

令和2年12月

令和元年度

市町村公営企業決算状況調査の結果

目 次

令和元年度地方公営企業決算の概況

| | | |
|-----|------------------------|----|
| 1 | 企業数及び経営形態 | 3 |
| 2 | 職員数 | 3 |
| 3 | 経営の規模 | |
| (1) | 普通会計との比較 | 3 |
| (2) | 主な事業の特徴 | 4 |
| 4 | 経営状況の概要 | |
| (1) | 法適用企業 | 10 |
| (2) | 法非適用企業 | 12 |
| (3) | 主要事業の経営状況 | |
| ア | 水道事業 | 14 |
| イ | 病院事業 | 18 |
| ウ | 下水道事業 | 24 |
| 付表 | | |
| 1 | 事業別・経営主体別公営企業会計数一覧表 | 33 |
| 2 | 地方公営企業決算状況調査対象企業一覧表 | 34 |
| 3 | 法適用企業の決算状況 | 35 |
| 4 | 法適用企業の収益的収支の状況 | 36 |
| 5 | 法適用企業の資本的収支の状況 | 37 |
| 6 | 法適用企業の資本的収支の財源の状況 | 37 |
| 7 | 貸借対照表（法適用企業） | 38 |
| 8 | 法適用企業の事業別費用構成表 | 39 |
| 9 | 法適用企業の繰入金の状況 | 40 |
| 10 | 職員給与費、企業（地方）債元利償還金等の状況 | 41 |
| 11 | 法非適用企業の決算状況 | 42 |
| 12 | 企業（地方）債に関する調 | 43 |
| 13 | 水道普及率に関する調 | 45 |
| 14 | 下水道普及率に関する調 | 46 |
| 15 | 下水道事業における汚水処理費回収状況 | 47 |

事業別決算統計資料

1 法適用企業

| | |
|-------------------|-----|
| (1) 水道事業 | 53 |
| (2) 工業用水道事業 | 77 |
| (3) 交通事業（自動車運送事業） | 91 |
| (4) 病院事業 | 113 |
| (5) 下水道事業 | 167 |

2 法非適用企業

| | |
|--------------|-----|
| (1) 簡易水道事業 | 197 |
| (2) 下水道事業 | 211 |
| (3) と畜場事業 | 349 |
| (4) 観光施設事業 | 359 |
| (5) 宅地造成事業 | 369 |
| (6) 駐車場整備事業 | 383 |
| (7) 介護サービス事業 | 397 |

事業別調査表別目次

| 区 分 事 業 | | 施 設 及 び 業 務 概 況 | 損 益 計 算 書 | 費 用 構 成 表 | 貸 借 対 照 表 | 資 本 的 収 支 | 企 業 債 （ 地 方 債 ） 調 | 歳 入 歳 出 決 算 | 職 種 別 給 与 調 | 繰 入 金 調 | 経 営 分 析 調 | 企 業 債 （ 地 方 債 ） 年 度 別 償 還 状 況 調 | 付 表 ほ か | 財 務 分 析 |
|----------------------------|-----------------|--------------------------------------|-----------------------|-----------------------|-----------------------|-----------------------|---|----------------------------|----------------------------|------------------|-----------------------|--|------------------|------------------|
| 法 適 用 企 業 | 水 道 事 業 | 55 | 57 | 59 | 61 | 63 | 65 | | 66 | 70 | | 72 | 68 | 76 |
| | 工 業 用 水 道 事 業 | 79 | 80 | 81 | 82 | 83 | 84 | | | 85 | | 86 | | 90 |
| | 交 通 事 業 | 93 | 95 | 97 | 99 | 101 | 103 | | 104 | 106 | | 108 | | 112 |
| | 病 院 事 業 | 115 | 119 | 123 | 127 | 131 | 135 | | 137 | 153 | 141 | 157 | | 165 |
| | 下 水 道 事 業 | 169 | 171 | 173 | 175 | 177 | 179 | | 180 | 186 | 182 | 188 | 192 | 193 |
| 法 非 適 用 企 業 | 簡 易 水 道 事 業 | 203 | | 199 | | | 200 | 201 | | 205 | | 207 | | |
| | 下 水 道 事 業 | 213 | | 229 | | | 237 | 245 | | 293 | 261 | 309 | 341 | |
| | と 畜 場 事 業 | 351 | | 352 | | | 353 | 354 | | | | 355 | | |
| | 観 光 施 設 事 業 | 361 | | 362 | | | 363 | 364 | | | | 365 | | |
| | 宅 地 造 成 事 業 | 371 | | 373 | | | 374 | 375 | | | | 379 | 377 | |
| | 駐 車 場 整 備 事 業 | 385 | | 389 | | | 390 | 391 | | | | 393 | | |
| | 介 護 サ ー ビ ス 事 業 | 441 | | 399 | | | 405 | 421 | 409 | | | 433 | | |

表 の 見 方

第1 令和元年度地方公営企業決算状況調査対象事業及び期間

1 調査内容

- (1) 令和元年度（平成31年4月1日から令和2年3月31日までとする。以下同じ。）
の決算の状況
- (2) 令和元年度の施設及び業務の概況

第2 調査対象事業及び事業数

1 法適用企業

地方公営企業法（昭和27年法律第292号）の全部又は財務規定等を適用している事業。
ただし、競馬、競輪、競艇等の収益事業、農業共済事業、交通災害共済事業は除く。

具体的には、水道事業5、工業用水道事業1、交通事業（自動車運送）2、病院事業9、下水道事業6の合計23である。

2 法非適用企業

地方財政法（昭和23年法律第109号）第6条に基づきその経理を特別会計を設けて行っている同法施行令（昭和23年政令第267号）第46条に掲げる事業（流域下水道、農業集落排水施設、漁業集落排水施設、林業集落排水施設、簡易排水施設、小規模集合排水処理施設、特定地域生活排水処理施設及び個別排水処理施設を含む。）並びに有料道路事業、駐車場整備事業及び介護サービス事業で、上記1の法適用事業を除いた事業。

具体的には、簡易水道事業8、下水道事業30、と畜場事業1、観光施設事業（休養宿泊施設）1、宅地造成事業5、駐車場整備事業7、介護サービス事業17の合計69である。

第3 調査期日

1 法適用企業

全表とも決算日（3月31日）現在

2 法非適用企業

「施設及び業務概況に関する調」については、各年度の末日（3月31日）現在の数値。第21表、第32表、第33表（下水道事業のみ）、第26表、第24表、第40表及び第45表については、各年度の出納閉鎖日（5月31日）現在の数値。

第4 集計の方法及び用語の定義

1 法適用企業

(1) 各項目の数値は、表示単位未満を四捨五入している。したがって、その内訳を合計した数値は合計欄の数値と一致しない場合がある。文章中の差引数値も一致しない場合がある。また、損益計算書は税抜数値で作成されるため、本文「3 経営の規模」及び「4 経営状況の概要」中、法適用企業の収益的収支に関する記述は税抜数値によりなされている。ただし、決算規模における法適用企業の総費用は税込数値で計上されているほか、資本的収支に関する記述は税込数値によりなされている。

(2) 財務諸表

ア 項目区分は、地方公営企業法施行規則に定める勘定科目に準拠している。

イ 全事業合計は、各事業の共通項目について集計したものである。

ウ 資本的収支に関する調は、次の区分により集計を行った。

(ア) 「翌年度へ繰越される支出の財源充当額」は、当該年度の資本的収入額のうち、当該年度において事業が完了しない等の理由により当該収入額を充当すべき支出が翌年度へ繰り越された場合の翌年度支出額に対する充当額である。

(イ) 「前年度同意等債で今年度収入分」は、前年度同意等債で今年度収入したもののうち、前年度において支出予算執行済みとした建設改良費で未払としたものの財源に充てた企業債の額である。

(ウ) 「資本的収入額が資本的支出額に不足する額」の算出は、資本的収入額から「翌年度へ繰り越される支出の財源充当額」及び「前年度同意等債で今年度収入分」を控除した額が、資本的支出額に不足する場合の額のみを集計したものである。

(エ) 「補てん財源」とは、(ウ)の「資本的収入額が資本的支出額に不足する額」を補てんするため充てた過年度及び当年度分損益勘定留保資金、繰越利益剰余金処分量、当年度利益剰余金処分量、積立金取り崩し額、繰越工事資金等の合計額である。

(3) 経営分析

ア 各比率の算出方法等は次のとおりである。

$$(ア) \text{ 固定資産構成比率 (\%)} = \frac{\text{固定資産}}{\text{固定資産} + \text{流動資産} + \text{繰延資産}} \times 100$$

$$(イ) \text{ 固定負債構成比率 (\%)} = \frac{\text{固定負債}}{\text{負債} \cdot \text{資本合計}} \times 100$$

$$(ウ) \text{ 自己資本構成比率 (\%)} = \frac{\text{資本金} + \text{剰余金} + \text{評価差額等} + \text{繰延収益}}{\text{負債} \cdot \text{資本合計}} \times 100$$

- (工) 固定資産対長期資本比率 (%) = $\frac{\text{固定資産}}{\text{資本金} + \text{剰余金} + \text{評価差額等} + \text{固定負債} + \text{繰延収益}} \times 100$
- (ク) 固定比率 (%) = $\frac{\text{固定資産}}{\text{資本金} + \text{剰余金} + \text{評価差額等} + \text{繰延収益}} \times 100$
- (カ) 流動比率 (%) = $\frac{\text{流動資産}}{\text{流動負債}} \times 100$
- (キ) 当座比率 (%) = $\frac{\text{現金及び預金} + \text{未収金} - \text{貸倒引当金}}{\text{流動負債}} \times 100$
- (ク) 総収支比率 (%) = $\frac{\text{総収益}}{\text{総費用}} \times 100$
- (ケ) 経常収支比率 (%) = $\frac{\text{経常収益}}{\text{経常費用}} \times 100$
- (コ) 営業収支比率 (%) = $\frac{\text{営業収益} - \text{受託工事収益}}{\text{営業費用} - \text{受託工事費用}} \times 100$
- (サ) 企業債元金償還金対減価償却額比率 (%) = $\frac{\text{企業債元金償還金}}{\text{当年度減価償却費} - \text{長期前受金戻入}} \times 100$
- (シ) 企業債元金償還金対料金収入比率 (%) = $\frac{\text{企業債元金償還金}}{\text{料金収入}} \times 100$
- (ス) 企業債利息対料金収入比率 (%) = $\frac{\text{企業債利息}}{\text{料金収入}} \times 100$
- (セ) 企業債元利償還金対料金収入比率 (%) = $\frac{\text{企業債元利償還金}}{\text{料金収入}} \times 100$
- (ソ) 職員給与費対料金収入比率 (%) = $\frac{\text{職員給与費}}{\text{料金収入}} \times 100$
- (タ) 有形固定資産減価償却率 (%) = $\frac{\text{有形固定資産減価償却累計額}}{\text{有形固定資産のうち償却対象資産の原価}} \times 100$
- (チ) 繰入金比率 (収益的収入) (%) = $\frac{\text{繰入金 (収益的収入分)}}{\text{総収益}} \times 100$
- (ツ) 繰入金比率 (資本的収入) (%) = $\frac{\text{繰入金 (資本的収入分)}}{\text{資本的収入計}} \times 100$
- (テ) 経常損失比率 (%) = $\frac{\text{経常損失}}{\text{営業収益} - \text{受託工事収益}} \times 100$

$$(b) \text{ 累積欠損金比率 (\%)} = \frac{\text{累積欠損金}}{\text{営業収益} - \text{受託工事収益}} \times 100$$

$$(c) \text{ 不良債務比率 (\%)} = \frac{\begin{array}{l} \text{(流動負債} - \text{建設改良費等の財源に充てた企業債} \cdot \text{長期借入金} \\ - \text{PFI法に基づく事業に係る建設事業費等のリース債務)} \\ - \text{(流動資産} - \text{翌年度繰越財源)} \end{array}}{\text{営業収益} - \text{受託工事収益}} \times 100$$

注) (c)(d)(e)の企業債元金償還金は建設改良に係るものである。

イ 法適用企業の料金単価と供給原価の算出方法は、次のとおりである。

(ア)料金単価

$$a \text{ 水道} : \frac{\text{給水収益}}{\text{年間総有収水量}}$$

$$b \text{ 工業用水道} : \frac{\text{給水収益}}{\text{年間総有収水量 (計量分)}}$$

$$c \text{ 交通 (バス)} : \frac{\text{自動車運送事業経常収益}}{\text{自動車運送事業 (乗合+貸切) 年間走行km}}$$

$$d \text{ 下水道} : \frac{\text{料金収入}}{\text{有収水量}}$$

(イ)供給原価

$$a \text{ 水道} : \frac{\text{経常費用} - \text{(受託工事費} + \text{附帯工事費} + \text{材料及び不用品売却原価)} - \text{長期前受金戻入}}{\text{年間総有収水量}}$$

$$b \text{ 工業用水道} : \frac{\text{経常費用} - \text{(受託工事費} + \text{附帯工事費} + \text{材料及び不用品売却原価)} - \text{長期前受金戻入}}{\text{年間総有収水量 (計量分)}}$$

$$c \text{ 交通 (バス)} : \frac{\text{経常費用} - \text{(受託工事費} + \text{附帯工事費} + \text{材料及び不用品売却原価)} - \text{長期前受金戻入}}{\text{自動車運送事業 (乗合+貸切) 年間走行km}}$$

$$d \text{ 下水道 (汚水処理原価)} : \frac{\text{汚水処理費}}{\text{有収水量}}$$

ウ 上記のほか、下水道事業の各比率の算出方法は、次のとおりである。

$$(ア) \text{ 普及率 (\%)} = \frac{\text{現在処理区域内人口}}{\text{行政区域内人口}} \times 100$$

$$(イ) \text{ 有収率 (\%)} = \frac{\text{年間有収水量}}{\text{汚水処理水量}} \times 100$$

$$(ウ) \text{ 企業債残高対事業規模比率 (\%)} = \frac{\text{企業債残高} - \text{企業債償還額のうち一般会計等負担分}}{\text{営業収益} - \text{受託工事収益} - \text{雨水処理負担金}} \times 100$$

$$(エ) \text{ 水洗化率 (\%)} = \frac{\text{現在水洗便所設置済人口}}{\text{現在処理区域内人口}} \times 100$$

$$(オ) \text{ 有形固定資産減価償却率 (\%)} = \frac{\text{減価償却累計額}}{\text{償却資産}} \times 100$$

$$(カ) \text{ 管渠老朽化率 (\%)} = \frac{\text{法定耐用年数を越えた管渠延長}}{\text{下水管布設延長}} \times 100$$

$$(キ) \text{ 管渠改善率 (\%)} = \frac{\text{1年間の修繕・改良・更新管渠延長}}{\text{下水管布設延長}} \times 100$$

(4) 職種別給与に関する調

- ア 「年間延職員数」とは、年度中の毎月末において在職した職員数の合計である。
- イ 「平均月収額」は、年間支払額を年間延職員数で除した額であり、期末勤勉手当等を含むものである。
- ウ 「基本給」は、給料、扶養手当及び調整手当の合算額である。
- エ 「平均年齢」は、年度末職員の延職員年齢数を年度末職員数で除したものである。

2 法非適用企業

- (1) 各項目の数値は、表示単位未満を四捨五入したものである。したがって、その内訳を合計した数値は合計欄の数値と一致しない場合がある。文章中の差引数値も一致しない場合がある。

また、各項目の数値は税込数値である。

(2) 決算の状況

- ア 「歳入歳出決算に関する調」については、法適用企業に準じて作成した。

イ 赤字比率は $\frac{\text{実質赤字額}}{\text{営業収益}-\text{受託工事収益}} \times 100$ で算出した。

ウ 収益的収支比率は $\frac{\text{総収益}}{\text{総費用}+\text{地方債償還金}} \times 100$ で算出した。

第5 その他

1 単位

単位は、特に表示のないものについては、次による。

- ア 金額 ————— 千円
- イ 比率 ————— %
- ウ 料金等 ————— 円
- エ 人数 ————— 人

2 表・行・列番号

事業別決算統計資料の各表は、総務省が作成した「地方公営企業決算状況調査」の調査表と同じ表・行・列番号を用いている。

3 下水道事業における読み替え

事業別決算統計資料のうち、法非適用企業の下水道事業は公共下水道事業（公共）の項目を使用している。特定地域生活排水処理事業（特排）及び個別排水処理事業（個排）は、以下のとおり読み替える。

| 表・行・列 | 公共 | 特排・個排 |
|------------------------|------------------------------|---------------------------|
| 10表01行22列 | 受益者負担金（千円） | 分担金（千円） |
| 10表01行27列 | 処理場費（千円） | 浄化槽費（千円） |
| 10表01行38列～55列 （大項目） | 処理場 | 浄化槽 |
| 10表01行38列 | 終末処理場数（箇所） | 浄化槽設置基数（基） |
| 10表01行39列 | 高度処理（箇所） | 高度処理（基） |
| 10表01行40列 | 高級処理（箇所） | 高級処理（基） |
| 10表01行44列 | 晴天時現在処理能力（m ³ /日） | 現在処理能力（m ³ /日） |
| 10表02行02列 | 処理場部門（人） | 浄化槽部門（人） |
| 26表02行25列 | 処理場費 | 浄化槽費 |
| 26表02行76列 | 処理場費 | 浄化槽費 |
| 26表02行80列 | 処理場費 | 浄化槽費 |
| 33表01行43列～50列 （中項目） | 受益者負担金 | 分担金 |
| 33表01行43列 | 負担金制度採用年月日 | 分担金制度採用年月日 |
| 40表01行21列～22列 （中項目） | 緊急下水道整備特定事業等に 要する経費 | 個別排水処理事業に要する 経費 |
| 40表02行11列～12列 （中項目） | 緊急下水道整備特定事業等に 要する経費 | 個別排水処理事業に要する 経費 |

令和元年度地方公営企業決算の概況

令和元年度地方公営企業決算の概況

1 企業数及び経営形態(第1表)

令和元年度末における東京都の市町村及び一部事務組合の経営する地方公営企業会計数は92会計となっている。

事業別にみると、地方公営企業法(以下「法」という。)適用企業会計数(法の一部を適用している企業を含む。)は、23会計となっている。また、法非適用企業会計数(特別会計を設けてその経理を行っているが、法を適用していない企業)は、69会計となっている。

また、経営主体別の公営企業会計数は、市営が26市で59会計、町村営が13町村で29会計、一部事務組合が4組合で4会計となっている。(付表1・2)

2 職員数(第2表)

令和元年度末において地方公営企業に従事する常時雇用職員数(常勤的非常勤及び臨時職員を含む。)は、4,567人(法適用4,130人、法非適用437人)で前年度末の4,529人(法適用4,042人、法非適用487人)に比べて38人の増となった。

3 経営の規模

(1) 普通会計との比較(第4表-1・2、第1・2図)

公営企業の決算規模は約1,892億円で、前年度に比べて約57億円、2.9%減少した。普通会計の決算規模は約1兆6,554億円で、前年度に比べて約451億円、2.8%増加となった。また、普通会計に対する公営企業の決算規模の割合は、11.4%(前年度から0.7ポイントの減)となった。

公営企業の建設改良費は約233億円で、前年度に比べて約36億円、13.3%の減となった。また、普通会計の普通建設事業費は約1,618億円で、前年度に比べて約25億円、1.5%の減となった。普通建設事業費に対する公営企業の建設改良費の割合は、14.4%であり、前年度に比べて1.9ポイントの減となった。

(2) 主な事業の特徴(第6・7表、第4・5図)

ア 水道事業

決算規模は約77億円で、前年度に比べ約1億円、1.3%の減となった。建設改良費は約21億円で、前年度に比べ約4億円、20.7%の増となった。

イ 病院事業

決算規模は約862億円で、前年度に比べ約15億円、1.8%の増となった。建設改良費は約28億円で、前年度に比べ約10億円、26.7%の減となった。

ウ 下水道事業

決算規模は約876億円で、前年度に比べ約60億円、6.4%の減となった。建設改良費は約163億円で、前年度に比べ約23億円、12.5%の減となった。

第1表 公営企業会計数の推移

| 事業 | 年度 | 平成27年度 | 平成28年度 | 平成29年度 | 平成30年度 A | 令和元年度 | | 対前年度比較 | |
|--------|----|--------|--------|--------|-------------|-------|--------|--------|---------|
| | | | | | | B | 構成比(%) | B-A | (B-A)/A |
| 法適用企業 | | 17 | 17 | 18 | 19 | 23 | 25.0 | 4 | 21.1 |
| 水道 | | 5 | 5 | 5 | 5 | 5 | 5.4 | 0 | 0.0 |
| 工業用水道 | | 1 | 1 | 1 | 1 | 1 | 1.1 | 0 | 0.0 |
| 交通 | | 2 | 2 | 2 | 2 | 2 | 2.2 | 0 | 0.0 |
| 病院 | | 9 | 9 | 9 | 9 | 9 | 9.8 | 0 | 0.0 |
| 下水道 | | 0 | 0 | 1 | 2 | 6 | 6.5 | 4 | 200.0 |
| 法非適用企業 | | 76 | 76 | 74 | 73 | 69 | 75.0 | △ 4 | △ 5.5 |
| 簡易水道 | | 8 | 8 | 8 | 8 | 8 | 8.7 | 0 | 0.0 |
| 下水道 | | 36 | 36 | 35 | 34 | 30 | 32.6 | △ 4 | △ 11.8 |
| と畜場 | | 1 | 1 | 1 | 1 | 1 | 1.1 | 0 | 0.0 |
| 観光施設 | | 1 | 1 | 1 | 1 | 1 | 1.1 | 0 | 0.0 |
| 宅地造成 | | 5 | 5 | 5 | 5 | 5 | 5.4 | 0 | 0.0 |
| 駐車場 | | 7 | 7 | 6 | 7 | 7 | 7.6 | 0 | 0.0 |
| 介護サービス | | 18 | 18 | 18 | 17 | 17 | 18.5 | 0 | 0.0 |
| 合計 | | 93 | 93 | 92 | 92 | 92 | 100.0 | 0 | 0.0 |

第2表 職員数の推移

| 事業 | 年度 | 平成27年度 | 平成28年度 | 平成29年度 | 平成30年度 A | 令和元年度 | | 対前年度比較 | |
|--------|----|--------|--------|--------|-------------|-------|--------|--------|---------|
| | | | | | | B | 構成比(%) | B-A | (B-A)/A |
| 法適用企業 | | 3,889 | 3,952 | 4,001 | 4,042 | 4,130 | 90.4 | 88 | 2.2 |
| 水道 | | 77 | 75 | 71 | 71 | 71 | 1.6 | 0 | 0.0 |
| 工業用水道 | | 1 | 1 | 1 | 1 | 1 | 0.0 | 0 | 0.0 |
| 交通 | | 19 | 20 | 24 | 25 | 25 | 0.5 | 0 | 0.0 |
| 病院 | | 3,792 | 3,856 | 3,888 | 3,920 | 3,961 | 86.7 | 41 | 1.0 |
| 下水道 | | 0 | 0 | 17 | 25 | 72 | 1.6 | 47 | 188.0 |
| 法非適用企業 | | 512 | 516 | 496 | 487 | 437 | 9.6 | △ 50 | △ 10.3 |
| 簡易水道 | | 14 | 14 | 14 | 14 | 14 | 0.3 | 0 | 0.0 |
| 下水道 | | 466 | 470 | 454 | 448 | 399 | 8.7 | △ 49 | △ 10.9 |
| と畜場 | | 0 | 0 | 0 | 0 | 0 | 0.0 | 0 | - |
| 観光施設 | | 0 | 0 | 0 | 0 | 0 | 0.0 | 0 | - |
| 宅地造成 | | 29 | 29 | 25 | 22 | 21 | 0.5 | △ 1 | △ 4.5 |
| 駐車場 | | 1 | 1 | 1 | 1 | 1 | 0.0 | 0 | 0.0 |
| 介護サービス | | 2 | 2 | 2 | 2 | 2 | 0.0 | 0 | 0.0 |
| 合計 | | 4,401 | 4,468 | 4,497 | 4,529 | 4,567 | 100.0 | 38 | 0.8 |
| 損益勘定 | | 4,226 | 4,293 | 4,318 | 4,358 | 4,394 | 96.2 | 36 | 0.8 |
| 資本勘定 | | 175 | 175 | 179 | 171 | 173 | 3.8 | 2 | 1.2 |

第3表 黒字・赤字企業数の推移

| 事業 | 年度 | 平成27年度 企業数 | 平成28年度 企業数 | 平成29年度 企業数 | 平成30年度 企業数 A | 令和元年度 | | 対前年度比較 | |
|--------------|------|---------------|---------------|---------------|-----------------|-------|------------|--------|---------|
| | | | | | | 企業数 B | 黒字・赤字額(千円) | B-A | (B-A)/A |
| 水道 | 黒字 | 3 | 4 | 4 | 5 | 4 | 778,157 | △ 1 | △ 20.0 |
| | 赤字 | 2 | 1 | 1 | 0 | 1 | 16,206 | 1 | 皆増 |
| 工業用水道 | 黒字 | 0 | 0 | 0 | 0 | 0 | 0 | 0 | - |
| | 赤字 | 1 | 1 | 1 | 1 | 1 | 5,443 | 0 | 0.0 |
| 交通 | 黒字 | 2 | 1 | 2 | 1 | 0 | 0 | △ 1 | 皆減 |
| | 赤字 | 0 | 1 | 0 | 1 | 2 | 12,370 | 1 | 100.0 |
| 病院 | 黒字 | 5 | 3 | 4 | 5 | 4 | 207,117 | △ 1 | △ 20.0 |
| | 赤字 | 4 | 6 | 5 | 4 | 5 | 1,631,909 | 1 | 25.0 |
| 下水道 | 黒字 | 0 | 0 | 1 | 2 | 6 | 1,644,653 | 4 | 200.0 |
| | 赤字 | 0 | 0 | 0 | 0 | 0 | 0 | 0 | - |
| 法適用 | 黒字 | 10 | 8 | 11 | 13 | 14 | 2,629,927 | 1 | 7.7 |
| | 赤字 | 7 | 9 | 7 | 6 | 9 | 1,665,928 | 3 | 50.0 |
| 簡易水道 | 黒字 | 7 | 8 | 8 | 8 | 8 | 94,261 | 0 | 0.0 |
| | 赤字 | 1 | 0 | 0 | 0 | 0 | 0 | 0 | - |
| 下水道 | 黒字 | 35 | 36 | 35 | 34 | 30 | 4,443,236 | △ 4 | △ 11.8 |
| | 赤字 | 1 | 0 | 0 | 0 | 0 | 0 | 0 | - |
| と畜場 | 黒字 | 1 | 1 | 1 | 1 | 1 | 0 | 0 | 0.0 |
| | 赤字 | 0 | 0 | 0 | 0 | 0 | 0 | 0 | - |
| 観光施設 | 黒字 | 1 | 1 | 1 | 1 | 1 | 2,751 | 0 | 0.0 |
| | 赤字 | 0 | 0 | 0 | 0 | 0 | 0 | 0 | - |
| 宅地造成 | 黒字 | 5 | 5 | 5 | 5 | 5 | 16,005 | 0 | 0.0 |
| | 赤字 | 0 | 0 | 0 | 0 | 0 | 0 | 0 | - |
| 駐車場 | 黒字 | 7 | 7 | 6 | 7 | 7 | 36,324 | 0 | 0.0 |
| | 赤字 | 0 | 0 | 0 | 0 | 0 | 0 | 0 | - |
| 介護 | 黒字 | 18 | 18 | 18 | 17 | 17 | 4,217 | 0 | 0.0 |
| | 赤字 | 0 | 0 | 0 | 0 | 0 | 0 | 0 | - |
| 法非用 | 黒字 | 74 | 76 | 74 | 73 | 69 | 4,596,794 | △ 4 | △ 5.5 |
| | 赤字 | 2 | 0 | 0 | 0 | 0 | 0 | 0 | - |
| 合計 | 黒字 a | 84 | 84 | 85 | 86 | 83 | 7,226,721 | △ 3 | △ 3.5 |
| | 赤字 b | 9 | 9 | 7 | 6 | 9 | 1,665,928 | 3 | 50.0 |
| 赤字比率 b/(a+b) | | 9.7 | 9.7 | 7.6 | 6.5 | 9.8 | | | |

注) 黒字・赤字の別は、法適用企業は「純損益」、法非適用企業は「実質収支」による。

第4表-1 普通会計歳出決算規模と公営企業会計支出決算規模との比較

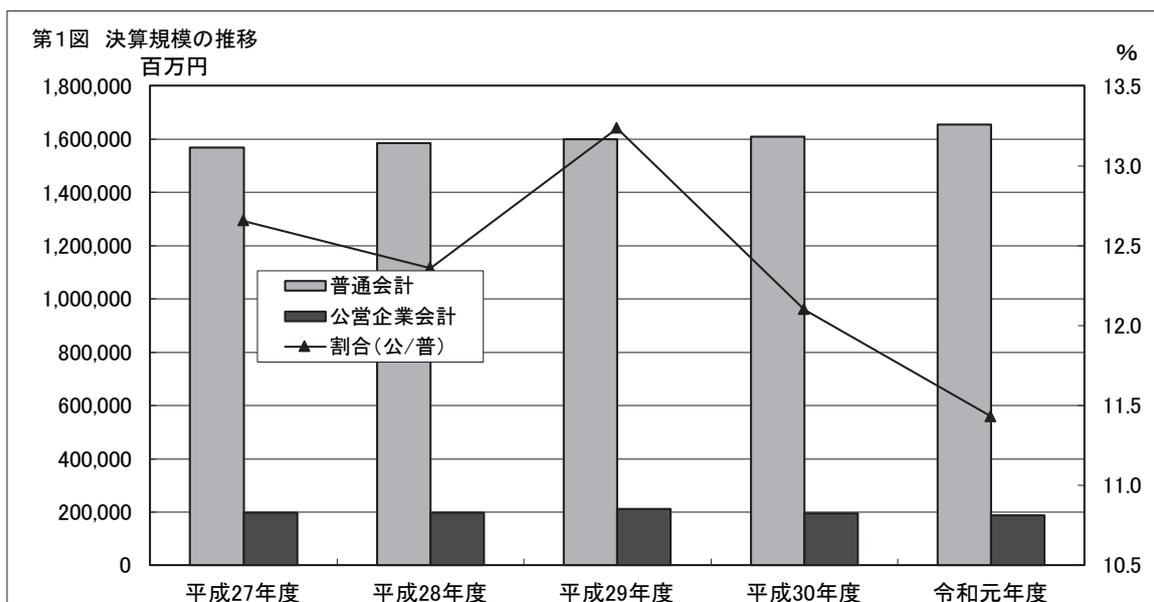
(単位:千円、%)

| 会計 | 年度 | 平成27年度 | 平成28年度 | 平成29年度 | 平成30年度 | 令和元年度 |
|----------------|---------|---------------|---------------|---------------|---------------|---------------|
| 普通会計 A | | 1,567,662,706 | 1,584,526,724 | 1,600,531,933 | 1,610,359,554 | 1,655,437,635 |
| | 対前年度増減率 | 2.5 | 1.1 | 1.0 | 0.6 | 2.8 |
| 公営企業会計 B | | 198,409,742 | 196,462,226 | 211,813,157 | 194,944,955 | 189,213,000 |
| | 対前年度増減率 | △ 3.9 | △ 1.3 | 7.8 | △ 8.0 | △ 2.9 |
| 割合 (B/A * 100) | | 12.7 | 12.4 | 13.2 | 12.1 | 11.4 |

(注) 企業会計決算規模

法適用企業 = 総費用(税込み) - 減価償却費 + 資本的支出

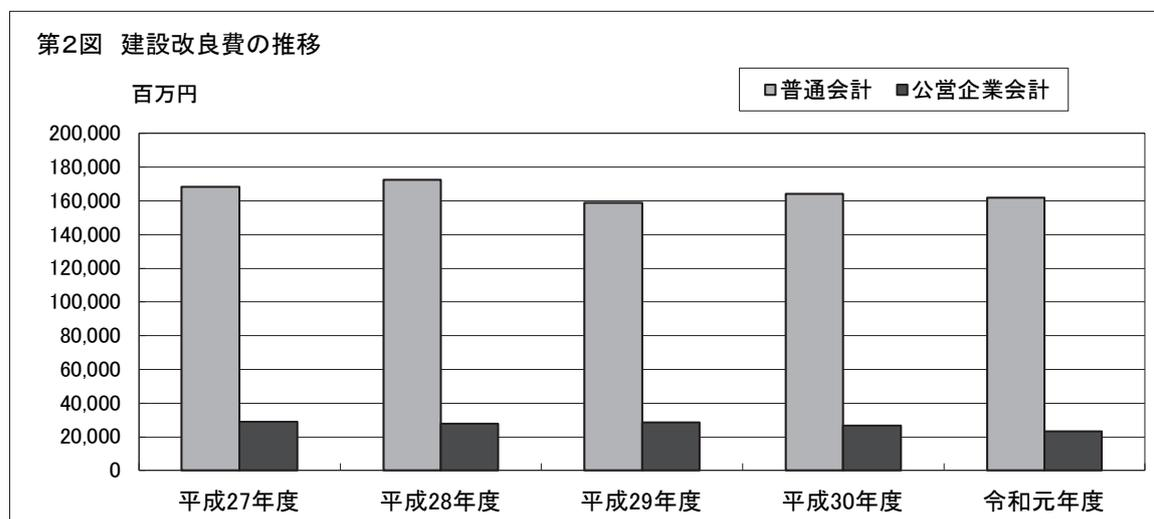
法非適用企業 = 総費用 + 資本的支出 + 積立金 + 前年度繰上充用金



第4表-2 普通会計普通建設事業費と公営企業会計建設改良費との比較

(単位:千円、%)

| 会計 | 年度 | 平成27年度 | 平成28年度 | 平成29年度 | 平成30年度 | 令和元年度 |
|----------------|---------|-------------|-------------|-------------|-------------|-------------|
| 普通会計 A | | 168,496,574 | 172,575,323 | 159,028,360 | 164,319,149 | 161,837,539 |
| | 対前年度増減率 | 7.4 | 2.4 | △ 7.8 | 3.3 | △ 1.5 |
| 公営企業会計 B | | 29,084,342 | 27,622,705 | 28,567,978 | 26,838,220 | 23,268,419 |
| | 対前年度増減率 | △ 5.1 | △ 5.0 | 3.4 | △ 6.1 | △ 13.3 |
| 割合 (B/A * 100) | | 17.3 | 16.0 | 18.0 | 16.3 | 14.4 |



第5表(第3図) 主要事業別構成比の比較

第5表-1 会計数

| 事業 | 年度 | 令和元年度 | 平成30年度 | 増減 A-B |
|----------|----|-------|--------|-----------|
| | | A | B | |
| 法適用企業 | | 23 | 19 | 4 |
| 病院事業 | | 9 | 9 | 0 |
| 水道事業 | | 5 | 5 | 0 |
| その他 | | 9 | 5 | 4 |
| 法非適用企業 | | 69 | 73 | △ 4 |
| 下水道事業 | | 30 | 34 | △ 4 |
| 介護サービス事業 | | 17 | 17 | 0 |
| 簡易水道事業 | | 8 | 8 | 0 |
| その他 | | 14 | 14 | 0 |
| 合計 | | 92 | 92 | 0 |

第5表-2 職員数

(単位:人)

| 事業 | 年度 | 令和元年度 | 平成30年度 | 増減 A-B |
|---------|----|-------|--------|-----------|
| | | A | B | |
| 法適用企業 | | 4,130 | 4,042 | 88 |
| 病院事業 | | 3,961 | 3,920 | 41 |
| 水道事業 | | 71 | 71 | 0 |
| 交通事業 | | 25 | 25 | 0 |
| 下水道事業 | | 72 | 25 | 47 |
| 工業用水道事業 | | 1 | 1 | 0 |
| 法非適用企業 | | 437 | 487 | △ 50 |
| 下水道事業 | | 399 | 448 | △ 49 |
| 宅地造成事業 | | 21 | 22 | △ 1 |
| その他 | | 17 | 17 | 0 |
| 合計 | | 4,567 | 4,529 | 38 |

第5表-3 決算規模

(単位:千円)

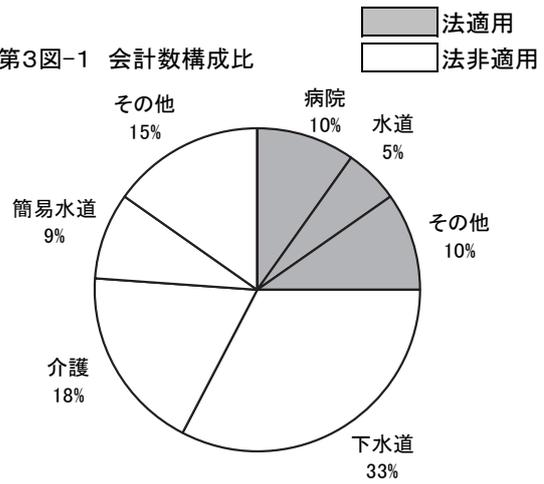
| 事業 | 年度 | 令和元年度 | 平成30年度 | 増減 A-B |
|----------|----|-------------|-------------|--------------|
| | | A | B | |
| 法適用企業 | | 106,612,138 | 96,478,918 | 10,133,220 |
| 病院事業 | | 86,221,653 | 84,736,007 | 1,485,646 |
| 水道事業 | | 7,676,459 | 7,778,334 | △ 101,875 |
| 下水道事業 | | 12,372,457 | 3,602,476 | 8,769,981 |
| その他 | | 341,569 | 362,101 | △ 20,532 |
| 法非適用企業 | | 82,600,862 | 98,466,037 | △ 15,865,175 |
| 下水道事業 | | 75,245,709 | 90,015,002 | △ 14,769,293 |
| 介護サービス事業 | | 2,853,344 | 3,033,238 | △ 179,894 |
| 宅地造成事業 | | 1,589,706 | 2,177,242 | △ 587,536 |
| その他 | | 2,912,103 | 3,240,555 | △ 328,452 |
| 合計 | | 189,213,000 | 194,944,955 | △ 5,731,955 |

第5表-4 建設改良費

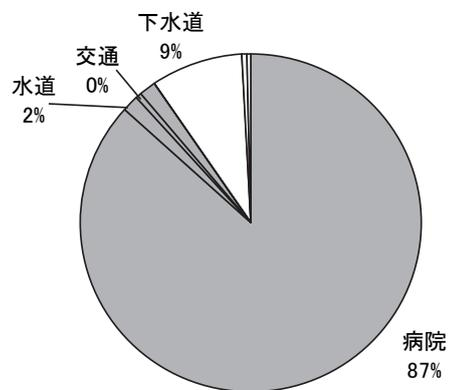
(単位:千円)

| 事業 | 年度 | 令和元年度 | 平成30年度 | 増減 A-B |
|--------|----|------------|------------|-------------|
| | | A | B | |
| 法適用企業 | | 7,059,572 | 6,449,290 | 610,282 |
| 病院事業 | | 2,752,139 | 3,756,717 | △ 1,004,578 |
| 水道事業 | | 2,053,950 | 1,701,954 | 351,996 |
| 下水道事業 | | 2,247,279 | 955,860 | 1,291,419 |
| その他 | | 6,204 | 34,759 | △ 28,555 |
| 法非適用企業 | | 16,208,847 | 20,388,930 | △ 4,180,083 |
| 下水道事業 | | 14,023,664 | 17,638,425 | △ 3,614,761 |
| 宅地造成事業 | | 992,434 | 1,184,813 | △ 192,379 |
| 簡易水道事業 | | 1,123,737 | 1,411,799 | △ 288,062 |
| その他 | | 69,012 | 153,893 | △ 84,881 |
| 合計 | | 23,268,419 | 26,838,220 | △ 3,569,801 |

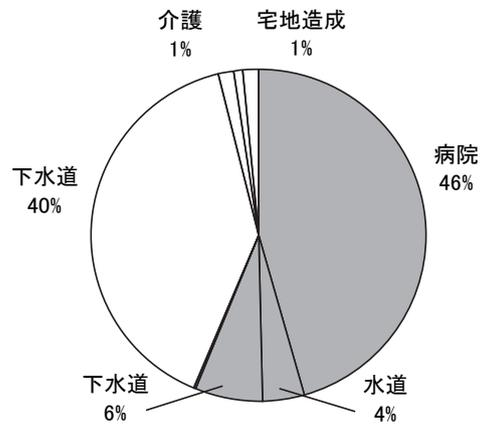
第3図-1 会計数構成比



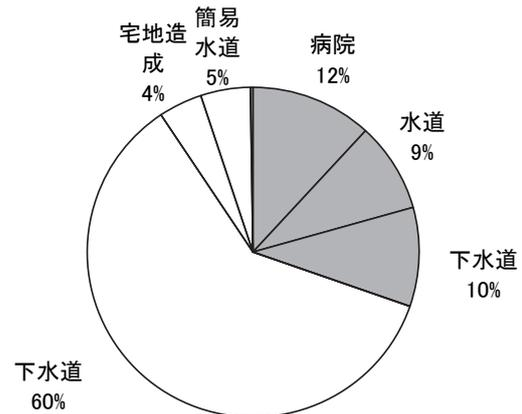
第3図-2 職員数構成比



第3図-3 決算規模構成比



第3図-4 建設改良費構成比

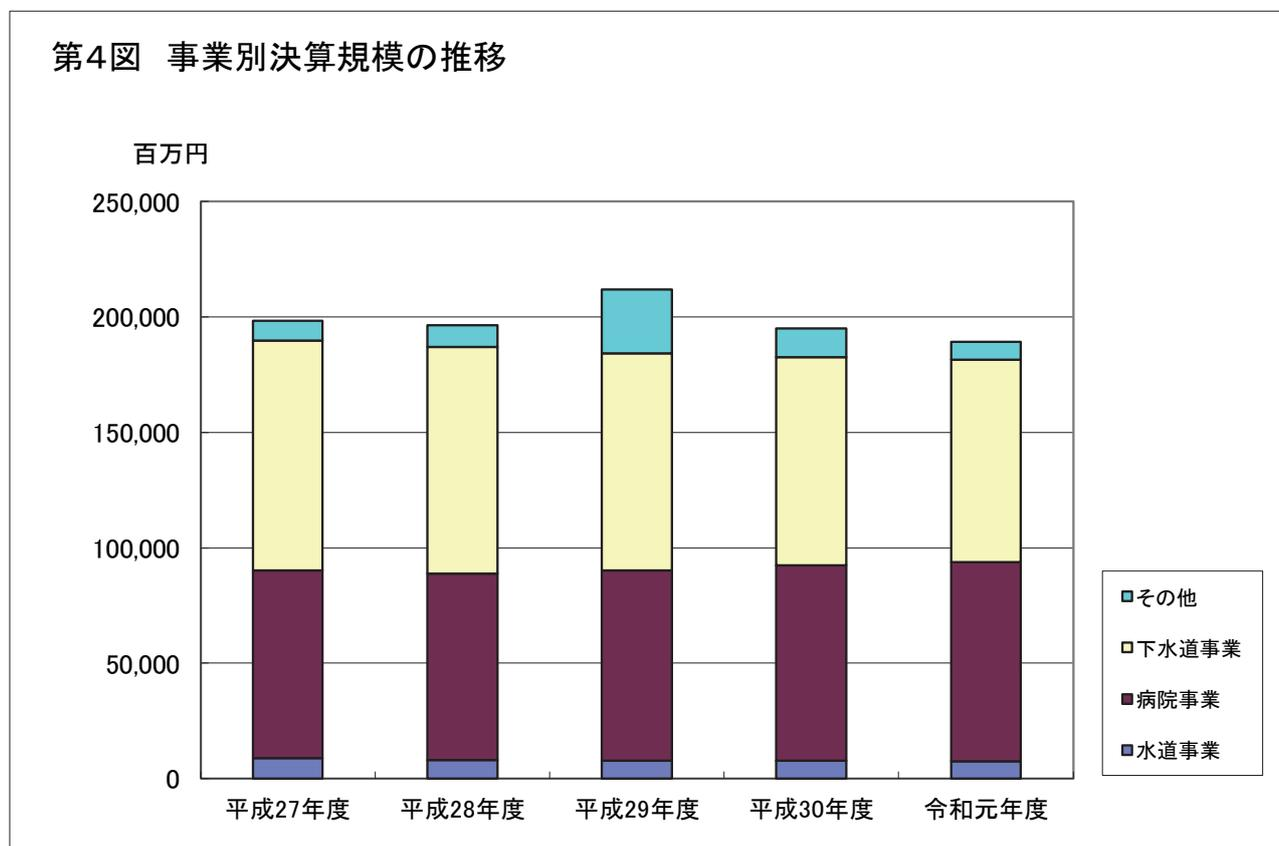


第6表
事業別決算規模の推移

(単位:千円、%)

| 事業 | 年度 | 平成27年度 | 平成28年度 | 平成29年度 | 平成30年度 A | 令和元年度 B | 対前年度比較 | |
|----------|----|-------------|-------------|-------------|-------------|-------------|--------------|---------|
| | | | | | | | B-A | (B-A)/A |
| 法適用企業 | | 90,673,406 | 89,153,264 | 92,420,533 | 96,478,918 | 106,612,138 | 10,133,220 | 10.5 |
| 水道事業 | | 8,798,665 | 8,235,677 | 7,758,383 | 7,778,334 | 7,676,459 | △ 101,875 | △ 1.3 |
| 工業用水道事業 | | 75,816 | 61,353 | 62,971 | 84,170 | 78,749 | △ 5,421 | △ 6.4 |
| 交通事業 | | 238,790 | 236,456 | 266,861 | 277,931 | 262,820 | △ 15,111 | △ 5.4 |
| 病院事業 | | 81,560,135 | 80,619,778 | 82,442,419 | 84,736,007 | 86,221,653 | 1,485,646 | 1.8 |
| 下水道事業 | | 0 | 0 | 1,889,899 | 3,602,476 | 12,372,457 | 8,769,981 | 243.4 |
| 法非適用企業 | | 107,736,336 | 107,308,962 | 119,392,624 | 98,466,037 | 82,600,862 | △ 15,865,175 | △ 16.1 |
| 簡易水道事業 | | 1,252,839 | 1,600,829 | 1,950,635 | 2,019,409 | 1,739,109 | △ 280,300 | △ 13.9 |
| 下水道事業 | | 99,401,056 | 98,145,866 | 94,121,039 | 90,015,002 | 75,245,709 | △ 14,769,293 | △ 16.4 |
| と畜場事業 | | 0 | 0 | 0 | 0 | 0 | 0 | - |
| 観光施設事業 | | 68,141 | 36,214 | 39,072 | 43,863 | 40,033 | △ 3,830 | △ 8.7 |
| 宅地造成事業 | | 1,833,808 | 2,610,959 | 18,751,561 | 2,177,242 | 1,589,706 | △ 587,536 | △ 27.0 |
| 駐車場整備事業 | | 1,854,909 | 1,701,794 | 1,424,573 | 1,177,283 | 1,132,961 | △ 44,322 | △ 3.8 |
| 介護サービス事業 | | 3,325,583 | 3,213,300 | 3,105,744 | 3,033,238 | 2,853,344 | △ 179,894 | △ 5.9 |
| 合計 | | 198,409,742 | 196,462,226 | 211,813,157 | 194,944,955 | 189,213,000 | △ 5,731,955 | △ 2.9 |

第4図 事業別決算規模の推移

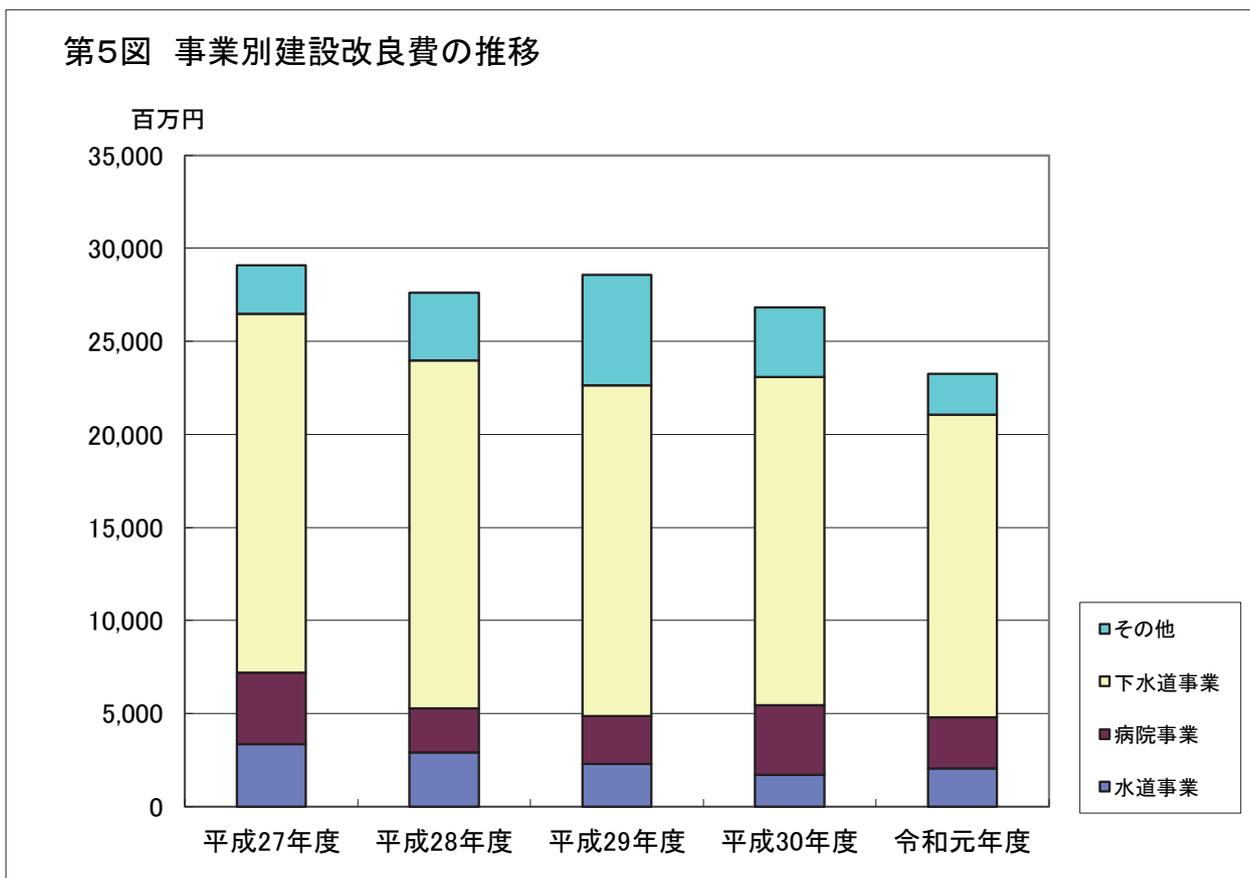


第7表
事業別建設改良費の推移

(単位:千円、%)

| 事業 | 年度 | 平成27年度 | 平成28年度 | 平成29年度 | 平成30年度 A | 令和元年度 B | 対前年度比較 | |
|----------|----|------------|------------|------------|-------------|------------|-------------|---------|
| | | | | | | | B-A | (B-A)/A |
| 法適用企業 | | 7,230,100 | 5,296,514 | 5,065,091 | 6,449,290 | 7,059,572 | 610,282 | 9.5 |
| 水道事業 | | 3,368,188 | 2,898,718 | 2,285,185 | 1,701,954 | 2,053,950 | 351,996 | 20.7 |
| 工業用水道事業 | | 4,236 | 0 | 0 | 5,492 | 204 | △ 5,288 | △ 96.3 |
| 交通事業 | | 34,135 | 23,894 | 26,798 | 29,267 | 6,000 | △ 23,267 | △ 79.5 |
| 病院事業 | | 3,823,541 | 2,373,902 | 2,576,105 | 3,756,717 | 2,752,139 | △ 1,004,578 | △ 26.7 |
| 下水道事業 | | 0 | 0 | 177,003 | 955,860 | 2,247,279 | 1,291,419 | 135.1 |
| 法非適用企業 | | 21,854,242 | 22,326,191 | 23,502,887 | 20,388,930 | 16,208,847 | △ 4,180,083 | △ 20.5 |
| 簡易水道事業 | | 736,766 | 935,448 | 1,300,273 | 1,411,799 | 1,123,737 | △ 288,062 | △ 20.4 |
| 下水道事業 | | 19,281,529 | 18,712,606 | 17,771,717 | 17,638,425 | 14,023,664 | △ 3,614,761 | △ 20.5 |
| と畜場事業 | | 0 | 0 | 0 | 0 | 0 | 0 | - |
| 観光施設事業 | | 31,260 | 432 | 3,378 | 3,169 | 4,987 | 1,818 | 57.4 |
| 宅地造成事業 | | 1,653,315 | 2,430,331 | 4,268,489 | 1,184,813 | 992,434 | △ 192,379 | △ 16.2 |
| 駐車場整備事業 | | 0 | 25,291 | 54,588 | 45,638 | 38,469 | △ 7,169 | △ 15.7 |
| 介護サービス事業 | | 151,372 | 222,083 | 104,442 | 105,086 | 25,556 | △ 79,530 | △ 75.7 |
| 合計 | | 29,084,342 | 27,622,705 | 28,567,978 | 26,838,220 | 23,268,419 | △ 3,569,801 | △ 13.3 |

第5図 事業別建設改良費の推移



4 経営状況の概要

(1) 法適用企業

ア 損益収支

総収益(経常収益＋特別利益)は約1,050億5,640万円で、前年度に比べ約119億4,547万円、12.8%の増、総費用(経常費用＋特別損失)は約1,040億9,240万円で、前年度に比べ約123億792万円、13.4%の増で、純損益は約9億6,400万円の黒字となり、前年度に比べ約3億6,245万円減少した。総収支比率は100.9%であり、前年度に比べ0.5ポイントの減となった。(第8表)

純損益において黒字となった企業は12企業、赤字となった企業は11企業であった。水道事業、病院事業及び交通事業でそれぞれ1企業が前年度の黒字から赤字へ転じた。また、下水道事業4企業が令和元年度から法非適用企業から法適用企業へ移行した。(第3表)

なお、経常損失は約15億4,936万円で前年度に比べ約8億1,156万円、110.0%の増で、経常収支において9企業が赤字となっている。また、当年度未処理欠損金は、約255億1,030万円で、11企業で生じている。(付表3・4)

収益的収入への他会計繰入金は約84億5,413万円で、前年度に比べ約13億7,877万円、19.5%の増となった。他会計繰入金には、総務省自治財政局長通知(繰出基準)に基づく基準内繰入金とこれに基づかない基準外繰入金があるが、そのうち基準外繰入金は約4億402万円と、対前年度比20.0%の増となっている。他会計繰入金(特別利益に属するものを除く。)が経常収益に占める繰入率は8.1%で、前年度に比べ0.5ポイントの増となった。(第9・10表、付表9)

イ 資本的収支

法適用企業の資本的収入は約60億6,132万円で、前年度に比べ約19億5,140万円、47.5%の増、資本的支出は約159億434万円で、前年度に比べ約28億3,101万円、21.7%の増となった。また、資本的収入のうち企業債は30億8,050万円で、前年度に比べ1億3,280万円、75.8%の増となった。資本的支出のうち建設改良費は約70億5,957万円で、前年度に比べ約6億1,028万円、9.5%の増となった。(付表5・6)

資本的収入への他会計繰入金は約17億3,227万円で、前年度に比べ約4億7,436万円、37.7%の増で、そのうち基準外繰入金は約4億3,500万円で、前年度に比べ約2億4,771万円、132.3%の増となった。(第9・10表、付表5)

第8表 法適用企業の収支状況の推移

(単位:千円、%)

| 区分 | 年度 | 平成27年度 | 平成28年度 | 平成29年度 | 平成30年度 | 令和元年度 | 対前年度比較 | |
|------------|-----|------------|------------|------------|------------|-------------|------------|---------|
| | | | | | A | B | B-A | (B-A)/A |
| 総収益 | a | 86,489,553 | 86,508,628 | 90,528,405 | 93,110,926 | 105,056,398 | 11,945,472 | 12.8 |
| 経常収益 | b | 86,247,883 | 86,214,536 | 90,428,509 | 92,837,744 | 104,854,961 | 12,017,217 | 12.9 |
| 営業収益 | | 75,356,597 | 75,370,637 | 78,461,930 | 80,604,047 | 89,213,069 | 8,609,022 | 10.7 |
| 営業外収益 | | 10,891,286 | 10,843,899 | 11,966,579 | 12,233,697 | 15,641,892 | 3,408,195 | 27.9 |
| 特別利益 | | 241,670 | 294,092 | 99,896 | 273,182 | 201,437 | △ 71,745 | △ 26.3 |
| 総費用 | c | 86,127,990 | 85,923,349 | 89,937,783 | 91,784,477 | 104,092,399 | 12,307,922 | 13.4 |
| 経常費用 | d | 85,765,268 | 85,566,065 | 89,768,245 | 91,420,444 | 103,708,027 | 12,287,583 | 13.4 |
| 営業費用 | | 80,613,647 | 80,663,429 | 85,818,042 | 87,497,451 | 98,997,956 | 11,500,505 | 13.1 |
| 営業外費用 | | 5,151,621 | 4,902,636 | 3,950,203 | 3,922,993 | 4,710,071 | 787,078 | 20.1 |
| 特別損失 | | 362,722 | 357,284 | 169,538 | 364,033 | 384,372 | 20,339 | 5.6 |
| 経常損益 | b-d | 482,615 | 648,471 | 660,264 | 1,417,300 | 1,146,934 | △ 270,366 | △ 19.1 |
| 経常利益 | | 1,929,364 | 1,410,315 | 1,756,051 | 2,155,108 | 2,696,297 | 541,189 | 25.1 |
| 経常損失 | | 1,446,749 | 761,844 | 1,095,787 | 737,808 | 1,549,363 | 811,555 | 110.0 |
| 純損益 | a-c | 361,563 | 585,279 | 590,622 | 1,326,449 | 963,999 | △ 362,450 | △ 27.3 |
| 純利益 | | 1,888,857 | 1,489,215 | 1,764,241 | 2,215,309 | 2,629,927 | 414,618 | 18.7 |
| 純損失 | | 1,527,294 | 903,936 | 1,173,619 | 888,860 | 1,665,928 | 777,068 | 87.4 |
| 繰越欠損金 | | 20,798,260 | 21,697,101 | 22,234,968 | 23,197,027 | 24,012,777 | 815,750 | 3.5 |
| 不良債務 | | 54,897 | 75,053 | 74,318 | 105,946 | 144,387 | 38,441 | 36.3 |
| 経常収支比率(%) | b/d | 100.6 | 100.8 | 100.7 | 101.6 | 101.1 | △ 0.5 | △ 0.5 |
| 総収支比率(%) | a/c | 100.4 | 100.7 | 100.7 | 101.4 | 100.9 | △ 0.5 | △ 0.5 |
| 総企業数 | e | 17 | 17 | 18 | 19 | 23 | 4 | 21.1 |
| 黒字企業数 | | 10 | 8 | 11 | 12 | 12 | 0 | 0.0 |
| 赤字企業数 | f | 7 | 9 | 7 | 7 | 11 | 4 | 57.1 |
| 赤字企業数比率(%) | f/e | 41.2 | 52.9 | 38.9 | 36.8 | 47.8 | 11.0 | 29.9 |

第9表 法適用企業の他会計繰入金

(単位:千円)

| 区分 | 年度 | 平成30年度 | | | 令和元年度 | | | 増減額 B-A |
|---------|----|-----------|-----------|-----------|-----------|-----------|------------|------------|
| | | 収益的 | 資本的 | 合計 A | 収益的 | 資本的 | 合計 B | |
| 水道事業 | | 52,909 | 82,605 | 135,514 | 55,627 | 112,554 | 168,181 | 32,667 |
| 基準内繰入額 | | 30,215 | 80,639 | 110,854 | 29,787 | 81,899 | 111,686 | 832 |
| 基準外繰入額 | | 22,694 | 1,966 | 24,660 | 25,840 | 30,655 | 56,495 | 31,835 |
| 工業用水道事業 | | 0 | 0 | 0 | 0 | 0 | 0 | 0 |
| 基準内繰入額 | | 0 | 0 | 0 | 0 | 0 | 0 | 0 |
| 基準外繰入額 | | 0 | 0 | 0 | 0 | 0 | 0 | 0 |
| 交通事業 | | 94,500 | 7,980 | 102,480 | 120,678 | 6,000 | 126,678 | 24,198 |
| 基準内繰入額 | | 7,386 | 0 | 7,386 | 7,509 | 0 | 7,509 | 123 |
| 基準外繰入額 | | 87,114 | 7,980 | 95,094 | 113,169 | 6,000 | 119,169 | 24,075 |
| 病院事業 | | 6,711,376 | 945,819 | 7,657,195 | 6,757,864 | 882,291 | 7,640,155 | △ 17,040 |
| 基準内繰入額 | | 6,484,575 | 789,923 | 7,274,498 | 6,574,504 | 720,331 | 7,294,835 | 20,337 |
| 基準外繰入額 | | 226,801 | 155,896 | 382,697 | 183,360 | 161,960 | 345,320 | △ 37,377 |
| 下水道事業 | | 216,578 | 221,509 | 438,087 | 1,519,961 | 731,426 | 2,251,387 | 1,813,300 |
| 基準内繰入額 | | 216,578 | 200,058 | 416,636 | 1,438,311 | 495,037 | 1,933,348 | 1,516,712 |
| 基準外繰入額 | | 0 | 21,451 | 21,451 | 81,650 | 236,389 | 318,039 | 296,588 |
| 総繰入額 | | 7,075,363 | 1,257,913 | 8,333,276 | 8,454,130 | 1,732,271 | 10,186,401 | 1,853,125 |
| 基準内繰入額 | | 6,738,754 | 1,070,620 | 7,809,374 | 8,050,111 | 1,297,267 | 9,347,378 | 1,538,004 |
| 基準外繰入額 | | 336,609 | 187,293 | 523,902 | 404,019 | 435,004 | 839,023 | 315,121 |

第10表 法適用企業の他会計繰入金の推移

(単位:千円、%)

| 区分 | 年度 | 平成27年度 | 平成28年度 | 平成29年度 | 平成30年度 | 令和元年度 | 対前年度比較 | |
|----------|-------|------------|------------|------------|------------|-------------|------------|---------|
| | | | | | A | B | B-A | (B-A)/A |
| 収益の実繰入額 | | 7,329,362 | 7,029,662 | 7,110,929 | 7,075,363 | 8,454,130 | 1,378,767 | 19.5 |
| 基準内繰入額 | | 6,937,393 | 6,600,638 | 6,719,121 | 6,738,754 | 8,050,111 | 1,311,357 | 19.5 |
| 基準外繰入額 | | 391,969 | 429,024 | 391,808 | 336,609 | 404,019 | 67,410 | 20.0 |
| 資本の実繰入額 | | 1,158,374 | 1,234,031 | 1,007,089 | 1,257,913 | 1,732,271 | 474,358 | 37.7 |
| 基準内繰入額 | | 998,518 | 1,073,456 | 845,283 | 1,070,620 | 1,297,267 | 226,647 | 21.2 |
| 基準外繰入額 | | 159,856 | 160,575 | 161,806 | 187,293 | 435,004 | 247,711 | 132.3 |
| 総繰入額 | | 8,487,736 | 8,263,693 | 8,118,018 | 8,333,276 | 10,186,401 | 1,853,125 | 22.2 |
| 基準内繰入額 | | 7,935,911 | 7,674,094 | 7,564,404 | 7,809,374 | 9,347,378 | 1,538,004 | 19.7 |
| 基準外繰入額 | | 551,825 | 589,599 | 553,614 | 523,902 | 839,023 | 315,121 | 60.1 |
| 経常収益 | a | 86,247,883 | 86,214,536 | 90,428,509 | 92,837,744 | 104,854,961 | 12,017,217 | 12.9 |
| 料金収入 | | 70,151,651 | 70,072,345 | 73,024,994 | 75,114,625 | 82,656,752 | 7,542,127 | 10.0 |
| 他会計繰入金 | b | 7,329,362 | 7,029,662 | 7,110,929 | 7,075,363 | 8,454,130 | 1,378,767 | 19.5 |
| 基準内繰入額 | | 6,937,393 | 6,600,638 | 6,719,121 | 6,738,754 | 8,050,111 | 1,311,357 | 19.5 |
| 基準外繰入額 | c | 391,969 | 429,024 | 391,808 | 336,609 | 404,019 | 67,410 | 20.0 |
| 経常収支繰入率 | b/a | 8.5 | 8.2 | 7.9 | 7.6 | 8.1 | 0.5 | 6.6 |
| 基準外 | c/a | 0.5 | 0.5 | 0.4 | 0.4 | 0.4 | 0.0 | 0.0 |
| 外繰入前経常収益 | a-c=d | 85,855,914 | 85,785,512 | 90,036,701 | 92,501,135 | 104,450,942 | 11,949,807 | 12.9 |
| 経常費用 | e | 85,765,268 | 85,566,065 | 89,768,245 | 91,420,444 | 103,708,027 | 12,287,583 | 13.4 |
| 外繰入前経常利益 | d-e | 90,646 | 219,447 | 268,456 | 1,080,691 | 742,915 | △ 337,776 | △ 31.3 |

(2) 法非適用企業

ア 収益的収支と資本的収支

総収益は約632億3,581万円で、前年度に比べ約102億6,164万円、14.0%の減、総費用は約375億2,558万円で、前年度に比べ約75億7,336万円、16.8%の減であり、収益的収支差引は257億1,022万円で、前年度に比べ約26億8,829万円、9.5%の減となった。(第11表、付表11)

資本的収入は約223億9,507万円で、前年度に比べ約36億5,321万円、14.0%の減、資本的支出は約435億1,059万円で、前年度に比べ約77億3,887万円、15.1%の減となった。資本的収支差引は約211億1,552万円の赤字となり、赤字額は前年度に比べ約40億8,566万円、16.2%減少した。(第11表、付表11)

イ 実質収支

形式収支は約48億9,066万円の黒字であり、これから翌年度への繰越財源約2億9,387万円を控除した実質収支の黒字分は約45億9,679万円で、前年度に比べ約14億3,601万円、45.4%の増となった。(第11表、付表11)

実質収支で黒字は69会計であり、赤字の会計はなかった。(第3表)

ウ 他会計繰入金

実質収支の合計額は前年度に引き続き黒字となっているが、これには一般会計等からの基準外繰入金も含まれている。他会計繰入金の合計額は約286億9,467万円で、前年度に比べ約6億35万円、2.0%の減となった。このうち基準外繰入金は、前年度に比べ約2億5,003万円、2.6%増の約97億3,462万円であり、繰入金合計の33.9%(対前年度1.5ポイントの増)を占めている。(第12・13表)

繰入額が大きい事業は下水道事業であり、繰入金合計額は約259億5,702万円(法非適用企業の繰入金総額に占める割合90.5%)で、このうち基準外繰入金が約70億7,665万円(法非適用企業の基準外繰入金総額に占める割合72.7%)となっている。

なお、基準外繰入金を繰り入れる前の実質収支(実質収支－基準外繰入金)は、法非適用企業全体で約52億2,224万円の赤字で、黒字は69会計のうち20会計のみとなっている。(第23・24表)

第11表 法非適用企業の収支状況の推移

(単位:千円、%)

| 区分 | 年度 | 平成27年度 | 平成28年度 | 平成29年度 | 平成30年度 A | 令和元年度 B | 対前年度比較 | |
|-------|-----------------|--------------|--------------|--------------|--------------|--------------|--------------|------------|
| | | | | | | | 増減額 B-A | 増減率(B-A)/A |
| 収益的収支 | 総収益 a | 78,265,556 | 77,291,460 | 88,367,943 | 73,497,449 | 63,235,807 | △ 10,261,642 | △ 14.0 |
| | 料収入 | 55,156,553 | 54,976,716 | 66,080,824 | 51,298,086 | 41,727,003 | △ 9,571,083 | △ 18.7 |
| | 総費用 b | 49,487,334 | 48,933,222 | 47,153,173 | 45,098,939 | 37,525,583 | △ 7,573,356 | △ 16.8 |
| | 職員給与費 | 2,726,450 | 2,629,862 | 2,585,258 | 2,638,847 | 2,387,523 | △ 251,324 | △ 9.5 |
| | 支払利息 | 9,755,141 | 8,578,416 | 7,456,092 | 6,388,003 | 5,114,589 | △ 1,273,414 | △ 19.9 |
| | 収支差引 a-b | 28,778,222 | 28,358,238 | 41,214,770 | 28,398,510 | 25,710,224 | △ 2,688,286 | △ 9.5 |
| 資本的収支 | 資本的収入 c | 29,872,691 | 30,080,201 | 30,398,438 | 26,048,280 | 22,395,068 | △ 3,653,212 | △ 14.0 |
| | 地方債 | 14,291,400 | 14,039,800 | 14,375,700 | 13,329,400 | 10,603,500 | △ 2,725,900 | △ 20.5 |
| | 資本的支出 d | 55,634,342 | 55,348,676 | 69,730,019 | 51,249,459 | 43,510,586 | △ 7,738,873 | △ 15.1 |
| | 建設改良費 | 21,854,242 | 22,326,191 | 23,502,887 | 20,388,930 | 16,208,847 | △ 4,180,083 | △ 20.5 |
| | 地方債償還金 e | 33,432,901 | 32,717,292 | 37,469,824 | 30,585,755 | 26,987,455 | △ 3,598,300 | △ 11.8 |
| | 収支差引 c-d | △ 25,761,651 | △ 25,268,475 | △ 39,331,581 | △ 25,201,179 | △ 21,115,518 | 4,085,661 | △ 16.2 |
| | 総収入 a+c=f | 108,138,247 | 107,371,661 | 118,766,381 | 99,545,729 | 85,630,875 | △ 13,914,854 | △ 14.0 |
| | 総支出 b+d=g | 105,121,676 | 104,281,898 | 116,883,192 | 96,348,398 | 81,036,169 | △ 15,312,229 | △ 15.9 |
| | 収支再差引 f-g | 3,016,571 | 3,089,763 | 1,883,189 | 3,197,331 | 4,594,706 | 1,397,375 | 43.7 |
| | 形式収支 | 3,212,727 | 3,224,911 | 2,377,389 | 3,235,547 | 4,890,662 | 1,655,115 | 51.2 |
| | 実質収支 | 2,890,091 | 2,917,576 | 2,162,601 | 3,160,781 | 4,596,794 | 1,436,013 | 45.4 |
| | 黒字額 | 2,895,650 | 2,917,576 | 2,162,601 | 3,160,781 | 4,596,794 | 1,436,013 | 45.4 |
| | 赤字額 | 5,559 | 0 | 0 | 0 | 0 | 0 | - |
| | 収益的収支比率 a/(b+e) | 94.4 | 94.7 | 104.4 | 97.1 | 98.0 | 0.9 | 0.9 |
| | 総企業数 h | 76 | 76 | 74 | 73 | 69 | △ 4 | △ 5.5 |
| | 黒字企業数 | 74 | 76 | 74 | 73 | 69 | △ 4 | △ 5.5 |
| | 赤字企業数 j | 2 | 0 | 0 | 0 | 0 | 0 | - |
| | 赤字企業数比率(%) j/h | 2.6 | 0.0 | 0.0 | 0.0 | 0.0 | 0.0 | - |

第12表 法非適用企業の他会計繰入金

(単位:千円)

| 区分 | 年度 | 平成30年度 | | | 令和元年度 | | | 増減額 B-A |
|----------|--------|------------|-----------|------------|------------|-----------|------------|------------|
| | | 収益的 | 資本的 | 合計 A | 収益的 | 資本的 | 合計 B | |
| 簡易水道事業 | | 168,113 | 302,481 | 470,594 | 167,539 | 278,480 | 446,019 | △ 24,575 |
| | 基準内繰入額 | 12,158 | 60,633 | 72,791 | 11,601 | 67,717 | 79,318 | 6,527 |
| | 基準外繰入額 | 155,955 | 241,848 | 397,803 | 155,938 | 210,763 | 366,701 | △ 31,102 |
| 下水道事業 | | 19,354,342 | 6,543,940 | 25,898,282 | 19,263,887 | 6,693,135 | 25,957,022 | 58,740 |
| | 基準内繰入額 | 16,675,883 | 3,061,399 | 19,737,282 | 16,168,013 | 2,712,356 | 18,880,369 | △ 856,913 |
| | 基準外繰入額 | 2,678,459 | 3,482,541 | 6,161,000 | 3,095,874 | 3,980,779 | 7,076,653 | 915,653 |
| と畜場事業 | | 0 | 0 | 0 | 0 | 0 | 0 | 0 |
| | 基準内繰入額 | 0 | 0 | 0 | 0 | 0 | 0 | 0 |
| | 基準外繰入額 | 0 | 0 | 0 | 0 | 0 | 0 | 0 |
| 観光施設事業 | | 74 | 11,932 | 12,006 | 50 | 6,597 | 6,647 | △ 5,359 |
| | 基準内繰入額 | 0 | 0 | 0 | 0 | 0 | 0 | 0 |
| | 基準外繰入額 | 74 | 11,932 | 12,006 | 50 | 6,597 | 6,647 | △ 5,359 |
| 宅地造成事業 | | 379,199 | 875,871 | 1,255,070 | 27,735 | 797,622 | 825,357 | △ 429,713 |
| | 基準内繰入額 | 0 | 360 | 360 | 0 | 360 | 360 | 0 |
| | 基準外繰入額 | 379,199 | 875,511 | 1,254,710 | 27,735 | 797,262 | 824,997 | △ 429,713 |
| 駐車場整備事業 | | 197,305 | 231,235 | 428,540 | 195,556 | 118,805 | 314,361 | △ 114,179 |
| | 基準内繰入額 | 0 | 0 | 0 | 0 | 0 | 0 | 0 |
| | 基準外繰入額 | 197,305 | 231,235 | 428,540 | 195,556 | 118,805 | 314,361 | △ 114,179 |
| 介護サービス事業 | | 953,793 | 276,736 | 1,230,529 | 949,067 | 196,194 | 1,145,261 | △ 85,268 |
| | 基準内繰入額 | 0 | 0 | 0 | 0 | 0 | 0 | 0 |
| | 基準外繰入額 | 953,793 | 276,736 | 1,230,529 | 949,067 | 196,194 | 1,145,261 | △ 85,268 |
| 総繰入額 | | 21,052,826 | 8,242,195 | 29,295,021 | 20,603,834 | 8,090,833 | 28,694,667 | △ 600,354 |
| | 基準内繰入額 | 16,688,041 | 3,122,392 | 19,810,433 | 16,179,614 | 2,780,433 | 18,960,047 | △ 850,386 |
| | 基準外繰入額 | 4,364,785 | 5,119,803 | 9,484,588 | 4,424,220 | 5,310,400 | 9,734,620 | 250,032 |

第13表 法非適用企業の他会計繰入金の推移

(単位:千円、%)

| 区分 | 年度 | 平成27年度 | 平成28年度 | 平成29年度 | 平成30年度 A | 令和元年度 B | 対前年度比較 | |
|---------|--------|------------|------------|------------|-------------|------------|-----------|---------|
| | | | | | | | B-A | (B-A)/A |
| 収益の実繰入額 | | 22,070,665 | 21,425,933 | 21,304,566 | 21,052,826 | 20,603,834 | △ 448,992 | △ 2.1 |
| | 基準内繰入額 | 18,202,923 | 17,667,395 | 17,772,596 | 16,688,041 | 16,179,614 | △ 508,427 | △ 3.0 |
| | 基準外繰入額 | 3,867,742 | 3,758,538 | 3,531,970 | 4,364,785 | 4,424,220 | 59,435 | 1.4 |
| 資本の実繰入額 | | 10,935,044 | 10,384,391 | 9,039,693 | 8,242,195 | 8,090,833 | △ 151,362 | △ 1.8 |
| | 基準内繰入額 | 3,176,306 | 3,674,503 | 3,001,470 | 3,122,392 | 2,780,433 | △ 341,959 | △ 11.0 |
| | 基準外繰入額 | 7,758,738 | 6,709,888 | 6,038,223 | 5,119,803 | 5,310,400 | 190,597 | 3.7 |
| 総繰入額 | | 33,005,709 | 31,810,324 | 30,344,259 | 29,295,021 | 28,694,667 | △ 600,354 | △ 2.0 |
| | 基準内繰入額 | 21,379,229 | 21,341,898 | 20,774,066 | 19,810,433 | 18,960,047 | △ 850,386 | △ 4.3 |
| | 基準外繰入額 | 11,626,480 | 10,468,426 | 9,570,193 | 9,484,588 | 9,734,620 | 250,032 | 2.6 |

(3) 主要事業の経営状況

ア 水道事業(上水道事業及び簡易水道事業)

(ア) 企業数及び経営規模

令和元年度末における企業数は13企業で前年度末と同数である。13企業の内訳は上水道事業が5企業(3市2町)、簡易水道事業が8企業(8村)となっている。(第1表、付表1・2)

令和元年度の上水道事業と簡易水道事業を合わせた水道事業の給水人口は、34万2,809人で、前年度に比べ245人の増となり、行政区域内人口34万3,068人に対する給水人口の割合(普及率)は約99.9%で前年度と同水準となっている。年間総配水量は約40,522千 m^3 で、前年度に比べ約523千 m^3 、1.3%の減、年間総有収水量は約38,013千 m^3 で、前年度に比べ約358千 m^3 、0.9%の減となった。この結果、有収率は約93.8%で、前年度に比べ0.3ポイントの増となった。今後も不明水の削減等に努め、有収率の更なる向上が求められる。なお、1人1日平均使用水量は304 l と、前年度に比べ約3 l の減であった。(第14表)

(イ) 経営状況

① 上水道事業

上水道事業の経常収益は約70億7,992万円で、前年度に比べ約9,106万円、1.3%の減、経常費用は約63億4,452万円で、前年度に比べ約1億3,270万円、2.1%の増となった。この結果、経常収支比率は111.6%となり、前年度に比べ3.8ポイントの減となった。(付表3・4)

次に資本的収支の状況をみると、収入は約9億3,675万円で、前年度に比べ約4億1,228万円、78.6%の増、支出は約29億9,488万円で、前年度に比べ約1億3,950万円、4.5%の減となった。この結果、資本的収支の差引財源不足額は約20億5,812万円で、前年度に比べ約5億5,178万円、21.1%の減となった。(付表5・6)

供給単価及び給水原価をみると、供給単価(1 m^3 当たり。以下同じ。)は169円53銭で、前年度に比べ69銭、0.4%減となった。また、給水原価(1 m^3 当たり。以下同じ。)は160円62銭で、前年度と比べ5円49銭、3.5%増となった。

この結果、供給単価が給水原価を上回り、1 m^3 当たりの販売収益は8円91銭となり、前年度に比べ6円18銭の減となった。(第16・17表、第6図)

② 簡易水道事業

簡易水道事業の収入は約17億6,706万円で、前年度に比べ2億5,741万円、12.7%の減、支出は約17億2,889万円で、前年度に比べ約2億7,826万円、13.9%の減となった。収支差引は約3,816万円の黒字となり、これに前年度からの繰越金を加え、積立金及び前年度繰上充用金を差し引いた形式収支は約9,426万円の黒字となった。また、翌年度に繰り越すべき財源(0円)を控除した実質収支は黒字分が約9,426万円となった。(付表11)

なお、本来であれば赤字のところを基準外の繰入金(総務省から通知される繰出基準に基づかない繰入金)により補てんしている企業が多数を占めている。全企業の繰入額は約4億4,602万円で、前年度に比べ約2,458万円、5.2%の減で、収入額に占める割合は25.2%となるが、このうち約3億6,670万円が基準外の繰入れであり、それがない場合には全8企業中6企業が赤字となり、繰入前赤字額は約2億8,951万円となる。(第12・15表)

次に、供給単価と給水原価との関係を見ると、供給単価は216円87銭で、前年度に比べ2円47銭、1.1%の減となった。また、給水原価は393円92銭で、前年度に比べ11円67銭、3.1%の増となった。供給単価から給水原価を差し引いた収入不足額は177円5銭で、前年度に比べ14円14銭、8.7%の増となった。(第16・17表、第6図)

第14表 水道事業の概要

| 年度 | 企業数 | 行政区域内人口 | | 給水人口 | | 年間総配水量 | | 年間総有収水量 | | 1人1日平均使用水量 | |
|-----|-----|---------|-------|---------|-------|----------------|-------|----------------|-------|------------|-------|
| | | 人 | 増減率 % | 人 | 増減率 % | m ³ | 増減率 % | m ³ | 増減率 % | ℓ | 増減率 % |
| H27 | 13 | 341,205 | 0.1 | 340,909 | 0.1 | 41,377,824 | 0.1 | 38,813,383 | △ 0.1 | 312 | 0.0 |
| H28 | 13 | 341,507 | 0.1 | 341,218 | 0.1 | 41,205,867 | △ 0.4 | 38,688,437 | △ 0.3 | 311 | △ 0.3 |
| H29 | 13 | 342,044 | 0.2 | 341,762 | 0.2 | 41,233,951 | 0.1 | 38,598,332 | △ 0.2 | 309 | △ 0.6 |
| H30 | 13 | 342,835 | 0.2 | 342,564 | 0.2 | 41,044,876 | △ 0.5 | 38,370,250 | △ 0.6 | 307 | △ 0.6 |
| R1 | 13 | 343,068 | 0.1 | 342,809 | 0.1 | 40,521,600 | △ 1.3 | 38,012,387 | △ 0.9 | 304 | △ 1.0 |

(注) 1 本表の数値は、上水道事業(法適)と簡易水道事業(法非適)とを合算したものである。
 2 1人1日平均使用水量は、[年間総有収水量 / (給水人口 × 365)] × 1,000 による。

第15表 簡易水道事業の赤字額等に関する調

| 年度 | 赤字額 | | | 他会計繰入金 | | | | 基準外繰入前赤字額 | | | |
|-----|-----|----------|-------|--------|-------|----------|-------|-----------|-------|----------|-------|
| | 企業数 | 金額 千円 | (B) % | 企業数 | (A) % | 金額 千円 | (B) % | 企業数 | (A) % | 金額 千円 | (B) % |
| H27 | 1 | 1,736 | 0.1 | 7 | 87.5 | 236,947 | 19.2 | 6 | 75.0 | 141,521 | 11.5 |
| H28 | 0 | 0 | 0.0 | 8 | 100.0 | 406,076 | 25.2 | 7 | 87.5 | 299,466 | 18.6 |
| H29 | 0 | 0 | 0.0 | 8 | 100.0 | 449,174 | 22.8 | 7 | 87.5 | 329,915 | 16.7 |
| H30 | 0 | 0 | 0.0 | 8 | 100.0 | 470,594 | 23.2 | 7 | 87.5 | 331,489 | 16.4 |
| R1 | 0 | 0 | 0.0 | 8 | 100.0 | 446,019 | 25.2 | 6 | 75.0 | 289,512 | 16.4 |

(注) (A)は総数に対する比率、(B)は総収入額に対する比率である。

第16表 水道事業の給水原価に係る単位当たり費用の増減率、寄与率、寄与度

(単位:円、%)

| 事業 | 区分 | 令和元年度 | 平成30年度 | 増減 | 増減率 | 寄与率 | 寄与度 |
|------|-----|--------|--------|---------|---------|---------|--------|
| | | A | B | A-B=C | C/B*100 | | |
| 上水道 | 資本費 | 49.16 | 67.65 | △ 18.49 | △ 27.3 | △ 336.8 | △ 11.9 |
| | 人件費 | 12.19 | 13.23 | △ 1.04 | △ 7.9 | △ 18.9 | △ 0.7 |
| | 受水費 | 43.21 | 20.47 | 22.74 | 111.1 | 414.2 | 14.7 |
| | その他 | 56.06 | 53.78 | 2.28 | 4.2 | 41.5 | 1.5 |
| | 計 | 160.62 | 155.13 | 5.49 | 3.5 | 100.0 | 3.5 |
| 簡易水道 | 資本費 | 96.31 | 91.14 | 5.17 | 5.7 | 44.3 | 1.4 |
| | 人件費 | 60.80 | 63.58 | △ 2.78 | △ 4.4 | △ 23.8 | △ 0.7 |
| | その他 | 236.81 | 227.53 | 9.28 | 4.1 | 79.5 | 2.4 |
| | 計 | 393.92 | 382.25 | 11.67 | 3.1 | 100.0 | 3.1 |

注1) 資本費

上水道 = (減価償却費 - 長期前受金戻入 + 企業債利息 + 受水費中の資本費相当額) ÷ 年間総有収水量
 簡易水道 = (地方債利息 + 地方債償還金(繰上償還分除く) + 受水費中の資本費相当額) ÷ 年間総有収水量

注2) 受水費は資本費相当額を除いた額

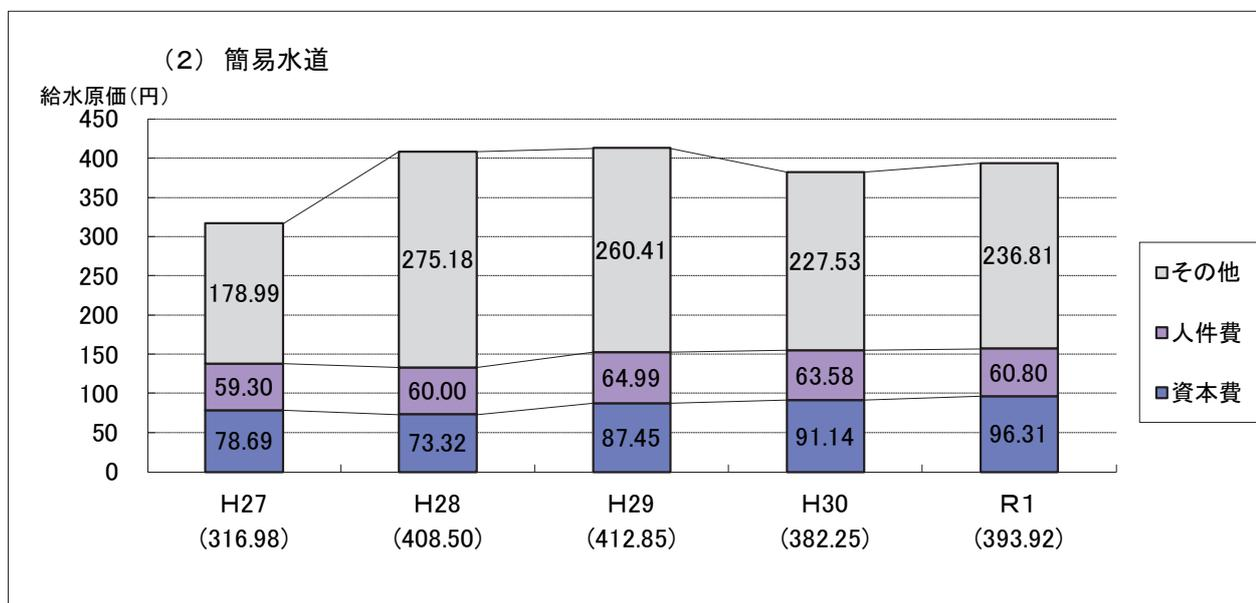
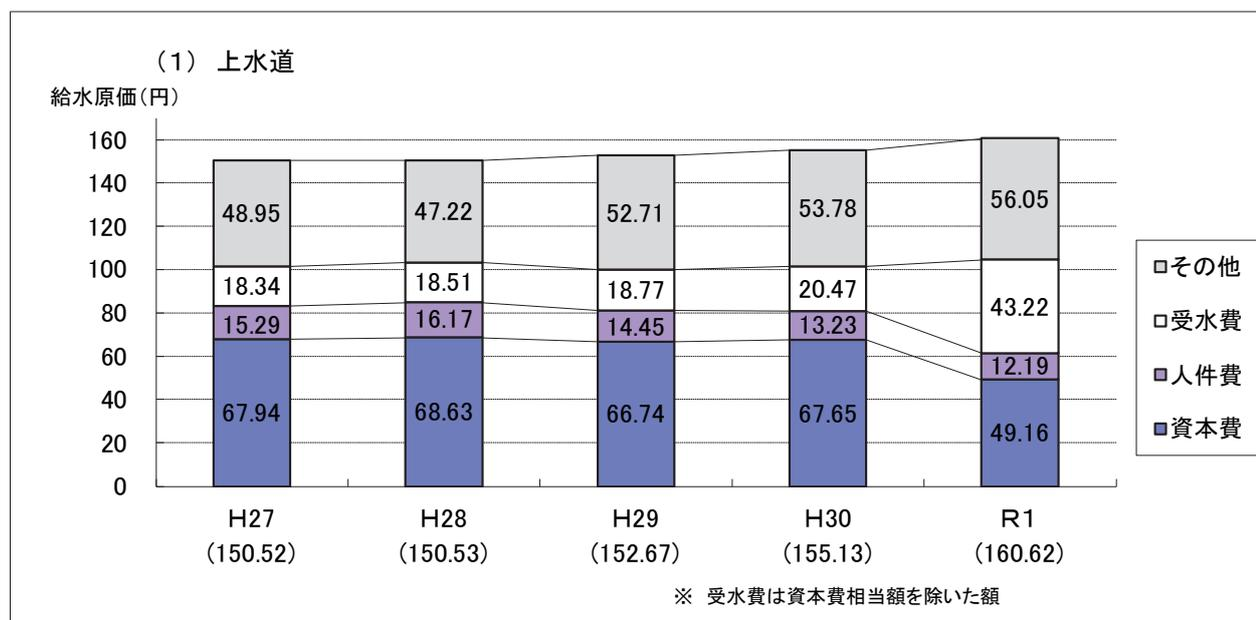
第17表 水道事業の供給単価及び給水原価(1m³当たり円)

| 区分 | | 年度 | | 平成27年度 | 平成28年度 | 平成29年度 | 平成30年度 | 令和元年度 |
|------|----------|--------|--------|----------|----------|----------|----------|----------|
| | | 供給単価 A | 給水原価 B | 販売収益 A-B | 供給単価 C | 給水原価 D | 販売収益 C-D | |
| 上水道 | 供給単価 A | | | 168.96 | 170.18 | 170.57 | 170.22 | 169.53 |
| | 給水原価 B | | | 150.52 | 150.53 | 152.67 | 155.13 | 160.62 |
| | 販売収益 A-B | | | 18.44 | 19.65 | 17.90 | 15.09 | 8.91 |
| 簡易水道 | 供給単価 C | | | 209.89 | 213.61 | 208.94 | 219.34 | 216.87 |
| | 給水原価 D | | | 316.98 | 408.50 | 412.85 | 382.25 | 393.92 |
| | 販売収益 C-D | | | △ 107.09 | △ 194.89 | △ 203.91 | △ 162.91 | △ 177.05 |

注) 供給単価＝料金収入／年間総有収水量
給水原価

上水道＝〔経常費用－(受託工事費＋附帯事業費＋材料及び不用品売却原価)－長期前受金戻入〕／年間総有収水量
※新公営企業会計基準適用後の平成26年度決算からは、分子から「長期前受金戻入」を除く
簡易水道＝(総費用－受託工事費＋地方債償還金(※))／年間総有収水量
※繰上償還分を除く

第6図 上水道・簡易水道の給水原価の推移(1m³当たり円)



イ 病院事業

(ア) 企業数及び経営規模

令和元年度末における病院事業数は9病院(4市2町3一部事務組合が各々1病院を経営)である。(付表2)

病床数は、一般病床2,707床、結核病床0床、精神病床50床、感染症病床12床の計2,769床で、前年度から66床減となった。(第18表-1)

全病院の1日平均患者数は、入院患者が2,042人で前年度に比べ25人、1.2%の減、外来患者が6,352人で前年度に比べ94人、1.5%の減となっている。また、一般病床における稼働病床利用率は74.2%となり、前年度より0.6ポイント増加している。(第18表-1、第7・8図)

職員数(管理者及び臨時・非常勤職員を除く。)は、3,799人で前年度に比べ40人、1.1%の増である。(第19表)

(イ) 経営状況

① 損益収支

経常収益は約822億6,309万円で、前年度に比べ約13億8,924万円、1.7%の増、経常費用は約835億4,967万円で前年度に比べ約24億8,540万円、3.1%の増であり、その結果、経常収支比率は98.5%で、前年度に比べ1.3ポイントの減となった。また、医業収益は約722億3,909万円で、前年度に比べ約16億238万円の増、医業費用は約795億7,608万円で前年度に比べ約21億3,555万円の増で、その結果、医業収支比率は90.8%で前年度に比べ0.4ポイントの減となった。(第18表-2、第9図)

収益的収入への他会計繰入金は、約67億5,786万円で前年度に比べ約4,649万円、0.7%の増となっており、そのうち基準外繰入金は、約1億8,336万円で前年度に比べ約4,344万円、19.2%の減となっている。他会計繰入金比率については、9.4%と前年度に比べ0.1ポイントの減となった。

なお、経常収益から他会計繰入金を差し引いた実質収益対経常費用比率は、90.4%となっている。(第9表、18表-2)

経常利益は9病院中4病院で計上され、総額は約2億2,758万円となっている。経常損失は5病院で約15億1,415万円計上されている。経常赤字病院数は前年度に比べ1病院の増で、経常赤字病院の経常損失総額については、前年度に比べ約7億9,080万円増加している。これは、高額な治療の増加や職員給与費の増

加等により、医業収益を上回る経常費用の増加が主な要因である。(付表3、第18表-3)

当年度未処理欠損金は7病院で生じており、その額は約251億9,703万円となっている(対前年度比約14億635万円、6.2%の増)。なお、不良債務を抱える病院は今年度もなかった。(付表3・4)

患者1人1日当たりの収入は、29,439円で前年度に比べ1,262円、4.5%の増であり、入院収入が60,939円で前年度に比べ1,719円、2.9%の増、外来収入が14,141円で前年度に比べ827円、6.2%の増となっている。一方、職員1人1日当たりの診療収入は、医師部門では267,457円で前年度に比べ1,446円、0.5%の増、看護部門では70,333円で前年度に比べ984円、1.4%の増となっている。(第18表-2)

また、患者1人当たりの経常収益は35,980円で前年度に比べ1,275円、3.7%の増、経常費用は36,543円で前年度に比べ1,756円、5.0%の増となっている。(第21表、第10図)

費用についてみると、最も高い割合を占めている職員給与費は、約404億671万円で前年度に比べ約7億3,021万円、1.8%の増となっている。職員給与費対医業収益比率については55.9%となり、前年度に比べて0.3ポイントの減となった。また、減価償却費は約55億1,918万円で前年度に比べ約2,048万円、0.4%の増となっている。医療材料費は約167億4,709万円で、前年度に比べ約8億4,900万円の増となり、医療材料費対医業収益比率は23.2%となり、前年度に比べ0.7ポイントの増となった。(第18表-3)

なお、平均給与月額は、全体で623,805円となり、前年度に比べ3,997円の増となっている。(第20表)

② 資本的収支

資本的収入は約26億6,302万円で前年度に比べ約8,249万円、3.0%の減、資本的支出は約74億4,174万円で前年度に比べ約9億4,728万円、11.3%の減であった。また、資本的収入のうち企業債は約12億5,210万円で、前年度に比べ約1億1,520万円、10.1%の増であり、資本的支出のうち建設改良費は約27億5,214万円で前年度に比べ約10億458万円、26.7%の減となっている。(付表5・6)

資本的収支の他会計繰入金は、約8億8,229万円で前年度に比べ約6,353万円、6.7%の減となっている。そのうち基準外繰入金は約1億6,196万円で、前年度に比べ約606万円、3.9%の増となっている。(第9表)

第18表-1 病院施設、患者数等

| 区分 | 年度 | 平成27年度 | 平成28年度 | 平成29年度 | 平成30年度 A | 令和元年度 B | 対前年度比較 | |
|--------|----------------|-----------|-----------|-----------|-------------|------------|----------|---------|
| | | | | | | | B-A | (B-A)/A |
| 病床数(床) | | 2,840 | 2,840 | 2,840 | 2,835 | 2,769 | △ 66 | △ 2.3 |
| 一般病床 | | 2,778 | 2,778 | 2,778 | 2,773 | 2,707 | △ 66 | △ 2.4 |
| 結核病床 | | 0 | 0 | 0 | 0 | 0 | 0 | 0.0 |
| 精神病床 | | 50 | 50 | 50 | 50 | 50 | 0 | 0.0 |
| 感染症病床 | | 12 | 12 | 12 | 12 | 12 | 0 | 0.0 |
| 外来 | 年延患者数(人) | 1,712,729 | 1,646,466 | 1,609,285 | 1,575,805 | 1,538,953 | △ 36,852 | △ 2.3 |
| | 1日平均(人) | 7,024 | 6,753 | 6,580 | 6,446 | 6,352 | △ 94 | △ 1.5 |
| 入院 | 年延患者数(人) A | 769,566 | 777,543 | 770,301 | 754,497 | 747,377 | △ 7,120 | △ 0.9 |
| | うち一般病床 B | 757,900 | 765,695 | 761,690 | 745,152 | 737,862 | △ 7,290 | △ 1.0 |
| | 1日平均(人) | 2,103 | 2,130 | 2,110 | 2,067 | 2,042 | △ 25 | △ 1.2 |
| | 年延入院・外来患者数(人) | 2,482,295 | 2,424,009 | 2,379,586 | 2,330,302 | 2,286,330 | △ 43,972 | △ 1.9 |
| | 1日平均(人) | 9,126 | 8,883 | 8,690 | 8,514 | 8,394 | △ 119 | △ 1.4 |
| | 年延稼働病床数(床) C | 1,033,647 | 1,036,600 | 1,036,600 | 1,034,775 | 1,017,116 | △ 17,659 | △ 1.7 |
| | うち一般病床 D | 1,010,955 | 1,013,970 | 1,013,970 | 1,012,145 | 994,788 | △ 17,357 | △ 1.7 |
| | 稼働病床利用率(%) A/C | 74.5 | 75.0 | 74.3 | 72.9 | 73.5 | 0.6 | 0.8 |
| | うち一般病床 B/D | 75.0 | 75.5 | 75.1 | 73.6 | 74.2 | 0.6 | 0.8 |

第18表-2 病院事業の経営指標等

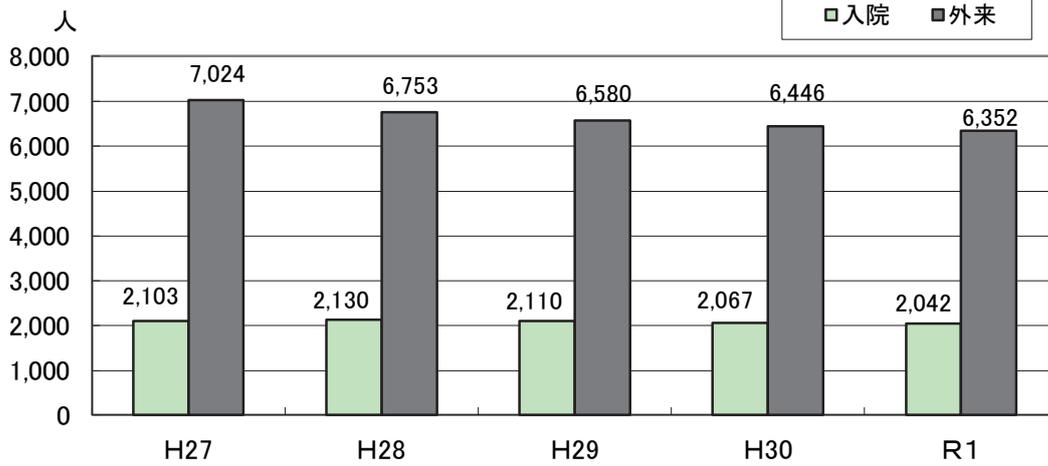
| 区分 | 年度 | 平成27年度 | 平成28年度 | 平成29年度 | 平成30年度 A | 令和元年度 B | 対前年度比較 | |
|------------------------|----|------------|------------|------------|-------------|------------|-----------|---------|
| | | | | | | | B-A | (B-A)/A |
| 経常収益(千円) A | | 78,928,075 | 78,864,131 | 79,581,547 | 80,873,856 | 82,263,092 | 1,389,236 | 1.7 |
| うち医業収益 B | | 68,632,498 | 68,625,372 | 69,331,636 | 70,636,709 | 72,239,087 | 1,602,378 | 2.3 |
| うち入院収益 C | | 43,178,172 | 43,258,312 | 43,795,189 | 44,681,032 | 45,544,313 | 863,281 | 1.9 |
| うち外来収益 D | | 20,555,636 | 20,363,749 | 20,611,644 | 20,981,048 | 21,762,417 | 781,369 | 3.7 |
| 経常費用(千円) E | | 79,482,651 | 79,294,656 | 80,493,430 | 81,064,270 | 83,549,666 | 2,485,396 | 3.1 |
| うち医業費用 F | | 74,621,882 | 74,653,361 | 76,823,247 | 77,440,529 | 79,576,081 | 2,135,552 | 2.8 |
| 他会計繰入金 G | | 7,202,427 | 6,910,582 | 6,746,919 | 6,711,376 | 6,757,864 | 46,488 | 0.7 |
| 経常収支比率(%) A/E | | 99.3 | 99.5 | 98.9 | 99.8 | 98.5 | △ 1.3 | △ 1.3 |
| 医業収支比率(%) B/F | | 92.0 | 91.9 | 90.2 | 91.2 | 90.8 | △ 0.4 | △ 0.4 |
| 他会計繰入金比率(%) G/B | | 10.5 | 10.1 | 9.7 | 9.5 | 9.4 | △ 0.1 | △ 1.1 |
| 実質収益対経常費用比率(%) (A-G)/E | | 90.2 | 90.7 | 90.5 | 91.5 | 90.4 | △ 1.1 | △ 1.2 |
| 患者1人1日当たり収入(円) | | 25,675 | 26,247 | 27,066 | 28,177 | 29,439 | 1,262 | 4.5 |
| 入院収入(円) | | 56,107 | 55,635 | 56,855 | 59,220 | 60,939 | 1,719 | 2.9 |
| 外来収入(円) | | 12,002 | 12,368 | 12,808 | 13,314 | 14,141 | 827 | 6.2 |
| 医師1人1日当たり診療収入(円) | | 262,008 | 260,312 | 262,498 | 266,011 | 267,457 | 1,446 | 0.5 |
| 看護職員1人1日当たり診療収入(円) | | 72,289 | 72,056 | 68,212 | 69,349 | 70,333 | 984 | 1.4 |

第18表-3 病院事業の費用構成等

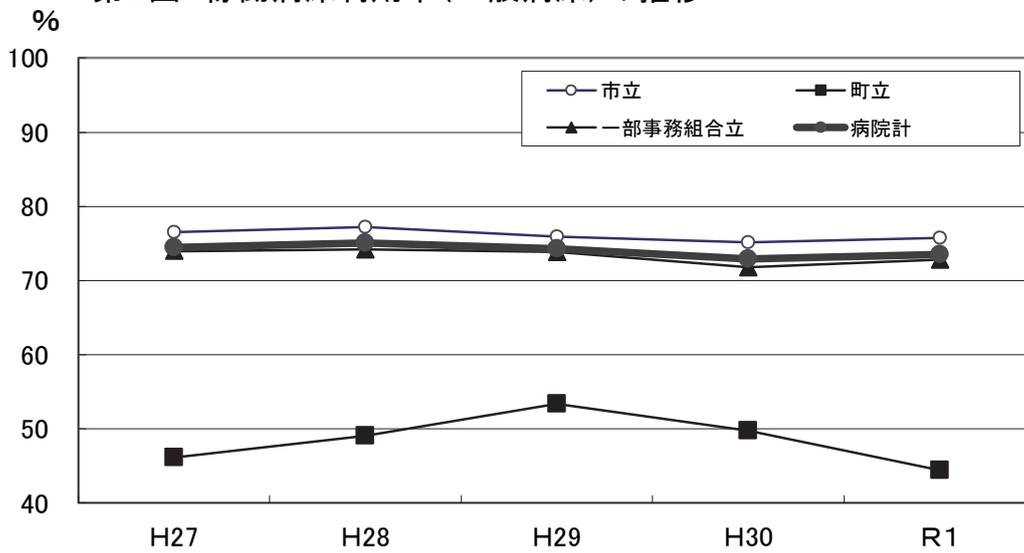
(単位:千円、%)

| 区分 | 年度 | 平成27年度 | 平成28年度 | 平成29年度 | 平成30年度 A | 令和元年度 B | 対前年度比較 | |
|--------------|----|------------|------------|------------|-------------|------------|-----------|---------|
| | | | | | | | B-A | (B-A)/A |
| 経常費用 | | 79,482,651 | 79,294,656 | 80,493,430 | 81,064,270 | 83,549,666 | 2,485,396 | 3.1 |
| 職員給与費 | | 36,627,446 | 38,121,605 | 39,222,958 | 39,676,506 | 40,406,713 | 730,207 | 1.8 |
| 支払利息 | | 1,280,616 | 1,213,786 | 1,143,809 | 1,072,668 | 1,001,505 | △ 71,163 | △ 6.6 |
| 減価償却費 | | 6,362,381 | 6,152,423 | 5,917,271 | 5,498,706 | 5,519,184 | 20,478 | 0.4 |
| 医療材料費 | | 15,649,015 | 15,142,548 | 15,703,963 | 15,898,087 | 16,747,085 | 848,998 | 5.3 |
| うち薬品費 | | 7,449,675 | 7,004,397 | 7,403,763 | 7,623,185 | 8,391,050 | 767,865 | 10.1 |
| その他 | | 19,563,193 | 18,664,294 | 18,505,429 | 18,918,303 | 19,875,179 | 956,876 | 5.1 |
| 職員給与費対医業収益比率 | | 53.4 | 55.6 | 56.6 | 56.2 | 55.9 | △ 0.3 | △ 0.5 |
| 医療材料費対医業収益比率 | | 22.8 | 22.1 | 22.7 | 22.5 | 23.2 | 0.7 | 3.1 |
| うち薬品費比率 | | 10.9 | 10.2 | 10.7 | 10.8 | 11.6 | 0.8 | 7.4 |

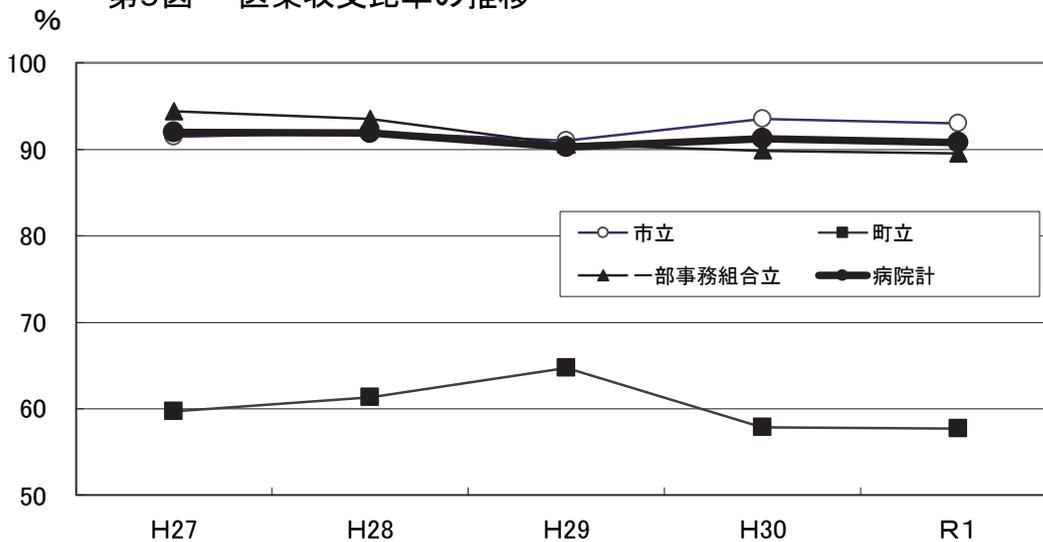
第7図 1日平均患者数の推移



第8図 稼働病床利用率(一般病床)の推移



第9図 医業収支比率の推移



第19表 年度末職員数の推移(病院事業)

(単位:人)

| 職種 | 年度 | 平成27年度 | 平成28年度 | 平成29年度 | 平成30年度 | 令和元年度 | 対前年度増減率(%) | | | |
|-------|----|--------|--------|--------|--------|-------|------------|-------|--------|--------|
| | | | | | | | H28 | H29 | H30 | R1 |
| 事務 | | 242 | 245 | 255 | 260 | 265 | 1.2 | 4.1 | 2.0 | 1.9 |
| 医師 | | 495 | 511 | 514 | 500 | 495 | 3.2 | 0.6 | △ 2.7 | △ 1.0 |
| 看護師 | | 2,274 | 2,288 | 2,306 | 2,313 | 2,345 | 0.6 | 0.8 | 0.3 | 1.4 |
| 准看護師 | | 25 | 22 | 20 | 18 | 17 | △ 12.0 | △ 9.1 | △ 10.0 | △ 5.6 |
| 医療技術員 | | 577 | 592 | 616 | 632 | 647 | 2.6 | 4.1 | 2.6 | 2.4 |
| その他 | | 41 | 37 | 36 | 36 | 30 | △ 9.8 | △ 2.7 | 0.0 | △ 16.7 |
| 職員計 | | 3,654 | 3,695 | 3,747 | 3,759 | 3,799 | 1.1 | 1.4 | 0.3 | 1.1 |

注) 本表の職員数は、第2表の職員数から管理者及び臨時・非常勤の職員を除いている。

第20表 平均給与月額等の推移(病院事業)

(単位:平均給与:円、平均年齢:歳)

| 職種 | 年度 | 平成27年度 | 平成28年度 | 平成29年度 | 平成30年度 | 令和元年度 | 対前年度増減率(%) | | | |
|-------|------|-----------|-----------|-----------|-----------|-----------|------------|-------|-------|-------|
| | | | | | | | H28 | H29 | H30 | R1 |
| 事務 | | 578,926 | 581,264 | 586,922 | 574,600 | 577,839 | 0.4 | 1.0 | △ 2.1 | 0.6 |
| | 平均年齢 | 44.1 | 44.6 | 44.8 | 44.9 | 44.5 | 1.1 | 0.4 | 0.2 | △ 0.9 |
| 医師 | | 1,251,325 | 1,269,417 | 1,281,334 | 1,291,387 | 1,300,229 | 1.4 | 0.9 | 0.8 | 0.7 |
| | 平均年齢 | 44.5 | 45.5 | 45.8 | 46.0 | 46.0 | 2.2 | 0.7 | 0.4 | 0.0 |
| 看護師 | | 492,177 | 497,371 | 503,885 | 506,232 | 514,404 | 1.1 | 1.3 | 0.5 | 1.6 |
| | 平均年齢 | 38.3 | 38.6 | 38.9 | 38.8 | 38.8 | 0.8 | 0.8 | △ 0.3 | 0.0 |
| 准看護師 | | 622,638 | 574,022 | 593,625 | 574,769 | 543,377 | △ 7.8 | 3.4 | △ 3.2 | △ 5.5 |
| | 平均年齢 | 52.3 | 52.8 | 53.2 | 56.6 | 54.4 | 1.0 | 0.8 | 6.4 | △ 3.9 |
| 医療技術員 | | 523,996 | 520,120 | 525,842 | 532,814 | 529,585 | △ 0.7 | 1.1 | 1.3 | △ 0.6 |
| | 平均年齢 | 39.6 | 39.5 | 39.4 | 39.9 | 40.1 | △ 0.3 | △ 0.3 | 1.3 | 0.5 |
| その他 | | 570,903 | 562,722 | 563,421 | 538,186 | 532,308 | △ 1.4 | 0.1 | △ 4.5 | △ 1.1 |
| | 平均年齢 | 53.0 | 50.1 | 51.1 | 49.6 | 49.4 | △ 5.5 | 2.0 | △ 2.9 | △ 0.4 |
| 職員計 | | 607,868 | 614,427 | 619,294 | 619,808 | 623,805 | 1.1 | 0.8 | 0.1 | 0.6 |
| | 平均年齢 | 40.0 | 40.3 | 40.5 | 40.5 | 40.5 | 0.7 | 0.5 | 0.0 | 0.0 |

注) 平均給与月額には、時間外勤務手当、特殊勤務手当、期末勤勉手当等を含む。

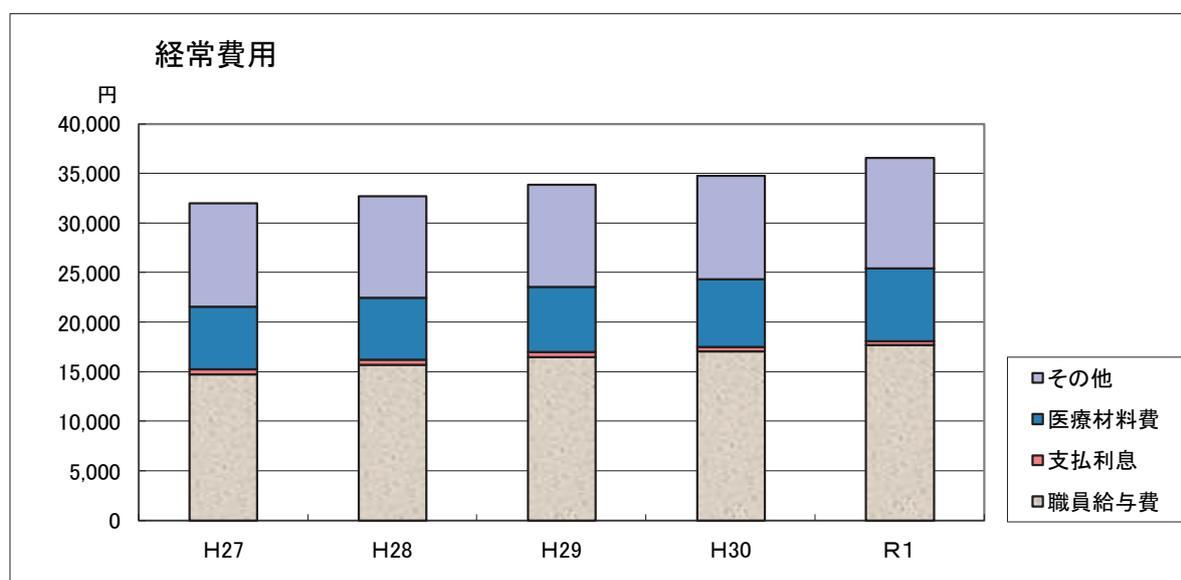
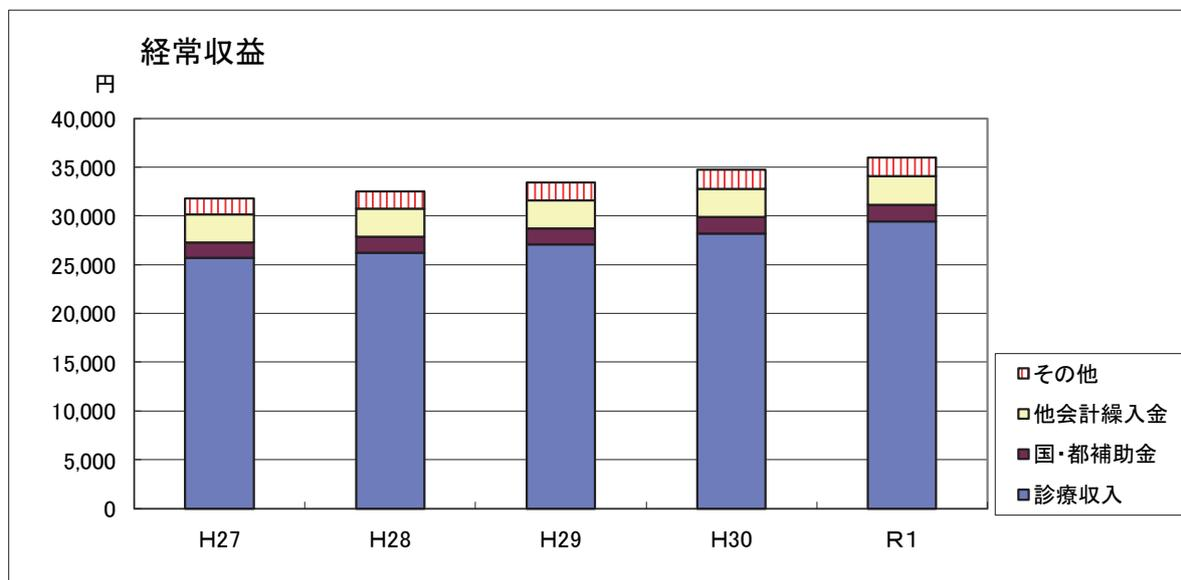
第21表

患者1人当たり経常収益・経常費用の推移

(単位:円、%)

| 区分 | 年度 | 平成27年度 | 平成28年度 | 平成29年度 | 平成30年度 A | 令和元年度 B | 対前年度比較 | |
|--------|----|--------|--------|--------|-------------|------------|--------|---------|
| | | | | | | | B-A | (B-A)/A |
| 経常収益 | | 31,796 | 32,535 | 33,443 | 34,705 | 35,980 | 1,275 | 3.7 |
| 診療収入 | | 25,675 | 26,247 | 27,066 | 28,177 | 29,439 | 1,262 | 4.5 |
| 国・都補助金 | | 1,589 | 1,632 | 1,670 | 1,690 | 1,695 | 5 | 0.3 |
| 他会計繰入金 | | 2,902 | 2,851 | 2,835 | 2,880 | 2,956 | 76 | 2.6 |
| その他 | | 1,630 | 1,805 | 1,872 | 1,958 | 1,890 | △ 68 | △ 3.5 |
| 経常費用 | | 32,020 | 32,712 | 33,827 | 34,787 | 36,543 | 1,756 | 5.0 |
| 職員給与費 | | 14,755 | 15,727 | 16,483 | 17,026 | 17,673 | 647 | 3.8 |
| 支払利息 | | 516 | 501 | 481 | 460 | 438 | △ 22 | △ 4.8 |
| 医療材料費 | | 6,304 | 6,247 | 6,599 | 6,822 | 7,325 | 503 | 7.4 |
| その他 | | 10,445 | 10,237 | 10,264 | 10,479 | 11,107 | 628 | 6.0 |

第10図 患者1人当たりの経常収益・費用の推移



ウ 下水道事業

(ア) 企業数及び経営規模

令和元年度末における下水道事業の実施団体数は、26市4町6村の36団体(法適用企業6団体、法非適用企業30団体)である(第1表、付表1・2)。

法適用企業の純損益と法非適用企業の実質収支を合わせた下水道事業の収支全体の状況は約60億8,789万円の黒字で、前年度に比べ約24億9,953万円、69.7%の増であった(付表3・11)。法適用企業と法非適用企業を合わせた収益的収支についてみると、総収益は約740億1,572万円で、前年度に比べ約12億6,806万円、1.7%の増、総費用は約471億1,270万円で、前年度に比べ約27億7,607万円、6.3%の増であった。その結果、収支差引は約269億302万円で、前年度に比べ約15億801万円、5.3%減の黒字となった。また、資本的収支についてみると、資本的収入は約219億5,541万円で、前年度に比べ約15億6,110万円、6.6%の減、資本的支出は約455億8,094万円で、前年度に比べ約32億22万円、6.6%の減であった。

なお、令和元年度末の下水道事業の企業債(地方債)現在高は約2,947億7,257万円である(第22表、付表12)。法適用企業及び法非適用企業を合わせた全企業の企業債(地方債)現在高は、約3,618億1,035万円で、このうち下水道事業の占める割合は約81.5%となっている。

(イ) 法適用企業の経営状況

① 損益収支

総収益は約152億308万円で、総費用は約135億5,843万円となった。その結果、純損益は約16億4,465万円の黒字となった(付表3)。

総収益のうち料金収入は約90億2,792万円で、料金収入が総収益に占める割合は59.4%である。また、他会計繰入金は約15億1,996万円で、総収益に占める割合は10.0%となった。他会計繰入金のうち、総務省自治財政局長通知(繰出基準)に基づくものが約14億3,831万円で、残る8,165万円は各団体任意の基準外繰入れである(第23表)。一方、総費用のうち企業債利息は約5億453万円で、総費用に占める割合は3.7%となった。

なお、資金不足となっている事業、当年度未処理欠損金を有する事業及び不良債務を有する事業はない。

② 資本的収支

資本的収入は約24億5,490万円(うち前年度同意等債で今年度収入分が4,000万円)で、資本的支出は約54億2,175万円となった。その結果、収支差引は約30億685万円の赤字となった(付表5)。

資本的収入のうち、他会計繰入金は約7億3,143万円で、繰出基準に基づくものは約4億9,504万円、残る約2億3,639万円は基準外繰入れである(第23表)。他会計繰入金が資本的収入に占める割合は29.8%となった。資本的支出のうち、建設改良費は約22億4,728万円、企業債償還金は約26億4,222万円である(付表5)。

(ウ) 法非適用企業の経営状況

① 収益的収支

総収益は約588億1,264万円で、総費用は約335億5,427万円となった。その結果、収支差引は約252億5,837万円の黒字となった(付表11)。

総収益のうち料金収入は約390億3,880万円で、料金収入が総収益に占める割合は66.4%である。また、他会計繰入金は約192億6,389万円で、総収益に占める割合は32.8%となった。他会計繰入金のうち、繰出基準に基づくものは約161億6,801万円で、残る約30億9,587万円は基準外繰入れである(第23表)。一方、総費用のうち地方債利息は約50億5,363万円で、総費用に占める割合は15.1%となった。

② 資本的収支

資本的収入は約195億51万円で、資本的支出は約401億5,919万円となった。その結果、収支差引は約206億5,868万円の赤字となった。

資本的収入のうち地方債は99億2,430万円、他会計繰入金は約66億9,314万円で、国・都補助金は約24億1,204万円となっている。また、他会計繰入金のうち、繰出基準に基づくものは約27億1,236万円で、残る約39億8,078万円は基準外繰入れである(第23表)。他会計繰入金が資本的収入に占める割合は34.3%となった。資本的支出のうち、建設改良費は約140億2,366万円、地方債償還金は約259億1,368万円である(付表11)。

③ 実質収支

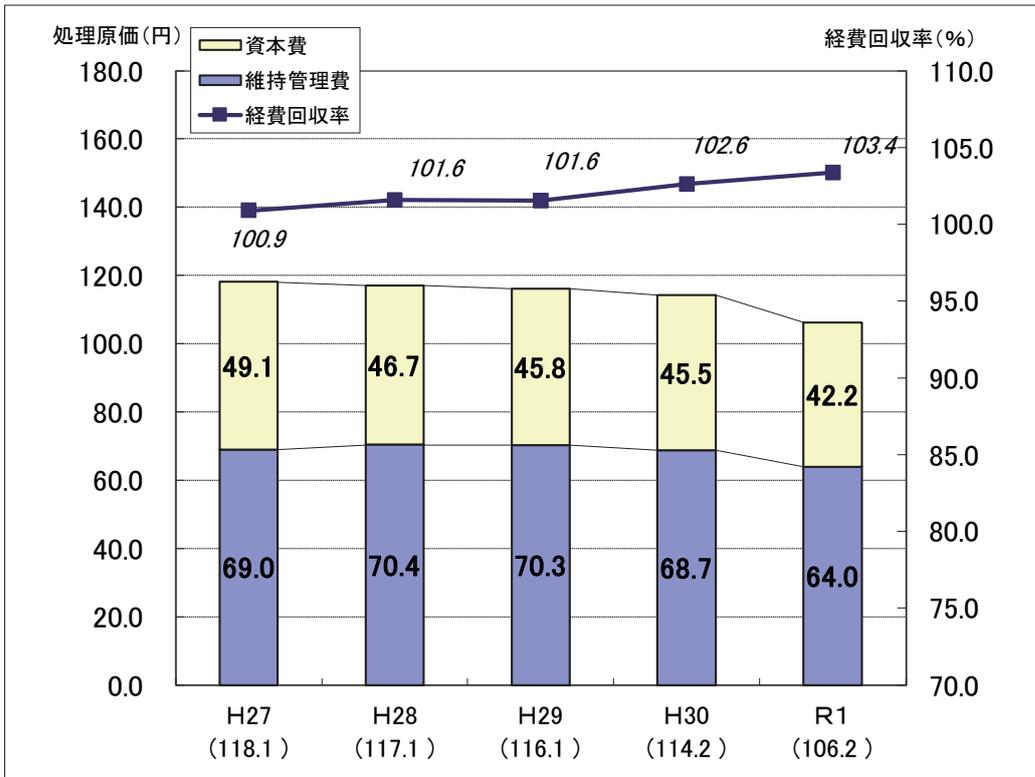
収益的収支と資本的収支を足し合わせた収入額は約783億1,315万円、支出額は約737億1,346万円となった。この結果、収支差引は約45億9,969万円の黒字となり、これに前年度からの繰越金及び収益的支出充当地方債等を加え、積立金及び前年度繰上充用金を差し引いた形式収支は約47億3,710万円の黒字となった。さらに、

形式収支から翌年度に繰り越すべき財源約2億9,387万円を差し引いた実質収支は、約44億4,324万円で、全30団体とも黒字となった。

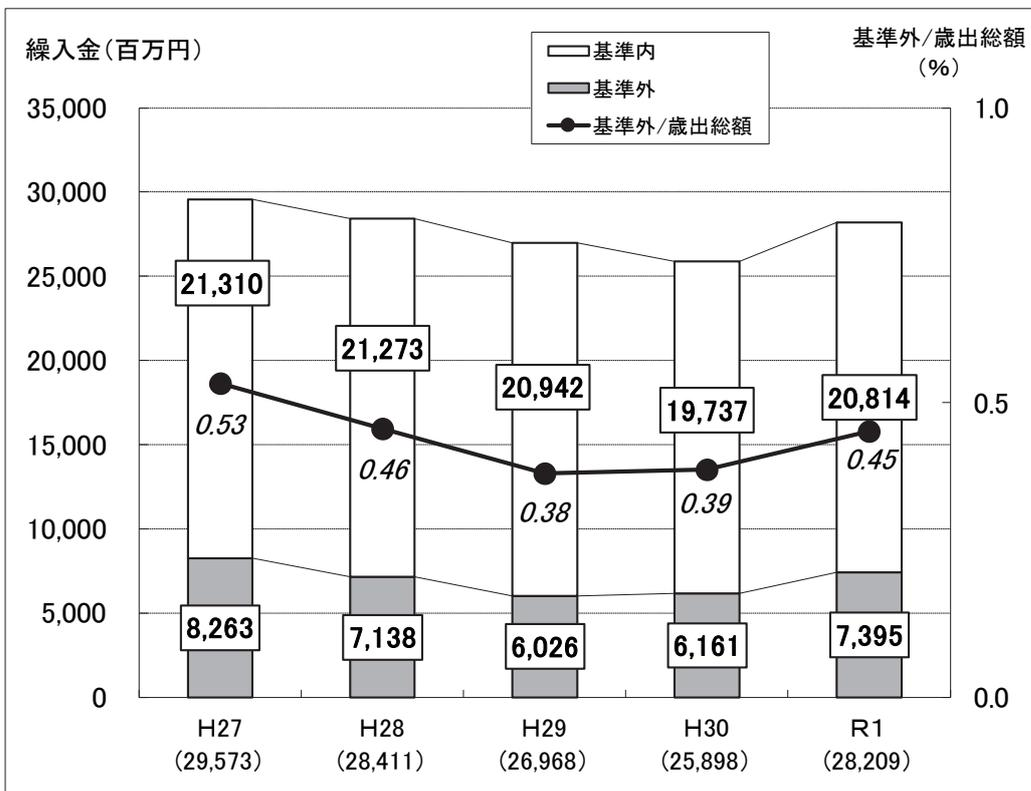
第22表 下水道事業における企業債(地方債)現在高の推移

| 年度 \ 項目 | 企業債(地方債)現在高 (千円) | 指数 (平成27年度=100) |
|---------|---------------------|--------------------|
| 平成27年度 | 364,709,364 | 100.0 |
| 平成28年度 | 346,226,656 | 94.9 |
| 平成29年度 | 328,828,838 | 90.2 |
| 平成30年度 | 312,328,734 | 85.6 |
| 令和元年度 | 294,772,569 | 80.8 |

第11図 汚水処理経費回収率と処理原価の推移(公共下水道事業)



第12図 下水道繰入金と普通会計歳出総額との関係



第23表
他会計繰入金及び使用料の状況(令和元年度末現在)

〔法適用企業〕

| 区分 事業 | 他会計繰入金 (単位:千円) | | | | | | | | | 料 金 | | | 消費税 有無 | 繰 年 月 |
|------------|----------------|---------|-----------|-----------|---------|-----------|-----------|---------|------------|--------|--------|-------------|-----------|-------------|
| | 収益の収支 | | | 資本的収支 | | | 合 計 | | | 前 回 | 現 行 | 繰 年 月 | | |
| | 基準内 | 基準外 | 小 計 | 基準内 | 基準外 | 小 計 | 基準内 | 基準外 | 小 計 | | | | | |
| 水道事業 | 29,787 | 25,840 | 55,627 | 81,899 | 30,655 | 112,554 | 111,686 | 56,495 | 168,181 | | | | | 5 |
| 武蔵野市 | 3,888 | 0 | 3,888 | 36,300 | 28,655 | 64,955 | 40,188 | 28,655 | 68,843 | H26.4 | 1,028 | R1.10 | 1,047 | ○ H7.1 |
| 昭島市 | 6,377 | 172 | 6,549 | 7,404 | 0 | 7,404 | 13,781 | 172 | 13,953 | H26.6 | 518 | R1.12 | 518 | ○ H5.4 |
| 羽村市 | 8,744 | 0 | 8,744 | 616 | 0 | 616 | 9,360 | 0 | 9,360 | H26.4 | 885 | R1.10 | 902 | ○ H8.4 |
| 大島町 | 3,860 | 424 | 4,284 | 14,211 | 2,000 | 16,211 | 18,071 | 2,424 | 20,495 | H26.6 | 1,690 | R1.10 | 1,721 | ○ 元4 |
| 八丈町 | 6,918 | 25,244 | 32,162 | 23,368 | 0 | 23,368 | 30,286 | 25,244 | 55,530 | H26.4 | 1,598 | R1.10 | 1,628 | ○ 元4 |
| 工業用水道事業 | 0 | 0 | 0 | 0 | 0 | 0 | 0 | 0 | 0 | | | | | 1 |
| 青梅・羽村工水企業団 | 0 | 0 | 0 | 0 | 0 | 0 | 0 | 0 | 0 | H11.4 | | H17.4 | | ○ 元4 |
| 交通事業 | 7,509 | 113,169 | 120,678 | 0 | 6,000 | 6,000 | 7,509 | 119,169 | 126,678 | | | | | 2 |
| 三宅村 | 1,401 | 44,277 | 45,678 | 0 | 6,000 | 6,000 | 1,401 | 50,277 | 51,678 | H27.5 | | R1.10.1 | | ○ 元4 |
| 八丈町 | 6,108 | 68,892 | 75,000 | 0 | 0 | 0 | 6,108 | 68,892 | 75,000 | H26.4 | | R1.10.1 | | ○ 元4 |
| 病院事業 | 6,574,504 | 183,360 | 6,757,864 | 720,331 | 161,960 | 882,291 | 7,294,835 | 345,320 | 7,640,155 | | | | | 9 |
| 青梅市 | 695,236 | 4,852 | 700,088 | 64,284 | 0 | 64,284 | 759,520 | 4,852 | 764,372 | | | | | ○ H9.6 |
| 町田市 | 1,098,000 | 0 | 1,098,000 | 0 | 0 | 0 | 1,098,000 | 0 | 1,098,000 | | | | | ○ 元4 |
| 日野市 | 949,951 | 49 | 950,000 | 50,000 | 0 | 50,000 | 999,951 | 49 | 1,000,000 | | | | | ○ H11.1 |
| 稲城市 | 672,685 | 0 | 672,685 | 30,000 | 0 | 30,000 | 702,685 | 0 | 702,685 | | | | | ○ H9.4 |
| 奥多摩町 | 80,000 | 0 | 80,000 | 2,410 | 4,590 | 7,000 | 82,410 | 4,590 | 87,000 | | | | | ○ H9.4 |
| 八丈町 | 228,177 | 0 | 228,177 | 71,823 | 0 | 71,823 | 300,000 | 0 | 300,000 | | | | | ○ 元4 |
| 阿伎留病院企業団 | 717,517 | 0 | 717,517 | 336,122 | 0 | 336,122 | 1,053,639 | 0 | 1,053,639 | | | | | ○ H10.4 |
| 昭和病院企業団 | 1,442,548 | 90,323 | 1,532,871 | 0 | 0 | 0 | 1,442,548 | 90,323 | 1,532,871 | | | | | ○ H10.4 |
| 福生病院組合 | 690,390 | 88,136 | 778,526 | 165,692 | 157,370 | 323,062 | 856,082 | 245,506 | 1,101,588 | | | | | ○ H13.4 |
| 下水道事業 | 1,438,311 | 81,650 | 1,519,961 | 495,037 | 236,389 | 731,426 | 1,933,348 | 318,039 | 2,251,387 | | | | | 6 |
| 小平市 | 843,850 | 0 | 843,850 | 204,608 | 0 | 204,608 | 1,048,458 | 0 | 1,048,458 | H10.4 | 1,522 | H14.4 | 1,655 | ○ H9.4 |
| 福生市 | 207,331 | 175 | 207,506 | 154,052 | 0 | 154,052 | 361,383 | 175 | 361,558 | H17.7 | 1,008 | H23.4 | 1,056 | ○ H9.10 |
| 清瀬市 | 71,463 | 967 | 724,300 | 21,543 | 0 | 21,543 | 93,006 | 967 | 93,973 | H20.10 | 1,610 | H27.10 | 1,918 | ○ H9.6 |
| 多摩市 | 228,512 | 0 | 228,512 | 41,986 | 0 | 41,986 | 270,498 | 0 | 270,498 | H9.4 | 1,738 | H12.4 | 2,068 | ○ H9.4 |
| 稲城市 | 24,196 | 80,421 | 104,617 | 35,964 | 209,419 | 245,383 | 60,160 | 289,840 | 350,000 | H9.4 | 1,660 | H12.4 | 2,068 | ○ H9.4 |
| 西東京市 | 62,959 | 87 | 63,046 | 36,884 | 26,970 | 63,854 | 99,843 | 27,057 | 126,900 | H19.10 | 1,354 | H23.10 | 1,612 | ○ H9.4 |
| 法適用企業合計 | 8,050,111 | 404,019 | 8,454,130 | 1,297,267 | 435,004 | 1,732,271 | 9,347,378 | 839,023 | 10,186,401 | | | | | 23 |

〔法非適用企業〕

| 区分 事業 | 他会計繰入金 (単位:千円) | | | | | | | | | 料 金 | | | 消費税 有無 | 繰 年 月 |
|----------|----------------|-----------|------------|-----------|-----------|-----------|------------|------------|------------|--------|--------|-------------|-----------|-------------|
| | 収益の収支 | | | 資本的収支 | | | 合 計 | | | 前 回 | 現 行 | 繰 年 月 | | |
| | 基準内 | 基準外 | 小 計 | 基準内 | 基準外 | 小 計 | 基準内 | 基準外 | 小 計 | | | | | |
| 簡易水道事業 | 11,601 | 155,938 | 167,539 | 67,717 | 210,763 | 278,480 | 79,318 | 366,701 | 446,019 | | | | | 6 |
| 檜原村 | 476 | 4,870 | 5,346 | 2,308 | 2,740 | 5,048 | 2,784 | 7,610 | 10,394 | H26.4 | 1,047 | R1.10 | 1,067 | ○ H8.4 |
| 利島村 | 1,010 | 32,225 | 33,235 | 4,141 | 1,407 | 5,548 | 5,151 | 33,632 | 38,783 | S51.3 | 1,220 | H21.4 | 2,100 | × |
| 新島村 | 853 | 0 | 853 | 7,033 | 0 | 7,033 | 7,886 | 0 | 7,886 | H26.4 | 860 | R1.11 | 880 | ○ 元4 |
| 神津島村 | 425 | 498 | 923 | 2,996 | 15,338 | 18,334 | 3,421 | 15,836 | 19,257 | H26.4 | 1,080 | R1.10 | 1,100 | ○ 元4 |
| 三宅村 | 2,126 | 66,208 | 68,334 | 11,333 | 0 | 11,333 | 13,459 | 66,208 | 79,667 | H26.4 | 1,890 | R1.10 | 1,925 | ○ 元4 |
| 御蔵島村 | 141 | 141 | 282 | 1,543 | 13,145 | 14,688 | 1,684 | 13,286 | 14,970 | H20.4 | 610 | H26.4 | 620 | × |
| 青ヶ島村 | 1,411 | 5,789 | 7,200 | 2,637 | 52,363 | 55,000 | 4,048 | 58,152 | 62,200 | H26.4 | 2,484 | R1.10 | 2,530 | ○ H24.4 |
| 小笠原村 | 5,159 | 46,207 | 51,366 | 35,726 | 125,770 | 161,496 | 40,885 | 171,977 | 212,862 | H30.4 | 2,052 | R1.10 | 2,090 | ○ H4.4 |
| 下水道(次頁) | 16,168,013 | 3,095,674 | 19,263,687 | 2,712,356 | 3,980,779 | 6,693,135 | 18,880,369 | 7,076,653 | 25,957,022 | | | | | 29 |
| と畜場事業 | 0 | 0 | 0 | 0 | 0 | 0 | 0 | 0 | 0 | | | | | 1 |
| 新島村 | 0 | 0 | 0 | 0 | 0 | 0 | 0 | 0 | 0 | S50.9 | | H9.4 | | ○ H9.4 |
| 観光施設事業 | 0 | 50 | 50 | 0 | 6,597 | 6,597 | 0 | 6,647 | 6,647 | | | | | 1 |
| 御蔵島村 | 0 | 50 | 50 | 0 | 6,597 | 6,597 | 0 | 6,647 | 6,647 | H13.7 | | H26.4 | | ○ H26.4 |
| 宅地造成事業 | 0 | 27,735 | 27,735 | 360 | 797,262 | 797,622 | 360 | 824,997 | 825,357 | | | | | |
| 昭島市 | 0 | 22,338 | 22,338 | 360 | 251,029 | 251,389 | 360 | 273,367 | 273,727 | | | | | |
| 町田市 | 0 | 0 | 0 | 0 | 0 | 0 | 0 | 0 | 0 | | | | | |
| 国分寺市 | 0 | 5,397 | 5,397 | 0 | 66,114 | 66,114 | 0 | 71,511 | 71,511 | | | | | |
| 東大和市 | 0 | 0 | 0 | 0 | 11,705 | 11,705 | 0 | 11,705 | 11,705 | | | | | |
| 武蔵村山市 | 0 | 0 | 0 | 0 | 468,414 | 468,414 | 0 | 468,414 | 468,414 | | | | | |
| 駐車場整備事業 | 0 | 195,556 | 195,556 | 0 | 118,805 | 118,805 | 0 | 314,361 | 314,361 | | | | | 6 |
| 八王子市 | 0 | 195,556 | 195,556 | 0 | 77,354 | 77,354 | 0 | 272,910 | 272,910 | H12.11 | | H14.2 | | ○ H6.7 |
| 立川市 | 0 | 0 | 0 | 0 | 0 | 0 | 0 | 0 | 0 | H28.9 | | H29.11 | | ○ H6.10 |
| 町田市 | 0 | 0 | 0 | 0 | 13,501 | 13,501 | 0 | 13,501 | 13,501 | H19.4 | | H25.2 | | ○ H9.4 |
| 福生市 | 0 | 0 | 0 | 0 | 27,950 | 27,950 | 0 | 27,950 | 27,950 | | | | | |
| 狛江市 | 0 | 0 | 0 | 0 | 0 | 0 | 0 | 0 | 0 | H17.7 | | R1.10 | | ○ H11 |
| 清瀬市 | 0 | 0 | 0 | 0 | 0 | 0 | 0 | 0 | 0 | | | H7.9 | | ○ H9.4 |
| 西東京市 | 0 | 0 | 0 | 0 | 0 | 0 | 0 | 0 | 0 | H9.4 | | H21.4 | | ○ H9.4 |
| 介護サービス事業 | 0 | 949,067 | 949,067 | 0 | 196,194 | 196,194 | 0 | 1,145,261 | 1,145,261 | | | | | |
| 八王子市 | 0 | 553 | 553 | 0 | 14,669 | 14,669 | 0 | 15,222 | 15,222 | | | | | |
| 武蔵野市 | 0 | 39,574 | 39,574 | 0 | 0 | 0 | 0 | 39,574 | 39,574 | | | | | |
| 三鷹市 | 0 | 206,980 | 206,980 | 0 | 32,338 | 32,338 | 0 | 239,318 | 239,318 | | | | | |
| 府中市 | 0 | 169,181 | 169,181 | 0 | 0 | 0 | 0 | 169,181 | 169,181 | | | | | |
| 調布市 | 0 | 367,208 | 367,208 | 0 | 21,579 | 21,579 | 0 | 388,787 | 388,787 | | | | | |
| 町田市 | 0 | 1,190 | 1,190 | 0 | 37,465 | 37,465 | 0 | 38,655 | 38,655 | | | | | |
| 小金井市 | 0 | 6,251 | 6,251 | 0 | 0 | 0 | 0 | 6,251 | 6,251 | | | | | |
| 小平市 | 0 | 0 | 0 | 0 | 0 | 0 | 0 | 0 | 0 | | | | | |
| 国分寺市 | 0 | 37,998 | 37,998 | 0 | 56,524 | 56,524 | 0 | 94,522 | 94,522 | | | | | |
| 東大和市 | 0 | 8,933 | 8,933 | 0 | 10,522 | 10,522 | 0 | 19,455 | 19,455 | | | | | |
| 東久留米市 | 0 | 309 | 309 | 0 | 2,569 | 2,569 | 0 | 2,878 | 2,878 | | | | | |
| 武蔵村山市 | 0 | 625 | 625 | 0 | 3,116 | 3,116 | 0 | 3,741 | 3,741 | | | | | |
| 羽村市 | 0 | 118 | 118 | 0 | 0 | 0 | 0 | 118 | 118 | | | | | |
| 西東京市 | 0 | 84,316 | 84,316 | 0 | 16,445 | 16,445 | 0 | 100,761 | 100,761 | | | | | |
| 檜原村 | 0 | 23,819 | 23,819 | 0 | 0 | 0 | 0 | 23,819 | 23,819 | | | | | |
| 奥多摩町 | 0 | 2,012 | 2,012 | 0 | 967 | 967 | 0 | 2,979 | 2,979 | | | | | |
| 青ヶ島村 | 0 | 0 | 0 | 0 | 0 | 0 | 0 | 0 | 0 | | | | | |
| 法非適用企業合計 | 16,179,614 | 4,424,220 | 20,603,834 | 2,780,433 | 5,310,400 | 8,090,833 | 18,960,047 | 9,734,620 | 28,694,667 | | | | | 43 |
| 総 計 | 24,229,725 | 4,828,239 | 29,057,964 | 4,077,700 | 5,745,404 | 9,823,104 | 28,307,425 | 10,573,643 | 38,881,068 | | | | | 66 |

※ 水道料金の単位は、家庭用10㎡当たり料金(円)
※ 下水道料金の単位は、家庭用20㎡当たり料金(円)

第23表 基準外繰入金及び使用料の状況(令和元年度末現在)

【法非適用企業】

| 事業名 | 団体 | 他会計繰入金(単位:千円) | | | | | | | | | 料金改定年月及び料金(家庭用20m ³ 当たり) | | | | 消費税転嫁 | | |
|------------|------------|---------------|------------|------------|-----------|-----------|------------|------------|------------|------------|-------------------------------------|-------|--------|-------|-------|--------|--|
| | | 収益的収支 | | | 資本的収支 | | | 合計 | | | 前回 | | 現行 | | 転嫁の有無 | 転嫁年月 | |
| | | 基準内 | 基準外 | 小計 | 基準内 | 基準外 | 小計 | 基準内 | 基準外 | 合計 | 改定年月 | 料金 | 改定年月 | 料金 | | | |
| 下水道 | 八王子市(公共) | 2,489,385 | 1,415,697 | 3,905,082 | 525,401 | 197,056 | 722,457 | 3,014,786 | 1,612,753 | 4,627,539 | 6年10月 | 1,705 | 10年10月 | 2,068 | ○ | 5年4月 | |
| | 八王子市(特排) | 17,771 | 43,148 | 60,919 | 0 | 11,542 | 11,542 | 17,771 | 54,690 | 72,461 | | | 16年4月 | 3,410 | ○ | 16年4月 | |
| | 立川市 | 1,448,204 | 38,229 | 1,486,433 | 78,188 | 327,434 | 405,622 | 1,526,392 | 365,663 | 1,892,055 | 7年4月 | 1,140 | 9年6月 | 1,408 | ○ | 9年6月 | |
| | 武蔵野市 | 522,407 | 54,182 | 576,589 | 211,369 | 289,680 | 501,049 | 733,776 | 343,862 | 1,077,638 | 23年4月 | 1,134 | 28年4月 | 1,177 | ○ | 9年4月 | |
| | 三鷹市 | 973,616 | 19,310 | 992,926 | 25,241 | 306,217 | 331,458 | 998,857 | 325,527 | 1,324,384 | 12年8月 | 882 | 26年4月 | 1,258 | ○ | 8年4月 | |
| | 青梅市(公共) | 814,257 | 90,363 | 904,620 | 60,626 | 310,333 | 370,959 | 874,883 | 400,696 | 1,275,579 | 18年6月 | 1,974 | 20年6月 | 2,126 | ○ | 9年6月 | |
| | 青梅市(特排) | 13,106 | 5,685 | 18,791 | 120 | 35,864 | 35,984 | 13,226 | 41,549 | 54,775 | | | 27年4月 | 2,126 | ○ | 27年4月 | |
| | 府中市 | 856,820 | 0 | 856,820 | 374,948 | 68,232 | 443,180 | 1,231,768 | 68,232 | 1,300,000 | 10年6月 | 888 | 17年7月 | 908 | ○ | 10年6月 | |
| | 昭島市 | 392,203 | 12,890 | 405,093 | 64,029 | 0 | 64,029 | 456,232 | 12,890 | 469,122 | 12年4月 | 1,186 | 16年4月 | 1,347 | ○ | 6年10月 | |
| | 調布市 | 797,336 | 0 | 797,336 | 232,329 | 0 | 232,329 | 1,029,665 | 0 | 1,029,665 | 5年4月 | 1,030 | 12年4月 | 1,276 | ○ | 9年4月 | |
| | 町田市 | 965,108 | 923,435 | 1,888,543 | 160,032 | 0 | 160,032 | 1,125,140 | 923,435 | 2,048,575 | 7年7月 | 1,705 | 11年7月 | 2,068 | ○ | 7年4月 | |
| | 小金井市 | 384,623 | 0 | 384,623 | 23,317 | 0 | 23,317 | 407,940 | 0 | 407,940 | 10年9月 | 966 | 12年4月 | 1,309 | ○ | 10年9月 | |
| | 日野市 | 808,767 | 15 | 808,782 | 170,717 | 684,377 | 855,094 | 979,484 | 684,392 | 1,663,876 | 12年4月 | 1,722 | 16年4月 | 2,068 | ○ | 11年4月 | |
| | 東村山市 | 1,026,444 | 164,809 | 1,191,253 | 135,660 | 205,865 | 341,525 | 1,162,104 | 370,674 | 1,532,778 | 12年4月 | 1,684 | 28年10月 | 1,936 | ○ | 9年12月 | |
| | 国分寺市 | 686,909 | 0 | 686,909 | 42,195 | 139,863 | 182,058 | 729,104 | 139,863 | 868,967 | 8年4月 | 1,444 | 16年1月 | 1,699 | ○ | 12年1月 | |
| | 国立市 | 836,728 | 43,740 | 880,468 | 50,780 | 123,158 | 173,938 | 887,508 | 166,898 | 1,054,406 | 10年7月 | 1,575 | 11年4月 | 1,804 | ○ | 10年7月 | |
| | 狛江市 | 426,261 | 0 | 426,261 | 6,089 | 0 | 6,089 | 432,350 | 0 | 432,350 | 6年6月 | 1,190 | 14年4月 | 1,537 | ○ | 14年4月 | |
| | 東大和市 | 495,030 | 125 | 495,155 | 18,370 | 96,445 | 114,815 | 513,400 | 96,570 | 609,970 | 12年7月 | 1,620 | 28年7月 | 2,017 | ○ | 10年6月 | |
| | 東久留米市 | 275,473 | 104,202 | 379,675 | 216,783 | 74,545 | 291,328 | 492,256 | 178,747 | 671,003 | 18年7月 | 1,911 | 25年4月 | 2,134 | ○ | 10年4月 | |
| | 武蔵村山市 | 21,998 | 0 | 21,998 | 3,346 | 0 | 3,346 | 25,344 | 0 | 25,344 | 20年10月 | 1,292 | 21年10月 | 1,412 | ○ | 10年7月 | |
| | 羽村市 | 343,600 | 0 | 343,600 | 31,892 | 17,145 | 49,037 | 375,492 | 17,145 | 392,637 | 10年4月 | 966 | 18年4月 | 387 | ○ | 6年4月 | |
| | あきる野市 | 704,056 | 11,467 | 715,523 | 219,122 | 439,629 | 658,751 | 923,178 | 451,096 | 1,374,274 | 4年11月 | 1,680 | 14年4月 | 2,013 | ○ | 4年11月 | |
| | 市計 | 15,300,102 | 2,927,297 | 18,227,399 | 2,650,554 | 3,327,385 | 5,977,939 | 17,950,656 | 6,254,682 | 24,205,338 | | | | | | | |
| | 瑞穂町 | 208,129 | 44,948 | 253,077 | 9,375 | 137,708 | 147,083 | 217,504 | 182,656 | 400,160 | 10年4月 | 1,281 | 14年4月 | 1,600 | ○ | 12年4月 | |
| | 日の出町 | 297,384 | 0 | 297,384 | 28,647 | 0 | 28,647 | 326,031 | 0 | 326,031 | 4年11月 | 1,680 | 19年10月 | 2,013 | ○ | 4年11月 | |
| | 檜原村(特環) | 120,012 | 5,272 | 125,284 | 7,640 | 88,851 | 96,491 | 127,652 | 94,123 | 221,775 | | | 18年4月 | 2,068 | ○ | 18年4月 | |
| | 奥多摩町(特環) | 151,244 | 0 | 151,244 | 8,352 | 326,123 | 334,475 | 159,596 | 326,123 | 485,719 | 8年12月 | 1,150 | 16年10月 | 2,068 | ○ | 10年7月 | |
| | 奥多摩町(特排) | 11,762 | 5,059 | 16,821 | 0 | 10,609 | 10,609 | 11,762 | 15,668 | 27,430 | 16年10月 | 1,974 | 26年4月 | 1,331 | ○ | 16年10月 | |
| | 利島村(個排) | 5,752 | 30,774 | 36,526 | 1,739 | 0 | 1,739 | 7,491 | 30,774 | 38,265 | | | 8年10月 | 2,500 | × | | |
| | 新島村(特環) | 65,602 | 0 | 65,602 | 0 | 73,273 | 73,273 | 65,602 | 73,273 | 138,875 | | | 13年11月 | 3,850 | ○ | 19年4月 | |
| | 新島村(漁集) | 2,380 | 12,628 | 15,008 | 0 | 1,959 | 1,959 | 2,380 | 14,587 | 16,967 | | | 13年11月 | 3,850 | ○ | 13年11月 | |
| | 神津島村(農集) | 1,511 | 25,829 | 27,340 | 6,049 | 0 | 6,049 | 7,560 | 25,829 | 33,389 | 15年4月 | 3,130 | 27年7月 | 3,520 | ○ | 15年4月 | |
| | 八丈町(特排) | 0 | 32,815 | 32,815 | 0 | 8,473 | 8,473 | 0 | 41,288 | 41,288 | | | 24年4月 | 2,550 | ○ | 24年4月 | |
| 青ヶ島村(特排) | 2,443 | 9,557 | 12,000 | 0 | 0 | 0 | 2,443 | 9,557 | 12,000 | 24年4月 | 4,200 | 26年4月 | 4,400 | ○ | 24年4月 | | |
| 小笠原村(特排) | 1,692 | 1,695 | 3,387 | 0 | 6,398 | 6,398 | 1,692 | 8,093 | 9,785 | 27年4月 | 2,970 | 30年4月 | 3,025 | ○ | 16年4月 | | |
| 町村計 | 867,911 | 168,577 | 1,036,488 | 61,802 | 653,394 | 715,196 | 929,713 | 821,971 | 1,751,684 | | | | | | | | |
| 合計 | 16,168,013 | 3,095,874 | 19,263,887 | 2,712,356 | 3,980,779 | 6,693,135 | 18,880,369 | 7,076,653 | 25,957,022 | | | | | | 29 | | |
| 繰入総額に対する割合 | 83.9 | 16.1 | 100.0 | 40.5 | 59.5 | 100.0 | 72.7 | 27.3 | 100.0 | | | | | | | | |

第24表 収支の状況と基準外繰入

【法適用企業】

(単位:千円)

| 事業 | 区分 | 経常収支 A | 基準外繰入 B | 繰入前経常収支 A-B |
|------------|----|-------------|------------|----------------|
| 水道事業 | | 735,398 | 25,840 | 709,558 |
| 武蔵野市 | | 103,281 | 0 | 103,281 |
| 昭島市 | | 466,177 | 172 | 466,005 |
| 羽村市 | | 160,058 | 0 | 160,058 |
| 大島町 | | △ 16,536 | 424 | △ 16,960 |
| 八丈町 | | 22,418 | 25,244 | △ 2,826 |
| 工業用水道事業 | | △ 5,443 | 0 | △ 5,443 |
| 青梅・羽村工水企業団 | | △ 5,443 | 0 | △ 5,443 |
| 交通事業 | | △ 13,234 | 113,169 | △ 126,403 |
| 三宅村 | | △ 8,095 | 44,277 | △ 52,372 |
| 八丈町 | | △ 5,139 | 68,892 | △ 74,031 |
| 病院事業 | | △ 1,286,574 | 183,360 | △ 1,469,934 |
| 青梅市 | | △ 174,874 | 4,852 | △ 179,726 |
| 町田市 | | △ 239,302 | 0 | △ 239,302 |
| 日野市 | | 198,256 | 49 | 198,207 |
| 稲城市 | | 1,421 | 0 | 1,421 |
| 奥多摩町 | | 9,520 | 0 | 9,520 |
| 八丈町 | | △ 84,179 | 0 | △ 84,179 |
| 阿伎留病院企業団 | | 18,379 | 0 | 18,379 |
| 昭和病院企業団 | | △ 366,279 | 90,323 | △ 456,602 |
| 福生病院組合 | | △ 649,516 | 88,136 | △ 737,652 |
| 下水道事業 | | 1,716,787 | 81,650 | 1,635,137 |
| 小平市 | | 458,647 | 0 | 458,647 |
| 福生市 | | 236,911 | 175 | 236,736 |
| 清瀬市 | | 103,830 | 967 | 102,863 |
| 多摩市 | | 587,021 | 0 | 587,021 |
| 稲城市 | | 64,654 | 80,421 | △ 15,767 |
| 西東京市 | | 265,724 | 87 | 265,637 |
| 法適用企業合計 | | 1,146,934 | 404,019 | 742,915 |

注) 基準外繰入は、収益的収支の基準外繰入金である。

【法非適用企業】

(単位:千円)

| 事業 | 区分 | 実質収支 A | 基準外繰入 B | 繰入前実質収支 A-B |
|----------|----|-----------|------------|----------------|
| 簡易水道事業 | | 94,261 | 366,701 | △ 272,440 |
| 檜原村 | | 1,601 | 7,610 | △ 6,009 |
| 利島村 | | 4,695 | 33,632 | △ 28,937 |
| 新島村 | | 5,309 | 0 | 5,309 |
| 神津島村 | | 3,839 | 15,836 | △ 11,997 |
| 三宅村 | | 6,498 | 66,208 | △ 59,710 |
| 御蔵島村 | | 324 | 13,286 | △ 12,962 |
| 青ヶ島村 | | 69,915 | 58,152 | 11,763 |
| 小笠原村 | | 2,080 | 171,977 | △ 169,897 |
| 下水道事業 | | 4,443,236 | 7,076,653 | △ 2,633,417 |
| 八王子市 | | 437,448 | 1,667,443 | △ 1,229,995 |
| 立川市 | | 214,374 | 365,663 | △ 151,289 |
| 武蔵野市 | | 134,685 | 343,862 | △ 209,177 |
| 三鷹市 | | 222,228 | 325,527 | △ 103,299 |
| 青梅市 | | 141,525 | 442,245 | △ 300,720 |
| 府中市 | | 375,841 | 68,232 | 307,609 |
| 昭島市 | | 210,829 | 12,890 | 197,939 |
| 調布市 | | 267,835 | 0 | 267,835 |
| 町田市 | | 559,542 | 923,435 | △ 363,893 |
| 小金井市 | | 437,403 | 0 | 437,403 |
| 日野市 | | 75,578 | 684,392 | △ 608,814 |
| 東村山市 | | 281,183 | 370,674 | △ 89,491 |
| 国分寺市 | | 82,605 | 139,863 | △ 57,258 |
| 国立市 | | 52,011 | 166,898 | △ 114,887 |
| 狛江市 | | 237,711 | 0 | 237,711 |
| 東大和市 | | 18,679 | 96,570 | △ 77,891 |
| 東久留米市 | | 187,843 | 178,747 | 9,096 |
| 武蔵村山市 | | 95,628 | 0 | 95,628 |
| 羽村市 | | 71,899 | 17,145 | 54,754 |
| あきる野市 | | 141,351 | 451,096 | △ 309,745 |
| 瑞穂町 | | 126,509 | 182,656 | △ 56,147 |
| 日の出町 | | 36,588 | 0 | 36,588 |
| 檜原村 | | 4,987 | 94,123 | △ 89,136 |
| 奥多摩町 | | 2 | 341,791 | △ 341,789 |
| 利島村 | | 969 | 30,774 | △ 29,805 |
| 新島村 | | 0 | 87,860 | △ 87,860 |
| 神津島村 | | 1,959 | 25,829 | △ 23,870 |
| 八丈町 | | 0 | 41,288 | △ 41,288 |
| 青ヶ島村 | | 26,017 | 9,557 | 16,460 |
| 小笠原村 | | 7 | 8,093 | △ 8,086 |
| と畜場事業 | | 0 | 0 | 0 |
| 新島村 | | 0 | 0 | 0 |
| 観光施設事業 | | 2,751 | 6,647 | △ 3,896 |
| 御蔵島村 | | 2,751 | 6,647 | △ 3,896 |
| 宅地造成事業 | | 16,005 | 824,997 | △ 808,992 |
| 昭島市 | | 1,382 | 273,367 | △ 271,985 |
| 町田市 | | 2,519 | 0 | 2,519 |
| 国分寺市 | | 0 | 71,511 | △ 71,511 |
| 東大和市 | | 5,249 | 11,705 | △ 6,456 |
| 武蔵村山市 | | 6,855 | 468,414 | △ 461,559 |
| 駐車場整備事業 | | 50,503 | 314,361 | △ 263,858 |
| 八王子市 | | 0 | 272,910 | △ 272,910 |
| 立川市 | | 23,331 | 0 | 23,331 |
| 町田市 | | 0 | 13,501 | △ 13,501 |
| 福生市 | | 0 | 27,950 | △ 27,950 |
| 福生市 | | 0 | 27,950 | △ 27,950 |
| 狛江市 | | 3,965 | 0 | 3,965 |
| 清瀬市 | | 9,028 | 0 | 9,028 |
| 介護サービス事業 | | 4,217 | 1,145,261 | △ 1,141,044 |
| 八王子市 | | 0 | 15,222 | △ 15,222 |
| 武蔵野市 | | 0 | 39,574 | △ 39,574 |
| 三鷹市 | | 3,683 | 239,318 | △ 235,635 |
| 府中市 | | 0 | 169,181 | △ 169,181 |
| 調布市 | | 0 | 388,787 | △ 388,787 |
| 町田市 | | 0 | 38,655 | △ 38,655 |
| 小金井市 | | 0 | 6,251 | △ 6,251 |
| 小平市 | | 0 | 0 | 0 |
| 国分寺市 | | 0 | 94,522 | △ 94,522 |
| 東大和市 | | 0 | 19,455 | △ 19,455 |
| 東久留米市 | | 0 | 2,878 | △ 2,878 |
| 武蔵村山市 | | 0 | 3,741 | △ 3,741 |
| 羽村市 | | 0 | 118 | △ 118 |
| 西東京市 | | 0 | 100,761 | △ 100,761 |
| 檜原村 | | 0 | 23,819 | △ 23,819 |
| 奥多摩町 | | 0 | 2,979 | △ 2,979 |
| 青ヶ島村 | | 534 | 0 | 534 |
| 法非適用企業合計 | | 4,610,973 | 9,734,620 | △ 5,123,647 |

注) 基準外繰入は、収益的収支と資本的収支を合わせた基準外繰入金である。

| | | | |
|-----|-----------|------------|-------------|
| 総合計 | 5,757,907 | 10,138,639 | △ 4,380,732 |
|-----|-----------|------------|-------------|

付 表

付表1
事業別・経営主体別公営企業会計数一覧表

| 区 分 事 業 | 令和2年3月31日現在 | | | | | 平成31年3月31日現在 | | | | | 増(▲)減 | | | |
|------------|-------------|--------|-------------|----|-------------|--------------|--------|-------------|----|-------------|--------|--------|-------------|----|
| | 市 営 | 町 営 | 組 合 営 | 計 | 構 成 比 | 市 営 | 町 営 | 組 合 営 | 計 | 構 成 比 | 市 営 | 町 営 | 組 合 営 | 計 |
| 法適用企業 | 13 | 6 | 4 | 23 | 25.0 | 9 | 6 | 4 | 19 | 20.7 | 4 | 0 | 0 | 4 |
| 水道 | 3 | 2 | | 5 | 5.4 | 3 | 2 | | 5 | 5.4 | 0 | 0 | 0 | 0 |
| 工業用水道 | | | 1 | 1 | 1.1 | | | 1 | 1 | 1.1 | 0 | 0 | 0 | 0 |
| 交通 | | 2 | | 2 | 2.2 | | 2 | | 2 | 2.2 | 0 | 0 | 0 | 0 |
| 病院 | 4 | 2 | 3 | 9 | 9.8 | 4 | 2 | 3 | 9 | 9.8 | 0 | 0 | 0 | 0 |
| 下水道 | 6 | | | 6 | 6.5 | 2 | | | 2 | 2.2 | 4 | 0 | 0 | 4 |
| 法非適用企業 | 46 | 23 | 0 | 69 | 75.0 | 50 | 23 | 0 | 73 | 79.3 | ▲4 | 0 | 0 | ▲4 |
| 簡易水道 | | 8 | | 8 | 8.7 | | 8 | | 8 | 8.7 | 0 | 0 | 0 | 0 |
| 下水道 | 20 | 10 | | 30 | 32.6 | 24 | 10 | | 34 | 37.0 | ▲4 | 0 | 0 | ▲4 |
| と畜場 | | 1 | | 1 | 1.1 | | 1 | | 1 | 1.1 | 0 | 0 | 0 | 0 |
| 観光施設 | | 1 | | 1 | 1.1 | | 1 | | 1 | 1.1 | 0 | 0 | 0 | 0 |
| 宅地造成 | 5 | | | 5 | 5.4 | 5 | | | 5 | 5.4 | 0 | 0 | 0 | 0 |
| 駐車場整備 | 7 | | | 7 | 7.6 | 7 | | | 7 | 7.6 | 0 | 0 | 0 | 0 |
| 介護サービス | 14 | 3 | | 17 | 18.5 | 14 | 3 | | 17 | 18.5 | 0 | 0 | 0 | 0 |
| 合 計 | 59 | 29 | 4 | 92 | 100.0 | 59 | 29 | 4 | 92 | 100.0 | 0 | 0 | 0 | 0 |

付表2

令和元年度地方公営企業決算状況調査対象企業一覧表

| 事業 団体 | 法適用企業 | | | | | 法非適用企業 | | | | | | | 合計 | | | |
|----------|---------------------|-------|----|----|-----|--------|-----|-----|------|------|-------|--------|-------|--------|----|----|
| | 水道 | 工業用水道 | 交通 | 病院 | 下水道 | 簡易水道 | 下水道 | と畜場 | 観光施設 | 宅地造成 | 駐車場整備 | 介護サービス | 法適用企業 | 法非適用企業 | 合計 | |
| 市 | 八王子市 | | | | | | ○ | | | | ○ | ○ | 0 | 3 | 3 | |
| | 立川市 | | | | | | ○ | | | | ○ | | 0 | 2 | 2 | |
| | 武蔵野市 | ○ | | | | | ○ | | | | | ○ | 1 | 2 | 3 | |
| | 三鷹市 | | | | | | ○ | | | | | ○ | 0 | 2 | 2 | |
| | 青梅市 | | | | ○ | | ○ | | | | | | 1 | 1 | 2 | |
| | 府中市 | | | | | | ○ | | | | | ○ | 0 | 2 | 2 | |
| | 昭島市 | ○ | | | | | ○ | | | ○ | | | 1 | 2 | 3 | |
| | 調布市 | | | | | | ○ | | | | | ○ | 0 | 2 | 2 | |
| | 町田市 | | | | ○ | | ○ | | | ○ | ○ | ○ | 1 | 4 | 5 | |
| | 小金井市 | | | | | | ○ | | | | | ○ | 0 | 2 | 2 | |
| | 小平市 | | | | | ○ | | | | | | ○ | 1 | 1 | 2 | |
| | 日野市 | | | | ○ | | ○ | | | | | | 1 | 1 | 2 | |
| | 東村山市 | | | | | | ○ | | | | | | 0 | 1 | 1 | |
| | 国分寺市 | | | | | | ○ | | | ○ | | ○ | 0 | 3 | 3 | |
| | 国立市 | | | | | | ○ | | | | | | 0 | 1 | 1 | |
| | 福生市 | | | | | ○ | | | | | ○ | | 1 | 1 | 2 | |
| | 狛江市 | | | | | | ○ | | | | ○ | | 0 | 2 | 2 | |
| | 東大和市 | | | | | | ○ | | | ○ | | ○ | 0 | 3 | 3 | |
| | 清瀬市 | | | | | ○ | | | | | ○ | | 1 | 1 | 2 | |
| | 東久留米市 | | | | | | | ○ | | | | ○ | 0 | 2 | 2 | |
| 武蔵村山市 | | | | | | | ○ | | ○ | | ○ | 0 | 3 | 3 | | |
| 多摩市 | | | | | ○ | | | | | | | 1 | 0 | 1 | | |
| 稲城市 | | | | ○ | ○ | | | | | | | 2 | 0 | 2 | | |
| 羽村市 | ○ | | | | | | ○ | | | | ○ | 1 | 2 | 3 | | |
| あきる野市 | | | | | | | ○ | | | | | 0 | 1 | 1 | | |
| 西東京市 | | | | | ○ | | | | | ○ | ○ | 1 | 2 | 3 | | |
| 市 | 計 | 3 | 0 | 0 | 4 | 6 | 0 | 20 | 0 | 0 | 5 | 7 | 14 | 13 | 46 | 59 |
| 町 村 | 瑞穂町 | | | | | | ○ | | | | | | 0 | 1 | 1 | |
| | 日の出町 | | | | | | ○ | | | | | | 0 | 1 | 1 | |
| | 檜原村 | | | | | ○ | ○ | | | | ○ | | 0 | 3 | 3 | |
| | 奥多摩町 | | | | ○ | | ○ | | | | | ○ | 1 | 2 | 3 | |
| | 大島町 | ○ | | | | | | | | | | | 1 | 0 | 1 | |
| | 利島村 | | | | | ○ | ○ | | | | | | 0 | 2 | 2 | |
| | 新島村 | | | | | ○ | ○ | ○ | | | | | 0 | 3 | 3 | |
| | 神津島村 | | | | | ○ | ○ | | | | | | 0 | 2 | 2 | |
| | 三宅村 | | | | ○ | | ○ | | | | | | 1 | 1 | 2 | |
| | 御蔵島村 | | | | | ○ | | | | ○ | | | 0 | 2 | 2 | |
| | 八丈町 | ○ | | | ○ | ○ | | ○ | | | | | 3 | 1 | 4 | |
| | 青ヶ島村 | | | | | | ○ | ○ | | | | ○ | 0 | 3 | 3 | |
| | 小笠原村 | | | | | | ○ | ○ | | | | | 0 | 2 | 2 | |
| 町 村 | 計 | 2 | 0 | 2 | 2 | 0 | 8 | 10 | 1 | 1 | 0 | 0 | 3 | 6 | 23 | 29 |
| 組 合 | 青梅・羽村地区 工業用水道企業団 | | ○ | | | | | | | | | | 1 | 0 | 1 | |
| | 阿伎留病院企業団 | | | | ○ | | | | | | | | 1 | 0 | 1 | |
| | 昭和病院企業団 | | | | ○ | | | | | | | | 1 | 0 | 1 | |
| | 福生病院組合 | | | | ○ | | | | | | | | 1 | 0 | 1 | |
| 組合計 | 0 | 1 | 0 | 3 | 0 | 0 | 0 | 0 | 0 | 0 | 0 | 4 | 0 | 4 | | |
| 内 訳 | 法適用企業 | 5 | 1 | 2 | 9 | 6 | | | | | | 0 | 0 | 0 | | |
| | 法非適用企業 | | | | | | 8 | 30 | 1 | 1 | 5 | 7 | 17 | 0 | 0 | |
| 合計 | 5 | 1 | 2 | 9 | 6 | 8 | 30 | 1 | 1 | 5 | 7 | 17 | 23 | 69 | 92 | |

注1) 上表数値は公営企業会計数である。

注2) 各市町村の下水道事業の具体的な種類は、次のとおり。

市(八王子市及び青梅市除く)、瑞穂町及び日の出町は公共下水道事業

八王子市及び青梅市は、公共下水道事業及び特定地域生活排水処理施設事業(同一会計経理)

檜原村は特定環境保全公共下水道事業

奥多摩町は特定環境保全公共下水道事業及び特定地域生活排水処理施設事業(同一会計経理)

利島村は個別排水処理施設事業

新島村は特定環境保全公共下水道事業及び漁業集落排水施設事業の2事業(同一会計経理)

神津島村は農業集落排水施設事業

八丈町、青ヶ島村及び小笠原村は特定地域生活排水処理施設事業

付表3
法適用企業の決算状況

(単位:千円、%)

| 項目 | 事業 | 水道 | | 工業用水道 | | 交通 | | 病院 | | 下水道 | | 合計 | | 増減率 |
|---------------------|-----------|-----------|-----------|----------|----------|----------|---------|--------------|--------------|------------|-----------|--------------|--------------|--------|
| | | R1 | H30 | R1 | H30 | R1 | H30 | R1 | H30 | R1 | H30 | R1 | H30 | |
| 総収益 | A | 7,107,603 | 7,232,325 | 57,659 | 58,898 | 252,080 | 248,691 | 82,435,977 | 81,081,673 | 15,203,079 | 4,489,339 | 105,056,398 | 93,110,926 | 12.8 |
| 経常収益 | B | 7,079,915 | 7,170,976 | 57,659 | 58,898 | 251,216 | 244,675 | 82,263,092 | 80,873,856 | 15,203,079 | 4,489,339 | 104,854,961 | 92,837,744 | 12.9 |
| 営業収益 | C | 6,463,615 | 6,536,359 | 54,166 | 55,470 | 121,245 | 140,829 | 72,239,087 | 70,636,709 | 10,334,956 | 3,234,680 | 89,213,069 | 80,604,047 | 10.7 |
| 営業外収益 | D | 616,300 | 634,617 | 3,493 | 3,428 | 129,971 | 103,846 | 10,024,005 | 10,237,147 | 4,868,123 | 1,254,659 | 15,641,892 | 12,233,697 | 27.9 |
| 特別利益 | | 27,688 | 61,349 | 0 | 0 | 864 | 4,016 | 172,885 | 207,817 | 0 | 0 | 201,437 | 273,182 | △ 26.3 |
| 総費用 | E | 6,345,652 | 6,303,184 | 63,102 | 65,704 | 264,450 | 251,283 | 83,860,769 | 81,331,136 | 13,558,426 | 3,833,170 | 104,092,399 | 91,784,477 | 13.4 |
| 経常費用 | F | 6,344,517 | 6,211,815 | 63,102 | 65,704 | 264,450 | 251,283 | 83,549,666 | 81,064,270 | 13,486,292 | 3,827,372 | 103,708,027 | 91,420,444 | 13.4 |
| 営業費用 | G | 6,169,518 | 6,010,998 | 60,462 | 62,084 | 262,526 | 248,422 | 79,576,081 | 77,440,529 | 12,929,369 | 3,735,418 | 98,997,956 | 87,497,451 | 13.1 |
| 営業外費用 | H | 174,999 | 200,817 | 2,640 | 3,620 | 1,924 | 2,861 | 3,973,585 | 3,623,741 | 556,923 | 91,954 | 4,710,071 | 3,922,993 | 20.1 |
| 特別損失 | | 1,135 | 91,369 | 0 | 0 | 0 | 0 | 311,103 | 266,866 | 72,134 | 5,798 | 384,372 | 364,033 | 5.6 |
| 経常損益 | 経常利益 | 751,934 | 959,161 | 0 | 0 | 0 | 1,044 | 227,576 | 532,936 | 1,716,787 | 661,967 | 2,696,297 | 2,155,108 | 25.1 |
| | 経常損失 | 16,536 | 0 | 5,443 | 6,806 | 13,234 | 7,652 | 1,514,150 | 723,350 | 0 | 0 | 1,549,363 | 737,808 | 110.0 |
| 純損益 | 純利益 | 778,157 | 929,141 | 0 | 0 | 0 | 1,044 | 207,117 | 628,955 | 1,644,653 | 656,169 | 2,629,927 | 2,215,309 | 18.7 |
| | 純損失 | 16,206 | 0 | 5,443 | 6,806 | 12,370 | 3,636 | 1,631,909 | 878,418 | 0 | 0 | 1,665,928 | 888,860 | 87.4 |
| 当年度未処分利益剰余金(未処理欠損金) | | 1,498,742 | 1,432,743 | △ 49,826 | △ 44,383 | △ 15,185 | △ 2,771 | △ 24,590,531 | △ 23,184,008 | 1,875,041 | 656,169 | △ 21,281,759 | △ 21,142,250 | 0.7 |
| 不良債務 | J | 144,387 | 105,946 | 0 | 0 | 0 | 0 | 0 | 0 | 0 | 0 | 144,387 | 105,946 | 36.3 |
| 流動資産 | K | 6,173,875 | 5,756,333 | 174,067 | 193,286 | 131,176 | 140,809 | 26,240,771 | 29,669,081 | 11,826,316 | 9,137,900 | 44,546,205 | 44,897,409 | △ 0.8 |
| 流動負債 | L | 2,242,311 | 2,288,696 | 26,831 | 31,271 | 29,227 | 37,856 | 12,851,228 | 14,506,277 | 3,696,776 | 1,581,115 | 18,846,373 | 18,445,215 | 2.2 |
| 赤字等の事業数()は比率 | 経常損失 | 1 | 0 | 1 | 1 | 2 | 1 | 5 | 4 | 0 | 0 | 9(39.1) | 6(31.6) | - |
| | 純損失 | 1 | 0 | 1 | 1 | 2 | 1 | 7 | 5 | 0 | 0 | 11(47.8) | 7(36.8) | - |
| | 当年度未処分欠損金 | 1 | 1 | 1 | 1 | 2 | 1 | 7 | 7 | 0 | 0 | 11(47.8) | 10(52.6) | - |
| | 不良債務 | 1 | 1 | 0 | 0 | 0 | 0 | 0 | 0 | 0 | 0 | 1(4.3) | 1(5.3) | - |
| 総収支比率 | A/E | 112.0 | 114.7 | 91.4 | 89.6 | 95.3 | 99.0 | 98.3 | 99.7 | 112.1 | 117.1 | 100.9 | 101.4 | △ 0.5 |
| 経常収支比率 | B/F | 111.6 | 115.4 | 91.4 | 89.6 | 95.0 | 97.4 | 98.5 | 99.8 | 112.7 | 117.3 | 101.1 | 101.6 | △ 0.5 |
| 営業収益対営業費用比率 | C/G | 104.8 | 108.7 | 89.6 | 89.3 | 46.2 | 56.7 | 90.8 | 91.2 | 79.9 | 86.6 | 90.1 | 92.1 | △ 2.0 |
| 営業外収益対営業外費用比率 | D/H | 352.2 | 316.0 | 132.3 | 94.7 | 6,755.2 | 3,629.7 | 252.3 | 282.5 | 874.1 | 1,364.4 | 332.1 | 311.8 | 20.3 |
| 不良債務対営業収益比率 | J/C | 2.2 | 1.6 | 0.0 | 0.0 | 0.0 | 0.0 | 0.0 | 0.0 | 0.0 | 0.0 | 0.2 | 0.1 | 0.1 |
| 流動比率 | K/L | 275.3 | 251.5 | 648.8 | 618.1 | 448.8 | 372.0 | 204.2 | 204.5 | 319.9 | 577.9 | 236.4 | 243.4 | △ 7.0 |

※各比率の増減率欄については増減を表示。

付表4
法適用企業の収益的収支の状況

(単位:千円、%)

| 事業 項目 | 水道 | | 工業用水道 | | 交通 | | 病院 | | 下水道 | | 合計 | | |
|-------------|-----------|-----------|----------|----------|----------|---------|--------------|--------------|------------|-----------|--------------|--------------|--------|
| | R1 | H30 | R1 | H30 | R1 | H30 | R1 | H30 | R1 | H30 | R1 | H30 | 増減率 |
| 経常収益 | 7,079,915 | 7,170,976 | 57,659 | 58,898 | 251,216 | 244,675 | 82,263,092 | 80,873,856 | 15,203,079 | 4,489,339 | 104,854,961 | 92,837,744 | 12.9 |
| 営業収益 | 6,463,615 | 6,536,359 | 54,166 | 55,470 | 121,245 | 140,829 | 72,239,087 | 70,636,709 | 10,334,956 | 3,234,680 | 89,213,069 | 80,604,047 | 10.7 |
| 料金収入 | 6,187,300 | 6,270,310 | 41,143 | 40,600 | 93,660 | 114,167 | 67,306,730 | 65,662,080 | 9,027,919 | 3,027,468 | 82,656,752 | 75,114,625 | 10.0 |
| 他会計負担金 | 17,762 | 15,794 | 0 | 0 | 0 | 0 | 2,789,620 | 2,734,386 | 1,291,256 | 204,538 | 4,098,638 | 2,954,718 | 38.7 |
| その他 | 258,553 | 250,255 | 13,023 | 14,870 | 27,585 | 26,662 | 2,142,737 | 2,240,243 | 15,781 | 2,674 | 2,457,679 | 2,534,704 | △ 3.0 |
| 営業外収益 | 616,300 | 634,617 | 3,493 | 3,428 | 129,971 | 103,846 | 10,024,005 | 10,237,147 | 4,868,123 | 1,254,659 | 15,641,892 | 12,233,697 | 27.9 |
| 国庫補助金 | 0 | 0 | 0 | 0 | 0 | 0 | 42,390 | 37,430 | 20,375 | 5,510 | 62,765 | 42,940 | 46.2 |
| 都補助金 | 0 | 0 | 0 | 0 | 229 | 228 | 3,833,894 | 3,900,380 | 11,816 | 275 | 3,845,939 | 3,900,883 | △ 1.4 |
| 他会計繰入金 | 37,865 | 37,115 | 0 | 0 | 120,678 | 94,500 | 3,968,244 | 3,976,990 | 228,705 | 12,040 | 4,355,492 | 4,120,645 | 5.7 |
| 他会計負担金 | 0 | 0 | 0 | 0 | 0 | 0 | 2,801,528 | 2,761,861 | 0 | 0 | 2,801,528 | 2,761,861 | 1.4 |
| 他会計補助金 | 37,865 | 37,115 | 0 | 0 | 120,678 | 94,500 | 1,166,716 | 1,215,129 | 228,705 | 12,040 | 1,553,964 | 1,358,784 | 14.4 |
| その他 | 578,435 | 597,502 | 3,493 | 3,428 | 9,064 | 9,118 | 2,179,477 | 2,322,347 | 4,607,227 | 1,236,834 | 7,377,696 | 4,169,229 | 77.0 |
| 経常費用 | 6,344,517 | 6,211,815 | 63,102 | 65,704 | 264,450 | 251,283 | 83,549,666 | 81,064,270 | 13,486,292 | 3,827,372 | 103,708,027 | 91,420,444 | 13.4 |
| 営業費用 | 6,169,518 | 6,010,998 | 60,462 | 62,084 | 262,526 | 248,422 | 79,576,081 | 77,440,529 | 12,929,369 | 3,735,418 | 98,997,956 | 87,497,451 | 13.1 |
| 職員給与費 | 444,883 | 487,393 | 11,041 | 10,973 | 141,736 | 139,452 | 40,406,713 | 39,676,506 | 387,517 | 144,870 | 41,391,890 | 40,459,194 | 2.3 |
| 減価償却費 | 2,093,354 | 2,073,068 | 17,600 | 17,316 | 27,509 | 28,240 | 5,519,184 | 5,498,706 | 7,261,409 | 1,903,105 | 14,919,056 | 9,520,435 | 56.7 |
| その他 | 3,631,281 | 3,450,537 | 31,821 | 33,795 | 93,281 | 80,730 | 33,650,184 | 32,265,317 | 5,280,443 | 1,687,443 | 42,687,010 | 37,517,822 | 13.8 |
| 営業外費用 | 174,999 | 200,817 | 2,640 | 3,620 | 1,924 | 2,861 | 3,973,585 | 3,623,741 | 556,923 | 91,954 | 4,710,071 | 3,922,993 | 20.1 |
| 支払利息 | 171,096 | 195,703 | 2,640 | 3,620 | 13 | 36 | 1,001,505 | 1,072,668 | 504,534 | 82,177 | 1,679,788 | 1,354,204 | 24.0 |
| その他 | 3,903 | 5,114 | 0 | 0 | 1,911 | 2,825 | 2,972,080 | 2,551,073 | 52,389 | 9,777 | 3,030,283 | 2,568,789 | 18.0 |
| 経常損益 | 751,934 | 959,161 | 0 | 0 | 0 | 1,044 | 227,576 | 532,936 | 1,716,787 | 661,967 | 2,696,297 | 2,155,108 | 25.1 |
| 経常損失 | 16,536 | 0 | 5,443 | 6,806 | 13,234 | 7,652 | 1,514,150 | 723,350 | 0 | 0 | 1,549,363 | 737,808 | 110.0 |
| 特別利益 | 27,688 | 61,349 | 0 | 0 | 864 | 4,016 | 172,885 | 207,817 | 0 | 0 | 201,437 | 273,182 | △ 26.3 |
| うち他会計繰入金 | 0 | 0 | 0 | 0 | 0 | 0 | 0 | 0 | 0 | 0 | 0 | 0 | - |
| 特別損失 | 1,135 | 91,369 | 0 | 0 | 0 | 0 | 311,103 | 266,866 | 72,134 | 5,798 | 384,372 | 364,033 | 5.6 |
| 純損益 | 778,157 | 929,141 | 0 | 0 | 0 | 1,044 | 207,117 | 628,955 | 1,644,653 | 656,169 | 2,629,927 | 2,215,309 | 18.7 |
| 純損失 | 16,206 | 0 | 5,443 | 6,806 | 12,370 | 3,636 | 1,631,909 | 878,418 | 0 | 0 | 1,665,928 | 888,860 | 87.4 |
| 前年度繰越利益剰余金 | 30,698 | 0 | 0 | 0 | 0 | 0 | 165,600 | 150,298 | 74,314 | 0 | 270,612 | 150,298 | 80.1 |
| (一は繰越欠損金) | △ 232,046 | △ 126,146 | △ 44,383 | △ 37,577 | △ 2,815 | △ 179 | △ 23,733,533 | △ 23,033,125 | 0 | 0 | △ 24,012,777 | △ 23,197,027 | 3.5 |
| 当年度未処分利益剰余金 | 1,746,994 | 1,432,743 | 0 | 0 | 0 | 0 | 606,501 | 549,525 | 1,875,041 | 656,169 | 4,228,536 | 2,638,437 | 60.3 |
| (一は未処理欠損金) | △ 248,252 | 0 | △ 49,826 | △ 44,383 | △ 15,185 | △ 2,771 | △ 25,197,032 | △ 23,733,533 | 0 | 0 | △ 25,510,295 | △ 23,780,687 | 7.3 |

付表5
法適用企業の資本的収支の状況

(単位:千円、%)

| 項目 | 事業 | 水 道 | | | 工業用水道 | | | 交 通 | | | 病 院 | | | 下 水 道 | | | 合 計 | | |
|-----------------------------|----|-----------|-----------|--------|--------|--------|--------|--------|--------|--------|-----------|-----------|--------|-----------|-----------|---------|------------|------------|--------|
| | | R1 | H30 | 増減率 | R1 | H30 | 増減率 | R1 | H30 | 増減率 | R1 | H30 | 増減率 | R1 | H30 | 増減率 | R1 | H30 | 増減率 |
| 資本的収入 | A | 936,752 | 524,473 | 78.6 | 648 | 0 | 皆増 | 6,000 | 7,980 | △ 24.8 | 2,663,015 | 2,745,503 | △ 3.0 | 2,454,901 | 831,962 | 195.1 | 6,061,316 | 4,109,918 | 47.5 |
| 企業債 | | 382,000 | 210,000 | 81.9 | 0 | 0 | - | 0 | 0 | - | 1,252,100 | 1,136,900 | 10.1 | 1,446,400 | 405,600 | 256.6 | 3,080,500 | 1,752,500 | 75.8 |
| 他会計繰入金 | | 112,554 | 82,605 | 36.3 | 0 | 0 | - | 6,000 | 7,980 | △ 24.8 | 882,291 | 945,819 | △ 6.7 | 731,426 | 221,509 | 230.2 | 1,732,271 | 1,257,913 | 37.7 |
| 出資金 | | 7,820 | 0 | 皆増 | 0 | 0 | - | 0 | 0 | - | 121,284 | 99,834 | 21.5 | 239,449 | 59,686 | 301.2 | 368,553 | 159,520 | 131.0 |
| 負担金 | | 72,483 | 51,531 | 40.7 | 0 | 0 | - | 0 | 0 | - | 603,637 | 691,770 | △ 12.7 | 0 | 0 | - | 676,120 | 743,301 | △ 9.0 |
| 借入金 | | 0 | 0 | - | 0 | 0 | - | 0 | 0 | - | 0 | 0 | - | 0 | 0 | - | 0 | 0 | - |
| 補助金 | | 32,251 | 31,074 | 3.8 | 0 | 0 | - | 6,000 | 7,980 | △ 24.8 | 157,370 | 154,215 | 2.0 | 491,977 | 161,823 | 204.0 | 687,598 | 355,092 | 93.6 |
| 国庫補助金 | | 8,307 | 0 | 皆増 | 0 | 0 | - | 0 | 0 | - | 31,252 | 131,277 | △ 76.2 | 122,144 | 188,335 | △ 35.1 | 161,703 | 319,612 | △ 49.4 |
| 都補助金 | | 371,398 | 158,007 | 135.1 | 0 | 0 | - | 0 | 0 | - | 466,004 | 454,596 | 2.5 | 6,655 | 11,987 | △ 44.5 | 844,057 | 624,590 | 35.1 |
| その他 | | 62,493 | 73,861 | △ 15.4 | 648 | 0 | 皆増 | 0 | 0 | - | 31,368 | 76,911 | △ 59.2 | 148,276 | 4,531 | 3,172.5 | 242,785 | 155,303 | 56.3 |
| 翌年度へ繰り越される支出の 財源充当額 | B | 0 | 0 | - | 0 | 0 | - | 0 | 0 | - | 9,342 | 4,310 | 116.8 | 0 | 0 | - | 9,342 | 4,310 | 116.8 |
| 前年度同意等債で今年度収入分 | C | 0 | 0 | - | 0 | 0 | - | 0 | 0 | - | 0 | 0 | - | 40,000 | 0 | 皆増 | 40,000 | 0 | 皆増 |
| 純 計 A-(B+C) | D | 936,752 | 524,473 | 78.6 | 648 | 0 | 皆増 | 6,000 | 7,980 | △ 24.8 | 2,653,673 | 2,741,193 | △ 3.2 | 2,414,901 | 831,962 | 190.3 | 6,011,974 | 4,105,608 | 46.4 |
| 資本的支出 | E | 2,994,875 | 3,134,377 | △ 4.5 | 28,556 | 32,864 | △ 13.1 | 17,412 | 48,301 | △ 64.0 | 7,441,739 | 8,389,022 | △ 11.3 | 5,421,753 | 1,468,759 | 269.1 | 15,904,335 | 13,073,323 | 21.7 |
| 建設改良費 | | 2,053,950 | 1,701,954 | 20.7 | 204 | 5,492 | △ 96.3 | 6,000 | 29,267 | △ 79.5 | 2,752,139 | 3,756,717 | △ 26.7 | 2,247,279 | 955,860 | 135.1 | 7,059,572 | 6,449,290 | 9.5 |
| うち職員給与費 | | 104,668 | 102,916 | 1.7 | 0 | 0 | - | 0 | 0 | - | 27,038 | 20,103 | 34.5 | 143,127 | 35,061 | 308.2 | 274,833 | 158,080 | 73.9 |
| うち建設利息 | | 0 | 0 | - | 0 | 0 | - | 0 | 0 | - | 0 | 0 | - | 0 | 0 | - | 0 | 0 | - |
| 企業債償還金 | | 940,925 | 932,423 | 0.9 | 28,352 | 27,372 | 3.6 | 11,412 | 19,034 | △ 40.0 | 4,526,980 | 4,564,971 | △ 0.8 | 2,642,216 | 512,899 | 415.2 | 8,149,885 | 6,056,699 | 34.6 |
| 他会計への支出金 | | 0 | 0 | - | 0 | 0 | - | 0 | 0 | - | 0 | 0 | - | 0 | 0 | - | 0 | 0 | - |
| その他 | | 0 | 500,000 | 皆減 | 0 | 0 | - | 0 | 0 | - | 162,620 | 67,334 | 141.5 | 532,258 | 0 | 皆増 | 694,878 | 567,334 | 22.5 |
| 資本的収入額が資本的支出額 に不足する額 E-D | F | 2,058,123 | 2,609,904 | △ 21.1 | 27,908 | 32,864 | △ 15.1 | 11,412 | 40,321 | △ 71.7 | 4,788,066 | 5,647,829 | △ 15.2 | 3,006,852 | 636,797 | 372.2 | 9,892,361 | 8,967,715 | 10.3 |
| 補てん財源 G | G | 2,019,682 | 2,609,904 | △ 22.6 | 27,908 | 32,864 | △ 15.1 | 11,412 | 40,321 | △ 71.7 | 4,778,724 | 5,647,829 | △ 15.4 | 3,006,852 | 596,797 | 403.8 | 9,844,578 | 8,927,715 | 10.3 |
| 補てん財源不足額 F-G | H | 38,441 | 0 | 皆増 | 0 | 0 | - | 0 | 0 | - | 9,342 | 0 | 皆増 | 0 | 40,000 | 皆減 | 47,783 | 40,000 | 19.5 |
| 補てん財源不足率 H/E | | 1.3 | 0.0 | - | 0.0 | 0.0 | - | 0.0 | 0.0 | - | 0.1 | 0.0 | 皆増 | 0.0 | 2.7 | 皆減 | 0.3 | 0.3 | 0.0 |

付表6
法適用企業の資本的収支の財源の状況

(単位:千円、%)

| 区分 | 事業 | 水 道 | | | 工業用水道 | | | 交 通 | | | 病 院 | | | 下 水 道 | | | 合 計 | | | | |
|-----------------|----|-----------|-----------|--------|--------|--------|--------|--------|--------|--------|-----------|-----------|--------|-----------|-----------|---------|------------|-------|------------|-------|--------|
| | | R1 | H30 | 増減率 | R1 | H30 | 増減率 | R1 | H30 | 増減率 | R1 | H30 | 増減率 | R1 | H30 | 増減率 | R1 | | H30 | | 増減率 |
| | | 金額 | | 構成比 | 金額 | | 構成比 | | 金額 | | 構成比 | | 金額 | | 構成比 | | 金額 | | 構成比 | | 増減率 |
| 資本的支出 | | 2,994,875 | 3,134,377 | △ 4.5 | 28,556 | 32,864 | △ 13.1 | 17,412 | 48,301 | △ 64.0 | 7,441,739 | 8,389,022 | △ 11.3 | 5,421,753 | 1,468,759 | 269.1 | 15,904,335 | 100.0 | 13,073,323 | 100.0 | 21.7 |
| 建設改良費 | | 2,053,950 | 1,701,954 | 20.7 | 204 | 5,492 | △ 96.3 | 6,000 | 29,267 | △ 79.5 | 2,752,139 | 3,756,717 | △ 26.7 | 2,247,279 | 955,860 | 135.1 | 7,059,572 | 44.4 | 6,449,290 | 49.3 | 9.5 |
| 企業債償還金 | | 940,925 | 932,423 | 0.9 | 28,352 | 27,372 | 3.6 | 11,412 | 19,034 | △ 40.0 | 4,526,980 | 4,564,971 | △ 0.8 | 2,642,216 | 512,899 | 415.2 | 8,149,885 | 51.2 | 6,056,699 | 46.3 | 34.6 |
| 他会計からの長期借入金返還金等 | | 0 | 0 | - | 0 | 0 | - | 0 | 0 | - | 45,603 | 45,467 | 0.3 | 0 | 0 | - | 45,603 | 0.3 | 45,467 | 0.3 | 0.3 |
| その他 | | 0 | 500,000 | 皆減 | 0 | 0 | - | 0 | 0 | - | 117,017 | 21,867 | 435.1 | 532,258 | 0 | 皆増 | 649,275 | 4.1 | 521,867 | 4.0 | 24.4 |
| 上記の財源 | | 2,994,875 | 3,134,377 | △ 4.5 | 28,556 | 32,864 | △ 13.1 | 17,412 | 48,301 | △ 64.0 | 7,441,739 | 8,389,022 | △ 11.3 | 5,421,753 | 1,468,759 | 269.1 | 15,904,335 | 100.0 | 13,073,323 | 100.0 | 21.7 |
| 内部資金 | | 2,019,682 | 2,609,904 | △ 22.6 | 27,908 | 32,864 | △ 15.1 | 11,412 | 40,321 | △ 71.7 | 4,791,371 | 5,710,943 | △ 16.1 | 2,972,853 | 596,797 | 398.1 | 9,823,226 | 61.8 | 8,990,829 | 68.8 | 9.3 |
| 外部資金 | | 936,752 | 524,473 | 78.6 | 648 | 0 | 皆増 | 6,000 | 7,980 | △ 24.8 | 2,641,026 | 2,678,079 | △ 1.4 | 2,448,900 | 831,962 | 194.4 | 6,033,326 | 37.9 | 4,042,494 | 30.9 | 49.2 |
| 企業債 | | 382,000 | 210,000 | 81.9 | 0 | 0 | - | 0 | 0 | - | 1,252,100 | 1,136,900 | 10.1 | 1,446,400 | 405,600 | 256.6 | 3,080,500 | 19.4 | 1,752,500 | 13.4 | 75.8 |
| 他会計出資金 | | 7,820 | 0 | 皆増 | 0 | 0 | - | 0 | 0 | - | 121,284 | 99,834 | 21.5 | 239,449 | 59,686 | 301.2 | 368,553 | 2.3 | 159,520 | 1.2 | 131.0 |
| 他会計負担金 | | 72,483 | 51,531 | 40.7 | 0 | 0 | - | 0 | 0 | - | 603,637 | 691,770 | △ 12.7 | 0 | 0 | - | 676,120 | 4.3 | 743,301 | 5.7 | △ 9.0 |
| 他会計借入金 | | 0 | 0 | - | 0 | 0 | - | 0 | 0 | - | 0 | 0 | - | 0 | 0 | - | 0 | 0.0 | 0 | 0.0 | - |
| 他会計補助金 | | 32,251 | 31,074 | 3.8 | 0 | 0 | - | 6,000 | 7,980 | △ 24.8 | 157,370 | 154,215 | 2.0 | 491,977 | 161,823 | 204.0 | 687,598 | 4.3 | 355,092 | 2.7 | 93.6 |
| 国庫補助金 | | 8,307 | 0 | 皆増 | 0 | 0 | - | 0 | 0 | - | 31,252 | 131,277 | △ 76.2 | 122,144 | 188,335 | △ 35.1 | 161,703 | 1.0 | 319,612 | 2.4 | △ 49.4 |
| 都補助金 | | 371,398 | 158,007 | 135.1 | 0 | 0 | - | 0 | 0 | - | 466,004 | 454,596 | 2.5 | 6,655 | 11,987 | △ 44.5 | 844,057 | 5.3 | 624,590 | 4.8 | 35.1 |
| その他 | | 62,493 | 73,861 | △ 15.4 | 648 | 0 | 皆増 | 0 | 0 | - | 9,379 | 9,487 | △ 1.1 | 142,275 | 4,531 | 3,040.0 | 214,795 | 1.4 | 87,879 | 0.7 | 144.4 |
| 財源不足額 | | 38,441 | 0 | 皆増 | 0 | 0 | - | 0 | 0 | - | 9,342 | 0 | 皆増 | 0 | 40,000 | 皆減 | 47,783 | 0.3 | 40,000 | 0.3 | 19.5 |

注) 1 内部資金=補てん財源合計額-前年度からの繰越工事資金+固定資産売却益-翌年度に繰越される支出の財源充当額
2 外部資金=資本的支出額-(内部資金+財源不足額)

付表7
貸借対照表(法適用企業)

(単位:千円、%)

| 区分 | 事業 | 水 道 | | | 工業用水道 | | | 交 通 | | | 病 院 | | | 下 水 道 | | | 合 計 | | |
|-------------|-------------|------------|------------|--------|----------|----------|--------|---------|---------|--------|--------------|--------------|--------|-------------|------------|---------|-------------|-------------|--------|
| | | R1 | H30 | 増減率 | R1 | H30 | 増減率 | R1 | H30 | 増減率 | R1 | H30 | 増減率 | R1 | H30 | 増減率 | R1 | H30 | 増減率 |
| 資 産 | | 53,150,196 | 52,996,387 | 0.3 | 475,643 | 512,340 | △ 7.2 | 200,726 | 232,319 | △ 13.6 | 93,068,109 | 98,873,456 | △ 5.9 | 174,203,490 | 48,375,139 | 260.1 | 321,098,164 | 200,989,641 | 59.8 |
| 固 定 資 産 | A | 46,976,321 | 47,240,054 | △ 0.6 | 301,576 | 319,054 | △ 5.5 | 69,550 | 91,510 | △ 24.0 | 66,827,338 | 69,204,375 | △ 3.4 | 162,377,174 | 39,237,239 | 313.8 | 276,551,959 | 156,092,232 | 77.2 |
| 有形固定資産 | | 46,474,660 | 46,738,354 | △ 0.6 | 301,576 | 319,054 | △ 5.5 | 69,393 | 91,353 | △ 24.0 | 62,512,271 | 64,513,550 | △ 3.1 | 145,755,895 | 36,240,594 | 302.2 | 255,113,795 | 147,902,905 | 72.5 |
| そ の 他 | | 501,661 | 501,700 | 0.0 | 0 | 0 | - | 157 | 157 | 0.0 | 4,315,067 | 4,690,825 | △ 8.0 | 16,621,279 | 2,996,645 | 454.7 | 21,438,164 | 8,189,327 | 161.8 |
| 流 動 資 産 | B | 6,173,875 | 5,756,333 | 7.3 | 174,067 | 193,286 | △ 9.9 | 131,176 | 140,809 | △ 6.8 | 26,240,771 | 29,669,081 | △ 11.6 | 11,826,316 | 9,137,900 | 29.4 | 44,546,205 | 44,897,409 | △ 0.8 |
| 現金預金 | | 5,324,081 | 4,993,326 | 6.6 | 168,925 | 188,350 | △ 10.3 | 92,887 | 73,324 | 26.7 | 13,229,823 | 16,772,780 | △ 21.1 | 10,322,661 | 8,600,758 | 20.0 | 29,138,377 | 30,628,538 | △ 4.9 |
| そ の 他 | | 849,794 | 763,007 | 11.4 | 5,142 | 4,936 | 4.2 | 38,289 | 67,485 | △ 43.3 | 13,010,948 | 12,896,301 | 0.9 | 1,503,655 | 537,142 | 179.9 | 15,407,828 | 14,268,871 | 8.0 |
| 繰 延 資 産 | | 0 | 0 | - | 0 | 0 | - | 0 | 0 | - | 0 | 0 | - | 0 | 0 | - | 0 | 0 | - |
| 負 債 | C | 20,577,621 | 21,188,753 | △ 2.9 | 114,604 | 146,458 | △ 21.7 | 59,635 | 78,852 | △ 24.4 | 73,306,953 | 77,777,835 | △ 5.7 | 128,672,658 | 26,653,110 | 382.8 | 222,731,471 | 125,845,008 | 77.0 |
| 固 定 負 債 | D | 8,949,517 | 9,559,379 | △ 6.4 | 43,012 | 66,999 | △ 35.8 | 25,197 | 34,614 | △ 27.2 | 57,287,688 | 59,834,461 | △ 4.3 | 24,221,650 | 3,859,671 | 527.6 | 90,527,064 | 73,355,124 | 23.4 |
| 引 当 金 | E | 675,742 | 761,275 | △ 11.2 | 8,346 | 8,346 | 0.0 | 21,596 | 23,405 | △ 7.7 | 9,860,029 | 9,628,704 | 2.4 | 0 | 0 | - | 10,565,713 | 10,421,730 | 1.4 |
| そ の 他 | | 8,273,775 | 8,798,104 | △ 6.0 | 34,666 | 58,653 | △ 40.9 | 3,601 | 11,209 | △ 67.9 | 47,427,659 | 50,205,757 | △ 5.5 | 24,221,650 | 3,859,671 | 527.6 | 79,961,351 | 62,933,394 | 27.1 |
| 流 動 負 債 | F | 2,242,311 | 2,288,696 | △ 2.0 | 26,831 | 31,271 | △ 14.2 | 29,227 | 37,856 | △ 22.8 | 12,851,228 | 14,506,277 | △ 11.4 | 3,696,776 | 1,581,115 | 133.8 | 18,846,373 | 18,445,215 | 2.2 |
| 一時借入金 | | 200,000 | 200,000 | 0.0 | 0 | 0 | - | 0 | 0 | - | 320,000 | 420,000 | △ 23.8 | 0 | 0 | - | 520,000 | 620,000 | △ 16.1 |
| そ の 他 | | 2,042,311 | 2,088,696 | △ 2.2 | 26,831 | 31,271 | △ 14.2 | 29,227 | 37,856 | △ 22.8 | 12,531,228 | 14,086,277 | △ 11.0 | 3,696,776 | 1,581,115 | 133.8 | 18,326,373 | 17,825,215 | 2.8 |
| 繰 延 収 益 | G | 9,385,793 | 9,340,678 | 0.5 | 44,761 | 48,188 | △ 7.1 | 5,211 | 6,382 | △ 18.3 | 3,168,037 | 3,437,097 | △ 7.8 | 100,754,232 | 21,212,324 | 375.0 | 113,358,034 | 34,044,669 | 233.0 |
| 資 本 | H | 32,572,575 | 31,807,634 | 2.4 | 361,039 | 365,882 | △ 1.3 | 141,091 | 153,467 | △ 8.1 | 19,761,156 | 21,095,621 | △ 6.3 | 45,530,832 | 21,722,029 | 109.6 | 98,366,693 | 75,144,633 | 30.9 |
| 資 本 金 | | 25,155,933 | 24,526,184 | 2.6 | 300,021 | 300,021 | 0.0 | 122,041 | 123,041 | △ 0.8 | 40,463,654 | 40,180,658 | 0.7 | 32,689,540 | 12,178,339 | 168.4 | 98,731,189 | 77,308,243 | 27.7 |
| 剰 余 金 | | 7,416,642 | 7,281,450 | 1.9 | 61,018 | 65,861 | △ 7.4 | 19,050 | 30,426 | △ 37.4 | △ 20,702,498 | △ 19,085,037 | 8.5 | 12,841,292 | 9,543,690 | 34.6 | △ 364,496 | △ 2,163,610 | △ 83.2 |
| 資本剰余金 | | 1,071,447 | 1,068,457 | 0.3 | 88,549 | 87,949 | 0.7 | 0 | 0 | - | 427,323 | 409,462 | 4.4 | 2,342,055 | 2,046,343 | 14.5 | 3,929,374 | 3,612,211 | 8.8 |
| 利益剰余金 | | 6,345,195 | 6,212,993 | 2.1 | △ 27,531 | △ 22,088 | 24.6 | 19,050 | 30,426 | △ 37.4 | △ 21,129,821 | △ 19,494,499 | 8.4 | 10,499,237 | 7,497,347 | 40.0 | △ 4,293,870 | △ 5,775,821 | △ 25.7 |
| 不 良 債 務 | | 144,387 | 105,946 | 36.3 | 0 | 0 | - | 0 | 0 | - | 0 | 0 | - | 0 | 0 | - | 144,387 | 105,946 | 36.3 |
| 流 動 比 率 | B/F | 275.3 | 251.5 | 23.8 | 648.8 | 618.1 | 30.7 | 448.8 | 372.0 | 76.8 | 204.2 | 204.5 | △ 0.3 | 319.9 | 577.9 | △ 258.0 | 236.4 | 243.4 | △ 7.0 |
| 不良債務対営業収益比率 | | 2.2 | 1.6 | 0.6 | 0.0 | 0.0 | - | 0.0 | 0.0 | - | 0.0 | 0.0 | - | 0.0 | 0.0 | - | 0.2 | 0.1 | 0.0 |
| 自己資本構成比率 | (G+H)/(C+H) | 78.9 | 77.6 | 1.3 | 85.3 | 80.8 | 4.5 | 72.9 | 68.8 | 4.1 | 24.6 | 24.8 | △ 0.2 | 84.0 | 88.8 | △ 4.8 | 65.9 | 54.3 | 11.6 |
| 長期資本比率 | A/(D+H) | 113.1 | 114.2 | △ 1.1 | 74.6 | 73.7 | 0.9 | 41.8 | 48.7 | △ 6.9 | 86.7 | 85.5 | 1.2 | 232.8 | 153.4 | 79.4 | 146.4 | 105.1 | 41.3 |

※各比率の増減率欄については増減を表示。

付表8
法適用企業の事業別費用構成表

(単位:千円、%)

| 事業 区分 | 水 道 | | | | 工業用水道 | | | | 交 通 | | | |
|-----------------|-----------|-------|-----------|-------|--------|-------|--------|-------|---------|-------|---------|-------|
| | R1 | | H30 | | R1 | | H30 | | R1 | | H30 | |
| | 金額 | 構成比 | 金額 | 構成比 | 金額 | 構成比 | 金額 | 構成比 | 金額 | 構成比 | 金額 | 構成比 |
| 職員給与費 | 444,883 | 7.0 | 487,393 | 7.9 | 11,041 | 22.0 | 10,973 | 21.6 | 141,736 | 53.6 | 139,452 | 55.5 |
| 基本給 | 244,763 | 3.9 | 249,516 | 4.0 | 5,801 | 11.6 | 5,757 | 11.3 | 74,013 | 28.0 | 70,854 | 28.2 |
| 手当 | 123,941 | 2.0 | 121,616 | 2.0 | 2,071 | 4.1 | 1,938 | 3.8 | 42,162 | 15.9 | 43,504 | 17.3 |
| 賞金 | 1,791 | 0.0 | 406 | 0.0 | 1,411 | 2.8 | 1,414 | 2.8 | 0 | 0.0 | 0 | 0.0 |
| 退職給付費 | 0 | 0.0 | 40,250 | 0.6 | 0 | 0.0 | 0 | 0.0 | 0 | 0.0 | 0 | 0.0 |
| 法定福利費 | 74,388 | 1.2 | 75,605 | 1.2 | 1,758 | 3.5 | 1,864 | 3.7 | 25,561 | 9.7 | 25,094 | 10.0 |
| 支払利息 | 171,096 | 2.7 | 195,703 | 3.2 | 2,640 | 5.3 | 3,620 | 7.1 | 13 | 0.0 | 36 | 0.0 |
| うち企業債利息 | 171,042 | 2.7 | 195,680 | 3.2 | 2,640 | 5.3 | 3,620 | 7.1 | 13 | 0.0 | 36 | 0.0 |
| 減価償却費 | 2,093,354 | 33.1 | 2,073,068 | 33.4 | 17,600 | 35.1 | 17,316 | 34.1 | 27,509 | 10.4 | 28,240 | 11.2 |
| その他 | 3,622,890 | 57.2 | 3,443,527 | 55.5 | 18,814 | 37.6 | 18,925 | 37.2 | 95,192 | 36.0 | 83,555 | 33.3 |
| うち受水費 | 1,577,170 | 24.9 | 1,462,523 | 23.6 | 0 | 0.0 | 0 | 0.0 | 0 | 0.0 | 0 | 0.0 |
| うち病院薬品費 | 0 | 0.0 | 0 | 0.0 | 0 | 0.0 | 0 | 0.0 | 0 | 0.0 | 0 | 0.0 |
| うち流域下水道管理運営費負担金 | 0 | 0.0 | 0 | 0.0 | 0 | 0.0 | 0 | 0.0 | 0 | 0.0 | 0 | 0.0 |
| 費用合計 | 6,332,223 | 100.0 | 6,199,691 | 100.0 | 50,095 | 100.0 | 50,834 | 100.0 | 264,450 | 100.0 | 251,283 | 100.0 |
| 受託工事費 | 12,294 | | 12,124 | | 13,007 | | 14,870 | | 0 | | 0 | |
| 附帯事業費 | 0 | | 0 | | 0 | | 0 | | 0 | | 0 | |
| 材料及び不用品売却原価 | 0 | | 0 | | 0 | | 0 | | 0 | | 0 | |
| 経常費用 | 6,344,517 | | 6,211,815 | | 63,102 | | 65,704 | | 264,450 | | 251,283 | |

(単位:千円、%)

| 事業 区分 | 病 院 | | | | 下 水 道 | | | | 合 計 | | | |
|-----------------|------------|-------|------------|-------|------------|-------|-----------|-------|-------------|-------|------------|-------|
| | R1 | | H30 | | R1 | | H30 | | R1 | | H30 | |
| | 金額 | 構成比 | 金額 | 構成比 | 金額 | 構成比 | 金額 | 構成比 | 金額 | 構成比 | 金額 | 構成比 |
| 職員給与費 | 40,406,713 | 48.4 | 39,676,506 | 48.9 | 387,517 | 2.9 | 144,870 | 3.8 | 41,391,890 | 39.9 | 40,459,194 | 44.3 |
| 基本給 | 16,411,155 | 19.6 | 16,260,443 | 20.1 | 198,009 | 1.5 | 82,325 | 2.2 | 16,933,741 | 16.3 | 16,668,895 | 18.2 |
| 手当 | 12,874,899 | 15.4 | 12,687,107 | 15.7 | 111,464 | 0.8 | 38,329 | 1.0 | 13,154,537 | 12.7 | 12,892,494 | 14.1 |
| 賞金 | 4,022,235 | 4.8 | 3,803,776 | 4.7 | 15,221 | 0.1 | 0 | 0.0 | 4,040,658 | 3.9 | 3,805,596 | 4.2 |
| 退職給付費 | 1,066,475 | 1.3 | 968,654 | 1.2 | 0 | 0.0 | 0 | 0.0 | 1,066,475 | 1.0 | 1,008,904 | 1.1 |
| 法定福利費 | 6,031,949 | 7.2 | 5,956,526 | 7.3 | 62,823 | 0.5 | 24,216 | 0.6 | 6,196,479 | 6.0 | 6,083,305 | 6.7 |
| 支払利息 | 1,001,505 | 1.2 | 1,072,668 | 1.3 | 504,534 | 3.7 | 82,177 | 2.1 | 1,679,788 | 1.6 | 1,354,204 | 1.5 |
| うち企業債利息 | 997,769 | 1.2 | 1,068,143 | 1.3 | 504,534 | 3.7 | 82,177 | 2.1 | 1,675,998 | 1.6 | 1,349,656 | 1.5 |
| 減価償却費 | 5,519,184 | 6.6 | 5,498,706 | 6.8 | 7,261,409 | 53.8 | 1,903,105 | 49.7 | 14,919,056 | 14.4 | 9,520,435 | 10.4 |
| その他 | 36,622,264 | 43.8 | 34,816,390 | 42.9 | 5,332,832 | 39.5 | 1,697,220 | 44.3 | 45,691,992 | 44.1 | 40,059,617 | 43.8 |
| うち受水費 | 0 | 0.0 | 0 | 0.0 | 0 | 0.0 | 0 | 0.0 | 1,577,170 | 1.5 | 1,462,523 | 1.6 |
| うち病院薬品費 | 8,391,050 | 10.0 | 7,623,185 | 9.4 | 0 | 0.0 | 0 | 0.0 | 8,391,050 | 8.1 | 7,623,185 | 8.3 |
| うち流域下水道管理運営費負担金 | 0 | 0.0 | 0 | 0.0 | 3,323,010 | 24.6 | 878,930 | 23.0 | 3,323,010 | 3.2 | 878,930 | 1.0 |
| 費用合計 | 83,549,666 | 100.0 | 81,064,270 | 100.0 | 13,486,292 | 100.0 | 3,827,372 | 100.0 | 103,682,726 | 100.0 | 91,393,450 | 100.0 |
| 受託工事費 | 0 | | 0 | | 0 | | 0 | | 25,301 | | 26,994 | |
| 附帯事業費 | 0 | | 0 | | 0 | | 0 | | 0 | | 0 | |
| 材料及び不用品売却原価 | 0 | | 0 | | 0 | | 0 | | 0 | | 0 | |
| 経常費用 | 83,549,666 | | 81,064,270 | | 13,486,292 | | 3,827,372 | | 103,708,027 | | 91,420,444 | |

付表9
法適用企業の繰入金の状況

| 区分 | 繰入金額(千円) | | | | | | | | 繰入率(%) | | | | | |
|-------|--------------|--------------|--------------|--------------|--------------|--------------|---------------|-------------|-----------|------------|--------|-----------|------------|--------|
| | 令和元年度 | | | 平成30年度 | | | 増(△)減 | | 令和元年度 | | | 平成30年度 | | |
| | 収益的収入 (A) | 資本的収入 (B) | 計 (C=A+B) | 収益的収入 (D) | 資本的収入 (E) | 計 (F=D+E) | 金額 (G=C-F) | 率 G/F(%) | 経常収益 A | 資本的収入 B | 計 C | 経常収益 D | 資本的収入 E | 計 F |
| 事業 | | | | | | | | | | | | | | |
| 水道 | 55,627 | 112,554 | 168,181 | 52,909 | 82,605 | 135,514 | 32,667 | 24.1 | 0.8 | 12.0 | 2.1 | 0.7 | 15.8 | 1.8 |
| 出資金 | 0 | 7,820 | 7,820 | 0 | 0 | 0 | 7,820 | 皆増 | 0.0 | 0.8 | 0.1 | 0.0 | 0.0 | 0.0 |
| 負担金 | 17,762 | 72,483 | 90,245 | 15,794 | 51,531 | 67,325 | 22,920 | 34.0 | 0.3 | 7.7 | 1.1 | 0.2 | 9.8 | 0.9 |
| 借入金 | 0 | 0 | 0 | 0 | 0 | 0 | 0 | - | 0.0 | 0.0 | 0.0 | 0.0 | 0.0 | 0.0 |
| 補助金 | 37,865 | 32,251 | 70,116 | 37,115 | 31,074 | 68,189 | 1,927 | 2.8 | 0.5 | 3.4 | 0.9 | 0.5 | 5.9 | 0.9 |
| 工業用水道 | 0 | 0 | 0 | 0 | 0 | 0 | 0 | - | 0.0 | 0.0 | 0.0 | 0.0 | 0.0 | 0.0 |
| 出資金 | 0 | 0 | 0 | 0 | 0 | 0 | 0 | - | 0.0 | 0.0 | 0.0 | 0.0 | 0.0 | 0.0 |
| 負担金 | 0 | 0 | 0 | 0 | 0 | 0 | 0 | - | 0.0 | 0.0 | 0.0 | 0.0 | 0.0 | 0.0 |
| 借入金 | 0 | 0 | 0 | 0 | 0 | 0 | 0 | - | 0.0 | 0.0 | 0.0 | 0.0 | 0.0 | 0.0 |
| 補助金 | 0 | 0 | 0 | 0 | 0 | 0 | 0 | - | 0.0 | 0.0 | 0.0 | 0.0 | 0.0 | 0.0 |
| 交通 | 120,678 | 6,000 | 126,678 | 87,114 | 7,980 | 95,094 | 31,584 | 33.2 | 48.0 | 100.0 | 49.2 | 35.6 | 100.0 | 37.6 |
| 出資金 | 0 | 0 | 0 | 0 | 0 | 0 | 0 | - | 0.0 | 0.0 | 0.0 | 0.0 | 0.0 | 0.0 |
| 負担金 | 0 | 0 | 0 | 0 | 0 | 0 | 0 | - | 0.0 | 0.0 | 0.0 | 0.0 | 0.0 | 0.0 |
| 借入金 | 0 | 0 | 0 | 0 | 0 | 0 | 0 | - | 0.0 | 0.0 | 0.0 | 0.0 | 0.0 | 0.0 |
| 補助金 | 120,678 | 6,000 | 126,678 | 87,114 | 7,980 | 95,094 | 31,584 | 33.2 | 48.0 | 100.0 | 49.2 | 35.6 | 100.0 | 37.6 |
| 病院 | 6,757,864 | 882,291 | 7,640,155 | 6,711,376 | 945,819 | 7,657,195 | △ 17,040 | △ 0.2 | 8.2 | 33.0 | 9.0 | 8.3 | 34.4 | 9.2 |
| 出資金 | 0 | 121,284 | 121,284 | 0 | 99,834 | 99,834 | 21,450 | 21.5 | 0.0 | 4.5 | 0.1 | 0.0 | 3.6 | 0.1 |
| 負担金 | 5,591,148 | 603,637 | 6,194,785 | 5,496,247 | 691,770 | 6,188,017 | 6,768 | 0.1 | 6.8 | 22.6 | 7.3 | 6.8 | 25.2 | 7.4 |
| 借入金 | 0 | 0 | 0 | 0 | 0 | 0 | 0 | - | 0.0 | 0.0 | 0.0 | 0.0 | 0.0 | 0.0 |
| 補助金 | 1,166,716 | 157,370 | 1,324,086 | 1,215,129 | 154,215 | 1,369,344 | △ 45,258 | △ 3.3 | 1.4 | 5.9 | 1.6 | 1.5 | 5.6 | 1.6 |
| 下水道 | 1,519,961 | 731,426 | 2,251,387 | 216,578 | 221,509 | 438,087 | 1,813,300 | 413.9 | 10.0 | 29.8 | 12.7 | 4.8 | 2077.0 | 9.7 |
| 出資金 | 0 | 239,449 | 239,449 | 0 | 59,686 | 59,686 | 179,763 | 301.2 | 0.0 | 9.8 | 1.4 | 0.0 | 559.6 | 1.3 |
| 負担金 | 1,291,256 | 0 | 1,291,256 | 204,538 | 0 | 204,538 | 1,086,718 | 531.3 | 8.5 | 0.0 | 7.3 | 4.6 | 0.0 | 4.5 |
| 借入金 | 0 | 0 | 0 | 0 | 0 | 0 | 0 | - | 0.0 | 0.0 | 0.0 | 0.0 | 0.0 | 0.0 |
| 補助金 | 228,705 | 491,977 | 720,682 | 12,040 | 161,823 | 173,863 | 546,819 | 314.5 | 1.5 | 20.0 | 4.1 | 0.3 | 1517.3 | 3.9 |
| 合計 | 8,454,130 | 1,732,271 | 10,186,401 | 7,067,977 | 1,257,913 | 8,325,890 | 1,860,511 | 22.3 | 8.1 | 28.5 | 9.2 | 7.6 | 38.3 | 8.7 |
| 出資金 | 0 | 368,553 | 368,553 | 0 | 159,520 | 159,520 | 209,033 | 131.0 | 0.0 | 6.1 | 0.3 | 0.0 | 4.9 | 0.2 |
| 負担金 | 6,900,166 | 676,120 | 7,576,286 | 5,716,579 | 743,301 | 6,459,880 | 1,116,406 | 17.3 | 6.6 | 11.1 | 6.8 | 6.2 | 22.6 | 6.7 |
| 借入金 | 0 | 0 | 0 | 0 | 0 | 0 | 0 | - | 0.0 | 0.0 | 0.0 | 0.0 | 0.0 | 0.0 |
| 補助金 | 1,553,964 | 687,598 | 2,241,562 | 1,351,398 | 355,092 | 1,706,490 | 535,072 | 31.4 | 1.5 | 11.3 | 2.0 | 1.5 | 10.8 | 1.8 |

注) 特別利益に属する他会計繰入金を除く。

付表10

職員給与費、企業(地方)債元利償還金等の状況

(1) 法適用企業の職員給与費、企業債元利償還金等の状況

(単位:%)

| 区分 事業 | 料金収入に対する比率 | | | | | | | | | | | | | | | | | | | | | | | | 料金収入伸び率 | | | |
|----------|------------|-------|-------|-------|-------|------|------|------|------|------|-----|-----|------|------|------|------|------|------|------|------|---------------|-------|-------|-------|---------|-------|-------|--------|
| | 職員給与費 | | | | 減価償却費 | | | | 企業債 | | | | | | | | | | | | 減価償却費+企業債元利合計 | | | | | | | |
| | | | | | | | | | 支払利息 | | | | 償還元金 | | | | 元利合計 | | | | | | | | | | | |
| | H28 | H29 | H30 | R1 | H28 | H29 | H30 | R1 | H28 | H29 | H30 | R1 | H28 | H29 | H30 | R1 | H28 | H29 | H30 | R1 | H28 | H29 | H30 | R1 | | | | |
| 水道 | 9.5 | 8.5 | 7.8 | 7.2 | 30.9 | 31.1 | 33.1 | 33.8 | 3.9 | 3.5 | 3.1 | 2.8 | 15.2 | 15.0 | 14.9 | 15.2 | 19.1 | 18.5 | 14.9 | 18.0 | 49.9 | 49.7 | 47.9 | 51.8 | 0.4 | 0.1 | △ 0.8 | △ 1.3 |
| 工業用水道 | 23.4 | 24.9 | 27.0 | 26.8 | 69.4 | 43.2 | 42.7 | 42.8 | 12.1 | 10.4 | 8.9 | 6.4 | 56.6 | 60.2 | 67.4 | 68.9 | 68.7 | 70.6 | 67.4 | 75.3 | 138.1 | 113.8 | 110.1 | 118.1 | △ 3.9 | △ 2.6 | △ 7.6 | 1.3 |
| 交通 | 145.2 | 111.0 | 122.1 | 151.3 | 24.7 | 19.9 | 24.7 | 29.4 | 0.1 | 0.0 | 0.0 | 0.0 | 17.2 | 16.1 | 16.7 | 12.2 | 17.3 | 16.2 | 16.7 | 12.2 | 42.0 | 36.1 | 41.4 | 41.6 | 8.4 | 32.2 | △ 3.3 | △ 18.0 |
| 病院 | 59.9 | 60.9 | 60.4 | 60.0 | 9.7 | 9.2 | 8.4 | 8.2 | 1.9 | 1.8 | 1.6 | 1.5 | 6.9 | 7.1 | 7.0 | 6.7 | 8.8 | 8.9 | 7.0 | 8.2 | 18.5 | 18.1 | 15.3 | 16.4 | △ 0.2 | 1.2 | 1.9 | 2.5 |
| 下水道 | 0.0 | 5.1 | 4.8 | 4.3 | 0.0 | 69.4 | 62.9 | 80.4 | 0.0 | 1.5 | 2.7 | 5.6 | 0.0 | 7.7 | 16.9 | 29.3 | 0.0 | 9.2 | 16.9 | 34.9 | 0.0 | 78.6 | 79.8 | 115.3 | 0.0 | - | 41.8 | 198.2 |
| 合計 | 55.5 | 54.8 | 53.9 | 50.1 | 11.6 | 12.9 | 12.7 | 18.0 | 2.1 | 1.9 | 1.8 | 2.0 | 7.7 | 7.9 | 8.1 | 9.9 | 9.8 | 9.8 | 8.1 | 11.9 | 21.4 | 22.7 | 20.7 | 29.9 | △ 0.1 | 4.2 | 2.9 | 10.0 |

(2) 法非適用企業の職員給与費、地方債元利償還金の状況

(単位:%)

| 区分 事業 | 料金収入に対する比率 | | | | | | | | | | | | | | | | 料金収入伸び率 | | | |
|----------|------------|------|------|------|------|------|------|------|-------|------|-------|-------|-------|------|-------|-------|---------|----------|--------|--------|
| | 職員給与費 | | | | 地方債 | | | | | | | | | | | | | | | |
| | | | | | 支払利息 | | | | 償還元金 | | | | 元利合計 | | | | | | | |
| | H28 | H29 | H30 | R1 | H28 | H29 | H30 | R1 | H28 | H29 | H30 | R1 | H28 | H29 | H30 | R1 | | | | |
| 簡易水道 | 28.1 | 31.1 | 29.0 | 28.0 | 7.4 | 7.3 | 6.6 | 6.3 | 26.9 | 34.5 | 34.9 | 38.1 | 34.3 | 41.9 | 41.6 | 44.4 | 0.6 | △ 4.2 | 4.4 | △ 2.3 |
| 下水道 | 4.8 | 4.9 | 5.2 | 5.8 | 16.2 | 14.8 | 13.0 | 12.9 | 60.5 | 61.8 | 61.1 | 66.4 | 76.7 | 76.6 | 74.2 | 79.3 | △ 0.2 | △ 4.9 | △ 2.4 | △ 19.3 |
| と畜場 | - | - | - | - | - | - | - | - | - | - | - | - | - | - | - | - | - | - | - | - |
| 観光施設 | 0.0 | 0.0 | 0.0 | 0.0 | 0.4 | 0.3 | 0.2 | 0.2 | 9.6 | 10.0 | 10.1 | 9.5 | 9.9 | 10.3 | 10.3 | 9.7 | 5.6 | △ 3.6 | △ 0.3 | 6.8 |
| 宅地造成 | 53.9 | 0.2 | 10.0 | 17.3 | 77.4 | 0.3 | 8.2 | 10.2 | 179.9 | 43.5 | 131.2 | 325.1 | 257.3 | 43.7 | 139.4 | 335.3 | △ 19.6 | 29,170.1 | △ 98.0 | △ 39.5 |
| 駐車場整備 | 0.9 | 1.0 | 1.1 | 1.1 | 4.7 | 3.0 | 1.7 | 0.8 | 117.0 | 76.2 | 51.0 | 36.6 | 121.7 | 79.2 | 52.7 | 37.4 | △ 0.3 | △ 2.8 | △ 0.3 | △ 2.7 |
| 介護サビス | 0.7 | 0.8 | 0.8 | 0.9 | 1.7 | 1.5 | 1.3 | 1.2 | 11.9 | 11.5 | 12.2 | 11.5 | 13.5 | 13.0 | 13.5 | 12.7 | △ 3.1 | △ 4.4 | △ 2.4 | △ 5.2 |
| 合計 | 4.8 | 3.9 | 5.1 | 5.7 | 15.6 | 11.3 | 12.5 | 12.3 | 59.5 | 56.7 | 59.6 | 64.7 | 75.1 | 68.0 | 72.1 | 76.9 | △ 0.3 | 20.2 | △ 22.4 | △ 18.7 |

付表11
法非適用企業の決算状況

(単位:千円、%)

| 区分 | 事業 | 簡易水道 | | 下水道 | | と畜場 | | 観光施設 | | 宅地造成 | | 駐車場 | | 介護サービス | | 合計 | | | |
|-----------------|-----------|-----------|--------------|--------------|------------|-----|---------|---------|-----------|-----------|-----------|-----------|-----------|-----------|--------------|--------------|------------|--------|---|
| | | R1 | H30 | R1 | H30 | R1 | H30 | R1 | H30 | R1 | H30 | R1 | H30 | R1 | H30 | R1 | H30 | 増減率 | |
| 収益的 | 総収益 A | 515,045 | 515,564 | 58,812,641 | 68,258,321 | 0 | 0 | 34,130 | 32,063 | 198,433 | 871,184 | 1,023,568 | 1,078,728 | 2,651,990 | 2,741,589 | 63,235,807 | 73,497,449 | △ 14.0 | |
| | 料金収入 | 328,809 | 336,504 | 39,038,803 | 48,394,861 | 0 | 0 | 32,628 | 30,549 | 164,399 | 271,871 | 643,469 | 661,549 | 1,518,895 | 1,602,752 | 41,727,003 | 51,298,086 | △ 18.7 | |
| | 国庫補助金 | 0 | 0 | 82,176 | 21,109 | 0 | 0 | 0 | 0 | 0 | 0 | 0 | 0 | 0 | 0 | 82,176 | 21,109 | 289.3 | |
| | 都補助金 | 8,918 | 824 | 15,339 | 13,174 | 0 | 0 | 0 | 0 | 0 | 0 | 0 | 0 | 40,595 | 20,373 | 64,852 | 34,371 | 88.7 | |
| | 他会計繰入金 | 167,539 | 168,113 | 19,263,887 | 19,354,342 | 0 | 0 | 50 | 74 | 27,735 | 379,199 | 195,556 | 197,305 | 949,067 | 953,793 | 20,603,834 | 21,052,826 | △ 2.1 | |
| | その他 | 9,779 | 10,123 | 412,436 | 474,835 | 0 | 0 | 1,452 | 1,440 | 6,299 | 220,114 | 184,543 | 219,874 | 143,433 | 164,671 | 757,942 | 1,091,057 | △ 30.5 | |
| 収支 | 総費用 B | 471,923 | 468,891 | 33,554,271 | 40,503,458 | 0 | 0 | 31,938 | 37,611 | 62,741 | 635,744 | 752,021 | 720,631 | 2,652,689 | 2,732,604 | 37,525,583 | 45,098,939 | △ 16.8 | |
| | 職員給与費 | 92,184 | 97,544 | 2,246,796 | 2,494,334 | 0 | 0 | 0 | 0 | 28,428 | 27,095 | 7,035 | 7,074 | 13,080 | 12,800 | 2,387,523 | 2,638,847 | △ 9.5 | |
| | 支払利息 | 20,696 | 22,277 | 5,053,633 | 6,310,316 | 0 | 0 | 50 | 74 | 16,764 | 22,265 | 5,138 | 11,539 | 18,308 | 21,532 | 5,114,589 | 6,388,003 | △ 19.9 | |
| | うち地方債利息 | 20,696 | 22,277 | 5,053,633 | 6,309,249 | 0 | 0 | 50 | 74 | 16,764 | 22,265 | 5,138 | 11,539 | 18,293 | 21,513 | 5,114,574 | 6,386,917 | △ 19.9 | |
| | その他 | 359,043 | 349,070 | 26,253,842 | 31,698,808 | 0 | 0 | 31,888 | 37,537 | 17,549 | 586,384 | 739,848 | 702,018 | 2,621,301 | 2,698,272 | 30,023,471 | 36,072,089 | △ 16.8 | |
| 差引 A-B | 43,122 | 46,673 | 25,258,370 | 27,754,863 | 0 | 0 | 2,192 | △ 5,548 | 135,692 | 235,440 | 271,547 | 358,097 | △ 699 | 8,985 | 25,710,224 | 28,398,510 | △ 9.5 | | |
| 資本的 | 資本的収入 C | 1,252,011 | 1,508,901 | 19,500,513 | 22,684,555 | 0 | 0 | 6,597 | 11,932 | 1,316,487 | 1,320,993 | 118,805 | 231,235 | 200,655 | 290,664 | 22,395,068 | 26,048,280 | △ 14.0 | |
| | 地方債 | 200,100 | 229,800 | 9,924,300 | 12,765,100 | 0 | 0 | 0 | 0 | 479,100 | 334,500 | 0 | 0 | 0 | 0 | 10,603,500 | 13,329,400 | △ 20.5 | |
| | 他会計繰入金 | 278,480 | 302,481 | 6,693,135 | 6,543,940 | 0 | 0 | 6,597 | 11,932 | 797,622 | 875,871 | 118,805 | 231,235 | 196,194 | 276,736 | 8,090,833 | 8,242,195 | △ 1.8 | |
| | 出資金 | 0 | 0 | 0 | 0 | 0 | 0 | 0 | 0 | 0 | 0 | 0 | 0 | 0 | 0 | 0 | 0 | - | |
| | 補助金 | 278,480 | 302,481 | 6,693,135 | 6,543,940 | 0 | 0 | 6,597 | 11,932 | 797,622 | 875,871 | 118,805 | 231,235 | 196,194 | 276,736 | 8,090,833 | 8,242,195 | △ 1.8 | |
| | 借入金 | 0 | 0 | 0 | 0 | 0 | 0 | 0 | 0 | 0 | 0 | 0 | 0 | 0 | 0 | 0 | 0 | 0 | - |
| | 国庫補助金 | 256,002 | 292,521 | 2,379,381 | 2,698,846 | 0 | 0 | 0 | 0 | 7,700 | 21,500 | 0 | 0 | 0 | 0 | 2,643,083 | 3,012,867 | △ 12.3 | |
| | 都補助金 | 495,128 | 684,045 | 32,663 | 162,638 | 0 | 0 | 0 | 0 | 3,850 | 32,250 | 0 | 0 | 0 | 0 | 531,641 | 878,933 | △ 39.5 | |
| | その他 | 22,301 | 54 | 471,034 | 514,031 | 0 | 0 | 0 | 0 | 28,215 | 56,872 | 0 | 0 | 4,461 | 13,928 | 526,011 | 584,885 | △ 10.1 | |
| | 資本的支出 D | 1,256,969 | 1,538,263 | 40,159,189 | 47,312,406 | 0 | 0 | 8,095 | 6,252 | 1,526,950 | 1,541,478 | 358,728 | 550,426 | 200,655 | 300,634 | 43,510,586 | 51,249,459 | △ 15.1 | |
| | 建設改良費 | 1,123,737 | 1,411,799 | 14,023,664 | 17,638,425 | 0 | 0 | 4,987 | 3,169 | 992,434 | 1,184,813 | 38,469 | 45,638 | 25,556 | 105,086 | 16,208,847 | 20,388,930 | △ 20.5 | |
| | うち職員給与費 | 0 | 0 | 887,709 | 1,013,901 | 0 | 0 | 0 | 0 | 163,155 | 149,248 | 678 | 2,757 | 0 | 0 | 1,051,542 | 1,165,906 | △ 9.8 | |
| | うち建設利息 | 0 | 0 | 0 | 0 | 0 | 0 | 0 | 0 | 0 | 0 | 0 | 0 | 0 | 0 | 0 | 0 | 0 | - |
| 地方債償還金 E | 125,332 | 117,549 | 25,913,678 | 29,575,741 | 0 | 0 | 3,108 | 3,083 | 534,516 | 356,665 | 235,722 | 337,169 | 175,099 | 195,548 | 26,987,455 | 30,585,755 | △ 11.8 | | |
| 他会計繰出金 | 0 | 0 | 220,871 | 92,996 | 0 | 0 | 0 | 0 | 0 | 0 | 38,642 | 79,976 | 0 | 0 | 259,513 | 172,972 | 50.0 | | |
| その他 | 7,900 | 8,915 | 976 | 5,244 | 0 | 0 | 0 | 0 | 0 | 0 | 45,895 | 87,643 | 0 | 0 | 54,771 | 101,802 | △ 46.2 | | |
| 差引 C-D | △ 4,958 | △ 29,362 | △ 20,658,676 | △ 24,627,851 | 0 | 0 | △ 1,498 | 5,680 | △ 210,463 | △ 220,485 | △ 239,923 | △ 319,191 | 0 | △ 9,970 | △ 21,115,518 | △ 25,201,179 | △ 16.2 | | |
| 収入計 A+C | 1,767,056 | 2,024,465 | 78,313,154 | 90,942,876 | 0 | 0 | 40,727 | 43,995 | 1,514,920 | 2,192,177 | 1,142,373 | 1,309,963 | 2,852,645 | 3,032,253 | 85,630,875 | 99,545,729 | △ 14.0 | | |
| 支出計 B+D | 1,728,892 | 2,007,154 | 73,713,460 | 87,815,864 | 0 | 0 | 40,033 | 43,863 | 1,589,691 | 2,177,222 | 1,110,749 | 1,271,057 | 2,853,344 | 3,033,238 | 81,036,169 | 96,348,398 | △ 15.9 | | |
| 収支再差引 F-G | 38,164 | 17,311 | 4,599,694 | 3,127,012 | 0 | 0 | 694 | 132 | △ 74,771 | 14,955 | 31,624 | 38,906 | △ 699 | △ 985 | 4,594,706 | 3,197,331 | 43.7 | | |
| 積立金 I | 10,217 | 12,255 | 1,532,249 | 2,199,138 | 0 | 0 | 0 | 0 | 15 | 20 | 22,212 | 47,684 | 0 | 0 | 1,564,693 | 2,259,097 | △ 30.7 | | |
| 前年度からの繰越金 J | 66,314 | 61,258 | 1,566,759 | 1,974,270 | 0 | 0 | 2,057 | 1,926 | 90,791 | 79,168 | 26,912 | 35,690 | 4,916 | 5,901 | 1,757,749 | 2,158,213 | △ 18.6 | | |
| 前年度繰上充資金 K | 0 | 0 | 0 | 0 | 0 | 0 | 0 | 0 | 0 | 0 | 0 | 0 | 0 | 0 | 0 | 0 | - | | |
| 収益的支出充当地方債等 L | 0 | 0 | 102,900 | 139,100 | 0 | 0 | 0 | 0 | 0 | 0 | 0 | 0 | 0 | 0 | 102,900 | 139,100 | △ 26.0 | | |
| 形式収支 H-I+J-K+L | 94,261 | 66,314 | 4,737,104 | 3,041,244 | 0 | 0 | 2,751 | 2,058 | 16,005 | 94,103 | 36,324 | 26,912 | 4,217 | 4,916 | 4,890,662 | 3,235,547 | 51.2 | | |
| 翌年度に繰越すべき財源 N | 0 | 0 | 293,868 | 109,050 | 0 | 0 | 0 | 0 | 0 | 0 | 0 | 0 | 0 | 0 | 293,868 | 109,050 | 169.5 | | |
| 実質収支 M-N | 黒字 O | 94,261 | 66,314 | 4,443,236 | 2,932,194 | 0 | 0 | 2,751 | 2,058 | 16,005 | 94,103 | 36,324 | 26,912 | 4,217 | 39,200 | 4,596,794 | 3,160,781 | 45.4 | |
| | 赤字 P | 0 | 0 | 0 | 0 | 0 | 0 | 0 | 0 | 0 | 0 | 0 | 0 | 0 | 0 | 0 | 0 | - | |
| 赤字比率 | 0.0 | 0.0 | 0.0 | 0.0 | 0.0 | 0.0 | 0.0 | 0.0 | 0.0 | 0.0 | 0.0 | 0.0 | 0.0 | 0.0 | 0.0 | 0.0 | 0.0 | 0.0 | |
| 収益的収支比率 A/(B+E) | 86.2 | 87.9 | 98.9 | 97.4 | - | - | 97.4 | 78.8 | 33.2 | 87.8 | 103.6 | 102.0 | 93.8 | 93.6 | 98.0 | 97.1 | 0.9 | | |

※各比率の増減率欄については増減を表示。

付表12
企業(地方)債に関する調

(1) 法適用企業

(単位:千円、%)

| 区分 | 事業 | | 水道 | | 工業用水道 | | 交通 | | 病院 | | 下水道 | | 合計 | | | |
|----------------|-------------|-----------|-----------|--------|--------|--------|------------|------------|------------|------------|------------|------------|------------|------|--|--|
| | 金額 | 構成比 | 金額 | 構成比 | 金額 | 構成比 | 金額 | 構成比 | 金額 | 構成比 | 金額 | 構成比 | 金額 | 構成比 | | |
| 企業債現在高 | 9,180,104 | 100.0 | 58,653 | 100.0 | 11,209 | 100.0 | 51,200,435 | 100.0 | 26,556,909 | 100.0 | 87,007,310 | 100.0 | | | | |
| 借入先別内訳 | 財政融資 | 3,425,840 | 37.3 | 45,108 | 76.9 | 0 | 0.0 | 35,752,749 | 69.8 | 11,667,557 | 43.9 | 50,891,254 | 58.5 | | | |
| | 政府資金 | 0 | 0.0 | 0 | 0.0 | 0 | 0.0 | 0 | 0.0 | 0 | 0.0 | 0 | 0.0 | | | |
| | 郵貯 | 0 | 0.0 | 0 | 0.0 | 0 | 0.0 | 0 | 0.0 | 0 | 0.0 | 0 | 0.0 | | | |
| | 簡保 | 0 | 0.0 | 0 | 0.0 | 0 | 0.0 | 299,552 | 0.6 | 2,761,991 | 10.4 | 3,061,543 | 3.5 | | | |
| | 地方公共団体金融機構 | 2,338,178 | 25.5 | 13,545 | 23.1 | 0 | 0.0 | 15,137,734 | 29.6 | 10,084,440 | 38.0 | 27,573,897 | 31.7 | | | |
| | 市中銀行 | 0 | 0.0 | 0 | 0.0 | 0 | 0.0 | 0 | 0.0 | 899,816 | 3.4 | 899,816 | 1.0 | | | |
| | 市中銀行以外の金融機関 | 20,736 | 0.2 | 0 | 0.0 | 0 | 0.0 | 10,400 | 0.0 | 223,504 | 0.8 | 254,640 | 0.3 | | | |
| | 市場公募債 | 0 | 0.0 | 0 | 0.0 | 0 | 0.0 | 0 | 0.0 | 0 | 0.0 | 0 | 0.0 | | | |
| | 共済組合 | 0 | 0.0 | 0 | 0.0 | 0 | 0.0 | 0 | 0.0 | 183,794 | 0.7 | 183,794 | 0.2 | | | |
| | 政府保証付外債 | 0 | 0.0 | 0 | 0.0 | 0 | 0.0 | 0 | 0.0 | 0 | 0.0 | 0 | 0.0 | | | |
| | 交付公債 | 0 | 0.0 | 0 | 0.0 | 0 | 0.0 | 0 | 0.0 | 0 | 0.0 | 0 | 0.0 | | | |
| | その他 | 3,395,350 | 37.0 | 0 | 0.0 | 11,209 | 100.0 | 0 | 0.0 | 735,807 | 2.8 | 4,142,366 | 4.8 | | | |
| | 利率別内訳 | 起債前借 | 0 | 0.0 | 0 | 0.0 | 0 | 0.0 | 0 | 0.0 | 0 | 0.0 | 0 | 0.0 | | |
| | | 1. 0%未満 | 2,967,659 | 32.3 | 0 | 0.0 | 11,209 | 100.0 | 4,669,845 | 9.1 | 7,270,322 | 27.4 | 14,919,035 | 17.1 | | |
| 1. 0%以上2. 0%未満 | | 2,394,297 | 26.1 | 0 | 0.0 | 0 | 0.0 | 10,791,758 | 21.1 | 7,985,441 | 30.1 | 21,171,496 | 24.3 | | | |
| 2. 0%以上3. 0%未満 | | 2,761,493 | 30.1 | 12,148 | 20.7 | 0 | 0.0 | 35,441,088 | 69.2 | 8,485,091 | 32.0 | 46,699,820 | 53.7 | | | |
| 3. 0%以上4. 0%未満 | | 570,380 | 6.2 | 39,241 | 66.9 | 0 | 0.0 | 126,526 | 0.2 | 1,011,530 | 3.8 | 1,747,677 | 2.0 | | | |
| 4. 0%以上5. 0%未満 | | 251,207 | 2.7 | 7,264 | 12.4 | 0 | 0.0 | 171,218 | 0.3 | 1,536,218 | 5.8 | 1,965,907 | 2.3 | | | |
| 5. 0%以上6. 0%未満 | | 208,361 | 2.3 | 0 | 0.0 | 0 | 0.0 | 0 | 0.0 | 149,772 | 0.6 | 358,133 | 0.4 | | | |
| 6. 0%以上7. 0%未満 | | 26,707 | 0.3 | 0 | 0.0 | 0 | 0.0 | 0 | 0.0 | 118,535 | 0.4 | 145,242 | 0.2 | | | |
| 7. 0%以上7. 5%未満 | | 0 | 0.0 | 0 | 0.0 | 0 | 0.0 | 0 | 0.0 | 0 | 0.0 | 0 | 0.0 | | | |
| 7. 5%以上8. 0%未満 | | 0 | 0.0 | 0 | 0.0 | 0 | 0.0 | 0 | 0.0 | 0 | 0.0 | 0 | 0.0 | | | |
| 8. 0%以上 | 0 | 0.0 | 0 | 0.0 | 0 | 0.0 | 0 | 0.0 | 0 | 0.0 | 0 | 0.0 | | | | |

(2) 法非適用企業

(単位:千円、%)

| 区分 | 事業 | | 簡易水道 | | 下水道 | | と畜場 | | 観光施設 | | 宅地造成 | | 駐車場 | | 介護サービス | | 合計 | |
|----------------------------|----------------|-------------|-------------|------------|-------------|------|-------|-------|-----------|-----------|---------|---------|-----------|---------|-------------|------------|------|-----|
| | 金額 | 構成比 | 金額 | 構成比 | 金額 | 構成比 | 金額 | 構成比 | 金額 | 構成比 | 金額 | 構成比 | 金額 | 構成比 | 金額 | 構成比 | 金額 | 構成比 |
| 地方債現在高 | 2,232,906 | 100.0 | 268,215,660 | 100.0 | 0 | - | 3,132 | 100.0 | 3,203,578 | 100.0 | 107,951 | 100.0 | 1,039,815 | 100.0 | 274,803,042 | 100.0 | | |
| 借 入 先 別 内 訳 | 政府 資金 | 財政融資 | 2,060,047 | 92.3 | 117,426,078 | 43.8 | 0 | - | 0 | 0.0 | 0 | 0.0 | 526,635 | 50.6 | 120,012,760 | 43.7 | | |
| | | 郵貯 | 0 | 0.0 | 0 | 0.0 | 0 | - | 0 | 0.0 | 0 | 0.0 | 0 | 0.0 | 0 | 0.0 | | |
| | | 簡保 | 0 | 0.0 | 28,185,798 | 10.5 | 0 | - | 0 | 0.0 | 107,951 | 100.0 | 11,190 | 1.1 | 28,304,939 | 10.3 | | |
| | | 地方公共団体金融機構 | 117,004 | 5.2 | 104,472,544 | 39.0 | 0 | - | 0 | 0.0 | 0 | 0.0 | 223,891 | 21.5 | 104,813,439 | 38.1 | | |
| | | 市中銀行 | 0 | 0.0 | 5,304,143 | 2.0 | 0 | - | 0 | 0.0 | 0 | 0.0 | 0 | 0.0 | 5,304,143 | 1.9 | | |
| | | 市中銀行以外の金融機関 | 0 | 0.0 | 8,268,023 | 3.1 | 0 | - | 0 | 0.0 | 724,460 | 22.6 | 0 | 0.0 | 8,992,483 | 3.3 | | |
| | | 市場公募債 | 0 | 0.0 | 0 | 0.0 | 0 | - | 0 | 0.0 | 0 | 0.0 | 0 | 0.0 | 0 | 0.0 | | |
| | | 共済組合 | 0 | 0.0 | 622,626 | 0.2 | 0 | - | 0 | 0.0 | 0 | 0.0 | 0 | 0.0 | 622,626 | 0.2 | | |
| | | 政府保証付外債 | 0 | 0.0 | 0 | 0.0 | 0 | - | 0 | 0.0 | 0 | 0.0 | 0 | 0.0 | 0 | 0.0 | | |
| | | 交付公債 | 0 | 0.0 | 0 | 0.0 | 0 | - | 0 | 0.0 | 0 | 0.0 | 0 | 0.0 | 0 | 0.0 | | |
| | その他 | 55,855 | 2.5 | 3,936,448 | 1.5 | 0 | - | 3,132 | 100.0 | 2,479,118 | 77.4 | 0 | 0.0 | 278,099 | 26.7 | 6,752,652 | 2.5 | |
| 利 率 別 内 訳 | 起債前借 | 38,900 | 1.7 | 1,100 | 0.0 | 0 | - | 0 | 0.0 | 0 | 0.0 | 0 | 0.0 | 0 | 0.0 | 40,000 | 0.0 | |
| | 1. 0%未満 | 1,124,932 | 50.4 | 81,550,634 | 30.4 | 0 | - | 3,132 | 100.0 | 3,203,578 | 100.0 | 0 | 0.0 | 249,108 | 24.0 | 86,131,384 | 31.3 | |
| | 1. 0%以上2. 0%未満 | 716,254 | 32.1 | 61,195,022 | 22.8 | 0 | - | 0 | 0.0 | 0 | 0.0 | 107,951 | 100.0 | 421,160 | 40.5 | 62,440,387 | 22.7 | |
| | 2. 0%以上3. 0%未満 | 331,492 | 14.8 | 93,190,214 | 34.7 | 0 | - | 0 | 0.0 | 0 | 0.0 | 0 | 0.0 | 369,547 | 35.5 | 93,891,253 | 34.2 | |
| | 3. 0%以上4. 0%未満 | 21,328 | 1.0 | 14,512,177 | 5.4 | 0 | - | 0 | 0.0 | 0 | 0.0 | 0 | 0.0 | 0 | 0.0 | 14,533,505 | 5.3 | |
| | 4. 0%以上5. 0%未満 | 0 | 0.0 | 14,377,661 | 5.4 | 0 | - | 0 | 0.0 | 0 | 0.0 | 0 | 0.0 | 0 | 0.0 | 14,377,661 | 5.2 | |
| | 5. 0%以上6. 0%未満 | 0 | 0.0 | 2,484,534 | 0.9 | 0 | - | 0 | 0.0 | 0 | 0.0 | 0 | 0.0 | 0 | 0.0 | 2,484,534 | 0.9 | |
| | 6. 0%以上7. 0%未満 | 0 | 0.0 | 904,318 | 0.3 | 0 | - | 0 | 0.0 | 0 | 0.0 | 0 | 0.0 | 0 | 0.0 | 904,318 | 0.3 | |
| | 7. 0%以上7. 5%未満 | 0 | 0.0 | 0 | 0.0 | 0 | - | 0 | 0.0 | 0 | 0.0 | 0 | 0.0 | 0 | 0.0 | 0 | 0.0 | |
| 7. 5%以上8. 0%未満 | 0 | 0.0 | 0 | 0.0 | 0 | - | 0 | 0.0 | 0 | 0.0 | 0 | 0.0 | 0 | 0.0 | 0 | 0.0 | | |
| 8. 0%以上 | 0 | 0.0 | 0 | 0.0 | 0 | - | 0 | 0.0 | 0 | 0.0 | 0 | 0.0 | 0 | 0.0 | 0 | 0.0 | | |

付表13
水道普及率に関する調

| 項目 団体名 | 行政区域 内人口 (人) A | 現在給水 人口 (人) B | 普及率(%) C=B/A | 前年度末 普及率 (%) D | 増減率 (%) C-D |
|-----------|-------------------------|------------------------|-----------------|-------------------------|-------------------|
| 武蔵野市 | 147,519 | 147,519 | 100.0 | 100.0 | 0.0 |
| 昭島市 | 113,610 | 113,609 | 100.0 | 100.0 | 0.0 |
| 羽村市 | 55,091 | 55,003 | 99.8 | 99.8 | 0.0 |
| 檜原村 | 2,125 | 2,036 | 95.8 | 95.6 | 0.2 |
| 大島町 | 7,327 | 7,319 | 99.9 | 99.9 | 0.0 |
| 利島村 | 309 | 309 | 100.0 | 100.0 | 0.0 |
| 新島村 | 2,636 | 2,598 | 98.6 | 98.6 | 0.0 |
| 神津島村 | 1,889 | 1,886 | 99.8 | 99.8 | 0.0 |
| 三宅村 | 2,361 | 2,361 | 100.0 | 100.0 | 0.0 |
| 御蔵島村 | 303 | 303 | 100.0 | 100.0 | 0.0 |
| 八丈町 | 7,176 | 7,149 | 99.6 | 99.6 | 0.0 |
| 青ヶ島村 | 153 | 153 | 100.0 | 100.0 | 0.0 |
| 小笠原村 | 2,569 | 2,564 | 99.8 | 99.8 | 0.0 |
| 合計 | 343,068 | 342,809 | 99.9 | 99.9 | 0.0 |

付表14
下水道普及率に関する調

| 区分 団体 | 基礎数値 | | | | | | | | | | 普及率(%) | | | | | | |
|----------|-----------------|----------------|-----------------|-------------------|-------------------|------------------|-----------------|-------------------|-------------------|-------------------|------------|------------|------------|------------|------------|------------|------------|
| | 面積(ha) | | | | | 人口(人) | | | | | 面積 | | | 人口 | | | |
| | 行政区域 面積 A | 市街地 面積 B | 全体計画 面積 C | 現在排水 区域面積 D | 現在処理 区域面積 E | 行政区域 内人口 F | 全体計画 人口 G | 現在排水 区域人口 H | 現在処理 区域人口 I | 水洗便所 設置人口 J | (ア) D/A | (イ) E/A | (ウ) E/C | (エ) H/F | (オ) I/F | (カ) I/G | (キ) J/I |
| 八王子市 | 18,638 | 6,272 | 18,638 | 13,818 | 13,818 | 561,622 | 567,900 | 559,566 | 559,566 | 550,629 | 74.1 | 74.1 | 74.1 | 99.6 | 99.6 | 98.5 | 98.4 |
| 立川市 | 2,436 | 2,244 | 2,420 | 2,173 | 2,173 | 184,195 | 175,100 | 184,195 | 184,195 | 183,872 | 89.2 | 89.2 | 89.8 | 100.0 | 100.0 | 105.2 | 99.8 |
| 武蔵野市 | 1,098 | 1,098 | 1,073 | 1,073 | 1,073 | 147,519 | 131,300 | 147,519 | 147,519 | 147,513 | 97.7 | 97.7 | 100.0 | 100.0 | 100.0 | 112.4 | 100.0 |
| 三鷹市 | 1,650 | 1,650 | 1,650 | 1,650 | 1,650 | 189,478 | 172,900 | 189,478 | 189,478 | 189,474 | 100.0 | 100.0 | 100.0 | 100.0 | 100.0 | 109.6 | 100.0 |
| 青梅市 | 10,331 | 1,750 | 2,697 | 2,183 | 2,183 | 132,593 | 134,150 | 130,555 | 130,555 | 129,213 | 21.1 | 21.1 | 80.9 | 98.5 | 98.5 | 97.3 | 99.0 |
| 府中市 | 2,943 | 2,725 | 2,725 | 2,725 | 2,725 | 260,382 | 255,600 | 260,382 | 260,382 | 260,329 | 92.6 | 92.6 | 100.0 | 100.0 | 100.0 | 101.9 | 100.0 |
| 昭島市 | 1,734 | 1,471 | 1,507 | 1,440 | 1,440 | 113,610 | 102,600 | 113,530 | 113,530 | 112,839 | 83.0 | 83.0 | 95.6 | 99.9 | 99.9 | 110.7 | 99.4 |
| 調布市 | 2,158 | 2,158 | 2,037 | 1,955 | 1,955 | 237,506 | 214,100 | 237,506 | 237,506 | 237,441 | 90.6 | 90.6 | 96.0 | 100.0 | 100.0 | 110.9 | 100.0 |
| 町田市 | 7,155 | 4,561 | 7,082 | 5,012 | 5,012 | 428,851 | 426,900 | 423,750 | 423,750 | 420,840 | 70.0 | 70.0 | 70.8 | 98.8 | 98.8 | 99.3 | 99.3 |
| 小金井市 | 1,130 | 1,130 | 1,133 | 1,133 | 1,133 | 122,542 | 108,600 | 122,542 | 122,542 | 122,521 | 100.3 | 100.3 | 100.0 | 100.0 | 100.0 | 112.8 | 100.0 |
| 小平市 | 2,051 | 2,046 | 2,046 | 2,046 | 2,046 | 194,941 | 178,000 | 194,941 | 194,941 | 194,640 | 99.8 | 99.8 | 100.0 | 100.0 | 100.0 | 109.5 | 99.8 |
| 日野市 | 2,755 | 2,460 | 2,397 | 2,256 | 2,256 | 186,731 | 178,200 | 179,150 | 179,150 | 176,216 | 81.9 | 81.9 | 94.1 | 95.9 | 95.9 | 100.5 | 98.4 |
| 東村山市 | 1,717 | 1,696 | 1,696 | 1,696 | 1,696 | 151,233 | 138,000 | 151,233 | 151,233 | 149,981 | 98.8 | 98.8 | 100.0 | 100.0 | 100.0 | 109.6 | 99.2 |
| 国分寺市 | 1,148 | 1,148 | 1,148 | 1,142 | 1,142 | 125,881 | 119,400 | 125,878 | 125,878 | 125,035 | 99.5 | 99.5 | 99.5 | 100.0 | 100.0 | 105.4 | 99.3 |
| 国立市 | 815 | 672 | 792 | 792 | 792 | 76,282 | 70,500 | 76,282 | 76,282 | 76,167 | 97.2 | 97.2 | 100.0 | 100.0 | 100.0 | 108.2 | 99.8 |
| 福生市 | 1,016 | 663 | 1,000 | 653 | 653 | 57,378 | 54,600 | 57,378 | 57,378 | 57,256 | 64.3 | 64.3 | 65.3 | 100.0 | 100.0 | 105.1 | 99.8 |
| 狛江市 | 639 | 582 | 582 | 582 | 582 | 83,503 | 76,000 | 83,503 | 83,503 | 83,503 | 91.1 | 91.1 | 100.0 | 100.0 | 100.0 | 109.9 | 100.0 |
| 東大和市 | 1,342 | 989 | 1,009 | 989 | 989 | 85,266 | 74,800 | 85,257 | 85,257 | 84,541 | 73.7 | 73.7 | 98.0 | 100.0 | 100.0 | 114.0 | 99.2 |
| 清瀬市 | 1,023 | 835 | 1,019 | 876 | 876 | 74,663 | 73,200 | 74,658 | 74,658 | 74,309 | 85.6 | 85.6 | 86.0 | 100.0 | 100.0 | 102.0 | 99.5 |
| 東久留米市 | 1,288 | 1,288 | 1,292 | 1,292 | 1,292 | 116,807 | 109,100 | 116,807 | 116,807 | 116,445 | 100.3 | 100.3 | 100.0 | 100.0 | 100.0 | 107.1 | 99.7 |
| 武蔵村山市 | 1,532 | 958 | 1,522 | 1,164 | 1,164 | 72,277 | 63,700 | 72,269 | 72,269 | 71,988 | 76.0 | 76.0 | 76.5 | 100.0 | 100.0 | 113.5 | 99.6 |
| 多摩市 | 2,101 | 1,624 | 2,019 | 2,014 | 2,014 | 148,835 | 140,800 | 148,822 | 148,822 | 148,511 | 95.9 | 95.9 | 99.8 | 100.0 | 100.0 | 105.7 | 99.8 |
| 稲城市 | 1,797 | 1,581 | 1,747 | 1,101 | 1,101 | 91,706 | 86,300 | 91,018 | 91,018 | 88,743 | 61.3 | 61.3 | 63.0 | 99.2 | 99.2 | 105.5 | 97.5 |
| 羽村市 | 990 | 883 | 905 | 795 | 795 | 55,091 | 55,300 | 54,888 | 54,888 | 54,861 | 80.3 | 80.3 | 87.8 | 99.6 | 99.6 | 99.3 | 100.0 |
| あきる野市 | 7,334 | 1,198 | 2,182 | 1,271 | 1,271 | 80,575 | 74,800 | 75,444 | 75,444 | 73,781 | 17.3 | 17.3 | 58.2 | 93.6 | 93.6 | 100.9 | 97.8 |
| 西東京市 | 1,575 | 1,585 | 1,585 | 1,585 | 1,585 | 205,653 | 193,300 | 205,652 | 205,652 | 200,367 | 100.6 | 100.6 | 100.0 | 100.0 | 100.0 | 106.4 | 97.4 |
| 瑞穂町 | 1,685 | 634 | 1,568 | 795 | 795 | 32,692 | 32,800 | 32,078 | 32,078 | 31,560 | 47.2 | 47.2 | 50.7 | 98.1 | 98.1 | 97.8 | 98.4 |
| 日の出町 | 2,807 | 159 | 872 | 527 | 527 | 16,647 | 14,100 | 16,642 | 16,642 | 16,226 | 18.8 | 18.8 | 60.4 | 100.0 | 100.0 | 118.0 | 97.5 |
| 檜原村 | 10,541 | 0 | 102 | 99 | 99 | 2,125 | 2,070 | 1,903 | 1,903 | 1,669 | 0.9 | 0.9 | 97.1 | 89.6 | 89.6 | 91.9 | 87.7 |
| 奥多摩町 | 22,553 | 0 | 224 | 224 | 224 | 5,038 | 15,290 | 5,038 | 5,038 | 4,468 | 1.0 | 1.0 | 100.0 | 100.0 | 100.0 | 32.9 | 88.7 |
| 利島村 | 412 | 0 | 412 | 412 | 412 | 290 | 450 | 290 | 290 | 143 | 100.0 | 100.0 | 100.0 | 100.0 | 100.0 | 64.4 | 49.3 |
| 新島村 | 2,783 | 0 | 136 | 98 | 98 | 2,636 | 6,900 | 2,006 | 2,006 | 1,520 | 3.5 | 3.5 | 72.1 | 76.1 | 76.1 | 29.1 | 75.8 |
| 神津島村 | 1,858 | 0 | 41 | 41 | 41 | 1,874 | 6,570 | 1,801 | 1,801 | 1,501 | 2.2 | 2.2 | 100.0 | 96.1 | 96.1 | 27.4 | 83.3 |
| 八丈町 | 7,223 | 0 | 6,911 | 6,911 | 6,911 | 7,277 | 3,498 | 654 | 654 | 654 | 95.7 | 95.7 | 100.0 | 9.0 | 9.0 | 18.7 | 100.0 |
| 青ヶ島村 | 596 | 0 | 45 | 45 | 45 | 153 | 210 | 153 | 153 | 153 | 7.6 | 7.6 | 100.0 | 100.0 | 100.0 | 72.9 | 100.0 |
| 小笠原村 | 10,678 | 0 | 4,350 | 4,350 | 4,350 | 2,569 | 215 | 215 | 215 | 215 | 40.7 | 40.7 | 100.0 | 8.4 | 8.4 | 100.0 | 100.0 |
| 合計 | 139,532 | 46,060 | 78,564 | 66,918 | 66,918 | 4,256,421 | 4,057,253 | 4,222,983 | 4,222,983 | 4,189,124 | 48.0 | 48.0 | 85.2 | 99.2 | 99.2 | 104.1 | 99.2 |

付表15

下水道事業における汚水処理費回収状況(汚水処理費のうち資本費に借換債・資本費平準化債収入分を含まない)

| 区分 団体 | 汚水処理 水量(m ³) A | 年間有収 水量(m ³) B | 有収率 (%) B/A | 料金収入 (千円) C | 料金単価 (円) D=C/B | 汚水処理費(千円) | | | 処理原価(円) | | | 汚水処理 経費回収率 K=D/J(%) |
|------------------|----------------------------------|----------------------------------|-------------------|-------------------|----------------------|------------|------------|-------------|--------------|--------------|-------------|---------------------------|
| | | | | | | 維持管理費 E | 資本費 F | 合計 G=E+F | 維持費 H=E/B | 資本費 I=F/B | 合計 J=G/B | |
| 八王子市(公共) | 70,852,472 | 58,249,999 | 82.2 | 7,481,193 | 128.4 | 3,484,719 | 4,515,068 | 7,999,787 | 59.8 | 77.5 | 137.3 | 93.5 |
| 八王子市(特排) | 115,924 | 115,924 | 100.0 | 17,574 | 151.6 | 60,722 | 0 | 60,722 | 523.8 | 0.0 | 523.8 | 28.9 |
| 立川市 | 26,629,833 | 20,976,207 | 78.8 | 2,368,470 | 112.9 | 1,572,171 | 647,132 | 2,219,303 | 75.0 | 30.8 | 105.8 | 106.7 |
| 武蔵野市 | 16,874,501 | 16,929,234 | 100.3 | 1,173,331 | 69.3 | 955,326 | 128,634 | 1,083,960 | 56.4 | 7.6 | 64.0 | 108.3 |
| 三鷹市 | 22,720,140 | 19,550,264 | 86.0 | 1,682,266 | 86.0 | 1,362,285 | 406,616 | 1,768,901 | 69.7 | 20.8 | 90.5 | 95.0 |
| 青梅市(公共) | 17,177,143 | 13,735,261 | 80.0 | 1,841,946 | 134.1 | 1,175,600 | 823,401 | 1,999,001 | 85.6 | 59.9 | 145.5 | 92.2 |
| 青梅市(特排) | 48,102 | 48,102 | 100.0 | 5,506 | 114.5 | 11,068 | 839 | 11,907 | 230.1 | 17.4 | 247.5 | 46.3 |
| 府中市 | 20,731,355 | 28,422,121 | 137.1 | 1,953,402 | 68.7 | 1,360,591 | 178,161 | 1,538,752 | 47.9 | 6.2 | 54.1 | 127.0 |
| 昭島市 | 16,570,206 | 13,218,534 | 79.8 | 1,449,956 | 109.7 | 810,533 | 221,560 | 1,032,093 | 61.3 | 16.8 | 78.1 | 140.5 |
| 調布市 | 30,283,951 | 24,227,161 | 80.0 | 1,868,995 | 77.1 | 1,455,040 | 121,702 | 1,576,742 | 60.1 | 5.0 | 65.1 | 118.4 |
| 町田市 | 46,018,488 | 41,336,840 | 89.8 | 5,232,965 | 126.6 | 2,839,978 | 3,092,901 | 5,932,879 | 68.7 | 74.8 | 143.5 | 88.2 |
| 小金井市 | 12,065,194 | 11,997,980 | 99.4 | 977,441 | 81.5 | 657,473 | 35,348 | 692,821 | 54.8 | 2.9 | 57.7 | 141.2 |
| 小平市 | 20,933,593 | 19,747,570 | 94.3 | 2,016,723 | 102.1 | 1,189,083 | 414,980 | 1,604,063 | 60.2 | 21.0 | 81.2 | 125.7 |
| 日野市 | 20,658,287 | 17,315,659 | 83.8 | 2,061,606 | 119.1 | 1,117,342 | 1,438,939 | 2,556,281 | 64.5 | 83.1 | 147.6 | 80.7 |
| 東村山市 | 17,957,466 | 14,893,971 | 82.9 | 1,767,429 | 118.7 | 980,484 | 755,766 | 1,736,250 | 65.8 | 50.8 | 116.6 | 101.8 |
| 国分寺市 | 12,593,842 | 12,593,842 | 100.0 | 1,326,206 | 105.3 | 634,050 | 461,903 | 1,095,953 | 50.3 | 36.7 | 87.0 | 121.0 |
| 国立市 | 7,839,118 | 7,839,118 | 100.0 | 869,856 | 111.0 | 491,107 | 422,489 | 913,596 | 62.6 | 53.9 | 116.5 | 95.3 |
| 福生市 | 8,976,192 | 7,512,669 | 83.7 | 946,737 | 126.0 | 493,136 | 209,824 | 702,960 | 65.6 | 28.0 | 93.6 | 134.6 |
| 狛江市 | 10,010,471 | 7,854,166 | 78.5 | 744,841 | 94.8 | 594,752 | 59,562 | 654,314 | 75.7 | 7.6 | 83.3 | 113.8 |
| 東大和市 | 10,415,119 | 8,594,110 | 82.5 | 1,174,224 | 136.6 | 664,873 | 626,009 | 1,290,882 | 77.4 | 72.8 | 150.2 | 90.9 |
| 清瀬市 | 8,949,233 | 7,408,437 | 82.8 | 882,210 | 119.1 | 489,409 | 453,392 | 942,801 | 66.1 | 61.2 | 127.3 | 93.6 |
| 東久留米市 | 13,627,297 | 11,390,605 | 83.6 | 1,584,669 | 139.1 | 746,177 | 660,268 | 1,406,445 | 65.5 | 58.0 | 123.5 | 112.6 |
| 武蔵村山市 | 10,003,298 | 8,228,096 | 82.3 | 935,259 | 113.7 | 514,103 | 168,965 | 683,068 | 62.5 | 20.5 | 83.0 | 137.0 |
| 多摩市 | 17,466,517 | 15,781,264 | 90.4 | 2,122,864 | 134.5 | 1,144,838 | 305,140 | 1,449,978 | 72.5 | 19.4 | 91.9 | 146.4 |
| 稲城市 | 9,614,865 | 8,605,504 | 89.5 | 1,040,445 | 120.9 | 570,123 | 488,813 | 1,058,936 | 66.3 | 56.8 | 123.1 | 98.2 |
| 羽村市 | 6,384,325 | 6,416,745 | 100.5 | 593,198 | 92.4 | 406,100 | 111,341 | 517,441 | 63.3 | 17.3 | 80.6 | 114.6 |
| あきる野市 | 9,229,539 | 7,197,331 | 78.0 | 841,197 | 116.9 | 505,565 | 860,583 | 1,366,148 | 70.2 | 119.6 | 189.8 | 61.6 |
| 西東京市 | 21,904,439 | 19,763,442 | 90.2 | 2,018,940 | 102.2 | 1,124,295 | 584,819 | 1,709,114 | 56.9 | 29.6 | 86.5 | 118.2 |
| 瑞穂町 | 4,427,113 | 3,610,771 | 81.6 | 419,547 | 116.2 | 271,192 | 90,549 | 361,741 | 75.1 | 25.1 | 100.2 | 116.0 |
| 日の出町 | 3,293,110 | 2,564,148 | 77.9 | 481,166 | 187.7 | 276,205 | 143,869 | 420,074 | 107.7 | 56.1 | 163.8 | 114.6 |
| 檜原村(特環) | 234,665 | 234,665 | 100.0 | 27,714 | 118.1 | 67,491 | 35,200 | 102,691 | 287.6 | 150.0 | 437.6 | 27.0 |
| 奥多摩町(特環) | 452,451 | 428,264 | 94.7 | 55,192 | 128.9 | 162,711 | 107,066 | 269,777 | 379.9 | 250.0 | 629.9 | 20.5 |
| 奥多摩町(特排) | 30,354 | 30,354 | 100.0 | 1,723 | 56.8 | 5,035 | 1,184 | 6,219 | 165.9 | 39.0 | 204.9 | 27.7 |
| 利島村(個排) | 17,381 | 17,381 | 100.0 | 3,308 | 190.3 | 34,604 | 0 | 34,604 | 1,990.9 | 0.0 | 1,990.9 | 9.6 |
| 新島村(特環) | 156,814 | 156,814 | 100.0 | 33,248 | 212.0 | 63,642 | 0 | 63,642 | 405.8 | 0.0 | 405.8 | 52.2 |
| 新島村(漁集) | 30,351 | 30,351 | 100.0 | 6,333 | 208.7 | 21,778 | 0 | 21,778 | 717.5 | 0.0 | 717.5 | 29.1 |
| 神津島村(農集) | 160,002 | 176,303 | 110.2 | 38,878 | 220.5 | 54,746 | 6,761 | 61,507 | 310.5 | 38.4 | 348.9 | 63.2 |
| 八丈町(特排) | 55,399 | 55,399 | 100.0 | 9,308 | 168.0 | 24,995 | 2,330 | 27,325 | 451.2 | 42.0 | 493.2 | 34.1 |
| 青ヶ島村(特排) | 23,868 | 23,868 | 100.0 | 6,157 | 258.0 | 4,211 | 0 | 4,211 | 176.4 | 0.0 | 176.4 | 146.3 |
| 小笠原村(特排) | 22,934 | 22,934 | 100.0 | 4,699 | 204.9 | 6,084 | 3,106 | 9,190 | 265.3 | 135.4 | 400.7 | 51.1 |
| 令和元年度計(平均) | 495,555,352 | 437,301,408 | 88.2 | 48,066,722 | 109.9 | 28,403,637 | 18,584,220 | 46,987,857 | 65.0 | 42.4 | 107.4 | 102.3 |
| 平成30年度計(平均) | 478,283,209 | 438,243,019 | 91.6 | 51,422,329 | 117.3 | 30,545,309 | 20,018,228 | 50,563,537 | 69.7 | 45.7 | 115.4 | 101.6 |
| 令和元年度公共下水道計(平均) | 494,207,107 | 435,961,049 | 88.2 | 47,857,082 | 109.8 | 27,886,550 | 18,427,734 | 46,314,284 | 64.0 | 42.2 | 106.2 | 103.4 |
| 平成30年度公共下水道計(平均) | 476,960,877 | 436,975,657 | 91.6 | 51,214,646 | 117.2 | 30,034,335 | 19,876,165 | 49,910,500 | 68.7 | 45.5 | 114.2 | 102.6 |

事業別決算統計資料

1 法適用企業

(1) 水道事業

令和元年度 公営企業（法適用） 水道事業
01表 施設及び業務概況に関する調

| 項 目 | | 行 | 列 番 号 | 武蔵野市 | 昭島市 | 羽村市 | 大島町 | 八丈町 | 合計 |
|----------------------|------------------------------------|----------------------------------|-------------|-------------|-------------|------------|------------|------------|-------------|
| 1. 事業開始年月日 | 事業創 (1) 設 認 可 年 月 日 | M. 明 治 | 0 1 | (1) | S26. 12. 4 | S29. 6. 2 | S34. 2. 9 | S29. 2. 26 | S33. 4. 1 |
| | | T. 大 正 | | | | | | | |
| | | S. 昭 和 | | | | | | | |
| | | H. 平 成 | | | | | | | |
| | | R. 令 和 | | | | | | | |
| | (2) 開 始 年 月 日 | M. 明 治 | (2) | S29. 9. 1 | S29. 11. 1 | S36. 2. 1 | S29. 4. 1 | S33. 4. 1 | |
| | | T. 大 正 | | | | | | | |
| | | S. 昭 和 | | | | | | | |
| | | H. 平 成 | | | | | | | |
| | | R. 令 和 | | | | | | | |
| 2. 法適用年月日 | S. 昭 和 | | (3) | S35. 10. 1 | S36. 4. 1 | S42. 4. 1 | S50. 4. 1 | S36. 6. 1 | |
| | H. 平 成 | | (4) | | | | | | |
| | R. 令 和 | | | | | | | | |
| 3. 管 理 者 | 設 置 | | (5) | | | | | ● | |
| | 非 設 置 | | | ● | ● | ● | ● | | |
| 4. 施 水 源 類 | (1) 行 政 区 域 内 現 在 人 口 (人) | | (6) | 147, 519 | 113, 610 | 55, 091 | 7, 327 | 7, 176 | 330, 723 |
| | (2) 計 画 給 水 人 口 (人) | | (7) | 151, 000 | 120, 800 | 60, 000 | 10, 650 | 11, 930 | 354, 380 |
| | (3) 現 在 給 水 人 口 (人) | | (8) | 147, 519 | 113, 609 | 55, 003 | 7, 319 | 7, 149 | 330, 599 |
| | (4) 種 類 | 01 表 流 水 | (10) | | | | | | ● |
| | | 02 ダ ム | | | | | | | |
| | | 03 伏 流 水 | | | | | | | |
| | | 04 地 下 水 | | ● | ● | ● | ● | ● | |
| | | 05 受 水 | | ● | | ● | | | |
| | | 06 そ の 他 | | | | | ● | ● | |
| | (5) 水 利 権 (m ³ /日) a | | (12) | 0 | 0 | 0 | 0 | 0 | 0 |
| (6) 導 水 管 延 長 (千m) b | | (13) | 16. 55 | 10. 08 | 0. 90 | 18. 61 | 21. 86 | 68. 00 | |
| (7) 送 水 管 延 長 (〃) c | | (14) | 2. 16 | 2. 46 | 7. 68 | 32. 88 | 27. 64 | 72. 82 | |
| (8) 配 水 管 延 長 (〃) d | | (15) | 280. 21 | 263. 47 | 190. 43 | 169. 95 | 179. 97 | 1, 084. 03 | |
| (9) 浄 水 場 設 置 数 e | | (17) | 2 | 0 | 1 | 2 | 9 | 14 | |
| (10) 配 水 池 設 置 数 f | | (18) | 8 | 8 | 5 | 24 | 18 | 63 | |
| 5. 業 務 | (1) 配 水 能 力 (m ³ /日) | | (21) | 67, 500 | 47, 800 | 33, 600 | 8, 200 | 9, 600 | 166, 700 |
| | (2) 一 日 最 大 配 水 量 (〃) | | (22) | 50, 339 | 37, 330 | 19, 180 | 6, 338 | 4, 747 | 117, 934 |
| | (3) 年 間 総 配 水 量 (千m ³) | | (23) | 16, 915. 33 | 12, 614. 86 | 6, 370. 38 | 1, 189. 67 | 1, 483. 47 | 38, 573. 71 |
| | (4) 年 間 総 有 収 水 量 (〃) | | (24) | 16, 404. 41 | 12, 169. 78 | 5, 859. 92 | 967. 13 | 1, 094. 97 | 36, 496. 21 |
| | (5) | | (25) | | | | | | |
| 6. 料 金 (家庭用) | (1) 料 金 端 給 水 系 (水) | 01 用 途 別 | (26) | ● | ● | ● | ● | ● | |
| | | 02 口 径 別 | | | | | | | |
| | | 03 そ の 他 | | | | | | | |
| | (2) 料 金 | (ア) 基 本 水 量 (m ³) | | (27) | 5 | 10 | 0 | 5 | 1 |
| | | (イ) 基 本 料 金 (円) | | (28) | 926 | 518 | 572 | 924 | 121 |
| | | (ウ) 超 過 料 金 (円/m ³) | | (29) | 24 | 108 | 33 | 159 | 160 |
| | | 1 か月10m ³ 当 たり 料 金 | 口 径 1 3mm | (30) | 1, 047 | 518 | 902 | 1, 721 | 1, 628 |
| | | | 口 径 2 0mm | (31) | 1, 356 | 723 | 1, 133 | 1, 985 | 1, 705 |
| | | 1 か月20m ³ 当 たり 料 金 | 口 径 1 3mm | (32) | 2, 422 | 1, 036 | 2, 277 | 3, 756 | 3, 223 |
| | | | 口 径 2 0mm | (33) | 2, 731 | 1, 447 | 2, 508 | 4, 020 | 3, 300 |
| (34) | | (34) | | | | | | | |

小数点第二位まで表示

税込み

令和元年度 公営企業（法適用） 水道事業
01表 施設及び業務概況に関する調

| 項 目 | | 行 | 列 番 号 | 武蔵野市 | 昭島市 | 羽村市 | 大島町 | 八丈町 | 合計 |
|--|------------------------------------|--|-------------|-----------|-----------|-----------|-----------|-----------|--------|
| 金 | (3) 料 金 改 定 年 数 | 01 | (35) | 5年6か月 | 5年6か月 | 5年6か月 | 3年4か月 | 5年6か月 | |
| | | | (36) | | | | | | |
| | (4) 現行料金実施 年 月 日 | S. 昭 和 H. 平 成 R. 令 和 | (37) | R1. 10. 1 | R1. 12. 1 | R1. 10. 1 | R1. 10. 1 | R1. 10. 1 | |
| | (5) 当年度 実質料金 改定率(%) | (ア) 家庭用 10㎡/月 (イ) 全 体 | (38) | 0 | 0 | 0 | 1.9 | 0 | |
| | | | (39) | 0 | 0 | 0 | 1.9 | 0 | |
| | | | (40) | | | | | | |
| | | | | | | | | | |
| | | | | | | | | | |
| | | | | | | | | | |
| | | | | | | | | | |
| 7. 職 員 数 (人) | (1) 損益勘定所属職員 | | (41) | 14 | 19 | 12 | 4 | 8 | 57 |
| | う ち | 原水関係職員 | (42) | 2 | 2 | 1 | 0 | 2 | 7 |
| | | 浄水関係職員 | (43) | 0 | 1 | 0 | 1 | 2 | 4 |
| | | 配水関係職員 | (44) | 2 | 16 | 6 | 0 | 4 | 28 |
| | | 検針職員 | (45) | 0 | 0 | 0 | 0 | 0 | 0 |
| | | 集金職員 | (46) | 0 | 0 | 0 | 0 | 0 | 0 |
| | (2) 資本勘定所属職員 | (47) | 4 | 8 | 1 | 1 | 0 | 14 | |
| 計 ((1) + (2)) | (48) | 18 | 27 | 13 | 5 | 8 | 71 | | |
| | | | (49) | | | | | | |
| | | | (50) | | | | | | |
| | | | (51) | | | | | | |
| | | | (52) | | | | | | |
| | 5. (4)年間総有収水量のうち、 簡易水道事業分 (千m³) | | (53) | 0 | 0 | 0 | 0 | 0 | 0 |
| 8. 給 水 形 態 | (1) ア 末端 給水事業 イ 用水 供給事業 | a 稼働中 | (54) | ● | ● | ● | ● | ● | |
| | | b 建設中 | | | | | | | |
| | | c 稼働中 | | | | | | | |
| | | d 建設中 | | | | | | | |
| | (2) 簡易 水道事業 | e 稼働中 | | | | | | | |
| | | f 建設中 | | | | | | | |
| | | | (55) | | | | | | |
| | | | (56) | | | | | | |
| 9. 法 適用 区分 | (1) 上水道事業 | 当然 全部 条例 財務 | (57) | ● | ● | ● | ● | ● | |
| | (2) 簡易 水道事業 | 全部 条例 財務 | | | | | | | |
| 10. 利用 料金 体系 | 01 単 一 料 金 制 | | (58) | | | | | | |
| | 02 二 部 料 金 制 | | | | | | | | |
| | 03 責 任 水 量 制 | | | | | | | | |
| | 04 そ の 他 | | | | | | | | |
| 11. 加 入 金(千円) | | (59) | 0 | 0 | 0 | 0 | 0 | 0 | |
| 4. (6)~(8)導送配水管 延長のうち、法定 耐用年数を経過した 管路延長(千m) | 導水管 | 小 数 点 第 二 位 ま で 表 示 | (60) | 1.14 | 2.86 | 0.00 | 5.12 | 13.03 | 22.15 |
| | 送水管 | | (61) | 2.16 | 0.52 | 2.70 | 9.28 | 10.49 | 25.15 |
| | 配水管 | | (62) | 44.28 | 29.35 | 48.68 | 31.73 | 34.64 | 188.68 |
| 4. (6)~(8)導送配水管 延長のうち、当該 年度に更新した管路 延長(千m) | 導水管 | | (63) | 0.00 | 0.27 | 0.00 | 0.12 | 0.72 | 1.11 |
| | 送水管 | | (64) | 0.00 | 0.16 | 0.00 | 0.14 | 0.02 | 0.32 |
| | 配水管 | | (65) | 1.50 | 0.78 | 1.53 | 0.53 | 2.24 | 6.58 |
| 12. 管 理 者 の 情 報 | 01 自 治 体 職 員 | | (66) | | | | | ● | |
| | 02 民 間 企 業 出 身 | | | | | | | | |
| | 03 学 術 ・ 研 究 機 関 出 身 | | | | | | | | |
| | 04 そ の 他 | | | | | | | | |

令和元年度 公営企業（法適用） 水道事業
20表 損益計算書

(単位：千円)

| 項 目 | 行 | 列 番号 | 武蔵野市 | 昭島市 | 羽村市 | 大島町 | 八丈町 | 合計 |
|-----------------------|---|---------|-----------|-----------|-----------|---------|---------|-----------|
| 1. 総収益(B)+(C)+(G) (A) | 0 | 1 | 3,380,473 | 1,804,371 | 1,040,803 | 419,463 | 462,493 | 7,107,603 |
| (1) 営業収益 (B) | | (2) | 3,290,043 | 1,676,228 | 984,003 | 264,440 | 248,901 | 6,463,615 |
| ア 給水収益 | | (3) | 3,105,566 | 1,656,010 | 923,667 | 254,036 | 248,021 | 6,187,300 |
| うち簡易水道事業分 | | (4) | 0 | 0 | 0 | 0 | 0 | 0 |
| | | (5) | | | | | | |
| | | (6) | | | | | | |
| | | (7) | | | | | | |
| | | (8) | | | | | | |
| | | (9) | | | | | | |
| | | (10) | | | | | | |
| イ 受託工事収益 | | (11) | 6,719 | 780 | 679 | 0 | 0 | 8,178 |
| ウ その他営業収益 | | (12) | 177,758 | 19,438 | 59,657 | 10,404 | 880 | 268,137 |
| (ア) 他会計負担金 | | (13) | 3,373 | 6,221 | 8,168 | 0 | 0 | 17,762 |
| (イ) その他 | | (14) | 174,385 | 13,217 | 51,489 | 10,404 | 880 | 250,375 |
| (2) 営業外収益 (C) | | (15) | 90,430 | 100,833 | 56,800 | 154,693 | 213,544 | 616,300 |
| ア 受取利息及び配当金 | | (16) | 109 | 1,967 | 34 | 1 | 0 | 2,111 |
| イ 受託工事収益 | | (17) | 0 | 0 | 0 | 0 | 0 | 0 |
| ウ 国庫補助金 | | (18) | 0 | 0 | 0 | 0 | 0 | 0 |
| エ 都道府県補助金 | | (19) | 0 | 0 | 0 | 0 | 0 | 0 |
| オ 他会計補助金 | | (20) | 515 | 328 | 576 | 4,284 | 32,162 | 37,865 |
| | | (21) | | | | | | |
| カ 長期前受金戻入 | | (22) | 88,372 | 28,493 | 38,991 | 149,980 | 164,407 | 470,243 |
| キ 資本費繰入収益 | | (23) | 0 | 0 | 0 | 0 | 14,828 | 14,828 |
| ク 雑収益 | | (24) | 1,434 | 70,045 | 17,199 | 428 | 2,147 | 91,253 |
| 2. 総費用(E)+(F)+(H) (D) | | (25) | 3,277,192 | 1,310,884 | 881,828 | 435,669 | 440,079 | 6,345,652 |
| (1) 営業費用 (E) | | (26) | 3,207,716 | 1,307,698 | 816,790 | 419,612 | 417,702 | 6,169,518 |
| ア 原水及び浄水費 (受水費を含む) | | (27) | 1,922,455 | 106,840 | 157,373 | 92,654 | 31,083 | 2,310,405 |
| イ 配水及び給水費 | | (28) | 268,605 | 331,770 | 227,771 | 48,435 | 32,207 | 908,788 |
| ウ 受託工事費 | | (29) | 12,264 | 0 | 30 | 0 | 0 | 12,294 |
| | | (30) | | | | | | |
| | | (31) | | | | | | |
| | | (32) | | | | | | |
| エ 業務費 | | (33) | 174,153 | 142,996 | 0 | 0 | 53,203 | 370,352 |
| オ 総係費 | | (34) | 117,247 | 88,975 | 125,532 | 44,198 | 18,447 | 394,399 |
| カ 減価償却費 | | (35) | 665,552 | 626,795 | 298,135 | 233,805 | 269,067 | 2,093,354 |
| キ 資産減耗費 | | (36) | 47,440 | 5,900 | 7,949 | 520 | 13,695 | 75,504 |
| ク その他営業費用 | | (37) | 0 | 4,422 | 0 | 0 | 0 | 4,422 |
| | | (38) | | | | | | |
| | | (39) | | | | | | |
| (2) 営業外費用 (F) | | (40) | 69,476 | 3,186 | 63,955 | 16,057 | 22,325 | 174,999 |
| ア 支払利息 | | (41) | 67,890 | 2,262 | 62,904 | 16,057 | 21,983 | 171,096 |
| イ 企業債取扱諸費 | | (42) | 0 | 0 | 0 | 0 | 0 | 0 |
| ウ 受託工事費 | | (43) | 0 | 0 | 0 | 0 | 0 | 0 |
| エ 繰延勘定償却 | | (44) | 0 | 0 | 0 | 0 | 0 | 0 |
| オ その他営業外費用 | | (45) | 1,586 | 924 | 1,051 | 0 | 342 | 3,903 |
| 3. 経常利益 | | (46) | 103,281 | 466,177 | 160,058 | 0 | 22,418 | 751,934 |
| 4. 経常損失(△) | | (47) | 0 | 0 | 0 | 16,536 | 0 | 16,536 |

令和元年度 公営企業（法適用） 水道事業
20表 損益計算書

(単位：千円)

| 項目 | 行 | 列番号 | 武蔵野市 | 昭島市 | 羽村市 | 大島町 | 八丈町 | 合計 |
|-------------------------------|----|------|---------|---------|---------|-----------|--------|-----------|
| 5. 特別利益 (G) | 01 | (48) | 0 | 27,310 | 0 | 330 | 48 | 27,688 |
| (1) 他会計繰入金 | | (49) | 0 | 0 | 0 | 0 | 0 | 0 |
| (2) 固定資産売却益 | | (50) | 0 | 0 | 0 | 0 | 0 | 0 |
| (3) その他 | | (51) | 0 | 27,310 | 0 | 330 | 48 | 27,688 |
| 6. 特別損失 (H) | | (52) | 0 | 0 | 1,083 | 0 | 52 | 1,135 |
| (1) 職員給与費 | | (53) | 0 | 0 | 1,083 | 0 | 0 | 1,083 |
| (2) その他 | | (54) | 0 | 0 | 0 | 0 | 52 | 52 |
| 7. 純利益 (A)-(D) | | (55) | 103,281 | 493,487 | 158,975 | 0 | 22,414 | 778,157 |
| 8. 純損失 (△) | | (56) | 0 | 0 | 0 | 16,206 | 0 | 16,206 |
| 9. 前年度繰越利益剰余金 (又は前年度繰越欠損金) | | (57) | 0 | 0 | 0 | △ 232,046 | 30,698 | △ 201,348 |
| 10. その他未処分利益剰余金変動額 | | (58) | 649,643 | 0 | 267,977 | 0 | 20,519 | 938,139 |
| 11. 当年度未処分利益剰余金 (又は当年度未処理欠損金) | | (59) | 752,924 | 493,487 | 426,952 | △ 248,252 | 73,631 | 1,498,742 |

| | | | | | | | | |
|---------------------------------------|--|------|--------|--------|--------|---------|---------|---------|
| 収益的支出に充てた企業債 | | (60) | 0 | 0 | 0 | 0 | 0 | 0 |
| 収益的支出に充てた他会計借入金 | | (61) | 0 | 0 | 0 | 0 | 0 | 0 |
| 「01行26列」のうち、退職給付費 (会計基準の見直し等に伴う経過措置分) | | (62) | 0 | 0 | 0 | 0 | 0 | 0 |
| 「01行53列」のうち、退職給付費 (会計基準の見直し等に伴う経過措置分) | | (63) | 0 | 0 | 0 | 0 | 0 | 0 |
| 「01行26列」のうち、各種引当金繰入額の合計 | | (64) | 15,881 | 16,673 | 8,973 | 4,184 | 5,668 | 51,379 |
| 退職給付引当金繰入額 | | (65) | 0 | 0 | 0 | 0 | 0 | 0 |
| 賞与引当金繰入額 | | (66) | 15,881 | 15,227 | 8,412 | 3,184 | 2,753 | 45,457 |
| 修繕引当金繰入額 | | (67) | 0 | 0 | 0 | 0 | 1,648 | 1,648 |
| 特別修繕引当金繰入額 | | (68) | 0 | 0 | 0 | 0 | 0 | 0 |
| 貸倒引当金繰入額 | | (69) | 0 | 1,446 | 561 | 1,000 | 1,267 | 4,274 |
| その他引当金繰入額 | | (70) | 0 | 0 | 0 | 0 | 0 | 0 |
| 「01行26列」のうち、たな卸資産評価損 | | (71) | 0 | 0 | 0 | 0 | 0 | 0 |
| 「01行54列」のうち、減損損失額 | | (72) | 0 | 0 | 0 | 0 | 0 | 0 |
| 「01行54列」のうち、繰延資産償却 | | (73) | 0 | 0 | 0 | 0 | 0 | 0 |
| 「01行51列」のうち、長期前受金戻入 | | (74) | 0 | 0 | 0 | 0 | 0 | 0 |
| 「01行22列」のうち、上水道事業分 | | (75) | 88,372 | 28,493 | 38,991 | 149,980 | 164,407 | 470,243 |
| うち 減価償却に伴い収益化したもの | | (76) | 85,963 | 28,493 | 38,241 | 149,980 | 156,800 | 459,477 |

| 項目 | 行 | 列番号 | 武蔵野市 | 昭島市 | 羽村市 | 大島町 | 八丈町 | 合計 |
|--------------------------------|----|-----|-------|-------|-------|-------|--------|--------|
| 「02行05列」のうち、国の補正予算等に基づく事業に係る繰入 | 02 | (1) | | | | | | |
| | | (2) | 0 | 0 | 0 | 0 | 0 | 0 |
| 他会計繰入金合計 | | (3) | 3,888 | 6,549 | 8,744 | 4,284 | 32,162 | 55,627 |
| (1) 繰出基準に基づく繰入金 | | (4) | 3,888 | 6,377 | 8,744 | 3,860 | 6,918 | 29,787 |
| (2) 繰出基準以外の繰入金 | | (5) | 0 | 172 | 0 | 424 | 25,244 | 25,840 |
| ア 繰出基準に基づく事由に係る上乗せ繰入 | | (6) | 0 | 0 | 0 | 0 | 0 | 0 |
| イ 繰出基準の事由以外の繰入 | | (7) | 0 | 172 | 0 | 424 | 25,244 | 25,840 |
| | | (8) | | | | | | |

・消費税及び地方消費税に関する調

| | | | | | | | | |
|-------------|---------------|------|-----------|-----------|-----------|---------|---------|-----------|
| 収益的 | 税 抜 き | (9) | 3,380,473 | 1,804,371 | 1,040,803 | 419,463 | 462,493 | 7,107,603 |
| 収入 | 税 込 み | (10) | 3,661,271 | 1,954,430 | 1,126,855 | 441,497 | 484,057 | 7,668,110 |
| 収益的 | 税 抜 き | (11) | 3,277,192 | 1,310,884 | 881,828 | 435,669 | 440,079 | 6,345,652 |
| 支出 | 税 込 み | (12) | 3,514,036 | 1,418,486 | 943,350 | 447,766 | 451,300 | 6,774,938 |
| 消費税及び地方消費税額 | 還付消費税及び地方消費税額 | (13) | 0 | 0 | 0 | 8,558 | 0 | 8,558 |
| 消費税及び地方消費税額 | 確定消費税及び地方消費税額 | (14) | 30,608 | 62,119 | 24,006 | 0 | 5,217 | 121,950 |

・キャッシュ・フロー計算書に関する調

| | | | | | | | |
|----------------------|------|-----------|-----------|-----------|---------|-----------|-------------|
| (1) 業務活動によるキャッシュ・フロー | (15) | 691,213 | 995,821 | 440,702 | 43,864 | 243,284 | 2,414,884 |
| (2) 投資活動によるキャッシュ・フロー | (16) | △ 402,969 | △ 643,590 | △ 381,803 | 1,582 | △ 113,254 | △ 1,540,034 |
| (3) 財務活動によるキャッシュ・フロー | (17) | △ 317,418 | △ 21,289 | △ 213,218 | 18,622 | △ 10,792 | △ 544,095 |
| (4) 資金に係る換算差額 | (18) | 0 | 0 | 0 | 0 | 0 | 0 |
| (5) 資金の増加額 (又は減少額) | (19) | △ 29,174 | 330,942 | △ 154,319 | 64,068 | 119,238 | 330,755 |
| (6) 資金期首残高 | (20) | 1,787,169 | 2,449,360 | 480,014 | 108,857 | 167,926 | 4,993,326 |
| (7) 資金期末残高 | (21) | 1,757,995 | 2,780,302 | 325,695 | 172,925 | 287,164 | 5,324,081 |

| | | | | | | | | |
|-----------|---------------|------|--------|--------|--------|---------|---------|---------|
| 01行22列の内訳 | 国 庫 補 助 金 | (22) | 23,231 | 2,308 | 22,284 | 16,498 | 26,138 | 90,459 |
| | 都 道 府 県 補 助 金 | (23) | 0 | 0 | 0 | 127,837 | 122,253 | 250,090 |
| | 工 事 負 担 金 | (24) | 3,558 | 15,770 | 16,003 | 2,410 | 0 | 37,741 |
| | 他 会 計 繰 入 金 | (25) | 7 | 0 | 0 | 3,235 | 16,016 | 19,258 |
| | 寄 付 | (26) | 0 | 0 | 0 | 0 | 0 | 0 |
| | 受 贈 | (27) | 11,489 | 8,630 | 704 | 0 | 0 | 20,823 |
| | そ の 他 | (28) | 50,087 | 1,785 | 0 | 0 | 0 | 51,872 |

令和元年度 公営企業（法適用） 水道事業
21表 費用構成表

(単位：千円)

| 項 目 | | 行 | 列 番 号 | 武蔵野市 | 昭島市 | 羽村市 | 大島町 | 八丈町 | 合計 |
|--------------------------|---------------|-------|-------------|-----------|-----------|---------|---------|---------|-----------|
| 1. 職 員 給 与 費 | (1) 基本給 | 0 1 | (1) | 64,969 | 83,742 | 51,116 | 18,086 | 26,850 | 244,763 |
| | (2) 手当 | | (2) | 34,550 | 41,743 | 26,697 | 7,888 | 13,063 | 123,941 |
| | (3) 賃金 | | (3) | 0 | 0 | 1,791 | 0 | 0 | 1,791 |
| | (4) 退職給付費 | | (4) | 0 | 0 | 0 | 0 | 0 | 0 |
| | (5) 法定福利費 | | (5) | 19,874 | 22,246 | 16,292 | 7,961 | 8,015 | 74,388 |
| | (6) 計 | | (6) | 119,393 | 147,731 | 95,896 | 33,935 | 47,928 | 444,883 |
| 2. 支 払 利 息 | | | (7) | 67,890 | 2,262 | 62,904 | 16,057 | 21,983 | 171,096 |
| 内 訳 | (1) 企業債利息 | | (8) | 67,890 | 2,262 | 62,904 | 16,003 | 21,983 | 171,042 |
| | (2) 一時借入金利息 | | (9) | 0 | 0 | 0 | 54 | 0 | 54 |
| | (3) 他会計借入金等利息 | | (10) | 0 | 0 | 0 | 0 | 0 | 0 |
| 3. 減 価 償 却 費 | | | (11) | 665,552 | 626,795 | 298,135 | 233,805 | 269,067 | 2,093,354 |
| 4. 動 力 費 | | | (12) | 173,782 | 122,696 | 58,491 | 68,404 | 13,913 | 437,286 |
| 5. 光 熱 水 費 | | | (13) | 20,901 | 2,324 | 2,754 | 0 | 455 | 26,434 |
| 6. 通 信 運 搬 費 | | | (14) | 17,609 | 15,057 | 1,736 | 2,970 | 3,525 | 40,897 |
| 7. 修 繕 費 | | | (15) | 44,911 | 20,636 | 140,357 | 37,250 | 23,952 | 267,106 |
| 8. 材 料 費 | | | (16) | 1,309 | 670 | 1,151 | 0 | 1,085 | 4,215 |
| 9. 薬 品 費 | | | (17) | 4,408 | 1,951 | 1,178 | 1,471 | 3,192 | 12,200 |
| 10. 路 面 復 旧 費 | | | (18) | 0 | 0 | 0 | 0 | 18 | 18 |
| 11. 委 託 料 | | | (19) | 501,719 | 288,382 | 172,594 | 25,848 | 21,466 | 1,010,009 |
| 内 訳 | (1) 原水及び浄水費 | | (20) | 145,919 | 0 | 7,251 | 7,972 | 8,665 | 169,807 |
| | (2) 配水及び給水費 | | (21) | 210,338 | 166,690 | 97,674 | 6,836 | 2,933 | 484,471 |
| | (3) 業務費 | | (22) | 124,166 | 106,718 | 0 | 0 | 9,868 | 240,752 |
| | (4) 総係費 | | (23) | 21,296 | 12,260 | 67,669 | 11,040 | 0 | 112,265 |
| | (5) その他 | | (24) | 0 | 2,714 | 0 | 0 | 0 | 2,714 |
| 12. 負 担 金 | | | (25) | 552 | 12,956 | 405 | 58 | 643 | 14,614 |
| 13. 受 水 費 | | | (26) | 1,535,380 | 16,972 | 24,818 | 0 | 0 | 1,577,170 |
| うち資本費相当額 | | | (27) | 0 | 0 | 0 | 0 | 0 | 0 |
| 14. そ の 他 | | | (28) | 111,522 | 52,452 | 20,296 | 15,871 | 32,800 | 232,941 |
| 15. 費 用 合 計 | | | (29) | 3,264,928 | 1,310,884 | 880,715 | 435,669 | 440,027 | 6,332,223 |

令和元年度 公営企業（法適用） 水道事業
21表 費用構成表

(単位：千円)

| 項 目 | | 行 | 列 番 号 | 武蔵野市 | 昭島市 | 羽村市 | 大島町 | 八丈町 | 合計 | |
|-----------------|----------------------------------|------------------|-------------|-----------|---------|---------|---------|-----------|---------|---|
| 16. 給与に関する調 | 年間延職員数(人) | 0 1 | (30) | 216 | 324 | 156 | 69 | 90 | 855 | |
| | 年度末職員数(人) | | (31) | 18 | 27 | 13 | 5 | 8 | 71 | |
| | 基 本 給 | | (32) | 93,456 | 118,227 | 54,832 | 20,361 | 26,850 | 313,726 | |
| | 内 給 料 | | (33) | 78,942 | 99,638 | 48,882 | 19,970 | 25,720 | 273,152 | |
| | 内 扶 養 手 当 | | (34) | 1,200 | 2,772 | 1,260 | 391 | 1,130 | 6,753 | |
| | 内 地 域 手 当 | | (35) | 13,314 | 15,817 | 4,690 | 0 | 0 | 33,821 | |
| | 手 当 | | (36) | 43,430 | 51,618 | 28,236 | 11,257 | 13,968 | 148,509 | |
| | 内 時 間 外 勤 務 手 当 | | (37) | 2,415 | 1,403 | 2,246 | 2,466 | 2,394 | 10,924 | |
| | 内 特 殊 勤 務 手 当 | | (38) | 0 | 0 | 0 | 52 | 0 | 52 | |
| | 内 期 末 勤 勉 手 当 | | (39) | 36,310 | 44,858 | 23,355 | 8,287 | 10,521 | 123,331 | |
| | 内 そ の 他 | | (40) | 4,705 | 5,357 | 2,635 | 452 | 1,053 | 14,202 | |
| | 計 | | (41) | 136,886 | 169,845 | 83,068 | 31,618 | 40,818 | 462,235 | |
| | 延 年 齢 (歳) | | (42) | 927 | 1,281 | 594 | 228 | 331 | 3,361 | |
| | 延 経 験 年 数 (年) | | (43) | 506 | 453 | 247 | 108 | 154 | 1,468 | |
| 17. 退職に関する調 | 退職手当支出額 | | (44) | 40,205 | 0 | 0 | 0 | 0 | 40,205 | |
| | 内 収 益 的 支 出 分 | | (45) | 0 | 0 | 0 | 0 | 0 | 0 | |
| | 内 資 本 的 支 出 分 | | (46) | 0 | 0 | 0 | 0 | 0 | 0 | |
| | 内 退 職 給 付 引 当 金 取 り ぐ ず し 額 | | (47) | 40,205 | 0 | 0 | 0 | 0 | 40,205 | |
| | 支給対象人員数(人) | | (48) | 6 | 0 | 0 | 0 | 0 | 6 | |
| | 延支給月数(月) | (注) 単位 0.001月 | (49) | 79.118 | 0.000 | 0 | 0 | 0 | 79.118 | |
| 延勤続年数(年) | | (50) | 71 | 0 | 0 | 0 | 0 | 71 | | |
| 18. 広報活動費 | | (51) | 0 | 1,708 | 0 | 0 | 0 | 1,708 | | |
| 19. 受託工事費 | 職員一人当たり平均給与 | | (52) | 634 | 524 | 532 | 458 | 454 | 2,602 | |
| | 退職手当平均支給月数 | | (53) | 13 | 0 | 0 | 0 | 0 | 13 | |
| 20. 附帯事業費 | | (54) | 12,264 | 0 | 30 | 0 | 0 | 12,294 | | |
| 21. 材料及び不用品売却原価 | | (55) | 0 | 0 | 0 | 0 | 0 | 0 | | |
| 22. 経常費用 | | (56) | 0 | 0 | 0 | 0 | 0 | 0 | | |
| | | (57) | 3,277,192 | 1,310,884 | 880,745 | 435,669 | 440,027 | 6,344,517 | | |
| | | (58) | | | | | | | | |
| 企業債利息に対する繰入れ | 基準額 | | (59) | 0 | 0 | 0 | 2,343 | 4,393 | 6,736 | |
| | 実績入額 | | (60) | 0 | 0 | 0 | 2,767 | 4,393 | 7,160 | |
| | | (61) | | | | | | | | |
| | | (62) | | | | | | | | |
| 01行08列のうち | 償却原価法による利息相当分を除いた企業債利息 | | (63) | 67,890 | 0 | 62,904 | 16,003 | 21,983 | 168,780 | |
| うち簡易水道事業分 | 2. (1)企業債利息 | 0 2 | (1) | 0 | 0 | 0 | 0 | 0 | 0 | |
| | 3. 減価償却費 | | (2) | 0 | 0 | 0 | 0 | 0 | 0 | |
| | 13. 受水費のうち資本費相当額 | | (3) | 0 | 0 | 0 | 0 | 0 | 0 | |
| | 15. 費用合計 | | (4) | 0 | 0 | 0 | 0 | 0 | 0 | |
| | 02行01列のうち | 辺地債分 | | (5) | 0 | 0 | 0 | 0 | 0 | 0 |
| | | 過疎債分 | | (6) | 0 | 0 | 0 | 0 | 0 | 0 |
| | | 資本費平準化債分 | | (7) | 0 | 0 | 0 | 0 | 0 | 0 |
| | | 公営企業施設等整理債分 | | (8) | 0 | 0 | 0 | 0 | 0 | 0 |
| | | 災害復旧事業債分 | | (9) | 0 | 0 | 0 | 0 | 0 | 0 |
| | | 未利用施設の利子に充てる企業債分 | | (10) | 0 | 0 | 0 | 0 | 0 | 0 |
| | 01行08列のうち、償却原価法による利息相当分を除いた企業債利息 | | (11) | 0 | 0 | 0 | 0 | 0 | 0 | |
| 0行0列のうち | 上水道事業分 | | (12) | 67,890 | 2,262 | 62,904 | 16,003 | 21,983 | 171,042 | |
| うち | 辺地債分 | | (13) | 0 | 0 | 0 | 0 | 0 | 0 | |
| | 過疎債分 | | (14) | 0 | 0 | 0 | 0 | 0 | 0 | |
| | 資本費平準化債分 | | (15) | 0 | 0 | 0 | 0 | 0 | 0 | |
| | 公営企業施設等整理債分 | | (16) | 0 | 0 | 0 | 0 | 0 | 0 | |
| | 災害復旧事業債分 | | (17) | 0 | 0 | 0 | 0 | 0 | 0 | |
| | 未利用施設の利子に充てる企業債分 | | (18) | 0 | 0 | 0 | 0 | 0 | 0 | |

令和元年度 公営企業（法適用） 水道事業
22表 貸借対照表

(単位：千円)

| 項 目 | 行 | 列 番号 | 武蔵野市 | 昭島市 | 羽村市 | 大島町 | 八丈町 | 合計 |
|------------------------------|-----------------------|---------|------------|------------|------------|------------|-----------|------------|
| 1. 固 定 資 産 | 0 1 | (1) | 14,551,930 | 15,011,593 | 6,263,602 | 5,640,063 | 5,509,133 | 46,976,321 |
| (1) 有 形 固 定 資 産 | | (2) | 14,551,853 | 14,511,593 | 6,263,602 | 5,640,063 | 5,507,549 | 46,474,660 |
| ア 土 地 | | (3) | 222,028 | 451,311 | 746,951 | 61,613 | 89,683 | 1,571,586 |
| イ 債 却 資 産 | | (4) | 27,916,279 | 23,290,808 | 14,654,260 | 12,417,523 | 9,928,686 | 88,207,556 |
| う ち リ ー ス 資 産 | | (5) | 0 | 0 | 0 | 0 | 0 | 0 |
| ウ 減 価 償 却 累 計 額(△) | | (6) | 13,586,454 | 9,249,805 | 9,167,648 | 6,853,423 | 4,598,901 | 43,456,231 |
| うちリース資産減価償却累計額(△) | | (7) | 0 | 0 | 0 | 0 | 0 | 0 |
| エ 建 設 仮 勘 定 | | (8) | 0 | 19,279 | 30,039 | 14,350 | 88,081 | 151,749 |
| オ そ の 他 | | | | | | | | |
| (2) 無 形 固 定 資 産 | | (9) | 77 | 0 | 0 | 0 | 1,584 | 1,661 |
| (3) 投 資 そ の 他 の 資 産 | | (10) | 0 | 500,000 | 0 | 0 | 0 | 500,000 |
| | | (11) | | | | | | |
| | | (12) | | | | | | |
| | | (13) | | | | | | |
| 2. 流 動 資 産 | | (14) | 2,088,326 | 3,117,559 | 405,181 | 265,899 | 296,910 | 6,173,875 |
| うち | (1) 現 金 及 び 預 金 | (15) | 1,757,995 | 2,780,302 | 325,695 | 172,925 | 287,164 | 5,324,081 |
| | (2) 未 収 金 及 び 未 収 収 益 | (16) | 336,186 | 215,872 | 73,815 | 36,172 | 8,121 | 670,166 |
| | (3) 貸 倒 引 当 金 (△) | (17) | 8,854 | 7,386 | 690 | 1,000 | 370 | 18,300 |
| | (4) 貯 蔵 品 | (18) | 2,999 | 7,771 | 6,361 | 57,802 | 1,995 | 76,928 |
| | (5) 短 期 有 価 証 券 | (19) | 0 | 0 | 0 | 0 | 0 | 0 |
| 3. 繰 延 資 産 | | (20) | 0 | 0 | 0 | 0 | 0 | 0 |
| 4. 資 産 合 計 | | (21) | 16,640,256 | 18,129,152 | 6,668,783 | 5,905,962 | 5,806,043 | 53,150,196 |
| 5. 固 定 負 債 | | (22) | 2,768,048 | 280,519 | 2,036,165 | 1,719,377 | 2,145,408 | 8,949,517 |
| (1) 建 設 改 良 費 等 の 財 源 に 債 | | (23) | 2,437,011 | 7,113 | 2,036,165 | 1,691,877 | 2,101,609 | 8,273,775 |
| (2) そ の 他 の 企 業 債 | | (24) | 0 | 0 | 0 | 0 | 0 | 0 |
| (3) 再 建 債 | | (25) | 0 | 0 | 0 | 0 | 0 | 0 |
| (4) 建 設 改 良 費 等 の 財 源 に 債 | | (26) | 0 | 0 | 0 | 0 | 0 | 0 |
| (5) そ の 他 の 長 期 借 入 金 | | (27) | 0 | 0 | 0 | 0 | 0 | 0 |
| (6) 引 当 金 | | (28) | 331,037 | 273,406 | 0 | 27,500 | 43,799 | 675,742 |
| (7) リ ー ス 債 務 | | (29) | 0 | 0 | 0 | 0 | 0 | 0 |
| (8) そ の 他 | | (30) | 0 | 0 | 0 | 0 | 0 | 0 |
| 6. 流 動 負 債 | | (31) | 777,220 | 282,088 | 379,747 | 512,048 | 291,208 | 2,242,311 |
| (1) 建 設 改 良 費 等 の 財 源 に 債 | | (32) | 321,133 | 14,570 | 336,709 | 101,762 | 132,155 | 906,329 |
| (2) そ の 他 の 企 業 債 | | (33) | 0 | 0 | 0 | 0 | 0 | 0 |
| (3) 建 設 改 良 費 等 の 財 源 に 債 | | (34) | 0 | 0 | 0 | 0 | 0 | 0 |
| (4) そ の 他 の 長 期 借 入 金 | | (35) | 0 | 0 | 0 | 0 | 0 | 0 |
| (5) 引 当 金 | | (36) | 15,881 | 34,692 | 8,973 | 3,184 | 2,753 | 65,483 |
| (6) リ ー ス 債 務 | | (37) | 0 | 0 | 0 | 0 | 0 | 0 |
| (7) 一 時 借 入 金 | | (38) | 0 | 0 | 0 | 200,000 | 0 | 200,000 |
| (8) 未 払 金 及 び 未 払 費 用 | | (39) | 298,790 | 125,367 | 33,859 | 204,650 | 156,263 | 818,929 |
| (9) 前 受 金 及 び 前 受 収 益 | | (40) | 0 | 597 | 0 | 0 | 34 | 631 |
| (10) そ の 他 | | (41) | 141,416 | 106,862 | 206 | 2,452 | 3 | 250,939 |
| 7. 繰 延 収 益 | | (42) | 1,868,948 | 818,110 | 408,495 | 3,406,593 | 2,883,647 | 9,385,793 |
| (1) 長 期 前 受 金 | | (43) | 4,015,511 | 1,231,889 | 1,511,218 | 7,737,083 | 5,112,358 | 19,608,059 |
| (2) 長 期 前 受 金 収 益 化 累 計 額(△) | | (44) | 2,146,563 | 413,779 | 1,102,723 | 4,330,490 | 2,228,711 | 10,222,266 |
| 8. 負 債 合 計 | | (45) | 5,414,216 | 1,380,717 | 2,824,407 | 5,638,018 | 5,320,263 | 20,577,621 |

令和元年度 公営企業（法適用） 水道事業
22表 貸借対照表

(単位：千円)

| 項目 | 行 | 列番号 | 武蔵野市 | 昭島市 | 羽村市 | 大島町 | 八丈町 | 合計 |
|---|----|------|------------|------------|-----------|-----------|-----------|------------|
| 9. 資 本 金 | 01 | (46) | 7,692,513 | 13,609,201 | 3,374,208 | 131,333 | 348,678 | 25,155,933 |
| ア 固 有 資 本 金 | | (47) | 154,465 | 19,995 | 3,126,716 | 131,333 | 21,933 | 3,454,442 |
| イ 再 評 価 組 入 資 本 金 | | (48) | 0 | 0 | 0 | 0 | 0 | 0 |
| ウ 繰 入 資 本 金 | | (49) | 0 | 35,620 | 0 | 0 | 25,650 | 61,270 |
| エ 組 入 成 資 本 金 | | (50) | 7,538,048 | 13,553,586 | 247,492 | 0 | 301,095 | 21,640,221 |
| 10. 剰 余 金 | | (51) | 3,533,527 | 3,139,234 | 470,168 | 136,611 | 137,102 | 7,416,642 |
| (1) 資 本 剰 余 金 | | (52) | 16,466 | 651,212 | 40,916 | 359,863 | 2,990 | 1,071,447 |
| ア 国 庫 補 助 金 | | (53) | 0 | 1,765 | 40,916 | 1,211 | 278 | 44,170 |
| イ 都 道 府 県 補 助 金 | | (54) | 0 | 0 | 0 | 2,296 | 558 | 2,854 |
| ウ 工 事 負 担 金 | | (55) | 16,466 | 633,968 | 0 | 51,865 | 0 | 702,299 |
| エ 再 評 価 積 立 金 | | (56) | 0 | 0 | 0 | 0 | 0 | 0 |
| オ そ の 他 | | (57) | 0 | 15,479 | 0 | 304,491 | 2,154 | 322,124 |
| (2) 利 益 剰 余 金 | | (58) | 3,517,061 | 2,488,022 | 429,252 | △ 223,252 | 134,112 | 6,345,195 |
| ア 減 債 積 立 金 | | (59) | 0 | 0 | 0 | 15,000 | 60,481 | 75,481 |
| イ 利 益 積 立 金 | | (60) | 1,898,825 | 0 | 2,300 | 0 | 0 | 1,901,125 |
| ウ 建 設 改 良 積 立 金 | | (61) | 865,312 | 1,994,535 | 0 | 10,000 | 0 | 2,869,847 |
| エ その他積立金 | | (62) | 0 | 0 | 0 | 0 | 0 | 0 |
| オ { 当 年 度 未 処 理 欠 損 金 (△) | | (63) | 752,924 | 493,487 | 426,952 | 0 | 73,631 | 1,746,994 |
| う { 当 年 度 純 利 益 | | (64) | 0 | 0 | 0 | 248,252 | 0 | 248,252 |
| ち { 当 年 度 純 損 失 (△) | | (65) | 103,281 | 493,487 | 158,975 | 0 | 22,414 | 778,157 |
| | | (66) | 0 | 0 | 0 | 16,206 | 0 | 16,206 |
| 11. そ の 他 有 価 証 券 評 価 差 額 | | (67) | 0 | 0 | 0 | 0 | 0 | 0 |
| 12. 資 本 合 計 | | (68) | 11,226,040 | 16,748,435 | 3,844,376 | 267,944 | 485,780 | 32,572,575 |
| 13. 負 債 ・ 資 本 合 計 | | (69) | 16,640,256 | 18,129,152 | 6,668,783 | 5,905,962 | 5,806,043 | 53,150,196 |
| 14. 不 良 債 務 | | (70) | 0 | 0 | 0 | 144,387 | 0 | 144,387 |
| 15. 実 質 資 金 不 足 額 | | (71) | 0 | 0 | 0 | 144,387 | 0 | 144,387 |
| 16. 資 本 不 足 額 (△) | | (72) | 0 | 0 | 0 | 0 | 0 | 0 |
| 17. 資 本 不 足 額 (繰 延 収 益 控 除 後) (△) | | (73) | 0 | 0 | 0 | 0 | 0 | 0 |
| 再 掲 | | (74) | 103,281 | 466,177 | 160,058 | 0 | 22,418 | 751,934 |
| | | (75) | 0 | 0 | 0 | 16,536 | 0 | 16,536 |
| 01行28列の内訳 | | (1) | 331,037 | 273,406 | 0 | 0 | 12,487 | 616,930 |
| | | (2) | 0 | 0 | 0 | 0 | 31,312 | 31,312 |
| | | (3) | 0 | 0 | 0 | 27,500 | 0 | 27,500 |
| 01行36列の内訳 | | (4) | 0 | 19,465 | 0 | 0 | 0 | 19,465 |
| | | (5) | 15,881 | 15,227 | 8,973 | 3,184 | 2,753 | 46,018 |
| | | (6) | 0 | 0 | 0 | 0 | 0 | 0 |
| | | (7) | 0 | 0 | 0 | 0 | 0 | 0 |
| | | (8) | 0 | 0 | 0 | 0 | 0 | 0 |
| 01行10列のうち | | (9) | 0 | 0 | 0 | 0 | 0 | 0 |
| 内訳 | | (10) | 0 | 0 | 0 | 0 | 0 | 0 |
| | | (11) | 0 | 0 | 0 | 0 | 0 | 0 |
| | | (12) | 0 | 0 | 0 | 0 | 0 | 0 |
| 内訳 | | (13) | 0 | 0 | 0 | 0 | 0 | 0 |
| | | (14) | 0 | 0 | 0 | 0 | 0 | 0 |
| | | (15) | 0 | 0 | 0 | 0 | 0 | 0 |
| | | (16) | 0 | 0 | 0 | 0 | 0 | 0 |
| | | (17) | 0 | 0 | 0 | 0 | 0 | 0 |
| 01行14列のうち | | (18) | 0 | 0 | 0 | 0 | 0 | 0 |
| うち | | (19) | 0 | 0 | 0 | 0 | 0 | 0 |
| | | (20) | 0 | 0 | 0 | 0 | 0 | 0 |
| 01行32列及び33列のうち | | (21) | 0 | 0 | 0 | 0 | 0 | 0 |
| 地方債に関する省令附則第8条の3に係るリース債務(PFI法に基づく事業に係る建設事業費等) | | (22) | 0 | 0 | 0 | 0 | 0 | 0 |
| 01行43列の内訳 | | (23) | 945,638 | 106,992 | 497,024 | 910,711 | 885,375 | 3,345,740 |
| | | (24) | 0 | 0 | 0 | 6,410,218 | 4,015,528 | 10,425,746 |
| | | (25) | 127,852 | 697,950 | 968,038 | 112,681 | 0 | 1,906,521 |
| | | (26) | 20,560 | 0 | 0 | 303,473 | 211,455 | 535,488 |
| | | (27) | 0 | 0 | 0 | 0 | 0 | 0 |
| | | (28) | 471,933 | 393,397 | 46,156 | 0 | 0 | 911,486 |
| | | (29) | 2,449,528 | 33,550 | 0 | 0 | 0 | 2,483,078 |

令和元年度 公営企業（法適用） 水道事業
23表 資本的収支に関する調

(単位：千円)

| 項 目 | 行 | 列 番号 | 武蔵野市 | 昭島市 | 羽村市 | 大島町 | 八丈町 | 合計 |
|---------------------------|------------------------------|---------|------------|------------|-----------|-----------|-----------|------------|
| 1. 資本的収入 | (1) 企業債 | 01 | 0 | 0 | 150,000 | 127,000 | 105,000 | 382,000 |
| | ア 建設改良のための企業債 | (2) | 0 | 0 | 150,000 | 127,000 | 105,000 | 382,000 |
| | イ その他 | (3) | 0 | 0 | 0 | 0 | 0 | 0 |
| | (2) 他会計出資金 | (4) | 0 | 0 | 0 | 0 | 7,820 | 7,820 |
| | (3) 他会計負担金 | (5) | 64,955 | 6,912 | 616 | 0 | 0 | 72,483 |
| | (4) 他会計借入金 | (6) | 0 | 0 | 0 | 0 | 0 | 0 |
| | (5) 他会計補助金 | (7) | 0 | 492 | 0 | 16,211 | 15,548 | 32,251 |
| | (6) 固定資産売却代金 | (8) | 0 | 0 | 0 | 0 | 0 | 0 |
| | (7) 国庫補助金 | (9) | 0 | 0 | 0 | 0 | 8,307 | 8,307 |
| | (8) 都道府県補助金 | (10) | 0 | 0 | 0 | 174,354 | 197,044 | 371,398 |
| | (9) 工事負担金 | (11) | 10,057 | 9,763 | 11,580 | 31,093 | 0 | 62,493 |
| | (10) その他 | (12) | 0 | 0 | 0 | 0 | 0 | 0 |
| | (11) 計 (1)～(10) (a) | (13) | 75,012 | 17,167 | 162,196 | 348,658 | 333,719 | 936,752 |
| | (12) うち翌年度へ繰越される支出の財源充当額 (b) | (14) | 0 | 0 | 0 | 0 | 0 | 0 |
| (13) 前年度同意等債で全年度収入分 (c) | (15) | 0 | 0 | 0 | 0 | 0 | 0 | |
| (14) 純計 (a)-{(b)+(c)} (d) | (16) | 75,012 | 17,167 | 162,196 | 348,658 | 333,719 | 936,752 | |
| 2. 資本的支出 | (1) 建設改良費 | (17) | 518,965 | 552,786 | 286,788 | 358,532 | 336,879 | 2,053,950 |
| | うち職員給与費 | (18) | 36,525 | 58,144 | 6,270 | 3,729 | 0 | 104,668 |
| | 建設利息 | (19) | 0 | 0 | 0 | 0 | 0 | 0 |
| | 補助対象事業費 | (20) | 0 | 0 | 0 | 0 | 287,185 | 287,185 |
| | 上記に対する財源債としての上記の企業債 | (21) | 0 | 0 | 0 | 0 | 71,605 | 71,605 |
| | 単独事業費 | (22) | 518,965 | 552,786 | 286,788 | 358,532 | 49,694 | 1,766,765 |
| | 上記に対する財源債としての上記の企業債 | (23) | 0 | 0 | 150,000 | 127,000 | 33,395 | 310,395 |
| | 「01行17列」建設改良費の財源内訳 | (24) | 0 | 0 | 0 | 0 | 0 | 0 |
| | 企業内財政融資資金 | (25) | 0 | 0 | 150,000 | 0 | 0 | 150,000 |
| | 地方公共団体金融機構資金 | (26) | 0 | 0 | 0 | 127,000 | 105,000 | 232,000 |
| | 債記その他 | (27) | 0 | 0 | 0 | 0 | 8,307 | 8,307 |
| | 国庫補助金 | (28) | 0 | 0 | 0 | 174,354 | 197,044 | 371,398 |
| | 都道府県補助金 | (29) | 10,057 | 9,763 | 11,580 | 0 | 0 | 31,400 |
| | 工事負担金 | (30) | 64,955 | 7,404 | 616 | 0 | 7,820 | 80,795 |
| | 他会計繰入金 | (31) | 443,953 | 535,619 | 124,592 | 57,178 | 18,708 | 1,180,050 |
| | その他 | (32) | 317,418 | 21,289 | 363,219 | 108,379 | 130,620 | 940,925 |
| | (2) 企業債償還金 | (33) | 0 | 0 | 0 | 0 | 0 | 0 |
| | うち政府資金に係る分 | (34) | 0 | 0 | 0 | 0 | 0 | 0 |
| | 地方公共団体金融機構資金に係る繰上償還金分 | (35) | 0 | 0 | 0 | 0 | 0 | 0 |
| | その他の上資金に係る分 | (36) | 317,418 | 21,289 | 363,219 | 108,379 | 130,620 | 940,925 |
| | ア 建設改良のための企業債 | (37) | 0 | 0 | 0 | 0 | 0 | 0 |
| イ その他 | (38) | 0 | 0 | 0 | 0 | 0 | 0 | |
| (3) 長期借入金返還額 | (39) | 0 | 0 | 0 | 0 | 0 | 0 | |
| (4) 他会計への支出金 | (40) | 0 | 0 | 0 | 0 | 0 | 0 | |
| (5) その他 | (41) | 836,383 | 574,075 | 650,007 | 466,911 | 467,499 | 2,994,875 | |
| (6) 計 (1)～(5) (e) | (42) | 761,371 | 556,908 | 487,811 | 118,253 | 133,780 | 2,058,123 | |
| 3. 差引 (d)-(e) | (43) | 0 | 0 | 0 | 0 | 0 | 0 | |
| (1) 差額 | (44) | 0 | 0 | 143,726 | 0 | 0 | 143,726 | |
| (2) 不足額 (△) (f) | (45) | 70,744 | 515,588 | 52,623 | 68,139 | 103,527 | 810,621 | |
| 4. 補填財源 | (3) 繰越利益剰余金処分額 | (46) | 0 | 0 | 0 | 0 | 0 | 0 |
| | (4) 当年度利益剰余金処分額 | (47) | 0 | 0 | 0 | 0 | 0 | 0 |
| | (5) 積立金取りくずし額 | (48) | 649,643 | 0 | 267,977 | 0 | 20,519 | 938,139 |
| | (6) 繰越工事資金 | (49) | 0 | 0 | 0 | 0 | 0 | 0 |
| | (7) その他 | (50) | 40,984 | 41,320 | 23,485 | 11,673 | 9,734 | 127,196 |
| | うち消費税及び地方消費税資本的収支調整額 | (51) | 40,984 | 41,320 | 23,485 | 11,673 | 9,734 | 127,196 |
| | (8) 計 (1)～(7) (g) | (52) | 761,371 | 556,908 | 487,811 | 79,812 | 133,780 | 2,019,682 |
| | 5. 補填財源不足額 (△) (f) - (g) | (53) | 0 | 0 | 0 | 38,441 | 0 | 38,441 |
| 6. 当年度同意等債で未借入又は未発行の額 | (54) | 0 | 0 | 0 | 0 | 0 | 0 | |
| 期首資産等状況調 | 1. 固定資産 | (55) | 14,787,724 | 15,126,749 | 6,293,424 | 5,547,680 | 5,484,477 | 47,240,054 |
| | 2. 流動資産 | (56) | 2,150,611 | 2,662,322 | 557,903 | 207,092 | 178,405 | 5,756,333 |
| | 3. うち未収金 | (57) | 370,227 | 211,538 | 73,298 | 46,597 | 9,250 | 710,910 |
| | 4. 資本金 | (58) | 7,692,513 | 13,226,944 | 3,126,716 | 131,333 | 348,678 | 24,526,184 |
| | 5. 剰余金 | (59) | 3,430,246 | 3,028,005 | 558,684 | 152,817 | 111,698 | 7,281,450 |
| | 6. 負債・資本合計 | (60) | 16,938,335 | 17,789,071 | 6,851,327 | 5,754,772 | 5,662,882 | 52,996,387 |
| | 7. 繰延収益 | (61) | 1,883,092 | 823,364 | 422,275 | 3,355,066 | 2,856,881 | 9,340,678 |
| | 8. その他有価証券評価差額 | (62) | 0 | 0 | 0 | 0 | 0 | 0 |

令和元年度 公営企業（法適用） 水道事業
23表 資本的収支に関する調

(単位：千円)

| 項 目 | | 行 | 列 番 号 | 武蔵野市 | 昭島市 | 羽村市 | 大島町 | 八丈町 | 合計 | |
|--------------------------------------|------------------------|-------------|-------------|---------|---------|---------|---------|---------|-----------|---|
| | | 02 | (1) | | | | | | | |
| 行政投資 実績調 | 投資額(税込み) | | (2) | 567,918 | 575,312 | 440,856 | 399,135 | 362,824 | 2,346,045 | |
| | 財源内訳 | 国費 | (3) | 0 | 0 | 0 | 0 | 8,307 | 8,307 | |
| | | 都道府県費 | (4) | 0 | 0 | 0 | 174,354 | 197,044 | 371,398 | |
| | | 市町村費 | (5) | 567,918 | 575,312 | 440,856 | 224,781 | 157,473 | 1,966,340 | |
| | | | (12) | 0 | 0 | 0 | 0 | 9,829 | 9,829 | |
| 「01行17列」のうち用地取得費 | | | (13) | 0 | 0 | 0 | 0 | 1,115 | 1,115 | |
| の内訳 | 補助対象事業分 | | (14) | 0 | 0 | 0 | 0 | 8,714 | 8,714 | |
| | 単独事業分 | | (15) | 0 | 0 | 0 | 0 | 5,144 | 5,144 | |
| 「02行12列」のうち先行取得用地分 | | | (16) | 0 | 0 | 0 | 0 | 10,996 | 10,996 | |
| 取得用地面積(㎡) | | | (17) | 0 | 0 | 0 | 0 | 1,593 | 1,593 | |
| の上記 の内訳 | 補助対象事業分(㎡) | | (18) | 0 | 0 | 0 | 0 | 9,403 | 9,403 | |
| | 単独事業分(㎡) | | (19) | 0 | 0 | 0 | 0 | 7,348 | 7,348 | |
| 「02行16列」のうち先行取得用地面積(㎡) | | | (20) | 0 | 241,340 | 0 | 0 | 0 | 241,340 | |
| 建設改良費の翌年度への繰越額 | | | (21) | 0 | 0 | 0 | 0 | 0 | 0 | |
| の上記 の内訳 | 補助対象事業分 | | (22) | 0 | 241,340 | 0 | 0 | 0 | 241,340 | |
| | 単独事業分 | | (23) | 0 | 241,340 | 0 | 0 | 0 | 241,340 | |
| 02行20 列の内訳 | 継続費 繰上繰越額 | | (24) | 0 | 0 | 0 | 0 | 0 | 0 | |
| | 建設改良 繰越額 | | (25) | 0 | 0 | 0 | 0 | 0 | 0 | |
| | 事故 繰越額 | | (26) | 0 | 0 | 0 | 0 | 0 | 0 | |
| | 事業 繰越額 | | (27) | 21,381 | 225,900 | 29,001 | 268,670 | 51,385 | 596,337 | |
| 01行17列 の内訳 | 新增設に関するもの | | (28) | 497,584 | 326,886 | 257,787 | 89,862 | 285,494 | 1,457,613 | |
| | 改良に関するもの | | (29) | 64,955 | 7,404 | 616 | 16,211 | 23,368 | 112,554 | |
| 他会計繰入金合計 | | | (30) | 36,300 | 7,404 | 616 | 14,211 | 23,368 | 81,899 | |
| (1)繰出基準に基づく繰入金 | | | (31) | 28,655 | 0 | 0 | 2,000 | 0 | 30,655 | |
| (2)繰出基準以外の繰入金 | | | (32) | 0 | 0 | 0 | 0 | 0 | 0 | |
| ア 繰出基準に基づく事由に係る上乗せ繰入 | | | (33) | 28,655 | 0 | 0 | 2,000 | 0 | 30,655 | |
| イ 繰出基準の事由以外の繰入 | | | (34) | 0 | 0 | 0 | 0 | 0 | 0 | |
| 「02行31列」のうち、国の補正予算等に 基づく事業に係る繰入 | | | (35) | | | | | | | |
| 企業債償還に対して繰 入れたもの | 基準額 | | (36) | 0 | 0 | 0 | 14,211 | 15,548 | 29,759 | |
| | 実繰入額 | | (37) | 0 | 0 | 0 | 16,211 | 15,548 | 31,759 | |
| 「21表59,60列」再掲 企業債利息に対して 繰入れたもの | 基準額 | | (38) | 0 | 0 | 0 | 2,343 | 4,393 | 6,736 | |
| | 実繰入額 | | (39) | 0 | 0 | 0 | 2,767 | 4,393 | 7,160 | |
| | | | (40) | | | | | | | |
| | | | (41) | | | | | | | |
| 繰入再掲 | 企業債元利償還金 に対して繰入れたもの | 基準額 | (42) | 0 | 0 | 0 | 16,554 | 19,941 | 36,495 | |
| | | 実繰入額 | (43) | 0 | 0 | 0 | 18,978 | 19,941 | 38,919 | |
| | | | (44) | | | | | | | |
| 01行03列 のうち | 民間資金による借換にかかるもの | | (45) | 0 | 0 | 0 | 0 | 0 | 0 | |
| | うち | 市中銀行 | (46) | 0 | 0 | 0 | 0 | 0 | 0 | |
| | | 市中銀行以外の金融機関 | (47) | 0 | 0 | 0 | 0 | 0 | 0 | |
| | | 市場公募債 | (48) | 0 | 0 | 0 | 0 | 0 | 0 | |
| | | その他 | (49) | 0 | 0 | 0 | 0 | 0 | 0 | |
| | 簡易水道 事業分 | 借換に係るもの | (50) | 0 | 0 | 0 | 0 | 0 | 0 | |
| 資本費平準化債に係るもの | | (51) | 0 | 0 | 0 | 0 | 0 | 0 | | |
| | | | (52) | | | | | | | |
| 01行32 列 のうち | 上水道事業分 (繰上償還分除く。) | | (53) | 317,418 | 21,289 | 363,219 | 108,379 | 130,620 | 940,925 | |
| | うち | 辺地債分 | (54) | 0 | 0 | 0 | 0 | 0 | 0 | |
| | | 過疎債分 | (55) | 0 | 0 | 0 | 0 | 0 | 0 | |
| | | 資本費平準化債分 | (56) | 0 | 0 | 0 | 0 | 0 | 0 | |
| | | 公営企業施設等整理債分 | (57) | 0 | 0 | 0 | 0 | 0 | 0 | |
| | | 災害復旧事業債分 | (58) | 0 | 0 | 0 | 0 | 0 | 0 | |
| | 簡易水道事業分 (繰上償還分除く。) | 借換債分 | (59) | 0 | 0 | 0 | 0 | 22,786 | 22,786 | |
| | | うち | 辺地債分 | (60) | 0 | 0 | 0 | 0 | 0 | 0 |
| | | | 過疎債分 | (61) | 0 | 0 | 0 | 0 | 0 | 0 |
| | | | 資本費平準化債分 | (62) | 0 | 0 | 0 | 0 | 0 | 0 |
| 公営企業施設等整理債分 | | | (63) | 0 | 0 | 0 | 0 | 0 | 0 | |
| 災害復旧事業債分 | (64) | 0 | 0 | 0 | 0 | 0 | 0 | | | |
| 借換債分 | (65) | 0 | 0 | 0 | 0 | 0 | 0 | | | |
| | | (66) | 0 | 0 | 0 | 0 | 0 | 0 | | |

令和元年度 公営企業（法適用） 水道事業
24表 企業債に関する調

（単位：千円）

| 行 | 列番号 | 項 目 | 武蔵野市 | 昭島市 | 羽村市 | 大島町 | 八丈町 | 合計 |
|----|-----|--|-----------|--------|-----------|-----------|-----------|-----------|
| 1 | 12 | 企業債現在高 | 2,758,144 | 21,683 | 2,372,874 | 1,793,639 | 2,233,764 | 9,180,104 |
| 2 | 12 | 政府資金 財政融資 | 1,798,752 | 21,683 | 1,084,964 | 141,266 | 379,175 | 3,425,840 |
| 3 | 12 | 政府資金 郵貯 | 0 | 0 | 0 | 0 | 0 | 0 |
| 4 | 12 | 政府資金 簡保 | 0 | 0 | 0 | 0 | 0 | 0 |
| 5 | 12 | 地方公共団体金融機構 | 959,392 | 0 | 1,267,174 | 12,303 | 99,309 | 2,338,178 |
| 6 | 12 | 市中銀行 | 0 | 0 | 0 | 0 | 0 | 0 |
| 7 | 12 | 市中銀行以外の金融機関 | 0 | 0 | 20,736 | 0 | 0 | 20,736 |
| 8 | 12 | 市場公募債 | 0 | 0 | 0 | 0 | 0 | 0 |
| 9 | 12 | 共済組合 | 0 | 0 | 0 | 0 | 0 | 0 |
| 10 | 12 | 政府保証付外債 | 0 | 0 | 0 | 0 | 0 | 0 |
| 11 | 12 | 交付公債 | 0 | 0 | 0 | 0 | 0 | 0 |
| 12 | 12 | その他 | 0 | 0 | 0 | 1,640,070 | 1,755,280 | 3,395,350 |
| 1 | 13 | 建設改良費等以外の経費に対する企業債現在高 | 0 | 0 | 0 | 0 | 0 | 0 |
| 1 | 14 | 企業債現在高のうち 証書借入分 | 2,758,144 | 21,683 | 2,372,874 | 1,793,639 | 2,233,764 | 9,180,104 |
| 1 | 15 | 企業債現在高のうち 証券発行分 | 0 | 0 | 0 | 0 | 0 | 0 |
| 1 | 16 | 企業債の償還に要する資金の全部又は一部を一般会計等において負担することを定めている場合、その金額 | 0 | 0 | 0 | 361,193 | 272,350 | 633,543 |
| 1 | 1 | 起債前借 | 0 | 0 | 0 | 0 | 0 | 0 |
| 1 | 2 | 1. 0%未満 | 0 | 0 | 496,188 | 1,212,236 | 1,259,235 | 2,967,659 |
| 1 | 3 | 1. 0%以上2. 0%未満 | 562,720 | 0 | 510,288 | 479,771 | 841,518 | 2,394,297 |
| 1 | 4 | 2. 0%以上3. 0%未満 | 1,903,437 | 0 | 623,413 | 101,632 | 133,011 | 2,761,493 |
| 1 | 5 | 3. 0%以上4. 0%未満 | 155,780 | 0 | 414,600 | 0 | 0 | 570,380 |
| 1 | 6 | 4. 0%以上5. 0%未満 | 100,157 | 0 | 151,050 | 0 | 0 | 251,207 |
| 1 | 7 | 5. 0%以上6. 0%未満 | 17,175 | 13,851 | 177,335 | 0 | 0 | 208,361 |
| 1 | 8 | 6. 0%以上7. 0%未満 | 18,875 | 7,832 | 0 | 0 | 0 | 26,707 |
| 1 | 9 | 7. 0%以上7. 5%未満 | 0 | 0 | 0 | 0 | 0 | 0 |
| 1 | 10 | 7. 5%以上8. 0%未満 | 0 | 0 | 0 | 0 | 0 | 0 |
| 1 | 11 | 8. 0%以上 | 0 | 0 | 0 | 0 | 0 | 0 |

令和元年度 公営企業（法適用） 水道事業
25表 職種別給与に関する調

(単位：千円)

| 項 目 | | 行 | 列 番 号 | 武蔵野市 | 昭島市 | 羽村市 | 大島町 | 八丈町 | 合計 | |
|------------|-----------|---------|-------------|--------|---------|--------|--------|--------|---------|--------|
| (1) 事務職員 | 年間延職員数(人) | 01 | (1) | 72 | 96 | 144 | 45 | 78 | 435 | |
| | 年度末職員数(人) | | (2) | 6 | 8 | 12 | 3 | 7 | 36 | |
| | 基本給 | | (3) | 26,092 | 41,409 | 51,116 | 12,434 | 22,862 | 153,913 | |
| | 手当 | | (4) | 12,810 | 20,921 | 26,733 | 6,847 | 11,118 | 78,429 | |
| | 内 訳 | 時間外勤務手当 | | (5) | 1,922 | 802 | 2,207 | 1,244 | 1,432 | 7,607 |
| | | 特殊勤務手当 | | (6) | 0 | 0 | 0 | 27 | 0 | 27 |
| | | 期末勤勉手当 | | (7) | 10,688 | 17,349 | 21,942 | 5,209 | 8,957 | 64,145 |
| | | その他の | | (8) | 200 | 2,770 | 2,584 | 367 | 729 | 6,650 |
| | 計 | | (9) | 38,902 | 62,330 | 77,849 | 19,281 | 33,980 | 232,342 | |
| | 延年齢(歳) | | (10) | 238 | 387 | 559 | 124 | 283 | 1,591 | |
| | 延経過年数(年) | | (11) | 92 | 217 | 243 | 61 | 130 | 743 | |
| (2) 技術職員 | 年間延職員数(人) | | (12) | 144 | 228 | 12 | 24 | 12 | 420 | |
| | 年度末職員数(人) | | (13) | 12 | 19 | 1 | 2 | 1 | 35 | |
| | 基本給 | | (14) | 67,364 | 76,818 | 3,716 | 7,927 | 3,988 | 159,813 | |
| | 手当 | | (15) | 30,620 | 30,697 | 1,503 | 4,410 | 2,850 | 70,080 | |
| | 内 訳 | 時間外勤務手当 | | (16) | 493 | 601 | 39 | 1,222 | 962 | 3,317 |
| | | 特殊勤務手当 | | (17) | 0 | 0 | 0 | 25 | 0 | 25 |
| | | 期末勤勉手当 | | (18) | 25,622 | 27,509 | 1,413 | 3,078 | 1,564 | 59,186 |
| | | その他の | | (19) | 4,505 | 2,587 | 51 | 85 | 324 | 7,552 |
| | 計 | | (20) | 97,984 | 107,515 | 5,219 | 12,337 | 6,838 | 229,893 | |
| | 延年齢(歳) | | (21) | 689 | 894 | 35 | 104 | 48 | 1,770 | |
| | 延経過年数(年) | | (22) | 414 | 236 | 4 | 47 | 24 | 725 | |
| (3) 集金・検針員 | 年間延職員数(人) | | (23) | 0 | 0 | 0 | 0 | 0 | 0 | |
| | 年度末職員数(人) | | (24) | 0 | 0 | 0 | 0 | 0 | 0 | |
| | 基本給 | | (25) | 0 | 0 | 0 | 0 | 0 | 0 | |
| | 手当 | | (26) | 0 | 0 | 0 | 0 | 0 | 0 | |
| | 内 訳 | 時間外勤務手当 | | (27) | 0 | 0 | 0 | 0 | 0 | 0 |
| | | 特殊勤務手当 | | (28) | 0 | 0 | 0 | 0 | 0 | 0 |
| | | 期末勤勉手当 | | (29) | 0 | 0 | 0 | 0 | 0 | 0 |
| | | その他の | | (30) | 0 | 0 | 0 | 0 | 0 | 0 |
| | 計 | | (31) | 0 | 0 | 0 | 0 | 0 | 0 | |
| | 延年齢(歳) | | (32) | 0 | 0 | 0 | 0 | 0 | 0 | |
| | 延経過年数(年) | | (33) | 0 | 0 | 0 | 0 | 0 | 0 | |
| (4) その他 | 年間延職員数(人) | | (34) | 0 | 0 | 0 | 0 | 0 | 0 | |
| | 年度末職員数(人) | | (35) | 0 | 0 | 0 | 0 | 0 | 0 | |
| | 基本給 | | (36) | 0 | 0 | 0 | 0 | 0 | 0 | |
| | 手当 | | (37) | 0 | 0 | 0 | 0 | 0 | 0 | |
| | 内 訳 | 時間外勤務手当 | | (38) | 0 | 0 | 0 | 0 | 0 | 0 |
| | | 特殊勤務手当 | | (39) | 0 | 0 | 0 | 0 | 0 | 0 |
| | | 期末勤勉手当 | | (40) | 0 | 0 | 0 | 0 | 0 | 0 |

令和元年度 公営企業（法適用） 水道事業
25表 職種別給与に関する調

(単位：千円)

| 項 目 | | 行 | 列 番 号 | 武蔵野市 | 昭島市 | 羽村市 | 大島町 | 八丈町 | 合計 | | |
|--------------------------|-----------------|---------------|-------------|------|---------|---------|--------|--------|--------|---------|---------|
| (4) その他 | 内訳 その 他 | 0 | 1 | (41) | 0 | 0 | 0 | 0 | 0 | | |
| | 計 | | | (42) | 0 | 0 | 0 | 0 | 0 | | |
| | 延 年 齢 (歳) | | | (43) | 0 | 0 | 0 | 0 | 0 | | |
| | 延 経 験 年 数 (年) | | | (44) | 0 | 0 | 0 | 0 | 0 | | |
| (5) 合計 | 年 間 延 職 員 数 (人) | | | (45) | 216 | 324 | 156 | 69 | 90 | 855 | |
| | 年 度 末 職 員 数 (人) | | | (46) | 18 | 27 | 13 | 5 | 8 | 71 | |
| | 基 本 給 | | | (47) | 93,456 | 118,227 | 54,832 | 20,361 | 26,850 | 313,726 | |
| | 手 当 | | | (48) | 43,430 | 51,618 | 28,236 | 11,257 | 13,968 | 148,509 | |
| | 内 訳 | 時 間 外 勤 務 手 当 | | | (49) | 2,415 | 1,403 | 2,246 | 2,466 | 2,394 | 10,924 |
| | | 特 殊 勤 務 手 当 | | | (50) | 0 | 0 | 0 | 52 | 0 | 52 |
| | | 期 末 勤 勉 手 当 | | | (51) | 36,310 | 44,858 | 23,355 | 8,287 | 10,521 | 123,331 |
| | | そ の 他 | | | (52) | 4,705 | 5,357 | 2,635 | 452 | 1,053 | 14,202 |
| | 計 | | | (53) | 136,886 | 169,845 | 83,068 | 31,618 | 40,818 | 462,235 | |
| | 延 年 齢 (歳) | | | (54) | 927 | 1,281 | 594 | 228 | 331 | 3,361 | |
| 延 経 験 年 数 (年) | | | (55) | 506 | 453 | 247 | 108 | 154 | 1,468 | | |
| 47 列 基本 給内 訳 | 給 料 | | | (56) | 78,942 | 99,638 | 48,882 | 19,970 | 25,720 | 273,152 | |
| | 扶 養 手 当 | | | (57) | 1,200 | 2,772 | 1,260 | 391 | 1,130 | 6,753 | |
| | 地 域 手 当 | | | (58) | 13,314 | 15,817 | 4,690 | 0 | 0 | 33,821 | |

令和元年度 公営企業（法適用） 水道事業
30表 施設及び業務概況に関する調（付表）

| 項 目 | | 行 | 列 番 号 | 武蔵野市 | 昭島市 | 羽村市 | 大島町 | 八丈町 | 合計 | | |
|-----|---------------------------------|---|-------------|----------------|-------------|--------|--------|--------|---------|---------|--|
| 1. | 給 水 戸 数 (戸) | 0 | 1 | (1) 77,776 | 54,668 | 29,491 | 5,347 | 4,197 | 171,479 | | |
| 2. | 能 力 内 訳 | | | (2) 67,500 | 47,800 | 33,600 | 8,740 | 10,170 | 167,810 | | |
| | | | | ① ダム以外の表流水 (〃) | (3) 0 | 0 | 0 | 0 | 2,030 | 2,030 | |
| | | | | ② ダムによるもの (〃) | (4) 0 | 0 | 0 | 0 | 0 | 0 | |
| | | | | ③ 伏 流 水 (〃) | (5) 0 | 0 | 0 | 0 | 0 | 0 | |
| | | | | ④ 地 下 水 (〃) | (6) 40,500 | 47,800 | 30,000 | 8,030 | 4,230 | 130,560 | |
| | | | | ⑤ 受 水 (〃) | (7) 27,000 | 0 | 3,600 | 0 | 0 | 30,600 | |
| | | | | ⑥ その他 の水 源 (〃) | (8) 0 | 0 | 0 | 710 | 3,910 | 4,620 | |
| | | | | | (9) | | | | | | |
| | | | | | (10) | | | | | | |
| | | | | | (11) | | | | | | |
| 3. | 水 量 内 訳 | | | (12) 46,217 | 34,467 | 17,958 | 3,822 | 4,053 | 106,517 | | |
| | | | | (13) | | | | | | | |
| | | | | (14) 46,217 | 34,467 | 17,405 | 3,250 | 4,053 | 105,392 | | |
| | | | | (15) 44,821 | 33,342 | 16,011 | 2,642 | 2,992 | 99,808 | | |
| | | | | ア 家 庭 用 (〃) | (16) 37,318 | 27,507 | 13,692 | 2,125 | 2,409 | 83,051 | |
| | | | | イ 工 場 用 (〃) | (17) 0 | 1,467 | 0 | 0 | 122 | 1,589 | |
| | | | | ウ そ の 他 (〃) | (18) 7,503 | 4,368 | 2,319 | 517 | 461 | 15,168 | |
| | | | | | (19) | | | | | | |
| | | | | | (20) | | | | | | |
| | | | | | (21) | | | | | | |
| 4. | 消 火 栓 設 置 状 況 | | | (26) 1,010 | 1,501 | 718 | 174 | 19 | 3,422 | | |
| | | | | (27) 22 | 11 | 5 | 0 | 0 | 38 | | |
| | | | | (28) 62,709 | 6,912 | 677 | 0 | 0 | 70,298 | | |
| | | | | (29) 3,293 | 6,221 | 8,846 | 0 | 0 | 18,360 | | |
| | | | | (30) 1,017 | 1,512 | 723 | 174 | 19 | 3,445 | | |
| | | | | (31) 506 | 0 | 705 | 0 | 0 | 1,211 | | |
| | | | | | (32) | | | | | | |
| | | | | | (33) | | | | | | |
| | | | | | (34) | | | | | | |
| | | | | | | | | | | | |

令和元年度 公営企業（法適用） 水道事業
30表 施設及び業務概況に関する調（付表）

| 項 目 | | 行 | 列 番 号 | 武蔵野市 | 昭島市 | 羽村市 | 大島町 | 八丈町 | 合計 | |
|-------------------------------|-----------------|-------|-------------|------|------------|------------|-----------|-----------|-----------|------------|
| 5. 給水区画面積 (ha) | 現在 | 0 | 1 | (35) | | | | | | |
| | | | | (36) | 1,098 | 1,734 | 947 | 2,650 | 2,105 | 8,534 |
| 6. 計画年間給水量 (千m ³) | | | | (37) | 24,705 | 21,280 | 12,264 | 3,030 | 3,504 | 64,783 |
| 7. 用水供給先団体数 | 現在 | | | (38) | | | | | | |
| | | | | (39) | 0 | 0 | 0 | 0 | 0 | 0 |
| | | | | (40) | | | | | | |
| | | | | (41) | | | | | | |
| | | | | (42) | | | | | | |
| | | | | (43) | | | | | | |
| 8. 箇所数 | 上水道の数 | | | (44) | 1 | 1 | 1 | 1 | 1 | 5 |
| | 簡易水道の数 | | | (45) | 0 | 0 | 0 | 0 | 0 | 0 |
| 9. 独立行政法人水資源機構 | 元金 | | | (46) | 0 | 0 | 0 | 0 | 0 | 0 |
| | 割賦負担償還額 (千円) | 利息 | | (47) | 0 | 0 | 0 | 0 | 0 | 0 |
| | | | | (48) | | | | | | |
| | | | | (49) | | | | | | |
| 10. 有形固定資産額 (千円) | (1) 取水部門 | | | (50) | 1,212,037 | 299,483 | 634,255 | 445,565 | 242,492 | 2,833,832 |
| | (2) 導水部門 | | | (51) | 1,212,037 | 625,074 | 40,451 | 473,765 | 340,608 | 2,691,935 |
| | (3) 浄水部門 | | | (52) | 287,021 | 176,751 | 195,654 | 293,283 | 840,577 | 1,793,286 |
| | (4) 送水部門 | | | (53) | 0 | 302,851 | 176,465 | 789,609 | 369,499 | 1,638,424 |
| | (5) 配水給水部門 | | | (54) | 11,355,702 | 12,260,489 | 4,516,568 | 3,553,240 | 3,713,235 | 35,399,234 |
| | (6) その他部門 | | | (55) | 485,056 | 846,945 | 700,209 | 84,601 | 1,138 | 2,117,949 |
| | 計 (1) ~ (6) | | | (56) | 14,551,853 | 14,511,593 | 6,263,602 | 5,640,063 | 5,507,549 | 46,474,660 |
| 11. 業務の委託化・OA化等 | 検針業務 (%) | | | (57) | 100.0 | 100 | 100.0 | 100.0 | 100.0 | |
| | 給水工事業務 (%) | | | (58) | 23.0 | 0 | 0 | 100.0 | 0 | |
| | 施設設備管理の遠隔制御 | 全部導入1 | | | | ● | ● | | | |
| | | 一部導入2 | | | (59) | ● | | ● | | |
| | | 導入なし3 | | | | | | | ● | |
| | 施設設備管理のテレメータの導入 | 全部導入1 | | | | ● | ● | ● | ● | |
| | | 一部導入2 | | | (60) | ● | | | | |
| | | 導入なし3 | | | | | | | | |
| | 水道料金徴収にかかる電算化 | 全部導入1 | 0 | 2 | | ● | ● | ● | ● | |
| | | 一部導入2 | | | (1) | | | | | |
| | | 導入なし3 | | | | | | | | |
| | 人事・給与システム | 全部導入1 | | | | | | | | |
| | | 一部導入2 | | | (2) | ● | | | | |
| | | 導入なし3 | | | | | ● | ● | ● | |
| 財務会計システム | 全部導入1 | | | | ● | ● | ● | ● | | |
| | 一部導入2 | | | (3) | | | | | | |
| | 導入なし3 | | | | | | | ● | | |
| 設計積算システム | 全部導入1 | | | | | ● | | | | |
| | 一部導入2 | | | (4) | ● | | | | | |
| | 導入なし3 | | | | | ● | ● | ● | | |
| PFI方式 | BTO方式1 | | | | | | | | | |
| | BOT方式2 | | | (5) | | | | | | |
| | 其他方式3 | | | | | | | | | |
| | 導入なし4 | | | | ● | ● | ● | ● | ● | |
| 第三者への業務委託 | 導入済1 | | | (6) | | | | | | |
| | 導入なし2 | | | | ● | ● | ● | ● | ● | |

令和元年度 公営企業（法適用） 水道事業
40表 繰入金に関する調

(単位：千円)

| 項 | 目 | 行 | 列 番 号 | 武蔵野市 | 昭島市 | 羽村市 | 大島町 | 八丈町 | 合計 |
|------------------------------|----------------------------|----------|-------------|-------|-------|-------|--------|--------|--------|
| 1. 損益勘定外繰入金 | (1) 営業収入 | ア 他会計負担金 | 01 | 3,373 | 6,221 | 8,168 | 0 | 0 | 17,762 |
| | | 実繰入額 | (2) | 3,373 | 6,221 | 8,168 | 0 | 0 | 17,762 |
| | (ア) 消火維持管理費 | 基準額 | (3) | 3,373 | 6,221 | 8,168 | 0 | 0 | 17,762 |
| | | 実繰入額 | (4) | 3,373 | 6,221 | 8,168 | 0 | 0 | 17,762 |
| | (イ) 公共施設における無償給水に要する経費 | 基準額 | (5) | 0 | 0 | 0 | 0 | 0 | 0 |
| | | 実繰入額 | (6) | 0 | 0 | 0 | 0 | 0 | 0 |
| | (ウ) その他 | 基準額 | (7) | 0 | 0 | 0 | 0 | 0 | 0 |
| | | 実繰入額 | (8) | 0 | 0 | 0 | 0 | 0 | 0 |
| | ア 他会計補助金 | 基準額 | (9) | 515 | 156 | 576 | 3,860 | 6,918 | 12,025 |
| | | 実繰入額 | (10) | 515 | 328 | 576 | 4,284 | 32,162 | 37,865 |
| | (ア) 水源開発対策(建設仮勘定支払利息分) | 基準額 | (11) | 0 | 0 | 0 | 0 | 0 | 0 |
| | | 実繰入額 | (12) | 0 | 0 | 0 | 0 | 0 | 0 |
| | (イ) 広域化対策(建設仮勘定支払利息分) | 基準額 | (13) | 0 | 0 | 0 | 0 | 0 | 0 |
| | | 実繰入額 | (14) | 0 | 0 | 0 | 0 | 0 | 0 |
| | (ウ) 水源開発対策(建設仮勘定以外支払利息分) | 基準額 | (15) | 0 | 0 | 0 | 0 | 0 | 0 |
| | | 実繰入額 | (16) | 0 | 0 | 0 | 0 | 0 | 0 |
| | (エ) 水道広域化対策(建設仮勘定以外支払利息分) | 基準額 | (17) | 0 | 0 | 0 | 0 | 0 | 0 |
| | | 実繰入額 | (18) | 0 | 0 | 0 | 0 | 0 | 0 |
| | (オ) 高料金対策 | 基準額 | (19) | 0 | 0 | 0 | 0 | 0 | 0 |
| | | 実繰入額 | (20) | 0 | 0 | 0 | 0 | 0 | 0 |
| | (カ) 統合水道(支払利息分) | 基準額 | (21) | 0 | 0 | 0 | 2,343 | 4,393 | 6,736 |
| | | 実繰入額 | (22) | 0 | 0 | 0 | 2,343 | 4,393 | 6,736 |
| | (キ) 統合水道(後)(支払利息分) | 基準額 | (23) | 0 | 0 | 0 | 0 | 0 | 0 |
| | | 実繰入額 | (24) | 0 | 0 | 0 | 0 | 0 | 0 |
| | (ク) 簡易水道の建設改良に要する経費(臨時措置分) | 基準額 | (25) | 0 | 0 | 0 | 0 | 0 | 0 |
| | | 実繰入額 | (26) | 0 | 0 | 0 | 0 | 0 | 0 |
| | (ク) 簡易水道の建設改良に要する経費(通常分) | 基準額 | (27) | 0 | 0 | 0 | 0 | 0 | 0 |
| | | 実繰入額 | (28) | 0 | 0 | 0 | 0 | 0 | 0 |
| | (コ) 簡易水道高料金対策 | 基準額 | (29) | 0 | 0 | 0 | 0 | 0 | 0 |
| | | 実繰入額 | (30) | 0 | 0 | 0 | 0 | 0 | 0 |
| | (サ) 簡易水道未普及解消緊急対策 | 基準額 | (31) | 0 | 0 | 0 | 0 | 0 | 0 |
| | | 実繰入額 | (32) | 0 | 0 | 0 | 0 | 0 | 0 |
| | (シ) 地方公営企業法の適用に要する経費 | 基準額 | (33) | 0 | 0 | 0 | 0 | 0 | 0 |
| | | 実繰入額 | (34) | 0 | 0 | 0 | 0 | 0 | 0 |
| | (ス) 簡易水道事業の統合に要する経費 | 基準額 | (35) | 0 | 0 | 0 | 0 | 0 | 0 |
| | | 実繰入額 | (36) | 0 | 0 | 0 | 0 | 0 | 0 |
| | | | (37) | | | | | | |
| | | | (38) | | | | | | |
| (セ) 基礎年金拠出金(公的負担経費) | 基準額 | (39) | 0 | 0 | 0 | 1,437 | 1,595 | 3,032 | |
| | 実繰入額 | (40) | 0 | 0 | 0 | 1,437 | 1,595 | 3,032 | |
| (ソ) 児童手当に要する経費 | 基準額 | (41) | 515 | 156 | 576 | 80 | 930 | 2,257 | |
| | 実繰入額 | (42) | 515 | 156 | 576 | 80 | 930 | 2,257 | |
| (タ) 臨時財政特別債等の償還に要する経費(支払利息分) | 基準額 | (43) | 0 | 0 | 0 | 0 | 0 | 0 | |
| | 実繰入額 | (44) | 0 | 0 | 0 | 0 | 0 | 0 | |
| (チ) 経営戦略の策定に要する経費 | 基準額 | (45) | 0 | 0 | 0 | 0 | 0 | 0 | |
| | 実繰入額 | (46) | 0 | 0 | 0 | 0 | 0 | 0 | |
| (ツ) 経営支援の活用等に要する経費 | 基準額 | (47) | 0 | 0 | 0 | 0 | 0 | 0 | |
| | 実繰入額 | (48) | 0 | 0 | 0 | 0 | 0 | 0 | |
| (テ) 災害復旧費 | 基準額 | (49) | 0 | 0 | 0 | 0 | 0 | 0 | |
| | 実繰入額 | (50) | 0 | 0 | 0 | 0 | 0 | 0 | |
| (ト) その他 | 基準額 | (51) | 0 | 0 | 0 | 0 | 0 | 0 | |
| | 実繰入額 | (52) | 0 | 172 | 0 | 424 | 25,244 | 25,840 | |
| | | | (53) | | | | | | |
| | | | (54) | | | | | | |
| (3) 利特別 | ア 他会計繰入金 | | (55) | | | | | | |
| | 実繰入額 | | (56) | 0 | 0 | 0 | 0 | 0 | |
| 2. 資本勘定繰入金 | (1) 他会計出資金・補助金 | 基準額 | (57) | 0 | 492 | 0 | 14,211 | 23,368 | 38,071 |
| | | 実繰入額 | (58) | 0 | 492 | 0 | 16,211 | 23,368 | 40,071 |
| | ア 水道水源開発(当年度支出分) | 基準額 | (59) | 0 | 0 | 0 | 0 | 0 | 0 |
| | | 実繰入額 | (60) | 0 | 0 | 0 | 0 | 0 | 0 |
| | イ 水道広域化施設(当年度支出分) | 基準額 | (61) | 0 | 0 | 0 | 0 | 0 | 0 |
| | | 実繰入額 | (62) | 0 | 0 | 0 | 0 | 0 | 0 |
| | ウ 水道水源施設(建設仮勘定元金分) | 基準額 | (63) | 0 | 0 | 0 | 0 | 0 | 0 |
| | | 実繰入額 | (64) | 0 | 0 | 0 | 0 | 0 | 0 |
| | エ 水道水源施設(建設仮勘定支払利息分) | 基準額 | (65) | 0 | 0 | 0 | 0 | 0 | 0 |
| | | 実繰入額 | (66) | 0 | 0 | 0 | 0 | 0 | 0 |

令和元年度 公営企業（法適用） 水道事業
40表 繰入金に関する調

(単位：千円)

| 項 | 目 | 行 | 列 番号 | 武蔵野市 | 昭島市 | 羽村市 | 大島町 | 八丈町 | 合計 | |
|------------------------------------|----------------------------------|---------|---------|--------|--------|--------|--------|---------|--------|--------|
| 2. 資本 | オ 水道広域化施設 (建設仮勘定 元金償還分) | 基準額 | 02 (1) | 0 | 0 | 0 | 0 | 0 | 0 | |
| | | 実繰入額 | (2) | 0 | 0 | 0 | 0 | 0 | 0 | |
| | カ 水道広域化施設 (建設仮勘定 支払利息分) | 基準額 | (3) | 0 | 0 | 0 | 0 | 0 | 0 | |
| | | 実繰入額 | (4) | 0 | 0 | 0 | 0 | 0 | 0 | |
| | キ 水道広域化推進 | 基準額 | (5) | 0 | 0 | 0 | 0 | 0 | 0 | |
| | | 実繰入額 | (6) | 0 | 0 | 0 | 0 | 0 | 0 | |
| | ク 未普及地域解消 | 基準額 | (7) | 0 | 0 | 0 | 0 | 0 | 0 | |
| | | 実繰入額 | (8) | 0 | 0 | 0 | 0 | 0 | 0 | |
| | ケ 統合水道(後) (元金償還分) | 基準額 | (9) | 0 | 0 | 0 | 0 | 0 | 0 | |
| | | 実繰入額 | (10) | 0 | 0 | 0 | 0 | 0 | 0 | |
| | コ 安全対策 (災害対策) | 基準額 | (11) | 0 | 0 | 0 | 0 | 0 | 0 | |
| | | 実繰入額 | (12) | 0 | 0 | 0 | 0 | 0 | 0 | |
| | サ 安全対策 (水質安全対策) | 基準額 | (13) | 0 | 0 | 0 | 0 | 7,820 | 7,820 | |
| | | 実繰入額 | (14) | 0 | 0 | 0 | 0 | 7,820 | 7,820 | |
| | シ 水道水源開発 (建設仮勘定以外 元金償還分) | 基準額 | (15) | 0 | 0 | 0 | 0 | 0 | 0 | |
| | | 実繰入額 | (16) | 0 | 0 | 0 | 0 | 0 | 0 | |
| | ス 水道広域化施設 (建設仮勘定以外 元金償還分) | 基準額 | (17) | 0 | 0 | 0 | 0 | 0 | 0 | |
| | | 実繰入額 | (18) | 0 | 0 | 0 | 0 | 0 | 0 | |
| | セ 統合水道 (元金償還分) | 基準額 | (19) | 0 | 0 | 0 | 14,211 | 15,548 | 29,759 | |
| | | 実繰入額 | (20) | 0 | 0 | 0 | 14,211 | 15,548 | 29,759 | |
| | ソ 簡易水道の建設改良 に要する経費 (臨時措置分) | 基準額 | (21) | 0 | 0 | 0 | 0 | 0 | 0 | |
| | | 実繰入額 | (22) | 0 | 0 | 0 | 0 | 0 | 0 | |
| | タ 簡易水道の建設改良 に要する経費 (通常分) | 基準額 | (23) | 0 | 0 | 0 | 0 | 0 | 0 | |
| | | 実繰入額 | (24) | 0 | 0 | 0 | 0 | 0 | 0 | |
| チ 簡易水道未普及解消 緊急対策 | 基準額 | (25) | 0 | 0 | 0 | 0 | 0 | 0 | | |
| | 実繰入額 | (26) | 0 | 0 | 0 | 0 | 0 | 0 | | |
| ツ 地方公営企業法の 適用に要する経費 | 基準額 | (27) | 0 | 0 | 0 | 0 | 0 | 0 | | |
| | 実繰入額 | (28) | 0 | 0 | 0 | 0 | 0 | 0 | | |
| テ 児童手当に 要する経費 | 基準額 | (29) | 0 | 492 | 0 | 0 | 0 | 492 | | |
| | 実繰入額 | (30) | 0 | 492 | 0 | 0 | 0 | 492 | | |
| ト 臨時財政特別債等の償 還に要する経費 (元金分) | 基準額 | (31) | 0 | 0 | 0 | 0 | 0 | 0 | | |
| | 実繰入額 | (32) | 0 | 0 | 0 | 0 | 0 | 0 | | |
| ナ 経営戦略の策定 に要する経費 | 基準額 | (33) | 0 | 0 | 0 | 0 | 0 | 0 | | |
| | 実繰入額 | (34) | 0 | 0 | 0 | 0 | 0 | 0 | | |
| ニ 経営支援の活用 に要する経費 | 基準額 | (35) | | | | | | | | |
| | 実繰入額 | (36) | | | | | | | | |
| ヌ 災害復旧費 | 基準額 | (37) | 0 | 0 | 0 | 0 | 0 | 0 | | |
| | 実繰入額 | (38) | 0 | 0 | 0 | 0 | 0 | 0 | | |
| ネ その他 | 基準額 | (39) | 0 | 0 | 0 | 0 | 0 | 0 | | |
| | 実繰入額 | (40) | 0 | 0 | 0 | 2,000 | 0 | 2,000 | | |
| (2) 他会計負担金 | 基準額 | (41) | 36,300 | 6,912 | 616 | 0 | 0 | 43,828 | | |
| | 実繰入額 | (42) | 64,955 | 6,912 | 616 | 0 | 0 | 72,483 | | |
| ア 消火栓設置費 | 基準額 | (43) | 36,300 | 6,912 | 616 | 0 | 0 | 43,828 | | |
| | 実繰入額 | (44) | 36,300 | 6,912 | 616 | 0 | 0 | 43,828 | | |
| イ 公設水道 施設設置費 | 基準額 | (45) | 0 | 0 | 0 | 0 | 0 | 0 | | |
| | 実繰入額 | (46) | 0 | 0 | 0 | 0 | 0 | 0 | | |
| ウ その他 | 基準額 | (47) | 0 | 0 | 0 | 0 | 0 | 0 | | |
| | 実繰入額 | (48) | 28,655 | 0 | 0 | 0 | 0 | 28,655 | | |
| 3. 繰入金計 | 基準額 | (49) | 40,188 | 13,781 | 9,360 | 18,071 | 30,286 | 111,686 | | |
| | 実繰入額 | (50) | 68,843 | 13,953 | 9,360 | 20,495 | 55,530 | 168,181 | | |
| 4. 実繰入額が基準額を超える部分 | び繰入額が基準額を超える部分 | 収益勘定繰入金 | 営業収益 | (51) | 0 | 0 | 0 | 0 | 0 | |
| | | | 営業外収益 | (52) | | | | | | |
| | | | 特別利益 | (53) | 0 | 172 | 0 | 424 | 25,244 | 25,840 |
| | | | 合計 | (54) | 0 | 172 | 0 | 424 | 25,244 | 25,840 |
| | | 資本勘定繰入金 | 繰入金 | (55) | 0 | 0 | 0 | 0 | 0 | 0 |
| | | | 繰入金 | (56) | 0 | 0 | 0 | 0 | 0 | 0 |
| | | | 繰入金 | (57) | 28,655 | 0 | 0 | 0 | 0 | 28,655 |
| | | | 繰入金 | (58) | 0 | 0 | 0 | 2,000 | 0 | 2,000 |
| 合計 | | (59) | 28,655 | 172 | 0 | 2,424 | 25,244 | 56,495 | | |
| 5. 収益勘定他会計入金 | 繰出基準等に基づくもの | (60) | 0 | 0 | 0 | 0 | 0 | 0 | | |
| | その他 | (61) | 0 | 0 | 0 | 0 | 0 | 0 | | |
| 6. 資本勘定他会計入金 | 繰出基準等に基づくもの | (62) | 0 | 0 | 0 | 0 | 0 | 0 | | |
| | その他 | (63) | 0 | 0 | 0 | 0 | 0 | 0 | | |
| 7. 基準外繰入合計 (02行) (59)+(61)+(63) | | (64) | 28,655 | 172 | 0 | 2,424 | 25,244 | 56,495 | | |
| 8. | 01行27列のうち補正予算債分 | (65) | 0 | 0 | 0 | 0 | 0 | 0 | | |
| | 01行28列のうち補正予算債分 | (66) | 0 | 0 | 0 | 0 | 0 | 0 | | |
| | 02行23列のうち補正予算債分 | (67) | 0 | 0 | 0 | 0 | 0 | 0 | | |
| | 02行24列のうち補正予算債分 | (68) | 0 | 0 | 0 | 0 | 0 | 0 | | |

令和元年度 公営企業（法適用） 水道事業
45表 企業債年度別償還状況調

(単位：千円)

| 行 | 列番号 | 項 目 | 武蔵野市 | 昭島市 | 羽村市 | 大島町 | 八丈町 | 合計 |
|---|-----|------------------------|---------|--------|---------|---------|---------|---------|
| 1 | 12 | 令和2年度 元金合計 | 321,133 | 14,570 | 336,709 | 101,762 | 132,155 | 906,329 |
| 1 | 1 | 政府資金 財政融資 元金 | 199,074 | 14,570 | 187,142 | 12,028 | 17,697 | 430,511 |
| 1 | 2 | 政府資金 郵貯 元金 | 0 | 0 | 0 | 0 | 0 | 0 |
| 1 | 3 | 政府資金 簡保 元金 | 0 | 0 | 0 | 0 | 0 | 0 |
| 1 | 4 | 地方公共団体金融機構 元金 | 122,059 | 0 | 128,831 | 1,053 | 6,239 | 258,182 |
| 1 | 5 | 市中銀行 元金 | 0 | 0 | 0 | 0 | 0 | 0 |
| 1 | 6 | 市中銀行以外の金融機関 元金 | 0 | 0 | 20,736 | 0 | 0 | 20,736 |
| 1 | 7 | 市場公募債 元金 | 0 | 0 | 0 | 0 | 0 | 0 |
| 1 | 8 | 共済組合 元金 | 0 | 0 | 0 | 0 | 0 | 0 |
| 1 | 9 | 政府保証付外債 元金 | 0 | 0 | 0 | 0 | 0 | 0 |
| 1 | 10 | 交付公債 元金 | 0 | 0 | 0 | 0 | 0 | 0 |
| 1 | 11 | その他 元金 | 0 | 0 | 0 | 88,681 | 108,219 | 196,900 |
| 1 | 16 | 水道事業（法適用）のうち簡易水道事業分 元金 | 0 | 0 | 0 | 0 | 0 | 0 |
| 2 | 12 | 令和2年度 利子合計 | 59,041 | 1,060 | 51,419 | 14,784 | 20,672 | 146,976 |
| 2 | 1 | 政府資金 財政融資 利子 | 38,758 | 1,060 | 32,038 | 2,712 | 5,298 | 79,866 |
| 2 | 2 | 政府資金 郵貯 利子 | 0 | 0 | 0 | 0 | 0 | 0 |
| 2 | 3 | 政府資金 簡保 利子 | 0 | 0 | 0 | 0 | 0 | 0 |
| 2 | 4 | 地方公共団体金融機構 利子 | 20,283 | 0 | 19,242 | 144 | 1,968 | 41,637 |
| 2 | 5 | 市中銀行 利子 | 0 | 0 | 0 | 0 | 0 | 0 |
| 2 | 6 | 市中銀行以外の金融機関 利子 | 0 | 0 | 139 | 0 | 0 | 139 |
| 2 | 7 | 市場公募債 利子 | 0 | 0 | 0 | 0 | 0 | 0 |
| 2 | 8 | 共済組合 利子 | 0 | 0 | 0 | 0 | 0 | 0 |
| 2 | 9 | 政府保証付外債 利子 | 0 | 0 | 0 | 0 | 0 | 0 |
| 2 | 10 | 交付公債 利子 | 0 | 0 | 0 | 0 | 0 | 0 |
| 2 | 11 | その他 利子 | 0 | 0 | 0 | 11,928 | 13,406 | 25,334 |
| 2 | 16 | 水道事業（法適用）のうち簡易水道事業分 利子 | 0 | 0 | 0 | 0 | 0 | 0 |
| 3 | 12 | 令和3年度 元金合計 | 306,464 | 7,113 | 319,721 | 100,183 | 134,828 | 868,309 |
| 3 | 1 | 政府資金 財政融資 元金 | 184,792 | 7,113 | 194,327 | 12,267 | 18,856 | 417,355 |
| 3 | 2 | 政府資金 郵貯 元金 | 0 | 0 | 0 | 0 | 0 | 0 |
| 3 | 3 | 政府資金 簡保 元金 | 0 | 0 | 0 | 0 | 0 | 0 |
| 3 | 4 | 地方公共団体金融機構 元金 | 121,672 | 0 | 125,394 | 1,065 | 6,365 | 254,496 |
| 3 | 5 | 市中銀行 元金 | 0 | 0 | 0 | 0 | 0 | 0 |
| 3 | 6 | 市中銀行以外の金融機関 元金 | 0 | 0 | 0 | 0 | 0 | 0 |
| 3 | 7 | 市場公募債 元金 | 0 | 0 | 0 | 0 | 0 | 0 |
| 3 | 8 | 共済組合 元金 | 0 | 0 | 0 | 0 | 0 | 0 |
| 3 | 9 | 政府保証付外債 元金 | 0 | 0 | 0 | 0 | 0 | 0 |
| 3 | 10 | 交付公債 元金 | 0 | 0 | 0 | 0 | 0 | 0 |
| 3 | 11 | その他 元金 | 0 | 0 | 0 | 86,851 | 109,607 | 196,458 |
| 3 | 16 | 水道事業（法適用）のうち簡易水道事業分 元金 | 0 | 0 | 0 | 0 | 0 | 0 |
| 4 | 12 | 令和3年度 利子合計 | 50,486 | 295 | 40,858 | 13,534 | 19,282 | 124,455 |
| 4 | 1 | 政府資金 財政融資 利子 | 33,226 | 295 | 24,852 | 2,473 | 5,041 | 65,887 |
| 4 | 2 | 政府資金 郵貯 利子 | 0 | 0 | 0 | 0 | 0 | 0 |
| 4 | 3 | 政府資金 簡保 利子 | 0 | 0 | 0 | 0 | 0 | 0 |
| 4 | 4 | 地方公共団体金融機構 利子 | 17,260 | 0 | 16,006 | 132 | 1,842 | 35,240 |
| 4 | 5 | 市中銀行 利子 | 0 | 0 | 0 | 0 | 0 | 0 |
| 4 | 6 | 市中銀行以外の金融機関 利子 | 0 | 0 | 0 | 0 | 0 | 0 |
| 4 | 7 | 市場公募債 利子 | 0 | 0 | 0 | 0 | 0 | 0 |
| 4 | 8 | 共済組合 利子 | 0 | 0 | 0 | 0 | 0 | 0 |
| 4 | 9 | 政府保証付外債 利子 | 0 | 0 | 0 | 0 | 0 | 0 |
| 4 | 10 | 交付公債 利子 | 0 | 0 | 0 | 0 | 0 | 0 |
| 4 | 11 | その他 利子 | 0 | 0 | 0 | 10,929 | 12,399 | 23,328 |
| 4 | 16 | 水道事業（法適用）のうち簡易水道事業分 利子 | 0 | 0 | 0 | 0 | 0 | 0 |
| 5 | 12 | 令和4年度 元金合計 | 300,765 | 0 | 284,960 | 99,587 | 134,336 | 819,648 |
| 5 | 1 | 政府資金 財政融資 元金 | 180,211 | 0 | 163,619 | 12,511 | 19,956 | 376,297 |
| 5 | 2 | 政府資金 郵貯 元金 | 0 | 0 | 0 | 0 | 0 | 0 |
| 5 | 3 | 政府資金 簡保 元金 | 0 | 0 | 0 | 0 | 0 | 0 |
| 5 | 4 | 地方公共団体金融機構 元金 | 120,554 | 0 | 121,341 | 1,078 | 6,494 | 249,467 |
| 5 | 5 | 市中銀行 元金 | 0 | 0 | 0 | 0 | 0 | 0 |
| 5 | 6 | 市中銀行以外の金融機関 元金 | 0 | 0 | 0 | 0 | 0 | 0 |
| 5 | 7 | 市場公募債 元金 | 0 | 0 | 0 | 0 | 0 | 0 |
| 5 | 8 | 共済組合 元金 | 0 | 0 | 0 | 0 | 0 | 0 |
| 5 | 9 | 政府保証付外債 元金 | 0 | 0 | 0 | 0 | 0 | 0 |
| 5 | 10 | 交付公債 元金 | 0 | 0 | 0 | 0 | 0 | 0 |
| 5 | 11 | その他 元金 | 0 | 0 | 0 | 85,998 | 107,886 | 193,884 |
| 5 | 16 | 水道事業（法適用）のうち簡易水道事業分 元金 | 0 | 0 | 0 | 0 | 0 | 0 |
| 6 | 12 | 令和4年度 利子合計 | 42,927 | 0 | 30,317 | 12,301 | 17,885 | 103,430 |
| 6 | 1 | 政府資金 財政融資 利子 | 28,621 | 0 | 17,362 | 2,229 | 4,773 | 52,985 |
| 6 | 2 | 政府資金 郵貯 利子 | 0 | 0 | 0 | 0 | 0 | 0 |
| 6 | 3 | 政府資金 簡保 利子 | 0 | 0 | 0 | 0 | 0 | 0 |
| 6 | 4 | 地方公共団体金融機構 利子 | 14,306 | 0 | 12,955 | 119 | 1,714 | 29,094 |
| 6 | 5 | 市中銀行 利子 | 0 | 0 | 0 | 0 | 0 | 0 |
| 6 | 6 | 市中銀行以外の金融機関 利子 | 0 | 0 | 0 | 0 | 0 | 0 |
| 6 | 7 | 市場公募債 利子 | 0 | 0 | 0 | 0 | 0 | 0 |
| 6 | 8 | 共済組合 利子 | 0 | 0 | 0 | 0 | 0 | 0 |
| 6 | 9 | 政府保証付外債 利子 | 0 | 0 | 0 | 0 | 0 | 0 |
| 6 | 10 | 交付公債 利子 | 0 | 0 | 0 | 0 | 0 | 0 |
| 6 | 11 | その他 利子 | 0 | 0 | 0 | 9,953 | 11,398 | 21,351 |
| 6 | 16 | 水道事業（法適用）のうち簡易水道事業分 利子 | 0 | 0 | 0 | 0 | 0 | 0 |

令和元年度 公営企業（法適用） 水道事業
45表 企業債年度別償還状況調

(単位：千円)

| 行 | 列番号 | 項 目 | 武蔵野市 | 昭島市 | 羽村市 | 大島町 | 八丈町 | 合計 |
|----|-----|------------------------|---------|-----|---------|--------|---------|---------|
| 7 | 12 | 令和5年度 元金合計 | 290,425 | 0 | 226,865 | 96,769 | 135,838 | 749,897 |
| 7 | 1 | 政府資金 財政融資 元金 | 177,429 | 0 | 117,919 | 12,760 | 20,233 | 328,341 |
| 7 | 2 | 政府資金 郵貯 元金 | 0 | 0 | 0 | 0 | 0 | 0 |
| 7 | 3 | 政府資金 簡保 元金 | 0 | 0 | 0 | 0 | 0 | 0 |
| 7 | 4 | 地方公共団体金融機構 元金 | 112,996 | 0 | 108,946 | 1,091 | 6,625 | 229,658 |
| 7 | 5 | 市中銀行 元金 | 0 | 0 | 0 | 0 | 0 | 0 |
| 7 | 6 | 市中銀行以外の金融機関 元金 | 0 | 0 | 0 | 0 | 0 | 0 |
| 7 | 7 | 市場公募債 元金 | 0 | 0 | 0 | 0 | 0 | 0 |
| 7 | 8 | 共済組合 元金 | 0 | 0 | 0 | 0 | 0 | 0 |
| 7 | 9 | 政府保証付外債 元金 | 0 | 0 | 0 | 0 | 0 | 0 |
| 7 | 10 | 交付公債 元金 | 0 | 0 | 0 | 0 | 0 | 0 |
| 7 | 11 | その他 元金 | 0 | 0 | 0 | 82,918 | 108,980 | 191,898 |
| 7 | 16 | 水道事業（法適用）のうち簡易水道事業分 元金 | 0 | 0 | 0 | 0 | 0 | 0 |
| 8 | 12 | 令和5年度 利子合計 | 35,853 | 0 | 22,798 | 11,121 | 16,523 | 86,295 |
| 8 | 1 | 政府資金 財政融資 利子 | 24,344 | 0 | 12,608 | 1,980 | 4,496 | 43,428 |
| 8 | 2 | 政府資金 郵貯 利子 | 0 | 0 | 0 | 0 | 0 | 0 |
| 8 | 3 | 政府資金 簡保 利子 | 0 | 0 | 0 | 0 | 0 | 0 |
| 8 | 4 | 地方公共団体金融機構 利子 | 11,509 | 0 | 10,190 | 106 | 1,583 | 23,388 |
| 8 | 5 | 市中銀行 利子 | 0 | 0 | 0 | 0 | 0 | 0 |
| 8 | 6 | 市中銀行以外の金融機関 利子 | 0 | 0 | 0 | 0 | 0 | 0 |
| 8 | 7 | 市場公募債 利子 | 0 | 0 | 0 | 0 | 0 | 0 |
| 8 | 8 | 共済組合 利子 | 0 | 0 | 0 | 0 | 0 | 0 |
| 8 | 9 | 政府保証付外債 利子 | 0 | 0 | 0 | 0 | 0 | 0 |
| 8 | 10 | 交付公債 利子 | 0 | 0 | 0 | 0 | 0 | 0 |
| 8 | 11 | その他 利子 | 0 | 0 | 0 | 9,035 | 10,444 | 19,479 |
| 8 | 16 | 水道事業（法適用）のうち簡易水道事業分 利子 | 0 | 0 | 0 | 0 | 0 | 0 |
| 9 | 12 | 令和6年度 元金合計 | 278,716 | 0 | 187,509 | 85,007 | 135,200 | 686,432 |
| 9 | 1 | 政府資金 財政融資 元金 | 173,819 | 0 | 107,279 | 13,014 | 20,516 | 314,628 |
| 9 | 2 | 政府資金 郵貯 元金 | 0 | 0 | 0 | 0 | 0 | 0 |
| 9 | 3 | 政府資金 簡保 元金 | 0 | 0 | 0 | 0 | 0 | 0 |
| 9 | 4 | 地方公共団体金融機構 元金 | 104,897 | 0 | 80,230 | 1,104 | 6,758 | 192,989 |
| 9 | 5 | 市中銀行 元金 | 0 | 0 | 0 | 0 | 0 | 0 |
| 9 | 6 | 市中銀行以外の金融機関 元金 | 0 | 0 | 0 | 0 | 0 | 0 |
| 9 | 7 | 市場公募債 元金 | 0 | 0 | 0 | 0 | 0 | 0 |
| 9 | 8 | 共済組合 元金 | 0 | 0 | 0 | 0 | 0 | 0 |
| 9 | 9 | 政府保証付外債 元金 | 0 | 0 | 0 | 0 | 0 | 0 |
| 9 | 10 | 交付公債 元金 | 0 | 0 | 0 | 0 | 0 | 0 |
| 9 | 11 | その他 元金 | 0 | 0 | 0 | 70,889 | 107,926 | 178,815 |
| 9 | 16 | 水道事業（法適用）のうち簡易水道事業分 元金 | 0 | 0 | 0 | 0 | 0 | 0 |
| 10 | 12 | 令和6年度 利子合計 | 29,354 | 0 | 17,345 | 10,001 | 15,209 | 71,909 |
| 10 | 1 | 政府資金 財政融資 利子 | 20,257 | 0 | 9,205 | 1,726 | 4,213 | 35,401 |
| 10 | 2 | 政府資金 郵貯 利子 | 0 | 0 | 0 | 0 | 0 | 0 |
| 10 | 3 | 政府資金 簡保 利子 | 0 | 0 | 0 | 0 | 0 | 0 |
| 10 | 4 | 地方公共団体金融機構 利子 | 9,097 | 0 | 8,140 | 93 | 1,449 | 18,779 |
| 10 | 5 | 市中銀行 利子 | 0 | 0 | 0 | 0 | 0 | 0 |
| 10 | 6 | 市中銀行以外の金融機関 利子 | 0 | 0 | 0 | 0 | 0 | 0 |
| 10 | 7 | 市場公募債 利子 | 0 | 0 | 0 | 0 | 0 | 0 |
| 10 | 8 | 共済組合 利子 | 0 | 0 | 0 | 0 | 0 | 0 |
| 10 | 9 | 政府保証付外債 利子 | 0 | 0 | 0 | 0 | 0 | 0 |
| 10 | 10 | 交付公債 利子 | 0 | 0 | 0 | 0 | 0 | 0 |
| 10 | 11 | その他 利子 | 0 | 0 | 0 | 8,182 | 9,547 | 17,729 |
| 10 | 16 | 水道事業（法適用）のうち簡易水道事業分 利子 | 0 | 0 | 0 | 0 | 0 | 0 |
| 11 | 12 | 令和7年度 元金合計 | 261,566 | 0 | 167,967 | 81,253 | 129,751 | 640,537 |
| 11 | 1 | 政府資金 財政融資 元金 | 166,670 | 0 | 94,695 | 13,274 | 20,804 | 295,443 |
| 11 | 2 | 政府資金 郵貯 元金 | 0 | 0 | 0 | 0 | 0 | 0 |
| 11 | 3 | 政府資金 簡保 元金 | 0 | 0 | 0 | 0 | 0 | 0 |
| 11 | 4 | 地方公共団体金融機構 元金 | 94,896 | 0 | 73,272 | 1,118 | 6,895 | 176,181 |
| 11 | 5 | 市中銀行 元金 | 0 | 0 | 0 | 0 | 0 | 0 |
| 11 | 6 | 市中銀行以外の金融機関 元金 | 0 | 0 | 0 | 0 | 0 | 0 |
| 11 | 7 | 市場公募債 元金 | 0 | 0 | 0 | 0 | 0 | 0 |
| 11 | 8 | 共済組合 元金 | 0 | 0 | 0 | 0 | 0 | 0 |
| 11 | 9 | 政府保証付外債 元金 | 0 | 0 | 0 | 0 | 0 | 0 |
| 11 | 10 | 交付公債 元金 | 0 | 0 | 0 | 0 | 0 | 0 |
| 11 | 11 | その他 元金 | 0 | 0 | 0 | 66,861 | 102,052 | 168,913 |
| 11 | 16 | 水道事業（法適用）のうち簡易水道事業分 元金 | 0 | 0 | 0 | 0 | 0 | 0 |
| 12 | 12 | 令和7年度 利子合計 | 23,380 | 0 | 13,117 | 9,057 | 13,919 | 59,473 |
| 12 | 1 | 政府資金 財政融資 利子 | 16,405 | 0 | 6,261 | 1,466 | 3,925 | 28,057 |
| 12 | 2 | 政府資金 郵貯 利子 | 0 | 0 | 0 | 0 | 0 | 0 |
| 12 | 3 | 政府資金 簡保 利子 | 0 | 0 | 0 | 0 | 0 | 0 |
| 12 | 4 | 地方公共団体金融機構 利子 | 6,975 | 0 | 6,856 | 79 | 1,312 | 15,222 |
| 12 | 5 | 市中銀行 利子 | 0 | 0 | 0 | 0 | 0 | 0 |
| 12 | 6 | 市中銀行以外の金融機関 利子 | 0 | 0 | 0 | 0 | 0 | 0 |
| 12 | 7 | 市場公募債 利子 | 0 | 0 | 0 | 0 | 0 | 0 |
| 12 | 8 | 共済組合 利子 | 0 | 0 | 0 | 0 | 0 | 0 |
| 12 | 9 | 政府保証付外債 利子 | 0 | 0 | 0 | 0 | 0 | 0 |
| 12 | 10 | 交付公債 利子 | 0 | 0 | 0 | 0 | 0 | 0 |
| 12 | 11 | その他 利子 | 0 | 0 | 0 | 7,512 | 8,682 | 16,194 |
| 12 | 16 | 水道事業（法適用）のうち簡易水道事業分 利子 | 0 | 0 | 0 | 0 | 0 | 0 |

令和元年度 公営企業（法適用） 水道事業
45表 企業債年度別償還状況調

(単位：千円)

| 行 | 列番号 | 項 目 | 武蔵野市 | 昭島市 | 羽村市 | 大島町 | 八丈町 | 合計 |
|----|-----|------------------------|---------|-----|---------|--------|---------|---------|
| 13 | 12 | 令和8年度 元金合計 | 239,017 | 0 | 120,226 | 76,348 | 116,282 | 551,873 |
| 13 | 1 | 政府資金 財政融資 元金 | 155,292 | 0 | 53,612 | 13,538 | 19,791 | 242,233 |
| 13 | 2 | 政府資金 郵貯 元金 | 0 | 0 | 0 | 0 | 0 | 0 |
| 13 | 3 | 政府資金 簡保 元金 | 0 | 0 | 0 | 0 | 0 | 0 |
| 13 | 4 | 地方公共団体金融機構 元金 | 83,725 | 0 | 66,614 | 1,131 | 7,034 | 158,504 |
| 13 | 5 | 市中銀行 元金 | 0 | 0 | 0 | 0 | 0 | 0 |
| 13 | 6 | 市中銀行以外の金融機関 元金 | 0 | 0 | 0 | 0 | 0 | 0 |
| 13 | 7 | 市場公募債 元金 | 0 | 0 | 0 | 0 | 0 | 0 |
| 13 | 8 | 共済組合 元金 | 0 | 0 | 0 | 0 | 0 | 0 |
| 13 | 9 | 政府保証付外債 元金 | 0 | 0 | 0 | 0 | 0 | 0 |
| 13 | 10 | 交付公債 元金 | 0 | 0 | 0 | 0 | 0 | 0 |
| 13 | 11 | その他 元金 | 0 | 0 | 0 | 61,679 | 89,457 | 151,136 |
| 13 | 16 | 水道事業（法適用）のうち簡易水道事業分 元金 | 0 | 0 | 0 | 0 | 0 | 0 |
| 14 | 12 | 令和8年度 利子合計 | 18,105 | 0 | 9,887 | 8,219 | 12,673 | 48,884 |
| 14 | 1 | 政府資金 財政融資 利子 | 12,964 | 0 | 4,117 | 1,202 | 3,632 | 21,915 |
| 14 | 2 | 政府資金 郵貯 利子 | 0 | 0 | 0 | 0 | 0 | 0 |
| 14 | 3 | 政府資金 簡保 利子 | 0 | 0 | 0 | 0 | 0 | 0 |
| 14 | 4 | 地方公共団体金融機構 利子 | 5,141 | 0 | 5,770 | 66 | 1,173 | 12,150 |
| 14 | 5 | 市中銀行 利子 | 0 | 0 | 0 | 0 | 0 | 0 |
| 14 | 6 | 市中銀行以外の金融機関 利子 | 0 | 0 | 0 | 0 | 0 | 0 |
| 14 | 7 | 市場公募債 利子 | 0 | 0 | 0 | 0 | 0 | 0 |
| 14 | 8 | 共済組合 利子 | 0 | 0 | 0 | 0 | 0 | 0 |
| 14 | 9 | 政府保証付外債 利子 | 0 | 0 | 0 | 0 | 0 | 0 |
| 14 | 10 | 交付公債 利子 | 0 | 0 | 0 | 0 | 0 | 0 |
| 14 | 11 | その他 利子 | 0 | 0 | 0 | 6,951 | 7,868 | 14,819 |
| 14 | 16 | 水道事業（法適用）のうち簡易水道事業分 利子 | 0 | 0 | 0 | 0 | 0 | 0 |
| 15 | 12 | 令和9年度 元金合計 | 211,240 | 0 | 103,038 | 73,785 | 108,597 | 496,660 |
| 15 | 1 | 政府資金 財政融資 元金 | 141,323 | 0 | 43,126 | 12,964 | 16,343 | 213,756 |
| 15 | 2 | 政府資金 郵貯 元金 | 0 | 0 | 0 | 0 | 0 | 0 |
| 15 | 3 | 政府資金 簡保 元金 | 0 | 0 | 0 | 0 | 0 | 0 |
| 15 | 4 | 地方公共団体金融機構 元金 | 69,917 | 0 | 59,912 | 1,145 | 7,176 | 138,150 |
| 15 | 5 | 市中銀行 元金 | 0 | 0 | 0 | 0 | 0 | 0 |
| 15 | 6 | 市中銀行以外の金融機関 元金 | 0 | 0 | 0 | 0 | 0 | 0 |
| 15 | 7 | 市場公募債 元金 | 0 | 0 | 0 | 0 | 0 | 0 |
| 15 | 8 | 共済組合 元金 | 0 | 0 | 0 | 0 | 0 | 0 |
| 15 | 9 | 政府保証付外債 元金 | 0 | 0 | 0 | 0 | 0 | 0 |
| 15 | 10 | 交付公債 元金 | 0 | 0 | 0 | 0 | 0 | 0 |
| 15 | 11 | その他 元金 | 0 | 0 | 0 | 59,676 | 85,078 | 144,754 |
| 15 | 16 | 水道事業（法適用）のうち簡易水道事業分 元金 | 0 | 0 | 0 | 0 | 0 | 0 |
| 16 | 12 | 令和9年度 利子合計 | 13,485 | 0 | 7,860 | 7,464 | 11,523 | 40,332 |
| 16 | 1 | 政府資金 財政融資 利子 | 9,920 | 0 | 3,028 | 938 | 3,345 | 17,231 |
| 16 | 2 | 政府資金 郵貯 利子 | 0 | 0 | 0 | 0 | 0 | 0 |
| 16 | 3 | 政府資金 簡保 利子 | 0 | 0 | 0 | 0 | 0 | 0 |
| 16 | 4 | 地方公共団体金融機構 利子 | 3,565 | 0 | 4,832 | 52 | 1,031 | 9,480 |
| 16 | 5 | 市中銀行 利子 | 0 | 0 | 0 | 0 | 0 | 0 |
| 16 | 6 | 市中銀行以外の金融機関 利子 | 0 | 0 | 0 | 0 | 0 | 0 |
| 16 | 7 | 市場公募債 利子 | 0 | 0 | 0 | 0 | 0 | 0 |
| 16 | 8 | 共済組合 利子 | 0 | 0 | 0 | 0 | 0 | 0 |
| 16 | 9 | 政府保証付外債 利子 | 0 | 0 | 0 | 0 | 0 | 0 |
| 16 | 10 | 交付公債 利子 | 0 | 0 | 0 | 0 | 0 | 0 |
| 16 | 11 | その他 利子 | 0 | 0 | 0 | 6,474 | 7,147 | 13,621 |
| 16 | 16 | 水道事業（法適用）のうち簡易水道事業分 利子 | 0 | 0 | 0 | 0 | 0 | 0 |
| 17 | 12 | 令和10年度 元金合計 | 168,648 | 0 | 90,605 | 70,230 | 98,620 | 428,103 |
| 17 | 1 | 政府資金 財政融資 元金 | 121,202 | 0 | 32,334 | 11,918 | 14,580 | 180,034 |
| 17 | 2 | 政府資金 郵貯 元金 | 0 | 0 | 0 | 0 | 0 | 0 |
| 17 | 3 | 政府資金 簡保 元金 | 0 | 0 | 0 | 0 | 0 | 0 |
| 17 | 4 | 地方公共団体金融機構 元金 | 47,446 | 0 | 58,271 | 1,159 | 7,321 | 114,197 |
| 17 | 5 | 市中銀行 元金 | 0 | 0 | 0 | 0 | 0 | 0 |
| 17 | 6 | 市中銀行以外の金融機関 元金 | 0 | 0 | 0 | 0 | 0 | 0 |
| 17 | 7 | 市場公募債 元金 | 0 | 0 | 0 | 0 | 0 | 0 |
| 17 | 8 | 共済組合 元金 | 0 | 0 | 0 | 0 | 0 | 0 |
| 17 | 9 | 政府保証付外債 元金 | 0 | 0 | 0 | 0 | 0 | 0 |
| 17 | 10 | 交付公債 元金 | 0 | 0 | 0 | 0 | 0 | 0 |
| 17 | 11 | その他 元金 | 0 | 0 | 0 | 57,153 | 76,719 | 133,872 |
| 17 | 16 | 水道事業（法適用）のうち簡易水道事業分 元金 | 0 | 0 | 0 | 0 | 0 | 0 |
| 18 | 12 | 令和10年度 利子合計 | 9,612 | 0 | 6,233 | 6,759 | 10,444 | 33,048 |
| 18 | 1 | 政府資金 財政融資 利子 | 7,292 | 0 | 2,221 | 693 | 3,096 | 13,302 |
| 18 | 2 | 政府資金 郵貯 利子 | 0 | 0 | 0 | 0 | 0 | 0 |
| 18 | 3 | 政府資金 簡保 利子 | 0 | 0 | 0 | 0 | 0 | 0 |
| 18 | 4 | 地方公共団体金融機構 利子 | 2,320 | 0 | 4,012 | 38 | 886 | 7,256 |
| 18 | 5 | 市中銀行 利子 | 0 | 0 | 0 | 0 | 0 | 0 |
| 18 | 6 | 市中銀行以外の金融機関 利子 | 0 | 0 | 0 | 0 | 0 | 0 |
| 18 | 7 | 市場公募債 利子 | 0 | 0 | 0 | 0 | 0 | 0 |
| 18 | 8 | 共済組合 利子 | 0 | 0 | 0 | 0 | 0 | 0 |
| 18 | 9 | 政府保証付外債 利子 | 0 | 0 | 0 | 0 | 0 | 0 |
| 18 | 10 | 交付公債 利子 | 0 | 0 | 0 | 0 | 0 | 0 |
| 18 | 11 | その他 利子 | 0 | 0 | 0 | 6,028 | 6,462 | 12,490 |
| 18 | 16 | 水道事業（法適用）のうち簡易水道事業分 利子 | 0 | 0 | 0 | 0 | 0 | 0 |

令和元年度 公営企業（法適用） 水道事業
45表 企業債年度別償還状況調

(単位：千円)

| 行 | 列番号 | 項 目 | 武蔵野市 | 昭島市 | 羽村市 | 大島町 | 八丈町 | 合計 |
|----|-----|------------------------|-----------|--------|-----------|-----------|-----------|-----------|
| 19 | 12 | 令和11年度 元金合計 | 133,164 | 0 | 79,663 | 65,295 | 92,310 | 370,432 |
| 19 | 1 | 政府資金 財政融資 元金 | 101,753 | 0 | 22,170 | 10,435 | 14,801 | 149,159 |
| 19 | 2 | 政府資金 郵貯 元金 | 0 | 0 | 0 | 0 | 0 | 0 |
| 19 | 3 | 政府資金 簡保 元金 | 0 | 0 | 0 | 0 | 0 | 0 |
| 19 | 4 | 地方公共団体金融機構 元金 | 31,411 | 0 | 57,493 | 1,172 | 7,469 | 97,545 |
| 19 | 5 | 市中銀行 元金 | 0 | 0 | 0 | 0 | 0 | 0 |
| 19 | 6 | 市中銀行以外の金融機関 元金 | 0 | 0 | 0 | 0 | 0 | 0 |
| 19 | 7 | 市場公募債 元金 | 0 | 0 | 0 | 0 | 0 | 0 |
| 19 | 8 | 共済組合 元金 | 0 | 0 | 0 | 0 | 0 | 0 |
| 19 | 9 | 政府保証付外債 元金 | 0 | 0 | 0 | 0 | 0 | 0 |
| 19 | 10 | 交付公債 元金 | 0 | 0 | 0 | 0 | 0 | 0 |
| 19 | 11 | その他 元金 | 0 | 0 | 0 | 53,688 | 70,040 | 123,728 |
| 19 | 16 | 水道事業（法適用）のうち簡易水道事業分 元金 | 0 | 0 | 0 | 0 | 0 | 0 |
| 20 | 12 | 令和11年度 利子合計 | 6,567 | 0 | 4,860 | 6,107 | 9,437 | 26,971 |
| 20 | 1 | 政府資金 財政融資 利子 | 5,087 | 0 | 1,638 | 473 | 2,874 | 10,072 |
| 20 | 2 | 政府資金 郵貯 利子 | 0 | 0 | 0 | 0 | 0 | 0 |
| 20 | 3 | 政府資金 簡保 利子 | 0 | 0 | 0 | 0 | 0 | 0 |
| 20 | 4 | 地方公共団体金融機構 利子 | 1,480 | 0 | 3,222 | 25 | 738 | 5,465 |
| 20 | 5 | 市中銀行 利子 | 0 | 0 | 0 | 0 | 0 | 0 |
| 20 | 6 | 市中銀行以外の金融機関 利子 | 0 | 0 | 0 | 0 | 0 | 0 |
| 20 | 7 | 市場公募債 利子 | 0 | 0 | 0 | 0 | 0 | 0 |
| 20 | 8 | 共済組合 利子 | 0 | 0 | 0 | 0 | 0 | 0 |
| 20 | 9 | 政府保証付外債 利子 | 0 | 0 | 0 | 0 | 0 | 0 |
| 20 | 10 | 交付公債 利子 | 0 | 0 | 0 | 0 | 0 | 0 |
| 20 | 11 | その他 利子 | 0 | 0 | 0 | 5,609 | 5,825 | 11,434 |
| 20 | 16 | 水道事業（法適用）のうち簡易水道事業分 利子 | 0 | 0 | 0 | 0 | 0 | 0 |
| 21 | 12 | 令和12年度以降 元金合計 | 247,006 | 0 | 455,611 | 943,420 | 1,015,847 | 2,661,884 |
| 21 | 1 | 政府資金 財政融資 元金 | 197,187 | 0 | 68,741 | 16,557 | 195,598 | 478,083 |
| 21 | 2 | 政府資金 郵貯 元金 | 0 | 0 | 0 | 0 | 0 | 0 |
| 21 | 3 | 政府資金 簡保 元金 | 0 | 0 | 0 | 0 | 0 | 0 |
| 21 | 4 | 地方公共団体金融機構 元金 | 49,819 | 0 | 386,870 | 1,187 | 30,933 | 468,809 |
| 21 | 5 | 市中銀行 元金 | 0 | 0 | 0 | 0 | 0 | 0 |
| 21 | 6 | 市中銀行以外の金融機関 元金 | 0 | 0 | 0 | 0 | 0 | 0 |
| 21 | 7 | 市場公募債 元金 | 0 | 0 | 0 | 0 | 0 | 0 |
| 21 | 8 | 共済組合 元金 | 0 | 0 | 0 | 0 | 0 | 0 |
| 21 | 9 | 政府保証付外債 元金 | 0 | 0 | 0 | 0 | 0 | 0 |
| 21 | 10 | 交付公債 元金 | 0 | 0 | 0 | 0 | 0 | 0 |
| 21 | 11 | その他 元金 | 0 | 0 | 0 | 925,676 | 789,316 | 1,714,992 |
| 21 | 16 | 水道事業（法適用）のうち簡易水道事業分 元金 | 0 | 0 | 0 | 0 | 0 | 0 |
| 22 | 12 | 令和12年度以降 利子合計 | 9,245 | 0 | 17,072 | 46,341 | 58,825 | 131,483 |
| 22 | 1 | 政府資金 財政融資 利子 | 7,525 | 0 | 2,876 | 639 | 19,728 | 30,768 |
| 22 | 2 | 政府資金 郵貯 利子 | 0 | 0 | 0 | 0 | 0 | 0 |
| 22 | 3 | 政府資金 簡保 利子 | 0 | 0 | 0 | 0 | 0 | 0 |
| 22 | 4 | 地方公共団体金融機構 利子 | 1,720 | 0 | 14,196 | 10 | 2,121 | 18,047 |
| 22 | 5 | 市中銀行 利子 | 0 | 0 | 0 | 0 | 0 | 0 |
| 22 | 6 | 市中銀行以外の金融機関 利子 | 0 | 0 | 0 | 0 | 0 | 0 |
| 22 | 7 | 市場公募債 利子 | 0 | 0 | 0 | 0 | 0 | 0 |
| 22 | 8 | 共済組合 利子 | 0 | 0 | 0 | 0 | 0 | 0 |
| 22 | 9 | 政府保証付外債 利子 | 0 | 0 | 0 | 0 | 0 | 0 |
| 22 | 10 | 交付公債 利子 | 0 | 0 | 0 | 0 | 0 | 0 |
| 22 | 11 | その他 利子 | 0 | 0 | 0 | 45,692 | 36,976 | 82,668 |
| 22 | 16 | 水道事業（法適用）のうち簡易水道事業分 利子 | 0 | 0 | 0 | 0 | 0 | 0 |
| 23 | 12 | 起債前借額 | 0 | 0 | 0 | 0 | 0 | 0 |
| 23 | 1 | 政府資金 財政融資 | 0 | 0 | 0 | 0 | 0 | 0 |
| 23 | 2 | 政府資金 郵貯 | 0 | 0 | 0 | 0 | 0 | 0 |
| 23 | 3 | 政府資金 簡保 | 0 | 0 | 0 | 0 | 0 | 0 |
| 23 | 4 | 地方公共団体金融機構 | 0 | 0 | 0 | 0 | 0 | 0 |
| 23 | 5 | 市中銀行 | 0 | 0 | 0 | 0 | 0 | 0 |
| 23 | 6 | 市中銀行以外の金融機関 | 0 | 0 | 0 | 0 | 0 | 0 |
| 23 | 7 | 市場公募債 | 0 | 0 | 0 | 0 | 0 | 0 |
| 23 | 8 | 共済組合 | 0 | 0 | 0 | 0 | 0 | 0 |
| 23 | 9 | 政府保証付外債 | 0 | 0 | 0 | 0 | 0 | 0 |
| 23 | 10 | 交付公債 | 0 | 0 | 0 | 0 | 0 | 0 |
| 23 | 11 | その他 | 0 | 0 | 0 | 0 | 0 | 0 |
| 23 | 16 | 水道事業（法適用）のうち簡易水道事業分 | 0 | 0 | 0 | 0 | 0 | 0 |
| 24 | 12 | 合計（元金計＋起債前借額） | 2,758,144 | 21,683 | 2,372,874 | 1,793,639 | 2,233,764 | 9,180,104 |
| 24 | 1 | 政府資金 財政融資 | 1,798,752 | 21,683 | 1,084,964 | 141,266 | 379,175 | 3,425,840 |
| 24 | 2 | 政府資金 郵貯 | 0 | 0 | 0 | 0 | 0 | 0 |
| 24 | 3 | 政府資金 簡保 | 0 | 0 | 0 | 0 | 0 | 0 |
| 24 | 4 | 地方公共団体金融機構 | 959,392 | 0 | 1,267,174 | 12,303 | 99,309 | 2,338,178 |
| 24 | 5 | 市中銀行 | 0 | 0 | 0 | 0 | 0 | 0 |
| 24 | 6 | 市中銀行以外の金融機関 | 0 | 0 | 20,736 | 0 | 0 | 20,736 |
| 24 | 7 | 市場公募債 | 0 | 0 | 0 | 0 | 0 | 0 |
| 24 | 8 | 共済組合 | 0 | 0 | 0 | 0 | 0 | 0 |
| 24 | 9 | 政府保証付外債 | 0 | 0 | 0 | 0 | 0 | 0 |
| 24 | 10 | 交付公債 | 0 | 0 | 0 | 0 | 0 | 0 |
| 24 | 11 | その他 | 0 | 0 | 0 | 1,640,070 | 1,755,280 | 3,395,350 |
| 24 | 16 | 水道事業（法適用）のうち簡易水道事業分 | 0 | 0 | 0 | 0 | 0 | 0 |

令和元年度 公営企業（法適用） 水道事業
財務分析に関する調

(単位：%)

| | 武蔵野市 | 昭島市 | 羽村市 | 大島町 | 八丈町 | 合計 |
|---------------------|-------|---------|-------|-------|-------|-------|
| 1 自己資本構成比率 | 78.7 | 96.9 | 63.8 | 62.2 | 58.0 | 78.9 |
| 2 固定資産対長期資本比率 | 91.7 | 84.1 | 99.6 | 104.6 | 99.9 | 92.3 |
| 3 流動比率 | 268.7 | 1,055.2 | 106.7 | 51.9 | 102.0 | 275.3 |
| 4 当座比率 | 268.3 | 1,059.5 | 105.0 | 40.6 | 101.3 | 266.5 |
| 5 総収支比率 | 103.2 | 137.6 | 118.0 | 96.3 | 105.1 | 112.0 |
| 6 経常収支比率 | 103.2 | 135.6 | 118.2 | 96.2 | 105.1 | 111.6 |
| 7 営業収支比率 | 102.7 | 128.1 | 120.4 | 63.0 | 59.6 | 104.8 |
| 8 企業債元金償還金対減価償却額比率 | 55.0 | 3.6 | 140.2 | 129.3 | 124.8 | 58.0 |
| 9 企業債元金償還金対料金収入比率 | 10.2 | 1.3 | 39.3 | 42.7 | 52.7 | 15.2 |
| 10 企業債利息対料金収入比率 | 2.2 | 0.1 | 6.8 | 6.3 | 8.9 | 2.8 |
| 11 企業債元利償還金対料金収入比率 | 12.4 | 1.4 | 46.1 | 49.0 | 61.5 | 18.0 |
| 12 職員給与費対料金収入比率 | 3.8 | 8.9 | 10.4 | 13.4 | 19.3 | 7.2 |
| 13 有形固定資産減価償却率 | 48.7 | 39.7 | 62.6 | 55.2 | 46.3 | 49.3 |
| 14 繰入金比率（収益的収入分） | 0.1 | 0.4 | 0.8 | 1.0 | 7.0 | 0.8 |
| 15 基準内繰入金比率（収益的収入分） | 0.1 | 0.4 | 0.8 | 0.9 | 1.5 | 0.4 |
| 16 基準外繰入金比率（収益的収入分） | 0.0 | 0.0 | 0.0 | 0.1 | 5.5 | 0.4 |
| 17 繰入金比率（資本的収入分） | 86.6 | 43.1 | 0.4 | 4.6 | 7.0 | 12.0 |
| 18 基準内繰入金比率（資本的収入分） | 48.4 | 43.1 | 0.4 | 4.1 | 7.0 | 8.7 |
| 19 基準外繰入金比率（資本的収入分） | 38.2 | 0.0 | 0.0 | 0.6 | 0.0 | 3.3 |
| 20 職員給与費対給水収益比率 | 3.8 | 8.9 | 10.4 | 13.4 | 19.3 | 7.2 |
| 21 企業債利息対給水収益比率 | 2.2 | 0.1 | 6.8 | 6.3 | 8.9 | 2.8 |
| 22 減価償却費対給水収益比率 | 21.4 | 37.8 | 32.3 | 92.0 | 108.5 | 33.8 |

(2) 工業用水道事業

令和元年度 公営企業（法適用） 工業用水道事業
02表 施設及び業務概況に関する調

| 項 | 目 | 行 | 青梅・羽村地区 工業用水道企業団 | 列 番 号 | |
|----------------------------------|--------------------------------|----------|---------------------|-------------|-----|
| 1. 建設開始年月日 | T. 大 正 | 01 | S40.12.15 | (1) | |
| | S. 昭 和 | | | | |
| | H. 平 成 | | | | |
| | R. 令 和 | | | | |
| 2. 供給開始 (予定)年月日 | 一部 給水 | T. 大 正 | | (2) | |
| | | S. 昭 和 | | | |
| | | H. 平 成 | | | |
| | | R. 令 和 | | | |
| | 全部 給水 | T. 大 正 | | S42.6.19 | (3) |
| | | S. 昭 和 | | | |
| | | H. 平 成 | | | |
| | | R. 令 和 | | | |
| 3. 法適用年月日 | S. 昭 和 | | S40.4.1 | (4) | |
| | H. 平 成 | | | | |
| | R. 令 和 | | | | |
| 4. 管理者 | 該 当 な し | | | (5) | |
| | 設 置 | | ● | (6) | |
| | 非 設 置 | | | (7) | |
| 5. 給水先事業所数 | | | 13 | (8) | |
| 6. 1m ³ 当たり建設単価(円) | | | 65,258 | (9) | |
| 7. 建設事業費 | (1) 総事業費(税込み)(千円) | 計 画 | 0 | (10) | |
| | | 実 績 | 1,305,146 | (11) | |
| | ア 国庫補助金(含むN T T無 利子貸付金)(千円) | 計 画 | 0 | (12) | |
| | | 実 績 | 0 | (13) | |
| | イ 企業債(千円) | 計 画 | 0 | (14) | |
| | | 実 績 | 460,000 | (15) | |
| | ウ 他会計繰入金(千円) | 計 画 | 0 | (16) | |
| | | 実 績 | 0 | (17) | |
| | エ その他(千円) | 計 画 | 0 | (18) | |
| | | 実 績 | 845,146 | (19) | |
| | (2) 補助対象事業費(税込み)(千円) | 計 画 | 0 | (20) | |
| | | 実 績 | 0 | (21) | |
| | (3) 料 金 (円・銭/m ³) | | 0 | (22) | |
| (4) 妥 当 投 資 額 (千円) | | 0 | (23) | | |
| | | | (24) | | |
| 8. 施設 | (1) 水源の種類 | 01 表 流 水 | | (25) | |
| | | 02 伏 流 水 | | | |
| | | 03 地 下 水 | ● | (26) | |
| | | 04 ダ ム 等 | | | |
| | | 05 湖 沼 水 | | | |
| | | 06 そ の 他 | | | |
| (2) 取 水 能 力 (m ³ / 日) | | 20,000 | (27) | | |
| 設 内 訳 | ダ ム 等 (m ³ / 日) | | 0 | (28) | |
| | 地 下 水 (m ³ / 日) | | 20,000 | (29) | |
| | そ の 他 (m ³ / 日) | | 0 | (30) | |
| | | | 0 | (31) | |

| 項 | 目 | 行 | 青梅・羽村地区 工業用水道企業団 | 列 番 号 | |
|---|-------------------------------------|---------|---------------------|-------------|------|
| 及 び 業 務 | (3) 水 利 権 (m ³ / 日) | 01 | 0 | (32) | |
| | (4) 導 水 管 延 長(m) | | 88 | (33) | |
| | (5) 送 水 管 延 長(m) | | 2,931 | (34) | |
| | (6) 配 水 管 延 長(m) | | 9,147 | (35) | |
| | (7) 導 送 配 水 ポ ン プ 設 置 数 | | 7 | (36) | |
| | (8) 浄 水 場 設 置 数 | | 1 | (37) | |
| | (9) 配 水 池 設 置 数 | | 0 | (38) | |
| | (10) 配 水 能 力 (m ³ / 日) | 計 画 | | 20,000 | (39) |
| | | 現 在 | | 20,000 | (40) |
| | | | | | (41) |
| | (11) 年 間 総 配 水 量(千m ³) | | 849 | (42) | |
| | (12) 1 日 平 均 配 水 量(m ³) | | 2,320 | (43) | |
| | (13) 契 約 水 量 (m ³ / 日) | 水 量 | | 3,719 | (44) |
| | | | | (45) | |
| (14) 有 収 水 量 (千m ³) | 計 量 分 | | 829 | (46) | |
| | 料 金 算 定 分 | | 1,365 | (47) | |
| 9. 料 金 等 | (1) 料 金 (円・銭/m ³) | 基 本 料 金 | 30.00 | (48) | |
| | | 特 定 料 金 | 0 | (49) | |
| | | 超 過 料 金 | 40.00 | (50) | |
| | (2) 実 質 料 金 改 定 率(%) | | 0 | (51) | |
| | (3) 現 行 料 金 実 施 年 月 日 | S. 昭 和 | | H17.4.1 | (52) |
| H. 平 成 | | | | | |
| | R. 令 和 | | | | |
| (4) その他営業協力金等(円・銭/m ³) | | 0 | (53) | | |
| 10. 職 員 数 (人) | (1) 損 益 勘 定 所 属 職 員 | | 1 | (54) | |
| | | | | (55) | |
| | | | | (56) | |
| (2) 資 本 勘 定 所 属 職 員 | | | | (57) | |
| | | | | (58) | |
| | 計 | | 1 | (59) | |
| 11. ダ ム 等 水 源 施 設 事 業 費 (税 込 み) (千 円) | 計 画 | | 0 | (60) | |
| | 実 績 | | 0 | (61) | |
| 12. 独 立 行 政 法 人 水 資 源 機 構 割 賦 負 担 償 還 金 (千 円) | 元 金 | | 0 | (62) | |
| | 利 息 | | 0 | (63) | |
| 8. (4)~(6) 導 送 配 水 管 延 長 の うち、法 定 耐 用 年 数 を 経 過 し た 管 路 延 長 (m) | 導 水 管 | | 88 | (64) | |
| | 送 水 管 | | 2,186 | (65) | |
| | 配 水 管 | | 4,259 | (66) | |
| 8. (4)~(6) 導 送 配 水 管 延 長 の うち、当 該 年 度 に 更 新 し た 管 路 延 長 (m) | 導 水 管 | | 0 | (67) | |
| | 送 水 管 | | 0 | (68) | |
| | 配 水 管 | | 0 | (69) | |
| 13. 管 理 者 の 情 報 | 01 自 治 体 職 員 | | ● | (70) | |
| | 02 民 間 企 業 出 身 | | | | |
| | 03 学 術・研 究 機 関 出 身 | | | | |
| | 04 そ の 他 | | | | |

※ダム等とは、ダム等水源施設に水源を依存する河川の表流水も含むものである。

令和元年度 公営企業（法適用） 工業用水道事業
20表 損益計算書

(単位：千円)

| 項目 | 行 | 青梅・羽村地区 工業用水道企業 団 | 列 番 号 |
|----------------------------------|-----|-------------------------|-------------|
| 1. 総収益 (B)+(C)+(G) (A) | 0 1 | 57,659 | (1) |
| (1) 営業収益 (B) | | 54,166 | (2) |
| ア 給水収益 | | 41,143 | (3) |
| | | | (4) |
| | | | (5) |
| | | | (6) |
| | | | (7) |
| | | | (8) |
| | | | (9) |
| | | | (10) |
| イ 受託工事収益 | | 13,007 | (11) |
| ウ その他営業収益 | | 16 | (12) |
| (ア) 他会計負担金 | | 0 | (13) |
| (イ) その他 | | 16 | (14) |
| (2) 営業外収益 (C) | | 3,493 | (15) |
| ア 受取利息及び配当金 | | 54 | (16) |
| イ 受託工事収益 | | 0 | (17) |
| ウ 国庫補助金 | | 0 | (18) |
| エ 都道府県補助金 | | 0 | (19) |
| オ 他会計補助金 | | 0 | (20) |
| | | | (21) |
| カ 長期前受金戻入 | | 3,427 | (22) |
| キ 資本費繰入収益 | | 0 | (23) |
| ク 雑収益 | | 12 | (24) |
| 2. 総費用 (E)+(F)+(H) (D) | | 63,102 | (25) |
| (1) 営業費用 (E) | | 60,462 | (26) |
| ア 原水及び浄水費 (受水費を含む) | | 0 | (27) |
| イ 配水及び給水費 | | 13,801 | (28) |
| ウ 受託工事費 | | 13,007 | (29) |
| | | | (30) |
| | | | (31) |
| | | | (32) |
| エ 業務費 | | 619 | (33) |
| オ 総係費 | | 15,370 | (34) |
| カ 減価償却費 | | 17,600 | (35) |
| キ 資産減耗費 | | 65 | (36) |
| ク その他営業費用 | | 0 | (37) |
| | | | (38) |
| | | | (39) |
| (2) 営業外費用 (F) | | 2,640 | (40) |
| ア 支払利息 | | 2,640 | (41) |
| イ 企業債取扱諸費 | | 0 | (42) |
| ウ 受託工事費 | | 0 | (43) |
| エ 繰延勘定償却 | | 0 | (44) |
| オ その他営業外費用 | | 0 | (45) |
| 3. 経常利益 (((B)+(C))-((E)+(F))) | | 0 | (46) |
| 4. 経常損失 (Δ) | | 5,443 | (47) |

| 項目 | 行 | 青梅・羽村地区 工業用水道企業 団 | |
|----------------------------------|-----|-------------------------|------|
| 5. 特別利益 (G) | 0 1 | 0 | (48) |
| (1) 他会計繰入金 | | 0 | (49) |
| (2) 固定資産売却益 | | 0 | (50) |
| (3) その他 | | 0 | (51) |
| 6. 特別損失 (H) | | 0 | (52) |
| (1) 職員給与費 | | 0 | (53) |
| (2) その他 | | 0 | (54) |
| 7. 純利益 | | 0 | (55) |
| 8. 純損失 (Δ) (A)-(D) | | 5,443 | (56) |
| 9. 前年度繰越利益剰余金 (又は前年度繰越欠損金) | | △ 44,383 | (57) |
| 10. その他未処分利益 剰余金変動額 | | 0 | (58) |
| 11. 当年度未処分利益剰余金 (又は当年度未処分欠損金) | | △ 49,826 | (59) |

| | | | |
|--|--|-----|------|
| 収益的支出に充てた企業債 | | 0 | (60) |
| 収益的支出に充てた他会計借入金 | | 0 | (61) |
| 「01行26列」のうち、退職給付費 (会計基準の見直し等に伴う経過措置分) | | 0 | (62) |
| 「01行53列」のうち、退職給付費 (会計基準の見直し等に伴う経過措置分) | | 0 | (63) |
| 「01行26列」のうち、 各種引当金繰入額の合計 | | 898 | (64) |
| 退職給付引当金繰入額 | | 0 | (65) |
| 賞与引当金繰入額 | | 898 | (66) |
| 01行64列 の内訳 | | | |
| 修繕引当金繰入額 | | 0 | (67) |
| 特別修繕引当金繰入額 | | 0 | (68) |
| 貸倒引当金繰入額 | | 0 | (69) |
| その他引当金繰入額 | | 0 | (70) |
| 「01行26列」のうち、たな卸資産評価損 | | 0 | (71) |
| 「01行54列」のうち、減損損失額 | | 0 | (72) |
| 「01行54列」のうち、繰延資産償却 | | 0 | (73) |
| 「01行51列」のうち、長期前受金戻入 | | 0 | (74) |
| 「01行23列」のうち、減価償却に 伴い収益化したもの | | 0 | (75) |

| 項目 | 行 | | |
|------------------------------------|-----|---|-----|
| | 0 2 | | (1) |
| 「02行05列」のうち、国の補正予算等 に基づく事業に係る繰入 | | 0 | (2) |
| 他会計繰入金合計 | | 0 | (3) |
| (1) 繰出基準に基づく繰入金 | | 0 | (4) |
| (2) 繰出基準以外の繰入金 | | 0 | (5) |
| ア 繰出基準に基づく事由に 係る上乗せ繰入 | | 0 | (6) |
| イ 繰出基準の事由以外の繰入 | | 0 | (7) |
| | | | (8) |

・消費税及び地方消費税に関する調

| | | | | | |
|---------------------|---------------------------|---|---|--------|------|
| 収益的 | 税 | 抜 | き | 57,659 | (9) |
| 収入 | 税 | 込 | み | 62,384 | (10) |
| 収益的 | 税 | 抜 | き | 63,102 | (11) |
| 支出 | 税 | 込 | み | 67,793 | (12) |
| 消費税及 び地方消 費税額 | 還付消費 税及び 地方消 費税額 | | | 0 | (13) |
| | 確定消費 税及び 地方消 費税額 | | | 2,198 | (14) |

・キャッシュ・フロー計算書に関する調

| | | |
|--------------------------|----------|------|
| (1) 業務活動による キャッシュ・フロー | 8,514 | (15) |
| (2) 投資活動による キャッシュ・フロー | 413 | (16) |
| (3) 財務活動による キャッシュ・フロー | △ 28,352 | (17) |
| (4) 資金に係る換算差額 | 0 | (18) |
| (5) 資金の増加額 (又は減少額) | △ 19,425 | (19) |
| (6) 資金期首残高 | 188,350 | (20) |
| (7) 資金期末残高 | 168,925 | (21) |

| | | | |
|---------------|---------|-------|------|
| 01行22列 の内訳 | 国庫補助金 | 0 | (22) |
| | 都道府県補助金 | 0 | (23) |
| | 工事負担金 | 1,692 | (24) |
| | 他会計繰入金 | 0 | (25) |
| | 寄付 | 0 | (26) |
| | 受贈 | 1,735 | (27) |
| | その他 | 0 | (28) |

令和元年度 公営企業（法適用） 工業用水道事業
21表 費用構成表

(単位：千円)

| 項 | 目 | 行 | 青梅・羽村地区 工業用水道企業団 | 列 番 号 |
|--------------------------|-----------------------|---|---------------------|-------------|
| 1. 職 員 給 与 費 | (1) 基 本 給 | 0 1 | 5,801 | (1) |
| | (2) 手 当 | ※ 通 勤 手 当 は 税 抜 き | 2,071 | (2) |
| | (3) 賃 金 | | 1,411 | (3) |
| | (4) 退 職 給 付 費 | | 0 | (4) |
| | (5) 法 定 福 利 費 | | 1,758 | (5) |
| | (6) 計 | | 11,041 | (6) |
| 2. 支 払 利 息 | | | 2,640 | (7) |
| 内 訳 | (1) 企 業 債 利 息 | | 2,640 | (8) |
| | (2) 一 時 借 入 金 利 息 | | 0 | (9) |
| | (3) 他 会 計 借 入 金 等 利 息 | | 0 | (10) |
| 3. 減 価 償 却 費 | | 17,600 | (11) | |
| 4. 動 力 費 | | 7,008 | (12) | |
| 5. 光 熱 水 費 | | 16 | (13) | |
| 6. 通 信 運 搬 費 | | 459 | (14) | |
| 7. 修 繕 費 | | 100 | (15) | |
| 8. 材 料 費 | | 0 | (16) | |
| 9. 薬 品 費 | | 0 | (17) | |
| 10. 路 面 復 旧 費 | | 0 | (18) | |
| 11. 委 託 料 | | 7,693 | (19) | |
| 内 訳 | (1) 原 水 及 び 浄 水 費 | | 0 | (20) |
| | (2) 配 水 及 び 給 水 費 | | 4,750 | (21) |
| | (3) 業 務 費 | | 2,888 | (22) |
| | (4) 総 係 費 | | 55 | (23) |
| | (5) そ の 他 | | 0 | (24) |
| 12. 負 担 金 | | 67 | (25) | |
| 13. 受 水 費 | | 0 | (26) | |
| うち 資 本 費 相 当 額 | | 0 | (27) | |
| 14. 市 町 村 交 付 金 | | 0 | (28) | |
| 15. そ の 他 | | 3,471 | (29) | |
| 16. 費 用 合 計 | | 50,095 | (30) | |

| 項 | 目 | 行 | 青梅・羽村地区 工業用水道企業団 | | |
|--|--|---------------------------|---------------------|-------|------|
| 17. 給 与 に 関 す る 調 査 | (1) 年 間 延 職 員 数 (人) | 0 1 | 12 | (31) | |
| | (2) 2 年 度 末 職 員 数 (人) | | 1 | (32) | |
| | (3) 基 本 給 | | 5,801 | (33) | |
| | 内 訳 | 給 料 | | 4,922 | (34) |
| | | 扶 養 手 当 | | 420 | (35) |
| | | 地 域 手 当 | | 459 | (36) |
| | (4) 手 当 | | 2,072 | (37) | |
| 内 訳 | 時 間 外 勤 務 手 当 | | 470 | (38) | |
| | 特 殊 勤 務 手 当 | | 0 | (39) | |
| | 期 末 勤 務 手 当 | | 1,602 | (40) | |
| そ の 他 | | 0 | (41) | | |
| (5) 計 | | 7,873 | (42) | | |
| (6) 延 年 齢 (歳) | | 50 | (43) | | |
| (7) 延 経 験 年 数 (年) | | 27 | (44) | | |
| 18. 退 職 に 関 す る 調 査 | (1) 退 職 手 当 支 出 額 | | 0 | (45) | |
| | 内 訳 | 収 益 的 支 出 分 | 0 | (46) | |
| | | 資 本 的 支 出 分 | 0 | (47) | |
| | | 退 職 給 付 引 当 金 取 り ぐ ず し 額 | 0 | (48) | |
| (2) 支 給 対 象 人 員 数 (人) | | 0 | (49) | | |
| (3) 延 支 給 月 数 (月) | | 0 | (50) | | |
| (4) 延 勤 続 年 数 (年) | | 0 | (51) | | |
| 01 行 10 列 の 内 訳 | (1) 一 般 会 計 借 入 金 利 息 | | 0 | (52) | |
| | (2) 他 事 業 借 入 金 利 息 | | 0 | (53) | |
| | (3) そ の 他 | | 0 | (54) | |
| 19. 広 報 活 動 費 | | 0 | (55) | | |
| 給 与 に 関 す る 調 査 | 職 員 一 人 当 たり 平 均 給 | | 0 | (56) | |
| | 退 職 手 当 平 均 支 給 月 数 | | 0 | (57) | |
| 20. 受 託 工 事 費 | | 13,007 | (58) | | |
| 21. 附 帯 事 業 費 | | 0 | (59) | | |
| 22. 材 料 及 び 不 用 品 売 却 原 価 | | 0 | (60) | | |
| 23. 経 常 費 用 | | 63,102 | (61) | | |
| | | | (62) | | |
| 企 業 債 利 息 に 対 し て 繰 入 れ た も の | 基 準 額 | | 0 | (63) | |
| | 実 繰 入 額 | | 0 | (64) | |
| | | | (65) | | |
| | | | (66) | | |
| 01 行 08 列 の うち | 償 却 原 価 法 に よ る 利 息 相 当 分 を 除 いた 企 業 債 利 息 | | 2,640 | (67) | |

(注) 単位
0.001月

令和元年度 公営企業（法適用） 工業用水道事業
22表 貸借対照表

(単位：千円)

| 項 目 | 行 | 青梅・羽村地区 工業用水道企業団 | 列 番 号 |
|---|-----------------------|---------------------|-------------|
| 1. 固 定 資 産 | 01 | 301,576 | (1) |
| (1) 有 形 固 定 資 産 | | 301,576 | (2) |
| ア 土 地 | | 8,895 | (3) |
| イ 償 却 資 産 | | 1,159,459 | (4) |
| うちリース資産 | | 0 | (5) |
| ウ 減 価 償 却 累 計 額(△) | | 866,778 | (6) |
| うちリース資産減価償却累計額(△) | | 0 | (7) |
| エ 建 設 仮 勘 定 | | 0 | (8) |
| オ そ の 他 | | 0 | (9) |
| (2) 無 形 固 定 資 産 | | 0 | (10) |
| (3) 投 資 そ の 他 の 資 産 | | 0 | (11) |
| | | | (12) |
| | | | (13) |
| 2. 流 動 資 産 | | 174,067 | (14) |
| うち | (1) 現 金 及 び 預 金 | 168,925 | (15) |
| | (2) 未 収 金 及 び 未 収 収 益 | 5,142 | (16) |
| | (3) 貸 倒 引 当 金 (△) | 0 | (17) |
| | (4) 貯 蔵 品 | 0 | (18) |
| | (5) 短 期 有 価 証 券 | 0 | (19) |
| 3. 繰 延 資 産 | | 0 | (20) |
| 4. 資 産 合 計 | | 475,643 | (21) |
| 5. 固 定 負 債 | | 43,012 | (22) |
| (1) 建 設 改 良 費 等 の 財 源 に 充 て る た め の 債 権 | | 34,666 | (23) |
| (2) そ の 他 の 企 業 債 権 | | 0 | (24) |
| (3) 再 建 設 借 入 金 (含 む 特 例 債) | | 0 | (25) |
| (4) 建 設 改 良 費 等 の 財 源 に 充 て る た め の 借 入 金 | | 0 | (26) |
| (5) そ の 他 の 長 期 借 入 金 | | 0 | (27) |
| (6) 引 当 金 | | 8,346 | (28) |
| (7) リ ー ス 債 務 | | 0 | (29) |
| (8) そ の 他 | | 0 | (30) |
| 6. 流 動 負 債 | | 26,831 | (31) |
| (1) 建 設 改 良 費 等 の 財 源 に 充 て る た め の 債 権 | | 23,987 | (32) |
| (2) そ の 他 の 企 業 債 権 | | 0 | (33) |
| (3) 建 設 改 良 費 等 の 財 源 に 充 て る た め の 借 入 金 | | 0 | (34) |
| (4) そ の 他 の 長 期 借 入 金 | | 0 | (35) |
| (5) 引 当 金 | | 898 | (36) |
| (6) リ ー ス 債 務 | | 0 | (37) |
| (7) 一 時 借 入 金 | | 0 | (38) |
| (8) 未 払 金 及 び 未 払 費 用 | | 1,946 | (39) |
| (9) 前 受 金 及 び 前 受 収 益 | | 0 | (40) |
| (10) そ の 他 | | 0 | (41) |
| 7. 繰 延 収 益 | | 44,761 | (42) |
| (1) 長 期 前 受 金 | | 212,361 | (43) |
| (2) 長 期 前 受 金 収 益 化 累 計 額 (△) | | 167,600 | (44) |
| 8. 負 債 合 計 | | 114,604 | (45) |

| 項 目 | 行 | 青梅・羽村地区 工業用水道企業団 | (46) |
|--|-------------------------|---------------------|--------------|
| 9. 資 本 金 | 01 | 300,021 | (46) |
| ア 固 有 資 本 金 (引 継 資 本 金) | | 300,021 | (47) |
| イ 再 評 価 組 入 資 本 金 | | 0 | (48) |
| ウ 繰 入 資 本 金 | | 0 | (49) |
| エ 組 入 成 資 本 金 (造 成 資 本 金) | | 0 | (50) |
| 10. 剰 余 金 | | 61,018 | (51) |
| (1) 資 本 剰 余 金 | | 88,549 | (52) |
| ア 国 庫 補 助 金 | | 0 | (53) |
| イ 都 道 府 県 補 助 金 | | 0 | (54) |
| ウ 工 事 負 担 金 | | 87,949 | (55) |
| エ 再 評 価 積 立 金 | | 0 | (56) |
| オ そ の 他 | | 600 | (57) |
| (2) 利 益 剰 余 金 | | △ 27,531 | (58) |
| ア 減 債 積 立 金 | | 9,530 | (59) |
| イ 利 益 積 立 金 | | 0 | (60) |
| ウ 建 設 改 良 積 立 金 | | 12,765 | (61) |
| エ そ の 他 積 立 金 | | 0 | (62) |
| オ { 当 年 度 未 処 理 分 金 | | 0 | (63) |
| 当 年 度 未 処 理 欠 損 金 (△) | | 49,826 | (64) |
| うち { 当 年 度 純 利 益 | | 0 | (65) |
| 当 年 度 純 損 失 (△) | | 5,443 | (66) |
| 11. そ の 他 有 価 証 券 評 価 差 額 | | 0 | (67) |
| 12. 資 本 合 計 | | 361,039 | (68) |
| 13. 負 債 ・ 資 本 合 計 | | 475,643 | (69) |
| 14. 不 良 債 務 | | 0 | (70) |
| 15. 実 質 資 金 不 足 額 | | 0 | (71) |
| 16. 資 本 不 足 額 (△) | | 0 | (72) |
| 17. 資 本 不 足 額 (繰 延 収 益 控 除 後) (△) | | 0 | (73) |
| 再 掲 | 経 常 利 益 | 0 | (74) |
| | 経 常 損 失 (△) | 5,443 | (75) |
| 01行28列の内訳 | 退 職 給 付 引 当 金 | 012 | 8,346 (1) |
| | 特 別 修 繕 引 当 金 | | 0 (2) |
| | そ の 他 引 当 金 | | 0 (3) |
| 01行36列の内訳 | 退 職 給 付 引 当 金 | | 0 (4) |
| | 賞 与 引 当 金 | | 898 (5) |
| | 修 繕 引 当 金 | | 0 (6) |
| | 特 別 修 繕 引 当 金 | | 0 (7) |
| | そ の 他 引 当 金 | | 0 (8) |
| 01行10列のうち | ア 出 資 金 | | 0 (9) |
| | 内 訳 | 他 公 営 企 業 出 資 金 | 0 (10) |
| | | そ の 他 出 資 金 | 0 (11) |
| | イ 長 期 貸 付 金 | | 0 (12) |
| | 内 訳 | 他 会 計 貸 付 金 | 0 (13) |
| | | そ の 他 貸 付 金 | 0 (14) |
| | ウ 基 金 | | 0 (15) |
| | エ 投 資 有 価 証 券 | | 0 (16) |
| | オ 前 払 退 職 手 当 組 合 負 担 金 | | 0 (17) |
| | 01行14列のうち | 短 期 貸 付 金 | |
| うち | | 一 般 短 期 貸 付 金 | 0 (19) |
| | | 他 会 計 貸 付 金 | 0 (20) |
| 01行32列及び33列のうち | 再 建 債 | | 0 (21) |
| 地方債に関する省令附則第8条の3に係るリース債務 (PFI法に基づく事業に係る建設事業費等) | | | |
| 01行43列の内訳 | 国 庫 補 助 金 | | 0 (23) |
| | 都 道 府 県 補 助 金 | | 0 (24) |
| | 工 事 負 担 金 | | 135,270 (25) |
| | 他 会 計 繰 入 金 | | 0 (26) |
| | 寄 附 | | 0 (27) |
| | 受 贈 | | 77,091 (28) |
| そ の 他 | | 0 (29) | |

令和元年度 公営企業（法適用） 工業用水道事業
23表 資本的収支に関する調

(単位：千円)

| 項 目 | 行 | 青梅・羽村地区 工業用水道企業団 | 列 番 号 |
|---------------------------|------------------------------|---------------------|--------------|
| 1. 資本的収入 | (1) 企業債 | 01 | 0 (1) |
| | ア 建設改良のための企業債 | | 0 (2) |
| | イ その他 | | 0 (3) |
| | (2) 他会計出資金 | | 0 (4) |
| | (3) 他会計負担金 | | 0 (5) |
| | (4) 他会計借入金 | | 0 (6) |
| | (5) 他会計補助金 | | 0 (7) |
| | (6) 固定資産売却代金 | | 0 (8) |
| | (7) 国庫補助金 | | 0 (9) |
| | (8) 都道府県補助金 | | 0 (10) |
| | (9) 工事負担金 | | 648 (11) |
| | (10) その他 | | 0 (12) |
| | (11) 計 (1)～(10) (a) | | 648 (13) |
| | (12) うち翌年度へ繰越される支出の財源充当額 (b) | | 0 (14) |
| (13) 前年度同意等債で今年度取入意分 (c) | | 0 (15) | |
| (14) 純計 (a)-{(b)+(c)} (d) | | 648 (16) | |
| 2. 資本的支出 | (1) 建設改良費 | | 204 (17) |
| | うち | | |
| | 職員給与費 | | 0 (18) |
| | 建設利息 | | 0 (19) |
| | 補助対象事業費 | | 0 (20) |
| | 上記に対する財源として の企業債 | | 0 (21) |
| | 単独事業費 | | 204 (22) |
| | 上記に対する財源として の企業債 | | 0 (23) |
| | 企業内財政融資資金 | | 0 (24) |
| | 地方公共団体 金融機関資金 | | 0 (25) |
| | 債訳その他 | | 0 (26) |
| | 国庫補助金 | | 0 (27) |
| | 都道府県補助金 | | 0 (28) |
| | 工事負担金 | | 0 (29) |
| | 他会計繰入金 | | 0 (30) |
| | その他 | | 204 (31) |
| | (2) 企業債償還金 | | 28,352 (32) |
| | うち | | |
| | 政府資金に係る分 繰上償還金 | | 0 (33) |
| | 地方公共団体金融機関 資金に係る繰上償還金 | | 0 (34) |
| | その他資金に係る分 繰上償還金 | | 0 (35) |
| ア 建設改良のための企業債 | | 28,352 (36) | |
| イ その他 | | 0 (37) | |
| (3) 他会計からの 長期借入金返還額 | | 0 (38) | |
| (4) 他会計への支出金 | | 0 (39) | |
| (5) その他 | | 0 (40) | |
| (6) 計 (1)～(5) (e) | | 28,556 (41) | |
| 3. 差引 | | | |
| (1) 差額 | | 0 (42) | |
| (d)-(e) (2) 不足額 (△) (f) | | 27,908 (43) | |
| 4. 補填財源 | (1) 過年度分損益勘定留保資金 | | 27,908 (44) |
| | (2) 当年度分損益勘定留保資金 | | 0 (45) |
| | (3) 繰越利益剰余金処分額 | | 0 (46) |
| | (4) 当年度利益剰余金処分額 | | 0 (47) |
| | (5) 積立金取りくずし額 | | 0 (48) |
| | (6) 繰越工事資金 | | 0 (49) |
| | (7) その他 | | 0 (50) |
| | うち消費税及び地方消費税 資本的収支調整額 | | 0 (51) |
| (8) 計 (1)～(7) (g) | | 27,908 (52) | |
| 5. 補填財源不足額 (△) (f) - (g) | | 0 (53) | |
| 6. 当年度同意等債で未借入又は未発行の額 | | 0 (54) | |
| 期首資産等状況調 | 1. 固定資産 | | 319,054 (55) |
| | 2. 流動資産 | | 193,286 (56) |
| | 3. うち未収金 | | 4,936 (57) |
| | 4. 資本金 | | 300,021 (58) |
| | 5. 剰余金 | | 65,861 (59) |
| | 6. 負債・資本合計 | | 512,340 (60) |
| | 7. 繰延収益 | | 48,188 (61) |
| | 8. その他有価証券評価差額 | | 0 (62) |

| 項 目 | 行 | 青梅・羽村地区 工業用水道企業団 | | |
|----------------------------------|-------------------------|---------------------|----------|---------|
| | 02 | | (1) | |
| 行政投資実績調 | 投資額(税込み) | | 312 (2) | |
| | 財源内訳 | 国費 | | 0 (3) |
| | | 都道府県費 | | 0 (4) |
| | | 市町村費 | | 312 (5) |
| | 「01行17列」のうち用地取得費 | | | 0 (12) |
| | 上記の内訳 | 補助対象事業分 | | 0 (13) |
| | | 単独事業分 | | 0 (14) |
| | 「02行12列」のうち先行取得用地分 | | | 0 (15) |
| | 取得用地面積 (㎡) | | | 0 (16) |
| | 上記の内訳 | 補助対象事業分 (㎡) | | 0 (17) |
| | | 単独事業分 (㎡) | | 0 (18) |
| | 「02行16列」のうち先行取得用地面積 (㎡) | | | 0 (19) |
| | 建設改良費の翌年度への繰越額 | | | 0 (20) |
| | 上記の内訳 | 補助対象事業分 | | 0 (21) |
| | | 単独事業分 | | 0 (22) |
| | 02行20列の内訳 | 継続費 通次繰越額 | | 0 (23) |
| | | 建設改良繰越額 | | 0 (24) |
| 事故繰越繰越額 | | | 0 (25) | |
| 事業繰越額 | | | 0 (26) | |
| 01行17列の内訳 | 新增設に関するもの | | 0 (27) | |
| | 改良に関するもの | | 204 (28) | |
| 他会計繰入金合計 | | | 0 (29) | |
| (1) 繰出基準に基づく繰入金 | | | 0 (30) | |
| (2) 繰出基準以外の繰入金 | | | 0 (31) | |
| ア 繰出基準に基づく事由に係る繰上繰入金 | | | 0 (32) | |
| イ 繰出基準の事由以外の繰入 | | | 0 (33) | |
| 「02行31列」のうち、国の補正予算等に基づく事業に係る繰入 | | | 0 (34) | |
| | | | 0 (35) | |
| 企業債償還に対して繰入れたもの | | | 0 (36) | |
| 基準額 | | | 0 (37) | |
| 実繰入額 | | | 0 (38) | |
| 「21表63,64列」再掲 企業債利息に対して繰入れたもの | | | 0 (39) | |
| 基準額 | | | 0 (40) | |
| 実繰入額 | | | 0 (41) | |
| | | | 0 (42) | |
| 繰入再掲 | | | 0 (43) | |
| 企業債元利償還金に対して繰入れたもの | | | 0 (44) | |
| 基準額 | | | 0 (45) | |
| 実繰入額 | | | 0 (46) | |
| | | | 0 (47) | |
| 民間資金による借換にかかるもの | | | 0 (48) | |
| 01行03列のうち | 市中銀行 | | 0 (49) | |
| | 市中銀行以外の金融機関 | | 0 (50) | |
| | 市場公募債 | | 0 (51) | |
| その他 | | | 0 (52) | |
| | | | 0 (53) | |
| | | | 0 (54) | |
| | | | 0 (55) | |
| | | | 0 (56) | |

令和元年度 公営企業（法適用） 工業用水道事業
24表 企業債に関する調

(単位：千円)

| 行 | 列 | 項 目 | 青梅・羽村地区 工業用水道企業団 |
|----|----|--|---------------------|
| 1 | 12 | 企業債現在高 | 58,653 |
| 2 | 12 | 政府資金 財政融資 | 45,108 |
| 3 | 12 | 政府資金 郵貯 | 0 |
| 4 | 12 | 政府資金 簡保 | 0 |
| 5 | 12 | 地方公共団体金融機構 | 13,545 |
| 6 | 12 | 市中銀行 | 0 |
| 7 | 12 | 市中銀行以外の金融機関 | 0 |
| 8 | 12 | 市場公募債 | 0 |
| 9 | 12 | 共済組合 | 0 |
| 10 | 12 | 政府保証付外債 | 0 |
| 11 | 12 | 交付公債 | 0 |
| 12 | 12 | その他 | 0 |
| 1 | 13 | 建設改良費等以外の経費に対する企業債現在高 | 0 |
| 1 | 14 | 企業債現在高のうち 証書借入分 | 58,653 |
| 1 | 15 | 企業債現在高のうち 証券発行分 | 0 |
| 1 | 16 | 企業債の償還に要する資金の全部又は一部を一般会計等において負担することを定めている場合、その金額 | 0 |
| 1 | 1 | 起債前借 | 0 |
| 1 | 2 | 1. 0%未満 | 0 |
| 1 | 3 | 1. 0%以上2. 0%未満 | 0 |
| 1 | 4 | 2. 0%以上3. 0%未満 | 12,148 |
| 1 | 5 | 3. 0%以上4. 0%未満 | 39,241 |
| 1 | 6 | 4. 0%以上5. 0%未満 | 7,264 |
| 1 | 7 | 5. 0%以上6. 0%未満 | 0 |
| 1 | 8 | 6. 0%以上7. 0%未満 | 0 |
| 1 | 9 | 7. 0%以上7. 5%未満 | 0 |
| 1 | 10 | 7. 5%以上8. 0%未満 | 0 |
| 1 | 11 | 8. 0%以上 | 0 |

令和元年度 公営企業（法適用） 工業用水道事業
40表 繰入金に関する調

(単位：千円)

| 項 目 | | | 行 | 青梅・羽村地区 工業用水道企業団 | 列 番 号 | 項 目 | | | 行 | 青梅・羽村地区 工業用水道企業団 | | | |
|-------------|--------------|----------|------|---------------------|-------------|-------------------------------------|---------|-------------|---------------------|---------------------|------|------|------|
| 1. 損益勘定外収入金 | (1) 営業収益 | ア 他会計負担金 | 基準額 | 0 | 1 | 0 | (1) 繰入金 | (2) 他会計補助金 | 基準額 | 0 | 2 | 0 | (1) |
| | | | 実績入額 | | | 0 | | | | 実績入額 | | | 0 |
| | (ア) 消火栓維持管理費 | 基準額 | | | 0 | (3) | 2. 資産 | | | | | | (3) |
| | | 実績入額 | | | 0 | (4) | | | | | | | |
| | (イ) その他 | 基準額 | | | 0 | (7) | | | | | | | (5) |
| | | 実績入額 | | | 0 | (8) | | | | | | | |
| | ア 他会計補助金 | 基準額 | | | 0 | (9) | | | | | | | (7) |
| | | 実績入額 | | | 0 | (10) | | | | | | | |
| | (2) 営業勘定外収入 | | | | | (11) | | | | | | | (9) |
| | | | | | | (12) | | | | | | | |
| | | | | | | (13) | | | | | | | (11) |
| | | | | | | (14) | | | | | | | |
| | | | | | | (15) | | | | | | | (13) |
| | | | | | | (16) | | | | | | | |
| | | | | | | (17) | | | | | | | (15) |
| | | | | | | (18) | | | | | | | |
| | | | | | | (19) | | | | | | | (17) |
| | | | | | | (20) | | | | | | | |
| | | | | | | (21) | | | | | | | (19) |
| | | | | | | (22) | | | | | | | |
| | | | | | | (23) | | | | | | | (21) |
| | | | | | | (24) | | | | | | | |
| | | | | | | (25) | | | ア 経営戦略の策定に要する経費 | 基準額 | | 0 | (23) |
| | | | | | | (26) | | | | | 実績入額 | | 0 |
| | | | | | | (27) | | | イ 経営支援の活用 に要する経費 | 基準額 | | | (25) |
| | | | | | | (28) | | | | | 実績入額 | | |
| | | | | | | (29) | | | ウ 児童手当に 要する経費 | 基準額 | | 0 | (27) |
| | | | | | | (30) | | | | | 実績入額 | | 0 |
| | | | | | | (31) | | | | | | | (29) |
| | | | | | | (32) | | | | | | | |
| | | | | | | (33) | | | エ 災害復旧費 | 基準額 | | 0 | (31) |
| | | | | | | (34) | | | | | 実績入額 | | 0 |
| | | | | | | (35) | | | オ その他 | 基準額 | | 0 | (33) |
| | | | | | | (36) | | | | | 実績入額 | | 0 |
| | | | | | | (37) | | | (3) 他会計負担金 | 基準額 | | 0 | (35) |
| | | | | | | (38) | | | | | 実績入額 | | 0 |
| | | | | | | (39) | | | ア 消火栓設置費 | 基準額 | | 0 | (37) |
| | | | | | | (40) | | | | | 実績入額 | | 0 |
| | | | | | | (41) | | | | | | | (39) |
| | | | | | | (42) | | | | | | | |
| | | | | | | (43) | | | イ その他 | 基準額 | | 0 | (41) |
| | | | | | | (44) | | | | | 実績入額 | | 0 |
| | | | | | (45) | 3. 繰入金計 | | | 基準額 | | 0 | (43) | |
| | | | | | (46) | | | | | 実績入額 | | 0 | (44) |
| | | | | | (47) | 4. 実繰入額が基準額を超える部分 | 収益勘定繰入金 | 営収 | 他会計負担金 | | 0 | (45) | |
| | | | | | (48) | | | | 業収 | 他会計補助金 | | 0 | (46) |
| | | | | | (49) | | | 業外 | | | | (47) | |
| | | | | | (50) | | | | 特別益 | 他会計繰入金 | | 0 | (48) |
| | | | | | (51) | | | 資本勘定 | 他会計繰入金 | | 0 | (49) | |
| | | | | | (52) | | | | | 他会計出資金 | | 0 | (50) |
| | | | | | (53) | | | | 他会計負担金 | | 0 | (51) | |
| | | | | | (54) | | | | | 他会計補助金 | | 0 | (52) |
| | | | | | (55) | 5. 収益勘定他会計 | | 合 計 | | | 0 | (53) | |
| | | | | | (56) | | | | | 繰出基準等に基づくもの | | | 0 |
| | | | | | (57) | 6. 資本勘定他会計借入金 | | 繰出基準等に基づくもの | | | 0 | (55) | |
| | | | | | (58) | | | | その他 | | | 0 | (56) |
| | | | | | (59) | 7. 基準外繰入金合計 (02行) (54)+(56)+(58) | | 繰入合計 | | | 0 | (57) | |
| | | | | | (60) | | | | その他 | | | 0 | (58) |
| | | | | | (61) | | | | 基準額 | | 0 | (59) | |
| | | | | | (62) | | | | | 実績入額 | | 0 | (60) |
| | | | | | (61) | | | | | | | (61) | |
| | | | | | (62) | | | | | | | (62) | |

令和元年度 公営企業（法適用） 工業用水道事業
45表 企業債年度別償還状況調

（単位：千円）

| 行 | 列 | 項 目 | 青梅・羽村地区 工業用水道企業団 |
|---|----|----------------|---------------------|
| 1 | 12 | 令和2年度 元金合計 | 23,987 |
| 1 | 1 | 政府資金 財政融資 元金 | 10,442 |
| 1 | 2 | 政府資金 郵貯 元金 | 0 |
| 1 | 3 | 政府資金 簡保 元金 | 0 |
| 1 | 4 | 地方公共団体金融機構 元金 | 13,545 |
| 1 | 5 | 市中銀行 元金 | 0 |
| 1 | 6 | 市中銀行以外の金融機関 元金 | 0 |
| 1 | 7 | 市場公募債 元金 | 0 |
| 1 | 8 | 共済組合 元金 | 0 |
| 1 | 9 | 政府保証付外債 元金 | 0 |
| 1 | 10 | 交付公債 元金 | 0 |
| 1 | 11 | その他 元金 | 0 |
| 2 | 12 | 令和2年度 利子合計 | 1,685 |
| 2 | 1 | 政府資金 財政融資 利子 | 1,354 |
| 2 | 2 | 政府資金 郵貯 利子 | 0 |
| 2 | 3 | 政府資金 簡保 利子 | 0 |
| 2 | 4 | 地方公共団体金融機構 利子 | 331 |
| 2 | 5 | 市中銀行 利子 | 0 |
| 2 | 6 | 市中銀行以外の金融機関 利子 | 0 |
| 2 | 7 | 市場公募債 利子 | 0 |
| 2 | 8 | 共済組合 利子 | 0 |
| 2 | 9 | 政府保証付外債 利子 | 0 |
| 2 | 10 | 交付公債 利子 | 0 |
| 2 | 11 | その他 利子 | 0 |
| 3 | 12 | 令和3年度 元金合計 | 10,795 |
| 3 | 1 | 政府資金 財政融資 元金 | 10,795 |
| 3 | 2 | 政府資金 郵貯 元金 | 0 |
| 3 | 3 | 政府資金 簡保 元金 | 0 |
| 3 | 4 | 地方公共団体金融機構 元金 | 0 |
| 3 | 5 | 市中銀行 元金 | 0 |
| 3 | 6 | 市中銀行以外の金融機関 元金 | 0 |
| 3 | 7 | 市場公募債 元金 | 0 |
| 3 | 8 | 共済組合 元金 | 0 |
| 3 | 9 | 政府保証付外債 元金 | 0 |
| 3 | 10 | 交付公債 元金 | 0 |
| 3 | 11 | その他 元金 | 0 |
| 4 | 12 | 令和3年度 利子合計 | 1,001 |
| 4 | 1 | 政府資金 財政融資 利子 | 1,001 |
| 4 | 2 | 政府資金 郵貯 利子 | 0 |
| 4 | 3 | 政府資金 簡保 利子 | 0 |
| 4 | 4 | 地方公共団体金融機構 利子 | 0 |
| 4 | 5 | 市中銀行 利子 | 0 |
| 4 | 6 | 市中銀行以外の金融機関 利子 | 0 |
| 4 | 7 | 市場公募債 利子 | 0 |
| 4 | 8 | 共済組合 利子 | 0 |
| 4 | 9 | 政府保証付外債 利子 | 0 |
| 4 | 10 | 交付公債 利子 | 0 |
| 4 | 11 | その他 利子 | 0 |
| 5 | 12 | 令和4年度 元金合計 | 11,160 |
| 5 | 1 | 政府資金 財政融資 元金 | 11,160 |
| 5 | 2 | 政府資金 郵貯 元金 | 0 |
| 5 | 3 | 政府資金 簡保 元金 | 0 |
| 5 | 4 | 地方公共団体金融機構 元金 | 0 |
| 5 | 5 | 市中銀行 元金 | 0 |
| 5 | 6 | 市中銀行以外の金融機関 元金 | 0 |
| 5 | 7 | 市場公募債 元金 | 0 |
| 5 | 8 | 共済組合 元金 | 0 |
| 5 | 9 | 政府保証付外債 元金 | 0 |
| 5 | 10 | 交付公債 元金 | 0 |
| 5 | 11 | その他 元金 | 0 |
| 6 | 12 | 令和4年度 利子合計 | 636 |
| 6 | 1 | 政府資金 財政融資 利子 | 636 |
| 6 | 2 | 政府資金 郵貯 利子 | 0 |
| 6 | 3 | 政府資金 簡保 利子 | 0 |
| 6 | 4 | 地方公共団体金融機構 利子 | 0 |
| 6 | 5 | 市中銀行 利子 | 0 |
| 6 | 6 | 市中銀行以外の金融機関 利子 | 0 |
| 6 | 7 | 市場公募債 利子 | 0 |
| 6 | 8 | 共済組合 利子 | 0 |
| 6 | 9 | 政府保証付外債 利子 | 0 |
| 6 | 10 | 交付公債 利子 | 0 |
| 6 | 11 | その他 利子 | 0 |

令和元年度 公営企業（法適用） 工業用水道事業
45表 企業債年度別償還状況調

（単位：千円）

| 行 | 列 | 項 目 | 青梅・羽村地区 工業用水道企業団 |
|----|----|----------------|---------------------|
| 7 | 12 | 令和5年度 元金合計 | 8,886 |
| 7 | 1 | 政府資金 財政融資 元金 | 8,886 |
| 7 | 2 | 政府資金 郵貯 元金 | 0 |
| 7 | 3 | 政府資金 簡保 元金 | 0 |
| 7 | 4 | 地方公共団体金融機構 元金 | 0 |
| 7 | 5 | 市中銀行 元金 | 0 |
| 7 | 6 | 市中銀行以外の金融機関 元金 | 0 |
| 7 | 7 | 市場公募債 元金 | 0 |
| 7 | 8 | 共済組合 元金 | 0 |
| 7 | 9 | 政府保証付外債 元金 | 0 |
| 7 | 10 | 交付公債 元金 | 0 |
| 7 | 11 | その他 元金 | 0 |
| 8 | 12 | 令和5年度 利子合計 | 288 |
| 8 | 1 | 政府資金 財政融資 利子 | 288 |
| 8 | 2 | 政府資金 郵貯 利子 | 0 |
| 8 | 3 | 政府資金 簡保 利子 | 0 |
| 8 | 4 | 地方公共団体金融機構 利子 | 0 |
| 8 | 5 | 市中銀行 利子 | 0 |
| 8 | 6 | 市中銀行以外の金融機関 利子 | 0 |
| 8 | 7 | 市場公募債 利子 | 0 |
| 8 | 8 | 共済組合 利子 | 0 |
| 8 | 9 | 政府保証付外債 利子 | 0 |
| 8 | 10 | 交付公債 利子 | 0 |
| 8 | 11 | その他 利子 | 0 |
| 9 | 12 | 令和6年度 元金合計 | 2,212 |
| 9 | 1 | 政府資金 財政融資 元金 | 2,212 |
| 9 | 2 | 政府資金 郵貯 元金 | 0 |
| 9 | 3 | 政府資金 簡保 元金 | 0 |
| 9 | 4 | 地方公共団体金融機構 元金 | 0 |
| 9 | 5 | 市中銀行 元金 | 0 |
| 9 | 6 | 市中銀行以外の金融機関 元金 | 0 |
| 9 | 7 | 市場公募債 元金 | 0 |
| 9 | 8 | 共済組合 元金 | 0 |
| 9 | 9 | 政府保証付外債 元金 | 0 |
| 9 | 10 | 交付公債 元金 | 0 |
| 9 | 11 | その他 元金 | 0 |
| 10 | 12 | 令和6年度 利子合計 | 75 |
| 10 | 1 | 政府資金 財政融資 利子 | 75 |
| 10 | 2 | 政府資金 郵貯 利子 | 0 |
| 10 | 3 | 政府資金 簡保 利子 | 0 |
| 10 | 4 | 地方公共団体金融機構 利子 | 0 |
| 10 | 5 | 市中銀行 利子 | 0 |
| 10 | 6 | 市中銀行以外の金融機関 利子 | 0 |
| 10 | 7 | 市場公募債 利子 | 0 |
| 10 | 8 | 共済組合 利子 | 0 |
| 10 | 9 | 政府保証付外債 利子 | 0 |
| 10 | 10 | 交付公債 利子 | 0 |
| 10 | 11 | その他 利子 | 0 |
| 11 | 12 | 令和7年度 元金合計 | 1,073 |
| 11 | 1 | 政府資金 財政融資 元金 | 1,073 |
| 11 | 2 | 政府資金 郵貯 元金 | 0 |
| 11 | 3 | 政府資金 簡保 元金 | 0 |
| 11 | 4 | 地方公共団体金融機構 元金 | 0 |
| 11 | 5 | 市中銀行 元金 | 0 |
| 11 | 6 | 市中銀行以外の金融機関 元金 | 0 |
| 11 | 7 | 市場公募債 元金 | 0 |
| 11 | 8 | 共済組合 元金 | 0 |
| 11 | 9 | 政府保証付外債 元金 | 0 |
| 11 | 10 | 交付公債 元金 | 0 |
| 11 | 11 | その他 元金 | 0 |
| 12 | 12 | 令和7年度 利子合計 | 28 |
| 12 | 1 | 政府資金 財政融資 利子 | 28 |
| 12 | 2 | 政府資金 郵貯 利子 | 0 |
| 12 | 3 | 政府資金 簡保 利子 | 0 |
| 12 | 4 | 地方公共団体金融機構 利子 | 0 |
| 12 | 5 | 市中銀行 利子 | 0 |
| 12 | 6 | 市中銀行以外の金融機関 利子 | 0 |
| 12 | 7 | 市場公募債 利子 | 0 |
| 12 | 8 | 共済組合 利子 | 0 |
| 12 | 9 | 政府保証付外債 利子 | 0 |
| 12 | 10 | 交付公債 利子 | 0 |
| 12 | 11 | その他 利子 | 0 |

令和元年度 公営企業（法適用） 工業用水道事業
45表 企業債年度別償還状況調

（単位：千円）

| 行 | 列 | 項 目 | 青梅・羽村地区 工業用水道企業団 |
|----|----|----------------|---------------------|
| 13 | 12 | 令和8年度 元金合計 | 540 |
| 13 | 1 | 政府資金 財政融資 元金 | 540 |
| 13 | 2 | 政府資金 郵貯 元金 | 0 |
| 13 | 3 | 政府資金 簡保 元金 | 0 |
| 13 | 4 | 地方公共団体金融機構 元金 | 0 |
| 13 | 5 | 市中銀行 元金 | 0 |
| 13 | 6 | 市中銀行以外の金融機関 元金 | 0 |
| 13 | 7 | 市場公募債 元金 | 0 |
| 13 | 8 | 共済組合 元金 | 0 |
| 13 | 9 | 政府保証付外債 元金 | 0 |
| 13 | 10 | 交付公債 元金 | 0 |
| 13 | 11 | その他 元金 | 0 |
| 14 | 12 | 令和8年度 利子合計 | 9 |
| 14 | 1 | 政府資金 財政融資 利子 | 9 |
| 14 | 2 | 政府資金 郵貯 利子 | 0 |
| 14 | 3 | 政府資金 簡保 利子 | 0 |
| 14 | 4 | 地方公共団体金融機構 利子 | 0 |
| 14 | 5 | 市中銀行 利子 | 0 |
| 14 | 6 | 市中銀行以外の金融機関 利子 | 0 |
| 14 | 7 | 市場公募債 利子 | 0 |
| 14 | 8 | 共済組合 利子 | 0 |
| 14 | 9 | 政府保証付外債 利子 | 0 |
| 14 | 10 | 交付公債 利子 | 0 |
| 14 | 11 | その他 利子 | 0 |
| 15 | 12 | 令和9年度 元金合計 | 0 |
| 15 | 1 | 政府資金 財政融資 元金 | 0 |
| 15 | 2 | 政府資金 郵貯 元金 | 0 |
| 15 | 3 | 政府資金 簡保 元金 | 0 |
| 15 | 4 | 地方公共団体金融機構 元金 | 0 |
| 15 | 5 | 市中銀行 元金 | 0 |
| 15 | 6 | 市中銀行以外の金融機関 元金 | 0 |
| 15 | 7 | 市場公募債 元金 | 0 |
| 15 | 8 | 共済組合 元金 | 0 |
| 15 | 9 | 政府保証付外債 元金 | 0 |
| 15 | 10 | 交付公債 元金 | 0 |
| 15 | 11 | その他 元金 | 0 |
| 16 | 12 | 令和9年度 利子合計 | 0 |
| 16 | 1 | 政府資金 財政融資 利子 | 0 |
| 16 | 2 | 政府資金 郵貯 利子 | 0 |
| 16 | 3 | 政府資金 簡保 利子 | 0 |
| 16 | 4 | 地方公共団体金融機構 利子 | 0 |
| 16 | 5 | 市中銀行 利子 | 0 |
| 16 | 6 | 市中銀行以外の金融機関 利子 | 0 |
| 16 | 7 | 市場公募債 利子 | 0 |
| 16 | 8 | 共済組合 利子 | 0 |
| 16 | 9 | 政府保証付外債 利子 | 0 |
| 16 | 10 | 交付公債 利子 | 0 |
| 16 | 11 | その他 利子 | 0 |
| 17 | 12 | 令和10年度 元金合計 | 0 |
| 17 | 1 | 政府資金 財政融資 元金 | 0 |
| 17 | 2 | 政府資金 郵貯 元金 | 0 |
| 17 | 3 | 政府資金 簡保 元金 | 0 |
| 17 | 4 | 地方公共団体金融機構 元金 | 0 |
| 17 | 5 | 市中銀行 元金 | 0 |
| 17 | 6 | 市中銀行以外の金融機関 元金 | 0 |
| 17 | 7 | 市場公募債 元金 | 0 |
| 17 | 8 | 共済組合 元金 | 0 |
| 17 | 9 | 政府保証付外債 元金 | 0 |
| 17 | 10 | 交付公債 元金 | 0 |
| 17 | 11 | その他 元金 | 0 |
| 18 | 12 | 令和10年度 利子合計 | 0 |
| 18 | 1 | 政府資金 財政融資 利子 | 0 |
| 18 | 2 | 政府資金 郵貯 利子 | 0 |
| 18 | 3 | 政府資金 簡保 利子 | 0 |
| 18 | 4 | 地方公共団体金融機構 利子 | 0 |
| 18 | 5 | 市中銀行 利子 | 0 |
| 18 | 6 | 市中銀行以外の金融機関 利子 | 0 |
| 18 | 7 | 市場公募債 利子 | 0 |
| 18 | 8 | 共済組合 利子 | 0 |
| 18 | 9 | 政府保証付外債 利子 | 0 |
| 18 | 10 | 交付公債 利子 | 0 |
| 18 | 11 | その他 利子 | 0 |

令和元年度 公営企業（法適用） 工業用水道事業
45表 企業債年度別償還状況調

（単位：千円）

| 行 | 列 | 項 目 | 青梅・羽村地区 工業用水道企業団 |
|----|----|----------------|---------------------|
| 19 | 12 | 令和11年度 元金合計 | 0 |
| 19 | 1 | 政府資金 財政融資 元金 | 0 |
| 19 | 2 | 政府資金 郵貯 元金 | 0 |
| 19 | 3 | 政府資金 簡保 元金 | 0 |
| 19 | 4 | 地方公共団体金融機構 元金 | 0 |
| 19 | 5 | 市中銀行 元金 | 0 |
| 19 | 6 | 市中銀行以外の金融機関 元金 | 0 |
| 19 | 7 | 市場公募債 元金 | 0 |
| 19 | 8 | 共済組合 元金 | 0 |
| 19 | 9 | 政府保証付外債 元金 | 0 |
| 19 | 10 | 交付公債 元金 | 0 |
| 19 | 11 | その他 元金 | 0 |
| 20 | 12 | 令和11年度 利子合計 | 0 |
| 20 | 1 | 政府資金 財政融資 利子 | 0 |
| 20 | 2 | 政府資金 郵貯 利子 | 0 |
| 20 | 3 | 政府資金 簡保 利子 | 0 |
| 20 | 4 | 地方公共団体金融機構 利子 | 0 |
| 20 | 5 | 市中銀行 利子 | 0 |
| 20 | 6 | 市中銀行以外の金融機関 利子 | 0 |
| 20 | 7 | 市場公募債 利子 | 0 |
| 20 | 8 | 共済組合 利子 | 0 |
| 20 | 9 | 政府保証付外債 利子 | 0 |
| 20 | 10 | 交付公債 利子 | 0 |
| 20 | 11 | その他 利子 | 0 |
| 21 | 12 | 令和12年度以降 元金合計 | 0 |
| 21 | 1 | 政府資金 財政融資 元金 | 0 |
| 21 | 2 | 政府資金 郵貯 元金 | 0 |
| 21 | 3 | 政府資金 簡保 元金 | 0 |
| 21 | 4 | 地方公共団体金融機構 元金 | 0 |
| 21 | 5 | 市中銀行 元金 | 0 |
| 21 | 6 | 市中銀行以外の金融機関 元金 | 0 |
| 21 | 7 | 市場公募債 元金 | 0 |
| 21 | 8 | 共済組合 元金 | 0 |
| 21 | 9 | 政府保証付外債 元金 | 0 |
| 21 | 10 | 交付公債 元金 | 0 |
| 21 | 11 | その他 元金 | 0 |
| 22 | 12 | 令和12年度以降 利子合計 | 0 |
| 22 | 1 | 政府資金 財政融資 利子 | 0 |
| 22 | 2 | 政府資金 郵貯 利子 | 0 |
| 22 | 3 | 政府資金 簡保 利子 | 0 |
| 22 | 4 | 地方公共団体金融機構 利子 | 0 |
| 22 | 5 | 市中銀行 利子 | 0 |
| 22 | 6 | 市中銀行以外の金融機関 利子 | 0 |
| 22 | 7 | 市場公募債 利子 | 0 |
| 22 | 8 | 共済組合 利子 | 0 |
| 22 | 9 | 政府保証付外債 利子 | 0 |
| 22 | 10 | 交付公債 利子 | 0 |
| 22 | 11 | その他 利子 | 0 |
| 23 | 12 | 起債前借額 | 0 |
| 23 | 1 | 政府資金 財政融資 | 0 |
| 23 | 2 | 政府資金 郵貯 | 0 |
| 23 | 3 | 政府資金 簡保 | 0 |
| 23 | 4 | 地方公共団体金融機構 | 0 |
| 23 | 5 | 市中銀行 | 0 |
| 23 | 6 | 市中銀行以外の金融機関 | 0 |
| 23 | 7 | 市場公募債 | 0 |
| 23 | 8 | 共済組合 | 0 |
| 23 | 9 | 政府保証付外債 | 0 |
| 23 | 10 | 交付公債 | 0 |
| 23 | 11 | その他 | 0 |
| 24 | 12 | 合計（元金計＋起債前借額） | 58,653 |
| 24 | 1 | 政府資金 財政融資 | 45,108 |
| 24 | 2 | 政府資金 郵貯 | 0 |
| 24 | 3 | 政府資金 簡保 | 0 |
| 24 | 4 | 地方公共団体金融機構 | 13,545 |
| 24 | 5 | 市中銀行 | 0 |
| 24 | 6 | 市中銀行以外の金融機関 | 0 |
| 24 | 7 | 市場公募債 | 0 |
| 24 | 8 | 共済組合 | 0 |
| 24 | 9 | 政府保証付外債 | 0 |
| 24 | 10 | 交付公債 | 0 |
| 24 | 11 | その他 | 0 |

令和元年度 公営企業（法適用） 工業用水道事業
財務分析に関する調

(単位：%)

| | | 青梅・羽村地区 工業用水道企業団 |
|----|------------------|---------------------|
| 1 | 自己資本構成比率 | 85.3 |
| 2 | 固定資産対長期資本比率 | 67.2 |
| 3 | 流動比率 | 648.8 |
| 4 | 総収支比率 | 91.4 |
| 5 | 経常収支比率 | 91.4 |
| 6 | 営業収支比率 | 86.7 |
| 7 | 企業債元金償還金対減価償却額比率 | 200.0 |
| 8 | 企業債元金償還金対料金収入比率 | 68.9 |
| 9 | 企業債利息対料金収入比率 | 6.4 |
| 10 | 企業債元利償還金対料金収入比率 | 75.3 |
| 11 | 職員給与費対料金収入比率 | 20.4 |
| 12 | 有形固定資産減価償却率 | 74.8 |
| 13 | 料金単価(円) | 49.6 |
| 14 | 供給原価(円) | 56.3 |

(3) 交通事業
(自動車運送事業)

令和元年度 公営企業（法適用） 交通事業
04表 施設及び業務概況に関する調

| 項 目 | | 行 | 列 番 号 | 三宅村 | 八丈町 | 合計 |
|----------------------------|-------------------------------|-----------------|-------------|-----------|------------|--------|
| 1. 事業開始年月日 | M. 明治 | 0 1 | (1) | S23. 4. 1 | S32. 10. 1 | |
| | T. 大正 | | | | | |
| | S. 昭和 | | | | | |
| | H. 平成 | | | | | |
| | R. 令和 | | | | | |
| 2. 法適用年月日 | S. 昭和 | | (2) | S31. 4. 1 | S36. 6. 1 | |
| | H. 平成 | | | | | |
| | R. 令和 | | | | | |
| 3. 法適用区分(当然全部) | | | (3) | | | |
| 3. 法適用区分(当然全部) | | | (4) | 1 | 1 | |
| 4. 管理者 | 設置 | | (5) | | ● | |
| | 非設置 | | | ● | | |
| 5. (1) 路線 | ア 営業路線 (km) | (注)単位 0. 1km | (6) | 54. 5 | 71. 5 | 126 |
| | イ 運転系統 本数(本) | | (7) | 13 | 9 | 22 |
| 施設 | | | (8) | | | |
| | ア 在籍車両 数(両) | 乗 合 | (9) | 7 | 4 | 11 |
| | | 貸 切 | (10) | 3 | 7 | 10 |
| | イ 年間延在 籍車両数 (両) | 乗 合 | (11) | 2, 470 | 1, 460 | 3, 930 |
| | | 貸 切 | (12) | 1, 095 | 2, 562 | 3, 657 |
| | ウ 延車齢数 (年) | 乗 合 | (13) | 146 | 28 | 174 |
| | | 貸 切 | (14) | 41 | 61 | 102 |
| | エ 乗車定員 総数(人) | 乗 合 | (15) | 310 | 207 | 517 |
| | | 貸 切 | (16) | 107 | 298 | 405 |
| | オ 冷房車両数 (両) (乗合のみ) | | (17) | 7 | 4 | 11 |
| | カ 超低床車両数 (両) (乗合のみ) | | (18) | 0 | 0 | 0 |
| | キ 低床車両数 (両) (乗合のみ) | | (19) | 0 | 0 | 0 |
| | ク リフト付車両数 (両) (乗合のみ) | | (20) | 0 | 0 | 0 |
| | ケ 超低床リフト付車両数 (両) (乗合のみ) | | (21) | 0 | 4 | 4 |
| コ 低公害型車両数 (両) (乗合のみ) | | (22) | 0 | 4 | 4 | |
| 6. (1) 年間延実働 車両数(両) | 乗 合 | (23) | 1, 464 | 1, 095 | 2, 559 | |
| | 貸 切 | (24) | 234 | 833 | 1, 067 | |
| | 乗 合 | (25) | 151 | 137 | 288 | |
| (2) 年間走行キ ロ (千km) | 貸 切 | (26) | 7 | 36 | 43 | |
| (3) 年間延実車走行時間 (乗合のみ) | | (27) | 5, 840 | 6, 061 | 11, 901 | |
| | | | (28) | | | |
| 業務 | | | (29) | 37 | 96 | 133 |
| | (4) 年間 輸送人員 (千人) | 乗 合 | (30) | 10 | 2 | 12 |
| | | 内 定 期 | (31) | 27 | 94 | 121 |
| | | 訳 其 他 | (32) | 6 | 24 | 30 |
| | | | (33) | 159 | 653 | 812 |
| | (5) 延人キロ (千人キロ) | 乗 合 | (34) | 22 | 14 | 36 |
| | | 内 定 期 | (35) | 137 | 639 | 776 |
| | | 訳 其 他 | (36) | 42 | 734 | 776 |
| | | (36) | 42 | 734 | 776 | |

令和元年度 公営企業（法適用） 交通事業
04表 施設及び業務概況に関する調

| 項 目 | | | 行 | 列 番 号 | 三宅村 | 八丈町 | 合計 | |
|-----------------------------------|---------------------------------|----------------------|---------------|---------------|-----------------------|--------|----------------------|---------|
| 6. 業 務 | 年間旅客乗合 運送収益 (千円) (税抜き) | 乗合 | 0 | 1 | (37) | 15,261 | 15,672 | 30,933 |
| | | | 内定 訳その他 | 貸切 | (38) | 9,011 | 144 | 9,155 |
| | | (39) | | | 6,250 | 15,528 | 21,778 | |
| | | (40) | 14,043 | 48,684 | 62,727 | | | |
| | (7) 職員年間 延実働時 間 (時間) | 乗合 | 貸切 | (41) | | | | |
| | | | | (42) | 14,880 | 15,317 | 30,197 | |
| | | (43) | 908 | 14,206 | 15,114 | | | |
| | | (44) | 1,460 | 1,095 | 2,555 | | | |
| (8) 年間作業数 (乗合) | | | (45) | 0 | 0 | | | |
| 7. 料 金 | (1) 均一制 (円) | 初乗り (円) | 賃率 (円) | 初乗り (円) | 税込み (注)単位 0.01円 | (46) | 0 | 0 |
| | | | | | | (47) | 110 | 130 |
| | | | | | | (48) | 28.10 | 31.98 |
| | | | | | | (49) | 0 | 0 |
| | | | | | | (50) | R1.10.1 | R1.10.1 |
| | (2) 現行料金実施 年 月 日 | S.昭和 H.平成 R.令和 | (51) | | | | | |
| | | | (3) 暫定 料金 | 実施年月 | S.昭和 H.平成 R.令和 | (52) | | |
| | | | | | | 解除年月日 | S.昭和 H.平成 R.令和 | |
| | (4) 定期券割 引率 (%) | 通勤 | 1カ月 3カ月 | (注)単位 0.1% | (53) | | | 25.0 |
| | | | | | (54) | 25.0 | 47.2 | |
| | | 通学 | 1カ月 3カ月 | (注)単位 0.1% | (55) | 40.0 | 68.0 | |
| | | | | | (56) | 40.0 | 69.6 | |
| 8. 職 員 数 (人) | (1) 損益勘定所属職員 | | (57) | 9 | 16 | 25 | | |
| | (2) 資本勘定所属職員 | | (58) | 0 | 0 | 0 | | |
| | 計 | | (59) | 9 | 16 | 25 | | |
| 9. 実質料金改定率 (%) | | | (60) | 0 | 0 | | | |
| 10. 管 理 者 の 情 報 | 01 自治体職員 | | (注) 単位0.1% | (61) | | ● | | |
| | 02 民間企業出身 | | | | | | | |
| | 03 学術・研究機関出身 | | | | | | | |
| | 04 その他 | | | | | | | |

令和元年度 公営企業（法適用） 交通事業
20表 損益計算書

(単位：千円)

| 項 目 | 行 | 列 番 号 | 三宅村 | 八丈町 | 合計 |
|----------------------------------|-----|-------------|---------|---------|---------|
| 1. 総収益 (B)+(C)+(G) (A) | 0 1 | (1) | 109,760 | 142,320 | 252,080 |
| (1) 営業収益 (B) | | (2) | 56,889 | 64,356 | 121,245 |
| ア 運 送 収 益 | | (3) | 29,304 | 64,356 | 93,660 |
| (ア) 旅 客 運 送 収 益 | | (4) | 29,304 | 64,356 | 93,660 |
| うち料金収入となる繰入れ | | (5) | 0 | 0 | 0 |
| (イ) 運 送 雑 収 | | (6) | 0 | 0 | 0 |
| | | (7) | | | |
| | | (8) | | | |
| | | (9) | | | |
| | | (10) | | | |
| | | (11) | | | |
| イ その 他 営 業 収 益 | | (12) | 27,585 | 0 | 27,585 |
| (ア) 他 会 計 負 担 金 | | (13) | 0 | 0 | 0 |
| (イ) そ の 他 | | (14) | 27,585 | 0 | 27,585 |
| (2) 営業外収益 (C) | | (15) | 52,871 | 77,100 | 129,971 |
| ア 受 取 利 息 及 び 配 当 金 | | (16) | 3 | 0 | 3 |
| イ 受 託 工 事 収 益 | | (17) | 0 | 0 | 0 |
| ウ 国 庫 補 助 金 | | (18) | 0 | 0 | 0 |
| エ 都 道 府 県 補 助 金 | | (19) | 109 | 120 | 229 |
| オ 他 会 計 補 助 金 | | (20) | 45,678 | 75,000 | 120,678 |
| カ 他 会 計 負 担 金 | | (21) | 0 | 0 | 0 |
| キ 長 期 前 受 金 戻 入 | | (22) | 7,081 | 92 | 7,173 |
| ク 資 本 費 繰 入 収 益 | | (23) | 0 | 0 | 0 |
| ケ 雑 収 益 | | (24) | 0 | 1,888 | 1,888 |
| 2. 総費用 (E)+(F)+(H) (D) | | (25) | 117,855 | 146,595 | 264,450 |
| (1) 営業費用 (E) | | (26) | 116,389 | 146,137 | 262,526 |
| ア 運 転 費 | | (27) | 59,071 | 99,402 | 158,473 |
| イ 車 両 修 繕 費 | | (28) | 10,915 | 5,519 | 16,434 |
| ウ そ の 他 修 繕 費 | | (29) | 12,300 | 120 | 12,420 |
| | | (30) | | | |
| | | (31) | | | |
| | | (32) | | | |
| エ 一 般 管 理 費 | | (33) | 9,484 | 11,109 | 20,593 |
| オ 施 設 損 害 保 険 料 | | (34) | 1,183 | 770 | 1,953 |
| カ 施 設 使 用 料 | | (35) | 4 | 30 | 34 |
| キ 運 輸 管 理 費 | | (36) | 855 | 7,969 | 8,824 |
| ク 減 価 償 却 費 | | (37) | 7,081 | 20,428 | 27,509 |
| ケ 資 産 減 耗 費 | | (38) | 0 | 14 | 14 |
| コ そ の 他 | | (39) | 15,496 | 776 | 16,272 |
| (2) 営業外費用 (F) | | (40) | 1,466 | 458 | 1,924 |
| ア 支 払 利 息 | | (41) | 0 | 13 | 13 |
| イ 企 業 債 取 扱 諸 費 | | (42) | 0 | 0 | 0 |
| ウ 受 託 工 事 費 | | (43) | 0 | 0 | 0 |
| エ 繰 延 勘 定 償 却 | | (44) | 0 | 0 | 0 |
| オ そ の 他 営 業 外 費 用 | | (45) | 1,466 | 445 | 1,911 |
| 3. 経常利益 { (B + C) - (E + F) } | | (46) | 0 | 0 | 0 |
| 4. 経常損失 (△) | | (47) | 8,095 | 5,139 | 13,234 |

令和元年度 公営企業（法適用） 交通事業
20表 損益計算書

(単位：千円)

| 項 目 | 行 | 列 番 号 | 三宅村 | 八丈町 | 合計 |
|----------------------------------|----|-------------|---------|---------|----------|
| 5. 特別利益 (G) | 01 | (48) | 0 | 864 | 864 |
| (1) 他会計繰入金 | | (49) | 0 | 0 | 0 |
| (2) 固定資産売却益 | | (50) | 0 | 0 | 0 |
| (3) その他 | | (51) | 0 | 864 | 864 |
| 6. 特別損失 (H) | | (52) | 0 | 0 | 0 |
| (1) 職員給与費 | | (53) | 0 | 0 | 0 |
| (2) その他 | | (54) | 0 | 0 | 0 |
| 7. 純利益 (A)-(D) | | (55) | 0 | 0 | 0 |
| 8. 純損失 (△) | | (56) | 8,095 | 4,275 | 12,370 |
| 9. 前年度繰越利益剰余金 (又は前年度繰越欠損金) | | (57) | 0 | △ 2,815 | △ 2,815 |
| 10. その他未処分利益 剰余金変動額 | | (58) | 0 | 0 | 0 |
| 11. 当年度未処分利益剰余金 (又は当年度未処分欠損金) | | (59) | △ 8,095 | △ 7,090 | △ 15,185 |

| | | | | | |
|--|--|------|-------|-------|-------|
| 収益的支出に充てた企業債 | | (60) | 0 | 0 | 0 |
| 収益的支出に充てた他会計繰入金 | | (61) | 0 | 0 | 0 |
| 「01行26列」のうち、退職給付費 (会計基準の見直し等に伴う経過措置分) | | (62) | 0 | 0 | 0 |
| 「01行53列」のうち、退職給付費 (会計基準の見直し等に伴う経過措置分) | | (63) | 0 | 0 | 0 |
| 「01行26列」のうち、 各種引当金繰入額の合計 | | (64) | 2,540 | 6,999 | 9,539 |
| 01行64列の内訳 退職給付引当金繰入額 | | (65) | 0 | 0 | 0 |
| 賞与引当金繰入額 | | (66) | 2,540 | 6,999 | 9,539 |
| 修繕引当金繰入額 | | (67) | 0 | 0 | 0 |
| 特別修繕引当金繰入額 | | (68) | 0 | 0 | 0 |
| 貸倒引当金繰入額 | | (69) | 0 | 0 | 0 |
| その他引当金繰入額 | | (70) | 0 | 0 | 0 |
| 「01行26列」のうち、たな卸資産評価損 | | (71) | 0 | 0 | 0 |
| 「01行54列」のうち、減損損失額 | | (72) | 0 | 0 | 0 |
| 「01行54列」のうち、繰延資産償却 | | (73) | 0 | 0 | 0 |
| 「01行51列」のうち、長期前受金戻入 | | (74) | 0 | 0 | 0 |

| | 02 | (1) | | | |
|------------------------------------|----|-----|--------|--------|---------|
| 「02行05列」のうち、国の補正予算等 に基づく事業に係る繰入 | | (2) | 0 | 0 | 0 |
| 他会計繰入金合計 | | (3) | 45,678 | 75,000 | 120,678 |
| (1) 繰出基準に基づく繰入金 | | (4) | 1,401 | 6,108 | 7,509 |
| (2) 繰出基準以外の繰入金 | | (5) | 44,277 | 68,892 | 113,169 |
| ア繰出基準に基づく事由に 係る上乗せ繰入 | | (6) | 0 | 0 | 0 |
| イ繰出基準の事由以外の繰入 | | (7) | 44,277 | 68,892 | 113,169 |
| | | (8) | | | |

・消費税及び地方消費税に関する調

| | | | | | |
|-----------------|-------------------|------|---------|---------|---------|
| 収益的 | 税 抜 き | (9) | 109,760 | 142,320 | 252,080 |
| 収 入 | 税 込 み | (10) | 112,398 | 147,029 | 259,427 |
| 収益的 | 税 抜 き | (11) | 117,855 | 146,595 | 264,450 |
| 支 出 | 税 込 み | (12) | 121,613 | 151,304 | 272,917 |
| 消費税及び地方消 費税額 | 還付消費税及び 地方消費税額 | (13) | 704 | 0 | 704 |
| | 確定消費税及び 地方消費税額 | (14) | 0 | 3,152 | 3,152 |

・キャッシュ・フロー計算書に関する調

| | | | | |
|--------------------------|------|--------|----------|----------|
| (1) 業務活動による キャッシュ・フロー | (15) | 13,941 | 17,034 | 30,975 |
| (2) 投資活動による キャッシュ・フロー | (16) | 0 | 0 | 0 |
| (3) 財務活動による キャッシュ・フロー | (17) | 0 | △ 11,412 | △ 11,412 |
| (4) 資金に係る換算差額 | (18) | 0 | 0 | 0 |
| (5) 資金の増加額 (又は減少額) | (19) | 13,941 | 5,622 | 19,563 |
| (6) 資金期首残高 | (20) | 29,477 | 43,847 | 73,324 |
| (7) 資金期末残高 | (21) | 43,418 | 49,469 | 92,887 |

| | | | | |
|--------------------|------|-------|----|-------|
| 01行22列の内訳 国庫補助金 | (22) | 0 | 0 | 0 |
| 都道府県補助金 | (23) | 0 | 68 | 68 |
| 工事負担金 | (24) | 0 | 0 | 0 |
| 他会計繰入金 | (25) | 7,081 | 24 | 7,105 |
| 寄 付 | (26) | 0 | 0 | 0 |
| 受 贈 | (27) | 0 | 0 | 0 |
| そ の 他 | (28) | 0 | 0 | 0 |

令和元年度 公営企業（法適用） 交通事業
21表 費用構成表

(単位：千円)

| 項 目 | | 行 | 列 番 号 | 三宅村 | 八丈町 | 合計 |
|-----------------------------|-----------------------|-------|-------------|---------|---------|---------|
| 1. 職 員 給 与 費 | (1) 基 本 給 | 0 1 | (1) | 27,449 | 46,564 | 74,013 |
| | (2) 手 当 | | (2) | 14,368 | 27,794 | 42,162 |
| | (3) 賃 金 | | (3) | 0 | 0 | 0 |
| | (4) 退 職 給 付 費 | | (4) | 0 | 0 | 0 |
| | (5) 法 定 福 利 費 | | (5) | 8,381 | 17,180 | 25,561 |
| | (6) 計 | | (6) | 50,198 | 91,538 | 141,736 |
| 2. 支 払 利 息 | | | (7) | 0 | 13 | 13 |
| 内 訳 | (1) 企 業 債 利 息 | | (8) | 0 | 13 | 13 |
| | (2) 一 時 借 入 金 利 息 | | (9) | 0 | 0 | 0 |
| | (3) 他 会 計 借 入 金 等 利 息 | | (10) | 0 | 0 | 0 |
| 3. 減 価 償 却 費 | | | (11) | 7,081 | 20,428 | 27,509 |
| 4. 動 燃 料 費 又 は 油 脂 費 | | | (12) | 11,573 | 7,918 | 19,491 |
| 5. 光 熱 水 費 | | | (13) | 276 | 464 | 740 |
| 6. 通 信 運 搬 費 | | | (14) | 114 | 141 | 255 |
| 7. 修 繕 費 | | | (15) | 23,215 | 5,639 | 28,854 |
| | | | (16) | | | |
| | | | (17) | | | |
| | | | (18) | | | |
| 8. 委 託 料 | | | (19) | 108 | 0 | 108 |
| 内 訳 | ア 運 転 費 | | (20) | 0 | 0 | 0 |
| | イ 車 両 保 存 費 | | (21) | 0 | 0 | 0 |
| | ウ その他 修繕費 | | (22) | 0 | 0 | 0 |
| | エ 一 般 管 理 費 | | (23) | 108 | 0 | 108 |
| | オ 運 輸 管 理 費 | | (24) | 0 | 0 | 0 |
| | カ そ の 他 | | (25) | 0 | 0 | 0 |
| | | | (26) | | | |
| | | | (27) | | | |
| 9. そ の 他 | | | (28) | 25,290 | 20,454 | 45,744 |
| 10. 費 用 合 計 | | | (29) | 117,855 | 146,595 | 264,450 |

令和元年度 公営企業（法適用） 交通事業
21表 費用構成表

(単位：千円)

| 項 目 | | 行 | 列 番 号 | 三宅村 | 八丈町 | 合計 | |
|-------------------------------------|----------------------------|-------------------|-------------|---------|---------|---------|---------|
| 11. 給 与 に 関 す る 調 | 年間延職員数(人) | 0 1 | (30) | 96 | 198 | 294 | |
| | 年度末職員数(人) | | (31) | 9 | 16 | 25 | |
| | 基 本 給 | | (32) | 27,449 | 46,564 | 74,013 | |
| | 内 訳 | 給 料 | | (33) | 26,414 | 44,278 | 70,692 |
| | | 扶 養 手 当 | | (34) | 1,035 | 2,286 | 3,321 |
| | | 地 域 手 当 | | (35) | 0 | 0 | 0 |
| | 手 当 | | (36) | 14,398 | 27,485 | 41,883 | |
| | 内 訳 | 時間外勤務手当 | | (37) | 3,504 | 6,952 | 10,456 |
| | | 特殊勤務手当 | | (38) | 0 | 1,592 | 1,592 |
| | | 期末勤勉手当 | | (39) | 9,991 | 16,848 | 26,839 |
| | | そ の 他 | | (40) | 903 | 2,093 | 2,996 |
| | 計 | | | (41) | 41,847 | 74,049 | 115,896 |
| | 延 年 齢(歳) | | | (42) | 468 | 712 | 1,180 |
| | 延 経 験 年 数(年) | | | (43) | 185 | 350 | 535 |
| 12. 退 職 に 関 す る 調 | 退職手当支出額 | | (44) | 0 | 0 | 0 | |
| | 内 訳 | 収益的支出分 | (45) | 0 | 0 | 0 | |
| | | 資本的支出分 | (46) | 0 | 0 | 0 | |
| | | 退職給付引当金 取りくずし額 | (47) | 0 | 0 | 0 | |
| | 支給対象人員数(人) | | (48) | 0 | 0 | 0 | |
| | 延支給月数(月) | | (49) | 0 | 0 | 0 | |
| | 延勤続年数(年) | | (50) | 0 | 0 | 0 | |
| | | | (51) | | | | |
| | | | (52) | | | | |
| | | | (53) | | | | |
| 13. 受 託 工 事 費 | | | (54) | 0 | 0 | 0 | |
| 14. 附 帯 事 業 費 | | | (55) | 0 | 0 | 0 | |
| 15. 材 料 及 び 不 用 品 売 却 原 価 | | | (56) | 0 | 0 | 0 | |
| 16. 経 常 費 用 | | | (57) | 117,855 | 146,595 | 264,450 | |
| | | | (58) | | | | |
| 企業債利息に対して 繰入れたもの | 基準額 | | (59) | 0 | 0 | 0 | |
| | 実繰入額 | | (60) | 0 | 0 | 0 | |
| | | | (61) | | | | |
| | | | (62) | | | | |
| 01行08列のうち | 償却原価法による利息 相当分を除いた企業債利息 | | (63) | 0 | 13 | 13 | |

(注) 単位 0.001月

令和元年度 公営企業（法適用） 交通事業
22表 貸借対照表

（単位：千円）

| 項 目 | 行 | 列 番 号 | 三宅村 | 八丈町 | 合計 |
|---|-----------------------|-------------|--------|---------|---------|
| 1. 固 定 資 産 | 01 | (1) | 13,525 | 56,025 | 69,550 |
| (1) 有 形 固 定 資 産 | | (2) | 13,525 | 55,868 | 69,393 |
| ア 土 地 | | (3) | 8,728 | 3,338 | 12,066 |
| イ 償 却 資 産 | | (4) | 47,298 | 225,363 | 272,661 |
| う ち リ ー ス 資 産 | | (5) | 0 | 0 | 0 |
| ウ 減 価 償 却 累 計 額(△) | | (6) | 42,501 | 172,833 | 215,334 |
| う ち リ ー ス 資 産 減 価 償 却 累 計 額(△) | | (7) | 0 | 0 | 0 |
| エ 建 設 仮 勘 定 | | (8) | 0 | 0 | 0 |
| オ そ の 他 | | (9) | 0 | 0 | 0 |
| (2) 無 形 固 定 資 産 | | (9) | 0 | 157 | 157 |
| (3) 投 資 そ の 他 の 資 産 | | (10) | 0 | 0 | 0 |
| | | (11) | | | |
| | | (12) | | | |
| | | (13) | | | |
| 2. 流 動 資 産 | | (14) | 75,070 | 56,106 | 131,176 |
| うち | (1) 現 金 及 び 預 金 | (15) | 43,418 | 49,469 | 92,887 |
| | (2) 未 収 金 及 び 未 収 収 益 | (16) | 31,652 | 6,634 | 38,286 |
| | (3) 貸 倒 引 当 金 (△) | (17) | 0 | 0 | 0 |
| | (4) 貯 蔵 品 | (18) | 0 | 3 | 3 |
| | (5) 短 期 有 価 証 券 | (19) | 0 | 0 | 0 |
| 3. 繰 延 資 産 | | (20) | 0 | 0 | 0 |
| 4. 資 産 合 計 | | (21) | 88,595 | 112,131 | 200,726 |
| 5. 固 定 負 債 | | (22) | 0 | 25,197 | 25,197 |
| (1) 建 設 改 良 費 等 の 財 源 に 充 て る た め の 債 権 借 入 金 | | (23) | 0 | 3,601 | 3,601 |
| (2) そ の 他 の 企 業 債 | | (24) | 0 | 0 | 0 |
| (3) 再 建 債 (含 む 特 例 債) | | (25) | 0 | 0 | 0 |
| (4) 建 設 改 良 費 等 の 財 源 に 充 て る た め の 借 入 金 | | (26) | 0 | 0 | 0 |
| (5) そ の 他 の 長 期 借 入 金 | | (27) | 0 | 0 | 0 |
| (6) 引 当 金 | | (28) | 0 | 21,596 | 21,596 |
| (7) リ ー ス 債 務 | | (29) | 0 | 0 | 0 |
| (8) そ の 他 | | (30) | 0 | 0 | 0 |
| 6. 流 動 負 債 | | (31) | 9,102 | 20,125 | 29,227 |
| (1) 建 設 改 良 費 等 の 財 源 に 充 て る た め の 債 権 借 入 金 | | (32) | 0 | 7,608 | 7,608 |
| (2) そ の 他 の 企 業 債 | | (33) | 0 | 0 | 0 |
| (3) 建 設 改 良 費 等 の 財 源 に 充 て る た め の 借 入 金 | | (34) | 0 | 0 | 0 |
| (4) そ の 他 の 長 期 借 入 金 | | (35) | 0 | 0 | 0 |
| (5) 引 当 金 | | (36) | 2,540 | 6,999 | 9,539 |
| (6) リ ー ス 債 務 | | (37) | 0 | 0 | 0 |
| (7) 一 時 借 入 金 | | (38) | 0 | 0 | 0 |
| (8) 未 払 金 及 び 未 払 費 用 | | (39) | 6,458 | 5,294 | 11,752 |
| (9) 前 受 金 及 び 前 受 収 益 | | (40) | 0 | 0 | 0 |
| (10) そ の 他 | | (41) | 104 | 224 | 328 |
| 7. 繰 延 収 益 | | (42) | 3,353 | 1,858 | 5,211 |
| (1) 長 期 前 受 金 | | (43) | 3,353 | 28,386 | 31,739 |
| (2) 長 期 前 受 金 収 益 化 累 計 額 (△) | | (44) | 0 | 26,528 | 26,528 |
| 8. 負 債 合 計 | | (45) | 12,455 | 47,180 | 59,635 |

令和元年度 公営企業（法適用） 交通事業
22表 貸借対照表

(単位：千円)

| 項 目 | 行 | 列 番号 | 三宅村 | 八丈町 | 合計 | |
|---|---------------|-----------------|--------|---------|---------|---|
| 9. 資 本 金 | 01 | (46) | 50,000 | 72,041 | 122,041 | |
| ア 固 有 資 本 金 (引 継 資 本 金) | | (47) | 50,000 | 8,801 | 58,801 | |
| イ 再 評 価 組 入 資 本 金 | | (48) | 0 | 0 | 0 | |
| ウ 繰 入 資 本 金 | | (49) | 0 | 7,600 | 7,600 | |
| エ 組 入 成 資 本 金 (入 造 成 資 本 金) | | (50) | 0 | 55,640 | 55,640 | |
| 10. 剰 余 金 | | (51) | 26,140 | △ 7,090 | 19,050 | |
| (1) 資 本 剰 余 金 | | (52) | 0 | 0 | 0 | |
| ア 国 庫 補 助 金 | | (53) | 0 | 0 | 0 | |
| イ 都 道 府 県 補 助 金 | | (54) | 0 | 0 | 0 | |
| ウ 工 事 負 担 金 | | (55) | 0 | 0 | 0 | |
| エ 再 評 価 積 立 金 | | (56) | 0 | 0 | 0 | |
| オ そ の 他 | | (57) | 0 | 0 | 0 | |
| (2) 利 益 剰 余 金 | | (58) | 26,140 | △ 7,090 | 19,050 | |
| ア 減 債 積 立 金 | | (59) | 0 | 0 | 0 | |
| イ 利 益 積 立 金 | | (60) | 13,635 | 0 | 13,635 | |
| ウ 建 設 改 良 積 立 金 | | (61) | 20,600 | 0 | 20,600 | |
| エ そ の 他 積 立 金 | | (62) | 0 | 0 | 0 | |
| オ { 当 年 度 未 処 理 欠 損 金 (△) | | (63) | 0 | 0 | 0 | |
| う { 当 年 度 純 利 益 | | (64) | 8,095 | 7,090 | 15,185 | |
| ち { 当 年 度 純 損 失 (△) | | (65) | 0 | 0 | 0 | |
| | | (66) | 8,095 | 4,275 | 12,370 | |
| 11. そ の 他 有 価 証 券 評 価 差 額 | | (67) | 0 | 0 | 0 | |
| 12. 資 本 合 計 | | (68) | 76,140 | 64,951 | 141,091 | |
| 13. 負 債 ・ 資 本 合 計 | | (69) | 88,595 | 112,131 | 200,726 | |
| 14. 不 良 債 務 | | (70) | 0 | 0 | 0 | |
| 15. 実 質 資 金 不 足 額 | | (71) | 0 | 0 | 0 | |
| 16. 資 本 不 足 額 (△) | | (72) | 0 | 0 | 0 | |
| 17. 資 本 不 足 額 (繰 延 収 益 控 除 後) (△) | | (73) | 0 | 0 | 0 | |
| 再 掲 | 経 常 利 益 | (74) | 0 | 0 | 0 | |
| | 経 常 損 失 (△) | (75) | 8,095 | 5,139 | 13,234 | |
| 01行28列 の 内 訳 | 退 職 給 付 引 当 金 | 02 (1) | 0 | 21,596 | 21,596 | |
| | 特 別 修 繕 引 当 金 | (2) | 0 | 0 | 0 | |
| | そ の 他 引 当 金 | (3) | 0 | 0 | 0 | |
| 01行36列 の 内 訳 | 退 職 給 付 引 当 金 | (4) | 0 | 0 | 0 | |
| | 賞 与 引 当 金 | (5) | 2,540 | 6,999 | 9,539 | |
| | 修 繕 引 当 金 | (6) | 0 | 0 | 0 | |
| | 特 別 修 繕 引 当 金 | (7) | 0 | 0 | 0 | |
| 01行10列 の う ち | そ の 他 引 当 金 | (8) | 0 | 0 | 0 | |
| | ア 出 資 金 | (9) | 0 | 0 | 0 | |
| | 内 訳 | 他 公 営 企 業 出 資 金 | (10) | 0 | 0 | 0 |
| | | そ の 他 出 資 金 | (11) | 0 | 0 | 0 |
| | イ 長 期 貸 付 金 | (12) | 0 | 0 | 0 | |
| | 内 訳 | 他 会 計 貸 付 金 | (13) | 0 | 0 | 0 |
| | | そ の 他 貸 付 金 | (14) | 0 | 0 | 0 |
| ウ 基 金 | (15) | 0 | 0 | 0 | | |
| エ 投 資 有 価 証 券 | (16) | 0 | 0 | 0 | | |
| オ 前 払 退 職 手 当 組 合 負 担 金 | (17) | 0 | 0 | 0 | | |
| 01行14列 の う ち | 短 期 貸 付 金 | (18) | 0 | 0 | 0 | |
| | う ち | 一 般 短 期 貸 付 金 | (19) | 0 | 0 | 0 |
| 他 会 計 貸 付 金 | | (20) | 0 | 0 | 0 | |
| 01行32列及び 33列のうち | 再 建 債 | (21) | 0 | 0 | 0 | |
| 地方債に関する省令附則第8条の3に係るリース債務 (PFI法に基づく事業に係る建設事業費等) | | (22) | 0 | 0 | 0 | |
| 01行43列 の 内 訳 | 国 庫 補 助 金 | (23) | 0 | 0 | 0 | |
| | 都 道 府 県 補 助 金 | (24) | 0 | 7,366 | 7,366 | |
| | 工 事 負 担 金 | (25) | 0 | 0 | 0 | |
| | 他 会 計 繰 入 金 | (26) | 3,353 | 21,020 | 24,373 | |
| | 寄 付 | (27) | 0 | 0 | 0 | |
| | 受 贈 | (28) | 0 | 0 | 0 | |
| | そ の 他 | (29) | 0 | 0 | 0 | |

令和元年度 公営企業（法適用） 交通事業
23表 資本的収支に関する調

(単位：千円)

| 項 目 | | 行 | 列 番 号 | 三宅村 | 八丈町 | 合計 |
|-----------------------------|--|------|-------------|--------|---------|---------|
| 1. 資本的収入 | (1) 企業債 | 01 | (1) | 0 | 0 | 0 |
| | ア 建設改良のための企業債 | | (2) | 0 | 0 | 0 |
| | イ その他 | | (3) | 0 | 0 | 0 |
| | (2) 他会計出資金 | | (4) | 0 | 0 | 0 |
| | (3) 他会計負担金 | | (5) | 0 | 0 | 0 |
| | (4) 他会計借入金 | | (6) | 0 | 0 | 0 |
| | (5) 他会計補助金 | | (7) | 6,000 | 0 | 6,000 |
| | (6) 固定資産売却代金 | | (8) | 0 | 0 | 0 |
| | (7) 国庫補助金 | | (9) | 0 | 0 | 0 |
| | (8) 都道府県補助金 | | (10) | 0 | 0 | 0 |
| | (9) 工事負担金 | | (11) | 0 | 0 | 0 |
| | (10) その他 | | (12) | 0 | 0 | 0 |
| | (11) 計 (1)～(10) (a) | | (13) | 6,000 | 0 | 6,000 |
| | (12) うち翌年度へ繰越される 支出の財源充当額 (b) | | (14) | 0 | 0 | 0 |
| (13) 前年度同意等債で今年 度収入分 (c) | | (15) | 0 | 0 | 0 | |
| (14) 純計 (a)-{(b)+(c)} (d) | | (16) | 6,000 | 0 | 6,000 | |
| 2. 資本的支出 | (1) 建設改良費 | | (17) | 6,000 | 0 | 6,000 |
| | うち職員給与費 | | (18) | 0 | 0 | 0 |
| | 建設利息 | | (19) | 0 | 0 | 0 |
| | 01行17列の内訳 補助対象事業費 上記に対する財源債 として | | (20) | 0 | 0 | 0 |
| | 単独事業費 | | (21) | 0 | 0 | 0 |
| | 01行17列の内訳 上記に対する財源債 として | | (22) | 6,000 | 0 | 6,000 |
| | 01行17列の内訳 建設改良費の財源内訳 として | | (23) | 0 | 0 | 0 |
| | 企業債 | | (24) | 0 | 0 | 0 |
| | 内 財政融資資金 | | (25) | 0 | 0 | 0 |
| | 地方公共団体 金融機構資金 | | (26) | 0 | 0 | 0 |
| | その他 | | (27) | 0 | 0 | 0 |
| | 国庫補助金 | | (28) | 0 | 0 | 0 |
| | 都道府県補助金 | | (29) | 0 | 0 | 0 |
| | 工事負担金 | | (30) | 0 | 0 | 0 |
| | 他会計繰入金 | | (31) | 6,000 | 0 | 6,000 |
| | その他 | | (32) | 0 | 0 | 0 |
| | (2) 企業債償還金 | | (33) | 0 | 11,412 | 11,412 |
| うち | | (34) | 0 | 0 | 0 | |
| 政府資金に係る 繰上償還金 | | (35) | 0 | 0 | 0 | |
| 地方公共団体金融機構 資金に係る繰上償還金 | | (36) | 0 | 0 | 0 | |
| その他資金に係る 繰上償還金 | | (37) | 0 | 0 | 0 | |
| ア 建設改良のための企業債 | | (38) | 0 | 11,412 | 11,412 | |
| イ その他 | | (39) | 0 | 0 | 0 | |
| (3) 他会計からの 長期借入金返還額 | | (40) | 0 | 0 | 0 | |
| (4) 他会計への支出金 | | (41) | 0 | 0 | 0 | |
| (5) その他 | | (42) | 0 | 0 | 0 | |
| (6) 計 (1)～(5) (e) | | (43) | 6,000 | 11,412 | 17,412 | |
| 3. 差引 (d)-(e) | (1) 差 額 | | (44) | 0 | 0 | 0 |
| | (2) 不足額 (△) (f) | | (45) | 0 | 11,412 | 11,412 |
| 4. 補填財源 | (1) 過年度分損益勘定留保資金 | | (46) | 0 | 11,412 | 11,412 |
| | (2) 当年度分損益勘定留保資金 | | (47) | 0 | 0 | 0 |
| | (3) 繰越利益剰余金処分額 | | (48) | 0 | 0 | 0 |
| | (4) 当年度利益剰余金処分額 | | (49) | 0 | 0 | 0 |
| | (5) 積立金取りくずし額 | | (50) | 0 | 0 | 0 |
| | (6) 繰越工事資金 | | (51) | 0 | 0 | 0 |
| | (7) その他 | | (52) | 0 | 0 | 0 |
| | (8) 計 (1)～(7) (g) | | (53) | 0 | 11,412 | 11,412 |
| 5. 補填財源不足額 (△) (f) - (g) | | (54) | 0 | 0 | 0 | |
| 6. 当年度同意等債で未借入又は未発行の額 | | (55) | 0 | 0 | 0 | |
| 期首資産等状況調 | 1. 固定資産 | | (56) | 15,042 | 76,468 | 91,510 |
| | 2. 流動資産 | | (57) | 83,034 | 57,775 | 140,809 |
| | 3. うち未収金 | | (58) | 53,557 | 13,926 | 67,483 |
| | 4. 資本金 | | (59) | 50,000 | 73,041 | 123,041 |
| | 5. 剰余金 | | (60) | 34,241 | △ 3,815 | 30,426 |
| | 6. 負債・資本合計 | | (61) | 98,076 | 134,243 | 232,319 |
| | 7. 繰延収益 | | (62) | 4,432 | 1,950 | 6,382 |
| | 8. その他有価証券評価差額 | | (63) | 0 | 0 | 0 |

令和元年度 公営企業（法適用） 交通事業
23表 資本的収支に関する調

(単位：千円)

| 項 目 | | 行 | 列 番 号 | 三宅村 | 八丈町 | 合計 |
|---------------------------------|--------------------|-------|-------------|--------|-------|--------|
| | | 02 | (1) | | | |
| 行政投資実績調 | 投資額(税込み) | | (2) | 35,803 | 6,146 | 41,949 |
| | 財源内訳 | 国費 | (3) | 0 | 0 | 0 |
| | | 都道府県費 | (4) | 0 | 0 | 0 |
| | | 市町村費 | (5) | 35,803 | 6,146 | 41,949 |
| | 「01行17列」のうち用地取得費 | | (12) | 0 | 0 | 0 |
| 上記の内訳 | 補助対象事業分 | (13) | 0 | 0 | 0 | |
| | 単独事業分 | (14) | 0 | 0 | 0 | |
| 「02行12列」のうち先行取得用地分 | | (15) | 0 | 0 | 0 | |
| 取得用地面積 (㎡) | | (16) | 0 | 0 | 0 | |
| 上記の内訳 | 補助対象事業分 (㎡) | (17) | 0 | 0 | 0 | |
| | 単独事業分 (㎡) | (18) | 0 | 0 | 0 | |
| 「02行16列」のうち先行取得用地面積 (㎡) | | (19) | 0 | 0 | 0 | |
| 建設改良費の翌年度への繰越額 | | (20) | 0 | 0 | 0 | |
| 上記の内訳 | 補助対象事業分 | (21) | 0 | 0 | 0 | |
| | 単独事業分 | (22) | 0 | 0 | 0 | |
| 02行20列の内訳 | 継続費 通次繰越額 | | (23) | 0 | 0 | 0 |
| | 建設改良繰越額 | | (24) | 0 | 0 | 0 |
| | 事故繰越繰越額 | | (25) | 0 | 0 | 0 |
| | 事業繰越額 | | (26) | 0 | 0 | 0 |
| 01行17列の内訳 | 新增設に関するもの | | (27) | 0 | 0 | 0 |
| | 改良に関するもの | | (28) | 6,000 | 0 | 6,000 |
| 他会計繰入金合計 | | (29) | 6,000 | 0 | 6,000 | |
| (1)繰出基準に基づく繰入金 | | (30) | 0 | 0 | 0 | |
| (2)繰出基準以外の繰入金 | | (31) | 6,000 | 0 | 6,000 | |
| ア 繰出基準に基づく事由に係る繰上乗せ繰入金 | | (32) | 0 | 0 | 0 | |
| イ 繰出基準の事由以外の繰入金 | | (33) | 6,000 | 0 | 6,000 | |
| 「02行31列」のうち、国の補正予算等に基づく事業に係る繰入金 | | (34) | 0 | 0 | 0 | |
| | | (35) | | | | |
| 企業債償還に対して繰入れたもの | 基準額 | (36) | 0 | 0 | 0 | |
| | 実繰入額 | (37) | 0 | 0 | 0 | |
| 「21表59,60列」再掲企業債利息に対して繰入れたもの | 基準額 | (38) | 0 | 0 | 0 | |
| | 実繰入額 | (39) | 0 | 0 | 0 | |
| | | (40) | | | | |
| | | (41) | | | | |
| 繰入再掲 | 企業債元利償還金に対して繰入れたもの | 基準額 | (42) | 0 | 0 | 0 |
| | | 実繰入額 | (43) | 0 | 0 | 0 |

令和元年度 公営企業（法適用） 交通事業
24表 企業債に関する調

(単位：千円)

| 行 | 列 | 項 目 | 三宅村 | 八丈町 | 合計 |
|----|----|--|-----|--------|--------|
| 1 | 12 | 企業債現在高 | 0 | 11,209 | 11,209 |
| 2 | 12 | 政府資金 財政融資 | 0 | 0 | 0 |
| 3 | 12 | 政府資金 郵貯 | 0 | 0 | 0 |
| 4 | 12 | 政府資金 簡保 | 0 | 0 | 0 |
| 5 | 12 | 地方公共団体金融機構 | 0 | 0 | 0 |
| 6 | 12 | 市中銀行 | 0 | 0 | 0 |
| 7 | 12 | 市中銀行以外の金融機関 | 0 | 0 | 0 |
| 8 | 12 | 市場公募債 | 0 | 0 | 0 |
| 9 | 12 | 共済組合 | 0 | 0 | 0 |
| 10 | 12 | 政府保証付外債 | 0 | 0 | 0 |
| 11 | 12 | 交付公債 | 0 | 0 | 0 |
| 12 | 12 | その他 | 0 | 11,209 | 11,209 |
| 1 | 13 | 建設改良費等以外の経費に対する企業債現在高 | 0 | 0 | 0 |
| 1 | 14 | 企業債現在高のうち 証書借入分 | 0 | 11,209 | 11,209 |
| 1 | 15 | 企業債現在高のうち 証券発行分 | 0 | 0 | 0 |
| 1 | 16 | 企業債の償還に要する資金の全部又は一部を一般会計等において負担することを定めている場合、その金額 | 0 | 0 | 0 |
| 1 | 1 | 起債前借 | 0 | 0 | 0 |
| 1 | 2 | 1. 0%未満 | 0 | 11,209 | 11,209 |
| 1 | 3 | 1. 0%以上2. 0%未満 | 0 | 0 | 0 |
| 1 | 4 | 2. 0%以上3. 0%未満 | 0 | 0 | 0 |
| 1 | 5 | 3. 0%以上4. 0%未満 | 0 | 0 | 0 |
| 1 | 6 | 4. 0%以上5. 0%未満 | 0 | 0 | 0 |
| 1 | 7 | 5. 0%以上6. 0%未満 | 0 | 0 | 0 |
| 1 | 8 | 6. 0%以上7. 0%未満 | 0 | 0 | 0 |
| 1 | 9 | 7. 0%以上7. 5%未満 | 0 | 0 | 0 |
| 1 | 10 | 7. 5%以上8. 0%未満 | 0 | 0 | 0 |
| 1 | 11 | 8. 0%以上 | 0 | 0 | 0 |

令和元年度 公営企業（法適用） 交通事業
25表 職種別給与に関する調

(単位：千円)

| 項 目 | | 行 | 列 番 号 | 三宅村 | 八丈町 | 合計 | |
|-----|--------------|---------|-------------|--------|--------|--------|--------|
| (1) | 年間延職員数(人) | 01 | (1) | 12 | 30 | 42 | |
| | 年度末職員数(人) | | (2) | 1 | 2 | 3 | |
| | 基 本 給 | | (3) | 6,378 | 8,621 | 14,999 | |
| | 手 当 | | (4) | 1,791 | 4,614 | 6,405 | |
| | 内 訳 | 時間外勤務手当 | | (5) | 95 | 836 | 931 |
| | | 特殊勤務手当 | | (6) | 0 | 0 | 0 |
| | | 期末勤勉手当 | | (7) | 1,646 | 3,397 | 5,043 |
| | | その他 | | (8) | 50 | 381 | 431 |
| | 計 | | (9) | 8,169 | 13,235 | 21,404 | |
| | 延 年 齢(歳) | | (10) | 58 | 99 | 157 | |
| | 延 経 験 年 数(年) | | (11) | 26 | 53 | 79 | |
| (2) | 年間延職員数(人) | | (12) | 0 | 0 | 0 | |
| | 年度末職員数(人) | | (13) | 0 | 0 | 0 | |
| | 基 本 給 | | (14) | 0 | 0 | 0 | |
| | 手 当 | | (15) | 0 | 0 | 0 | |
| | 内 訳 | 時間外勤務手当 | | (16) | 0 | 0 | 0 |
| | | 特殊勤務手当 | | (17) | 0 | 0 | 0 |
| | | 期末勤勉手当 | | (18) | 0 | 0 | 0 |
| | | その他 | | (19) | 0 | 0 | 0 |
| | 計 | | (20) | 0 | 0 | 0 | |
| | 延 年 齢(歳) | | (21) | 0 | 0 | 0 | |
| | 延 経 験 年 数(年) | | (22) | 0 | 0 | 0 | |
| (3) | 年間延職員数(人) | | (23) | 84 | 120 | 204 | |
| | 年度末職員数(人) | | (24) | 8 | 10 | 18 | |
| | 基 本 給 | | (25) | 21,071 | 29,015 | 50,086 | |
| | 手 当 | | (26) | 12,607 | 17,681 | 30,288 | |
| | 内 訳 | 時間外勤務手当 | | (27) | 3,409 | 4,656 | 8,065 |
| | | 特殊勤務手当 | | (28) | 0 | 1,592 | 1,592 |
| | | 期末勤勉手当 | | (29) | 8,345 | 10,120 | 18,465 |
| | | その他 | | (30) | 853 | 1,313 | 2,166 |
| | 計 | | (31) | 33,678 | 46,696 | 80,374 | |
| | 延 年 齢(歳) | | (32) | 410 | 473 | 883 | |
| | 延 経 験 年 数(年) | | (33) | 159 | 231 | 390 | |
| (4) | 年間延職員数(人) | | (34) | 0 | 48 | 48 | |
| | 年度末職員数(人) | | (35) | 0 | 4 | 4 | |
| | 基 本 給 | | (36) | 0 | 8,928 | 8,928 | |
| | 手 当 | | (37) | 0 | 5,190 | 5,190 | |
| | 内 訳 | 時間外勤務手当 | | (38) | 0 | 1,460 | 1,460 |
| | | 特殊勤務手当 | | (39) | 0 | 0 | 0 |
| | | 期末勤勉手当 | | (40) | 0 | 3,331 | 3,331 |

令和元年度 公営企業（法適用） 交通事業
25表 職種別給与に関する調

(単位：千円)

| 項 目 | | 行 | 列 番 号 | 三宅村 | 八丈町 | 合計 | |
|----------------------------------|-----------------|---|-------------|------|--------|--------|---------|
| (4) | 内訳 そ の 他 | 0 | 1 | (41) | 0 | 399 | 399 |
| (4) | 計 | | | (42) | 0 | 14,118 | 14,118 |
| | | | | (43) | 0 | 140 | 140 |
| (4) | 延 年 齢 (歳) | | | (44) | 0 | 66 | 66 |
| | | | | (45) | 96 | 198 | 294 |
| (5) | 延 経 験 年 数 (年) | | | (46) | 9 | 16 | 25 |
| | | | | (47) | 27,449 | 46,564 | 74,013 |
| (5) | 年 間 延 職 員 数 (人) | | | (48) | 14,398 | 27,485 | 41,883 |
| | | | | (49) | 3,504 | 6,952 | 10,456 |
| (5) | 年 度 末 職 員 数 (人) | | | (50) | 0 | 1,592 | 1,592 |
| | | | | (51) | 9,991 | 16,848 | 26,839 |
| (5) | 基 本 給 手 当 | | | (52) | 903 | 2,093 | 2,996 |
| | | | | (53) | 41,847 | 74,049 | 115,896 |
| (5) | 内 時 間 外 勤 務 手 当 | | | (54) | 468 | 712 | 1,180 |
| | | | | (55) | 185 | 350 | 535 |
| (5) | 特 殊 勤 務 手 当 | | | (56) | 26,414 | 44,278 | 70,692 |
| | | | | (57) | 1,035 | 2,286 | 3,321 |
| (5) | 期 末 勤 勉 手 当 | | | (58) | 0 | 0 | 0 |
| | | | | | | | |
| (5) | そ の 他 | | | | | | |
| | | | | | | | |
| (5) | 計 | | | | | | |
| | | | | | | | |
| (5) | 延 年 齢 (歳) | | | | | | |
| | | | | | | | |
| (5) | 延 経 験 年 数 (年) | | | | | | |
| | | | | | | | |
| 47 列 基 本 給 内 訳 | 給 料 | | | | | | |
| | | | | | | | |
| 47 列 基 本 給 内 訳 | 扶 養 手 当 | | | | | | |
| | | | | | | | |
| 47 列 基 本 給 内 訳 | 地 域 手 当 | | | | | | |
| | | | | | | | |

令和元年度 公営企業（法適用） 交通事業
40表 繰入金に関する調

(単位：千円)

| 項 目 | | 行 | 列 番 号 | 三宅村 | 八丈町 | 合計 |
|----------------------------|-----------------------------|---------|-------------|--------|---------|---------|
| 1. 業 收 益 | (1) | | 01 (1) | | | |
| | | | (2) | | | |
| | ア 他 会 計 負 担 金 | 基 準 額 | (3) | 0 | 0 | 0 |
| | | 実 繰 入 額 | (4) | 0 | 0 | 0 |
| | | | (5) | | | |
| | | | (6) | | | |
| | | | (7) | | | |
| | | | (8) | | | |
| | | | (9) | | | |
| | | | (10) | | | |
| | | | (11) | | | |
| 業 勘 定 | ア 他 会 計 補 助 金 | 基 準 額 | (12) | 1,401 | 6,108 | 7,509 |
| | | 実 繰 入 額 | (13) | 45,678 | 75,000 | 120,678 |
| | | | (14) | | | |
| | | | (15) | | | |
| | (ア) 児童手当 | 基 準 額 | (16) | 0 | 1,692 | 1,692 |
| | | 実 繰 入 額 | (17) | 0 | 1,692 | 1,692 |
| | (イ) 経営戦略の 策定に要す る 経 費 | 基 準 額 | (18) | 0 | 0 | 0 |
| | | 実 繰 入 額 | (19) | 0 | 0 | 0 |
| | (ウ) 共済追加 費 用 | 基 準 額 | (20) | 451 | 1,108 | 1,559 |
| | | 実 繰 入 額 | (21) | 451 | 1,108 | 1,559 |
| | (エ) 経営支援の 活用に要す る 経 費 | 基 準 額 | (22) | 0 | 0 | 0 |
| 実 繰 入 額 | | (23) | 0 | 0 | 0 | |
| (オ) 基礎年金 拠出金の公的 負担経費 | 基 準 額 | (24) | 950 | 3,308 | 4,258 | |
| | 実 繰 入 額 | (25) | 950 | 3,308 | 4,258 | |
| (カ) 災害復旧費 | 基 準 額 | (26) | 0 | 0 | 0 | |
| | 実 繰 入 額 | (27) | 0 | 0 | 0 | |
| | | (28) | | | | |
| (キ) そ の 他 | 基 準 額 | (29) | 0 | 0 | 0 | |
| | 実 繰 入 額 | (30) | 44,277 | 68,892 | 113,169 | |
| イ 他 会 計 負 担 金 | 基 準 額 | (31) | 0 | 0 | 0 | |
| | 実 繰 入 額 | (32) | 0 | 0 | 0 | |
| (ア) 軌道撤去費 | 基 準 額 | (33) | 0 | 0 | 0 | |
| | 実 繰 入 額 | (34) | 0 | 0 | 0 | |
| | | (35) | | | | |
| | | (36) | | | | |
| | | (37) | | | | |
| | | (38) | | | | |
| | | (39) | | | | |
| | | (40) | | | | |
| | | (41) | | | | |
| | | (42) | | | | |
| | | (43) | | | | |
| (イ) そ の 他 | 基 準 額 | (44) | 0 | 0 | 0 | |
| | 実 繰 入 額 | (45) | 0 | 0 | 0 | |
| | | (46) | | | | |
| | | (47) | | | | |
| (3) 特 別 利 益 | ア 他 会 計 繰 入 金 | 基 準 額 | (48) | 0 | 0 | 0 |
| | | 実 繰 入 額 | (49) | 0 | 0 | 0 |
| | | (50) | | | | |
| | | (51) | | | | |
| | | (52) | | | | |

令和元年度 公営企業（法適用） 交通事業
40表 繰入金に関する調

(単位：千円)

| 項 | 目 | 行 | 列 番 号 | 三宅村 | 八丈町 | 合計 | |
|-------------------------------------|-----------------|-------|-------------|--------|--------|---------|---------|
| 2. 資本勘定繰入金 | (1) 他会計出資金 | | 0 1 | (53) | | | |
| | | 実繰入額 | | (54) | 0 | 0 | 0 |
| | | | | (55) | | | |
| | | | | (56) | | | |
| | | | | (57) | | | |
| | | | | (58) | | | |
| | | | | (59) | | | |
| | | | | (60) | | | |
| | | | 0 2 | (1) | | | |
| | | | | (2) | | | |
| | | | | (3) | | | |
| | (2) 他会計負担金 | 基準額 | | (4) | 0 | 0 | 0 |
| | | 実繰入額 | | (5) | 0 | 0 | 0 |
| | | | | (6) | | | |
| | (3) 他会計借入金 | | | (7) | | | |
| | | 実繰入額 | | (8) | 0 | 0 | 0 |
| | | | | (9) | | | |
| | (4) 他会計補助金 | 基準額 | | (10) | 0 | 0 | 0 |
| | | 実繰入額 | | (11) | 6,000 | 0 | 6,000 |
| | ア 児童手当 | 基準額 | | (12) | 0 | 0 | 0 |
| | | 実繰入額 | | (13) | 0 | 0 | 0 |
| | イ 低公害型車両 | 基準額 | | (14) | 0 | 0 | 0 |
| | | 実繰入額 | | (15) | 0 | 0 | 0 |
| | ウ 福祉対策（リフト・超低床） | 基準額 | | (16) | 0 | 0 | 0 |
| | | 実繰入額 | | (17) | 0 | 0 | 0 |
| エ 災害復旧費 | 基準額 | | (18) | 0 | 0 | 0 | |
| | 実繰入額 | | (19) | 0 | 0 | 0 | |
| オ 経営戦略の策定に要する経費 | 基準額 | | (20) | 0 | 0 | 0 | |
| | 実繰入額 | | (21) | 0 | 0 | 0 | |
| カ 経営支援の活用 に要する経費 | 基準額 | | (22) | | | | |
| | 実繰入額 | | (23) | | | | |
| キ その他 | 基準額 | | (24) | 0 | 0 | 0 | |
| | 実繰入額 | | (25) | 6,000 | 0 | 6,000 | |
| 3. 繰入金計 | 基準額 | | (26) | 1,401 | 6,108 | 7,509 | |
| | 実繰入額 | | (27) | 51,678 | 75,000 | 126,678 | |
| 4. 実繰入額が基準額を超える部分及 | 収益勘定繰入金 | 営業収益 | 他会計負担金 | (28) | 0 | 0 | 0 |
| | | 営業外収益 | 他会計補助金 | (29) | 44,277 | 68,892 | 113,169 |
| | | | 他会計負担金 | (30) | 0 | 0 | 0 |
| | | | | (31) | | | |
| | 資本勘定繰入金 | 特別利益 | 他会計繰入金 | (32) | 0 | 0 | 0 |
| | | 繰入金 | 他会計出資金 | (33) | 0 | 0 | 0 |
| | | | 他会計負担金 | (34) | 0 | 0 | 0 |
| 他会計補助金 | (35) | | 6,000 | 0 | 6,000 | | |
| 合計 | | | (36) | 50,277 | 68,892 | 119,169 | |
| 5. 収益勘定他会計借入金 | 繰出基準等に基づくもの | | (37) | 0 | 0 | 0 | |
| | その他 | | (38) | 0 | 0 | 0 | |
| 6. 資本勘定他会計借入金 | 繰出基準等に基づくもの | | (39) | 0 | 0 | 0 | |
| | その他 | | (40) | 0 | 0 | 0 | |
| 7. 基準外繰入金合計 (02行) (36)+(38)+(40) | | | (41) | 50,277 | 68,892 | 119,169 | |

令和元年度 公営企業（法適用） 交通事業
45表 企業債年度別償還状況調

（単位：千円）

| 行 | 列 | 項 目 | 三宅村 | 八丈町 | 合計 |
|---|----|----------------|-----|-------|-------|
| 1 | 12 | 令和2年度 元金合計 | 0 | 7,608 | 7,608 |
| 1 | 1 | 政府資金 財政融資 元金 | 0 | 0 | 0 |
| 1 | 2 | 政府資金 郵貯 元金 | 0 | 0 | 0 |
| 1 | 3 | 政府資金 簡保 元金 | 0 | 0 | 0 |
| 1 | 4 | 地方公共団体金融機構 元金 | 0 | 0 | 0 |
| 1 | 5 | 市中銀行 元金 | 0 | 0 | 0 |
| 1 | 6 | 市中銀行以外の金融機関 元金 | 0 | 0 | 0 |
| 1 | 7 | 市場公募債 元金 | 0 | 0 | 0 |
| 1 | 8 | 共済組合 元金 | 0 | 0 | 0 |
| 1 | 9 | 政府保証付外債 元金 | 0 | 0 | 0 |
| 1 | 10 | 交付公債 元金 | 0 | 0 | 0 |
| 1 | 11 | その他 元金 | 0 | 7,608 | 7,608 |
| 2 | 12 | 令和2年度 利子合計 | 0 | 5 | 5 |
| 2 | 1 | 政府資金 財政融資 利子 | 0 | 0 | 0 |
| 2 | 2 | 政府資金 郵貯 利子 | 0 | 0 | 0 |
| 2 | 3 | 政府資金 簡保 利子 | 0 | 0 | 0 |
| 2 | 4 | 地方公共団体金融機構 利子 | 0 | 0 | 0 |
| 2 | 5 | 市中銀行 利子 | 0 | 0 | 0 |
| 2 | 6 | 市中銀行以外の金融機関 利子 | 0 | 0 | 0 |
| 2 | 7 | 市場公募債 利子 | 0 | 0 | 0 |
| 2 | 8 | 共済組合 利子 | 0 | 0 | 0 |
| 2 | 9 | 政府保証付外債 利子 | 0 | 0 | 0 |
| 2 | 10 | 交付公債 利子 | 0 | 0 | 0 |
| 2 | 11 | その他 利子 | 0 | 5 | 5 |

| | | | | | |
|---|----|----------------|---|-------|-------|
| 3 | 12 | 令和3年度 元金合計 | 0 | 3,601 | 3,601 |
| 3 | 1 | 政府資金 財政融資 元金 | 0 | 0 | 0 |
| 3 | 2 | 政府資金 郵貯 元金 | 0 | 0 | 0 |
| 3 | 3 | 政府資金 簡保 元金 | 0 | 0 | 0 |
| 3 | 4 | 地方公共団体金融機構 元金 | 0 | 0 | 0 |
| 3 | 5 | 市中銀行 元金 | 0 | 0 | 0 |
| 3 | 6 | 市中銀行以外の金融機関 元金 | 0 | 0 | 0 |
| 3 | 7 | 市場公募債 元金 | 0 | 0 | 0 |
| 3 | 8 | 共済組合 元金 | 0 | 0 | 0 |
| 3 | 9 | 政府保証付外債 元金 | 0 | 0 | 0 |
| 3 | 10 | 交付公債 元金 | 0 | 0 | 0 |
| 3 | 11 | その他 元金 | 0 | 3,601 | 3,601 |
| 4 | 12 | 令和3年度 利子合計 | 0 | 0 | 0 |
| 4 | 1 | 政府資金 財政融資 利子 | 0 | 0 | 0 |
| 4 | 2 | 政府資金 郵貯 利子 | 0 | 0 | 0 |
| 4 | 3 | 政府資金 簡保 利子 | 0 | 0 | 0 |
| 4 | 4 | 地方公共団体金融機構 利子 | 0 | 0 | 0 |
| 4 | 5 | 市中銀行 利子 | 0 | 0 | 0 |
| 4 | 6 | 市中銀行以外の金融機関 利子 | 0 | 0 | 0 |
| 4 | 7 | 市場公募債 利子 | 0 | 0 | 0 |
| 4 | 8 | 共済組合 利子 | 0 | 0 | 0 |
| 4 | 9 | 政府保証付外債 利子 | 0 | 0 | 0 |
| 4 | 10 | 交付公債 利子 | 0 | 0 | 0 |
| 4 | 11 | その他 利子 | 0 | 0 | 0 |

| | | | | | |
|---|----|----------------|---|---|---|
| 5 | 12 | 令和4年度 元金合計 | 0 | 0 | 0 |
| 5 | 1 | 政府資金 財政融資 元金 | 0 | 0 | 0 |
| 5 | 2 | 政府資金 郵貯 元金 | 0 | 0 | 0 |
| 5 | 3 | 政府資金 簡保 元金 | 0 | 0 | 0 |
| 5 | 4 | 地方公共団体金融機構 元金 | 0 | 0 | 0 |
| 5 | 5 | 市中銀行 元金 | 0 | 0 | 0 |
| 5 | 6 | 市中銀行以外の金融機関 元金 | 0 | 0 | 0 |
| 5 | 7 | 市場公募債 元金 | 0 | 0 | 0 |
| 5 | 8 | 共済組合 元金 | 0 | 0 | 0 |
| 5 | 9 | 政府保証付外債 元金 | 0 | 0 | 0 |
| 5 | 10 | 交付公債 元金 | 0 | 0 | 0 |
| 5 | 11 | その他 元金 | 0 | 0 | 0 |
| 6 | 12 | 令和4年度 利子合計 | 0 | 0 | 0 |
| 6 | 1 | 政府資金 財政融資 利子 | 0 | 0 | 0 |
| 6 | 2 | 政府資金 郵貯 利子 | 0 | 0 | 0 |
| 6 | 3 | 政府資金 簡保 利子 | 0 | 0 | 0 |
| 6 | 4 | 地方公共団体金融機構 利子 | 0 | 0 | 0 |
| 6 | 5 | 市中銀行 利子 | 0 | 0 | 0 |
| 6 | 6 | 市中銀行以外の金融機関 利子 | 0 | 0 | 0 |
| 6 | 7 | 市場公募債 利子 | 0 | 0 | 0 |
| 6 | 8 | 共済組合 利子 | 0 | 0 | 0 |
| 6 | 9 | 政府保証付外債 利子 | 0 | 0 | 0 |
| 6 | 10 | 交付公債 利子 | 0 | 0 | 0 |
| 6 | 11 | その他 利子 | 0 | 0 | 0 |

令和元年度 公営企業（法適用） 交通事業
45表 企業債年度別償還状況調

（単位：千円）

| 行 | 列 | 項 目 | 三宅村 | 八丈町 | 合計 |
|----|----|----------------|-----|-----|----|
| 7 | 12 | 令和5年度 元金合計 | 0 | 0 | 0 |
| 7 | 1 | 政府資金 財政融資 元金 | 0 | 0 | 0 |
| 7 | 2 | 政府資金 郵貯 元金 | 0 | 0 | 0 |
| 7 | 3 | 政府資金 簡保 元金 | 0 | 0 | 0 |
| 7 | 4 | 地方公共団体金融機構 元金 | 0 | 0 | 0 |
| 7 | 5 | 市中銀行 元金 | 0 | 0 | 0 |
| 7 | 6 | 市中銀行以外の金融機関 元金 | 0 | 0 | 0 |
| 7 | 7 | 市場公募債 元金 | 0 | 0 | 0 |
| 7 | 8 | 共済組合 元金 | 0 | 0 | 0 |
| 7 | 9 | 政府保証付外債 元金 | 0 | 0 | 0 |
| 7 | 10 | 交付公債 元金 | 0 | 0 | 0 |
| 7 | 11 | その他 元金 | 0 | 0 | 0 |
| 8 | 12 | 令和5年度 利子合計 | 0 | 0 | 0 |
| 8 | 1 | 政府資金 財政融資 利子 | 0 | 0 | 0 |
| 8 | 2 | 政府資金 郵貯 利子 | 0 | 0 | 0 |
| 8 | 3 | 政府資金 簡保 利子 | 0 | 0 | 0 |
| 8 | 4 | 地方公共団体金融機構 利子 | 0 | 0 | 0 |
| 8 | 5 | 市中銀行 利子 | 0 | 0 | 0 |
| 8 | 6 | 市中銀行以外の金融機関 利子 | 0 | 0 | 0 |
| 8 | 7 | 市場公募債 利子 | 0 | 0 | 0 |
| 8 | 8 | 共済組合 利子 | 0 | 0 | 0 |
| 8 | 9 | 政府保証付外債 利子 | 0 | 0 | 0 |
| 8 | 10 | 交付公債 利子 | 0 | 0 | 0 |
| 8 | 11 | その他 利子 | 0 | 0 | 0 |
| 9 | 12 | 令和6年度 元金合計 | 0 | 0 | 0 |
| 9 | 1 | 政府資金 財政融資 元金 | 0 | 0 | 0 |
| 9 | 2 | 政府資金 郵貯 元金 | 0 | 0 | 0 |
| 9 | 3 | 政府資金 簡保 元金 | 0 | 0 | 0 |
| 9 | 4 | 地方公共団体金融機構 元金 | 0 | 0 | 0 |
| 9 | 5 | 市中銀行 元金 | 0 | 0 | 0 |
| 9 | 6 | 市中銀行以外の金融機関 元金 | 0 | 0 | 0 |
| 9 | 7 | 市場公募債 元金 | 0 | 0 | 0 |
| 9 | 8 | 共済組合 元金 | 0 | 0 | 0 |
| 9 | 9 | 政府保証付外債 元金 | 0 | 0 | 0 |
| 9 | 10 | 交付公債 元金 | 0 | 0 | 0 |
| 9 | 11 | その他 元金 | 0 | 0 | 0 |
| 10 | 12 | 令和6年度 利子合計 | 0 | 0 | 0 |
| 10 | 1 | 政府資金 財政融資 利子 | 0 | 0 | 0 |
| 10 | 2 | 政府資金 郵貯 利子 | 0 | 0 | 0 |
| 10 | 3 | 政府資金 簡保 利子 | 0 | 0 | 0 |
| 10 | 4 | 地方公共団体金融機構 利子 | 0 | 0 | 0 |
| 10 | 5 | 市中銀行 利子 | 0 | 0 | 0 |
| 10 | 6 | 市中銀行以外の金融機関 利子 | 0 | 0 | 0 |
| 10 | 7 | 市場公募債 利子 | 0 | 0 | 0 |
| 10 | 8 | 共済組合 利子 | 0 | 0 | 0 |
| 10 | 9 | 政府保証付外債 利子 | 0 | 0 | 0 |
| 10 | 10 | 交付公債 利子 | 0 | 0 | 0 |
| 10 | 11 | その他 利子 | 0 | 0 | 0 |
| 11 | 12 | 令和7年度 元金合計 | 0 | 0 | 0 |
| 11 | 1 | 政府資金 財政融資 元金 | 0 | 0 | 0 |
| 11 | 2 | 政府資金 郵貯 元金 | 0 | 0 | 0 |
| 11 | 3 | 政府資金 簡保 元金 | 0 | 0 | 0 |
| 11 | 4 | 地方公共団体金融機構 元金 | 0 | 0 | 0 |
| 11 | 5 | 市中銀行 元金 | 0 | 0 | 0 |
| 11 | 6 | 市中銀行以外の金融機関 元金 | 0 | 0 | 0 |
| 11 | 7 | 市場公募債 元金 | 0 | 0 | 0 |
| 11 | 8 | 共済組合 元金 | 0 | 0 | 0 |
| 11 | 9 | 政府保証付外債 元金 | 0 | 0 | 0 |
| 11 | 10 | 交付公債 元金 | 0 | 0 | 0 |
| 11 | 11 | その他 元金 | 0 | 0 | 0 |
| 12 | 12 | 令和7年度 利子合計 | 0 | 0 | 0 |
| 12 | 1 | 政府資金 財政融資 利子 | 0 | 0 | 0 |
| 12 | 2 | 政府資金 郵貯 利子 | 0 | 0 | 0 |
| 12 | 3 | 政府資金 簡保 利子 | 0 | 0 | 0 |
| 12 | 4 | 地方公共団体金融機構 利子 | 0 | 0 | 0 |
| 12 | 5 | 市中銀行 利子 | 0 | 0 | 0 |
| 12 | 6 | 市中銀行以外の金融機関 利子 | 0 | 0 | 0 |
| 12 | 7 | 市場公募債 利子 | 0 | 0 | 0 |
| 12 | 8 | 共済組合 利子 | 0 | 0 | 0 |
| 12 | 9 | 政府保証付外債 利子 | 0 | 0 | 0 |
| 12 | 10 | 交付公債 利子 | 0 | 0 | 0 |
| 12 | 11 | その他 利子 | 0 | 0 | 0 |

令和元年度 公営企業（法適用） 交通事業
45表 企業債年度別償還状況調

（単位：千円）

| 行 | 列 | 項 目 | 三宅村 | 八丈町 | 合計 |
|----|----|----------------|-----|-----|----|
| 13 | 12 | 令和8年度 元金合計 | 0 | 0 | 0 |
| 13 | 1 | 政府資金 財政融資 元金 | 0 | 0 | 0 |
| 13 | 2 | 政府資金 郵貯 元金 | 0 | 0 | 0 |
| 13 | 3 | 政府資金 簡保 元金 | 0 | 0 | 0 |
| 13 | 4 | 地方公共団体金融機構 元金 | 0 | 0 | 0 |
| 13 | 5 | 市中銀行 元金 | 0 | 0 | 0 |
| 13 | 6 | 市中銀行以外の金融機関 元金 | 0 | 0 | 0 |
| 13 | 7 | 市場公募債 元金 | 0 | 0 | 0 |
| 13 | 8 | 共済組合 元金 | 0 | 0 | 0 |
| 13 | 9 | 政府保証付外債 元金 | 0 | 0 | 0 |
| 13 | 10 | 交付公債 元金 | 0 | 0 | 0 |
| 13 | 11 | その他 元金 | 0 | 0 | 0 |
| 14 | 12 | 令和8年度 利子合計 | 0 | 0 | 0 |
| 14 | 1 | 政府資金 財政融資 利子 | 0 | 0 | 0 |
| 14 | 2 | 政府資金 郵貯 利子 | 0 | 0 | 0 |
| 14 | 3 | 政府資金 簡保 利子 | 0 | 0 | 0 |
| 14 | 4 | 地方公共団体金融機構 利子 | 0 | 0 | 0 |
| 14 | 5 | 市中銀行 利子 | 0 | 0 | 0 |
| 14 | 6 | 市中銀行以外の金融機関 利子 | 0 | 0 | 0 |
| 14 | 7 | 市場公募債 利子 | 0 | 0 | 0 |
| 14 | 8 | 共済組合 利子 | 0 | 0 | 0 |
| 14 | 9 | 政府保証付外債 利子 | 0 | 0 | 0 |
| 14 | 10 | 交付公債 利子 | 0 | 0 | 0 |
| 14 | 11 | その他 利子 | 0 | 0 | 0 |
| 15 | 12 | 令和9年度 元金合計 | 0 | 0 | 0 |
| 15 | 1 | 政府資金 財政融資 元金 | 0 | 0 | 0 |
| 15 | 2 | 政府資金 郵貯 元金 | 0 | 0 | 0 |
| 15 | 3 | 政府資金 簡保 元金 | 0 | 0 | 0 |
| 15 | 4 | 地方公共団体金融機構 元金 | 0 | 0 | 0 |
| 15 | 5 | 市中銀行 元金 | 0 | 0 | 0 |
| 15 | 6 | 市中銀行以外の金融機関 元金 | 0 | 0 | 0 |
| 15 | 7 | 市場公募債 元金 | 0 | 0 | 0 |
| 15 | 8 | 共済組合 元金 | 0 | 0 | 0 |
| 15 | 9 | 政府保証付外債 元金 | 0 | 0 | 0 |
| 15 | 10 | 交付公債 元金 | 0 | 0 | 0 |
| 15 | 11 | その他 元金 | 0 | 0 | 0 |
| 16 | 12 | 令和9年度 利子合計 | 0 | 0 | 0 |
| 16 | 1 | 政府資金 財政融資 利子 | 0 | 0 | 0 |
| 16 | 2 | 政府資金 郵貯 利子 | 0 | 0 | 0 |
| 16 | 3 | 政府資金 簡保 利子 | 0 | 0 | 0 |
| 16 | 4 | 地方公共団体金融機構 利子 | 0 | 0 | 0 |
| 16 | 5 | 市中銀行 利子 | 0 | 0 | 0 |
| 16 | 6 | 市中銀行以外の金融機関 利子 | 0 | 0 | 0 |
| 16 | 7 | 市場公募債 利子 | 0 | 0 | 0 |
| 16 | 8 | 共済組合 利子 | 0 | 0 | 0 |
| 16 | 9 | 政府保証付外債 利子 | 0 | 0 | 0 |
| 16 | 10 | 交付公債 利子 | 0 | 0 | 0 |
| 16 | 11 | その他 利子 | 0 | 0 | 0 |
| 17 | 12 | 令和10年度 元金合計 | 0 | 0 | 0 |
| 17 | 1 | 政府資金 財政融資 元金 | 0 | 0 | 0 |
| 17 | 2 | 政府資金 郵貯 元金 | 0 | 0 | 0 |
| 17 | 3 | 政府資金 簡保 元金 | 0 | 0 | 0 |
| 17 | 4 | 地方公共団体金融機構 元金 | 0 | 0 | 0 |
| 17 | 5 | 市中銀行 元金 | 0 | 0 | 0 |
| 17 | 6 | 市中銀行以外の金融機関 元金 | 0 | 0 | 0 |
| 17 | 7 | 市場公募債 元金 | 0 | 0 | 0 |
| 17 | 8 | 共済組合 元金 | 0 | 0 | 0 |
| 17 | 9 | 政府保証付外債 元金 | 0 | 0 | 0 |
| 17 | 10 | 交付公債 元金 | 0 | 0 | 0 |
| 17 | 11 | その他 元金 | 0 | 0 | 0 |
| 18 | 12 | 令和10年度 利子合計 | 0 | 0 | 0 |
| 18 | 1 | 政府資金 財政融資 利子 | 0 | 0 | 0 |
| 18 | 2 | 政府資金 郵貯 利子 | 0 | 0 | 0 |
| 18 | 3 | 政府資金 簡保 利子 | 0 | 0 | 0 |
| 18 | 4 | 地方公共団体金融機構 利子 | 0 | 0 | 0 |
| 18 | 5 | 市中銀行 利子 | 0 | 0 | 0 |
| 18 | 6 | 市中銀行以外の金融機関 利子 | 0 | 0 | 0 |
| 18 | 7 | 市場公募債 利子 | 0 | 0 | 0 |
| 18 | 8 | 共済組合 利子 | 0 | 0 | 0 |
| 18 | 9 | 政府保証付外債 利子 | 0 | 0 | 0 |
| 18 | 10 | 交付公債 利子 | 0 | 0 | 0 |
| 18 | 11 | その他 利子 | 0 | 0 | 0 |

令和元年度 公営企業（法適用） 交通事業
45表 企業債年度別償還状況調

（単位：千円）

| 行 | 列 | 項 目 | 三宅村 | 八丈町 | 合計 |
|----|----|----------------|-----|--------|--------|
| 19 | 12 | 令和11年度 元金合計 | 0 | 0 | 0 |
| 19 | 1 | 政府資金 財政融資 元金 | 0 | 0 | 0 |
| 19 | 2 | 政府資金 郵貯 元金 | 0 | 0 | 0 |
| 19 | 3 | 政府資金 簡保 元金 | 0 | 0 | 0 |
| 19 | 4 | 地方公共団体金融機構 元金 | 0 | 0 | 0 |
| 19 | 5 | 市中銀行 元金 | 0 | 0 | 0 |
| 19 | 6 | 市中銀行以外の金融機関 元金 | 0 | 0 | 0 |
| 19 | 7 | 市場公募債 元金 | 0 | 0 | 0 |
| 19 | 8 | 共済組合 元金 | 0 | 0 | 0 |
| 19 | 9 | 政府保証付外債 元金 | 0 | 0 | 0 |
| 19 | 10 | 交付公債 元金 | 0 | 0 | 0 |
| 19 | 11 | その他 元金 | 0 | 0 | 0 |
| 20 | 12 | 令和11年度 利子合計 | 0 | 0 | 0 |
| 20 | 1 | 政府資金 財政融資 利子 | 0 | 0 | 0 |
| 20 | 2 | 政府資金 郵貯 利子 | 0 | 0 | 0 |
| 20 | 3 | 政府資金 簡保 利子 | 0 | 0 | 0 |
| 20 | 4 | 地方公共団体金融機構 利子 | 0 | 0 | 0 |
| 20 | 5 | 市中銀行 利子 | 0 | 0 | 0 |
| 20 | 6 | 市中銀行以外の金融機関 利子 | 0 | 0 | 0 |
| 20 | 7 | 市場公募債 利子 | 0 | 0 | 0 |
| 20 | 8 | 共済組合 利子 | 0 | 0 | 0 |
| 20 | 9 | 政府保証付外債 利子 | 0 | 0 | 0 |
| 20 | 10 | 交付公債 利子 | 0 | 0 | 0 |
| 20 | 11 | その他 利子 | 0 | 0 | 0 |
| 21 | 12 | 令和12年度以降 元金合計 | 0 | 0 | 0 |
| 21 | 1 | 政府資金 財政融資 元金 | 0 | 0 | 0 |
| 21 | 2 | 政府資金 郵貯 元金 | 0 | 0 | 0 |
| 21 | 3 | 政府資金 簡保 元金 | 0 | 0 | 0 |
| 21 | 4 | 地方公共団体金融機構 元金 | 0 | 0 | 0 |
| 21 | 5 | 市中銀行 元金 | 0 | 0 | 0 |
| 21 | 6 | 市中銀行以外の金融機関 元金 | 0 | 0 | 0 |
| 21 | 7 | 市場公募債 元金 | 0 | 0 | 0 |
| 21 | 8 | 共済組合 元金 | 0 | 0 | 0 |
| 21 | 9 | 政府保証付外債 元金 | 0 | 0 | 0 |
| 21 | 10 | 交付公債 元金 | 0 | 0 | 0 |
| 21 | 11 | その他 元金 | 0 | 0 | 0 |
| 22 | 12 | 令和12年度以降 利子合計 | 0 | 0 | 0 |
| 22 | 1 | 政府資金 財政融資 利子 | 0 | 0 | 0 |
| 22 | 2 | 政府資金 郵貯 利子 | 0 | 0 | 0 |
| 22 | 3 | 政府資金 簡保 利子 | 0 | 0 | 0 |
| 22 | 4 | 地方公共団体金融機構 利子 | 0 | 0 | 0 |
| 22 | 5 | 市中銀行 利子 | 0 | 0 | 0 |
| 22 | 6 | 市中銀行以外の金融機関 利子 | 0 | 0 | 0 |
| 22 | 7 | 市場公募債 利子 | 0 | 0 | 0 |
| 22 | 8 | 共済組合 利子 | 0 | 0 | 0 |
| 22 | 9 | 政府保証付外債 利子 | 0 | 0 | 0 |
| 22 | 10 | 交付公債 利子 | 0 | 0 | 0 |
| 22 | 11 | その他 利子 | 0 | 0 | 0 |
| 23 | 12 | 起債前借額 | 0 | 0 | 0 |
| 23 | 1 | 政府資金 財政融資 | 0 | 0 | 0 |
| 23 | 2 | 政府資金 郵貯 | 0 | 0 | 0 |
| 23 | 3 | 政府資金 簡保 | 0 | 0 | 0 |
| 23 | 4 | 地方公共団体金融機構 | 0 | 0 | 0 |
| 23 | 5 | 市中銀行 | 0 | 0 | 0 |
| 23 | 6 | 市中銀行以外の金融機関 | 0 | 0 | 0 |
| 23 | 7 | 市場公募債 | 0 | 0 | 0 |
| 23 | 8 | 共済組合 | 0 | 0 | 0 |
| 23 | 9 | 政府保証付外債 | 0 | 0 | 0 |
| 23 | 10 | 交付公債 | 0 | 0 | 0 |
| 23 | 11 | その他 | 0 | 0 | 0 |
| 24 | 12 | 合計（元金計＋起債前借額） | 0 | 11,209 | 11,209 |
| 24 | 1 | 政府資金 財政融資 | 0 | 0 | 0 |
| 24 | 2 | 政府資金 郵貯 | 0 | 0 | 0 |
| 24 | 3 | 政府資金 簡保 | 0 | 0 | 0 |
| 24 | 4 | 地方公共団体金融機構 | 0 | 0 | 0 |
| 24 | 5 | 市中銀行 | 0 | 0 | 0 |
| 24 | 6 | 市中銀行以外の金融機関 | 0 | 0 | 0 |
| 24 | 7 | 市場公募債 | 0 | 0 | 0 |
| 24 | 8 | 共済組合 | 0 | 0 | 0 |
| 24 | 9 | 政府保証付外債 | 0 | 0 | 0 |
| 24 | 10 | 交付公債 | 0 | 0 | 0 |
| 24 | 11 | その他 | 0 | 11,209 | 11,209 |

令和元年度 公営企業（法適用） 交通事業
財務分析に関する調

(単位：%)

| | 三宅村 | 八丈町 | 合計 |
|--------------------|-------|-------|-------|
| 1 自己資本構成比率 | 89.7 | 59.6 | 72.9 |
| 2 固定資産対長期資本比率 | 17.0 | 60.9 | 40.6 |
| 3 流動比率 | 824.8 | 278.8 | 448.8 |
| 4 総収支比率 | 93.1 | 97.1 | 95.3 |
| 5 経常収支比率 | 93.1 | 96.5 | 95.0 |
| 6 営業収支比率 | 48.9 | 44.0 | 46.2 |
| 7 企業債元金償還金対減価償却費比率 | 0.0 | 56.1 | 56.1 |
| 8 企業債元金償還金対料金収入比率 | 0.0 | 17.7 | 12.2 |
| 9 企業債利息対料金収入比率 | 0.0 | 0.0 | 0.0 |
| 10 企業債元利償還金対料金収入比率 | 0.0 | 17.8 | 12.2 |
| 11 職員給与費対料金収入比率 | 171.3 | 142.2 | 151.3 |
| 12 有形固定資産減価償却率 | 89.9 | 76.7 | 79.0 |
| 13 料金単価(円) | 0.7 | 0.8 | 0.8 |
| 14 供給原価(円) | 0.7 | 0.8 | 0.8 |

(4) 病院事業

令和元年度 公営企業（法適用） 病院事業
09表 施設及び業務概況に関する調

| 項 | 目 | 行 | 列 番 号 | 青梅市 | 町田市 | 日野市 | 稲城市 | 奥多摩町 | 八丈町 | 市町村 計 | | | | | | |
|-----------------------|------------|---|-------------|-----|---------------|----------------|------------|-----------|-----------|-----------|-------|---------|-------|----|---|---|
| 1. 事業開始年月日 | M. 明治 | 0 | 1 | (1) | S32. 11. 15 | S33. 2. 1 | S36. 11. 1 | S21. 9. 9 | S30. 4. 1 | S41. 5. 1 | | | | | | |
| | T. 大正 | | | | | | | | | | | | | | | |
| | S. 昭和 | | | | | | | | | | | | | | | |
| | H. 平成 | | | | | | | | | | | | | | | |
| | R. 令和 | | | | | | | | | | | | | | | |
| 2. 法適用年月日 | S. 昭和 | | | (2) | S37. 4. 1 | S40. 4. 1 | S43. 4. 1 | S43. 4. 1 | S43. 4. 1 | S41. 4. 1 | | | | | | |
| | H. 平成 | | | | | | | | | | | | | | | |
| | R. 令和 | | | | | | | | | | | | | | | |
| 3. 法適用区分 | 条例全部 | | | (4) | ● | ● | | ● | ● | | | | | | | |
| | 当然財務 | | | | | ● | | ● | | | | | | | | |
| 4. 管理者 | 設置 | | | (5) | ● | ● | | ● | ● | | | | | | | |
| | 非設置 | | | | | ● | | ● | | | | | | | | |
| 5. 病床数 | (1) 病院区分 | | | (6) | 一般病院 | ● | ● | ● | ● | ● | | | | | | |
| | | | | | 結核病院 | | | | | | | | | | | |
| | | | | | 精神科病院 | | | | | | | | | | | |
| | (2) 病床数 | | | | | ア 一般病床 | 475 | 447 | 300 | 290 | 43 | 52 | 1,607 | | | |
| | | | | | | イ 療養病床 | 0 | 0 | 0 | 0 | 0 | 0 | 0 | 0 | | |
| | | | | | | ウ 結核病床 | 0 | 0 | 0 | 0 | 0 | 0 | 0 | 0 | | |
| | | | | | | エ 精神病床 | 50 | 0 | 0 | 0 | 0 | 0 | 0 | 50 | | |
| | | | | | | オ 感染症病床 | 4 | 0 | 0 | 0 | 0 | 0 | 2 | 6 | | |
| | | | | | | カ 計 | 529 | 447 | 300 | 290 | 43 | 54 | 1,663 | | | |
| | (3) 病立地の条件 | | | | (13) | ア 不採算地区病院 | | | | | ● | ● | | | | |
| | | | | | | 第2種該当 | | | | | | | | | | |
| | (4) 病延院面設積 | | | | | イ 不採算地区病院以外の病院 | ● | ● | ● | ● | | | | | | |
| ア 鉄骨鉄筋又は鉄筋コンクリート造 (㎡) | | | | | | 46,143 | 47,540 | 26,725 | 22,057 | 2,627 | 4,561 | 149,653 | | | | |
| イ 耐火構造 (㎡) | | | | | | 0 | 0 | 0 | 0 | 0 | 0 | 0 | | | | |
| ウ 木造 (㎡) | | | | | | 0 | 0 | 0 | 0 | 0 | 0 | 0 | | | | |
| 計 (ア + イ + ウ) | | | | | | 46,143 | 47,540 | 26,725 | 22,057 | 2,627 | 4,561 | 149,653 | | | | |
| (5) その他の施設 | | | | | ア 診療所数 | 0 | 0 | 0 | 1 | 2 | 0 | 3 | | | | |
| | | | | | 看護学院生徒数 (人) | イ 定数 | 0 | 0 | 0 | 0 | 0 | 0 | 0 | 0 | | |
| | | | | | | ウ 在籍人数 | 0 | 0 | 0 | 0 | 0 | 0 | 0 | | | |
| | | | | | 救急病院の告示 | | | | | イ 定数 | 0 | 0 | 0 | 0 | 0 | 0 |
| | | | | | | | | | | ウ 在籍人数 | 0 | 0 | 0 | 0 | 0 | 0 |
| (6) 救急病院の告示 | | | | | ア 告示の有無 | ● | ● | ● | ● | ● | ● | | | | | |
| | | | | | イ 告示病床数 | 34 | 17 | 4 | 5 | 2 | 3 | 65 | | | | |
| (7) 看護配置 | | | | | ウ 救命救急センター病床数 | 30 | 0 | 0 | 0 | 0 | 0 | 30 | | | | |
| | | | | | 7 : 1 | ● | ● | ● | ● | | | | | | | |
| | | | | | 10 : 1 | | | | | | | | | | | |
| | | | | | 13 : 1 | | | | | ● | ● | | | | | |
| | | | | | 15 : 1 | | | | | | | | | | | |
| | | | | | 18 : 1 | | | | | | | | | | | |
| | | | | | 20 : 1 | | | | | | | | | | | |
| | | | | | 25 : 1 | | | | | | | | | | | |
| その他 | | | | | | | | | | | | | | | | |
| 否 | | | | | | | | | | | | | | | | |

令和元年度 公営企業（法適用） 病院事業
09表 施設及び業務概況に関する調

| 項 | 目 | 行 | 列 番 号 | 阿伎留病院 企業団 | 昭和病院 企業団 | 福生病院 組合 | 一部事務組合 計 | 合計 | |
|-------------|-----------------------|----------------|-------------|--------------|-------------|------------|-------------|---------|-------|
| 1. 事業開始年月日 | M. 明治 | 01 | (1) | T14. 4. 10 | S4. 7. 17 | H13. 1. 22 | | | |
| | T. 大正 | | | | | | | | |
| | S. 昭和 | | | | | | | | |
| | H. 平成 | | | | | | | | |
| | R. 令和 | | | | | | | | |
| 2. 法適用年月日 | S. 昭和 | | (2) | S42. 4. 1 | S39. 4. 1 | H13. 4. 1 | | | |
| | H. 平成 | | | | | | | | |
| | R. 令和 | | | | | | | | |
| 3. 法適用区分 | 条例全部 | | (4) | ● | ● | | | | |
| | 当然財務 | | | | ● | | | | |
| 4. 管理者 | 設置 | | (5) | ● | ● | | | | |
| | 非設置 | | | | ● | | | | |
| 5. 病床数 | (1) 病院区分 | | (6) | 一般病院 | ● | ● | ● | | |
| | | | | 結核病院 | | | | | |
| | | | | 精神科病院 | | | | | |
| | (2) 病床数 | ア 一般病床 | | (7) | 305 | 479 | 316 | 1,100 | 2,707 |
| | | イ 療養病床 | | (8) | 0 | 0 | 0 | 0 | 0 |
| | | ウ 結核病床 | | (9) | 0 | 0 | 0 | 0 | 0 |
| | | エ 精神病床 | | (10) | 0 | 0 | 0 | 0 | 50 |
| | | オ 感染症病床 | | (11) | 0 | 6 | 0 | 6 | 12 |
| | カ 計 | | (12) | 305 | 485 | 316 | 1,106 | 2,769 | |
| | (3) 病立院地の条件 | ア 不採算地区病院 | 第1種該当 | (13) | | | | | |
| | | | 第2種該当 | | | | | | |
| | | イ 不採算地区病院以外の病院 | | | ● | ● | ● | | |
| (4) 病院延床面積 | ア 鉄骨鉄筋又は鉄筋コンクリート造 (㎡) | | (14) | 28,143 | 50,589 | 28,976 | 107,708 | 257,361 | |
| | イ 耐火構造 (㎡) | | (15) | 0 | 0 | 0 | 0 | 0 | |
| | ウ 木造 (㎡) | | (16) | 0 | 0 | 0 | 0 | 0 | |
| | 計 (ア + イ + ウ) | | (17) | 28,143 | 50,589 | 28,976 | 107,708 | 257,361 | |
| (5) その他の施設 | ア 診療所数 | | (18) | 0 | 0 | 0 | 0 | 3 | |
| | 看護学院生徒数 (人) | イ 高看 | 定数 | (19) | 0 | 0 | 0 | 0 | 0 |
| | | ウ 准看 | 在籍人数 | (20) | 0 | 0 | 0 | 0 | 0 |
| | | イ 高看 | 定数 | (21) | 0 | 0 | 0 | 0 | 0 |
| | | ウ 准看 | 在籍人数 | (22) | 0 | 0 | 0 | 0 | 0 |
| (6) 救急病院の告示 | ア 告示の有無 | 有 | (23) | ● | ● | ● | | | |
| | | 無 | | | | | | | |
| | イ 告示病床数 | | (24) | 6 | 10 | 3 | 19 | 84 | |
| | ウ 救命救急センター病室数 | | (25) | 0 | 28 | 0 | 28 | 58 | |
| (7) 看護配置 | | 7 : 1 | (26) | ● | ● | ● | | | |
| | | 10 : 1 | | | | | | | |
| | | 13 : 1 | | | | | | | |
| | | 15 : 1 | | | | | | | |
| | | 18 : 1 | | | | | | | |
| | | 20 : 1 | | | | | | | |
| | | 25 : 1 | | | | | | | |
| | | その他 | | | | | | | |
| | 否 | | | | | | | | |

令和元年度 公営企業（法適用） 病院事業
09表 施設及び業務概況に関する調

| 項 目 | | 行 | 列 番 号 | 青梅市 | 町田市 | 日野市 | 稲城市 | 奥多摩町 | 八丈町 | 市町村 計 |
|---|----------------------|----------------|-----------------|---------|---------|---------|---------|--------|--------|----------|
| (8) 指定管理者制度 | 代行制 | 0 | 1 | (27) | | | | | | |
| | 利用料金制 | | | | | | | | | |
| | 無 | | | | ● | ● | ● | ● | ● | |
| (9) 指定介護療養型医療施設の定員 | | | (28) | 0 | 0 | 0 | 0 | 0 | 0 | 0 |
| 6. 業務 ① | ア入院診療日数(日) | | (29) | 366 | 366 | 366 | 366 | 366 | 366 | 2,196 |
| | イ年延入院患者数(人) | | (30) | 141,552 | 127,406 | 87,151 | 74,038 | 6,303 | 9,453 | 445,903 |
| | ウ外来診療日数(日) | | (31) | 242 | 241 | 240 | 243 | 242 | 252 | 1,460 |
| | エ年延外来患者数(人) | | (32) | 294,325 | 261,405 | 192,908 | 155,136 | 13,117 | 52,784 | 969,675 |
| | 計 | | (33) | | | | | | | |
| 7. 職員数(人) | 計 | | (34) | 752 | 648 | 377 | 319 | 28 | 53 | 2,177 |
| | (1)損益勘定所属職員 | | (35) | 749 | 648 | 377 | 319 | 28 | 53 | 2,174 |
| | (2)資本勘定所属職員 | | (36) | 3 | 0 | 0 | 0 | 0 | 0 | 3 |
| 8. 業務 ② | 介護サービス(1)利用者数(入院相当分) | ア指定介護療養型医療施設 | (ア)年延利用者数(人) | (37) | 0 | 0 | 0 | 0 | 0 | 0 |
| | | イ療養病床等 | (イ)年延入所定員(人) | (38) | 0 | 0 | 0 | 0 | 0 | 0 |
| | | 病院 | 年延利用者数(人) | (39) | 0 | 0 | 0 | 0 | 0 | 0 |
| | 介護サービス(2)利用者数(外来相当分) | 病院 | 年延在宅サービス利用者数(人) | (40) | 0 | 0 | 0 | 1,896 | 0 | 1,896 |
| | 計 | | (41) | 475 | 447 | 300 | 290 | 43 | 52 | 1,607 |
| 9. 業務 ③ | (1)稼働病床(一般)(7.1時点) | | (42) | 475 | 447 | 300 | 290 | 43 | 52 | 1,607 |
| | (2)稼働病床(療養)(7.1時点) | | (43) | 0 | 0 | 0 | 0 | 0 | 0 | 0 |
| | 計 | | (44) | 426 | 447 | 300 | 290 | 43 | 52 | 1,558 |
| | (1)稼働病床(一般)(3.31時点) | | (45) | 426 | 447 | 300 | 290 | 43 | 52 | 1,558 |
| | (2)稼働病床(療養)(3.31時点) | | (46) | 0 | 0 | 0 | 0 | 0 | 0 | 0 |
| 10. 管理者の 情報 | 01 自治体職員 | | (47) | ● | ● | | | | ● | |
| | 02 民間企業出身 | | | | | | | | | |
| | 03 学術・研究機関出身 | | | | | | | | | |
| | 04 その他 | | | | | ● | | | | |
| 11. 介護医療院として運用する病床数 | | (48) | | | | | | | | |
| 12. 「01行08列のうち医療療養病床数 | | (49) | | | | | | | | |
| 13. 「01行08列のうち介護療養病床数 | | (50) | | | | | | | | |
| 14. 介護 サ ー ビ ス 施 設 等 | 01 指定介護老人福祉施設 | ア:施設数 | (51) | | | | | | | |
| | | イ:定員 | (52) | | | | | | | |
| | 02 介護老人保健施設 | ア:施設数 | (53) | | | | | | | |
| | | イ:定員 | (54) | | | | | | | |
| | 03 老人短期入所施設 | ア:施設数 | (55) | | | | | | | |
| | | イ:定員 | (56) | | | | | | | |
| | 04 老人デイサービスセンター | ア:施設数 | (57) | | | | | | | |
| | | イ:定員 | (58) | | | | | | | |
| | 05 指定訪問介護ステーション | ア:施設数 | (59) | | | | | | | |
| | | イ:年延利用数 | (60) | | | | | | | |
| | 06 介護医療院 | ア:施設数 | (61) | | | | | | | |
| | | イ:病床数(1行48列再掲) | (62) | | | | | | | |
| | 07 その他事業を行う施設 | ア:施設数 | (63) | | | | | | | |

令和元年度 公営企業（法適用） 病院事業
09表 施設及び業務概況に関する調

| 項 目 | | 行 | 列 番 号 | 阿伎留病院 企業団 | 昭和病院 企業団 | 福生病院 組合 | 一部事務組合 計 | 合計 | |
|---|-------------------------------|--------------------|-------------------------|--------------|-------------|------------|-------------|---------|-----------|
| (8) 指定管理者制度 | 代行制 | 0 | 1 | (27) | | | | | |
| | 利用料金制 | | | | | | | | |
| | 無 | | | | ● | ● | ● | | |
| (9) 指定介護療養型 医療施設の定員 | | | (28) | 0 | 0 | 0 | 0 | 0 | |
| 6. 業務 ① | ア 入院診療日数(日) | | | (29) | 366 | 366 | 366 | 1,098 | 3,294 |
| | イ 年延入院患者数(人) | | | (30) | 84,156 | 135,177 | 82,141 | 301,474 | 747,377 |
| | ウ 外来診療日数(日) | | | (31) | 243 | 243 | 242 | 728 | 2,188 |
| | エ 年延外来患者数(人) | | | (32) | 149,313 | 248,550 | 171,415 | 569,278 | 1,538,953 |
| | | | | (33) | | | | | |
| 7. 職員数 (人) | 計 | | | (34) | 347 | 991 | 446 | 1,784 | 3,961 |
| | (1) 損益勘定所属職員 | | | (35) | 347 | 991 | 446 | 1,784 | 3,958 |
| | (2) 資本勘定所属職員 | | | (36) | 0 | 0 | 0 | 0 | 3 |
| 8. 業務 ② | 介護サービス (1) 利用者数 (入院相当分) | ア 指定介護療養型医療施設 | (ア) 年延利用者数 (人) | (37) | 0 | 0 | 0 | 0 | 0 |
| | | | (イ) 年延入所定員 (人) | (38) | 0 | 0 | 0 | 0 | 0 |
| | イ 療養病床等 | | 年延利用者数 (人) | (39) | 0 | 0 | 0 | 0 | 0 |
| | | 病院 | 年延居宅 サービス 利用者数(人) | (40) | 0 | 0 | 0 | 0 | 1,896 |
| | 計 | | | (41) | 305 | 512 | 316 | 1,133 | 2,740 |
| 9. 業務 ③ | (1) 稼働病床(一般)(7.1時点) | | | (42) | 305 | 512 | 316 | 1,133 | 2,740 |
| | (2) 稼働病床(療養)(7.1時点) | | | (43) | 0 | 0 | 0 | 0 | 0 |
| | 計 | | | (44) | 305 | 479 | 316 | 1,100 | 2,658 |
| | (1) 稼働病床(一般)(3.31時点) | | | (45) | 305 | 479 | 316 | 1,100 | 2,658 |
| | (2) 稼働病床(療養)(3.31時点) | | | (46) | 0 | 0 | 0 | 0 | 0 |
| 10. 管理者 の情報 | 01 自治体職員 | | | (47) | | | | | |
| | 02 民間企業出身 | | | | | | | | |
| | 03 学術・研究機関出身 | | | | ● | | | | |
| | 04 その他 | | | | | ● | | | |
| 11. 介護医療院として運用する病床数 | | | | (48) | | | | | |
| 12. 「01行08列のうち医療療養病床数 | | | | (49) | | | | | |
| 13. 「01行08列のうち介護療養病床数 | | | | (50) | | | | | |
| 14. 介護 サ ー ビ ス 施 設 等 | 01 指定介護老人 福祉施設 | ア：施設数 | | (51) | | | | | |
| | | イ：定員 | | (52) | | | | | |
| | 02 介護老人 保健施設 | ア：施設数 | | | (53) | | | | |
| | | イ：定員 | | | (54) | | | | |
| | 03 老人短期 入所施設 | ア：施設数 | | | (55) | | | | |
| | | イ：定員 | | | (56) | | | | |
| | 04 老人デイサー ビスセンター | ア：施設数 | | | (57) | | | | |
| | | イ：定員 | | | (58) | | | | |
| | 05 指定訪問介護 ステーション | ア：施設数 | | | (59) | | | | |
| | | イ：年延利用数 | | | (60) | | | | |
| | 06 介護医療院 | ア：施設数 | | | (61) | | | | |
| | | イ：病床数 (1行48列再掲) | | | (62) | | | | |
| | 07 その他事業を行う施設 | ア：施設数 | | (63) | | | | | |

令和元年度 公営企業（法適用） 病院事業
20表 損益計算書

(単位：千円)

| 項 目 | 行 | 列 番号 | 青梅市 | 町田市 | 日野市 | 稲城市 | 奥多摩町 | 八丈町 | 市町村 計 |
|-------------------------------|-----|---------|------------|------------|-----------|-----------|---------|-----------|------------|
| | | | | | | | | | |
| 1. 総収益 (B)+(C)+(G) (A) | 0 1 | (1) | 16,942,638 | 13,581,490 | 8,550,459 | 7,141,844 | 478,899 | 1,293,444 | 47,988,774 |
| (1) 医 業 収 益 (B) | | (2) | 15,489,908 | 12,025,286 | 7,375,363 | 6,184,878 | 281,602 | 717,406 | 42,074,443 |
| ア 入 院 収 益 | | (3) | 9,757,340 | 8,125,761 | 4,611,146 | 3,606,651 | 144,467 | 256,960 | 26,502,325 |
| イ 外 来 収 益 | | (4) | 5,216,921 | 3,210,541 | 2,129,208 | 1,723,202 | 98,402 | 428,651 | 12,806,925 |
| | | (5) | | | | | | | |
| | | (6) | | | | | | | |
| | | (7) | | | | | | | |
| | | (8) | | | | | | | |
| | | (9) | | | | | | | |
| | | (10) | | | | | | | |
| | | (11) | | | | | | | |
| ウ その他医業収益 | | (12) | 515,647 | 688,984 | 635,009 | 855,025 | 38,733 | 31,795 | 2,765,193 |
| (ア) 他会計負担金 | | (13) | 288,873 | 370,758 | 446,306 | 281,320 | 0 | 0 | 1,387,257 |
| (イ) その他医業収益 | | (14) | 226,774 | 318,226 | 188,703 | 573,705 | 38,733 | 31,795 | 1,377,936 |
| (2) 医 業 外 収 益 (C) | | (15) | 1,447,464 | 1,526,395 | 1,134,549 | 951,474 | 197,297 | 534,373 | 5,791,552 |
| ア 受 取 利 息 及 び 配 当 金 | | (16) | 1 | 573 | 38 | 7 | 1 | 0 | 620 |
| イ 看 護 学 院 収 益 | | (17) | 0 | 0 | 0 | 0 | 0 | 0 | 0 |
| ウ 国 庫 補 助 金 | | (18) | 10,635 | 7,213 | 3,404 | 2,803 | 0 | 0 | 24,055 |
| エ 都 道 府 県 補 助 金 | | (19) | 785,997 | 585,835 | 394,027 | 349,949 | 91,206 | 155,421 | 2,362,435 |
| オ 他 会 計 補 助 金 | | (20) | 99,197 | 280,996 | 50,000 | 92,257 | 1,808 | 20,833 | 545,091 |
| カ 他 会 計 負 担 金 | | (21) | 312,018 | 446,246 | 453,694 | 299,108 | 78,192 | 207,344 | 1,796,602 |
| キ 長 期 前 受 金 戻 入 | | (22) | 90,501 | 75,447 | 102,027 | 6,361 | 18,350 | 51,908 | 344,594 |
| ク 資 本 費 繰 入 収 益 | | (23) | 0 | 0 | 0 | 104,672 | 0 | 71,823 | 176,495 |
| ケ その他医業外収益 | | (24) | 149,115 | 130,085 | 131,359 | 96,317 | 7,740 | 27,044 | 541,660 |
| 2. 総費用 (E)+(F)+(H) (D) | | (25) | 17,123,838 | 13,854,629 | 8,352,718 | 7,162,877 | 469,523 | 1,336,006 | 48,299,591 |
| (1) 医 業 費 用 (E) | | (26) | 16,328,180 | 13,045,706 | 7,944,596 | 6,840,337 | 465,785 | 1,265,593 | 45,890,197 |
| ア 職 員 給 与 費 | | (27) | 7,302,279 | 7,310,465 | 3,630,631 | 3,970,303 | 250,424 | 450,807 | 22,914,909 |
| イ 材 料 費 | | (28) | 4,607,446 | 2,782,634 | 1,536,716 | 1,019,622 | 34,595 | 181,807 | 10,162,820 |
| ウ 減 価 償 却 費 | | (29) | 917,001 | 911,845 | 417,490 | 376,966 | 30,550 | 172,248 | 2,826,100 |
| | | (30) | | | | | | | |
| | | (31) | | | | | | | |
| | | (32) | | | | | | | |
| オ その他医業費用 | | (33) | 3,501,454 | 2,040,762 | 2,359,759 | 1,473,446 | 150,216 | 460,731 | 9,986,368 |
| | | (34) | | | | | | | |
| | | (35) | | | | | | | |
| | | (36) | | | | | | | |
| | | (37) | | | | | | | |
| | | (38) | | | | | | | |
| | | (39) | | | | | | | |
| (2) 医 業 外 費 用 (F) | | (40) | 784,066 | 745,277 | 367,060 | 294,594 | 3,594 | 70,365 | 2,264,956 |
| ア 支 払 利 息 | | (41) | 90,807 | 217,373 | 114,339 | 73,594 | 1,105 | 22,822 | 520,040 |
| イ 企 業 債 取 扱 諸 費 | | (42) | 0 | 0 | 0 | 0 | 0 | 0 | 0 |
| ウ 看 護 学 院 費 | | (43) | 0 | 0 | 0 | 0 | 0 | 0 | 0 |
| エ 繰 延 勘 定 償 却 | | (44) | 0 | 0 | 0 | 16,875 | 0 | 0 | 16,875 |
| オ その他医業外費用 | | (45) | 693,259 | 527,904 | 252,721 | 204,125 | 2,489 | 47,543 | 1,728,041 |
| 3. 経 常 利 益 { (B+C)-(E+F) } | | (46) | 0 | 0 | 198,256 | 1,421 | 9,520 | 0 | 209,197 |
| 4. 経 常 損 失 (△) | | (47) | 174,874 | 239,302 | 0 | 0 | 0 | 84,179 | 498,355 |

令和元年度 公営企業（法適用） 病院事業
20表 損益計算書

(単位：千円)

| 項 目 | 行 | 列 番 号 | 阿伎留病院 企業団 | 昭和病院 企業団 | 福生病院 組合 | 一部事務組合 計 | 合計 |
|---------------------------------------|-----|-------------|--------------|-------------|------------|-------------|------------|
| 1. 総収益 (B)+(C)+(G) (A) | 0 1 | (1) | 7,608,726 | 18,601,627 | 8,236,850 | 34,447,203 | 82,435,977 |
| (1) 医 業 収 益 (B) | | (2) | 6,249,373 | 16,814,428 | 7,100,843 | 30,164,644 | 72,239,087 |
| ア 入 院 収 益 | | (3) | 3,947,848 | 10,823,455 | 4,270,685 | 19,041,988 | 45,544,313 |
| イ 外 来 収 益 | | (4) | 1,908,636 | 4,791,537 | 2,255,319 | 8,955,492 | 21,762,417 |
| | | (5) | | | | | |
| | | (6) | | | | | |
| | | (7) | | | | | |
| | | (8) | | | | | |
| | | (9) | | | | | |
| | | (10) | | | | | |
| | | (11) | | | | | |
| ウ その他医業収益 | | (12) | 392,889 | 1,199,436 | 574,839 | 2,167,164 | 4,932,357 |
| (ア) 他会計負担金 | | (13) | 214,444 | 823,693 | 364,226 | 1,402,363 | 2,789,620 |
| (イ) その他医業収益 | | (14) | 178,445 | 375,743 | 210,613 | 764,801 | 2,142,737 |
| (2) 医 業 外 収 益 (C) | | (15) | 1,327,938 | 1,772,407 | 1,132,108 | 4,232,453 | 10,024,005 |
| ア 受 取 利 息 及 び 配 当 金 | | (16) | 603 | 2,551 | 24 | 3,178 | 3,798 |
| イ 看 護 学 院 収 益 | | (17) | 0 | 0 | 0 | 0 | 0 |
| ウ 国 庫 補 助 金 | | (18) | 3,852 | 12,270 | 2,213 | 18,335 | 42,390 |
| エ 都 道 府 県 補 助 金 | | (19) | 382,915 | 705,869 | 382,675 | 1,471,459 | 3,833,894 |
| オ 他 会 計 補 助 金 | | (20) | 129,919 | 364,853 | 126,853 | 621,625 | 1,166,716 |
| カ 他 会 計 負 担 金 | | (21) | 373,154 | 344,325 | 287,447 | 1,004,926 | 2,801,528 |
| キ 長 期 前 受 金 戻 入 | | (22) | 62,183 | 30,273 | 273,461 | 365,917 | 710,511 |
| ク 資 本 費 繰 入 収 益 | | (23) | 336,122 | 83,599 | 0 | 419,721 | 596,216 |
| ケ その他医業外収益 | | (24) | 39,190 | 228,667 | 59,435 | 327,292 | 868,952 |
| 2. 総費用 (E)+(F)+(H) (D) | | (25) | 7,689,845 | 18,988,866 | 8,882,467 | 35,561,178 | 83,860,769 |
| (1) 医 業 費 用 (E) | | (26) | 7,147,355 | 18,105,891 | 8,432,638 | 33,685,884 | 79,576,081 |
| ア 職 員 給 与 費 | | (27) | 3,827,699 | 9,201,448 | 4,462,657 | 17,491,804 | 40,406,713 |
| イ 材 料 費 | | (28) | 1,266,364 | 4,118,272 | 1,702,385 | 7,087,021 | 17,249,841 |
| ウ 減 価 償 却 費 | | (29) | 712,049 | 1,222,351 | 758,684 | 2,693,084 | 5,519,184 |
| | | (30) | | | | | |
| | | (31) | | | | | |
| | | (32) | | | | | |
| オ その他医業費用 | | (33) | 1,341,243 | 3,563,820 | 1,508,912 | 6,413,975 | 16,400,343 |
| | | (34) | | | | | |
| | | (35) | | | | | |
| | | (36) | | | | | |
| | | (37) | | | | | |
| | | (38) | | | | | |
| | | (39) | | | | | |
| (2) 医 業 外 費 用 (F) | | (40) | 411,577 | 847,223 | 449,829 | 1,708,629 | 3,973,585 |
| ア 支 払 利 息 | | (41) | 173,013 | 151,786 | 156,666 | 481,465 | 1,001,505 |
| イ 企 業 債 取 扱 諸 費 | | (42) | 0 | 0 | 0 | 0 | 0 |
| ウ 看 護 学 院 費 | | (43) | 0 | 0 | 0 | 0 | 0 |
| エ 繰 延 勘 定 償 却 | | (44) | 0 | 0 | 0 | 0 | 16,875 |
| オ その他医業外費用 | | (45) | 238,564 | 695,437 | 293,163 | 1,227,164 | 2,955,205 |
| 3. 経 常 利 益 → { (B + C) - (E + F) } | | (46) | 18,379 | 0 | 0 | 18,379 | 227,576 |
| 4. 経 常 損 失 (△) | | (47) | 0 | 366,279 | 649,516 | 1,015,795 | 1,514,150 |

令和元年度 公営企業（法適用） 病院事業
20表 損益計算書

(単位：千円)

| 項 目 | 行 | 列 番号 | 青梅市 | 町田市 | 日野市 | 稲城市 | 奥多摩町 | 八丈町 | 市町村 計 |
|----------------------------------|-----|---------|---------|-------------|-------------|-----------|---------|-----------|--------------|
| 5. 特別利益 (G) | 0 1 | (48) | 5,266 | 29,809 | 40,547 | 5,492 | 0 | 41,665 | 122,779 |
| (1) 他会計繰入金 | | (49) | 0 | 0 | 0 | 0 | 0 | 0 | 0 |
| (2) 固定資産売却益 | | (50) | 5,266 | 0 | 0 | 0 | 0 | 0 | 5,266 |
| (3) その他 | | (51) | 0 | 29,809 | 40,547 | 5,492 | 0 | 41,665 | 117,513 |
| 6. 特別損失 (H) | | (52) | 11,592 | 63,646 | 41,062 | 27,946 | 144 | 48 | 144,438 |
| (1) 職員給与費 | | (53) | 0 | 0 | 0 | 0 | 0 | 0 | 0 |
| (2) その他 | | (54) | 11,592 | 63,646 | 41,062 | 27,946 | 144 | 48 | 144,438 |
| 7. 純利益 (A)-(D) | | (55) | 0 | 0 | 197,741 | 0 | 9,376 | 0 | 207,117 |
| 8. 純損失 (Δ) | | (56) | 181,200 | 273,139 | 0 | 21,033 | 0 | 42,562 | 517,934 |
| 9. 前年度繰越利益剰余金 (又は前年度繰越欠損金) | | (57) | 0 | △ 4,295,289 | △ 8,620,367 | △ 504,434 | 165,600 | △ 87,987 | △ 13,342,477 |
| 10. その他未処分利益 剰余金 | | (58) | 612,725 | 0 | 0 | 0 | 0 | 0 | 612,725 |
| 11. 当年度未処分利益剰余金 (又は当年度未処理欠損金) | | (59) | 431,525 | △ 4,568,428 | △ 8,422,626 | △ 525,467 | 174,976 | △ 130,549 | △ 13,040,569 |

| | | | | | | | | | |
|--|--|------|---------|---------|---------|---|--------|--------|-----------|
| 収益的支出に充てた企業債 | | (60) | 0 | 0 | 0 | 0 | 0 | 0 | 0 |
| 収益的支出に充てた他会計借入金 | | (61) | 0 | 0 | 0 | 0 | 0 | 0 | 0 |
| 「01行26列」のうち、退職給付費 (会計基準の見直し等に伴う経過措置分) | | (62) | 0 | 0 | 0 | 0 | 0 | 0 | 0 |
| 「01行53列」のうち、退職給付費 (会計基準の見直し等に伴う経過措置分) | | (63) | 0 | 0 | 0 | 0 | 0 | 0 | 0 |
| 「01行26列」のうち、 各種引当金繰入額の合計 | | (64) | 802,214 | 680,815 | 364,977 | 0 | 16,541 | 26,551 | 1,891,098 |
| 01行64列 の内訳 | | (65) | 320,279 | 252,120 | 112,688 | 0 | 0 | 0 | 685,087 |
| 退職給付引当金繰入額 | | (66) | 468,123 | 361,662 | 251,067 | 0 | 16,541 | 26,387 | 1,123,780 |
| 賞与引当金繰入額 | | (67) | 0 | 0 | 0 | 0 | 0 | 0 | 0 |
| 修繕引当金繰入額 | | (68) | 0 | 0 | 0 | 0 | 0 | 0 | 0 |
| 特別修繕引当金繰入額 | | (69) | 13,812 | 0 | 1,222 | 0 | 0 | 164 | 15,198 |
| 貸倒引当金繰入額 | | (70) | 0 | 67,033 | 0 | 0 | 0 | 0 | 67,033 |
| その他引当金繰入額 | | (71) | 0 | 0 | 0 | 0 | 0 | 0 | 0 |
| 「01行26列」のうち、たな卸資産評価損 | | (72) | 0 | 0 | 0 | 0 | 0 | 0 | 0 |
| 「01行54列」のうち、減損損失額 | | (73) | 0 | 0 | 0 | 0 | 0 | 0 | 0 |
| 「01行54列」のうち、繰延資産償却 | | (74) | 0 | 0 | 0 | 0 | 0 | 0 | 0 |
| 「01行51列」のうち、長期前受金戻入 | | (74) | 0 | 0 | 0 | 0 | 0 | 0 | 0 |

| | | | | | | | | | |
|-------------------------------------|-----|-----|---------|-----------|---------|---------|--------|---------|-----------|
| | 0 2 | (1) | | | | | | | |
| 「02行05列」のうち、国の補正予算等 に基づく事業に係る繰入金 | | (2) | 0 | 0 | 0 | 0 | 0 | 0 | 0 |
| 他会計繰入金合計 | | (3) | 700,088 | 1,098,000 | 950,000 | 672,685 | 80,000 | 228,177 | 3,728,950 |
| (1) 繰出基準に基づく繰入金 | | (4) | 695,236 | 1,098,000 | 949,951 | 672,685 | 80,000 | 228,177 | 3,724,049 |
| (2) 繰出基準以外の繰入金 | | (5) | 4,852 | 0 | 49 | 0 | 0 | 0 | 4,901 |
| ア 繰出基準に基づく事由に 係る繰入金 | | (6) | 0 | 0 | 49 | 0 | 0 | 0 | 49 |
| イ 繰出基準の事由以外の繰入金 | | (7) | 4,852 | 0 | 0 | 0 | 0 | 0 | 4,852 |
| | | (8) | | | | | | | |

・消費税及び地方消費税に関する調

| | | | | | | | | | |
|-------------|-------------------|------|------------|------------|-----------|-----------|---------|-----------|------------|
| 収益的 | 税 抜 き | (9) | 16,942,638 | 13,581,490 | 8,550,459 | 7,141,844 | 478,899 | 1,293,444 | 47,988,774 |
| 収入 | 税 込 み | (10) | 16,972,145 | 13,616,280 | 8,580,377 | 7,193,843 | 482,507 | 1,297,325 | 48,142,477 |
| 収益的 | 税 抜 き | (11) | 17,123,838 | 13,854,629 | 8,352,718 | 6,958,753 | 469,523 | 1,336,006 | 48,095,467 |
| 支出 | 税 込 み | (12) | 17,152,469 | 13,884,792 | 8,382,636 | 7,379,368 | 479,392 | 1,379,496 | 48,658,153 |
| 消費税及び地方消費税額 | 還付消費税及び 地方消費税額 | (13) | 0 | 0 | 0 | 0 | 0 | 0 | 0 |
| 消費税及び地方消費税額 | 確定消費税及び 地方消費税額 | (14) | 16,336 | 20,443 | 20,197 | 32,616 | 1,211 | 1,902 | 92,705 |

・キャッシュ・フロー計算書に関する調

| | | | | | | | | |
|--------------------------|------|-------------|-----------|-----------|-----------|-----------|----------|-------------|
| (1) 業務活動による キャッシュ・フロー | (15) | 375,862 | 616,526 | 528,955 | 487,879 | △ 152,125 | 61,481 | 1,918,578 |
| (2) 投資活動による キャッシュ・フロー | (16) | △ 1,057,654 | △ 87,917 | △ 91,317 | △ 135,018 | △ 4,410 | △ 46,022 | △ 1,422,338 |
| (3) 財務活動による キャッシュ・フロー | (17) | △ 359,844 | △ 730,862 | △ 454,110 | △ 460,218 | 173,501 | △ 13,647 | △ 1,845,180 |
| (4) 資金に係る換算差額 | (18) | 0 | 0 | 0 | 0 | 0 | 0 | 0 |
| (5) 資金の増加額 (又は減少額) | (19) | △ 1,041,636 | △ 202,253 | △ 16,472 | △ 107,357 | 16,966 | 1,812 | △ 1,348,940 |
| (6) 資金期首残高 | (20) | 5,806,885 | 1,332,366 | 722,599 | 1,011,942 | 135,935 | 416,884 | 9,426,611 |
| (7) 資金期末残高 | (21) | 4,765,249 | 1,130,113 | 706,127 | 904,585 | 152,901 | 418,696 | 8,077,671 |

| | | | | | | | | | |
|---------------|---------------|------|--------|--------|--------|-------|--------|--------|---------|
| 01行22列 の内訳 | 国 庫 補 助 金 | (22) | 61,401 | 0 | 1,039 | 1,378 | 0 | 5,388 | 69,206 |
| | 都 道 府 県 補 助 金 | (23) | 27,476 | 6,225 | 86,788 | 1,952 | 0 | 36,329 | 158,770 |
| | 工 事 負 担 金 | (24) | 0 | 0 | 0 | 0 | 0 | 0 | 0 |
| | 他 会 計 繰 入 金 | (25) | 0 | 13,613 | 14,200 | 3,031 | 0 | 10,191 | 41,035 |
| | 寄 付 | (26) | 1,214 | 0 | 0 | 0 | 0 | 0 | 1,214 |
| | 受 贈 | (27) | 115 | 0 | 0 | 0 | 0 | 0 | 115 |
| | そ の 他 | (28) | 295 | 55,609 | 0 | 0 | 18,350 | 0 | 74,254 |

令和元年度 公営企業（法適用） 病院事業
20表 損益計算書

(単位：千円)

| 項 目 | 行 | 列 番号 | 阿伎留病院 企業団 | 昭和病院 企業団 | 福生病院 組合 | 一部事務組合 計 | 合計 |
|----------------------------------|-----|---------|--------------|-------------|-------------|--------------|--------------|
| 5. 特別利益 (G) | 0 1 | (48) | 31,415 | 14,792 | 3,899 | 50,106 | 172,885 |
| (1) 他会計繰入金 | | (49) | 0 | 0 | 0 | 0 | 0 |
| (2) 固定資産売却益 | | (50) | 0 | 0 | 0 | 0 | 5,266 |
| (3) その他 | | (51) | 31,415 | 14,792 | 3,899 | 50,106 | 167,619 |
| 6. 特別損失 (H) | | (52) | 130,913 | 35,752 | 0 | 166,665 | 311,103 |
| (1) 職員給与費 | | (53) | 0 | 0 | 0 | 0 | 0 |
| (2) その他 | | (54) | 130,913 | 35,752 | 0 | 166,665 | 311,103 |
| 7. 純利益 (A)-(D) | | (55) | 0 | 0 | 0 | 0 | 207,117 |
| 8. 純損失 (Δ) | | (56) | 81,119 | 387,239 | 645,617 | 1,113,975 | 1,631,909 |
| 9. 前年度繰越利益剰余金 (又は前年度繰越欠損金) | | (57) | △ 7,287,659 | △ 2,342,859 | △ 594,938 | △ 10,225,456 | △ 23,567,933 |
| 10. その他未処分利益 剰余金変動額 | | (58) | 0 | 0 | △ 210,531 | △ 210,531 | 402,194 |
| 11. 当年度未処分利益剰余金 (又は当年度未処理欠損金) | | (59) | △ 7,368,778 | △ 2,730,098 | △ 1,451,086 | △ 11,549,962 | △ 24,590,531 |

| | | | | | | | |
|--|--|------|---------|---------|---------|-----------|-----------|
| 収益的支出に充てた企業債 | | (60) | 0 | 0 | 0 | 0 | 0 |
| 収益的支出に充てた他会計借入金 | | (61) | 0 | 0 | 0 | 0 | 0 |
| 「01行26列」のうち、退職給付費 (会計基準の見直し等に伴う経過措置分) | | (62) | 0 | 0 | 0 | 0 | 0 |
| 「01行53列」のうち、退職給付費 (会計基準の見直し等に伴う経過措置分) | | (63) | 0 | 0 | 0 | 0 | 0 |
| 「01行26列」のうち、 各種引当金繰入額の合計 | | (64) | 221,239 | 817,404 | 165,085 | 1,203,728 | 3,094,826 |
| 01行64列 の内訳 | | | | | | | |
| 退職給付引当金繰入額 | | (65) | 0 | 379,131 | 0 | 379,131 | 1,064,218 |
| 賞与引当金繰入額 | | (66) | 220,144 | 434,553 | 162,085 | 816,782 | 1,940,562 |
| 修繕引当金繰入額 | | (67) | 0 | 0 | 0 | 0 | 0 |
| 特別修繕引当金繰入額 | | (68) | 0 | 0 | 0 | 0 | 0 |
| 貸倒引当金繰入額 | | (69) | 955 | 3,720 | 3,000 | 7,675 | 22,873 |
| その他引当金繰入額 | | (70) | 140 | 0 | 0 | 140 | 67,173 |
| 「01行26列」のうち、たな卸資産評価損 | | (71) | 0 | 0 | 0 | 0 | 0 |
| 「01行54列」のうち、減損損失額 | | (72) | 0 | 0 | 0 | 0 | 0 |
| 「01行54列」のうち、繰延資産償却 | | (73) | 0 | 0 | 0 | 0 | 0 |
| 「01行51列」のうち、長期前受金戻入 | | (74) | 0 | 0 | 0 | 0 | 0 |

| | 0 2 | (1) | | | | | |
|------------------------------------|-----|-----|---------|-----------|---------|-----------|-----------|
| 「02行05列」のうち、国の補正予算等 に基づく事業に係る繰入 | | (2) | 0 | 0 | 0 | 0 | 0 |
| 他会計繰入金合計 | | (3) | 717,517 | 1,532,871 | 778,526 | 3,028,914 | 6,757,864 |
| (1) 繰出基準に基づく繰入金 | | (4) | 717,517 | 1,442,548 | 690,390 | 2,850,455 | 6,574,504 |
| (2) 繰出基準以外の繰入金 | | (5) | 0 | 90,323 | 88,136 | 178,459 | 183,360 |
| ア 繰出基準に基づく事由に 係る上乗せ繰入 | | (6) | 0 | 0 | 6,688 | 6,688 | 6,737 |
| イ 繰出基準の事由以外の繰入 | | (7) | 0 | 90,323 | 81,448 | 171,771 | 176,623 |
| | | (8) | | | | | |

・消費税及び地方消費税に関する調

| | | | | | | | |
|-----------------|-------------------|------|-----------|------------|-----------|------------|------------|
| 収益的 | 税 抜 き | (9) | 7,608,726 | 18,601,627 | 8,236,850 | 34,447,203 | 82,435,977 |
| 収入 | 税 込 み | (10) | 7,627,078 | 18,649,136 | 8,261,212 | 34,537,426 | 82,679,903 |
| 収益的 | 税 抜 き | (11) | 7,689,845 | 18,988,866 | 8,882,467 | 35,561,178 | 83,656,645 |
| 支出 | 税 込 み | (12) | 7,707,660 | 19,030,168 | 8,903,117 | 35,640,945 | 84,299,098 |
| 消費税及び地方 消費税額 | 還付消費税及び 地方消費税額 | (13) | 0 | 0 | 0 | 0 | 0 |
| | 確定消費税及び 地方消費税額 | (14) | 11,710 | 27,970 | 13,911 | 53,591 | 146,296 |

・キャッシュ・フロー計算書に関する調

| | | | | | | |
|--------------------------|------|-----------|-------------|-----------|-------------|-------------|
| (1) 業務活動による キャッシュ・フロー | (15) | 303,583 | 621,616 | △ 179,081 | 746,118 | 2,664,696 |
| (2) 投資活動による キャッシュ・フロー | (16) | △ 193,082 | △ 1,827,733 | △ 329,413 | △ 2,350,228 | △ 3,772,566 |
| (3) 財務活動による キャッシュ・フロー | (17) | △ 92,501 | △ 486,880 | △ 10,526 | △ 589,907 | △ 2,435,087 |
| (4) 資金に係る換算差額 | (18) | 0 | 0 | 0 | 0 | 0 |
| (5) 資金の増加額 (又は減少額) | (19) | 18,000 | △ 1,692,997 | △ 519,020 | △ 2,194,017 | △ 3,542,957 |
| (6) 資金期首残高 | (20) | 195,049 | 5,677,385 | 1,473,735 | 7,346,169 | 16,772,780 |
| (7) 資金期末残高 | (21) | 213,049 | 3,984,388 | 954,715 | 5,152,152 | 13,229,823 |

| | | | | | | | |
|---------------|------|--------|--------|---------|---------|---------|--|
| 01行22列 の内訳 | | | | | | | |
| 国庫補助金 | (22) | 3,725 | 6,905 | 63,636 | 74,266 | 143,472 | |
| 都道府県補助金 | (23) | 58,422 | 23,368 | 51,430 | 133,220 | 291,990 | |
| 工事負担金 | (24) | 0 | 0 | 0 | 0 | 0 | |
| 他会計繰入金 | (25) | 0 | 0 | 157,563 | 157,563 | 198,598 | |
| 寄 付 | (26) | 0 | 0 | 0 | 0 | 1,214 | |
| 受 贈 | (27) | 36 | 0 | 0 | 36 | 151 | |
| そ の 他 | (28) | 0 | 0 | 832 | 832 | 75,086 | |

令和元年度 公営企業（法適用） 病院事業
21表 費用構成表

(単位：千円)

| 項 目 | | 行 | 列 番 号 | 青梅市 | 町田市 | 日野市 | 稲城市 | 奥多摩町 | 八丈町 | 市町村 計 |
|--------------------------|-----------------------|---------------------------|-------------|---------------|-----------|-----------|-----------|-----------|------------|------------|
| 1. 職 員 給 与 費 | (1) 基 本 給 | 0 | 1 | (1) 3,290,247 | 2,809,702 | 1,605,557 | 1,411,100 | 126,486 | 186,601 | 9,429,693 |
| | (2) 手 当 | ※ 通勤 手当 は税 抜き | (2) | 2,480,448 | 2,240,634 | 1,329,462 | 1,111,954 | 80,705 | 170,058 | 7,413,261 |
| | (3) 賃 金 | | (3) | 0 | 967,804 | 0 | 895,336 | 0 | 28,600 | 1,891,740 |
| | (4) 退 職 給 付 費 | | (4) | 320,279 | 252,120 | 112,688 | 2,257 | 0 | 0 | 687,344 |
| | (5) 法 定 福 利 費 | | (5) | 1,211,305 | 1,040,205 | 582,924 | 549,656 | 43,233 | 65,548 | 3,492,871 |
| | (6) 計 | | (6) | 7,302,279 | 7,310,465 | 3,630,631 | 3,970,303 | 250,424 | 450,807 | 22,914,909 |
| 2. 支 払 利 息 | | | (7) | 90,807 | 217,373 | 114,339 | 73,594 | 1,105 | 22,822 | 520,040 |
| 内 訳 | (1) 企 業 債 利 息 | | (8) | 90,807 | 217,373 | 113,789 | 73,009 | 1,105 | 22,822 | 518,905 |
| | (2) 一 時 借 入 金 利 息 | | (9) | 0 | 0 | 0 | 0 | 0 | 0 | 0 |
| | (3) 他 会 計 借 入 金 等 利 息 | | (10) | 0 | 0 | 550 | 585 | 0 | 0 | 1,135 |
| 3. 減 価 償 却 費 | | (11) | 917,001 | 911,845 | 417,490 | 376,966 | 30,550 | 172,248 | 2,826,100 | |
| | | (12) | | | | | | | | |
| 4. 光 熱 水 費 | | (13) | 258,477 | 228,761 | 134,523 | 163,395 | 8,222 | 33,087 | 826,465 | |
| 5. 通 信 運 搬 費 | | (14) | 8,573 | 13,445 | 5,873 | 14,563 | 606 | 2,536 | 45,596 | |
| 6. 修 繕 費 | | (15) | 127,640 | 164,917 | 46,196 | 152,546 | 537 | 19,612 | 511,448 | |
| | | (16) | | | | | | | | |
| | | (17) | | | | | | | | |
| | | (18) | | | | | | | | |
| 7. 委 託 料 | | (19) | 1,406,708 | 1,293,137 | 929,186 | 915,617 | 88,698 | 132,562 | 4,765,908 | |
| 8. 医 療 材 料 費 | (1) 薬品費 | ア 投 薬 | (20) | 386,438 | 162,548 | 33,940 | 40,379 | 7,979 | 36,859 | 668,143 |
| | | イ 注 射 | (21) | 2,115,180 | 1,143,384 | 475,876 | 381,695 | 11,968 | 64,408 | 4,192,511 |
| | | ウ 小 計 | (22) | 2,501,618 | 1,305,932 | 509,816 | 422,074 | 19,947 | 101,267 | 4,860,654 |
| | (2) その他医療材料費 | (23) | 2,008,421 | 1,406,318 | 975,057 | 540,241 | 11,207 | 72,587 | 5,013,831 | |
| (3) 計 | (24) | 4,510,039 | 2,712,250 | 1,484,873 | 962,315 | 31,154 | 173,854 | 9,874,485 | | |
| 9. 給 食 材 料 費 (患者用) | | (25) | 97,407 | 70,384 | 51,843 | 57,307 | 3,441 | 7,953 | 288,335 | |
| | | (26) | | | | | | | | |
| | | (27) | | | | | | | | |
| 10. そ の 他 | | (28) | 2,393,315 | 868,406 | 1,496,702 | 448,325 | 54,642 | 320,477 | 5,581,867 | |
| 11. 費 用 合 計 | | (29) | 17,112,246 | 13,790,983 | 8,311,656 | 7,134,931 | 469,379 | 1,335,958 | 48,155,153 | |

令和元年度 公営企業（法適用） 病院事業
21表 費用構成表

(単位：千円)

| 項 目 | | 行 | 列 番 号 | 阿伎留病院 企業団 | 昭和病院 企業団 | 福生病院 組合 | 一部事務組合 計 | 合計 |
|--------------------------|-------------------------|--------------|-------------|--------------|-------------|------------|-------------|------------|
| 1. 職 員 給 与 費 | (1) 基 本 給 | 0 1 | (1) | 1,494,898 | 3,659,042 | 1,827,522 | 6,981,462 | 16,411,155 |
| | (2) 手 当 | | (2) | 1,131,758 | 2,824,265 | 1,505,615 | 5,461,638 | 12,874,899 |
| | (3) 賃 金 | | (3) | 679,974 | 952,502 | 498,019 | 2,130,495 | 4,022,235 |
| | (4) 退 職 給 付 費 | | (4) | 0 | 379,131 | 0 | 379,131 | 1,066,475 |
| | (5) 法 定 福 利 費 | | (5) | 521,069 | 1,386,508 | 631,501 | 2,539,078 | 6,031,949 |
| | (6) 計 | | (6) | 3,827,699 | 9,201,448 | 4,462,657 | 17,491,804 | 40,406,713 |
| 2. 支 払 利 息 | | | (7) | 173,013 | 151,786 | 156,666 | 481,465 | 1,001,505 |
| 内 訳 | (1) 企 業 債 利 息 | | (8) | 170,436 | 151,762 | 156,666 | 478,864 | 997,769 |
| | (2) 一 時 借 入 金 利 息 | | (9) | 2,577 | 0 | 0 | 2,577 | 2,577 |
| | (3) 他 会 計 借 入 金 等 利 息 | | (10) | 0 | 24 | 0 | 24 | 1,159 |
| 3. 減 価 償 却 費 | | | (11) | 712,049 | 1,222,351 | 758,684 | 2,693,084 | 5,519,184 |
| | | | (12) | | | | | |
| 4. 光 熱 水 費 | | | (13) | 156,979 | 343,192 | 160,775 | 660,946 | 1,487,411 |
| 5. 通 信 運 搬 費 | | | (14) | 6,473 | 15,812 | 7,551 | 29,836 | 75,432 |
| 6. 修 繕 費 | | | (15) | 54,544 | 179,371 | 121,389 | 355,304 | 866,752 |
| | | | (16) | | | | | |
| | | | (17) | | | | | |
| | | | (18) | | | | | |
| 7. 委 託 料 | | | (19) | 797,446 | 1,636,583 | 884,431 | 3,318,460 | 8,084,368 |
| 8. 医 療 材 料 費 | ア 投 薬 イ 注 射 ウ 小 計 | | (20) | 153,520 | 294,866 | 65,456 | 513,842 | 1,181,985 |
| | | (1) 薬品費 | (21) | 485,554 | 1,812,278 | 718,722 | 3,016,554 | 7,209,065 |
| | | (2) その他医療材料費 | (22) | 639,074 | 2,107,144 | 784,178 | 3,530,396 | 8,391,050 |
| | (3) 計 | (23) | 579,395 | 1,900,050 | 862,759 | 3,342,204 | 8,356,035 | |
| 9. 給 食 材 料 費 (患者用) | | | (24) | 1,218,469 | 4,007,194 | 1,646,937 | 6,872,600 | 16,747,085 |
| | | | (25) | 47,895 | 111,078 | 55,448 | 214,421 | 502,756 |
| | | | (26) | | | | | |
| | | | (27) | | | | | |
| 10. そ の 他 | | | (28) | 564,365 | 2,084,299 | 627,929 | 3,276,593 | 8,858,460 |
| 11. 費 用 合 計 | | | (29) | 7,558,932 | 18,953,114 | 8,882,467 | 35,394,513 | 83,549,666 |

令和元年度 公営企業（法適用） 病院事業
21表 費用構成表

(単位：千円)

| 項 目 | | 行 | 列 番 号 | 青梅市 | 町田市 | 日野市 | 稲城市 | 奥多摩町 | 八丈町 | 市町村 計 | |
|-------------------------------------|----------------------------|-------------|-------------|------------|------------|-----------|-----------|-----------|-----------|------------|------------|
| 12. 給 与 に 関 す る 調 | 年間延職員数(人) | 0 | 1 | (30) | 9,119 | 7,652 | 4,563 | 3,813 | 336 | 600 | 26,083 |
| | 年度末職員数(人) | | | (31) | 751 | 647 | 377 | 318 | 28 | 51 | 2,172 |
| | 基 本 給 | | | (32) | 3,244,272 | 2,795,302 | 1,605,557 | 1,411,100 | 126,486 | 184,812 | 9,367,529 |
| | 内 給 料 | | | (33) | 2,752,727 | 2,358,369 | 1,345,480 | 1,201,094 | 113,198 | 179,406 | 7,950,274 |
| | | 扶 養 手 当 | | (34) | 53,561 | 42,152 | 27,165 | 20,706 | 2,736 | 5,406 | 151,726 |
| | 内 地 域 手 当 | | | (35) | 437,984 | 394,781 | 232,912 | 189,300 | 10,552 | 0 | 1,265,529 |
| | | 手 当 | | (36) | 2,474,389 | 2,206,200 | 1,119,984 | 871,499 | 80,705 | 154,979 | 6,907,756 |
| | 内 時 間 外 勤 務 手 当 | | | (37) | 232,000 | 217,197 | 118,926 | 134,168 | 4,839 | 25,120 | 732,250 |
| | | 特 殊 勤 務 手 当 | | (38) | 659,577 | 483,116 | 391,901 | 238,135 | 10,452 | 33,735 | 1,816,916 |
| | | 期 末 勤 勉 手 当 | | (39) | 1,276,900 | 1,091,714 | 435,081 | 360,386 | 34,986 | 68,510 | 3,267,577 |
| | | そ の 他 | | (40) | 305,912 | 414,173 | 174,076 | 138,810 | 30,428 | 27,614 | 1,091,013 |
| | 計 | | | (41) | 5,718,661 | 5,001,502 | 2,725,541 | 2,282,599 | 207,191 | 339,791 | 16,275,285 |
| | 延 年 齢(歳) | | | (42) | 29,670 | 25,912 | 15,156 | 13,697 | 1,292 | 2,341 | 88,068 |
| | 延 経 験 年 数(年) | | | (43) | 12,354 | 10,737 | 5,818 | 3,242 | 528 | 1,094 | 33,773 |
| 13. 退 職 関 係 調 | 退 職 手 当 支 出 額 | | | (44) | 187,047 | 149,305 | 54,636 | 0 | 0 | 0 | 390,988 |
| | 内 収 益 的 支 出 分 | | | (45) | 0 | 0 | 0 | 0 | 0 | 0 | 0 |
| | | 資 本 的 支 出 分 | | (46) | 0 | 0 | 0 | 0 | 0 | 0 | 0 |
| | 退 職 給 付 引 当 金 取 り ぐ ず し 額 | | | (47) | 187,047 | 149,305 | 54,636 | 0 | 0 | 0 | 390,988 |
| | 支 給 対 象 人 員 数(人) | | | (48) | 65 | 57 | 27 | 0 | 0 | 0 | 149 |
| | 延 支 給 月 数(月) | | | (49) | 421.300 | 342.000 | 152.700 | 0.000 | 0.000 | 0.000 | 916.000 |
| 延 勤 続 年 数(年) | | | (50) | 396 | 355 | 156 | 0 | 0 | 0 | 907 | |
| | | | (51) | | | | | | | | |
| | | | (52) | | | | | | | | |
| | | | (53) | | | | | | | | |
| | | | (54) | | | | | | | | |
| | | | (55) | | | | | | | | |
| | | | (56) | | | | | | | | |
| 14. 経 常 費 用 | | | (57) | 17,112,246 | 13,790,983 | 8,311,656 | 7,134,931 | 469,379 | 1,335,958 | 48,155,153 | |
| | | | (58) | | | | | | | | |
| 企業債利息に対しての 繰 入 れ た も の | 基 準 額 | | | (59) | 52,082 | 127,473 | 61,434 | 38,129 | 737 | 10,425 | 290,280 |
| | 実 繰 入 額 | | | (60) | 52,082 | 115,523 | 61,483 | 38,129 | 737 | 10,425 | 278,379 |
| | | | (61) | | | | | | | | |
| | | | (62) | | | | | | | | |
| 01行08列のうち | 償却原価法による利息 相当分を除いた企業債利息 | | | (63) | 90,807 | 217,373 | 0 | 73,009 | 1,105 | 22,822 | 405,116 |

注)単位
0.001月

令和元年度 公営企業（法適用） 病院事業
21表 費用構成表

(単位：千円)

| 項 目 | | 行 | 列 番 号 | 阿伎留病院 企業団 | 昭和病院 企業団 | 福生病院 組合 | 一部事務組合 計 | 合計 | |
|-------------------------------------|--|-------------|-------------|--------------|-------------|------------|-------------|------------|------------|
| 12. 給 与 に 関 す る 調 | 年間延職員数(人) | 0 1 | (30) | 4,167 | 10,069 | 5,428 | 19,664 | 45,747 | |
| | 年度末職員数(人) | | (31) | 347 | 834 | 446 | 1,627 | 3,799 | |
| | 基 本 給 | | (32) | 1,465,912 | 3,556,826 | 1,827,173 | 6,849,911 | 16,217,440 | |
| | 内 給 料 | | | (33) | 1,300,565 | 2,999,671 | 1,538,652 | 5,838,888 | 13,789,162 |
| | | 扶 養 手 当 | | (34) | 28,150 | 48,324 | 22,103 | 98,577 | 250,303 |
| | 内 地 域 手 当 | | | (35) | 137,197 | 508,831 | 266,418 | 912,446 | 2,177,975 |
| | | 手 当 | | (36) | 1,114,319 | 2,792,081 | 1,505,616 | 5,412,016 | 12,319,772 |
| | 内 時 間 外 勤 務 手 当 | | | (37) | 90,287 | 199,995 | 114,636 | 404,918 | 1,137,168 |
| | | 特 殊 勤 務 手 当 | | (38) | 300,686 | 397,052 | 394,612 | 1,092,350 | 2,909,266 |
| | | 期 末 勤 勉 手 当 | | (39) | 586,955 | 1,479,808 | 735,181 | 2,801,944 | 6,069,521 |
| | | そ の 他 | | (40) | 136,391 | 715,226 | 261,187 | 1,112,804 | 2,203,817 |
| | 計 | | (41) | 2,580,231 | 6,348,907 | 3,332,789 | 12,261,927 | 28,537,212 | |
| | 延 年 齢(歳) | | (42) | 14,920 | 33,395 | 17,567 | 65,882 | 153,950 | |
| | 延 経 験 年 数(年) | | (43) | 5,519 | 13,680 | 6,717 | 25,916 | 59,689 | |
| 13. 退 職 に 関 する 調 | 退 職 手 当 支 出 額 | | (44) | 0 | 388,783 | 0 | 388,783 | 779,771 | |
| | 内 収 益 的 支 出 分 | | (45) | 0 | 0 | 0 | 0 | 0 | |
| | | 資 本 的 支 出 分 | | (46) | 0 | 0 | 0 | 0 | 0 |
| | 退 職 給 付 引 当 金 取 り ぐ ず し 額 | | (47) | 0 | 388,783 | 0 | 388,783 | 779,771 | |
| | 支 給 対 象 人 員 数(人) | | (48) | 0 | 49 | 0 | 49 | 198 | |
| 延 支 給 月 数(月) | | (49) | 0.000 | 879.500 | 0.000 | 879.500 | 1,795.500 | | |
| 延 勤 続 年 数(年) | | (50) | 0 | 780 | 0 | 780 | 1,687 | | |
| | | | (51) | | | | | | |
| | | | (52) | | | | | | |
| | | | (53) | | | | | | |
| | | | (54) | | | | | | |
| | | | (55) | | | | | | |
| | | | (56) | | | | | | |
| 14. 経 常 費 用 | | | (57) | 7,558,932 | 18,953,114 | 8,882,467 | 35,394,513 | 83,549,666 | |
| | | | (58) | | | | | | |
| 企業債利息に対して 繰 入 れ た も の | 基 準 額 | | (59) | 100,772 | 63,127 | 68,635 | 232,534 | 522,814 | |
| | 実 繰 入 額 | | (60) | 100,772 | 63,127 | 135,817 | 299,716 | 578,095 | |
| | | | (61) | | | | | | |
| | | | (62) | | | | | | |
| 01行08列 の うち | 償 却 原 価 法 に よ る 利 息 相 当 分 を 除 いた 企 業 債 利 息 | | (63) | 170,436 | 151,762 | 156,666 | 478,864 | 883,980 | |

注)単位
0.001月

令和元年度 公営企業（法適用） 病院事業
22表 貸借対照表

(単位：千円)

| 項 目 | 行 | 列 番号 | 青梅市 | 町田市 | 日野市 | 稲城市 | 奥多摩町 | 八丈町 | 市町村 計 |
|---|-----------------------|---------|------------|------------|------------|------------|-----------|-----------|------------|
| 1. 固 定 資 産 | 0 | 1 | 9,452,181 | 11,125,207 | 5,852,669 | 5,593,543 | 759,877 | 2,349,103 | 35,132,580 |
| (1) 有 形 固 定 資 産 | | (2) | 9,420,051 | 11,019,910 | 5,770,588 | 5,346,907 | 759,676 | 2,348,513 | 34,665,645 |
| ア 土 地 | | (3) | 333,077 | 1,472,331 | 0 | 74,560 | 14,557 | 19,271 | 1,913,796 |
| イ 償 却 資 産 | | (4) | 28,757,074 | 26,207,827 | 17,369,354 | 15,683,977 | 1,748,589 | 4,283,421 | 94,050,242 |
| う ち リ ー ス 資 産 | | (5) | 0 | 20,725 | 1,182,142 | 232,217 | 0 | 0 | 1,435,084 |
| ウ 減 価 償 却 累 計 額(△) | | (6) | 20,254,494 | 16,660,248 | 11,633,751 | 10,411,630 | 1,003,470 | 1,990,414 | 61,954,007 |
| うちリース資産減価償却累計額(△) | | (7) | 0 | 19,689 | 184,158 | 127,226 | 0 | 0 | 331,073 |
| エ 建 設 仮 勘 定 | | (8) | 583,394 | 0 | 0 | 0 | 0 | 36,235 | 619,629 |
| オ そ の 他 | | | | | | | | | |
| (2) 無 形 固 定 資 産 | | (9) | 4,370 | 2,894 | 102 | 1,643 | 171 | 590 | 9,770 |
| (3) 投 資 そ の 他 の 資 産 | | (10) | 27,760 | 102,403 | 81,979 | 244,993 | 30 | 0 | 457,165 |
| | | (11) | | | | | | | |
| | | (12) | | | | | | | |
| | | (13) | | | | | | | |
| 2. 流 動 資 産 | | (14) | 7,743,734 | 3,142,676 | 1,963,590 | 1,901,139 | 346,759 | 646,087 | 15,743,985 |
| うち | (1) 現 金 及 び 預 金 | (15) | 4,765,249 | 1,130,113 | 706,127 | 904,585 | 152,901 | 418,696 | 8,077,671 |
| | (2) 未 収 金 及 び 未 収 収 益 | (16) | 2,921,967 | 1,969,511 | 1,218,690 | 964,716 | 87,986 | 211,318 | 7,374,188 |
| | (3) 貸 倒 引 当 金 (△) | (17) | 13,812 | 4,069 | 9,982 | 3,074 | 0 | 123 | 31,060 |
| | (4) 貯 蔵 品 | (18) | 69,330 | 45,171 | 43,648 | 34,912 | 105,872 | 16,139 | 315,072 |
| | (5) 短 期 有 価 証 券 | (19) | 0 | 0 | 0 | 0 | 0 | 0 | 0 |
| 3. 繰 延 資 産 | | (20) | 0 | 0 | 0 | 0 | 0 | 0 | |
| 4. 資 産 合 計 | | (21) | 17,195,915 | 14,267,883 | 7,816,259 | 7,494,682 | 1,106,636 | 2,995,190 | 50,876,565 |
| 5. 固 定 負 債 | | (22) | 6,981,076 | 12,126,946 | 6,541,725 | 3,072,713 | 26,682 | 1,144,639 | 29,893,781 |
| (1) 建 設 改 良 費 等 の 財 源 に 充 て る た め の 債 権 | | (23) | 4,147,337 | 9,806,333 | 5,201,567 | 3,036,551 | 26,682 | 1,053,164 | 23,271,634 |
| (2) そ の 他 の 企 業 債 権 | | (24) | 0 | 0 | 0 | 0 | 0 | 0 | 0 |
| (3) 再 建 (特 例 債 を 含 む) | | (25) | 0 | 0 | 0 | 0 | 0 | 0 | 0 |
| (4) 建 設 改 良 費 等 の 財 源 に 充 て る た め の 長 期 借 入 金 | | (26) | 0 | 0 | 0 | 0 | 0 | 0 | 0 |
| (5) そ の 他 の 長 期 借 入 金 | | (27) | 0 | 0 | 91,891 | 0 | 0 | 0 | 91,891 |
| (6) 引 当 金 | | (28) | 2,833,739 | 2,320,613 | 459,140 | 0 | 0 | 91,475 | 5,704,967 |
| (7) リ ー ス 債 務 | | (29) | 0 | 0 | 789,127 | 36,162 | 0 | 0 | 825,289 |
| (8) そ の 他 の 債 権 | | (30) | 0 | 0 | 0 | 0 | 0 | 0 | 0 |
| 6. 流 動 負 債 | | (31) | 2,399,402 | 1,970,721 | 1,569,382 | 1,442,662 | 47,190 | 341,510 | 7,770,867 |
| (1) 建 設 改 良 費 等 の 財 源 に 充 て る た め の 債 権 | | (32) | 848,717 | 759,529 | 517,530 | 531,778 | 4,854 | 167,546 | 2,829,954 |
| (2) そ の 他 の 企 業 債 権 | | (33) | 0 | 0 | 0 | 0 | 0 | 0 | 0 |
| (3) 建 設 改 良 費 等 の 財 源 に 充 て る た め の 長 期 借 入 金 | | (34) | 0 | 0 | 0 | 0 | 0 | 0 | 0 |
| (4) そ の 他 の 長 期 借 入 金 | | (35) | 0 | 0 | 45,740 | 0 | 0 | 0 | 45,740 |
| (5) 引 当 金 | | (36) | 470,639 | 428,695 | 251,067 | 196,758 | 16,541 | 26,387 | 1,390,087 |
| (6) リ ー ス 債 務 | | (37) | 0 | 1,119 | 199,934 | 33,293 | 0 | 0 | 234,346 |
| (7) 一 時 借 入 金 | | (38) | 0 | 0 | 0 | 0 | 0 | 0 | 0 |
| (8) 未 払 金 及 び 未 払 費 用 | | (39) | 1,068,392 | 721,914 | 549,120 | 676,562 | 25,795 | 144,852 | 3,186,635 |
| (9) 前 受 金 及 び 前 受 収 益 | | (40) | 1,004 | 0 | 4,763 | 2,320 | 0 | 0 | 8,087 |
| (10) そ の 他 | | (41) | 10,650 | 59,464 | 1,228 | 1,951 | 0 | 2,725 | 76,018 |
| 7. 繰 延 収 益 | | (42) | 600,572 | 385,402 | 304,727 | 120,340 | 76,335 | 482,820 | 1,970,196 |
| (1) 長 期 前 受 金 | | (43) | 2,413,416 | 2,251,278 | 2,197,217 | 725,852 | 415,835 | 1,163,941 | 9,167,539 |
| (2) 長 期 前 受 金 収 益 化 累 計 額 (△) | | (44) | 1,812,844 | 1,865,876 | 1,892,490 | 605,512 | 339,500 | 681,121 | 7,197,343 |
| 8. 負 債 合 計 | | (45) | 9,981,050 | 14,483,069 | 8,415,834 | 4,635,715 | 150,207 | 1,968,969 | 39,634,844 |

令和元年度 公営企業（法適用） 病院事業
22表 貸借対照表

(単位：千円)

| 項 目 | 行 | 列 番 号 | 阿伎留病院 企業団 | 昭和病院 企業団 | 福生病院 組合 | 一部事務組合 計 | 合計 |
|-------------------------------|----|-------------|--------------|-------------|------------|-------------|-------------|
| 1. 固 定 資 産 | 01 | (1) | 7,120,835 | 14,752,415 | 9,821,508 | 31,694,758 | 66,827,338 |
| (1) 有 形 固 定 資 産 | | (2) | 6,843,600 | 13,212,940 | 7,790,086 | 27,846,626 | 62,512,271 |
| ア 土 地 | | (3) | 792,611 | 741,929 | 618,800 | 2,153,340 | 4,067,136 |
| イ 償 却 資 産 | | (4) | 17,035,699 | 29,477,117 | 15,048,239 | 61,561,055 | 155,611,297 |
| うちリース資産 | | (5) | 99,241 | 59,511 | 0 | 158,752 | 1,593,836 |
| ウ 減 価 償 却 累 計 額(△) | | (6) | 10,984,710 | 17,006,106 | 7,876,953 | 35,867,769 | 97,821,776 |
| うちリース資産減価償却累計額(△) | | (7) | 57,295 | 58,180 | 0 | 115,475 | 446,548 |
| エ 建 設 仮 勘 定 | | (8) | 0 | 0 | 0 | 0 | 619,629 |
| オ そ の 他 | | | | | | | |
| (2) 無 形 固 定 資 産 | | (9) | 4,052 | 630,552 | 117,611 | 752,215 | 761,985 |
| (3) 投 資 そ の 他 の 資 産 | | (10) | 273,183 | 908,923 | 1,913,811 | 3,095,917 | 3,553,082 |
| | | (11) | | | | | |
| | | (12) | | | | | |
| | | (13) | | | | | |
| 2. 流 動 資 産 | | (14) | 1,292,432 | 6,977,630 | 2,226,724 | 10,496,786 | 26,240,771 |
| うち | | (15) | 213,049 | 3,984,388 | 954,715 | 5,152,152 | 13,229,823 |
| (1) 現 金 及 び 預 金 | | (16) | 1,047,496 | 2,941,578 | 1,225,384 | 5,214,458 | 12,588,646 |
| (2) 未 収 金 及 び 未 収 収 益 | | (17) | 984 | 3,719 | 3,000 | 7,703 | 38,763 |
| (3) 貸 倒 引 当 金 (△) | | (18) | 32,871 | 55,383 | 46,346 | 134,600 | 449,672 |
| (4) 貯 蔵 品 | | (19) | 0 | 0 | 0 | 0 | 0 |
| (5) 短 期 有 価 証 券 | | (20) | 0 | 0 | 0 | 0 | 0 |
| 3. 繰 延 資 産 | | (21) | 8,413,267 | 21,730,045 | 12,048,232 | 42,191,544 | 93,068,109 |
| 4. 資 産 合 計 | | (22) | 7,924,673 | 11,666,224 | 7,803,010 | 27,393,907 | 57,287,688 |
| 5. 固 定 負 債 | | (23) | 7,905,608 | 7,511,162 | 7,803,010 | 23,219,780 | 46,491,414 |
| (1) 建設改良費等の財源に充てるための 企業債 | | (24) | 0 | 0 | 0 | 0 | 0 |
| (2) そ の 他 の 企 業 債 | | (25) | 0 | 0 | 0 | 0 | 0 |
| (3) 再 建 (特 例 債 を 含 む) | | (26) | 0 | 0 | 0 | 0 | 0 |
| (4) 建設改良費等の財源に充てるための 長期借入金 | | (27) | 0 | 0 | 0 | 0 | 0 |
| (5) そ の 他 の 長 期 借 入 金 | | (28) | 0 | 4,155,062 | 0 | 4,155,062 | 9,860,029 |
| (6) 引 当 金 | | (29) | 19,065 | 0 | 0 | 19,065 | 844,354 |
| (7) リ ー ス 債 務 | | (30) | 0 | 0 | 0 | 0 | 0 |
| (8) そ の 他 | | (31) | 1,533,237 | 2,148,211 | 1,398,913 | 5,080,361 | 12,851,228 |
| 6. 流 動 負 債 | | (32) | 591,910 | 493,927 | 793,230 | 1,879,067 | 4,709,021 |
| (1) 建設改良費等の財源に充てるための 企業債 | | (33) | 0 | 0 | 0 | 0 | 0 |
| (2) そ の 他 の 企 業 債 | | (34) | 0 | 0 | 0 | 0 | 0 |
| (3) 建設改良費等の財源に充てるための 長期借入金 | | (35) | 0 | 0 | 0 | 0 | 45,740 |
| (4) そ の 他 の 長 期 借 入 金 | | (36) | 222,244 | 434,553 | 191,955 | 848,752 | 2,238,839 |
| (5) 引 当 金 | | (37) | 13,264 | 343 | 0 | 13,607 | 247,953 |
| (6) リ ー ス 債 務 | | (38) | 320,000 | 0 | 0 | 320,000 | 320,000 |
| (7) 一 時 借 入 金 | | (39) | 351,536 | 1,129,596 | 372,174 | 1,853,306 | 5,039,941 |
| (8) 未 払 金 及 び 未 払 費 用 | | (40) | 0 | 0 | 0 | 0 | 8,087 |
| (9) 前 受 金 及 び 前 受 収 益 | | (41) | 34,283 | 89,792 | 41,554 | 165,629 | 241,647 |
| (10) そ の 他 | | (42) | 605,123 | 286,857 | 305,861 | 1,197,841 | 3,168,037 |
| 7. 繰 延 収 益 | | (43) | 777,814 | 446,230 | 4,580,288 | 5,804,332 | 14,971,871 |
| (1) 長 期 前 受 金 | | (44) | 172,691 | 159,373 | 4,274,427 | 4,606,491 | 11,803,834 |
| (2) 長期前受金収益化累計額(△) | | (45) | 10,063,033 | 14,101,292 | 9,507,784 | 33,672,109 | 73,306,953 |
| 8. 負 債 合 計 | | | | | | | |

令和元年度 公営企業（法適用） 病院事業
22表 貸借対照表

(単位：千円)

| 項 目 | 行 | 列 番号 | 青梅市 | 町田市 | 日野市 | 稲城市 | 奥多摩町 | 八丈町 | 市町村 計 |
|--|-----|---------|------------|-------------|-------------|-----------|-----------|-----------|-------------|
| 9. 資 本 金 | 01 | (46) | 3,311,283 | 4,304,540 | 7,769,339 | 3,375,234 | 694,005 | 1,156,770 | 20,611,171 |
| ア 固 有 資 本 金 (引 継 資 本 金) | | (47) | 3,617 | 25,713 | 45,652 | 83,202 | 16,674 | 7,247 | 182,105 |
| イ 再 評 価 組 入 資 本 金 | | (48) | 0 | 0 | 0 | 0 | 0 | 0 | 0 |
| ウ 繰 入 資 本 金 | | (49) | 2,948,907 | 4,183,783 | 6,958,758 | 476,933 | 562,938 | 1,130,563 | 16,261,882 |
| エ 組 入 資 本 金 (造 成 資 本 金) | | (50) | 358,759 | 95,044 | 764,929 | 2,815,099 | 114,393 | 18,960 | 4,167,184 |
| 10. 剰 余 金 | | (51) | 3,903,582 | △ 4,519,726 | △ 8,368,914 | △ 516,267 | 262,424 | △ 130,549 | △ 9,369,450 |
| (1) 資 本 剰 余 金 | | (52) | 28,662 | 48,702 | 53,712 | 9,200 | 70,133 | 0 | 210,409 |
| ア 国 庫 補 助 金 | | (53) | 0 | 0 | 0 | 0 | 0 | 0 | 0 |
| イ 都 道 府 県 補 助 金 | | (54) | 0 | 0 | 0 | 0 | 0 | 0 | 0 |
| ウ 工 事 負 担 金 | | (55) | 0 | 0 | 0 | 0 | 0 | 0 | 0 |
| エ 再 評 価 積 立 金 | | (56) | 0 | 0 | 0 | 0 | 0 | 0 | 0 |
| オ そ の 他 | | (57) | 28,662 | 48,702 | 53,712 | 9,200 | 70,133 | 0 | 210,409 |
| (2) 利 益 剰 余 金 | | (58) | 3,874,920 | △ 4,568,428 | △ 8,422,626 | △ 525,467 | 192,291 | △ 130,549 | △ 9,579,859 |
| ア 減 債 積 立 金 | | (59) | 163,500 | 0 | 0 | 0 | 0 | 0 | 163,500 |
| イ 利 益 積 立 金 | | (60) | 370,000 | 0 | 0 | 0 | 0 | 0 | 370,000 |
| ウ 建 設 改 良 積 立 金 | | (61) | 2,909,895 | 0 | 0 | 0 | 17,315 | 0 | 2,927,210 |
| エ そ の 他 積 立 金 | | (62) | 0 | 0 | 0 | 0 | 0 | 0 | 0 |
| オ 当 年 度 未 処 理 欠 損 金 (△) | | (63) | 431,525 | 0 | 0 | 0 | 174,976 | 0 | 606,501 |
| う 当 年 度 純 利 益 | | (64) | 0 | 4,568,428 | 8,422,626 | 525,467 | 0 | 130,549 | 13,647,070 |
| ち 当 年 度 純 損 失 (△) | | (65) | 0 | 0 | 197,741 | 0 | 9,376 | 0 | 207,117 |
| | | (66) | 181,200 | 273,139 | 0 | 21,033 | 0 | 42,562 | 517,934 |
| 11. そ の 他 有 価 証 券 評 価 差 額 | | (67) | 0 | 0 | 0 | 0 | 0 | 0 | 0 |
| 12. 資 本 合 計 | | (68) | 7,214,865 | △ 215,186 | △ 599,575 | 2,858,967 | 956,429 | 1,026,221 | 11,241,721 |
| 13. 負 債 ・ 資 本 合 計 | | (69) | 17,195,915 | 14,267,883 | 7,816,259 | 7,494,682 | 1,106,636 | 2,995,190 | 50,876,565 |
| 14. 不 良 債 務 | | (70) | 0 | 0 | 0 | 0 | 0 | 0 | 0 |
| 15. 実 質 資 金 不 足 額 | | (71) | 0 | 0 | 0 | 0 | 0 | 0 | 0 |
| 16. 資 本 不 足 額 (△) | | (72) | 0 | 215,186 | 599,575 | 0 | 0 | 0 | 814,761 |
| 17. 資 本 不 足 額 (繰 延 収 益 控 除 後) (△) | | (73) | 0 | 0 | 294,848 | 0 | 0 | 0 | 294,848 |
| 再 掲 | | (74) | 0 | 0 | 198,256 | 1,421 | 9,520 | 0 | 209,197 |
| | | (75) | 174,874 | 239,302 | 0 | 0 | 0 | 84,179 | 498,355 |
| 01行28列 の 内 訳 | | (1) | 2,833,739 | 2,320,613 | 405,289 | 0 | 0 | 91,475 | 5,651,116 |
| | | (2) | 0 | 0 | 0 | 0 | 0 | 0 | 0 |
| | | (3) | 0 | 0 | 53,851 | 0 | 0 | 0 | 53,851 |
| 01行36列 の 内 訳 | | (4) | 0 | 0 | 0 | 0 | 0 | 0 | 0 |
| | | (5) | 470,639 | 428,695 | 251,067 | 196,758 | 16,541 | 26,387 | 1,390,087 |
| | | (6) | 0 | 0 | 0 | 0 | 0 | 0 | 0 |
| | | (7) | 0 | 0 | 0 | 0 | 0 | 0 | 0 |
| | | (8) | 0 | 0 | 0 | 0 | 0 | 0 | 0 |
| 01行10 の うち | | (9) | 0 | 0 | 0 | 0 | 30 | 0 | 30 |
| | 内 訳 | (10) | 0 | 0 | 0 | 0 | 0 | 0 | 0 |
| | | (11) | 0 | 0 | 0 | 0 | 30 | 0 | 30 |
| | 内 訳 | (12) | 15,250 | 0 | 28,267 | 10,150 | 0 | 0 | 53,667 |
| | | (13) | 0 | 0 | 0 | 0 | 0 | 0 | 0 |
| | 内 訳 | (14) | 15,250 | 0 | 28,267 | 10,150 | 0 | 0 | 53,667 |
| | | (15) | 10,217 | 0 | 53,712 | 0 | 0 | 0 | 63,929 |
| | | (16) | 0 | 100,083 | 0 | 0 | 0 | 0 | 100,083 |
| | | (17) | 0 | 0 | 0 | 0 | 0 | 0 | 0 |
| 01行14 の うち | | (18) | 0 | 0 | 0 | 0 | 0 | 0 | 0 |
| | うち | (19) | 0 | 0 | 0 | 0 | 0 | 0 | 0 |
| | | (20) | 0 | 0 | 0 | 0 | 0 | 0 | 0 |
| 01行32列及び 33列のうち | | (21) | 0 | 0 | 0 | 0 | 0 | 0 | 0 |
| 再 掲 (繰 倒 債 を 含 む) | | (22) | 0 | 0 | 0 | 0 | 0 | 0 | 0 |
| 地方債に関する省令 附則第8条の3に係る リース債務 (PFI法に 基づく事業に係る建設 事業費等) | | (23) | 736,952 | 13,983 | 164,254 | 99,346 | 0 | 121,816 | 1,136,351 |
| 01行43列 の 内 訳 | | (24) | 1,656,124 | 882,885 | 1,774,621 | 364,041 | 0 | 787,083 | 5,464,754 |
| | | (25) | 0 | 0 | 0 | 0 | 0 | 0 | 0 |
| | | (26) | 0 | 1,301,556 | 258,342 | 207,251 | 0 | 249,049 | 2,016,198 |
| | | (27) | 7,235 | 0 | 0 | 0 | 0 | 5,509 | 12,744 |
| | | (28) | 3,105 | 2,341 | 0 | 55,214 | 0 | 484 | 61,144 |
| | | (29) | 10,000 | 50,513 | 0 | 0 | 415,835 | 0 | 476,348 |

令和元年度 公営企業（法適用） 病院事業
22表 貸借対照表

(単位：千円)

| 項目 | 行 | 列番号 | 阿伎留病院 企業団 | 昭和病院 企業団 | 福生病院 組合 | 一部事務組合 計 | 合計 |
|--|----|------|--------------|-------------|-------------|--------------|--------------|
| 9. 資 本 金 | 01 | (46) | 5,641,407 | 10,346,357 | 3,864,719 | 19,852,483 | 40,463,654 |
| ア 固 有 資 本 金 (引継資本金) | | (47) | 33,025 | 73,472 | 59,156 | 165,653 | 347,758 |
| イ 再 評 価 組 入 資 本 金 | | (48) | 0 | 0 | 0 | 0 | 0 |
| ウ 繰 入 資 本 金 | | (49) | 3,978,369 | 6,348,703 | 3,760,563 | 14,087,635 | 30,349,517 |
| エ 組 入 資 本 金 (造成資本金) | | (50) | 1,630,013 | 3,924,182 | 45,000 | 5,599,195 | 9,766,379 |
| 10. 剰 余 金 | | (51) | △ 7,291,173 | △ 2,717,604 | △ 1,324,271 | △ 11,333,048 | △ 20,702,498 |
| (1) 資 本 剰 余 金 | | (52) | 77,605 | 12,494 | 126,815 | 216,914 | 427,323 |
| ア 国 庫 補 助 金 | | (53) | 0 | 0 | 4,818 | 4,818 | 4,818 |
| イ 都 道 府 県 補 助 金 | | (54) | 0 | 0 | 3,312 | 3,312 | 3,312 |
| ウ 工 事 負 担 金 | | (55) | 0 | 0 | 0 | 0 | 0 |
| エ 再 評 価 積 立 金 | | (56) | 7,108 | 0 | 0 | 7,108 | 7,108 |
| オ その 他 | | (57) | 70,497 | 12,494 | 118,685 | 201,676 | 412,085 |
| (2) 利 益 剰 余 金 | | (58) | △ 7,368,778 | △ 2,730,098 | △ 1,451,086 | △ 11,549,962 | △ 21,129,821 |
| ア 減 債 積 立 金 | | (59) | 0 | 0 | 0 | 0 | 163,500 |
| イ 利 益 積 立 金 | | (60) | 0 | 0 | 0 | 0 | 370,000 |
| ウ 建 設 改 良 積 立 金 | | (61) | 0 | 0 | 0 | 0 | 2,927,210 |
| エ その 他 積 立 金 | | (62) | 0 | 0 | 0 | 0 | 0 |
| オ { 当 年 度 未 処 理 分 利 益 剰 余 金 | | (63) | 0 | 0 | 0 | 0 | 606,501 |
| う { 当 年 度 未 処 理 欠 損 金 (△) | | (64) | 7,368,778 | 2,730,098 | 1,451,086 | 11,549,962 | 25,197,032 |
| ち { 当 年 度 純 利 益 | | (65) | 0 | 0 | 0 | 0 | 207,117 |
| ち { 当 年 度 純 損 失 (△) | | (66) | 81,119 | 387,239 | 645,617 | 1,113,975 | 1,631,909 |
| 11. そ の 他 有 価 証 券 評 価 差 額 | | (67) | 0 | 0 | 0 | 0 | 0 |
| 12. 資 本 合 計 | | (68) | △ 1,649,766 | 7,628,753 | 2,540,448 | 8,519,435 | 19,761,156 |
| 13. 負 債 ・ 資 本 合 計 | | (69) | 8,413,267 | 21,730,045 | 12,048,232 | 42,191,544 | 93,068,109 |
| 14. 不 良 債 務 | | (70) | 0 | 0 | 0 | 0 | 0 |
| 15. 実 質 資 金 不 足 額 | | (71) | 0 | 0 | 0 | 0 | 0 |
| 16. 資 本 不 足 額 (△) | | (72) | 1,649,766 | 0 | 0 | 1,649,766 | 2,464,527 |
| 17. 資 本 不 足 額 (繰延収益控除後) (△) | | (73) | 1,044,643 | 0 | 0 | 1,044,643 | 1,339,491 |
| 再 掲 | | (74) | 18,379 | 0 | 0 | 18,379 | 227,576 |
| | | (75) | 0 | 366,279 | 649,516 | 1,015,795 | 1,514,150 |
| 01行28列 の 内 訳 | | (1) | 0 | 4,044,625 | 0 | 4,044,625 | 9,695,741 |
| | | (2) | 0 | 0 | 0 | 0 | 0 |
| | | (3) | 0 | 110,437 | 0 | 110,437 | 164,288 |
| 01行36列 の 内 訳 | | (4) | 0 | 0 | 0 | 0 | 0 |
| | | (5) | 220,144 | 434,553 | 191,955 | 846,652 | 2,236,739 |
| | | (6) | 0 | 0 | 0 | 0 | 0 |
| | | (7) | 0 | 0 | 0 | 0 | 0 |
| | | (8) | 2,100 | 0 | 0 | 2,100 | 2,100 |
| 01行10 の うち | | (9) | 0 | 0 | 0 | 0 | 30 |
| | 内訳 | (10) | 0 | 0 | 0 | 0 | 0 |
| | | (11) | 0 | 0 | 0 | 0 | 30 |
| | 内訳 | (12) | 6,486 | 19,941 | 0 | 26,427 | 80,094 |
| | | (13) | 0 | 0 | 0 | 0 | 0 |
| | | (14) | 6,486 | 19,941 | 0 | 26,427 | 80,094 |
| | | (15) | 0 | 0 | 0 | 0 | 63,929 |
| | | (16) | 0 | 729,446 | 0 | 729,446 | 829,529 |
| | | (17) | 104,748 | 0 | 1,912,618 | 2,017,366 | 2,017,366 |
| 01行14 の うち | | (18) | 0 | 0 | 0 | 0 | 0 |
| | うち | (19) | 0 | 0 | 0 | 0 | 0 |
| | | (20) | 0 | 0 | 0 | 0 | 0 |
| 01行32列及び 33列のうち | | (21) | 0 | 0 | 0 | 0 | 0 |
| 再 掲 (特 例 債 を 含 む) 地方債に関する省令(附則第8条の3に係るリース債務 (PFI法に基づく事業に係る建設事業費等)) | | (22) | 0 | 0 | 0 | 0 | 0 |
| 01行43列 の 内 訳 | | (23) | 118,017 | 76,962 | 1,824,766 | 2,019,745 | 3,156,096 |
| | | (24) | 659,330 | 369,268 | 860,249 | 1,888,847 | 7,353,601 |
| | | (25) | 0 | 0 | 0 | 0 | 0 |
| | | (26) | 0 | 0 | 1,854,124 | 1,854,124 | 3,870,322 |
| | | (27) | 0 | 0 | 0 | 0 | 12,744 |
| | | (28) | 467 | 0 | 2,299 | 2,766 | 63,910 |
| | | (29) | 0 | 0 | 38,850 | 38,850 | 515,198 |

令和元年度 公営企業（法適用） 病院事業
23表 資本的収支に関する調

(単位：千円)

| 項 目 | 行 | 列 番号 | 青梅市 | 町田市 | 日野市 | 稲城市 | 奥多摩町 | 八丈町 | 市町村 計 | |
|---------------------------|------------------------------|------------------|------------|-------------|-------------|-----------|-----------|-----------|-------------|-----------|
| 1. 資本的収入 | (1) 企業債 | 01 | 405,600 | 0 | 147,000 | 114,100 | 0 | 30,800 | 697,500 | |
| | ア 建設改良のための企業債 | (2) | 405,600 | 0 | 147,000 | 114,100 | 0 | 30,800 | 697,500 | |
| | イ その他 | (3) | 0 | 0 | 0 | 0 | 0 | 0 | 0 | |
| | (2) 他会計出資金 | (4) | 64,284 | 0 | 50,000 | 0 | 7,000 | 0 | 121,284 | |
| | (3) 他会計負担金 | (5) | 0 | 0 | 0 | 30,000 | 0 | 71,823 | 101,823 | |
| | (4) 他会計借入金 | (6) | 0 | 0 | 0 | 0 | 0 | 0 | 0 | |
| | (5) 他会計補助金 | (7) | 0 | 0 | 0 | 0 | 0 | 0 | 0 | |
| | (6) 固定資産売却代金 | (8) | 21,989 | 0 | 0 | 0 | 0 | 0 | 21,989 | |
| | (7) 国庫補助金 | (9) | 24,426 | 0 | 0 | 0 | 0 | 0 | 24,426 | |
| | (8) 都道府県補助金 | (10) | 11,428 | 78,814 | 107,876 | 74,672 | 0 | 40,413 | 313,203 | |
| | (9) 工事負担金 | (11) | 0 | 0 | 0 | 0 | 0 | 0 | 0 | |
| | (10) その他 | (12) | 9,661 | 0 | 1,420 | 6,400 | 0 | 0 | 17,481 | |
| | (11) 計 (1)～(10) (a) | (13) | 537,388 | 78,814 | 306,296 | 225,172 | 7,000 | 143,036 | 1,297,706 | |
| | (12) うち翌年度へ繰越される支出の財源充当額 (b) | (14) | 9,342 | 0 | 0 | 0 | 0 | 0 | 9,342 | |
| (13) 前年度同意等債で今年度取入分 (c) | (15) | 0 | 0 | 0 | 0 | 0 | 0 | 0 | | |
| (14) 純計 (a)-{(b)+(c)} (d) | (16) | 528,046 | 78,814 | 306,296 | 225,172 | 7,000 | 143,036 | 1,288,364 | | |
| 2. 資本的支出 | (1) 建設改良費 | (17) | 1,103,091 | 190,143 | 302,515 | 237,780 | 4,819 | 52,055 | 1,890,403 | |
| | うち職員給与費 | (18) | 27,038 | 0 | 0 | 0 | 0 | 0 | 27,038 | |
| | 建設利息 | (19) | 0 | 0 | 0 | 0 | 0 | 0 | 0 | |
| | 01 補助対象事業費 | (20) | 50,090 | 0 | 0 | 0 | 0 | 1,474 | 51,564 | |
| | 上記に対する財源としての上記の内訳 | (21) | 0 | 0 | 0 | 0 | 0 | 0 | 0 | |
| | 単独事業費 | (22) | 1,053,001 | 190,143 | 302,515 | 237,780 | 4,819 | 50,581 | 1,838,839 | |
| | 上記に対する財源としての上記の内訳 | (23) | 405,600 | 0 | 147,000 | 114,100 | 0 | 30,800 | 697,500 | |
| | 01 企業内財政融資資金 | (24) | 0 | 0 | 147,000 | 0 | 0 | 0 | 147,000 | |
| | 地方公共団体金融機関資金 | (25) | 405,600 | 0 | 0 | 114,100 | 0 | 0 | 519,700 | |
| | 01 建設改良費の財源内訳 | (26) | 0 | 0 | 0 | 0 | 0 | 30,800 | 30,800 | |
| | 国庫補助金 | (27) | 24,426 | 0 | 0 | 0 | 0 | 0 | 24,426 | |
| | 都道府県補助金 | (28) | 11,428 | 0 | 24,676 | 0 | 0 | 1,311 | 37,415 | |
| | 工事負担金 | (29) | 0 | 0 | 0 | 0 | 0 | 0 | 0 | |
| | 他会計繰入金 | (30) | 0 | 0 | 0 | 0 | 4,819 | 0 | 4,819 | |
| | その他 | (31) | 661,637 | 190,143 | 130,839 | 123,680 | 0 | 19,944 | 1,126,243 | |
| | (2) 企業債償還金 | (32) | 839,069 | 723,251 | 499,745 | 495,720 | 4,705 | 155,372 | 2,717,862 | |
| | うち政府資金に係る地方公共団体金融機関資金 | (33) | 0 | 0 | 0 | 0 | 0 | 0 | 0 | |
| | 地方公共団体金融機関資金 | (34) | 0 | 0 | 0 | 0 | 0 | 0 | 0 | |
| | その他資金に係る繰上償還金 | (35) | 0 | 0 | 0 | 0 | 0 | 0 | 0 | |
| | ア 建設改良のための企業債 | (36) | 839,069 | 723,251 | 499,745 | 495,720 | 4,705 | 155,372 | 2,717,862 | |
| | イ その他の他 | (37) | 0 | 0 | 0 | 0 | 0 | 0 | 0 | |
| | (3) 他会計からの長期借入金返還額 | (38) | 0 | 0 | 45,603 | 0 | 0 | 0 | 45,603 | |
| | (4) 他会計への支出金 | (39) | 0 | 0 | 0 | 0 | 0 | 0 | 0 | |
| | (5) その他 | (40) | 110,152 | 0 | 945 | 2,950 | 0 | 0 | 114,047 | |
| | (6) 計 (1)～(5) (e) | (41) | 2,052,312 | 913,394 | 848,808 | 736,450 | 9,524 | 207,427 | 4,767,915 | |
| | 3. 差引 (d)-(e) | (42) | 0 | 0 | 0 | 0 | 0 | 0 | 0 | |
| | (2) 不足額 (Δ) (f) | (43) | 1,524,266 | 834,580 | 542,512 | 511,278 | 2,524 | 64,391 | 3,479,551 | |
| | 4. 補填財源 | (1) 過年度分損益勘定留保資金 | (44) | 36,775 | 834,071 | 366,010 | 493,652 | 2,524 | 59,669 | 1,792,701 |
| | | (2) 当年度分損益勘定留保資金 | (45) | 873,891 | 0 | 152,326 | 0 | 0 | 0 | 1,026,217 |
| | | (3) 繰越利益剰余金処分額 | (46) | 0 | 0 | 0 | 0 | 0 | 0 | 0 |
| | | (4) 当年度利益剰余金処分額 | (47) | 0 | 0 | 0 | 0 | 0 | 0 | 0 |
| (5) 積立金取りくずし額 | | (48) | 612,725 | 0 | 0 | 0 | 0 | 0 | 612,725 | |
| (6) 繰越工事資金 | | (49) | 0 | 0 | 0 | 0 | 0 | 0 | 0 | |
| (7) その他 | | (50) | 875 | 509 | 24,176 | 17,626 | 0 | 4,722 | 47,908 | |
| うち消費税及び地方消費税資本的収支調整額 | | (51) | 875 | 509 | 0 | 17,626 | 0 | 4,722 | 23,732 | |
| (8) 計 (1)～(7) (g) | (52) | 1,524,266 | 834,580 | 542,512 | 511,278 | 2,524 | 64,391 | 3,479,551 | | |
| 5. 補填財源不足額 (Δ) (f) - (g) | (53) | 0 | 0 | 0 | 0 | 0 | 0 | 0 | | |
| 6. 当年度同意等債で未借入又は未発行の額 | (54) | 0 | 0 | 0 | 0 | 0 | 0 | 0 | | |
| 期首資産等状況調 | 1. 固定資産 | (55) | 9,410,426 | 11,874,256 | 5,041,576 | 5,825,842 | 786,018 | 2,477,526 | 35,415,644 | |
| | 2. 流動資産 | (56) | 8,789,105 | 3,364,234 | 1,898,794 | 2,064,371 | 326,503 | 646,169 | 17,089,176 | |
| | 3. うち未収金 | (57) | 2,905,589 | 1,988,452 | 1,149,130 | 1,033,417 | 88,969 | 216,981 | 7,382,538 | |
| | 4. 資本金 | (58) | 3,250,979 | 4,304,540 | 7,719,339 | 3,375,234 | 687,005 | 1,156,770 | 20,493,867 | |
| | 5. 剰余金 | (59) | 4,075,439 | △ 4,246,588 | △ 8,566,851 | △ 495,234 | 253,048 | △ 87,987 | △ 9,068,173 | |
| | 6. 負債・資本合計 | (60) | 18,199,531 | 15,238,490 | 6,940,370 | 7,890,213 | 1,112,521 | 3,123,695 | 52,504,820 | |
| | 7. 繰延収益 | (61) | 755,699 | 403,858 | 298,878 | 126,701 | 94,684 | 494,315 | 2,174,135 | |
| | 8. その他有価証券評価差額 | (62) | 0 | 0 | 0 | 0 | 0 | 0 | 0 | |

令和元年度 公営企業（法適用） 病院事業
23表 資本的収支に関する調

(単位：千円)

| 項 目 | 行 | 列 番号 | 阿伎留病院 企業団 | 昭和病院 企業団 | 福生病院 組合 | 一部事務組合 計 | 合計 |
|---------------------------|------------------------------|----------------|------------------|-------------|------------|--------------|--------------|
| 1. 資本的収入 | (1) 企業債 | 01 | (1) 198,800 | 0 | 355,800 | 554,600 | 1,252,100 |
| | ア 建設改良のための企業債 | | (2) 198,800 | 0 | 355,800 | 554,600 | 1,252,100 |
| | イ その他 | | (3) 0 | 0 | 0 | 0 | 0 |
| | (2) 他会計出資金 | | (4) 0 | 0 | 0 | 0 | 121,284 |
| | (3) 他会計負担金 | | (5) 336,122 | 0 | 165,692 | 501,814 | 603,637 |
| | (4) 他会計借入金 | | (6) 0 | 0 | 0 | 0 | 0 |
| | (5) 他会計補助金 | | (7) 0 | 0 | 157,370 | 157,370 | 157,370 |
| | (6) 固定資産売却代金 | | (8) 0 | 0 | 0 | 0 | 21,989 |
| | (7) 国庫補助金 | | (9) 0 | 6,826 | 0 | 6,826 | 31,252 |
| | (8) 都道府県補助金 | | (10) 97,702 | 7,021 | 48,078 | 152,801 | 466,004 |
| | (9) 工事負担金 | | (11) 0 | 0 | 0 | 0 | 0 |
| | (10) その他 | | (12) 359 | 840 | 41 | 1,240 | 18,721 |
| | (11) 計 (1)～(10) (a) | | (13) 632,983 | 14,687 | 726,981 | 1,374,651 | 2,672,357 |
| | (12) うち翌年度へ繰越される支出の財源充当額 (b) | | (14) 0 | 0 | 0 | 0 | 9,342 |
| (13) 前年度同意等債で今年度取入分 (c) | | (15) 0 | 0 | 0 | 0 | 0 | |
| (14) 純計 (a)-{(b)+(c)} (d) | | (16) 632,983 | 14,687 | 726,981 | 1,374,651 | 2,663,015 | |
| 2. 資本的支出 | (1) 建設改良費 | | (17) 248,093 | 256,245 | 357,398 | 861,736 | 2,752,139 |
| | うち職員給与費 | | (18) 0 | 0 | 0 | 0 | 27,038 |
| | 建設利息 | | (19) 0 | 0 | 0 | 0 | 0 |
| | 補助対象事業費 | | (20) 0 | 13,847 | 0 | 13,847 | 65,411 |
| | 上記に対する財源として の企業債 | | (21) 0 | 0 | 0 | 0 | 0 |
| | 単独事業費 | | (22) 248,093 | 242,398 | 357,398 | 847,889 | 2,686,728 |
| | 上記に対する財源として の企業債 | | (23) 198,800 | 0 | 355,800 | 554,600 | 1,252,100 |
| | 〔01行17列〕建設改良費の財源内訳 | | (24) 0 | 0 | 0 | 0 | 147,000 |
| | 企業内財政融資資金 | | (25) 198,800 | 0 | 355,800 | 554,600 | 1,074,300 |
| | 〔01行17列〕建設改良費の財源内訳 | | (26) 0 | 0 | 0 | 0 | 30,800 |
| | 地方公共団体金融機構資金 | | (27) 0 | 6,826 | 0 | 6,826 | 31,252 |
| | 債 訳 其 他 | | (28) 21,846 | 7,021 | 0 | 28,867 | 66,282 |
| | 国庫補助金 | | (29) 0 | 0 | 0 | 0 | 0 |
| | 都道府県補助金 | | (30) 0 | 0 | 0 | 0 | 4,819 |
| | 工事負担金 | | (31) 27,447 | 242,398 | 1,598 | 271,443 | 1,397,686 |
| | 他会計繰入金 | | (32) 586,566 | 485,086 | 737,466 | 1,809,118 | 4,526,980 |
| | その他 | | (33) 0 | 0 | 0 | 0 | 0 |
| | (2) 企業債償還金 | | (34) 0 | 0 | 0 | 0 | 0 |
| | うち政府資金に係る地方公共団体金融機構資金分 | | (35) 0 | 0 | 0 | 0 | 0 |
| | 地方公共団体金融機構資金分 | | (36) 586,566 | 485,086 | 737,466 | 1,809,118 | 4,526,980 |
| | その他資金に係る繰上償還金分 | | (37) 0 | 0 | 0 | 0 | 0 |
| ア 建設改良のための企業債 | | (38) 0 | 0 | 0 | 0 | 0 | |
| イ その他 | | (39) 0 | 0 | 0 | 0 | 0 | |
| (3) 他会計からの長期借入金返還額 | | (40) 2,619 | 70 | 281 | 2,970 | 117,017 | |
| (4) 他会計への支出金 | | (41) 837,278 | 741,401 | 1,095,145 | 2,673,824 | 7,441,739 | |
| (5) その他 | | (42) 0 | 0 | 0 | 0 | 0 | |
| (6) 計 (1)～(5) (e) | | (43) 204,295 | 726,714 | 368,164 | 1,299,173 | 4,778,724 | |
| 3. 差引 (1) 差額 (d)-(e) | | (44) 0 | 725,223 | 368,164 | 1,093,387 | 2,886,088 | |
| (2) 不足額 (Δ) (f) | | (45) 204,293 | 0 | 0 | 204,293 | 1,230,510 | |
| 4. 補填財源 | (1) 過年度分損益勘定留保資金 | | (46) 0 | 0 | 0 | 0 | 0 |
| | (2) 当年度分損益勘定留保資金 | | (47) 0 | 0 | 0 | 0 | 0 |
| | (3) 繰越利益剰余金処分額 | | (48) 0 | 0 | 0 | 0 | 0 |
| | (4) 当年度利益剰余金処分額 | | (49) 0 | 0 | 0 | 0 | 0 |
| | (5) 積立金取りくずし額 | | (50) 0 | 0 | 0 | 0 | 612,725 |
| | (6) 繰越工事資金 | | (51) 2 | 1,491 | 0 | 1,493 | 49,401 |
| | (7) その他 | | (52) 204,295 | 726,714 | 368,164 | 1,299,173 | 4,778,724 |
| | うち消費税及び地方消費税資本的収支調整額 | | (53) 0 | 0 | 0 | 0 | 0 |
| (8) 計 (1)～(7) (g) | | (54) 0 | 0 | 0 | 0 | 0 | |
| 5. 補填財源不足額 (Δ) (f) - (g) | | (55) 7,728,684 | 15,582,517 | 10,477,530 | 33,788,731 | 69,204,375 | |
| 6. 当年度同意等債で未借入又は未発行の額 | | (56) 1,262,859 | 8,542,851 | 2,774,195 | 12,579,905 | 29,669,081 | |
| 期首資産等状況調 | 1. 固定資産 | | (57) 1,037,602 | 2,852,323 | 1,252,921 | 5,142,846 | 12,525,384 |
| | 2. 流動資産 | | (58) 5,641,407 | 10,346,357 | 3,699,027 | 19,686,791 | 40,180,658 |
| | 3. うち未収金 | | (59) Δ 7,210,054 | Δ 2,330,365 | Δ 476,445 | Δ 10,016,864 | Δ 19,085,037 |
| | 4. 資本金 | | (60) 8,991,543 | 24,125,368 | 13,251,725 | 46,368,636 | 98,873,456 |
| | 5. 剰余金 | | (61) 577,482 | 303,283 | 382,197 | 1,262,962 | 3,437,097 |
| | 6. 負債・資本合計 | | (62) 0 | 0 | 0 | 0 | 0 |
| | 7. 繰延収益 | | | | | | |
| | 8. その他 有価証券評価差額 | | | | | | |

令和元年度 公営企業（法適用） 病院事業
23表 資本的収支に関する調

(単位：千円)

| 項 目 | | 行 | 列 番 号 | 青梅市 | 町田市 | 日野市 | 稲城市 | 奥多摩町 | 八丈町 | 市町村 計 | |
|--------------------------------------|----------------------------|-----------|-------------|-----------|---------|---------|---------|--------|---------|-----------|-----------|
| | | 02 | (1) | | | | | | | | |
| 行政投資 実績 調 | 投資額(税込み) | | (2) | 1,242,613 | 369,879 | 352,643 | 405,003 | 5,400 | 73,528 | 2,449,066 | |
| | 財源内 | 国費 | (3) | 24,426 | 0 | 0 | 0 | 0 | 0 | 24,426 | |
| | | 都道府県費 | (4) | 11,428 | 0 | 0 | 0 | 0 | 1,311 | 12,739 | |
| | | 市町村費 | (5) | 1,206,759 | 369,879 | 352,643 | 405,003 | 5,400 | 72,217 | 2,411,901 | |
| | 「01行17列」のうち用地取得費 | | (12) | 0 | 0 | 0 | 0 | 0 | 0 | 0 | |
| 上記補助対象事業分 | | (13) | 0 | 0 | 0 | 0 | 0 | 0 | 0 | | |
| の内訳 単独事業分 | | (14) | 0 | 0 | 0 | 0 | 0 | 0 | 0 | | |
| 「02行12列」のうち先行取得用地分 | | (15) | 0 | 0 | 0 | 0 | 0 | 0 | 0 | | |
| 取得用地面積 (㎡) | | (16) | 0 | 0 | 0 | 0 | 0 | 0 | 0 | | |
| 上記補助対象事業分 (㎡) | | (17) | 0 | 0 | 0 | 0 | 0 | 0 | 0 | | |
| の内訳 単独事業分 (㎡) | | (18) | 0 | 0 | 0 | 0 | 0 | 0 | 0 | | |
| 「02行16列」のうち先行取得用地面積 | | (19) | 0 | 0 | 0 | 0 | 0 | 0 | 0 | | |
| 建設改良費の翌年度への繰越額 | | (20) | 0 | 0 | 0 | 0 | 0 | 0 | 0 | | |
| 上記補助対象事業分 | | (21) | 0 | 0 | 0 | 0 | 0 | 0 | 0 | | |
| の内訳 単独事業分 | | (22) | 0 | 0 | 0 | 0 | 0 | 0 | 0 | | |
| 02行 20列 の内訳 | 継続費 通次繰越額 | | (23) | 0 | 0 | 0 | 0 | 0 | 0 | 0 | |
| | 建設改良繰越額 | | (24) | 0 | 0 | 0 | 0 | 0 | 0 | 0 | |
| | 事故繰越繰越額 | | (25) | 0 | 0 | 0 | 0 | 0 | 0 | 0 | |
| | 事業繰越額 | | (26) | 0 | 0 | 0 | 0 | 0 | 0 | 0 | |
| 01行17列 の内訳 | 新增設に関するもの | | (27) | 482,516 | 0 | 0 | 18,202 | 2,688 | 3,824 | 507,230 | |
| | 改良に関するもの | | (28) | 620,575 | 190,143 | 302,515 | 219,578 | 2,131 | 48,231 | 1,383,173 | |
| 他会計繰入金合計 | | (29) | 64,284 | 0 | 50,000 | 30,000 | 7,000 | 71,823 | 223,107 | | |
| (1)繰出基準に基づく繰入金 | | (30) | 64,284 | 0 | 50,000 | 30,000 | 2,410 | 71,823 | 218,517 | | |
| (2)繰出基準以外の繰入金 | | (31) | 0 | 0 | 0 | 0 | 4,590 | 0 | 4,590 | | |
| ア 繰出基準に基づく事由に係る上乗せ繰入金 | | (32) | 0 | 0 | 0 | 0 | 4,590 | 0 | 4,590 | | |
| イ 繰出基準の事由以外の繰入金 | | (33) | 0 | 0 | 0 | 0 | 0 | 0 | 0 | | |
| 「02行31列」のうち、国の補正予算等に 基づく事業に係る繰入金 | | (34) | 0 | 0 | 0 | 0 | 0 | 0 | 0 | | |
| | | (35) | | | | | | | | | |
| 企業債償還に対して繰 入れたもの | | 基準額 | (36) | 453,635 | 432,547 | 50,000 | 0 | 0 | 71,823 | 1,008,005 | |
| | | 実繰入額 | (37) | 42,684 | 0 | 50,000 | 0 | 0 | 71,823 | 164,507 | |
| 「21表59,60列」再掲 企業債利息に対して 繰入れたもの | | 基準額 | (38) | 52,082 | 127,473 | 61,434 | 38,129 | 737 | 10,425 | 290,280 | |
| | | 実繰入額 | (39) | 52,082 | 115,523 | 61,483 | 38,129 | 737 | 10,425 | 278,379 | |
| | | | (40) | | | | | | | | |
| | | | (41) | | | | | | | | |
| 繰入再掲 | 企業債元利償還 金に対して繰入 れたもの | | 基準額 | (42) | 505,717 | 560,020 | 111,434 | 38,129 | 737 | 82,248 | 1,298,285 |
| | | | 実繰入額 | (43) | 94,766 | 115,523 | 111,483 | 38,129 | 737 | 82,248 | 442,886 |
| | | | (44) | | | | | | | | |
| 01行03列 のうち | 民間資金による借換にかかるもの | | (45) | 0 | 0 | 0 | 0 | 0 | 0 | 0 | |
| | うち | 市中銀行 | (46) | 0 | 0 | 0 | 0 | 0 | 0 | 0 | |
| | | 市中銀行以外の金融 | (47) | 0 | 0 | 0 | 0 | 0 | 0 | 0 | |
| | | 市場公募債 | (48) | 0 | 0 | 0 | 0 | 0 | 0 | 0 | |
| | | その他 | (49) | 0 | 0 | 0 | 0 | 0 | 0 | 0 | |
| | | (50) | | | | | | | | | |
| | | (51) | | | | | | | | | |
| | | (52) | | | | | | | | | |

令和元年度 公営企業（法適用） 病院事業
23表 資本的収支に関する調

(単位：千円)

| 項 目 | | 行 | 列 番 号 | 阿伎留病院 企業団 | 昭和病院 企業団 | 福生病院 組合 | 一部事務組合 計 | 合計 | |
|---------------------------------|--------------------------|-----------|-------------|--------------|-------------|------------|-------------|-----------|-----------|
| | | 02 | (1) | | | | | | |
| 行政投資 実績 調 | 投資額(税込み) | | (2) | 307,584 | 455,726 | 490,926 | 1,254,236 | 3,703,302 | |
| | 財源内 | 国費 | (3) | 0 | 6,826 | 0 | 6,826 | 31,252 | |
| | | 都道府県費 | (4) | 0 | 7,021 | 0 | 7,021 | 19,760 | |
| | | 市町村費 | (5) | 307,584 | 441,879 | 490,926 | 1,240,389 | 3,652,290 | |
| | 「01行17列」のうち用地取得費 | | (12) | 0 | 0 | 0 | 0 | 0 | |
| 上記の内訳 | 補助対象事業分 | | (13) | 0 | 0 | 0 | 0 | | |
| | 単独事業分 | | (14) | 0 | 0 | 0 | 0 | | |
| 「02行12列」のうち先行取得用地分 | | (15) | 0 | 0 | 0 | 0 | 0 | | |
| 取得用地面積(m ²) | | (16) | 0 | 0 | 0 | 0 | 0 | | |
| 上記の内訳 | 補助対象事業分(m ²) | | (17) | 0 | 0 | 0 | 0 | | |
| | 単独事業分(m ²) | | (18) | 0 | 0 | 0 | 0 | | |
| 「02行16列」のうち先行取得用地面積 | | (19) | 0 | 0 | 0 | 0 | 0 | | |
| 建設改良費の翌年度への繰越額 | | (20) | 0 | 0 | 0 | 0 | 0 | | |
| 上記の内訳 | 補助対象事業分 | | (21) | 0 | 0 | 0 | 0 | | |
| | 単独事業分 | | (22) | 0 | 0 | 0 | 0 | | |
| 02行20列の内訳 | 継続費 遞次繰越額 | | (23) | 0 | 0 | 0 | 0 | | |
| | 建設改良繰越額 | | (24) | 0 | 0 | 0 | 0 | | |
| | 事故繰越繰越額 | | (25) | 0 | 0 | 0 | 0 | | |
| | 事業繰越額 | | (26) | 0 | 0 | 0 | 0 | | |
| 01行17列の内訳 | 新增設に関するもの | | (27) | 36,286 | 0 | 0 | 36,286 | 543,516 | |
| | 改良に関するもの | | (28) | 211,807 | 256,245 | 357,398 | 825,450 | 2,208,623 | |
| 他会計繰入金合計 | | (29) | 336,122 | 0 | 323,062 | 659,184 | 882,291 | | |
| (1)繰出基準に基づく繰入金 | | (30) | 336,122 | 0 | 165,692 | 501,814 | 720,331 | | |
| (2)繰出基準以外の繰入金 | | (31) | 0 | 0 | 157,370 | 157,370 | 161,960 | | |
| ア 繰出基準に基づく事由に係る繰上乗せ繰入金 | | (32) | 0 | 0 | 0 | 0 | 4,590 | | |
| イ 繰出基準の事由以外の繰入金 | | (33) | 0 | 0 | 157,370 | 157,370 | 157,370 | | |
| 「02行31列」のうち、国の補正予算等に基づく事業に係る繰入金 | | (34) | 0 | 0 | 0 | 0 | 0 | | |
| | | (35) | | | | | | | |
| 企業債償還に対して繰入れたもの | | 基準額 | (36) | 336,122 | 200,743 | 165,692 | 702,557 | 1,710,562 | |
| | | 実繰入額 | (37) | 336,122 | 0 | 323,062 | 659,184 | 823,691 | |
| 「21表59,60列」再掲企業債利息に対して繰入れたもの | | 基準額 | (38) | 100,772 | 63,127 | 68,635 | 232,534 | 522,814 | |
| | | 実繰入額 | (39) | 100,772 | 63,127 | 135,817 | 299,716 | 578,095 | |
| | | | (40) | | | | | | |
| | | | (41) | | | | | | |
| 繰入再掲 | 企業債元利償還金に対して繰入れたもの | | 基準額 | (42) | 436,894 | 263,870 | 234,327 | 935,091 | 2,233,376 |
| | | | 実繰入額 | (43) | 436,894 | 63,127 | 458,879 | 958,900 | 1,401,786 |
| | | | (44) | | | | | | |
| 01行03列のうち | 民間資金による借換にかかるもの | | (45) | 0 | 0 | 0 | 0 | 0 | |
| | うち | 市中銀行 | (46) | 0 | 0 | 0 | 0 | 0 | |
| | | 市中銀行以外の金融 | (47) | 0 | 0 | 0 | 0 | 0 | |
| | | 市場公募債 | (48) | 0 | 0 | 0 | 0 | 0 | |
| | | その他 | (49) | 0 | 0 | 0 | 0 | 0 | |
| | | (50) | | | | | | | |
| | | (51) | | | | | | | |
| | | (52) | | | | | | | |

令和元年度 公営企業（法適用） 病院事業
24表 企業債に関する調

(単位：千円)

| 行 | 列 | 項目 | 青梅市 | 町田市 | 日野市 | 稲城市 | 奥多摩町 | 八丈町 | 市町村計 |
|----|----|--|-----------|------------|-----------|-----------|--------|-----------|------------|
| 1 | 12 | 企業債現在高 | 4,996,054 | 10,565,862 | 5,719,097 | 3,568,329 | 31,536 | 1,220,710 | 26,101,588 |
| 2 | 12 | 政府資金 財政融資 | 3,883,583 | 10,565,862 | 4,717,703 | 3,048,295 | 31,536 | 1,220,710 | 23,467,689 |
| 3 | 12 | 政府資金 郵貯 | 0 | 0 | 0 | 0 | 0 | 0 | 0 |
| 4 | 12 | 政府資金 簡保 | 0 | 0 | 0 | 0 | 0 | 0 | 0 |
| 5 | 12 | 地方公共団体金融機構 | 1,112,471 | 0 | 1,001,394 | 520,034 | 0 | 0 | 2,633,899 |
| 6 | 12 | 市中銀行 | 0 | 0 | 0 | 0 | 0 | 0 | 0 |
| 7 | 12 | 市中銀行以外の金融機関 | 0 | 0 | 0 | 0 | 0 | 0 | 0 |
| 8 | 12 | 市場公募債 | 0 | 0 | 0 | 0 | 0 | 0 | 0 |
| 9 | 12 | 共済組合 | 0 | 0 | 0 | 0 | 0 | 0 | 0 |
| 10 | 12 | 政府保証付外債 | 0 | 0 | 0 | 0 | 0 | 0 | 0 |
| 11 | 12 | 交付公債 | 0 | 0 | 0 | 0 | 0 | 0 | 0 |
| 12 | 12 | その他 | 0 | 0 | 0 | 0 | 0 | 0 | 0 |
| 1 | 13 | 建設改良費等以外の経費に対する企業債現在高 | 0 | 0 | 0 | 0 | 0 | 0 | 0 |
| 1 | 14 | 企業債現在高のうち 証書借入分 | 4,996,054 | 10,565,862 | 5,719,097 | 3,568,329 | 31,536 | 1,220,710 | 26,101,588 |
| 1 | 15 | 企業債現在高のうち 証券発行分 | 0 | 0 | 0 | 0 | 0 | 0 | 0 |
| 1 | 16 | 企業債の償還に要する資金の全部又は一部を一般会計等において負担することを定めている場合、その金額 | 464,209 | 0 | 0 | 0 | 0 | 565,366 | 1,029,575 |
| 1 | 1 | 起債前借 | 0 | 0 | 0 | 0 | 0 | 0 | 0 |
| 1 | 2 | 1. 0%未満 | 1,112,471 | 650,930 | 379,779 | 477,380 | 0 | 250,438 | 2,870,998 |
| 1 | 3 | 1. 0%以上 2. 0%未満 | 248,870 | 0 | 1,543,785 | 42,654 | 0 | 0 | 1,835,309 |
| 1 | 4 | 2. 0%以上 3. 0%未満 | 3,481,110 | 9,914,932 | 3,795,533 | 3,015,372 | 0 | 970,272 | 21,177,219 |
| 1 | 5 | 3. 0%以上 4. 0%未満 | 0 | 0 | 0 | 32,923 | 31,536 | 0 | 64,459 |
| 1 | 6 | 4. 0%以上 5. 0%未満 | 153,603 | 0 | 0 | 0 | 0 | 0 | 153,603 |
| 1 | 7 | 5. 0%以上 6. 0%未満 | 0 | 0 | 0 | 0 | 0 | 0 | 0 |
| 1 | 8 | 6. 0%以上 7. 0%未満 | 0 | 0 | 0 | 0 | 0 | 0 | 0 |
| 1 | 9 | 7. 0%以上 7. 5%未満 | 0 | 0 | 0 | 0 | 0 | 0 | 0 |
| 1 | 10 | 7. 5%以上 8. 0%未満 | 0 | 0 | 0 | 0 | 0 | 0 | 0 |
| 1 | 11 | 8. 0%以上 | 0 | 0 | 0 | 0 | 0 | 0 | 0 |

令和元年度 公営企業（法適用） 病院事業
24表 企業債に関する調

(単位：千円)

| 行 | 列 | 項目 | 阿伎留病院 企業団 | 昭和病院 企業団 | 福生病院 組合 | 一部事務組合 計 | 合計 |
|----|----|--|--------------|-------------|------------|-------------|------------|
| 1 | 12 | 企業債現在高 | 8,497,518 | 8,005,089 | 8,596,240 | 25,098,847 | 51,200,435 |
| 2 | 12 | 政府資金 財政融資 | 4,412,895 | 6,419,238 | 1,452,927 | 12,285,060 | 35,752,749 |
| 3 | 12 | 政府資金 郵貯 | 0 | 0 | 0 | 0 | 0 |
| 4 | 12 | 政府資金 簡保 | 299,552 | 0 | 0 | 299,552 | 299,552 |
| 5 | 12 | 地方公共団体金融機構 | 3,774,671 | 1,585,851 | 7,143,313 | 12,503,835 | 15,137,734 |
| 6 | 12 | 市中銀行 | 0 | 0 | 0 | 0 | 0 |
| 7 | 12 | 市中銀行以外の金融機関 | 10,400 | 0 | 0 | 10,400 | 10,400 |
| 8 | 12 | 市場公募債 | 0 | 0 | 0 | 0 | 0 |
| 9 | 12 | 共済組合 | 0 | 0 | 0 | 0 | 0 |
| 10 | 12 | 政府保証付外債 | 0 | 0 | 0 | 0 | 0 |
| 11 | 12 | 交付公債 | 0 | 0 | 0 | 0 | 0 |
| 12 | 12 | その他 | 0 | 0 | 0 | 0 | 0 |
| 1 | 13 | 建設改良費等以外の経費に対する企業債現在高 | 0 | 0 | 0 | 0 | 0 |
| 1 | 14 | 企業債現在高のうち 証書借入分 | 8,497,518 | 8,005,089 | 8,596,240 | 25,098,847 | 51,200,435 |
| 1 | 15 | 企業債現在高のうち 証券発行分 | 0 | 0 | 0 | 0 | 0 |
| 1 | 16 | 企業債の償還に要する資金の全部又は一部を一般会計等において負担することを定めている場合、その金額 | 4,972,155 | 0 | 6,410,299 | 11,382,454 | 12,412,029 |
| 1 | 1 | 起債前借 | 0 | 0 | 0 | 0 | 0 |
| 1 | 2 | 1. 0%未満 | 573,428 | 0 | 1,225,419 | 1,798,847 | 4,669,845 |
| 1 | 3 | 1. 0%以上2. 0%未満 | 299,552 | 7,294,321 | 1,362,576 | 8,956,449 | 10,791,758 |
| 1 | 4 | 2. 0%以上3. 0%未満 | 7,544,856 | 710,768 | 6,008,245 | 14,263,869 | 35,441,088 |
| 1 | 5 | 3. 0%以上4. 0%未満 | 62,067 | 0 | 0 | 62,067 | 126,526 |
| 1 | 6 | 4. 0%以上5. 0%未満 | 17,615 | 0 | 0 | 17,615 | 171,218 |
| 1 | 7 | 5. 0%以上6. 0%未満 | 0 | 0 | 0 | 0 | 0 |
| 1 | 8 | 6. 0%以上7. 0%未満 | 0 | 0 | 0 | 0 | 0 |
| 1 | 9 | 7. 0%以上7. 5%未満 | 0 | 0 | 0 | 0 | 0 |
| 1 | 10 | 7. 5%以上8. 0%未満 | 0 | 0 | 0 | 0 | 0 |
| 1 | 11 | 8. 0%以上 | 0 | 0 | 0 | 0 | 0 |

令和元年度 公営企業（法適用） 病院事業
25表 職種別給与に関する調

(単位：千円)

| 項 目 | | 行 | 列 番 号 | 青梅市 | 町田市 | 日野市 | 稲城市 | 奥多摩町 | 八丈町 | 市町村 計 | | |
|-----|------------------|-------------|-------------|------|-----------|-----------|-----------|-----------|---------|----------|-----------|-----------|
| (1) | 事務職員 | 年間延職員数(人) | 01 | (1) | 570 | 464 | 396 | 243 | 36 | 72 | 1,781 | |
| | | 年度末職員数(人) | | (2) | 47 | 40 | 33 | 21 | 3 | 6 | 150 | |
| | | 基本給 | | (3) | 210,947 | 174,652 | 134,219 | 98,241 | 12,879 | 21,337 | 652,275 | |
| | | 手当 | | (4) | 124,639 | 99,854 | 61,726 | 48,101 | 5,904 | 12,907 | 353,131 | |
| | | 内 職 訳 | 時間外勤務手当 | | (5) | 31,972 | 22,227 | 14,253 | 18,854 | 1,178 | 1,927 | 90,411 |
| | | | 特殊勤務手当 | | (6) | 195 | 4 | 936 | 18 | 0 | 217 | 1,370 |
| | | | 期末勤勉手当 | | (7) | 83,426 | 66,609 | 36,697 | 24,088 | 3,591 | 8,375 | 222,786 |
| | | | その他 | | (8) | 9,046 | 11,014 | 9,840 | 5,141 | 1,135 | 2,388 | 38,564 |
| | | 計 | | (9) | 335,586 | 274,506 | 195,945 | 146,342 | 18,783 | 34,244 | 1,005,406 | |
| | | 延年齢(歳) | | (10) | 1,953 | 1,758 | 1,514 | 922 | 134 | 269 | 6,550 | |
| | | 延経年数(年) | | (11) | 855 | 869 | 333 | 344 | 49 | 127 | 2,577 | |
| (2) | 医師 | 年間延職員数(人) | | (12) | 1,200 | 981 | 637 | 548 | 48 | 48 | 3,462 | |
| | | 年度末職員数(人) | | (13) | 98 | 83 | 53 | 45 | 4 | 4 | 287 | |
| | | 基本給 | | (14) | 635,688 | 518,722 | 355,962 | 312,776 | 22,828 | 23,454 | 1,869,430 | |
| | | 手当 | | (15) | 860,613 | 787,391 | 467,681 | 277,654 | 37,999 | 55,740 | 2,487,078 | |
| | | 内 職 訳 | 時間外勤務手当 | | (16) | 39,002 | 0 | 21,767 | 25,692 | 2,491 | 1,499 | 90,451 |
| | | | 特殊勤務手当 | | (17) | 422,842 | 251,000 | 272,100 | 109,855 | 9,720 | 25,720 | 1,091,237 |
| | | | 期末勤勉手当 | | (18) | 257,024 | 206,547 | 104,480 | 83,142 | 7,224 | 8,593 | 667,010 |
| | | | その他 | | (19) | 141,745 | 329,844 | 69,334 | 58,965 | 18,564 | 19,928 | 638,380 |
| | | 計 | | (20) | 1,496,301 | 1,306,113 | 823,643 | 590,430 | 60,827 | 79,194 | 4,356,508 | |
| | | 延年齢(歳) | | (21) | 4,267 | 3,540 | 2,495 | 2,079 | 167 | 228 | 12,776 | |
| | | 延経年数(年) | | (22) | 1,816 | 1,413 | 1,142 | 272 | 49 | 108 | 4,800 | |
| (3) | 看護師 | 年間延職員数(人) | | (23) | 5,819 | 4,779 | 2,794 | 2,208 | 168 | 277 | 16,045 | |
| | | 年度末職員数(人) | | (24) | 479 | 405 | 229 | 183 | 14 | 23 | 1,333 | |
| | | 基本給 | | (25) | 1,876,157 | 1,602,235 | 852,311 | 723,888 | 61,323 | 84,987 | 5,200,901 | |
| | | 手当 | | (26) | 1,165,971 | 1,026,087 | 459,117 | 422,091 | 26,312 | 50,826 | 3,150,404 | |
| | | 内 職 訳 | 時間外勤務手当 | | (27) | 92,118 | 145,269 | 60,115 | 66,538 | 596 | 9,056 | 373,692 |
| | | | 特殊勤務手当 | | (28) | 221,253 | 211,981 | 114,421 | 123,145 | 504 | 6,129 | 677,433 |
| | | | 期末勤勉手当 | | (29) | 730,827 | 619,551 | 222,734 | 183,525 | 16,226 | 31,376 | 1,804,239 |
| | | | その他 | | (30) | 121,773 | 49,286 | 61,847 | 48,883 | 8,986 | 4,265 | 295,040 |
| | | 計 | | (31) | 3,042,128 | 2,628,322 | 1,311,428 | 1,145,979 | 87,635 | 135,813 | 8,351,305 | |
| | | 延年齢(歳) | | (32) | 18,372 | 15,867 | 8,638 | 7,795 | 669 | 1,013 | 52,354 | |
| | | 延経年数(年) | | (33) | 7,358 | 6,438 | 3,254 | 1,742 | 274 | 472 | 19,538 | |
| (4) | 准 看 護 師 | 年間延職員数(人) | | (34) | 12 | 0 | 12 | 36 | 12 | 12 | 84 | |
| | | 年度末職員数(人) | | (35) | 1 | 0 | 1 | 3 | 1 | 1 | 7 | |
| | | 基本給 | | (36) | 2,571 | 0 | 5,516 | 11,740 | 4,872 | 3,281 | 27,980 | |
| | | 手当 | | (37) | 708 | 0 | 2,831 | 6,175 | 2,080 | 1,583 | 13,377 | |
| | | 内 職 訳 | 時間外勤務手当 | | (38) | 91 | 0 | 377 | 160 | 50 | 334 | 1,012 |
| | | | 特殊勤務手当 | | (39) | 50 | 0 | 318 | 2,848 | 36 | 10 | 3,262 |
| | | | 期末勤勉手当 | | (40) | 536 | 0 | 2,123 | 2,486 | 1,265 | 1,214 | 7,624 |

令和元年度 公営企業（法適用） 病院事業
25表 職種別給与に関する調

(単位：千円)

| 項 目 | | 行 | 列 番 号 | 阿伎留病院 企業団 | 昭和病院 企業団 | 福生病院 組合 | 一部事務組合 計 | 合計 | | |
|-----|------------------|-----------|-------------|--------------|-------------|------------|-------------|-----------|------------|-----------|
| (1) | 事務職員 | 年間延職員数(人) | 01 | (1) | 288 | 718 | 357 | 1,363 | 3,144 | |
| | | 年度末職員数(人) | | (2) | 24 | 62 | 29 | 115 | 265 | |
| | | 基本給 | | (3) | 108,493 | 273,458 | 144,512 | 526,463 | 1,178,738 | |
| | | 手当 | | (4) | 54,284 | 156,374 | 74,200 | 284,858 | 637,989 | |
| | | 内 訳 | 時間外勤務手当 | | (5) | 4,820 | 31,799 | 8,672 | 45,291 | 135,702 |
| | | | 特殊勤務手当 | | (6) | 90 | 184 | 4 | 278 | 1,648 |
| | | | 期末勤勉手当 | | (7) | 44,760 | 109,262 | 57,849 | 211,871 | 434,657 |
| | | | その他 | | (8) | 4,614 | 15,129 | 7,675 | 27,418 | 65,982 |
| | | 計 | | (9) | 162,777 | 429,832 | 218,712 | 811,321 | 1,816,727 | |
| | | 延年齢(歳) | | (10) | 1,132 | 2,754 | 1,354 | 5,240 | 11,790 | |
| | | 延経歴年数(年) | | (11) | 419 | 1,189 | 704 | 2,312 | 4,889 | |
| (2) | 医師 | 年間延職員数(人) | | (12) | 566 | 1,200 | 722 | 2,488 | 5,950 | |
| | | 年度末職員数(人) | | (13) | 49 | 99 | 60 | 208 | 495 | |
| | | 基本給 | | (14) | 328,757 | 676,319 | 434,200 | 1,439,276 | 3,308,706 | |
| | | 手当 | | (15) | 399,723 | 902,494 | 638,361 | 1,940,578 | 4,427,656 | |
| | | 内 訳 | 時間外勤務手当 | | (16) | 23,720 | 31,130 | 75,256 | 130,106 | 220,557 |
| | | | 特殊勤務手当 | | (17) | 174,234 | 105,348 | 244,277 | 523,859 | 1,615,096 |
| | | | 期末勤勉手当 | | (18) | 136,231 | 318,079 | 181,743 | 636,053 | 1,303,063 |
| | | | その他 | | (19) | 65,538 | 447,937 | 137,085 | 650,560 | 1,288,940 |
| | | 計 | | (20) | 728,480 | 1,578,813 | 1,072,561 | 3,379,854 | 7,736,362 | |
| | | 延年齢(歳) | | (21) | 2,441 | 4,665 | 2,906 | 10,012 | 22,788 | |
| | | 延経歴年数(年) | | (22) | 1,158 | 2,149 | 1,344 | 4,651 | 9,451 | |
| (3) | 看護師 | 年間延職員数(人) | | (23) | 2,453 | 6,478 | 3,386 | 12,317 | 28,362 | |
| | | 年度末職員数(人) | | (24) | 202 | 534 | 276 | 1,012 | 2,345 | |
| | | 基本給 | | (25) | 756,662 | 2,024,074 | 929,885 | 3,710,621 | 8,911,522 | |
| | | 手当 | | (26) | 507,398 | 1,402,009 | 618,206 | 2,527,613 | 5,678,017 | |
| | | 内 訳 | 時間外勤務手当 | | (27) | 43,117 | 97,570 | 24,162 | 164,849 | 538,541 |
| | | | 特殊勤務手当 | | (28) | 119,152 | 282,105 | 139,099 | 540,356 | 1,217,789 |
| | | | 期末勤勉手当 | | (29) | 298,040 | 813,828 | 367,034 | 1,478,902 | 3,283,141 |
| | | | その他 | | (30) | 47,089 | 208,506 | 87,911 | 343,506 | 638,546 |
| | | 計 | | (31) | 1,264,060 | 3,426,083 | 1,548,091 | 6,238,234 | 14,589,539 | |
| | | 延年齢(歳) | | (32) | 8,365 | 20,213 | 10,092 | 38,670 | 91,024 | |
| | | 延経歴年数(年) | | (33) | 2,982 | 7,792 | 3,391 | 14,165 | 33,703 | |
| (4) | 准 看 護 師 | 年間延職員数(人) | | (34) | 0 | 60 | 60 | 120 | 204 | |
| | | 年度末職員数(人) | | (35) | 0 | 5 | 5 | 10 | 17 | |
| | | 基本給 | | (36) | 0 | 24,777 | 20,617 | 45,394 | 73,374 | |
| | | 手当 | | (37) | 0 | 13,951 | 10,147 | 24,098 | 37,475 | |
| | | 内 訳 | 時間外勤務手当 | | (38) | 0 | 1,007 | 477 | 1,484 | 2,496 |
| | | | 特殊勤務手当 | | (39) | 0 | 1,927 | 904 | 2,831 | 6,093 |
| | | | 期末勤勉手当 | | (40) | 0 | 9,647 | 8,039 | 17,686 | 25,310 |

令和元年度 公営企業（法適用） 病院事業
25表 職種別給与に関する調

(単位：千円)

| 項 目 | | | 行 | 列 番 号 | 青梅市 | 町田市 | 日野市 | 稲城市 | 奥多摩町 | 八丈町 | 市町村 計 | |
|---------------------------|--------------------------------|-----------------|-----------------|-------------|--------|-----------|-----------|-----------|-----------|---------|----------|------------|
| (4) 准 看 護 師 | 内 訳 | そ の 他 | 0 | 2 | (1) | 31 | 0 | 13 | 681 | 729 | 25 | 1,479 |
| | | 計 | | | (2) | 3,279 | 0 | 8,347 | 17,915 | 6,952 | 4,864 | 41,357 |
| | | 延 年 齢 (歳) | | | (3) | 61 | 0 | 60 | 173 | 54 | 46 | 394 |
| | | 延 経 験 年 数 (年) | | | (4) | 43 | 0 | 40 | 73 | 34 | 22 | 212 |
| (5) 医 療 技 術 員 | | 年 間 延 職 員 数 (人) | | | (5) | 1,338 | 1,428 | 724 | 778 | 72 | 191 | 4,531 |
| | | 年 度 末 職 員 数 (人) | | | (6) | 111 | 119 | 61 | 66 | 6 | 17 | 380 |
| | | 基 本 給 | | | (7) | 447,344 | 499,693 | 257,549 | 264,455 | 24,584 | 51,753 | 1,545,378 |
| | | 手 当 | | | (8) | 287,445 | 292,868 | 128,629 | 117,478 | 8,410 | 33,923 | 868,753 |
| | 内 訳 | 時 間 外 勤 務 手 当 | | | (9) | 64,739 | 49,701 | 22,414 | 22,924 | 524 | 12,304 | 172,606 |
| | | 特 殊 勤 務 手 当 | | | (10) | 12,880 | 20,131 | 4,126 | 2,269 | 192 | 1,659 | 41,257 |
| | | 期 末 勤 勉 手 当 | | | (11) | 178,365 | 199,007 | 69,047 | 67,145 | 6,680 | 18,952 | 539,196 |
| | | そ の 他 | | | (12) | 31,461 | 24,029 | 33,042 | 25,140 | 1,014 | 1,008 | 115,694 |
| | | 計 | | | (13) | 734,789 | 792,561 | 386,178 | 381,933 | 32,994 | 85,676 | 2,414,131 |
| | | 延 年 齢 (歳) | | | (14) | 4,245 | 4,747 | 2,449 | 2,728 | 268 | 785 | 15,222 |
| | | 延 経 験 年 数 (年) | | | (15) | 1,801 | 2,017 | 1,049 | 811 | 122 | 365 | 6,165 |
| | (6) そ の 他 の 職 員 | | 年 間 延 職 員 数 (人) | | | (16) | 180 | 0 | 0 | 0 | 0 | 0 |
| | | 年 度 末 職 員 数 (人) | | | (17) | 15 | 0 | 0 | 0 | 0 | 0 | 15 |
| | | 基 本 給 | | | (18) | 71,565 | 0 | 0 | 0 | 0 | 0 | 71,565 |
| | | 手 当 | | | (19) | 35,013 | 0 | 0 | 0 | 0 | 0 | 35,013 |
| 内 訳 | | 時 間 外 勤 務 手 当 | | | (20) | 4,078 | 0 | 0 | 0 | 0 | 0 | 4,078 |
| | | 特 殊 勤 務 手 当 | | | (21) | 2,357 | 0 | 0 | 0 | 0 | 0 | 2,357 |
| | | 期 末 勤 勉 手 当 | | | (22) | 26,722 | 0 | 0 | 0 | 0 | 0 | 26,722 |
| | | そ の 他 | | | (23) | 1,856 | 0 | 0 | 0 | 0 | 0 | 1,856 |
| | | 計 | | | (24) | 106,578 | 0 | 0 | 0 | 0 | 0 | 106,578 |
| | | 延 年 齢 (歳) | | | (25) | 772 | 0 | 0 | 0 | 0 | 0 | 772 |
| | 延 経 験 年 数 (年) | | | (26) | 481 | 0 | 0 | 0 | 0 | 0 | 481 | |
| (1) 計 ~ (6) | | 年 間 延 職 員 数 (人) | | | (27) | 9,119 | 7,652 | 4,563 | 3,813 | 336 | 600 | 26,083 |
| | | 年 度 末 職 員 数 | | | (28) | 751 | 647 | 377 | 318 | 28 | 51 | 2,172 |
| | | 基 本 給 | | | (29) | 3,244,272 | 2,795,302 | 1,605,557 | 1,411,100 | 126,486 | 184,812 | 9,367,529 |
| | | 手 当 | | | (30) | 2,474,389 | 2,206,200 | 1,119,984 | 871,499 | 80,705 | 154,979 | 6,907,756 |
| | 内 訳 | 時 間 外 勤 務 手 当 | | | (31) | 232,000 | 217,197 | 118,926 | 134,168 | 4,839 | 25,120 | 732,250 |
| | | 特 殊 勤 務 手 当 | | | (32) | 659,577 | 483,116 | 391,901 | 238,135 | 10,452 | 33,735 | 1,816,916 |
| | | 期 末 勤 勉 手 当 | | | (33) | 1,276,900 | 1,091,714 | 435,081 | 360,386 | 34,986 | 68,510 | 3,267,577 |
| | | そ の 他 | | | (34) | 305,912 | 414,173 | 174,076 | 138,810 | 30,428 | 27,614 | 1,091,013 |
| | | 計 | | | (35) | 5,718,661 | 5,001,502 | 2,725,541 | 2,282,599 | 207,191 | 339,791 | 16,275,285 |
| | | 延 年 齢 (歳) | | | (36) | 29,670 | 25,912 | 15,156 | 13,697 | 1,292 | 2,341 | 88,068 |
| | 延 経 験 年 数 (年) | | | (37) | 12,354 | 10,737 | 5,818 | 3,242 | 528 | 1,094 | 33,773 | |
| 〔29列〕 基本給内訳 | | 給 料 | | | (38) | 2,752,727 | 2,358,369 | 1,345,480 | 1,201,094 | 113,198 | 179,406 | 7,950,274 |
| | | 扶 養 手 当 | | | (39) | 53,561 | 42,152 | 27,165 | 20,706 | 2,736 | 5,406 | 151,726 |
| | | 地 域 手 当 | | | (40) | 437,984 | 394,781 | 232,912 | 189,300 | 10,552 | 0 | 1,265,529 |

令和元年度 公営企業（法適用） 病院事業
25表 職種別給与に関する調

(単位：千円)

| 項 目 | | 行 | 列 番 号 | 阿伎留病院 企業団 | 昭和病院 企業団 | 福生病院 組合 | 一部事務組合 計 | 合計 | |
|---------------------------|--------------------------------|-----------------|-------------|----------------|----------------|------------|-------------|------------|------------|
| (4) 准 看 護 師 | 内訳 其 他 | 0 | 2 | (1) 0 | 1,370 | 727 | 2,097 | 3,576 | |
| | 計 | | | (2) 0 | 38,728 | 30,764 | 69,492 | 110,849 | |
| | 延 年 齢 (歳) | | | (3) 0 | 287 | 244 | 531 | 925 | |
| | 延 経 験 年 数 (年) | | | (4) 0 | 189 | 128 | 317 | 529 | |
| (5) 医 療 技 術 員 | 年 間 延 職 員 数 (人) | | | (5) 788 | 1,505 | 903 | 3,196 | 7,727 | |
| | 年 度 末 職 員 数 (人) | | | (6) 66 | 125 | 76 | 267 | 647 | |
| | 基 本 給 | | | (7) 251,491 | 521,526 | 297,959 | 1,070,976 | 2,616,354 | |
| | 手 当 | | | (8) 141,475 | 300,820 | 164,702 | 606,997 | 1,475,750 | |
| | 内 時 間 外 勤 務 手 当 | | | (9) 16,385 | 37,870 | 6,069 | 60,324 | 232,930 | |
| | 特 殊 勤 務 手 当 | | | (10) 6,425 | 6,448 | 10,328 | 23,201 | 64,458 | |
| | 期 末 勤 勉 手 当 | | | (11) 100,078 | 214,525 | 120,516 | 435,119 | 974,315 | |
| | 其 他 | | | (12) 18,587 | 41,977 | 27,789 | 88,353 | 204,047 | |
| | 計 | | | (13) 392,966 | 822,346 | 462,661 | 1,677,973 | 4,092,104 | |
| | 延 年 齢 (歳) | | | (14) 2,725 | 5,023 | 2,971 | 10,719 | 25,941 | |
| | 延 経 験 年 数 (年) | | | (15) 888 | 2,144 | 1,150 | 4,182 | 10,347 | |
| | (6) そ の 他 の 職 員 | 年 間 延 職 員 数 (人) | | | (16) 72 | 108 | 0 | 180 | 360 |
| 年 度 末 職 員 数 (人) | | | | (17) 6 | 9 | 0 | 15 | 30 | |
| 基 本 給 | | | | (18) 20,509 | 36,672 | 0 | 57,181 | 128,746 | |
| 手 当 | | | | (19) 11,439 | 16,433 | 0 | 27,872 | 62,885 | |
| 内 時 間 外 勤 務 手 当 | | | | (20) 2,245 | 619 | 0 | 2,864 | 6,942 | |
| 特 殊 勤 務 手 当 | | | | (21) 785 | 1,040 | 0 | 1,825 | 4,182 | |
| 期 末 勤 勉 手 当 | | | | (22) 7,846 | 14,467 | 0 | 22,313 | 49,035 | |
| 其 他 | | | | (23) 563 | 307 | 0 | 870 | 2,726 | |
| 計 | | | | (24) 31,948 | 53,105 | 0 | 85,053 | 191,631 | |
| 延 年 齢 (歳) | | | | (25) 257 | 453 | 0 | 710 | 1,482 | |
| 延 経 験 年 数 (年) | | | (26) 72 | 217 | 0 | 289 | 770 | | |
| (1) 計 (6) ~ | 年 間 延 職 員 数 (人) | | | (27) 4,167 | 10,069 | 5,428 | 19,664 | 45,747 | |
| | 年 度 末 職 員 数 | | | (28) 347 | 834 | 446 | 1,627 | 3,799 | |
| | 基 本 給 | | | (29) 1,465,912 | 3,556,826 | 1,827,173 | 6,849,911 | 16,217,440 | |
| | 手 当 | | | (30) 1,114,319 | 2,792,081 | 1,505,616 | 5,412,016 | 12,319,772 | |
| | 内 時 間 外 勤 務 手 当 | | | (31) 90,287 | 199,995 | 114,636 | 404,918 | 1,137,168 | |
| | 特 殊 勤 務 手 当 | | | (32) 300,686 | 397,052 | 394,612 | 1,092,350 | 2,909,266 | |
| | 期 末 勤 勉 手 当 | | | (33) 586,955 | 1,479,808 | 735,181 | 2,801,944 | 6,069,521 | |
| | 其 他 | | | (34) 136,391 | 715,226 | 261,187 | 1,112,804 | 2,203,817 | |
| | 計 | | | (35) 2,580,231 | 6,348,907 | 3,332,789 | 12,261,927 | 28,537,212 | |
| | 延 年 齢 (歳) | | | (36) 14,920 | 33,395 | 17,567 | 65,882 | 153,950 | |
| | 延 経 験 年 数 (年) | | | (37) 5,519 | 13,680 | 6,717 | 25,916 | 59,689 | |
| | 29 列 基本 給 内 訳 | 給 料 | | | (38) 1,300,565 | 2,999,671 | 1,538,652 | 5,838,888 | 13,789,162 |
| | | 扶 養 手 当 | | | (39) 28,150 | 48,324 | 22,103 | 98,577 | 250,303 |
| 地 域 手 当 | | | | (40) 137,197 | 508,831 | 266,418 | 912,446 | 2,177,975 | |

令和元年度 公営企業（法適用） 病院事業
27表 経営分析に関する調（一）

（単位：千円）

| 項 目 | | 行 | 列 番 号 | 青梅市 | 町田市 | 日野市 | 稲城市 | 奥多摩町 | 八丈町 | 市町村 計 |
|-----------------|-----------------|-----|-------------|-----------|-----------|-----------|-----------|--------|---------|------------|
| 1. 年延入院患者数 | (1) 一般患者数(人) | 01 | (1) | 132,037 | 127,406 | 87,151 | 74,038 | 6,303 | 9,453 | 436,388 |
| | (2) 療養患者数(人) | | (2) | 0 | 0 | 0 | 0 | 0 | 0 | 0 |
| | (3) 結核患者数(人) | | (3) | 0 | 0 | 0 | 0 | 0 | 0 | 0 |
| | (4) 精神患者数(人) | | (4) | 9,515 | 0 | 0 | 0 | 0 | 0 | 9,515 |
| | (5) 感染症患者数(人) | | (5) | 0 | 0 | 0 | 0 | 0 | 0 | 0 |
| | 計 | | (6) | 141,552 | 127,406 | 87,151 | 74,038 | 6,303 | 9,453 | 445,903 |
| 2. 年延病床数 | (1) 一般病床数(床) | | (7) | 173,850 | 163,602 | 109,800 | 106,140 | 15,738 | 19,032 | 588,162 |
| | (2) 療養病床数(床) | | (8) | 0 | 0 | 0 | 0 | 0 | 0 | 0 |
| | (3) 結核病床数(床) | | (9) | 0 | 0 | 0 | 0 | 0 | 0 | 0 |
| | (4) 精神病床数(床) | | (10) | 18,300 | 0 | 0 | 0 | 0 | 0 | 18,300 |
| | (5) 感染症病床数(床) | | (11) | 1,464 | 0 | 0 | 0 | 0 | 732 | 2,196 |
| | 計 | | (12) | 193,614 | 163,602 | 109,800 | 106,140 | 15,738 | 19,764 | 608,658 |
| 3. 職員数 | (1) 年延医師数(人) | | (13) | 48,311 | 39,835 | 19,428 | 27,764 | 1,464 | 2,570 | 139,372 |
| | (2) 年延看護部門数(人) | | (14) | 189,926 | 163,857 | 86,592 | 87,083 | 7,402 | 11,079 | 545,939 |
| | (3) 年度末検査技師数(人) | | (15) | 38.2 | 31.6 | 16.0 | 17.0 | 1.0 | 2.0 | 105.8 |
| | (4) 年度末放射線数(人) | | (16) | 25.8 | 25.0 | 12.0 | 16.0 | 1.0 | 3.4 | 83.2 |
| | 計 | | (17) | | | | | | | |
| 4. 診療収入 (千円) | (1) 院内 | 税抜き | (18) | 72,157 | 40,946 | 28,041 | 10,960 | 8,668 | 7,016 | 167,788 |
| | | | (19) | 115,851 | 93,477 | 95,967 | 11,217 | 13,002 | 23,748 | 353,262 |
| | | | (20) | 3,073,752 | 2,095,054 | 1,171,097 | 934,613 | 16,036 | 9,590 | 7,300,142 |
| | | | (21) | 145,873 | 103,953 | 60,252 | 32,021 | 15,169 | 13,099 | 370,367 |
| | | | (22) | 34,524 | 19,700 | 16,423 | 8,996 | 14,447 | 10,717 | 104,807 |
| | | | (23) | 5,681,580 | 5,113,803 | 468,108 | 2,388,791 | 58,509 | 111,837 | 13,822,628 |
| | | | (24) | 225,454 | 194,353 | 137,879 | 111,452 | 13,146 | 13,929 | 696,213 |
| | | | (25) | 408,149 | 464,475 | 2,633,379 | 108,601 | 5,490 | 67,024 | 3,687,118 |
| | (2) 外来 | | (26) | 102,345 | 123,453 | 102,314 | 78,619 | 3,838 | 16,660 | 427,229 |
| | | | (27) | 187,618 | 150,974 | 215,422 | 103,074 | 15,055 | 46,921 | 719,064 |
| | | | (28) | 211,213 | 130,198 | 5,899 | 6,111 | 5,019 | 42,638 | 401,078 |
| | | | (29) | 1,595,429 | 849,141 | 379,909 | 274,319 | 14,662 | 48,001 | 3,161,461 |
| | | | (30) | 322,504 | 223,482 | 178,852 | 142,200 | 24,797 | 74,405 | 966,240 |
| | | | (31) | 1,245,456 | 881,025 | 675,617 | 554,401 | 16,335 | 75,942 | 3,448,776 |
| 5. 薬品収入 | (1) 薬品収入(投薬分) | 税抜き | (32) | 713,806 | 494,892 | 359,799 | 309,938 | 10,332 | 29,571 | 1,918,338 |
| | (2) 薬品収入(注射分) | | (33) | 838,550 | 357,376 | 211,396 | 254,540 | 8,364 | 94,513 | 1,764,739 |
| 6. 検査状況 | (1) 年間検査件数 | | (34) | | | | | | | |
| | (2) 年間放射線件数 | | (35) | 283,370 | 171,144 | 33,940 | 17,071 | 13,687 | 49,654 | 568,866 |
| | | | (36) | 1,711,280 | 942,618 | 475,876 | 285,536 | 27,664 | 71,749 | 3,514,723 |
| | | | (37) | | | | | | | |
| | | | (38) | 2,357,735 | 2,840,317 | 405,415 | 1,264,834 | 13,167 | 217,448 | 7,098,916 |
| | | | (39) | 149,282 | 85,141 | 71,263 | 63,040 | 4,763 | 7,543 | 381,032 |
| | | | (40) | | | | | | | |

令和元年度 公営企業（法適用） 病院事業
27表 経営分析に関する調（一）

（単位：千円）

| 項 目 | | 行 | 列 番号 | 阿伎留病院 企業団 | 昭和病院 企業団 | 福生病院 組合 | 一部事務組合 計 | 合計 |
|-------------|-----------------------|-----|---------|--------------|-------------|------------|-------------|------------|
| 1. 年延入院患者数 | (1) 一般患者数(人) | 01 | (1) | 84,156 | 135,177 | 82,141 | 301,474 | 737,862 |
| | (2) 療養患者数(人) | | (2) | 0 | 0 | 0 | 0 | 0 |
| | (3) 結核患者数(人) | | (3) | 0 | 0 | 0 | 0 | 0 |
| | (4) 精神患者数(人) | | (4) | 0 | 0 | 0 | 0 | 9,515 |
| | (5) 感染症患者数(人) | | (5) | 0 | 0 | 0 | 0 | 0 |
| | 計 | | (6) | 84,156 | 135,177 | 82,141 | 301,474 | 747,377 |
| 2. 年延病床数 | (1) 一般病床数(床) | | (7) | 111,630 | 184,389 | 115,656 | 411,675 | 999,837 |
| | (2) 療養病床数(床) | | (8) | 0 | 0 | 0 | 0 | 0 |
| | (3) 結核病床数(床) | | (9) | 0 | 0 | 0 | 0 | 0 |
| | (4) 精神病床数(床) | | (10) | 0 | 0 | 0 | 0 | 18,300 |
| | (5) 感染症病床数(床) | | (11) | 0 | 2,196 | 0 | 2,196 | 4,392 |
| | 計 | | (12) | 111,630 | 186,585 | 115,656 | 413,871 | 1,022,529 |
| 3. 職員数 | (1) 年延医師数(人) | | (13) | 22,855 | 62,373 | 27,054 | 112,282 | 251,654 |
| | (2) 年延看護部門数(人) | | (14) | 87,567 | 208,650 | 114,817 | 411,034 | 956,973 |
| | (3) 年度末検査技師数(人) | | (15) | 8.4 | 25.0 | 19.3 | 52.7 | 158.5 |
| | (4) 年度末放射線師数(人) | | (16) | 12.9 | 27.5 | 15.9 | 56.3 | 139.5 |
| | | | (17) | | | | | |
| 4. 診療収入(千円) | (1) 院内 | 税抜き | (18) | 41,484 | 63,816 | 18,929 | 124,229 | 292,017 |
| | | | (19) | 195,079 | 81,607 | 40,779 | 317,465 | 670,727 |
| | | | (20) | 806,874 | 3,147,025 | 1,153,519 | 5,107,418 | 12,407,560 |
| | | | (21) | 193,724 | 103,876 | 32,224 | 329,824 | 700,191 |
| | | | (22) | 107,329 | 31,633 | 21,104 | 160,066 | 264,873 |
| | | | (23) | 2,220,913 | 6,543,135 | 2,718,460 | 11,482,508 | 25,305,136 |
| | | | (24) | 137,448 | 310,558 | 138,609 | 586,615 | 1,282,828 |
| | | | (25) | 244,997 | 541,805 | 147,061 | 933,863 | 4,620,981 |
| | (2) 外来 | | (26) | 66,486 | 103,790 | 63,107 | 233,383 | 660,612 |
| | | | (27) | 91,636 | 147,135 | 107,972 | 346,743 | 1,065,807 |
| | | | (28) | 131,453 | 151,612 | 8,488 | 291,553 | 692,631 |
| | | | (29) | 351,548 | 1,691,010 | 617,849 | 2,660,407 | 5,821,868 |
| | | | (30) | 152,516 | 374,735 | 162,876 | 690,127 | 1,656,367 |
| | | | (31) | 501,612 | 979,288 | 542,449 | 2,023,349 | 5,472,125 |
| | | | (32) | 350,544 | 636,832 | 450,853 | 1,438,229 | 3,356,567 |
| | | | (33) | 262,841 | 707,135 | 301,725 | 1,271,701 | 3,036,440 |
| | | | (34) | | | | | |
| 5. 薬品収入 | (1) 薬品収入(投薬分) (千円) | 税抜き | (35) | 172,937 | 215,428 | 27,417 | 415,782 | 984,648 |
| | (2) 薬品収入(注射分) (千円) | | (36) | 546,627 | 1,772,617 | 658,628 | 2,977,872 | 6,492,595 |
| | (37) | | | | | | | |
| 6. 検査状況 | (1) 年間検査件数 | | (38) | 1,161,366 | 2,435,769 | 2,204,547 | 5,801,682 | 12,900,598 |
| | (2) 年間放射線件数 | | (39) | 60,124 | 107,390 | 60,072 | 227,586 | 608,618 |
| | | | (40) | | | | | |

令和元年度 公営企業（法適用） 病院事業
27表 経営分析に関する調（一）

（単位：千円）

| 項 目 | | | 行 | 列 番 号 | 青梅市 | 町田市 | 日野市 | 稲城市 | 奥多摩町 | 八丈町 | 市町村 計 | | | | | | | | | | | | | | | | | |
|---|--------------------------------|--------------------|---------|-------------|------------|------------|-----------|-----------|-----------|-----------|------------|------------|------|-------|-------|--------|-------|-------|-------|--------|------|-------|---|-------|-------|-------|-------|--------|
| 7. 室 料 徴 収 額 | (1) 当 一 日 徴 収 額 | 個室 | 最 高 (円) | 0 1 | (41) | 16,500 | 27,500 | 15,950 | 13,200 | 3,300 | 11,000 | 87,450 | | | | | | | | | | | | | | | | |
| | | | 最 低 (円) | | | | | | | | | | (42) | 5,500 | 8,800 | 13,200 | 7,700 | 3,300 | 7,700 | 46,200 | | | | | | | | |
| | | 2 以 上 人 室 | 最 高 (円) | | | | | | | | | | | | | | | | | | (43) | 3,300 | 0 | 3,850 | 4,400 | 1,650 | 3,300 | 16,500 |
| | | | 最 低 (円) | | | | | | | | | | | | | | | | | | | | | | | | | |
| | (2) 室料差額収益(千円) | | | (45) | 68,480 | 162,126 | 65,501 | 112,531 | 1,915 | 2,105 | 412,658 | | | | | | | | | | | | | | | | | |
| | (3) 室料差額対象病床数 | | | (46) | 39 | 76 | 31 | 72 | 7 | 15 | 240 | | | | | | | | | | | | | | | | | |
| | | | | (47) | | | | | | | | | | | | | | | | | | | | | | | | |
| 8. 年 度 末 職 員 数 | (1) 医 師 数(人) | | | (48) | 153.3 | 111.3 | 53.0 | 76.4 | 4.0 | 6.0 | 404.0 | | | | | | | | | | | | | | | | | |
| | (2) 看 護 部 門 数 | 看 護 師 数(人) | | (49) | 511.1 | 432.8 | 229.0 | 237.4 | 14.0 | 23.0 | 1,447.3 | | | | | | | | | | | | | | | | | |
| | | 准 看 護 師 数(人) | | (50) | 1.8 | 0.0 | 1.0 | 5.4 | 1.0 | 1.0 | 10.2 | | | | | | | | | | | | | | | | | |
| | | 看 護 助 手 数(人) | | (51) | 53.6 | 44.3 | 0.0 | 33.5 | 0.0 | 0.0 | 131.4 | | | | | | | | | | | | | | | | | |
| | (3) 薬 剤 部 門 職 員 数(人) | | | (52) | 30.9 | 28.6 | 16.0 | 16.6 | 1.0 | 2.0 | 95.1 | | | | | | | | | | | | | | | | | |
| | (4) 事 務 部 門 職 員 数(人) | | | (53) | 58.5 | 113.6 | 33.0 | 49.0 | 3.0 | 6.0 | 263.1 | | | | | | | | | | | | | | | | | |
| | (5) 給 食 部 門 職 員 数(人) | | | (54) | 24.2 | 6.2 | 0.0 | 4.9 | 1.0 | 4.0 | 40.3 | | | | | | | | | | | | | | | | | |
| | (6) 放 射 線 部 門 | 職 員 数(人) | | (55) | 27.8 | 22.0 | 12.0 | 18.5 | 1.0 | 3.0 | 84.3 | | | | | | | | | | | | | | | | | |
| | (7) 臨 床 検 査 部 門 | 職 員 数(人) | | (56) | 39.2 | 34.6 | 16.0 | 31.3 | 1.0 | 2.0 | 124.1 | | | | | | | | | | | | | | | | | |
| | (8) そ の 他 職 員 数(人) | | | (57) | 89.6 | 92.5 | 17.0 | 31.5 | 2.0 | 6.0 | 238.6 | | | | | | | | | | | | | | | | | |
| 全 職 員 数(人) | | | (58) | 990.0 | 885.9 | 377.0 | 504.5 | 28.0 | 53.0 | 2,838.4 | | | | | | | | | | | | | | | | | | |
| | | | (59) | | | | | | | | | | | | | | | | | | | | | | | | | |
| | | | (60) | | | | | | | | | | | | | | | | | | | | | | | | | |
| 9. そ の 他 | (1) 入 院 収 益 (千円) | | | 0 2 | (01) | 9,757,340 | 8,125,761 | 4,611,146 | 3,606,651 | 144,467 | 256,960 | 26,502,325 | | | | | | | | | | | | | | | | |
| | (2) 総 収 益(千円) | | | (02) | 16,942,638 | 13,581,490 | 8,550,459 | 7,141,844 | 478,899 | 1,293,444 | 47,988,774 | | | | | | | | | | | | | | | | | |
| | (3) 病 床 数 (床) | | | (03) | 529 | 447 | 300 | 290 | 43 | 54 | 1,663 | | | | | | | | | | | | | | | | | |
| 計 (千円) | | | (04) | 0 | 0 | 0 | 0 | 5,361 | 0 | 5,361 | | | | | | | | | | | | | | | | | | |
| 10. 介 護 サ ー ビ ス 収 益 | (1) 入 院 相 当 分 (千円) | | | (05) | 0 | 0 | 0 | 0 | 0 | 0 | 0 | | | | | | | | | | | | | | | | | |
| | (2) 外 来 相 当 分 (千円) | | | (06) | 0 | 0 | 0 | 0 | 5,361 | 0 | 5,361 | | | | | | | | | | | | | | | | | |

令和元年度 公営企業（法適用） 病院事業
27表 経営分析に関する調（一）

（単位：千円）

| 項 目 | | | 行 | 列 番 号 | 阿伎留病院 企業団 | 昭和病院 企業団 | 福生病院 組合 | 一部事務組合 計 | 合計 | | |
|-------------------------------------|---------------------------|-----------------------|--------|-------------|--------------|-------------|------------|-------------|------------|--------|---------|
| 7. 室料 徴収額 | (1) 当 日徴 収額 | 個室 | 最高 (円) | 01 | 税 込 み | (41) | 16,500 | 16,500 | 11,000 | 44,000 | 131,450 |
| | | | 最低 (円) | | | (42) | 7,700 | 14,300 | 3,000 | 25,000 | 71,200 |
| | | 2以 上人 室 | 最高 (円) | | | (43) | 0 | 0 | 3,300 | 3,300 | 19,800 |
| | | | 最低 (円) | | | (44) | 0 | 0 | 3,000 | 3,000 | 4,650 |
| | (2) 室料差額収益 (千円) | | | (45) | 56,404 | 55,396 | 81,702 | 193,502 | 606,160 | | |
| | (3) 室料差額対象病床数 | | | (46) | 50 | 17 | 70 | 137 | 377 | | |
| | | | | (47) | | | | | | | |
| 8. 年 度 末 職 員 数 | (1) 医 師 数 (人) | | (48) | 50.0 | 169.0 | 73.7 | 292.7 | 696.7 | | | |
| | (2) 看 護 部 門 数 | 看 護 師 数 (人) | (49) | 202.0 | 541.0 | 286.2 | 1,029.2 | 2,476.5 | | | |
| | | 准 看 護 師 数 (人) | (50) | 0.0 | 6.0 | 6.4 | 12.4 | 22.6 | | | |
| | | 看 護 助 手 数 (人) | (51) | 2.0 | 17.0 | 16.0 | 35.0 | 166.4 | | | |
| | | (3) 薬 剤 部 門 職 員 数 (人) | (52) | 8.0 | 30.0 | 17.0 | 55.0 | 150.1 | | | |
| | (4) 事 務 部 門 職 員 数 (人) | | (53) | 19.0 | 103.0 | 59.4 | 181.4 | 444.5 | | | |
| | (5) 給 食 部 門 職 員 数 (人) | | (54) | 2.0 | 13.0 | 5.2 | 20.2 | 60.5 | | | |
| | (6) 放 射 線 部 門 (人) | (55) | 13.0 | 32.0 | 15.9 | 60.9 | 145.2 | | | | |
| | (7) 臨 床 検 査 部 門 (人) | (56) | 8.0 | 28.0 | 19.3 | 55.3 | 179.4 | | | | |
| | (8) そ の 他 職 員 数 (人) | | (57) | 44.0 | 53.0 | 26.4 | 123.4 | 362.0 | | | |
| 全 職 員 数 (人) | | (58) | 348.0 | 992.0 | 525.5 | 1,865.5 | 4,703.9 | | | | |
| | | | (59) | | | | | | | | |
| | | | (60) | | | | | | | | |
| 9. そ の 他 | (1) 入 院 収 益 (千円) | | 02 | (01) | 3,947,848 | 10,823,455 | 4,270,685 | 19,041,988 | 45,544,313 | | |
| | (2) 総 収 益 (千円) | | (02) | 7,608,726 | 18,601,627 | 8,236,850 | 34,447,203 | 82,435,977 | | | |
| | (3) 病 床 数 (床) | | (03) | 305 | 485 | 316 | 1,106 | 2,769 | | | |
| 計 (千円) | | | (04) | 0 | 0 | 0 | 0 | 5,361 | | | |
| 10. 介 護 サ イ ー 収 益 | (1) 入 院 相 当 分 (千円) | | (05) | 0 | 0 | 0 | 0 | 0 | | | |
| | (2) 外 来 相 当 分 (千円) | | (06) | 0 | 0 | 0 | 0 | 5,361 | | | |

令和元年度 公営企業（法適用） 病院事業
28表 経営分析に関する調（二）

（単位：千円）

| 項 目 | 行 | 列 番 号 | 青梅市 | 町田市 | 日野市 | 稲城市 | 奥多摩町 | 八丈町 | 市町村 計 |
|------------------------------------|-------------------|-------------|-------------|------------|------------|------------|-----------|-----------|------------|
| 1. 損 益 計 算 書 内 訳 | 1. その他医業収益 | 01 | (1) 226,774 | 318,226 | 188,703 | 573,705 | 38,733 | 31,795 | 1,377,936 |
| | (1)室料差額収益 | (2) | 68,480 | 162,126 | 65,501 | 112,531 | 1,915 | 2,105 | 412,658 |
| | (2)公衆衛生活動収益 | (3) | 10,750 | 63,311 | 68,021 | 215,328 | 20,177 | 22,458 | 400,045 |
| | (3)医療相談収益 | (4) | 49,175 | 0 | 21,074 | 167,783 | 0 | 0 | 238,032 |
| | (4)その他医業収益 | (5) | 98,369 | 92,789 | 34,107 | 78,063 | 16,641 | 7,232 | 327,201 |
| | 2. その他医業外収益 | (6) | 149,115 | 130,085 | 131,359 | 96,317 | 7,740 | 27,044 | 541,660 |
| | (1)患者外給食収益 | (7) | 0 | 0 | 0 | 0 | 966 | 2,486 | 3,452 |
| | (2)その他医業外収益 | (8) | 149,115 | 130,085 | 131,359 | 96,317 | 6,774 | 24,558 | 538,208 |
| | 3. その他医業費用 | (9) | 3,501,454 | 2,040,762 | 2,359,759 | 1,473,446 | 150,216 | 460,731 | 9,986,368 |
| | (1)経費 | (10) | 3,424,190 | 2,010,556 | 2,334,683 | 1,455,388 | 149,575 | 453,227 | 9,827,619 |
| | (ア)光熱水費 | (11) | 258,477 | 228,761 | 134,523 | 163,395 | 8,222 | 33,087 | 826,465 |
| | (イ)委託料 | (12) | 1,406,708 | 1,293,137 | 929,186 | 915,617 | 88,698 | 132,562 | 4,765,908 |
| | (ウ)交際費 | (13) | 397 | 443 | 101 | 253 | 82 | 163 | 1,439 |
| | (エ)厚生福利費 | (14) | 14,920 | 12,954 | 632 | 16,051 | 54 | 262 | 44,873 |
| | (オ)燃料費 | (15) | 251 | 202 | 179 | 273 | 4,676 | 16,132 | 21,713 |
| | (カ)その他経費 | (16) | 1,743,437 | 475,059 | 1,270,062 | 359,799 | 47,843 | 271,021 | 4,167,221 |
| | (2)研究研修費 | (17) | 51,963 | 25,631 | 20,674 | 9,291 | 596 | 3,288 | 111,443 |
| | (ア)旅費 | (18) | 11,241 | 5,695 | 2,464 | 2,563 | 92 | 1,885 | 23,940 |
| | (イ)図書費 | (19) | 19,021 | 13,496 | 4,305 | 4,452 | 163 | 479 | 41,916 |
| | (ウ)その他研究費 | (20) | 21,701 | 6,440 | 13,905 | 2,276 | 341 | 924 | 45,587 |
| | (3)資産減耗費 | (21) | 25,301 | 4,575 | 4,402 | 8,767 | 45 | 4,216 | 47,306 |
| | 4. その他医業外費用 | (22) | 693,259 | 527,904 | 252,721 | 204,125 | 2,489 | 47,543 | 1,728,041 |
| | (1)患者外給食材料費 | (23) | 0 | 0 | 0 | 0 | 1,278 | 3,212 | 4,490 |
| | (2)その他 | (24) | 693,259 | 527,904 | 252,721 | 204,125 | 1,211 | 44,331 | 1,723,551 |
| 2. 償却資産内訳 | 1. 償却資産 | (25) | 28,757,074 | 26,207,827 | 17,369,354 | 15,683,977 | 1,748,589 | 4,283,421 | 94,050,242 |
| | (1)建物 | (26) | 21,201,472 | 20,091,174 | 12,260,702 | 10,952,115 | 1,217,404 | 3,274,772 | 68,997,639 |
| | (2)器械, 備品 | (27) | 7,129,918 | 6,091,617 | 3,813,252 | 4,486,737 | 450,185 | 1,002,609 | 22,974,318 |
| | (3)リース資産 | (28) | 0 | 20,725 | 1,182,142 | 232,217 | 0 | 0 | 1,435,084 |
| | (4)その他償却資産 | (29) | 425,684 | 4,311 | 113,258 | 12,908 | 81,000 | 6,040 | 643,201 |
| | 2. 減価償却累計額 | (30) | 20,254,494 | 16,660,248 | 11,633,751 | 10,411,630 | 1,003,470 | 1,990,414 | 61,954,007 |
| | (1)建物減価償却累計額 | (31) | 14,858,444 | 11,348,265 | 8,155,107 | 6,518,787 | 610,359 | 1,211,157 | 42,702,119 |
| | (2)器械, 備品減価償却累計額 | (32) | 5,013,614 | 5,288,167 | 3,199,682 | 3,756,670 | 378,070 | 775,518 | 18,411,721 |
| | (3)リース資産減価償却累計額 | (33) | 0 | 19,689 | 184,158 | 127,226 | 0 | 0 | 331,073 |
| | (4)その他償却資産減価償却累計額 | (34) | 382,436 | 4,127 | 94,804 | 8,947 | 15,041 | 3,739 | 509,094 |
| | 差引 (1 - 2) | (35) | 8,502,580 | 9,547,579 | 5,735,603 | 5,272,347 | 745,119 | 2,293,007 | 32,096,235 |
| 3. 附帯事業 | 1. 収益 | (36) | 0 | 0 | 0 | 0 | 0 | 0 | 0 |
| | 2. 費用 | (37) | 0 | 0 | 0 | 0 | 0 | 0 | 0 |
| | 3. 差引 (1 - 2) | (38) | 0 | 0 | 0 | 0 | 0 | 0 | 0 |

令和元年度 公営企業（法適用） 病院事業
28表 経営分析に関する調（二）

（単位：千円）

| 項 目 | 行 | 列 番 号 | 阿伎留病院 企業団 | 昭和病院 企業団 | 福生病院 組合 | 一部事務組合 計 | 合計 | |
|------------------------------------|-------------------|-------------|--------------|-------------|------------|-------------|------------|-------------|
| 1. 損 益 計 算 書 内 訳 | 1. その他医業収益 | 01 | (1) | 178,445 | 375,743 | 210,613 | 764,801 | 2,142,737 |
| | (1)室料差額収益 | | (2) | 56,404 | 55,396 | 81,702 | 193,502 | 606,160 |
| | (2)公衆衛生活動収益 | | (3) | 66,510 | 5,152 | 87,315 | 158,977 | 559,022 |
| | (3)医療相談収益 | | (4) | 23,408 | 257,089 | 33,758 | 314,255 | 552,287 |
| | (4)その他医業収益 | | (5) | 32,123 | 58,106 | 7,838 | 98,067 | 425,268 |
| | 2. その他医業外収益 | | (6) | 39,190 | 228,667 | 59,435 | 327,292 | 868,952 |
| | (1)患者外給食収益 | | (7) | 277 | 0 | 0 | 277 | 3,729 |
| | (2)その他医業外収益 | | (8) | 38,913 | 228,667 | 59,435 | 327,015 | 865,223 |
| | 3. その他医業費用 | | (9) | 1,341,243 | 3,563,820 | 1,508,912 | 6,413,975 | 16,400,343 |
| | (1)経費 | | (10) | 1,317,882 | 3,476,916 | 1,462,802 | 6,257,600 | 16,085,219 |
| | (ア)光熱水費 | | (11) | 156,979 | 343,192 | 160,775 | 660,946 | 1,487,411 |
| | (イ)委託料 | | (12) | 797,446 | 1,636,583 | 884,431 | 3,318,460 | 8,084,368 |
| | (ウ)交際費 | | (13) | 344 | 144 | 182 | 670 | 2,109 |
| | (エ)厚生福利費 | | (14) | 8,122 | 20,749 | 18,058 | 46,929 | 91,802 |
| | (オ)燃料費 | | (15) | 69,831 | 426 | 73 | 70,330 | 92,043 |
| | (カ)その他経費 | | (16) | 285,160 | 1,475,822 | 399,283 | 2,160,265 | 6,327,486 |
| | (2)研究研修費 | | (17) | 14,165 | 74,718 | 28,078 | 116,961 | 228,404 |
| | (ア)旅費 | | (18) | 4,039 | 12,078 | 8,428 | 24,545 | 48,485 |
| | (イ)図書費 | | (19) | 4,146 | 22,800 | 4,764 | 31,710 | 73,626 |
| | (ウ)その他研究費 | | (20) | 5,980 | 39,840 | 14,886 | 60,706 | 106,293 |
| | (3)資産減耗費 | | (21) | 9,196 | 12,186 | 18,032 | 39,414 | 86,720 |
| | 4. その他医業外費用 | | (22) | 238,564 | 695,437 | 293,163 | 1,227,164 | 2,955,205 |
| | (1)患者外給食材料費 | | (23) | 805 | 0 | 151 | 956 | 5,446 |
| | (2)その他 | | (24) | 237,759 | 695,437 | 293,012 | 1,226,208 | 2,949,759 |
| 2. 償却資産内訳 | 1. 償却資産 | | (25) | 17,035,699 | 29,477,117 | 15,048,239 | 61,561,055 | 155,611,297 |
| | (1)建物 | | (26) | 12,196,523 | 19,236,211 | 10,680,663 | 42,113,397 | 111,111,036 |
| | (2)器械,備品 | | (27) | 4,227,602 | 8,280,012 | 3,951,701 | 16,459,315 | 39,433,633 |
| | (3)リース資産 | | (28) | 99,241 | 59,511 | 0 | 158,752 | 1,593,836 |
| | (4)その他償却資産 | | (29) | 512,333 | 1,901,383 | 415,875 | 2,829,591 | 3,472,792 |
| | 2. 減価償却累計額 | | (30) | 10,984,710 | 17,006,106 | 7,876,953 | 35,867,769 | 97,821,776 |
| | (1)建物減価償却累計額 | | (31) | 7,087,107 | 8,790,902 | 4,754,077 | 20,632,086 | 63,334,205 |
| | (2)器械,備品減価償却累計額 | | (32) | 3,426,791 | 6,412,352 | 2,902,579 | 12,741,722 | 31,153,443 |
| | (3)リース資産減価償却累計額 | | (33) | 57,295 | 58,180 | 0 | 115,475 | 446,548 |
| | (4)その他償却資産減価償却累計額 | | (34) | 413,517 | 1,744,672 | 220,297 | 2,378,486 | 2,887,580 |
| 差引（1－2） | | (35) | 6,050,989 | 12,471,011 | 7,171,286 | 25,693,286 | 57,789,521 | |
| 3. 附帯事業 | 1. 収益 | | (36) | 0 | 0 | 0 | 0 | 0 |
| | 2. 費用 | | (37) | 0 | 0 | 0 | 0 | 0 |
| | 3. 差引（1－2） | | (38) | 0 | 0 | 0 | 0 | 0 |

令和元年度 公営企業（法適用） 病院事業
28表 経営分析に関する調（二）

（単位：千円）

| 項 目 | | 行 | 列 番 号 | 青梅市 | 町田市 | 日野市 | 稲城市 | 奥多摩町 | 八丈町 | 市町村 計 |
|----------------------|-----------------------------|--------------|-------------|-----------|-----------|-----------|---------|--------|---------|-----------|
| | | 01 | (39) | | | | | | | |
| 4. 未 収 金 及 び 未 収 収 益 | | | (40) | 2,921,967 | 1,969,511 | 1,218,690 | 964,716 | 87,986 | 211,318 | 7,374,188 |
| うち | 保険者未収金に係るもの | | (41) | 2,339,704 | 1,866,112 | 1,168,817 | 768,449 | 32,377 | 101,240 | 6,276,699 |
| | 患者未収金 に係るもの | 現年度分 | (42) | 127,099 | 103,399 | 19,227 | 88,136 | 1,109 | 265 | 339,235 |
| | | 過年度分 | (43) | 71,131 | 0 | 12,738 | 14,508 | 1,288 | 176 | 99,841 |
| | | | (44) | | | | | | | |
| | | | (45) | | | | | | | |
| | | | (46) | | | | | | | |
| | | | (47) | | | | | | | |
| | | | (48) | | | | | | | |
| 21表8列企業債利息（再掲） | | | (49) | 90,807 | 217,373 | 113,789 | 73,009 | 1,105 | 22,822 | 518,905 |
| 内 訳 | 建設改良等の財源に充てるための 企業債に係るもの | | (50) | 90,807 | 217,373 | 113,789 | 73,009 | 1,105 | 22,822 | 518,905 |
| | その他の企業債に係るもの | | (51) | 0 | 0 | 0 | 0 | 0 | 0 | 0 |
| 17列（再掲）研究研修費 | | | (52) | 51,963 | 25,631 | 20,674 | 9,291 | 596 | 3,288 | 111,443 |
| 内 訳 | 医師 | (ア) 旅 費 | (53) | 6,239 | 3,538 | 1,348 | 1,635 | 86 | 821 | 13,667 |
| | | (イ) 図 書 費 | (54) | 16,798 | 11,934 | 3,660 | 2,841 | 124 | 42 | 35,399 |
| | | (ウ) その他研究研修費 | (55) | 11,235 | 2,539 | 7,826 | 1,452 | 135 | 533 | 23,720 |
| 内 訳 | 看護師等 | (ア) 旅 費 | (56) | 5,002 | 2,157 | 1,116 | 928 | 6 | 1,064 | 10,273 |
| | | (イ) 図 書 費 | (57) | 2,223 | 1,562 | 645 | 1,611 | 39 | 437 | 6,517 |
| | | (ウ) その他研究研修費 | (58) | 10,466 | 3,901 | 6,079 | 824 | 206 | 391 | 21,867 |

令和元年度 公営企業（法適用） 病院事業
28表 経営分析に関する調（二）

（単位：千円）

| 項 目 | | 行 | 列 番 号 | 阿伎留病院 企業団 | 昭和病院 企業団 | 福生病院 組合 | 一部事務組合 計 | 合計 |
|----------------------|-----------------------------|--------------|-------------|--------------|-------------|------------|-------------|------------|
| | | 01 | (39) | | | | | |
| 4. 未 収 金 及 び 未 収 収 益 | | | (40) | 1,047,496 | 2,941,578 | 1,225,384 | 5,214,458 | 12,588,646 |
| うち | 保険者未収金に係るもの | | (41) | 876,402 | 2,466,277 | 1,080,921 | 4,423,600 | 10,700,299 |
| | 患者未収金 に係るもの | 現年度分 | (42) | 28,685 | 106,318 | 16,974 | 151,977 | 491,212 |
| | | 過年度分 | (43) | 16,185 | 22,351 | 4,543 | 43,079 | 142,920 |
| | | | (44) | | | | | |
| | | | (45) | | | | | |
| | | | (46) | | | | | |
| | | | (47) | | | | | |
| | | | (48) | | | | | |
| 21表8列企業債利息（再掲） | | | (49) | 170,436 | 151,762 | 156,666 | 478,864 | 997,769 |
| 内 訳 | 建設改良等の財源に充てるための 企業債に係るもの | | (50) | 170,436 | 151,762 | 156,666 | 478,864 | 997,769 |
| | その他の企業債に係るもの | | (51) | 0 | 0 | 0 | 0 | 0 |
| 17列（再掲）研究研修費 | | | (52) | 14,165 | 74,718 | 28,078 | 116,961 | 228,404 |
| 内 | 医 師 | (ア) 旅 費 | (53) | 2,154 | 6,996 | 4,836 | 13,986 | 27,653 |
| | | (イ) 図 書 費 | (54) | 3,310 | 21,660 | 3,540 | 28,510 | 63,909 |
| | | (ウ) その他研究研修費 | (55) | 1,198 | 24,702 | 9,811 | 35,711 | 59,431 |
| 訳 | 看 護 師 等 | (ア) 旅 費 | (56) | 1,885 | 5,082 | 3,592 | 10,559 | 20,832 |
| | | (イ) 図 書 費 | (57) | 836 | 1,140 | 1,224 | 3,200 | 9,717 |
| | | (ウ) その他研究研修費 | (58) | 4,782 | 15,138 | 5,075 | 24,995 | 46,862 |

令和元年度 公営企業（法適用） 病院事業
31表 経営分析に関する調（三）

| 項 目 | | 行 | 列 番 号 | 青梅市 | 町田市 | 日野市 | 稲城市 | 奥多摩町 | 八丈町 | 市町村 計 | |
|------------------------------------|--------------------|---|-------------|------|---------|---------|---------|---------|--------|----------|---------|
| 1. 年稼働 病床 延数 | (1) 一般 | 0 | 1 | (1) | 169,391 | 163,602 | 109,500 | 105,850 | 15,738 | 19,032 | 583,113 |
| | (2) 養 | | | (2) | 0 | 0 | 0 | 0 | 0 | 0 | 0 |
| | (3) 核 | | | (3) | 0 | 0 | 0 | 0 | 0 | 0 | 0 |
| | (4) 神 | | | (4) | 18,300 | 0 | 0 | 0 | 0 | 0 | 18,300 |
| | (5) 感染症 | | | (5) | 1,100 | 0 | 0 | 0 | 0 | 732 | 1,832 |
| | (6) 計 | | | (6) | 188,791 | 163,602 | 109,500 | 105,850 | 15,738 | 19,764 | 603,245 |
| 2. 診療科 目別 医師 数 | (1) 内科 | | | (7) | 45.0 | 17.1 | 17.0 | 17.8 | 3.0 | 3.0 | 102.9 |
| | (2) 精神・神経内科 | | | (8) | 9.0 | 2.4 | 0.0 | 1.3 | 0.0 | 0.0 | 12.7 |
| | (3) 小児科 | | | (9) | 9.8 | 7.3 | 5.0 | 7.1 | 0.0 | 1.0 | 30.2 |
| | (4) 外科 | | | (10) | 14.0 | 12.9 | 6.0 | 7.4 | 0.0 | 1.0 | 41.3 |
| | (5) 整形外科 | | | (11) | 5.0 | 6.3 | 4.0 | 5.3 | 1.0 | 0.0 | 21.6 |
| | (6) 脳神経外科 | | | (12) | 5.0 | 2.2 | 1.0 | 2.4 | 0.0 | 0.0 | 10.6 |
| | (7) 皮膚・泌尿器科 | | | (13) | 5.0 | 5.6 | 3.0 | 7.4 | 0.0 | 0.0 | 21.0 |
| | (8) 産婦人科 | | | (14) | 10.7 | 8.0 | 3.0 | 10.1 | 0.0 | 1.0 | 32.8 |
| | (9) 眼科 | | | (15) | 3.0 | 3.0 | 1.0 | 1.3 | 0.0 | 0.0 | 8.3 |
| | (10) 耳鼻いんこう科 | | | (16) | 3.0 | 2.4 | 2.0 | 2.4 | 0.0 | 0.0 | 9.8 |
| | (11) 放射線科 | | | (17) | 6.0 | 4.2 | 1.0 | 4.2 | 0.0 | 0.0 | 15.4 |
| | (12) 歯科・歯科口腔外科 | | | (18) | 1.0 | 6.4 | 1.0 | 0.0 | 0.0 | 0.0 | 8.4 |
| | (13) 麻酔科 | | | (19) | 3.8 | 6.5 | 4.0 | 3.0 | 0.0 | 0.0 | 17.3 |
| | (14) その他 | | | (20) | 33.0 | 27.0 | 5.0 | 6.7 | 0.0 | 0.0 | 71.7 |
| | (15) 計 | | | (21) | 153.3 | 111.3 | 53.0 | 76.4 | 4.0 | 6.0 | 404.0 |
| 3. 特殊 診療 | 01 人間ドック | | | | | | ● | ● | | | |
| | 02 人工透析 | | | | ● | ● | ● | ● | ● | | |
| | 03 ICU・CCU | | | (22) | ● | ● | | | | | |
| | 04 NICU・未熟児室 | | | | ● | ● | ● | ● | ● | | |
| | 05 運動機能訓練室 | | | | ● | ● | ● | ● | ● | ● | |
| | 06 ガン（放射線）診療 | | | | ● | | | ● | | | |
| 4. 指定 病院 等 の 状 況 | 01 救急告示病院 | | | | ● | ● | ● | ● | ● | ● | |
| | 02 臨床研修病院 | | | | ● | ● | ● | ● | | | |
| | 03 がん診療連携拠点病院 | | | | ● | | | | | | |
| | 04 感染症指定医療機関 | | | (23) | ● | | | | ● | | |
| | 05 へき地医療拠点病院 | | | | | | | | | | |
| | 06 災害拠点病院 | | | | ● | ● | ● | ● | | | |
| | 07 地域医療支援病院 | | | | ● | ● | | | | | |
| | 08 特定機能病院 | | | | | | | | | | |
| | 09 病院群輪番制病院 | | | | | ● | | | | | |
| 5. 病 院 の 専 門 性 | 01 がんセンター | | | | | | | | | | |
| | 02 成人病センター | | | | | | | | | | |
| | 03 こども病院（小児医療センター） | | | | | | | | | | |
| | 04 リハビリテーション病院 | | | (24) | | | | | | | |
| | 05 循環器病センター | | | | | | | | | | |
| | 06 呼吸器病センター | | | | | | | | | | |
| | 07 脳血管（機能）研究センター | | | | | | | | | | |
| | 08 救命救急センター | | | | ● | | | | | | |
| | 09 その他 | | | | | | | | | | |
| | | | (25) | | | | | | | | |
| | | | (26) | | | | | | | | |
| | | | (27) | | | | | | | | |
| | | | (28) | | | | | | | | |
| | | | (29) | | | | | | | | |

令和元年度 公営企業（法適用） 病院事業
31表 経営分析に関する調（三）

| 項 目 | | 行 | 列 番 号 | 阿伎留病院 企業団 | 昭和病院 企業団 | 福生病院 組合 | 一部事務組合 計 | 合計 |
|--------------------|--------------------|---|-------------|--------------|-------------|------------|-------------|-----------|
| 1. 年稼働病床延数 | (1) 一般 | 0 | 1 | (1) 111,630 | 184,389 | 115,656 | 411,675 | 994,788 |
| | (2) 療養 | | | (2) 0 | 0 | 0 | 0 | 0 |
| | (3) 結核 | | | (3) 0 | 0 | 0 | 0 | 0 |
| | (4) 精神 | | | (4) 0 | 0 | 0 | 0 | 18,300 |
| | (5) 感染症 | | | (5) 0 | 2,196 | 0 | 2,196 | 4,028 |
| | (6) 計 | | | (6) 111,630 | 186,585 | 115,656 | 413,871 | 1,017,116 |
| 2. 診療科目別 医師数 | (1) 内科 | | | (7) 17.0 | 29.0 | 13.2 | 59.2 | 162.1 |
| | (2) 精神・神経内科 | | | (8) 0.0 | 0.0 | 1.1 | 1.1 | 13.8 |
| | (3) 小児科 | | | (9) 1.0 | 11.0 | 5.3 | 17.3 | 47.5 |
| | (4) 外科 | | | (10) 7.0 | 17.0 | 8.3 | 32.3 | 73.6 |
| | (5) 整形外科 | | | (11) 3.0 | 6.0 | 9.3 | 18.3 | 39.9 |
| | (6) 脳神経外科 | | | (12) 3.0 | 6.0 | 4.0 | 13.0 | 23.6 |
| | (7) 皮膚・泌尿器科 | | | (13) 3.0 | 0.0 | 4.1 | 7.1 | 28.1 |
| | (8) 産婦人科 | | | (14) 4.0 | 9.0 | 4.5 | 17.5 | 50.3 |
| | (9) 眼科 | | | (15) 1.0 | 7.0 | 5.3 | 13.3 | 21.6 |
| | (10) 耳鼻いんこう科 | | | (16) 0.0 | 6.0 | 4.0 | 10.0 | 19.8 |
| | (11) 放射線科 | | | (17) 1.0 | 7.0 | 2.7 | 10.7 | 26.1 |
| | (12) 歯科・歯科口腔外科 | | | (18) 2.0 | 3.0 | 2.2 | 7.2 | 15.6 |
| | (13) 麻酔科 | | | (19) 4.0 | 7.0 | 5.7 | 16.7 | 34.0 |
| | (14) その他 | | | (20) 4.0 | 61.0 | 4.0 | 69.0 | 140.7 |
| | (15) 計 | | | (21) 50.0 | 169.0 | 73.7 | 292.7 | 696.7 |
| 3. 特殊診療 | 01 人間ドック | | | ● | ● | ● | | |
| | 02 人工透析 | | | ● | ● | ● | | |
| | 03 ICU・CCU | | (22) | | ● | | | |
| | 04 NICU・未熟児室 | | | | ● | | | |
| | 05 運動機能訓練室 | | | ● | ● | ● | | |
| | 06 ガン（放射線）診療 | | | ● | ● | ● | | |
| 4. 指定病院等 の状況 | 01 救急告示病院 | | | ● | ● | ● | | |
| | 02 臨床研修病院 | | | ● | ● | ● | | |
| | 03 がん診療連携拠点病院 | | | | ● | | | |
| | 04 感染症指定医療機関 | | (23) | | ● | | | |
| | 05 へき地医療拠点病院 | | | | | | | |
| | 06 災害拠点病院 | | | ● | ● | ● | | |
| | 07 地域医療支援病院 | | | | ● | | | |
| | 08 特定機能病院 | | | | | | | |
| | 09 病院群輪番制病院 | | | | ● | | | |
| 5. 病院の 専門性 | 01 がんセンター | | | | | | | |
| | 02 成人病センター | | | | | | | |
| | 03 こども病院（小児医療センター） | | | | | | | |
| | 04 リハビリテーション病院 | | (24) | | | | | |
| | 05 循環器病センター | | | | | | | |
| | 06 呼吸器病センター | | | | | | | |
| | 07 脳血管（機能）研究センター | | | | | | | |
| | 08 救命救急センター | | | | ● | | | |
| | 09 その他 | | | | | | | |
| | | | (25) | | | | | |
| | | | (26) | | | | | |
| | | | (27) | | | | | |
| | | | (28) | | | | | |
| | | | (29) | | | | | |

令和元年度 公営企業（法適用） 病院事業
31表 経営分析に関する調（三）

| 項 目 | | 行 | 列 番 号 | 青梅市 | 町田市 | 日野市 | 稲城市 | 奥多摩町 | 八丈町 | 市町村 計 |
|---|-------------------------------|----------------|-------------|--------|-------|-------|-------|-------|-------|----------|
| 6. 業 務 委 託 の 状 況 | (1) | 01 検 査 | 01 | ● | ● | ● | ● | ● | ● | |
| | | 02 歯 科 技 工 | | ● | ● | ● | | | | |
| | | 03 助 産 | | | | | | | | |
| | | 04 診 療 報 酬 請 求 | | ● | ● | ● | ● | | ● | |
| | | 05 給 与 計 算 | | ● | ● | | | | | |
| | | 06 受 付 | | ● | ● | ● | ● | | ● | |
| | | 07 清 掃 | | ● | ● | ● | ● | ● | ● | |
| | | 08 洗 濯 | | ● | ● | ● | ● | ● | ● | |
| | | 09 警 備 | | ● | ● | ● | ● | ● | | |
| | (2) | 01 ボイラー業務 | | ● | ● | ● | ● | | | |
| | | 02 給 食 | | ● | ● | ● | ● | ● | | |
| | | 03 寝 具 | | ● | ● | ● | | ● | | |
| | | 04 下 足 | | | | | | | | |
| | | 05 電 話 交 換 | | ● | ● | ● | ● | | | |
| | | 06 害 虫 駆 除 | | ● | ● | ● | ● | ● | ● | |
| | | 07 宿 日 直 | | ● | ● | ● | ● | ● | ● | |
| | | 08 浄 化 槽 管 理 | | ● | ● | ● | ● | | ● | |
| | | 09 駐 車 場 管 理 | | ● | ● | ● | ● | | | |
| | 7. 標 榜 診 療 科 目 | (1) | | 01 内 科 | 32 | ● | ● | ● | ● | ● |
| 02 精神・神経内科 | | | ● | ● | | ● | ● | | | |
| 03 小 児 科 | | | ● | ● | | ● | ● | | ● | |
| 04 外 科 | | | ● | ● | | ● | ● | ● | ● | |
| 05 整 形 外 科 | | | ● | ● | | ● | ● | ● | | |
| 06 脳 神 経 外 科 | | | ● | ● | | ● | ● | | | |
| 07 皮 膚 ・ ひ 尿 器 科 | | | ● | ● | | ● | ● | | | |
| 08 産 婦 人 科 | | | ● | ● | | ● | ● | | ● | |
| 09 眼 科 | | | ● | ● | | ● | ● | | | |
| (2) | | 01 耳鼻いんこう科 | ● | ● | | ● | ● | | | |
| | | 02 放 射 線 科 | ● | ● | | ● | ● | | | |
| | | 03 歯科・歯科口腔 | ● | ● | | ● | | | | |
| | | 04 麻 す い 科 | ● | ● | | ● | ● | | | |
| | | 05 そ の 他 | ● | ● | | ● | ● | | | |
| | | | | | | | | | | |
| 8. 採 用 医 薬 品 数 | | (34) | | 1,251 | 1,124 | 1,078 | 991 | 554 | 1,077 | 6,075 |
| うち 後 発 医 薬 品 数 | | (35) | | 337 | 321 | 330 | 434 | 70 | 122 | 1,614 |
| 9. 病 院 機 能 評 価 認 定 の 有 無 | | (36) | | 有 | 有 | 有 | 有 | 無 | 無 | |
| 10. 患 者 紹 介 率 (%) | | (37) | | 63.4 | 75.7 | 49.1 | 50.1 | 0.0 | 8.6 | 246.9 |
| 11. 平 均 在 院 日 数 (一 般 病 床 の み) | | (38) | | 11.2 | 10.9 | 11.1 | 10.1 | 23.7 | 16.4 | 83.4 |
| 12. 平 均 外 来 一 人 当 た り 通 院 回 数 | | (39) | | 79.0 | 90.0 | 87.0 | 50.0 | 138.0 | 109.0 | 553.0 |
| 13. 年 延 検 体 数 (体) | | (40) | | 11 | 4 | 4 | 0 | 0 | 0 | 19 |
| 14. 基 幹 災 害 医 療 セ ン タ ー | | (41) | | 無 | 無 | 無 | 無 | 無 | 無 | |
| 15. 地 域 災 害 医 療 セ ン タ ー | | (42) | | 有 | 有 | 有 | 有 | 無 | 無 | |
| | | (43) | | | | | | | | |
| 16. 診 療 所 数 (9 表 18 列 再 掲) | | (44) | | 0 | 0 | 0 | 1 | 2 | 0 | 3 |
| うち | 有 床 診 療 所 数 | (45) | | 0 | 0 | 0 | 0 | 0 | 0 | 0 |
| | 有 床 診 療 所 の 病 床 数 | (46) | | 0 | 0 | 0 | 0 | 0 | 0 | 0 |
| | 救 急 告 示 診 療 所 数 | (47) | | 0 | 0 | 0 | 0 | 0 | 0 | 0 |
| | | (48) | | | | | | | | |
| 17. 院 外 処 方 実 施 の 有 無 | | (49) | | 有 | 有 | 有 | 有 | 有 | 有 | |
| 18. 全 体 処 方 薬 に 占 め る 院 外 処 方 薬 の 割 合 (%) | | (50) | | 90.1 | 88.3 | 96.5 | 95.0 | 75.8 | 82.4 | 528.1 |
| 19. D P C 対 象 病 院 | | (51) | | 対 象 | 対 象 | 対 象 | 対 象 | 対 象 外 | 対 象 | |
| 20. 入 院 患 者 年 延 手 術 件 数 (件) | | (52) | | 3,747 | 4,756 | 4,181 | 2,513 | 0 | 2 | 15,199 |
| 21. 標 榜 診 療 科 目 数 | | (53) | | 30 | 34 | 21 | 18 | 3 | 4 | 110 |
| 22. 年 延 院 内 死 亡 患 者 数 (人) | | (54) | | 502 | 320 | 218 | 241 | 52 | 71 | 1,404 |
| 23. 診 療 体 制 | 01 専 門 外 来 | (55) | | ● | | ● | ● | | ● | |
| | 02 訪 問 看 護 | | | | | | ● | | | |
| | 03 在 宅 診 療 | | | | | | ● | | | |
| | 04 公 衆 衛 生 ・ 予 防 活 動 | | ● | ● | ● | ● | ● | | | |
| | 05 午 後 診 療 | | ● | ● | ● | ● | | ● | | |
| | 06 外 来 予 約 | | ● | ● | ● | ● | ● | ● | | |
| | 07 オ ー プ ン シ ス テ ム | | | ● | ● | | | | | |
| | 08 開 放 型 病 院 | | ● | | | | | | | |
| | 09 土 曜 診 療 | | | | | | | | | |

令和元年度 公営企業（法適用） 病院事業
31表 経営分析に関する調（三）

| 項 | 目 | 行 | 列 番 号 | 阿伎留病院 企業団 | 昭和病院 企業団 | 福生病院 組合 | 一部事務組合 計 | 合計 | |
|---|-------------------------------|--------------------|-------------|--------------|-------------|------------|-------------|---------|--|
| 6. 業 務 委 託 の 状 況 | (1) | 01 検 査 | 0 1 | ● | ● | ● | | | |
| | | 02 菌 科 技 工 | | ● | ● | ● | | | |
| | | 03 助 産 | | | | | | | |
| | | 04 診 療 報 酬 請 求 | | ● | ● | ● | | | |
| | | 05 給 与 計 算 | | | | | | | |
| | | 06 受 付 | | ● | ● | ● | | | |
| | | 07 清 掃 | | ● | ● | ● | | | |
| | | 08 洗 濯 | | ● | ● | ● | | | |
| | | 09 警 備 | | ● | ● | ● | | | |
| | (2) | 01 ボイラー業務 | | ● | ● | ● | | | |
| | | 02 給 食 | | ● | ● | ● | | | |
| | | 03 寝 具 | | ● | ● | ● | | | |
| | | 04 下 足 | | | | | | | |
| | | 05 電 話 交 換 | | ● | ● | ● | | | |
| | | 06 害 虫 駆 除 | | ● | ● | ● | | | |
| | | 07 宿 日 直 | | ● | ● | ● | | | |
| | | 08 浄 化 槽 管 理 | | ● | ● | ● | | | |
| | | 09 駐 車 場 管 理 | | ● | ● | ● | | | |
| | 7. 標 榜 診 療 科 目 | (1) | | 01 内 科 | } | ● | ● | ● | |
| 02 精神・神経内科 | | | | | | | ● | | |
| 03 小 児 科 | | | | ● | | ● | ● | | |
| 04 外 科 | | | | ● | | ● | ● | | |
| 05 整 形 外 科 | | | | ● | | ● | ● | | |
| 06 脳 神 経 外 科 | | | | ● | | ● | ● | | |
| 07 皮 膚・ひ尿器科 | | | | ● | | | ● | | |
| 08 産 婦 人 科 | | | | ● | | ● | ● | | |
| 09 眼 科 | | | | ● | | ● | ● | | |
| (2) | | 01 耳鼻いんこう科 | | ● | | ● | ● | | |
| | 02 放 射 線 科 | ● | | ● | | ● | | | |
| | 03 歯科・歯科口腔 | ● | | ● | | ● | | | |
| | 04 麻 す い 科 | ● | ● | ● | | | | | |
| | 05 そ の 他 | ● | ● | ● | | | | | |
| 8. 採 用 医 薬 品 数 | | (34) | 1,067 | 1,360 | | 1,357 | 3,784 | 9,859 | |
| うち 後 発 医 薬 品 数 | | (35) | 469 | 358 | | 340 | 1,167 | 2,781 | |
| 9. 病 院 機 能 評 価 認 定 の 有 無 | | (36) | 有 | 有 | | 無 | | | |
| 10. 患 者 紹 介 率 (%) | | (37) | 38.3 | 75.2 | | 4.0 | 117.5 | 364.4 | |
| 11. 平 均 在 院 日 数 (一 般 病 床 の み) | | (38) | 16.1 | 10.8 | | 13.6 | 40.5 | 123.9 | |
| 12. 平 均 外 来 一 人 当 たり 通 院 回 数 | | (39) | 76.0 | 66.0 | | 7,793.0 | 7,935.0 | 8,488.0 | |
| 13. 年 延 検 体 数 (体) | | (40) | 2 | 12 | | 5 | 19 | 38 | |
| 14. 基 幹 災 害 医 療 セ ン タ ー | | (41) | 無 | 無 | | 無 | | | |
| 15. 地 域 災 害 医 療 セ ン タ ー | | (42) | 有 | 有 | | 有 | | | |
| | | (43) | | | | | | | |
| 16. 診 療 所 数 (9 表 1 8 列 再 掲) | | (44) | 0 | 0 | | 0 | 0 | 3 | |
| うち | 有 床 診 療 所 数 | (45) | 0 | 0 | | 0 | 0 | 0 | |
| | 有 床 診 療 所 の 病 床 数 | (46) | 0 | 0 | | 0 | 0 | 0 | |
| | 救 急 告 示 診 療 所 数 | (47) | 0 | 0 | | 0 | 0 | 0 | |
| | | (48) | | | | | | | |
| 17. 院 外 処 方 実 施 の 有 無 | | (49) | 有 | 有 | | 有 | | | |
| 18. 全 体 処 方 箋 に 占 め る 院 外 処 方 箋 の 割 合 (%) | | (50) | 96.4 | 95.2 | | 96.1 | 287.7 | 815.8 | |
| 19. D P C 対 象 病 院 | | (51) | 対象 | 対象 | | 対象 | | | |
| 20. 入 院 患 者 年 延 手 術 件 数 (件) | | (52) | 1,849 | 7,375 | 2,355 | 11,579 | 26,778 | | |
| 21. 標 榜 診 療 科 目 数 | | (53) | 22 | 31 | 19 | 72 | 182 | | |
| 22. 年 延 院 内 死 亡 患 者 数 (人) | | (54) | 300 | 294 | 192 | 786 | 2,190 | | |
| 23. 診 療 体 制 | | 01 専 門 外 来 | } | ● | ● | ● | | | |
| | | 02 訪 問 看 護 | | | | | | | |
| | | 03 在 宅 診 療 | | ● | | | | | |
| | | 04 公 衆 衛 生・予 防 活 動 | | ● | ● | ● | | | |
| | | 05 午 後 診 療 | | ● | | ● | | | |
| | | 06 外 来 予 約 | | ● | ● | ● | | | |
| | | 07 オ ー プ ン シ ス テ ム | | | | ● | | | |
| | | 08 開 放 型 病 院 | | ● | ● | ● | | | |
| | | 09 土 曜 診 療 | | | | | | | |
| | | (55) | | | | | | | |

令和元年度 公営企業（法適用） 病院事業
40表 繰入金に関する調

(単位：千円)

| 項 目 | | 行 | 列 番 号 | 青梅市 | 町田市 | 日野市 | 稲城市 | 奥多摩町 | 八丈町 | 市町村 計 | |
|-------------------------------------|------------------------------|---------------------|-------------|---------|---------|---------|---------|---------|---------|-----------|-----------|
| 1. | (1) 医 業 | ア 他 会 計 負 担 金 (A) | 基 準 額 | (1) | 288,873 | 370,758 | 446,306 | 281,320 | 0 | 0 | 1,387,257 |
| | | | 実 繰 入 額 | (2) | 288,873 | 370,758 | 446,306 | 281,320 | 0 | 0 | 1,387,257 |
| | (7) 救急病院 | 基 準 額 | (3) | 288,873 | 370,758 | 366,938 | 184,180 | 0 | 0 | 1,210,749 | |
| | | 実 繰 入 額 | (4) | 288,873 | 370,758 | 366,938 | 184,180 | 0 | 0 | 1,210,749 | |
| | (イ) 保健衛生 行 政 | 基 準 額 | (5) | 0 | 0 | 79,368 | 97,140 | 0 | 0 | 176,508 | |
| | | 実 繰 入 額 | (6) | 0 | 0 | 79,368 | 97,140 | 0 | 0 | 176,508 | |
| | (ウ) そ の 他 | 基 準 額 | (7) | 0 | 0 | 0 | 0 | 0 | 0 | 0 | 0 |
| | | 実 繰 入 額 | (7) | 0 | 0 | 0 | 0 | 0 | 0 | 0 | 0 |
| | 取 益 | ア 他 会 計 補 助 金 (B) | 基 準 額 | (8) | 99,197 | 280,996 | 50,000 | 92,257 | 1,808 | 20,833 | 545,091 |
| | | | 実 繰 入 額 | (9) | 99,197 | 280,996 | 50,000 | 92,257 | 1,808 | 20,833 | 545,091 |
| (ア) 研究研修費 | | 基 準 額 | (10) | 21,425 | 13,404 | 10,500 | 6,302 | 596 | 2,688 | 54,915 | |
| | | 実 繰 入 額 | (11) | 21,425 | 13,404 | 10,500 | 6,302 | 596 | 2,688 | 54,915 | |
| (イ) 医師確保 対 策 経 費 | | 基 準 額 | (12) | 511 | 0 | 0 | 0 | 0 | 0 | 511 | |
| | | 実 繰 入 額 | (13) | 511 | 0 | 0 | 0 | 0 | 0 | 511 | |
| (ウ) 共 済 追 加 費 用 | | 基 準 額 | (14) | 37,547 | 28,597 | 0 | 17,803 | 1,212 | 3,799 | 88,958 | |
| | | 実 繰 入 額 | (15) | 37,547 | 28,597 | 0 | 17,803 | 1,212 | 3,799 | 88,958 | |
| (エ) 基礎年金 拠 出 金 公 的 負 担 経 費 | | 基 準 額 | (16) | 0 | 181,416 | 0 | 42,108 | 0 | 12,358 | 235,882 | |
| | | 実 繰 入 額 | (17) | 0 | 181,416 | 0 | 42,108 | 0 | 12,358 | 235,882 | |
| (オ) 災害復旧費 | 基 準 額 | (18) | 0 | 0 | 0 | 0 | 0 | 0 | 0 | | |
| | 実 繰 入 額 | (19) | 0 | 0 | 0 | 0 | 0 | 0 | 0 | | |
| (カ) 児童手当 | 基 準 額 | (20) | 36,917 | 28,337 | 0 | 14,235 | 0 | 1,988 | 81,477 | | |
| | 実 繰 入 額 | (21) | 36,917 | 28,337 | 0 | 14,235 | 0 | 1,988 | 81,477 | | |
| (キ) 院内保育所 | 基 準 額 | (22) | 2,797 | 29,242 | 19,000 | 11,809 | 0 | 0 | 62,848 | | |
| | 実 繰 入 額 | (23) | 2,797 | 29,242 | 19,000 | 11,809 | 0 | 0 | 62,848 | | |
| (ク) 公立病院 改 革 の 推 進 経 費 | 基 準 額 | (24) | 0 | 0 | 20,500 | 0 | 0 | 0 | 20,500 | | |
| | 実 繰 入 額 | (25) | 0 | 0 | 20,500 | 0 | 0 | 0 | 20,500 | | |
| (ケ) 経 営 支 援 の 活 用 に 要 す る 経 費 | 基 準 額 | (26) | 0 | 0 | 0 | 0 | 0 | 0 | 0 | | |
| | 実 繰 入 額 | (27) | 0 | 0 | 0 | 0 | 0 | 0 | 0 | | |
| (コ) そ の 他 | 基 準 額 | (28) | 0 | 0 | 0 | 0 | 0 | 0 | 0 | | |
| | 実 繰 入 額 | (28) | 0 | 0 | 0 | 0 | 0 | 0 | 0 | | |
| 勘 定 外 | イ 他 会 計 負 担 金 (C) | 基 準 額 | (29) | 307,166 | 467,247 | 453,645 | 299,108 | 78,192 | 291,523 | 1,896,881 | |
| | | 実 繰 入 額 | (30) | 312,018 | 446,246 | 453,694 | 299,108 | 78,192 | 207,344 | 1,796,602 | |
| | (ア) 建設改良 (利息) | 基 準 額 | (31) | 52,082 | 127,473 | 61,434 | 38,129 | 737 | 10,425 | 290,280 | |
| | | 実 繰 入 額 | (32) | 52,082 | 115,523 | 61,483 | 38,129 | 737 | 10,425 | 278,379 | |
| | (イ) へき地医療 | 基 準 額 | (33) | 0 | 0 | 0 | 0 | 9,708 | 43,413 | 53,121 | |
| | | 実 繰 入 額 | (34) | 0 | 0 | 0 | 0 | 9,708 | 43,413 | 53,121 | |
| | (ウ) 不採算地区 | 基 準 額 | (35) | 0 | 0 | 0 | 0 | 67,747 | 237,685 | 305,432 | |
| | | 実 繰 入 額 | (36) | 0 | 0 | 0 | 0 | 67,747 | 153,506 | 221,253 | |
| | (エ) 結核医療 | 基 準 額 | (37) | 0 | 0 | 0 | 0 | 0 | 0 | 0 | |
| | | 実 繰 入 額 | (38) | 0 | 0 | 0 | 0 | 0 | 0 | 0 | |
| (オ) 精神医療 | 基 準 額 | (39) | 95,188 | 0 | 0 | 0 | 0 | 0 | 95,188 | | |
| | 実 繰 入 額 | (40) | 95,188 | 0 | 0 | 0 | 0 | 0 | 95,188 | | |
| (カ) 感染症医療 | 基 準 額 | (41) | 21,255 | 9,051 | 0 | 0 | 0 | 0 | 30,306 | | |
| | 実 繰 入 額 | (42) | 21,255 | 0 | 0 | 0 | 0 | 0 | 21,255 | | |
| (キ) リハビリテ ー シ ョ ン 医 療 | 基 準 額 | (43) | 26,364 | 3,287 | 107,616 | 35,310 | 0 | 0 | 172,577 | | |
| | 実 繰 入 額 | (44) | 26,364 | 3,287 | 107,616 | 35,310 | 0 | 0 | 172,577 | | |
| (ク) 看 護 師 養 成 所 | 基 準 額 | (45) | 0 | 0 | 0 | 3,600 | 0 | 0 | 3,600 | | |
| | 実 繰 入 額 | (46) | 0 | 0 | 0 | 3,600 | 0 | 0 | 3,600 | | |
| (ケ) 附属診療所 | 基 準 額 | (47) | 0 | 0 | 0 | 0 | 0 | 0 | 0 | | |
| | 実 繰 入 額 | (48) | 0 | 0 | 0 | 0 | 0 | 0 | 0 | | |
| (コ) 高度医療 | 基 準 額 | (49) | 77,434 | 163,985 | 107,261 | 190,639 | 0 | 0 | 539,319 | | |
| | 実 繰 入 額 | (50) | 77,434 | 163,985 | 107,261 | 190,639 | 0 | 0 | 539,319 | | |
| (サ) 小児医療 | 基 準 額 | (51) | 34,843 | 163,451 | 177,334 | 31,430 | 0 | 0 | 407,058 | | |
| | 実 繰 入 額 | (52) | 34,843 | 163,451 | 177,334 | 31,430 | 0 | 0 | 407,058 | | |
| (シ) そ の 他 | 基 準 額 | (53) | 4,852 | 0 | 0 | 0 | 0 | 0 | 4,852 | | |
| | 実 繰 入 額 | (53) | 4,852 | 0 | 0 | 0 | 0 | 0 | 4,852 | | |
| 入 金 | (3) 特 別 利 益 | ア 他 会 計 繰 入 金 (D) | 基 準 額 | (56) | 0 | 0 | 0 | 0 | 0 | 0 | 0 |
| | | | 実 繰 入 額 | (57) | 0 | 0 | 0 | 0 | 0 | 0 | 0 |
| | (ア) 公立病院 改 革 の 推 進 経 費 | 基 準 額 | (58) | 0 | 0 | 0 | 0 | 0 | 0 | 0 | |
| | | 実 繰 入 額 | (59) | 0 | 0 | 0 | 0 | 0 | 0 | 0 | |
| | (イ) そ の 他 | 基 準 額 | (60) | 0 | 0 | 0 | 0 | 0 | 0 | 0 | |
| | | 実 繰 入 額 | (60) | 0 | 0 | 0 | 0 | 0 | 0 | 0 | |
| | 2. | (1) 他 会 計 出 資 金 (E) | 基 準 額 | (61) | 784,453 | 0 | 50,000 | 0 | 5,546 | 0 | 839,999 |
| | | | 実 繰 入 額 | (62) | 64,284 | 0 | 50,000 | 0 | 7,000 | 0 | 121,284 |
| | | ア 建 設 改 良 (元 金) | 基 準 額 | (63) | 453,635 | 0 | 50,000 | 0 | 3,136 | 0 | 506,771 |
| | | | 実 繰 入 額 | (64) | 42,684 | 0 | 50,000 | 0 | 3,136 | 0 | 95,820 |

令和元年度 公営企業（法適用） 病院事業
40表 繰入金に関する調

(単位：千円)

| 項 目 | | 行 | 列 番 号 | 阿伎留病院 企業団 | 昭和病院 企業団 | 福生病院 組合 | 一部事務組合 計 | 合計 | | | |
|---------------------|-------------------------------------|-------------------------------|-------------|--------------|-------------|------------|-------------|-----------|-----------|-----------|-----------|
| 1. | 医 業 取 益 | (1) ア 他 会 計 負 担 金 (A) | 基準額 | 0 | 1 | (1) | 214,444 | 1,036,078 | 364,226 | 1,614,748 | 3,002,005 |
| | | | 実繰入額 | (2) | 214,444 | 823,693 | 364,226 | 1,402,363 | 2,789,620 | | |
| | | (ア) 救急病院 | 基準額 | (3) | 214,444 | 1,036,078 | 305,711 | 1,556,233 | | | |
| | | | 実繰入額 | (4) | 214,444 | 823,693 | 305,711 | 1,343,848 | 2,554,597 | | |
| | | (イ) 保健衛生 行 政 | 基準額 | (5) | 0 | 0 | 58,515 | 58,515 | | | |
| | | | 実繰入額 | (6) | 0 | 0 | 58,515 | 58,515 | 235,023 | | |
| | | (ウ) そ の 他 | 実繰入額 | (7) | 0 | 0 | 0 | 0 | 0 | | |
| | 取 益 | ア 他 会 計 補 助 金 (B) | 基準額 | (8) | 136,966 | 364,853 | 38,873 | 540,692 | 1,085,783 | | |
| | | | 実繰入額 | (9) | 129,919 | 364,853 | 126,853 | 621,625 | 1,166,716 | | |
| | | (ア) 研究研修費 | 基準額 | (10) | 7,654 | 25,136 | 15,098 | 47,888 | 102,803 | | |
| | | | 実繰入額 | (11) | 7,654 | 25,136 | 17,118 | 49,908 | 104,823 | | |
| | | (イ) 医師確保 対 策 経 費 | 基準額 | (12) | 0 | 3,514 | 0 | 3,514 | 4,025 | | |
| | | | 実繰入額 | (13) | 0 | 3,514 | 0 | 3,514 | 4,025 | | |
| | | (ウ) 共 済 追 加 費 用 | 基準額 | (14) | 19,256 | 24,819 | 23,775 | 67,850 | | | |
| | | | 実繰入額 | (15) | 19,256 | 24,819 | 28,287 | 72,362 | 161,320 | | |
| | | (エ) 基礎年金 拠出金の公的 負 担 経 費 | 基準額 | (16) | 91,521 | 237,190 | 0 | 328,711 | 564,593 | | |
| | | | 実繰入額 | (17) | 84,474 | 237,190 | 0 | 321,664 | 557,546 | | |
| | | (オ) 災害復旧費 | 基準額 | (18) | 0 | 0 | 0 | 0 | 0 | | |
| | | | 実繰入額 | (19) | 0 | 0 | 0 | 0 | 0 | | |
| | | (カ) 児童手当 | 基準額 | (20) | 18,535 | 26,882 | 0 | 45,417 | 126,894 | | |
| | | | 実繰入額 | (21) | 18,535 | 26,882 | 0 | 45,417 | 126,894 | | |
| | | (キ) 院内保育所 | 基準額 | (22) | 0 | 47,235 | 0 | 47,235 | 110,083 | | |
| | 実繰入額 | | (23) | 0 | 47,235 | 0 | 47,235 | 110,083 | | | |
| | (ク) 公立病院 改 革 の 推 進 経 費 | 基準額 | (24) | 0 | 77 | 0 | 77 | 20,577 | | | |
| | | 実繰入額 | (25) | 0 | 77 | 0 | 77 | 20,577 | | | |
| | (ケ) 経 営 支 援 の 活 用 に 要 す る 経 費 | 基準額 | (26) | 0 | 0 | 0 | 0 | 0 | | | |
| | | 実繰入額 | (27) | 0 | 0 | 0 | 0 | 0 | | | |
| | (コ) そ の 他 | 実繰入額 | (28) | 0 | 0 | 81,448 | 81,448 | 81,448 | | | |
| | 定 業 | イ 他 会 計 負 担 金 (C) | 基準額 | (29) | 498,476 | 254,002 | 287,291 | 1,039,769 | 2,936,650 | | |
| | | | 実繰入額 | (30) | 373,154 | 344,325 | 287,447 | 1,004,926 | 2,801,528 | | |
| | | (ア) 建設改良 (利息) | 基準額 | (31) | 100,772 | 63,127 | 68,635 | 232,534 | 522,814 | | |
| | 実繰入額 | | (32) | 100,772 | 63,127 | 68,791 | 232,690 | 511,069 | | | |
| | (イ) へき地医療 | 基準額 | (33) | 0 | 0 | 0 | 0 | 53,121 | | | |
| | | 実繰入額 | (34) | 0 | 0 | 0 | 0 | 53,121 | | | |
| (ウ) 不採算地区 | 基準額 | (35) | 0 | 0 | 0 | 0 | 305,432 | | | | |
| | 実繰入額 | (36) | 0 | 0 | 0 | 0 | 221,253 | | | | |
| (エ) 結核医療 | 基準額 | (37) | 0 | 0 | 0 | 0 | 0 | | | | |
| | 実繰入額 | (38) | 0 | 0 | 0 | 0 | 0 | | | | |
| (オ) 精神医療 | 基準額 | (39) | 0 | 0 | 0 | 0 | 95,188 | | | | |
| | 実繰入額 | (40) | 0 | 0 | 0 | 0 | 95,188 | | | | |
| (カ) 感染症医療 | 基準額 | (41) | 0 | 11,528 | 0 | 11,528 | 41,834 | | | | |
| | 実繰入額 | (42) | 0 | 11,528 | 0 | 11,528 | 32,783 | | | | |
| (キ) リハビリテー ション医療 | 基準額 | (43) | 70,923 | 10,570 | 100,478 | 181,971 | 354,548 | | | | |
| | 実繰入額 | (44) | 45,082 | 10,570 | 100,478 | 156,130 | 328,707 | | | | |
| (ク) 看 護 師 養 成 所 | 基準額 | (45) | 0 | 0 | 0 | 0 | 3,600 | | | | |
| | 実繰入額 | (46) | 0 | 0 | 0 | 0 | 3,600 | | | | |
| (ケ) 附属診療所 | 基準額 | (47) | 0 | 0 | 0 | 0 | 0 | | | | |
| | 実繰入額 | (48) | 0 | 0 | 0 | 0 | 0 | | | | |
| (コ) 高度医療 | 基準額 | (49) | 272,231 | 161,968 | 118,178 | 552,377 | 1,091,696 | | | | |
| | 実繰入額 | (50) | 203,388 | 161,968 | 118,178 | 483,534 | 1,022,853 | | | | |
| (サ) 小児医療 | 基準額 | (51) | 54,550 | 6,809 | 0 | 61,359 | 468,417 | | | | |
| | 実繰入額 | (52) | 23,912 | 6,809 | 0 | 30,721 | 437,779 | | | | |
| (シ) そ の 他 | 実繰入額 | (53) | 0 | 90,323 | 0 | 90,323 | 95,175 | | | | |
| | | (54) | | | | | | | | | |
| | | (55) | | | | | | | | | |
| 入 益 金 | (3) ア 他 会 計 繰 入 金 (D) | 基準額 | (56) | 0 | 0 | 0 | 0 | 0 | | | |
| | | 実繰入額 | (57) | 0 | 0 | 0 | 0 | 0 | | | |
| | (ア) 公立病院 改 革 の 推 進 経 費 | 基準額 | (58) | 0 | 0 | 0 | 0 | 0 | | | |
| | | 実繰入額 | (59) | 0 | 0 | 0 | 0 | 0 | | | |
| (イ) そ の 他 | 実繰入額 | (60) | 0 | 0 | 0 | 0 | 0 | | | | |
| 2. | (1) 他 会 計 出 資 金 (E) | 基準額 | (61) | 0 | 321,942 | 0 | 321,942 | 1,161,941 | | | |
| | | 実繰入額 | (62) | 0 | 0 | 0 | 0 | 121,284 | | | |
| | ア 建 設 改 良 (元 金) | 基準額 | (63) | 0 | 200,743 | 0 | 200,743 | 707,514 | | | |
| | | 実繰入額 | (64) | 0 | 0 | 0 | 0 | 95,820 | | | |

令和元年度 公営企業（法適用） 病院事業
40表 繰入金に関する調

(単位：千円)

| 項 | 目 | 行 | 列 番号 | 青梅市 | 町田市 | 日野市 | 稲城市 | 奥多摩町 | 八丈町 | 市町村 計 | |
|---|---------------------|----------------|---------|-----------|-----------|-----------|---------|---------|---------|-----------|---------|
| 資本 勘定 繰 入 金 | イ 建設改良 (建設改良費) | 基準額 | 02 | (1) | 330,818 | 0 | 0 | 0 | 2,410 | 0 | 333,228 |
| | | 実績入額 | | (2) | 21,600 | 0 | 0 | 0 | 3,864 | 0 | 25,464 |
| | ウ 公立病院改革 の推進経費 | 基準額 | | (3) | 0 | 0 | 0 | 0 | 0 | 0 | 0 |
| | | 実績入額 | | (4) | 0 | 0 | 0 | 0 | 0 | 0 | 0 |
| | エ その他 | 実績入額 | | (5) | 0 | 0 | 0 | 0 | 0 | 0 | 0 |
| | | 基準額 | | (6) | 0 | 525,517 | 0 | 325,491 | 0 | 71,823 | 922,831 |
| | (2) 他会計負担金 (F) | 実績入額 | | (7) | 0 | 0 | 0 | 30,000 | 0 | 71,823 | 101,823 |
| | | 基準額 | | (8) | 0 | 432,547 | 0 | 254,896 | 0 | 71,823 | 759,266 |
| | ア 建設改良 (元金) | 実績入額 | | (9) | 0 | 0 | 0 | 0 | 0 | 71,823 | 71,823 |
| | | 基準額 | | (10) | 0 | 92,970 | 0 | 70,595 | 0 | 0 | 163,565 |
| | イ 建設改良 (建設改良費) | 実績入額 | | (11) | 0 | 0 | 0 | 30,000 | 0 | 0 | 30,000 |
| | | 実績入額 | | (12) | 0 | 0 | 0 | 0 | 0 | 0 | 0 |
| | ウ その他 | 基準額 | | (13) | 0 | 0 | 0 | 0 | 0 | 0 | 0 |
| | | 実績入額 | | (14) | 0 | 0 | 0 | 0 | 0 | 0 | 0 |
| | (3) 他会計補助金 (G) | 基準額 | | (15) | | | | | | | |
| | | 実績入額 | | (16) | | | | | | | |
| | ア 災害復旧費 | 基準額 | | (17) | 0 | 0 | 0 | 0 | 0 | 0 | 0 |
| | | 実績入額 | | (18) | 0 | 0 | 0 | 0 | 0 | 0 | 0 |
| | イ 経営支援の活用 に要する経費 | 基準額 | | (19) | 0 | 0 | 0 | 0 | 0 | 0 | 0 |
| | | 実績入額 | | (20) | 0 | 0 | 0 | 0 | 0 | 0 | 0 |
| | ウ その他 | 実績入額 | | (21) | 0 | 0 | 0 | 0 | 0 | 0 | 0 |
| 基準額 | | | (22) | 1,479,689 | 1,644,518 | 999,951 | 998,176 | 85,546 | 384,179 | 5,592,059 | |
| 3. 繰入金計 (A)～(H) | 実績入額 | | (23) | 764,372 | 1,098,000 | 1,000,000 | 702,685 | 87,000 | 300,000 | 3,952,057 | |
| | 基準額 | | (24) | 0 | 0 | 0 | 0 | 0 | 0 | 0 | |
| 4. 実績入額が基準額を超える部分及 び繰出基準の事由以外の実績入額 | 収益勘定繰入金 医業収益 | 他会計負担金 | | (25) | 0 | 0 | 0 | 0 | 0 | 0 | |
| | | 他会計補助金 | | (26) | 4,852 | 0 | 49 | 0 | 0 | 0 | 4,901 |
| | 医業収益外 | 他会計負担金 | | (27) | | | | | | | |
| | | 他会計繰入金 | | (28) | 0 | 0 | 0 | 0 | 0 | 0 | 0 |
| | 資本勘定繰入金 | 他会計出資金 | | (29) | 0 | 0 | 0 | 0 | 4,590 | 0 | 4,590 |
| | | 他会計負担金 | | (30) | 0 | 0 | 0 | 0 | 0 | 0 | 0 |
| | | 他会計補助金 | | (31) | 0 | 0 | 0 | 0 | 0 | 0 | 0 |
| 合計 | | (32) | 4,852 | 0 | 49 | 0 | 4,590 | 0 | 9,491 | | |
| 5. 収益勘定 他会計借入金 | 繰出基準等に基づくもの | | (33) | 0 | 0 | 0 | 0 | 0 | 0 | 0 | |
| | その他 | | (34) | 0 | 0 | 0 | 0 | 0 | 0 | 0 | |
| 6. 資本勘定 他会計借入金(H) | 繰出基準等に基づくもの | | (35) | 0 | 0 | 0 | 0 | 0 | 0 | 0 | |
| | その他 | | (36) | 0 | 0 | 0 | 0 | 0 | 0 | 0 | |
| 7. 基準外繰入金合計 (02行) (32)+(34)+(36) | | | (37) | 4,852 | 0 | 49 | 0 | 4,590 | 0 | 9,491 | |
| 8. 「01行10列及び11列」 のうち保健・医療・ 福祉共同研修経費 | 基準額 | | (38) | 0 | 0 | 0 | 0 | 0 | 0 | 0 | |
| | 実績入額 | | (39) | 0 | 0 | 0 | 0 | 0 | 0 | 0 | |
| 9. 「01行33列及び34列」 のうち遠隔医療ス テム運営費 | 基準額 | | (40) | 0 | 0 | 0 | 0 | 0 | 0 | 0 | |
| | 実績入額 | | (41) | 0 | 0 | 0 | 0 | 0 | 0 | 0 | |
| 10. 「01行49列及び50列」 のうち周産期医療分 | 基準額 | | (42) | 27,134 | 105,516 | 0 | 82,949 | 0 | 0 | 215,599 | |
| | 実績入額 | | (43) | 27,134 | 105,516 | 0 | 82,949 | 0 | 0 | 215,599 | |
| 11. 資本勘定繰入金のうち 高度医療分 | (1) 他会計資金 | ア 建設改良 (元金) | 基準額 | (44) | 0 | 0 | 0 | 0 | 0 | 0 | 0 |
| | | 実績入額 | (45) | 0 | 0 | 0 | 0 | 0 | 0 | 0 | |
| | イ 建設改良 (建設改良費) | 基準額 | (46) | 0 | 0 | 0 | 0 | 0 | 0 | 0 | |
| | | 実績入額 | (47) | 0 | 0 | 0 | 0 | 0 | 0 | 0 | |
| | (2) 他会計負担 | ア 建設改良 (元金) | 基準額 | (48) | 0 | 0 | 0 | 0 | 0 | 0 | 0 |
| | | 実績入額 | (49) | 0 | 0 | 0 | 0 | 0 | 0 | 0 | |
| | イ 建設改良 (建設改良費) | 基準額 | (50) | 0 | 0 | 0 | 27,662 | 0 | 0 | 27,662 | |
| | | 実績入額 | (51) | 0 | 0 | 0 | 27,662 | 0 | 0 | 27,662 | |
| | (3) 他会計補助金 | 基準額 | (52) | 0 | 0 | 0 | 0 | 0 | 0 | 0 | |
| | | 実績入額 | (53) | 0 | 0 | 0 | 0 | 0 | 0 | 0 | |
| 繰入金計 (1) + (2) + (3) | 基準額 | (54) | 0 | 0 | 0 | 27,662 | 0 | 0 | 27,662 | | |
| | 実績入額 | (55) | 0 | 0 | 0 | 27,662 | 0 | 0 | 27,662 | | |
| 12. その他 内訳 | 収益勘定繰入金 | 基準内 | (56) | 0 | 0 | 0 | 0 | 0 | 0 | 0 | |
| | | 基準外 | (57) | 4,852 | 0 | 0 | 0 | 0 | 0 | 4,852 | |
| | 資本勘定繰入金 | 基準内 | (58) | 0 | 0 | 0 | 0 | 0 | 0 | 0 | |
| | | 基準外 | (59) | 0 | 0 | 0 | 0 | 0 | 0 | 0 | |

令和元年度 公営企業（法適用） 病院事業
40表 繰入金に関する調

(単位：千円)

| 項 | 目 | 行 | 列 番 号 | 阿伎留病院 企業団 | 昭和病院 企業団 | 福生病院 組合 | 一部事務組合 計 | 合計 | |
|---|-------------------|-----------------|-------------|--------------|-------------|------------|-------------|-----------|---------|
| 資 | イ 建設改良 (建設改良費) | 基準額 | 012 | 0 | 121,199 | 0 | 121,199 | 454,427 | |
| | | 実繰入額 | | 0 | 0 | 0 | 0 | 25,464 | |
| 本 | ウ 公立病院改革 の推進経費 | 基準額 | | 0 | 0 | 0 | 0 | | |
| | | 実繰入額 | | 0 | 0 | 0 | 0 | 0 | |
| エ | そ の 他 | 基準額 | | 0 | 0 | 0 | 0 | | |
| | | 実繰入額 | | 0 | 0 | 0 | 0 | | |
| (2) | 他会計負担金 (F) | 基準額 | | 341,489 | 0 | 165,692 | 507,181 | 1,430,012 | |
| | | 実繰入額 | | 336,122 | 0 | 165,692 | 501,814 | 603,637 | |
| 勘 | ア 建設改良 (元 金) | 基準額 | | 336,122 | 0 | 165,692 | 501,814 | 1,261,080 | |
| | | 実繰入額 | | 336,122 | 0 | 165,692 | 501,814 | | |
| イ | 建設改良 (建設改良費) | 基準額 | | 5,367 | 0 | 0 | 5,367 | 168,932 | |
| | | 実繰入額 | | 0 | 0 | 0 | 0 | 30,000 | |
| ウ | そ の 他 | 基準額 | | 0 | 0 | 0 | 0 | 0 | |
| | | 実繰入額 | | 0 | 0 | 0 | 0 | 0 | |
| (3) | 他会計補助金 (G) | 基準額 | | 0 | 0 | 0 | 0 | 0 | |
| | | 実繰入額 | | 0 | 0 | 157,370 | 157,370 | | |
| 入 | ア 災害復旧費 | 基準額 | | 0 | 0 | 0 | 0 | 0 | |
| | | 実繰入額 | | 0 | 0 | 0 | 0 | 0 | |
| イ | 経営支援の活用 に要する経費 | 基準額 | | 0 | 0 | 0 | 0 | 0 | |
| | | 実繰入額 | | 0 | 0 | 0 | 0 | 0 | |
| ウ | そ の 他 | 基準額 | | 0 | 0 | 0 | 0 | 0 | |
| | | 実繰入額 | | 0 | 0 | 157,370 | 157,370 | 157,370 | |
| 3. 繰入金計 | | 基準額 | | 1,191,375 | 1,976,875 | 856,082 | 4,024,332 | 9,616,391 | |
| | | 実繰入額 | | 1,053,639 | 1,532,871 | 1,101,588 | 3,688,098 | 7,640,155 | |
| 4. 実繰入額が基準額を超える部分及 | 繰入金 | 収益勘定繰入金 | | 0 | 0 | 0 | 0 | 0 | |
| | | 医業収益 | 他会計負担金 | | 0 | 0 | 0 | 0 | |
| | | 医業外 | 他会計補助金 | | 0 | 87,980 | 87,980 | 87,980 | |
| | | | 他会計負担金 | | 0 | 90,323 | 156 | 90,479 | 95,380 |
| | | 特別利益 | 他会計繰入金 | | 0 | 0 | 0 | 0 | |
| | | 資本勘定繰入金 | 他会計出資金 | | 0 | 0 | 0 | 0 | |
| | | | 他会計負担金 | | 0 | 0 | 0 | 0 | |
| | | | 他会計補助金 | | 0 | 0 | 157,370 | 157,370 | 157,370 |
| | | 合計 | | | 0 | 90,323 | 245,506 | 335,829 | 345,320 |
| | | 5. 収益勘定他会計借入金 | 繰出基準等に基づくもの | | 0 | 0 | 0 | 0 | 0 |
| | そ の 他 | | 0 | 0 | 0 | 0 | 0 | | |
| 6. 資本勘定他会計借入金(H) | 繰出基準等に基づくもの | | 0 | 0 | 0 | 0 | 0 | | |
| | そ の 他 | | 0 | 0 | 0 | 0 | 0 | | |
| 7. 基準外繰入金合計 (02行) (32)+(34)+(36) | | | | 0 | 90,323 | 245,506 | 335,829 | 345,320 | |
| 8. 「01行10列及び11列」 のうち保健・医療・ 福祉共同研修経費 | | 基準額 | | 0 | 0 | 0 | 0 | 0 | |
| | | 実繰入額 | | 0 | 0 | 0 | 0 | 0 | |
| 9. 「01行33列及び34列」 のうち遠隔医療シス テム運営費 | | 基準額 | | 0 | 0 | 0 | 0 | 0 | |
| | | 実繰入額 | | 0 | 0 | 0 | 0 | 0 | |
| 10. 「01行49列及び50列」 のうち周産期医療分 | | 基準額 | | 175,731 | 86,727 | 86,175 | 348,633 | 564,232 | |
| | | 実繰入額 | | 124,455 | 86,727 | 86,175 | 297,357 | 512,956 | |
| 11. 資本勘定繰入金のうち 高度医療分 | (1) 他会計出資計金 | ア 建設改良 (元 金) | 基準額 | 0 | 0 | 0 | 0 | 0 | |
| | | | 実繰入額 | 0 | 0 | 0 | 0 | 0 | |
| | イ 建設改良 (建設改良費) | 基準額 | | 0 | 81,184 | 0 | 81,184 | 81,184 | |
| | | 実繰入額 | | 0 | 0 | 0 | 0 | 0 | |
| | (2) 他会計負担 | ア 建設改良 (元 金) | 基準額 | | 336,122 | 0 | 0 | 336,122 | 336,122 |
| | | 実繰入額 | | 336,122 | 0 | 0 | 336,122 | 336,122 | |
| | イ 建設改良 (建設改良費) | 基準額 | | 5,367 | 0 | 0 | 5,367 | 33,029 | |
| | | 実繰入額 | | 0 | 0 | 0 | 0 | 27,662 | |
| | (3) 他会計補助金 | | 基準額 | | 0 | 0 | 0 | 0 | |
| | | | 実繰入額 | | 0 | 0 | 0 | 0 | |
| 繰入金計 (1) + (2) + (3) | | 基準額 | | 341,489 | 81,184 | 0 | 422,673 | 450,335 | |
| | | 実繰入額 | | 336,122 | 0 | 0 | 336,122 | 363,784 | |
| 12. その他 内訳 | 収益勘定繰入金 | 基準内 | | 0 | 0 | 0 | 0 | 0 | |
| | | 基準外 | | 0 | 90,323 | 81,448 | 171,771 | 176,623 | |
| | 資本勘定繰入金 | 基準内 | | 0 | 0 | 0 | 0 | 0 | |
| | | 基準外 | | 0 | 0 | 157,370 | 157,370 | 157,370 | |

令和元年度 公営企業（法適用） 病院事業
45表 企業債年度別償還状況調

(単位：千円)

| 行 | 列 | 項 目 | 青梅市 | 町田市 | 日野市 | 稲城市 | 奥多摩町 | 八丈町 | 市町村計 |
|---|----|----------------|---------|---------|---------|---------|-------|---------|-----------|
| 1 | 12 | 令和2年度 元金合計 | 848,717 | 759,530 | 517,530 | 531,778 | 4,854 | 167,546 | 2,829,955 |
| 1 | 1 | 政府資金 財政融資 元金 | 397,246 | 759,530 | 426,959 | 353,818 | 4,854 | 167,546 | 2,109,953 |
| 1 | 2 | 政府資金 郵貯 元金 | 0 | 0 | 0 | 0 | 0 | 0 | 0 |
| 1 | 3 | 政府資金 簡保 元金 | 0 | 0 | 0 | 0 | 0 | 0 | 0 |
| 1 | 4 | 地方公共団体金融機構 元金 | 451,471 | 0 | 90,571 | 177,960 | 0 | 0 | 720,002 |
| 1 | 5 | 市中銀行 元金 | 0 | 0 | 0 | 0 | 0 | 0 | 0 |
| 1 | 6 | 市中銀行以外の金融機関 元金 | 0 | 0 | 0 | 0 | 0 | 0 | 0 |
| 1 | 7 | 市場公募債 元金 | 0 | 0 | 0 | 0 | 0 | 0 | 0 |
| 1 | 8 | 共済組合 元金 | 0 | 0 | 0 | 0 | 0 | 0 | 0 |
| 1 | 9 | 政府保証付外債 元金 | 0 | 0 | 0 | 0 | 0 | 0 | 0 |
| 1 | 10 | 交付公債 元金 | 0 | 0 | 0 | 0 | 0 | 0 | 0 |
| 1 | 11 | その他 元金 | 0 | 0 | 0 | 0 | 0 | 0 | 0 |
| 2 | 12 | 令和2年度 利子合計 | 80,215 | 203,596 | 105,208 | 65,249 | 956 | 20,194 | 475,418 |
| 2 | 1 | 政府資金 財政融資 利子 | 79,846 | 203,596 | 83,673 | 64,366 | 956 | 20,194 | 452,631 |
| 2 | 2 | 政府資金 郵貯 利子 | 0 | 0 | 0 | 0 | 0 | 0 | 0 |
| 2 | 3 | 政府資金 簡保 利子 | 0 | 0 | 0 | 0 | 0 | 0 | 0 |
| 2 | 4 | 地方公共団体金融機構 利子 | 369 | 0 | 21,535 | 883 | 0 | 0 | 22,787 |
| 2 | 5 | 市中銀行 利子 | 0 | 0 | 0 | 0 | 0 | 0 | 0 |
| 2 | 6 | 市中銀行以外の金融機関 利子 | 0 | 0 | 0 | 0 | 0 | 0 | 0 |
| 2 | 7 | 市場公募債 利子 | 0 | 0 | 0 | 0 | 0 | 0 | 0 |
| 2 | 8 | 共済組合 利子 | 0 | 0 | 0 | 0 | 0 | 0 | 0 |
| 2 | 9 | 政府保証付外債 利子 | 0 | 0 | 0 | 0 | 0 | 0 | 0 |
| 2 | 10 | 交付公債 利子 | 0 | 0 | 0 | 0 | 0 | 0 | 0 |
| 2 | 11 | その他 利子 | 0 | 0 | 0 | 0 | 0 | 0 | 0 |
| 3 | 12 | 令和3年度 元金合計 | 623,891 | 735,421 | 538,127 | 489,292 | 5,008 | 182,682 | 2,574,421 |
| 3 | 1 | 政府資金 財政融資 元金 | 392,071 | 735,421 | 445,553 | 361,605 | 5,008 | 182,682 | 2,122,340 |
| 3 | 2 | 政府資金 郵貯 元金 | 0 | 0 | 0 | 0 | 0 | 0 | 0 |
| 3 | 3 | 政府資金 簡保 元金 | 0 | 0 | 0 | 0 | 0 | 0 | 0 |
| 3 | 4 | 地方公共団体金融機構 元金 | 231,820 | 0 | 92,574 | 127,687 | 0 | 0 | 452,081 |
| 3 | 5 | 市中銀行 元金 | 0 | 0 | 0 | 0 | 0 | 0 | 0 |
| 3 | 6 | 市中銀行以外の金融機関 元金 | 0 | 0 | 0 | 0 | 0 | 0 | 0 |
| 3 | 7 | 市場公募債 元金 | 0 | 0 | 0 | 0 | 0 | 0 | 0 |
| 3 | 8 | 共済組合 元金 | 0 | 0 | 0 | 0 | 0 | 0 | 0 |
| 3 | 9 | 政府保証付外債 元金 | 0 | 0 | 0 | 0 | 0 | 0 | 0 |
| 3 | 10 | 交付公債 元金 | 0 | 0 | 0 | 0 | 0 | 0 | 0 |
| 3 | 11 | その他 元金 | 0 | 0 | 0 | 0 | 0 | 0 | 0 |
| 4 | 12 | 令和3年度 利子合計 | 71,229 | 189,714 | 96,465 | 57,332 | 801 | 17,516 | 433,057 |
| 4 | 1 | 政府資金 財政融資 利子 | 71,193 | 189,714 | 76,933 | 56,579 | 801 | 17,516 | 412,736 |
| 4 | 2 | 政府資金 郵貯 利子 | 0 | 0 | 0 | 0 | 0 | 0 | 0 |
| 4 | 3 | 政府資金 簡保 利子 | 0 | 0 | 0 | 0 | 0 | 0 | 0 |
| 4 | 4 | 地方公共団体金融機構 利子 | 36 | 0 | 19,532 | 753 | 0 | 0 | 20,321 |
| 4 | 5 | 市中銀行 利子 | 0 | 0 | 0 | 0 | 0 | 0 | 0 |
| 4 | 6 | 市中銀行以外の金融機関 利子 | 0 | 0 | 0 | 0 | 0 | 0 | 0 |
| 4 | 7 | 市場公募債 利子 | 0 | 0 | 0 | 0 | 0 | 0 | 0 |
| 4 | 8 | 共済組合 利子 | 0 | 0 | 0 | 0 | 0 | 0 | 0 |
| 4 | 9 | 政府保証付外債 利子 | 0 | 0 | 0 | 0 | 0 | 0 | 0 |
| 4 | 10 | 交付公債 利子 | 0 | 0 | 0 | 0 | 0 | 0 | 0 |
| 4 | 11 | その他 利子 | 0 | 0 | 0 | 0 | 0 | 0 | 0 |
| 5 | 12 | 令和4年度 元金合計 | 601,887 | 735,300 | 528,535 | 465,717 | 5,167 | 179,126 | 2,515,732 |
| 5 | 1 | 政府資金 財政融資 元金 | 400,767 | 735,300 | 433,913 | 369,566 | 5,167 | 179,126 | 2,123,839 |
| 5 | 2 | 政府資金 郵貯 元金 | 0 | 0 | 0 | 0 | 0 | 0 | 0 |
| 5 | 3 | 政府資金 簡保 元金 | 0 | 0 | 0 | 0 | 0 | 0 | 0 |
| 5 | 4 | 地方公共団体金融機構 元金 | 201,120 | 0 | 94,622 | 96,151 | 0 | 0 | 391,893 |
| 5 | 5 | 市中銀行 元金 | 0 | 0 | 0 | 0 | 0 | 0 | 0 |
| 5 | 6 | 市中銀行以外の金融機関 元金 | 0 | 0 | 0 | 0 | 0 | 0 | 0 |
| 5 | 7 | 市場公募債 元金 | 0 | 0 | 0 | 0 | 0 | 0 | 0 |
| 5 | 8 | 共済組合 元金 | 0 | 0 | 0 | 0 | 0 | 0 | 0 |
| 5 | 9 | 政府保証付外債 元金 | 0 | 0 | 0 | 0 | 0 | 0 | 0 |
| 5 | 10 | 交付公債 元金 | 0 | 0 | 0 | 0 | 0 | 0 | 0 |
| 5 | 11 | その他 元金 | 0 | 0 | 0 | 0 | 0 | 0 | 0 |
| 6 | 12 | 令和4年度 利子合計 | 62,518 | 175,807 | 87,553 | 49,299 | 642 | 14,777 | 390,596 |
| 6 | 1 | 政府資金 財政融資 利子 | 62,498 | 175,807 | 70,069 | 48,618 | 642 | 14,777 | 372,411 |
| 6 | 2 | 政府資金 郵貯 利子 | 0 | 0 | 0 | 0 | 0 | 0 | 0 |
| 6 | 3 | 政府資金 簡保 利子 | 0 | 0 | 0 | 0 | 0 | 0 | 0 |
| 6 | 4 | 地方公共団体金融機構 利子 | 20 | 0 | 17,484 | 681 | 0 | 0 | 18,185 |
| 6 | 5 | 市中銀行 利子 | 0 | 0 | 0 | 0 | 0 | 0 | 0 |
| 6 | 6 | 市中銀行以外の金融機関 利子 | 0 | 0 | 0 | 0 | 0 | 0 | 0 |
| 6 | 7 | 市場公募債 利子 | 0 | 0 | 0 | 0 | 0 | 0 | 0 |
| 6 | 8 | 共済組合 利子 | 0 | 0 | 0 | 0 | 0 | 0 | 0 |
| 6 | 9 | 政府保証付外債 利子 | 0 | 0 | 0 | 0 | 0 | 0 | 0 |
| 6 | 10 | 交付公債 利子 | 0 | 0 | 0 | 0 | 0 | 0 | 0 |
| 6 | 11 | その他 利子 | 0 | 0 | 0 | 0 | 0 | 0 | 0 |

令和元年度 公営企業（法適用） 病院事業
45表 企業債年度別償還状況調

(単位：千円)

| 行 | 列 | 項 目 | 青梅市 | 町田市 | 日野市 | 稲城市 | 奥多摩町 | 八丈町 | 市町村計 |
|----|----|----------------|---------|---------|---------|---------|-------|---------|-----------|
| 7 | 12 | 令和5年度 元金合計 | 556,614 | 740,111 | 516,372 | 437,917 | 5,331 | 162,020 | 2,418,365 |
| 7 | 1 | 政府資金 財政融資 元金 | 409,674 | 740,111 | 419,657 | 377,704 | 5,331 | 162,020 | 2,114,497 |
| 7 | 2 | 政府資金 郵貯 元金 | 0 | 0 | 0 | 0 | 0 | 0 | 0 |
| 7 | 3 | 政府資金 簡保 元金 | 0 | 0 | 0 | 0 | 0 | 0 | 0 |
| 7 | 4 | 地方公共団体金融機構 元金 | 146,940 | 0 | 96,715 | 60,213 | 0 | 0 | 303,868 |
| 7 | 5 | 市中銀行 元金 | 0 | 0 | 0 | 0 | 0 | 0 | 0 |
| 7 | 6 | 市中銀行以外の金融機関 元金 | 0 | 0 | 0 | 0 | 0 | 0 | 0 |
| 7 | 7 | 市場公募債 元金 | 0 | 0 | 0 | 0 | 0 | 0 | 0 |
| 7 | 8 | 共済組合 元金 | 0 | 0 | 0 | 0 | 0 | 0 | 0 |
| 7 | 9 | 政府保証付外債 元金 | 0 | 0 | 0 | 0 | 0 | 0 | 0 |
| 7 | 10 | 交付公債 元金 | 0 | 0 | 0 | 0 | 0 | 0 | 0 |
| 7 | 11 | その他 元金 | 0 | 0 | 0 | 0 | 0 | 0 | 0 |
| 8 | 12 | 令和5年度 利子合計 | 53,598 | 161,614 | 78,462 | 41,092 | 478 | 12,074 | 347,318 |
| 8 | 1 | 政府資金 財政融資 利子 | 53,590 | 161,614 | 63,071 | 40,480 | 478 | 12,074 | 331,307 |
| 8 | 2 | 政府資金 郵貯 利子 | 0 | 0 | 0 | 0 | 0 | 0 | 0 |
| 8 | 3 | 政府資金 簡保 利子 | 0 | 0 | 0 | 0 | 0 | 0 | 0 |
| 8 | 4 | 地方公共団体金融機構 利子 | 8 | 0 | 15,391 | 612 | 0 | 0 | 16,011 |
| 8 | 5 | 市中銀行 利子 | 0 | 0 | 0 | 0 | 0 | 0 | 0 |
| 8 | 6 | 市中銀行以外の金融機関 利子 | 0 | 0 | 0 | 0 | 0 | 0 | 0 |
| 8 | 7 | 市場公募債 利子 | 0 | 0 | 0 | 0 | 0 | 0 | 0 |
| 8 | 8 | 共済組合 利子 | 0 | 0 | 0 | 0 | 0 | 0 | 0 |
| 8 | 9 | 政府保証付外債 利子 | 0 | 0 | 0 | 0 | 0 | 0 | 0 |
| 8 | 10 | 交付公債 利子 | 0 | 0 | 0 | 0 | 0 | 0 | 0 |
| 8 | 11 | その他 利子 | 0 | 0 | 0 | 0 | 0 | 0 | 0 |
| 9 | 12 | 令和6年度 元金合計 | 499,921 | 754,596 | 496,392 | 417,997 | 5,501 | 144,825 | 2,319,232 |
| 9 | 1 | 政府資金 財政融資 元金 | 418,801 | 754,596 | 397,537 | 386,023 | 5,501 | 144,825 | 2,107,283 |
| 9 | 2 | 政府資金 郵貯 元金 | 0 | 0 | 0 | 0 | 0 | 0 | 0 |
| 9 | 3 | 政府資金 簡保 元金 | 0 | 0 | 0 | 0 | 0 | 0 | 0 |
| 9 | 4 | 地方公共団体金融機構 元金 | 81,120 | 0 | 98,855 | 31,974 | 0 | 0 | 211,949 |
| 9 | 5 | 市中銀行 元金 | 0 | 0 | 0 | 0 | 0 | 0 | 0 |
| 9 | 6 | 市中銀行以外の金融機関 元金 | 0 | 0 | 0 | 0 | 0 | 0 | 0 |
| 9 | 7 | 市場公募債 元金 | 0 | 0 | 0 | 0 | 0 | 0 | 0 |
| 9 | 8 | 共済組合 元金 | 0 | 0 | 0 | 0 | 0 | 0 | 0 |
| 9 | 9 | 政府保証付外債 元金 | 0 | 0 | 0 | 0 | 0 | 0 | 0 |
| 9 | 10 | 交付公債 元金 | 0 | 0 | 0 | 0 | 0 | 0 | 0 |
| 9 | 11 | その他 元金 | 0 | 0 | 0 | 0 | 0 | 0 | 0 |
| 10 | 12 | 令和6年度 利子合計 | 44,464 | 147,129 | 69,185 | 32,706 | 309 | 9,583 | 303,376 |
| 10 | 1 | 政府資金 財政融資 利子 | 44,463 | 147,129 | 55,934 | 32,161 | 309 | 9,583 | 289,579 |
| 10 | 2 | 政府資金 郵貯 利子 | 0 | 0 | 0 | 0 | 0 | 0 | 0 |
| 10 | 3 | 政府資金 簡保 利子 | 0 | 0 | 0 | 0 | 0 | 0 | 0 |
| 10 | 4 | 地方公共団体金融機構 利子 | 1 | 0 | 13,251 | 545 | 0 | 0 | 13,797 |
| 10 | 5 | 市中銀行 利子 | 0 | 0 | 0 | 0 | 0 | 0 | 0 |
| 10 | 6 | 市中銀行以外の金融機関 利子 | 0 | 0 | 0 | 0 | 0 | 0 | 0 |
| 10 | 7 | 市場公募債 利子 | 0 | 0 | 0 | 0 | 0 | 0 | 0 |
| 10 | 8 | 共済組合 利子 | 0 | 0 | 0 | 0 | 0 | 0 | 0 |
| 10 | 9 | 政府保証付外債 利子 | 0 | 0 | 0 | 0 | 0 | 0 | 0 |
| 10 | 10 | 交付公債 利子 | 0 | 0 | 0 | 0 | 0 | 0 | 0 |
| 10 | 11 | その他 利子 | 0 | 0 | 0 | 0 | 0 | 0 | 0 |
| 11 | 12 | 令和7年度 元金合計 | 392,964 | 769,379 | 486,854 | 398,042 | 5,675 | 132,515 | 2,185,429 |
| 11 | 1 | 政府資金 財政融資 元金 | 392,964 | 769,379 | 385,813 | 394,528 | 5,675 | 132,515 | 2,080,874 |
| 11 | 2 | 政府資金 郵貯 元金 | 0 | 0 | 0 | 0 | 0 | 0 | 0 |
| 11 | 3 | 政府資金 簡保 元金 | 0 | 0 | 0 | 0 | 0 | 0 | 0 |
| 11 | 4 | 地方公共団体金融機構 元金 | 0 | 0 | 101,041 | 3,514 | 0 | 0 | 104,555 |
| 11 | 5 | 市中銀行 元金 | 0 | 0 | 0 | 0 | 0 | 0 | 0 |
| 11 | 6 | 市中銀行以外の金融機関 元金 | 0 | 0 | 0 | 0 | 0 | 0 | 0 |
| 11 | 7 | 市場公募債 元金 | 0 | 0 | 0 | 0 | 0 | 0 | 0 |
| 11 | 8 | 共済組合 元金 | 0 | 0 | 0 | 0 | 0 | 0 | 0 |
| 11 | 9 | 政府保証付外債 元金 | 0 | 0 | 0 | 0 | 0 | 0 | 0 |
| 11 | 10 | 交付公債 元金 | 0 | 0 | 0 | 0 | 0 | 0 | 0 |
| 11 | 11 | その他 元金 | 0 | 0 | 0 | 0 | 0 | 0 | 0 |
| 12 | 12 | 令和7年度 利子合計 | 35,516 | 132,346 | 59,722 | 24,134 | 135 | 7,046 | 258,899 |
| 12 | 1 | 政府資金 財政融資 利子 | 35,516 | 132,346 | 48,657 | 23,656 | 135 | 7,046 | 247,356 |
| 12 | 2 | 政府資金 郵貯 利子 | 0 | 0 | 0 | 0 | 0 | 0 | 0 |
| 12 | 3 | 政府資金 簡保 利子 | 0 | 0 | 0 | 0 | 0 | 0 | 0 |
| 12 | 4 | 地方公共団体金融機構 利子 | 0 | 0 | 11,065 | 478 | 0 | 0 | 11,543 |
| 12 | 5 | 市中銀行 利子 | 0 | 0 | 0 | 0 | 0 | 0 | 0 |
| 12 | 6 | 市中銀行以外の金融機関 利子 | 0 | 0 | 0 | 0 | 0 | 0 | 0 |
| 12 | 7 | 市場公募債 利子 | 0 | 0 | 0 | 0 | 0 | 0 | 0 |
| 12 | 8 | 共済組合 利子 | 0 | 0 | 0 | 0 | 0 | 0 | 0 |
| 12 | 9 | 政府保証付外債 利子 | 0 | 0 | 0 | 0 | 0 | 0 | 0 |
| 12 | 10 | 交付公債 利子 | 0 | 0 | 0 | 0 | 0 | 0 | 0 |
| 12 | 11 | その他 利子 | 0 | 0 | 0 | 0 | 0 | 0 | 0 |

令和元年度 公営企業（法適用） 病院事業
45表 企業債年度別償還状況調

(単位：千円)

| 行 | 列 | 項 目 | 青梅市 | 町田市 | 日野市 | 稲城市 | 奥多摩町 | 八丈町 | 市町村計 |
|----|----|----------------|---------|---------|---------|---------|------|---------|-----------|
| 13 | 12 | 令和8年度 元金合計 | 397,236 | 784,468 | 496,512 | 400,691 | 0 | 123,261 | 2,202,168 |
| 13 | 1 | 政府資金 財政融資 元金 | 397,236 | 784,468 | 393,236 | 397,110 | 0 | 123,261 | 2,095,311 |
| 13 | 2 | 政府資金 郵貯 元金 | 0 | 0 | 0 | 0 | 0 | 0 | 0 |
| 13 | 3 | 政府資金 簡保 元金 | 0 | 0 | 0 | 0 | 0 | 0 | 0 |
| 13 | 4 | 地方公共団体金融機構 元金 | 0 | 0 | 103,276 | 3,581 | 0 | 0 | 106,857 |
| 13 | 5 | 市中銀行 元金 | 0 | 0 | 0 | 0 | 0 | 0 | 0 |
| 13 | 6 | 市中銀行以外の金融機関 元金 | 0 | 0 | 0 | 0 | 0 | 0 | 0 |
| 13 | 7 | 市場公募債 元金 | 0 | 0 | 0 | 0 | 0 | 0 | 0 |
| 13 | 8 | 共済組合 元金 | 0 | 0 | 0 | 0 | 0 | 0 | 0 |
| 13 | 9 | 政府保証付外債 元金 | 0 | 0 | 0 | 0 | 0 | 0 | 0 |
| 13 | 10 | 交付公債 元金 | 0 | 0 | 0 | 0 | 0 | 0 | 0 |
| 13 | 11 | その他 元金 | 0 | 0 | 0 | 0 | 0 | 0 | 0 |
| 14 | 12 | 令和8年度 利子合計 | 27,603 | 117,257 | 50,063 | 15,419 | 0 | 4,467 | 214,809 |
| 14 | 1 | 政府資金 財政融資 利子 | 27,603 | 117,257 | 41,234 | 15,008 | 0 | 4,467 | 205,569 |
| 14 | 2 | 政府資金 郵貯 利子 | 0 | 0 | 0 | 0 | 0 | 0 | 0 |
| 14 | 3 | 政府資金 簡保 利子 | 0 | 0 | 0 | 0 | 0 | 0 | 0 |
| 14 | 4 | 地方公共団体金融機構 利子 | 0 | 0 | 8,829 | 411 | 0 | 0 | 9,240 |
| 14 | 5 | 市中銀行 利子 | 0 | 0 | 0 | 0 | 0 | 0 | 0 |
| 14 | 6 | 市中銀行以外の金融機関 利子 | 0 | 0 | 0 | 0 | 0 | 0 | 0 |
| 14 | 7 | 市場公募債 利子 | 0 | 0 | 0 | 0 | 0 | 0 | 0 |
| 14 | 8 | 共済組合 利子 | 0 | 0 | 0 | 0 | 0 | 0 | 0 |
| 14 | 9 | 政府保証付外債 利子 | 0 | 0 | 0 | 0 | 0 | 0 | 0 |
| 14 | 10 | 交付公債 利子 | 0 | 0 | 0 | 0 | 0 | 0 | 0 |
| 14 | 11 | その他 利子 | 0 | 0 | 0 | 0 | 0 | 0 | 0 |
| 15 | 12 | 令和9年度 元金合計 | 382,622 | 799,868 | 506,369 | 363,091 | 0 | 119,163 | 2,171,113 |
| 15 | 1 | 政府資金 財政融資 元金 | 382,622 | 799,868 | 400,808 | 359,442 | 0 | 119,163 | 2,061,903 |
| 15 | 2 | 政府資金 郵貯 元金 | 0 | 0 | 0 | 0 | 0 | 0 | 0 |
| 15 | 3 | 政府資金 簡保 元金 | 0 | 0 | 0 | 0 | 0 | 0 | 0 |
| 15 | 4 | 地方公共団体金融機構 元金 | 0 | 0 | 105,561 | 3,649 | 0 | 0 | 109,210 |
| 15 | 5 | 市中銀行 元金 | 0 | 0 | 0 | 0 | 0 | 0 | 0 |
| 15 | 6 | 市中銀行以外の金融機関 元金 | 0 | 0 | 0 | 0 | 0 | 0 | 0 |
| 15 | 7 | 市場公募債 元金 | 0 | 0 | 0 | 0 | 0 | 0 | 0 |
| 15 | 8 | 共済組合 元金 | 0 | 0 | 0 | 0 | 0 | 0 | 0 |
| 15 | 9 | 政府保証付外債 元金 | 0 | 0 | 0 | 0 | 0 | 0 | 0 |
| 15 | 10 | 交付公債 元金 | 0 | 0 | 0 | 0 | 0 | 0 | 0 |
| 15 | 11 | その他 元金 | 0 | 0 | 0 | 0 | 0 | 0 | 0 |
| 16 | 12 | 令和9年度 利子合計 | 19,682 | 101,857 | 40,207 | 6,978 | 0 | 1,887 | 170,611 |
| 16 | 1 | 政府資金 財政融資 利子 | 19,682 | 101,857 | 33,662 | 6,635 | 0 | 1,887 | 163,723 |
| 16 | 2 | 政府資金 郵貯 利子 | 0 | 0 | 0 | 0 | 0 | 0 | 0 |
| 16 | 3 | 政府資金 簡保 利子 | 0 | 0 | 0 | 0 | 0 | 0 | 0 |
| 16 | 4 | 地方公共団体金融機構 利子 | 0 | 0 | 6,545 | 343 | 0 | 0 | 6,888 |
| 16 | 5 | 市中銀行 利子 | 0 | 0 | 0 | 0 | 0 | 0 | 0 |
| 16 | 6 | 市中銀行以外の金融機関 利子 | 0 | 0 | 0 | 0 | 0 | 0 | 0 |
| 16 | 7 | 市場公募債 利子 | 0 | 0 | 0 | 0 | 0 | 0 | 0 |
| 16 | 8 | 共済組合 利子 | 0 | 0 | 0 | 0 | 0 | 0 | 0 |
| 16 | 9 | 政府保証付外債 利子 | 0 | 0 | 0 | 0 | 0 | 0 | 0 |
| 16 | 10 | 交付公債 利子 | 0 | 0 | 0 | 0 | 0 | 0 | 0 |
| 16 | 11 | その他 利子 | 0 | 0 | 0 | 0 | 0 | 0 | 0 |
| 17 | 12 | 令和10年度 元金合計 | 378,548 | 771,417 | 516,427 | 11,405 | 0 | 862 | 1,678,659 |
| 17 | 1 | 政府資金 財政融資 元金 | 378,548 | 771,417 | 408,531 | 7,686 | 0 | 862 | 1,567,044 |
| 17 | 2 | 政府資金 郵貯 元金 | 0 | 0 | 0 | 0 | 0 | 0 | 0 |
| 17 | 3 | 政府資金 簡保 元金 | 0 | 0 | 0 | 0 | 0 | 0 | 0 |
| 17 | 4 | 地方公共団体金融機構 元金 | 0 | 0 | 107,896 | 3,719 | 0 | 0 | 111,615 |
| 17 | 5 | 市中銀行 元金 | 0 | 0 | 0 | 0 | 0 | 0 | 0 |
| 17 | 6 | 市中銀行以外の金融機関 元金 | 0 | 0 | 0 | 0 | 0 | 0 | 0 |
| 17 | 7 | 市場公募債 元金 | 0 | 0 | 0 | 0 | 0 | 0 | 0 |
| 17 | 8 | 共済組合 元金 | 0 | 0 | 0 | 0 | 0 | 0 | 0 |
| 17 | 9 | 政府保証付外債 元金 | 0 | 0 | 0 | 0 | 0 | 0 | 0 |
| 17 | 10 | 交付公債 元金 | 0 | 0 | 0 | 0 | 0 | 0 | 0 |
| 17 | 11 | その他 元金 | 0 | 0 | 0 | 0 | 0 | 0 | 0 |
| 18 | 12 | 令和10年度 利子合計 | 11,987 | 86,369 | 30,149 | 1,205 | 0 | 19 | 129,729 |
| 18 | 1 | 政府資金 財政融資 利子 | 11,987 | 86,369 | 25,939 | 932 | 0 | 19 | 125,246 |
| 18 | 2 | 政府資金 郵貯 利子 | 0 | 0 | 0 | 0 | 0 | 0 | 0 |
| 18 | 3 | 政府資金 簡保 利子 | 0 | 0 | 0 | 0 | 0 | 0 | 0 |
| 18 | 4 | 地方公共団体金融機構 利子 | 0 | 0 | 4,210 | 273 | 0 | 0 | 4,483 |
| 18 | 5 | 市中銀行 利子 | 0 | 0 | 0 | 0 | 0 | 0 | 0 |
| 18 | 6 | 市中銀行以外の金融機関 利子 | 0 | 0 | 0 | 0 | 0 | 0 | 0 |
| 18 | 7 | 市場公募債 利子 | 0 | 0 | 0 | 0 | 0 | 0 | 0 |
| 18 | 8 | 共済組合 利子 | 0 | 0 | 0 | 0 | 0 | 0 | 0 |
| 18 | 9 | 政府保証付外債 利子 | 0 | 0 | 0 | 0 | 0 | 0 | 0 |
| 18 | 10 | 交付公債 利子 | 0 | 0 | 0 | 0 | 0 | 0 | 0 |
| 18 | 11 | その他 利子 | 0 | 0 | 0 | 0 | 0 | 0 | 0 |

令和元年度 公営企業（法適用） 病院事業
45表 企業債年度別償還状況調

(単位：千円)

| 行 | 列 | 項 目 | 青梅市 | 町田市 | 日野市 | 稲城市 | 奥多摩町 | 八丈町 | 市町村計 |
|----|----|----------------|-----------|------------|-----------|-----------|--------|-----------|------------|
| 19 | 12 | 令和11年度 元金合計 | 313,654 | 688,854 | 526,692 | 11,631 | 0 | 863 | 1,541,694 |
| 19 | 1 | 政府資金 財政融資 元金 | 313,654 | 688,854 | 416,409 | 7,841 | 0 | 863 | 1,427,621 |
| 19 | 2 | 政府資金 郵貯 元金 | 0 | 0 | 0 | 0 | 0 | 0 | 0 |
| 19 | 3 | 政府資金 簡保 元金 | 0 | 0 | 0 | 0 | 0 | 0 | 0 |
| 19 | 4 | 地方公共団体金融機構 元金 | 0 | 0 | 110,283 | 3,790 | 0 | 0 | 114,073 |
| 19 | 5 | 市中銀行 元金 | 0 | 0 | 0 | 0 | 0 | 0 | 0 |
| 19 | 6 | 市中銀行以外の金融機関 元金 | 0 | 0 | 0 | 0 | 0 | 0 | 0 |
| 19 | 7 | 市場公募債 元金 | 0 | 0 | 0 | 0 | 0 | 0 | 0 |
| 19 | 8 | 共済組合 元金 | 0 | 0 | 0 | 0 | 0 | 0 | 0 |
| 19 | 9 | 政府保証付外債 元金 | 0 | 0 | 0 | 0 | 0 | 0 | 0 |
| 19 | 10 | 交付公債 元金 | 0 | 0 | 0 | 0 | 0 | 0 | 0 |
| 19 | 11 | その他 元金 | 0 | 0 | 0 | 0 | 0 | 0 | 0 |
| 20 | 12 | 令和11年度 利子合計 | 4,701 | 71,769 | 19,884 | 979 | 0 | 17 | 97,350 |
| 20 | 1 | 政府資金 財政融資 利子 | 4,701 | 71,769 | 18,061 | 777 | 0 | 17 | 95,325 |
| 20 | 2 | 政府資金 郵貯 利子 | 0 | 0 | 0 | 0 | 0 | 0 | 0 |
| 20 | 3 | 政府資金 簡保 利子 | 0 | 0 | 0 | 0 | 0 | 0 | 0 |
| 20 | 4 | 地方公共団体金融機構 利子 | 0 | 0 | 1,823 | 202 | 0 | 0 | 2,025 |
| 20 | 5 | 市中銀行 利子 | 0 | 0 | 0 | 0 | 0 | 0 | 0 |
| 20 | 6 | 市中銀行以外の金融機関 利子 | 0 | 0 | 0 | 0 | 0 | 0 | 0 |
| 20 | 7 | 市場公募債 利子 | 0 | 0 | 0 | 0 | 0 | 0 | 0 |
| 20 | 8 | 共済組合 利子 | 0 | 0 | 0 | 0 | 0 | 0 | 0 |
| 20 | 9 | 政府保証付外債 利子 | 0 | 0 | 0 | 0 | 0 | 0 | 0 |
| 20 | 10 | 交付公債 利子 | 0 | 0 | 0 | 0 | 0 | 0 | 0 |
| 20 | 11 | その他 利子 | 0 | 0 | 0 | 0 | 0 | 0 | 0 |
| 21 | 12 | 令和12年度 以降 元金合計 | 0 | 3,026,918 | 589,287 | 40,768 | 0 | 7,847 | 3,664,820 |
| 21 | 1 | 政府資金 財政融資 元金 | 0 | 3,026,918 | 589,287 | 32,972 | 0 | 7,847 | 3,657,024 |
| 21 | 2 | 政府資金 郵貯 元金 | 0 | 0 | 0 | 0 | 0 | 0 | 0 |
| 21 | 3 | 政府資金 簡保 元金 | 0 | 0 | 0 | 0 | 0 | 0 | 0 |
| 21 | 4 | 地方公共団体金融機構 元金 | 0 | 0 | 0 | 7,796 | 0 | 0 | 7,796 |
| 21 | 5 | 市中銀行 元金 | 0 | 0 | 0 | 0 | 0 | 0 | 0 |
| 21 | 6 | 市中銀行以外の金融機関 元金 | 0 | 0 | 0 | 0 | 0 | 0 | 0 |
| 21 | 7 | 市場公募債 元金 | 0 | 0 | 0 | 0 | 0 | 0 | 0 |
| 21 | 8 | 共済組合 元金 | 0 | 0 | 0 | 0 | 0 | 0 | 0 |
| 21 | 9 | 政府保証付外債 元金 | 0 | 0 | 0 | 0 | 0 | 0 | 0 |
| 21 | 10 | 交付公債 元金 | 0 | 0 | 0 | 0 | 0 | 0 | 0 |
| 21 | 11 | その他 元金 | 0 | 0 | 0 | 0 | 0 | 0 | 0 |
| 22 | 12 | 令和12年度以降 利子合計 | 0 | 255,810 | 13,921 | 1,687 | 0 | 75 | 271,493 |
| 22 | 1 | 政府資金 財政融資 利子 | 0 | 255,810 | 13,921 | 1,501 | 0 | 75 | 271,307 |
| 22 | 2 | 政府資金 郵貯 利子 | 0 | 0 | 0 | 0 | 0 | 0 | 0 |
| 22 | 3 | 政府資金 簡保 利子 | 0 | 0 | 0 | 0 | 0 | 0 | 0 |
| 22 | 4 | 地方公共団体金融機構 利子 | 0 | 0 | 0 | 186 | 0 | 0 | 186 |
| 22 | 5 | 市中銀行 利子 | 0 | 0 | 0 | 0 | 0 | 0 | 0 |
| 22 | 6 | 市中銀行以外の金融機関 利子 | 0 | 0 | 0 | 0 | 0 | 0 | 0 |
| 22 | 7 | 市場公募債 利子 | 0 | 0 | 0 | 0 | 0 | 0 | 0 |
| 22 | 8 | 共済組合 利子 | 0 | 0 | 0 | 0 | 0 | 0 | 0 |
| 22 | 9 | 政府保証付外債 利子 | 0 | 0 | 0 | 0 | 0 | 0 | 0 |
| 22 | 10 | 交付公債 利子 | 0 | 0 | 0 | 0 | 0 | 0 | 0 |
| 22 | 11 | その他 利子 | 0 | 0 | 0 | 0 | 0 | 0 | 0 |
| 23 | 12 | 起債前借額 | 0 | 0 | 0 | 0 | 0 | 0 | 0 |
| 23 | 1 | 政府資金 財政融資 | 0 | 0 | 0 | 0 | 0 | 0 | 0 |
| 23 | 2 | 政府資金 郵貯 | 0 | 0 | 0 | 0 | 0 | 0 | 0 |
| 23 | 3 | 政府資金 簡保 | 0 | 0 | 0 | 0 | 0 | 0 | 0 |
| 23 | 4 | 地方公共団体金融機構 | 0 | 0 | 0 | 0 | 0 | 0 | 0 |
| 23 | 5 | 市中銀行 | 0 | 0 | 0 | 0 | 0 | 0 | 0 |
| 23 | 6 | 市中銀行以外の金融機関 | 0 | 0 | 0 | 0 | 0 | 0 | 0 |
| 23 | 7 | 市場公募債 | 0 | 0 | 0 | 0 | 0 | 0 | 0 |
| 23 | 8 | 共済組合 | 0 | 0 | 0 | 0 | 0 | 0 | 0 |
| 23 | 9 | 政府保証付外債 | 0 | 0 | 0 | 0 | 0 | 0 | 0 |
| 23 | 10 | 交付公債 | 0 | 0 | 0 | 0 | 0 | 0 | 0 |
| 23 | 11 | その他 | 0 | 0 | 0 | 0 | 0 | 0 | 0 |
| 24 | 12 | 合計（元金計+起債前借額） | 4,996,054 | 10,565,862 | 5,719,097 | 3,568,329 | 31,536 | 1,220,710 | 26,101,588 |
| 24 | 1 | 政府資金 財政融資 | 3,883,583 | 10,565,862 | 4,717,703 | 3,048,295 | 31,536 | 1,220,710 | 23,467,689 |
| 24 | 2 | 政府資金 郵貯 | 0 | 0 | 0 | 0 | 0 | 0 | 0 |
| 24 | 3 | 政府資金 簡保 | 0 | 0 | 0 | 0 | 0 | 0 | 0 |
| 24 | 4 | 地方公共団体金融機構 | 1,112,471 | 0 | 1,001,394 | 520,034 | 0 | 0 | 2,633,899 |
| 24 | 5 | 市中銀行 | 0 | 0 | 0 | 0 | 0 | 0 | 0 |
| 24 | 6 | 市中銀行以外の金融機関 | 0 | 0 | 0 | 0 | 0 | 0 | 0 |
| 24 | 7 | 市場公募債 | 0 | 0 | 0 | 0 | 0 | 0 | 0 |
| 24 | 8 | 共済組合 | 0 | 0 | 0 | 0 | 0 | 0 | 0 |
| 24 | 9 | 政府保証付外債 | 0 | 0 | 0 | 0 | 0 | 0 | 0 |
| 24 | 10 | 交付公債 | 0 | 0 | 0 | 0 | 0 | 0 | 0 |
| 24 | 11 | その他 | 0 | 0 | 0 | 0 | 0 | 0 | 0 |

令和元年度 公営企業（法適用） 病院事業
45表 企業債年度別償還状況調

(単位：千円)

| 行 | 列 | 項 目 | 阿伎留病院 企業団 | 昭和病院 企業団 | 福生病院 組合 | 一部事務組合 計 | 合計 |
|---|----|----------------|--------------|-------------|------------|-------------|-----------|
| 1 | 12 | 令和2年度 元金合計 | 591,909 | 493,927 | 793,230 | 1,879,066 | 4,709,021 |
| 1 | 1 | 政府資金 財政融資 元金 | 245,017 | 374,771 | 78,507 | 698,295 | 2,808,248 |
| 1 | 2 | 政府資金 郵貯 元金 | 0 | 0 | 0 | 0 | 0 |
| 1 | 3 | 政府資金 簡保 元金 | 21,830 | 0 | 0 | 21,830 | 21,830 |
| 1 | 4 | 地方公共団体金融機構 元金 | 319,262 | 119,156 | 714,723 | 1,153,141 | 1,873,143 |
| 1 | 5 | 市中銀行 元金 | 0 | 0 | 0 | 0 | 0 |
| 1 | 6 | 市中銀行以外の金融機関 元金 | 5,800 | 0 | 0 | 5,800 | 5,800 |
| 1 | 7 | 市場公募債 元金 | 0 | 0 | 0 | 0 | 0 |
| 1 | 8 | 共済組合 元金 | 0 | 0 | 0 | 0 | 0 |
| 1 | 9 | 政府保証付外債 元金 | 0 | 0 | 0 | 0 | 0 |
| 1 | 10 | 交付公債 元金 | 0 | 0 | 0 | 0 | 0 |
| 1 | 11 | その他 元金 | 0 | 0 | 0 | 0 | 0 |
| 2 | 12 | 令和2年度 利子合計 | 160,719 | 142,921 | 148,858 | 452,498 | 927,916 |
| 2 | 1 | 政府資金 財政融資 利子 | 92,477 | 112,997 | 25,965 | 231,439 | 684,070 |
| 2 | 2 | 政府資金 郵貯 利子 | 0 | 0 | 0 | 0 | 0 |
| 2 | 3 | 政府資金 簡保 利子 | 4,706 | 0 | 0 | 4,706 | 4,706 |
| 2 | 4 | 地方公共団体金融機構 利子 | 63,491 | 29,924 | 122,893 | 216,308 | 239,095 |
| 2 | 5 | 市中銀行 利子 | 0 | 0 | 0 | 0 | 0 |
| 2 | 6 | 市中銀行以外の金融機関 利子 | 45 | 0 | 0 | 45 | 45 |
| 2 | 7 | 市場公募債 利子 | 0 | 0 | 0 | 0 | 0 |
| 2 | 8 | 共済組合 利子 | 0 | 0 | 0 | 0 | 0 |
| 2 | 9 | 政府保証付外債 利子 | 0 | 0 | 0 | 0 | 0 |
| 2 | 10 | 交付公債 利子 | 0 | 0 | 0 | 0 | 0 |
| 2 | 11 | その他 利子 | 0 | 0 | 0 | 0 | 0 |
| 3 | 12 | 令和3年度 元金合計 | 639,000 | 502,930 | 672,508 | 1,814,438 | 4,388,859 |
| 3 | 1 | 政府資金 財政融資 元金 | 250,388 | 381,533 | 79,879 | 711,800 | 2,834,140 |
| 3 | 2 | 政府資金 郵貯 元金 | 0 | 0 | 0 | 0 | 0 |
| 3 | 3 | 政府資金 簡保 元金 | 22,181 | 0 | 0 | 22,181 | 22,181 |
| 3 | 4 | 地方公共団体金融機構 元金 | 361,831 | 121,397 | 592,629 | 1,075,857 | 1,527,938 |
| 3 | 5 | 市中銀行 元金 | 0 | 0 | 0 | 0 | 0 |
| 3 | 6 | 市中銀行以外の金融機関 元金 | 4,600 | 0 | 0 | 4,600 | 4,600 |
| 3 | 7 | 市場公募債 元金 | 0 | 0 | 0 | 0 | 0 |
| 3 | 8 | 共済組合 元金 | 0 | 0 | 0 | 0 | 0 |
| 3 | 9 | 政府保証付外債 元金 | 0 | 0 | 0 | 0 | 0 |
| 3 | 10 | 交付公債 元金 | 0 | 0 | 0 | 0 | 0 |
| 3 | 11 | その他 元金 | 0 | 0 | 0 | 0 | 0 |
| 4 | 12 | 令和3年度 利子合計 | 150,874 | 133,918 | 140,964 | 425,756 | 858,813 |
| 4 | 1 | 政府資金 財政融資 利子 | 87,106 | 106,235 | 24,594 | 217,935 | 630,671 |
| 4 | 2 | 政府資金 郵貯 利子 | 0 | 0 | 0 | 0 | 0 |
| 4 | 3 | 政府資金 簡保 利子 | 4,355 | 0 | 0 | 4,355 | 4,355 |
| 4 | 4 | 地方公共団体金融機構 利子 | 59,396 | 27,683 | 116,370 | 203,449 | 223,770 |
| 4 | 5 | 市中銀行 利子 | 0 | 0 | 0 | 0 | 0 |
| 4 | 6 | 市中銀行以外の金融機関 利子 | 17 | 0 | 0 | 17 | 17 |
| 4 | 7 | 市場公募債 利子 | 0 | 0 | 0 | 0 | 0 |
| 4 | 8 | 共済組合 利子 | 0 | 0 | 0 | 0 | 0 |
| 4 | 9 | 政府保証付外債 利子 | 0 | 0 | 0 | 0 | 0 |
| 4 | 10 | 交付公債 利子 | 0 | 0 | 0 | 0 | 0 |
| 4 | 11 | その他 利子 | 0 | 0 | 0 | 0 | 0 |
| 5 | 12 | 令和4年度 元金合計 | 644,418 | 512,099 | 654,894 | 1,811,411 | 4,327,143 |
| 5 | 1 | 政府資金 財政融資 元金 | 255,880 | 388,417 | 81,275 | 725,572 | 2,849,411 |
| 5 | 2 | 政府資金 郵貯 元金 | 0 | 0 | 0 | 0 | 0 |
| 5 | 3 | 政府資金 簡保 元金 | 22,537 | 0 | 0 | 22,537 | 22,537 |
| 5 | 4 | 地方公共団体金融機構 元金 | 366,001 | 123,682 | 573,619 | 1,063,302 | 1,455,195 |
| 5 | 5 | 市中銀行 元金 | 0 | 0 | 0 | 0 | 0 |
| 5 | 6 | 市中銀行以外の金融機関 元金 | 0 | 0 | 0 | 0 | 0 |
| 5 | 7 | 市場公募債 元金 | 0 | 0 | 0 | 0 | 0 |
| 5 | 8 | 共済組合 元金 | 0 | 0 | 0 | 0 | 0 |
| 5 | 9 | 政府保証付外債 元金 | 0 | 0 | 0 | 0 | 0 |
| 5 | 10 | 交付公債 元金 | 0 | 0 | 0 | 0 | 0 |
| 5 | 11 | その他 元金 | 0 | 0 | 0 | 0 | 0 |
| 6 | 12 | 令和4年度 利子合計 | 140,838 | 124,749 | 133,073 | 398,660 | 789,256 |
| 6 | 1 | 政府資金 財政融資 利子 | 81,614 | 99,351 | 23,197 | 204,162 | 576,573 |
| 6 | 2 | 政府資金 郵貯 利子 | 0 | 0 | 0 | 0 | 0 |
| 6 | 3 | 政府資金 簡保 利子 | 3,999 | 0 | 0 | 3,999 | 3,999 |
| 6 | 4 | 地方公共団体金融機構 利子 | 55,225 | 25,398 | 109,876 | 190,499 | 208,684 |
| 6 | 5 | 市中銀行 利子 | 0 | 0 | 0 | 0 | 0 |
| 6 | 6 | 市中銀行以外の金融機関 利子 | 0 | 0 | 0 | 0 | 0 |
| 6 | 7 | 市場公募債 利子 | 0 | 0 | 0 | 0 | 0 |
| 6 | 8 | 共済組合 利子 | 0 | 0 | 0 | 0 | 0 |
| 6 | 9 | 政府保証付外債 利子 | 0 | 0 | 0 | 0 | 0 |
| 6 | 10 | 交付公債 利子 | 0 | 0 | 0 | 0 | 0 |
| 6 | 11 | その他 利子 | 0 | 0 | 0 | 0 | 0 |

令和元年度 公営企業（法適用） 病院事業
45表 企業債年度別償還状況調

(単位：千円)

| 行 | 列 | 項 目 | 阿伎留病院 企業団 | 昭和病院 企業団 | 福生病院 組合 | 一部事務組合 計 | 合計 |
|----|----|----------------|--------------|-------------|------------|-------------|-----------|
| 7 | 12 | 令和5年度 元金合計 | 583,633 | 521,435 | 577,523 | 1,682,591 | 4,100,956 |
| 7 | 1 | 政府資金 財政融資 元金 | 261,496 | 395,426 | 82,697 | 739,619 | 2,854,116 |
| 7 | 2 | 政府資金 郵貯 元金 | 0 | 0 | 0 | 0 | 0 |
| 7 | 3 | 政府資金 簡保 元金 | 22,899 | 0 | 0 | 22,899 | 22,899 |
| 7 | 4 | 地方公共団体金融機構 元金 | 299,238 | 126,009 | 494,826 | 920,073 | 1,223,941 |
| 7 | 5 | 市中銀行 元金 | 0 | 0 | 0 | 0 | 0 |
| 7 | 6 | 市中銀行以外の金融機関 元金 | 0 | 0 | 0 | 0 | 0 |
| 7 | 7 | 市場公募債 元金 | 0 | 0 | 0 | 0 | 0 |
| 7 | 8 | 共済組合 元金 | 0 | 0 | 0 | 0 | 0 |
| 7 | 9 | 政府保証付外債 元金 | 0 | 0 | 0 | 0 | 0 |
| 7 | 10 | 交付公債 元金 | 0 | 0 | 0 | 0 | 0 |
| 7 | 11 | その他 元金 | 0 | 0 | 0 | 0 | 0 |
| 8 | 12 | 令和5年度 利子合計 | 130,608 | 115,413 | 125,024 | 371,045 | 718,363 |
| 8 | 1 | 政府資金 財政融資 利子 | 75,998 | 92,342 | 21,776 | 190,116 | 521,423 |
| 8 | 2 | 政府資金 郵貯 利子 | 0 | 0 | 0 | 0 | 0 |
| 8 | 3 | 政府資金 簡保 利子 | 3,637 | 0 | 0 | 3,637 | 3,637 |
| 8 | 4 | 地方公共団体金融機構 利子 | 50,973 | 23,071 | 103,248 | 177,292 | 193,303 |
| 8 | 5 | 市中銀行 利子 | 0 | 0 | 0 | 0 | 0 |
| 8 | 6 | 市中銀行以外の金融機関 利子 | 0 | 0 | 0 | 0 | 0 |
| 8 | 7 | 市場公募債 利子 | 0 | 0 | 0 | 0 | 0 |
| 8 | 8 | 共済組合 利子 | 0 | 0 | 0 | 0 | 0 |
| 8 | 9 | 政府保証付外債 利子 | 0 | 0 | 0 | 0 | 0 |
| 8 | 10 | 交付公債 利子 | 0 | 0 | 0 | 0 | 0 |
| 8 | 11 | その他 利子 | 0 | 0 | 0 | 0 | 0 |
| 9 | 12 | 令和6年度 元金合計 | 557,272 | 530,942 | 499,460 | 1,587,674 | 3,906,906 |
| 9 | 1 | 政府資金 財政融資 元金 | 265,443 | 402,561 | 84,144 | 752,148 | 2,859,431 |
| 9 | 2 | 政府資金 郵貯 元金 | 0 | 0 | 0 | 0 | 0 |
| 9 | 3 | 政府資金 簡保 元金 | 23,267 | 0 | 0 | 23,267 | 23,267 |
| 9 | 4 | 地方公共団体金融機構 元金 | 268,562 | 128,381 | 415,316 | 812,259 | 1,024,208 |
| 9 | 5 | 市中銀行 元金 | 0 | 0 | 0 | 0 | 0 |
| 9 | 6 | 市中銀行以外の金融機関 元金 | 0 | 0 | 0 | 0 | 0 |
| 9 | 7 | 市場公募債 元金 | 0 | 0 | 0 | 0 | 0 |
| 9 | 8 | 共済組合 元金 | 0 | 0 | 0 | 0 | 0 |
| 9 | 9 | 政府保証付外債 元金 | 0 | 0 | 0 | 0 | 0 |
| 9 | 10 | 交付公債 元金 | 0 | 0 | 0 | 0 | 0 |
| 9 | 11 | その他 元金 | 0 | 0 | 0 | 0 | 0 |
| 10 | 12 | 令和6年度 利子合計 | 120,182 | 105,904 | 116,818 | 342,904 | 646,280 |
| 10 | 1 | 政府資金 財政融資 利子 | 70,272 | 85,206 | 20,328 | 175,806 | 465,385 |
| 10 | 2 | 政府資金 郵貯 利子 | 0 | 0 | 0 | 0 | 0 |
| 10 | 3 | 政府資金 簡保 利子 | 3,269 | 0 | 0 | 3,269 | 3,269 |
| 10 | 4 | 地方公共団体金融機構 利子 | 46,641 | 20,698 | 96,490 | 163,829 | 177,626 |
| 10 | 5 | 市中銀行 利子 | 0 | 0 | 0 | 0 | 0 |
| 10 | 6 | 市中銀行以外の金融機関 利子 | 0 | 0 | 0 | 0 | 0 |
| 10 | 7 | 市場公募債 利子 | 0 | 0 | 0 | 0 | 0 |
| 10 | 8 | 共済組合 利子 | 0 | 0 | 0 | 0 | 0 |
| 10 | 9 | 政府保証付外債 利子 | 0 | 0 | 0 | 0 | 0 |
| 10 | 10 | 交付公債 利子 | 0 | 0 | 0 | 0 | 0 |
| 10 | 11 | その他 利子 | 0 | 0 | 0 | 0 | 0 |
| 11 | 12 | 令和7年度 元金合計 | 514,132 | 524,825 | 418,873 | 1,457,830 | 3,643,259 |
| 11 | 1 | 政府資金 財政融資 元金 | 267,215 | 409,826 | 85,617 | 762,658 | 2,843,532 |
| 11 | 2 | 政府資金 郵貯 元金 | 0 | 0 | 0 | 0 | 0 |
| 11 | 3 | 政府資金 簡保 元金 | 23,640 | 0 | 0 | 23,640 | 23,640 |
| 11 | 4 | 地方公共団体金融機構 元金 | 223,277 | 114,999 | 333,256 | 671,532 | 776,087 |
| 11 | 5 | 市中銀行 元金 | 0 | 0 | 0 | 0 | 0 |
| 11 | 6 | 市中銀行以外の金融機関 元金 | 0 | 0 | 0 | 0 | 0 |
| 11 | 7 | 市場公募債 元金 | 0 | 0 | 0 | 0 | 0 |
| 11 | 8 | 共済組合 元金 | 0 | 0 | 0 | 0 | 0 |
| 11 | 9 | 政府保証付外債 元金 | 0 | 0 | 0 | 0 | 0 |
| 11 | 10 | 交付公債 元金 | 0 | 0 | 0 | 0 | 0 |
| 11 | 11 | その他 元金 | 0 | 0 | 0 | 0 | 0 |
| 12 | 12 | 令和7年度 利子合計 | 109,631 | 96,277 | 108,450 | 314,358 | 573,257 |
| 12 | 1 | 政府資金 財政融資 利子 | 64,511 | 77,941 | 18,855 | 161,307 | 408,663 |
| 12 | 2 | 政府資金 郵貯 利子 | 0 | 0 | 0 | 0 | 0 |
| 12 | 3 | 政府資金 簡保 利子 | 2,895 | 0 | 0 | 2,895 | 2,895 |
| 12 | 4 | 地方公共団体金融機構 利子 | 42,225 | 18,336 | 89,595 | 150,156 | 161,699 |
| 12 | 5 | 市中銀行 利子 | 0 | 0 | 0 | 0 | 0 |
| 12 | 6 | 市中銀行以外の金融機関 利子 | 0 | 0 | 0 | 0 | 0 |
| 12 | 7 | 市場公募債 利子 | 0 | 0 | 0 | 0 | 0 |
| 12 | 8 | 共済組合 利子 | 0 | 0 | 0 | 0 | 0 |
| 12 | 9 | 政府保証付外債 利子 | 0 | 0 | 0 | 0 | 0 |
| 12 | 10 | 交付公債 利子 | 0 | 0 | 0 | 0 | 0 |
| 12 | 11 | その他 利子 | 0 | 0 | 0 | 0 | 0 |

令和元年度 公営企業（法適用） 病院事業
45表 企業債年度別償還状況調

(単位：千円)

| 行 | 列 | 項 目 | 阿伎留病院 企業団 | 昭和病院 企業団 | 福生病院 組合 | 一部事務組合 計 | 合計 |
|----|----|----------------|--------------|-------------|------------|-------------|-----------|
| 13 | 12 | 令和8年度 元金合計 | 514,458 | 534,463 | 427,412 | 1,476,333 | 3,678,501 |
| 13 | 1 | 政府資金 財政融資 元金 | 262,657 | 417,223 | 87,117 | 766,997 | 2,862,308 |
| 13 | 2 | 政府資金 郵貯 元金 | 0 | 0 | 0 | 0 | 0 |
| 13 | 3 | 政府資金 簡保 元金 | 24,020 | 0 | 0 | 24,020 | 24,020 |
| 13 | 4 | 地方公共団体金融機構 元金 | 227,781 | 117,240 | 340,295 | 685,316 | 792,173 |
| 13 | 5 | 市中銀行 元金 | 0 | 0 | 0 | 0 | 0 |
| 13 | 6 | 市中銀行以外の金融機関 元金 | 0 | 0 | 0 | 0 | 0 |
| 13 | 7 | 市場公募債 元金 | 0 | 0 | 0 | 0 | 0 |
| 13 | 8 | 共済組合 元金 | 0 | 0 | 0 | 0 | 0 |
| 13 | 9 | 政府保証付外債 元金 | 0 | 0 | 0 | 0 | 0 |
| 13 | 10 | 交付公債 元金 | 0 | 0 | 0 | 0 | 0 |
| 13 | 11 | その他 元金 | 0 | 0 | 0 | 0 | 0 |
| 14 | 12 | 令和8年度 利子合計 | 99,080 | 86,640 | 99,912 | 285,632 | 500,441 |
| 14 | 1 | 政府資金 財政融資 利子 | 58,845 | 70,545 | 17,355 | 146,745 | 352,314 |
| 14 | 2 | 政府資金 郵貯 利子 | 0 | 0 | 0 | 0 | 0 |
| 14 | 3 | 政府資金 簡保 利子 | 2,515 | 0 | 0 | 2,515 | 2,515 |
| 14 | 4 | 地方公共団体金融機構 利子 | 37,720 | 16,095 | 82,557 | 136,372 | 145,612 |
| 14 | 5 | 市中銀行 利子 | 0 | 0 | 0 | 0 | 0 |
| 14 | 6 | 市中銀行以外の金融機関 利子 | 0 | 0 | 0 | 0 | 0 |
| 14 | 7 | 市場公募債 利子 | 0 | 0 | 0 | 0 | 0 |
| 14 | 8 | 共済組合 利子 | 0 | 0 | 0 | 0 | 0 |
| 14 | 9 | 政府保証付外債 利子 | 0 | 0 | 0 | 0 | 0 |
| 14 | 10 | 交付公債 利子 | 0 | 0 | 0 | 0 | 0 |
| 14 | 11 | その他 利子 | 0 | 0 | 0 | 0 | 0 |
| 15 | 12 | 令和9年度 元金合計 | 524,984 | 544,279 | 436,126 | 1,505,389 | 3,676,502 |
| 15 | 1 | 政府資金 財政融資 元金 | 268,201 | 424,754 | 88,644 | 781,599 | 2,843,502 |
| 15 | 2 | 政府資金 郵貯 元金 | 0 | 0 | 0 | 0 | 0 |
| 15 | 3 | 政府資金 簡保 元金 | 24,406 | 0 | 0 | 24,406 | 24,406 |
| 15 | 4 | 地方公共団体金融機構 元金 | 232,377 | 119,525 | 347,482 | 699,384 | 808,594 |
| 15 | 5 | 市中銀行 元金 | 0 | 0 | 0 | 0 | 0 |
| 15 | 6 | 市中銀行以外の金融機関 元金 | 0 | 0 | 0 | 0 | 0 |
| 15 | 7 | 市場公募債 元金 | 0 | 0 | 0 | 0 | 0 |
| 15 | 8 | 共済組合 元金 | 0 | 0 | 0 | 0 | 0 |
| 15 | 9 | 政府保証付外債 元金 | 0 | 0 | 0 | 0 | 0 |
| 15 | 10 | 交付公債 元金 | 0 | 0 | 0 | 0 | 0 |
| 15 | 11 | その他 元金 | 0 | 0 | 0 | 0 | 0 |
| 16 | 12 | 令和9年度 利子合計 | 88,554 | 76,823 | 91,197 | 256,574 | 427,185 |
| 16 | 1 | 政府資金 財政融資 利子 | 53,300 | 63,014 | 15,828 | 132,142 | 295,865 |
| 16 | 2 | 政府資金 郵貯 利子 | 0 | 0 | 0 | 0 | 0 |
| 16 | 3 | 政府資金 簡保 利子 | 2,130 | 0 | 0 | 2,130 | 2,130 |
| 16 | 4 | 地方公共団体金融機構 利子 | 33,124 | 13,809 | 75,369 | 122,302 | 129,190 |
| 16 | 5 | 市中銀行 利子 | 0 | 0 | 0 | 0 | 0 |
| 16 | 6 | 市中銀行以外の金融機関 利子 | 0 | 0 | 0 | 0 | 0 |
| 16 | 7 | 市場公募債 利子 | 0 | 0 | 0 | 0 | 0 |
| 16 | 8 | 共済組合 利子 | 0 | 0 | 0 | 0 | 0 |
| 16 | 9 | 政府保証付外債 利子 | 0 | 0 | 0 | 0 | 0 |
| 16 | 10 | 交付公債 利子 | 0 | 0 | 0 | 0 | 0 |
| 16 | 11 | その他 利子 | 0 | 0 | 0 | 0 | 0 |
| 17 | 12 | 令和10年度 元金合計 | 535,726 | 554,276 | 445,020 | 1,535,022 | 3,213,681 |
| 17 | 1 | 政府資金 財政融資 元金 | 273,863 | 432,421 | 90,199 | 796,483 | 2,363,527 |
| 17 | 2 | 政府資金 郵貯 元金 | 0 | 0 | 0 | 0 | 0 |
| 17 | 3 | 政府資金 簡保 元金 | 24,798 | 0 | 0 | 24,798 | 24,798 |
| 17 | 4 | 地方公共団体金融機構 元金 | 237,065 | 121,855 | 354,821 | 713,741 | 825,356 |
| 17 | 5 | 市中銀行 元金 | 0 | 0 | 0 | 0 | 0 |
| 17 | 6 | 市中銀行以外の金融機関 元金 | 0 | 0 | 0 | 0 | 0 |
| 17 | 7 | 市場公募債 元金 | 0 | 0 | 0 | 0 | 0 |
| 17 | 8 | 共済組合 元金 | 0 | 0 | 0 | 0 | 0 |
| 17 | 9 | 政府保証付外債 元金 | 0 | 0 | 0 | 0 | 0 |
| 17 | 10 | 交付公債 元金 | 0 | 0 | 0 | 0 | 0 |
| 17 | 11 | その他 元金 | 0 | 0 | 0 | 0 | 0 |
| 18 | 12 | 令和10年度 利子合計 | 77,812 | 66,826 | 82,303 | 226,941 | 356,670 |
| 18 | 1 | 政府資金 財政融資 利子 | 47,638 | 55,347 | 14,273 | 117,258 | 242,504 |
| 18 | 2 | 政府資金 郵貯 利子 | 0 | 0 | 0 | 0 | 0 |
| 18 | 3 | 政府資金 簡保 利子 | 1,738 | 0 | 0 | 1,738 | 1,738 |
| 18 | 4 | 地方公共団体金融機構 利子 | 28,436 | 11,479 | 68,030 | 107,945 | 112,428 |
| 18 | 5 | 市中銀行 利子 | 0 | 0 | 0 | 0 | 0 |
| 18 | 6 | 市中銀行以外の金融機関 利子 | 0 | 0 | 0 | 0 | 0 |
| 18 | 7 | 市場公募債 利子 | 0 | 0 | 0 | 0 | 0 |
| 18 | 8 | 共済組合 利子 | 0 | 0 | 0 | 0 | 0 |
| 18 | 9 | 政府保証付外債 利子 | 0 | 0 | 0 | 0 | 0 |
| 18 | 10 | 交付公債 利子 | 0 | 0 | 0 | 0 | 0 |
| 18 | 11 | その他 利子 | 0 | 0 | 0 | 0 | 0 |

令和元年度 公営企業（法適用） 病院事業
45表 企業債年度別償還状況調

(単位：千円)

| 行 | 列 | 項 目 | 阿伎留病院 企業団 | 昭和病院 企業団 | 福生病院 組合 | 一部事務組合 計 | 合計 |
|----|----|----------------|--------------|-------------|------------|-------------|------------|
| 19 | 12 | 令和11年度 元金合計 | 546,689 | 564,458 | 454,097 | 1,565,244 | 3,106,938 |
| 19 | 1 | 政府資金 財政融資 元金 | 279,644 | 440,227 | 91,782 | 811,653 | 2,239,274 |
| 19 | 2 | 政府資金 郵貯 元金 | 0 | 0 | 0 | 0 | 0 |
| 19 | 3 | 政府資金 簡保 元金 | 25,197 | 0 | 0 | 25,197 | 25,197 |
| 19 | 4 | 地方公共団体金融機構 元金 | 241,848 | 124,231 | 362,315 | 728,394 | 842,467 |
| 19 | 5 | 市中銀行 元金 | 0 | 0 | 0 | 0 | 0 |
| 19 | 6 | 市中銀行以外の金融機関 元金 | 0 | 0 | 0 | 0 | 0 |
| 19 | 7 | 市場公募債 元金 | 0 | 0 | 0 | 0 | 0 |
| 19 | 8 | 共済組合 元金 | 0 | 0 | 0 | 0 | 0 |
| 19 | 9 | 政府保証付外債 元金 | 0 | 0 | 0 | 0 | 0 |
| 19 | 10 | 交付公債 元金 | 0 | 0 | 0 | 0 | 0 |
| 19 | 11 | その他 元金 | 0 | 0 | 0 | 0 | 0 |
| 20 | 12 | 令和11年度 利子合計 | 66,849 | 56,645 | 73,227 | 196,721 | 294,071 |
| 20 | 1 | 政府資金 財政融資 利子 | 41,857 | 47,541 | 12,690 | 102,088 | 197,413 |
| 20 | 2 | 政府資金 郵貯 利子 | 0 | 0 | 0 | 0 | 0 |
| 20 | 3 | 政府資金 簡保 利子 | 1,339 | 0 | 0 | 1,339 | 1,339 |
| 20 | 4 | 地方公共団体金融機構 利子 | 23,653 | 9,104 | 60,537 | 93,294 | 95,319 |
| 20 | 5 | 市中銀行 利子 | 0 | 0 | 0 | 0 | 0 |
| 20 | 6 | 市中銀行以外の金融機関 利子 | 0 | 0 | 0 | 0 | 0 |
| 20 | 7 | 市場公募債 利子 | 0 | 0 | 0 | 0 | 0 |
| 20 | 8 | 共済組合 利子 | 0 | 0 | 0 | 0 | 0 |
| 20 | 9 | 政府保証付外債 利子 | 0 | 0 | 0 | 0 | 0 |
| 20 | 10 | 交付公債 利子 | 0 | 0 | 0 | 0 | 0 |
| 20 | 11 | その他 利子 | 0 | 0 | 0 | 0 | 0 |
| 21 | 12 | 令和12年度 以降 元金合計 | 2,845,297 | 2,721,455 | 3,217,097 | 8,783,849 | 12,448,669 |
| 21 | 1 | 政府資金 財政融資 元金 | 1,783,091 | 2,352,079 | 603,066 | 4,738,236 | 8,395,260 |
| 21 | 2 | 政府資金 郵貯 元金 | 0 | 0 | 0 | 0 | 0 |
| 21 | 3 | 政府資金 簡保 元金 | 64,777 | 0 | 0 | 64,777 | 64,777 |
| 21 | 4 | 地方公共団体金融機構 元金 | 997,429 | 369,376 | 2,614,031 | 3,980,836 | 3,988,632 |
| 21 | 5 | 市中銀行 元金 | 0 | 0 | 0 | 0 | 0 |
| 21 | 6 | 市中銀行以外の金融機関 元金 | 0 | 0 | 0 | 0 | 0 |
| 21 | 7 | 市場公募債 元金 | 0 | 0 | 0 | 0 | 0 |
| 21 | 8 | 共済組合 元金 | 0 | 0 | 0 | 0 | 0 |
| 21 | 9 | 政府保証付外債 元金 | 0 | 0 | 0 | 0 | 0 |
| 21 | 10 | 交付公債 元金 | 0 | 0 | 0 | 0 | 0 |
| 21 | 11 | その他 元金 | 0 | 0 | 0 | 0 | 0 |
| 22 | 12 | 令和12年度以降 利子合計 | 169,538 | 146,576 | 262,402 | 578,516 | 850,009 |
| 22 | 1 | 政府資金 財政融資 利子 | 123,051 | 128,505 | 51,188 | 302,744 | 574,051 |
| 22 | 2 | 政府資金 郵貯 利子 | 0 | 0 | 0 | 0 | 0 |
| 22 | 3 | 政府資金 簡保 利子 | 1,563 | 0 | 0 | 1,563 | 1,563 |
| 22 | 4 | 地方公共団体金融機構 利子 | 44,924 | 18,071 | 211,214 | 274,209 | 274,395 |
| 22 | 5 | 市中銀行 利子 | 0 | 0 | 0 | 0 | 0 |
| 22 | 6 | 市中銀行以外の金融機関 利子 | 0 | 0 | 0 | 0 | 0 |
| 22 | 7 | 市場公募債 利子 | 0 | 0 | 0 | 0 | 0 |
| 22 | 8 | 共済組合 利子 | 0 | 0 | 0 | 0 | 0 |
| 22 | 9 | 政府保証付外債 利子 | 0 | 0 | 0 | 0 | 0 |
| 22 | 10 | 交付公債 利子 | 0 | 0 | 0 | 0 | 0 |
| 22 | 11 | その他 利子 | 0 | 0 | 0 | 0 | 0 |
| 23 | 12 | 起債前借額 | 0 | 0 | 0 | 0 | 0 |
| 23 | 1 | 政府資金 財政融資 | 0 | 0 | 0 | 0 | 0 |
| 23 | 2 | 政府資金 郵貯 | 0 | 0 | 0 | 0 | 0 |
| 23 | 3 | 政府資金 簡保 | 0 | 0 | 0 | 0 | 0 |
| 23 | 4 | 地方公共団体金融機構 | 0 | 0 | 0 | 0 | 0 |
| 23 | 5 | 市中銀行 | 0 | 0 | 0 | 0 | 0 |
| 23 | 6 | 市中銀行以外の金融機関 | 0 | 0 | 0 | 0 | 0 |
| 23 | 7 | 市場公募債 | 0 | 0 | 0 | 0 | 0 |
| 23 | 8 | 共済組合 | 0 | 0 | 0 | 0 | 0 |
| 23 | 9 | 政府保証付外債 | 0 | 0 | 0 | 0 | 0 |
| 23 | 10 | 交付公債 | 0 | 0 | 0 | 0 | 0 |
| 23 | 11 | その他 | 0 | 0 | 0 | 0 | 0 |
| 24 | 12 | 合計（元金計＋起債前借額） | 8,497,518 | 8,005,089 | 8,596,240 | 25,098,847 | 51,200,435 |
| 24 | 1 | 政府資金 財政融資 | 4,412,895 | 6,419,238 | 1,452,927 | 12,285,060 | 35,752,749 |
| 24 | 2 | 政府資金 郵貯 | 0 | 0 | 0 | 0 | 0 |
| 24 | 3 | 政府資金 簡保 | 299,552 | 0 | 0 | 299,552 | 299,552 |
| 24 | 4 | 地方公共団体金融機構 | 3,774,671 | 1,585,851 | 7,143,313 | 12,503,835 | 15,137,734 |
| 24 | 5 | 市中銀行 | 0 | 0 | 0 | 0 | 0 |
| 24 | 6 | 市中銀行以外の金融機関 | 10,400 | 0 | 0 | 10,400 | 10,400 |
| 24 | 7 | 市場公募債 | 0 | 0 | 0 | 0 | 0 |
| 24 | 8 | 共済組合 | 0 | 0 | 0 | 0 | 0 |
| 24 | 9 | 政府保証付外債 | 0 | 0 | 0 | 0 | 0 |
| 24 | 10 | 交付公債 | 0 | 0 | 0 | 0 | 0 |
| 24 | 11 | その他 | 0 | 0 | 0 | 0 | 0 |

令和元年度 公営企業（法適用） 病院事業
財務分析に関する調

(単位：%)

| | 青梅市 | 町田市 | 日野市 | 稲城市 | 奥多摩町 | 八丈町 | 市町村計 | 阿伎留病院 企業団 | 昭和病院 企業団 | 福生病院 組合 | 一部事務組合 計 | 合計 |
|--------------------|-------|-------|-------|-------|-------|-------|-------|--------------|-------------|------------|-------------|-------|
| 1 自己資本構成比率 | 45.4 | 1.2 | △ 3.8 | 39.8 | 93.3 | 50.4 | 26.0 | △ 12.4 | 36.4 | 23.6 | 23.0 | 24.6 |
| 2 固定資産対長期資本比率 | 63.9 | 90.5 | 93.7 | 92.4 | 71.7 | 88.5 | 81.5 | 103.5 | 75.3 | 92.2 | 85.4 | 83.3 |
| 3 流動比率 | 322.7 | 159.5 | 125.1 | 131.8 | 734.8 | 189.2 | 202.6 | 84.3 | 324.8 | 159.2 | 206.6 | 204.2 |
| 4 総収支比率 | 98.9 | 98.0 | 102.4 | 99.7 | 102.0 | 96.8 | 99.4 | 98.9 | 98.0 | 92.7 | 96.9 | 98.3 |
| 5 経常収支比率 | 99.0 | 98.3 | 102.4 | 100.0 | 102.0 | 93.7 | 99.4 | 100.2 | 98.1 | 92.7 | 97.2 | 98.5 |
| 6 医業収支比率 | 94.9 | 92.2 | 92.8 | 90.4 | 60.5 | 56.7 | 91.7 | 87.4 | 92.9 | 84.2 | 89.5 | 90.8 |
| 7 企業債元金償還金対減価償却額比率 | 101.5 | 86.5 | 158.4 | 133.8 | 38.6 | 129.1 | 109.5 | 90.3 | 40.7 | 152.0 | 77.7 | 94.1 |
| 8 企業債元金償還金対診療収入比率 | 5.6 | 6.4 | 7.4 | 9.3 | 1.9 | 22.7 | 6.9 | 10.0 | 3.1 | 11.3 | 6.5 | 6.7 |
| 9 企業債利息対診療収入比率 | 0.6 | 1.9 | 1.7 | 1.4 | 0.5 | 3.3 | 1.3 | 2.9 | 1.0 | 2.4 | 1.7 | 1.5 |
| 10 企業債元利償還金対診療収入比率 | 6.2 | 8.3 | 9.1 | 10.7 | 2.4 | 26.0 | 8.2 | 12.9 | 4.1 | 13.7 | 8.2 | 8.2 |
| 11 職員給与対診療収入比率 | 48.8 | 64.5 | 53.9 | 74.5 | 103.1 | 65.8 | 58.3 | 65.4 | 58.9 | 68.4 | 62.5 | 60.0 |
| 12 職員給与対医業収益比率 | 47.1 | 60.8 | 49.2 | 64.2 | 88.9 | 62.8 | 54.5 | 61.2 | 54.7 | 62.8 | 58.0 | 55.9 |
| 13 他会計繰入金対経常収益比率 | 4.1 | 8.1 | 11.2 | 9.4 | 16.7 | 18.2 | 7.8 | 9.5 | 8.2 | 9.5 | 8.8 | 8.2 |
| 14 他会計繰入金対医業収益比率 | 4.5 | 9.1 | 12.9 | 10.9 | 28.4 | 31.8 | 8.9 | 11.5 | 9.1 | 11.0 | 10.0 | 9.4 |
| 15 有形固定資産減価償却率 | 70.4 | 63.6 | 67.0 | 66.4 | 57.4 | 46.5 | 65.9 | 64.5 | 57.7 | 52.3 | 58.3 | 62.9 |

(5) 下水道事業

令和元年度 公営企業（法適用） 下水道事業
10表 施設及び業務概況に関する調

| 項 目 | | 行 | 列 番 号 | 小平市 | 福生市 | 清瀬市 | 多摩市 | 稲城市 | 西東京市 | 合計 |
|--------------------|------------------------------|------|-------------|------------|------------|------------|------------|------------|------------|-------------|
| 1.建設事業開始 年 月 日 | M. 明 治 | 01 | (1) | S45.11.16 | S48.4.1 | S52.1.14 | S38.4.1 | S56.11.10 | S49.1.19 | |
| | T. 大 正 | | | | | | | | | |
| | S. 昭 和 | | | | | | | | | |
| | H. 平 成 | | | | | | | | | |
| 2.供用開始年月日 | R. 令 和 | (2) | (2) | S50.9.1 | S53.6.1 | S56.12.1 | S42.3.29 | S60.11.22 | S58.4.5 | |
| | T. 大 正 | | | | | | | | | |
| | S. 昭 和 | | | | | | | | | |
| | H. 平 成 | | | | | | | | | |
| 3.法適用年月日 | R. 令 和 | (3) | (3) | H31.4.1 | H31.4.1 | H30.4.1 | H29.4.1 | H31.4.1 | H31.4.1 | |
| | S. 昭 和 | | | | | | | | | |
| | H. 平 成 | | | | | | | | | |
| 4.下水道事業実施状況 | R. 令 和 | (4) | (4) | 10 | 10 | 10 | 10 | 10 | 10 | |
| | | | | | | | | | | |
| 5.適用区分 | 条 例 全 部 | (5) | (5) | | | | ● | | | |
| | 条 例 財 務 | | | ● | ● | ● | | ● | ● | |
| 6.管 理 者 | 設 置 | (6) | (6) | | | | ● | | | |
| | 非 設 置 | | | ● | ● | ● | | ● | ● | |
| 7.普 及 状 況 | (1) 行政区域内人口(人) | (7) | (7) | 194,941 | 57,378 | 74,663 | 148,835 | 91,706 | 205,653 | 773,176 |
| | (2) 市街地人口(人) | | | 194,941 | 57,378 | 71,560 | 148,835 | 91,706 | 205,653 | 770,073 |
| | (3) 全体計画人口(人) | | | 178,000 | 54,600 | 73,200 | 140,800 | 86,300 | 193,300 | 726,200 |
| | (4) 現在排水区域内人口(人) | | | 194,941 | 57,378 | 74,658 | 148,822 | 91,018 | 205,652 | 772,469 |
| | (5) 現在処理区域内人口(人) | | | 194,941 | 57,378 | 74,658 | 148,822 | 91,018 | 205,652 | 772,469 |
| | (6) 現在水洗便所設置済人口(人) | | | 194,640 | 57,256 | 74,309 | 148,511 | 88,743 | 200,367 | 763,826 |
| | (7) 行政区域面積(ha) | | | 2,051 | 1,016 | 1,023 | 2,101 | 1,797 | 1,575 | 9,563 |
| | (8) 市街地面積(ha) | | | 2,046 | 663 | 835 | 1,624 | 1,581 | 1,585 | 8,334 |
| | (9) 全体計画面積(ha) | | | 2,046 | 1,000 | 1,019 | 2,019 | 1,747 | 1,585 | 9,416 |
| | (10) 現在排水区域面積(ha) | | | 2,046 | 653 | 876 | 2,014 | 1,101 | 1,585 | 8,275 |
| | (11) 現在処理区域面積(ha) | | | 2,046 | 653 | 876 | 2,014 | 1,101 | 1,585 | 8,275 |
| 8.事 業 費 | (1) 総事業費(税込み)(千円) | (8) | (8) | 92,875,994 | 43,025,595 | 18,657,293 | 26,931,807 | 38,900,569 | 70,417,369 | 290,808,627 |
| | ア 国庫補助金(千円) (含むNTT無利子貸付金) | | | 13,780,820 | 15,650,038 | 2,065,270 | 2,136,310 | 7,856,782 | 6,953,663 | 48,442,883 |
| | イ 企業債(千円) | | | 52,500,752 | 18,706,000 | 13,534,100 | 10,784,234 | 16,770,380 | 47,415,940 | 159,711,406 |
| | ウ 受益者負担金(千円) | | | 5,248,799 | 799,262 | 1,040,150 | 0 | 1,240,485 | 4,261,230 | 12,589,926 |
| | エ 流域下水道建設費負担金(千円) | | | 0 | 0 | 0 | 0 | 0 | 0 | 0 |
| | オ その他(千円) | | | 21,345,623 | 7,870,295 | 2,017,773 | 14,011,263 | 13,032,922 | 11,786,536 | 70,064,412 |
| | ア 管渠費(千円) | | | 80,914,003 | 39,794,417 | 15,779,156 | 21,320,533 | 33,592,465 | 58,993,650 | 250,394,224 |
| | イ ボンブ場費(千円) | | | 0 | 0 | 0 | 1,090,540 | 0 | 2,505,069 | 3,595,609 |
| | ウ 処理場費(千円) | | | 0 | 0 | 0 | 0 | 0 | 0 | 0 |
| | エ 流域下水道建設費負担金(千円) | | | 11,961,991 | 3,231,178 | 2,878,137 | 4,344,334 | 2,639,424 | 8,887,996 | 33,943,060 |
| オ その他(千円) | 0 | 0 | 0 | 176,400 | 2,668,680 | 30,654 | 2,875,734 | | | |
| (2) 補助(対象)事業費(千円) | (30) | (30) | (30) | 27,705,766 | 23,578,037 | 6,573,936 | 5,788,966 | 22,956,239 | 15,458,532 | 102,061,476 |
| 9.管 渠 | (1) 下水管布設延長(km) | (9) | (9) | 533 | 226 | 185 | 540 | 321 | 404 | 2,209 |
| | ア 汚水管(km) | | | 150 | 154 | 184 | 312 | 261 | 395 | 1,456 |
| | イ 雨水管(km) | | | 23 | 72 | 1 | 228 | 60 | 9 | 393 |
| | ウ 合流管(km) | | | 360 | 0 | 0 | 0 | 0 | 0 | 360 |
| | エ 汚水管(km) | | | 0 | 0 | 0 | 0 | 0 | 0 | 0 |
| | オ 雨水管(km) | | | 0 | 0 | 1 | 0 | 0 | 0 | 1 |
| | カ 合流管(km) | | | 0 | 0 | 0 | 0 | 0 | 0 | 0 |

令和元年度 公営企業（法適用） 下水道事業
10表 施設及び業務概況に関する調

| 項 目 | 行 | 列 番 号 | 小平市 | 福生市 | 清瀬市 | 多摩市 | 稲城市 | 西東京市 | 合計 | | |
|-----------------------------|-------------------------------------|----------------------------|---------|------------|------------|-----------|------------|------------|------------|------------|------------|
| 10. 処 理 場 | (1) 終末処理場数 (箇所) | 01 | (38) | 0 | 0 | 0 | 0 | 0 | 0 | | |
| | 処理方法別内訳 | ア 高度処理 (箇所) | (39) | 0 | 0 | 0 | 0 | 0 | 0 | | |
| | | イ 高級処理 (箇所) | (40) | 0 | 0 | 0 | 0 | 0 | 0 | | |
| | | ウ 中級処理 (箇所) | (41) | 0 | 0 | 0 | 0 | 0 | 0 | | |
| | | エ 簡易処理 (箇所) | (42) | 0 | 0 | 0 | 0 | 0 | 0 | | |
| | | エ その他 (箇所) | (42) | 0 | 0 | 0 | 0 | 0 | 0 | | |
| | (2) 計画処理能力 (m ³ /日) | (43) | (43) | 0 | 0 | 0 | 0 | 0 | 0 | | |
| | (3) 現在処理能力 | ア 晴天時 (m ³ /日) | (44) | 0 | 0 | 0 | 0 | 0 | 0 | | |
| | | イ 雨天時 (m ³ /分) | (45) | 0 | 0 | 0 | 0 | 0 | 0 | | |
| | (4) 現在最大処理水量 | ア 晴天時 (m ³ /日) | (46) | 0 | 0 | 0 | 0 | 0 | 0 | | |
| | | イ 雨天時 (m ³ /分) | (47) | 0 | 0 | 0 | 0 | 0 | 0 | | |
| | (5) 現在晴天時平均処理水量 (m ³ /日) | (48) | (48) | 0 | 0 | 0 | 0 | 0 | 0 | | |
| | (6) 年間総処理水量 (m ³) | (49) | (49) | 27,444,050 | 8,976,192 | 8,949,233 | 17,466,517 | 9,614,865 | 21,904,439 | 94,355,296 | |
| | 内訳 | ア 汚水処理水量 (m ³) | (50) | (50) | 20,933,593 | 8,976,192 | 8,949,233 | 17,466,517 | 9,614,865 | 21,904,439 | 87,844,839 |
| | | イ 雨水処理水量 (m ³) | (51) | (51) | 6,510,457 | 0 | 0 | 0 | 0 | 0 | 6,510,457 |
| | (7) 年間有収水量 (m ³) | (52) | (52) | 19,747,570 | 7,512,669 | 7,408,437 | 15,781,264 | 8,605,504 | 19,763,442 | 78,818,886 | |
| | (8) 汚泥処理能力 | ア 汚泥量 (m ³ /日) | (53) | (53) | 0 | 0 | 0 | 0 | 0 | 0 | |
| | | イ 含水率 (%) | (54) | (54) | 0 | 0 | 0 | 0 | 0 | 0 | |
| | (9) 年間総汚泥処分量 (m ³) | (55) | (55) | 0 | 0 | 0 | 0 | 0 | 0 | | |
| 11. ポンプ場 | (1) ポンプ場数 (箇所) | (56) | (56) | 0 | 0 | 0 | 3 | 0 | 1 | 4 | |
| | (2) 排水能力 | ア 晴天時 (m ³ /日) | (57) | (57) | 0 | 0 | 0 | 0 | 3,715 | 3,715 | |
| イ 雨天時 (m ³ /分) | | (58) | (58) | 0 | 0 | 0 | 0 | 0 | 0 | | |
| 12. 職員数 (人) | (1) 損益勘定所属職員 (人) | (59) | (59) | 16 | 3 | 5 | 12 | 8 | 7 | 51 | |
| | 内訳 | ア 管渠部門 (人) | (60) | (60) | 15 | 1 | 2 | 7 | 4 | 2 | 31 |
| | | イ ポンプ場部門 (人) | (1) | (1) | 0 | 0 | 0 | 0 | 0 | 0 | 0 |
| | | ウ 処理場部門 (人) | (2) | (2) | 0 | 0 | 0 | 0 | 0 | 0 | 0 |
| | | エ その他 (総務部門) (人) | (3) | (3) | 1 | 2 | 3 | 5 | 4 | 5 | 20 |
| | (2) 資本勘定所属職員 (人) | (4) | (4) | 8 | 2 | 2 | 3 | 3 | 3 | 21 | |
| 計 (人) | (5) | (5) | 24 | 5 | 7 | 15 | 11 | 10 | 72 | | |
| 合流管比率 (合流管/下水管布設延長) | (6) | (6) | 0.675 | 0.000 | 0.000 | 0.000 | 0.000 | 0.000 | | | |
| 処理区域内人口密度 (処理区域人口/処理区域面積) | (7) | (7) | 95.3 | 87.9 | 85.2 | 73.9 | 82.7 | 129.7 | | | |
| 処理開始年月日: T大正, S昭和, H平成, R令和 | (8) | (8) | S50.9.1 | S53.6.1 | S56.12.1 | S42.3.29 | S60.11.22 | S58.4.5 | | | |
| 処理開始年月日 (処理区域別) | (9) | (9) | S50.9.1 | S53.6.1 | S56.12.1 | S42.3.29 | S60.11.22 | S58.4.5 | | | |
| 01行31列のうち | 1年間の修繕・改良・更新管渠延長 (km) | (10) | (10) | 1.28 | 0.00 | 0.00 | 1.46 | 0.00 | 0.00 | 2.74 | |
| | うち | 修繕延長 (km) | (11) | (11) | 0.03 | 0.00 | 0.00 | 0.00 | 0.00 | 0.00 | 0.03 |
| | | 改良・更新延長 (km) | (12) | (12) | 1.25 | 0.00 | 0.00 | 1.46 | 0.00 | 0.00 | 2.71 |
| | 法定耐用年数を超えた管渠延長 (km) | (13) | (13) | 0.00 | 0.00 | 0.00 | 7.41 | 0.00 | 0.00 | 7.41 | |
| 13. 管理者の 情報 | 01 自治体職員 | (14) | (14) | | | | ● | | | | |
| | 02 民間企業出身 | | | | | | | | | | |
| | 03 学術・研究機関出身 | | | | | | | | | | |
| | 04 その他 | | | | | | | | | | |

令和元年度 公営企業（法適用） 下水道事業
20表 損益計算書

| 項目 | 行 | 列 番号 | 小平市 | 福生市 | 清瀬市 | 多摩市 | 稲城市 | 西東京市 | 合計 |
|----------------------------|---|---------|-----------|-----------|-----------|-----------|-----------|-----------|------------|
| 1. 総収益 (B)+(C)+(G) (A) | 0 | 1 | 4,238,817 | 1,498,298 | 1,118,646 | 3,396,784 | 1,852,064 | 3,098,470 | 15,203,079 |
| (1) 営業収益 (B) | | (2) | 2,807,053 | 1,149,966 | 915,154 | 2,351,235 | 1,053,909 | 2,057,639 | 10,334,956 |
| ア 下水道使用料 | | (3) | 2,016,723 | 946,737 | 882,210 | 2,122,864 | 1,040,445 | 2,018,940 | 9,027,919 |
| | | (4) | | | | | | | |
| | | (5) | | | | | | | |
| | | (6) | | | | | | | |
| | | (7) | | | | | | | |
| イ 雨水処理負担金 | | (8) | 789,262 | 195,497 | 32,486 | 222,299 | 13,334 | 38,378 | 1,291,256 |
| | | (9) | | | | | | | |
| | | (10) | | | | | | | |
| ウ 受託工事収益 | | (11) | 402 | 0 | 0 | 0 | 0 | 0 | 402 |
| エ その他営業収益 | | (12) | 666 | 7,732 | 458 | 6,072 | 130 | 321 | 15,379 |
| (ア) 流域下水道 管理運営費負担金 | | (13) | 0 | 0 | 0 | 0 | 0 | 0 | 0 |
| (イ) その他 | | (14) | 666 | 7,732 | 458 | 6,072 | 130 | 321 | 15,379 |
| (2) 営業外収益 (C) | | (15) | 1,431,764 | 348,332 | 203,492 | 1,045,549 | 798,155 | 1,040,831 | 4,868,123 |
| ア 受取利息及び配当金 | | (16) | 89 | 348 | 0 | 974 | 2 | 2 | 1,415 |
| イ 受託工事収益 | | (17) | 0 | 0 | 0 | 0 | 0 | 0 | 0 |
| ウ 国庫補助金 | | (18) | 0 | 4,375 | 10,000 | 0 | 0 | 6,000 | 20,375 |
| エ 都道府県補助金 | | (19) | 5,386 | 215 | 2,849 | 3,066 | 0 | 300 | 11,816 |
| オ 他会計補助金 | | (20) | 54,588 | 12,009 | 39,944 | 6,213 | 91,283 | 24,668 | 228,705 |
| | | (21) | | | | | | | |
| カ 長期前受金戻入 | | (22) | 1,370,579 | 329,209 | 150,402 | 1,028,345 | 705,380 | 1,005,477 | 4,589,392 |
| キ 資本費繰入収益 | | (23) | 0 | 0 | 0 | 0 | 0 | 0 | 0 |
| ク 雑収益 | | (24) | 1,122 | 2,176 | 297 | 6,951 | 1,490 | 4,384 | 16,420 |
| 2. 総費用 (E)+(F)+(H) (D) | | (25) | 3,789,863 | 1,266,182 | 1,015,807 | 2,809,763 | 1,794,956 | 2,881,855 | 13,558,426 |
| (1) 営業費用 (E) | | (26) | 3,629,083 | 1,193,459 | 965,910 | 2,775,825 | 1,655,617 | 2,709,475 | 12,929,369 |
| ア 管渠費 | | (27) | 228,169 | 73,886 | 72,005 | 369,751 | 42,928 | 101,058 | 887,797 |
| イ ポンプ場費 | | (28) | 0 | 0 | 0 | 13,919 | 0 | 0 | 13,919 |
| ウ 処理場費 | | (29) | 0 | 0 | 0 | 0 | 0 | 0 | 0 |
| | | (30) | | | | | | | |
| | | (31) | | | | | | | |
| | | (32) | | | | | | | |
| エ 受託工事費 | | (33) | 0 | 0 | 0 | 0 | 0 | 0 | 0 |
| オ 業務費 | | (34) | 0 | 0 | 0 | 169,027 | 0 | 0 | 169,027 |
| カ 総係費 | | (35) | 334,328 | 119,349 | 138,298 | 127,689 | 188,662 | 321,916 | 1,230,242 |
| キ 減価償却費 | | (36) | 2,088,986 | 684,348 | 440,751 | 1,470,050 | 1,072,663 | 1,504,611 | 7,261,409 |
| ク 資産減耗費 | | (37) | 12,052 | 0 | 0 | 8,074 | 12,604 | 11,235 | 43,965 |
| ケ 流域下水道管 理運営費負担金 | | (38) | 965,548 | 315,876 | 314,856 | 617,315 | 338,760 | 770,655 | 3,323,010 |
| コ その他営業費用 | | (39) | 0 | 0 | 0 | 0 | 0 | 0 | 0 |
| (2) 営業外費用 (F) | | (40) | 151,087 | 67,928 | 48,906 | 33,938 | 131,793 | 123,271 | 556,923 |
| ア 支払利息 | | (41) | 119,813 | 67,928 | 48,887 | 19,633 | 130,190 | 118,083 | 504,534 |
| イ 企業債取扱諸費 | | (42) | 0 | 0 | 0 | 0 | 0 | 0 | 0 |
| ウ 受託工事費 | | (43) | 0 | 0 | 0 | 0 | 0 | 0 | 0 |
| エ 繰延勘定償却 | | (44) | 0 | 0 | 0 | 0 | 0 | 0 | 0 |
| オ その他営業外費用 | | (45) | 31,274 | 0 | 19 | 14,305 | 1,603 | 5,188 | 52,389 |
| 3. 経常利益 { (B+C)-(E+F) } | | (46) | 458,647 | 236,911 | 103,830 | 587,021 | 64,654 | 265,724 | 1,716,787 |
| 4. 経常損失 (△) | | (47) | 0 | 0 | 0 | 0 | 0 | 0 | 0 |

令和元年度 公営企業（法適用） 下水道事業
20表 損益計算書

(単位：千円)

| 項 目 | 行 | 列 番号 | 小平市 | 福生市 | 清瀬市 | 多摩市 | 稲城市 | 西東京市 | 合計 |
|----------------------------------|-----|---------|---------|---------|---------|---------|--------|---------|-----------|
| 5. 特別利益 (G) | 0 1 | (48) | 0 | 0 | 0 | 0 | 0 | 0 | 0 |
| (1) 他会計繰入金 | | (49) | 0 | 0 | 0 | 0 | 0 | 0 | 0 |
| (2) 固定資産売却益 | | (50) | 0 | 0 | 0 | 0 | 0 | 0 | 0 |
| (3) その他 | | (51) | 0 | 0 | 0 | 0 | 0 | 0 | 0 |
| 6. 特別損失 (H) | | (52) | 9,693 | 4,795 | 991 | 0 | 7,546 | 49,109 | 72,134 |
| (1) 職員給与費 | | (53) | 5,993 | 2,990 | 0 | 0 | 7,546 | 5,432 | 21,961 |
| (2) その他 | | (54) | 3,700 | 1,805 | 991 | 0 | 0 | 43,677 | 50,173 |
| 7. 純利益 | | (55) | 448,954 | 232,116 | 102,839 | 587,021 | 57,108 | 216,615 | 1,644,653 |
| 8. 純損失 (△) (A)-(D) | | (56) | 0 | 0 | 0 | 0 | 0 | 0 | 0 |
| 9. 前年度繰越利益剰余金 (又は前年度繰越欠損金) | | (57) | 0 | 0 | 74,314 | 0 | 0 | 0 | 74,314 |
| 10. その他未処分利益 剰余金変動額 | | (58) | 0 | 0 | 0 | 156,074 | 0 | 0 | 156,074 |
| 11. 当年度未処分利益剰余金 (又は当年度未処理欠損金) | | (59) | 448,954 | 232,116 | 177,153 | 743,095 | 57,108 | 216,615 | 1,875,041 |

| | | | | | | | | | |
|--|--|------|-------|-------|-------|-------|-------|-------|--------|
| 収益的支出に充てた企業債 | | (60) | 0 | 0 | 0 | 0 | 0 | 0 | 0 |
| 収益的支出に充てた他会計借入金 | | (61) | 0 | 0 | 0 | 0 | 0 | 0 | 0 |
| 「01行26列」のうち、退職給付費 (会計基準の見直し等に伴う経過措置分) | | (62) | 0 | 0 | 0 | 0 | 0 | 0 | 0 |
| 「01行53列」のうち、退職給付費 (会計基準の見直し等に伴う経過措置分) | | (63) | 0 | 0 | 0 | 0 | 0 | 0 | 0 |
| 「01行26列」のうち、 各種引当金繰入額の合計 | | (64) | 6,997 | 2,725 | 4,059 | 9,432 | 6,393 | 6,247 | 35,853 |
| 退職給付引当金繰入額 | | (65) | 0 | 0 | 0 | 0 | 0 | 0 | 0 |
| 賞与引当金繰入額 | | (66) | 6,257 | 2,347 | 3,781 | 8,492 | 6,161 | 5,432 | 32,470 |
| 修繕引当金繰入額 | | (67) | 0 | 0 | 0 | 0 | 0 | 0 | 0 |
| 特別修繕引当金繰入額 | | (68) | 0 | 0 | 0 | 0 | 0 | 0 | 0 |
| 貸倒引当金繰入額 | | (69) | 740 | 378 | 278 | 940 | 232 | 815 | 3,383 |
| その他引当金繰入額 | | (70) | 0 | 0 | 0 | 0 | 0 | 0 | 0 |
| 「01行26列」のうち、たな卸資産評価損 | | (71) | 0 | 0 | 0 | 0 | 0 | 0 | 0 |
| 「01行54列」のうち、減損損失額 | | (72) | 0 | 0 | 0 | 0 | 0 | 0 | 0 |
| 「01行54列」のうち、繰延資産償却 | | (73) | 0 | 0 | 0 | 0 | 0 | 0 | 0 |
| 「01行51列」のうち、長期前受金戻入 | | (74) | 0 | 0 | 0 | 0 | 0 | 0 | 0 |

| | | | | | | | | | |
|-------------------------------------|-----|-----|---------|---------|--------|---------|---------|--------|-----------|
| | 0 2 | (1) | | | | | | | |
| 「02行05列」のうち、国の補正予算等 に基づく事業に係る繰入金 | | (2) | 0 | 0 | 0 | 0 | 0 | 0 | 0 |
| 他会計繰入金合計 | | (3) | 843,850 | 207,506 | 72,430 | 228,512 | 104,617 | 63,046 | 1,519,961 |
| (1) 繰出基準に基づく繰入金 | | (4) | 843,850 | 207,331 | 71,463 | 228,512 | 24,196 | 62,959 | 1,438,311 |
| (2) 繰出基準以外の繰入金 | | (5) | 0 | 175 | 967 | 0 | 80,421 | 87 | 81,650 |
| ア 繰出基準に基づく事由に 係る上乗せ繰入金 | | (6) | 0 | 0 | 0 | 0 | 0 | 87 | 87 |
| イ 繰出基準の事由以外の繰入金 | | (7) | 0 | 175 | 967 | 0 | 80,421 | 0 | 81,563 |
| | | (8) | | | | | | | |

・消費税及び地方消費税に関する調

| | | | | | | | | | | |
|-----------------|-------------------|---|------|-----------|-----------|-----------|-----------|-----------|-----------|------------|
| 収益的 | 税 抜 | き | (9) | 4,238,817 | 1,498,298 | 1,118,349 | 3,396,784 | 1,852,064 | 3,098,470 | 15,202,782 |
| 収入 | 税 込 | み | (10) | 4,413,409 | 1,529,574 | 1,193,896 | 3,578,944 | 1,941,365 | 3,273,700 | 15,930,888 |
| 収益的 | 税 抜 | き | (11) | 3,789,863 | 1,266,182 | 1,015,788 | 2,809,763 | 1,794,956 | 2,881,855 | 13,558,407 |
| 支出 | 税 込 | み | (12) | 3,913,739 | 1,302,021 | 1,081,088 | 2,989,638 | 1,898,578 | 3,027,049 | 14,212,113 |
| 消費税及び地方消費 税額 | 還付消費税及び 地方消費税額 | | (13) | 0 | 34,021 | 0 | 0 | 0 | 0 | 34,021 |
| | 確定消費税及び 地方消費税額 | | (14) | 46,696 | 0 | 30,326 | 85,651 | 55,907 | 66,090 | 284,670 |

・キャッシュ・フロー計算書に関する調

| | | | | | | | | |
|--------------------------|------|-----------|-----------|-----------|-----------|-----------|-----------|-------------|
| (1) 業務活動による キャッシュ・フロー | (15) | 828,269 | 553,006 | 394,454 | 976,989 | 453,954 | 646,196 | 3,852,868 |
| (2) 投資活動による キャッシュ・フロー | (16) | △ 929,700 | △ 588,605 | △ 653,346 | 23,218 | 160,313 | △ 322,490 | △ 2,310,610 |
| (3) 財務活動による キャッシュ・フロー | (17) | 122,261 | 18,302 | △ 184,688 | △ 123,140 | △ 591,465 | △ 235,625 | △ 994,355 |
| (4) 資金に係る換算差額 | (18) | 0 | 0 | 0 | 0 | 0 | 0 | 0 |
| (5) 資金の増加額 (又は減少額) | (19) | 20,830 | △ 17,297 | △ 443,580 | 877,067 | 22,802 | 88,081 | 547,903 |
| (6) 資金期首残高 | (20) | 440,278 | 423,421 | 652,483 | 7,948,275 | 111,771 | 198,530 | 9,774,758 |
| (7) 資金期末残高 | (21) | 461,108 | 406,124 | 208,903 | 8,825,342 | 134,573 | 286,611 | 10,322,661 |

| | | | | | | | | | |
|---------------|---------|------|---------|---------|--------|---------|---------|---------|-----------|
| 01行22列 の内訳 | 国庫補助金 | (22) | 309,320 | 118,785 | 41,799 | 43,525 | 127,665 | 135,396 | 776,490 |
| | 都道府県補助金 | (23) | 33,551 | 7,549 | 2,199 | 3,434 | 5,158 | 14,032 | 65,923 |
| | 工事負担金 | (24) | 126,660 | 37,705 | 854 | 0 | 37,740 | 7,869 | 210,828 |
| | 他会計繰入金 | (25) | 716,154 | 165,170 | 0 | 80,511 | 102,924 | 0 | 1,064,759 |
| | 寄付 | (26) | 0 | 0 | 0 | 0 | 0 | 0 | 0 |
| | 受贈 | (27) | 184,894 | 0 | 76,191 | 887,456 | 409,039 | 114,989 | 1,672,569 |
| その他 | (28) | 0 | 0 | 29,359 | 13,419 | 22,854 | 733,191 | 798,823 | |

令和元年度 公営企業（法適用） 下水道事業
21表 費用構成表

| 項 目 | | 行 | 列 番 号 | 小平市 | 福生市 | 清瀬市 | 多摩市 | 稲城市 | 西東京市 | 合計 | |
|----------------------------------|-----------------------|-------|--|------|-----------|-----------|-----------|-----------|-----------|-----------|------------|
| 1. 職 員 給 与 費 | (1) 基 本 給 | 0 1 | ※ 通 勤 手 当 は 税 き 抜 き | (1) | 39,597 | 12,503 | 23,277 | 51,735 | 37,432 | 33,465 | 198,009 |
| | (2) 手 当 | | | (2) | 21,834 | 6,664 | 11,591 | 28,662 | 19,079 | 23,634 | 111,464 |
| | (3) 賃 金 | | | (3) | 13,586 | 1,635 | 0 | 0 | 0 | 0 | 15,221 |
| | (4) 退 職 給 付 費 | | | (4) | 0 | 0 | 0 | 0 | 0 | 0 | 0 |
| | (5) 法 定 福 利 費 | | | (5) | 14,562 | 3,661 | 7,140 | 15,192 | 11,609 | 10,659 | 62,823 |
| | (6) 計 | | | (6) | 89,579 | 24,463 | 42,008 | 95,589 | 68,120 | 67,758 | 387,517 |
| 2. 支 払 利 息 | | | | (7) | 119,813 | 67,928 | 48,887 | 19,633 | 130,190 | 118,083 | 504,534 |
| 内 訳 | (1) 企 業 債 利 息 | | | (8) | 119,813 | 67,928 | 48,887 | 19,633 | 130,190 | 118,083 | 504,534 |
| | (2) 一 時 借 入 金 利 息 | | | (9) | 0 | 0 | 0 | 0 | 0 | 0 | 0 |
| | (3) 他 会 計 借 入 金 等 利 息 | | | (10) | 0 | 0 | 0 | 0 | 0 | 0 | 0 |
| 3. 減 価 償 却 費 | | | | (11) | 2,088,986 | 684,348 | 440,751 | 1,470,050 | 1,072,663 | 1,504,611 | 7,261,409 |
| 4. 動 力 費 | | | | (12) | 0 | 0 | 0 | 1,723 | 0 | 0 | 1,723 |
| 5. 光 熱 水 費 | | | | (13) | 3,453 | 64 | 156 | 51 | 1,381 | 3,004 | 8,109 |
| 6. 通 信 運 搬 費 | | | | (14) | 314 | 85 | 127 | 68 | 329 | 201 | 1,124 |
| 7. 修 繕 費 | | | | (15) | 134,039 | 40,031 | 24,498 | 228,731 | 22,399 | 41,330 | 491,028 |
| 8. 材 料 費 | | | | (16) | 14,236 | 0 | 180 | 6,684 | 20 | 199 | 21,319 |
| 9. 薬 品 費 | | | | (17) | 0 | 0 | 0 | 0 | 0 | 0 | 0 |
| 10. 路 面 復 旧 費 | | | | (18) | 0 | 0 | 0 | 0 | 0 | 0 | 0 |
| 11. 委 託 料 | | | | (19) | 305,551 | 121,035 | 136,055 | 317,844 | 30,158 | 306,230 | 1,216,873 |
| | | | | (20) | | | | | | | |
| | | | | (21) | | | | | | | |
| | | | | (22) | | | | | | | |
| | | | | (23) | | | | | | | |
| | | | | (24) | | | | | | | |
| | | | | (25) | | | | | | | |
| | | | | (26) | | | | | | | |
| 12. 流 域 下 水 道 管 理 運 営 費 負 担 金 | | | | (27) | 965,548 | 315,876 | 314,856 | 617,315 | 338,760 | 770,655 | 3,323,010 |
| 13. そ の 他 | | | | (28) | 58,651 | 7,557 | 7,298 | 52,075 | 123,390 | 20,675 | 269,646 |
| 14. 費 用 合 計 | | | | (29) | 3,780,170 | 1,261,387 | 1,014,816 | 2,809,763 | 1,787,410 | 2,832,746 | 13,486,292 |

令和元年度 公営企業（法適用） 下水道事業
21表 費用構成表

(単位：千円)

| 項 目 | | 行 | 列 番 号 | 小平市 | 福生市 | 清瀬市 | 多摩市 | 稲城市 | 西東京市 | 合計 | |
|-------------------------------------|------------------------|---------------|-------------|-----------|-----------|-----------|-----------|-----------|-----------|------------|---------|
| 15. 給 与 に 関 す る 調 | 年間延職員数(人) | 0 | 1 | (30) | 216 | 60 | 84 | 177 | 132 | 120 | 789 |
| | 年度末職員数(人) | | | (31) | 18 | 5 | 7 | 14 | 11 | 10 | 65 |
| | 基 本 給 | | | (32) | 71,275 | 19,341 | 31,273 | 54,767 | 49,792 | 44,665 | 271,113 |
| | 内 給 料 | | | (33) | 59,664 | 16,242 | 26,187 | 46,450 | 42,451 | 37,720 | 228,714 |
| | | 扶 養 手 当 | | (34) | 1,509 | 576 | 660 | 630 | 732 | 996 | 5,103 |
| | 内 手 当 | | | (35) | 10,102 | 2,523 | 4,426 | 7,687 | 6,609 | 5,949 | 37,296 |
| | | 時 間 外 勤 務 手 当 | | (36) | 39,028 | 9,788 | 14,421 | 30,389 | 24,504 | 29,276 | 147,406 |
| | 内 特 殊 勤 務 手 当 | | | (37) | 6,525 | 1,775 | 708 | 8,809 | 2,244 | 9,298 | 29,359 |
| | | 特 殊 勤 務 手 当 | | (38) | 0 | 0 | 0 | 0 | 0 | 0 | 0 |
| | | 期 末 勤 勉 手 当 | | (39) | 28,276 | 7,743 | 12,090 | 18,928 | 20,231 | 17,853 | 105,121 |
| | そ の 他 | | (40) | 4,227 | 270 | 1,623 | 2,652 | 2,029 | 2,125 | 12,926 | |
| | 計 | | (41) | 110,303 | 29,129 | 45,694 | 85,156 | 74,296 | 73,941 | 418,519 | |
| | 延 年 齢(歳) | | (42) | 702 | 173 | 322 | 618 | 473 | 418 | 2,706 | |
| | 延 経 験 年 数(年) | | (43) | 289 | 52 | 167 | 292 | 232 | 163 | 1,195 | |
| | 16. 退 職 関 係 調 | 退 職 手 当 支 出 額 | | (44) | 0 | 0 | 0 | 0 | 0 | 0 | 0 |
| 内 収 益 的 支 出 分 | | | (45) | 0 | 0 | 0 | 0 | 0 | 0 | 0 | |
| | | 資 本 的 支 出 分 | | (46) | 0 | 0 | 0 | 0 | 0 | 0 | |
| 退 職 給 付 引 当 金 取 り ぐ ざ し 額 | | | (47) | 0 | 0 | 0 | 0 | 0 | 0 | | |
| 支 給 対 象 人 員 数(人) | | | (48) | 0 | 0 | 0 | 0 | 0 | 0 | | |
| 延 支 給 月 数(月) | | | (49) | 0 | 0 | 0 | 0 | 0 | 0 | | |
| 延 勤 続 年 数(年) | | (50) | 0 | 0 | 0 | 0 | 0 | 0 | | | |
| | | | (51) | | | | | | | | |
| 給 与 関 係 調 | 職 員 一 人 当 たり 平 均 給 与 | | (52) | 511 | 485 | 544 | 481 | 563 | 616 | 3,200 | |
| | 退 職 手 当 平 均 支 給 月 数 | | (53) | 0 | 0 | 0 | 0 | 0 | 0 | 0 | |
| 17. 受 託 工 事 費 | | | (54) | 0 | 0 | 0 | 0 | 0 | 0 | | |
| 18. 附 帯 事 業 費 | | | (55) | 0 | 0 | 0 | 0 | 0 | 0 | | |
| 19. 材 料 及 び 不 用 品 売 却 原 価 | | | (56) | 0 | 0 | 0 | 0 | 0 | 0 | | |
| 20. 経 常 費 用 | | | (57) | 3,780,170 | 1,261,387 | 1,014,816 | 2,809,763 | 1,787,410 | 2,832,746 | 13,486,292 | |
| | | | (58) | | | | | | | | |
| 企 業 債 利 息 対 して の 繰 入 れ た も の | 基 準 額 | | (59) | 86,992 | 53,294 | 11,454 | 7,037 | 8,660 | 29,381 | 196,818 | |
| | 実 繰 入 額 | | (60) | 86,992 | 53,317 | 11,454 | 7,037 | 8,660 | 29,381 | 196,841 | |
| | | | (61) | | | | | | | | |
| | | | (62) | | | | | | | | |
| 01行08列のうち | 償却原価法による利息相当分を除いた企業債利息 | | (63) | 119,813 | 0 | 0 | 19,633 | 0 | 118,083 | 257,529 | |

(注) 単位
0.001月

令和元年度 公営企業（法適用） 下水道事業
22表 貸借対照表

| 項 目 | 行 | 列 番号 | 小平市 | 福生市 | 清瀬市 | 多摩市 | 稲城市 | 西東京市 | 合計 |
|-------------------------------|----|---------|------------|------------|------------|------------|------------|------------|-------------|
| 1. 固 定 資 産 | 01 | (1) | 44,649,492 | 16,791,920 | 11,163,698 | 26,594,670 | 30,435,750 | 32,741,644 | 162,377,174 |
| (1) 有 形 固 定 資 産 | | (2) | 38,724,095 | 13,334,565 | 10,499,977 | 24,382,645 | 29,174,957 | 29,639,656 | 145,755,895 |
| ア 土 地 | | (3) | 670,188 | 3,660 | 0 | 2,046,343 | 271,409 | 67,412 | 3,059,012 |
| イ 償 却 資 産 | | (4) | 39,461,499 | 13,689,669 | 11,248,011 | 26,371,664 | 29,907,361 | 30,908,930 | 151,587,134 |
| うちリース資産 | | (5) | 0 | 0 | 0 | 0 | 0 | 0 | 0 |
| ウ 減 価 償 却 累 計 額(△) | | (6) | 1,878,020 | 588,753 | 767,916 | 4,064,440 | 1,003,813 | 1,336,736 | 9,639,678 |
| うちリース資産減価償却累計額(△) | | (7) | 0 | 0 | 0 | 0 | 0 | 0 | 0 |
| エ 建 設 仮 勘 定 | | (8) | 470,428 | 229,989 | 19,882 | 29,078 | 0 | 49 | 749,426 |
| オ そ の 他 | | | | | | | | | |
| (2) 無 形 固 定 資 産 | | (9) | 4,318,161 | 2,021,963 | 663,721 | 2,212,025 | 1,260,793 | 3,101,988 | 13,578,651 |
| (3) 投 資 そ の 他 の 資 産 | | (10) | 1,607,236 | 1,435,392 | 0 | 0 | 0 | 0 | 3,042,628 |
| | | (11) | | | | | | | |
| | | (12) | | | | | | | |
| | | (13) | | | | | | | |
| 2. 流 動 資 産 | | (14) | 1,029,281 | 479,068 | 317,369 | 9,194,856 | 248,258 | 557,484 | 11,826,316 |
| (1) 現 金 及 び 預 金 | うち | (15) | 461,108 | 406,124 | 208,903 | 8,825,342 | 134,573 | 286,611 | 10,322,661 |
| (2) 未 収 金 及 び 未 収 収 益 | | (16) | 571,852 | 74,781 | 110,465 | 370,454 | 113,917 | 275,005 | 1,516,474 |
| (3) 貸 倒 引 当 金 (△) | | (17) | 3,679 | 1,837 | 1,999 | 940 | 232 | 4,132 | 12,819 |
| (4) 貯 蔵 品 | | (18) | 0 | 0 | 0 | 0 | 0 | 0 | 0 |
| (5) 短 期 有 価 証 券 | | (19) | 0 | 0 | 0 | 0 | 0 | 0 | 0 |
| 3. 繰 延 資 産 | | (20) | 0 | 0 | 0 | 0 | 0 | 0 | |
| 4. 資 産 合 計 | | (21) | 45,678,773 | 17,270,988 | 11,481,067 | 35,789,526 | 30,684,008 | 33,299,128 | 174,203,490 |
| 5. 固 定 負 債 | | (22) | 6,884,536 | 2,659,537 | 3,078,369 | 500,268 | 4,976,233 | 6,122,707 | 24,221,650 |
| (1) 建設改良費等の財源に充てるための 企業債 | | (23) | 6,884,536 | 2,659,537 | 3,061,869 | 499,168 | 4,932,108 | 6,068,732 | 24,105,950 |
| (2) そ の 他 の 企 業 債 | | (24) | 0 | 0 | 16,500 | 0 | 44,125 | 53,975 | 114,600 |
| (3) 再 (含む特例債) | | (25) | | | | | | | |
| (4) 建設改良費等の財源に充てるための 長期借入金 | | (26) | 0 | 0 | 0 | 0 | 0 | 0 | 0 |
| (5) そ の 他 の 長 期 借 入 金 | | (27) | 0 | 0 | 0 | 0 | 0 | 0 | 0 |
| (6) 引 当 金 | | (28) | 0 | 0 | 0 | 0 | 0 | 0 | 0 |
| (7) リ ー ス 債 務 | | (29) | 0 | 0 | 0 | 0 | 0 | 0 | 0 |
| (8) そ の 他 | | (30) | 0 | 0 | 0 | 1,100 | 0 | 0 | 1,100 |
| 6. 流 動 負 債 | | (31) | 839,499 | 401,956 | 468,603 | 463,384 | 730,516 | 792,818 | 3,696,776 |
| (1) 建設改良費等の財源に充てるための 企業債 | | (32) | 473,294 | 313,787 | 305,104 | 102,636 | 556,487 | 553,726 | 2,305,034 |
| (2) そ の 他 の 企 業 債 | | (33) | 0 | 0 | 12,000 | 0 | 5,775 | 13,550 | 31,325 |
| (3) 建設改良費等の財源に充てるための 長期借入金 | | (34) | 0 | 0 | 0 | 0 | 0 | 0 | 0 |
| (4) そ の 他 の 長 期 借 入 金 | | (35) | 0 | 0 | 0 | 0 | 0 | 0 | 0 |
| (5) 引 当 金 | | (36) | 11,263 | 4,025 | 4,815 | 8,492 | 8,166 | 5,432 | 42,193 |
| (6) リ ー ス 債 務 | | (37) | 0 | 0 | 0 | 0 | 0 | 0 | 0 |
| (7) 一 時 借 入 金 | | (38) | 0 | 0 | 0 | 0 | 0 | 0 | 0 |
| (8) 未 払 金 及 び 未 払 費 用 | | (39) | 354,942 | 84,144 | 145,898 | 352,216 | 159,927 | 220,110 | 1,317,237 |
| (9) 前 受 金 及 び 前 受 収 益 | | (40) | 0 | 0 | 0 | 0 | 0 | 0 | 0 |
| (10) そ の 他 | | (41) | 0 | 0 | 786 | 40 | 161 | 0 | 987 |
| 7. 繰 延 収 益 | | (42) | 27,348,622 | 8,088,800 | 4,748,820 | 15,577,716 | 19,960,727 | 25,029,547 | 100,754,232 |
| (1) 長 期 前 受 金 | | (43) | 28,719,201 | 8,418,009 | 5,041,264 | 18,628,466 | 20,661,009 | 26,028,478 | 107,496,427 |
| (2) 長期前受金収益化累計額(△) | | (44) | 1,370,579 | 329,209 | 292,444 | 3,050,750 | 700,282 | 998,931 | 6,742,195 |
| 8. 負 債 合 計 | | (45) | 35,072,657 | 11,150,293 | 8,295,792 | 16,541,368 | 25,667,476 | 31,945,072 | 128,672,658 |

令和元年度 公営企業（法適用） 下水道事業
22表 貸借対照表

(単位：千円)

| 項 目 | 行 | 列 番号 | 小平市 | 福生市 | 清瀬市 | 多摩市 | 稲城市 | 西東京市 | 合計 |
|---|----|---------|------------|------------|------------|------------|------------|------------|-------------|
| 9. 資 本 金 | 01 | (46) | 8,799,302 | 5,888,579 | 3,008,122 | 9,191,760 | 4,707,807 | 1,093,970 | 32,689,540 |
| ア 固 有 資 本 金 (引 継 資 本 金) | | (47) | 8,799,302 | 5,734,527 | 2,926,893 | 9,191,760 | 4,707,807 | 1,030,116 | 32,390,405 |
| イ 再 評 価 組 入 資 本 金 | | (48) | 0 | 0 | 0 | 0 | 0 | 0 | 0 |
| ウ 繰 入 資 本 金 | | (49) | 0 | 154,052 | 81,229 | 0 | 0 | 63,854 | 299,135 |
| エ 組 入 成 資 本 金 (入 成 資 本 金) | | (50) | 0 | 0 | 0 | 0 | 0 | 0 | 0 |
| 10. 剰 余 金 | | (51) | 1,806,814 | 232,116 | 177,153 | 10,056,398 | 308,725 | 260,086 | 12,841,292 |
| (1) 資 本 剰 余 金 | | (52) | 624 | 0 | 0 | 2,046,343 | 251,617 | 43,471 | 2,342,055 |
| ア 国 庫 補 助 金 | | (53) | 0 | 0 | 0 | 0 | 0 | 19,710 | 19,710 |
| イ 都 道 府 県 補 助 金 | | (54) | 0 | 0 | 0 | 0 | 0 | 3,065 | 3,065 |
| ウ 工 事 負 担 金 | | (55) | 0 | 0 | 0 | 0 | 0 | 45 | 45 |
| エ 再 評 価 積 立 金 | | (56) | 0 | 0 | 0 | 0 | 0 | 0 | 0 |
| オ そ の 他 | | (57) | 624 | 0 | 0 | 2,046,343 | 251,617 | 20,651 | 2,319,235 |
| (2) 利 益 剰 余 金 | | (58) | 1,806,190 | 232,116 | 177,153 | 8,010,055 | 57,108 | 216,615 | 10,499,237 |
| ア 減 債 積 立 金 | | (59) | 0 | 0 | 0 | 415,180 | 0 | 0 | 415,180 |
| イ 利 益 積 立 金 | | (60) | 0 | 0 | 0 | 0 | 0 | 0 | 0 |
| ウ 建 設 改 良 積 立 金 | | (61) | 1,357,236 | 0 | 0 | 6,851,780 | 0 | 0 | 8,209,016 |
| エ そ の 他 積 立 金 | | (62) | 0 | 0 | 0 | 0 | 0 | 0 | 0 |
| オ { 当 年 度 未 処 分 利 益 剰 余 金 | | (63) | 448,954 | 232,116 | 177,153 | 743,095 | 57,108 | 216,615 | 1,875,041 |
| 当 年 度 未 処 理 欠 損 金 (△) | | (64) | 0 | 0 | 0 | 0 | 0 | 0 | 0 |
| ウ { 当 年 度 純 利 益 | | (65) | 448,954 | 232,116 | 102,839 | 587,021 | 57,108 | 216,615 | 1,644,653 |
| 当 年 度 純 損 失 (△) | | (66) | 0 | 0 | 0 | 0 | 0 | 0 | 0 |
| 11. そ の 他 有 価 証 券 評 価 差 額 | | (67) | 0 | 0 | 0 | 0 | 0 | 0 | 0 |
| 12. 資 本 合 計 | | (68) | 10,606,116 | 6,120,695 | 3,185,275 | 19,248,158 | 5,016,532 | 1,354,056 | 45,530,832 |
| 13. 負 債 ・ 資 本 合 計 | | (69) | 45,678,773 | 17,270,988 | 11,481,067 | 35,789,526 | 30,684,008 | 33,299,128 | 174,203,490 |
| 14. 不 良 債 務 | | (70) | 0 | 0 | 0 | 0 | 0 | 0 | 0 |
| 15. 実 質 資 金 不 足 額 | | (71) | 0 | 0 | 0 | 0 | 0 | 0 | 0 |
| 16. 資 本 不 足 額 (△) | | (72) | 0 | 0 | 0 | 0 | 0 | 0 | 0 |
| 17. 資 本 不 足 額 (繰 延 収 益 控 除 後) (△) | | (73) | 0 | 0 | 0 | 0 | 0 | 0 | 0 |
| 再 掲 | | (74) | 458,647 | 236,911 | 103,830 | 587,021 | 64,654 | 265,724 | 1,716,787 |
| | | (75) | 0 | 0 | 0 | 0 | 0 | 0 | 0 |
| 01行28列 の 内 訳 | | (1) | 0 | 0 | 0 | 0 | 0 | 0 | 0 |
| | | (2) | 0 | 0 | 0 | 0 | 0 | 0 | 0 |
| | | (3) | 0 | 0 | 0 | 0 | 0 | 0 | 0 |
| 01行36列 の 内 訳 | | (4) | 0 | 0 | 0 | 0 | 0 | 0 | 0 |
| | | (5) | 11,263 | 4,025 | 4,815 | 8,492 | 8,166 | 5,432 | 42,193 |
| | | (6) | 0 | 0 | 0 | 0 | 0 | 0 | 0 |
| | | (7) | 0 | 0 | 0 | 0 | 0 | 0 | 0 |
| | | (8) | 0 | 0 | 0 | 0 | 0 | 0 | 0 |
| 01行10列 の うち | | (9) | 0 | 0 | 0 | 0 | 0 | 0 | 0 |
| | | (10) | 0 | 0 | 0 | 0 | 0 | 0 | 0 |
| | | (11) | 0 | 0 | 0 | 0 | 0 | 0 | 0 |
| | | (12) | 0 | 0 | 0 | 0 | 0 | 0 | 0 |
| | | (13) | 0 | 0 | 0 | 0 | 0 | 0 | 0 |
| | | (14) | 0 | 0 | 0 | 0 | 0 | 0 | 0 |
| | | (15) | 1,607,236 | 1,435,392 | 0 | 0 | 0 | 0 | 3,042,628 |
| | | (16) | 0 | 0 | 0 | 0 | 0 | 0 | 0 |
| | | (17) | 0 | 0 | 0 | 0 | 0 | 0 | 0 |
| 01行14列 の うち | | (18) | 0 | 0 | 0 | 0 | 0 | 0 | 0 |
| | | (19) | 0 | 0 | 0 | 0 | 0 | 0 | 0 |
| | | (20) | 0 | 0 | 0 | 0 | 0 | 0 | 0 |
| 01行32列及び 33列のうち | | (21) | 0 | 0 | 0 | 0 | 0 | 0 | 0 |
| 再 建 債 | | (22) | 0 | 0 | 0 | 0 | 0 | 0 | 0 |
| 地方債に関する省令附則第8条の3に係るリース債務 (PFI法に基づく事業に係る建設事業費等) | | (23) | 6,075,920 | 3,085,481 | 1,211,377 | 934,590 | 3,724,062 | 2,930,273 | 17,961,703 |
| 01行43列 の 内 訳 | | (24) | 426,894 | 166,793 | 63,236 | 73,689 | 161,685 | 211,523 | 1,103,820 |
| | | (25) | 2,371,945 | 888,366 | 15,013 | 0 | 1,417,465 | 122,220 | 4,815,009 |
| | | (26) | 15,055,068 | 4,268,060 | 0 | 1,909,335 | 2,858,324 | 0 | 24,090,787 |
| | | (27) | 0 | 0 | 0 | 0 | 0 | 0 | 0 |
| | | (28) | 4,789,374 | 9,309 | 3,116,037 | 15,410,635 | 11,653,221 | 3,489,880 | 38,468,456 |
| | | (29) | 0 | 0 | 635,601 | 300,217 | 846,252 | 19,274,582 | 21,056,652 |

令和元年度 公営企業（法適用） 下水道事業
23表 資本的収支に関する調

| 項 目 | 行 | 列 番号 | 小平市 | 福生市 | 清瀬市 | 多摩市 | 稲城市 | 西東京市 | 合計 |
|---------------------------|------------------------------|---------|------------|------------|------------|------------|------------|------------|-------------|
| 1. 資本的収入 | (1) 企業債 | 01 | 712,300 | 210,000 | 141,700 | 0 | 55,900 | 326,500 | 1,446,400 |
| | ア 建設改良のための企業債 | (2) | 712,300 | 210,000 | 141,700 | 0 | 55,900 | 326,500 | 1,446,400 |
| | イ その他 | (3) | 0 | 0 | 0 | 0 | 0 | 0 | 0 |
| | (2) 他会計出資金 | (4) | 0 | 154,052 | 21,543 | 0 | 0 | 63,854 | 239,449 |
| | (3) 他会計負担金 | (5) | | | | | | | |
| | (4) 他会計借入金 | (6) | 0 | 0 | 0 | 0 | 0 | 0 | 0 |
| | (5) 他会計補助金 | (7) | 204,608 | 0 | 0 | 41,986 | 245,383 | 0 | 491,977 |
| | (6) 固定資産売却代金 | (8) | 0 | 0 | 4,924 | 1,077 | 0 | 0 | 6,001 |
| | (7) 国庫補助金 | (9) | 64,600 | 8,044 | 0 | 0 | 49,500 | 0 | 122,144 |
| | (8) 都道府県補助金 | (10) | 3,230 | 0 | 0 | 0 | 3,425 | 0 | 6,655 |
| | (9) 工事負担金 | (11) | 0 | 8,559 | 3,780 | 0 | 129,936 | 0 | 142,275 |
| | (10) その他 | (12) | 0 | 0 | 0 | 0 | 0 | 0 | 0 |
| | (11) 計 (1)～(10) (a) | (13) | 984,738 | 380,655 | 171,947 | 43,063 | 484,144 | 390,354 | 2,454,901 |
| | (12) うち翌年度へ繰越される支出の財源充当額 (b) | (14) | 0 | 0 | 0 | 0 | 0 | 0 | 0 |
| (13) 前年度同意等債で今年度収入分 (c) | (15) | 0 | 0 | 40,000 | 0 | 0 | 0 | 40,000 | |
| (14) 純計 (a)-{(b)+(c)} (d) | (16) | 984,738 | 380,655 | 131,947 | 43,063 | 484,144 | 390,354 | 2,414,901 | |
| 2. 資本的支出 | (1) 建設改良費 | (17) | 1,055,241 | 355,420 | 131,764 | 79,298 | 273,026 | 352,530 | 2,247,279 |
| | うち | | | | | | | | |
| | 職員給与費 | (18) | 59,333 | 10,803 | 12,839 | 20,156 | 19,759 | 20,237 | 143,127 |
| | 建設利息 | (19) | 0 | 0 | 0 | 0 | 0 | 0 | 0 |
| | 補助対象事業費 | (20) | 162,773 | 109,157 | 0 | 2,398 | 15,417 | 0 | 289,745 |
| | 上記に対する財源充当額として | (21) | 60,200 | 70,000 | 0 | 0 | 6,500 | 0 | 136,700 |
| | 単独事業費 | (22) | 892,468 | 246,263 | 131,764 | 76,900 | 257,609 | 352,530 | 1,957,534 |
| | 上記に対する財源充当額として | (23) | 652,100 | 140,000 | 101,700 | 0 | 49,400 | 326,500 | 1,269,700 |
| | 「01行17列」建設改良費の財源内訳 | | | | | | | | |
| | 企業内 | | | | | | | | |
| | 企業債 | (24) | 712,300 | 0 | 0 | 0 | 55,900 | 320,500 | 1,088,700 |
| | 地方公共団体 | (25) | 0 | 210,000 | 101,700 | 0 | 0 | 0 | 311,700 |
| | 債 | (26) | 0 | 0 | 0 | 0 | 0 | 6,000 | 6,000 |
| | その他の | (27) | 64,600 | 8,044 | 0 | 0 | 49,500 | 0 | 122,144 |
| | 国庫補助金 | (28) | 3,230 | 0 | 0 | 0 | 3,425 | 0 | 6,655 |
| | 都道府県補助金 | (29) | 0 | 8,559 | 3,780 | 0 | 129,936 | 0 | 142,275 |
| | 工事負担金 | (30) | 157,716 | 118,847 | 7,932 | 33,749 | 19,150 | 0 | 337,394 |
| 他会計繰入金 | (31) | 117,395 | 9,970 | 18,352 | 45,549 | 15,115 | 26,030 | 232,411 | |
| その他 | (32) | 590,039 | 345,750 | 343,832 | 119,839 | 610,277 | 632,479 | 2,642,216 | |
| 3. 出 | うち | | | | | | | | |
| | 政府資金に係る繰上償還金 | (33) | 0 | 0 | 0 | 0 | 0 | 0 | 0 |
| | 地方公共団体金融機構資金に係る繰上償還金 | (34) | 0 | 0 | 0 | 0 | 0 | 0 | 0 |
| | その他資金に係る | (35) | 0 | 0 | 0 | 0 | 0 | 0 | 0 |
| | ア 建設改良のための企業債 | (36) | 590,039 | 345,750 | 343,832 | 119,839 | 608,252 | 624,304 | 2,632,016 |
| | イ その他 | (37) | 0 | 0 | 0 | 0 | 2,025 | 8,175 | 10,200 |
| | (3) 他会計から長期借入金返還額 | (38) | 0 | 0 | 0 | 0 | 0 | 0 | 0 |
| | (4) 他会計への支出金 | (39) | 0 | 0 | 0 | 0 | 0 | 0 | 0 |
| | (5) その他 | (40) | 250,000 | 282,258 | 0 | 0 | 0 | 0 | 532,258 |
| | (6) 計 (1)～(5) (e) | (41) | 1,895,280 | 983,428 | 475,596 | 199,137 | 883,303 | 985,009 | 5,421,753 |
| 差引 | | | | | | | | | |
| (1) 差額 (d)-(e) | (42) | 0 | 0 | 0 | 0 | 0 | 0 | 0 | |
| (2) 不足額 (Δ)(f) | (43) | 910,542 | 602,773 | 343,649 | 156,074 | 399,159 | 594,655 | 3,006,852 | |
| 4. 補填財源 | (1) 過年度分損益勘定留保資金 | (44) | 0 | 0 | 34,556 | 0 | 0 | 0 | 34,556 |
| | (2) 当年度分損益勘定留保資金 | (45) | 511,460 | 196,355 | 290,349 | 0 | 355,861 | 490,352 | 1,844,377 |
| | (3) 繰越利益剰余金処分額 | (46) | 0 | 0 | 0 | 0 | 0 | 0 | 0 |
| | (4) 当年度利益剰余金処分額 | (47) | 0 | 0 | 0 | 0 | 0 | 0 | 0 |
| | (5) 積立金取りくずし額 | (48) | 0 | 0 | 0 | 156,074 | 0 | 0 | 156,074 |
| | (6) 繰越工事資金 | (49) | 0 | 0 | 0 | 0 | 0 | 0 | 0 |
| | (7) その他 | (50) | 399,082 | 406,418 | 18,744 | 0 | 43,298 | 104,303 | 971,845 |
| | うち消費税及び地方消費税資本的収支調整額 | (51) | 50,715 | 29,458 | 10,246 | 0 | 0 | 30,035 | 120,454 |
| (8) 計 (1)～(7) (g) | (52) | 910,542 | 602,773 | 343,649 | 156,074 | 399,159 | 594,655 | 3,006,852 | |
| 5. 補填財源不足額 (Δ) (f) - (g) | (53) | 0 | 0 | 0 | 0 | 0 | 0 | 0 | |
| 6. 当年度同意等債で未借入又は未発行の額 | (54) | 0 | 0 | 0 | 0 | 0 | 0 | 0 | |
| 期首資産等状況調 | 1. 固定資産 | (55) | 45,402,947 | 16,860,248 | 11,302,437 | 27,934,802 | 30,306,879 | 33,798,605 | 165,605,918 |
| | 2. 流動資産 | (56) | 736,154 | 519,063 | 735,489 | 8,402,411 | 30,535,098 | 465,904 | 41,394,119 |
| | 3. うち未収金 | (57) | 295,740 | 95,642 | 85,008 | 454,725 | 116,448 | 267,374 | 1,314,937 |
| | 4. 資本金 | (58) | 8,799,302 | 5,734,527 | 2,986,579 | 9,191,760 | 4,707,807 | 1,030,116 | 32,450,091 |
| | 5. 剰余金 | (59) | 1,357,236 | 0 | 0 | 9,469,376 | 251,616 | 43,470 | 11,121,698 |
| | 6. 負債・資本合計 | (60) | 46,139,101 | 17,379,311 | 12,037,926 | 36,337,213 | 30,535,098 | 34,264,509 | 176,693,158 |
| | 7. 繰延収益 | (61) | 28,359,336 | 8,393,607 | 4,850,879 | 16,502,022 | 19,297,880 | 25,898,629 | 103,302,353 |
| | 8. その他有価証券評価差額 | (62) | 0 | 0 | 0 | 0 | 0 | 0 | 0 |

令和元年度 公営企業（法適用） 下水道事業
23表 資本的収支に関する調

(単位：千円)

| 項 目 | | 行 | 列 番 号 | 小平市 | 福生市 | 清瀬市 | 多摩市 | 稲城市 | 西東京市 | 合計 | |
|----------------------------------|--------------------|--------------------|-------------|-----------|-----------|---------|---------|---------|---------|-----------|-----------|
| | | 02 | (1) | | | | | | | | |
| 行政投資実績調 | 投資額(税込み) | | (2) | 1,202,116 | 399,177 | 158,529 | 329,693 | 297,507 | 397,652 | 2,784,674 | |
| | 財源内訳 | 国費 | (3) | 64,600 | 16,603 | 0 | 0 | 49,500 | 0 | 130,703 | |
| | | 都道府県費 | (4) | 4,016 | 0 | 0 | 1,541 | 3,425 | 0 | 8,982 | |
| | | 市町村費 | (5) | 1,133,500 | 382,574 | 158,529 | 328,152 | 244,582 | 397,652 | 2,644,989 | |
| | 「01行17列」建設改良費の内訳 | 管渠費 | | (6) | 1,012,445 | 254,843 | 102,185 | 55,824 | 259,156 | 276,388 | 1,960,841 |
| | | ポンプ場費 | | (7) | 0 | 0 | 0 | 0 | 0 | 0 | 0 |
| | | 処理場費 | | (8) | 0 | 0 | 0 | 0 | 0 | 0 | 0 |
| | | 流域下水道建設費負担金 | | (9) | 42,796 | 100,577 | 29,579 | 23,474 | 13,870 | 76,142 | 286,438 |
| | | 建設利息 | | (10) | 0 | 0 | 0 | 0 | 0 | 0 | 0 |
| | | その他 | | (11) | 0 | 0 | 0 | 0 | 0 | 0 | 0 |
| | | 「01行17列」のうち用地取得費 | | (12) | 245,322 | 0 | 0 | 0 | 0 | 0 | 245,322 |
| | | 上記の内訳 | 補助対象事業分 | (13) | 0 | 0 | 0 | 0 | 0 | 0 | 0 |
| | | | 単独事業分 | (14) | 245,322 | 0 | 0 | 0 | 0 | 0 | 245,322 |
| | | 「02行12列」のうち先行取得用地分 | | (15) | 0 | 0 | 0 | 0 | 0 | 0 | 0 |
| | 取得用地面積(㎡) | | (16) | 0 | 0 | 0 | 0 | 0 | 0 | 0 | |
| | 上記の内訳 | 補助対象事業分(㎡) | (17) | 0 | 0 | 0 | 0 | 0 | 0 | 0 | |
| | | 単独事業分(㎡) | (18) | 0 | 0 | 0 | 0 | 0 | 0 | 0 | |
| 「02行16列」のうち先行取得用地面積(㎡) | | (19) | 0 | 0 | 0 | 0 | 0 | 0 | 0 | | |
| 建設改良費の翌年度への繰越額 | | (20) | 0 | 0 | 0 | 0 | 0 | 0 | 0 | | |
| 上記の内訳 | 補助対象事業分 | (21) | 0 | 0 | 0 | 0 | 0 | 0 | 0 | | |
| | 単独事業分 | (22) | 0 | 0 | 0 | 0 | 0 | 0 | 0 | | |
| 「02行20列」の内訳 | 継続費 通次繰越額 | | (23) | 0 | 0 | 0 | 0 | 0 | 0 | | |
| | 建設改良繰越額 | | (24) | 0 | 0 | 0 | 0 | 0 | 0 | | |
| | 事故繰越繰越額 | | (25) | 0 | 0 | 0 | 0 | 0 | 0 | | |
| | 事業繰越額 | | (26) | 0 | 0 | 0 | 0 | 0 | 0 | | |
| 01行17列の内訳 | 新增設に関するもの | | (27) | 718,033 | 246,263 | 131,764 | 0 | 273,026 | 276,388 | 1,645,474 | |
| | 改良に関するもの | | (28) | 337,208 | 109,157 | 0 | 79,298 | 0 | 76,142 | 601,805 | |
| 他会計繰入金合計 | | (29) | 204,608 | 154,052 | 21,543 | 41,986 | 245,383 | 63,854 | 731,426 | | |
| (1)繰出基準に基づく繰入金 | | (30) | 204,608 | 154,052 | 21,543 | 41,986 | 35,964 | 36,884 | 495,037 | | |
| (2)繰出基準以外の繰入金 | | (31) | 0 | 0 | 0 | 0 | 209,419 | 26,970 | 236,389 | | |
| ア 繰出基準に基づく事由に係る上乗せ繰入金 | | (32) | 0 | 0 | 0 | 0 | 0 | 0 | 0 | | |
| イ 繰出基準の事由以外の繰入金 | | (33) | 0 | 0 | 0 | 0 | 209,419 | 26,970 | 236,389 | | |
| 「01行3列」のうち資本費平準化債 | | (34) | 0 | 0 | 0 | 0 | 0 | 0 | 0 | | |
| 「01行37列」のうち資本費平準化債 | | (35) | 0 | 0 | 0 | 0 | 0 | 0 | 0 | | |
| 企業債償還に対して繰入れたもの | 基準額 | | (36) | 46,892 | 150,025 | 13,611 | 7,937 | 35,964 | 36,884 | 291,313 | |
| | 実繰入額 | | (37) | 46,892 | 35,205 | 13,611 | 7,937 | 226,232 | 63,854 | 393,731 | |
| 「21表59,60列」再掲企業債利息に対して繰入れたもの | 基準額 | | (38) | 86,992 | 53,294 | 11,454 | 7,037 | 8,660 | 29,381 | 196,818 | |
| | 実繰入額 | | (39) | 86,992 | 53,317 | 11,454 | 7,037 | 8,660 | 29,381 | 196,841 | |
| | | (40) | | | | | | | | | |
| | | (41) | | | | | | | | | |
| 繰入再掲 | 企業債元利償還金に対して繰入れたもの | | (42) | 133,884 | 203,319 | 25,065 | 14,974 | 44,624 | 66,265 | 488,131 | |
| | 実繰入額 | | (43) | 133,884 | 88,522 | 25,065 | 14,974 | 234,892 | 93,235 | 590,572 | |
| | | (44) | | | | | | | | | |
| 01行03列のうち | 民間資金による借換にかかるもの | | (45) | 0 | 0 | 0 | 0 | 0 | 0 | 0 | |
| | うち | 市中銀行 | (46) | 0 | 0 | 0 | 0 | 0 | 0 | 0 | |
| | | 市中銀行以外の金融機 | (47) | 0 | 0 | 0 | 0 | 0 | 0 | 0 | |
| | | 市場公募債 | (48) | 0 | 0 | 0 | 0 | 0 | 0 | 0 | |
| | | その他 | (49) | 0 | 0 | 0 | 0 | 0 | 0 | 0 | |
| | | (50) | | | | | | | | | |
| | | (51) | | | | | | | | | |
| | | (52) | | | | | | | | | |
| 「02行31列」のうち、国の補正予算等にに基づく事業に係る繰入金 | | (53) | 0 | 0 | 0 | 0 | 0 | 0 | 0 | 0 | |
| 「02行27列」の内訳 | 管渠費 | | (54) | 718,033 | 246,263 | 102,185 | 0 | 259,156 | 276,388 | 1,602,025 | |
| | ポンプ場費 | | (55) | 0 | 0 | 0 | 0 | 0 | 0 | 0 | |
| | 処理場費 | | (56) | 0 | 0 | 0 | 0 | 0 | 0 | 0 | |
| | その他 | | (57) | 0 | 0 | 29,579 | 0 | 13,870 | 0 | 43,449 | |
| 「02行28列」の内訳 | 管渠費 | | (58) | 294,412 | 8,580 | 0 | 55,824 | 0 | 0 | 358,816 | |
| | ポンプ場費 | | (59) | 0 | 0 | 0 | 0 | 0 | 0 | 0 | |
| | 処理場費 | | (60) | 0 | 0 | 0 | 0 | 0 | 0 | 0 | |
| | その他 | | (61) | 42,796 | 100,577 | 0 | 23,474 | 0 | 76,142 | 242,989 | |

令和元年度 公営企業（法適用） 下水道事業
24表 企業債に関する調

(単位：千円)

| 行 | 列 | 項 目 | 小平市 | 福生市 | 清瀬市 | 多摩市 | 稲城市 | 西東京市 | 合計 |
|----|----|--|-----------|-----------|-----------|---------|-----------|-----------|------------|
| 1 | 12 | 企業債現在高 | 7,357,830 | 2,973,324 | 3,395,473 | 601,804 | 5,538,495 | 6,689,983 | 26,556,909 |
| 2 | 12 | 政府資金 財政融資 | 2,203,844 | 806,145 | 332,363 | 403,417 | 2,863,166 | 5,058,622 | 11,667,557 |
| 3 | 12 | 政府資金 郵貯 | 0 | 0 | 0 | 0 | 0 | 0 | 0 |
| 4 | 12 | 政府資金 簡保 | 774,625 | 813,593 | 50,396 | 38,649 | 859,871 | 224,857 | 2,761,991 |
| 5 | 12 | 地方公共団体金融機構 | 3,998,616 | 1,353,586 | 1,865,562 | 159,738 | 1,728,213 | 978,725 | 10,084,440 |
| 6 | 12 | 市中銀行 | 0 | 0 | 706,236 | 0 | 0 | 193,580 | 899,816 |
| 7 | 12 | 市中銀行以外の金融機関 | 0 | 0 | 223,504 | 0 | 0 | 0 | 223,504 |
| 8 | 12 | 市場公募債 | 0 | 0 | 0 | 0 | 0 | 0 | 0 |
| 9 | 12 | 共済組合 | 0 | 0 | 183,794 | 0 | 0 | 0 | 183,794 |
| 10 | 12 | 政府保証付外債 | 0 | 0 | 0 | 0 | 0 | 0 | 0 |
| 11 | 12 | 交付公債 | 0 | 0 | 0 | 0 | 0 | 0 | 0 |
| 12 | 12 | その他 | 380,745 | 0 | 33,618 | 0 | 87,245 | 234,199 | 735,807 |
| 1 | 13 | 建設改良費等以外の経費に対する企業債現在高 | 0 | 0 | 0 | 0 | 0 | 67,525 | 67,525 |
| 1 | 14 | 企業債現在高のうち 証書借入分 | 7,357,830 | 2,973,324 | 3,395,473 | 601,804 | 5,538,495 | 6,689,983 | 26,556,909 |
| 1 | 15 | 企業債現在高のうち 証券発行分 | 0 | 0 | 0 | 0 | 0 | 0 | 0 |
| 1 | 16 | 企業債の償還に要する資金の全部又は一部を一般会計等において負担することを定めている場合、その金額 | 4,091,560 | 2,254,312 | 1,412,772 | 242,132 | 1,025,972 | 542,602 | 9,569,350 |
| 1 | 1 | 起債前借 | 0 | 0 | 0 | 0 | 0 | 0 | 0 |
| 1 | 2 | 1. 0%未満 | 2,549,347 | 432,439 | 1,856,591 | 0 | 1,036,386 | 1,395,559 | 7,270,322 |
| 1 | 3 | 1. 0%以上2. 0%未満 | 1,742,449 | 773,434 | 819,408 | 136,509 | 1,506,414 | 3,007,227 | 7,985,441 |
| 1 | 4 | 2. 0%以上3. 0%未満 | 2,656,380 | 1,380,006 | 512,139 | 274,355 | 1,955,196 | 1,707,015 | 8,485,091 |
| 1 | 5 | 3. 0%以上4. 0%未満 | 185,801 | 194,554 | 49,537 | 26,367 | 235,737 | 319,534 | 1,011,530 |
| 1 | 6 | 4. 0%以上5. 0%未満 | 188,686 | 139,433 | 136,038 | 137,039 | 674,374 | 260,648 | 1,536,218 |
| 1 | 7 | 5. 0%以上6. 0%未満 | 1,482 | 35,500 | 21,760 | 16,663 | 74,367 | 0 | 149,772 |
| 1 | 8 | 6. 0%以上7. 0%未満 | 33,685 | 17,958 | 0 | 10,871 | 56,021 | 0 | 118,535 |
| 1 | 9 | 7. 0%以上7. 5%未満 | 0 | 0 | 0 | 0 | 0 | 0 | 0 |
| 1 | 10 | 7. 5%以上8. 0%未満 | 0 | 0 | 0 | 0 | 0 | 0 | 0 |
| 1 | 11 | 8. 0%以上 | 0 | 0 | 0 | 0 | 0 | 0 | 0 |

令和元年度 公営企業（法適用） 下水道事業
25表 職種別給与に関する調

| 項 目 | | 行 | 列 番 号 | 小平市 | 福生市 | 清瀬市 | 多摩市 | 稲城市 | 西東京市 | 合計 | | |
|-----|------|-----------|-------------|------|--------|--------|--------|--------|--------|--------|---------|--------|
| (1) | 事務職員 | 年間延職員数(人) | 01 | (1) | 60 | 60 | 60 | 51 | 72 | 48 | 351 | |
| | | 年度末職員数(人) | | (2) | 5 | 5 | 5 | 4 | 6 | 4 | 29 | |
| | | 基本給 | | (3) | 18,022 | 19,341 | 23,276 | 16,627 | 25,686 | 20,769 | 123,721 | |
| | | 手当 | | (4) | 9,300 | 9,788 | 11,657 | 9,655 | 13,007 | 14,174 | 67,581 | |
| | | 内訳 | 時間外勤務手当 | | (5) | 1,036 | 1,775 | 626 | 2,489 | 2,040 | 5,475 | 13,441 |
| | | | 特殊勤務手当 | | (6) | 0 | 0 | 0 | 0 | 0 | 0 | 0 |
| | | | 期末勤勉手当 | | (7) | 6,885 | 7,743 | 9,408 | 6,701 | 10,415 | 8,498 | 49,650 |
| | | | その他 | | (8) | 1,379 | 270 | 1,623 | 465 | 552 | 201 | 4,490 |
| | | 計 | | (9) | 27,322 | 29,129 | 34,933 | 26,282 | 38,693 | 34,943 | 191,302 | |
| | | 延年齢(歳) | | (10) | 241 | 173 | 215 | 149 | 241 | 204 | 1,223 | |
| | | 延経年数(年) | | (11) | 128 | 52 | 100 | 61 | 108 | 112 | 561 | |
| (2) | 技術職員 | 年間延職員数(人) | | (12) | 156 | 0 | 24 | 126 | 60 | 72 | 438 | |
| | | 年度末職員数(人) | | (13) | 13 | 0 | 2 | 10 | 5 | 6 | 36 | |
| | | 基本給 | | (14) | 53,253 | 0 | 7,997 | 38,140 | 24,106 | 23,896 | 147,392 | |
| | | 手当 | | (15) | 29,728 | 0 | 2,764 | 20,734 | 11,497 | 15,102 | 79,825 | |
| | | 内訳 | 時間外勤務手当 | | (16) | 5,489 | 0 | 82 | 6,320 | 204 | 3,823 | 15,918 |
| | | | 特殊勤務手当 | | (17) | 0 | 0 | 0 | 0 | 0 | 0 | 0 |
| | | | 期末勤勉手当 | | (18) | 21,391 | 0 | 2,682 | 12,227 | 9,816 | 9,355 | 55,471 |
| | | | その他 | | (19) | 2,848 | 0 | 0 | 2,187 | 1,477 | 1,924 | 8,436 |
| | | 計 | | (20) | 82,981 | 0 | 10,761 | 58,874 | 35,603 | 38,998 | 227,217 | |
| | | 延年齢(歳) | | (21) | 461 | 0 | 107 | 469 | 232 | 214 | 1,483 | |
| | | 延経年数(年) | | (22) | 161 | 0 | 67 | 231 | 124 | 51 | 634 | |
| (3) | 技能職員 | 年間延職員数(人) | | (23) | 0 | 0 | 0 | 0 | 0 | 0 | 0 | |
| | | 年度末職員数(人) | | (24) | 0 | 0 | 0 | 0 | 0 | 0 | 0 | |
| | | 基本給 | | (25) | 0 | 0 | 0 | 0 | 0 | 0 | 0 | |
| | | 手当 | | (26) | 0 | 0 | 0 | 0 | 0 | 0 | 0 | |
| | | 内訳 | 時間外勤務手当 | | (27) | 0 | 0 | 0 | 0 | 0 | 0 | 0 |
| | | | 特殊勤務手当 | | (28) | 0 | 0 | 0 | 0 | 0 | 0 | 0 |
| | | | 期末勤勉手当 | | (29) | 0 | 0 | 0 | 0 | 0 | 0 | 0 |
| | | | その他 | | (30) | 0 | 0 | 0 | 0 | 0 | 0 | 0 |
| | | 計 | | (31) | 0 | 0 | 0 | 0 | 0 | 0 | 0 | |
| | | 延年齢(歳) | | (32) | 0 | 0 | 0 | 0 | 0 | 0 | 0 | |
| | | 延経年数(年) | | (33) | 0 | 0 | 0 | 0 | 0 | 0 | 0 | |
| (4) | その他 | 年間延職員数(人) | | (34) | 0 | 0 | 0 | 0 | 0 | 0 | 0 | |
| | | 年度末職員数(人) | | (35) | 0 | 0 | 0 | 0 | 0 | 0 | 0 | |
| | | 基本給 | | (36) | 0 | 0 | 0 | 0 | 0 | 0 | 0 | |
| | | 手当 | | (37) | 0 | 0 | 0 | 0 | 0 | 0 | 0 | |
| | | 内訳 | 時間外勤務手当 | | (38) | 0 | 0 | 0 | 0 | 0 | 0 | 0 |
| | | | 特殊勤務手当 | | (39) | 0 | 0 | 0 | 0 | 0 | 0 | 0 |
| | | | 期末勤勉手当 | | (40) | 0 | 0 | 0 | 0 | 0 | 0 | 0 |

令和元年度 公営企業（法適用） 下水道事業
25表 職種別給与に関する調

(単位：千円)

| 項 目 | | 行 | 列 番 号 | 小平市 | 福生市 | 清瀬市 | 多摩市 | 稲城市 | 西東京市 | 合計 |
|---------|-----------------|----|-------------|---------|--------|--------|--------|--------|--------|---------|
| (4) 他 | 内訳 | 01 | (41) | 0 | 0 | 0 | 0 | 0 | 0 | 0 |
| | の | | (42) | 0 | 0 | 0 | 0 | 0 | 0 | 0 |
| | 延 | | (43) | 0 | 0 | 0 | 0 | 0 | 0 | 0 |
| | 年 齢(歳) | | (44) | 0 | 0 | 0 | 0 | 0 | 0 | 0 |
| (5) 合 計 | 延 経 験 年 数(年) | | (45) | 216 | 60 | 84 | 177 | 132 | 120 | 789 |
| | 年 間 延 職 員 数(人) | | (46) | 18 | 5 | 7 | 14 | 11 | 10 | 65 |
| | 年 度 末 職 員 数(人) | | (47) | 71,275 | 19,341 | 31,273 | 54,767 | 49,792 | 44,665 | 271,113 |
| | 基 本 給 | | (48) | 39,028 | 9,788 | 14,421 | 30,389 | 24,504 | 29,276 | 147,406 |
| | 手 当 | | (49) | 6,525 | 1,775 | 708 | 8,809 | 2,244 | 9,298 | 29,359 |
| | 内 時 間 外 勤 務 手 当 | | (50) | 0 | 0 | 0 | 0 | 0 | 0 | 0 |
| | 特 殊 勤 務 手 当 | | (51) | 28,276 | 7,743 | 12,090 | 18,928 | 20,231 | 17,853 | 105,121 |
| | 期 末 勤 勉 手 当 | | (52) | 4,227 | 270 | 1,623 | 2,652 | 2,029 | 2,125 | 12,926 |
| | そ の 他 | | (53) | 110,303 | 29,129 | 45,694 | 85,156 | 74,296 | 73,941 | 418,519 |
| | 計 | | (54) | 702 | 173 | 322 | 618 | 473 | 418 | 2,706 |
| | 延 年 齢(歳) | | (55) | 289 | 52 | 167 | 292 | 232 | 163 | 1,195 |
| | 延 経 験 年 数(年) | | (56) | 59,664 | 16,242 | 26,187 | 46,450 | 42,451 | 37,720 | 228,714 |
| | 給 料 | | (57) | 1,509 | 576 | 660 | 630 | 732 | 996 | 5,103 |
| | 扶 養 手 当 | | (58) | 10,102 | 2,523 | 4,426 | 7,687 | 6,609 | 5,949 | 37,296 |
| | 地 域 手 当 | | | | | | | | | |

令和元年度 公営企業（法適用） 下水道事業
32表 経営分析に関する調（一）

| 項 目 | | 行 | 列 番 号 | 小平市 | 福生市 | 清瀬市 | 多摩市 | 稲城市 | 西東京市 | 合計 | | |
|-------------------|------------------|-------------------|-------------|------|-----------|-----------|---------|---------|---------|-----------|-----------|-----------|
| 1. 維 持 費 | 管渠費 | ア 職 員 給 与 費 | 01 | (1) | 19,414 | 0 | 0 | 0 | 0 | 19,414 | | |
| | | イ 修 繕 費 | | (2) | 133,752 | 40,031 | 24,498 | 228,731 | 22,399 | 41,176 | 490,587 | |
| | | ウ 材 料 費 | | (3) | 14,236 | 0 | 180 | 6,684 | 20 | 199 | 21,319 | |
| | | エ 路 面 復 旧 費 | | (4) | 0 | 0 | 0 | 0 | 0 | 0 | 0 | |
| | | オ 委 託 料 | | (5) | 50,663 | 33,710 | 46,792 | 131,512 | 18,169 | 55,461 | 336,307 | |
| | | カ そ の 他 | | (6) | 10,104 | 145 | 535 | 2,824 | 2,340 | 4,222 | 20,170 | |
| | | 計（ア～カ） | | (7) | 228,169 | 73,886 | 72,005 | 369,751 | 42,928 | 101,058 | 887,797 | |
| | | 計の内訳 | 汚 水 処 理 費 | | (8) | 148,759 | 62,506 | 72,005 | 245,413 | 30,695 | 98,917 | 658,295 |
| | | | 雨 水 処 理 費 | | (9) | 73,990 | 11,380 | 0 | 124,338 | 12,233 | 674 | 222,615 |
| | | | そ の 他 | | (10) | 5,420 | 0 | 0 | 0 | 0 | 1,467 | 6,887 |
| | ポンプ場費 | ア 職 員 給 与 費 | | (11) | 0 | 0 | 0 | 0 | 0 | 0 | 0 | |
| | | イ 動 力 費 | | (12) | 0 | 0 | 0 | 1,723 | 0 | 0 | 1,723 | |
| | | う ち 電 気 料 | | (13) | 0 | 0 | 0 | 1,723 | 0 | 0 | 1,723 | |
| | | ウ 修 繕 費 | | (14) | 0 | 0 | 0 | 0 | 0 | 0 | 0 | |
| | | エ 材 料 費 | | (15) | 0 | 0 | 0 | 0 | 0 | 0 | 0 | |
| | | オ 薬 品 費 | | (16) | 0 | 0 | 0 | 0 | 0 | 0 | 0 | |
| | | カ 委 託 料 | | (17) | 0 | 0 | 0 | 12,143 | 0 | 0 | 12,143 | |
| | | キ そ の 他 | | (18) | 0 | 0 | 0 | 53 | 0 | 0 | 53 | |
| | | 計（ア～キ） | | (19) | 0 | 0 | 0 | 13,919 | 0 | 0 | 13,919 | |
| | | 計の内訳 | 汚 水 処 理 費 | | (20) | 0 | 0 | 0 | 0 | 0 | 0 | 0 |
| | 雨 水 処 理 費 | | | (21) | 0 | 0 | 0 | 13,919 | 0 | 0 | 13,919 | |
| | そ の 他 | | | (22) | 0 | 0 | 0 | 0 | 0 | 0 | 0 | |
| | 処 理 場 費 | ア 職 員 給 与 費 | | (23) | 0 | 0 | 0 | 0 | 0 | 0 | 0 | |
| | | イ 動 力 費 | | (24) | 0 | 0 | 0 | 0 | 0 | 0 | 0 | |
| | | う ち 電 気 料 | | (25) | 0 | 0 | 0 | 0 | 0 | 0 | 0 | |
| | | ウ 修 繕 費 | | (26) | 0 | 0 | 0 | 0 | 0 | 0 | 0 | |
| | | エ 材 料 費 | | (27) | 0 | 0 | 0 | 0 | 0 | 0 | 0 | |
| | | オ 薬 品 費 | | (28) | 0 | 0 | 0 | 0 | 0 | 0 | 0 | |
| | | カ 委 託 料 | | (29) | 0 | 0 | 0 | 0 | 0 | 0 | 0 | |
| | | キ そ の 他 | | (30) | 0 | 0 | 0 | 0 | 0 | 0 | 0 | |
| | | 計（ア～キ） | | (31) | 0 | 0 | 0 | 0 | 0 | 0 | 0 | |
| | | 計の内訳 | 汚 水 処 理 費 | | (32) | 0 | 0 | 0 | 0 | 0 | 0 | 0 |
| | | | 雨 水 処 理 費 | | (33) | 0 | 0 | 0 | 0 | 0 | 0 | 0 |
| | | | そ の 他 | | (34) | 0 | 0 | 0 | 0 | 0 | 0 | 0 |
| | そ の 他 | ア 職 員 給 与 費 | | (35) | 70,165 | 24,463 | 42,008 | 95,589 | 68,120 | 67,758 | 368,103 | |
| | | イ 流 域 下 水 道 管 理 金 | | (36) | 965,548 | 315,876 | 314,856 | 617,315 | 338,760 | 770,655 | 3,323,010 | |
| | | ウ 委 託 費 | | (37) | 254,888 | 87,325 | 89,263 | 174,189 | 11,989 | 250,769 | 868,423 | |
| | | エ そ の 他 | | (38) | 40,549 | 7,561 | 7,046 | 49,317 | 122,760 | 8,577 | 235,810 | |
| | | 計（ア～エ） | | (39) | 1,331,150 | 435,225 | 453,173 | 936,410 | 541,629 | 1,097,759 | 4,795,346 | |
| | | 計の内訳 | 汚 水 処 理 費 | | (40) | 1,040,324 | 430,630 | 417,404 | 899,425 | 539,428 | 1,025,378 | 4,352,589 |
| | | | 雨 水 処 理 費 | | (41) | 261,569 | 3,778 | 0 | 26,951 | 0 | 0 | 292,298 |
| | | | そ の 他 | | (42) | 29,257 | 817 | 35,769 | 10,034 | 2,201 | 72,381 | 150,459 |

令和元年度 公営企業（法適用） 下水道事業
32表 経営分析に関する調（一）

（単位：千円）

| 項 目 | | 行 | 列 番 号 | 小平市 | 福生市 | 清瀬市 | 多摩市 | 稲城市 | 西東京市 | 合計 | |
|---------------------|---------------------------|---|-------------|------|-----------|-----------|-----------|-----------|-----------|-----------|------------|
| 合 計 (1)+(2)+(3)+(4) | | 0 | 1 | (43) | 1,559,319 | 509,111 | 525,178 | 1,320,080 | 584,557 | 1,198,817 | 5,697,062 |
| 合計の内訳 | 汚 水 処 理 費 | | | (44) | 1,189,083 | 493,136 | 489,409 | 1,144,838 | 570,123 | 1,124,295 | 5,010,884 |
| | 雨 水 処 理 費 | | | (45) | 335,559 | 15,158 | 0 | 165,208 | 12,233 | 674 | 528,832 |
| | 水 質 規 制 費 | | | (46) | 5,420 | 0 | 5,729 | 0 | 0 | 1,467 | 12,616 |
| | 水 洗 便 所 等 普 及 費 | | | (47) | 3,851 | 817 | 4,449 | 0 | 0 | 5,231 | 14,348 |
| | 不 明 水 処 理 費 | | | (48) | 0 | 0 | 23,523 | 0 | 0 | 53,070 | 76,593 |
| | 高 度 処 理 費 | | | (49) | 5,763 | 0 | 2,049 | 3,957 | 2,201 | 5,502 | 19,472 |
| | そ の 他 | | | (50) | 19,643 | 0 | 19 | 6,077 | 0 | 8,578 | 34,317 |
| (1) 企 業 債 等 利 息 | | | | (51) | 119,813 | 67,928 | 48,887 | 19,633 | 130,190 | 118,083 | 504,534 |
| 内訳 | 汚 水 処 理 費 | | | (52) | 32,821 | 14,611 | 37,432 | 12,595 | 121,530 | 88,702 | 307,691 |
| | 雨 水 処 理 費 | | | (53) | 72,718 | 48,677 | 8,228 | 5,465 | 0 | 18,372 | 153,460 |
| | 高 度 処 理 費 | | | (54) | 1,024 | 552 | 206 | 132 | 1,626 | 622 | 4,162 |
| | 高 資 本 費 対 策 経 費 | | | (55) | 0 | 0 | 0 | 0 | 0 | 0 | 0 |
| | 分 流 式 下 水 道 等 に 要 す る 経 費 | | | (56) | 0 | 0 | 0 | 0 | 0 | 0 | 0 |
| | そ の 他 | | | (57) | 13,250 | 4,088 | 3,021 | 1,441 | 7,034 | 10,387 | 39,221 |
| (2) 減 価 償 却 費 | | | | (58) | 2,088,986 | 684,348 | 440,751 | 1,470,050 | 1,072,663 | 1,504,611 | 7,261,409 |
| 内訳 | 汚 水 処 理 費 | | | (59) | 371,327 | 195,213 | 415,960 | 292,545 | 367,283 | 484,882 | 2,127,210 |
| | 雨 水 処 理 費 | | | (60) | 348,703 | 139,004 | 24,258 | 164,449 | 0 | 19,245 | 695,659 |
| | 高 度 処 理 費 | 0 | 2 | (1) | 2,584 | 1,339 | 533 | 673 | 0 | 1,553 | 6,682 |
| | 高 資 本 費 対 策 経 費 | | | (2) | 0 | 0 | 0 | 0 | 0 | 0 | 0 |
| | 分 流 式 下 水 道 等 に 要 す る 経 費 | | | (3) | 0 | 0 | 0 | 0 | 0 | 0 | 0 |
| | そ の 他 | | | (4) | 0 | 19,583 | 0 | 0 | 0 | 0 | 19,583 |
| | 長 期 前 受 金 戻 入 分 | | | (5) | 1,366,372 | 329,209 | 0 | 1,012,383 | 705,380 | 998,931 | 4,412,275 |
| (3) 企 業 債 取 扱 諸 費 等 | | | | (6) | 12,052 | 0 | 0 | 0 | 0 | 11,235 | 23,287 |
| 合 計 (1)+(2)+(3) | | | | (7) | 2,220,851 | 752,276 | 489,638 | 1,489,683 | 1,202,853 | 1,633,929 | 7,789,230 |
| 合計の内訳 | 汚 水 処 理 費 | | | (8) | 414,980 | 209,824 | 453,392 | 305,140 | 488,813 | 584,819 | 2,456,968 |
| | 雨 水 処 理 費 | | | (9) | 422,641 | 187,681 | 32,486 | 169,914 | 0 | 37,617 | 850,339 |
| | 高 度 処 理 費 | | | (10) | 3,608 | 1,891 | 739 | 805 | 1,626 | 2,175 | 10,844 |
| | 高 資 本 費 対 策 経 費 | | | (11) | 0 | 0 | 0 | 0 | 0 | 0 | 0 |
| | 分 流 式 下 水 道 等 に 要 す る 経 費 | | | (12) | 0 | 0 | 0 | 0 | 0 | 0 | 0 |
| | そ の 他 | | | (13) | 13,250 | 23,671 | 3,021 | 1,441 | 7,034 | 10,387 | 58,804 |
| 長 期 前 受 金 戻 入 分 | | | | (14) | 1,366,372 | 329,209 | 0 | 1,012,383 | 705,380 | 998,931 | 4,412,275 |
| 費 用 総 合 計 | | | | (15) | 3,780,170 | 1,261,387 | 1,014,816 | 2,809,763 | 1,787,410 | 2,832,746 | 13,486,292 |
| 総内 合計の内訳 | 汚 水 処 理 費 | | | (16) | 1,604,063 | 702,960 | 942,801 | 1,449,978 | 1,058,936 | 1,709,114 | 7,467,852 |
| | 雨 水 処 理 費 | | | (17) | 758,200 | 202,839 | 32,486 | 335,122 | 12,233 | 38,291 | 1,379,171 |
| | そ の 他 | | | (18) | 51,535 | 26,379 | 39,529 | 12,280 | 10,861 | 86,410 | 226,994 |
| | 長 期 前 受 金 戻 入 分 | | | (19) | 1,366,372 | 329,209 | 0 | 1,012,383 | 705,380 | 998,931 | 4,412,275 |
| 3. 企 業 債 償 還 金 等 | | | | (20) | 590,039 | 152,838 | 13,078 | 119,839 | 610,277 | 624,304 | 2,110,375 |
| 資本費 (別掲) | 内 汚 水 処 理 費 | | | (21) | 251,488 | 2,973 | 0 | 82,797 | 574,313 | 537,043 | 1,448,614 |
| | 内 雨 水 処 理 費 | | | (22) | 291,659 | 128,943 | 0 | 28,432 | 0 | 47,272 | 496,306 |
| | 内 そ の 他 | | | (23) | 46,892 | 20,922 | 13,078 | 8,610 | 35,964 | 39,989 | 165,455 |
| (再掲) 下 水 道 使 用 料 | | | | (24) | 2,016,723 | 946,737 | 882,210 | 2,122,864 | 1,040,445 | 2,018,940 | 9,027,919 |

令和元年度 公営企業（法適用） 下水道事業
33表 経営分析に関する調（二）

| 項 目 | | 行 | 列 番 号 | 小平市 | 福生市 | 清瀬市 | 多摩市 | 稲城市 | 西東京市 | 合計 | |
|------------|--|--|-------------|-----------|-----------|------------|------------|-----------|------------|------------|----|
| 1. 下水道使用料 | (1) 使用料対象経費 | 該当なし | 01 | | | | | | | | |
| | | 維持管理費、資本費の全部 | (1) | | ● | | ● | ● | | | |
| | | 維持管理費の一部 | | ● | | ● | | ● | | | |
| | | 維持管理費の一部 | | | | | | | | | |
| | イ 算入率 | (2) | | 87.3 | 0.0 | 84.1 | 0.0 | 0.0 | 59.1 | | |
| | (2) 使用料体系 | 01 水道料金比例制 | (3) | | ● | ● | ● | ● | ● | ● | |
| | | 02 従量制 | | ● | ● | ● | ● | ● | ● | | |
| | | 03 累進制 | | ● | ● | ● | ● | ● | ● | | |
| | | 04 定額制 | | | | | | | | | |
| | | 05 水質使用料制 | | | | | | | | | |
| | | 06 その他 | | | | | | | | | |
| | (3) 累進制 | ア 水量ランク数 | (4) | | 7 | 8 | 8 | 8 | 8 | 8 | 47 |
| | | イ 最低ランク水量の1m ³ 超過使用料(円/m ³) | (5) | | 105 | 70 | 105 | 110 | 110 | 88 | |
| | | ウ 最高ランク水量の1m ³ 超過使用料(円/m ³) | (6) | | 285 | 418 | 363 | 345 | 345 | 328 | |
| | | エ 累進度 | (7) | | 2.7 | 6.0 | 3.5 | 3.1 | 3.1 | 3.7 | |
| | (4) 徴取時期 | 01 毎月 | (8) | | ● | ● | ● | ● | ● | ● | |
| | | 02 隔月 | | | | | | | | | |
| | | 03 その他 | | | | | | | | | |
| | (5) 徴取方法 | ア 01 集金制 | (9) | | ● | ● | ● | ● | ● | ● | |
| | | 02 納付制 | | ● | ● | ● | ● | ● | ● | | |
| | | 03 口座振替制 | | ● | ● | ● | ● | ● | ● | | |
| | | 04 コンビニエンスストア納付 | | ● | ● | ● | ● | ● | ● | | |
| | | 05 クレジットカード納付 | | ● | ● | ● | ● | ● | ● | | |
| | | 06 QRコード(バーコード)決済 | | ● | ● | ● | ● | ● | ● | | |
| | | イ 01 直営 | | (10) | | | | | | | |
| | | 02 団体内部委託 | | | | | | | | | |
| | | 03 他団体委託 | | | ● | ● | ● | ● | ● | ● | |
| | | 04 その他委託 | | | | | | | | | |
| | (6) 現行使用料日 | S. 昭和 | (11) | | H14. 4. 1 | R1. 10. 1 | H27. 10. 1 | H12. 4. 1 | H12. 4. 1 | H23. 10. 1 | |
| | | H. 平成 | | | | | | | | | |
| | | R. 令和 | | | | | | | | | |
| (7) 前回使用料日 | S. 昭和 | (12) | | H10. 4. 1 | H23. 4. 1 | H20. 10. 1 | H9. 4. 1 | H9. 4. 1 | H19. 10. 1 | | |
| | H. 平成 | | | | | | | | | | |
| | R. 令和 | | | | | | | | | | |
| (8) 現行使用料 | ア 一般家庭用 20m ³ /月(円) | 税込み | (13) | 1,655 | 1,056 | 1,918 | 2,068 | 2,068 | 1,612 | 10,377 | |
| | イ 業務用 100m ³ /月(円) | | (14) | 14,305 | 9,306 | 17,120 | 18,348 | 18,348 | 16,847 | 94,274 | |
| | ウ 業務用 500m ³ /月(円) | | (15) | 102,855 | 74,756 | 132,070 | 132,748 | 132,748 | 136,527 | 711,704 | |
| | エ 業務用 1,000m ³ /月(円) | | (16) | 240,355 | 184,756 | 307,520 | 303,248 | 303,248 | 304,827 | 1,643,954 | |
| | オ 業務用 5,000m ³ /月(円) | | (17) | 1,494,355 | 1,262,756 | 1,904,720 | 1,821,248 | 1,821,248 | 1,748,027 | 10,052,354 | |
| | カ 業務用 10,000m ³ /月(円) | | (18) | 3,061,855 | 2,610,256 | 3,901,220 | 3,718,748 | 3,718,748 | 3,552,027 | 20,562,854 | |
| | ア 20m ³ /月以下 | | (19) | 8,494,152 | 2,689,898 | 3,167,719 | 6,867,730 | 3,557,273 | 8,947,672 | 33,724,444 | |
| | イ 21m ³ /月～100m ³ /月 | | (20) | 8,368,875 | 2,537,917 | 3,222,046 | 5,897,699 | 3,880,900 | 8,603,293 | 32,510,730 | |
| (9) 規模別水量 | ウ 101m ³ /月～200m ³ /月 | (21) | 317,820 | 143,896 | 124,790 | 240,519 | 103,051 | 282,120 | 1,212,196 | | |
| | エ 201m ³ /月～500m ³ /月 | (22) | 460,527 | 154,073 | 199,555 | 441,521 | 268,145 | 330,651 | 1,854,472 | | |
| | オ 501m ³ /月～1,000m ³ /月 | (23) | 315,644 | 122,097 | 210,580 | 358,156 | 160,151 | 387,477 | 1,554,105 | | |
| | カ 1,001m ³ /月～5,000m ³ /月 | (24) | 544,328 | 124,332 | 325,282 | 1,782,958 | 278,883 | 683,700 | 3,739,483 | | |
| | キ 5,001m ³ /月～10,000m ³ /月 | (25) | 220,238 | 61,858 | 158,465 | 178,503 | 209,511 | 289,479 | 1,118,054 | | |
| | ク 10,001m ³ /月以上 | (26) | 1,025,986 | 1,678,598 | 0 | 14,178 | 147,590 | 239,050 | 3,105,402 | | |
| | | (27) | | | | | | | | | |
| | | (28) | | | | | | | | | |
| | | (29) | | | | | | | | | |
| | | (30) | | | | | | | | | |
| | (31) | | | | | | | | | | |

令和元年度 公営企業（法適用） 下水道事業
33表 経営分析に関する調（二）

| 項 目 | | 行 | 列 番 号 | 小平市 | 福生市 | 清瀬市 | 多摩市 | 稲城市 | 西東京市 | 合計 | | |
|-----------------|---|-------------------------------------|----------------|-------|-----------|-----------|---------|----------|-----------|-----|--|--|
| (10) 使用料改定 | ア 実質使用料改定率 | (ア) 一般家庭用 20m ³ /月(%) | (注) 単位 0.1% | (32) | 0.0 | 0.0 | 0.0 | 0.0 | 0.0 | 0.0 | | |
| | | (イ) 平均(%) | (33) | 0.0 | 3.8 | 0.0 | 0.0 | 0.0 | 0.0 | 0.0 | | |
| | イ 使用料算定期間(年) | | (34) | 0 | 5 | 0 | 0 | 0 | 0 | 0 | | |
| | | | (35) | ● | ● | ● | ● | ● | ● | | | |
| | (11) 消費税及び地方消費税の転嫁状況 | 01 全部転嫁 | | | | | | | | | | |
| | | 02 一部転嫁 | | | | | | | | | | |
| | | 03 未転嫁 | | | | | | | | | | |
| | 2. 流域下水道管理運営費負担金 | (1) 負担金対象経費 | 該 当 な し | | ● | ● | ● | ● | ● | ● | | |
| | | | ア 段階区分 | | | | | | | | | |
| | | | 維持管理費、資本費の全部 | | | | | | | | | |
| 維持管理費の一部 | | | | | | | | | | | | |
| イ 算入率 | | | (37) | 0.0 | 0.0 | 0.0 | 0.0 | 0.0 | 0.0 | 0.0 | | |
| (2) 負担金体系 | | 01 実排水従量制 | | | | | | | | | | |
| | | 02 計画排水従量制 | | (38) | | | | | | | | |
| | | 03 その他 | | | | | | | | | | |
| (3) 現行負担金日 | | S. 昭和 | | (39) | | | | | | | | |
| | | H. 平成 | | | | | | | | | | |
| | R. 令和 | | | | | | | | | | | |
| (4) 負担金改定 | 負担金改定率(%) | | (40) | 0.0 | 0.0 | 0.0 | 0.0 | 0.0 | 0.0 | 0.0 | | |
| | 負担金算定期間(年) | | (41) | 0 | 0 | 0 | 0 | 0 | 0 | 0 | | |
| | (5) 当年度収入額(千円) | | (42) | 0 | 0 | 0 | 0 | 0 | 0 | 0 | | |
| 3. 工事負担金 | (1) 受益者負担率 | S. 昭和 | (43) | | \$49.9.30 | \$56.2.12 | | \$60.3.1 | \$55.4.1 | | | |
| | | H. 平成 | | | | | | | | | | |
| | | R. 令和 | | | | | | | | | | |
| | イ 負担率 | (ア) 省令・条例(%) | (44) | 0.0 | 20.0 | 25.0 | 0.0 | 0.0 | 25.0 | | | |
| | | (イ) 実質(%) | (45) | 0.0 | 0.0 | 3.7 | 0.0 | 6.3 | 0.0 | | | |
| | ウ 年賦期間(年) | (46) | 0 | 5 | 5 | 0 | 5 | 5 | | | | |
| | エ m ² 当たり単価(円/m ²) | (47) | 0 | 182 | 350 | 0 | 490 | 550 | | | | |
| | オ 戸当たり単価(円/戸) | (48) | 0 | 0 | 0 | 0 | 0 | 0 | | | | |
| | カ 現行単価 | S. 昭和 | (49) | | \$49.9.30 | \$56.2.12 | | \$60.3.1 | \$60.11.1 | | | |
| | | H. 平成 | | | | | | | | | | |
| R. 令和 | | | | | | | | | | | | |
| キ 当年度徴収額(千円) | (50) | 0 | 0 | 3,780 | 0 | 6,818 | 0 | 10,598 | | | | |
| (2) 流域下水道建設費負担金 | ア 負担率(%) | (51) | 0.0 | 0.0 | 0.0 | 0.0 | 0.0 | 0.0 | 0.0 | | | |
| | イ 当年度収入額(千円) | (52) | 0 | 0 | 0 | 0 | 0 | 0 | 0 | | | |
| | (3) その他の負担金(千円) | (53) | 0 | 8,559 | 0 | 0 | 123,118 | 0 | 131,677 | | | |
| | (4) 工事負担金当額計(千円) | (54) | 0 | 8,559 | 3,780 | 0 | 129,936 | 0 | 142,275 | | | |
| 4. 建設中施設選の金(千円) | | (55) | | | | | | | | | | |
| | | (56) | | | | | | | | | | |
| | | (57) | | | | | | | | | | |
| | | (58) | | | | | | | | | | |
| | | (59) | | | | | | | | | | |
| | (60) | | | | | | | | | | | |
| | 0 2 | (1) | | | | | | | | | | |
| | | (2) | | | | | | | | | | |
| | | (3) | | | | | | | | | | |
| | | (4) | | | | | | | | | | |
| | | (5) | 0 | 0 | 0 | 0 | 0 | 0 | 0 | | | |

令和元年度 公営企業（法適用） 下水道事業
40表 繰入金に関する調

| 項 | 目 | 行 | 列 番 号 | 小平市 | 福生市 | 清瀬市 | 多摩市 | 稲城市 | 西東京市 | 合計 |
|------------------------------------|---|-----------------|-------------|---------|---------|--------|---------|--------|--------|-----------|
| 1. 業 取 益 | (1) ア 雨水処理負担金(用 地に係る元金償還 金等以外のもの) | 基準額 | 01 | 789,262 | 195,322 | 32,486 | 386,748 | 13,334 | 38,291 | 1,455,443 |
| | | 実績入額 | | 789,262 | 195,497 | 32,486 | 222,299 | 13,334 | 38,378 | 1,291,256 |
| | | | | | | | | | | |
| | | | | | | | | | | |
| | | | | | | | | | | |
| | | | | | | | | | | |
| | | | | | | | | | | |
| | | | | | | | | | | |
| | | | | | | | | | | |
| | | | | | | | | | | |
| | 2. 業 勘 外 取 入 益 金 | ア 他会計補助金 (B) | 基準額 | | 54,588 | 14,042 | 38,977 | 6,213 | 10,862 | 77,832 |
| 実績入額 | | | | 54,588 | 12,009 | 39,944 | 6,213 | 91,283 | 24,668 | 228,705 |
| (ア) 水質規制費 | | 基準額 | | 5,868 | 4,025 | 5,729 | 0 | 0 | 1,467 | 17,089 |
| | | 実績入額 | | 5,868 | 4,025 | 5,729 | 0 | 0 | 1,467 | 17,089 |
| (イ) 水洗便所 普及費 | | 基準額 | | 4,154 | 817 | 4,449 | 0 | 0 | 5,231 | 14,651 |
| | | 実績入額 | | 4,154 | 817 | 4,449 | 0 | 0 | 5,231 | 14,651 |
| (ウ) 不処明水 費 | | 基準額 | | 18,905 | 2,527 | 23,523 | 0 | 0 | 53,070 | 98,025 |
| | | 実績入額 | | 18,905 | 2,527 | 23,523 | 0 | 0 | 0 | 44,955 |
| (エ) 高度処理費(用 地に係る元金償還 金以外のもの) | | 基準額 | | 9,891 | 2,580 | 2,255 | 4,762 | 3,827 | 7,677 | 30,992 |
| | | 実績入額 | | 9,891 | 552 | 2,255 | 4,762 | 3,827 | 7,583 | 28,870 |
| (オ) 高資本費 対策経費 | | 基準額 | | 0 | 0 | 0 | 0 | 0 | 0 | 0 |
| | | 実績入額 | | 0 | 0 | 0 | 0 | 0 | 0 | 0 |
| (カ) 基礎年金 拠出金公費 負担経費 | | 基準額 | | 0 | 0 | 0 | 0 | 0 | 0 | 0 |
| | | 実績入額 | | 0 | 0 | 0 | 0 | 0 | 0 | 0 |
| (キ) 災害復旧費 | | 基準額 | | 0 | 0 | 0 | 0 | 0 | 0 | 0 |
| | | 実績入額 | | 0 | 0 | 0 | 0 | 0 | 0 | 0 |
| (ク) 臨時財等 政債 | | 基準額 | | 1,381 | 1,044 | 683 | 1,024 | 2,532 | 2,958 | 9,622 |
| | | 実績入額 | | 1,381 | 1,044 | 683 | 1,024 | 2,532 | 2,958 | 9,622 |
| (ケ) 広域化・共同化 の推進に要する | | 基準額 | | 0 | 0 | 0 | 0 | 0 | 0 | 0 |
| | | 実績入額 | | 0 | 0 | 0 | 0 | 0 | 0 | 0 |
| (コ) 普及特別対 策に要する 経費 | | 基準額 | | 0 | 0 | 0 | 0 | 0 | 0 | 0 |
| | | 実績入額 | | 0 | 0 | 0 | 0 | 0 | 0 | 0 |
| (サ) 緊急下水道整備 特定事業等に要 する経費 | | 基準額 | | 0 | 0 | 0 | 0 | 0 | 0 | 0 |
| | | 実績入額 | | 0 | 0 | 0 | 0 | 0 | 0 | 0 |
| (シ) 流域下水道の建 設に要する経費 | | 基準額 | | 11,869 | 3,049 | 0 | 417 | 4,493 | 0 | 19,828 |
| | | 実績入額 | | 11,869 | 3,044 | 0 | 417 | 4,493 | 0 | 19,823 |
| (ス) 分流式下水道等 に要する経費 | | 基準額 | | 0 | 0 | 0 | 0 | 0 | 0 | 0 |
| | 実績入額 | | 0 | 0 | 0 | 0 | 0 | 0 | 0 | |
| (セ) 特別措置分 | 基準額 | | 0 | 0 | 0 | 0 | 0 | 0 | 0 | |
| | 実績入額 | | 0 | 0 | 0 | 0 | 0 | 0 | 0 | |
| (ソ) 児童手当に 要する経費 | 基準額 | | 463 | 0 | 0 | 10 | 0 | 0 | 473 | |
| | 実績入額 | | 463 | 0 | 0 | 10 | 0 | 0 | 473 | |
| (タ) 補正予算債の償 還に要する経費 | 基準額 | | 0 | 0 | 0 | 0 | 0 | 0 | 0 | |
| | 実績入額 | | 0 | 0 | 0 | 0 | 0 | 0 | 0 | |
| (チ) 地方公営企業法の 適用に要する経費 | 基準額 | | 0 | 0 | 0 | 0 | 10 | 0 | 10 | |
| | 実績入額 | | 0 | 0 | 0 | 0 | 10 | 0 | 10 | |
| (ツ) 経営戦略の策定 に要する経費 | 基準額 | | 2,057 | 0 | 0 | 0 | 0 | 0 | 2,057 | |
| | 実績入額 | | 2,057 | 0 | 0 | 0 | 0 | 0 | 2,057 | |
| (テ) 経営支援の活用 に要する経費 | 基準額 | | 0 | 0 | 0 | 0 | 0 | 0 | 0 | |
| | 実績入額 | | 0 | 0 | 0 | 0 | 0 | 0 | 0 | |
| (ト) そ の 他 | 基準額 | | 0 | 0 | 2,338 | 0 | 0 | 7,429 | 9,767 | |
| | 実績入額 | | 0 | 0 | 3,305 | 0 | 80,421 | 7,429 | 91,155 | |
| | | | | | | | | | | |
| | | | | | | | | | | |
| | | | | | | | | | | |
| (3) 特 利 益 | ア 他会計繰入金 (C) | 基準額 | | 0 | 0 | 0 | 0 | 0 | 0 | 0 |
| | | 実績入額 | | 0 | 0 | 0 | 0 | 0 | 0 | 0 |
| | | | | | | | | | | |
| | (ア) そ の 他 | 実績入額 | | 0 | 0 | 0 | 0 | 0 | 0 | 0 |

令和元年度 公営企業（法適用） 下水道事業
40表 繰入金に関する調

(単位：千円)

| 項 目 | 行 | 列 番 号 | 小平市 | 福生市 | 清瀬市 | 多摩市 | 稲城市 | 西東京市 | 合計 | |
|-----------------------------------|---------------------------|-------------|-----------|---------|---------|---------|---------|---------|-----------|-----------|
| 2. 資本勘定繰入金 | (1) 他会計出資金(D) | 基準額 | 0 | 271,704 | 21,543 | 0 | 0 | 36,884 | 330,131 | |
| | | 実繰入額 | 0 | 154,052 | 21,543 | 0 | 0 | 63,854 | 239,449 | |
| | | | (3) | | | | | | | |
| | | | (4) | | | | | | | |
| | | | (5) | | | | | | | |
| | | | (6) | | | | | | | |
| | (2) 他会計補助金(E) | 基準額 | 7 | 204,608 | 0 | 0 | 41,986 | 35,964 | 0 | 282,558 |
| | | 実繰入額 | 8 | 204,608 | 0 | 0 | 41,986 | 245,383 | 0 | 491,977 |
| | ア 広域化・共同化の推進に要する経費 | 基準額 | 9 | 0 | 0 | 0 | 0 | 0 | 0 | 0 |
| | | 実繰入額 | 10 | 0 | 0 | 0 | 0 | 0 | 0 | 0 |
| | イ 特別措置分 | 基準額 | 11 | 0 | 0 | 0 | 0 | 0 | 0 | 0 |
| | | 実繰入額 | 12 | 0 | 0 | 0 | 0 | 0 | 0 | 0 |
| | ウ 雨水処理費(用地に係る元金償還金等) | 基準額 | 13 | 157,346 | 0 | 0 | 33,749 | 0 | 0 | 191,095 |
| | | 実繰入額 | 14 | 157,346 | 0 | 0 | 33,749 | 0 | 0 | 191,095 |
| | エ 資本勘定他会計補助金等 | 基準額 | 15 | 35,189 | 0 | 0 | 2,037 | 16,007 | 0 | 53,233 |
| | | 実繰入額 | 16 | 35,189 | 0 | 0 | 2,037 | 16,007 | 0 | 53,233 |
| | オ 災害復旧費 | 基準額 | 17 | 0 | 0 | 0 | 0 | 0 | 0 | 0 |
| | | 実繰入額 | 18 | 0 | 0 | 0 | 0 | 0 | 0 | 0 |
| | カ 臨時財政特例債等 | 基準額 | 19 | 12,073 | 0 | 0 | 6,200 | 19,957 | 0 | 38,230 |
| | | 実繰入額 | 20 | 12,073 | 0 | 0 | 6,200 | 19,957 | 0 | 38,230 |
| | キ その他 | 基準額 | 21 | 0 | 0 | 0 | 0 | 209,419 | 0 | 209,419 |
| 実繰入額 | | 21 | 0 | 0 | 0 | 0 | 209,419 | 0 | 209,419 | |
| 3. 繰入金計(A)~(F) | 基準額 | 22 | 1,048,458 | 481,068 | 93,006 | 434,947 | 60,160 | 153,007 | 2,270,646 | |
| | 実繰入額 | 23 | 1,048,458 | 361,558 | 93,973 | 270,498 | 350,000 | 126,900 | 2,251,387 | |
| 4. 実繰入額が基準額を超える部分及び繰出基準の事由以外の実繰入額 | 収益勘定繰入金 | 営業利益 | 24 | 0 | 175 | 0 | 0 | 0 | 87 | 262 |
| | | 営業外利益 | 25 | 0 | 0 | 967 | 0 | 80,421 | 0 | 81,388 |
| | 特別利益 | 他会計繰入金 | 26 | 0 | 0 | 0 | 0 | 0 | 0 | 0 |
| | | 他会計出資金 | 27 | 0 | 0 | 0 | 0 | 26,970 | 0 | 26,970 |
| | 資本勘定繰入金 | 他会計繰入金 | 28 | 0 | 0 | 0 | 0 | 0 | 0 | 0 |
| | | 他会計補助金 | 29 | 0 | 0 | 0 | 0 | 209,419 | 0 | 209,419 |
| | 合 計 | | 30 | 0 | 175 | 967 | 0 | 289,840 | 27,057 | 318,039 |
| | 5. 収益勘定他会計借入金 | 繰出基準等に基づくもの | 31 | 0 | 0 | 0 | 0 | 0 | 0 | 0 |
| | | その他 | 32 | 0 | 0 | 0 | 0 | 0 | 0 | 0 |
| | 6. 資本勘定他会計借入金(F) | 繰出基準等に基づくもの | 33 | 0 | 0 | 0 | 0 | 0 | 0 | 0 |
| その他 | | 34 | 0 | 0 | 0 | 0 | 0 | 0 | 0 | |
| 7. 基準外繰入合計(02行)(32)+(34)+(36) | | 35 | 0 | 175 | 967 | 0 | 289,840 | 27,057 | 318,039 | |
| 8. 雨水処理負担金及び雨水処理費の内訳 | 維持管理費 | 基準額 | 36 | 367,841 | 14,729 | 0 | 188,402 | 13,334 | 674 | 584,980 |
| | | 実繰入額 | 37 | 367,841 | 14,729 | 0 | 188,402 | 13,334 | 761 | 585,067 |
| | 資本費 | 基準額 | 38 | 578,767 | 180,593 | 32,486 | 232,095 | 0 | 37,617 | 1,061,558 |
| | | 実繰入額 | 39 | 578,767 | 180,768 | 32,486 | 67,646 | 0 | 37,617 | 897,284 |
| 9. 高度処理費の内訳 | 維持管理費 | 基準額 | 40 | 6,283 | 2,056 | 2,049 | 3,957 | 2,201 | 5,502 | 22,048 |
| | | 実繰入額 | 41 | 6,283 | 0 | 2,049 | 3,957 | 2,201 | 5,408 | 19,898 |
| | 資本費 | 基準額 | 42 | 3,608 | 524 | 206 | 805 | 1,626 | 2,175 | 8,944 |
| | | 実繰入額 | 43 | 3,608 | 552 | 206 | 805 | 1,626 | 2,175 | 8,972 |
| 10. その他実繰入額のうち一般会計が負担すべきもの | | 44 | 0 | 0 | 2,338 | 0 | 0 | 0 | 2,338 | |
| 11. 資本勘定繰入金(一定) 15会・16計 列補金のうち | 流域下水道の建設に要する経費 | 基準額 | 45 | 34,819 | 0 | 0 | 1,737 | 13,982 | 0 | 50,538 |
| | | 実繰入額 | 46 | 34,819 | 0 | 0 | 1,737 | 13,982 | 0 | 50,538 |
| | 高度処理費(用地に係る元金償還金) | 基準額 | 47 | 0 | 0 | 0 | 0 | 0 | 0 | 0 |
| | | 実繰入額 | 48 | 0 | 0 | 0 | 0 | 0 | 0 | 0 |
| | 普及特別対策に要する経費 | 基準額 | 49 | 0 | 0 | 0 | 0 | 0 | 0 | 0 |
| | | 実繰入額 | 50 | 0 | 0 | 0 | 0 | 0 | 0 | 0 |
| | 緊急下水道整備特定事業等に要する経費 | 基準額 | 51 | 0 | 0 | 0 | 0 | 0 | 0 | 0 |
| | | 実繰入額 | 52 | 0 | 0 | 0 | 0 | 0 | 0 | 0 |
| | 児童手当に要する経費 | 基準額 | 53 | 370 | 0 | 0 | 300 | 0 | 0 | 670 |
| | | 実繰入額 | 54 | 370 | 0 | 0 | 300 | 0 | 0 | 670 |
| | 小規模集合排水処理事業に要する経費 | 基準額 | 55 | 0 | 0 | 0 | 0 | 0 | 0 | 0 |
| | | 実繰入額 | 56 | 0 | 0 | 0 | 0 | 0 | 0 | 0 |
| | 分流式下水道等に要する経費(用地に係る元金償還金) | 基準額 | 57 | 0 | 0 | 0 | 0 | 0 | 0 | 0 |
| | | 実繰入額 | 58 | 0 | 0 | 0 | 0 | 0 | 0 | 0 |
| | 補正予算債の償還に要する経費 | 基準額 | 59 | 0 | 0 | 0 | 0 | 0 | 0 | 0 |
| | | 実繰入額 | 60 | 0 | 0 | 0 | 0 | 0 | 0 | 0 |
| 地方公営企業法の適用に要する経費 | 基準額 | 61 | 0 | 0 | 0 | 0 | 2,025 | 0 | 2,025 | |
| | 実繰入額 | 62 | 0 | 0 | 0 | 0 | 2,025 | 0 | 2,025 | |
| 経営戦略の策定に要する経費 | 基準額 | 63 | 0 | 0 | 0 | 0 | 0 | 0 | 0 | |
| | 実繰入額 | 64 | 0 | 0 | 0 | 0 | 0 | 0 | 0 | |
| 経営支援の活用に関する経費 | 基準額 | 65 | 0 | 0 | 0 | 0 | 0 | 0 | 0 | |
| | 実繰入額 | 66 | 0 | 0 | 0 | 0 | 0 | 0 | 0 | |
| | | 67 | | | | | | | | |
| | | 68 | | | | | | | | |

令和元年度 公営企業（法適用） 下水道事業
45表 企業債年度別償還状況調

(単位：千円)

| 行 | 列 | 項 目 | 小平市 | 福生市 | 清瀬市 | 多摩市 | 稲城市 | 西東京市 | 合計 |
|---|----|----------------|---------|---------|---------|---------|---------|---------|-----------|
| 1 | 12 | 令和2年度 元金合計 | 473,293 | 313,787 | 317,104 | 102,635 | 562,262 | 567,275 | 2,336,356 |
| 1 | 1 | 政府資金 財政融資 元金 | 164,917 | 129,426 | 53,738 | 66,131 | 279,519 | 228,397 | 922,128 |
| 1 | 2 | 政府資金 郵貯 元金 | 0 | 0 | 0 | 0 | 0 | 0 | 0 |
| 1 | 3 | 政府資金 簡保 元金 | 57,182 | 69,775 | 8,714 | 7,101 | 92,692 | 53,896 | 289,360 |
| 1 | 4 | 地方公共団体金融機構 元金 | 217,151 | 114,586 | 93,667 | 29,403 | 176,405 | 120,418 | 751,630 |
| 1 | 5 | 市中銀行 元金 | 0 | 0 | 93,856 | 0 | 0 | 131,780 | 225,636 |
| 1 | 6 | 市中銀行以外の金融機関 元金 | 0 | 0 | 43,056 | 0 | 0 | 0 | 43,056 |
| 1 | 7 | 市場公募債 元金 | 0 | 0 | 0 | 0 | 0 | 0 | 0 |
| 1 | 8 | 共済組合 元金 | 0 | 0 | 20,235 | 0 | 0 | 0 | 20,235 |
| 1 | 9 | 政府保証付外債 元金 | 0 | 0 | 0 | 0 | 0 | 0 | 0 |
| 1 | 10 | 交付公債 元金 | 0 | 0 | 0 | 0 | 0 | 0 | 0 |
| 1 | 11 | その他 元金 | 34,043 | 0 | 3,838 | 0 | 13,646 | 32,784 | 84,311 |
| 2 | 12 | 令和2年度 利子合計 | 103,442 | 57,671 | 40,165 | 15,076 | 108,490 | 105,041 | 429,885 |
| 2 | 1 | 政府資金 財政融資 利子 | 37,223 | 20,767 | 9,359 | 9,954 | 49,276 | 71,954 | 198,533 |
| 2 | 2 | 政府資金 郵貯 利子 | 0 | 0 | 0 | 0 | 0 | 0 | 0 |
| 2 | 3 | 政府資金 簡保 利子 | 14,868 | 15,100 | 1,577 | 1,550 | 23,600 | 7,959 | 64,654 |
| 2 | 4 | 地方公共団体金融機構 利子 | 48,527 | 21,804 | 18,937 | 3,572 | 35,492 | 21,475 | 149,807 |
| 2 | 5 | 市中銀行 利子 | 0 | 0 | 5,797 | 0 | 0 | 2,377 | 8,174 |
| 2 | 6 | 市中銀行以外の金融機関 利子 | 0 | 0 | 3,159 | 0 | 0 | 0 | 3,159 |
| 2 | 7 | 市場公募債 利子 | 0 | 0 | 0 | 0 | 0 | 0 | 0 |
| 2 | 8 | 共済組合 利子 | 0 | 0 | 835 | 0 | 0 | 0 | 835 |
| 2 | 9 | 政府保証付外債 利子 | 0 | 0 | 0 | 0 | 0 | 0 | 0 |
| 2 | 10 | 交付公債 利子 | 0 | 0 | 0 | 0 | 0 | 0 | 0 |
| 2 | 11 | その他 利子 | 2,824 | 0 | 501 | 0 | 122 | 1,276 | 4,723 |
| 3 | 12 | 令和3年度 元金合計 | 479,589 | 296,071 | 286,249 | 91,173 | 507,048 | 494,515 | 2,154,645 |
| 3 | 1 | 政府資金 財政融資 元金 | 157,203 | 115,251 | 55,791 | 57,098 | 231,672 | 251,121 | 868,136 |
| 3 | 2 | 政府資金 郵貯 元金 | 0 | 0 | 0 | 0 | 0 | 0 | 0 |
| 3 | 3 | 政府資金 簡保 元金 | 58,317 | 71,235 | 9,023 | 7,402 | 95,757 | 56,098 | 297,832 |
| 3 | 4 | 地方公共団体金融機構 元金 | 229,773 | 109,585 | 89,173 | 26,673 | 166,441 | 91,506 | 713,151 |
| 3 | 5 | 市中銀行 元金 | 0 | 0 | 91,340 | 0 | 0 | 61,800 | 153,140 |
| 3 | 6 | 市中銀行以外の金融機関 元金 | 0 | 0 | 16,774 | 0 | 0 | 0 | 16,774 |
| 3 | 7 | 市場公募債 元金 | 0 | 0 | 0 | 0 | 0 | 0 | 0 |
| 3 | 8 | 共済組合 元金 | 0 | 0 | 20,235 | 0 | 0 | 0 | 20,235 |
| 3 | 9 | 政府保証付外債 元金 | 0 | 0 | 0 | 0 | 0 | 0 | 0 |
| 3 | 10 | 交付公債 元金 | 0 | 0 | 0 | 0 | 0 | 0 | 0 |
| 3 | 11 | その他 元金 | 34,296 | 0 | 3,913 | 0 | 13,178 | 33,990 | 85,377 |
| 4 | 12 | 令和3年度 利子合計 | 92,895 | 48,781 | 34,848 | 11,516 | 90,260 | 92,566 | 370,866 |
| 4 | 1 | 政府資金 財政融資 利子 | 31,888 | 16,090 | 7,306 | 7,575 | 39,159 | 67,005 | 169,023 |
| 4 | 2 | 政府資金 郵貯 利子 | 0 | 0 | 0 | 0 | 0 | 0 | 0 |
| 4 | 3 | 政府資金 簡保 利子 | 13,733 | 13,640 | 1,267 | 1,248 | 20,535 | 5,757 | 56,180 |
| 4 | 4 | 地方公共団体金融機構 利子 | 44,744 | 19,051 | 17,397 | 2,693 | 30,515 | 18,021 | 132,421 |
| 4 | 5 | 市中銀行 利子 | 0 | 0 | 5,003 | 0 | 0 | 695 | 5,698 |
| 4 | 6 | 市中銀行以外の金融機関 利子 | 0 | 0 | 2,672 | 0 | 0 | 0 | 2,672 |
| 4 | 7 | 市場公募債 利子 | 0 | 0 | 0 | 0 | 0 | 0 | 0 |
| 4 | 8 | 共済組合 利子 | 0 | 0 | 776 | 0 | 0 | 0 | 776 |
| 4 | 9 | 政府保証付外債 利子 | 0 | 0 | 0 | 0 | 0 | 0 | 0 |
| 4 | 10 | 交付公債 利子 | 0 | 0 | 0 | 0 | 0 | 0 | 0 |
| 4 | 11 | その他 利子 | 2,530 | 0 | 427 | 0 | 51 | 1,088 | 4,096 |
| 5 | 12 | 令和4年度 元金合計 | 479,958 | 275,767 | 268,689 | 80,833 | 452,316 | 432,977 | 1,990,540 |
| 5 | 1 | 政府資金 財政融資 元金 | 160,285 | 99,935 | 46,134 | 49,974 | 198,988 | 256,155 | 811,471 |
| 5 | 2 | 政府資金 郵貯 元金 | 0 | 0 | 0 | 0 | 0 | 0 | 0 |
| 5 | 3 | 政府資金 簡保 元金 | 59,476 | 72,731 | 9,345 | 7,717 | 98,932 | 58,393 | 306,594 |
| 5 | 4 | 地方公共団体金融機構 元金 | 225,562 | 103,101 | 86,139 | 23,142 | 142,667 | 84,712 | 665,323 |
| 5 | 5 | 市中銀行 元金 | 0 | 0 | 91,340 | 0 | 0 | 0 | 91,340 |
| 5 | 6 | 市中銀行以外の金融機関 元金 | 0 | 0 | 16,780 | 0 | 0 | 0 | 16,780 |
| 5 | 7 | 市場公募債 元金 | 0 | 0 | 0 | 0 | 0 | 0 | 0 |
| 5 | 8 | 共済組合 元金 | 0 | 0 | 15,088 | 0 | 0 | 0 | 15,088 |
| 5 | 9 | 政府保証付外債 元金 | 0 | 0 | 0 | 0 | 0 | 0 | 0 |
| 5 | 10 | 交付公債 元金 | 0 | 0 | 0 | 0 | 0 | 0 | 0 |
| 5 | 11 | その他 元金 | 34,635 | 0 | 3,863 | 0 | 11,729 | 33,717 | 83,944 |
| 6 | 12 | 令和4年度 利子合計 | 83,773 | 41,144 | 30,033 | 8,669 | 75,625 | 81,842 | 321,086 |
| 6 | 1 | 政府資金 財政融資 利子 | 27,958 | 12,418 | 5,326 | 5,787 | 32,069 | 61,820 | 145,378 |
| 6 | 2 | 政府資金 郵貯 利子 | 0 | 0 | 0 | 0 | 0 | 0 | 0 |
| 6 | 3 | 政府資金 簡保 利子 | 12,574 | 12,144 | 946 | 934 | 17,360 | 3,463 | 47,421 |
| 6 | 4 | 地方公共団体金融機構 利子 | 41,004 | 16,582 | 16,062 | 1,948 | 26,184 | 15,652 | 117,432 |
| 6 | 5 | 市中銀行 利子 | 0 | 0 | 4,234 | 0 | 0 | 0 | 4,234 |
| 6 | 6 | 市中銀行以外の金融機関 利子 | 0 | 0 | 2,398 | 0 | 0 | 0 | 2,398 |
| 6 | 7 | 市場公募債 利子 | 0 | 0 | 0 | 0 | 0 | 0 | 0 |
| 6 | 8 | 共済組合 利子 | 0 | 0 | 717 | 0 | 0 | 0 | 717 |
| 6 | 9 | 政府保証付外債 利子 | 0 | 0 | 0 | 0 | 0 | 0 | 0 |
| 6 | 10 | 交付公債 利子 | 0 | 0 | 0 | 0 | 0 | 0 | 0 |
| 6 | 11 | その他 利子 | 2,237 | 0 | 350 | 0 | 12 | 907 | 3,506 |

令和元年度 公営企業（法適用） 下水道事業
45表 企業債年度別償還状況調

| 行 | 列 | 項 目 | 小平市 | 福生市 | 清瀬市 | 多摩市 | 稲城市 | 西東京市 | 合計 |
|---|----|----------------|---------|---------|---------|--------|---------|---------|-----------|
| 7 | 12 | 令和5年度 元金合計 | 474,527 | 260,838 | 249,118 | 69,044 | 403,459 | 364,910 | 1,821,896 |
| 7 | 1 | 政府資金 財政融資 元金 | 158,622 | 87,503 | 34,312 | 43,429 | 169,563 | 247,451 | 740,880 |
| 7 | 2 | 政府資金 郵貯 元金 | 0 | 0 | 0 | 0 | 0 | 0 | 0 |
| 7 | 3 | 政府資金 簡保 元金 | 60,659 | 74,263 | 9,678 | 8,044 | 102,219 | 18,924 | 273,787 |
| 7 | 4 | 地方公共団体金融機構 元金 | 220,833 | 99,072 | 82,931 | 17,571 | 120,059 | 74,061 | 614,527 |
| 7 | 5 | 市中銀行 元金 | 0 | 0 | 91,340 | 0 | 0 | 0 | 91,340 |
| 7 | 6 | 市中銀行以外の金融機関 元金 | 0 | 0 | 16,788 | 0 | 0 | 0 | 16,788 |
| 7 | 7 | 市場公募債 元金 | 0 | 0 | 0 | 0 | 0 | 0 | 0 |
| 7 | 8 | 共済組合 元金 | 0 | 0 | 10,588 | 0 | 0 | 0 | 10,588 |
| 7 | 9 | 政府保証付外債 元金 | 0 | 0 | 0 | 0 | 0 | 0 | 0 |
| 7 | 10 | 交付公債 元金 | 0 | 0 | 0 | 0 | 0 | 0 | 0 |
| 7 | 11 | その他 元金 | 34,413 | 0 | 3,481 | 0 | 11,618 | 24,474 | 73,986 |
| 8 | 12 | 令和5年度 利子合計 | 74,833 | 34,610 | 25,906 | 6,393 | 63,745 | 72,528 | 278,015 |
| 8 | 1 | 政府資金 財政融資 利子 | 23,973 | 9,570 | 3,897 | 4,391 | 26,741 | 56,644 | 125,216 |
| 8 | 2 | 政府資金 郵貯 利子 | 0 | 0 | 0 | 0 | 0 | 0 | 0 |
| 8 | 3 | 政府資金 簡保 利子 | 11,391 | 10,612 | 612 | 606 | 14,073 | 1,527 | 38,821 |
| 8 | 4 | 地方公共団体金融機構 利子 | 37,528 | 14,428 | 14,889 | 1,396 | 22,923 | 13,634 | 104,798 |
| 8 | 5 | 市中銀行 利子 | 0 | 0 | 3,455 | 0 | 0 | 0 | 3,455 |
| 8 | 6 | 市中銀行以外の金融機関 利子 | 0 | 0 | 2,124 | 0 | 0 | 0 | 2,124 |
| 8 | 7 | 市場公募債 利子 | 0 | 0 | 0 | 0 | 0 | 0 | 0 |
| 8 | 8 | 共済組合 利子 | 0 | 0 | 657 | 0 | 0 | 0 | 657 |
| 8 | 9 | 政府保証付外債 利子 | 0 | 0 | 0 | 0 | 0 | 0 | 0 |
| 8 | 10 | 交付公債 利子 | 0 | 0 | 0 | 0 | 0 | 0 | 0 |
| 8 | 11 | その他 利子 | 1,941 | 0 | 272 | 0 | 8 | 723 | 2,944 |

| | | | | | | | | | |
|----|----|----------------|---------|---------|---------|--------|---------|---------|-----------|
| 9 | 12 | 令和6年度 元金合計 | 449,568 | 244,155 | 237,216 | 58,860 | 334,000 | 337,592 | 1,661,391 |
| 9 | 1 | 政府資金 財政融資 元金 | 142,709 | 69,811 | 30,472 | 34,307 | 110,980 | 230,475 | 618,754 |
| 9 | 2 | 政府資金 郵貯 元金 | 0 | 0 | 0 | 0 | 0 | 0 | 0 |
| 9 | 3 | 政府資金 簡保 元金 | 61,867 | 75,834 | 4,429 | 8,385 | 105,624 | 18,332 | 274,471 |
| 9 | 4 | 地方公共団体金融機構 元金 | 211,385 | 98,510 | 80,938 | 16,168 | 106,000 | 65,583 | 578,584 |
| 9 | 5 | 市中銀行 元金 | 0 | 0 | 91,366 | 0 | 0 | 0 | 91,366 |
| 9 | 6 | 市中銀行以外の金融機関 元金 | 0 | 0 | 16,794 | 0 | 0 | 0 | 16,794 |
| 9 | 7 | 市場公募債 元金 | 0 | 0 | 0 | 0 | 0 | 0 | 0 |
| 9 | 8 | 共済組合 元金 | 0 | 0 | 10,588 | 0 | 0 | 0 | 10,588 |
| 9 | 9 | 政府保証付外債 元金 | 0 | 0 | 0 | 0 | 0 | 0 | 0 |
| 9 | 10 | 交付公債 元金 | 0 | 0 | 0 | 0 | 0 | 0 | 0 |
| 9 | 11 | その他 元金 | 33,607 | 0 | 2,629 | 0 | 11,396 | 23,202 | 70,834 |
| 10 | 12 | 令和6年度 利子合計 | 66,508 | 28,920 | 22,461 | 4,622 | 54,279 | 65,506 | 242,296 |
| 10 | 1 | 政府資金 財政融資 利子 | 20,302 | 7,351 | 2,910 | 3,319 | 23,053 | 52,010 | 108,945 |
| 10 | 2 | 政府資金 郵貯 利子 | 0 | 0 | 0 | 0 | 0 | 0 | 0 |
| 10 | 3 | 政府資金 簡保 利子 | 10,183 | 9,042 | 326 | 265 | 10,668 | 911 | 31,395 |
| 10 | 4 | 地方公共団体金融機構 利子 | 34,367 | 12,527 | 13,860 | 1,038 | 20,552 | 12,028 | 94,372 |
| 10 | 5 | 市中銀行 利子 | 0 | 0 | 2,712 | 0 | 0 | 0 | 2,712 |
| 10 | 6 | 市中銀行以外の金融機関 利子 | 0 | 0 | 1,850 | 0 | 0 | 0 | 1,850 |
| 10 | 7 | 市場公募債 利子 | 0 | 0 | 0 | 0 | 0 | 0 | 0 |
| 10 | 8 | 共済組合 利子 | 0 | 0 | 597 | 0 | 0 | 0 | 597 |
| 10 | 9 | 政府保証付外債 利子 | 0 | 0 | 0 | 0 | 0 | 0 | 0 |
| 10 | 10 | 交付公債 利子 | 0 | 0 | 0 | 0 | 0 | 0 | 0 |
| 10 | 11 | その他 利子 | 1,656 | 0 | 206 | 0 | 6 | 557 | 2,425 |

| | | | | | | | | | |
|----|----|----------------|---------|---------|---------|--------|---------|---------|-----------|
| 11 | 12 | 令和7年度 元金合計 | 432,048 | 231,420 | 213,520 | 46,948 | 290,463 | 311,290 | 1,525,689 |
| 11 | 1 | 政府資金 財政融資 元金 | 131,306 | 69,150 | 23,387 | 32,680 | 110,297 | 221,507 | 588,327 |
| 11 | 2 | 政府資金 郵貯 元金 | 0 | 0 | 0 | 0 | 0 | 0 | 0 |
| 11 | 3 | 政府資金 簡保 元金 | 63,100 | 64,432 | 4,544 | 0 | 63,823 | 8,892 | 204,791 |
| 11 | 4 | 地方公共団体金融機構 元金 | 205,214 | 97,838 | 78,517 | 14,268 | 105,839 | 59,345 | 561,021 |
| 11 | 5 | 市中銀行 元金 | 0 | 0 | 77,530 | 0 | 0 | 0 | 77,530 |
| 11 | 6 | 市中銀行以外の金融機関 元金 | 0 | 0 | 16,802 | 0 | 0 | 0 | 16,802 |
| 11 | 7 | 市場公募債 元金 | 0 | 0 | 0 | 0 | 0 | 0 | 0 |
| 11 | 8 | 共済組合 元金 | 0 | 0 | 10,588 | 0 | 0 | 0 | 10,588 |
| 11 | 9 | 政府保証付外債 元金 | 0 | 0 | 0 | 0 | 0 | 0 | 0 |
| 11 | 10 | 交付公債 元金 | 0 | 0 | 0 | 0 | 0 | 0 | 0 |
| 11 | 11 | その他 元金 | 32,428 | 0 | 2,152 | 0 | 10,504 | 21,546 | 66,630 |
| 12 | 12 | 令和7年度 利子合計 | 59,182 | 24,094 | 19,490 | 3,315 | 47,500 | 59,597 | 213,178 |
| 12 | 1 | 政府資金 財政融資 利子 | 17,305 | 5,738 | 2,132 | 2,581 | 21,312 | 48,059 | 97,127 |
| 12 | 2 | 政府資金 郵貯 利子 | 0 | 0 | 0 | 0 | 0 | 0 | 0 |
| 12 | 3 | 政府資金 簡保 利子 | 8,950 | 7,557 | 210 | 0 | 7,612 | 409 | 24,738 |
| 12 | 4 | 地方公共団体金融機構 利子 | 31,528 | 10,799 | 12,915 | 734 | 18,573 | 10,698 | 85,247 |
| 12 | 5 | 市中銀行 利子 | 0 | 0 | 1,956 | 0 | 0 | 0 | 1,956 |
| 12 | 6 | 市中銀行以外の金融機関 利子 | 0 | 0 | 1,575 | 0 | 0 | 0 | 1,575 |
| 12 | 7 | 市場公募債 利子 | 0 | 0 | 0 | 0 | 0 | 0 | 0 |
| 12 | 8 | 共済組合 利子 | 0 | 0 | 537 | 0 | 0 | 0 | 537 |
| 12 | 9 | 政府保証付外債 利子 | 0 | 0 | 0 | 0 | 0 | 0 | 0 |
| 12 | 10 | 交付公債 利子 | 0 | 0 | 0 | 0 | 0 | 0 | 0 |
| 12 | 11 | その他 利子 | 1,399 | 0 | 165 | 0 | 3 | 431 | 1,998 |

令和元年度 公営企業（法適用） 下水道事業
45表 企業債年度別償還状況調

| 行 | 列 | 項 目 | 小平市 | 福生市 | 清瀬市 | 多摩市 | 稲城市 | 西東京市 | 合計 |
|----|----|----------------|---------|---------|---------|--------|---------|---------|-----------|
| 13 | 12 | 令和8年度 元金合計 | 404,077 | 210,627 | 194,859 | 41,502 | 258,256 | 286,168 | 1,395,489 |
| 13 | 1 | 政府資金 財政融資 元金 | 110,047 | 56,559 | 18,086 | 29,649 | 110,337 | 206,805 | 531,483 |
| 13 | 2 | 政府資金 郵貯 元金 | 0 | 0 | 0 | 0 | 0 | 0 | 0 |
| 13 | 3 | 政府資金 簡保 元金 | 64,359 | 65,575 | 4,663 | 0 | 35,095 | 7,808 | 177,500 |
| 13 | 4 | 地方公共団体金融機構 元金 | 199,118 | 88,493 | 77,222 | 11,853 | 104,520 | 52,467 | 533,673 |
| 13 | 5 | 市中銀行 元金 | 0 | 0 | 65,752 | 0 | 0 | 0 | 65,752 |
| 13 | 6 | 市中銀行以外の金融機関 元金 | 0 | 0 | 16,809 | 0 | 0 | 0 | 16,809 |
| 13 | 7 | 市場公募債 元金 | 0 | 0 | 0 | 0 | 0 | 0 | 0 |
| 13 | 8 | 共済組合 元金 | 0 | 0 | 10,588 | 0 | 0 | 0 | 10,588 |
| 13 | 9 | 政府保証付外債 元金 | 0 | 0 | 0 | 0 | 0 | 0 | 0 |
| 13 | 10 | 交付公債 元金 | 0 | 0 | 0 | 0 | 0 | 0 | 0 |
| 13 | 11 | その他 元金 | 30,553 | 0 | 1,739 | 0 | 8,304 | 19,088 | 59,684 |
| 14 | 12 | 令和8年度 利子合計 | 52,679 | 19,901 | 16,996 | 2,414 | 42,387 | 54,632 | 189,009 |
| 14 | 1 | 政府資金 財政融資 利子 | 14,928 | 4,269 | 1,629 | 1,929 | 19,631 | 44,550 | 86,936 |
| 14 | 2 | 政府資金 郵貯 利子 | 0 | 0 | 0 | 0 | 0 | 0 | 0 |
| 14 | 3 | 政府資金 簡保 利子 | 7,691 | 6,414 | 91 | 0 | 6,138 | 192 | 20,526 |
| 14 | 4 | 地方公共団体金融機構 利子 | 28,878 | 9,218 | 12,037 | 485 | 16,617 | 9,534 | 76,769 |
| 14 | 5 | 市中銀行 利子 | 0 | 0 | 1,321 | 0 | 0 | 0 | 1,321 |
| 14 | 6 | 市中銀行以外の金融機関 利子 | 0 | 0 | 1,301 | 0 | 0 | 0 | 1,301 |
| 14 | 7 | 市場公募債 利子 | 0 | 0 | 0 | 0 | 0 | 0 | 0 |
| 14 | 8 | 共済組合 利子 | 0 | 0 | 477 | 0 | 0 | 0 | 477 |
| 14 | 9 | 政府保証付外債 利子 | 0 | 0 | 0 | 0 | 0 | 0 | 0 |
| 14 | 10 | 交付公債 利子 | 0 | 0 | 0 | 0 | 0 | 0 | 0 |
| 14 | 11 | その他 利子 | 1,182 | 0 | 140 | 0 | 1 | 356 | 1,679 |

| | | | | | | | | | |
|----|----|----------------|---------|---------|---------|--------|---------|---------|-----------|
| 15 | 12 | 令和9年度 元金合計 | 382,934 | 189,328 | 172,893 | 34,130 | 253,640 | 268,364 | 1,301,289 |
| 15 | 1 | 政府資金 財政融資 元金 | 103,215 | 44,675 | 16,543 | 25,680 | 107,539 | 200,095 | 497,747 |
| 15 | 2 | 政府資金 郵貯 元金 | 0 | 0 | 0 | 0 | 0 | 0 | 0 |
| 15 | 3 | 政府資金 簡保 元金 | 56,970 | 66,740 | 0 | 0 | 35,830 | 2,514 | 162,054 |
| 15 | 4 | 地方公共団体金融機構 元金 | 194,012 | 77,913 | 76,497 | 8,450 | 104,683 | 50,487 | 512,042 |
| 15 | 5 | 市中銀行 元金 | 0 | 0 | 51,024 | 0 | 0 | 0 | 51,024 |
| 15 | 6 | 市中銀行以外の金融機関 元金 | 0 | 0 | 16,816 | 0 | 0 | 0 | 16,816 |
| 15 | 7 | 市場公募債 元金 | 0 | 0 | 0 | 0 | 0 | 0 | 0 |
| 15 | 8 | 共済組合 元金 | 0 | 0 | 10,589 | 0 | 0 | 0 | 10,589 |
| 15 | 9 | 政府保証付外債 元金 | 0 | 0 | 0 | 0 | 0 | 0 | 0 |
| 15 | 10 | 交付公債 元金 | 0 | 0 | 0 | 0 | 0 | 0 | 0 |
| 15 | 11 | その他 元金 | 28,737 | 0 | 1,424 | 0 | 5,588 | 15,268 | 51,017 |
| 16 | 12 | 令和9年度 利子合計 | 46,961 | 16,295 | 14,815 | 1,676 | 38,078 | 50,332 | 168,157 |
| 16 | 1 | 政府資金 財政融資 利子 | 13,142 | 3,212 | 1,276 | 1,388 | 17,991 | 41,503 | 78,512 |
| 16 | 2 | 政府資金 郵貯 利子 | 0 | 0 | 0 | 0 | 0 | 0 | 0 |
| 16 | 3 | 政府資金 簡保 利子 | 6,464 | 5,249 | 0 | 0 | 5,403 | 38 | 17,154 |
| 16 | 4 | 地方公共団体金融機構 利子 | 26,361 | 7,834 | 11,187 | 288 | 14,684 | 8,487 | 68,841 |
| 16 | 5 | 市中銀行 利子 | 0 | 0 | 787 | 0 | 0 | 0 | 787 |
| 16 | 6 | 市中銀行以外の金融機関 利子 | 0 | 0 | 1,027 | 0 | 0 | 0 | 1,027 |
| 16 | 7 | 市場公募債 利子 | 0 | 0 | 0 | 0 | 0 | 0 | 0 |
| 16 | 8 | 共済組合 利子 | 0 | 0 | 417 | 0 | 0 | 0 | 417 |
| 16 | 9 | 政府保証付外債 利子 | 0 | 0 | 0 | 0 | 0 | 0 | 0 |
| 16 | 10 | 交付公債 利子 | 0 | 0 | 0 | 0 | 0 | 0 | 0 |
| 16 | 11 | その他 利子 | 994 | 0 | 121 | 0 | 0 | 304 | 1,419 |

| | | | | | | | | | |
|----|----|----------------|---------|---------|---------|--------|---------|---------|-----------|
| 17 | 12 | 令和10年度 元金合計 | 348,678 | 168,181 | 152,466 | 27,482 | 246,878 | 245,523 | 1,189,208 |
| 17 | 1 | 政府資金 財政融資 元金 | 94,011 | 44,053 | 12,962 | 21,371 | 107,796 | 191,039 | 471,232 |
| 17 | 2 | 政府資金 郵貯 元金 | 0 | 0 | 0 | 0 | 0 | 0 | 0 |
| 17 | 3 | 政府資金 簡保 元金 | 53,795 | 49,839 | 0 | 0 | 32,032 | 0 | 135,666 |
| 17 | 4 | 地方公共団体金融機構 元金 | 183,059 | 74,289 | 76,285 | 6,111 | 105,768 | 48,959 | 494,471 |
| 17 | 5 | 市中銀行 元金 | 0 | 0 | 34,552 | 0 | 0 | 0 | 34,552 |
| 17 | 6 | 市中銀行以外の金融機関 元金 | 0 | 0 | 16,823 | 0 | 0 | 0 | 16,823 |
| 17 | 7 | 市場公募債 元金 | 0 | 0 | 0 | 0 | 0 | 0 | 0 |
| 17 | 8 | 共済組合 元金 | 0 | 0 | 10,589 | 0 | 0 | 0 | 10,589 |
| 17 | 9 | 政府保証付外債 元金 | 0 | 0 | 0 | 0 | 0 | 0 | 0 |
| 17 | 10 | 交付公債 元金 | 0 | 0 | 0 | 0 | 0 | 0 | 0 |
| 17 | 11 | その他 元金 | 17,813 | 0 | 1,255 | 0 | 1,282 | 5,525 | 25,875 |
| 18 | 12 | 令和10年度 利子合計 | 41,729 | 13,160 | 12,923 | 1,112 | 33,838 | 46,393 | 149,155 |
| 18 | 1 | 政府資金 財政融資 利子 | 11,549 | 2,396 | 975 | 952 | 16,417 | 38,651 | 70,940 |
| 18 | 2 | 政府資金 郵貯 利子 | 0 | 0 | 0 | 0 | 0 | 0 | 0 |
| 18 | 3 | 政府資金 簡保 利子 | 5,409 | 4,153 | 0 | 0 | 4,675 | 0 | 14,237 |
| 18 | 4 | 地方公共団体金融機構 利子 | 23,938 | 6,611 | 10,353 | 160 | 12,746 | 7,473 | 61,281 |
| 18 | 5 | 市中銀行 利子 | 0 | 0 | 378 | 0 | 0 | 0 | 378 |
| 18 | 6 | 市中銀行以外の金融機関 利子 | 0 | 0 | 753 | 0 | 0 | 0 | 753 |
| 18 | 7 | 市場公募債 利子 | 0 | 0 | 0 | 0 | 0 | 0 | 0 |
| 18 | 8 | 共済組合 利子 | 0 | 0 | 357 | 0 | 0 | 0 | 357 |
| 18 | 9 | 政府保証付外債 利子 | 0 | 0 | 0 | 0 | 0 | 0 | 0 |
| 18 | 10 | 交付公債 利子 | 0 | 0 | 0 | 0 | 0 | 0 | 0 |
| 18 | 11 | その他 利子 | 833 | 0 | 107 | 0 | 0 | 269 | 1,209 |

令和元年度 公営企業（法適用） 下水道事業
45表 企業債年度別償還状況調

| 行 | 列 | 項 目 | 小平市 | 福生市 | 清瀬市 | 多摩市 | 稲城市 | 西東京市 | 合計 |
|----|----|----------------|---------|---------|---------|--------|---------|---------|-----------|
| 19 | 12 | 令和11年度 元金合計 | 334,909 | 141,212 | 133,238 | 24,431 | 242,846 | 239,240 | 1,115,876 |
| 19 | 1 | 政府資金 財政融資 元金 | 87,099 | 23,633 | 10,370 | 20,369 | 107,740 | 188,239 | 437,450 |
| 19 | 2 | 政府資金 郵貯 元金 | 0 | 0 | 0 | 0 | 0 | 0 | 0 |
| 19 | 3 | 政府資金 簡保 元金 | 49,730 | 50,685 | 0 | 0 | 31,164 | 0 | 131,579 |
| 19 | 4 | 地方公共団体金融機構 元金 | 181,498 | 66,894 | 76,228 | 4,062 | 103,942 | 48,167 | 480,791 |
| 19 | 5 | 市中銀行 元金 | 0 | 0 | 18,136 | 0 | 0 | 0 | 18,136 |
| 19 | 6 | 市中銀行以外の金融機関 元金 | 0 | 0 | 16,830 | 0 | 0 | 0 | 16,830 |
| 19 | 7 | 市場公募債 元金 | 0 | 0 | 0 | 0 | 0 | 0 | 0 |
| 19 | 8 | 共済組合 元金 | 0 | 0 | 10,588 | 0 | 0 | 0 | 10,588 |
| 19 | 9 | 政府保証付外債 元金 | 0 | 0 | 0 | 0 | 0 | 0 | 0 |
| 19 | 10 | 交付公債 元金 | 0 | 0 | 0 | 0 | 0 | 0 | 0 |
| 19 | 11 | その他 元金 | 16,582 | 0 | 1,086 | 0 | 0 | 2,834 | 20,502 |
| 20 | 12 | 令和11年度 利子合計 | 36,804 | 10,452 | 11,254 | 659 | 29,651 | 42,677 | 131,497 |
| 20 | 1 | 政府資金 財政融資 利子 | 10,130 | 1,675 | 740 | 586 | 14,846 | 35,954 | 63,931 |
| 20 | 2 | 政府資金 郵貯 利子 | 0 | 0 | 0 | 0 | 0 | 0 | 0 |
| 20 | 3 | 政府資金 簡保 利子 | 4,422 | 3,308 | 0 | 0 | 4,007 | 0 | 11,737 |
| 20 | 4 | 地方公共団体金融機構 利子 | 21,558 | 5,469 | 9,528 | 73 | 10,798 | 6,483 | 53,909 |
| 20 | 5 | 市中銀行 利子 | 0 | 0 | 117 | 0 | 0 | 0 | 117 |
| 20 | 6 | 市中銀行以外の金融機関 利子 | 0 | 0 | 478 | 0 | 0 | 0 | 478 |
| 20 | 7 | 市場公募債 利子 | 0 | 0 | 0 | 0 | 0 | 0 | 0 |
| 20 | 8 | 共済組合 利子 | 0 | 0 | 297 | 0 | 0 | 0 | 297 |
| 20 | 9 | 政府保証付外債 利子 | 0 | 0 | 0 | 0 | 0 | 0 | 0 |
| 20 | 10 | 交付公債 利子 | 0 | 0 | 0 | 0 | 0 | 0 | 0 |
| 20 | 11 | その他 利子 | 694 | 0 | 94 | 0 | 0 | 240 | 1,028 |

| | | | | | | | | | |
|----|----|----------------|-----------|---------|-----------|--------|-----------|-----------|------------|
| 21 | 12 | 令和12年度以降 元金合計 | 3,098,249 | 641,938 | 1,170,121 | 24,766 | 1,987,327 | 3,142,129 | 10,064,530 |
| 21 | 1 | 政府資金 財政融資 元金 | 894,430 | 66,149 | 30,568 | 22,729 | 1,328,735 | 2,837,338 | 5,179,949 |
| 21 | 2 | 政府資金 郵貯 元金 | 0 | 0 | 0 | 0 | 0 | 0 | 0 |
| 21 | 3 | 政府資金 簡保 元金 | 189,170 | 152,484 | 0 | 0 | 166,703 | 0 | 508,357 |
| 21 | 4 | 地方公共団体金融機構 元金 | 1,931,011 | 423,305 | 1,047,965 | 2,037 | 491,889 | 283,020 | 4,179,227 |
| 21 | 5 | 市中銀行 元金 | 0 | 0 | 0 | 0 | 0 | 0 | 0 |
| 21 | 6 | 市中銀行以外の金融機関 元金 | 0 | 0 | 29,232 | 0 | 0 | 0 | 29,232 |
| 21 | 7 | 市場公募債 元金 | 0 | 0 | 0 | 0 | 0 | 0 | 0 |
| 21 | 8 | 共済組合 元金 | 0 | 0 | 54,118 | 0 | 0 | 0 | 54,118 |
| 21 | 9 | 政府保証付外債 元金 | 0 | 0 | 0 | 0 | 0 | 0 | 0 |
| 21 | 10 | 交付公債 元金 | 0 | 0 | 0 | 0 | 0 | 0 | 0 |
| 21 | 11 | その他 元金 | 83,638 | 0 | 8,238 | 0 | 0 | 21,771 | 113,647 |
| 22 | 12 | 令和12年度以降 利子合計 | 192,319 | 30,447 | 67,339 | 478 | 157,722 | 275,075 | 723,380 |
| 22 | 1 | 政府資金 財政融資 利子 | 50,440 | 4,699 | 1,518 | 460 | 107,026 | 253,793 | 417,936 |
| 22 | 2 | 政府資金 郵貯 利子 | 0 | 0 | 0 | 0 | 0 | 0 | 0 |
| 22 | 3 | 政府資金 簡保 利子 | 10,590 | 5,726 | 0 | 0 | 10,140 | 0 | 26,456 |
| 22 | 4 | 地方公共団体金融機構 利子 | 128,518 | 20,022 | 63,421 | 18 | 40,556 | 20,107 | 272,642 |
| 22 | 5 | 市中銀行 利子 | 0 | 0 | 0 | 0 | 0 | 0 | 0 |
| 22 | 6 | 市中銀行以外の金融機関 利子 | 0 | 0 | 1,376 | 0 | 0 | 0 | 1,376 |
| 22 | 7 | 市場公募債 利子 | 0 | 0 | 0 | 0 | 0 | 0 | 0 |
| 22 | 8 | 共済組合 利子 | 0 | 0 | 620 | 0 | 0 | 0 | 620 |
| 22 | 9 | 政府保証付外債 利子 | 0 | 0 | 0 | 0 | 0 | 0 | 0 |
| 22 | 10 | 交付公債 利子 | 0 | 0 | 0 | 0 | 0 | 0 | 0 |
| 22 | 11 | その他 利子 | 2,771 | 0 | 404 | 0 | 0 | 1,175 | 4,350 |

| | | | | | | | | | |
|----|----|-------------|---|---|---|---|---|---|---|
| 23 | 12 | 起債前借額 | 0 | 0 | 0 | 0 | 0 | 0 | 0 |
| 23 | 1 | 政府資金 財政融資 | 0 | 0 | 0 | 0 | 0 | 0 | 0 |
| 23 | 2 | 政府資金 郵貯 | 0 | 0 | 0 | 0 | 0 | 0 | 0 |
| 23 | 3 | 政府資金 簡保 | 0 | 0 | 0 | 0 | 0 | 0 | 0 |
| 23 | 4 | 地方公共団体金融機構 | 0 | 0 | 0 | 0 | 0 | 0 | 0 |
| 23 | 5 | 市中銀行 | 0 | 0 | 0 | 0 | 0 | 0 | 0 |
| 23 | 6 | 市中銀行以外の金融機関 | 0 | 0 | 0 | 0 | 0 | 0 | 0 |
| 23 | 7 | 市場公募債 | 0 | 0 | 0 | 0 | 0 | 0 | 0 |
| 23 | 8 | 共済組合 | 0 | 0 | 0 | 0 | 0 | 0 | 0 |
| 23 | 9 | 政府保証付外債 | 0 | 0 | 0 | 0 | 0 | 0 | 0 |
| 23 | 10 | 交付公債 | 0 | 0 | 0 | 0 | 0 | 0 | 0 |
| 23 | 11 | その他 | 0 | 0 | 0 | 0 | 0 | 0 | 0 |

| | | | | | | | | | |
|----|----|---------------|-----------|-----------|-----------|---------|-----------|-----------|------------|
| 24 | 12 | 合計（元金計＋起債前借額） | 7,357,830 | 2,973,324 | 3,395,473 | 601,804 | 5,538,495 | 6,689,983 | 26,556,909 |
| 24 | 1 | 政府資金 財政融資 | 2,203,844 | 806,145 | 332,363 | 403,417 | 2,863,166 | 5,058,622 | 11,667,557 |
| 24 | 2 | 政府資金 郵貯 | 0 | 0 | 0 | 0 | 0 | 0 | 0 |
| 24 | 3 | 政府資金 簡保 | 774,625 | 813,593 | 50,396 | 38,649 | 859,871 | 224,857 | 2,761,991 |
| 24 | 4 | 地方公共団体金融機構 | 3,998,616 | 1,353,586 | 1,865,562 | 159,738 | 1,728,213 | 978,725 | 10,084,440 |
| 24 | 5 | 市中銀行 | 0 | 0 | 706,236 | 0 | 0 | 193,580 | 899,816 |
| 24 | 6 | 市中銀行以外の金融機関 | 0 | 0 | 223,504 | 0 | 0 | 0 | 223,504 |
| 24 | 7 | 市場公募債 | 0 | 0 | 0 | 0 | 0 | 0 | 0 |
| 24 | 8 | 共済組合 | 0 | 0 | 183,794 | 0 | 0 | 0 | 183,794 |
| 24 | 9 | 政府保証付外債 | 0 | 0 | 0 | 0 | 0 | 0 | 0 |
| 24 | 10 | 交付公債 | 0 | 0 | 0 | 0 | 0 | 0 | 0 |
| 24 | 11 | その他 | 380,745 | 0 | 33,618 | 0 | 87,245 | 234,199 | 735,807 |

令和元年度 公営企業（法適用） 下水道事業
52表 その他

(単位：千円)

| 項 目 | 行 | 列 番 号 | 小平市 | 福生市 | 清瀬市 | 多摩市 | 稲城市 | 西東京市 | 合計 | |
|--------------------------|------|---|---------|---------|---------|---------|---------|---------|-----------|-----------|
| 1. 企業債償還金総合計 | 01 | (1) | 590,039 | 345,750 | 343,832 | 119,839 | 610,277 | 632,479 | 2,642,216 | |
| うち | ち | 公害防止事業債分 | (2) | 418,973 | 318,497 | 106,341 | 111,801 | 565,170 | 440,390 | 1,961,172 |
| | | 更新事業分 | (3) | 2,101 | 2,790 | 926 | 0 | 3,018 | 6,795 | 15,630 |
| | | 普及特別対策債分 | (4) | 0 | 0 | 0 | 0 | 0 | 0 | 0 |
| | | 臨時措置分 | (5) | 34,819 | 9,239 | 6,818 | 1,737 | 13,982 | 17,295 | 83,890 |
| | | 枠外債等分 | (6) | 31,343 | 0 | 4,257 | 101 | 8,150 | 14,619 | 58,470 |
| | | 借換債収入分 | (7) | 0 | 0 | 0 | 0 | 0 | 8,175 | 8,175 |
| | | 臨時財政特例債等分 | (8) | 12,073 | 10,343 | 6,259 | 6,200 | 19,957 | 19,589 | 74,421 |
| | | 資本費平準化債（～H15）分 | (9) | 0 | 0 | 0 | 0 | 0 | 0 | 0 |
| | | 資本費平準化債（H16～）分 | (10) | 0 | 0 | 112,643 | 0 | 0 | 0 | 112,643 |
| | | 未稼働資産債分 | (11) | 0 | 0 | 0 | 0 | 0 | 0 | 0 |
| | | 特別措置分 | (12) | 0 | 0 | 0 | 0 | 0 | 0 | 0 |
| | | 繰上償還分 | (13) | 0 | 0 | 0 | 0 | 0 | 0 | 0 |
| | | 「01行02列」のうち、借換債収入分 | (14) | 0 | 0 | 0 | 0 | 0 | 0 | 0 |
| | | 2. 企業債利息総合計 | | (15) | 119,813 | 67,928 | 48,887 | 19,633 | 130,190 | 118,083 |
| うち | ち | 公害防止事業債分 | (16) | 66,979 | 61,244 | 11,747 | 18,175 | 121,919 | 41,701 | 321,765 |
| | | 更新事業分 | (17) | 861 | 1,038 | 380 | 0 | 1,060 | 2,878 | 6,217 |
| | | 普及特別対策債分 | (18) | 0 | 0 | 0 | 0 | 0 | 0 | 0 |
| | | 臨時措置分 | (19) | 11,869 | 3,049 | 2,338 | 417 | 4,493 | 7,428 | 29,594 |
| | | 枠外債等分 | (20) | 3,413 | 0 | 669 | 17 | 186 | 1,758 | 6,043 |
| | | 臨時財政特例債等分 | (21) | 1,381 | 1,044 | 683 | 1,024 | 2,532 | 2,958 | 9,622 |
| | | 資本費平準化債（～H15）分 | (22) | 0 | 0 | 0 | 0 | 0 | 0 | 0 |
| | | 資本費平準化債（H16～）分 | (23) | 0 | 0 | 13,741 | 0 | 0 | 0 | 13,741 |
| | | 未稼働資産債分 | (24) | 0 | 0 | 0 | 0 | 0 | 0 | 0 |
| | | 特別措置分 | (25) | 0 | 0 | 0 | 0 | 0 | 0 | 0 |
| | | 財政措置対象分（元金） （01行01列から、02列～13列の合計を控除） | (26) | 90,730 | 4,881 | 106,588 | 0 | 0 | 125,616 | 327,815 |
| | | 財政措置対象分（利息） （01行15列から、16列～25列の合計を控除） | (27) | 35,310 | 1,553 | 19,329 | 0 | 0 | 61,360 | 117,552 |
| | | 「01行02列」のうち、資本費平準化債収入 | (28) | 0 | 0 | 0 | 0 | 0 | 0 | 0 |
| | | 「01行16列」のうち、資本費平準化債収入 | (29) | 0 | 0 | 0 | 0 | 0 | 0 | 0 |
| 「01行26列」のうち、資本費平準化債収入 | (30) | 0 | 0 | 0 | 0 | 0 | 0 | 0 | | |
| 「01行27列」のうち、資本費平準化債収入 | (31) | 0 | 0 | 0 | 0 | 0 | 0 | 0 | | |
| | | (32) | | | | | | | | |
| 3. 21表・23表 汚水に係る元利償還金 | うち | 企業債償還金のうち汚水に係る分 | (33) | 275,733 | 70,757 | 311,499 | 91,230 | 610,277 | 585,207 | 1,944,703 |
| | | 弾力運用分等分 | (34) | 645 | 7,044 | 7,310 | 1,838 | 0 | 19,147 | 35,984 |
| | | 資本費平準化債収入分 | (35) | 0 | 0 | 0 | 0 | 0 | 0 | 0 |
| | | 特別措置収入分 | (36) | 0 | 0 | 0 | 0 | 0 | 0 | 0 |
| | | 借換債収入分 | (37) | 0 | 0 | 0 | 0 | 0 | 8,175 | 8,175 |
| | | 臨時財政特例債等分 | (38) | 5,585 | 4,402 | 6,259 | 6,023 | 19,957 | 19,589 | 61,815 |
| | | 繰上償還分 | (39) | 0 | 0 | 0 | 0 | 0 | 0 | 0 |
| | | 公害防止事業債分 | (40) | 193,819 | 59,311 | 106,341 | 83,369 | 0 | 431,706 | 874,546 |
| | | 企業債利息のうち汚水に係る分 | (41) | 37,912 | 17,102 | 40,660 | 14,138 | 130,190 | 99,711 | 339,713 |
| | | 弾力運用分等分 | (42) | 92 | 2,551 | 2,433 | 434 | 186 | 7,740 | 13,436 |
| | | 資本費平準化債収入分 | (43) | 0 | 0 | 0 | 0 | 0 | 0 | 0 |
| | | 特別措置収入分 | (44) | 0 | 0 | 0 | 0 | 0 | 0 | 0 |
| | | 臨時財政特例債等分 | (45) | 420 | 373 | 683 | 994 | 2,532 | 2,958 | 7,960 |
| | | 公害防止事業債分 | (46) | 20,398 | 14,178 | 11,747 | 12,710 | 0 | 40,727 | 99,760 |
| 4. その他 | | (47) | | | | | | | | |
| | | (48) | | | | | | | | |
| 「01行26列」のうち、雨水に係る分 | | (49) | 48,758 | 1,104 | 32,333 | 0 | 0 | 24,436 | 106,631 | |
| 「01行27列」のうち、雨水に係る分 | | (50) | 24,557 | 704 | 8,227 | 0 | 0 | 13,532 | 47,020 | |

令和元年度 公営企業（法適用） 下水道事業
財務分析に関する調

(単位：%)

| | 小平市 | 福生市 | 清瀬市 | 多摩市 | 稲城市 | 西東京市 | 合計 |
|----------------|-------|-------|-------|--------|-------|-------|-------|
| 1 自己資本構成比率 | 83.1 | 82.3 | 69.1 | 97.3 | 81.4 | 79.2 | 84.0 |
| 2 普及率 | 100.0 | 100.0 | 100.0 | 100.0 | 99.2 | 100.0 | 99.9 |
| 3 有収率 | 94.3 | 83.7 | 82.8 | 90.4 | 89.5 | 90.2 | 89.7 |
| 4 経常収支比率 | 112.1 | 118.8 | 110.2 | 120.9 | 103.6 | 109.4 | 112.7 |
| 5 累積欠損金比率 | 0.0 | 0.0 | 0.0 | 0.0 | 0.0 | 0.0 | 0.0 |
| 6 流動比率 | 122.6 | 119.2 | 67.7 | 1984.3 | 34.0 | 70.3 | 319.9 |
| 7 企業債残高対事業規模比率 | 161.9 | 75.3 | 224.6 | 16.9 | 433.7 | 304.4 | 187.8 |
| 8 料金単価(円) | 102.1 | 126.0 | 119.1 | 134.5 | 120.9 | 102.2 | 114.5 |
| 9 汚水処理原価(円) | 81.2 | 93.6 | 127.3 | 91.9 | 123.1 | 86.5 | 94.7 |
| 10 水洗化率 | 99.8 | 99.8 | 99.5 | 99.8 | 97.5 | 97.4 | 98.9 |
| 11 有形固定資産減価償却率 | 4.8 | 4.3 | 6.8 | 15.4 | 3.4 | 4.3 | 6.4 |
| 12 管渠老朽化率 | 0.0 | 0.0 | 0.0 | 1.4 | 0.0 | 0.0 | 0.3 |
| 13 管渠改善率 | 0.2 | 0.0 | 0.0 | 0.3 | 0.0 | 0.0 | 0.1 |

2 法非適用企業

(1) 簡易水道事業

令和元年度 公営企業（法非適用） 簡易水道事業
21表 費用構成表

(単位：千円)

| 項 目 | 行 | 列 番 号 | 檜原村 | 利島村 | 新島村 | 神津島村 | 三宅村 | 御藏島村 | 青ヶ島村 | 小笠原村 | 合計 |
|--------------------------|---------------|-------------|--------|--------|--------|--------|---------|-------|-------|---------|---------|
| 1. 職 員 給 与 費 | (1) 基本給 | 0 1 | 7,140 | 3,813 | 5,800 | 6,582 | 7,529 | 0 | 0 | 15,168 | 46,032 |
| | (2) 手当 | | 3,364 | 2,294 | 3,813 | 4,558 | 4,361 | 0 | 0 | 11,579 | 29,969 |
| | (3) 賃金 | | 0 | 0 | 0 | 0 | 0 | 0 | 0 | 0 | 0 |
| | (4) 退職給与金 | | 0 | 0 | 0 | 0 | 0 | 0 | 0 | 0 | 0 |
| | (5) 法定福利費 | | 2,075 | 1,303 | 1,748 | 3,097 | 2,586 | 0 | 0 | 5,374 | 16,183 |
| | (6) 計 | | 12,579 | 7,410 | 11,361 | 14,237 | 14,476 | 0 | 0 | 32,121 | 92,184 |
| 2. 支 払 利 息 | | (7) | 951 | 459 | 1,655 | 851 | 4,252 | 282 | 1,927 | 10,319 | 20,696 |
| 内 訳 | (1) 地方債利息 | | 951 | 459 | 1,655 | 851 | 4,252 | 282 | 1,927 | 10,319 | 20,696 |
| | (2) 一時借入金利息 | | 0 | 0 | 0 | 0 | 0 | 0 | 0 | 0 | 0 |
| | (3) 他会計借入金等利息 | | 0 | 0 | 0 | 0 | 0 | 0 | 0 | 0 | 0 |
| | | (11) | | | | | | | | | |
| 3. 動 力 費 | | (12) | 3,458 | 3,797 | 10,294 | 7,266 | 39,234 | 450 | 306 | 8,159 | 72,964 |
| 4. 光 熱 水 費 | | (13) | 0 | 0 | 511 | 0 | 0 | 0 | 0 | 63 | 574 |
| 5. 通 信 運 搬 費 | | (14) | 651 | 247 | 981 | 1,999 | 1,765 | 204 | 57 | 6,517 | 12,421 |
| 6. 修 繕 費 | | (15) | 10,889 | 18,680 | 22,376 | 1,564 | 6,876 | 1,384 | 0 | 4,168 | 65,937 |
| 7. 材 料 費 | | (16) | 435 | 2,102 | 529 | 1,594 | 1,249 | 55 | 0 | 2,144 | 8,108 |
| 8. 薬 品 費 | | (17) | 829 | 796 | 907 | 919 | 1,103 | 143 | 143 | 8,513 | 13,353 |
| 9. 路 面 復 旧 費 | | (18) | 0 | 0 | 0 | 0 | 0 | 0 | 0 | 0 | 0 |
| 10. 委 託 料 | | (19) | 18,941 | 1,754 | 9,531 | 2,629 | 24,660 | 2,061 | 1,861 | 34,311 | 95,748 |
| うち水質検査 | | (20) | 735 | 1,209 | 3,004 | 2,629 | 2,254 | 578 | 644 | 1,877 | 12,930 |
| | | (21) | | | | | | | | | |
| | | (22) | | | | | | | | | |
| | | (23) | | | | | | | | | |
| | | (24) | | | | | | | | | |
| 11. 負 担 金 | | (25) | 0 | 395 | 606 | 117 | 241 | 74 | 331 | 0 | 1,764 |
| 12. 受 水 費 | | (26) | 0 | 0 | 0 | 0 | 0 | 0 | 0 | 0 | 0 |
| うち資本費相当額 | | (27) | 0 | 0 | 0 | 0 | 0 | 0 | 0 | 0 | 0 |
| 13. そ の 他 | | (28) | 6,999 | 1,936 | 3,190 | 4,943 | 28,656 | 206 | 393 | 41,851 | 88,174 |
| 14. 小 計 (1～13) | | (29) | 55,732 | 37,576 | 61,941 | 36,119 | 122,512 | 4,859 | 5,018 | 148,166 | 471,923 |
| 15. 受 託 工 事 費 | | (30) | 0 | 0 | 0 | 0 | 0 | 0 | 0 | 0 | 0 |
| | | (31) | | | | | | | | | |
| 16. 費 用 合 計 | | (32) | 55,732 | 37,576 | 61,941 | 36,119 | 122,512 | 4,859 | 5,018 | 148,166 | 471,923 |

令和元年度 公営企業（法非適用） 簡易水道事業
24表 地方債に関する調

(単位：千円)

| 行 | 列 | 項 目 | 檜原村 | 利島村 | 新島村 | 神津島村 | 三宅村 | 御蔵島村 | 青ヶ島村 | 小笠原村 | 合計 |
|----|----|--|--------|---------|---------|--------|---------|--------|---------|-----------|-----------|
| 1 | 12 | 地方債現在高 | 40,654 | 100,975 | 180,630 | 39,223 | 343,579 | 25,422 | 123,756 | 1,378,667 | 2,232,906 |
| 2 | 12 | 政府資金 財政融資 | 40,401 | 100,975 | 136,929 | 35,249 | 247,805 | 0 | 120,021 | 1,378,667 | 2,060,047 |
| 3 | 12 | 政府資金 郵貯 | 0 | 0 | 0 | 0 | 0 | 0 | 0 | 0 | 0 |
| 4 | 12 | 政府資金 簡保 | 0 | 0 | 0 | 0 | 0 | 0 | 0 | 0 | 0 |
| 5 | 12 | 地方公共団体金融機構 | 0 | 0 | 43,701 | 0 | 69,568 | 0 | 3,735 | 0 | 117,004 |
| 6 | 12 | 市中銀行 | 0 | 0 | 0 | 0 | 0 | 0 | 0 | 0 | 0 |
| 7 | 12 | 市中銀行以外の金融機関 | 0 | 0 | 0 | 0 | 0 | 0 | 0 | 0 | 0 |
| 8 | 12 | 市場公募債 | 0 | 0 | 0 | 0 | 0 | 0 | 0 | 0 | 0 |
| 9 | 12 | 共済組合 | 0 | 0 | 0 | 0 | 0 | 0 | 0 | 0 | 0 |
| 10 | 12 | 政府保証付外債 | 0 | 0 | 0 | 0 | 0 | 0 | 0 | 0 | 0 |
| 11 | 12 | 交付公債 | 0 | 0 | 0 | 0 | 0 | 0 | 0 | 0 | 0 |
| 12 | 12 | その他 | 253 | 0 | 0 | 3,974 | 26,206 | 25,422 | 0 | 0 | 55,855 |
| 1 | 13 | 建設改良費等以外の経費に対する地方債現在高 | 0 | 0 | 0 | 0 | 0 | 0 | 0 | 0 | 0 |
| 1 | 14 | 地方債現在高のうち 証書借入分 | 40,654 | 100,975 | 180,630 | 39,223 | 343,579 | 25,422 | 123,756 | 1,378,667 | 2,232,906 |
| 1 | 15 | 地方債現在高のうち 証券発行分 | 0 | 0 | 0 | 0 | 0 | 0 | 0 | 0 | 0 |
| 1 | 16 | 地方債の償還に要する資金の全部又は一部を一般会計等において負担することを定めている場合、その金額 | 20,327 | 100,975 | 90,315 | 19,612 | 171,789 | 12,711 | 0 | 689,333 | 1,105,062 |
| 1 | 1 | 起債前借 | 0 | 0 | 0 | 0 | 0 | 0 | 0 | 38,900 | 38,900 |
| 1 | 2 | 1. 0%未満 | 0 | 82,200 | 114,918 | 4,553 | 159,133 | 19,265 | 48,644 | 696,219 | 1,124,932 |
| 1 | 3 | 1. 0%以上2. 0%未満 | 253 | 0 | 0 | 7,781 | 58,515 | 6,157 | 0 | 643,548 | 716,254 |
| 1 | 4 | 2. 0%以上3. 0%未満 | 40,401 | 18,775 | 65,712 | 22,915 | 108,577 | 0 | 75,112 | 0 | 331,492 |
| 1 | 5 | 3. 0%以上4. 0%未満 | 0 | 0 | 0 | 3,974 | 17,354 | 0 | 0 | 0 | 21,328 |
| 1 | 6 | 4. 0%以上5. 0%未満 | 0 | 0 | 0 | 0 | 0 | 0 | 0 | 0 | 0 |
| 1 | 7 | 5. 0%以上6. 0%未満 | 0 | 0 | 0 | 0 | 0 | 0 | 0 | 0 | 0 |
| 1 | 8 | 6. 0%以上7. 0%未満 | 0 | 0 | 0 | 0 | 0 | 0 | 0 | 0 | 0 |
| 1 | 9 | 7. 0%以上7. 5%未満 | 0 | 0 | 0 | 0 | 0 | 0 | 0 | 0 | 0 |
| 1 | 10 | 7. 5%以上8. 0%未満 | 0 | 0 | 0 | 0 | 0 | 0 | 0 | 0 | 0 |
| 1 | 11 | 8. 0%以上 | 0 | 0 | 0 | 0 | 0 | 0 | 0 | 0 | 0 |

令和元年度 公営企業（法非適用） 簡易水道事業
26表 歳入歳出決算に関する調

(単位：千円)

| 項 目 | 行 | 列 番 号 | 檜原村 | 利島村 | 新島村 | 神津島村 | 三宅村 | 御蔵島村 | 青ヶ島村 | 小笠原村 | 合計 |
|--------------------------------|-------------------------|-------------|---------|---------|---------|----------|---------|--------|---------|-----------|-----------|
| 1. 取的 収支 | (1) 総収益(B)+(C)(A) | 01 | 55,732 | 42,072 | 65,287 | 42,875 | 139,100 | 4,300 | 15,718 | 149,961 | 515,045 |
| | ア. 営業収益(B) | (2) | 46,798 | 8,821 | 55,505 | 41,952 | 70,766 | 4,018 | 8,518 | 96,754 | 333,132 |
| | (ア) 料金収入 | (3) | 46,798 | 8,821 | 52,843 | 41,952 | 70,727 | 3,583 | 8,518 | 95,567 | 328,809 |
| | (イ) 受託工事収益 | (5) | 0 | 0 | 0 | 0 | 0 | 0 | 0 | 0 | 0 |
| | (ウ) その他 | (6) | 0 | 0 | 2,662 | 0 | 39 | 435 | 0 | 1,187 | 4,323 |
| | イ. 営業外収益(C) | (7) | 8,934 | 33,251 | 9,782 | 923 | 68,334 | 282 | 7,200 | 53,207 | 181,913 |
| | (ア) 国庫補助金 | (8) | 0 | 0 | 0 | 0 | 0 | 0 | 0 | 0 | 0 |
| | (イ) 都道府県補助金 | (9) | 0 | 0 | 8,918 | 0 | 0 | 0 | 0 | 0 | 8,918 |
| | (ウ) 他会計繰入金 | (10) | 5,346 | 33,235 | 853 | 923 | 68,334 | 282 | 7,200 | 51,366 | 167,539 |
| | (エ) その他 | (11) | 3,588 | 16 | 11 | 0 | 0 | 0 | 0 | 1,841 | 5,456 |
| (2) 総費用(E)+(F)(D) | (12) | 55,732 | 37,576 | 61,941 | 36,119 | 122,512 | 4,859 | 5,018 | 148,166 | 471,923 | |
| ア. 営業費用(E) | (13) | 54,781 | 37,117 | 60,286 | 35,268 | 118,260 | 4,297 | 0 | 130,146 | 440,155 | |
| (ア) 職員給与費 | (14) | 12,579 | 7,410 | 11,361 | 14,237 | 14,476 | 0 | 0 | 32,121 | 92,184 | |
| (イ) 受託工事費 | (15) | 0 | 0 | 0 | 0 | 0 | 0 | 0 | 0 | 0 | |
| (ウ) その他 | (16) | 42,202 | 29,707 | 48,925 | 21,031 | 103,784 | 4,297 | 0 | 98,025 | 347,971 | |
| イ. 営業外費用(F) | (17) | 951 | 459 | 1,655 | 851 | 4,252 | 562 | 5,018 | 18,020 | 31,768 | |
| (ア) 支払利息 | (18) | 951 | 459 | 1,655 | 851 | 4,252 | 282 | 1,927 | 10,319 | 20,696 | |
| i 地方債利息 | (19) | 951 | 459 | 1,655 | 851 | 4,252 | 282 | 1,927 | 10,319 | 20,696 | |
| ii その他借入金利息 | (20) | 0 | 0 | 0 | 0 | 0 | 0 | 0 | 0 | 0 | |
| (イ) その他 | (21) | 0 | 0 | 0 | 0 | 0 | 280 | 3,091 | 7,701 | 11,072 | |
| (3) 収支差引(A)-(D)(G) | (22) | 0 | 4,496 | 3,346 | 6,756 | 16,588 | △ 559 | 10,700 | 1,795 | 43,122 | |
| 2. 資本的 収支 | (1) 資本的収入(H) | (23) | 14,002 | 218,278 | 41,767 | 32,083 | 294,379 | 29,525 | 104,499 | 517,478 | 1,252,011 |
| | ア. 地方債 | (24) | 0 | 51,400 | 8,000 | 0 | 61,600 | 0 | 0 | 79,100 | 200,100 |
| | イ. 他会計出資金 | (25) | | | | | | | | | |
| | ウ. 他会計補助金 | (26) | 5,048 | 5,548 | 7,033 | 18,334 | 11,333 | 14,688 | 55,000 | 161,496 | 278,480 |
| | エ. 他会計借入金 | (27) | 0 | 0 | 0 | 0 | 0 | 0 | 0 | 0 | 0 |
| | オ. 固定資産売却代金 | (28) | 0 | 0 | 0 | 0 | 0 | 0 | 0 | 0 | 0 |
| | カ. 国庫補助金 | (29) | 3,481 | 0 | 0 | 0 | 70,571 | 0 | 0 | 181,950 | 256,002 |
| | キ. 都道府県補助金 | (30) | 5,397 | 161,330 | 26,734 | 12,481 | 129,918 | 14,837 | 49,499 | 94,932 | 495,128 |
| | ク. 工事負担金 | (31) | 0 | 0 | 0 | 0 | 20,957 | 0 | 0 | 0 | 20,957 |
| | ケ. その他 | (32) | 76 | 0 | 0 | 1,268 | 0 | 0 | 0 | 0 | 1,344 |
| (2) 資本的支出(I) | (33) | 18,542 | 218,278 | 48,455 | 35,967 | 312,195 | 29,137 | 76,917 | 517,478 | 1,256,969 | |
| ア. 建設改良費 | (34) | 13,926 | 216,134 | 38,354 | 29,975 | 289,530 | 18,150 | 71,643 | 446,025 | 1,123,737 | |
| うち | | | | | | | | | | | |
| 建設利息 | (36) | 0 | 0 | 0 | 0 | 0 | 0 | 0 | 0 | 0 | |
| 補助対象事業費 | (37) | 12,683 | 161,330 | 0 | 0 | 151,424 | 0 | 0 | 381,500 | 706,937 | |
| 上記に対する財源として | (38) | 0 | 0 | 0 | 0 | 24,455 | 0 | 0 | 79,100 | 103,555 | |
| 単独事業費 | (39) | 1,243 | 54,804 | 38,354 | 29,975 | 138,106 | 18,150 | 71,643 | 64,525 | 416,800 | |
| 上記に対する財源として | (40) | 0 | 51,400 | 8,000 | 0 | 37,145 | 0 | 0 | 0 | 96,545 | |
| 地方債 | (41) | 0 | 51,400 | 8,000 | 0 | 0 | 0 | 0 | 79,100 | 138,500 | |
| 地方公共団体 金融機構資金 その他 | (42) | 0 | 0 | 0 | 0 | 61,600 | 0 | 0 | 0 | 61,600 | |
| (43) | 0 | 0 | 0 | 0 | 0 | 0 | 0 | 0 | 0 | 0 | |
| 国庫補助金 | (44) | 3,481 | 0 | 0 | 0 | 70,571 | 0 | 0 | 181,950 | 256,002 | |
| 都道府県補助金 | (45) | 5,397 | 161,330 | 26,734 | 0 | 129,918 | 14,837 | 49,499 | 94,932 | 482,647 | |
| 工事負担金 | (46) | 0 | 0 | 0 | 0 | 0 | 0 | 0 | 0 | 0 | |
| 他会計繰入金 | (47) | 5,048 | 3,404 | 3,620 | 29,975 | 0 | 3,313 | 0 | 90,043 | 135,403 | |
| その他 | (48) | 0 | 0 | 0 | 0 | 27,441 | 0 | 22,144 | 0 | 49,585 | |
| イ. 地方債償還金(J) | (49) | 4,616 | 2,144 | 10,101 | 5,992 | 22,665 | 3,087 | 5,274 | 71,453 | 125,332 | |
| うち | | | | | | | | | | | |
| 政府資金に係る 繰上償還金 | (50) | 0 | 0 | 0 | 0 | 0 | 0 | 0 | 0 | 0 | |
| 地方公共団体金融 機構資金に係る 繰上償還金 | (51) | 0 | 0 | 0 | 0 | 0 | 0 | 0 | 0 | 0 | |
| その他資金に係る 繰上償還金 | (52) | 0 | 0 | 0 | 0 | 0 | 0 | 0 | 0 | 0 | |
| ウ. 他会計長期借入金 返還金 | (53) | 0 | 0 | 0 | 0 | 0 | 0 | 0 | 0 | 0 | |
| エ. 他会計への繰出 金 | (54) | 0 | 0 | 0 | 0 | 0 | 0 | 0 | 0 | 0 | |
| オ. その他 | (55) | 0 | 0 | 0 | 0 | 0 | 7,900 | 0 | 0 | 7,900 | |
| (3) 収支差引(H)-(I)(K) | (56) | △ 4,540 | 0 | △ 6,688 | △ 3,884 | △ 17,816 | 388 | 27,582 | 0 | △ 4,958 | |
| 3. 収支再差引(G)+(K)(L) | (57) | △ 4,540 | 4,496 | △ 3,342 | 2,872 | △ 1,228 | △ 171 | 38,282 | 1,795 | 38,164 | |
| 4. 積立金(M) | (58) | 10 | 16 | 3,011 | 6,874 | 10 | 0 | 0 | 296 | 10,217 | |
| 5. 前年度からの繰越金(N) | (59) | 6,151 | 215 | 11,662 | 7,841 | 7,736 | 495 | 31,633 | 581 | 66,314 | |
| うち | | | | | | | | | | | |
| 地方債 | (60) | 0 | 0 | 0 | 0 | 0 | 0 | 0 | 0 | 0 | |
| 01行19列 のうち | 辺地債分 | (61) | 0 | 1 | 51 | 0 | 0 | 0 | 0 | 0 | 52 |
| | 過疎債分 | (62) | 17 | 0 | 0 | 0 | 0 | 0 | 0 | 0 | 17 |
| | 資本費平準化債分 | (63) | 0 | 0 | 0 | 0 | 0 | 0 | 0 | 0 | 0 |
| | 公営企業施設等整理債分 | (64) | 0 | 0 | 0 | 0 | 0 | 0 | 0 | 0 | 0 |
| | 災害復旧事業債分 | (65) | 0 | 0 | 0 | 0 | 0 | 0 | 0 | 0 | 0 |
| | 未利用施設の利子に充てる 企業債に係る分 | (66) | 0 | 0 | 0 | 0 | 0 | 0 | 0 | 0 | 0 |
| 01行49列 (繰上償還 を除く) のうち | 辺地債分 | (67) | 0 | 0 | 3,965 | 0 | 0 | 0 | 0 | 0 | 3,965 |
| | 過疎債分 | (68) | 1,420 | 0 | 0 | 0 | 0 | 0 | 0 | 0 | 1,420 |
| | 資本費平準化債分 | (69) | 0 | 0 | 0 | 0 | 0 | 0 | 0 | 0 | 0 |
| | 公営企業施設等整理債分 | (70) | 0 | 0 | 0 | 0 | 0 | 0 | 0 | 0 | 0 |
| | 災害復旧事業債分 | (71) | 0 | 0 | 0 | 0 | 0 | 0 | 0 | 0 | 0 |
| | 借換債分 | (72) | 0 | 0 | 0 | 0 | 0 | 0 | 0 | 0 | 0 |

令和元年度 公営企業（法非適用） 簡易水道事業
26表 歳入歳出決算に関する調

(単位：千円)

| 項 目 | 行 | 列 番 号 | 檜原村 | 利島村 | 新島村 | 神津島村 | 三宅村 | 御蔵島村 | 青ヶ島村 | 小笠原村 | 合計 |
|--------------------------------------|---|-------------|--------|---------|--------|--------|---------|--------|--------|---------|-----------|
| 6. 前年度繰上充用金(0) | 0 | 2 | (1) | 0 | 0 | 0 | 0 | 0 | 0 | 0 | 0 |
| 7. 形式収支(L)-(M)+(N)-(O)+(X)+(Y) (P) | | (2) | 1,601 | 4,695 | 5,309 | 3,839 | 6,498 | 324 | 69,915 | 2,080 | 94,261 |
| 8. 未収入特定財源 | | (3) | 0 | 0 | 0 | 0 | 0 | 0 | 0 | 46,228 | 46,228 |
| 内 国庫(県)支出金 | | (4) | 0 | 0 | 0 | 0 | 0 | 0 | 0 | 34,671 | 34,671 |
| 地 方 債 | | (5) | 0 | 0 | 0 | 0 | 0 | 0 | 0 | 10,340 | 10,340 |
| 訳 所 の 他 | | (6) | 0 | 0 | 0 | 0 | 0 | 0 | 0 | 1,217 | 1,217 |
| 9. 翌年度に繰越すべき財源(Q) | | (7) | 0 | 0 | 0 | 0 | 0 | 0 | 0 | 0 | 0 |
| 10. 実質収支黒字 | | (8) | 1,601 | 4,695 | 5,309 | 3,839 | 6,498 | 324 | 69,915 | 2,080 | 94,261 |
| (P) - (Q) 赤字(Δ) | | (9) | 0 | 0 | 0 | 0 | 0 | 0 | 0 | 0 | 0 |
| 行政投資実績 | | (10) | 24,815 | 224,584 | 60,730 | 0 | 296,406 | 19,534 | 71,643 | 450,193 | 1,147,905 |
| 財源内訳 | | (11) | 3,481 | 0 | 0 | 0 | 70,571 | 0 | 0 | 181,950 | 256,002 |
| 国 | | (12) | 5,397 | 161,330 | 35,652 | 0 | 12,918 | 14,837 | 49,499 | 94,932 | 374,565 |
| 都道府県費 | | (13) | 15,937 | 63,254 | 25,078 | 0 | 212,917 | 4,697 | 22,144 | 173,311 | 517,338 |
| 市町村費 | | (14) | 0 | 0 | 0 | 0 | 0 | 0 | 0 | 0 | 0 |
| 11. 退職手当支出額 | | (15) | 0 | 0 | 0 | 0 | 0 | 0 | 0 | 0 | 0 |
| 内 収益的支出分 | | (16) | 0 | 0 | 0 | 0 | 0 | 0 | 0 | 0 | 0 |
| 訳 資本的支出分 | | (17) | 0 | 0 | 0 | 0 | 0 | 0 | 0 | 0 | 0 |
| 支給対象人員数(人) | | (18) | 0 | 0 | 0 | 0 | 0 | 0 | 0 | 0 | 0 |
| 延支給月数(月) | | (19) | 0 | 0 | 0 | 0 | 0 | 0 | 0 | 0 | 0 |
| 延勤続年数(年) | | (20) | 7,140 | 3,134 | 5,800 | 6,582 | 7,529 | 0 | 0 | 15,168 | 45,353 |
| 12. 給料総額 | | (21) | 0 | 0 | 0 | 0 | 0 | 0 | 0 | 0 | 0 |
| 収益的支出に充てた地方債(X) | | (22) | 0 | 0 | 0 | 0 | 0 | 0 | 0 | 0 | 0 |
| 収益的支出に充てた他会計借入金(Y) | | (23) | 0 | 0 | 0 | 0 | 0 | 0 | 0 | 0 | 0 |
| 「01行16列」のうち 受水費 | | (24) | 0 | 0 | 0 | 0 | 0 | 0 | 0 | 0 | 0 |
| のうち うち資本費相当額 | | (25) | 0 | 0 | 0 | 0 | 0 | 0 | 0 | 0 | 0 |
| | | (26) | | | | | | | | | |
| 「01行34列」のうち用地取得費 | | (27) | 0 | 0 | 0 | 0 | 0 | 0 | 0 | 1,194 | 1,194 |
| 上記の内訳 | | (28) | 0 | 0 | 0 | 0 | 0 | 0 | 0 | 0 | 0 |
| 補助対象事業分 | | (29) | 0 | 0 | 0 | 0 | 0 | 0 | 0 | 0 | 0 |
| 単独事業分 | | (30) | 0 | 0 | 0 | 0 | 0 | 0 | 0 | 1,194 | 1,194 |
| 「02行29列」のうち先行取得用地分 | | (31) | 0 | 0 | 0 | 0 | 0 | 0 | 0 | 0 | 0 |
| 取得用地面積(m ²) | | (32) | 0 | 0 | 0 | 0 | 0 | 0 | 0 | 162 | 162 |
| 上記の内訳 | | (33) | 0 | 0 | 0 | 0 | 0 | 0 | 0 | 0 | 0 |
| 補助対象事業分(m ²) | | (34) | 0 | 0 | 0 | 0 | 0 | 0 | 0 | 0 | 0 |
| 単独事業分(m ²) | | (35) | 0 | 0 | 0 | 0 | 0 | 0 | 0 | 162 | 162 |
| 「02行33列」のうち先行取得用地面積(m ²) | | (36) | 0 | 0 | 0 | 0 | 0 | 0 | 0 | 0 | 0 |
| 建設改良費の翌年度への繰越額 | | (37) | 0 | 0 | 0 | 0 | 0 | 0 | 0 | 46,228 | 46,228 |
| 上記の内訳 | | (38) | 0 | 0 | 0 | 0 | 0 | 0 | 0 | 46,228 | 46,228 |
| 補助対象事業分 | | (39) | 0 | 0 | 0 | 0 | 0 | 0 | 0 | 0 | 0 |
| 単独事業分 | | (40) | 0 | 0 | 0 | 0 | 0 | 0 | 0 | 0 | 0 |
| 「02行37列」の内訳 | | (41) | 0 | 0 | 0 | 0 | 0 | 0 | 0 | 19,828 | 19,828 |
| 継続費通次繰越額 | | (42) | 0 | 0 | 0 | 0 | 0 | 0 | 0 | 26,400 | 26,400 |
| 繰越明許費繰越額 | | (43) | 0 | 0 | 0 | 0 | 0 | 0 | 0 | 0 | 0 |
| 事業繰越額 | | (44) | 0 | 0 | 0 | 0 | 0 | 0 | 0 | 0 | 0 |
| 支払繰延額 | | (45) | 46,798 | 8,821 | 52,843 | 41,952 | 70,727 | 3,583 | 8,518 | 95,567 | 328,809 |
| 料金収入(打切決算未収分を含む) | | (46) | | | | | | | | | |
| | | (47) | 0 | 0 | 0 | 0 | 0 | 0 | 0 | 0 | 0 |
| 「02行52列」のうち国の補正予算等 | | (48) | 0 | 0 | 0 | 0 | 0 | 0 | 0 | 0 | 0 |
| 「02行54列」のうち国の補正予算等 | | (49) | 0 | 0 | 0 | 15,873 | 232,852 | 0 | 0 | 251,177 | 499,902 |
| 01行34列の内訳 | | (50) | 13,926 | 216,134 | 38,354 | 14,102 | 56,678 | 18,150 | 71,643 | 194,848 | 623,835 |
| 改良に関するもの | | (51) | 476 | 1,010 | 853 | 425 | 2,126 | 141 | 1,411 | 5,159 | 11,601 |
| 収益的収支に関する繰出基準に基づく繰入金 | | (52) | 4,870 | 32,225 | 0 | 498 | 66,208 | 141 | 5,789 | 46,207 | 155,938 |
| 繰入金のうち 繰出基準以外の繰入金 | | (53) | 2,308 | 4,141 | 7,033 | 2,996 | 11,333 | 1,543 | 2,637 | 35,726 | 67,717 |
| 資本的収支に関する繰出基準に基づく繰入金 | | (54) | 2,740 | 1,407 | 0 | 15,338 | 0 | 13,145 | 52,363 | 125,770 | 210,763 |
| 繰入金のうち 繰出基準以外の繰入金 | | (55) | 2,308 | 1,072 | 7,033 | 0 | 11,333 | 1,543 | 2,637 | 35,726 | 61,652 |
| 元金償還金分に対して | | (56) | 4,616 | 2,144 | 7,033 | 0 | 11,333 | 3,087 | 5,274 | 71,453 | 104,940 |
| 繰入れたもの 基準額 | | (57) | 476 | 230 | 853 | 0 | 2,126 | 141 | 964 | 5,159 | 9,949 |
| 利息支払い分に対して | | (58) | 951 | 458 | 853 | 0 | 2,126 | 282 | 1,927 | 10,319 | 16,916 |
| 繰入れたもの 基準額 | | (59) | 2,784 | 1,302 | 7,886 | 0 | 13,459 | 1,684 | 3,601 | 40,885 | 71,601 |
| 繰入再掲 | | (60) | 5,567 | 2,602 | 7,886 | 0 | 13,459 | 3,369 | 7,201 | 81,772 | 121,856 |
| 13. 繰上充用金 | | (61) | 0 | 0 | 0 | 0 | 0 | 0 | 0 | 0 | 0 |
| 14. 「02行43列・44列」に係る未収入特定財源 | | (62) | 0 | 0 | 0 | 0 | 0 | 0 | 0 | 0 | 0 |
| 01行24列の内訳 | | (63) | 0 | 0 | 0 | 0 | 0 | 0 | 0 | 0 | 0 |
| 借換に係るもの | | (64) | 0 | 0 | 0 | 0 | 0 | 0 | 0 | 0 | 0 |
| 02行63列のうち民間資金によるもの | | (65) | 0 | 0 | 0 | 0 | 0 | 0 | 0 | 0 | 0 |
| 市 中 銀 行 | | (66) | 0 | 0 | 0 | 0 | 0 | 0 | 0 | 0 | 0 |
| うち 市中銀行以外の金融機関 | | (67) | 0 | 0 | 0 | 0 | 0 | 0 | 0 | 0 | 0 |
| 市場公募債 | | (68) | 0 | 0 | 0 | 0 | 0 | 0 | 0 | 0 | 0 |
| その他の | | (69) | 0 | 0 | 0 | 0 | 0 | 0 | 0 | 0 | 0 |
| 資本費平準化債に係るもの | | (69) | 0 | 0 | 0 | 0 | 0 | 0 | 0 | 0 | 0 |

令和元年度 公営企業（法非適用） 簡易水道事業
29表 施設及び業務概況に関する調

| 項 目 | | 行 | 列 番 号 | 檜原村 | 利島村 | 新島村 | 神津島村 | 三宅村 | 御蔵島村 | 青ヶ島村 | 小笠原村 | 合計 | | | |
|------------------|---------------------|-------|-------------|------------|------------|-------------|------------|-----------|------------|------------|------------|-------------|----|--|--|
| 1. 事業開始年月日 | (1) 事業創設認可年月日 | M. 明治 | 0 1 | (1) | S31. 3. 1 | S35. 10. 17 | S45. 7. 10 | S32. 8. 6 | S35. 3. 17 | S30. 3. 18 | S51. 3. 31 | S43. 6. 26 | | | |
| | | T. 大正 | | | | | | | | | | | | | |
| | | S. 昭和 | | | | | | | | | | | | | |
| | | H. 平成 | | | | | | | | | | | | | |
| | | R. 令和 | | | | | | | | | | | | | |
| | (2) 供用開始年月日 | M. 明治 | (2) | S31. 5. 20 | S39. 4. 1 | S46. 4. 1 | S34. 4. 10 | S36. 4. 1 | S30. 3. 31 | S54. 10. 1 | S43. 6. 26 | | | | |
| | | T. 大正 | | | | | | | | | | | | | |
| | | S. 昭和 | | | | | | | | | | | | | |
| | | H. 平成 | | | | | | | | | | | | | |
| | | R. 令和 | | | | | | | | | | | | | |
| 2. 施設 | (1) 行政区域内現在人口(人) | (3) | | 2, 125 | 309 | 2, 636 | 1, 889 | 2, 361 | 303 | 153 | 2, 569 | 12, 345 | | | |
| | (2) 計画給水人口(人) | (4) | | 3, 400 | 350 | 2, 830 | 2, 150 | 3, 920 | 500 | 300 | 2, 830 | 16, 280 | | | |
| | (3) 現在給水人口(人) | (5) | | 2, 036 | 309 | 2, 598 | 1, 886 | 2, 361 | 303 | 153 | 2, 564 | 12, 210 | | | |
| | (4) 導水管延長(m) | (7) | | 897 | 2, 160 | 13, 167 | 5, 716 | 13, 306 | 5, 545 | 507 | 9, 816 | 51, 114 | | | |
| | (5) 送水管延長(〃) | (8) | | 0 | 241 | 5, 814 | 846 | 35, 996 | 82 | 152 | 9, 740 | 52, 871 | | | |
| | (6) 配水管延長(〃) | (9) | | 45, 382 | 5, 274 | 29, 487 | 21, 255 | 54, 799 | 4, 472 | 4, 497 | 25, 204 | 190, 370 | | | |
| | (7) 給水戸数(戸) | (10) | | 1, 099 | 240 | 1, 454 | 1, 002 | 1, 784 | 172 | 157 | 1, 747 | 7, 655 | | | |
| | (8) 浄水場設置数 | (11) | | 2 | 1 | 3 | 0 | 2 | 1 | 1 | 2 | 12 | | | |
| | (9) 配水池設置数 | (12) | | 14 | 1 | 7 | 6 | 21 | 2 | 2 | 4 | 57 | | | |
| 3. 業務 | (1) 配水能力(m³/日) | (13) | | 1, 760 | 300 | 2, 780 | 4, 100 | 3, 710 | 275 | 170 | 1, 410 | 14, 505 | | | |
| | (2) 年間総配水量(m³) | (14) | | 346, 480 | 50, 429 | 367, 136 | 485, 303 | 340, 065 | 50, 459 | 29, 923 | 278, 095 | 1, 947, 890 | | | |
| | (3) 一日最大配水量(m³/日) | (15) | | 1, 760 | 171 | 2, 535 | 2, 091 | 3, 710 | 250 | 136 | 961 | 11, 614 | | | |
| | (4) 年間総有収水量(m³) | (16) | | 259, 860 | 34, 199 | 341, 692 | 271, 612 | 263, 904 | 44, 490 | 27, 951 | 272, 469 | 1, 516, 177 | | | |
| | (5) 現行料金実施年月日 | (17) | | | | | | | | | | | | | |
| 4. 料金(税込み) | (1) 給水原価 | (18) | | 232. 23 | 1, 161. 44 | 210. 84 | 155. 04 | 550. 11 | 178. 60 | 368. 22 | 806. 03 | 3, 662. 51 | | | |
| | (2) 供給単価 | (19) | | 180. 09 | 257. 93 | 154. 65 | 154. 46 | 268. 00 | 80. 53 | 304. 75 | 350. 74 | 1, 751. 15 | | | |
| | (3) 料金(家庭用) | (20) | | 5 | 1 | 10 | 10 | 5 | 5 | 10 | 1 | 47 | | | |
| | (ア) 基本水量(m³) | (21) | | 946 | 200 | 880 | 990 | 825 | 260 | 2, 310 | 990 | 7, 401 | | | |
| | (イ) 基本料金(円) | (22) | | 24 | 200 | 140 | 143 | 220 | 70 | 242 | 110 | 1, 149 | | | |
| | (ウ) 超過料金(円/m³) | (23) | | 1, 067 | 2, 100 | 880 | 1, 100 | 1, 925 | 620 | 2, 530 | 2, 090 | 12, 312 | | | |
| | (エ) 1ヶ月10m³当たり料金(円) | (24) | | 2, 475 | 4, 200 | 2, 310 | 2, 530 | 4, 125 | 1, 350 | 4, 832 | 4, 400 | 26, 222 | | | |
| | (オ) 1ヶ月20m³当たり料金(円) | (25) | | R1. 10. 1 | H21. 4. 1 | R1. 11. 1 | R1. 10. 1 | R1. 10. 1 | H26. 4. 1 | R1. 10. 1 | R1. 10. 16 | | | | |
| 5. 職員数(人) | 計 | (26) | | 2 | 1 | 3 | 2 | 2 | 0 | 0 | 4 | 14 | | | |
| | (1) 損益勘定所属職員 | うち | 原水関係職員 | (27) | 2 | 1 | 3 | 2 | 2 | 0 | 0 | 4 | 14 | | |
| | | | 浄水関係職員 | (28) | 0 | 0 | 0 | 1 | 0 | 0 | 0 | 4 | 5 | | |
| | | | 配水関係職員 | (29) | 1 | 0 | 0 | 0 | 0 | 0 | 0 | 0 | 1 | | |
| | | | | (30) | 1 | 0 | 0 | 1 | 2 | 0 | 0 | 0 | 4 | | |
| | (2) 資本勘定所属職員 | (31) | | 0 | 0 | 0 | 0 | 0 | 0 | 0 | 0 | 0 | | | |
| 6. 簡易水道の数 | (32) | | 1 | 1 | 1 | 1 | 1 | 1 | 1 | 1 | 8 | | | | |
| 7. 当年度実質料金改定率(%) | (33) | | 0. 0 | 0. 0 | 0. 0 | 0. 0 | 0. 0 | 0. 0 | 0. 0 | 0. 0 | 0. 0 | | | | |

(注) 単位
0. 1%

令和元年度 公営企業（法非適用） 簡易水道事業
 29表 施設及び業務概況に関する調

| 項 目 | | 行 | 列 番 号 | 檜原村 | 利島村 | 新島村 | 神津島村 | 三宅村 | 御蔵島村 | 青ヶ島村 | 小笠原村 | 合計 | | |
|-----------------------------------|-----------------|---|-------------|------|---------|--------|-----------|---------|-----------|---------|--------|---------|-----------|-----|
| 8. 消火栓設置状況 | (1)前年度末現在数（個） | 0 | 1 | (34) | 88 | 12 | 84 | 82 | 77 | 30 | 15 | 117 | 505 | |
| | (2)当年度設置数（個） | | | (35) | 0 | 0 | 0 | 0 | 0 | 0 | 0 | 0 | 0 | 0 |
| | (3)当年度設置総額（千円） | | | (36) | 0 | 0 | 0 | 0 | 0 | 0 | 0 | 0 | 0 | 0 |
| | (4)当年度維持管理費（千円） | | | (37) | 0 | 0 | 0 | 210 | 0 | 0 | 0 | 0 | 0 | 210 |
| | (5)当年度末現在数（個） | | | (38) | 88 | 12 | 84 | 82 | 77 | 30 | 15 | 117 | 117 | 505 |
| | | | | | | | | | | | | | | |
| | | | | | | | | | | | | | | |
| | | | | | | | | | | | | | | |
| | | | | | | | | | | | | | | |
| | | | | | | | | | | | | | | |
| | | | | | | | | | | | | | | |
| | | | | | | | | | | | | | | |
| | | | | | | | | | | | | | | |
| | | | | | | | | | | | | | | |
| | | | | | | | | | | | | | | |
| | | | | | | | | | | | | | | |
| 9. 給水区 | 給水区域面積 (ha) | | | (39) | | | | | | | | | | |
| | 現 在 | | | (40) | 1,330 | 40 | 578 | 100 | 4,110 | 19 | 45 | 285 | 6,507 | |
| 10. 計 画 年 間 | 給 水 量(m³) | | | (41) | 462,090 | 76,650 | 1,014,700 | 912,500 | 1,354,150 | 100,375 | 62,050 | 268,505 | 4,251,020 | |
| | | | | (42) | | | | | | | | | | |
| | | | | | | | | | | | | | | |
| 11. 料 金 改 定 年 数 | | | | (43) | 4年 | 33年 | 5年7か月 | 6年 | 17年 | 6年 | 2年 | 1年6か月 | | |
| | | | | (44) | | | | | | | | | | |
| 「01行7列・8列・9列」のうち、当該年度に更新した管路延長(m) | 導水管 | | | (45) | 0 | 0 | 0 | 0 | 0 | 0 | 0 | 0 | 0 | |
| | 送水管 | | | (46) | 0 | 0 | 0 | 0 | 0 | 0 | 0 | 0 | 0 | |
| | 配水管 | | | (47) | 0 | 0 | 0 | 78 | 913 | 0 | 0 | 95 | 1,086 | |

令和元年度 公営企業（法非適用） 簡易水道事業
40表 繰入金に関する調

(単位：千円)

| 項 | 目 | 行 | 列 番号 | 檜原村 | 利島村 | 新島村 | 神津島村 | 三宅村 | 御蔵島村 | 青ヶ島村 | 小笠原村 | 合計 | |
|--------------------|-------------------------------|------|---------|------|-------|--------|-------|--------|--------|--------|--------|---------|---------|
| | | | | | | | | | | | | | |
| 1. 収益 助成 繰入金 | ① 他会計負担金 (A) | | 0 1 | (1) | | | | | | | | | |
| | | 実繰入額 | | (2) | 0 | 0 | 0 | 0 | 0 | 0 | 0 | 0 | 0 |
| | ア 他会計繰入金 (B) | 基準額 | | (3) | 476 | 1,010 | 853 | 425 | 2,126 | 141 | 1,411 | 5,159 | 11,601 |
| | | 実繰入額 | | (4) | 5,346 | 33,235 | 853 | 923 | 68,334 | 282 | 7,200 | 51,366 | 167,539 |
| | (ア) 建設改良に要する経費 (臨時措置分に係る支払利息) | 基準額 | | (5) | 0 | 0 | 0 | 0 | 0 | 0 | 0 | 0 | 0 |
| | | 実繰入額 | | (6) | 0 | 0 | 0 | 0 | 0 | 0 | 0 | 0 | 0 |
| | (イ) 建設改良に要する経費 (支払利息) | 基準額 | | (7) | 476 | 230 | 853 | 425 | 2,126 | 141 | 964 | 5,159 | 10,374 |
| | | 実繰入額 | | (8) | 951 | 458 | 853 | 425 | 2,126 | 282 | 1,927 | 10,319 | 17,341 |
| | (ウ) 高料金対策 | 基準額 | | (9) | 0 | 0 | 0 | 0 | 0 | 0 | 447 | 0 | 447 |
| | | 実繰入額 | | (10) | 0 | 0 | 0 | 0 | 0 | 0 | 5,273 | 0 | 5,273 |
| | (エ) 簡易水道未普及解消緊急対策 (支払利息) | 基準額 | | (11) | 0 | 0 | 0 | 0 | 0 | 0 | 0 | 0 | 0 |
| | | 実繰入額 | | (12) | 0 | 0 | 0 | 0 | 0 | 0 | 0 | 0 | 0 |
| | (オ) 地方公営企業法の適用及び統合に要する経費 | 基準額 | | (13) | 0 | 0 | 0 | 0 | 0 | 0 | 0 | 0 | 0 |
| | | 実繰入額 | | (14) | 0 | 0 | 0 | 0 | 0 | 0 | 0 | 0 | 0 |
| | (カ) 児童手当に要する経費 | 基準額 | | (15) | 0 | 780 | 0 | 0 | 0 | 0 | 0 | 0 | 780 |
| | | 実繰入額 | | (16) | 0 | 780 | 0 | 0 | 0 | 0 | 0 | 0 | 780 |
| | (キ) 臨時財政特別債等の償還に要する経費 (支払利息) | 基準額 | | (17) | 0 | 0 | 0 | 0 | 0 | 0 | 0 | 0 | 0 |
| | | 実繰入額 | | (18) | 0 | 0 | 0 | 0 | 0 | 0 | 0 | 0 | 0 |
| | (ク) 経営戦略の策定に要する経費 | 基準額 | | (19) | 0 | 0 | 0 | 0 | 0 | 0 | 0 | 0 | 0 |
| | | 実繰入額 | | (20) | 0 | 0 | 0 | 0 | 0 | 0 | 0 | 0 | 0 |
| | (ケ) 経営支援の活用経費 | 基準額 | | (21) | 0 | 0 | 0 | 0 | 0 | 0 | 0 | 0 | 0 |
| | | 実繰入額 | | (22) | 0 | 0 | 0 | 0 | 0 | 0 | 0 | 0 | 0 |
| | (コ) 災害復旧費 | 基準額 | | (23) | 0 | 0 | 0 | 0 | 0 | 0 | 0 | 0 | 0 |
| | | 実繰入額 | | (24) | 0 | 0 | 0 | 0 | 0 | 0 | 0 | 0 | 0 |
| | (サ) その他 | 基準額 | | (25) | 0 | 0 | 0 | 0 | 0 | 0 | 0 | 0 | 0 |
| | | 実繰入額 | | (26) | 4,395 | 31,997 | 0 | 498 | 66,208 | 0 | 0 | 41,047 | 144,145 |
| 2. 資本 助成 繰入金 | (1) 他会計補助金 (C) | 基準額 | | (27) | 2,308 | 4,141 | 7,033 | 2,996 | 11,333 | 1,543 | 2,637 | 35,726 | 67,717 |
| | | 実繰入額 | | (28) | 5,048 | 5,548 | 7,033 | 18,334 | 11,333 | 14,688 | 55,000 | 161,496 | 278,480 |
| | ア 建設改良に要する経費 (臨時措置分に係る元金償還) | 基準額 | | (29) | 0 | 0 | 0 | 0 | 0 | 0 | 0 | 0 | 0 |
| | | 実繰入額 | | (30) | 0 | 0 | 0 | 0 | 0 | 0 | 0 | 0 | 0 |
| | イ 建設改良に要する経費 (元金償還) | 基準額 | | (31) | 2,308 | 1,072 | 7,033 | 2,996 | 11,333 | 1,543 | 2,637 | 35,726 | 64,648 |
| | | 実繰入額 | | (32) | 4,616 | 2,144 | 7,033 | 2,996 | 11,333 | 3,087 | 5,274 | 71,453 | 107,936 |
| | ウ 簡易水道未普及解消緊急対策 (元金償還) | 基準額 | | (33) | 0 | 0 | 0 | 0 | 0 | 0 | 0 | 0 | 0 |
| | | 実繰入額 | | (34) | 0 | 0 | 0 | 0 | 0 | 0 | 0 | 0 | 0 |
| | エ 地方公営企業法の適用に要する経費 | 基準額 | | (35) | 0 | 0 | 0 | 0 | 0 | 0 | 0 | 0 | 0 |
| | | 実繰入額 | | (36) | 0 | 0 | 0 | 0 | 0 | 0 | 0 | 0 | 0 |
| | オ 児童手当に要する経費 | 基準額 | | (37) | 0 | 0 | 0 | 0 | 0 | 0 | 0 | 0 | 0 |
| | | 実繰入額 | | (38) | 0 | 0 | 0 | 0 | 0 | 0 | 0 | 0 | 0 |
| | カ 臨時財政特別債等の償還に要する経費 (元金償還) | 基準額 | | (39) | 0 | 0 | 0 | 0 | 0 | 0 | 0 | 0 | 0 |
| | | 実繰入額 | | (40) | 0 | 0 | 0 | 0 | 0 | 0 | 0 | 0 | 0 |
| | キ 経営戦略の策定に要する経費 | 基準額 | | (41) | 0 | 0 | 0 | 0 | 0 | 0 | 0 | 0 | 0 |
| | | 実繰入額 | | (42) | 0 | 0 | 0 | 0 | 0 | 0 | 0 | 0 | 0 |
| | ク 経営支援の活用経費 | 基準額 | | (43) | | | | | | | | | |
| | | 実繰入額 | | (44) | | | | | | | | | |
| | ケ 災害復旧費 | 基準額 | | (45) | 0 | 3,069 | 0 | 0 | 0 | 0 | 0 | 0 | 3,069 |
| | | 実繰入額 | | (46) | 0 | 3,069 | 0 | 0 | 0 | 0 | 0 | 0 | 3,069 |
| | コ その他 | 基準額 | | (47) | 432 | 335 | 0 | 15,338 | 0 | 11,601 | 49,726 | 90,043 | 167,475 |
| | | 実繰入額 | | | | | | | | | | | |

令和元年度 公営企業（法非適用） 簡易水道事業
40表 繰入金に関する調

(単位：千円)

| 項 目 | | 行 | 列 番 号 | 檜原村 | 利島村 | 新島村 | 神津島村 | 三宅村 | 御蔵島村 | 青ヶ島村 | 小笠原村 | 合計 | |
|---|-----------------------|--------|-------------|------|--------|--------|-------|--------|--------|--------|--------|---------|---------|
| 3. 繰入金計 (A)+(B)+(C)+(D) | 基準額 | 0 | 1 | (48) | 2,784 | 5,151 | 7,886 | 3,421 | 13,459 | 1,684 | 4,048 | 40,885 | 79,318 |
| | 実繰入額 | | | (49) | 10,394 | 38,783 | 7,886 | 19,257 | 79,667 | 14,970 | 62,200 | 212,862 | 446,019 |
| 4. 実えの繰る事 入部由 額分以 が及の 基準 繰実 額出繰 を基入 超準額 | 取 繰 入 定 金 | 他会計負担金 | | (50) | 0 | 0 | 0 | 0 | 0 | 0 | 0 | 0 | 0 |
| | | 他会計繰入金 | | (51) | 4,870 | 32,225 | 0 | 498 | 66,208 | 141 | 5,789 | 46,207 | 155,938 |
| | 資 繰 入 定 金 | | | (52) | | | | | | | | | |
| | | 他会計補助金 | | (53) | 2,740 | 1,407 | 0 | 15,338 | 0 | 13,145 | 52,363 | 125,770 | 210,763 |
| | 合 計 | | | (54) | 7,610 | 33,632 | 0 | 15,836 | 66,208 | 13,286 | 58,152 | 171,977 | 366,701 |
| 5. 取 他 会 計 借 入 金 | 繰出基準等に 基づくもの | | (55) | 0 | 0 | 0 | 0 | 0 | 0 | 0 | 0 | 0 | 0 |
| | そ の 他 | | (56) | 0 | 0 | 0 | 0 | 0 | 0 | 0 | 0 | 0 | 0 |
| 6. 資 本 勘 定 他 会 計 借 入 金 (D) | 繰出基準等に 基づくもの | | (57) | 0 | 0 | 0 | 0 | 0 | 0 | 0 | 0 | 0 | 0 |
| | そ の 他 | | (58) | 0 | 0 | 0 | 0 | 0 | 0 | 0 | 0 | 0 | 0 |
| 7. 基準外繰入金合計 (54)+(56)+(58) | | | | (59) | 7,610 | 33,632 | 0 | 15,836 | 66,208 | 13,286 | 58,152 | 171,977 | 366,701 |
| 「01行13列」のうち統合にかかるもの | | | | (60) | 0 | 0 | 0 | 0 | 0 | 0 | 0 | 0 | 0 |
| 「01行14列」のうち統合にかかるもの | | | | (61) | 0 | 0 | 0 | 0 | 0 | 0 | 0 | 0 | 0 |
| 「01行35列」のうち統合にかかるもの | | | | (62) | 0 | 0 | 0 | 0 | 0 | 0 | 0 | 0 | 0 |
| 「01行36列」のうち統合にかかるもの | | | | (63) | 0 | 0 | 0 | 0 | 0 | 0 | 0 | 0 | 0 |
| 「01行07列」のうち補正予算債にかかるもの | | | | (64) | 0 | 0 | 0 | 0 | 0 | 0 | 0 | 0 | 0 |
| 「01行08列」のうち補正予算債にかかるもの | | | | (65) | 0 | 0 | 0 | 0 | 0 | 0 | 0 | 0 | 0 |
| 「01行31列」のうち補正予算債にかかるもの | | | | (66) | 0 | 0 | 0 | 0 | 0 | 0 | 0 | 0 | 0 |
| 「01行32列」のうち補正予算債にかかるもの | | | | (67) | 0 | 0 | 0 | 0 | 0 | 0 | 0 | 0 | 0 |

令和元年度 公営企業（法非適用） 簡易水道事業
45表 地方債年度別償還状況調

（単位：千円）

| 行 | 列 | 項 目 | 檜原村 | 利島村 | 新島村 | 神津島村 | 三宅村 | 御蔵島村 | 青ヶ島村 | 小笠原村 | 合計 |
|---|----|----------------|-------|-------|--------|-------|--------|-------|-------|--------|---------|
| 1 | 12 | 令和2年度 元金合計 | 2,249 | 2,187 | 10,872 | 6,126 | 29,350 | 2,763 | 5,377 | 80,223 | 139,147 |
| 1 | 1 | 政府資金 財政融資 元金 | 1,996 | 2,187 | 8,407 | 3,546 | 18,127 | 0 | 5,180 | 80,223 | 119,666 |
| 1 | 2 | 政府資金 郵貯 元金 | 0 | 0 | 0 | 0 | 0 | 0 | 0 | 0 | 0 |
| 1 | 3 | 政府資金 簡保 元金 | 0 | 0 | 0 | 0 | 0 | 0 | 0 | 0 | 0 |
| 1 | 4 | 地方公共団体金融機構 元金 | 0 | 0 | 2,465 | 0 | 5,042 | 0 | 197 | 0 | 7,704 |
| 1 | 5 | 市中銀行 元金 | 0 | 0 | 0 | 0 | 0 | 0 | 0 | 0 | 0 |
| 1 | 6 | 市中銀行以外の金融機関 元金 | 0 | 0 | 0 | 0 | 0 | 0 | 0 | 0 | 0 |
| 1 | 7 | 市場公募債 元金 | 0 | 0 | 0 | 0 | 0 | 0 | 0 | 0 | 0 |
| 1 | 8 | 共済組合 元金 | 0 | 0 | 0 | 0 | 0 | 0 | 0 | 0 | 0 |
| 1 | 9 | 政府保証付外債 元金 | 0 | 0 | 0 | 0 | 0 | 0 | 0 | 0 | 0 |
| 1 | 10 | 交付公債 元金 | 0 | 0 | 0 | 0 | 0 | 0 | 0 | 0 | 0 |
| 1 | 11 | その他 元金 | 253 | 0 | 0 | 2,580 | 6,181 | 2,763 | 0 | 0 | 11,777 |
| 2 | 12 | 令和2年度 利子合計 | 872 | 2,178 | 1,563 | 717 | 4,050 | 238 | 1,824 | 9,573 | 21,015 |
| 2 | 1 | 政府資金 財政融資 利子 | 868 | 2,178 | 652 | 598 | 2,720 | 0 | 1,743 | 9,573 | 18,332 |
| 2 | 2 | 政府資金 郵貯 利子 | 0 | 0 | 0 | 0 | 0 | 0 | 0 | 0 | 0 |
| 2 | 3 | 政府資金 簡保 利子 | 0 | 0 | 0 | 0 | 0 | 0 | 0 | 0 | 0 |
| 2 | 4 | 地方公共団体金融機構 利子 | 0 | 0 | 911 | 0 | 670 | 0 | 81 | 0 | 1,662 |
| 2 | 5 | 市中銀行 利子 | 0 | 0 | 0 | 0 | 0 | 0 | 0 | 0 | 0 |
| 2 | 6 | 市中銀行以外の金融機関 利子 | 0 | 0 | 0 | 0 | 0 | 0 | 0 | 0 | 0 |
| 2 | 7 | 市場公募債 利子 | 0 | 0 | 0 | 0 | 0 | 0 | 0 | 0 | 0 |
| 2 | 8 | 共済組合 利子 | 0 | 0 | 0 | 0 | 0 | 0 | 0 | 0 | 0 |
| 2 | 9 | 政府保証付外債 利子 | 0 | 0 | 0 | 0 | 0 | 0 | 0 | 0 | 0 |
| 2 | 10 | 交付公債 利子 | 0 | 0 | 0 | 0 | 0 | 0 | 0 | 0 | 0 |
| 2 | 11 | その他 利子 | 4 | 0 | 0 | 119 | 660 | 238 | 0 | 0 | 1,021 |
| 3 | 12 | 令和3年度 元金合計 | 2,040 | 8,382 | 16,189 | 5,000 | 31,812 | 2,802 | 5,484 | 88,753 | 160,462 |
| 3 | 1 | 政府資金 財政融資 元金 | 2,040 | 8,382 | 13,672 | 3,606 | 20,785 | 0 | 5,282 | 88,753 | 142,520 |
| 3 | 2 | 政府資金 郵貯 元金 | 0 | 0 | 0 | 0 | 0 | 0 | 0 | 0 | 0 |
| 3 | 3 | 政府資金 簡保 元金 | 0 | 0 | 0 | 0 | 0 | 0 | 0 | 0 | 0 |
| 3 | 4 | 地方公共団体金融機構 元金 | 0 | 0 | 2,517 | 0 | 5,140 | 0 | 202 | 0 | 7,859 |
| 3 | 5 | 市中銀行 元金 | 0 | 0 | 0 | 0 | 0 | 0 | 0 | 0 | 0 |
| 3 | 6 | 市中銀行以外の金融機関 元金 | 0 | 0 | 0 | 0 | 0 | 0 | 0 | 0 | 0 |
| 3 | 7 | 市場公募債 元金 | 0 | 0 | 0 | 0 | 0 | 0 | 0 | 0 | 0 |
| 3 | 8 | 共済組合 元金 | 0 | 0 | 0 | 0 | 0 | 0 | 0 | 0 | 0 |
| 3 | 9 | 政府保証付外債 元金 | 0 | 0 | 0 | 0 | 0 | 0 | 0 | 0 | 0 |
| 3 | 10 | 交付公債 元金 | 0 | 0 | 0 | 0 | 0 | 0 | 0 | 0 | 0 |
| 3 | 11 | その他 元金 | 0 | 0 | 0 | 1,394 | 5,887 | 2,802 | 0 | 0 | 10,083 |
| 4 | 12 | 令和3年度 利子合計 | 824 | 2,304 | 1,465 | 580 | 3,540 | 199 | 1,717 | 8,803 | 19,432 |
| 4 | 1 | 政府資金 財政融資 利子 | 824 | 2,304 | 607 | 539 | 2,473 | 0 | 1,641 | 8,803 | 17,191 |
| 4 | 2 | 政府資金 郵貯 利子 | 0 | 0 | 0 | 0 | 0 | 0 | 0 | 0 | 0 |
| 4 | 3 | 政府資金 簡保 利子 | 0 | 0 | 0 | 0 | 0 | 0 | 0 | 0 | 0 |
| 4 | 4 | 地方公共団体金融機構 利子 | 0 | 0 | 858 | 0 | 573 | 0 | 76 | 0 | 1,507 |
| 4 | 5 | 市中銀行 利子 | 0 | 0 | 0 | 0 | 0 | 0 | 0 | 0 | 0 |
| 4 | 6 | 市中銀行以外の金融機関 利子 | 0 | 0 | 0 | 0 | 0 | 0 | 0 | 0 | 0 |
| 4 | 7 | 市場公募債 利子 | 0 | 0 | 0 | 0 | 0 | 0 | 0 | 0 | 0 |
| 4 | 8 | 共済組合 利子 | 0 | 0 | 0 | 0 | 0 | 0 | 0 | 0 | 0 |
| 4 | 9 | 政府保証付外債 利子 | 0 | 0 | 0 | 0 | 0 | 0 | 0 | 0 | 0 |
| 4 | 10 | 交付公債 利子 | 0 | 0 | 0 | 0 | 0 | 0 | 0 | 0 | 0 |
| 4 | 11 | その他 利子 | 0 | 0 | 0 | 41 | 494 | 199 | 0 | 0 | 734 |
| 5 | 12 | 令和4年度 元金合計 | 2,085 | 8,430 | 15,732 | 3,667 | 33,642 | 2,119 | 7,801 | 94,231 | 167,707 |
| 5 | 1 | 政府資金 財政融資 元金 | 2,085 | 8,430 | 13,161 | 3,667 | 25,020 | 0 | 7,596 | 94,231 | 154,190 |
| 5 | 2 | 政府資金 郵貯 元金 | 0 | 0 | 0 | 0 | 0 | 0 | 0 | 0 | 0 |
| 5 | 3 | 政府資金 簡保 元金 | 0 | 0 | 0 | 0 | 0 | 0 | 0 | 0 | 0 |
| 5 | 4 | 地方公共団体金融機構 元金 | 0 | 0 | 2,571 | 0 | 3,325 | 0 | 205 | 0 | 6,101 |
| 5 | 5 | 市中銀行 元金 | 0 | 0 | 0 | 0 | 0 | 0 | 0 | 0 | 0 |
| 5 | 6 | 市中銀行以外の金融機関 元金 | 0 | 0 | 0 | 0 | 0 | 0 | 0 | 0 | 0 |
| 5 | 7 | 市場公募債 元金 | 0 | 0 | 0 | 0 | 0 | 0 | 0 | 0 | 0 |
| 5 | 8 | 共済組合 元金 | 0 | 0 | 0 | 0 | 0 | 0 | 0 | 0 | 0 |
| 5 | 9 | 政府保証付外債 元金 | 0 | 0 | 0 | 0 | 0 | 0 | 0 | 0 | 0 |
| 5 | 10 | 交付公債 元金 | 0 | 0 | 0 | 0 | 0 | 0 | 0 | 0 | 0 |
| 5 | 11 | その他 元金 | 0 | 0 | 0 | 0 | 5,297 | 2,119 | 0 | 0 | 7,416 |
| 6 | 12 | 令和4年度 利子合計 | 780 | 2,037 | 1,372 | 477 | 3,044 | 160 | 1,608 | 8,013 | 17,491 |
| 6 | 1 | 政府資金 財政融資 利子 | 780 | 2,037 | 567 | 477 | 2,219 | 0 | 1,535 | 8,013 | 15,628 |
| 6 | 2 | 政府資金 郵貯 利子 | 0 | 0 | 0 | 0 | 0 | 0 | 0 | 0 | 0 |
| 6 | 3 | 政府資金 簡保 利子 | 0 | 0 | 0 | 0 | 0 | 0 | 0 | 0 | 0 |
| 6 | 4 | 地方公共団体金融機構 利子 | 0 | 0 | 805 | 0 | 487 | 0 | 73 | 0 | 1,365 |
| 6 | 5 | 市中銀行 利子 | 0 | 0 | 0 | 0 | 0 | 0 | 0 | 0 | 0 |
| 6 | 6 | 市中銀行以外の金融機関 利子 | 0 | 0 | 0 | 0 | 0 | 0 | 0 | 0 | 0 |
| 6 | 7 | 市場公募債 利子 | 0 | 0 | 0 | 0 | 0 | 0 | 0 | 0 | 0 |
| 6 | 8 | 共済組合 利子 | 0 | 0 | 0 | 0 | 0 | 0 | 0 | 0 | 0 |
| 6 | 9 | 政府保証付外債 利子 | 0 | 0 | 0 | 0 | 0 | 0 | 0 | 0 | 0 |
| 6 | 10 | 交付公債 利子 | 0 | 0 | 0 | 0 | 0 | 0 | 0 | 0 | 0 |
| 6 | 11 | その他 利子 | 0 | 0 | 0 | 0 | 338 | 160 | 0 | 0 | 498 |

令和元年度 公営企業（法非適用） 簡易水道事業
45表 地方債年度別償還状況調

(単位：千円)

| 行 | 列 | 項目 | 檜原村 | 利島村 | 新島村 | 神津島村 | 三宅村 | 御蔵島村 | 青ヶ島村 | 小笠原村 | 合計 |
|----|----|----------------|-------|-------|--------|-------|--------|-------|-------|---------|---------|
| 7 | 12 | 令和5年度 元金合計 | 2,130 | 8,481 | 15,357 | 3,729 | 35,914 | 1,463 | 7,912 | 102,092 | 177,078 |
| 7 | 1 | 政府資金 財政融資 元金 | 2,130 | 8,481 | 12,731 | 3,729 | 24,606 | 0 | 7,701 | 102,092 | 161,470 |
| 7 | 2 | 政府資金 郵貯 元金 | 0 | 0 | 0 | 0 | 0 | 0 | 0 | 0 | 0 |
| 7 | 3 | 政府資金 簡保 元金 | 0 | 0 | 0 | 0 | 0 | 0 | 0 | 0 | 0 |
| 7 | 4 | 地方公共団体金融機構 元金 | 0 | 0 | 2,626 | 0 | 6,792 | 0 | 211 | 0 | 9,629 |
| 7 | 5 | 市中銀行 元金 | 0 | 0 | 0 | 0 | 0 | 0 | 0 | 0 | 0 |
| 7 | 6 | 市中銀行以外の金融機関 元金 | 0 | 0 | 0 | 0 | 0 | 0 | 0 | 0 | 0 |
| 7 | 7 | 市場公募債 元金 | 0 | 0 | 0 | 0 | 0 | 0 | 0 | 0 | 0 |
| 7 | 8 | 共済組合 元金 | 0 | 0 | 0 | 0 | 0 | 0 | 0 | 0 | 0 |
| 7 | 9 | 政府保証付外債 元金 | 0 | 0 | 0 | 0 | 0 | 0 | 0 | 0 | 0 |
| 7 | 10 | 交付公債 元金 | 0 | 0 | 0 | 0 | 0 | 0 | 0 | 0 | 0 |
| 7 | 11 | その他 元金 | 0 | 0 | 0 | 0 | 4,516 | 1,463 | 0 | 0 | 5,979 |
| 8 | 12 | 令和5年度 利子合計 | 734 | 1,765 | 1,281 | 415 | 2,603 | 131 | 1,488 | 7,243 | 15,660 |
| 8 | 1 | 政府資金 財政融資 利子 | 734 | 1,765 | 531 | 415 | 1,962 | 0 | 1,421 | 7,243 | 14,071 |
| 8 | 2 | 政府資金 郵貯 利子 | 0 | 0 | 0 | 0 | 0 | 0 | 0 | 0 | 0 |
| 8 | 3 | 政府資金 簡保 利子 | 0 | 0 | 0 | 0 | 0 | 0 | 0 | 0 | 0 |
| 8 | 4 | 地方公共団体金融機構 利子 | 0 | 0 | 750 | 0 | 441 | 0 | 67 | 0 | 1,258 |
| 8 | 5 | 市中銀行 利子 | 0 | 0 | 0 | 0 | 0 | 0 | 0 | 0 | 0 |
| 8 | 6 | 市中銀行以外の金融機関 利子 | 0 | 0 | 0 | 0 | 0 | 0 | 0 | 0 | 0 |
| 8 | 7 | 市場公募債 利子 | 0 | 0 | 0 | 0 | 0 | 0 | 0 | 0 | 0 |
| 8 | 8 | 共済組合 利子 | 0 | 0 | 0 | 0 | 0 | 0 | 0 | 0 | 0 |
| 8 | 9 | 政府保証付外債 利子 | 0 | 0 | 0 | 0 | 0 | 0 | 0 | 0 | 0 |
| 8 | 10 | 交付公債 利子 | 0 | 0 | 0 | 0 | 0 | 0 | 0 | 0 | 0 |
| 8 | 11 | その他 利子 | 0 | 0 | 0 | 0 | 200 | 131 | 0 | 0 | 331 |
| 9 | 12 | 令和6年度 元金合計 | 2,177 | 8,532 | 14,938 | 3,793 | 32,175 | 761 | 8,024 | 101,335 | 171,735 |
| 9 | 1 | 政府資金 財政融資 元金 | 2,177 | 8,532 | 12,257 | 3,793 | 22,544 | 0 | 7,809 | 101,335 | 158,447 |
| 9 | 2 | 政府資金 郵貯 元金 | 0 | 0 | 0 | 0 | 0 | 0 | 0 | 0 | 0 |
| 9 | 3 | 政府資金 簡保 元金 | 0 | 0 | 0 | 0 | 0 | 0 | 0 | 0 | 0 |
| 9 | 4 | 地方公共団体金融機構 元金 | 0 | 0 | 2,681 | 0 | 6,839 | 0 | 215 | 0 | 9,735 |
| 9 | 5 | 市中銀行 元金 | 0 | 0 | 0 | 0 | 0 | 0 | 0 | 0 | 0 |
| 9 | 6 | 市中銀行以外の金融機関 元金 | 0 | 0 | 0 | 0 | 0 | 0 | 0 | 0 | 0 |
| 9 | 7 | 市場公募債 元金 | 0 | 0 | 0 | 0 | 0 | 0 | 0 | 0 | 0 |
| 9 | 8 | 共済組合 元金 | 0 | 0 | 0 | 0 | 0 | 0 | 0 | 0 | 0 |
| 9 | 9 | 政府保証付外債 元金 | 0 | 0 | 0 | 0 | 0 | 0 | 0 | 0 | 0 |
| 9 | 10 | 交付公債 元金 | 0 | 0 | 0 | 0 | 0 | 0 | 0 | 0 | 0 |
| 9 | 11 | その他 元金 | 0 | 0 | 0 | 0 | 2,792 | 761 | 0 | 0 | 3,553 |
| 10 | 12 | 令和6年度 利子合計 | 687 | 1,495 | 1,189 | 352 | 2,200 | 114 | 1,368 | 6,477 | 13,882 |
| 10 | 1 | 政府資金 財政融資 利子 | 687 | 1,495 | 495 | 352 | 1,719 | 0 | 1,305 | 6,477 | 12,530 |
| 10 | 2 | 政府資金 郵貯 利子 | 0 | 0 | 0 | 0 | 0 | 0 | 0 | 0 | 0 |
| 10 | 3 | 政府資金 簡保 利子 | 0 | 0 | 0 | 0 | 0 | 0 | 0 | 0 | 0 |
| 10 | 4 | 地方公共団体金融機構 利子 | 0 | 0 | 694 | 0 | 395 | 0 | 63 | 0 | 1,152 |
| 10 | 5 | 市中銀行 利子 | 0 | 0 | 0 | 0 | 0 | 0 | 0 | 0 | 0 |
| 10 | 6 | 市中銀行以外の金融機関 利子 | 0 | 0 | 0 | 0 | 0 | 0 | 0 | 0 | 0 |
| 10 | 7 | 市場公募債 利子 | 0 | 0 | 0 | 0 | 0 | 0 | 0 | 0 | 0 |
| 10 | 8 | 共済組合 利子 | 0 | 0 | 0 | 0 | 0 | 0 | 0 | 0 | 0 |
| 10 | 9 | 政府保証付外債 利子 | 0 | 0 | 0 | 0 | 0 | 0 | 0 | 0 | 0 |
| 10 | 10 | 交付公債 利子 | 0 | 0 | 0 | 0 | 0 | 0 | 0 | 0 | 0 |
| 10 | 11 | その他 利子 | 0 | 0 | 0 | 0 | 86 | 114 | 0 | 0 | 200 |
| 11 | 12 | 令和7年度 元金合計 | 2,224 | 8,585 | 14,146 | 3,858 | 31,185 | 766 | 8,138 | 100,936 | 169,838 |
| 11 | 1 | 政府資金 財政融資 元金 | 2,224 | 8,585 | 11,407 | 3,858 | 22,765 | 0 | 7,918 | 100,936 | 157,693 |
| 11 | 2 | 政府資金 郵貯 元金 | 0 | 0 | 0 | 0 | 0 | 0 | 0 | 0 | 0 |
| 11 | 3 | 政府資金 簡保 元金 | 0 | 0 | 0 | 0 | 0 | 0 | 0 | 0 | 0 |
| 11 | 4 | 地方公共団体金融機構 元金 | 0 | 0 | 2,739 | 0 | 6,887 | 0 | 220 | 0 | 9,846 |
| 11 | 5 | 市中銀行 元金 | 0 | 0 | 0 | 0 | 0 | 0 | 0 | 0 | 0 |
| 11 | 6 | 市中銀行以外の金融機関 元金 | 0 | 0 | 0 | 0 | 0 | 0 | 0 | 0 | 0 |
| 11 | 7 | 市場公募債 元金 | 0 | 0 | 0 | 0 | 0 | 0 | 0 | 0 | 0 |
| 11 | 8 | 共済組合 元金 | 0 | 0 | 0 | 0 | 0 | 0 | 0 | 0 | 0 |
| 11 | 9 | 政府保証付外債 元金 | 0 | 0 | 0 | 0 | 0 | 0 | 0 | 0 | 0 |
| 11 | 10 | 交付公債 元金 | 0 | 0 | 0 | 0 | 0 | 0 | 0 | 0 | 0 |
| 11 | 11 | その他 元金 | 0 | 0 | 0 | 0 | 1,533 | 766 | 0 | 0 | 2,299 |
| 12 | 12 | 令和7年度 利子合計 | 640 | 1,222 | 1,099 | 287 | 1,869 | 109 | 1,245 | 5,726 | 12,197 |
| 12 | 1 | 政府資金 財政融資 利子 | 640 | 1,222 | 462 | 287 | 1,498 | 0 | 1,187 | 5,726 | 11,022 |
| 12 | 2 | 政府資金 郵貯 利子 | 0 | 0 | 0 | 0 | 0 | 0 | 0 | 0 | 0 |
| 12 | 3 | 政府資金 簡保 利子 | 0 | 0 | 0 | 0 | 0 | 0 | 0 | 0 | 0 |
| 12 | 4 | 地方公共団体金融機構 利子 | 0 | 0 | 637 | 0 | 347 | 0 | 58 | 0 | 1,042 |
| 12 | 5 | 市中銀行 利子 | 0 | 0 | 0 | 0 | 0 | 0 | 0 | 0 | 0 |
| 12 | 6 | 市中銀行以外の金融機関 利子 | 0 | 0 | 0 | 0 | 0 | 0 | 0 | 0 | 0 |
| 12 | 7 | 市場公募債 利子 | 0 | 0 | 0 | 0 | 0 | 0 | 0 | 0 | 0 |
| 12 | 8 | 共済組合 利子 | 0 | 0 | 0 | 0 | 0 | 0 | 0 | 0 | 0 |
| 12 | 9 | 政府保証付外債 利子 | 0 | 0 | 0 | 0 | 0 | 0 | 0 | 0 | 0 |
| 12 | 10 | 交付公債 利子 | 0 | 0 | 0 | 0 | 0 | 0 | 0 | 0 | 0 |
| 12 | 11 | その他 利子 | 0 | 0 | 0 | 0 | 24 | 109 | 0 | 0 | 133 |

令和元年度 公営企業（法非適用） 簡易水道事業
45表 地方債年度別償還状況調

（単位：千円）

| 行 | 列 | 項 目 | 檜原村 | 利島村 | 新島村 | 神津島村 | 三宅村 | 御蔵島村 | 青ヶ島村 | 小笠原村 | 合計 |
|----|----|----------------|-------|-------|--------|-------|--------|------|-------|---------|---------|
| 13 | 12 | 令和8年度 元金合計 | 2,273 | 8,638 | 14,236 | 3,923 | 29,925 | 772 | 8,255 | 101,682 | 169,704 |
| 13 | 1 | 政府資金 財政融資 元金 | 2,273 | 8,638 | 11,439 | 3,923 | 22,990 | 0 | 8,030 | 101,682 | 158,975 |
| 13 | 2 | 政府資金 郵貯 元金 | 0 | 0 | 0 | 0 | 0 | 0 | 0 | 0 | 0 |
| 13 | 3 | 政府資金 簡保 元金 | 0 | 0 | 0 | 0 | 0 | 0 | 0 | 0 | 0 |
| 13 | 4 | 地方公共団体金融機構 元金 | 0 | 0 | 2,797 | 0 | 6,935 | 0 | 225 | 0 | 9,957 |
| 13 | 5 | 市中銀行 元金 | 0 | 0 | 0 | 0 | 0 | 0 | 0 | 0 | 0 |
| 13 | 6 | 市中銀行以外の金融機関 元金 | 0 | 0 | 0 | 0 | 0 | 0 | 0 | 0 | 0 |
| 13 | 7 | 市場公募債 元金 | 0 | 0 | 0 | 0 | 0 | 0 | 0 | 0 | 0 |
| 13 | 8 | 共済組合 元金 | 0 | 0 | 0 | 0 | 0 | 0 | 0 | 0 | 0 |
| 13 | 9 | 政府保証付外債 元金 | 0 | 0 | 0 | 0 | 0 | 0 | 0 | 0 | 0 |
| 13 | 10 | 交付公債 元金 | 0 | 0 | 0 | 0 | 0 | 0 | 0 | 0 | 0 |
| 13 | 11 | その他 元金 | 0 | 0 | 0 | 0 | 0 | 772 | 0 | 0 | 772 |
| 14 | 12 | 令和8年度 利子合計 | 591 | 951 | 1,007 | 221 | 1,572 | 103 | 1,119 | 4,980 | 10,544 |
| 14 | 1 | 政府資金 財政融資 利子 | 591 | 951 | 429 | 221 | 1,273 | 0 | 1,066 | 4,980 | 9,511 |
| 14 | 2 | 政府資金 郵貯 利子 | 0 | 0 | 0 | 0 | 0 | 0 | 0 | 0 | 0 |
| 14 | 3 | 政府資金 簡保 利子 | 0 | 0 | 0 | 0 | 0 | 0 | 0 | 0 | 0 |
| 14 | 4 | 地方公共団体金融機構 利子 | 0 | 0 | 578 | 0 | 299 | 0 | 53 | 0 | 930 |
| 14 | 5 | 市中銀行 利子 | 0 | 0 | 0 | 0 | 0 | 0 | 0 | 0 | 0 |
| 14 | 6 | 市中銀行以外の金融機関 利子 | 0 | 0 | 0 | 0 | 0 | 0 | 0 | 0 | 0 |
| 14 | 7 | 市場公募債 利子 | 0 | 0 | 0 | 0 | 0 | 0 | 0 | 0 | 0 |
| 14 | 8 | 共済組合 利子 | 0 | 0 | 0 | 0 | 0 | 0 | 0 | 0 | 0 |
| 14 | 9 | 政府保証付外債 利子 | 0 | 0 | 0 | 0 | 0 | 0 | 0 | 0 | 0 |
| 14 | 10 | 交付公債 利子 | 0 | 0 | 0 | 0 | 0 | 0 | 0 | 0 | 0 |
| 14 | 11 | その他 利子 | 0 | 0 | 0 | 0 | 0 | 103 | 0 | 0 | 103 |
| 15 | 12 | 令和9年度 元金合計 | 2,323 | 8,693 | 13,879 | 3,590 | 27,821 | 777 | 8,374 | 102,438 | 167,895 |
| 15 | 1 | 政府資金 財政融資 元金 | 2,323 | 8,693 | 11,022 | 3,590 | 20,836 | 0 | 8,145 | 102,438 | 157,047 |
| 15 | 2 | 政府資金 郵貯 元金 | 0 | 0 | 0 | 0 | 0 | 0 | 0 | 0 | 0 |
| 15 | 3 | 政府資金 簡保 元金 | 0 | 0 | 0 | 0 | 0 | 0 | 0 | 0 | 0 |
| 15 | 4 | 地方公共団体金融機構 元金 | 0 | 0 | 2,857 | 0 | 6,985 | 0 | 229 | 0 | 10,071 |
| 15 | 5 | 市中銀行 元金 | 0 | 0 | 0 | 0 | 0 | 0 | 0 | 0 | 0 |
| 15 | 6 | 市中銀行以外の金融機関 元金 | 0 | 0 | 0 | 0 | 0 | 0 | 0 | 0 | 0 |
| 15 | 7 | 市場公募債 元金 | 0 | 0 | 0 | 0 | 0 | 0 | 0 | 0 | 0 |
| 15 | 8 | 共済組合 元金 | 0 | 0 | 0 | 0 | 0 | 0 | 0 | 0 | 0 |
| 15 | 9 | 政府保証付外債 元金 | 0 | 0 | 0 | 0 | 0 | 0 | 0 | 0 | 0 |
| 15 | 10 | 交付公債 元金 | 0 | 0 | 0 | 0 | 0 | 0 | 0 | 0 | 0 |
| 15 | 11 | その他 元金 | 0 | 0 | 0 | 0 | 0 | 777 | 0 | 0 | 777 |
| 16 | 12 | 令和9年度 利子合計 | 541 | 675 | 916 | 154 | 1,303 | 98 | 991 | 4,224 | 8,902 |
| 16 | 1 | 政府資金 財政融資 利子 | 541 | 675 | 397 | 154 | 1,054 | 0 | 942 | 4,224 | 7,987 |
| 16 | 2 | 政府資金 郵貯 利子 | 0 | 0 | 0 | 0 | 0 | 0 | 0 | 0 | 0 |
| 16 | 3 | 政府資金 簡保 利子 | 0 | 0 | 0 | 0 | 0 | 0 | 0 | 0 | 0 |
| 16 | 4 | 地方公共団体金融機構 利子 | 0 | 0 | 519 | 0 | 249 | 0 | 49 | 0 | 817 |
| 16 | 5 | 市中銀行 利子 | 0 | 0 | 0 | 0 | 0 | 0 | 0 | 0 | 0 |
| 16 | 6 | 市中銀行以外の金融機関 利子 | 0 | 0 | 0 | 0 | 0 | 0 | 0 | 0 | 0 |
| 16 | 7 | 市場公募債 利子 | 0 | 0 | 0 | 0 | 0 | 0 | 0 | 0 | 0 |
| 16 | 8 | 共済組合 利子 | 0 | 0 | 0 | 0 | 0 | 0 | 0 | 0 | 0 |
| 16 | 9 | 政府保証付外債 利子 | 0 | 0 | 0 | 0 | 0 | 0 | 0 | 0 | 0 |
| 16 | 10 | 交付公債 利子 | 0 | 0 | 0 | 0 | 0 | 0 | 0 | 0 | 0 |
| 16 | 11 | その他 利子 | 0 | 0 | 0 | 0 | 0 | 98 | 0 | 0 | 98 |
| 17 | 12 | 令和10年度 元金合計 | 2,374 | 6,185 | 11,972 | 2,274 | 25,438 | 783 | 8,496 | 100,085 | 157,607 |
| 17 | 1 | 政府資金 財政融資 元金 | 2,374 | 6,185 | 9,054 | 2,274 | 18,403 | 0 | 8,261 | 100,085 | 146,636 |
| 17 | 2 | 政府資金 郵貯 元金 | 0 | 0 | 0 | 0 | 0 | 0 | 0 | 0 | 0 |
| 17 | 3 | 政府資金 簡保 元金 | 0 | 0 | 0 | 0 | 0 | 0 | 0 | 0 | 0 |
| 17 | 4 | 地方公共団体金融機構 元金 | 0 | 0 | 2,918 | 0 | 7,035 | 0 | 235 | 0 | 10,188 |
| 17 | 5 | 市中銀行 元金 | 0 | 0 | 0 | 0 | 0 | 0 | 0 | 0 | 0 |
| 17 | 6 | 市中銀行以外の金融機関 元金 | 0 | 0 | 0 | 0 | 0 | 0 | 0 | 0 | 0 |
| 17 | 7 | 市場公募債 元金 | 0 | 0 | 0 | 0 | 0 | 0 | 0 | 0 | 0 |
| 17 | 8 | 共済組合 元金 | 0 | 0 | 0 | 0 | 0 | 0 | 0 | 0 | 0 |
| 17 | 9 | 政府保証付外債 元金 | 0 | 0 | 0 | 0 | 0 | 0 | 0 | 0 | 0 |
| 17 | 10 | 交付公債 元金 | 0 | 0 | 0 | 0 | 0 | 0 | 0 | 0 | 0 |
| 17 | 11 | その他 元金 | 0 | 0 | 0 | 0 | 0 | 783 | 0 | 0 | 783 |
| 18 | 12 | 令和10年度 利子合計 | 490 | 413 | 821 | 92 | 1,068 | 92 | 860 | 3,474 | 7,310 |
| 18 | 1 | 政府資金 財政融資 利子 | 490 | 413 | 363 | 92 | 869 | 0 | 817 | 3,474 | 6,518 |
| 18 | 2 | 政府資金 郵貯 利子 | 0 | 0 | 0 | 0 | 0 | 0 | 0 | 0 | 0 |
| 18 | 3 | 政府資金 簡保 利子 | 0 | 0 | 0 | 0 | 0 | 0 | 0 | 0 | 0 |
| 18 | 4 | 地方公共団体金融機構 利子 | 0 | 0 | 458 | 0 | 199 | 0 | 43 | 0 | 700 |
| 18 | 5 | 市中銀行 利子 | 0 | 0 | 0 | 0 | 0 | 0 | 0 | 0 | 0 |
| 18 | 6 | 市中銀行以外の金融機関 利子 | 0 | 0 | 0 | 0 | 0 | 0 | 0 | 0 | 0 |
| 18 | 7 | 市場公募債 利子 | 0 | 0 | 0 | 0 | 0 | 0 | 0 | 0 | 0 |
| 18 | 8 | 共済組合 利子 | 0 | 0 | 0 | 0 | 0 | 0 | 0 | 0 | 0 |
| 18 | 9 | 政府保証付外債 利子 | 0 | 0 | 0 | 0 | 0 | 0 | 0 | 0 | 0 |
| 18 | 10 | 交付公債 利子 | 0 | 0 | 0 | 0 | 0 | 0 | 0 | 0 | 0 |
| 18 | 11 | その他 利子 | 0 | 0 | 0 | 0 | 0 | 92 | 0 | 0 | 92 |

令和元年度 公営企業（法非適用） 簡易水道事業
45表 地方債年度別償還状況調

（単位：千円）

| 行 | 列 | 項 目 | 檜原村 | 利島村 | 新島村 | 神津島村 | 三宅村 | 御蔵島村 | 青ヶ島村 | 小笠原村 | 合計 |
|----|----|----------------|--------|---------|---------|--------|---------|--------|---------|-----------|-----------|
| 19 | 12 | 令和11年度 元金合計 | 2,426 | 4,264 | 5,917 | 1,376 | 21,088 | 788 | 8,621 | 96,049 | 140,529 |
| 19 | 1 | 政府資金 財政融資 元金 | 2,426 | 4,264 | 2,937 | 1,376 | 14,201 | 0 | 8,380 | 96,049 | 129,633 |
| 19 | 2 | 政府資金 郵貯 元金 | 0 | 0 | 0 | 0 | 0 | 0 | 0 | 0 | 0 |
| 19 | 3 | 政府資金 簡保 元金 | 0 | 0 | 0 | 0 | 0 | 0 | 0 | 0 | 0 |
| 19 | 4 | 地方公共団体金融機構 元金 | 0 | 0 | 2,980 | 0 | 6,887 | 0 | 241 | 0 | 10,108 |
| 19 | 5 | 市中銀行 元金 | 0 | 0 | 0 | 0 | 0 | 0 | 0 | 0 | 0 |
| 19 | 6 | 市中銀行以外の金融機関 元金 | 0 | 0 | 0 | 0 | 0 | 0 | 0 | 0 | 0 |
| 19 | 7 | 市場公募債 元金 | 0 | 0 | 0 | 0 | 0 | 0 | 0 | 0 | 0 |
| 19 | 8 | 共済組合 元金 | 0 | 0 | 0 | 0 | 0 | 0 | 0 | 0 | 0 |
| 19 | 9 | 政府保証付外債 元金 | 0 | 0 | 0 | 0 | 0 | 0 | 0 | 0 | 0 |
| 19 | 10 | 交付公債 元金 | 0 | 0 | 0 | 0 | 0 | 0 | 0 | 0 | 0 |
| 19 | 11 | その他 元金 | 0 | 0 | 0 | 0 | 0 | 788 | 0 | 0 | 788 |
| 20 | 12 | 令和11年度 利子合計 | 439 | 208 | 725 | 55 | 861 | 87 | 726 | 2,781 | 5,882 |
| 20 | 1 | 政府資金 財政融資 利子 | 439 | 208 | 329 | 55 | 714 | 0 | 689 | 2,781 | 5,215 |
| 20 | 2 | 政府資金 郵貯 利子 | 0 | 0 | 0 | 0 | 0 | 0 | 0 | 0 | 0 |
| 20 | 3 | 政府資金 簡保 利子 | 0 | 0 | 0 | 0 | 0 | 0 | 0 | 0 | 0 |
| 20 | 4 | 地方公共団体金融機構 利子 | 0 | 0 | 396 | 0 | 147 | 0 | 37 | 0 | 580 |
| 20 | 5 | 市中銀行 利子 | 0 | 0 | 0 | 0 | 0 | 0 | 0 | 0 | 0 |
| 20 | 6 | 市中銀行以外の金融機関 利子 | 0 | 0 | 0 | 0 | 0 | 0 | 0 | 0 | 0 |
| 20 | 7 | 市場公募債 利子 | 0 | 0 | 0 | 0 | 0 | 0 | 0 | 0 | 0 |
| 20 | 8 | 共済組合 利子 | 0 | 0 | 0 | 0 | 0 | 0 | 0 | 0 | 0 |
| 20 | 9 | 政府保証付外債 利子 | 0 | 0 | 0 | 0 | 0 | 0 | 0 | 0 | 0 |
| 20 | 10 | 交付公債 利子 | 0 | 0 | 0 | 0 | 0 | 0 | 0 | 0 | 0 |
| 20 | 11 | その他 利子 | 0 | 0 | 0 | 0 | 0 | 87 | 0 | 0 | 87 |
| 21 | 12 | 令和12年度以降 元金合計 | 18,353 | 28,598 | 47,392 | 1,887 | 45,229 | 11,628 | 47,274 | 371,943 | 572,304 |
| 21 | 1 | 政府資金 財政融資 元金 | 18,353 | 28,598 | 30,842 | 1,887 | 37,528 | 0 | 45,719 | 371,943 | 534,870 |
| 21 | 2 | 政府資金 郵貯 元金 | 0 | 0 | 0 | 0 | 0 | 0 | 0 | 0 | 0 |
| 21 | 3 | 政府資金 簡保 元金 | 0 | 0 | 0 | 0 | 0 | 0 | 0 | 0 | 0 |
| 21 | 4 | 地方公共団体金融機構 元金 | 0 | 0 | 16,550 | 0 | 7,701 | 0 | 1,555 | 0 | 25,806 |
| 21 | 5 | 市中銀行 元金 | 0 | 0 | 0 | 0 | 0 | 0 | 0 | 0 | 0 |
| 21 | 6 | 市中銀行以外の金融機関 元金 | 0 | 0 | 0 | 0 | 0 | 0 | 0 | 0 | 0 |
| 21 | 7 | 市場公募債 元金 | 0 | 0 | 0 | 0 | 0 | 0 | 0 | 0 | 0 |
| 21 | 8 | 共済組合 元金 | 0 | 0 | 0 | 0 | 0 | 0 | 0 | 0 | 0 |
| 21 | 9 | 政府保証付外債 元金 | 0 | 0 | 0 | 0 | 0 | 0 | 0 | 0 | 0 |
| 21 | 10 | 交付公債 元金 | 0 | 0 | 0 | 0 | 0 | 0 | 0 | 0 | 0 |
| 21 | 11 | その他 元金 | 0 | 0 | 0 | 0 | 0 | 11,628 | 0 | 0 | 11,628 |
| 22 | 12 | 令和12年度以降 利子合計 | 1,530 | 977 | 2,732 | 60 | 2,810 | 619 | 2,287 | 5,623 | 16,638 |
| 22 | 1 | 政府資金 財政融資 利子 | 1,530 | 977 | 1,665 | 60 | 2,540 | 0 | 2,174 | 5,623 | 14,569 |
| 22 | 2 | 政府資金 郵貯 利子 | 0 | 0 | 0 | 0 | 0 | 0 | 0 | 0 | 0 |
| 22 | 3 | 政府資金 簡保 利子 | 0 | 0 | 0 | 0 | 0 | 0 | 0 | 0 | 0 |
| 22 | 4 | 地方公共団体金融機構 利子 | 0 | 0 | 1,067 | 0 | 270 | 0 | 113 | 0 | 1,450 |
| 22 | 5 | 市中銀行 利子 | 0 | 0 | 0 | 0 | 0 | 0 | 0 | 0 | 0 |
| 22 | 6 | 市中銀行以外の金融機関 利子 | 0 | 0 | 0 | 0 | 0 | 0 | 0 | 0 | 0 |
| 22 | 7 | 市場公募債 利子 | 0 | 0 | 0 | 0 | 0 | 0 | 0 | 0 | 0 |
| 22 | 8 | 共済組合 利子 | 0 | 0 | 0 | 0 | 0 | 0 | 0 | 0 | 0 |
| 22 | 9 | 政府保証付外債 利子 | 0 | 0 | 0 | 0 | 0 | 0 | 0 | 0 | 0 |
| 22 | 10 | 交付公債 利子 | 0 | 0 | 0 | 0 | 0 | 0 | 0 | 0 | 0 |
| 22 | 11 | その他 利子 | 0 | 0 | 0 | 0 | 0 | 619 | 0 | 0 | 619 |
| 23 | 12 | 起債前借額 | 0 | 0 | 0 | 0 | 0 | 0 | 0 | 38,900 | 38,900 |
| 23 | 1 | 政府資金 財政融資 | 0 | 0 | 0 | 0 | 0 | 0 | 0 | 38,900 | 38,900 |
| 23 | 2 | 政府資金 郵貯 | 0 | 0 | 0 | 0 | 0 | 0 | 0 | 0 | 0 |
| 23 | 3 | 政府資金 簡保 | 0 | 0 | 0 | 0 | 0 | 0 | 0 | 0 | 0 |
| 23 | 4 | 地方公共団体金融機構 | 0 | 0 | 0 | 0 | 0 | 0 | 0 | 0 | 0 |
| 23 | 5 | 市中銀行 | 0 | 0 | 0 | 0 | 0 | 0 | 0 | 0 | 0 |
| 23 | 6 | 市中銀行以外の金融機関 | 0 | 0 | 0 | 0 | 0 | 0 | 0 | 0 | 0 |
| 23 | 7 | 市場公募債 | 0 | 0 | 0 | 0 | 0 | 0 | 0 | 0 | 0 |
| 23 | 8 | 共済組合 | 0 | 0 | 0 | 0 | 0 | 0 | 0 | 0 | 0 |
| 23 | 9 | 政府保証付外債 | 0 | 0 | 0 | 0 | 0 | 0 | 0 | 0 | 0 |
| 23 | 10 | 交付公債 | 0 | 0 | 0 | 0 | 0 | 0 | 0 | 0 | 0 |
| 23 | 11 | その他 | 0 | 0 | 0 | 0 | 0 | 0 | 0 | 0 | 0 |
| 24 | 12 | 合計（元金計＋起債前借額） | 40,654 | 100,975 | 180,630 | 39,223 | 343,579 | 25,422 | 123,756 | 1,378,667 | 2,232,906 |
| 24 | 1 | 政府資金 財政融資 | 40,401 | 100,975 | 136,929 | 35,249 | 247,805 | 0 | 120,021 | 1,378,667 | 2,060,047 |
| 24 | 2 | 政府資金 郵貯 | 0 | 0 | 0 | 0 | 0 | 0 | 0 | 0 | 0 |
| 24 | 3 | 政府資金 簡保 | 0 | 0 | 0 | 0 | 0 | 0 | 0 | 0 | 0 |
| 24 | 4 | 地方公共団体金融機構 | 0 | 0 | 43,701 | 0 | 69,568 | 0 | 3,735 | 0 | 117,004 |
| 24 | 5 | 市中銀行 | 0 | 0 | 0 | 0 | 0 | 0 | 0 | 0 | 0 |
| 24 | 6 | 市中銀行以外の金融機関 | 0 | 0 | 0 | 0 | 0 | 0 | 0 | 0 | 0 |
| 24 | 7 | 市場公募債 | 0 | 0 | 0 | 0 | 0 | 0 | 0 | 0 | 0 |
| 24 | 8 | 共済組合 | 0 | 0 | 0 | 0 | 0 | 0 | 0 | 0 | 0 |
| 24 | 9 | 政府保証付外債 | 0 | 0 | 0 | 0 | 0 | 0 | 0 | 0 | 0 |
| 24 | 10 | 交付公債 | 0 | 0 | 0 | 0 | 0 | 0 | 0 | 0 | 0 |
| 24 | 11 | その他 | 253 | 0 | 0 | 3,974 | 26,206 | 25,422 | 0 | 0 | 55,855 |

(2) 下水道事業

令和元年度 公営企業（法非適用） 下水道事業
10表 施設及び業務概況に関する調

| 項 目 | | 行 | 列 番 号 | 八王子市 (公共) | 八王子市 (特排) | 八王子市 計 | 立川市 | 武蔵野市 | 三鷹市 |
|----------------------------|---|------------------------------|-------------|--------------|--------------|-------------|-------------|-------------|------------|
| 1. 建設事業開始 年 月 日 | M. 明 治 | 01 | (1) | S30. 4. 12 | H16. 4. 1 | | S30. 10. 1 | S26. 12. 14 | S34. 4. 1 |
| | T. 大 正 | | | | | | | | |
| | S. 昭 和 | | | | | | | | |
| | H. 平 成 | | | | | | | | |
| 2. 供用開始年月日 | T. 大 正 | | (2) | S37. 2. 15 | H16. 12. 22 | | S35. 5. 13 | S45. 1. 1 | S43. 7. 1 |
| | S. 昭 和 | | | | | | | | |
| | H. 平 成 | | | | | | | | |
| | R. 令 和 | | | | | | | | |
| 3. 特別会計設置 年 月 日 | S. 昭 和 | | (3) | S36. 4. 1 | H16. 4. 1 | | S35. 4. 1 | S36. 4. 1 | S39. 4. 1 |
| | H. 平 成 | | | | | | | | |
| | R. 令 和 | | | | | | | | |
| 4. 下水道事業実施状況 | | | (4) | 2 | 2 | | 1 | 1 | 1 |
| | | | (5) | | | | | | |
| | | | (6) | | | | | | |
| 7. 普 及 状 況 | (1) 行政区域内人口(人) | | (7) | 561,622 | 561,622 | | 184,195 | 147,519 | 189,478 |
| | (2) 市街地人口(人) | | (8) | 516,219 | 516,219 | | 174,212 | 147,519 | 189,478 |
| | (3) 全体計画人口(人) | | (9) | 564,700 | 3,200 | 567,900 | 175,100 | 131,300 | 172,900 |
| | (4) 現在排水区域内人口(人) | | (10) | 557,978 | 1,588 | 559,566 | 184,195 | 147,519 | 189,478 |
| | (5) 現在処理区域内人口(人) | | (11) | 557,978 | 1,588 | 559,566 | 184,195 | 147,519 | 189,478 |
| | (6) 現在水洗便所設置済人口(人) | | (12) | 549,041 | 1,588 | 550,629 | 183,872 | 147,513 | 189,474 |
| | (7) 行政区域面積(ha) | | (13) | 18,638 | 18,638 | | 2,436 | 1,098 | 1,650 |
| | (8) 市街地面積(ha) | | (14) | 6,272 | 6,272 | | 2,244 | 1,098 | 1,650 |
| | (9) 全体計画面積(ha) | | (15) | 8,739 | 9,899 | 18,638 | 2,420 | 1,073 | 1,650 |
| | (10) 現在排水区域面積(ha) | | (16) | 8,434 | 5,384 | 13,818 | 2,173 | 1,073 | 1,650 |
| | (11) 現在処理区域面積(ha) | | (17) | 8,434 | 5,384 | 13,818 | 2,173 | 1,073 | 1,650 |
| | | | (18) | | | | | | |
| 8. 事 業 費 | (1) 総事業費(千円) | | (19) | 268,550,226 | 996,730 | 269,546,956 | 100,577,185 | 40,293,506 | 44,468,420 |
| | 同 上 財 源 | ア 国庫補助金(千円) (含むNTT無利子貸付金) | (20) | 49,209,941 | 173,407 | 49,383,348 | 20,064,476 | 6,851,445 | 7,087,496 |
| | | イ 地方債(千円) | (21) | 178,224,732 | 394,800 | 178,619,532 | 55,474,841 | 16,484,000 | 25,147,539 |
| | | ウ 受益者負担金(千円) | (22) | 9,085,327 | 41,479 | 9,126,806 | 0 | 771,645 | 1,447,681 |
| | | エ 流域下水道建設費負担金(千円) | (23) | 0 | 0 | 0 | 0 | 0 | 0 |
| | | オ その他(千円) | (24) | 32,030,226 | 387,044 | 32,417,270 | 25,037,868 | 16,186,416 | 10,785,704 |
| | 総 事 業 費 の 使 途 内 訳 | ア 管渠費(千円) | (25) | 200,208,834 | 0 | 200,208,834 | 67,658,425 | 35,707,028 | 28,621,762 |
| | | イ ポンプ場費(千円) | (26) | 311,374 | 0 | 311,374 | 4,365,017 | 270,935 | 1,476,523 |
| | | ウ 処理場費(千円) | (27) | 35,796,474 | 996,730 | 36,793,204 | 15,570,853 | 0 | 12,702,152 |
| | | エ 流域下水道建設費負担金(千円) | (28) | 31,808,275 | 0 | 31,808,275 | 9,663,964 | 4,104,061 | 1,667,983 |
| | | オ その他(千円) | (29) | 425,269 | 0 | 425,269 | 3,318,926 | 211,482 | 0 |
| | (2) 補助対象事業費(千円) | | (30) | 121,058,087 | 394,272 | 121,452,359 | 40,573,949 | 14,323,415 | 14,880,993 |
| | 9. 管 渠 | (1) 下水管布設延長(km) | | (31) | 2,217 | 0 | 2,217 | 495 | 314 |
| 種 別 延 長 | | ア 汚水管(km) | (32) | 1,730 | 0 | 1,730 | 112 | 16 | 45 |
| | | イ 雨水管(km) | (33) | 374 | 0 | 374 | 40 | 16 | 52 |
| | | ウ 合流管(km) | (34) | 113 | 0 | 113 | 343 | 282 | 358 |
| 同 未 上 の 供 用 | | エ 汚水管(km) | (35) | 1 | 0 | 1 | 0 | 0 | 0 |
| | | オ 雨水管(km) | (36) | 0 | 0 | 0 | 0 | 0 | 0 |
| | | カ 合流管(km) | (37) | 0 | 0 | 0 | 0 | 0 | 0 |

令和元年度 公営企業（法非適用） 下水道事業
10表 施設及び業務概況に関する調

| 項 目 | | 行 | 列 番 号 | 青梅市 (公共) | 青梅市 (特排) | 青梅市 計 | 府中市 | 昭島市 | 調布市 |
|---------------------|--------------------------------|-----------------|-------------|-------------|-------------|------------|------------|------------|------------|
| 1. 建設事業開始 年 月 日 | M. 明治 | 01 | (1) | S48.2.12 | H27.6.5 | | S39.10.23 | S48.2.12 | S43.2.21 |
| | T. 大正 | | | | | | | | |
| | S. 昭和 | | | | | | | | |
| | H. 平成 | | | | | | | | |
| | R. 令和 | | | | | | | | |
| 2. 供用開始年月日 | T. 大正 | | (2) | S53.5.20 | H27.8.3 | | S48.4.23 | S53.6.1 | S47.6.1 |
| | S. 昭和 | | | | | | | | |
| | H. 平成 | | | | | | | | |
| | R. 令和 | | | | | | | | |
| 3. 特別会計設置 年 月 日 | S. 昭和 | | (3) | S47.4.1 | S47.4.1 | | S39.4.1 | S47.4.1 | S44.4.1 |
| | H. 平成 | | | | | | | | |
| | R. 令和 | | | | | | | | |
| 4. 下水道事業実施状況 | | | (4) | 2 | 2 | | 1 | 1 | 1 |
| | | | (5) | | | | | | |
| | | | (6) | | | | | | |
| 7. 普 及 状 況 | (1) 行政区域内人口(人) | | (7) | 132,593 | 132,593 | | 260,382 | 113,610 | 237,506 |
| | (2) 市街地人口(人) | | (8) | 103,633 | 103,633 | | 260,382 | 111,491 | 237,506 |
| | (3) 全体計画人口(人) | | (9) | 131,900 | 2,250 | 134,150 | 255,600 | 102,600 | 214,100 |
| | (4) 現在排水区域内人口(人) | | (10) | 129,885 | 670 | 130,555 | 260,382 | 113,530 | 237,506 |
| | (5) 現在処理区域内人口(人) | | (11) | 129,885 | 670 | 130,555 | 260,382 | 113,530 | 237,506 |
| | (6) 現在水洗便所設置済人口(人) | | (12) | 128,551 | 662 | 129,213 | 260,329 | 112,839 | 237,441 |
| | (7) 行政区域面積(ha) | | (13) | 10,331 | 10,331 | | 2,943 | 1,734 | 2,158 |
| | (8) 市街地面積(ha) | | (14) | 1,750 | 1,750 | | 2,725 | 1,471 | 2,158 |
| | (9) 全体計画面積(ha) | | (15) | 2,668 | 29 | 2,697 | 2,725 | 1,507 | 2,037 |
| | (10) 現在排水区域面積(ha) | | (16) | 2,172 | 11 | 2,183 | 2,725 | 1,440 | 1,955 |
| | (11) 現在処理区域面積(ha) | | (17) | 2,172 | 11 | 2,183 | 2,725 | 1,440 | 1,955 |
| | | | (18) | | | | | | |
| 8. 事 業 費 | (1) 総事業費(千円) | | (19) | 90,402,894 | 442,424 | 90,845,318 | 99,269,435 | 48,743,848 | 65,398,271 |
| | 同 ア 国库補助金(千円) (含むNTT無利子貸付金) | | (20) | 9,280,969 | 58,613 | 9,339,582 | 9,402,699 | 9,526,845 | 7,061,720 |
| | イ 地方債(千円) | | (21) | 60,991,500 | 159,900 | 61,151,400 | 32,373,100 | 28,413,500 | 39,836,800 |
| | ウ 受益者負担金(千円) | | (22) | 2,398,600 | 13,581 | 2,412,181 | 1,429,272 | 756,625 | 3,059,528 |
| | エ 流域下水道建設費負担金(千円) | | (23) | 0 | 0 | 0 | 0 | 0 | 0 |
| | オ その他(千円) | | (24) | 17,731,825 | 210,330 | 17,942,155 | 56,064,364 | 10,046,878 | 15,440,223 |
| | 総事業費の 使途内訳 | | (25) | 65,410,647 | 0 | 65,410,647 | 90,575,946 | 42,785,091 | 60,376,371 |
| | イ ポンプ場費(千円) | | (26) | 13,899,595 | 0 | 13,899,595 | 0 | 850,447 | 1,003,357 |
| | ウ 処理場費(千円) | | (27) | 0 | 442,424 | 442,424 | 0 | 0 | 0 |
| | エ 流域下水道建設費負担金(千円) | | (28) | 10,630,340 | 0 | 10,630,340 | 8,693,489 | 5,107,110 | 4,018,543 |
| | オ その他(千円) | | (29) | 462,312 | 0 | 462,312 | 0 | 1,200 | 0 |
| | (2) 補助対象事業費(千円) | | (30) | 22,774,414 | 137,246 | 22,911,660 | 18,451,933 | 18,153,958 | 9,176,745 |
| | 9. 管 渠 | (1) 下水管布設延長(km) | | (31) | 639 | 0 | 639 | 592 | 307 |
| 種別延長 | | ア 汚水管(km) | (32) | 562 | 0 | 562 | 72 | 267 | 24 |
| | | イ 雨水管(km) | (33) | 77 | 0 | 77 | 44 | 40 | 15 |
| | | ウ 合流管(km) | (34) | 0 | 0 | 0 | 476 | 0 | 514 |
| 同未上の 供用 | | エ 汚水管(km) | (35) | 0 | 0 | 0 | 0 | 0 | 0 |
| | | オ 雨水管(km) | (36) | 0 | 0 | 0 | 0 | 0 | 0 |
| | | カ 合流管(km) | (37) | 0 | 0 | 0 | 0 | 0 | 0 |

令和元年度 公営企業（法非適用） 下水道事業
10表 施設及び業務概況に関する調

| 項 目 | | 行 | 列 番 号 | 町田市 | 小金井市 | 日野市 | 東村山市 | 国分寺市 | 国立市 |
|---------------------|--------------------------------|-----------------|-------------|-------------|------------|------------|------------|------------|------------|
| 1. 建設事業開始 年 月 日 | M. 明治 | 01 | (1) | S38.4.1 | S44.4.1 | S33.2.18 | S50.2.7 | S47.2.17 | S46.2.2 |
| | T. 大正 | | | | | | | | |
| | S. 昭和 | | | | | | | | |
| | H. 平成 | | | | | | | | |
| | R. 令和 | | | | | | | | |
| 2. 供用開始年月日 | T. 大正 | | (2) | S42.12.25 | S48.6.1 | S33.10.15 | S54.9.1 | S51.4.1 | S54.8.1 |
| | S. 昭和 | | | | | | | | |
| | H. 平成 | | | | | | | | |
| | R. 令和 | | | | | | | | |
| 3. 特別会計設置 年 月 日 | S. 昭和 | | (3) | S38.4.1 | S45.2.5 | S32.4.1 | S51.3.18 | S47.4.1 | S45.11.14 |
| | H. 平成 | | | | | | | | |
| | R. 令和 | | | | | | | | |
| 4. 下水道事業実施状況 | | | (4) | 1 | 1 | 1 | 1 | 1 | 1 |
| | | | (5) | | | | | | |
| | | | (6) | | | | | | |
| 7. 普 及 状 況 | (1) 行政区域内人口(人) | | (7) | 428,851 | 122,542 | 186,731 | 151,233 | 125,881 | 76,282 |
| | (2) 市街地人口(人) | | (8) | 406,307 | 122,542 | 185,424 | 151,233 | 125,881 | 71,014 |
| | (3) 全体計画人口(人) | | (9) | 426,900 | 108,600 | 178,200 | 138,000 | 119,400 | 70,500 |
| | (4) 現在排水区域内人口(人) | | (10) | 423,750 | 122,542 | 179,150 | 151,233 | 125,878 | 76,282 |
| | (5) 現在処理区域内人口(人) | | (11) | 423,750 | 122,542 | 179,150 | 151,233 | 125,878 | 76,282 |
| | (6) 現在水洗便所設置済人口(人) | | (12) | 420,840 | 122,521 | 176,216 | 149,981 | 125,035 | 76,167 |
| | (7) 行政区域面積(ha) | | (13) | 7,155 | 1,130 | 2,755 | 1,717 | 1,148 | 815 |
| | (8) 市街地面積(ha) | | (14) | 4,561 | 1,130 | 2,460 | 1,696 | 1,148 | 672 |
| | (9) 全体計画面積(ha) | | (15) | 7,082 | 1,133 | 2,397 | 1,696 | 1,148 | 792 |
| | (10) 現在排水区域面積(ha) | | (16) | 5,012 | 1,133 | 2,256 | 1,696 | 1,142 | 792 |
| | (11) 現在処理区域面積(ha) | | (17) | 5,012 | 1,133 | 2,256 | 1,696 | 1,142 | 792 |
| | | | (18) | | | | | | |
| 8. 事 業 費 | (1) 総事業費(千円) | | (19) | 252,906,157 | 24,038,862 | 94,847,637 | 65,108,469 | 73,558,610 | 44,687,192 |
| | 同 ア 国庫補助金(千円) (含むNTT無利子貸付金) | | (20) | 60,983,501 | 4,637,851 | 16,163,508 | 7,300,440 | 7,526,770 | 5,026,610 |
| | イ 地方債(千円) | | (21) | 105,106,420 | 14,526,200 | 54,021,400 | 45,291,840 | 51,057,500 | 30,830,700 |
| | ウ 受益者負担金(千円) | | (22) | 4,652,476 | 962,978 | 0 | 3,527,322 | 3,102,246 | 939,633 |
| | エ 流域下水道建設費負担金(千円) | | (23) | 0 | 0 | 0 | 0 | 0 | 0 |
| | オ その他(千円) | | (24) | 82,163,760 | 3,911,833 | 24,662,729 | 8,988,867 | 11,872,094 | 7,890,249 |
| | 総事業費の 使途内訳 | | (25) | 175,757,464 | 20,117,996 | 77,721,465 | 56,242,269 | 66,586,033 | 35,045,564 |
| | イ ポンプ場費(千円) | | (26) | 198,228 | 0 | 0 | 540,555 | 0 | 980,972 |
| | ウ 処理場費(千円) | | (27) | 72,336,255 | 0 | 750,102 | 0 | 0 | 126,592 |
| | エ 流域下水道建設費負担金(千円) | | (28) | 282,010 | 3,762,945 | 15,576,225 | 7,733,567 | 6,403,521 | 8,534,064 |
| | オ その他(千円) | | (29) | 4,332,200 | 157,921 | 799,845 | 592,078 | 569,056 | 0 |
| | (2) 補助対象事業費(千円) | | (30) | 111,693,145 | 9,954,536 | 35,705,373 | 14,563,923 | 16,159,931 | 12,502,969 |
| | 9. 管 渠 | (1) 下水管布設延長(km) | | (31) | 1,656 | 249 | 509 | 361 | 326 |
| 種別延長 | | ア 汚水管(km) | (32) | 1,309 | 21 | 480 | 345 | 0 | 22 |
| | | イ 雨水管(km) | (33) | 347 | 15 | 29 | 6 | 0 | 17 |
| | | ウ 合流管(km) | (34) | 0 | 213 | 0 | 10 | 326 | 183 |
| 同未上の 供用 | | エ 汚水管(km) | (35) | 0 | 0 | 0 | 0 | 0 | 0 |
| | | オ 雨水管(km) | (36) | 0 | 0 | 0 | 0 | 0 | 0 |
| | | カ 合流管(km) | (37) | 0 | 0 | 0 | 0 | 0 | 0 |

令和元年度 公営企業（法非適用） 下水道事業
10表 施設及び業務概況に関する調

| 項 目 | | 行 | 列 番 号 | 狛江市 | 東大和市 | 東久留米市 | 武蔵村山市 | 羽村市 | あきる野市 |
|----------------------------|--------------------|------------------------------|-------------|------------|------------|------------|------------|------------|------------|
| 1. 建設事業開始 年 月 日 | M. 明 治 | 0 1 | (1) | S44. 5. 20 | S51. 2. 12 | S40. 1. 30 | S49. 10. 1 | S48. 4. 1 | S60. 4. 1 |
| | T. 大 正 | | | | | | | | |
| | S. 昭 和 | | | | | | | | |
| | H. 平 成 | | | | | | | | |
| | R. 令 和 | | | | | | | | |
| 2. 供用開始年月日 | T. 大 正 | | (2) | S47. 8. 1 | S60. 6. 15 | S43. 6. 1 | S54. 6. 1 | S53. 6. 1 | H4. 11. 16 |
| | S. 昭 和 | | | | | | | | |
| | H. 平 成 | | | | | | | | |
| | R. 令 和 | | | | | | | | |
| 3. 特別会計設置 年 月 日 | S. 昭 和 | | (3) | S45. 3. 31 | S50. 7. 1 | S39. 8. 26 | S49. 4. 1 | S48. 4. 1 | S58. 4. 1 |
| | H. 平 成 | | | | | | | | |
| | R. 令 和 | | | | | | | | |
| 4. 下水道事業実施状況 | | | (4) | 1 | 1 | 1 | 1 | 1 | 1 |
| | | | (5) | | | | | | |
| | | | (6) | | | | | | |
| 7. 普 及 状 況 | (1) 行政区域内人口(人) | | (7) | 83,503 | 85,266 | 116,807 | 72,277 | 55,091 | 80,575 |
| | (2) 市街地人口(人) | | (8) | 83,503 | 85,176 | 116,807 | 67,596 | 54,135 | 68,271 |
| | (3) 全体計画人口(人) | | (9) | 76,000 | 74,800 | 109,100 | 63,700 | 55,300 | 74,800 |
| | (4) 現在排水区域内人口(人) | | (10) | 83,503 | 85,257 | 116,807 | 72,269 | 54,888 | 75,444 |
| | (5) 現在処理区域内人口(人) | | (11) | 83,503 | 85,257 | 116,807 | 72,269 | 54,888 | 75,444 |
| | (6) 現在水洗便所設置済人口(人) | | (12) | 83,503 | 84,541 | 116,445 | 71,988 | 54,861 | 73,781 |
| | (7) 行政区域面積(ha) | | (13) | 639 | 1,342 | 1,288 | 1,532 | 990 | 7,334 |
| | (8) 市街地面積(ha) | | (14) | 582 | 989 | 1,288 | 958 | 883 | 1,198 |
| | (9) 全体計画面積(ha) | | (15) | 582 | 1,009 | 1,292 | 1,522 | 905 | 2,182 |
| | (10) 現在排水区域面積(ha) | | (16) | 582 | 989 | 1,292 | 1,164 | 795 | 1,271 |
| | (11) 現在処理区域面積(ha) | | (17) | 582 | 989 | 1,292 | 1,164 | 795 | 1,271 |
| | | | (18) | | | | | | |
| 8. 事 業 費 | (1) 総事業費(千円) | | (19) | 26,439,919 | 34,883,272 | 49,789,300 | 26,981,966 | 29,204,523 | 71,834,131 |
| | 同 上 財 源 | ア 国庫補助金(千円) (含むNTT無利子貸付金) | (20) | 2,846,876 | 3,558,732 | 7,039,921 | 2,918,428 | 2,382,340 | 8,728,229 |
| | | イ 地方債(千円) | (21) | 16,536,400 | 24,705,100 | 33,270,020 | 16,583,200 | 20,846,500 | 36,755,900 |
| | | ウ 受益者負担金(千円) | (22) | 858,518 | 1,285,808 | 0 | 1,651,381 | 0 | 0 |
| | | エ 流域下水道建設費負担金(千円) | (23) | 0 | 0 | 0 | 0 | 0 | 0 |
| | | オ その他(千円) | (24) | 6,198,125 | 5,333,632 | 9,479,359 | 5,828,957 | 5,975,683 | 26,350,002 |
| | | ア 管渠費(千円) | (25) | 24,704,514 | 31,087,030 | 40,438,682 | 22,850,757 | 22,432,184 | 53,973,220 |
| | イ ポンプ場費(千円) | (26) | 87,266 | 0 | 758,505 | 0 | 0 | 0 | |
| | ウ 処理場費(千円) | (27) | 0 | 0 | 878,363 | 0 | 0 | 0 | |
| | エ 流域下水道建設費負担金(千円) | (28) | 1,648,139 | 3,796,242 | 7,713,750 | 4,029,043 | 6,733,555 | 7,255,955 | |
| | オ その他(千円) | (29) | 0 | 0 | 0 | 102,166 | 38,784 | 10,604,956 | |
| | (2) 補助対象事業費(千円) | (30) | 5,968,529 | 6,852,246 | 16,476,654 | 5,531,595 | 5,272,042 | 18,456,185 | |
| | 9. 管 渠 | (1) 下水管布設延長(km) | | (31) | 229 | 241 | 332 | 274 | 251 |
| 種 別 延 長 | | ア 汚水管(km) | (32) | 57 | 241 | 305 | 266 | 185 | 365 |
| | | イ 雨水管(km) | (33) | 43 | 0 | 27 | 8 | 66 | 0 |
| | | ウ 合流管(km) | (34) | 129 | 0 | 0 | 0 | 0 | 0 |
| 同 未 上 の 供 用 | | エ 汚水管(km) | (35) | 0 | 0 | 0 | 0 | 0 | 1 |
| | | オ 雨水管(km) | (36) | 0 | 0 | 0 | 8 | 0 | 0 |
| | | カ 合流管(km) | (37) | 0 | 0 | 0 | 0 | 0 | 0 |

令和元年度 公営企業（法非適用） 下水道事業
10表 施設及び業務概況に関する調

| 項 目 | | 行 | 列 番 号 | 瑞穂町 | 日の出町 | 檜原村 (特環) | 奥多摩町 (特環) | 奥多摩町 (特排) | 奥多摩町 計 |
|---------------------|--------------------------------|-----------------|-------------|------------|------------|-------------|--------------|--------------|------------|
| 1. 建設事業開始 年 月 日 | M. 明治 | 01 | (1) | S49.12.25 | S60.7.4 | H12.8.30 | H5.9.1 | H16.4.1 | |
| | T. 大正 | | | | | | | | |
| | S. 昭和 | | | | | | | | |
| | H. 平成 | | | | | | | | |
| | R. 令和 | | | | | | | | |
| 2. 供用開始年月日 | T. 大正 | | (2) | S54.8.1 | H4.11.16 | H18.7.1 | H10.7.1 | H16.10.1 | |
| | S. 昭和 | | | | | | | | |
| | H. 平成 | | | | | | | | |
| | R. 令和 | | | | | | | | |
| 3. 特別会計設置 年 月 日 | S. 昭和 | | (3) | S50.4.1 | S58.4.1 | H11.4.1 | H4.4.1 | H4.4.1 | |
| | H. 平成 | | | | | | | | |
| | R. 令和 | | | | | | | | |
| 4. 下水道事業実施状況 | | | (4) | 1 | 1 | 1 | 2 | 2 | |
| | | | (5) | | | | | | |
| | | | (6) | | | | | | |
| 7. 普 及 状 況 | (1) 行政区域内人口(人) | | (7) | 32,692 | 16,647 | 2,125 | 5,038 | 5,038 | |
| | (2) 市街地人口(人) | | (8) | 22,625 | 8,373 | 0 | 0 | 0 | |
| | (3) 全体計画人口(人) | | (9) | 32,800 | 14,100 | 2,070 | 14,960 | 330 | 15,290 |
| | (4) 現在排水区域内人口(人) | | (10) | 32,078 | 16,642 | 1,903 | 4,597 | 441 | 5,038 |
| | (5) 現在処理区域内人口(人) | | (11) | 32,078 | 16,642 | 1,903 | 4,597 | 441 | 5,038 |
| | (6) 現在水洗便所設置済人口(人) | | (12) | 31,560 | 16,226 | 1,669 | 4,123 | 345 | 4,468 |
| | (7) 行政区域面積(ha) | | (13) | 1,685 | 2,807 | 10,541 | 22,553 | 22,553 | |
| | (8) 市街地面積(ha) | | (14) | 634 | 159 | 0 | 0 | 0 | |
| | (9) 全体計画面積(ha) | | (15) | 1,568 | 872 | 102 | 199 | 25 | 224 |
| | (10) 現在排水区域面積(ha) | | (16) | 795 | 527 | 99 | 199 | 25 | 224 |
| | (11) 現在処理区域面積(ha) | | (17) | 795 | 527 | 99 | 199 | 25 | 224 |
| | | | (18) | | | | | | |
| 8. 事 業 費 | (1) 総事業費(千円) | | (19) | 21,357,237 | 22,451,485 | 6,426,883 | 12,581,803 | 277,551 | 12,859,354 |
| | 同 ア 国库補助金(千円) (含むNTT無利子貸付金) | | (20) | 3,303,670 | 5,307,471 | 1,689,824 | 4,518,662 | 60,819 | 4,579,481 |
| | イ 地方債(千円) | | (21) | 8,948,400 | 11,384,800 | 3,031,700 | 5,942,500 | 153,800 | 6,096,300 |
| | ウ 受益者負担金(千円) | | (22) | 1,079,989 | 0 | 48,000 | 0 | 0 | 0 |
| | エ 流域下水道建設費負担金(千円) | | (23) | 0 | 0 | 0 | 0 | 0 | 0 |
| | オ その他(千円) | | (24) | 8,025,178 | 5,759,214 | 1,657,359 | 2,120,641 | 62,932 | 2,183,573 |
| | 総事業費の 使途内訳 | | (25) | 19,243,527 | 20,677,418 | 5,832,101 | 9,737,518 | 0 | 9,737,518 |
| | イ ポンプ場費(千円) | | (26) | 451,786 | 0 | 0 | 0 | 0 | 0 |
| | ウ 処理場費(千円) | | (27) | 0 | 0 | 0 | 1,397,108 | 277,551 | 1,674,659 |
| | エ 流域下水道建設費負担金(千円) | | (28) | 1,661,924 | 1,717,906 | 594,782 | 750,378 | 0 | 750,378 |
| | オ その他(千円) | | (29) | 0 | 56,161 | 0 | 696,799 | 0 | 696,799 |
| | (2) 補助対象事業費(千円) | | (30) | 5,990,526 | 9,856,156 | 3,379,596 | 9,208,846 | 213,059 | 9,421,905 |
| | 9. 管 渠 | (1) 下水管布設延長(km) | | (31) | 214 | 123 | 45 | 96 | 0 |
| 種別延長 | | ア 汚水管(km) | (32) | 179 | 123 | 45 | 96 | 0 | 96 |
| | | イ 雨水管(km) | (33) | 35 | 0 | 0 | 0 | 0 | 0 |
| | | ウ 合流管(km) | (34) | 0 | 0 | 0 | 0 | 0 | 0 |
| 同未上の 供用 | | エ 汚水管(km) | (35) | 0 | 0 | 1 | 0 | 0 | 0 |
| | | オ 雨水管(km) | (36) | 0 | 0 | 0 | 0 | 0 | 0 |
| | | カ 合流管(km) | (37) | 0 | 0 | 0 | 0 | 0 | 0 |

令和元年度 公営企業（法非適用） 下水道事業
10表 施設及び業務概況に関する調

| 項 目 | | 行 | 列 番 号 | 利島村 (個排) | 新島村 (特環) | 新島村 (漁集) | 新島村 計 |
|----------------------------|--------------------|------------------------------|-------------|-------------|-------------|-------------|-----------|
| 1. 建設事業開始 年 月 日 | M. 明 治 | 0 1 | (1) | H9. 2. 22 | H10. 8. 12 | H10. 1. 12 | |
| | T. 大 正 | | | | | | |
| | S. 昭 和 | | | | | | |
| | H. 平 成 | | | | | | |
| | R. 令 和 | | | | | | |
| 2. 供用開始年月日 | T. 大 正 | | (2) | H9. 4. 1 | H19. 4. 1 | H13. 11. 16 | |
| | S. 昭 和 | | | | | | |
| | H. 平 成 | | | | | | |
| | R. 令 和 | | | | | | |
| 3. 特別会計設置 年 月 日 | S. 昭 和 | | (3) | H8. 10. 15 | H9. 4. 1 | H9. 4. 1 | |
| | H. 平 成 | | | | | | |
| | R. 令 和 | | | | | | |
| 4. 下水道事業実施状況 | | | (4) | 1 | 2 | 2 | |
| | | | (5) | | | | |
| | | | (6) | | | | |
| 7. 普 及 状 況 | (1) 行政区域内人口(人) | | (7) | 290 | 2,636 | 2,636 | |
| | (2) 市街地人口(人) | | (8) | 0 | 0 | 0 | |
| | (3) 全体計画人口(人) | | (9) | 450 | 6,070 | 830 | 6,900 |
| | (4) 現在排水区域内人口(人) | | (10) | 290 | 1,714 | 292 | 2,006 |
| | (5) 現在処理区域内人口(人) | | (11) | 290 | 1,714 | 292 | 2,006 |
| | (6) 現在水洗便所設置済人口(人) | | (12) | 143 | 1,229 | 291 | 1,520 |
| | (7) 行政区域面積(ha) | | (13) | 412 | 2,783 | 2,783 | |
| | (8) 市街地面積(ha) | | (14) | 0 | 0 | 0 | |
| | (9) 全体計画面積(ha) | | (15) | 412 | 122 | 14 | 136 |
| | (10) 現在排水区域面積(ha) | | (16) | 412 | 84 | 14 | 98 |
| | (11) 現在処理区域面積(ha) | | (17) | 412 | 84 | 14 | 98 |
| | | | (18) | | | | |
| 8. 事 業 費 | (1) 総事業費(千円) | | (19) | 345,100 | 4,811,079 | 741,643 | 5,552,722 |
| | 同 上 財 源 | ア 国庫補助金(千円) (含むNTT無利子貸付金) | (20) | 0 | 2,151,446 | 497,925 | 2,649,371 |
| | | イ 地方債(千円) | (21) | 142,000 | 1,685,400 | 123,000 | 1,808,400 |
| | | ウ 受益者負担金(千円) | (22) | 30,093 | 0 | 0 | 0 |
| | | エ 流域下水道建設費負担金(千円) | (23) | 0 | 0 | 0 | 0 |
| | | オ その他(千円) | (24) | 173,007 | 974,233 | 120,718 | 1,094,951 |
| | | ア 管渠費(千円) | (25) | 0 | 2,855,598 | 304,310 | 3,159,908 |
| | イ ポンプ場費(千円) | (26) | 0 | 721,340 | 0 | 721,340 | |
| | ウ 処理場費(千円) | (27) | 305,939 | 1,234,141 | 363,531 | 1,597,672 | |
| | エ 流域下水道建設費負担金(千円) | (28) | 0 | 0 | 0 | 0 | |
| | オ その他(千円) | (29) | 39,161 | 0 | 73,802 | 73,802 | |
| | (2) 補助対象事業費(千円) | | (30) | 0 | 4,142,302 | 663,900 | 4,806,202 |
| | 9. 管 渠 | (1) 下水管布設延長(km) | | (31) | 0 | 20 | 3 |
| 種 別 延 長 | | ア 汚水管(km) | (32) | 0 | 20 | 3 | 23 |
| | | イ 雨水管(km) | (33) | 0 | 0 | 0 | 0 |
| | | ウ 合流管(km) | (34) | 0 | 0 | 0 | 0 |
| 同 未 上 の 供 用 | | エ 汚水管(km) | (35) | 0 | 0 | 0 | 0 |
| | | オ 雨水管(km) | (36) | 0 | 0 | 0 | 0 |
| | | カ 合流管(km) | (37) | 0 | 0 | 0 | 0 |

令和元年度 公営企業（法非適用） 下水道事業
10表 施設及び業務概況に関する調

| 項 目 | | 行 | 列 番 号 | 神津島村 (農集) | 八丈町 (特排) | 青ヶ島村 (特排) | 小笠原村 (特排) | |
|---------------------|--------------------|------------------------------|-------------|--------------|-------------|--------------|--------------|---|
| 1. 建設事業開始 年 月 日 | M. 明 治 | 0 1 | (1) | H8. 10. 9 | H24. 4. 1 | H14. 9. 12 | H16. 4. 1 | |
| | T. 大 正 | | | | | | | |
| | S. 昭 和 | | | | | | | |
| | H. 平 成 | | | | | | | |
| | R. 令 和 | | | | | | | |
| 2. 供用開始年月日 | T. 大 正 | | (2) | H15. 4. 1 | H24. 5. 1 | H15. 4. 1 | H17. 5. 16 | |
| | S. 昭 和 | | | | | | | |
| | H. 平 成 | | | | | | | |
| | R. 令 和 | | | | | | | |
| 3. 特別会計設置 年 月 日 | S. 昭 和 | | (3) | H8. 4. 1 | H24. 4. 1 | H14. 9. 12 | H16. 4. 1 | |
| | H. 平 成 | | | | | | | |
| | R. 令 和 | | | | | | | |
| 4. 下水道事業実施状況 | | | (4) | 1 | 1 | 1 | 1 | |
| | | | (5) | | | | | |
| | | | (6) | | | | | |
| 7. 普 及 状 況 | (1) 行政区域内人口(人) | | (7) | 1,874 | 7,277 | 153 | 2,569 | |
| | (2) 市街地人口(人) | | (8) | 0 | 0 | 0 | 0 | |
| | (3) 全体計画人口(人) | | (9) | 6,570 | 3,498 | 210 | 215 | |
| | (4) 現在排水区域内人口(人) | | (10) | 1,801 | 654 | 153 | 215 | |
| | (5) 現在処理区域内人口(人) | | (11) | 1,801 | 654 | 153 | 215 | |
| | (6) 現在水洗便所設置済人口(人) | | (12) | 1,501 | 654 | 153 | 215 | |
| | (7) 行政区域面積(ha) | | (13) | 1,858 | 7,223 | 596 | 10,678 | |
| | (8) 市街地面積(ha) | | (14) | 0 | 0 | 0 | 0 | |
| | (9) 全体計画面積(ha) | | (15) | 41 | 6,911 | 45 | 4,350 | |
| | (10) 現在排水区域面積(ha) | | (16) | 41 | 6,911 | 45 | 4,350 | |
| | (11) 現在処理区域面積(ha) | | (17) | 41 | 6,911 | 45 | 4,350 | |
| | | | (18) | | | | | |
| 8. 事 業 費 | (1) 総事業費(千円) | | (19) | 2,971,705 | 367,639 | 311,542 | 292,027 | |
| | 同 上 財 源 | ア 国庫補助金(千円) (含むNTT無利子貸付金) | (20) | 2,140,065 | 155,534 | 37,857 | 116,310 | |
| | | イ 地方債(千円) | (21) | 529,900 | 113,700 | 124,700 | 103,000 | |
| | | ウ 受益者負担金(千円) | (22) | 0 | 26,261 | 0 | 0 | |
| | | エ 流域下水道建設費負担金(千円) | (23) | 0 | 0 | 0 | 0 | |
| | | オ その他(千円) | (24) | 301,740 | 72,144 | 148,985 | 72,717 | |
| | 総事業費の 使途内訳 | ア 管渠費(千円) | (25) | 1,323,606 | 0 | 0 | 0 | |
| | | イ ポンプ場費(千円) | (26) | 0 | 0 | 0 | 0 | |
| | | ウ 処理場費(千円) | (27) | 1,451,826 | 367,639 | 241,282 | 292,027 | |
| | | エ 流域下水道建設費負担金(千円) | (28) | 0 | 0 | 0 | 0 | |
| | | オ その他(千円) | (29) | 196,273 | 0 | 70,260 | 0 | |
| | (2) 補助対象事業費(千円) | | (30) | 2,867,009 | 285,320 | 75,714 | 232,620 | |
| | 9. 管 渠 | (1) 下水管布設延長(km) | | (31) | 14 | 0 | 0 | 0 |
| | | 種 別 延 長 | ア 汚水管(km) | (32) | 14 | 0 | 0 | 0 |
| イ 雨水管(km) | | | (33) | 0 | 0 | 0 | 0 | |
| ウ 合流管(km) | | | (34) | 0 | 0 | 0 | 0 | |
| 同未 上の 供 用 | | エ 汚水管(km) | (35) | 0 | 0 | 0 | 0 | |
| | | オ 雨水管(km) | (36) | 0 | 0 | 0 | 0 | |
| | | カ 合流管(km) | (37) | 0 | 0 | 0 | 0 | |

令和元年度 公営企業（法非適用） 下水道事業
10表 施設及び業務概況に関する調

| 項 目 | | 行 | 列 番 号 | 合計 (公共) | 合計 (特環) | 合計 (農集) | 合計 (漁集) | 合計 (特排) | 合計 (個排) | 市町村 合計 |
|---------------------|------------------------------|-----------------|-------------|---------------|------------|------------|------------|------------|------------|---------------|
| 1. 建設事業開始 年 月 日 | M. 明 治 | 0 1 | (1) | | | | | | | |
| | T. 大 正 | | | | | | | | | |
| | S. 昭 和 | | | | | | | | | |
| | H. 平 成 | | | | | | | | | |
| | R. 令 和 | | | | | | | | | |
| 2. 供用開始年月日 | T. 大 正 | | (2) | | | | | | | |
| | S. 昭 和 | | | | | | | | | |
| | H. 平 成 | | | | | | | | | |
| | R. 令 和 | | | | | | | | | |
| 3. 特別会計設置 年 月 日 | S. 昭 和 | | (3) | | | | | | | |
| | H. 平 成 | | | | | | | | | |
| | R. 令 和 | | | | | | | | | |
| 4. 下水道事業実施状況 | | | (4) | | | | | | | |
| | | | (5) | | | | | | | |
| | | | (6) | | | | | | | |
| 7. 普 及 状 況 | (1) 行政区域内人口(人) | | (7) | 3,461,283 | 9,799 | 1,874 | 2,636 | 709,252 | 290 | 4,185,134 |
| | (2) 市街地人口(人) | | (8) | 3,309,327 | 0 | 0 | 0 | 619,852 | 0 | 3,929,179 |
| | (3) 全体計画人口(人) | | (9) | 3,290,400 | 23,100 | 6,570 | 830 | 9,703 | 450 | 3,331,053 |
| | (4) 現在排水区域内人口(人) | | (10) | 3,436,196 | 8,214 | 1,801 | 292 | 3,721 | 290 | 3,450,514 |
| | (5) 現在処理区域内人口(人) | | (11) | 3,436,196 | 8,214 | 1,801 | 292 | 3,721 | 290 | 3,450,514 |
| | (6) 現在水洗便所設置済人口(人) | | (12) | 3,412,725 | 7,021 | 1,501 | 291 | 3,617 | 143 | 3,425,298 |
| | (7) 行政区域面積(ha) | | (13) | 73,325 | 35,877 | 1,858 | 2,783 | 70,019 | 412 | 184,274 |
| | (8) 市街地面積(ha) | | (14) | 37,726 | 0 | 0 | 0 | 8,022 | 0 | 45,748 |
| | (9) 全体計画面積(ha) | | (15) | 46,999 | 423 | 41 | 14 | 21,259 | 412 | 69,148 |
| | (10) 現在排水区域面積(ha) | | (16) | 41,068 | 382 | 41 | 14 | 16,726 | 412 | 58,643 |
| | (11) 現在処理区域面積(ha) | | (17) | 41,068 | 382 | 41 | 14 | 16,726 | 412 | 58,643 |
| | | | (18) | | | | | | | |
| 8. 事 業 費 | (1) 総事業費(千円) | | (19) | 1,595,792,545 | 23,819,765 | 2,971,705 | 741,643 | 2,687,913 | 345,100 | 1,626,358,671 |
| | ア 国庫補助金(千円) (含むNTT無利子貸付金) | | (20) | 256,209,938 | 8,359,932 | 2,140,065 | 497,925 | 602,540 | 0 | 267,810,400 |
| | イ 地方債(千円) | | (21) | 906,810,392 | 10,659,600 | 529,900 | 123,000 | 1,049,900 | 142,000 | 919,314,792 |
| | ウ 受益者負担金(千円) | | (22) | 37,009,029 | 48,000 | 0 | 0 | 81,321 | 30,093 | 37,168,443 |
| | エ 流域下水道建設費負担金(千円) | | (23) | 0 | 0 | 0 | 0 | 0 | 0 | 0 |
| | オ その他(千円) | | (24) | 395,763,186 | 4,752,233 | 301,740 | 120,718 | 954,152 | 173,007 | 402,065,036 |
| | ア 管渠費(千円) | | (25) | 1,258,222,227 | 18,425,217 | 1,323,606 | 304,310 | 0 | 0 | 1,278,275,360 |
| | イ ポンプ場費(千円) | | (26) | 25,194,560 | 721,340 | 0 | 0 | 0 | 0 | 25,915,900 |
| | ウ 処理場費(千円) | | (27) | 138,160,791 | 2,631,249 | 1,451,826 | 363,531 | 2,617,653 | 305,939 | 145,530,989 |
| | エ 流域下水道建設費負担金(千円) | | (28) | 152,542,611 | 1,345,160 | 0 | 0 | 0 | 0 | 153,887,771 |
| | オ その他(千円) | | (29) | 21,672,356 | 696,799 | 196,273 | 73,802 | 70,260 | 39,161 | 22,748,651 |
| | (2) 補助対象事業費(千円) | | (30) | 534,377,304 | 16,730,744 | 2,867,009 | 663,900 | 1,338,231 | 0 | 555,977,188 |
| | 9. 管 渠 | (1) 下水管布設延長(km) | | (31) | 10,924 | 161 | 14 | 3 | 0 | 0 |
| ア 汚水管(km) | | | (32) | 6,726 | 161 | 14 | 3 | 0 | 0 | 6,904 |
| イ 雨水管(km) | | | (33) | 1,251 | 0 | 0 | 0 | 0 | 0 | 1,251 |
| ウ 合流管(km) | | | (34) | 2,947 | 0 | 0 | 0 | 0 | 0 | 2,947 |
| エ 汚水管(km) | | | (35) | 2 | 1 | 0 | 0 | 0 | 0 | 3 |
| オ 雨水管(km) | | | (36) | 8 | 0 | 0 | 0 | 0 | 0 | 8 |
| カ 合流管(km) | | | (37) | 0 | 0 | 0 | 0 | 0 | 0 | 0 |

令和元年度 公営企業（法非適用） 下水道事業
10表 施設及び業務概況に関する調

| 項 目 | | 行 | 列 番 号 | 八王子市 (公共) | 八王子市 (特排) | 八王子市 計 | 立川市 | 武蔵野市 | 三鷹市 | |
|------------------------------------|-------------------------------|--------------------------|-------------|--------------|--------------|------------|------------|------------|------------|---------|
| 10. 処 理 場 | (1) 終末処理場数(箇所) | 0 | 1 | (38) | 1 | 409 | 410 | 1 | 0 | 1 |
| | 処理方法別 内訳 | ア 高度処理(箇所) | | (39) | 0 | 409 | 409 | 0 | 0 | 1 |
| | | イ 高級処理(箇所) | | (40) | 1 | 0 | 1 | 1 | 0 | 0 |
| | | ウ 中級処理(箇所) | | (41) | 0 | 0 | 0 | 0 | 0 | 0 |
| | | エ 簡易処理(箇所) | | (42) | 0 | 0 | 0 | 0 | 0 | 0 |
| | (2) 計画処理能力(m ³ /日) | | (43) | 31,300 | 873 | 32,173 | 77,500 | 0 | 30,000 | |
| | (3) 現在処理能力 | ア 晴天時(m ³ /日) | | (44) | 31,300 | 511 | 31,811 | 77,500 | 0 | 30,000 |
| | | イ 雨天時(m ³ /分) | | (45) | 276 | 0 | 276 | 204 | 0 | 94 |
| | (4) 現在最大処理水量 | ア 晴天時(m ³ /日) | | (46) | 44,730 | 0 | 44,730 | 71,865 | 30,458 | 29,727 |
| | | イ 雨天時(m ³ /分) | | (47) | 311 | 0 | 311 | 251 | 50 | 75 |
| (5) 現在晴天時平均処理水量(m ³ /日) | | (48) | 38,892 | 478 | 39,370 | 49,527 | 16,900 | 21,089 | | |
| (6) 年間総処理水量(m ³) | | (49) | 83,086,086 | 115,924 | 83,202,010 | 32,282,737 | 23,833,355 | 29,759,453 | | |
| 内訳 | ア 汚水処理水量(m ³) | | (50) | 70,852,472 | 115,924 | 70,968,396 | 26,629,833 | 16,874,501 | 22,720,140 | |
| | イ 雨水処理水量(m ³) | | (51) | 12,233,614 | 0 | 12,233,614 | 5,652,904 | 6,958,854 | 7,039,313 | |
| (7) 年間有収水量(m ³) | | (52) | 58,249,999 | 115,924 | 58,365,923 | 20,976,207 | 16,929,234 | 19,550,264 | | |
| (8) 汚泥処理能力 | ア 汚泥量(m ³ /日) | | (53) | 170 | 0 | 170 | 387 | 0 | 188 | |
| | イ 含水率(%) | | (54) | 97 | 0 | 97 | 78 | 0 | 97 | |
| (9) 年間総汚泥処分量(m ³) | | (55) | 68,393 | 812 | 69,205 | 141,627 | 0 | 49,009 | | |
| 11. ポ ン プ 場 | (1) ポンプ場数(箇所) | | (56) | 0 | 0 | 0 | 2 | 0 | 2 | |
| | (2) 排水能力 | ア 晴天時(m ³ /日) | | (57) | 0 | 0 | 0 | 6,336 | 0 | 21,600 |
| イ 雨天時(m ³ /分) | | | (58) | 0 | 0 | 0 | 212 | 0 | 45 | |
| 12. 職 員 数 | (1) 損益勘定所属職員(人) | | (59) | 20 | 2 | 22 | 31 | 15 | 15 | |
| | 内訳 | ア 管渠部門(人) | | (60) | 8 | 0 | 8 | 7 | 4 | 5 |
| | | イ ポンプ場部門(人) | 0 | 2 | (1) | 0 | 0 | 0 | 0 | 1 |
| | | ウ 処理場部門(人) | | (2) | 9 | 1 | 10 | 15 | 0 | 5 |
| | エ その他〔総務管理〕部門(人) | | (3) | 3 | 1 | 4 | 9 | 11 | 4 | |
| (2) 資本勘定所属職員(人) | | (4) | 16 | 1 | 17 | 12 | 7 | 6 | | |
| 計(人) | | (5) | 36 | 3 | 39 | 43 | 22 | 21 | | |
| 合流管比率(合流管/下水管布設延長) | | | | (6) | 0.051 | | 0.051 | 0.693 | 0.898 | 0.787 |
| 処理区域内人口密度 (処理区域人口/処理区域面積) | | | | (7) | 66.2 | | 66.2 | 84.8 | 137.5 | 114.8 |
| 処理開始年月日:T大正,S昭和,H平成,R令和 | | | | (8) | S44.7.1 | | | S42.10.1 | S45.1.1 | S43.7.1 |
| 処理開始年月日(処理区域別) | | | | (9) | H4.11.16 | | | S42.10.1 | S62.4.1 | S43.7.1 |
| 01行31列 のうち | 1年間の修繕・改良・更新管渠延長(km) | | | (10) | 5.32 | | 5.32 | 0.42 | 0.00 | 0.15 |
| | うち | 修繕延長(km) | | (11) | 0.00 | | 0.00 | 0.00 | 0.00 | 0.00 |
| | | 改良・更新延長(km) | | (12) | 5.32 | | 5.32 | 0.42 | 0.00 | 0.15 |

令和元年度 公営企業（法非適用） 下水道事業
10表 施設及び業務概況に関する調

| 項 目 | | 行 | 列 番 号 | 青梅市 (公共) | 青梅市 (特排) | 青梅市 計 | 府中市 | 昭島市 | 調布市 | |
|------------------------------|----------------------|-------------|-------------|-------------|-------------|------------|------------|------------|------------|---|
| 10. | (1) 終末処理場数(箇所) | 0 | 1 | (38) | 0 | 278 | 278 | 0 | 0 | 0 |
| | 処理方法別内訳 | ア 高度処理(箇所) | | (39) | 0 | 278 | 278 | 0 | 0 | 0 |
| | | イ 高級処理(箇所) | | (40) | 0 | 0 | 0 | 0 | 0 | 0 |
| | | ウ 中級処理(箇所) | | (41) | 0 | 0 | 0 | 0 | 0 | 0 |
| | | エ 簡易処理(箇所) | | (42) | 0 | 0 | 0 | 0 | 0 | 0 |
| | (2) 計画処理能力(m³/日) | | (43) | 0 | 940 | 940 | 0 | 0 | 0 | |
| | (3) 現在処理能力 | ア 晴天時(m³/日) | | (44) | 0 | 327 | 327 | 0 | 0 | 0 |
| | | イ 雨天時(m³/分) | | (45) | 0 | 0 | 0 | 0 | 0 | 0 |
| | (4) 現在最大処理水量 | ア 晴天時(m³/日) | | (46) | 0 | 0 | 0 | 0 | 0 | 0 |
| | | イ 雨天時(m³/分) | | (47) | 0 | 0 | 0 | 0 | 0 | 0 |
| (5) 現在晴天時平均処理水量(m³/日) | | (48) | 0 | 131 | 131 | 0 | 0 | 0 | | |
| (6) 年間総処理水量(m³) | | (49) | 17,177,143 | 48,102 | 17,225,245 | 29,046,319 | 16,570,206 | 40,131,380 | | |
| 内訳 | ア 汚水処理水量(m³) | | (50) | 17,177,143 | 48,102 | 17,225,245 | 20,731,355 | 16,570,206 | 30,283,951 | |
| | イ 雨水処理水量(m³) | | (51) | 0 | 0 | 0 | 8,314,964 | 0 | 9,847,429 | |
| (7) 年間有収水量(m³) | | (52) | 13,735,261 | 48,102 | 13,783,363 | 28,422,121 | 13,218,534 | 24,227,161 | | |
| (8) 汚泥処理能力 | ア 汚泥量(m³/日) | | (53) | 0 | 0 | 0 | 0 | 0 | 0 | |
| | イ 含水率(%) | | (54) | 0 | 0 | 0 | 0 | 0 | 0 | |
| (9) 年間総汚泥処分量(m³) | | (55) | 0 | 0 | 0 | 0 | 0 | 0 | | |
| 11. ポンプ場 | (1) ポンプ場数(箇所) | | (56) | 20 | 0 | 20 | 1 | 1 | 1 | |
| | (2) 排水能力 | ア 晴天時(m³/日) | (57) | 78,418 | 0 | 78,418 | 7,171 | 10,368 | 5,760 | |
| イ 雨天時(m³/分) | | (58) | 0 | 0 | 0 | 5 | 7 | 6 | | |
| 12. 職員数 | (1) 損益勘定所属職員(人) | | (59) | 14 | 0 | 14 | 10 | 7 | 12 | |
| | 内訳 | ア 管渠部門(人) | (60) | 6 | 0 | 6 | 5 | 0 | 5 | |
| | | イ ポンプ場部門(人) | 0 | 2 | 0 | 2 | 0 | 3 | 1 | |
| | | ウ 処理場部門(人) | (2) | 0 | 0 | 0 | 0 | 0 | 0 | |
| | エ その他〔総務〕部門(人) | (3) | 6 | 0 | 6 | 5 | 4 | 6 | | |
| (2) 資本勘定所属職員(人) | (4) | 9 | 5 | 14 | 6 | 5 | 5 | | | |
| 計(人) | (5) | 23 | 5 | 28 | 16 | 12 | 17 | | | |
| 合流管比率(合流管/下水管布設延長) | | (6) | 0.000 | | 0.000 | 0.804 | 0.000 | 0.929 | | |
| 処理区域内人口密度 (処理区域人口/処理区域面積) | | (7) | 59.8 | | 59.8 | 95.6 | 78.8 | 121.5 | | |
| 処理開始年月日:T大正,S昭和,H平成,R令和 | | (8) | S53.5.20 | | | S48.4.23 | S53.6.1 | S47.6.1 | | |
| 処理開始年月日(処理区域別) | | (9) | S53.5.20 | | | S48.4.23 | S53.6.1 | S47.6.1 | | |
| 01行31列のうち | 1年間の修繕・改良・更新管渠延長(km) | (10) | 0.16 | | 0.16 | 0.17 | 1.12 | 0.08 | | |
| | うち | 修繕延長(km) | (11) | 0.16 | | 0.16 | 0.03 | 0.00 | 0.03 | |
| | | 改良・更新延長(km) | (12) | 0.00 | | 0.00 | 0.14 | 1.12 | 0.05 | |

令和元年度 公営企業（法非適用） 下水道事業
10表 施設及び業務概況に関する調

| 項 目 | | 行 | 列 番 号 | 町田市 | 小金井市 | 日野市 | 東村山市 | 国分寺市 | 国立市 | |
|------------------------------------|-------------------------------|--------------------------|-------------|------------|------------|------------|------------|------------|-----------|---------|
| 10. 処 理 場 | (1) 終末処理場数(箇所) | 0 | 1 | (38) | 2 | 0 | 0 | 0 | 0 | |
| | 処理方法別内訳 | ア 高度処理(箇所) | | (39) | 0 | 0 | 0 | 0 | 0 | 0 |
| | | イ 高級処理(箇所) | | (40) | 2 | 0 | 0 | 0 | 0 | 0 |
| | | ウ 中級処理(箇所) | | (41) | 0 | 0 | 0 | 0 | 0 | 0 |
| | | エ 簡易処理(箇所) | | (42) | 0 | 0 | 0 | 0 | 0 | 0 |
| | (2) 計画処理能力(m ³ /日) | | (43) | 181,300 | 0 | 0 | 0 | 0 | 0 | |
| | (3) 現在処理能力 | ア 晴天時(m ³ /日) | | (44) | 170,500 | 0 | 0 | 0 | 0 | 0 |
| | | イ 雨天時(m ³ /分) | | (45) | 0 | 0 | 0 | 0 | 0 | 0 |
| | (4) 現在最大処理水量 | ア 晴天時(m ³ /日) | | (46) | 174,489 | 0 | 0 | 0 | 0 | 40,087 |
| | | イ 雨天時(m ³ /分) | | (47) | 0 | 0 | 0 | 0 | 0 | 107 |
| (5) 現在晴天時平均処理水量(m ³ /日) | | (48) | 118,260 | 0 | 0 | 0 | 0 | 23,284 | | |
| (6) 年間総処理水量(m ³) | | (49) | 46,018,488 | 19,457,649 | 20,658,287 | 18,169,809 | 17,790,715 | 10,778,195 | | |
| 内訳 | ア 汚水処理水量(m ³) | | (50) | 46,018,488 | 12,065,194 | 20,658,287 | 17,957,466 | 12,593,842 | 7,839,118 | |
| | イ 雨水処理水量(m ³) | | (51) | 0 | 7,392,455 | 0 | 212,343 | 5,196,873 | 2,939,077 | |
| (7) 年間有収水量(m ³) | | (52) | 41,336,840 | 11,997,980 | 17,315,659 | 14,893,971 | 12,593,842 | 7,839,118 | | |
| (8) 汚泥処理能力 | ア 汚泥量(m ³ /日) | | (53) | 2,046 | 0 | 0 | 0 | 0 | 0 | |
| | イ 含水率(%) | | (54) | 98 | 0 | 0 | 0 | 0 | 0 | |
| (9) 年間総汚泥処分量(m ³) | | (55) | 713,746 | 0 | 0 | 0 | 0 | 0 | | |
| 11. ポンプ場 | (1) ポンプ場数(箇所) | | (56) | 1 | 0 | 0 | 9 | 0 | 1 | |
| | (2) 排水能力 | ア 晴天時(m ³ /日) | (57) | 4,000 | 0 | 0 | 9,252 | 0 | 9,922 | |
| イ 雨天時(m ³ /分) | | (58) | 0 | 0 | 0 | 6 | 0 | 13 | | |
| 12. 職員数 | (1) 損益勘定所属職員(人) | | (59) | 79 | 8 | 5 | 6 | 11 | 6 | |
| | 内訳 | ア 管渠部門(人) | (60) | 23 | 5 | 3 | 2 | 3 | 2 | |
| | | イ ポンプ場部門(人) | 0 | 0 | 0 | 1 | 0 | 1 | | |
| | | ウ 処理場部門(人) | (2) | 30 | 0 | 0 | 0 | 0 | 0 | |
| | エ その他〔総務管理〕部門(人) | (3) | 26 | 3 | 2 | 3 | 8 | 3 | | |
| (2) 資本勘定所属職員(人) | (4) | 13 | 3 | 5 | 0 | 3 | 2 | | | |
| 計(人) | (5) | 92 | 11 | 10 | 6 | 14 | 8 | | | |
| 合流管比率(合流管/下水管布設延長) | | | | (6) | 0.000 | 0.855 | 0.000 | 0.028 | 1.000 | 0.824 |
| 処理区域内人口密度 (処理区域人口/処理区域面積) | | | | (7) | 84.5 | 108.2 | 79.4 | 89.2 | 110.2 | 96.3 |
| 処理開始年月日:T大正,S昭和,H平成,R令和 | | | | (8) | S42.12.25 | S48.6.1 | S33.10.15 | S54.9.1 | S51.4.1 | S54.8.1 |
| 処理開始年月日(処理区域別) | | | | (9) | S52.10.1 | S48.6.1 | H4.11.1 | S58.3.1 | S51.4.1 | H1.4.1 |
| 01行31列のうち | 1年間の修繕・改良・更新管渠延長(km) | | (10) | 0.60 | 0.00 | 1.23 | 0.00 | 0.00 | 0.00 | |
| | うち | 修繕延長(km) | (11) | 0.00 | 0.00 | 0.00 | 0.00 | 0.00 | 0.00 | |
| | | 改良・更新延長(km) | (12) | 0.60 | 0.00 | 1.23 | 0.00 | 0.00 | 0.00 | |

令和元年度 公営企業（法非適用） 下水道事業
10表 施設及び業務概況に関する調

| 項 目 | | 行 | 列 番 号 | 狛江市 | 東大和市 | 東久留米市 | 武蔵村山市 | 羽村市 | あきる野市 | |
|-------------------------------------|--------------------------------|---------------------------|-------------|------------|------------|------------|------------|-----------|-----------|------|
| 10. 処 理 場 | (1) 終末処理場数 (箇所) | 0 | 1 | (38) | 0 | 0 | 0 | 0 | 0 | |
| | 処理方法別内訳 | ア 高度処理 (箇所) | | (39) | 0 | 0 | 0 | 0 | 0 | 0 |
| | | イ 高級処理 (箇所) | | (40) | 0 | 0 | 0 | 0 | 0 | 0 |
| | | ウ 中級処理 (箇所) | | (41) | 0 | 0 | 0 | 0 | 0 | 0 |
| | | エ 簡易処理 (箇所) | | (42) | 0 | 0 | 0 | 0 | 0 | 0 |
| | (2) 計画処理能力 (m ³ /日) | | (43) | 0 | 0 | 0 | 0 | 0 | 0 | |
| | (3) 現在処理能力 | ア 晴天時 (m ³ /日) | | (44) | 0 | 0 | 0 | 0 | 0 | 0 |
| | | イ 雨天時 (m ³ /分) | | (45) | 0 | 0 | 0 | 0 | 0 | 0 |
| | (4) 現在最大処理水量 | ア 晴天時 (m ³ /日) | | (46) | 0 | 0 | 0 | 0 | 0 | 0 |
| | | イ 雨天時 (m ³ /分) | | (47) | 0 | 0 | 0 | 0 | 0 | 0 |
| (5) 現在晴天時平均処理水量 (m ³ /日) | | (48) | 0 | 0 | 0 | 0 | 0 | 0 | | |
| (6) 年間総処理水量 (m ³) | | (49) | 12,563,671 | 10,415,119 | 13,627,297 | 10,003,298 | 6,384,325 | 9,229,539 | | |
| 内訳 | ア 汚水処理水量 (m ³) | | (50) | 10,010,471 | 10,415,119 | 13,627,297 | 10,003,298 | 6,384,325 | 9,229,539 | |
| | イ 雨水処理水量 (m ³) | | (51) | 2,553,200 | 0 | 0 | 0 | 0 | 0 | |
| (7) 年間有収水量 (m ³) | | (52) | 7,854,166 | 8,594,110 | 11,390,605 | 8,228,096 | 6,416,745 | 7,197,331 | | |
| (8) 汚泥処理能力 | ア 汚泥量 (m ³ /日) | | (53) | 0 | 0 | 0 | 0 | 0 | 0 | |
| | イ 含水率 (%) | | (54) | 0 | 0 | 0 | 0 | 0 | 0 | |
| (9) 年間総汚泥処分量 (m ³) | | (55) | 0 | 0 | 0 | 0 | 0 | 0 | | |
| 11. ポンプ場 | (1) ポンプ場数 (箇所) | | (56) | 1 | 0 | 1 | 0 | 0 | 0 | |
| | (2) 排水能力 | ア 晴天時 (m ³ /日) | | (57) | 274 | 0 | 8,928 | 0 | 0 | 0 |
| イ 雨天時 (m ³ /分) | | | (58) | 22 | 0 | 0 | 0 | 0 | 0 | |
| 12. 職員数 | (1) 損益勘定所属職員 (人) | | (59) | 6 | 5 | 3 | 4 | 4 | 5 | |
| | 内訳 | ア 管渠部門 (人) | | (60) | 3 | 1 | 1 | 1 | 1 | 1 |
| | | イ ポンプ場部門 (人) | 0 | 2 | (1) | 1 | 0 | 1 | 0 | 0 |
| | | ウ 処理場部門 (人) | | (2) | 0 | 0 | 0 | 0 | 0 | 0 |
| | エ その他〔総務〕部門 (人) | | (3) | 2 | 4 | 1 | 3 | 3 | 4 | |
| (2) 資本勘定所属職員 (人) | | (4) | 2 | 3 | 3 | 1 | 1 | 1 | | |
| 計 (人) | | (5) | 8 | 8 | 6 | 5 | 5 | 6 | | |
| 合流管比率 (合流管/下水管布設延長) | | | (6) | 0.563 | 0.000 | 0.000 | 0.000 | 0.000 | 0.000 | |
| 処理区域内人口密度 (処理区域人口/処理区域面積) | | | (7) | 143.5 | 86.2 | 90.4 | 62.1 | 69.0 | 59.4 | |
| 処理開始年月日: T大正, S昭和, H平成, R令和 | | | (8) | S47.8.1 | S60.6.15 | S43.6.1 | S54.6.1 | S53.6.1 | H4.11.16 | |
| 処理開始年月日 (処理区域別) | | | (9) | S47.8.1 | S60.6.15 | S43.6.1 | S54.6.1 | S53.6.1 | H4.11.16 | |
| 01行31列のうち | 1年間の修繕・改良・更新管渠延長 (km) | | | (10) | 0.00 | 0.00 | 2.38 | 0.00 | 0.00 | 0.00 |
| | うち | 修繕延長 (km) | | (11) | 0.00 | 0.00 | 1.04 | 0.00 | 0.00 | 0.00 |
| | | 改良・更新延長 (km) | | (12) | 0.00 | 0.00 | 1.34 | 0.00 | 0.00 | 0.00 |

令和元年度 公営企業（法非適用） 下水道事業
10表 施設及び業務概況に関する調

| 項 目 | | 行 | 列 番 号 | 瑞穂町 | 日の出町 | 檜原村 (特環) | 奥多摩町 (特環) | 奥多摩町 (特排) | 奥多摩町 計 | |
|------------------------------|-----------------------|---------------|-------------|-----------|-----------|-------------|--------------|--------------|-----------|---------|
| 10. 処 理 場 | (1) 終末処理場数(箇所) | 0 | 1 | (38) | 0 | 0 | 0 | 1 | 182 | 183 |
| | 処理方法別内訳 | ア 高度処理(箇所) | | (39) | 0 | 0 | 0 | 1 | 182 | 183 |
| | | イ 高級処理(箇所) | | (40) | 0 | 0 | 0 | 0 | 0 | 0 |
| | | ウ 中級処理(箇所) | | (41) | 0 | 0 | 0 | 0 | 0 | 0 |
| | | エ 簡易処理(箇所) | | (42) | 0 | 0 | 0 | 0 | 0 | 0 |
| | (2) 計画処理能力(m³/日) | | (43) | 0 | 0 | 0 | 940 | 0 | 940 | |
| | (3) 現在処理能力 | ア 晴天時(m³/日) | | (44) | 0 | 0 | 0 | 940 | 0 | 940 |
| | | イ 雨天時(m³/分) | | (45) | 0 | 0 | 0 | 0 | 0 | 0 |
| | (4) 現在最大処理水量 | ア 晴天時(m³/日) | | (46) | 0 | 0 | 0 | 642 | 0 | 642 |
| | | イ 雨天時(m³/分) | | (47) | 0 | 0 | 0 | 0 | 0 | 0 |
| | (5) 現在晴天時平均処理水量(m³/日) | | (48) | 0 | 0 | 0 | 143 | 83 | 226 | |
| | (6) 年間総処理水量(m³) | | (49) | 4,427,113 | 3,293,110 | 234,665 | 452,451 | 30,354 | 482,805 | |
| | 内訳 | ア 汚水処理水量(m³) | | (50) | 4,427,113 | 3,293,110 | 234,665 | 452,451 | 30,354 | 482,805 |
| | | イ 雨水処理水量(m³) | | (51) | 0 | 0 | 0 | 0 | 0 | 0 |
| | (7) 年間有収水量(m³) | | (52) | 3,610,771 | 2,564,148 | 234,665 | 428,264 | 30,354 | 458,618 | |
| | (8) 汚泥処理能力 | ア 汚泥量(m³/日) | | (53) | 0 | 0 | 0 | 7 | 0 | 7 |
| | | イ 含水率(%) | | (54) | 0 | 0 | 0 | 85 | 0 | 85 |
| | (9) 年間総汚泥処分量(m³) | | (55) | 0 | 0 | 0 | 29 | 0 | 29 | |
| | 11. ポンプ場 | (1) ポンプ場数(箇所) | | (56) | 1 | 0 | 0 | 0 | 0 | 0 |
| (2) 排水能力 | | ア 晴天時(m³/日) | | (57) | 15,840 | 0 | 0 | 0 | 0 | 0 |
| | イ 雨天時(m³/分) | | (58) | 0 | 0 | 0 | 0 | 0 | 0 | |
| 12. 職員数 | (1) 損益勘定所属職員(人) | | (59) | 4 | 3 | 2 | 0 | 0 | 0 | |
| | 内訳 | ア 管渠部門(人) | | (60) | 1 | 1 | 2 | 0 | 0 | 0 |
| | | イ ポンプ場部門(人) | 0 | 2 | (1) | 1 | 0 | 0 | 0 | 0 |
| | | ウ 処理場部門(人) | | (2) | 0 | 0 | 0 | 0 | 0 | 0 |
| | エ その他〔総務〕部門(人) | | (3) | 2 | 2 | 0 | 0 | 0 | 0 | |
| (2) 資本勘定所属職員(人) | | (4) | 2 | 0 | 0 | 2 | 0 | 2 | | |
| 計(人) | | (5) | 6 | 3 | 2 | 2 | 0 | 2 | | |
| 合流管比率(合流管/下水管布設延長) | | | | (6) | 0.000 | 0.000 | 0.000 | 0.000 | | 0.000 |
| 処理区域内人口密度 (処理区域人口/処理区域面積) | | | | (7) | 40.3 | 31.6 | 19.2 | 23.1 | | 23.1 |
| 処理開始年月日:T大正,S昭和,H平成,R令和 | | | | (8) | S54.8.1 | H4.11.16 | H18.7.1 | H10.7.1 | | |
| 処理開始年月日(処理区域別) | | | | (9) | S54.8.1 | H4.11.16 | H18.7.1 | H10.7.1 | | |
| 01行31列のうち | 1年間の修繕・改良・更新管渠延長(km) | | | (10) | 0.00 | 0.00 | 0.00 | 0.00 | | 0.00 |
| | うち | 修繕延長(km) | | (11) | 0.00 | 0.00 | 0.00 | 0.00 | | 0.00 |
| | | 改良・更新延長(km) | | (12) | 0.00 | 0.00 | 0.00 | 0.00 | | 0.00 |

令和元年度 公営企業（法非適用） 下水道事業
10表 施設及び業務概況に関する調

| 項 目 | | 行 | 列 番 号 | 利島村 (個排) | 新島村 (特環) | 新島村 (漁集) | 新島村 計 | |
|------------------------------|------------------------------------|---------------------------|-------------|-------------|-------------|-------------|----------|---------|
| 10. 処 理 場 | (1) 終末処理場数(箇所) | 0 | 1 | (38) | 108 | 1 | 1 | 2 |
| | 処理方法別内訳 | ア 高度処理(箇所) | | (39) | 20 | 0 | 0 | 0 |
| | | イ 高級処理(箇所) | | (40) | 88 | 1 | 1 | 2 |
| | | ウ 中級処理(箇所) | | (41) | 0 | 0 | 0 | 0 |
| | | エ 簡易処理(箇所) | | (42) | 0 | 0 | 0 | 0 |
| | (2) 計画処理能力(m ³ /日) | | (43) | 150 | 2,150 | 225 | 2,375 | |
| | (3) 現在処理能力 | ア 晴天時(m ³ /日) | | (44) | 146 | 1,220 | 225 | 1,445 |
| | | イ 雨天時(m ³ /分) | | (45) | 0 | 0 | 0 | 0 |
| | (4) 現在最大処理水量 | ア 晴天時(m ³ /日) | | (46) | 0 | 591 | 141 | 732 |
| | | イ 雨天時(m ³ /分) | | (47) | 0 | 0 | 0 | 0 |
| | (5) 現在晴天時平均処理水量(m ³ /日) | | (48) | 48 | 368 | 76 | 444 | |
| | (6) 年間総処理水量(m ³) | | (49) | 17,381 | 156,814 | 30,351 | 187,165 | |
| | 内訳 | ア 汚水処理水量(m ³) | | (50) | 17,381 | 156,814 | 30,351 | 187,165 |
| | | イ 雨水処理水量(m ³) | | (51) | 0 | 0 | 0 | 0 |
| | (7) 年間有収水量(m ³) | | (52) | 17,381 | 156,814 | 30,351 | 187,165 | |
| | (8) 汚泥処理能力 | ア 汚泥量(m ³ /日) | | (53) | 1 | 50 | 0 | 50 |
| | | イ 含水率(%) | | (54) | 0 | 83 | 0 | 83 |
| | (9) 年間総汚泥処分量(m ³) | | (55) | 448 | 94 | 0 | 94 | |
| | 11. ポ ン プ 場 | (1) ポンプ場数(箇所) | | (56) | 0 | 1 | 0 | 1 |
| (2) 排水能力 | | ア 晴天時(m ³ /日) | | (57) | 0 | 2,592 | 0 | 2,592 |
| | イ 雨天時(m ³ /分) | | (58) | 0 | 0 | 0 | 0 | |
| 12. 職 員 数 (人) | (1) 損益勘定所属職員(人) | | (59) | 1 | 0 | 0 | 0 | |
| | 内訳 | ア 管渠部門(人) | | (60) | 0 | 0 | 0 | 0 |
| | | イ ポンプ場部門(人) | 0 | 2 | (1) | 0 | 0 | 0 |
| | | ウ 処理場部門(人) | | (2) | 1 | 0 | 0 | 0 |
| | エ その他〔総務〕部門(人) | | (3) | 0 | 0 | 0 | 0 | |
| (2) 資本勘定所属職員(人) | | (4) | 0 | 3 | 0 | 3 | | |
| 計(人) | | (5) | 1 | 3 | 0 | 3 | | |
| 合流管比率(合流管/下水管布設延長) | | | (6) | | 0.000 | 0.000 | 0.000 | |
| 処理区域内人口密度 (処理区域人口/処理区域面積) | | | (7) | | 20.4 | 20.9 | 41.3 | |
| 処理開始年月日:T大正,S昭和,H平成,R令和 | | | (8) | | H19.4.1 | | | |
| 処理開始年月日(処理区域別) | | | (9) | | H19.4.1 | | | |
| 01行31列 のうち | 1年間の修繕・改良・更新管渠延長(km) | | (10) | | 0.00 | 0.00 | 0.00 | |
| | うち | 修繕延長(km) | (11) | | 0.00 | 0.00 | 0.00 | |
| | | 改良・更新延長(km) | (12) | | 0.00 | 0.00 | 0.00 | |

令和元年度 公営企業（法非適用） 下水道事業
10表 施設及び業務概況に関する調

| 項 目 | | 行 | 列 番 号 | 神津島村 (農集) | 八丈町 (特排) | 青ヶ島村 (特排) | 小笠原村 (特排) | |
|------------------------------|-----------------------|---------------|-------------|--------------|-------------|--------------|--------------|--------|
| 10. 処 理 場 | (1) 終末処理場数(箇所) | 0 | 1 | (38) | 1 | 268 | 72 | 53 |
| | 処理方法別内訳 | ア 高度処理(箇所) | | (39) | 1 | 268 | 72 | 0 |
| | | イ 高級処理(箇所) | | (40) | 0 | 0 | 0 | 53 |
| | | ウ 中級処理(箇所) | | (41) | 0 | 0 | 0 | 0 |
| | | エ 簡易処理(箇所) | | (42) | 0 | 0 | 0 | 0 |
| | (2) 計画処理能力(m³/日) | | (43) | 1,774 | 636 | 97 | 170 | |
| | (3) 現在処理能力 | ア 晴天時(m³/日) | | (44) | 1,774 | 382 | 97 | 168 |
| | | イ 雨天時(m³/分) | | (45) | 0 | 0 | 0 | 0 |
| | (4) 現在最大処理水量 | ア 晴天時(m³/日) | | (46) | 687 | 0 | 0 | 0 |
| | | イ 雨天時(m³/分) | | (47) | 0 | 0 | 0 | 0 |
| | (5) 現在晴天時平均処理水量(m³/日) | | (48) | 551 | 118 | 65 | 63 | |
| | (6) 年間総処理水量(m³) | | (49) | 160,002 | 55,399 | 23,868 | 22,934 | |
| | 内訳 | ア 汚水処理水量(m³) | | (50) | 160,002 | 55,399 | 23,868 | 22,934 |
| | | イ 雨水処理水量(m³) | | (51) | 0 | 0 | 0 | 0 |
| | (7) 年間有収水量(m³) | | (52) | 176,303 | 55,399 | 23,868 | 22,934 | |
| | (8) 汚泥処理能力 | ア 汚泥量(m³/日) | | (53) | 9 | 0 | 1 | 0 |
| | | イ 含水率(%) | | (54) | 80 | 0 | 99 | 0 |
| | (9) 年間総汚泥処分量(m³) | | (55) | 720 | 0 | 237 | 292 | |
| | 11. ポ ン プ 場 | (1) ポンプ場数(箇所) | | (56) | 9 | 0 | 0 | 0 |
| (2) 排水能力 | | ア 晴天時(m³/日) | | (57) | 5,215 | 0 | 0 | 0 |
| | イ 雨天時(m³/分) | | (58) | 0 | 0 | 0 | 0 | |
| 12. 職 員 数 (人) | (1) 損益勘定所属職員(人) | | (59) | 1 | 2 | 0 | 1 | |
| | 内訳 | ア 管渠部門(人) | | (60) | 0 | 0 | 0 | 0 |
| | | イ ポンプ場部門(人) | 0 | 2 | (1) | 0 | 0 | 0 |
| | | ウ 処理場部門(人) | | (2) | 0 | 2 | 0 | 1 |
| | エ その他〔総務〕部門(人) | | (3) | 1 | 0 | 0 | 0 | |
| (2) 資本勘定所属職員(人) | | (4) | 0 | 0 | 0 | 1 | | |
| 計(人) | | (5) | 1 | 2 | 0 | 2 | | |
| 合流管比率(合流管/下水管布設延長) | | | (6) | 0.000 | | | | |
| 処理区域内人口密度 (処理区域人口/処理区域面積) | | | (7) | 43.9 | | | | |
| 処理開始年月日:T大正,S昭和,H平成,R令和 | | | (8) | | | | | |
| 処理開始年月日(処理区域別) | | | (9) | | | | | |
| 01行31列 のうち | 1年間の修繕・改良・更新管渠延長(km) | | (10) | 0.00 | | | | |
| | うち | 修繕延長(km) | | (11) | 0.00 | | | |
| | | 改良・更新延長(km) | | (12) | 0.00 | | | |

令和元年度 公営企業（法非適用） 下水道事業
10表 施設及び業務概況に関する調

| 項 目 | | 行 | 列 番 号 | 合計 (公共) | 合計 (特環) | 合計 (農集) | 合計 (漁集) | 合計 (特排) | 合計 (個排) | 市町村 合計 |
|------------------------------|----------------------|------------------|------------------|--------------|------------|------------|------------|-------------|-------------|-----------|
| 10. 処 理 場 | (1) 終末処理場数(箇所) | 0 | 1 | (38) 5 | 2 | 1 | 1 | 1,262 | 108 | 1,379 |
| | 処理方法別内訳 | ア 高度処理(箇所) | | (39) 1 | 1 | 1 | 0 | 1,209 | 20 | 1,232 |
| | | イ 高級処理(箇所) | | (40) 4 | 1 | 0 | 1 | 53 | 88 | 147 |
| | | ウ 中級処理(箇所) | | (41) 0 | 0 | 0 | 0 | 0 | 0 | 0 |
| | | エ 簡易処理(箇所) | | (42) 0 | 0 | 0 | 0 | 0 | 0 | 0 |
| | | (2) 計画処理能力(m³/日) | | (43) 320,100 | 3,090 | 1,774 | 225 | 2,716 | 150 | 328,055 |
| | (3) 現在処理能力 | ア 晴天時(m³/日) | | (44) 309,300 | 2,160 | 1,774 | 225 | 1,485 | 146 | 315,090 |
| | | イ 雨天時(m³/分) | | (45) 574 | 0 | 0 | 0 | 0 | 0 | 574 |
| | (4) 現在最大処理水量 | ア 晴天時(m³/日) | | (46) 391,356 | 1,233 | 687 | 141 | 0 | 0 | 393,417 |
| | | イ 雨天時(m³/分) | | (47) 794 | 0 | 0 | 0 | 0 | 0 | 794 |
| (5) 現在晴天時平均処理水量(m³/日) | | (48) 267,952 | 511 | 551 | 76 | 938 | 48 | 270,076 | | |
| (6) 年間総処理水量(m³) | | (49) 474,703,294 | 843,930 | 160,002 | 30,351 | 296,581 | 17,381 | 476,051,539 | | |
| 内訳 | ア 汚水処理水量(m³) | | (50) 406,362,268 | 843,930 | 160,002 | 30,351 | 296,581 | 17,381 | 407,710,513 | |
| | イ 雨水処理水量(m³) | | (51) 68,341,026 | 0 | 0 | 0 | 0 | 0 | 68,341,026 | |
| (7) 年間有収水量(m³) | | (52) 357,142,163 | 819,743 | 176,303 | 30,351 | 296,581 | 17,381 | 358,482,522 | | |
| (8) 汚泥処理能力 | ア 汚泥量(m³/日) | | (53) 2,791 | 57 | 9 | 0 | 1 | 1 | 2,859 | |
| | イ 含水率(%) | | (54) 370 | 168 | 80 | 0 | 99 | 0 | 717 | |
| (9) 年間総汚泥処分量(m³) | | (55) 972,775 | 123 | 720 | 0 | 1,341 | 448 | 975,407 | | |
| 11. ポンプ場 | (1) ポンプ場数(箇所) | | (56) 41 | 1 | 9 | 0 | 0 | 0 | 51 | |
| | (2) 排水能力 | ア 晴天時(m³/日) | | (57) 177,869 | 2,592 | 5,215 | 0 | 0 | 0 | 185,676 |
| イ 雨天時(m³/分) | | | (58) 316 | 0 | 0 | 0 | 0 | 0 | 316 | |
| 12. 職員数 | (1) 損益勘定所属職員(人) | | (59) 273 | 2 | 1 | 0 | 5 | 1 | 282 | |
| | 内訳 | ア 管渠部門(人) | | (60) 88 | 2 | 0 | 0 | 0 | 0 | 90 |
| | | イ ポンプ場部門(人) | 0 | (1) 12 | 0 | 0 | 0 | 0 | 0 | 12 |
| | | ウ 処理場部門(人) | | (2) 59 | 0 | 0 | 0 | 4 | 1 | 64 |
| | | エ その他〔総務〕部門(人) | | (3) 114 | 0 | 1 | 0 | 1 | 0 | 116 |
| | (2) 資本勘定所属職員(人) | | (4) 105 | 5 | 0 | 0 | 7 | 0 | 117 | |
| 計(人) | | (5) 378 | 7 | 1 | 0 | 12 | 1 | 399 | | |
| 合流管比率(合流管/下水管布設延長) | | | (6) | | | | | | | |
| 処理区域内人口密度 (処理区域人口/処理区域面積) | | | (7) | | | | | | | |
| 処理開始年月日:T大正,S昭和,H平成,R令和 | | | (8) | | | | | | | |
| 処理開始年月日(処理区域別) | | | (9) | | | | | | | |
| 01行31列のうち | 1年間の修繕・改良・更新管渠延長(km) | | (10) 11.63 | 0.00 | 0.00 | 0.00 | | | 11.63 | |
| | うち | 修繕延長(km) | (11) 1.26 | 0.00 | 0.00 | 0.00 | | | 1.26 | |
| | | 改良・更新延長(km) | (12) 10.37 | 0.00 | 0.00 | 0.00 | | | 10.37 | |

令和元年度 公営企業（法非適用） 下水道事業
21表 費用構成表

(単位：千円)

| 項 目 | | 行 | 列 番 号 | 八王子市 (公共) | 八王子市 (特排) | 八王子市 計 | 立川市 | 武蔵野市 | 三鷹市 |
|-------------------------|---------------|-------|-------------|--------------|--------------|-----------|-----------|-----------|-----------|
| 1・職 員 給 与 費 | (1) 基本給 | 0 1 | (1) | 89,945 | 9,693 | 99,638 | 115,025 | 51,325 | 68,226 |
| | (2) 手当 | | (2) | 41,706 | 4,495 | 46,201 | 55,880 | 24,875 | 33,668 |
| | (3) 賃金 | | (3) | 0 | 0 | 0 | 10,151 | 0 | 4,739 |
| | (4) 退職給与金 | | (4) | 0 | 0 | 0 | 0 | 0 | 0 |
| | (5) 法定福利費 | | (5) | 26,757 | 2,883 | 29,640 | 36,268 | 15,227 | 22,071 |
| | (6) 計 | | (6) | 158,408 | 17,071 | 175,479 | 217,324 | 91,427 | 128,704 |
| 2. 支払利息 | | | (7) | 1,045,148 | 1,075 | 1,046,223 | 249,004 | 121,334 | 195,012 |
| 内 訳 | (1) 地方債利息 | | (8) | 1,045,148 | 1,075 | 1,046,223 | 249,004 | 121,334 | 195,012 |
| | (2) 一時借入金利息 | | (9) | 0 | 0 | 0 | 0 | 0 | 0 |
| | (3) 他会計借入金等利息 | | (10) | 0 | 0 | 0 | 0 | 0 | 0 |
| | | | (11) | | | | | | |
| 3. 動力費 | | | (12) | 82,881 | 0 | 82,881 | 159,984 | 0 | 83,813 |
| 4. 光熱水費 | | | (13) | 1,595 | 0 | 1,595 | 1,480 | 2,657 | 3,004 |
| 5. 通信運搬費 | | | (14) | 1,262 | 105 | 1,367 | 615 | 1,413 | 696 |
| 6. 修繕費 | | | (15) | 172,757 | 1,871 | 174,628 | 518,104 | 118,490 | 209,387 |
| 7. 材料費 | | | (16) | 1,089 | 354 | 1,443 | 5,193 | 1,372 | 8,278 |
| 8. 薬品費 | | | (17) | 9,182 | 0 | 9,182 | 50,386 | 0 | 23,376 |
| 9. 路面復旧費 | | | (18) | 7,273 | 0 | 7,273 | 2,120 | 0 | 0 |
| 10. 委託料 | | | (19) | 1,144,310 | 31,064 | 1,175,374 | 730,987 | 274,251 | 1,085,660 |
| | | | (20) | | | | | | |
| | | | (21) | | | | | | |
| | | | (22) | | | | | | |
| | | | (23) | | | | | | |
| | | | (24) | | | | | | |
| | | | (25) | | | | | | |
| | | | (26) | | | | | | |
| 11. 流域下水道 管理運営費負担金 | | | (27) | 1,883,029 | 0 | 1,883,029 | 362,645 | 809,934 | 282,948 |
| 12. その他 | | | (28) | 314,448 | 10,382 | 324,830 | 100,188 | 120,082 | 75,468 |
| 13. 小計 (1~12) | | | (29) | 4,821,382 | 61,922 | 4,883,304 | 2,398,030 | 1,540,960 | 2,096,346 |
| 14. 受託工事費 | | | (30) | 0 | 0 | 0 | 0 | 0 | 0 |
| 15. 附帯事業費 | | | (31) | 0 | 0 | 0 | 0 | 0 | 0 |
| 16. 費用合計 | | | (32) | 4,821,382 | 61,922 | 4,883,304 | 2,398,030 | 1,540,960 | 2,096,346 |

令和元年度 公営企業（法非適用） 下水道事業
21表 費用構成表

(単位：千円)

| 項 目 | | 行 | 列 番 号 | 青梅市 (公共) | 青梅市 (特排) | 青梅市 計 | 府中市 | 昭島市 | 調布市 |
|-------------------------|---------------|-------|-------------|-------------|-------------|-----------|-----------|---------|-----------|
| 1・職 員 給 与 費 | (1) 基本給 | 0 1 | (1) | 66,326 | 0 | 66,326 | 27,453 | 36,203 | 53,691 |
| | (2) 手当 | | (2) | 30,339 | 0 | 30,339 | 19,103 | 15,915 | 28,149 |
| | (3) 賃金 | | (3) | 0 | 0 | 0 | 0 | 0 | 810 |
| | (4) 退職給与金 | | (4) | 9,746 | 0 | 9,746 | 0 | 0 | 0 |
| | (5) 法定福利費 | | (5) | 19,430 | 0 | 19,430 | 9,270 | 10,109 | 16,705 |
| | (6) 計 | | (6) | 125,841 | 0 | 125,841 | 55,826 | 62,227 | 99,355 |
| 2. 支払利息 | | | (7) | 295,080 | 616 | 295,696 | 68,523 | 62,252 | 109,179 |
| 内 訳 | (1) 地方債利息 | | (8) | 295,080 | 616 | 295,696 | 68,523 | 62,252 | 109,179 |
| | (2) 一時借入金利息 | | (9) | 0 | 0 | 0 | 0 | 0 | 0 |
| | (3) 他会計借入金等利息 | | (10) | 0 | 0 | 0 | 0 | 0 | 0 |
| | | | (11) | | | | | | |
| 3. 動力費 | | | (12) | 39,116 | 0 | 39,116 | 2,422 | 4,178 | 2,437 |
| 4. 光熱水費 | | | (13) | 2,212 | 0 | 2,212 | 22 | 92 | 484 |
| 5. 通信運搬費 | | | (14) | 5,497 | 0 | 5,497 | 201 | 88 | 182 |
| 6. 修繕費 | | | (15) | 168,055 | 1,139 | 169,194 | 122,625 | 91,465 | 165,242 |
| 7. 材料費 | | | (16) | 12,492 | 0 | 12,492 | 414 | 6,090 | 4,656 |
| 8. 薬品費 | | | (17) | 0 | 0 | 0 | 0 | 0 | 0 |
| 9. 路面復旧費 | | | (18) | 0 | 0 | 0 | 0 | 0 | 5,479 |
| 10. 委託料 | | | (19) | 429,457 | 19,050 | 448,507 | 552,940 | 111,102 | 575,840 |
| | | | (20) | | | | | | |
| | | | (21) | | | | | | |
| | | | (22) | | | | | | |
| | | | (23) | | | | | | |
| | | | (24) | | | | | | |
| | | | (25) | | | | | | |
| | | | (26) | | | | | | |
| 11. 流域下水道 管理運営費負担金 | | | (27) | 520,239 | 0 | 520,239 | 1,111,509 | 505,410 | 1,190,229 |
| 12. その他 | | | (28) | 24,369 | 628 | 24,997 | 59,321 | 50,752 | 24,992 |
| 13. 小計 (1~12) | | | (29) | 1,622,358 | 21,433 | 1,643,791 | 1,973,803 | 893,656 | 2,178,075 |
| 14. 受託工事費 | | | (30) | 0 | 0 | 0 | 0 | 0 | 0 |
| 15. 附帯事業費 | | | (31) | 0 | 0 | 0 | 0 | 0 | 0 |
| 16. 費用合計 | | | (32) | 1,622,358 | 21,433 | 1,643,791 | 1,973,803 | 893,656 | 2,178,075 |

令和元年度 公営企業（法非適用） 下水道事業
21表 費用構成表

(単位：千円)

| 項 目 | | 行 | 列 番 号 | 町田市 | 小金井市 | 日野市 | 東村山市 | 国分寺市 | 国立市 |
|-------------------------|---------------|-------|-------------|-----------|-----------|-----------|-----------|-----------|---------|
| 1・職 員 給 与 費 | (1) 基本給 | 0 1 | (1) | 351,151 | 36,952 | 26,789 | 30,784 | 39,879 | 30,513 |
| | (2) 手当 | | (2) | 179,044 | 17,579 | 13,084 | 15,605 | 16,830 | 15,708 |
| | (3) 賃金 | | (3) | 0 | 3,934 | 0 | 0 | 5,184 | 0 |
| | (4) 退職給与金 | | (4) | 0 | 0 | 0 | 0 | 0 | 0 |
| | (5) 法定福利費 | | (5) | 108,849 | 12,770 | 8,477 | 9,499 | 12,190 | 8,858 |
| | (6) 計 | | (6) | 639,044 | 71,235 | 48,350 | 55,888 | 74,083 | 55,079 |
| 2. 支払利息 | | | (7) | 855,279 | 28,264 | 406,237 | 250,771 | 155,343 | 154,587 |
| 内 訳 | (1) 地方債利息 | | (8) | 855,279 | 28,264 | 406,237 | 250,771 | 155,343 | 154,587 |
| | (2) 一時借入金利息 | | (9) | 0 | 0 | 0 | 0 | 0 | 0 |
| | (3) 他会計借入金等利息 | | (10) | 0 | 0 | 0 | 0 | 0 | 0 |
| | | | (11) | | | | | | |
| 3. 動力費 | | | (12) | 396,365 | 99 | 0 | 1,649 | 0 | 3,087 |
| 4. 光熱水費 | | | (13) | 10,224 | 70 | 1,097 | 0 | 0 | 49 |
| 5. 通信運搬費 | | | (14) | 2,550 | 657 | 67 | 338 | 49 | 104 |
| 6. 修繕費 | | | (15) | 377,442 | 70,715 | 115,763 | 10,984 | 56,808 | 57,223 |
| 7. 材料費 | | | (16) | 18,895 | 11,644 | 4,437 | 99 | 6,810 | 597 |
| 8. 薬品費 | | | (17) | 97,368 | 0 | 0 | 0 | 0 | 0 |
| 9. 路面復旧費 | | | (18) | 0 | 0 | 0 | 0 | 0 | 0 |
| 10. 委託料 | | | (19) | 1,498,359 | 216,357 | 245,700 | 313,261 | 182,915 | 156,732 |
| | | | (20) | | | | | | |
| | | | (21) | | | | | | |
| | | | (22) | | | | | | |
| | | | (23) | | | | | | |
| | | | (24) | | | | | | |
| | | | (25) | | | | | | |
| | | | (26) | | | | | | |
| 11. 流域下水道 管理運営費負担金 | | | (27) | 41,105 | 578,591 | 608,363 | 537,791 | 522,172 | 314,394 |
| 12. その他 | | | (28) | 260,417 | 26,059 | 132,419 | 112,086 | 91,060 | 83,357 |
| 13. 小計 (1~12) | | | (29) | 4,197,048 | 1,003,691 | 1,562,433 | 1,282,867 | 1,089,240 | 825,209 |
| 14. 受託工事費 | | | (30) | 0 | 0 | 0 | 0 | 0 | 0 |
| 15. 附帯事業費 | | | (31) | 0 | 0 | 0 | 0 | 0 | 0 |
| 16. 費用合計 | | | (32) | 4,197,048 | 1,003,691 | 1,562,433 | 1,282,867 | 1,089,240 | 825,209 |

令和元年度 公営企業（法非適用） 下水道事業
21表 費用構成表

(単位：千円)

| 項 目 | | 行 | 列 番 号 | 狛江市 | 東大和市 | 東久留米市 | 武蔵村山市 | 羽村市 | あきる野市 |
|-------------------------|---------------|-------|-------------|---------|---------|---------|---------|---------|---------|
| 1・職 員 給 与 費 | (1) 基本給 | 0 1 | (1) | 27,286 | 22,181 | 13,508 | 16,176 | 18,585 | 24,126 |
| | (2) 手当 | | (2) | 25,202 | 20,211 | 6,900 | 8,651 | 9,722 | 11,504 |
| | (3) 賃金 | | (3) | 0 | 0 | 0 | 0 | 0 | 2,941 |
| | (4) 退職給与金 | | (4) | 0 | 0 | 0 | 0 | 0 | 0 |
| | (5) 法定福利費 | | (5) | 10,540 | 8,026 | 4,355 | 4,987 | 5,557 | 7,552 |
| | (6) 計 | | (6) | 63,028 | 50,418 | 24,763 | 29,814 | 33,864 | 46,123 |
| 2. 支払利息 | | | (7) | 56,666 | 169,096 | 165,354 | 28,899 | 88,624 | 319,251 |
| 内 訳 | (1) 地方債利息 | | (8) | 56,666 | 169,096 | 165,354 | 28,899 | 88,624 | 319,251 |
| | (2) 一時借入金利息 | | (9) | 0 | 0 | 0 | 0 | 0 | 0 |
| | (3) 他会計借入金等利息 | | (10) | 0 | 0 | 0 | 0 | 0 | 0 |
| | | | (11) | | | | | | |
| 3. 動力費 | | | (12) | 890 | 0 | 5,610 | 0 | 599 | 0 |
| 4. 光熱水費 | | | (13) | 236 | 249 | 2,718 | 0 | 0 | 6,524 |
| 5. 通信運搬費 | | | (14) | 67 | 191 | 119 | 0 | 17 | 1,413 |
| 6. 修繕費 | | | (15) | 40,693 | 463 | 55,516 | 51,265 | 58,440 | 4,675 |
| 7. 材料費 | | | (16) | 7,143 | 3,251 | 2,437 | 1,344 | 5,626 | 0 |
| 8. 薬品費 | | | (17) | 0 | 0 | 0 | 0 | 0 | 0 |
| 9. 路面復旧費 | | | (18) | 0 | 0 | 0 | 0 | 0 | 0 |
| 10. 委託料 | | | (19) | 265,066 | 123,454 | 218,666 | 104,120 | 62,046 | 118,834 |
| | | | (20) | | | | | | |
| | | | (21) | | | | | | |
| | | | (22) | | | | | | |
| | | | (23) | | | | | | |
| | | | (24) | | | | | | |
| | | | (25) | | | | | | |
| | | | (26) | | | | | | |
| 11. 流域下水道 管理運営費負担金 | | | (27) | 372,764 | 399,607 | 408,853 | 298,555 | 244,625 | 276,012 |
| 12. その他 | | | (28) | 135,359 | 110,101 | 70,682 | 37,659 | 30,037 | 64,771 |
| 13. 小計 (1~12) | | | (29) | 941,912 | 856,830 | 954,718 | 551,656 | 523,878 | 837,603 |
| 14. 受託工事費 | | | (30) | 0 | 0 | 0 | 0 | 0 | 0 |
| 15. 附帯事業費 | | | (31) | 0 | 0 | 0 | 0 | 0 | 0 |
| 16. 費用合計 | | | (32) | 941,912 | 856,830 | 954,718 | 551,656 | 523,878 | 837,603 |

令和元年度 公営企業（法非適用） 下水道事業
21表 費用構成表

(単位：千円)

| 項 目 | | 行 | 列 番 号 | 瑞穂町 | 日の出町 | 檜原村 (特環) | 奥多摩町 (特環) | 奥多摩町 (特排) | 奥多摩町 計 |
|-------------------------|---------------|-------|-------------|---------|---------|-------------|--------------|--------------|-----------|
| 1・職 員 給 与 費 | (1) 基本給 | 0 1 | (1) | 14,760 | 14,548 | 5,464 | 0 | 0 | 0 |
| | (2) 手当 | | (2) | 6,630 | 6,008 | 2,551 | 0 | 0 | 0 |
| | (3) 賃金 | | (3) | 0 | 0 | 0 | 0 | 0 | 0 |
| | (4) 退職給与金 | | (4) | 0 | 0 | 0 | 0 | 0 | 0 |
| | (5) 法定福利費 | | (5) | 4,250 | 4,283 | 1,519 | 0 | 0 | 0 |
| | (6) 計 | | (6) | 25,640 | 24,839 | 9,534 | 0 | 0 | 0 |
| 2. 支払利息 | | | (7) | 42,707 | 91,860 | 23,800 | 51,370 | 1,341 | 52,711 |
| 内 訳 | (1) 地方債利息 | | (8) | 42,707 | 91,860 | 23,800 | 51,370 | 1,341 | 52,711 |
| | (2) 一時借入金利息 | | (9) | 0 | 0 | 0 | 0 | 0 | 0 |
| | (3) 他会計借入金等利息 | | (10) | 0 | 0 | 0 | 0 | 0 | 0 |
| | | | (11) | | | | | | |
| 3. 動力費 | | | (12) | 10,744 | 0 | 8,248 | 23,200 | 0 | 23,200 |
| 4. 光熱水費 | | | (13) | 4,859 | 1,775 | 0 | 24 | 0 | 24 |
| 5. 通信運搬費 | | | (14) | 128 | 43 | 1,355 | 2,556 | 379 | 2,935 |
| 6. 修繕費 | | | (15) | 20,815 | 0 | 14,644 | 4,979 | 2,454 | 7,433 |
| 7. 材料費 | | | (16) | 300 | 0 | 29 | 0 | 0 | 0 |
| 8. 薬品費 | | | (17) | 4,549 | 0 | 0 | 1,660 | 0 | 1,660 |
| 9. 路面復旧費 | | | (18) | 0 | 0 | 0 | 0 | 0 | 0 |
| 10. 委託料 | | | (19) | 130,573 | 88,745 | 20,829 | 96,874 | 6,346 | 103,220 |
| | | | (20) | | | | | | |
| | | | (21) | | | | | | |
| | | | (22) | | | | | | |
| | | | (23) | | | | | | |
| | | | (24) | | | | | | |
| | | | (25) | | | | | | |
| | | | (26) | | | | | | |
| 11. 流域下水道 管理運営費負担金 | | | (27) | 133,228 | 126,395 | 9,007 | 18,701 | 0 | 18,701 |
| 12. その他 | | | (28) | 13,965 | 37,856 | 3,899 | 17,063 | 8,024 | 25,087 |
| 13. 小計 (1~12) | | | (29) | 387,508 | 371,513 | 91,345 | 216,427 | 18,544 | 234,971 |
| 14. 受託工事費 | | | (30) | 0 | 0 | 0 | 0 | 0 | 0 |
| 15. 附帯事業費 | | | (31) | 0 | 0 | 0 | 0 | 0 | 0 |
| 16. 費用合計 | | | (32) | 387,508 | 371,513 | 91,345 | 216,427 | 18,544 | 234,971 |

令和元年度 公営企業（法非適用） 下水道事業
21表 費用構成表

(単位：千円)

| 項 目 | | 行 | 列 番 号 | 利島村 (個排) | 新島村 (特環) | 新島村 (漁集) | 新島村 計 |
|----------------------------------|-----------------------|-----|-------------|-------------|-------------|-------------|----------|
| 1・ 職 員 給 与 費 | (1) 基 本 給 | 0 1 | (1) | 2,491 | 6,864 | 0 | 6,864 |
| | (2) 手 当 | | (2) | 1,836 | 8,006 | 0 | 8,006 |
| | (3) 賃 金 | | (3) | 0 | 0 | 0 | 0 |
| | (4) 退 職 給 与 金 | | (4) | 0 | 0 | 0 | 0 |
| | (5) 法 定 福 利 費 | | (5) | 889 | 0 | 0 | 0 |
| | (6) 計 | | (6) | 5,216 | 14,870 | 0 | 14,870 |
| 2. 支 払 利 息 | | | (7) | 1,226 | 11,525 | 421 | 11,946 |
| 内 訳 | (1) 地 方 債 利 息 | | (8) | 1,226 | 11,525 | 421 | 11,946 |
| | (2) 一 時 借 入 金 利 息 | | (9) | 0 | 0 | 0 | 0 |
| | (3) 他 会 計 借 入 金 等 利 息 | | (10) | 0 | 0 | 0 | 0 |
| | | | (11) | | | | |
| 3. 動 力 費 | | | (12) | 2,609 | 5,673 | 2,315 | 7,988 |
| 4. 光 熱 水 費 | | | (13) | 39 | 249 | 80 | 329 |
| 5. 通 信 運 搬 費 | | | (14) | 39 | 331 | 198 | 529 |
| 6. 修 繕 費 | | | (15) | 1,609 | 17,169 | 6,954 | 24,123 |
| 7. 材 料 費 | | | (16) | 855 | 0 | 0 | 0 |
| 8. 薬 品 費 | | | (17) | 524 | 1,631 | 675 | 2,306 |
| 9. 路 面 復 旧 費 | | | (18) | 0 | 0 | 0 | 0 |
| 10. 委 託 料 | | | (19) | 22,611 | 23,103 | 10,635 | 33,738 |
| | | | (20) | | | | |
| | | | (21) | | | | |
| | | | (22) | | | | |
| | | | (23) | | | | |
| | | | (24) | | | | |
| | | | (25) | | | | |
| | | | (26) | | | | |
| 11. 流 域 下 水 道 管 理 運 営 費 負 担 金 | | | (27) | 0 | 0 | 0 | 0 |
| 12. そ の 他 | | | (28) | 1,568 | 616 | 921 | 1,537 |
| 13. 小 計 (1~12) | | | (29) | 36,296 | 75,167 | 22,199 | 97,366 |
| 14. 受 託 工 事 費 | | | (30) | 0 | 0 | 0 | 0 |
| 15. 附 帯 事 業 費 | | | (31) | 0 | 0 | 0 | 0 |
| 16. 費 用 合 計 | | | (32) | 36,296 | 75,167 | 22,199 | 97,366 |

令和元年度 公営企業（法非適用） 下水道事業
21表 費用構成表

(単位：千円)

| 項 目 | | 行 | 列 番 号 | 神津島村 (農集) | 八丈町 (特排) | 青ヶ島村 (特排) | 小笠原村 (特排) |
|-------------------------|---------------|-----|-------------|--------------|-------------|--------------|--------------|
| 1・職 員 給 与 費 | (1) 基本給 | 0 1 | (1) | 2,773 | 6,390 | 0 | 1,005 |
| | (2) 手当 | | (2) | 1,367 | 2,696 | 0 | 942 |
| | (3) 賃金 | | (3) | 0 | 0 | 0 | 0 |
| | (4) 退職給与金 | | (4) | 0 | 0 | 0 | 0 |
| | (5) 法定福利費 | | (5) | 1,365 | 1,914 | 0 | 373 |
| | (6) 計 | | (6) | 5,505 | 11,000 | 0 | 2,320 |
| 2. 支払利息 | | | (7) | 2,222 | 929 | 0 | 638 |
| 内 訳 | (1) 地方債利息 | | (8) | 2,222 | 929 | 0 | 638 |
| | (2) 一時借入金利息 | | (9) | 0 | 0 | 0 | 0 |
| | (3) 他会計借入金等利息 | | (10) | 0 | 0 | 0 | 0 |
| | | | (11) | | | | |
| 3. 動力費 | | | (12) | 11,528 | 0 | 441 | 0 |
| 4. 光熱水費 | | | (13) | 25 | 0 | 0 | 0 |
| 5. 通信運搬費 | | | (14) | 762 | 23 | 0 | 0 |
| 6. 修繕費 | | | (15) | 8,819 | 912 | 3,571 | 0 |
| 7. 材料費 | | | (16) | 713 | 580 | 0 | 0 |
| 8. 薬品費 | | | (17) | 3,360 | 0 | 0 | 0 |
| 9. 路面復旧費 | | | (18) | 0 | 0 | 0 | 0 |
| 10. 委託料 | | | (19) | 22,778 | 8,867 | 5,085 | 3,398 |
| | | | (20) | | | | |
| | | | (21) | | | | |
| | | | (22) | | | | |
| | | | (23) | | | | |
| | | | (24) | | | | |
| | | | (25) | | | | |
| | | | (26) | | | | |
| 11. 流域下水道 管理運営費負担金 | | | (27) | 0 | 0 | 0 | 0 |
| 12. その他 | | | (28) | 2,767 | 3,613 | 0 | 366 |
| 13. 小計 (1~12) | | | (29) | 58,479 | 25,924 | 9,097 | 6,722 |
| 14. 受託工事費 | | | (30) | 0 | 0 | 0 | 0 |
| 15. 附帯事業費 | | | (31) | 0 | 0 | 0 | 0 |
| 16. 費用合計 | | | (32) | 58,479 | 25,924 | 9,097 | 6,722 |

令和元年度 公営企業（法非適用） 下水道事業
21表 費用構成表

(単位：千円)

| 項 目 | | 行 | 列 番 号 | 合計 (公共) | 合計 (特環) | 合計 (農集) | 合計 (漁集) | 合計 (特排) | 合計 (個排) | 市町村 合計 |
|----------------------------------|-----------------------|-----|-------------|------------|------------|------------|------------|------------|------------|------------|
| 1・ 職 員 給 与 費 | (1) 基 本 給 | 0 1 | (1) | 1,175,432 | 12,328 | 2,773 | 0 | 17,088 | 2,491 | 1,210,112 |
| | (2) 手 当 | | (2) | 602,313 | 10,557 | 1,367 | 0 | 8,133 | 1,836 | 624,206 |
| | (3) 賃 金 | | (3) | 27,759 | 0 | 0 | 0 | 0 | 0 | 27,759 |
| | (4) 退 職 給 与 金 | | (4) | 9,746 | 0 | 0 | 0 | 0 | 0 | 9,746 |
| | (5) 法 定 福 利 費 | | (5) | 366,030 | 1,519 | 1,365 | 0 | 5,170 | 889 | 374,973 |
| | (6) 計 | | (6) | 2,181,280 | 24,404 | 5,505 | 0 | 30,391 | 5,216 | 2,246,796 |
| 2. 支 払 利 息 | | | (7) | 4,958,470 | 86,695 | 2,222 | 421 | 4,599 | 1,226 | 5,053,633 |
| 内 訳 | (1) 地 方 債 利 息 | | (8) | 4,958,470 | 86,695 | 2,222 | 421 | 4,599 | 1,226 | 5,053,633 |
| | (2) 一 時 借 入 金 利 息 | | (9) | 0 | 0 | 0 | 0 | 0 | 0 | 0 |
| | (3) 他 会 計 借 入 金 等 利 息 | | (10) | 0 | 0 | 0 | 0 | 0 | 0 | 0 |
| | | | (11) | | | | | | | |
| 3. 動 力 費 | | | (12) | 793,874 | 37,121 | 11,528 | 2,315 | 441 | 2,609 | 847,888 |
| 4. 光 熱 水 費 | | | (13) | 39,347 | 273 | 25 | 80 | 0 | 39 | 39,764 |
| 5. 通 信 運 搬 費 | | | (14) | 15,697 | 4,242 | 762 | 198 | 507 | 39 | 21,445 |
| 6. 修 繕 費 | | | (15) | 2,486,927 | 36,792 | 8,819 | 6,954 | 9,947 | 1,609 | 2,551,048 |
| 7. 材 料 費 | | | (16) | 102,167 | 29 | 713 | 0 | 934 | 855 | 104,698 |
| 8. 薬 品 費 | | | (17) | 184,861 | 3,291 | 3,360 | 675 | 0 | 524 | 192,711 |
| 9. 路 面 復 旧 費 | | | (18) | 14,872 | 0 | 0 | 0 | 0 | 0 | 14,872 |
| 10. 委 託 料 | | | (19) | 8,629,375 | 140,806 | 22,778 | 10,635 | 73,810 | 22,611 | 8,900,015 |
| | | | (20) | | | | | | | |
| | | | (21) | | | | | | | |
| | | | (22) | | | | | | | |
| | | | (23) | | | | | | | |
| | | | (24) | | | | | | | |
| | | | (25) | | | | | | | |
| | | | (26) | | | | | | | |
| 11. 流 域 下 水 道 管 理 運 営 費 負 担 金 | | | (27) | 11,528,398 | 27,708 | 0 | 0 | 0 | 0 | 11,556,106 |
| 12. そ の 他 | | | (28) | 1,975,448 | 21,578 | 2,767 | 921 | 23,013 | 1,568 | 2,025,295 |
| 13. 小 計 (1～12) | | | (29) | 32,910,716 | 382,939 | 58,479 | 22,199 | 143,642 | 36,296 | 33,554,271 |
| 14. 受 託 工 事 費 | | | (30) | 0 | 0 | 0 | 0 | 0 | 0 | 0 |
| 15. 附 帯 事 業 費 | | | (31) | 0 | 0 | 0 | 0 | 0 | 0 | 0 |
| 16. 費 用 合 計 | | | (32) | 32,910,716 | 382,939 | 58,479 | 22,199 | 143,642 | 36,296 | 33,554,271 |

令和元年度 公営企業（法非適用） 下水道事業
24表 地方債に関する調

(単位：千円)

| 行 | 列 | 項 目 | 八王子市 (公共) | 八王子市 (特排) | 八王子市 計 | 立川市 | 武蔵野市 | 三鷹市 |
|----|----|--|--------------|--------------|------------|------------|-----------|------------|
| 1 | 12 | 地方債現在高 | 59,108,532 | 275,379 | 59,383,911 | 13,136,901 | 8,106,661 | 10,188,208 |
| 2 | 12 | 政府資金 財政融資 | 38,227,038 | 261,882 | 38,488,920 | 2,426,844 | 1,240,463 | 7,214,960 |
| 3 | 12 | 政府資金 郵貯 | 0 | 0 | 0 | 0 | 0 | 0 |
| 4 | 12 | 政府資金 簡保 | 2,992,591 | 0 | 2,992,591 | 2,676,775 | 25,861 | 100,940 |
| 5 | 12 | 地方公共団体金融機構 | 17,202,335 | 13,497 | 17,215,832 | 7,699,797 | 6,744,951 | 2,831,818 |
| 6 | 12 | 市中銀行 | 0 | 0 | 0 | 52,600 | 0 | 0 |
| 7 | 12 | 市中銀行以外の金融機関 | 0 | 0 | 0 | 0 | 0 | 0 |
| 8 | 12 | 市場公募債 | 0 | 0 | 0 | 0 | 0 | 0 |
| 9 | 12 | 共済組合 | 0 | 0 | 0 | 0 | 0 | 0 |
| 10 | 12 | 政府保証付外債 | 0 | 0 | 0 | 0 | 0 | 0 |
| 11 | 12 | 交付公債 | 0 | 0 | 0 | 0 | 0 | 0 |
| 12 | 12 | その他 | 686,568 | 0 | 686,568 | 280,885 | 95,386 | 40,490 |
| 1 | 13 | 建設改良費等以外の経費に対する地方債現在高 | 0 | 0 | 0 | 0 | 0 | 0 |
| 1 | 14 | 地方債現在高のうち 証書借入分 | 59,108,532 | 275,379 | 59,383,911 | 13,136,901 | 8,106,661 | 10,188,208 |
| 1 | 15 | 地方債現在高のうち 証券発行分 | 0 | 0 | 0 | 0 | 0 | 0 |
| 1 | 16 | 地方債の償還に要する資金の全部又は一部を一般会計等において負担することを定めている場合、その金額 | 27,662,793 | 128,877 | 27,791,670 | 8,150,246 | 5,504,439 | 5,071,738 |
| 1 | 1 | 起債前借 | 0 | 0 | 0 | 0 | 0 | 0 |
| 1 | 2 | 1. 0%未満 | 22,848,517 | 238,178 | 23,086,695 | 5,559,341 | 2,146,852 | 2,405,771 |
| 1 | 3 | 1. 0%以上2. 0%未満 | 11,271,240 | 0 | 11,271,240 | 1,992,666 | 3,897,669 | 2,492,539 |
| 1 | 4 | 2. 0%以上3. 0%未満 | 16,892,279 | 37,201 | 16,929,480 | 3,767,262 | 1,992,266 | 4,299,198 |
| 1 | 5 | 3. 0%以上4. 0%未満 | 4,068,192 | 0 | 4,068,192 | 609,805 | 21,643 | 137,189 |
| 1 | 6 | 4. 0%以上5. 0%未満 | 3,014,907 | 0 | 3,014,907 | 557,753 | 28,527 | 750,000 |
| 1 | 7 | 5. 0%以上6. 0%未満 | 667,611 | 0 | 667,611 | 450,371 | 12,217 | 95,350 |
| 1 | 8 | 6. 0%以上7. 0%未満 | 345,786 | 0 | 345,786 | 199,703 | 7,487 | 8,161 |
| 1 | 9 | 7. 0%以上7. 5%未満 | 0 | 0 | 0 | 0 | 0 | 0 |
| 1 | 10 | 7. 5%以上8. 0%未満 | 0 | 0 | 0 | 0 | 0 | 0 |
| 1 | 11 | 8. 0%以上 | 0 | 0 | 0 | 0 | 0 | 0 |

令和元年度 公営企業（法非適用） 下水道事業
24表 地方債に関する調

(単位：千円)

| 行 | 列 | 項 目 | 青梅市 (公共) | 青梅市 (特排) | 青梅市 計 | 府中市 | 昭島市 | 調布市 |
|----|----|--|-------------|-------------|------------|-----------|-----------|-----------|
| 1 | 12 | 地方債現在高 | 16,996,518 | 152,178 | 17,148,696 | 4,490,245 | 4,744,036 | 7,042,687 |
| 2 | 12 | 政府資金 財政融資 | 12,384,703 | 64,712 | 12,449,415 | 1,227,979 | 637,650 | 931,558 |
| 3 | 12 | 政府資金 郵貯 | 0 | 0 | 0 | 0 | 0 | 0 |
| 4 | 12 | 政府資金 簡保 | 335,283 | 0 | 335,283 | 97,580 | 327,036 | 24,803 |
| 5 | 12 | 地方公共団体金融機構 | 3,655,054 | 87,466 | 3,742,520 | 3,164,686 | 3,778,737 | 6,086,326 |
| 6 | 12 | 市中銀行 | 129,496 | 0 | 129,496 | 0 | 0 | 0 |
| 7 | 12 | 市中銀行以外の金融機関 | 80,085 | 0 | 80,085 | 0 | 0 | 0 |
| 8 | 12 | 市場公募債 | 0 | 0 | 0 | 0 | 0 | 0 |
| 9 | 12 | 共済組合 | 0 | 0 | 0 | 0 | 0 | 0 |
| 10 | 12 | 政府保証付外債 | 0 | 0 | 0 | 0 | 0 | 0 |
| 11 | 12 | 交付公債 | 0 | 0 | 0 | 0 | 0 | 0 |
| 12 | 12 | その他 | 411,897 | 0 | 411,897 | 0 | 613 | 0 |
| 1 | 13 | 建設改良費等以外の経費に対する地方債現在高 | 0 | 0 | 0 | 0 | 0 | 0 |
| 1 | 14 | 地方債現在高のうち 証書借入分 | 16,996,518 | 152,178 | 17,148,696 | 4,490,245 | 4,744,036 | 7,042,687 |
| 1 | 15 | 地方債現在高のうち 証券発行分 | 0 | 0 | 0 | 0 | 0 | 0 |
| 1 | 16 | 地方債の償還に要する資金の全部又は一部を一般会計等において負担することを定めている場合、その金額 | 8,001,901 | 107,678 | 8,109,579 | 2,694,482 | 3,257,217 | 4,112,244 |
| 1 | 1 | 起債前借 | 0 | 0 | 0 | 0 | 0 | 0 |
| 1 | 2 | 1. 0%未満 | 4,104,135 | 152,178 | 4,256,313 | 1,828,505 | 2,614,897 | 1,953,657 |
| 1 | 3 | 1. 0%以上2. 0%未満 | 5,966,282 | 0 | 5,966,282 | 789,129 | 1,440,844 | 1,927,858 |
| 1 | 4 | 2. 0%以上3. 0%未満 | 5,585,003 | 0 | 5,585,003 | 1,692,009 | 307,494 | 3,161,172 |
| 1 | 5 | 3. 0%以上4. 0%未満 | 562,135 | 0 | 562,135 | 46,613 | 215,960 | 0 |
| 1 | 6 | 4. 0%以上5. 0%未満 | 756,805 | 0 | 756,805 | 97,104 | 120,335 | 0 |
| 1 | 7 | 5. 0%以上6. 0%未満 | 22,158 | 0 | 22,158 | 21,871 | 26,830 | 0 |
| 1 | 8 | 6. 0%以上7. 0%未満 | 0 | 0 | 0 | 15,014 | 17,676 | 0 |
| 1 | 9 | 7. 0%以上7. 5%未満 | 0 | 0 | 0 | 0 | 0 | 0 |
| 1 | 10 | 7. 5%以上8. 0%未満 | 0 | 0 | 0 | 0 | 0 | 0 |
| 1 | 11 | 8. 0%以上 | 0 | 0 | 0 | 0 | 0 | 0 |

令和元年度 公営企業（法非適用） 下水道事業
24表 地方債に関する調

(単位：千円)

| 行 | 列 | 項 目 | 町田市 | 小金井市 | 日野市 | 東村山市 | 国分寺市 | 国立市 |
|----|----|--|------------|-----------|------------|------------|-----------|-----------|
| 1 | 12 | 地方債現在高 | 45,532,077 | 1,164,303 | 17,434,205 | 13,666,995 | 4,670,986 | 6,493,647 |
| 2 | 12 | 政府資金 財政融資 | 8,404,313 | 442,865 | 8,122,605 | 3,484,405 | 2,428,308 | 2,936,465 |
| 3 | 12 | 政府資金 郵貯 | 0 | 0 | 0 | 0 | 0 | 0 |
| 4 | 12 | 政府資金 簡保 | 5,294,114 | 51,112 | 4,781,426 | 1,147,646 | 609,247 | 998,097 |
| 5 | 12 | 地方公共団体金融機構 | 31,225,750 | 651,743 | 2,723,601 | 4,345,827 | 1,441,463 | 652,297 |
| 6 | 12 | 市中銀行 | 0 | 0 | 136,172 | 3,149,570 | 0 | 0 |
| 7 | 12 | 市中銀行以外の金融機関 | 35,200 | 0 | 1,396,249 | 1,340,262 | 0 | 1,819,450 |
| 8 | 12 | 市場公募債 | 0 | 0 | 0 | 0 | 0 | 0 |
| 9 | 12 | 共済組合 | 0 | 0 | 51,625 | 0 | 33,675 | 0 |
| 10 | 12 | 政府保証付外債 | 0 | 0 | 0 | 0 | 0 | 0 |
| 11 | 12 | 交付公債 | 0 | 0 | 0 | 0 | 0 | 0 |
| 12 | 12 | その他 | 572,700 | 18,583 | 222,527 | 199,285 | 158,293 | 87,338 |
| 1 | 13 | 建設改良費等以外の経費に対する地方債現在高 | 0 | 0 | 0 | 0 | 0 | 0 |
| 1 | 14 | 地方債現在高のうち 証書借入分 | 45,532,077 | 1,164,303 | 17,434,205 | 0 | 4,670,986 | 6,493,647 |
| 1 | 15 | 地方債現在高のうち 証券発行分 | 0 | 0 | 0 | 13,666,995 | 0 | 0 |
| 1 | 16 | 地方債の償還に要する資金の全部又は一部を一般会計等において負担することを定めている場合、その金額 | 14,433,668 | 653,507 | 6,594,504 | 7,173,407 | 2,997,369 | 4,277,422 |
| 1 | 1 | 起債前借 | 0 | 0 | 0 | 0 | 0 | 0 |
| 1 | 2 | 1. 0%未満 | 9,461,700 | 6,242 | 2,897,455 | 5,966,716 | 916,448 | 2,444,538 |
| 1 | 3 | 1. 0%以上2. 0%未満 | 8,878,012 | 82,555 | 4,371,709 | 2,381,085 | 936,089 | 1,128,565 |
| 1 | 4 | 2. 0%以上3. 0%未満 | 24,550,199 | 1,007,305 | 7,400,147 | 2,455,384 | 1,110,076 | 1,101,797 |
| 1 | 5 | 3. 0%以上4. 0%未満 | 418,221 | 12,295 | 1,212,826 | 2,259,383 | 666,485 | 1,123,084 |
| 1 | 6 | 4. 0%以上5. 0%未満 | 2,188,522 | 47,264 | 1,241,497 | 604,427 | 599,511 | 426,303 |
| 1 | 7 | 5. 0%以上6. 0%未満 | 19,752 | 4,405 | 310,571 | 0 | 285,694 | 183,265 |
| 1 | 8 | 6. 0%以上7. 0%未満 | 15,671 | 4,237 | 0 | 0 | 156,683 | 86,095 |
| 1 | 9 | 7. 0%以上7. 5%未満 | 0 | 0 | 0 | 0 | 0 | 0 |
| 1 | 10 | 7. 5%以上8. 0%未満 | 0 | 0 | 0 | 0 | 0 | 0 |
| 1 | 11 | 8. 0%以上 | 0 | 0 | 0 | 0 | 0 | 0 |

令和元年度 公営企業（法非適用） 下水道事業
24表 地方債に関する調

(単位：千円)

| 行 | 列 | 項 目 | 狛江市 | 東大和市 | 東久留米市 | 武蔵村山市 | 羽村市 | あきる野市 |
|----|----|--|-----------|-----------|-----------|-----------|-----------|------------|
| 1 | 12 | 地方債現在高 | 3,859,600 | 7,815,177 | 6,644,556 | 1,237,249 | 4,204,077 | 18,495,601 |
| 2 | 12 | 政府資金 財政融資 | 1,003,661 | 4,195,886 | 3,926,776 | 357,871 | 1,739,198 | 7,770,973 |
| 3 | 12 | 政府資金 郵貯 | 0 | 0 | 0 | 0 | 0 | 0 |
| 4 | 12 | 政府資金 簡保 | 148,640 | 904,539 | 749,561 | 71,130 | 754,406 | 3,954,863 |
| 5 | 12 | 地方公共団体金融機構 | 2,674,899 | 925,979 | 1,327,209 | 714,576 | 1,694,993 | 2,406,988 |
| 6 | 12 | 市中銀行 | 0 | 1,697,998 | 18,700 | 0 | 0 | 9,920 |
| 7 | 12 | 市中銀行以外の金融機関 | 0 | 0 | 176,844 | 0 | 0 | 3,419,933 |
| 8 | 12 | 市場公募債 | 0 | 0 | 0 | 0 | 0 | 0 |
| 9 | 12 | 共済組合 | 32,400 | 67,700 | 24,538 | 33,025 | 0 | 379,663 |
| 10 | 12 | 政府保証付外債 | 0 | 0 | 0 | 0 | 0 | 0 |
| 11 | 12 | 交付公債 | 0 | 0 | 0 | 0 | 0 | 0 |
| 12 | 12 | その他 | 0 | 23,075 | 420,928 | 60,647 | 15,480 | 553,261 |
| 1 | 13 | 建設改良費等以外の経費に対する地方債現在高 | 0 | 0 | 0 | 0 | 0 | 0 |
| 1 | 14 | 地方債現在高のうち 証書借入分 | 3,859,600 | 7,815,177 | 6,644,556 | 1,237,249 | 4,204,077 | 18,495,601 |
| 1 | 15 | 地方債現在高のうち 証券発行分 | 0 | 0 | 0 | 0 | 0 | 0 |
| 1 | 16 | 地方債の償還に要する資金の全部又は一部を一般会計等において負担することを定めている場合、その金額 | 3,040,522 | 3,399,373 | 2,071,780 | 327,191 | 3,190,913 | 9,219,630 |
| 1 | 1 | 起債前借 | 0 | 0 | 0 | 0 | 0 | 0 |
| 1 | 2 | 1. 0%未満 | 1,609,162 | 1,544,469 | 1,003,872 | 357,618 | 538,300 | 7,898,424 |
| 1 | 3 | 1. 0%以上2. 0%未満 | 701,758 | 3,330,209 | 1,614,348 | 250,558 | 916,148 | 3,516,574 |
| 1 | 4 | 2. 0%以上3. 0%未満 | 1,262,114 | 1,295,099 | 2,487,967 | 403,099 | 2,379,456 | 4,485,188 |
| 1 | 5 | 3. 0%以上4. 0%未満 | 180,849 | 414,883 | 298,557 | 38,173 | 186,644 | 1,644,090 |
| 1 | 6 | 4. 0%以上5. 0%未満 | 90,412 | 1,099,942 | 1,055,868 | 147,966 | 148,796 | 951,325 |
| 1 | 7 | 5. 0%以上6. 0%未満 | 15,305 | 130,575 | 183,944 | 15,306 | 16,524 | 0 |
| 1 | 8 | 6. 0%以上7. 0%未満 | 0 | 0 | 0 | 24,529 | 18,209 | 0 |
| 1 | 9 | 7. 0%以上7. 5%未満 | 0 | 0 | 0 | 0 | 0 | 0 |
| 1 | 10 | 7. 5%以上8. 0%未満 | 0 | 0 | 0 | 0 | 0 | 0 |
| 1 | 11 | 8. 0%以上 | 0 | 0 | 0 | 0 | 0 | 0 |

令和元年度 公営企業（法非適用） 下水道事業
24表 地方債に関する調

(単位：千円)

| 行 | 列 | 項 目 | 瑞穂町 | 日の出町 | 檜原村 (特環) | 奥多摩町 (特環) | 奥多摩町 (特排) | 奥多摩町 計 |
|----|----|--|-----------|-----------|-------------|--------------|--------------|-----------|
| 1 | 12 | 地方債現在高 | 2,342,426 | 4,055,548 | 1,621,311 | 3,596,881 | 62,918 | 3,659,799 |
| 2 | 12 | 政府資金 財政融資 | 1,615,735 | 929,953 | 1,234,442 | 3,416,728 | 62,918 | 3,479,646 |
| 3 | 12 | 政府資金 郵貯 | 0 | 0 | 0 | 0 | 0 | 0 |
| 4 | 12 | 政府資金 簡保 | 168,957 | 1,971,191 | 0 | 0 | 0 | 0 |
| 5 | 12 | 地方公共団体金融機構 | 557,734 | 1,013,657 | 386,869 | 134,078 | 0 | 134,078 |
| 6 | 12 | 市中銀行 | 0 | 98,330 | 0 | 0 | 0 | 0 |
| 7 | 12 | 市中銀行以外の金融機関 | 0 | 0 | 0 | 0 | 0 | 0 |
| 8 | 12 | 市場公募債 | 0 | 0 | 0 | 0 | 0 | 0 |
| 9 | 12 | 共済組合 | 0 | 0 | 0 | 0 | 0 | 0 |
| 10 | 12 | 政府保証付外債 | 0 | 0 | 0 | 0 | 0 | 0 |
| 11 | 12 | 交付公債 | 0 | 0 | 0 | 0 | 0 | 0 |
| 12 | 12 | その他 | 0 | 42,417 | 0 | 46,075 | 0 | 46,075 |
| 1 | 13 | 建設改良費等以外の経費に対する地方債現在高 | 0 | 0 | 0 | 0 | 0 | 0 |
| 1 | 14 | 地方債現在高のうち 証書借入分 | 2,342,426 | 4,055,548 | 1,621,311 | 3,596,881 | 62,918 | 3,659,799 |
| 1 | 15 | 地方債現在高のうち 証券発行分 | 0 | 0 | 0 | 0 | 0 | 0 |
| 1 | 16 | 地方債の償還に要する資金の全部又は一部を一般会計等において負担することを定めている場合、その金額 | 1,269,870 | 2,416,102 | 1,271,103 | 2,784,621 | 0 | 2,784,621 |
| 1 | 1 | 起債前借 | 0 | 0 | 0 | 0 | 0 | 0 |
| 1 | 2 | 1. 0%未満 | 759,300 | 382,156 | 518,034 | 1,094,254 | 2,487 | 1,096,741 |
| 1 | 3 | 1. 0%以上2. 0%未満 | 378,271 | 790,860 | 459,187 | 1,370,566 | 9,305 | 1,379,871 |
| 1 | 4 | 2. 0%以上3. 0%未満 | 971,352 | 2,330,470 | 644,090 | 1,044,227 | 51,126 | 1,095,353 |
| 1 | 5 | 3. 0%以上4. 0%未満 | 69,578 | 259,197 | 0 | 66,375 | 0 | 66,375 |
| 1 | 6 | 4. 0%以上5. 0%未満 | 136,073 | 292,865 | 0 | 21,459 | 0 | 21,459 |
| 1 | 7 | 5. 0%以上6. 0%未満 | 22,785 | 0 | 0 | 0 | 0 | 0 |
| 1 | 8 | 6. 0%以上7. 0%未満 | 5,067 | 0 | 0 | 0 | 0 | 0 |
| 1 | 9 | 7. 0%以上7. 5%未満 | 0 | 0 | 0 | 0 | 0 | 0 |
| 1 | 10 | 7. 5%以上8. 0%未満 | 0 | 0 | 0 | 0 | 0 | 0 |
| 1 | 11 | 8. 0%以上 | 0 | 0 | 0 | 0 | 0 | 0 |

令和元年度 公営企業（法非適用） 下水道事業
24表 地方債に関する調

(単位：千円)

| 行 | 列 | 項 目 | 利島村 (個排) | 新島村 (特環) | 新島村 (漁集) | 新島村 計 |
|----|----|--|-------------|-------------|-------------|----------|
| 1 | 12 | 地方債現在高 | 60,934 | 697,885 | 21,028 | 718,913 |
| 2 | 12 | 政府資金 財政融資 | 57,452 | 414,189 | 20,426 | 434,615 |
| 3 | 12 | 政府資金 郵貯 | 0 | 0 | 0 | 0 |
| 4 | 12 | 政府資金 簡保 | 0 | 0 | 0 | 0 |
| 5 | 12 | 地方公共団体金融機構 | 3,482 | 283,696 | 602 | 284,298 |
| 6 | 12 | 市中銀行 | 0 | 0 | 0 | 0 |
| 7 | 12 | 市中銀行以外の金融機関 | 0 | 0 | 0 | 0 |
| 8 | 12 | 市場公募債 | 0 | 0 | 0 | 0 |
| 9 | 12 | 共済組合 | 0 | 0 | 0 | 0 |
| 10 | 12 | 政府保証付外債 | 0 | 0 | 0 | 0 |
| 11 | 12 | 交付公債 | 0 | 0 | 0 | 0 |
| 12 | 12 | その他 | 0 | 0 | 0 | 0 |
| 1 | 13 | 建設改良費等以外の経費に対する地方債現在高 | 0 | 0 | 0 | 0 |
| 1 | 14 | 地方債現在高のうち 証書借入分 | 60,934 | 697,885 | 21,028 | 718,913 |
| 1 | 15 | 地方債現在高のうち 証券発行分 | 0 | 0 | 0 | 0 |
| 1 | 16 | 地方債の償還に要する資金の全部又は一部を一般会計等において負担することを定めている場合、その金額 | 60,934 | 670,667 | 20,207 | 690,874 |
| 1 | 1 | 起債前借 | 0 | 0 | 0 | 0 |
| 1 | 2 | 1. 0%未満 | 26,495 | 146,973 | 0 | 146,973 |
| 1 | 3 | 1. 0%以上2. 0%未満 | 34,439 | 159,629 | 8,648 | 168,277 |
| 1 | 4 | 2. 0%以上3. 0%未満 | 0 | 391,283 | 12,380 | 403,663 |
| 1 | 5 | 3. 0%以上4. 0%未満 | 0 | 0 | 0 | 0 |
| 1 | 6 | 4. 0%以上5. 0%未満 | 0 | 0 | 0 | 0 |
| 1 | 7 | 5. 0%以上6. 0%未満 | 0 | 0 | 0 | 0 |
| 1 | 8 | 6. 0%以上7. 0%未満 | 0 | 0 | 0 | 0 |
| 1 | 9 | 7. 0%以上7. 5%未満 | 0 | 0 | 0 | 0 |
| 1 | 10 | 7. 5%以上8. 0%未満 | 0 | 0 | 0 | 0 |
| 1 | 11 | 8. 0%以上 | 0 | 0 | 0 | 0 |

令和元年度 公営企業（法非適用） 下水道事業
24表 地方債に関する調

(単位：千円)

| 行 | 列 | 項 目 | 神津島村 (農集) | 八丈町 (特排) | 青ヶ島村 (特排) | 小笠原村 (特排) |
|----|----|--|--------------|-------------|--------------|--------------|
| 1 | 12 | 地方債現在高 | 138,626 | 111,525 | 0 | 46,760 |
| 2 | 12 | 政府資金 財政融資 | 84,835 | 111,525 | 0 | 46,760 |
| 3 | 12 | 政府資金 郵貯 | 0 | 0 | 0 | 0 |
| 4 | 12 | 政府資金 簡保 | 0 | 0 | 0 | 0 |
| 5 | 12 | 地方公共団体金融機構 | 42,434 | 0 | 0 | 0 |
| 6 | 12 | 市中銀行 | 11,357 | 0 | 0 | 0 |
| 7 | 12 | 市中銀行以外の金融機関 | 0 | 0 | 0 | 0 |
| 8 | 12 | 市場公募債 | 0 | 0 | 0 | 0 |
| 9 | 12 | 共済組合 | 0 | 0 | 0 | 0 |
| 10 | 12 | 政府保証付外債 | 0 | 0 | 0 | 0 |
| 11 | 12 | 交付公債 | 0 | 0 | 0 | 0 |
| 12 | 12 | その他 | 0 | 0 | 0 | 0 |
| 1 | 13 | 建設改良費等以外の経費に対する地方債現在高 | 0 | 0 | 0 | 0 |
| 1 | 14 | 地方債現在高のうち 証書借入分 | 0 | 111,525 | 0 | 46,760 |
| 1 | 15 | 地方債現在高のうち 証券発行分 | 138,626 | 0 | 0 | 0 |
| 1 | 16 | 地方債の償還に要する資金の全部又は一部を一般会計等において負担することを定めている場合、その金額 | 0 | 0 | 0 | 14,075 |
| 1 | 1 | 起債前借 | 0 | 0 | 0 | 1,100 |
| 1 | 2 | 1. 0%未満 | 54,518 | 57,200 | 0 | 12,242 |
| 1 | 3 | 1. 0%以上2. 0%未満 | 10,537 | 54,325 | 0 | 33,418 |
| 1 | 4 | 2. 0%以上3. 0%未満 | 73,571 | 0 | 0 | 0 |
| 1 | 5 | 3. 0%以上4. 0%未満 | 0 | 0 | 0 | 0 |
| 1 | 6 | 4. 0%以上5. 0%未満 | 0 | 0 | 0 | 0 |
| 1 | 7 | 5. 0%以上6. 0%未満 | 0 | 0 | 0 | 0 |
| 1 | 8 | 6. 0%以上7. 0%未満 | 0 | 0 | 0 | 0 |
| 1 | 9 | 7. 0%以上7. 5%未満 | 0 | 0 | 0 | 0 |
| 1 | 10 | 7. 5%以上8. 0%未満 | 0 | 0 | 0 | 0 |
| 1 | 11 | 8. 0%以上 | 0 | 0 | 0 | 0 |

令和元年度 公営企業（法非適用） 下水道事業
24表 地方債に関する調

(単位：千円)

| 行 | 列 | 項 目 | 合計 (公共) | 合計 (特環) | 合計 (農集) | 合計 (漁集) | 合計 (特排) | 合計 (個排) | 市町村 合計 |
|----|----|--|-------------|------------|------------|------------|------------|------------|-------------|
| 1 | 12 | 地方債現在高 | 261,430,235 | 5,916,077 | 138,626 | 21,028 | 648,760 | 60,934 | 268,215,660 |
| 2 | 12 | 政府資金 財政融資 | 111,650,209 | 5,065,359 | 84,835 | 20,426 | 547,797 | 57,452 | 117,426,078 |
| 3 | 12 | 政府資金 郵貯 | 0 | 0 | 0 | 0 | 0 | 0 | 0 |
| 4 | 12 | 政府資金 簡保 | 28,185,798 | 0 | 0 | 0 | 0 | 0 | 28,185,798 |
| 5 | 12 | 地方公共団体金融機構 | 103,520,420 | 804,643 | 42,434 | 602 | 100,963 | 3,482 | 104,472,544 |
| 6 | 12 | 市中銀行 | 5,292,786 | 0 | 11,357 | 0 | 0 | 0 | 5,304,143 |
| 7 | 12 | 市中銀行以外の金融機関 | 8,268,023 | 0 | 0 | 0 | 0 | 0 | 8,268,023 |
| 8 | 12 | 市場公募債 | 0 | 0 | 0 | 0 | 0 | 0 | 0 |
| 9 | 12 | 共済組合 | 622,626 | 0 | 0 | 0 | 0 | 0 | 622,626 |
| 10 | 12 | 政府保証付外債 | 0 | 0 | 0 | 0 | 0 | 0 | 0 |
| 11 | 12 | 交付公債 | 0 | 0 | 0 | 0 | 0 | 0 | 0 |
| 12 | 12 | その他 | 3,890,373 | 46,075 | 0 | 0 | 0 | 0 | 3,936,448 |
| 1 | 13 | 建設改良費等以外の経費に対する地方債現在高 | 0 | 0 | 0 | 0 | 0 | 0 | 0 |
| 1 | 14 | 地方債現在高のうち 証書借入分 | 247,763,240 | 5,916,077 | 0 | 21,028 | 648,760 | 60,934 | 254,410,039 |
| 1 | 15 | 地方債現在高のうち 証券発行分 | 13,666,995 | 0 | 138,626 | 0 | 0 | 0 | 13,805,621 |
| 1 | 16 | 地方債の償還に要する資金の全部又は一部を一般会計等において負担することを定めている場合、その金額 | 125,520,318 | 4,726,391 | 0 | 20,207 | 250,630 | 60,934 | 130,578,480 |
| 1 | 1 | 起債前借 | 0 | 0 | 0 | 0 | 1,100 | 0 | 1,100 |
| 1 | 2 | 1. 0%未満 | 79,248,075 | 1,759,261 | 54,518 | 0 | 462,285 | 26,495 | 81,550,634 |
| 1 | 3 | 1. 0%以上2. 0%未満 | 59,054,968 | 1,989,382 | 10,537 | 8,648 | 97,048 | 34,439 | 61,195,022 |
| 1 | 4 | 2. 0%以上3. 0%未満 | 90,936,336 | 2,079,600 | 73,571 | 12,380 | 88,327 | 0 | 93,190,214 |
| 1 | 5 | 3. 0%以上4. 0%未満 | 14,445,802 | 66,375 | 0 | 0 | 0 | 0 | 14,512,177 |
| 1 | 6 | 4. 0%以上5. 0%未満 | 14,356,202 | 21,459 | 0 | 0 | 0 | 0 | 14,377,661 |
| 1 | 7 | 5. 0%以上6. 0%未満 | 2,484,534 | 0 | 0 | 0 | 0 | 0 | 2,484,534 |
| 1 | 8 | 6. 0%以上7. 0%未満 | 904,318 | 0 | 0 | 0 | 0 | 0 | 904,318 |
| 1 | 9 | 7. 0%以上7. 5%未満 | 0 | 0 | 0 | 0 | 0 | 0 | 0 |
| 1 | 10 | 7. 5%以上8. 0%未満 | 0 | 0 | 0 | 0 | 0 | 0 | 0 |
| 1 | 11 | 8. 0%以上 | 0 | 0 | 0 | 0 | 0 | 0 | 0 |

令和元年度 公営企業（法非適用） 下水道事業
26表 歳入歳出決算に関する調

(単位：千円)

| 項 | 目 | 行 | 列 番 号 | 八王子市 (公共) | 八王子市 (特排) | 八王子市 計 | 立川市 | 武蔵野市 | 三鷹市 | | | | |
|-----------------------|-----------|-----------------------------------|---|---|--------------------------|------------------|-------------|-----------|-----------|-----------|-----------|--------|---------|
| 1. | 収益的 収入 | (1) 総収益(B) + (C) (A) | 01 | (1) | 11,405,698 | 78,493 | 11,484,191 | 3,881,391 | 1,760,153 | 2,709,534 | | | |
| | | ア. 営業収益(B) | | (2) | 7,955,411 | 17,574 | 7,972,985 | 3,743,295 | 1,669,753 | 2,508,201 | | | |
| | | (ア) 下水道使用料 | | (3) | 7,481,193 | 17,574 | 7,498,767 | 2,368,470 | 1,173,331 | 1,682,266 | | | |
| | | (イ) 雨水処理負担金 | | (4) | 474,218 | 0 | 474,218 | 1,358,803 | 496,074 | 824,659 | | | |
| | | (ウ) 受託工事収益 | | (5) | 0 | 0 | 0 | 0 | 0 | 0 | | | |
| | | (エ) その他 | | (6) | 0 | 0 | 0 | 16,022 | 348 | 1,276 | | | |
| | | イ. 営業外収益(C) | | (7) | 3,450,287 | 60,919 | 3,511,206 | 138,096 | 90,400 | 201,333 | | | |
| | | (ア) 国庫補助金 | | (8) | 0 | 0 | 0 | 0 | 0 | 0 | | | |
| | | (イ) 都道府県補助金 | | (9) | 0 | 0 | 0 | 1,280 | 8,523 | 0 | | | |
| | | (ウ) 他会計繰入金 | | (10) | 3,430,864 | 60,919 | 3,491,783 | 127,630 | 80,515 | 168,267 | | | |
| | | (エ) その他 | | (11) | 19,423 | 0 | 19,423 | 9,186 | 1,362 | 33,066 | | | |
| | | (2) 総費用(E) + (F) (D) | | (12) | 4,821,382 | 61,922 | 4,883,304 | 2,398,030 | 1,540,960 | 2,096,346 | | | |
| | | ア. 営業費用(E) | | (13) | 3,484,554 | 60,722 | 3,545,276 | 2,146,017 | 1,336,601 | 1,901,334 | | | |
| | | (ア) 職員給与費 | | (14) | 158,408 | 17,071 | 175,479 | 217,324 | 91,427 | 128,704 | | | |
| | | (イ) 受託工事費 | | (15) | 0 | 0 | 0 | 0 | 0 | 0 | | | |
| | | (ウ) その他 | | (16) | 3,326,146 | 43,651 | 3,369,797 | 1,928,693 | 1,245,174 | 1,772,630 | | | |
| | | イ. 営業外費用(F) | | (17) | 1,336,828 | 1,200 | 1,338,028 | 252,013 | 204,359 | 195,012 | | | |
| | | (ア) 支払利息 | | (18) | 1,045,148 | 1,075 | 1,046,223 | 249,004 | 121,334 | 195,012 | | | |
| | | i 地方債利息 | | (19) | 1,045,148 | 1,075 | 1,046,223 | 249,004 | 121,334 | 195,012 | | | |
| | | ii その他借入金利息 | | (20) | 0 | 0 | 0 | 0 | 0 | 0 | | | |
| | | (イ) その他 | | (21) | 291,680 | 125 | 291,805 | 3,009 | 83,025 | 0 | | | |
| (3) 収支差引(A) - (D) (G) | | (22) | 6,584,316 | 16,571 | 6,600,887 | 1,483,361 | 219,193 | 613,188 | | | | | |
| 2. | 資本的 収入 | (1) 資本的収入(H) | | (23) | 2,800,053 | 13,097 | 2,813,150 | 2,663,083 | 650,748 | 1,026,946 | | | |
| | | ア. 地方債 | | (24) | 1,758,000 | 1,300 | 1,759,300 | 1,448,800 | 93,200 | 386,500 | | | |
| | | イ. 他会計出資金 | | (25) | | | | | | | | | |
| | | ウ. 他会計補助金 | | (26) | 722,457 | 11,542 | 733,999 | 405,622 | 501,049 | 331,458 | | | |
| | | エ. 他会計借入金 | | (27) | 0 | 0 | 0 | 0 | 0 | 0 | | | |
| | | オ. 固定資産売却代金 | | (28) | 0 | 0 | 0 | 0 | 0 | 0 | | | |
| | | カ. 国庫補助金 | | (29) | 314,454 | 153 | 314,607 | 800,460 | 13,000 | 294,443 | | | |
| | | キ. 都道府県補助金 | | (30) | 0 | 0 | 0 | 0 | 13,000 | 0 | | | |
| | | ク. 工事負担金 | | (31) | 5,078 | 102 | 5,180 | 8,089 | 30,499 | 512 | | | |
| | | ケ. その他 | | (32) | 64 | 0 | 64 | 112 | 0 | 14,033 | | | |
| | | (2) 資本的支出(I) | | (33) | 8,650,669 | 29,668 | 8,680,337 | 4,048,199 | 691,997 | 1,423,562 | | | |
| | | ア. 建設改良費 | | (34) | 2,423,694 | 13,097 | 2,436,791 | 2,564,972 | 406,697 | 770,051 | | | |
| | | うち | 職員給与費 | (35) | 123,073 | 11,117 | 134,190 | 99,746 | 44,846 | 49,322 | | | |
| | | うち | 建設利息 | (36) | 0 | 0 | 0 | 0 | 0 | 0 | | | |
| | | 01 行 34 列 の 内 訳 | 補助対象事業費 上記に対する財源債 として の 地方債 | 補助対象事業費 | (37) | 1,442,537 | 1,020 | 1,443,557 | 1,811,629 | 48,816 | 560,460 | | |
| | | | | 上記に対する財源債として の地方債 | (38) | 1,059,200 | 500 | 1,059,700 | 907,814 | 20,600 | 223,900 | | |
| | | | | 単独事業費 | (39) | 981,157 | 12,077 | 993,234 | 753,343 | 357,881 | 209,591 | | |
| | | | | 上記に対する財源債 として の 地方債 | (40) | 698,800 | 800 | 699,600 | 540,986 | 72,600 | 162,600 | | |
| | | | | 01 行 34 列 に 建設 改良 費 の 財 源 内 訳 | 地方債 | 内 財政融資資金 | (41) | 1,034,600 | 1,300 | 1,035,900 | 0 | 0 | 386,500 |
| | | | | | | 地方公共団体 金融機構資金 | (42) | 678,400 | 0 | 678,400 | 1,424,200 | 93,200 | 0 |
| | | | | | | その他 | (43) | 45,000 | 0 | 45,000 | 24,600 | 0 | 0 |
| | | | | 国庫補助金 | (44) | 314,454 | 153 | 314,607 | 800,460 | 13,000 | 294,443 | | |
| | | | | 都道府県補助金 | (45) | 0 | 0 | 0 | 0 | 13,000 | 0 | | |
| | | | | 工事負担金 | (46) | 778 | 102 | 880 | 8,089 | 30,499 | 512 | | |
| | | | | 他会計繰入金 | (47) | 191,200 | 11,542 | 202,742 | 296,543 | 256,998 | 87,329 | | |
| | | | | その他 | (48) | 159,262 | 0 | 159,262 | 11,080 | 0 | 1,267 | | |
| | | | | イ. 地方債償還金(J) | (49) | 6,226,975 | 16,571 | 6,243,546 | 1,483,227 | 285,300 | 653,511 | | |
| | | | | うち | 政府資金に係る 繰上償還金 | (50) | 0 | 0 | 0 | 0 | 0 | 0 | |
| | | | | | 地方公共団体金融機構 資金に係る繰上償還金 | (51) | 0 | 0 | 0 | 0 | 0 | 0 | |
| | | | | | その他資金に係る 繰上償還金 | (52) | 84,252 | 0 | 84,252 | 0 | 0 | 0 | |
| | | | | ウ. 他会計長期借入金返還金 | (53) | 0 | 0 | 0 | 0 | 0 | 0 | | |
| | | | | エ. 他会計への繰出金 | (54) | 0 | 0 | 0 | 0 | 0 | 0 | | |
| | | オ. その他 | (55) | 0 | 0 | 0 | 0 | 0 | 0 | | | | |
| | | (3) 収支差引(H) - (I) (K) | (56) | △ 5,850,616 | △ 16,571 | △ 5,867,187 | △ 1,385,116 | △ 41,249 | △ 396,616 | | | | |
| | | 3. | 収支再差引(G) + (K) (L) | (57) | 733,700 | 0 | 733,700 | 98,245 | 177,944 | 216,572 | | | |
| | | 4. | 積立金(M) | (58) | 350,156 | 0 | 350,156 | 0 | 96,290 | 0 | | | |
| | | 5. | 前年度からの繰越金(N) | (59) | 154,420 | 0 | 154,420 | 91,241 | 53,031 | 5,656 | | | |
| | | | うち地方債 | (60) | 0 | 0 | 0 | 0 | 0 | 0 | | | |

令和元年度 公営企業（法非適用） 下水道事業
26表 歳入歳出決算に関する調

(単位：千円)

| 項 目 | 行 | 列 番号 | 青梅市 (公共) | 青梅市 (特排) | 青梅市 計 | 府中市 | 昭島市 | 調布市 |
|-------------------------------|---|---------|-------------|-------------|-----------|-----------|-----------|-----------|
| 1. 収益的収入 | | 01 | | | | | | |
| (1) 総収益(B)+(C)(A) | | (1) | 2,761,157 | 24,297 | 2,785,454 | 2,821,224 | 1,859,635 | 2,678,353 |
| ア. 営業収益(B) | | (2) | 2,193,796 | 5,506 | 2,199,302 | 2,787,399 | 1,819,162 | 2,635,986 |
| (ア) 下水道使用料 | | (3) | 1,841,946 | 5,506 | 1,847,452 | 1,953,402 | 1,449,956 | 1,868,995 |
| (イ) 雨水処理負担金 | | (4) | 351,417 | 0 | 351,417 | 833,597 | 369,206 | 762,856 |
| (ウ) 受託工事収益 | | (5) | 0 | 0 | 0 | 0 | 0 | 0 |
| (エ) その他 | | (6) | 433 | 0 | 433 | 400 | 0 | 4,135 |
| イ. 営業外収益(C) | | (7) | 567,361 | 18,791 | 586,152 | 33,825 | 40,473 | 42,367 |
| (ア) 国庫補助金 | | (8) | 3,624 | 0 | 3,624 | 0 | 0 | 3,000 |
| (イ) 都道府県補助金 | | (9) | 0 | 0 | 0 | 0 | 0 | 150 |
| (ウ) 他会計繰入金 | | (10) | 553,203 | 18,791 | 571,994 | 23,223 | 35,887 | 34,480 |
| (エ) その他 | | (11) | 10,534 | 0 | 10,534 | 10,602 | 4,586 | 4,737 |
| (2) 総費用(E)+(F)(D) | | (12) | 1,622,358 | 21,433 | 1,643,791 | 1,973,803 | 893,656 | 2,178,075 |
| ア. 営業費用(E) | | (13) | 1,306,921 | 20,189 | 1,327,110 | 1,904,620 | 793,854 | 2,068,896 |
| (ア) 職員給与費 | | (14) | 125,841 | 0 | 125,841 | 55,826 | 62,227 | 99,355 |
| (イ) 受託工事費 | | (15) | 0 | 0 | 0 | 0 | 0 | 0 |
| (ウ) その他 | | (16) | 1,181,080 | 20,189 | 1,201,269 | 1,848,794 | 731,627 | 1,969,541 |
| イ. 営業外費用(F) | | (17) | 315,437 | 1,244 | 316,681 | 69,183 | 99,802 | 109,179 |
| (ア) 支払利息 | | (18) | 295,080 | 616 | 295,696 | 68,523 | 62,252 | 109,179 |
| i 地方債利息 | | (19) | 295,080 | 616 | 295,696 | 68,523 | 62,252 | 109,179 |
| ii その他借入金利息 | | (20) | 0 | 0 | 0 | 0 | 0 | 0 |
| (イ) その他 | | (21) | 20,357 | 628 | 20,985 | 660 | 37,550 | 0 |
| (3) 収支差引(A)-(D)(G) | | (22) | 1,138,799 | 2,864 | 1,141,663 | 847,421 | 965,979 | 500,278 |
| 2. 資本的収入 | | | | | | | | |
| (1) 資本的収入(H) | | (23) | 993,023 | 66,012 | 1,059,035 | 529,032 | 653,226 | 476,729 |
| ア. 地方債 | | (24) | 591,900 | 18,400 | 610,300 | 85,400 | 381,800 | 231,800 |
| イ. 他会計出資金 | | (25) | | | | | | |
| ウ. 他会計補助金 | | (26) | 370,959 | 35,984 | 406,943 | 443,180 | 64,029 | 232,329 |
| エ. 他会計借入金 | | (27) | 0 | 0 | 0 | 0 | 0 | 0 |
| オ. 固定資産売却代金 | | (28) | 0 | 0 | 0 | 0 | 0 | 0 |
| カ. 国庫補助金 | | (29) | 24,460 | 10,200 | 34,660 | 0 | 197,200 | 12,000 |
| キ. 都道府県補助金 | | (30) | 0 | 0 | 0 | 0 | 9,859 | 600 |
| ク. 工事負担金 | | (31) | 5,528 | 1,428 | 6,956 | 405 | 338 | 0 |
| ケ. その他 | | (32) | 176 | 0 | 176 | 47 | 0 | 0 |
| (2) 資本的支出(I) | | (33) | 1,979,625 | 65,816 | 2,045,441 | 511,355 | 1,406,714 | 703,870 |
| ア. 建設改良費 | | (34) | 727,863 | 62,236 | 790,099 | 216,588 | 835,578 | 427,542 |
| うち | | (35) | 78,837 | 33,915 | 112,752 | 68,232 | 34,570 | 41,241 |
| 職員給与費 | | (36) | 0 | 0 | 0 | 0 | 0 | 0 |
| 建設利息 | | (37) | 218,621 | 14,280 | 232,901 | 0 | 552,602 | 24,000 |
| 01行34列の内訳 | | (38) | 183,900 | 1,800 | 185,700 | 0 | 317,700 | 11,400 |
| 補助対象事業費 上記に対する地方債 として | | (39) | 509,242 | 47,956 | 557,198 | 216,588 | 282,976 | 403,542 |
| 単独事業費 上記に対する地方債 として | | (40) | 408,000 | 16,600 | 424,600 | 85,400 | 64,100 | 220,400 |
| 01行34列の内訳 | | (41) | 0 | 0 | 0 | 0 | 147,500 | 0 |
| 地方債 | | (42) | 568,900 | 18,400 | 587,300 | 85,400 | 234,300 | 231,800 |
| 内訳 | | (43) | 23,000 | 0 | 23,000 | 0 | 0 | 0 |
| 財政融資資金 | | (44) | 24,460 | 7,140 | 31,600 | 0 | 197,200 | 12,000 |
| 地方公共団体 金融機構資金 | | (45) | 0 | 0 | 0 | 0 | 9,859 | 600 |
| その他 | | (46) | 5,528 | 1,428 | 6,956 | 405 | 338 | 0 |
| 国庫補助金 | | (47) | 105,799 | 35,268 | 141,067 | 107,453 | 21,985 | 98,950 |
| 都道府県補助金 | | (48) | 176 | 0 | 176 | 23,330 | 224,396 | 84,192 |
| 工事負担金 | | (49) | 1,250,786 | 3,580 | 1,254,366 | 294,767 | 571,136 | 238,425 |
| 他会計繰入金 | | (50) | 0 | 0 | 0 | 0 | 0 | 0 |
| その他 | | (51) | 0 | 0 | 0 | 0 | 0 | 0 |
| イ. 地方債償還金(J) | | (52) | 0 | 0 | 0 | 0 | 0 | 0 |
| うち | | (53) | 0 | 0 | 0 | 0 | 0 | 0 |
| 政府資金に係る 繰上償還金分 | | (54) | 0 | 0 | 0 | 0 | 0 | 0 |
| 地方公共団体 金融機構資金 に係る繰上償還金分 | | (55) | 976 | 0 | 976 | 0 | 0 | 0 |
| その他資金に係る 繰上償還金分 | | (56) | △ 986,602 | 196 | △ 986,406 | 17,677 | △ 753,488 | △ 227,141 |
| ウ. 他会計長期借入金返還金 | | (57) | 152,197 | 3,060 | 155,257 | 865,098 | 212,491 | 273,137 |
| エ. 他会計への繰出金 | | (58) | 0 | 0 | 0 | 495,000 | 250,215 | 0 |
| オ. その他 | | (59) | 0 | 0 | 0 | 5,743 | 248,553 | 79,377 |
| (3) 収支差引(H)-(I)(K) | | (60) | 0 | 0 | 0 | 0 | 0 | 0 |
| 3. 収支再差引(G)+(K)(L) | | (57) | 152,197 | 3,060 | 155,257 | 865,098 | 212,491 | 273,137 |
| 4. 積立金(M) | | (58) | 0 | 0 | 0 | 495,000 | 250,215 | 0 |
| 5. 前年度からの繰越金(N) | | (59) | 0 | 0 | 0 | 5,743 | 248,553 | 79,377 |
| うち地方債 | | (60) | 0 | 0 | 0 | 0 | 0 | 0 |

令和元年度 公営企業（法非適用） 下水道事業
26表 歳入歳出決算に関する調

(単位：千円)

| 項 目 | 行 | 列 番号 | 町田市 | 小金井市 | 日野市 | 東村山市 | 国分寺市 | 国立市 |
|--------------------|--------------------|---------|-------------|-----------|-------------|-------------|-----------|-----------|
| 1. 収益的収入 | (1) 総収益(B)+(C)(A) | 01 | 7,155,118 | 1,362,450 | 2,878,371 | 3,094,500 | 2,094,195 | 1,766,399 |
| | ア. 営業収益(B) | (2) | 6,126,187 | 1,332,121 | 2,206,818 | 1,896,128 | 1,972,637 | 1,685,180 |
| | (ア) 下水道使用料 | (3) | 5,232,965 | 977,441 | 2,061,606 | 1,767,429 | 1,326,206 | 869,856 |
| | (イ) 雨水処理負担金 | (4) | 893,222 | 354,415 | 144,767 | 127,684 | 646,431 | 815,324 |
| | (ウ) 受託工事収益 | (5) | 0 | 0 | 0 | 0 | 0 | 0 |
| | (エ) その他 | (6) | 0 | 265 | 445 | 1,015 | 0 | 0 |
| | イ. 営業外収益(C) | (7) | 1,028,931 | 30,329 | 671,553 | 1,198,372 | 121,558 | 81,219 |
| | (ア) 国庫補助金 | (8) | 3,570 | 0 | 0 | 0 | 8,500 | 0 |
| | (イ) 都道府県補助金 | (9) | 0 | 42 | 0 | 0 | 2,508 | 0 |
| | (ウ) 他会計繰入金 | (10) | 995,321 | 30,208 | 664,015 | 1,063,569 | 40,478 | 65,144 |
| | (エ) その他 | (11) | 30,040 | 79 | 7,538 | 134,803 | 70,072 | 16,075 |
| 2. 支出 | (2) 総費用(E)+(F)(D) | (12) | 4,197,048 | 1,003,691 | 1,562,433 | 1,282,867 | 1,089,240 | 825,209 |
| | ア. 営業費用(E) | (13) | 3,341,769 | 958,181 | 1,156,180 | 1,032,096 | 860,119 | 670,622 |
| | (ア) 職員給与費 | (14) | 639,044 | 71,235 | 48,350 | 55,888 | 74,083 | 55,079 |
| | (イ) 受託工事費 | (15) | 0 | 0 | 0 | 0 | 0 | 0 |
| | (ウ) その他 | (16) | 2,702,725 | 886,946 | 1,107,830 | 976,208 | 786,036 | 615,543 |
| | イ. 営業外費用(F) | (17) | 855,279 | 45,510 | 406,253 | 250,771 | 229,121 | 154,587 |
| | (ア) 支払利息 | (18) | 855,279 | 28,264 | 406,237 | 250,771 | 155,343 | 154,587 |
| | i 地方債利息 | (19) | 855,279 | 28,264 | 406,237 | 250,771 | 155,343 | 154,587 |
| | ii その他借入金利息 | (20) | 0 | 0 | 0 | 0 | 0 | 0 |
| | (イ) その他 | (21) | 0 | 17,246 | 16 | 0 | 73,778 | 0 |
| | (3) 収支差引(A)-(D)(G) | (22) | 2,958,070 | 358,759 | 1,315,938 | 1,811,633 | 1,004,955 | 941,190 |
| 2. 資本的収入 | (1) 資本的収入(H) | (23) | 2,036,387 | 211,344 | 1,263,564 | 1,024,255 | 297,676 | 638,234 |
| | ア. 地方債 | (24) | 1,345,500 | 0 | 347,600 | 675,400 | 113,500 | 310,500 |
| | イ. 他会計出資金 | (25) | | | | | | |
| | ウ. 他会計補助金 | (26) | 160,032 | 23,317 | 855,094 | 341,525 | 182,058 | 173,938 |
| | エ. 他会計借入金 | (27) | 0 | 0 | 0 | 0 | 0 | 0 |
| | オ. 固定資産売却代金 | (28) | 0 | 0 | 0 | 0 | 0 | 0 |
| | カ. 国庫補助金 | (29) | 510,371 | 11,500 | 57,950 | 0 | 0 | 23,500 |
| | キ. 都道府県補助金 | (30) | 0 | 575 | 2,870 | 0 | 0 | 1,150 |
| | ク. 工事負担金 | (31) | 19,752 | 0 | 0 | 7,263 | 1,889 | 882 |
| | ケ. その他 | (32) | 732 | 175,952 | 50 | 67 | 229 | 128,264 |
| 2. 資本的支出 | (2) 資本的支出(I) | (33) | 4,578,181 | 212,307 | 2,573,111 | 2,554,705 | 1,270,442 | 1,425,899 |
| | ア. 建設改良費 | (34) | 1,764,910 | 115,107 | 599,218 | 382,766 | 177,172 | 262,731 |
| | うち | (35) | 102,295 | 3,545 | 48,350 | 0 | 17,624 | 18,360 |
| | 職員給与費 | (36) | 0 | 0 | 0 | 0 | 0 | 0 |
| | 建設利息 | (37) | 970,190 | 33,898 | 248,462 | 47,320 | 39,815 | 100,380 |
| | 補助対象事業費 | (38) | 412,900 | 0 | 204,000 | 22,400 | 36,500 | 73,100 |
| | 上記に対する地方債 | (39) | 794,720 | 81,209 | 350,756 | 335,446 | 137,357 | 162,351 |
| | 単独事業費 | (40) | 630,500 | 0 | 143,600 | 233,000 | 77,000 | 57,400 |
| | 上記に対する地方債 | (41) | 0 | 0 | 347,600 | 255,400 | 36,500 | 121,500 |
| | 地方債 | (42) | 1,043,400 | 0 | 0 | 0 | 73,000 | 0 |
| | 内 | (43) | 0 | 0 | 0 | 0 | 4,000 | 9,000 |
| | 財政融資資金 | (44) | 510,371 | 11,500 | 57,950 | 0 | 8,500 | 23,500 |
| | 地方公共団体 | (45) | 0 | 575 | 2,870 | 0 | 425 | 1,150 |
| | 金融機構 | (46) | 19,752 | 0 | 0 | 6,457 | 1,889 | 882 |
| | その他 | (47) | 77,275 | 0 | 190,748 | 319,057 | 52,858 | 77,504 |
| | 国庫補助金 | (48) | 114,112 | 103,032 | 50 | -198,148 | 0 | 29,195 |
| | 都道府県補助金 | (49) | 2,813,271 | 97,200 | 1,973,893 | 2,037,136 | 1,048,454 | 1,163,168 |
| | 工事負担金 | (50) | 0 | 0 | 0 | 0 | 0 | 0 |
| | 他会計繰入金 | (51) | 0 | 0 | 0 | 0 | 0 | 0 |
| | その他 | (52) | 0 | 0 | 0 | 0 | 0 | 0 |
| | イ. 地方債償還金(J) | (53) | 0 | 0 | 0 | 0 | 0 | 0 |
| | 政府資金に係る | (54) | 0 | 0 | 0 | 134,803 | 44,816 | 0 |
| | 繰上償還金 | (55) | 0 | 0 | 0 | 0 | 0 | 0 |
| | 地方公共団体 | (56) | △ 2,541,794 | △ 963 | △ 1,309,547 | △ 1,530,450 | △ 972,766 | △ 787,665 |
| | 金融機構 | (57) | 416,276 | 357,796 | 6,391 | 281,183 | 32,189 | 153,525 |
| | その他 | (58) | 0 | 20 | 0 | 0 | 0 | 144,009 |
| | ウ. 他会計長期借入金返還金 | (59) | 123,533 | 79,627 | 69,187 | 0 | 54,816 | 29,195 |
| | エ. 他会計への繰出金 | (60) | 0 | 0 | 0 | 0 | 0 | 0 |
| | オ. その他 | | | | | | | |
| 3. 収支再差引(G)+(K)(L) | (3) 収支差引(H)-(I)(K) | (56) | △ 2,541,794 | △ 963 | △ 1,309,547 | △ 1,530,450 | △ 972,766 | △ 787,665 |
| 4. 積立金(M) | 3. 収支再差引(G)+(K)(L) | (57) | 416,276 | 357,796 | 6,391 | 281,183 | 32,189 | 153,525 |
| 5. 前年度からの繰越金(N) | 4. 積立金(M) | (58) | 0 | 20 | 0 | 0 | 0 | 144,009 |
| うち | 5. 前年度からの繰越金(N) | (59) | 123,533 | 79,627 | 69,187 | 0 | 54,816 | 29,195 |
| 地方債 | うち 地方債 | (60) | 0 | 0 | 0 | 0 | 0 | 0 |

令和元年度 公営企業（法非適用） 下水道事業
26表 歳入歳出決算に関する調

(単位：千円)

| 項 目 | 行 | 列 番号 | 狛江市 | 東大和市 | 東久留米市 | 武蔵村山市 | 羽村市 | あきる野市 |
|------------------------|------|---------|-----------|-----------|-----------|-----------|-----------|-----------|
| 1. 収益的収入 | (1) | 01 | 1,228,286 | 1,671,145 | 1,964,714 | 957,791 | 948,209 | 1,559,717 |
| ア. 営業収益 (B) | (2) | | 1,162,840 | 1,174,224 | 1,844,203 | 948,000 | 925,053 | 844,193 |
| (ア) 下水道使用料 | (3) | | 744,841 | 1,174,224 | 1,584,669 | 935,259 | 593,198 | 841,197 |
| (イ) 雨水処理負担金 | (4) | | 417,619 | 0 | 259,175 | 12,516 | 331,855 | 0 |
| (ウ) 受託工事収益 | (5) | | 0 | 0 | 0 | 0 | 0 | 0 |
| (エ) その他 | (6) | | 380 | 0 | 359 | 225 | 0 | 2,996 |
| イ. 営業外収益 (C) | (7) | | 65,446 | 496,921 | 120,511 | 9,791 | 23,156 | 715,524 |
| (ア) 国庫補助金 | (8) | | 53,882 | 0 | 0 | 0 | 9,600 | 0 |
| (イ) 都道府県補助金 | (9) | | 2,836 | 0 | 0 | 0 | 0 | 0 |
| (ウ) 他会計繰入金 | (10) | | 8,642 | 495,155 | 120,500 | 9,482 | 11,745 | 715,523 |
| (エ) その他 | (11) | | 86 | 1,766 | 11 | 309 | 1,811 | 1 |
| (2) 総費用 (E) + (F) (D) | (12) | | 941,912 | 856,830 | 954,718 | 551,656 | 523,878 | 837,603 |
| ア. 営業費用 (E) | (13) | | 885,246 | 687,734 | 724,748 | 485,308 | 435,254 | 518,352 |
| (ア) 職員給与費 | (14) | | 63,028 | 50,418 | 24,763 | 29,814 | 33,864 | 46,123 |
| (イ) 受託工事費 | (15) | | 0 | 0 | 0 | 0 | 0 | 0 |
| (ウ) その他 | (16) | | 822,218 | 637,316 | 699,985 | 455,494 | 401,390 | 472,229 |
| イ. 営業外費用 (F) | (17) | | 56,666 | 169,096 | 229,970 | 66,348 | 88,624 | 319,251 |
| (ア) 支払利息 | (18) | | 56,666 | 169,096 | 165,354 | 28,899 | 88,624 | 319,251 |
| i 地方債利息 | (19) | | 56,666 | 169,096 | 165,354 | 28,899 | 88,624 | 319,251 |
| ii その他借入金利息 | (20) | | 0 | 0 | 0 | 0 | 0 | 0 |
| (イ) その他 | (21) | | 0 | 0 | 64,616 | 37,449 | 0 | 0 |
| (3) 収支差引 (A) - (D) (G) | (22) | | 286,374 | 814,315 | 1,009,996 | 406,135 | 424,331 | 722,114 |
| 2. 資本的収入 | (1) | | 139,614 | 211,474 | 412,292 | 134,312 | 207,137 | 1,836,251 |
| ア. 地方債 | (24) | | 130,100 | 90,300 | 105,600 | 100,200 | 158,100 | 1,169,500 |
| イ. 他会計出資金 | (25) | | | | | | | |
| ウ. 他会計補助金 | (26) | | 6,089 | 114,815 | 291,328 | 3,346 | 49,037 | 658,751 |
| エ. 他会計借入金 | (27) | | 0 | 0 | 0 | 0 | 0 | 0 |
| オ. 固定資産売却代金 | (28) | | 0 | 0 | 0 | 0 | 0 | 0 |
| カ. 国庫補助金 | (29) | | 1,900 | 5,000 | 15,350 | 0 | 0 | 8,000 |
| キ. 都道府県補助金 | (30) | | 95 | 250 | 0 | 0 | 0 | 0 |
| ク. 工事負担金 | (31) | | 1,430 | 1,109 | 0 | 2,955 | 0 | 0 |
| ケ. その他 | (32) | | 0 | 0 | 14 | 27,811 | 0 | 0 |
| (2) 資本的支出 (I) | (33) | | 386,482 | 1,074,021 | 1,249,845 | 335,810 | 586,048 | 2,493,198 |
| ア. 建設改良費 | (34) | | 166,235 | 89,234 | 477,409 | 164,653 | 213,852 | 390,426 |
| うち | (35) | | 11,738 | 25,155 | 23,643 | 7,453 | 2,471 | 9,153 |
| 職員給与費 | (36) | | 0 | 0 | 0 | 0 | 0 | 0 |
| 建設利息 | (37) | | 11,600 | 33,111 | 63,425 | 70,553 | 90,856 | 150,277 |
| 01 補助対象事業費 | (38) | | 7,800 | 23,100 | 32,700 | 65,600 | 90,800 | 140,600 |
| 34 上記に対する地方債 | (39) | | 154,635 | 56,123 | 413,984 | 94,100 | 122,996 | 240,149 |
| 内訳 | (40) | | 122,300 | 14,400 | 69,600 | 34,600 | 67,300 | 203,300 |
| 単独事業費 | (41) | | 0 | 37,500 | 98,300 | 0 | 73,300 | 293,000 |
| 01 上記に対する地方債 | (42) | | 130,100 | 0 | 0 | 93,200 | 84,800 | 35,900 |
| 内訳 | (43) | | 0 | 0 | 4,000 | 7,000 | 0 | 15,000 |
| 地方債 | (44) | | 1,900 | 5,000 | 15,350 | 0 | 0 | 8,000 |
| 財政融資資金 | (45) | | 95 | 250 | 0 | 0 | 0 | 0 |
| 地方公共団体 | (46) | | 1,430 | 1,109 | 0 | 64,453 | 0 | 0 |
| 金融機構 | (47) | | 0 | 45,375 | 359,745 | 0 | 10,548 | 38,526 |
| その他 | (48) | | 32,710 | 0 | 14 | 0 | 45,204 | 0 |
| 国庫補助金 | (49) | | 220,247 | 984,787 | 772,436 | 171,157 | 369,054 | 2,102,772 |
| 都道府県補助金 | (50) | | 0 | 0 | 0 | 0 | 0 | 0 |
| 工事負担金 | (51) | | 0 | 0 | 0 | 0 | 0 | 0 |
| 他会計繰入金 | (52) | | 0 | 0 | 0 | 0 | 0 | 0 |
| その他 | (53) | | 0 | 0 | 0 | 0 | 0 | 0 |
| イ. 地方債償還金 (J) | (54) | | 0 | 0 | 0 | 0 | 0 | 0 |
| うち | (55) | | 0 | 0 | 0 | 0 | 0 | 0 |
| 政府資金に係る | (56) | | 0 | 0 | 0 | 0 | 0 | 0 |
| 繰上償還金 | (57) | | 0 | 0 | 0 | 0 | 0 | 0 |
| 地方公共団体 | (58) | | 0 | 0 | 0 | 0 | 0 | 0 |
| 金融機構 | (59) | | 0 | 0 | 0 | 0 | 0 | 0 |
| その他 | (60) | | 0 | 0 | 0 | 0 | 0 | 0 |
| ウ. 他会計長期借入金返還金 | (53) | | 0 | 0 | 0 | 0 | 0 | 0 |
| エ. 他会計への繰出金 | (54) | | 0 | 0 | 0 | 0 | 3,142 | 0 |
| オ. その他 | (55) | | 0 | 0 | 0 | 0 | 0 | 0 |
| (3) 収支差引 (H) - (I) (K) | (56) | | △ 246,868 | △ 862,547 | △ 837,553 | △ 201,498 | △ 378,911 | △ 656,947 |
| 3. 収支再差引 (G) + (K) (L) | (57) | | 39,506 | △ 48,232 | 172,443 | 204,637 | 45,420 | 65,167 |
| 4. 積立金 (M) | (58) | | 0 | 0 | 0 | 193,384 | 0 | 0 |
| 5. 前年度からの繰越金 (N) | (59) | | 198,205 | 66,911 | 0 | 84,375 | 36,775 | 65,184 |
| うち地方債 | (60) | | 0 | 0 | 0 | 0 | 0 | 0 |

令和元年度 公営企業（法非適用） 下水道事業
26表 歳入歳出決算に関する調

(単位：千円)

| 項 目 | 行 | 列 番 号 | 瑞穂町 | 日の出町 | 檜原村 (特環) | 奥多摩町 (特環) | 奥多摩町 (特排) | 奥多摩町 計 |
|---|------|-------------|-----------|-----------|-------------|--------------|--------------|-----------|
| 1. 収 益 的 収 入 | (1) | 01 | 672,781 | 778,671 | 162,311 | 216,427 | 18,544 | 234,971 |
| ア. 営 業 収 益 (B) | (2) | | 526,540 | 481,286 | 27,714 | 55,247 | 1,723 | 56,970 |
| (ア) 下 水 道 使 用 料 | (3) | | 419,547 | 481,166 | 27,714 | 55,192 | 1,723 | 56,915 |
| (イ) 雨 水 処 理 負 担 金 | (4) | | 106,838 | 0 | 0 | 0 | 0 | 0 |
| (ウ) 受 託 工 事 収 益 | (5) | | 0 | 0 | 0 | 0 | 0 | 0 |
| (エ) そ の 他 | (6) | | 155 | 120 | 0 | 55 | 0 | 55 |
| イ. 営 業 外 収 益 (C) | (7) | | 146,241 | 297,385 | 134,597 | 161,180 | 16,821 | 178,001 |
| (ア) 国 庫 補 助 金 | (8) | | 0 | 0 | 0 | 0 | 0 | 0 |
| (イ) 都 道 府 県 補 助 金 | (9) | | 0 | 0 | 0 | 0 | 0 | 0 |
| (ウ) 他 会 計 繰 入 金 | (10) | | 146,239 | 297,384 | 125,284 | 151,244 | 16,821 | 168,065 |
| (エ) そ の 他 | (11) | | 2 | 1 | 9,313 | 9,936 | 0 | 9,936 |
| (2) 総 費 用 (E) + (F) (D) | (12) | | 387,508 | 371,513 | 91,345 | 216,427 | 18,544 | 234,971 |
| ア. 営 業 費 用 (E) | (13) | | 344,801 | 243,672 | 59,870 | 165,057 | 17,203 | 182,260 |
| (ア) 職 員 給 与 費 | (14) | | 25,640 | 24,839 | 9,534 | 0 | 0 | 0 |
| (イ) 受 託 工 事 費 | (15) | | 0 | 0 | 0 | 0 | 0 | 0 |
| (ウ) そ の 他 | (16) | | 319,161 | 218,833 | 50,336 | 165,057 | 17,203 | 182,260 |
| イ. 営 業 外 費 用 (F) | (17) | | 42,707 | 127,841 | 31,475 | 51,370 | 1,341 | 52,711 |
| (ア) 支 払 利 息 | (18) | | 42,707 | 91,860 | 23,800 | 51,370 | 1,341 | 52,711 |
| i 地 方 債 利 息 | (19) | | 42,707 | 91,860 | 23,800 | 51,370 | 1,341 | 52,711 |
| ii そ の 他 借 入 金 利 息 | (20) | | 0 | 0 | 0 | 0 | 0 | 0 |
| (イ) そ の 他 | (21) | | 0 | 35,981 | 7,675 | 0 | 0 | 0 |
| (3) 収 支 差 引 (A) - (D) (G) | (22) | | 285,273 | 407,158 | 70,966 | 0 | 0 | 0 |
| 2. 資 本 的 収 入 | (1) | | 394,139 | 101,547 | 180,581 | 334,475 | 11,464 | 345,939 |
| ア. 地 方 債 | (24) | | 212,700 | 72,900 | 60,000 | 0 | 0 | 0 |
| イ. 他 会 計 出 資 金 | (25) | | | | | | | |
| ウ. 他 会 計 補 助 金 | (26) | | 147,083 | 28,647 | 96,491 | 334,475 | 10,609 | 345,084 |
| エ. 他 会 計 借 入 金 | (27) | | 0 | 0 | 0 | 0 | 0 | 0 |
| オ. 固 定 資 産 売 却 代 金 | (28) | | 0 | 0 | 0 | 0 | 0 | 0 |
| カ. 国 庫 補 助 金 | (29) | | 32,500 | 0 | 22,085 | 0 | 740 | 740 |
| キ. 都 道 府 県 補 助 金 | (30) | | 0 | 0 | 1,104 | 0 | 115 | 115 |
| ク. 工 事 負 担 金 | (31) | | 968 | 0 | 900 | 0 | 0 | 0 |
| ケ. そ の 他 | (32) | | 888 | 0 | 1 | 0 | 0 | 0 |
| (2) 資 本 的 支 出 (I) | (33) | | 585,093 | 495,383 | 277,528 | 334,475 | 11,464 | 345,939 |
| ア. 建 設 改 良 費 | (34) | | 429,184 | 42,513 | 138,530 | 25,415 | 4,893 | 30,308 |
| うち | (35) | | 12,819 | 0 | 0 | 13,625 | 0 | 13,625 |
| 職 員 給 与 費 | (36) | | 0 | 0 | 0 | 0 | 0 | 0 |
| 建 設 利 息 | (37) | | 65,000 | 30,009 | 48,595 | 0 | 3,597 | 3,597 |
| 01 補 助 対 象 事 業 費 源 債 | (38) | | 28,300 | 30,000 | 19,000 | 0 | 0 | 0 |
| 34 上 記 に 対 す る 地 方 債 | (39) | | 364,184 | 12,504 | 89,935 | 25,415 | 1,296 | 26,711 |
| 内 訳 | (40) | | 184,400 | 2,900 | 41,000 | 0 | 0 | 0 |
| 単 独 事 業 費 源 債 | (41) | | 212,700 | 32,900 | 60,000 | 0 | 0 | 0 |
| 01 上 記 に 対 す る 地 方 債 | (42) | | 0 | 0 | 0 | 0 | 0 | 0 |
| 34 内 訳 | (43) | | 0 | 0 | 0 | 0 | 0 | 0 |
| 地 方 債 | (44) | | 32,500 | 0 | 22,085 | 0 | 740 | 740 |
| 内 訳 | (45) | | 0 | 0 | 1,104 | 0 | 115 | 115 |
| 財 政 融 資 資 金 | (46) | | 968 | 0 | 900 | 0 | 0 | 0 |
| 地 方 公 共 団 体 金 融 機 構 資 金 | (47) | | 136,362 | 9,613 | 54,441 | 25,415 | 4,038 | 29,453 |
| そ の 他 | (48) | | 46,654 | 0 | 0 | 0 | 0 | 0 |
| 国 庫 補 助 金 | (49) | | 155,909 | 452,870 | 138,998 | 309,060 | 6,571 | 315,631 |
| 都 道 府 県 補 助 金 | (50) | | 0 | 0 | 0 | 0 | 0 | 0 |
| 工 事 負 担 金 | (51) | | 0 | 0 | 0 | 0 | 0 | 0 |
| 他 会 計 繰 入 金 | (52) | | 0 | 0 | 0 | 0 | 0 | 0 |
| そ の 他 | (53) | | 0 | 0 | 0 | 0 | 0 | 0 |
| イ. 地 方 債 償 還 金 (J) | (54) | | 0 | 0 | 0 | 0 | 0 | 0 |
| うち | (55) | | 0 | 0 | 0 | 0 | 0 | 0 |
| 政 府 資 金 に 係 る 繰 上 償 還 金 分 | (56) | | 0 | 0 | 0 | 0 | 0 | 0 |
| 地 方 公 共 団 体 金 融 機 構 資 金 に 係 る 繰 上 償 還 金 分 | (57) | | 0 | 0 | 0 | 0 | 0 | 0 |
| そ の 他 資 金 に 係 る 繰 上 償 還 金 分 | (58) | | 0 | 0 | 0 | 0 | 0 | 0 |
| ウ. 他 会 計 長 期 借 入 金 返 還 金 | (59) | | 0 | 0 | 0 | 0 | 0 | 0 |
| エ. 他 会 計 へ の 繰 出 金 | (60) | | 0 | 0 | 0 | 0 | 0 | 0 |
| オ. そ の 他 | (60) | | 0 | 0 | 0 | 0 | 0 | 0 |
| (3) 収 支 差 引 (H) - (I) (K) | (56) | | △ 190,954 | △ 393,836 | △ 96,947 | 0 | 0 | 0 |
| 3. 収 支 再 差 引 (G) + (K) (L) | (57) | | 94,319 | 13,322 | △ 25,981 | 0 | 0 | 0 |
| 4. 積 立 金 (M) | (58) | | 0 | 0 | 0 | 0 | 0 | 0 |
| 5. 前 年 度 か ら の 繰 越 金 (N) | (59) | | 32,190 | 23,266 | 30,968 | 1 | 1 | 2 |
| うち 地 方 債 | (60) | | 0 | 0 | 0 | 0 | 0 | 0 |

令和元年度 公営企業（法非適用） 下水道事業
26表 歳入歳出決算に関する調

(単位：千円)

| 項 | 目 | 行 | 列 番号 | 利島村 (個排) | 新島村 (特環) | 新島村 (漁集) | 新島村 計 | | | | | |
|---------------------------|---------------------------------|---|---|---|----------------------------|---------------|----------|---------|--------|--------|--------|--------|
| 1. | 収 益 的 収 支 | (1) 総 収 益 (B) + (C) (A) | 01 | (1) | 41,688 | 104,588 | 22,199 | 126,787 | | | | |
| | | ア. 営 業 収 益 (B) | | (2) | 5,161 | 33,248 | 6,333 | 39,581 | | | | |
| | | | (ア) 下 水 道 使 用 料 | | (3) | 3,308 | 33,248 | 6,333 | 39,581 | | | |
| | | | (イ) 雨 水 処 理 負 担 金 | | (4) | 0 | 0 | 0 | 0 | | | |
| | | | (ウ) 受 託 工 事 収 益 | | (5) | 0 | 0 | 0 | 0 | | | |
| | | | (エ) そ の 他 | | (6) | 1,853 | 0 | 0 | 0 | | | |
| | | | イ. 営 業 外 収 益 (C) | | (7) | 36,527 | 71,340 | 15,866 | 87,206 | | | |
| | | | (ア) 国 庫 補 助 金 | | (8) | 0 | 0 | 0 | 0 | | | |
| | | | (イ) 都 道 府 県 補 助 金 | | (9) | 0 | 0 | 0 | 0 | | | |
| | | | (ウ) 他 会 計 繰 入 金 | | (10) | 36,526 | 65,602 | 15,008 | 80,610 | | | |
| | | | (エ) そ の 他 | | (11) | 1 | 5,738 | 858 | 6,596 | | | |
| | | | (2) 総 費 用 (E) + (F) (D) | | (12) | 36,296 | 75,167 | 22,199 | 97,366 | | | |
| | | | ア. 営 業 費 用 (E) | | (13) | 35,070 | 63,642 | 21,778 | 85,420 | | | |
| | | | (ア) 職 員 給 与 費 | | (14) | 5,216 | 14,870 | 0 | 14,870 | | | |
| | | | (イ) 受 託 工 事 費 | | (15) | 0 | 0 | 0 | 0 | | | |
| | | | (ウ) そ の 他 | | (16) | 29,854 | 48,772 | 21,778 | 70,550 | | | |
| | | | イ. 営 業 外 費 用 (F) | | (17) | 1,226 | 11,525 | 421 | 11,946 | | | |
| | | | (ア) 支 払 利 息 | | (18) | 1,226 | 11,525 | 421 | 11,946 | | | |
| | | | i 地 方 債 利 息 | | (19) | 1,226 | 11,525 | 421 | 11,946 | | | |
| | | | ii そ の 他 借 入 金 利 息 | | (20) | 0 | 0 | 0 | 0 | | | |
| | | | (イ) そ の 他 | | (21) | 0 | 0 | 0 | 0 | | | |
| | | | (3) 収 支 差 引 (A) - (D) (G) | | (22) | 5,392 | 29,421 | 0 | 29,421 | | | |
| 2. | 資 本 的 収 入 支 出 | (1) 資 本 的 収 入 (H) | | (23) | 1,739 | 114,812 | 1,959 | 116,771 | | | | |
| | | ア. 地 方 債 | | (24) | 0 | 25,200 | 0 | 25,200 | | | | |
| | | イ. 他 会 計 出 資 金 | | (25) | | | | | | | | |
| | | ウ. 他 会 計 補 助 金 | | (26) | 1,739 | 73,273 | 1,959 | 75,232 | | | | |
| | | エ. 他 会 計 借 入 金 | | (27) | 0 | 0 | 0 | 0 | | | | |
| | | オ. 固 定 資 産 売 却 代 金 | | (28) | 0 | 0 | 0 | 0 | | | | |
| | | カ. 国 庫 補 助 金 | | (29) | 0 | 13,500 | 0 | 13,500 | | | | |
| | | キ. 都 道 府 県 補 助 金 | | (30) | 0 | 2,839 | 0 | 2,839 | | | | |
| | | ク. 工 事 負 担 金 | | (31) | 0 | 0 | 0 | 0 | | | | |
| | | ケ. そ の 他 | | (32) | 0 | 0 | 0 | 0 | | | | |
| | | (2) 資 本 的 支 出 (I) | | (33) | 5,799 | 144,233 | 1,959 | 146,192 | | | | |
| | | ア. 建 設 改 良 費 | | (34) | 0 | 96,878 | 0 | 96,878 | | | | |
| | | ウ | 職 員 給 与 費 | | (35) | 0 | 4,259 | 0 | 4,259 | | | |
| | | チ | 建 設 利 息 | | (36) | 0 | 0 | 0 | 0 | | | |
| | | 01 行 34 列 の 内 訳 | 補 助 対 象 事 業 費 上 記 に 対 す る 財 源 債 と し て の 地 方 債 | 単 独 事 業 費 | | (37) | 0 | 27,000 | 0 | 27,000 | | |
| | | | | 上 記 に 対 す る 財 源 債 と し て の 地 方 債 | | (38) | 0 | 25,200 | 0 | 25,200 | | |
| | | | | 単 独 事 業 費 | | (39) | 0 | 69,878 | 0 | 69,878 | | |
| | | | | 上 記 に 対 す る 財 源 債 と し て の 地 方 債 | | (40) | 0 | 0 | 0 | 0 | | |
| | | | | 内 財 政 融 資 資 金 | | | (41) | 0 | 25,200 | 0 | 25,200 | |
| | | | | | 地 方 公 共 団 体 金 融 機 構 資 金 | | (42) | 0 | 0 | 0 | 0 | |
| | | | | | そ の 他 | | (43) | 0 | 0 | 0 | 0 | |
| | | | | 01 行 34 列 「 建 設 改 良 費 の 財 源 内 訳 | 内 国 庫 補 助 金 | | | (44) | 0 | 13,500 | 0 | 13,500 |
| | | | | | | 都 道 府 県 補 助 金 | | (45) | 0 | 2,839 | 0 | 2,839 |
| | | | | | | 工 事 負 担 金 | | (46) | 0 | 0 | 0 | 0 |
| | | 他 会 計 繰 入 金 | | | | (47) | 0 | 55,339 | 0 | 55,339 | | |
| | | そ の 他 | | | | (48) | 0 | 0 | 0 | 0 | | |
| | | イ. 地 方 債 償 還 金 (J) | | | | (49) | 5,799 | 47,355 | 1,959 | 49,314 | | |
| | | ウ | 政 府 資 金 に 係 る 繰 上 償 還 金 分 | | | | (50) | 0 | 0 | 0 | 0 | |
| | | チ 地 方 公 共 団 体 に 係 る 繰 上 償 還 金 分 そ の 他 資 金 に 係 る 繰 上 償 還 金 分 | 地 方 公 共 団 体 金 融 機 構 資 金 分 | | (51) | 0 | 0 | 0 | 0 | | | |
| | | | そ の 他 資 金 に 係 る 繰 上 償 還 金 分 | | (52) | 0 | 0 | 0 | 0 | | | |
| | | | ウ. 他 会 計 長 期 借 入 金 返 還 金 | | (53) | 0 | 0 | 0 | 0 | | | |
| | | エ. 他 会 計 へ の 繰 出 金 | | (54) | 0 | 0 | 0 | 0 | | | | |
| オ. そ の 他 | | (55) | 0 | 0 | 0 | 0 | | | | | | |
| (3) 収 支 差 引 (H) - (I) (K) | | (56) | | △ 4,060 | △ 29,421 | 0 | △ 29,421 | | | | | |
| 3. | 収 支 再 差 引 (G) + (K) (L) | | (57) | 1,332 | 0 | 0 | 0 | | | | | |
| 4. | 積 立 金 (M) | | (58) | 1,000 | 0 | 0 | 0 | | | | | |
| 5. | 前 年 度 か ら の 繰 越 金 (N) | | (59) | 637 | 0 | 0 | 0 | | | | | |
| | う ち 地 方 債 | | (60) | 0 | 0 | 0 | 0 | | | | | |

令和元年度 公営企業（法非適用） 下水道事業
26表 歳入歳出決算に関する調

(単位：千円)

| 項 | 目 | 行 | 列 番号 | 神津島村 (農集) | 八丈町 (特排) | 青ヶ島村 (特排) | 小笠原村 (特排) |
|---------------------------|-----------------------|------------------|---------|--------------|-------------|--------------|--------------|
| 1. | (1) 総収益(B) + (C) (A) | 01 | (1) | 66,218 | 42,123 | 18,157 | 8,104 |
| | ア. 営業収益(B) | | (2) | 38,878 | 9,308 | 6,157 | 4,717 |
| | (ア) 下水道使用料 | | (3) | 38,878 | 9,308 | 6,157 | 4,699 |
| | (イ) 雨水処理負担金 | | (4) | 0 | 0 | 0 | 0 |
| | (ウ) 受託工事収益 | | (5) | 0 | 0 | 0 | 0 |
| | (エ) その他 | | (6) | 0 | 0 | 0 | 18 |
| | イ. 営業外収益(C) | | (7) | 27,340 | 32,815 | 12,000 | 3,387 |
| | (ア) 国庫補助金 | | (8) | 0 | 0 | 0 | 0 |
| | (イ) 都道府県補助金 | | (9) | 0 | 0 | 0 | 0 |
| | (ウ) 他会計繰入金 | | (10) | 27,340 | 32,815 | 12,000 | 3,387 |
| | (エ) その他 | | (11) | 0 | 0 | 0 | 0 |
| | (2) 総費用(E) + (F) (D) | | (12) | 58,479 | 25,924 | 9,097 | 6,722 |
| | ア. 営業費用(E) | | (13) | 56,257 | 24,995 | 9,097 | 6,084 |
| | (ア) 職員給与費 | | (14) | 5,505 | 11,000 | 0 | 2,320 |
| | (イ) 受託工事費 | | (15) | 0 | 0 | 0 | 0 |
| | (ウ) その他 | | (16) | 50,752 | 13,995 | 9,097 | 3,764 |
| | イ. 営業外費用(F) | | (17) | 2,222 | 929 | 0 | 638 |
| | (ア) 支払利息 | | (18) | 2,222 | 929 | 0 | 638 |
| | i 地方債利息 | | (19) | 2,222 | 929 | 0 | 638 |
| | ii その他借入金利息 | | (20) | 0 | 0 | 0 | 0 |
| | (イ) その他 | | (21) | 0 | 0 | 0 | 0 |
| | (3) 収支差引(A) - (D) (G) | | (22) | 7,739 | 16,199 | 9,060 | 1,382 |
| 2. | (1) 資本的収入(H) | | (23) | 11,949 | 54,342 | 0 | 9,017 |
| | ア. 地方債 | | (24) | 0 | 9,000 | 0 | 1,100 |
| | イ. 他会計出資金 | | (25) | | | | |
| | ウ. 他会計補助金 | | (26) | 6,049 | 8,473 | 0 | 6,398 |
| | エ. 他会計借入金 | | (27) | 0 | 0 | 0 | 0 |
| | オ. 固定資産売却代金 | | (28) | 0 | 0 | 0 | 0 |
| | カ. 国庫補助金 | | (29) | 0 | 9,302 | 0 | 1,313 |
| | キ. 都道府県補助金 | | (30) | 0 | 0 | 0 | 206 |
| | ク. 工事負担金 | | (31) | 0 | 1,379 | 0 | 0 |
| | ケ. その他 | | (32) | 5,900 | 26,188 | 0 | 0 |
| | (2) 資本的支出(I) | | (33) | 16,086 | 25,251 | 0 | 10,394 |
| | ア. 建設改良費 | | (34) | 3,987 | 23,850 | 0 | 6,383 |
| | うち | | | | | | |
| | 職員給与費 | | (35) | 0 | 0 | 0 | 2,320 |
| | 建設利息 | | (36) | 0 | 0 | 0 | 0 |
| | 01行34列の内訳 | | | | | | |
| | 補助対象事業費 | | (37) | 0 | 22,589 | 0 | 2,626 |
| | 上記に対する財源債 | | (38) | 0 | 9,000 | 0 | 1,100 |
| | 単独事業費 | | (39) | 3,987 | 1,261 | 0 | 3,757 |
| | 上記に対する財源債 | | (40) | 0 | 0 | 0 | 0 |
| | 01行34列の内訳 | | | | | | |
| | 地方債 | 内 | (41) | 0 | 9,000 | 0 | 1,100 |
| | | 財政融資資金 | (42) | 0 | 0 | 0 | 0 |
| | | 地方公共団体 金融機構資金 | (43) | 0 | 0 | 0 | 0 |
| | | その他 | (44) | 0 | 0 | 0 | 0 |
| | 国庫補助金 | | (45) | 0 | 9,302 | 0 | 1,313 |
| | 都道府県補助金 | | (46) | 0 | 0 | 0 | 206 |
| | 工事負担金 | | (47) | 0 | 1,379 | 0 | 0 |
| | 他会計繰入金 | | (48) | 3,987 | 4,169 | 0 | 2,387 |
| | その他 | | (49) | 0 | 0 | 0 | 1,377 |
| | イ. 地方債償還金(J) | | (50) | 12,099 | 1,401 | 0 | 3,804 |
| | うち | | | | | | |
| | 政府資金に係る 繰上償還金分 | | (51) | 0 | 0 | 0 | 0 |
| 地方公共団体金融機構 資金に係る繰上償還金分 | | (52) | 0 | 0 | 0 | 0 | |
| その他資金に係る 繰上償還金分 | | (53) | 0 | 0 | 0 | 0 | |
| ウ. 他会計長期借入金返還金 | | (54) | 0 | 0 | 0 | 0 | |
| エ. 他会計への繰出金 | | (55) | 0 | 0 | 0 | 207 | |
| オ. その他 | | (56) | 0 | 0 | 0 | 0 | |
| (3) 収支差引(H) - (I) (K) | | (57) | △ 4,137 | 29,091 | 0 | △ 1,377 | |
| 3. 収支再差引(G) + (K) (L) | | (58) | 3,602 | 45,290 | 9,060 | 5 | |
| 4. 積立金(M) | | (59) | 2,175 | 0 | 0 | 0 | |
| 5. 前年度からの繰越金(N) | | (60) | 532 | 16,376 | 16,957 | 2 | |
| うち | | | | | | | |
| 地方債 | | | 0 | 0 | 0 | 0 | |

令和元年度 公営企業（法非適用） 下水道事業
26表 歳入歳出決算に関する調

(単位：千円)

| 項 目 | 行 | 列 番号 | 合計 (公共) | 合計 (特環) | 合計 (農集) | 合計 (漁集) | 合計 (特排) | 合計 (個排) | 市町村 合計 |
|--|----|---------|--------------|------------|------------|------------|------------|------------|--------------|
| 1. 収益的収入 | | | | | | | | | |
| (1) 総収益(B) + (C) (A) | 01 | (1) | 58,009,492 | 483,326 | 66,218 | 22,199 | 189,718 | 41,688 | 58,812,641 |
| ア. 営業収益(B) | | (2) | 48,438,413 | 116,209 | 38,878 | 6,333 | 44,985 | 5,161 | 48,649,979 |
| (ア) 下水道使用料 | | (3) | 38,829,163 | 116,154 | 38,878 | 6,333 | 44,967 | 3,308 | 39,038,803 |
| (イ) 雨水処理負担金 | | (4) | 9,580,676 | 0 | 0 | 0 | 0 | 0 | 9,580,676 |
| (ウ) 受託工事収益 | | (5) | 0 | 0 | 0 | 0 | 0 | 0 | 0 |
| (エ) その他 | | (6) | 28,574 | 55 | 0 | 0 | 18 | 1,853 | 30,500 |
| イ. 営業外収益(C) | | (7) | 9,571,079 | 367,117 | 27,340 | 15,866 | 144,733 | 36,527 | 10,162,662 |
| (ア) 国庫補助金 | | (8) | 82,176 | 0 | 0 | 0 | 0 | 0 | 82,176 |
| (イ) 都道府県補助金 | | (9) | 15,339 | 0 | 0 | 0 | 0 | 0 | 15,339 |
| (ウ) 他会計繰入金 | | (10) | 9,117,474 | 342,130 | 27,340 | 15,008 | 144,733 | 36,526 | 9,683,211 |
| (エ) その他 | | (11) | 356,090 | 24,987 | 0 | 858 | 0 | 1 | 381,936 |
| (2) 総費用(E) + (F) (D) | | (12) | 32,910,716 | 382,939 | 58,479 | 22,199 | 143,642 | 36,296 | 33,554,271 |
| ア. 営業費用(E) | | (13) | 27,286,879 | 288,569 | 56,257 | 21,778 | 138,290 | 35,070 | 27,826,843 |
| (ア) 職員給与費 | | (14) | 2,181,280 | 24,404 | 5,505 | 0 | 30,391 | 5,216 | 2,246,796 |
| (イ) 受託工事費 | | (15) | 0 | 0 | 0 | 0 | 0 | 0 | 0 |
| (ウ) その他 | | (16) | 25,105,599 | 264,165 | 50,752 | 21,778 | 107,899 | 29,854 | 25,580,047 |
| イ. 営業外費用(F) | | (17) | 5,623,837 | 94,370 | 2,222 | 421 | 5,352 | 1,226 | 5,727,428 |
| (ア) 支払利息 | | (18) | 4,958,470 | 86,695 | 2,222 | 421 | 4,599 | 1,226 | 5,053,633 |
| i 地方債利息 | | (19) | 4,958,470 | 86,695 | 2,222 | 421 | 4,599 | 1,226 | 5,053,633 |
| ii その他借入金利息 | | (20) | 0 | 0 | 0 | 0 | 0 | 0 | 0 |
| (イ) その他 | | (21) | 665,367 | 7,675 | 0 | 0 | 753 | 0 | 673,795 |
| (3) 収支差引(A) - (D) (G) | | (22) | 25,098,776 | 100,387 | 7,739 | 0 | 46,076 | 5,392 | 25,258,370 |
| 2. 資本的収入 | | | | | | | | | |
| (1) 資本的収入(H) | | (23) | 18,701,066 | 629,868 | 11,949 | 1,959 | 153,932 | 1,739 | 19,500,513 |
| ア. 地方債 | | (24) | 9,809,300 | 85,200 | 0 | 0 | 29,800 | 0 | 9,924,300 |
| イ. 他会計出資金 | | (25) | | | | | | | |
| ウ. 他会計補助金 | | (26) | 6,106,143 | 504,239 | 6,049 | 1,959 | 73,006 | 1,739 | 6,693,135 |
| エ. 他会計借入金 | | (27) | 0 | 0 | 0 | 0 | 0 | 0 | 0 |
| オ. 固定資産売却代金 | | (28) | 0 | 0 | 0 | 0 | 0 | 0 | 0 |
| カ. 国庫補助金 | | (29) | 2,322,088 | 35,585 | 0 | 0 | 21,708 | 0 | 2,379,381 |
| キ. 都道府県補助金 | | (30) | 28,399 | 3,943 | 0 | 0 | 321 | 0 | 32,663 |
| ク. 工事負担金 | | (31) | 86,697 | 900 | 0 | 0 | 2,909 | 0 | 90,506 |
| ケ. その他 | | (32) | 348,439 | 1 | 5,900 | 0 | 26,188 | 0 | 380,528 |
| (2) 資本的支出(I) | | (33) | 39,236,516 | 756,236 | 16,086 | 1,959 | 142,593 | 5,799 | 40,159,189 |
| ア. 建設改良費 | | (34) | 13,648,395 | 260,823 | 3,987 | 0 | 110,459 | 0 | 14,023,664 |
| うち | | (35) | 822,473 | 17,884 | 0 | 0 | 47,352 | 0 | 887,709 |
| 職 員 給 与 費 | | (36) | 0 | 0 | 0 | 0 | 0 | 0 | 0 |
| 建 設 利 息 | | (37) | 6,613,561 | 75,595 | 0 | 0 | 44,112 | 0 | 6,733,268 |
| 01行34列の内訳 | | (38) | 3,892,314 | 44,200 | 0 | 0 | 12,400 | 0 | 3,948,914 |
| 補助対象事業費 上記に対する財源債 として | | (39) | 7,034,834 | 185,228 | 3,987 | 0 | 66,347 | 0 | 7,290,396 |
| 単独事業費 上記に対する財源債 として | | (40) | 4,093,186 | 41,000 | 0 | 0 | 17,400 | 0 | 4,151,586 |
| 01行34列の内訳 | | (41) | 3,077,300 | 85,200 | 0 | 0 | 11,400 | 0 | 3,173,900 |
| 地方債 内 財 政 融 資 資 金 | | (42) | 4,776,600 | 0 | 0 | 0 | 18,400 | 0 | 4,795,000 |
| 地方公共団体 金融機構資金 に 地方公共団体 金融機構資金 に 係る繰上償還金 分 | | (43) | 131,600 | 0 | 0 | 0 | 0 | 0 | 131,600 |
| その他 | | (44) | 2,330,588 | 35,585 | 0 | 0 | 18,648 | 0 | 2,384,821 |
| 国庫補助金 | | (45) | 28,824 | 3,943 | 0 | 0 | 321 | 0 | 33,088 |
| 都道府県補助金 | | (46) | 143,089 | 900 | 0 | 0 | 2,909 | 0 | 146,898 |
| 工事負担金 | | (47) | 2,483,868 | 135,195 | 3,987 | 0 | 57,404 | 0 | 2,680,454 |
| 他会計繰入金 | | (48) | 676,526 | 0 | 0 | 0 | 1,377 | 0 | 677,903 |
| その他 | | (49) | 25,366,481 | 495,413 | 12,099 | 1,959 | 31,927 | 5,799 | 25,913,678 |
| イ. 地方債償還金(J) | | (50) | 0 | 0 | 0 | 0 | 0 | 0 | 0 |
| うち | | (51) | 0 | 0 | 0 | 0 | 0 | 0 | 0 |
| 政府資金に係る 繰上償還金分 | | (52) | 84,252 | 0 | 0 | 0 | 0 | 0 | 84,252 |
| 地方公共団体 金融機構資金 に 係る繰上償還金 分 | | (53) | 0 | 0 | 0 | 0 | 0 | 0 | 0 |
| その他資金に係る 繰上償還金分 | | (54) | 220,664 | 0 | 0 | 0 | 207 | 0 | 220,871 |
| ウ. 他会計長期借入金返還金 | | (55) | 976 | 0 | 0 | 0 | 0 | 0 | 976 |
| エ. 他会計への繰出金 | | (56) | △ 20,535,450 | △ 126,368 | △ 4,137 | 0 | 11,339 | △ 4,060 | △ 20,658,676 |
| オ. その他 | | (57) | 4,563,326 | △ 25,981 | 3,602 | 0 | 57,415 | 1,332 | 4,599,694 |
| (3) 収支差引(H) - (I) (K) | | (58) | 1,529,074 | 0 | 2,175 | 0 | 0 | 1,000 | 1,532,249 |
| 3. 収支再差引(G) + (K) (L) | | (59) | 1,501,285 | 30,969 | 532 | 0 | 33,336 | 637 | 1,566,759 |
| 4. 積立金(M) | | (60) | 0 | 0 | 0 | 0 | 0 | 0 | 0 |
| 5. 前年度からの繰越金(N) | | | | | | | | | |
| うち地方債 | | | | | | | | | |

令和元年度 公営企業（法非適用） 下水道事業
26表 歳入歳出決算に関する調

(単位：千円)

| 項 目 | 行 | 列 番 号 | 八王子市 (公共) | 八王子市 (特排) | 八王子市 計 | 立川市 | 武蔵野市 | 三鷹市 |
|------------------------------------|--------------------|-------------|--------------|--------------|-----------|-----------|-----------|-----------|
| 6. 前年度繰上充用金(0) | 0 | 2 | 0 | 0 | 0 | 0 | 0 | 0 |
| 7. 形式収支(L)-(M)+(N)-(O)+(X)+(Y) (P) | | (2) | 537,964 | 0 | 537,964 | 217,486 | 134,685 | 222,228 |
| 8. 未収入特定財源 | | (3) | 17,330 | 0 | 17,330 | 193,909 | 0 | 0 |
| 内訳 | 国庫(県)支出金 | (4) | 17,330 | 0 | 17,330 | 63,609 | 0 | 0 |
| | 地方債 | (5) | 0 | 0 | 0 | 130,300 | 0 | 0 |
| | その他 | (6) | 0 | 0 | 0 | 0 | 0 | 0 |
| 9. 翌年度に繰越すべき財源(Q) | | (7) | 100,516 | 0 | 100,516 | 3,112 | 0 | 0 |
| 10. 実収支(P)-(Q) | 黒字(Δ) | (8) | 437,448 | 0 | 437,448 | 214,374 | 134,685 | 222,228 |
| | 赤字(Δ) | (9) | 0 | 0 | 0 | 0 | 0 | 0 |
| 行政投資実績額 | 投資額 | (10) | 2,596,451 | 14,968 | 2,611,419 | 3,072,938 | 525,187 | 979,438 |
| | 財源内訳 | | | | | | | |
| | 国 | (11) | 314,454 | 153 | 314,607 | 800,460 | 13,000 | 294,443 |
| | 都道府県費 | (12) | 0 | 0 | 0 | 0 | 21,523 | 0 |
| 市内訳 | | | | | | | | |
| 市 | (13) | 2,281,997 | 14,815 | 2,296,812 | 2,272,478 | 490,664 | 684,995 | |
| 町 | (14) | 0 | 0 | 0 | 0 | 0 | 0 | |
| 村 | (15) | 0 | 0 | 0 | 0 | 0 | 0 | |
| 費 | (16) | 0 | 0 | 0 | 0 | 0 | 0 | |
| 11. 退職に伴う支出 | | (17) | 0 | 0 | 0 | 0 | 0 | 0 |
| 内訳 | 退職手当支出額 | (14) | 0 | 0 | 0 | 0 | 0 | 0 |
| | 収益的支出分 | (15) | 0 | 0 | 0 | 0 | 0 | 0 |
| | 資本的支出分 | (16) | 0 | 0 | 0 | 0 | 0 | 0 |
| | 支給対象人員数(人) | (17) | 0 | 0 | 0 | 0 | 0 | 0 |
| | 延支給月数(月) | (18) | 0.000 | 0.000 | 0.000 | 0.000 | 0.000 | 0.000 |
| 延勤続年数(年) | (19) | 0 | 0 | 0 | 0 | 0 | 0 | |
| 12. 給料総額 | | (20) | 135,514 | 13,571 | 149,085 | 147,426 | 65,638 | 76,045 |
| 収益的支出に充てた地方債(X) | | (21) | 0 | 0 | 0 | 28,000 | 0 | 0 |
| 収益的支出に充てた他会計借入金(Y) | | (22) | 0 | 0 | 0 | 0 | 0 | 0 |
| 01行33列建設改良費の内訳 | 管渠費 | (23) | 1,062,896 | 0 | 1,062,896 | 2,163,774 | 259,333 | 352,747 |
| | ポンプ場費 | (24) | 277,566 | 0 | 277,566 | 89,100 | 8,326 | 0 |
| | 処理場費 | (25) | 75,341 | 13,097 | 88,438 | 0 | 0 | 408,635 |
| | 流域下水道建設費負担金 | (26) | 1,007,891 | 0 | 1,007,891 | 212,352 | 39,006 | 8,669 |
| | 建設利息 | (27) | 0 | 0 | 0 | 0 | 0 | 0 |
| | その他 | (28) | 0 | 0 | 0 | 99,746 | 100,032 | 0 |
| | 「01行33列」のうち用地取得費 | (29) | 0 | 0 | 0 | 0 | 0 | 0 |
| | 補助対象事業分 | (30) | 0 | 0 | 0 | 0 | 0 | 0 |
| | 単独事業分 | (31) | 0 | 0 | 0 | 0 | 0 | 0 |
| | 「02行29列」のうち先行取得用地分 | (32) | 0 | 0 | 0 | 0 | 0 | 0 |
| 取得用地面積(n) | (33) | 0 | 0 | 0 | 0 | 0 | 0 | |
| 補助対象事業分(n) | (34) | 0 | 0 | 0 | 0 | 0 | 0 | |
| 単独事業分(n) | (35) | 0 | 0 | 0 | 0 | 0 | 0 | |
| 「02行33列」のうち先行取得用地面積(n) | (36) | 0 | 0 | 0 | 0 | 0 | 0 | |
| 建設改良費の翌年度への繰越額 | (37) | 80,300 | 0 | 80,300 | 197,021 | 0 | 0 | |
| 補助対象事業分 | (38) | 25,996 | 0 | 25,996 | 121,160 | 0 | 0 | |
| 単独事業分 | (39) | 54,304 | 0 | 54,304 | 75,861 | 0 | 0 | |
| 02行37列の内訳 | 継続費 | (40) | 0 | 0 | 0 | 0 | 0 | 0 |
| | 明許費 | (41) | 80,300 | 0 | 80,300 | 197,021 | 0 | 0 |
| | 事故繰越 | (42) | 0 | 0 | 0 | 0 | 0 | 0 |
| | 事業繰越 | (43) | 0 | 0 | 0 | 0 | 0 | 0 |
| 支払繰延額 | (44) | 0 | 0 | 0 | 0 | 0 | 0 | |
| 「01行24列」のうち資本費平準化債 | (45) | 0 | 0 | 0 | 0 | 0 | 0 | |
| 「01行49列」のうち建設改良のための地方債償還金 | (46) | 6,226,975 | 16,571 | 6,243,546 | 1,482,264 | 285,300 | 653,511 | |
| 「01行49列」のうち資本費平準化債 | (47) | 0 | 0 | 0 | 0 | 0 | 0 | |
| | (48) | | | | | | | |
| 01行34列の内訳 | 新增設に関するもの | (49) | 869,090 | 13,097 | 882,187 | 1,754,085 | 349,029 | 58,856 |
| | 改良に関するもの | (50) | 1,554,604 | 0 | 1,554,604 | 810,887 | 57,668 | 711,195 |
| 収益的収支に関する繰入金のうち | 繰出基準に基づく繰入金 | (51) | 2,489,385 | 17,771 | 2,507,156 | 1,448,204 | 522,407 | 973,616 |
| | 繰出基準以外の繰入金 | (52) | 1,415,697 | 43,148 | 1,458,845 | 38,229 | 54,182 | 19,310 |
| 資本的収支に関する繰入金のうち | 繰出基準に基づく繰入金 | (53) | 525,401 | 0 | 525,401 | 78,188 | 211,369 | 25,241 |
| | 繰出基準以外の繰入金 | (54) | 197,056 | 11,542 | 208,598 | 327,434 | 289,680 | 306,217 |
| 元金償還金分に対しての繰入れ | 基準額 | (55) | 2,291,937 | 16,571 | 2,308,508 | 927,492 | 194,633 | 340,717 |
| | 実繰入額 | (56) | 2,285,291 | 16,571 | 2,301,862 | 859,166 | 194,633 | 558,681 |
| 利息支払い分に対しての繰入れ | 基準額 | (57) | 380,866 | 1,075 | 381,941 | 157,607 | 83,367 | 101,190 |
| | 実繰入額 | (58) | 1,040,847 | 1,075 | 1,041,922 | 157,607 | 83,367 | 101,190 |
| 繰入再地 | 元金償還金に対しての繰入れ | (59) | 2,672,803 | 17,646 | 2,690,449 | 1,085,099 | 278,000 | 441,907 |
| | 実繰入額 | (60) | 3,326,138 | 17,646 | 3,343,784 | 1,016,773 | 278,000 | 659,871 |
| 13. 繰上充用金 | | (61) | 0 | 0 | 0 | 0 | 0 | 0 |
| 14. 「02行43列・44列」に係る未収入特定財源 | | (62) | 0 | 0 | 0 | 0 | 0 | 0 |
| 01行24列のうち | 民間資金による借換にかかるもの | (63) | | | | | | |
| | 市中銀行 | (64) | 0 | 0 | 0 | 0 | 0 | 0 |
| | 市中銀行以外の金融機関 | (65) | 0 | 0 | 0 | 0 | 0 | 0 |
| | 市場公募債 | (66) | 0 | 0 | 0 | 0 | 0 | 0 |
| その他 | (67) | 0 | 0 | 0 | 0 | 0 | 0 | |
| | (68) | 0 | 0 | 0 | 0 | 0 | 0 | |
| 15. 下水道使用料(税抜き) | | (69) | 6,893,163 | 15,818 | 6,908,981 | 2,179,990 | 1,080,844 | 1,548,430 |
| 16. 下水道使用料(打切決算未収分を含む) | | (70) | 8,200,600 | 17,626 | 8,218,226 | 2,631,937 | 1,417,809 | 1,814,254 |
| | (71) | | | | | | | |
| 「02行52列」のうち国の補正予算等に基づく事業に係る繰入金 | (72) | 0 | 0 | 0 | 0 | 0 | 0 | |
| 「02行54列」のうち国の補正予算等に基づく事業に係る繰入金 | (73) | 0 | 0 | 0 | 0 | 0 | 0 | |
| 02行49列の内訳 | 管渠費 | (74) | 73,745 | 0 | 73,745 | 1,685,873 | 248,997 | 58,856 |
| | ポンプ場費 | (75) | 277,566 | 0 | 277,566 | 0 | 0 | 0 |
| 02行50列の内訳 | 処理場費 | (76) | 0 | 13,097 | 13,097 | 0 | 0 | 0 |
| | その他 | (77) | 517,779 | 0 | 517,779 | 68,212 | 100,032 | 0 |
| 02行50列の内訳 | 管渠費 | (78) | 989,151 | 0 | 989,151 | 477,901 | 10,336 | 293,891 |
| | ポンプ場費 | (79) | 0 | 0 | 0 | 89,100 | 8,326 | 0 |
| 02行50列の内訳 | 処理場費 | (80) | 75,341 | 0 | 75,341 | 0 | 0 | 408,635 |
| | その他 | (81) | 490,112 | 0 | 490,112 | 243,886 | 39,006 | 8,669 |

令和元年度 公営企業（法非適用） 下水道事業
26表 歳入歳出決算に関する調

(単位：千円)

| 項 目 | 行 | 列 番 号 | 青梅市 (公共) | 青梅市 (特排) | 青梅市 計 | 府中市 | 昭島市 | 調布市 | |
|-----------------------------------|--------------------------------------|------------------|-------------|-------------|-----------|-----------|-----------|---------|---------|
| 6. 前年度繰上充用金(0) | 0 | 2 | 0 | 0 | 0 | 0 | 0 | 0 | |
| 7. 形式収支(L)-(M)+(N)-(O)+(X)+Y) (P) | | (2) | 152,197 | 3,060 | 155,257 | 375,841 | 210,829 | 352,514 | |
| 8. 未収入特定財源 | | (3) | 0 | 0 | 0 | 0 | 0 | 3,409 | |
| 内訳 | 内 | 国庫(県)支出金 | (4) | 0 | 0 | 0 | 0 | 0 | 0 |
| | | 地方債 | (5) | 0 | 0 | 0 | 0 | 0 | 0 |
| | | その他の | (6) | 0 | 0 | 0 | 0 | 0 | 3,409 |
| 9. 翌年度に繰越すべき財源(Q) | | (7) | 13,732 | 0 | 13,732 | 0 | 0 | 84,679 | |
| 10. 実質収支 | 内 | 黒字 | (8) | 138,465 | 3,060 | 141,525 | 375,841 | 210,829 | 267,835 |
| | | 赤字(Δ) | (9) | 0 | 0 | 0 | 0 | 0 | 0 |
| 行政投資実額 | 内 | 投資額 | (10) | 895,918 | 63,375 | 959,293 | 338,808 | 927,043 | 592,784 |
| | | 財源内訳 | (11) | 24,460 | 7,140 | 31,600 | 0 | 197,200 | 12,000 |
| | | 市道府県費 | (12) | 0 | 0 | 0 | 0 | 9,859 | 600 |
| 11. 退職に伴う支出 | 内 | 市町村費 | (13) | 871,458 | 56,235 | 927,693 | 338,808 | 719,984 | 580,184 |
| | | 退職手当支出額 | (14) | 0 | 0 | 0 | 0 | 0 | 0 |
| | | 収益的支出分 | (15) | 0 | 0 | 0 | 0 | 0 | 0 |
| 12. 給料総額 | 内 | 資本的支出分 | (16) | 0 | 0 | 0 | 0 | 0 | 0 |
| | | 支給対象人員数(人) | (17) | 0 | 0 | 0 | 0 | 0 | 0 |
| | | 延支給月数(月) | (18) | 0.000 | 0.000 | 0.000 | 0.000 | 0.000 | 0.000 |
| | | 延勤続年数(年) | (19) | 0 | 0 | 0 | 0 | 0 | 0 |
| 収益的支出に充てた地方債(X) | (20) | 94,898 | 18,316 | 113,214 | 61,008 | 47,867 | 63,631 | | |
| 収益的支出に充てた他会計借入金(Y) | (21) | 0 | 0 | 0 | 0 | 0 | 0 | | |
| 01行34列の内訳 | 内 | 管渠費 | (22) | 0 | 0 | 0 | 0 | 0 | 0 |
| | | ポンプ場費 | (23) | 473,752 | 0 | 473,752 | 172,394 | 667,408 | 397,083 |
| | | 処理場費 | (24) | 61,446 | 0 | 61,446 | 0 | 0 | 0 |
| | | 流域下水道建設費負担金 | (25) | 0 | 62,236 | 62,236 | 0 | 0 | 0 |
| | | 建設利息 | (26) | 192,665 | 0 | 192,665 | 44,194 | 168,170 | 30,459 |
| | | その他の | (27) | 0 | 0 | 0 | 0 | 0 | 0 |
| | | 「01行34列」のうち用地取得費 | (28) | 0 | 0 | 0 | 0 | 0 | 0 |
| | | 補助対象事業分 | (29) | 0 | 0 | 0 | 0 | 0 | 0 |
| 上記の内訳 | 単独事業分 | (30) | 0 | 0 | 0 | 0 | 0 | 0 | |
| | 「02行29列」のうち先行取得用地分 | (31) | 0 | 0 | 0 | 0 | 0 | 0 | |
| 上記の内訳 | 取得用地面積(m ²) | (32) | 0 | 0 | 0 | 0 | 0 | 0 | |
| | 補助対象事業分(m ²) | (33) | 0 | 0 | 0 | 0 | 0 | 0 | |
| 上記の内訳 | 単独事業分(m ²) | (34) | 0 | 0 | 0 | 0 | 0 | 0 | |
| | 「02行33列」のうち先行取得用地面積(m ²) | (35) | 0 | 0 | 0 | 0 | 0 | 0 | |
| 02行37列の内訳 | 内 | 建設改良費の翌年度への繰越額 | (36) | 0 | 0 | 0 | 0 | 0 | 88,088 |
| | | 補助対象事業分 | (37) | 0 | 0 | 0 | 0 | 0 | 0 |
| 02行37列の内訳 | 内 | 単独事業分 | (38) | 0 | 0 | 0 | 0 | 0 | 88,088 |
| | | 継続費連次繰越額 | (39) | 0 | 0 | 0 | 0 | 0 | 0 |
| 02行37列の内訳 | 内 | 繰越明許費繰越額 | (40) | 0 | 0 | 0 | 0 | 0 | 88,088 |
| | | 事故繰越繰越額 | (41) | 0 | 0 | 0 | 0 | 0 | 0 |
| 02行37列の内訳 | 内 | 事業繰越額 | (42) | 0 | 0 | 0 | 0 | 0 | 0 |
| | | 支払繰延額 | (43) | 0 | 0 | 0 | 0 | 0 | 0 |
| 「01行24列」のうち資本費平準化債 | (44) | 0 | 0 | 0 | 0 | 0 | 0 | | |
| 「01行49列」のうち建設改良のための地方債償還金 | (45) | 0 | 0 | 0 | 0 | 0 | 0 | | |
| 「01行49列」のうち資本費平準化債 | (46) | 1,250,786 | 3,580 | 1,254,366 | 294,767 | 571,136 | 238,425 | | |
| 「01行49列」のうち資本費平準化債 | (47) | 0 | 0 | 0 | 0 | 0 | 0 | | |
| 01行34列の内訳 | (48) | 0 | 0 | 0 | 0 | 0 | 0 | | |
| 01行34列の内訳 | 内 | 新增設に関するもの | (49) | 666,417 | 62,236 | 728,653 | 0 | 657,799 | 224,054 |
| | | 改良に関するもの | (50) | 61,446 | 0 | 61,446 | 216,588 | 177,779 | 203,488 |
| 収益的収支に関する繰入金のうち | 内 | 繰出基準に基づく繰入金 | (51) | 814,257 | 13,106 | 827,363 | 856,820 | 392,203 | 797,336 |
| | | 繰出基準以外の繰入金 | (52) | 90,363 | 5,685 | 96,048 | 0 | 12,890 | 0 |
| 資本的収支に関する繰入金のうち | 内 | 繰出基準に基づく繰入金 | (53) | 60,626 | 120 | 60,746 | 374,948 | 64,029 | 232,329 |
| | | 繰出基準以外の繰入金 | (54) | 310,333 | 35,864 | 346,197 | 68,232 | 0 | 0 |
| 元金償還金分に対しての繰入れ | 内 | 基準額 | (55) | 570,904 | 2,864 | 573,768 | 150,683 | 369,959 | 154,071 |
| | | 実繰入額 | (56) | 739,880 | 3,580 | 743,460 | 150,683 | 369,959 | 154,071 |
| 利息支払い分に対しての繰入れ | 内 | 基準額 | (57) | 151,389 | 493 | 151,882 | 34,446 | 41,869 | 71,831 |
| | | 実繰入額 | (58) | 174,481 | 616 | 175,097 | 34,446 | 52,737 | 71,831 |
| 繰入再掲 | 内 | 元利償還金に対しての繰入れ | (59) | 722,293 | 3,357 | 725,650 | 185,129 | 411,828 | 225,902 |
| | | 実繰入額 | (60) | 914,361 | 4,196 | 918,557 | 185,129 | 422,696 | 225,902 |
| 13. 繰上充用金 | (61) | 0 | 0 | 0 | 0 | 0 | 0 | | |
| 14. 「02行43列・44列」に係る未収入特定財源 | (62) | 0 | 0 | 0 | 0 | 0 | 0 | | |
| 01行24列のうち | 内 | 民間資金による借換にかかるもの | (63) | 0 | 0 | 0 | 0 | 0 | 0 |
| | | 市中銀行 | (64) | 0 | 0 | 0 | 0 | 0 | 0 |
| | | 市中銀行以外の金融機関 | (65) | 0 | 0 | 0 | 0 | 0 | 0 |
| | | 市場公募債 | (66) | 0 | 0 | 0 | 0 | 0 | 0 |
| | | その他の | (67) | 0 | 0 | 0 | 0 | 0 | 0 |
| | | その他の | (68) | 0 | 0 | 0 | 0 | 0 | 0 |
| 15. 下水道使用料(税抜き) | (69) | 1,689,859 | 5,051 | 1,694,910 | 1,800,654 | 1,337,452 | 1,720,168 | | |
| 16. 下水道使用料(打切決算未収分を含む) | (70) | 2,061,462 | 5,539 | 2,067,001 | 2,161,409 | 1,737,462 | 2,070,838 | | |
| 「02行52列」のうち国の補正予算等に基づく事業に係る繰入金 | (71) | 0 | 0 | 0 | 0 | 0 | 0 | | |
| 「02行54列」のうち国の補正予算等に基づく事業に係る繰入金 | (72) | 0 | 0 | 0 | 0 | 0 | 0 | | |
| 02行49列の内訳 | 内 | 管渠費 | (73) | 473,752 | 0 | 473,752 | 0 | 489,629 | 208,092 |
| | | ポンプ場費 | (74) | 0 | 0 | 0 | 0 | 0 | 0 |
| 02行50列の内訳 | 内 | 処理場費 | (75) | 0 | 62,236 | 62,236 | 0 | 0 | 0 |
| | | その他の | (76) | 192,665 | 0 | 192,665 | 0 | 168,170 | 15,962 |
| 02行50列の内訳 | 内 | 管渠費 | (77) | 0 | 0 | 0 | 172,394 | 177,779 | 188,991 |
| | | ポンプ場費 | (78) | 61,446 | 0 | 61,446 | 0 | 0 | 0 |
| 02行50列の内訳 | 内 | 処理場費 | (79) | 0 | 0 | 0 | 0 | 0 | 0 |
| | | その他の | (80) | 0 | 0 | 0 | 44,194 | 0 | 14,497 |

令和元年度 公営企業（法非適用） 下水道事業
26表 歳入歳出決算に関する調

(単位：千円)

| 項 目 | 行 | 列 番 号 | 町田市 | 小金井市 | 日野市 | 東村山市 | 国分寺市 | 国立市 |
|-----------------------------------|--------------------------------|-------------|-----------|-----------|-----------|-----------|-----------|---------|
| 6. 前年度繰上充用金(0) | 0 | 2 | 0 | 0 | 0 | 0 | 0 | 0 |
| 7. 形式収支(L)-(M)+(N)-(O)+(X)+Y) (P) | | (2) | 575,009 | 437,403 | 75,578 | 281,183 | 87,005 | 52,011 |
| 8. 未収入特定財源 | | (3) | 216,915 | 0 | 0 | 0 | 78,600 | 0 |
| 内訳 | 国庫(県)支出金 | (4) | 73,915 | 0 | 0 | 0 | 0 | 0 |
| | | (5) | 143,000 | 0 | 0 | 0 | 78,600 | 0 |
| | | (6) | 0 | 0 | 0 | 0 | 0 | 0 |
| 9. 翌年度に繰越すべき財源(Q) | | (7) | 15,467 | 0 | 0 | 0 | 4,400 | 0 |
| 10. 実質収支 | 黒字(P)-(Q) | (8) | 559,542 | 437,403 | 75,578 | 281,183 | 82,605 | 52,011 |
| | | (9) | 0 | 0 | 0 | 0 | 0 | 0 |
| 行政投資実額 | 投資額 | (10) | 2,142,352 | 185,822 | 714,981 | 393,750 | 233,981 | 319,954 |
| | | (11) | 510,371 | 11,500 | 57,950 | 0 | 0 | 23,500 |
| | | (12) | 0 | 575 | 2,870 | 0 | 0 | 1,150 |
| 内訳 | 都道府県費 | (13) | 1,631,981 | 173,747 | 654,161 | 393,750 | 233,981 | 295,304 |
| | | (14) | 0 | 0 | 0 | 0 | 0 | 0 |
| | | (15) | 0 | 0 | 0 | 0 | 0 | 0 |
| 内訳 | 市町村費 | (16) | 0 | 0 | 0 | 0 | 0 | 0 |
| | | (17) | 0 | 0 | 0 | 0 | 0 | 0 |
| | | (18) | 0.000 | 0.000 | 0.000 | 0.000 | 0.000 | 0.000 |
| 11. 退職に伴う支出 | 退職手当支出額 | (19) | 0 | 0 | 0 | 0 | 0 | 0 |
| | | (20) | 341,868 | 33,036 | 43,625 | 26,257 | 40,983 | 34,387 |
| | | (21) | 35,200 | 0 | 0 | 0 | 0 | 13,300 |
| 内訳 | 収益的支出分 | (22) | 0 | 0 | 0 | 0 | 0 | 0 |
| | | (23) | 0 | 0 | 0 | 0 | 0 | 0 |
| | | (24) | 0 | 0 | 0 | 0 | 0 | 0 |
| 内訳 | 資本的支出分 | (25) | 0 | 0 | 0 | 0 | 0 | 0 |
| | | (26) | 0.000 | 0.000 | 0.000 | 0.000 | 0.000 | 0.000 |
| | | (27) | 0 | 0 | 0 | 0 | 0 | 0 |
| 12. 給料総額 | 収益的支出に充てた地方債(X) | (28) | 0 | 3,545 | 0 | 0 | 0 | 0 |
| | | (29) | 0 | 0 | 0 | 0 | 0 | 0 |
| | | (30) | 0 | 0 | 0 | 0 | 0 | 0 |
| 内訳 | 補助対象事業分 | (31) | 0 | 0 | 0 | 0 | 0 | 0 |
| | | (32) | 0 | 0 | 0 | 0 | 0 | 0 |
| | | (33) | 0 | 0 | 0 | 0 | 0 | 0 |
| 内訳 | 単独事業分 | (34) | 0 | 0 | 0 | 0 | 0 | 0 |
| | | (35) | 0 | 0 | 0 | 0 | 0 | 0 |
| | | (36) | 0 | 0 | 0 | 0 | 0 | 0 |
| 内訳 | 「02行33列」のうち先行取得用地面積(nf) | (37) | 232,382 | 0 | 0 | 0 | 83,000 | 0 |
| | | (38) | 147,830 | 0 | 0 | 0 | 0 | 0 |
| | | (39) | 84,552 | 0 | 0 | 0 | 83,000 | 0 |
| 内訳 | 建設改良費の翌年度への繰越額 | (40) | 0 | 0 | 0 | 0 | 0 | 0 |
| | | (41) | 232,382 | 0 | 0 | 0 | 83,000 | 0 |
| | | (42) | 0 | 0 | 0 | 0 | 0 | 0 |
| 内訳 | 補助対象事業分(nf) | (43) | 0 | 0 | 0 | 0 | 0 | 0 |
| | | (44) | 0 | 0 | 0 | 0 | 0 | 0 |
| | | (45) | 302,100 | 0 | 0 | 420,000 | 0 | 180,000 |
| 内訳 | 単独事業分(nf) | (46) | 2,813,271 | 97,200 | 1,937,226 | 1,288,542 | 1,047,729 | 983,168 |
| | | (47) | 0 | 0 | 35,292 | 748,594 | 0 | 273,000 |
| | | (48) | | | | | | |
| 内訳 | 建設改良費の翌年度への繰越額 | (49) | 954,319 | 59,236 | 599,218 | 325,982 | 43,528 | 262,731 |
| | | (50) | 810,591 | 55,871 | 0 | 56,784 | 133,644 | 0 |
| | | (51) | 965,108 | 384,623 | 808,767 | 1,026,444 | 686,909 | 836,728 |
| 内訳 | 補助対象事業分 | (52) | 923,435 | 0 | 15 | 164,809 | 0 | 43,740 |
| | | (53) | 160,032 | 23,317 | 170,717 | 135,660 | 42,195 | 50,780 |
| | | (54) | 0 | 0 | 684,377 | 205,865 | 139,863 | 123,158 |
| 内訳 | 「01行24列」のうち資本費平準化債 | (55) | 450,585 | 69,399 | 770,270 | 981,795 | 645,304 | 617,724 |
| | | (56) | 558,063 | 69,399 | 1,973,893 | 981,795 | 334,911 | 617,724 |
| | | (57) | 125,063 | 20,717 | 170,360 | 143,107 | 96,590 | 97,542 |
| 内訳 | 「01行49列」のうち建設改良のための地方債償還金 | (58) | 855,279 | 20,717 | 406,237 | 143,107 | 96,590 | 141,282 |
| | | (59) | 575,648 | 90,116 | 940,630 | 1,124,902 | 741,894 | 715,266 |
| | | (60) | 1,413,342 | 90,116 | 2,380,130 | 1,124,902 | 431,501 | 759,006 |
| 内訳 | 「01行49列」のうち資本費平準化債 | (61) | 0 | 0 | 0 | 0 | 0 | 0 |
| | | (62) | 0 | 0 | 0 | 0 | 0 | 0 |
| | | (63) | | | | | | |
| 内訳 | 01行34列の の内訳 | (64) | 954,319 | 59,236 | 599,218 | 325,982 | 43,528 | 262,731 |
| | | (65) | 810,591 | 55,871 | 0 | 56,784 | 133,644 | 0 |
| | | (66) | 965,108 | 384,623 | 808,767 | 1,026,444 | 686,909 | 836,728 |
| 内訳 | 収益的収支に関する繰入金のうち | (67) | 923,435 | 0 | 15 | 164,809 | 0 | 43,740 |
| | | (68) | 160,032 | 23,317 | 170,717 | 135,660 | 42,195 | 50,780 |
| | | (69) | 0 | 0 | 684,377 | 205,865 | 139,863 | 123,158 |
| 内訳 | 資本的収支に関する繰入金のうち | (70) | 450,585 | 69,399 | 770,270 | 981,795 | 645,304 | 617,724 |
| | | (71) | 558,063 | 69,399 | 1,973,893 | 981,795 | 334,911 | 617,724 |
| | | (72) | 125,063 | 20,717 | 170,360 | 143,107 | 96,590 | 97,542 |
| 内訳 | 元金償還金分に対しての繰入れ | (73) | 855,279 | 20,717 | 406,237 | 143,107 | 96,590 | 141,282 |
| | | (74) | 575,648 | 90,116 | 940,630 | 1,124,902 | 741,894 | 715,266 |
| | | (75) | 1,413,342 | 90,116 | 2,380,130 | 1,124,902 | 431,501 | 759,006 |
| 内訳 | 元利償還金分に対しての繰入れ | (76) | 0 | 0 | 0 | 0 | 0 | 0 |
| | | (77) | 0 | 0 | 0 | 0 | 0 | 0 |
| | | (78) | 0 | 0 | 0 | 0 | 0 | 0 |
| 内訳 | 繰上充用金 | (79) | 0 | 0 | 0 | 0 | 0 | 0 |
| | | (80) | 0 | 0 | 0 | 0 | 0 | 0 |
| | | (81) | 0 | 0 | 0 | 0 | 0 | 0 |
| 内訳 | 14. 「02行43列・44列」に係る未収入特定財源 | (82) | | | | | | |
| | | (83) | | | | | | |
| | | (84) | 0 | 0 | 0 | 0 | 0 | 0 |
| 内訳 | 民間資金による借換にかかるもの | (85) | 0 | 0 | 0 | 0 | 0 | 0 |
| | | (86) | 0 | 0 | 0 | 0 | 0 | 0 |
| | | (87) | 0 | 0 | 0 | 0 | 0 | 0 |
| 内訳 | 01行24列のうち | (88) | 0 | 0 | 0 | 0 | 0 | 0 |
| | | (89) | 0 | 0 | 0 | 0 | 0 | 0 |
| | | (90) | 0 | 0 | 0 | 0 | 0 | 0 |
| 内訳 | 市場公募債 | (91) | 0 | 0 | 0 | 0 | 0 | 0 |
| | | (92) | 0 | 0 | 0 | 0 | 0 | 0 |
| | | (93) | 0 | 0 | 0 | 0 | 0 | 0 |
| 内訳 | その他 | (94) | 0 | 0 | 0 | 0 | 0 | 0 |
| | | (95) | 0 | 0 | 0 | 0 | 0 | 0 |
| | | (96) | 0 | 0 | 0 | 0 | 0 | 0 |
| 内訳 | 15. 下水道使用料(税抜き) | (97) | 4,818,049 | 896,912 | 1,891,541 | 1,628,807 | 1,221,205 | 799,977 |
| | | (98) | 5,785,408 | 1,091,153 | 2,071,931 | 1,959,884 | 1,457,663 | 963,377 |
| | | (99) | | | | | | |
| 内訳 | 16. 下水道使用料(打切決算未収分を含む) | (100) | 0 | 0 | 0 | 0 | 0 | 0 |
| | | (101) | 0 | 0 | 0 | 0 | 0 | 0 |
| | | (102) | 0 | 0 | 0 | 0 | 0 | 0 |
| 内訳 | 「02行52列」のうち国の補正予算等に基づく事業に係る繰入金 | (103) | 952,827 | 59,236 | 390,871 | 325,982 | 2,307 | 172,259 |
| | | (104) | 0 | 0 | 0 | 0 | 0 | 11,473 |
| | | (105) | 0 | 0 | 0 | 0 | 0 | 0 |
| 内訳 | 「02行54列」のうち国の補正予算等に基づく事業に係る繰入金 | (106) | 0 | 0 | 0 | 0 | 0 | 0 |
| | | (107) | 0 | 0 | 0 | 0 | 0 | 0 |
| | | (108) | 0 | 0 | 0 | 0 | 0 | 0 |
| 内訳 | 02行49列の内訳 | (109) | 1,492 | 0 | 208,347 | 0 | 41,221 | 78,999 |
| | | (110) | 78,622 | 35,691 | 0 | 0 | 133,644 | 0 |
| | | (111) | 0 | 0 | 0 | 0 | 0 | 0 |
| 内訳 | 02行50列の内訳 | (112) | 731,969 | 0 | 0 | 0 | 0 | 0 |
| | | (113) | 0 | 20,180 | 0 | 56,784 | 0 | 0 |
| | | (114) | 0 | 0 | 0 | 0 | 0 | 0 |

令和元年度 公営企業（法非適用） 下水道事業
26表 歳入歳出決算に関する調

(単位：千円)

| 項 目 | 行 号 | 列 号 | 狛江市 | 東大和市 | 東久留米市 | 武蔵村山市 | 羽村市 | あきる野市 |
|---------------------------------|-----|------------------------|---------|-----------|-----------|-----------|---------|-----------|
| 6. 前年度繰上充用金(0) | 0 | 2 | 0 | 0 | 0 | 0 | 0 | 0 |
| 7. 形式収支(L)-(M)+(N)-(O)+(X)+Y(P) | | (2) | 237,711 | 18,679 | 187,843 | 95,628 | 82,195 | 141,351 |
| 8. 未収入特定財源 | | (3) | 0 | 0 | 0 | 0 | 0 | 0 |
| 内訳 | 内 | 国庫(県)支出金 | 0 | 0 | 0 | 0 | 0 | 0 |
| | | 地方債 | 0 | 0 | 0 | 0 | 0 | 0 |
| | | その他 | 0 | 0 | 0 | 0 | 0 | 0 |
| 9. 翌年度に繰越すべき財源(Q) | | (7) | 0 | 0 | 0 | 0 | 10,296 | |
| 10. 実質収支 | 内 | 黒字(P)-(Q) | 237,711 | 18,679 | 187,843 | 95,628 | 71,899 | 141,351 |
| | | 赤字(Δ) | 0 | 0 | 0 | 0 | 0 | 0 |
| 行政投資実施計画 | 内 | 投資額 | 206,928 | 89,697 | 532,925 | 215,918 | 274,192 | 392,355 |
| | | 財源内訳 | | | | | | |
| | | 国 道 府 県 費 | 1,900 | 5,000 | 15,350 | 0 | 0 | 8,000 |
| 11. 退職に伴う支出 | 内 | 市 道 府 県 費 | 95 | 250 | 0 | 0 | 0 | 0 |
| | | 市 町 村 費 | 204,933 | 84,447 | 517,575 | 215,918 | 274,192 | 384,355 |
| | | 退職手当支出額 | 0 | 0 | 0 | 0 | 0 | 0 |
| 12. 給料総額 | 内 | 収益的支出に充てた地方債(X) | 0 | 0 | 0 | 0 | 0 | 0 |
| | | 収益的支出に充てた他会計借入金(Y) | 0 | 0 | 0 | 0 | 0 | 0 |
| | | 管 渠 費 | 157,533 | 49,295 | 321,412 | 94,100 | 117,199 | 228,380 |
| | | ボ ン プ 場 費 | 0 | 0 | 105,618 | 0 | 0 | 0 |
| 上記の内訳 | 内 | 処 理 場 費 | 0 | 0 | 0 | 0 | 0 | 0 |
| | | 流域下水道建設費負担金 | 8,702 | 39,939 | 50,379 | 70,553 | 96,653 | 162,046 |
| | | 建 設 利 息 | 0 | 0 | 0 | 0 | 0 | 0 |
| | | そ の 他 | 0 | 0 | 0 | 0 | 0 | 0 |
| 上記の内訳 | 内 | 「01行34列」のうち用地取得費 | 0 | 0 | 0 | 0 | 0 | 0 |
| | | 補助対象事業分 | 0 | 0 | 0 | 0 | 0 | 0 |
| 上記の内訳 | 内 | 単独事業分 | 0 | 0 | 0 | 0 | 0 | 0 |
| | | 「02行29列」のうち先行取得用地分 | 0 | 0 | 0 | 0 | 0 | 0 |
| 上記の内訳 | 内 | 取得用地面積(n) | 0 | 0 | 0 | 0 | 0 | 0 |
| | | 補助対象事業分(n) | 0 | 0 | 0 | 0 | 0 | 0 |
| 上記の内訳 | 内 | 単独事業分(n) | 0 | 0 | 0 | 0 | 0 | 0 |
| | | 「02行33列」のうち先行取得用地面積(n) | 0 | 0 | 0 | 0 | 0 | 0 |
| 上記の内訳 | 内 | 建設改良費の翌年度への繰越額 | 0 | 0 | 0 | 0 | 10,296 | 0 |
| | | 補助対象事業分 | 0 | 0 | 0 | 0 | 0 | 0 |
| 02行37列の内訳 | 内 | 単独事業分 | 0 | 0 | 0 | 0 | 10,296 | 0 |
| | | 継続費連次繰越額 | 0 | 0 | 0 | 0 | 0 | 0 |
| 02行37列の内訳 | 内 | 繰越明許費繰越額 | 0 | 0 | 0 | 0 | 10,296 | 0 |
| | | 事故繰越繰越額 | 0 | 0 | 0 | 0 | 0 | 0 |
| 02行37列の内訳 | 内 | 事業繰越繰越額 | 0 | 0 | 0 | 0 | 0 | 0 |
| | | 支払繰延額 | 0 | 0 | 0 | 0 | 0 | 0 |
| 「01行24列」のうち資本費平準化債 | | (45) | 0 | 52,800 | 0 | 0 | 652,600 | |
| 「01行49列」のうち建設改良のための地方債償還金 | | (46) | 220,247 | 718,733 | 747,173 | 171,157 | 369,054 | |
| 「01行49列」のうち資本費平準化債 | | (47) | 0 | 266,054 | 25,263 | 0 | 445,542 | |
| 01行34列の内訳 | | (48) | | | | | | |
| 01行34列の内訳 | 内 | 新増設に関するもの | 122,020 | 89,234 | 203,058 | 164,653 | 213,852 | 390,426 |
| | | 改良に関するもの | 44,215 | 0 | 274,351 | 0 | 0 | 0 |
| 収益的収支に関する繰入金のうち | 内 | 繰出基準に基づく繰入金 | 426,261 | 495,030 | 275,473 | 21,998 | 343,600 | 704,056 |
| | | 繰出基準以外の繰入金 | 0 | 125 | 104,202 | 0 | 0 | 11,467 |
| 資本的収支に関する繰入金のうち | 内 | 繰出基準に基づく繰入金 | 6,089 | 18,370 | 216,783 | 3,346 | 31,892 | 219,122 |
| | | 繰出基準以外の繰入金 | 0 | 96,445 | 74,545 | 0 | 17,145 | 439,629 |
| 元金償還金分に対しての繰入れ | 内 | 基準額 | 178,888 | 400,861 | 216,367 | 25,342 | 277,535 | 591,343 |
| | | 実繰入額 | 178,888 | 433,252 | 289,871 | 13,650 | 277,535 | 992,686 |
| 利息支払い分に対しての繰入れ | 内 | 基準額 | 40,240 | 74,213 | 61,155 | 5,749 | 68,802 | 317,497 |
| | | 実繰入額 | 40,240 | 74,213 | 165,354 | 2,964 | 68,802 | 319,251 |
| 繰入再掲 | 内 | 元利償還金に対しての繰入れ | 219,128 | 475,074 | 277,522 | 31,091 | 346,337 | 908,840 |
| | | 実繰入額 | 219,128 | 507,465 | 455,225 | 16,614 | 346,337 | 1,311,937 |
| 13. 繰上充用金 | | (61) | 0 | 0 | 0 | 0 | 0 | |
| 14. 「02行43列・44列」に係る未収入特定財源 | | (62) | 0 | 0 | 0 | 0 | 0 | |
| 01行24列のうち | 内 | 民間資金による借換にかかるもの | 0 | 0 | 0 | 0 | 0 | 0 |
| | | 市 中 銀 行 | 0 | 0 | 0 | 0 | 0 | |
| | | 市 中 銀 行 以 外 の 金 融 機 関 | 0 | 0 | 0 | 0 | 0 | |
| | | 市 場 公 募 債 | 0 | 0 | 0 | 0 | 0 | |
| | | そ の 他 | 0 | 0 | 0 | 0 | 0 | |
| | | | 0 | 0 | 0 | 0 | 0 | |
| 15. 下水道使用料(税抜) | | (69) | 685,781 | 1,116,880 | 1,460,905 | 873,478 | 544,904 | |
| 16. 下水道使用料(打切決算未収分を含む) | | (70) | 818,873 | 1,307,101 | 1,753,204 | 1,008,385 | 632,005 | |
| 「02行52列」のうち国の補正予算等に基づく事業に係る繰入金 | | (72) | 0 | 0 | 0 | 0 | 0 | |
| 「02行54列」のうち国の補正予算等に基づく事業に係る繰入金 | | (73) | 0 | 0 | 0 | 0 | 0 | |
| 02行49列の内訳 | 内 | 管 渠 費 | 113,318 | 49,295 | 203,058 | 94,100 | 117,199 | 228,380 |
| | | ボ ン プ 場 費 | 0 | 0 | 0 | 0 | 0 | 0 |
| 02行50列の内訳 | 内 | 処 理 場 費 | 0 | 0 | 0 | 0 | 0 | 0 |
| | | そ の 他 | 8,702 | 39,939 | 0 | 70,553 | 96,653 | 162,046 |
| 02行50列の内訳 | 内 | 管 渠 費 | 44,215 | 0 | 118,354 | 0 | 0 | 0 |
| | | ボ ン プ 場 費 | 0 | 0 | 105,618 | 0 | 0 | 0 |
| 02行50列の内訳 | 内 | 処 理 場 費 | 0 | 0 | 0 | 0 | 0 | 0 |
| | | そ の 他 | 0 | 0 | 50,379 | 0 | 0 | 0 |

令和元年度 公営企業（法非適用） 下水道事業
26表 歳入歳出決算に関する調

(単位：千円)

| 項 目 | 行 | 列 番 号 | 瑞穂町 | 日の出町 | 檜原村 (特環) | 奥多摩町 (特環) | 奥多摩町 (特排) | 奥多摩町 計 |
|------------------------------------|---|--------------------------------------|---------|---------|-------------|--------------|--------------|-----------|
| 6. 前年度繰上充用金 (O) | 0 | 2 | 0 | 0 | 0 | 0 | 0 | 0 |
| 7. 形式収支 (L)-(M)+(N)-(O)+(X)+Y) (P) | | (2) | 126,509 | 36,588 | 4,987 | 1 | 1 | 2 |
| 8. 未収入特定財源 | | (3) | 0 | 0 | 0 | 0 | 0 | 0 |
| 内訳 | 内 | 国庫(県)支出金 | 0 | 0 | 0 | 0 | 0 | 0 |
| | | 地方債 | 0 | 0 | 0 | 0 | 0 | 0 |
| | | その他 | 0 | 0 | 0 | 0 | 0 | 0 |
| 9. 翌年度に繰越すべき財源 (Q) | | (7) | 0 | 0 | 0 | 0 | 0 | |
| 10. 実質収支 | 内 | 黒字 | 126,509 | 36,588 | 4,987 | 1 | 1 | 2 |
| | | 赤字(Δ) | 0 | 0 | 0 | 0 | 0 | 0 |
| 行政投資実額 | 内 | 投資 | 449,999 | 42,513 | 153,174 | 30,394 | 7,347 | 37,741 |
| | | 国費 | 32,500 | 0 | 22,085 | 0 | 740 | 740 |
| | | 都道府県費 | 0 | 0 | 1,104 | 0 | 115 | 115 |
| 11. 退職に伴う支出 | 内 | 市町村費 | 417,499 | 42,513 | 129,985 | 30,394 | 6,492 | 36,886 |
| | | 退職手当支出額 | 0 | 0 | 0 | 0 | 0 | 0 |
| | | 収益的支出分 | 0 | 0 | 0 | 0 | 0 | 0 |
| 12. 給料総額 | 内 | 資本的支出分 | 0 | 0 | 0 | 0 | 0 | 0 |
| | | 支給対象人員数(人) | 0 | 0 | 0 | 0 | 0 | 0 |
| | | 延支給月数(月) | 0.000 | 0.000 | 0.000 | 0.000 | 0.000 | 0.000 |
| 収益的支出に充てた地方債(X) | 内 | 延勤続年数(年) | 0 | 0 | 0 | 0 | 0 | 0 |
| | | 給料 | 19,627 | 13,134 | 5,464 | 6,203 | 0 | 6,203 |
| | | 収益的支出に充てた他会計借入金(Y) | 0 | 0 | 0 | 0 | 0 | 0 |
| 01行34列の内訳 | 内 | 管渠費 | 373,261 | 5,960 | 133,580 | 7,493 | 0 | 7,493 |
| | | ポンプ場費 | 0 | 0 | 0 | 0 | 0 | 0 |
| | | 処理場費 | 0 | 0 | 0 | 0 | 4,893 | 4,893 |
| | | 流域下水道建設費負担金 | 55,923 | 36,553 | 4,950 | 3,781 | 0 | 3,781 |
| | | 建設利息 | 0 | 0 | 0 | 0 | 0 | 0 |
| | | その他 | 0 | 0 | 0 | 14,141 | 0 | 14,141 |
| | | 「01行34列」のうち用地取得費 | 0 | 0 | 0 | 0 | 0 | 0 |
| | | 補助対象事業分 | 0 | 0 | 0 | 0 | 0 | 0 |
| 02行37列の内訳 | 内 | 単独事業分 | 0 | 0 | 0 | 0 | 0 | 0 |
| | | 「02行29列」のうち先行取得用地分 | 0 | 0 | 0 | 0 | 0 | 0 |
| 上記の内訳 | 内 | 取得用地面積(m ²) | 0 | 0 | 0 | 0 | 0 | 0 |
| | | 補助対象事業分(m ²) | 0 | 0 | 0 | 0 | 0 | 0 |
| 上記の内訳 | 内 | 単独事業分(m ²) | 0 | 0 | 0 | 0 | 0 | 0 |
| | | 「02行33列」のうち先行取得用地面積(m ²) | 0 | 0 | 0 | 0 | 0 | 0 |
| 02行37列の内訳 | 内 | 建設改良費の翌年度への繰越額 | 0 | 0 | 0 | 0 | 0 | 0 |
| | | 補助対象事業分 | 0 | 0 | 0 | 0 | 0 | 0 |
| 02行37列の内訳 | 内 | 単独事業分 | 0 | 0 | 0 | 0 | 0 | 0 |
| | | 継続費連次繰越額 | 0 | 0 | 0 | 0 | 0 | 0 |
| 02行37列の内訳 | 内 | 繰越明許費繰越額 | 0 | 0 | 0 | 0 | 0 | 0 |
| | | 事故繰越繰越額 | 0 | 0 | 0 | 0 | 0 | 0 |
| 02行37列の内訳 | 内 | 事業繰越繰越額 | 0 | 0 | 0 | 0 | 0 | 0 |
| | | 支払繰延額 | 0 | 0 | 0 | 0 | 0 | 0 |
| 「01行24列」のうち資本費平準化債 | | (45) | 0 | 40,000 | 0 | 0 | 0 | 0 |
| 「01行49列」のうち建設改良のための地方債償還金 | | (46) | 155,909 | 443,337 | 138,998 | 309,060 | 6,571 | 315,631 |
| 「01行49列」のうち資本費平準化債 | | (47) | 0 | 9,533 | 0 | 0 | 0 | 0 |
| 01行34列の内訳 | | (48) | | | | | | |
| 01行34列の内訳 | 内 | 新增設に関するもの | 429,184 | 42,513 | 138,530 | 25,415 | 4,893 | 30,308 |
| | | 改良に関するもの | 0 | 0 | 0 | 0 | 0 | 0 |
| 収益的収支に関する繰入金のうち | 内 | 繰出基準に基づく繰入金 | 208,129 | 297,384 | 120,012 | 151,244 | 11,762 | 163,006 |
| | | 繰出基準以外の繰入金 | 44,948 | 0 | 5,272 | 0 | 5,059 | 5,059 |
| 資本的収支に関する繰入金のうち | 内 | 繰出基準に基づく繰入金 | 9,375 | 28,647 | 7,640 | 8,352 | 0 | 8,352 |
| | | 繰出基準以外の繰入金 | 137,708 | 0 | 88,851 | 326,123 | 10,609 | 336,732 |
| 元金償還金分に対しての繰入れ | 内 | 基準額 | 85,595 | 299,855 | 108,795 | 3,551 | 3,285 | 6,836 |
| | | 実績額 | 120,498 | 364,309 | 138,998 | 3,551 | 6,571 | 10,122 |
| 利息支払い分に対しての繰入れ | 内 | 基準額 | 22,472 | 61,006 | 18,803 | 4,099 | 671 | 4,770 |
| | | 実績額 | 32,517 | 61,006 | 23,800 | 4,099 | 1,341 | 5,440 |
| 繰入再掲 | 内 | 元利償還金に対しての繰入れ | 108,067 | 360,861 | 127,598 | 7,650 | 3,956 | 11,606 |
| | | 実績額 | 153,015 | 425,315 | 162,798 | 7,650 | 7,912 | 15,562 |
| 13. 繰上充用金 | | (61) | 0 | 0 | 0 | 0 | 0 | 0 |
| 14. 「02行43列・44列」に係る未収入特定財源 | | (62) | 0 | 0 | 0 | 0 | 0 | 0 |
| 01行24列のうち | 内 | 民間資金による借換にかかるもの | 0 | 0 | 0 | 0 | 0 | 0 |
| | | 市中銀行 | 0 | 0 | 0 | 0 | 0 | 0 |
| | | 市中銀行以外の金融機関 | 0 | 0 | 0 | 0 | 0 | 0 |
| | | 市場公募債 | 0 | 0 | 0 | 0 | 0 | 0 |
| | | その他 | 0 | 0 | 0 | 0 | 0 | 0 |
| | | 繰上充用金 | 0 | 0 | 0 | 0 | 0 | 0 |
| 15. 下水道使用料(税抜き) | | (69) | 386,115 | 443,301 | 25,629 | 50,721 | 1,589 | 52,310 |
| 16. 下水道使用料(打切決算未収分を含む) | | (70) | 459,931 | 481,166 | 27,714 | 55,192 | 1,723 | 56,915 |
| 「02行52列」のうち国の補正予算等に基づく事業に係る繰入金 | | (72) | 0 | 0 | 0 | 0 | 0 | 0 |
| 「02行54列」のうち国の補正予算等に基づく事業に係る繰入金 | | (73) | 0 | 0 | 0 | 0 | 0 | 0 |
| 02行49列の内訳 | 内 | 管渠費 | 373,261 | 5,960 | 133,580 | 7,493 | 0 | 7,493 |
| | | ポンプ場費 | 0 | 0 | 0 | 0 | 0 | 0 |
| | | 処理場費 | 0 | 0 | 0 | 0 | 4,893 | 4,893 |
| | | その他 | 55,923 | 36,553 | 4,950 | 17,922 | 0 | 17,922 |
| | | 管渠費 | 0 | 0 | 0 | 0 | 0 | 0 |
| | | ポンプ場費 | 0 | 0 | 0 | 0 | 0 | 0 |
| | | 処理場費 | 0 | 0 | 0 | 0 | 0 | 0 |
| | | その他 | 0 | 0 | 0 | 0 | 0 | 0 |

令和元年度 公営企業（法非適用） 下水道事業
26表 歳入歳出決算に関する調

(単位：千円)

| 項 目 | 行 | 列 番 号 | 利島村 (個排) | 新島村 (特環) | 新島村 (漁集) | 新島村 計 |
|-------------------------------------|-----|-------------|-------------|-------------|-------------|----------|
| 6. 前年度繰上充用金 (O) | 0 2 | (1) | 0 | 0 | 0 | 0 |
| 7. 形式収支 (L)-(M)+(N)-(O)+(X)+(Y) (P) | | (2) | 969 | 0 | 0 | 0 |
| 8. 未収入特定財源 | | (3) | 0 | 0 | 0 | 0 |
| 内 国庫(県)支出金 | | (4) | 0 | 0 | 0 | 0 |
| 内 地方債 | | (5) | 0 | 0 | 0 | 0 |
| 内 その他 | | (6) | 0 | 0 | 0 | 0 |
| 9. 翌年度に繰越すべき財源 (Q) | | (7) | 0 | 0 | 0 | 0 |
| 10. 実収支 (P)-(Q) | | (8) | 969 | 0 | 0 | 0 |
| 黒字(Δ) | | (9) | 0 | 0 | 0 | 0 |
| 赤字(Δ) | | (10) | 1,609 | 114,047 | 6,954 | 121,001 |
| 行政投資実績額 | | (11) | 0 | 13,500 | 0 | 13,500 |
| 内 国 | | (12) | 0 | 2,839 | 0 | 2,839 |
| 内 都道府県 | | (13) | 1,609 | 97,708 | 6,954 | 104,662 |
| 内 市町村 | | (14) | 0 | 0 | 0 | 0 |
| 11. 退職に伴う支出 | | (15) | 0 | 0 | 0 | 0 |
| 内 退職手当支出額 | | (16) | 0 | 0 | 0 | 0 |
| 内 収益的支出分 | | (17) | 0 | 0 | 0 | 0 |
| 内 資本的支出分 | | (18) | 0.000 | 0.000 | 0.000 | 0.000 |
| 内 支給対象人員数(人) | | (19) | 0 | 0 | 0 | 0 |
| 内 延支給月数(月) | | (20) | 2,491 | 9,683 | 0 | 9,683 |
| 内 延勤続年数(年) | | (21) | 0 | 0 | 0 | 0 |
| 12. 給料総額 | | (22) | 0 | 0 | 0 | 0 |
| 収益的支出に充てた地方債(X) | | (23) | 0 | 0 | 0 | 0 |
| 収益的支出に充てた他会計借入金(Y) | | (24) | 0 | 0 | 0 | 0 |
| 「01行34列」のうち用地取得費 | | (25) | 0 | 77,992 | 0 | 77,992 |
| 内 管渠費 | | (26) | 0 | 0 | 0 | 0 |
| 内 ボンプ場費 | | (27) | 0 | 18,886 | 0 | 18,886 |
| 内 処理場費 | | (28) | 0 | 0 | 0 | 0 |
| 内 流域下水道建設費負担金 | | (29) | 0 | 0 | 0 | 0 |
| 内 建設利息 | | (30) | 0 | 0 | 0 | 0 |
| 内 その他 | | (31) | 0 | 0 | 0 | 0 |
| 「02行33列」のうち先行取得用地分 | | (32) | 0 | 0 | 0 | 0 |
| 内 取得用地面積(n) | | (33) | 0 | 0 | 0 | 0 |
| 内 補助対象事業分(n) | | (34) | 0 | 0 | 0 | 0 |
| 内 単独事業分(n) | | (35) | 0 | 0 | 0 | 0 |
| 「02行33列」のうち先行取得用地面積(n) | | (36) | 0 | 0 | 0 | 0 |
| 建設改良費の翌年度への繰越額 | | (37) | 0 | 0 | 0 | 0 |
| 内 補助対象事業分 | | (38) | 0 | 0 | 0 | 0 |
| 内 単独事業分 | | (39) | 0 | 0 | 0 | 0 |
| 「02行37列」のうち | | (40) | 0 | 0 | 0 | 0 |
| 内 継続費通次繰越額 | | (41) | 0 | 0 | 0 | 0 |
| 内 繰越明許費繰越額 | | (42) | 0 | 0 | 0 | 0 |
| 内 事故繰越繰越額 | | (43) | 0 | 0 | 0 | 0 |
| 内 事業繰越繰越額 | | (44) | 0 | 0 | 0 | 0 |
| 内 支払繰延額 | | (45) | 0 | 0 | 0 | 0 |
| 「01行24列」のうち資本費平準化債 | | (46) | 5,799 | 47,355 | 1,959 | 49,314 |
| 「01行49列」のうち建設改良のための地方債償還金 | | (47) | 0 | 0 | 0 | 0 |
| 「01行49列」のうち資本費平準化債 | | (48) | 0 | 0 | 0 | 0 |
| 01行34列の内訳 | | (49) | 0 | 96,878 | 0 | 96,878 |
| 内 新增設に関するもの | | (50) | 0 | 0 | 0 | 0 |
| 内 改良に関するもの | | (51) | 5,752 | 65,602 | 2,380 | 67,982 |
| 収益的収支に関する繰入金のうち | | (52) | 30,774 | 0 | 12,628 | 12,628 |
| 繰出基準に基づく繰入金 | | (53) | 1,739 | 0 | 0 | 0 |
| 繰出基準以外の繰入金 | | (54) | 0 | 73,273 | 1,959 | 75,232 |
| 資本的収支に関する繰入金のうち | | (55) | 5,799 | 47,355 | 1,959 | 49,314 |
| 繰出基準に基づく繰入金 | | (56) | 5,799 | 47,355 | 1,959 | 49,314 |
| 繰出基準以外の繰入金 | | (57) | 1,334 | 11,525 | 421 | 11,946 |
| 元金償還金分に対しての繰入れ | | (58) | 1,334 | 11,525 | 421 | 11,946 |
| 基準額 | | (59) | 7,133 | 58,880 | 2,380 | 61,260 |
| 繰入再換 | | (60) | 7,133 | 58,880 | 2,380 | 61,260 |
| 繰入再換 | | (61) | 0 | 0 | 0 | 0 |
| 繰入再換 | | (62) | 0 | 0 | 0 | 0 |
| 13. 繰上充用金 | | (63) | 0 | 0 | 0 | 0 |
| 14. 「02行43列・44列」に係る未収入特定財源 | | (64) | 0 | 0 | 0 | 0 |
| 01行24列のうち | | (65) | 0 | 0 | 0 | 0 |
| 内 民間資金による借換にかかるもの | | (66) | 0 | 0 | 0 | 0 |
| 内 市中銀行 | | (67) | 0 | 0 | 0 | 0 |
| 内 市中銀行以外の金融機関 | | (68) | 0 | 0 | 0 | 0 |
| 内 市場公債 | | (69) | 0 | 0 | 0 | 0 |
| 内 その他 | | (70) | 0 | 0 | 0 | 0 |
| 15. 下水道使用料(税抜き) | | (71) | 3,308 | 30,513 | 5,810 | 36,323 |
| 16. 下水道使用料(打切決算未収分を含む) | | (72) | 3,308 | 33,248 | 6,333 | 39,581 |
| 「02行52列」のうち国の補正予算等に基づく事業に係る繰入金 | | (73) | 0 | 0 | 0 | 0 |
| 「02行54列」のうち国の補正予算等に基づく事業に係る繰入金 | | (74) | 0 | 77,992 | 0 | 77,992 |
| 内 管渠費 | | (75) | 0 | 0 | 0 | 0 |
| 内 ボンプ場費 | | (76) | 0 | 18,886 | 0 | 18,886 |
| 内 処理場費 | | (77) | 0 | 0 | 0 | 0 |
| 内 その他 | | (78) | 0 | 0 | 0 | 0 |
| 内 管渠費 | | (79) | 0 | 0 | 0 | 0 |
| 内 ボンプ場費 | | (80) | 0 | 0 | 0 | 0 |
| 内 処理場費 | | (81) | 0 | 0 | 0 | 0 |
| 内 その他 | | (81) | 0 | 0 | 0 | 0 |

令和元年度 公営企業（法非適用） 下水道事業
26表 歳入歳出決算に関する調

(単位：千円)

| 項 目 | 行 | 列 番 号 | 神津島村 (農集) | 八丈町 (特排) | 青ヶ島村 (特排) | 小笠原村 (特排) |
|-------------------------------------|--------------------------------|-------------|--------------|-------------|--------------|--------------|
| 6. 前年度繰上充用金 (O) | 0 2 | (1) | 0 | 0 | 0 | 0 |
| 7. 形式収支 (L)-(M)+(N)-(O)+(X)+(Y) (P) | | (2) | 1,959 | 61,666 | 26,017 | 7 |
| 8. 未収入特定財源 | | (3) | 0 | 0 | 0 | 0 |
| 内訳 | 国庫(県)支出金 | (4) | 0 | 0 | 0 | 0 |
| | 地方債 | (5) | 0 | 0 | 0 | 0 |
| | その他 | (6) | 0 | 0 | 0 | 0 |
| 9. 翌年度に繰越すべき財源 (Q) | | (7) | 0 | 61,666 | 0 | 0 |
| 10. 実収支 (P) - (Q) | 赤字(Δ) | (8) | 1,959 | 0 | 26,017 | 7 |
| | 黒字(Λ) | (9) | 0 | 0 | 0 | 0 |
| 行政投資実績 内訳 | 投資額 | (10) | 257 | 24,762 | 0 | 6,383 |
| | 財源内訳 | | | | | |
| | 国費 | (11) | 0 | 9,302 | 0 | 1,313 |
| | 都道府県費 | (12) | 0 | 0 | 0 | 206 |
| 市内 | | | | | | |
| 町費 | (13) | 257 | 15,460 | 0 | 4,864 | |
| 11. 退職に伴う支出 内訳 | 退職手当支出額 | (14) | 0 | 0 | 0 | 0 |
| | 収益的支出分 | (15) | 0 | 0 | 0 | 0 |
| | 資本的支出分 | (16) | 0 | 0 | 0 | 0 |
| | 支給対象人員数(人) | (17) | 0 | 0 | 0 | 0 |
| | 延支給月数(月) | (18) | 0.000 | 0.000 | 0.000 | 0.000 |
| 延勤続年数(年) | (19) | 0 | 0 | 0 | 0 | |
| 12. 給料総額 | | (20) | 2,773 | 9,086 | 0 | 2,397 |
| 収益的支出に充てた地方債(X) | | (21) | 0 | 0 | 0 | 0 |
| 収益的支出に充てた他会計借入金(Y) | | (22) | 0 | 0 | 0 | 0 |
| 01行49列建設改良費の内訳 | 管渠費 | (23) | 3,987 | 0 | 0 | 0 |
| | ポンプ場費 | (24) | 0 | 0 | 0 | 0 |
| | 処理場費 | (25) | 0 | 23,850 | 0 | 6,383 |
| | 流域下水道建設費負担金 | (26) | 0 | 0 | 0 | 0 |
| | 建設利息 | (27) | 0 | 0 | 0 | 0 |
| | その他 | (28) | 0 | 0 | 0 | 0 |
| | 「01行34列」のうち用地取得費 | (29) | 0 | 0 | 0 | 0 |
| | 補助対象事業分 | (30) | 0 | 0 | 0 | 0 |
| 上記の内訳 | 単独事業分 | (31) | 0 | 0 | 0 | 0 |
| | 「02行29列」のうち先行取得用地分 | (32) | 0 | 0 | 0 | 0 |
| 取得用地面積(n) | (33) | 0 | 0 | 0 | 0 | |
| 上記の内訳 | 補助対象事業分(n) | (34) | 0 | 0 | 0 | 0 |
| | 単独事業分(n) | (35) | 0 | 0 | 0 | 0 |
| 「02行33列」のうち先行取得用地面積(n) | (36) | 0 | 0 | 0 | 0 | |
| 建設改良費の翌年度への繰越額 | (37) | 0 | 0 | 0 | 0 | |
| 上記の内訳 | 補助対象事業分 | (38) | 0 | 0 | 0 | 0 |
| | 単独事業分 | (39) | 0 | 0 | 0 | 0 |
| 02行37列の内訳 | 継続費通次繰越額 | (40) | 0 | 0 | 0 | 0 |
| | 繰越明許費繰越額 | (41) | 0 | 0 | 0 | 0 |
| | 事故繰越繰越額 | (42) | 0 | 0 | 0 | 0 |
| | 事業繰越繰越額 | (43) | 0 | 0 | 0 | 0 |
| 支払繰延額 | (44) | 0 | 0 | 0 | 0 | |
| 「01行24列」のうち資本費平準化債 | (45) | 0 | 0 | 0 | 0 | |
| 「01行49列」のうち建設改良のための地方債償還金 | (46) | 12,099 | 0 | 0 | 3,804 | |
| 「01行49列」のうち資本費平準化債 | (47) | 0 | 0 | 0 | 0 | |
| | (48) | | | | | |
| 01行34列の内訳 | 新增設に関するもの | (49) | 3,987 | 23,850 | 0 | 2,626 |
| | 改良に関するもの | (50) | 0 | 0 | 0 | 3,757 |
| 収益的収支に関する繰入金のうち | 繰出基準に基づく繰入金 | (51) | 1,511 | 0 | 2,443 | 1,692 |
| | 繰出基準以外の繰入金 | (52) | 25,829 | 32,815 | 9,557 | 1,695 |
| 資本的収支に関する繰入金のうち | 繰出基準に基づく繰入金 | (53) | 6,049 | 0 | 0 | 0 |
| | 繰出基準以外の繰入金 | (54) | 0 | 8,473 | 0 | 6,398 |
| 元金償還金に対しての繰入れ | 基準額 | (55) | 0 | 0 | 0 | 1,144 |
| | 実績額 | (56) | 0 | 1,051 | 0 | 0 |
| 利息支払いに対しての繰入れ | 基準額 | (57) | 0 | 0 | 0 | 192 |
| | 実績額 | (58) | 1,111 | 929 | 0 | 638 |
| 繰入再換 | 元金償還金に対しての繰入れ | (59) | 0 | 0 | 0 | 1,336 |
| | 実績額 | (60) | 1,111 | 1,980 | 0 | 638 |
| 13. 繰上充用金 | | (61) | 0 | 0 | 0 | 0 |
| 14. 「02行43列・44列」に係る未収入特定財源 | | (62) | 0 | 0 | 0 | 0 |
| 01行24列のうち | 民間資金による借換にかかるもの | (63) | | | | |
| | 市中銀行 | (64) | 0 | 0 | 0 | 0 |
| | 市中銀行以外の金融機関 | (65) | 0 | 0 | 0 | 0 |
| | 市場公募債 | (66) | 0 | 0 | 0 | 0 |
| | その他 | (67) | 0 | 0 | 0 | 0 |
| 15. 下水道使用料(税抜き) | | (68) | 0 | 0 | 0 | 0 |
| 16. 下水道使用料(打切決算未収分を含む) | | (69) | 35,668 | 8,462 | 5,649 | 4,315 |
| | | (70) | 38,878 | 9,691 | 6,157 | 4,699 |
| | | (71) | | | | |
| 「02行52列」のうち国の補正予算等に基づく事業に係る繰入金 | | (72) | 0 | 0 | 0 | 0 |
| | 「02行54列」のうち国の補正予算等に基づく事業に係る繰入金 | (73) | 0 | 0 | 0 | 0 |
| 02行49列の内訳 | 管渠費 | (74) | 3,987 | 0 | 0 | 0 |
| | ポンプ場費 | (75) | 0 | 0 | 0 | 0 |
| | 処理場費 | (76) | 0 | 23,850 | 0 | 2,626 |
| 02行50列の内訳 | その他 | (77) | 0 | 0 | 0 | 0 |
| | 管渠費 | (78) | 0 | 0 | 0 | 0 |
| | ポンプ場費 | (79) | 0 | 0 | 0 | 0 |
| 処理場費 | (80) | 0 | 0 | 0 | 3,757 | |
| その他 | (81) | 0 | 0 | 0 | 0 | |

令和元年度 公営企業（法非適用） 下水道事業
26表 歳入歳出決算に関する調

(単位：千円)

| 項 目 | 行 | 列 番号 | 合計 (公共) | 合計 (特採) | 合計 (農集) | 合計 (漁集) | 合計 (特排) | 合計 (個排) | 市町村 合計 | | | |
|-------------------------------------|----------|---------|------------|--------------------------------------|------------|------------|------------|------------|-----------|------------|------------|---|
| 6. 前年度繰上充用金 (O) | 0 | 2 | (1) | 0 | 0 | 0 | 0 | 0 | 0 | | | |
| 7. 形式収支 (L)-(M)+(N)-(O)+(X)+(Y) (P) | | | (2) | 4,638,437 | 4,988 | 1,959 | 0 | 90,751 | 969 | 4,737,104 | | |
| 8. 未収入特定財源 | | | (3) | 510,163 | 0 | 0 | 0 | 0 | 0 | 510,163 | | |
| 内訳 | 内 | 訳 | (4) | 国庫(県)支出金 | 154,854 | 0 | 0 | 0 | 0 | 0 | 154,854 | |
| | | | (5) | 地方債 | 351,900 | 0 | 0 | 0 | 0 | 0 | 351,900 | |
| | | | (6) | その他 | 3,409 | 0 | 0 | 0 | 0 | 0 | 3,409 | |
| 9. 翌年度に繰越すべき財源 (Q) | | | (7) | 232,202 | 0 | 0 | 0 | 61,666 | 0 | 293,868 | | |
| 10. 実質収支 | 内 | 訳 | (8) | 黒字 | 4,406,235 | 4,988 | 1,959 | 0 | 29,085 | 969 | 4,443,236 | |
| | | | (9) | 赤字(Δ) | 0 | 0 | 0 | 0 | 0 | 0 | 0 | 0 |
| 行政投資実額 | 内 | 訳 | (10) | 投資額 | 16,123,934 | 297,615 | 257 | 6,954 | 116,835 | 1,609 | 16,547,204 | |
| | | | (11) | 国費 | 2,322,088 | 35,585 | 0 | 0 | 18,648 | 0 | 2,376,321 | |
| | | | (12) | 都道府県費 | 36,922 | 3,943 | 0 | 0 | 321 | 0 | 41,186 | |
| | | | (13) | 市町村費 | 13,764,924 | 258,087 | 257 | 6,954 | 97,866 | 1,609 | 14,129,697 | |
| 11. 退職に伴う支出 | 内 | 訳 | (14) | 退職手当支出額 | 0 | 0 | 0 | 0 | 0 | 0 | 0 | |
| | | | (15) | 収益的支出分 | 0 | 0 | 0 | 0 | 0 | 0 | 0 | |
| | | | (16) | 資本的支出分 | 0 | 0 | 0 | 0 | 0 | 0 | 0 | |
| | | | (17) | 支給対象人数(人) | 0 | 0 | 0 | 0 | 0 | 0 | 0 | |
| | | | (18) | 延支給月数(月) | 0.000 | 0.000 | 0.000 | 0.000 | 0.000 | 0.000 | 0.000 | |
| (19) | 延勤続年数(年) | 0 | 0 | 0 | 0 | 0 | 0 | 0 | | | | |
| 12. 給料総額 | | | (20) | 1,394,724 | 21,350 | 2,773 | 0 | 43,370 | 2,491 | 1,464,708 | | |
| 収益的支出に充てた地方債(X) | | | (21) | 102,900 | 0 | 0 | 0 | 0 | 0 | 102,900 | | |
| 収益的支出に充てた他会計借入金(Y) | | | (22) | 0 | 0 | 0 | 0 | 0 | 0 | 0 | | |
| 01行34建設改良費の内訳 | 内 | 訳 | (23) | 管渠費 | 9,047,966 | 219,065 | 3,987 | 0 | 0 | 0 | 9,271,018 | |
| | | | (24) | ポンプ場費 | 553,529 | 0 | 0 | 0 | 0 | 0 | 553,529 | |
| | | | (25) | 処理場費 | 1,215,945 | 18,886 | 0 | 0 | 110,459 | 0 | 1,345,290 | |
| | | | (26) | 流域下水道建設費負担金 | 2,627,632 | 8,731 | 0 | 0 | 0 | 0 | 2,636,363 | |
| | | | (27) | 建設利息 | 0 | 0 | 0 | 0 | 0 | 0 | 0 | |
| | | | (28) | その他 | 203,323 | 14,141 | 0 | 0 | 0 | 0 | 217,464 | |
| | | | (29) | 「01行34列」のうち用地取得費 | 0 | 0 | 0 | 0 | 0 | 0 | 0 | |
| | | | (30) | 補助対象事業分 | 0 | 0 | 0 | 0 | 0 | 0 | 0 | |
| 上記の内訳 | 内 | 訳 | (31) | 単独事業分 | 0 | 0 | 0 | 0 | 0 | 0 | | |
| | | | (32) | 「02行29列」のうち先行取得用地分 | 0 | 0 | 0 | 0 | 0 | 0 | 0 | |
| 上記の内訳 | 内 | 訳 | (33) | 取得用地面積(m ²) | 0 | 0 | 0 | 0 | 0 | 0 | | |
| | | | (34) | 補助対象事業分(m ²) | 0 | 0 | 0 | 0 | 0 | 0 | 0 | |
| 上記の内訳 | 内 | 訳 | (35) | 単独事業分(m ²) | 0 | 0 | 0 | 0 | 0 | 0 | | |
| | | | (36) | 「02行33列」のうち先行取得用地面積(m ²) | 0 | 0 | 0 | 0 | 0 | 0 | 0 | |
| 建設改良費の翌年度への繰越額 | | | (37) | 691,087 | 0 | 0 | 0 | 0 | 0 | 691,087 | | |
| 上記の内訳 | 内 | 訳 | (38) | 補助対象事業分 | 294,986 | 0 | 0 | 0 | 0 | 0 | 294,986 | |
| | | | (39) | 単独事業分 | 396,101 | 0 | 0 | 0 | 0 | 0 | 396,101 | |
| 02行37列の内訳 | 内 | 訳 | (40) | 継続費連次繰越額 | 0 | 0 | 0 | 0 | 0 | 0 | 0 | |
| | | | (41) | 繰越明許費繰越額 | 691,087 | 0 | 0 | 0 | 0 | 0 | 691,087 | |
| | | | (42) | 事故繰越繰越額 | 0 | 0 | 0 | 0 | 0 | 0 | 0 | |
| | | | (43) | 事業繰越繰越額 | 0 | 0 | 0 | 0 | 0 | 0 | 0 | |
| (44) | 支払繰延額 | 0 | 0 | 0 | 0 | 0 | 0 | 0 | 0 | | | |
| 「01行24列」のうち資本費平準化債 | | | (45) | 1,647,500 | 0 | 0 | 0 | 0 | 0 | 1,647,500 | | |
| 「01行49列」のうち建設改良のための地方債償還金 | | | (46) | 23,653,140 | 495,413 | 12,099 | 1,959 | 30,526 | 5,799 | 24,198,936 | | |
| 「01行49列」のうち資本費平準化債 | | | (47) | 1,803,278 | 0 | 0 | 0 | 0 | 0 | 1,803,278 | | |
| 01行34列の内訳 | | | (48) | | | | | | | | | |
| 01行34列の内訳 | 内 | 訳 | (49) | 新增設に関するもの | 8,479,284 | 260,823 | 3,987 | 0 | 106,702 | 0 | 8,850,796 | |
| | | | (50) | 改良に関するもの | 5,169,111 | 0 | 0 | 0 | 3,757 | 0 | 5,172,868 | |
| 収益的収支に関する繰入金のうち | 内 | 訳 | (51) | 繰出基準に基づく繰入金 | 15,774,738 | 336,858 | 1,511 | 2,380 | 46,774 | 5,752 | 16,168,013 | |
| | | | (52) | 繰出基準以外の繰入金 | 2,923,412 | 5,272 | 25,829 | 12,628 | 97,959 | 30,774 | 3,095,874 | |
| 資本的収支に関する繰入金のうち | 内 | 訳 | (53) | 繰出基準に基づく繰入金 | 2,688,456 | 15,992 | 6,049 | 0 | 120 | 1,739 | 2,712,356 | |
| | | | (54) | 繰出基準以外の繰入金 | 3,417,687 | 488,247 | 0 | 1,959 | 72,886 | 0 | 3,980,779 | |
| 元金償還金分に対しての繰入れ | 内 | 訳 | (55) | 基準額 | 10,611,259 | 159,701 | 0 | 1,959 | 23,864 | 5,799 | 10,802,582 | |
| | | | (56) | 実績額 | 12,518,838 | 189,904 | 0 | 1,959 | 27,773 | 5,799 | 12,744,273 | |
| 利息支払い分に対しての繰入れ | 内 | 訳 | (57) | 基準額 | 2,327,078 | 34,427 | 0 | 421 | 2,431 | 1,334 | 2,365,691 | |
| | | | (58) | 実績額 | 4,144,065 | 39,424 | 1,111 | 421 | 4,599 | 1,334 | 4,190,954 | |
| 繰入再掲 | 内 | 訳 | (59) | 元利償還金に対しての繰入れ | 12,938,337 | 194,128 | 0 | 2,380 | 26,295 | 7,133 | 13,168,273 | |
| | | | (60) | その他 | 16,662,903 | 229,328 | 1,111 | 2,380 | 32,372 | 7,133 | 16,935,227 | |
| 13. 繰上充用金 | | | (61) | 0 | 0 | 0 | 0 | 0 | 0 | 0 | | |
| 14. 「02行43列・44列」に係る未収入特定財源 | | | (62) | 0 | 0 | 0 | 0 | 0 | 0 | 0 | | |
| 01行24列のうち | 内 | 訳 | (63) | | | | | | | | | |
| | | | (64) | 民間資金による借換にかかるもの | 0 | 0 | 0 | 0 | 0 | 0 | 0 | 0 |
| | | | (65) | 市中銀行 | 0 | 0 | 0 | 0 | 0 | 0 | 0 | 0 |
| | | | (66) | 市中銀行以外の金融機関 | 0 | 0 | 0 | 0 | 0 | 0 | 0 | 0 |
| | | | (67) | 市場公債券 | 0 | 0 | 0 | 0 | 0 | 0 | 0 | 0 |
| | | | (68) | その他 | 0 | 0 | 0 | 0 | 0 | 0 | 0 | 0 |
| | | | (69) | 下水道使用料(税抜き) | 35,767,608 | 106,863 | 35,668 | 5,810 | 40,884 | 3,308 | 35,960,141 | |
| | | | (70) | 下水道使用料(打切決算未収分を含む) | 42,727,049 | 116,154 | 38,878 | 6,333 | 45,435 | 3,308 | 42,937,157 | |
| (71) | | | | | | | | | | | | |
| 「02行52列」のうち国の補正予算等に基づく事業に係る繰入金 | | | (72) | 0 | 0 | 0 | 0 | 0 | 0 | | | |
| 「02行54列」のうち国の補正予算等に基づく事業に係る繰入金 | | | (73) | 0 | 0 | 0 | 0 | 0 | 0 | | | |
| 02行49列の内訳 | 内 | 訳 | (74) | 管渠費 | 6,326,997 | 219,065 | 3,987 | 0 | 0 | 0 | 6,550,049 | |
| | | | (75) | ポンプ場費 | 289,039 | 0 | 0 | 0 | 0 | 0 | 289,039 | |
| | | | (76) | 処理場費 | 0 | 18,886 | 0 | 0 | 106,702 | 0 | 125,588 | |
| | | | (77) | その他 | 1,863,248 | 22,872 | 0 | 0 | 0 | 0 | 1,886,120 | |
| | | | (78) | 管渠費 | 2,720,969 | 0 | 0 | 0 | 0 | 0 | 2,720,969 | |
| | | | (79) | ポンプ場費 | 264,490 | 0 | 0 | 0 | 0 | 0 | 264,490 | |
| | | | (80) | 処理場費 | 1,215,945 | 0 | 0 | 0 | 3,757 | 0 | 1,219,702 | |
| | | | (81) | その他 | 967,707 | 0 | 0 | 0 | 0 | 0 | 967,707 | |

令和元年度 公営企業（法非適用） 下水道事業
32表 経営分析に関する調（一）

（単位：千円）

| 項 目 | | 行 | 列 番 号 | 八王子市 （公共） | 八王子市 （特排） | 八王子市 計 | 立川市 | 武蔵野市 | 三鷹市 | |
|-----------------------------|--------------|-------------|-------------------|--------------|--------------|-----------|-----------|---------|-----------|-----------|
| 1. 維 持 管 理 費 | (1) 管渠費 | ア 職 員 給 与 費 | 01 | (1) | 61,140 | 0 | 61,140 | 41,318 | 22,485 | 43,697 |
| | | イ 修 繕 費 | | (2) | 108,117 | 0 | 108,117 | 187,014 | 118,490 | 86,437 |
| | | ウ 材 料 費 | | (3) | 1,089 | 0 | 1,089 | 4,843 | 1,372 | 8,278 |
| | | エ 路 面 復 旧 費 | | (4) | 7,273 | 0 | 7,273 | 2,120 | 0 | 0 |
| | | オ 委 託 料 | | (5) | 117,845 | 0 | 117,845 | 145,929 | 85,253 | 22,073 |
| | | カ そ の 他 | | (6) | 21,910 | 0 | 21,910 | 4,725 | 6,146 | 5,011 |
| | | 計（ア～カ） | | (7) | 317,374 | 0 | 317,374 | 385,949 | 233,746 | 165,496 |
| | | 計の内訳 | | (8) | 262,294 | 0 | 262,294 | 165,241 | 105,412 | 110,386 |
| | | 汚 水 処 理 費 | | (9) | 54,378 | 0 | 54,378 | 220,708 | 128,334 | 55,110 |
| | | 雨 水 処 理 費 | | (10) | 702 | 0 | 702 | 0 | 0 | 0 |
| | そ の 他 | | (11) | 1,985 | 0 | 1,985 | 0 | 0 | 8,220 | |
| | (2) ポンプ場費 | ア 職 員 給 与 費 | | (12) | 0 | 0 | 0 | 6,015 | 0 | 10,509 |
| | | イ 動 力 費 | | (13) | 0 | 0 | 0 | 6,015 | 0 | 10,509 |
| | | う ち 電 気 料 | | (14) | 0 | 0 | 0 | 16,857 | 0 | 5,624 |
| | | ウ 修 繕 費 | | (15) | 0 | 0 | 0 | 0 | 0 | 0 |
| | | エ 材 料 費 | | (16) | 0 | 0 | 0 | 0 | 0 | 0 |
| | | オ 薬 品 費 | | (17) | 3,272 | 0 | 3,272 | 21,423 | 0 | 61,057 |
| | | カ 委 託 料 | | (18) | 92 | 0 | 92 | 1,279 | 0 | 2,124 |
| | | キ そ の 他 | | (19) | 5,349 | 0 | 5,349 | 45,574 | 0 | 87,534 |
| | | 計（ア～キ） | | (20) | 0 | 0 | 0 | 32,480 | 0 | 58,385 |
| | | 計の内訳 | | (21) | 5,258 | 0 | 5,258 | 13,094 | 0 | 20,885 |
| | | 汚 水 処 理 費 | | (22) | 91 | 0 | 91 | 0 | 0 | 8,264 |
| | | 雨 水 処 理 費 | | (23) | 68,683 | 13,498 | 82,181 | 99,475 | 0 | 41,102 |
| | (3) 処理場費 | ア 職 員 給 与 費 | | (24) | 70,721 | 0 | 70,721 | 153,969 | 0 | 73,304 |
| | | イ 動 力 費 | | (25) | 55,114 | 0 | 55,114 | 134,597 | 0 | 73,304 |
| | | う ち 電 気 料 | | (26) | 64,640 | 1,871 | 66,511 | 314,233 | 0 | 117,326 |
| | | ウ 修 繕 費 | | (27) | 0 | 354 | 354 | 350 | 0 | 0 |
| | | エ 材 料 費 | | (28) | 9,182 | 0 | 9,182 | 50,386 | 0 | 23,376 |
| | | オ 薬 品 費 | | (29) | 295,550 | 31,021 | 326,571 | 301,942 | 0 | 295,642 |
| | | カ 委 託 料 | | (30) | 11,761 | 10,330 | 22,091 | 12,432 | 0 | 13,800 |
| | | キ そ の 他 | | (31) | 520,537 | 57,074 | 577,611 | 932,787 | 0 | 564,550 |
| | | 計（ア～キ） | | (32) | 357,895 | 56,965 | 414,860 | 697,960 | 0 | 349,229 |
| | | 計の内訳 | | (33) | 132,984 | 0 | 132,984 | 173,641 | 0 | 132,277 |
| | | 汚 水 処 理 費 | | (34) | 29,658 | 109 | 29,767 | 61,186 | 0 | 83,044 |
| | | 雨 水 処 理 費 | | (35) | 26,600 | 3,573 | 30,173 | 76,531 | 68,942 | 35,685 |
| | | そ の 他 | | (36) | 1,883,029 | 0 | 1,883,029 | 362,645 | 809,934 | 282,948 |
| | | (4) その他 | イ 流 域 下 水 道 管 理 金 | | (37) | 727,643 | 43 | 727,686 | 261,693 | 188,998 |
| | ウ 委 託 料 | | | (38) | 295,702 | 157 | 295,859 | 83,847 | 118,006 | 58,233 |
| | エ そ の 他 | | | (39) | 2,932,974 | 3,773 | 2,936,747 | 784,716 | 1,185,880 | 1,083,754 |
| | 計（ア～エ） | | | (40) | 2,864,530 | 3,757 | 2,868,287 | 676,490 | 849,914 | 844,285 |
| | 計の内訳 | | | (41) | 0 | 0 | 0 | 68,260 | 304,447 | 236,906 |
| | 汚 水 処 理 費 | | | (42) | 68,444 | 16 | 68,460 | 39,966 | 31,519 | 2,563 |
| 雨 水 処 理 費 | | | | | | | | | | |
| そ の 他 | | | | | | | | | | |

令和元年度 公営企業（法非適用） 下水道事業
32表 経営分析に関する調（一）

（単位：千円）

| 項 目 | | 行 | 列 番 号 | 青梅市 (公共) | 青梅市 (特排) | 青梅市 計 | 府中市 | 昭島市 | 調布市 | |
|-----------|-----------|-------------------|-------------|-------------|-------------|----------|-----------|-----------|-----------|-----------|
| 1. | (1) 管渠費 | ア 職 員 給 与 費 | 01 | (1) | 53,238 | 0 | 53,238 | 24,563 | 53,930 | 41,059 |
| | | イ 修 繕 費 | | (2) | 64,333 | 0 | 64,333 | 115,461 | 41,642 | 165,032 |
| | | ウ 材 料 費 | | (3) | 11,187 | 0 | 11,187 | 414 | 6,090 | 4,656 |
| | | エ 路 面 復 旧 費 | | (4) | 0 | 0 | 0 | 0 | 0 | 5,479 |
| | | オ 委 託 料 | | (5) | 77,319 | 0 | 77,319 | 172,479 | 26,117 | 197,558 |
| | | カ そ の 他 | | (6) | 3,657 | 0 | 3,657 | 0 | 2,430 | 6,955 |
| | | 計 (ア～カ) | | (7) | 209,734 | 0 | 209,734 | 312,917 | 130,209 | 420,739 |
| | | 計の内訳 | | (8) | 157,244 | 0 | 157,244 | 122,228 | 120,837 | 240,455 |
| | | 汚 水 処 理 費 | | (9) | 10,608 | 0 | 10,608 | 185,829 | 4,923 | 135,831 |
| | | 雨 水 処 理 費 | | (10) | 41,882 | 0 | 41,882 | 4,860 | 4,449 | 44,453 |
| | そ の 他 | | (11) | 17,282 | 0 | 17,282 | 0 | 0 | 8,214 | |
| | (2) ポンプ場費 | ア 職 員 給 与 費 | | (12) | 39,116 | 0 | 39,116 | 2,376 | 4,178 | 2,437 |
| | | イ 動 力 費 | | (13) | 39,116 | 0 | 39,116 | 2,376 | 4,158 | 2,437 |
| | | ウ ち 電 気 料 | | (14) | 103,722 | 0 | 103,722 | 7,163 | 49,823 | 210 |
| | | エ 修 繕 費 | | (15) | 1,305 | 0 | 1,305 | 0 | 0 | 0 |
| | | オ 材 料 費 | | (16) | 0 | 0 | 0 | 0 | 0 | 0 |
| | | カ 薬 品 費 | | (17) | 194,344 | 0 | 194,344 | 6,093 | 17,069 | 55,913 |
| | | キ 委 託 料 | | (18) | 9,745 | 0 | 9,745 | 47 | 97 | 364 |
| | | キ そ の 他 | | (19) | 365,514 | 0 | 365,514 | 15,679 | 71,167 | 67,138 |
| | | 計 (ア～キ) | | (20) | 360,115 | 0 | 360,115 | 14,078 | 71,167 | 65,193 |
| | | 計の内訳 | | (21) | 0 | 0 | 0 | 1,601 | 0 | 0 |
| | 汚 水 処 理 費 | | (22) | 5,399 | 0 | 5,399 | 0 | 0 | 1,945 | |
| | 雨 水 処 理 費 | | (23) | 0 | 0 | 0 | 0 | 0 | 0 | |
| | そ の 他 | | (24) | 0 | 0 | 0 | 0 | 0 | 0 | |
| | (3) 処理場費 | ア 職 員 給 与 費 | | (25) | 0 | 0 | 0 | 0 | 0 | 0 |
| | | イ 動 力 費 | | (26) | 0 | 0 | 0 | 0 | 0 | 0 |
| | | ウ ち 電 気 料 | | (27) | 0 | 0 | 0 | 0 | 0 | 0 |
| | | エ 修 繕 費 | | (28) | 0 | 1,139 | 1,139 | 0 | 0 | 0 |
| | | オ 材 料 費 | | (29) | 0 | 0 | 0 | 0 | 0 | 0 |
| | | カ 薬 品 費 | | (30) | 0 | 0 | 0 | 0 | 0 | 0 |
| | | キ 委 託 料 | | (31) | 0 | 18,358 | 18,358 | 0 | 0 | 0 |
| | | キ そ の 他 | | (32) | 0 | 0 | 0 | 0 | 0 | 0 |
| | | 計 (ア～キ) | | (33) | 0 | 19,497 | 19,497 | 0 | 0 | 0 |
| | | 計の内訳 | | (34) | 0 | 9,748 | 9,748 | 0 | 0 | 0 |
| | 汚 水 処 理 費 | | (35) | 0 | 0 | 0 | 0 | 0 | 0 | |
| | 雨 水 処 理 費 | | (36) | 0 | 0 | 0 | 0 | 0 | 0 | |
| | そ の 他 | | (37) | 0 | 9,749 | 9,749 | 0 | 0 | 0 | |
| | (4) その他 | ア 職 員 給 与 費 | | (38) | 55,321 | 0 | 55,321 | 31,263 | 8,297 | 50,082 |
| | | イ 流 域 下 水 道 管 理 金 | | (39) | 520,239 | 0 | 520,239 | 1,111,509 | 505,410 | 1,190,229 |
| | | ウ 委 託 料 | | (40) | 157,794 | 692 | 158,486 | 374,368 | 67,916 | 322,369 |
| | | エ そ の 他 | | (41) | 18,676 | 628 | 19,304 | 59,544 | 48,405 | 18,339 |
| | | 計 (ア～エ) | | (42) | 752,030 | 1,320 | 753,350 | 1,576,684 | 630,028 | 1,581,019 |
| 計の内訳 | | | (43) | 658,241 | 1,320 | 659,561 | 1,224,285 | 618,529 | 1,149,392 | |
| 汚 水 処 理 費 | | | (44) | 0 | 0 | 0 | 339,241 | 4,290 | 410,764 | |
| 雨 水 処 理 費 | | (45) | 93,789 | 0 | 93,789 | 13,158 | 7,209 | 20,863 | | |
| そ の 他 | | (46) | | | | | | | | |

令和元年度 公営企業（法非適用） 下水道事業
32表 経営分析に関する調（一）

（単位：千円）

| 項 目 | | 行 | 列 番 号 | 町田市 | 小金井市 | 日野市 | 東村山市 | 国分寺市 | 国立市 | | |
|-----------------------------|------------------------------|--------------------|-------------------|------|-----------|-----------|---------|---------|---------|---------|---------|
| 1. 維 持 管 理 費 | (1) 管 渠 費 | ア 職 員 給 与 費 | 0 1 | (1) | 183,766 | 37,426 | 29,010 | 18,630 | 36,467 | 13,770 | |
| | | イ 修 繕 費 | | (2) | 128,193 | 70,715 | 115,763 | 0 | 56,808 | 57,223 | |
| | | ウ 材 料 費 | | (3) | 18,895 | 11,644 | 4,437 | 0 | 6,810 | 597 | |
| | | エ 路 面 復 旧 費 | | (4) | 0 | 0 | 0 | 0 | 0 | 0 | |
| | | オ 委 託 料 | | (5) | 330,542 | 36,374 | 21,236 | 81,613 | 18,890 | 36,839 | |
| | | カ そ の 他 | | (6) | 24,408 | 99 | 3,638 | 882 | 15,193 | 2,457 | |
| | | 計 (ア～カ) | | (7) | 685,804 | 156,258 | 174,084 | 101,125 | 134,168 | 110,886 | |
| | | 計の内訳 | 汚 水 処 理 費 | | (8) | 343,470 | 44,319 | 145,230 | 99,248 | 37,172 | 45,661 |
| | | | 雨 水 処 理 費 | | (9) | 342,334 | 103,411 | 14,115 | 0 | 86,102 | 61,219 |
| | | | そ の 他 | | (10) | 0 | 8,528 | 14,739 | 1,877 | 10,894 | 4,006 |
| | (2) ポ ン プ 場 費 | ア 職 員 給 与 費 | | (11) | 0 | 0 | 0 | 9,314 | 0 | 9,180 | |
| | | イ 動 力 費 | | (12) | 5,974 | 0 | 0 | 1,649 | 0 | 3,087 | |
| | | う ち 電 気 料 | | (13) | 5,974 | 0 | 0 | 1,649 | 0 | 3,087 | |
| | | ウ 修 繕 費 | | (14) | 3,008 | 0 | 0 | 10,984 | 0 | 0 | |
| | | エ 材 料 費 | | (15) | 0 | 0 | 0 | 4 | 0 | 0 | |
| | | オ 薬 品 費 | | (16) | 0 | 0 | 0 | 0 | 0 | 0 | |
| | | カ 委 託 料 | | (17) | 11,794 | 0 | 0 | 5,182 | 0 | 15,997 | |
| | | キ そ の 他 | | (18) | 95 | 0 | 0 | 311 | 0 | 23 | |
| | | 計 (ア～キ) | | (19) | 20,871 | 0 | 0 | 27,444 | 0 | 28,287 | |
| | | 計の内訳 | 汚 水 処 理 費 | | (20) | 20,871 | 0 | 0 | 27,444 | 0 | 22,075 |
| | | | 雨 水 処 理 費 | | (21) | 0 | 0 | 0 | 0 | 0 | 6,212 |
| | | | そ の 他 | | (22) | 0 | 0 | 0 | 0 | 0 | 0 |
| | (3) 処 理 場 費 | ア 職 員 給 与 費 | | (23) | 249,499 | 0 | 0 | 0 | 0 | 0 | |
| | | イ 動 力 費 | | (24) | 390,391 | 0 | 0 | 0 | 0 | 0 | |
| | | う ち 電 気 料 | | (25) | 371,582 | 0 | 0 | 0 | 0 | 0 | |
| | | ウ 修 繕 費 | | (26) | 245,516 | 0 | 0 | 0 | 0 | 0 | |
| | | エ 材 料 費 | | (27) | 0 | 0 | 0 | 0 | 0 | 0 | |
| | | オ 薬 品 費 | | (28) | 97,368 | 0 | 0 | 0 | 0 | 0 | |
| | | カ 委 託 料 | | (29) | 636,847 | 0 | 0 | 0 | 0 | 0 | |
| | | キ そ の 他 | | (30) | 73,451 | 0 | 0 | 0 | 0 | 0 | |
| | | 計 (ア～キ) | | (31) | 1,693,072 | 0 | 0 | 0 | 0 | 0 | |
| | | 計の内訳 | 汚 水 処 理 費 | | (32) | 1,655,948 | 0 | 0 | 0 | 0 | 0 |
| | | | 雨 水 処 理 費 | | (33) | 0 | 0 | 0 | 0 | 0 | 0 |
| | | | そ の 他 | | (34) | 37,124 | 0 | 0 | 0 | 0 | 0 |
| | | (4) そ の 他 | ア 職 員 給 与 費 | | (35) | 205,779 | 33,809 | 19,340 | 27,944 | 37,616 | 32,129 |
| | | | イ 流 域 下 水 道 管 理 金 | | (36) | 41,105 | 578,591 | 608,363 | 537,791 | 522,172 | 314,394 |
| | ウ 委 託 料 | | | (37) | 519,176 | 179,983 | 224,464 | 226,466 | 164,025 | 103,896 | |
| | エ そ の 他 | | | (38) | 175,962 | 26,786 | 129,945 | 111,326 | 75,916 | 81,030 | |
| | 計 (ア～エ) | | | (39) | 942,022 | 819,169 | 982,112 | 903,527 | 799,729 | 531,449 | |
| | 計の内訳 | | 汚 水 処 理 費 | | (40) | 819,689 | 613,154 | 972,112 | 853,792 | 596,878 | 423,371 |
| | | | 雨 水 処 理 費 | | (41) | 102,580 | 194,218 | 324 | 6,882 | 186,950 | 102,829 |
| | | | そ の 他 | | (42) | 19,753 | 11,797 | 9,676 | 42,853 | 15,901 | 5,249 |

令和元年度 公営企業（法非適用） 下水道事業
32表 経営分析に関する調（一）

（単位：千円）

| 項 目 | | 行 | 列 番 号 | 狛江市 | 東大和市 | 東久留米市 | 武蔵村山市 | 羽村市 | あきる野市 | |
|-----------------------------|-------------------|-------------|-------------|---------|---------|---------|---------|---------|---------|---------|
| 1. 維 持 管 理 費 | (1) 管渠費 | ア 職 員 給 与 費 | 01 | (1) | 42,481 | 10,084 | 8,255 | 7,453 | 8,874 | 8,781 |
| | | イ 修 繕 費 | | (2) | 40,693 | 463 | 47,523 | 51,265 | 58,440 | 4,675 |
| | | ウ 材 料 費 | | (3) | 7,143 | 3,251 | 2,437 | 1,344 | 5,626 | 0 |
| | | エ 路 面 復 旧 費 | | (4) | 0 | 0 | 0 | 0 | 0 | 0 |
| | | オ 委 託 料 | | (5) | 240,319 | 5,161 | 68,877 | 20,345 | 7,710 | 20,131 |
| | | カ そ の 他 | | (6) | 14,710 | 27,532 | 3,616 | 2,629 | 492 | 9,800 |
| | | 計 (ア～カ) | | (7) | 345,346 | 46,491 | 130,708 | 83,036 | 81,142 | 43,387 |
| | | 計の内訳 | | (8) | 170,770 | 45,313 | 90,684 | 78,985 | 57,897 | 40,559 |
| | | 汚 水 処 理 費 | | (9) | 105,296 | 0 | 38,894 | 0 | 21,882 | 0 |
| | | 雨 水 処 理 費 | | (10) | 69,280 | 1,178 | 1,130 | 4,051 | 1,363 | 2,828 |
| | そ の 他 | | (11) | 2,206 | 0 | 8,254 | 0 | 0 | 0 | |
| | (2) ポンプ場費 | ア 職 員 給 与 費 | | (12) | 890 | 0 | 5,610 | 0 | 0 | 0 |
| | | イ 動 力 費 | | (13) | 687 | 0 | 5,610 | 0 | 0 | 0 |
| | | う ち 電 気 料 | | (14) | 0 | 0 | 7,993 | 0 | 0 | 0 |
| | | ウ 修 繕 費 | | (15) | 0 | 0 | 0 | 0 | 0 | 0 |
| | | エ 材 料 費 | | (16) | 0 | 0 | 0 | 0 | 0 | 0 |
| | | オ 薬 品 費 | | (17) | 13,865 | 0 | 15,013 | 0 | 0 | 0 |
| | | カ 委 託 料 | | (18) | 1,087 | 0 | 706 | 0 | 0 | 0 |
| | | キ そ の 他 | | (19) | 18,048 | 0 | 37,576 | 0 | 0 | 0 |
| | | 計 (ア～キ) | | (20) | 1,825 | 0 | 37,576 | 0 | 0 | 0 |
| | | 計の内訳 | | (21) | 16,223 | 0 | 0 | 0 | 0 | 0 |
| | | 汚 水 処 理 費 | | (22) | 0 | 0 | 0 | 0 | 0 | 0 |
| | | 雨 水 処 理 費 | | (23) | 0 | 0 | 0 | 0 | 0 | 0 |
| | そ の 他 | | (24) | 0 | 0 | 0 | 0 | 0 | 0 | |
| | (3) 処理場費 | ア 職 員 給 与 費 | | (25) | 0 | 0 | 0 | 0 | 0 | 0 |
| | | イ 動 力 費 | | (26) | 0 | 0 | 0 | 0 | 0 | 0 |
| | | う ち 電 気 料 | | (27) | 0 | 0 | 0 | 0 | 0 | 0 |
| | | ウ 修 繕 費 | | (28) | 0 | 0 | 0 | 0 | 0 | 0 |
| | | エ 材 料 費 | | (29) | 0 | 0 | 0 | 0 | 0 | 0 |
| | | オ 薬 品 費 | | (30) | 0 | 0 | 0 | 0 | 0 | 0 |
| | | カ 委 託 料 | | (31) | 0 | 0 | 0 | 0 | 0 | 0 |
| | | キ そ の 他 | | (32) | 0 | 0 | 0 | 0 | 0 | 0 |
| | | 計 (ア～キ) | | (33) | 0 | 0 | 0 | 0 | 0 | 0 |
| | | 計の内訳 | | (34) | 0 | 0 | 0 | 0 | 0 | 0 |
| | | 汚 水 処 理 費 | | (35) | 18,341 | 40,334 | 8,254 | 22,361 | 24,990 | 37,342 |
| | | 雨 水 処 理 費 | | (36) | 372,764 | 399,607 | 408,853 | 298,555 | 244,625 | 276,012 |
| | | そ の 他 | | (37) | 10,882 | 118,293 | 134,776 | 83,775 | 54,336 | 98,703 |
| | | 計 (ア～キ) | | (38) | 119,865 | 83,009 | 69,197 | 35,030 | 30,161 | 62,908 |
| | 計の内訳 | | (39) | 521,852 | 641,243 | 621,080 | 439,721 | 354,112 | 474,965 | |
| | 汚 水 処 理 費 | | (40) | 422,157 | 619,560 | 617,917 | 435,118 | 348,203 | 465,006 | |
| | 雨 水 処 理 費 | | (41) | 96,819 | 0 | 0 | 303 | 4,566 | 0 | |
| | そ の 他 | | (42) | 2,876 | 21,683 | 3,163 | 4,300 | 1,343 | 9,959 | |
| (4) その他 | ア 職 員 給 与 費 | | (35) | 18,341 | 40,334 | 8,254 | 22,361 | 24,990 | 37,342 | |
| | イ 流 域 下 水 道 管 理 金 | | (36) | 372,764 | 399,607 | 408,853 | 298,555 | 244,625 | 276,012 | |
| | ウ 委 託 料 | | (37) | 10,882 | 118,293 | 134,776 | 83,775 | 54,336 | 98,703 | |
| | エ そ の 他 | | (38) | 119,865 | 83,009 | 69,197 | 35,030 | 30,161 | 62,908 | |
| 計 (ア～エ) | | (39) | 521,852 | 641,243 | 621,080 | 439,721 | 354,112 | 474,965 | | |
| 計の内訳 | | (40) | 422,157 | 619,560 | 617,917 | 435,118 | 348,203 | 465,006 | | |
| 汚 水 処 理 費 | | (41) | 96,819 | 0 | 0 | 303 | 4,566 | 0 | | |
| 雨 水 処 理 費 | | (42) | 2,876 | 21,683 | 3,163 | 4,300 | 1,343 | 9,959 | | |

令和元年度 公営企業（法非適用） 下水道事業
32表 経営分析に関する調（一）

（単位：千円）

| 項 目 | | 行 | 列 番 号 | 瑞穂町 | 日の出町 | 檜原村 (特環) | 奥多摩町 (特環) | 奥多摩町 (特排) | 奥多摩町 計 | |
|-----------|-----------|-------------------|-------------|------|---------|-------------|--------------|--------------|-----------|---------|
| 1. | (1) 管渠費 | ア 職 員 給 与 費 | 01 | (1) | 6,409 | 8,078 | 9,534 | 0 | 0 | 0 |
| | | イ 修 繕 費 | | (2) | 18,689 | 0 | 14,644 | 4,393 | 0 | 4,393 |
| | | ウ 材 料 費 | | (3) | 300 | 0 | 29 | 0 | 0 | 0 |
| | | エ 路 面 復 旧 費 | | (4) | 0 | 0 | 0 | 0 | 0 | 0 |
| | | オ 委 託 料 | | (5) | 87,143 | 68,134 | 20,829 | 22,563 | 0 | 22,563 |
| | | カ そ の 他 | | (6) | 2,436 | 2,418 | 13,448 | 3,767 | 0 | 3,767 |
| | | 計 (ア～カ) | | (7) | 114,977 | 78,630 | 58,484 | 30,723 | 0 | 30,723 |
| | | 計の内訳 | | (8) | 96,120 | 77,503 | 58,484 | 30,723 | 0 | 30,723 |
| | | 汚 水 処 理 費 | | (9) | 10,983 | 0 | 0 | 0 | 0 | 0 |
| | | 雨 水 処 理 費 | | (10) | 7,874 | 1,127 | 0 | 0 | 0 | 0 |
| | そ の 他 | | (11) | 0 | 0 | 0 | 0 | 0 | 0 | |
| | (2) ポンプ場費 | ア 職 員 給 与 費 | | (12) | 10,744 | 0 | 0 | 0 | 0 | 0 |
| | | イ 動 力 費 | | (13) | 10,744 | 0 | 0 | 0 | 0 | 0 |
| | | う ち 電 気 料 | | (14) | 2,126 | 0 | 0 | 0 | 0 | 0 |
| | | ウ 修 繕 費 | | (15) | 0 | 0 | 0 | 0 | 0 | 0 |
| | | エ 材 料 費 | | (16) | 4,549 | 0 | 0 | 0 | 0 | 0 |
| | | オ 薬 品 費 | | (17) | 7,568 | 0 | 0 | 0 | 0 | 0 |
| | | カ 委 託 料 | | (18) | 4,507 | 0 | 0 | 0 | 0 | 0 |
| | | キ そ の 他 | | (19) | 29,494 | 0 | 0 | 0 | 0 | 0 |
| | | 計 (ア～キ) | | (20) | 29,494 | 0 | 0 | 0 | 0 | 0 |
| | | 計の内訳 | | (21) | 0 | 0 | 0 | 0 | 0 | 0 |
| | | 汚 水 処 理 費 | | (22) | 0 | 0 | 0 | 0 | 0 | 0 |
| | | 雨 水 処 理 費 | | (23) | 0 | 0 | 0 | 0 | 0 | 0 |
| | そ の 他 | | (24) | 0 | 0 | 0 | 23,200 | 0 | 23,200 | |
| | (3) 処理場費 | イ 動 力 費 | | (25) | 0 | 0 | 0 | 23,200 | 0 | 23,200 |
| | | う ち 電 気 料 | | (26) | 0 | 0 | 0 | 586 | 2,454 | 3,040 |
| | | ウ 修 繕 費 | | (27) | 0 | 0 | 0 | 0 | 0 | 0 |
| | | エ 材 料 費 | | (28) | 0 | 0 | 0 | 1,660 | 0 | 1,660 |
| | | オ 薬 品 費 | | (29) | 0 | 0 | 0 | 68,844 | 6,346 | 75,190 |
| | | カ 委 託 料 | | (30) | 0 | 0 | 0 | 3,677 | 1,269 | 4,946 |
| | | キ そ の 他 | | (31) | 0 | 0 | 0 | 97,967 | 10,069 | 108,036 |
| | | 計 (ア～キ) | | (32) | 0 | 0 | 0 | 95,621 | 5,035 | 100,656 |
| | | 計の内訳 | | (33) | 0 | 0 | 0 | 0 | 0 | 0 |
| | | 汚 水 処 理 費 | | (34) | 0 | 0 | 0 | 2,346 | 5,034 | 7,380 |
| | | 雨 水 処 理 費 | | (35) | 19,231 | 16,761 | 0 | 0 | 0 | 0 |
| | | そ の 他 | | (36) | 133,228 | 126,395 | 9,007 | 18,701 | 0 | 18,701 |
| | (4) その他 | ア 職 員 給 与 費 | | (37) | 35,862 | 20,611 | 0 | 5,467 | 0 | 5,467 |
| | | イ 流 域 下 水 道 管 理 金 | | (38) | 12,009 | 37,256 | 54 | 12,199 | 7,134 | 19,333 |
| | | ウ 委 託 料 | | (39) | 200,330 | 201,023 | 9,061 | 36,367 | 7,134 | 43,501 |
| | | エ そ の 他 | | (40) | 145,578 | 198,702 | 9,007 | 36,367 | 0 | 36,367 |
| | | 計 (ア～エ) | | (41) | 0 | 0 | 0 | 0 | 0 | 0 |
| | | 計の内訳 | | (42) | 54,752 | 2,321 | 54 | 0 | 7,134 | 7,134 |
| 汚 水 処 理 費 | | | | | | | | | | |
| 雨 水 処 理 費 | | | | | | | | | | |
| そ の 他 | | | | | | | | | | |

令和元年度 公営企業（法非適用） 下水道事業
32表 経営分析に関する調（一）

（単位：千円）

| 項 目 | | 行 | 列 番 号 | 利島村 （個排） | 新島村 （特環） | 新島村 （漁集） | 新島村 計 | |
|-----------|-----------|-------------------|-------------|-------------|-------------|-------------|----------|--------|
| 1. | 管渠費 | ア 職 員 給 与 費 | 0 1 | (1) | 0 | 4,957 | 0 | 4,957 |
| | | イ 修 繕 費 | | (2) | 0 | 0 | 0 | 0 |
| | | ウ 材 料 費 | | (3) | 0 | 0 | 0 | 0 |
| | | エ 路 面 復 旧 費 | | (4) | 0 | 0 | 0 | 0 |
| | | オ 委 託 料 | | (5) | 0 | 334 | 6,820 | 7,154 |
| | | カ そ の 他 | | (6) | 0 | 0 | 0 | 0 |
| | | 計（ア～カ） | | (7) | 0 | 5,291 | 6,820 | 12,111 |
| | | 計の内訳 | | (8) | 0 | 5,291 | 6,820 | 12,111 |
| | | 汚 水 処 理 費 | | (9) | 0 | 0 | 0 | 0 |
| | | 雨 水 処 理 費 | | (10) | 0 | 0 | 0 | 0 |
| | そ の 他 | | (11) | 0 | 0 | 0 | 0 | |
| | ポンプ場費 | ア 職 員 給 与 費 | | (11) | 0 | 4,957 | 0 | 4,957 |
| | | イ 動 力 費 | | (12) | 0 | 2,641 | 367 | 3,008 |
| | | う ち 電 気 料 | | (13) | 0 | 2,505 | 367 | 2,872 |
| | | ウ 修 繕 費 | | (14) | 0 | 13,150 | 6,714 | 19,864 |
| | | エ 材 料 費 | | (15) | 0 | 0 | 0 | 0 |
| | | オ 薬 品 費 | | (16) | 0 | 0 | 0 | 0 |
| | | カ 委 託 料 | | (17) | 0 | 10,211 | 1,908 | 12,119 |
| | | キ そ の 他 | | (18) | 0 | 329 | 82 | 411 |
| | | 計（ア～キ） | | (19) | 0 | 31,288 | 9,071 | 40,359 |
| | | 計の内訳 | | (20) | 0 | 31,288 | 9,071 | 40,359 |
| | 汚 水 処 理 費 | | (21) | 0 | 0 | 0 | 0 | |
| | 雨 水 処 理 費 | | (22) | 0 | 0 | 0 | 0 | |
| | そ の 他 | | (23) | 0 | 0 | 0 | 0 | |
| | 処理場費 | ア 職 員 給 与 費 | | (23) | 5,216 | 4,956 | 0 | 4,956 |
| | | イ 動 力 費 | | (24) | 2,609 | 3,032 | 1,948 | 4,980 |
| | | う ち 電 気 料 | | (25) | 2,490 | 3,032 | 1,948 | 4,980 |
| | | ウ 修 繕 費 | | (26) | 1,609 | 4,019 | 240 | 4,259 |
| | | エ 材 料 費 | | (27) | 855 | 0 | 0 | 0 |
| | | オ 薬 品 費 | | (28) | 524 | 1,631 | 675 | 2,306 |
| | | カ 委 託 料 | | (29) | 22,611 | 12,558 | 1,907 | 14,465 |
| | | キ そ の 他 | | (30) | 1,646 | 421 | 1,104 | 1,525 |
| | | 計（ア～キ） | | (31) | 35,070 | 26,617 | 5,874 | 32,491 |
| | | 計の内訳 | | (32) | 34,604 | 26,617 | 5,874 | 32,491 |
| | 汚 水 処 理 費 | | (33) | 0 | 0 | 0 | 0 | |
| | 雨 水 処 理 費 | | (34) | 466 | 0 | 0 | 0 | |
| | そ の 他 | | (35) | 0 | 0 | 0 | 0 | |
| | その他 | ア 職 員 給 与 費 | | (35) | 0 | 0 | 0 | 0 |
| | | イ 流 域 下 水 道 管 理 金 | | (36) | 0 | 0 | 0 | 0 |
| | | ウ 委 託 料 | | (37) | 0 | 0 | 0 | 0 |
| | | エ そ の 他 | | (38) | 0 | 446 | 13 | 459 |
| | | 計（ア～エ） | | (39) | 0 | 446 | 13 | 459 |
| 計の内訳 | | | (40) | 0 | 446 | 13 | 459 | |
| 汚 水 処 理 費 | | (41) | 0 | 0 | 0 | 0 | | |
| 雨 水 処 理 費 | | (42) | 0 | 0 | 0 | 0 | | |
| そ の 他 | | (42) | 0 | 0 | 0 | 0 | | |

令和元年度 公営企業（法非適用） 下水道事業
32表 経営分析に関する調（一）

（単位：千円）

| 項 目 | | 行 | 列 番 号 | 神津島村 （農集） | 八丈町 （特排） | 青ヶ島村 （特排） | 小笠原村 （特排） | | | |
|-----|-------------|------------------|-------------------|--------------|-------------|--------------|--------------|--------|-------|-------|
| 1. | 管渠費 | ア 職 員 給 与 費 | 01 | (1) | 0 | 0 | 0 | 0 | | |
| | | イ 修 繕 費 | | (2) | 0 | 0 | 0 | 0 | | |
| | | ウ 材 料 費 | | (3) | 0 | 0 | 0 | 0 | | |
| | | エ 路 面 復 旧 費 | | (4) | 0 | 0 | 0 | 0 | | |
| | | オ 委 託 料 | | (5) | 0 | 0 | 0 | 0 | | |
| | | カ そ の 他 | | (6) | 0 | 0 | 0 | 0 | | |
| | | 計（ア～カ） | | | (7) | 0 | 0 | 0 | 0 | |
| | | 計 の 内 訳 | 汚 水 処 理 費 | | (8) | 0 | 0 | 0 | 0 | |
| | | | 雨 水 処 理 費 | | (9) | 0 | 0 | 0 | 0 | |
| | | | そ の 他 | | (10) | 0 | 0 | 0 | 0 | |
| | 維 持 費 | ポンプ場費 | ア 職 員 給 与 費 | | (11) | 0 | 0 | 0 | 0 | |
| | | | イ 動 力 費 | | (12) | 533 | 0 | 0 | 0 | |
| | | | う ち 電 気 料 | | (13) | 533 | 0 | 0 | 0 | |
| | | | ウ 修 繕 費 | | (14) | 0 | 0 | 0 | 0 | |
| | | | エ 材 料 費 | | (15) | 0 | 0 | 0 | 0 | |
| | | | オ 薬 品 費 | | (16) | 0 | 0 | 0 | 0 | |
| | | | カ 委 託 料 | | (17) | 0 | 0 | 0 | 0 | |
| | | | キ そ の 他 | | (18) | 0 | 0 | 0 | 0 | |
| | | | 計（ア～キ） | | | (19) | 533 | 0 | 0 | 0 |
| | | | 計 の 内 訳 | 汚 水 処 理 費 | | (20) | 533 | 0 | 0 | 0 |
| | 雨 水 処 理 費 | | | (21) | 0 | 0 | 0 | 0 | | |
| | そ の 他 | | | (22) | 0 | 0 | 0 | 0 | | |
| | 管 理 費 | 処理場費 | ア 職 員 給 与 費 | | (23) | 5,505 | 11,000 | 0 | 2,320 | |
| | | | イ 動 力 費 | | (24) | 10,995 | 0 | 441 | 0 | |
| | | | う ち 電 気 料 | | (25) | 10,995 | 0 | 441 | 0 | |
| | | | ウ 修 繕 費 | | (26) | 8,819 | 912 | 1,591 | 0 | |
| | | | エ 材 料 費 | | (27) | 712 | 580 | 0 | 0 | |
| | | | オ 薬 品 費 | | (28) | 3,360 | 0 | 0 | 0 | |
| | | | カ 委 託 料 | | (29) | 22,778 | 8,867 | 2,179 | 3,398 | |
| | | | キ そ の 他 | | (30) | 3,555 | 3,636 | 0 | 366 | |
| | | | 計（ア～キ） | | | (31) | 55,724 | 24,995 | 4,211 | 6,084 |
| | | | 計 の 内 訳 | 汚 水 処 理 費 | | (32) | 54,213 | 24,995 | 4,211 | 6,084 |
| | 雨 水 処 理 費 | | | (33) | 0 | 0 | 0 | 0 | | |
| | そ の 他 | | | (34) | 1,511 | 0 | 0 | 0 | | |
| | そ の 他 | その他 | ア 職 員 給 与 費 | | (35) | 0 | 0 | 0 | 0 | |
| | | | イ 流 域 下 水 道 管 理 金 | | (36) | 0 | 0 | 0 | 0 | |
| | | | ウ 委 託 料 | | (37) | 0 | 0 | 2,906 | 0 | |
| | | | エ そ の 他 | | (38) | 0 | 0 | 1,980 | 0 | |
| | | | 計（ア～エ） | | | (39) | 0 | 0 | 4,886 | 0 |
| | | | 計 の 内 訳 | 汚 水 処 理 費 | | (40) | 0 | 0 | 0 | 0 |
| | | | | 雨 水 処 理 費 | | (41) | 0 | 0 | 0 | 0 |
| | | | | そ の 他 | | (42) | 0 | 0 | 4,886 | 0 |

令和元年度 公営企業（法非適用） 下水道事業
32表 経営分析に関する調（一）

（単位：千円）

| 項 目 | | 行 | 列 番 号 | 合計 (公共) | 合計 (特環) | 合計 (農集) | 合計 (漁集) | 合計 (特排) | 合計 (個排) | 市町村 合計 | |
|-----------------------------|--------------|-------------------|-------------|------------|------------|------------|------------|------------|------------|-----------|------------|
| 1. 維 持 管 理 費 | (1) 管渠費 | ア 職 員 給 与 費 | 01 | (1) | 760,914 | 14,491 | 0 | 0 | 0 | 775,405 | |
| | | イ 修 繕 費 | | (2) | 1,536,976 | 19,037 | 0 | 0 | 0 | 1,556,013 | |
| | | ウ 材 料 費 | | (3) | 100,413 | 29 | 0 | 0 | 0 | 100,442 | |
| | | エ 路 面 復 旧 費 | | (4) | 14,872 | 0 | 0 | 0 | 0 | 14,872 | |
| | | オ 委 託 料 | | (5) | 1,887,887 | 43,726 | 0 | 6,820 | 0 | 1,938,433 | |
| | | カ そ の 他 | | (6) | 161,144 | 17,215 | 0 | 0 | 0 | 178,359 | |
| | | 計（ア～カ） | | (7) | 4,462,206 | 94,498 | 0 | 6,820 | 0 | 4,563,524 | |
| | | 計の内訳 | | (8) | 2,657,028 | 94,498 | 0 | 6,820 | 0 | 2,758,346 | |
| | | 汚 水 処 理 費 | | (9) | 1,579,957 | 0 | 0 | 0 | 0 | 1,579,957 | |
| | | 雨 水 処 理 費 | | (10) | 225,221 | 0 | 0 | 0 | 0 | 225,221 | |
| | そ の 他 | | (11) | 64,655 | 4,957 | 0 | 0 | 0 | 69,612 | | |
| | (2) ポンプ場費 | ア 職 員 給 与 費 | | (12) | 92,585 | 2,641 | 533 | 367 | 0 | 96,126 | |
| | | イ 動 力 費 | | (13) | 92,362 | 2,505 | 533 | 367 | 0 | 95,767 | |
| | | う ち 電 気 料 | | (14) | 207,510 | 13,150 | 0 | 6,714 | 0 | 227,374 | |
| | | ウ 修 繕 費 | | (15) | 1,309 | 0 | 0 | 0 | 0 | 1,309 | |
| | | エ 材 料 費 | | (16) | 4,549 | 0 | 0 | 0 | 0 | 4,549 | |
| | | オ 薬 品 費 | | (17) | 428,590 | 10,211 | 0 | 1,908 | 0 | 440,709 | |
| | | カ 委 託 料 | | (18) | 20,477 | 329 | 0 | 82 | 0 | 20,888 | |
| | | キ そ の 他 | | (19) | 819,675 | 31,288 | 533 | 9,071 | 0 | 860,567 | |
| | | 計（ア～キ） | | (20) | 740,703 | 31,288 | 533 | 9,071 | 0 | 781,595 | |
| | | 計の内訳 | | (21) | 63,273 | 0 | 0 | 0 | 0 | 63,273 | |
| | | 汚 水 処 理 費 | | (22) | 15,699 | 0 | 0 | 0 | 0 | 15,699 | |
| | | 雨 水 処 理 費 | | (23) | 458,759 | 4,956 | 5,505 | 0 | 26,818 | 5,216 | 501,254 |
| | (3) 処理場費 | ア 職 員 給 与 費 | | (24) | 688,385 | 26,232 | 10,995 | 1,948 | 441 | 2,609 | 730,610 |
| | | イ 動 力 費 | | (25) | 634,597 | 26,232 | 10,995 | 1,948 | 441 | 2,490 | 676,703 |
| | | う ち 電 気 料 | | (26) | 741,715 | 4,605 | 8,819 | 240 | 7,967 | 1,609 | 764,955 |
| | | ウ 修 繕 費 | | (27) | 350 | 0 | 712 | 0 | 934 | 855 | 2,851 |
| | | エ 材 料 費 | | (28) | 180,312 | 3,291 | 3,360 | 675 | 0 | 524 | 188,162 |
| | | オ 薬 品 費 | | (29) | 1,529,981 | 81,402 | 22,778 | 1,907 | 70,169 | 22,611 | 1,728,848 |
| | | カ 委 託 料 | | (30) | 111,444 | 4,098 | 3,555 | 1,104 | 15,601 | 1,646 | 137,448 |
| | | キ そ の 他 | | (31) | 3,710,946 | 124,584 | 55,724 | 5,874 | 121,930 | 35,070 | 4,054,128 |
| | | 計（ア～キ） | | (32) | 3,061,032 | 122,238 | 54,213 | 5,874 | 107,038 | 34,604 | 3,384,999 |
| | | 計の内訳 | | (33) | 438,902 | 0 | 0 | 0 | 0 | 0 | 438,902 |
| | 汚 水 処 理 費 | | (34) | 211,012 | 2,346 | 1,511 | 0 | 14,892 | 466 | 230,227 | |
| | 雨 水 処 理 費 | | (35) | 896,952 | 0 | 0 | 0 | 3,573 | 0 | 900,525 | |
| | (4) その他 | ア 職 員 給 与 費 | | (36) | 11,528,398 | 27,708 | 0 | 0 | 0 | 0 | 11,556,106 |
| | | イ 流 域 下 水 道 管 理 金 | | (37) | 4,782,917 | 5,467 | 0 | 0 | 3,641 | 0 | 4,792,025 |
| | | ウ 委 託 料 | | (38) | 1,751,152 | 12,699 | 0 | 13 | 9,899 | 0 | 1,773,763 |
| | | エ そ の 他 | | (39) | 18,959,419 | 45,874 | 0 | 13 | 17,113 | 0 | 19,022,419 |
| | | 計（ア～エ） | | (40) | 16,416,903 | 45,820 | 0 | 13 | 5,077 | 0 | 16,467,813 |
| | | 計の内訳 | | (41) | 2,059,379 | 0 | 0 | 0 | 0 | 0 | 2,059,379 |
| | | 汚 水 処 理 費 | | (42) | 483,137 | 54 | 0 | 0 | 12,036 | 0 | 495,227 |
| 雨 水 処 理 費 | | | | | | | | | | | |

令和元年度 公営企業（法非適用） 下水道事業
32表 経営分析に関する調（一）

（単位：千円）

| 項 目 | | 行 | 列 番 号 | 八王子市 （公共） | 八王子市 （特排） | 八王子市 計 | 立川市 | 武蔵野市 | 三鷹市 |
|---------------------|--------------------|------|-------------|--------------|--------------|-----------|-----------|-----------|-----------|
| 合計の内訳 | 合計 (1)+(2)+(3)+(4) | 0 1 | (43) | 3,776,234 | 60,847 | 3,837,081 | 2,149,026 | 1,419,626 | 1,901,334 |
| | 汚水処理費 | | (44) | 3,484,719 | 60,722 | 3,545,441 | 1,572,171 | 955,326 | 1,362,285 |
| | 雨水処理費 | | (45) | 192,620 | 0 | 192,620 | 475,703 | 432,781 | 445,178 |
| | 水質規制費 | | (46) | 27,794 | 0 | 27,794 | 26,029 | 5,274 | 18,271 |
| | 水洗便所等普及費 | | (47) | 0 | 0 | 0 | 8,354 | 0 | 414 |
| | 不明水処理費 | | (48) | 58,580 | 0 | 58,580 | 0 | 0 | 50,339 |
| | 高度処理費 | | (49) | 11,270 | 0 | 11,270 | 40,731 | 1,270 | 24,847 |
| | その他 | | (50) | 1,251 | 125 | 1,376 | 26,038 | 24,975 | 0 |
| 2. 資本費の内訳 | (1) 地方債等利息 | | (51) | 1,045,148 | 1,075 | 1,046,223 | 249,004 | 121,334 | 195,012 |
| | 汚水処理費 | | (52) | 664,282 | 0 | 664,282 | 91,397 | 37,967 | 93,822 |
| | 雨水処理費 | | (53) | 29,445 | 0 | 29,445 | 136,815 | 80,191 | 90,141 |
| | 高度処理費 | | (54) | 973 | 60 | 1,033 | 5,906 | 70 | 3,755 |
| | 高資本費対策経費 | | (55) | 0 | 0 | 0 | 0 | 0 | 0 |
| | 分流式下水道等に要する経費 | | (56) | 296,828 | 1,015 | 297,843 | 0 | 0 | 0 |
| | その他 | | (57) | 53,620 | 0 | 53,620 | 14,886 | 3,106 | 7,294 |
| | (2) 地方債償還金等 | | (58) | 6,142,723 | 16,571 | 6,159,294 | 1,483,227 | 285,300 | 653,511 |
| | 汚水処理費 | | (59) | 3,850,786 | 0 | 3,850,786 | 555,735 | 90,667 | 312,794 |
| | 雨水処理費 | | (60) | 252,153 | 0 | 252,153 | 832,445 | 185,336 | 289,340 |
| | 高度処理費 | 0 2 | (1) | 6,792 | 1,024 | 7,816 | 25,118 | 162 | 26,480 |
| | 高資本費対策経費 | | (2) | 0 | 0 | 0 | 0 | 0 | 0 |
| | 分流式下水道等に要する経費 | | (3) | 1,648,957 | 15,547 | 1,664,504 | 0 | 0 | 0 |
| | その他 | | (4) | 384,035 | 0 | 384,035 | 69,929 | 9,135 | 24,897 |
| (3) 地方債取扱諸費等 | | (6) | 0 | 0 | 0 | 0 | 0 | 0 | |
| 合計 (1)+(2)+(3) | | (7) | 7,187,871 | 17,646 | 7,205,517 | 1,732,231 | 406,634 | 848,523 | |
| 合計の内訳 | 汚水処理費 | | (8) | 4,515,068 | 0 | 4,515,068 | 647,132 | 128,634 | 406,616 |
| | 雨水処理費 | | (9) | 281,598 | 0 | 281,598 | 969,260 | 265,527 | 379,481 |
| | 高度処理費 | | (10) | 7,765 | 1,084 | 8,849 | 31,024 | 232 | 30,235 |
| | 高資本費対策経費 | | (11) | 0 | 0 | 0 | 0 | 0 | 0 |
| | 分流式下水道等に要する経費 | | (12) | 1,945,785 | 16,562 | 1,962,347 | 0 | 0 | 0 |
| | その他 | | (13) | 437,655 | 0 | 437,655 | 84,815 | 12,241 | 32,191 |
| | | | (14) | | | | | | |
| 費用総合計 | | (15) | 10,964,105 | 78,493 | 11,042,598 | 3,881,257 | 1,826,260 | 2,749,857 | |
| 総内 合計 の内 訳 | 汚水処理費 | | (16) | 7,999,787 | 60,722 | 8,060,509 | 2,219,303 | 1,083,960 | 1,768,901 |
| | 雨水処理費 | | (17) | 474,218 | 0 | 474,218 | 1,444,963 | 698,308 | 824,659 |
| | その他 | | (18) | 2,490,100 | 17,771 | 2,507,871 | 216,991 | 43,992 | 156,297 |
| | | | (19) | | | | | | |
| | | (20) | | | | | | | |
| | | (21) | | | | | | | |
| | | (22) | | | | | | | |
| | | (23) | | | | | | | |
| (再掲) 下水道使用料 | | (24) | 7,481,193 | 17,574 | 7,498,767 | 2,368,470 | 1,173,331 | 1,682,266 | |

令和元年度 公営企業（法非適用） 下水道事業
32表 経営分析に関する調（一）

（単位：千円）

| 項 目 | | 行 | 列 番 号 | 青梅市 （公共） | 青梅市 （特排） | 青梅市 計 | 府中市 | 昭島市 | 調布市 | |
|---------------------|---------------------------|---------------------------|-------------|-------------|-------------|-----------|-----------|-----------|-----------|-----|
| 合計の内訳 | 合 計 (1)+(2)+(3)+(4) | 0 1 | (43) | 1,327,278 | 20,817 | 1,348,095 | 1,905,280 | 831,404 | 2,068,896 | |
| | 汚 水 処 理 費 | | (44) | 1,175,600 | 11,068 | 1,186,668 | 1,360,591 | 810,533 | 1,455,040 | |
| | 雨 水 処 理 費 | | (45) | 10,608 | 0 | 10,608 | 526,671 | 9,213 | 546,595 | |
| | 水 質 規 制 費 | | (46) | 38,716 | 0 | 38,716 | 3,483 | 4,449 | 3,397 | |
| | 水 洗 便 所 等 普 及 費 | | (47) | 5,275 | 0 | 5,275 | 0 | 3,457 | 0 | |
| | 不 明 水 処 理 費 | | (48) | 93,146 | 0 | 93,146 | 0 | 0 | 0 | |
| | 高 度 処 理 費 | | (49) | 3,933 | 9,749 | 13,682 | 8,616 | 3,017 | 9,183 | |
| そ の 他 | | (50) | 0 | 0 | 0 | 5,919 | 735 | 54,681 | | |
| 2. 資本費 | (1) 地 方 債 等 利 息 | | (51) | 295,080 | 616 | 295,696 | 68,523 | 62,252 | 109,179 | |
| | 内 訳 | 汚 水 処 理 費 | (52) | 143,653 | 123 | 143,776 | 34,077 | 20,383 | 37,348 | |
| | | 雨 水 処 理 費 | (53) | 54,947 | 0 | 54,947 | 23,982 | 36,609 | 51,809 | |
| | | 高 度 処 理 費 | (54) | 846 | 308 | 1,154 | 0 | 896 | 336 | |
| | | 高 資 本 費 対 策 経 費 | (55) | 0 | 0 | 0 | 0 | 0 | 0 | |
| | | 分 流 式 下 水 道 等 に 要 す る 経 費 | (56) | 80,788 | 185 | 80,973 | 0 | 0 | 0 | |
| | | そ の 他 | (57) | 14,846 | 0 | 14,846 | 10,464 | 4,364 | 19,686 | |
| | (2) 地 方 債 償 還 金 等 | | (58) | 1,250,786 | 3,580 | 1,254,366 | 294,767 | 571,136 | 238,425 | |
| | 内 訳 | 汚 水 処 理 費 | (59) | 679,748 | 716 | 680,464 | 144,084 | 201,177 | 84,354 | |
| | | 雨 水 処 理 費 | (60) | 285,862 | 0 | 285,862 | 111,956 | 322,264 | 107,543 | |
| | | 高 度 処 理 費 | 0 2 | (1) | 1,882 | 1,790 | 3,672 | 0 | 5,664 | 772 |
| | | 高 資 本 費 対 策 経 費 | (2) | 0 | 0 | 0 | 0 | 0 | 0 | |
| | | 分 流 式 下 水 道 等 に 要 す る 経 費 | (3) | 223,166 | 1,074 | 224,240 | 0 | 0 | 0 | |
| そ の 他 | (4) | 60,128 | 0 | 60,128 | 38,727 | 42,031 | 45,756 | | | |
| (5) | | (5) | | | | | | | | |
| (3) 地 方 債 取 扱 諸 費 等 | | (6) | 0 | 0 | 0 | 0 | 0 | 0 | | |
| 合 計 (1)+(2)+(3) | | (7) | 1,545,866 | 4,196 | 1,550,062 | 363,290 | 633,388 | 347,604 | | |
| 合計の内訳 | 汚 水 処 理 費 | | (8) | 823,401 | 839 | 824,240 | 178,161 | 221,560 | 121,702 | |
| | 雨 水 処 理 費 | | (9) | 340,809 | 0 | 340,809 | 135,938 | 358,873 | 159,352 | |
| | 高 度 処 理 費 | | (10) | 2,728 | 2,098 | 4,826 | 0 | 6,560 | 1,108 | |
| | 高 資 本 費 対 策 経 費 | | (11) | 0 | 0 | 0 | 0 | 0 | 0 | |
| | 分 流 式 下 水 道 等 に 要 す る 経 費 | | (12) | 303,954 | 1,259 | 305,213 | 0 | 0 | 0 | |
| | そ の 他 | | (13) | 74,974 | 0 | 74,974 | 49,191 | 46,395 | 65,442 | |
| (14) | | (14) | | | | | | | | |
| 費 用 総 合 計 | | (15) | 2,873,144 | 25,013 | 2,898,157 | 2,268,570 | 1,464,792 | 2,416,500 | | |
| 総内 合計 の内 訳 | 汚 水 処 理 費 | | (16) | 1,999,001 | 11,907 | 2,010,908 | 1,538,752 | 1,032,093 | 1,576,742 | |
| | 雨 水 処 理 費 | | (17) | 351,417 | 0 | 351,417 | 662,609 | 368,086 | 705,947 | |
| | そ の 他 | | (18) | 522,726 | 13,106 | 535,832 | 67,209 | 64,613 | 133,811 | |
| (19) | | (19) | | | | | | | | |
| (20) | | (20) | | | | | | | | |
| (21) | | (21) | | | | | | | | |
| (22) | | (22) | | | | | | | | |
| (23) | | (23) | | | | | | | | |
| (再掲) 下 水 道 使 用 料 | | (24) | 1,841,946 | 5,506 | 1,847,452 | 1,953,402 | 1,449,956 | 1,868,995 | | |

令和元年度 公営企業（法非適用） 下水道事業
32表 経営分析に関する調（一）

（単位：千円）

| 項 目 | | 行 | 列 番 号 | 町田市 | 小金井市 | 日野市 | 東村山市 | 国分寺市 | 国立市 |
|---------------------|---------------------------|------|-------------|-----------|-----------|-----------|-----------|-----------|---------|
| 合 計 (1)+(2)+(3)+(4) | | 0 1 | (43) | 3,341,769 | 975,427 | 1,156,196 | 1,032,096 | 933,897 | 670,622 |
| 合計の内訳 | 汚 水 処 理 費 | | (44) | 2,839,978 | 657,473 | 1,117,342 | 980,484 | 634,050 | 491,107 |
| | 雨 水 処 理 費 | | (45) | 444,914 | 297,629 | 14,439 | 6,882 | 273,052 | 170,260 |
| | 水 質 規 制 費 | | (46) | 18,644 | 8,528 | 14,739 | 1,877 | 10,734 | 3,564 |
| | 水 洗 便 所 等 普 及 費 | | (47) | 7,834 | 7,084 | 4,946 | 8 | 6,936 | 3,232 |
| | 不 明 水 処 理 費 | | (48) | 0 | 1,277 | 0 | 38,685 | 0 | 0 |
| | 高 度 処 理 費 | | (49) | 18,823 | 3,306 | 4,730 | 4,160 | 8,910 | 2,425 |
| | そ の 他 | | (50) | 11,576 | 130 | 0 | 0 | 215 | 34 |
| (1) 地 方 債 等 利 息 | | (51) | 855,279 | 28,264 | 406,237 | 250,771 | 155,343 | 154,587 | |
| 内訳 | 汚 水 処 理 費 | | (52) | 730,216 | 7,547 | 235,876 | 188,369 | 58,752 | 57,045 |
| | 雨 水 処 理 費 | | (53) | 109,593 | 11,942 | 39,865 | 26,182 | 86,143 | 86,086 |
| | 高 度 処 理 費 | | (54) | 5,678 | 473 | 1,305 | 657 | 1,324 | 560 |
| | 高 資 本 費 対 策 経 費 | | (55) | 0 | 0 | 0 | 0 | 0 | 0 |
| | 分 流 式 下 水 道 等 に 要 す る 経 費 | | (56) | 0 | 0 | 99,958 | 29,260 | 0 | 0 |
| | そ の 他 | | (57) | 9,792 | 8,302 | 29,233 | 6,303 | 9,124 | 10,896 |
| (2) 地 方 債 償 還 金 等 | | (58) | 2,813,271 | 97,200 | 1,973,893 | 1,617,137 | 1,048,454 | 983,168 | |
| 内訳 | 汚 水 処 理 費 | | (59) | 2,362,685 | 27,801 | 1,203,063 | 567,397 | 403,151 | 365,444 |
| | 雨 水 処 理 費 | | (60) | 360,484 | 44,844 | 90,337 | 94,620 | 599,873 | 558,978 |
| | 高 度 処 理 費 | 0 2 | (1) | 7,345 | 1,238 | 2,748 | 1,739 | 3,236 | 1,607 |
| | 高 資 本 費 対 策 経 費 | | (2) | 0 | 0 | 0 | 0 | 0 | 0 |
| | 分 流 式 下 水 道 等 に 要 す る 経 費 | | (3) | 0 | 0 | 505,653 | 931,648 | 0 | 0 |
| そ の 他 | | (4) | 82,757 | 23,317 | 172,092 | 21,733 | 42,194 | 57,139 | |
| | | (5) | | | | | | | |
| (3) 地 方 債 取 扱 諸 費 等 | | (6) | 0 | 0 | 0 | 0 | 0 | 0 | |
| 合 計 (1)+(2)+(3) | | (7) | 3,668,550 | 125,464 | 2,380,130 | 1,867,908 | 1,203,797 | 1,137,755 | |
| 合計の内訳 | 汚 水 処 理 費 | | (8) | 3,092,901 | 35,348 | 1,438,939 | 755,766 | 461,903 | 422,489 |
| | 雨 水 処 理 費 | | (9) | 470,077 | 56,786 | 130,202 | 120,802 | 686,016 | 645,064 |
| | 高 度 処 理 費 | | (10) | 13,023 | 1,711 | 4,053 | 2,396 | 4,560 | 2,167 |
| | 高 資 本 費 対 策 経 費 | | (11) | 0 | 0 | 0 | 0 | 0 | 0 |
| | 分 流 式 下 水 道 等 に 要 す る 経 費 | | (12) | 0 | 0 | 605,611 | 960,908 | 0 | 0 |
| | そ の 他 | | (13) | 92,549 | 31,619 | 201,325 | 28,036 | 51,318 | 68,035 |
| | | (14) | | | | | | | |
| 費 用 総 合 計 | | (15) | 7,010,319 | 1,100,891 | 3,536,326 | 2,900,004 | 2,137,694 | 1,808,377 | |
| 総内 合計 の内 訳 | 汚 水 処 理 費 | | (16) | 5,932,879 | 692,821 | 2,556,281 | 1,736,250 | 1,095,953 | 913,596 |
| | 雨 水 処 理 費 | | (17) | 914,991 | 354,415 | 144,641 | 127,684 | 959,068 | 815,324 |
| | そ の 他 | | (18) | 162,449 | 53,655 | 835,404 | 1,036,070 | 82,673 | 79,457 |
| | | (19) | | | | | | | |
| | | (20) | | | | | | | |
| | | (21) | | | | | | | |
| | | (22) | | | | | | | |
| | | (23) | | | | | | | |
| (再掲) 下 水 道 使 用 料 | | (24) | 5,232,965 | 977,441 | 2,061,606 | 1,767,429 | 1,326,206 | 869,856 | |

令和元年度 公営企業（法非適用） 下水道事業
32表 経営分析に関する調（一）

（単位：千円）

| 項 目 | | 行 | 列 番 号 | 狛江市 | 東大和市 | 東久留米市 | 武蔵村山市 | 羽村市 | あきる野市 |
|---------------------|---------------------------|------|-------------|-----------|-----------|-----------|---------|-----------|-----------|
| 合 計 (1)+(2)+(3)+(4) | | 0 1 | (43) | 885,246 | 687,734 | 789,364 | 522,757 | 435,254 | 518,352 |
| 合計の内訳 | 汚 水 処 理 費 | | (44) | 594,752 | 664,873 | 746,177 | 514,103 | 406,100 | 505,565 |
| | 雨 水 処 理 費 | | (45) | 218,338 | 0 | 38,894 | 303 | 26,448 | 0 |
| | 水 質 規 制 費 | | (46) | 571 | 1,178 | 1,130 | 4,051 | 1,363 | 2,828 |
| | 水 洗 便 所 等 普 及 費 | | (47) | 0 | 20 | 7 | 2,010 | 0 | 7,846 |
| | 不 明 水 処 理 費 | | (48) | 0 | 19,153 | 0 | 0 | 0 | 0 |
| | 高 度 処 理 費 | | (49) | 2,876 | 2,385 | 3,156 | 2,290 | 1,343 | 2,113 |
| | そ の 他 | | (50) | 68,709 | 125 | 0 | 0 | 0 | 0 |
| (1) 地 方 債 等 利 息 | | (51) | 56,666 | 169,096 | 165,354 | 28,899 | 88,624 | 319,251 | |
| 2. 内訳 | 汚 水 処 理 費 | | (52) | 13,138 | 94,883 | 104,200 | 23,150 | 19,823 | 174,917 |
| | 雨 水 処 理 費 | | (53) | 38,332 | 0 | 50,133 | 2,084 | 59,763 | 0 |
| | 高 度 処 理 費 | | (54) | 0 | 257 | 410 | 252 | 1,120 | 507 |
| | 高 資 本 費 対 策 経 費 | | (55) | 0 | 0 | 0 | 0 | 0 | 0 |
| | 分 流 式 下 水 道 等 に 要 す る 経 費 | | (56) | 0 | 69,286 | 0 | 0 | 0 | 119,821 |
| | そ の 他 | | (57) | 5,196 | 4,670 | 10,611 | 3,413 | 7,918 | 24,006 |
| | (2) 地 方 債 償 還 金 等 | | (58) | 220,247 | 931,987 | 772,436 | 171,157 | 369,052 | 1,450,172 |
| 資本費の内訳 | 汚 水 処 理 費 | | (59) | 46,424 | 531,126 | 556,068 | 145,815 | 91,518 | 685,666 |
| | 雨 水 処 理 費 | | (60) | 160,949 | 0 | 170,148 | 10,129 | 245,644 | 0 |
| | 高 度 処 理 費 | 0 2 | (1) | 0 | 614 | 984 | 708 | 0 | 1,247 |
| | 高 資 本 費 対 策 経 費 | | (2) | 0 | 0 | 0 | 0 | 0 | 0 |
| | 分 流 式 下 水 道 等 に 要 す る 経 費 | | (3) | 0 | 381,877 | 0 | 0 | 0 | 544,377 |
| | そ の 他 | | (4) | 12,874 | 18,370 | 45,236 | 14,505 | 31,890 | 218,882 |
| | (5) | | (5) | | | | | | |
| (3) 地 方 債 取 扱 諸 費 等 | | (6) | 0 | 0 | 0 | 0 | 0 | 0 | |
| 合 計 (1)+(2)+(3) | | (7) | 276,913 | 1,101,083 | 937,790 | 200,056 | 457,676 | 1,769,423 | |
| 合計の内訳 | 汚 水 処 理 費 | | (8) | 59,562 | 626,009 | 660,268 | 168,965 | 111,341 | 860,583 |
| | 雨 水 処 理 費 | | (9) | 199,281 | 0 | 220,281 | 12,213 | 305,407 | 0 |
| | 高 度 処 理 費 | | (10) | 0 | 871 | 1,394 | 960 | 1,120 | 1,754 |
| | 高 資 本 費 対 策 経 費 | | (11) | 0 | 0 | 0 | 0 | 0 | 0 |
| | 分 流 式 下 水 道 等 に 要 す る 経 費 | | (12) | 0 | 451,163 | 0 | 0 | 0 | 664,198 |
| | そ の 他 | | (13) | 18,070 | 23,040 | 55,847 | 17,918 | 39,808 | 242,888 |
| | (14) | | (14) | | | | | | |
| 費 用 総 合 計 | | (15) | 1,162,159 | 1,788,817 | 1,727,154 | 722,813 | 892,930 | 2,287,775 | |
| 総内 合計 の内 訳 | 汚 水 処 理 費 | | (16) | 654,314 | 1,290,882 | 1,406,445 | 683,068 | 517,441 | 1,366,148 |
| | 雨 水 処 理 費 | | (17) | 417,619 | 0 | 259,175 | 12,516 | 331,855 | 0 |
| | そ の 他 | | (18) | 90,226 | 497,935 | 61,534 | 27,229 | 43,634 | 921,627 |
| | | (19) | | | | | | | |
| | | (20) | | | | | | | |
| | | (21) | | | | | | | |
| | | (22) | | | | | | | |
| | | (23) | | | | | | | |
| (再掲) 下 水 道 使 用 料 | | (24) | 744,841 | 1,174,224 | 1,584,669 | 935,259 | 593,198 | 841,197 | |

令和元年度 公営企業（法非適用） 下水道事業
32表 経営分析に関する調（一）

（単位：千円）

| 項 目 | | 行 | 列 番 号 | 瑞穂町 | 日の出町 | 檜原村 (特環) | 奥多摩町 (特環) | 奥多摩町 (特排) | 奥多摩町 計 | |
|-----------------------|---------------------------|---|-------------|---------|---------|-------------|--------------|--------------|-----------|---------|
| 合 計 (1)+(2)+(3)+(4) | | 0 | 1 | (43) | 344,801 | 279,653 | 67,545 | 165,057 | 17,203 | 182,260 |
| 合計 の内訳 | 汚 水 処 理 費 | | | (44) | 271,192 | 276,205 | 67,491 | 162,711 | 5,035 | 167,746 |
| | 雨 水 処 理 費 | | | (45) | 10,983 | 0 | 0 | 0 | 0 | 0 |
| | 水 質 規 制 費 | | | (46) | 12,707 | 1,127 | 0 | 0 | 0 | 0 |
| | 水 洗 便 所 等 普 及 費 | | | (47) | 502 | 1,427 | 0 | 0 | 0 | 0 |
| | 不 明 水 処 理 費 | | | (48) | 27,307 | 0 | 0 | 0 | 0 | 0 |
| | 高 度 処 理 費 | | | (49) | 1,023 | 754 | 54 | 2,346 | 5,034 | 7,380 |
| | そ の 他 | | | (50) | 21,087 | 140 | 0 | 0 | 7,134 | 7,134 |
| (1) 地 方 債 等 利 息 | | | (51) | 42,707 | 91,860 | 23,800 | 51,370 | 1,341 | 52,711 | |
| 内 訳 | 汚 水 処 理 費 | | | (52) | 20,235 | 30,854 | 4,997 | 15,266 | 200 | 15,466 |
| | 雨 水 処 理 費 | | | (53) | 20,117 | 0 | 0 | 0 | 0 | 0 |
| | 高 度 処 理 費 | | | (54) | 178 | 143 | 87 | 590 | 671 | 1,261 |
| | 高 資 本 費 対 策 経 費 | | | (55) | 0 | 20,915 | 0 | 0 | 0 | 0 |
| | 分 流 式 下 水 道 等 に 要 す る 経 費 | | | (56) | 0 | 35,215 | 16,355 | 35,514 | 470 | 35,984 |
| | そ の 他 | | | (57) | 2,177 | 4,733 | 2,361 | 0 | 0 | 0 |
| (2) 地 方 債 償 還 金 等 | | | (58) | 155,909 | 412,870 | 138,998 | 309,060 | 6,571 | 315,631 | |
| 内 訳 | 汚 水 処 理 費 | | | (59) | 70,314 | 113,015 | 30,203 | 91,800 | 984 | 92,784 |
| | 雨 水 処 理 費 | | | (60) | 75,738 | 0 | 0 | 0 | 0 | 0 |
| | 高 度 処 理 費 | | | (1) | 482 | 312 | 223 | 3,551 | 3,285 | 6,836 |
| | 高 資 本 費 対 策 経 費 | | | (2) | 0 | 100,814 | 0 | 0 | 0 | 0 |
| | 分 流 式 下 水 道 等 に 要 す る 経 費 | | | (3) | 0 | 169,746 | 100,932 | 213,709 | 2,302 | 216,011 |
| そ の 他 | | | (4) | 9,375 | 28,983 | 7,640 | 0 | 0 | 0 | |
| (3) 地 方 債 取 扱 諸 費 等 | | | (5) | | | | | | | |
| 合 計 (1)+(2)+(3) | | | (6) | 0 | 0 | 0 | 0 | 0 | 0 | |
| 合計 の内訳 | 汚 水 処 理 費 | | | (7) | 198,616 | 504,730 | 162,798 | 360,430 | 7,912 | 368,342 |
| | 雨 水 処 理 費 | | | (8) | 90,549 | 143,869 | 35,200 | 107,066 | 1,184 | 108,250 |
| | 高 度 処 理 費 | | | (9) | 95,855 | 0 | 0 | 0 | 0 | 0 |
| | 高 資 本 費 対 策 経 費 | | | (10) | 660 | 455 | 310 | 4,141 | 3,956 | 8,097 |
| | 分 流 式 下 水 道 等 に 要 す る 経 費 | | | (11) | 0 | 121,729 | 0 | 0 | 0 | 0 |
| | そ の 他 | | | (12) | 0 | 204,961 | 117,287 | 249,223 | 2,772 | 251,995 |
| | | | | (13) | 11,552 | 33,716 | 10,001 | 0 | 0 | 0 |
| 費 用 総 合 計 | | | (14) | | | | | | | |
| 総 合 計 の 訳 | 汚 水 処 理 費 | | | (15) | 543,417 | 784,383 | 230,343 | 525,487 | 25,115 | 550,602 |
| | 雨 水 処 理 費 | | | (16) | 361,741 | 420,074 | 102,691 | 269,777 | 6,219 | 275,996 |
| | そ の 他 | | | (17) | 106,838 | 0 | 0 | 0 | 0 | 0 |
| | | | (18) | 74,838 | 364,309 | 127,652 | 255,710 | 18,896 | 274,606 | |
| | | | (19) | | | | | | | |
| | | | (20) | | | | | | | |
| | | | (21) | | | | | | | |
| | | | (22) | | | | | | | |
| | | | (23) | | | | | | | |
| (再掲) 下 水 道 使 用 料 | | | (24) | 419,547 | 481,166 | 27,714 | 55,192 | 1,723 | 56,915 | |

令和元年度 公営企業（法非適用） 下水道事業
32表 経営分析に関する調（一）

（単位：千円）

| 項 目 | | 行 | 列 番 号 | 利島村 (個排) | 新島村 (特環) | 新島村 (漁集) | 新島村 計 | |
|---------------------|---------------------------|---------------------------|-------------|-------------|-------------|-------------|----------|---|
| 合計の内訳 | 合 計 (1)+(2)+(3)+(4) | 0 1 | (43) | 35,070 | 63,642 | 21,778 | 85,420 | |
| | 汚 水 処 理 費 | | (44) | 34,604 | 63,642 | 21,778 | 85,420 | |
| | 雨 水 処 理 費 | | (45) | 0 | 0 | 0 | 0 | |
| | 水 質 規 制 費 | | (46) | 0 | 0 | 0 | 0 | |
| | 水 洗 便 所 等 普 及 費 | | (47) | 0 | 0 | 0 | 0 | |
| | 不 明 水 処 理 費 | | (48) | 0 | 0 | 0 | 0 | |
| | 高 度 処 理 費 | | (49) | 466 | 0 | 0 | 0 | |
| | そ の 他 | | (50) | 0 | 0 | 0 | 0 | |
| 2. 資本費 | (1) 地 方 債 等 利 息 | | (51) | 1,226 | 11,525 | 421 | 11,946 | |
| | 内 訳 | 汚 水 処 理 費 | (52) | 0 | 0 | 0 | 0 | |
| | | 雨 水 処 理 費 | (53) | 0 | 0 | 0 | 0 | |
| | | 高 度 処 理 費 | (54) | 0 | 0 | 0 | 0 | |
| | | 高 資 本 費 対 策 経 費 | (55) | 0 | 0 | 0 | 0 | |
| | | 分 流 式 下 水 道 等 に 要 す る 経 費 | (56) | 863 | 11,525 | 421 | 11,946 | |
| | | そ の 他 | (57) | 363 | 0 | 0 | 0 | |
| | (2) 地 方 債 償 還 金 等 | (58) | 5,799 | 47,355 | 1,959 | 49,314 | | |
| | 内 訳 | 汚 水 処 理 費 | (59) | 0 | 0 | 0 | 0 | |
| | | 雨 水 処 理 費 | (60) | 0 | 0 | 0 | 0 | |
| | | 高 度 処 理 費 | 0 2 | (1) | 0 | 0 | 0 | 0 |
| | | 高 資 本 費 対 策 経 費 | (2) | 0 | 0 | 0 | 0 | |
| | | 分 流 式 下 水 道 等 に 要 す る 経 費 | (3) | 4,060 | 47,355 | 1,959 | 49,314 | |
| そ の 他 | (4) | 1,739 | 0 | 0 | 0 | | | |
| (5) | (5) | | | | | | | |
| (3) 地 方 債 取 扱 諸 費 等 | (6) | 0 | 0 | 0 | 0 | | | |
| 合 計 (1)+(2)+(3) | (7) | 7,025 | 58,880 | 2,380 | 61,260 | | | |
| 合計の内訳 | 汚 水 処 理 費 | (8) | 0 | 0 | 0 | 0 | | |
| | 雨 水 処 理 費 | (9) | 0 | 0 | 0 | 0 | | |
| | 高 度 処 理 費 | (10) | 0 | 0 | 0 | 0 | | |
| | 高 資 本 費 対 策 経 費 | (11) | 0 | 0 | 0 | 0 | | |
| | 分 流 式 下 水 道 等 に 要 す る 経 費 | (12) | 4,923 | 58,880 | 2,380 | 61,260 | | |
| | そ の 他 | (13) | 2,102 | 0 | 0 | 0 | | |
| (14) | (14) | | | | | | | |
| 費 用 総 合 計 | (15) | 42,095 | 122,522 | 24,158 | 146,680 | | | |
| 内 訳 の 訳 | 汚 水 処 理 費 | (16) | 34,604 | 63,642 | 21,778 | 85,420 | | |
| | 雨 水 処 理 費 | (17) | 0 | 0 | 0 | 0 | | |
| | そ の 他 | (18) | 7,491 | 58,880 | 2,380 | 61,260 | | |
| (19) | (19) | | | | | | | |
| (20) | (20) | | | | | | | |
| (21) | (21) | | | | | | | |
| (22) | (22) | | | | | | | |
| (23) | (23) | | | | | | | |
| (再掲) 下 水 道 使 用 料 | (24) | 3,308 | 33,248 | 6,333 | 39,581 | | | |

令和元年度 公営企業（法非適用） 下水道事業
32表 経営分析に関する調（一）

（単位：千円）

| 項 目 | | 行 | 列 番 号 | 神津島村 (農集) | 八丈町 (特排) | 青ヶ島村 (特排) | 小笠原村 (特排) | |
|-----------------------|---------------------------|---------------------------|-------------|--------------|-------------|--------------|--------------|---|
| 合計の内訳 | 合 計 (1)+(2)+(3)+(4) | 0 1 | (43) | 56,257 | 24,995 | 9,097 | 6,084 | |
| | 汚 水 処 理 費 | | (44) | 54,746 | 24,995 | 4,211 | 6,084 | |
| | 雨 水 処 理 費 | | (45) | 0 | 0 | 0 | 0 | |
| | 水 質 規 制 費 | | (46) | 0 | 0 | 0 | 0 | |
| | 水 洗 便 所 等 普 及 費 | | (47) | 0 | 0 | 0 | 0 | |
| | 不 明 水 処 理 費 | | (48) | 0 | 0 | 0 | 0 | |
| | 高 度 処 理 費 | | (49) | 1,511 | 0 | 2,443 | 0 | |
| | そ の 他 | | (50) | 0 | 0 | 2,443 | 0 | |
| 2. 資本費 | (1) 地 方 債 等 利 息 | | (51) | 2,222 | 929 | 0 | 638 | |
| | 内 訳 | 汚 水 処 理 費 | (52) | 2,222 | 929 | 0 | 446 | |
| | | 雨 水 処 理 費 | (53) | 0 | 0 | 0 | 0 | |
| | | 高 度 処 理 費 | (54) | 0 | 0 | 0 | 0 | |
| | | 高 資 本 費 対 策 経 費 | (55) | 0 | 0 | 0 | 0 | |
| | | 分 流 式 下 水 道 等 に 要 す る 経 費 | (56) | 0 | 0 | 0 | 192 | |
| | | そ の 他 | (57) | 0 | 0 | 0 | 0 | |
| | (2) 地 方 債 償 還 金 等 | | (58) | 12,099 | 1,401 | 0 | 3,804 | |
| | 内 訳 | 汚 水 処 理 費 | (59) | 4,539 | 1,401 | 0 | 2,660 | |
| | | 雨 水 処 理 費 | (60) | 0 | 0 | 0 | 0 | |
| | | 高 度 処 理 費 | 0 2 | (1) | 1,511 | 0 | 0 | 0 |
| | | 高 資 本 費 対 策 経 費 | (2) | 6,049 | 0 | 0 | 0 | |
| | | 分 流 式 下 水 道 等 に 要 す る 経 費 | (3) | 0 | 0 | 0 | 1,144 | |
| | | そ の 他 | (4) | 0 | 0 | 0 | 0 | |
| (3) 地 方 債 取 扱 諸 費 等 | | (6) | 0 | 0 | 0 | 0 | | |
| 合 計 (1)+(2)+(3) | | (7) | 14,321 | 2,330 | 0 | 4,442 | | |
| 合計の内訳 | 汚 水 処 理 費 | | (8) | 6,761 | 2,330 | 0 | 3,106 | |
| | 雨 水 処 理 費 | | (9) | 0 | 0 | 0 | 0 | |
| | 高 度 処 理 費 | | (10) | 1,511 | 0 | 0 | 0 | |
| | 高 資 本 費 対 策 経 費 | | (11) | 6,049 | 0 | 0 | 0 | |
| | 分 流 式 下 水 道 等 に 要 す る 経 費 | | (12) | 0 | 0 | 0 | 1,336 | |
| | そ の 他 | | (13) | 0 | 0 | 0 | 0 | |
| | | | (14) | | | | | |
| 費 用 総 合 計 | | (15) | 70,578 | 27,325 | 9,097 | 10,526 | | |
| 内 合 計 の 訳 | 汚 水 処 理 費 | | (16) | 61,507 | 27,325 | 4,211 | 9,190 | |
| | 雨 水 処 理 費 | | (17) | 0 | 0 | 0 | 0 | |
| | そ の 他 | | (18) | 9,071 | 0 | 4,886 | 1,336 | |
| | | (19) | | | | | | |
| | | (20) | | | | | | |
| | | (21) | | | | | | |
| | | (22) | | | | | | |
| | | (23) | | | | | | |
| (再掲) 下 水 道 使 用 料 | | (24) | 38,878 | 9,308 | 6,157 | 4,699 | | |

令和元年度 公営企業（法非適用） 下水道事業
32表 経営分析に関する調（一）

（単位：千円）

| 項 目 | 行 | 列 番 号 | 合計 (公共) | 合計 (特環) | 合計 (農集) | 合計 (漁集) | 合計 (特排) | 合計 (個排) | 市町村 合計 | |
|-----------------------|---------------------------|---------------------------|------------|------------|------------|------------|------------|------------|------------|------------|
| 合 計 (1)+(2)+(3)+(4) | 0 1 | (43) | 27,952,246 | 296,244 | 56,257 | 21,778 | 139,043 | 35,070 | 28,500,638 | |
| 合計の内訳 | 汚 水 処 理 費 | (44) | 22,875,666 | 293,844 | 54,746 | 21,778 | 112,115 | 34,604 | 23,392,753 | |
| | 雨 水 処 理 費 | (45) | 4,141,511 | 0 | 0 | 0 | 0 | 0 | 4,141,511 | |
| | 水 質 規 制 費 | (46) | 210,454 | 0 | 0 | 0 | 0 | 0 | 210,454 | |
| | 水 洗 便 所 等 普 及 費 | (47) | 59,352 | 0 | 0 | 0 | 0 | 0 | 59,352 | |
| | 不 明 水 処 理 費 | (48) | 288,487 | 0 | 0 | 0 | 0 | 0 | 288,487 | |
| | 高 度 処 理 費 | (49) | 161,161 | 2,400 | 1,511 | 0 | 17,226 | 466 | 182,764 | |
| | そ の 他 | (50) | 215,615 | 0 | 0 | 0 | 9,702 | 0 | 225,317 | |
| 2. 資本費 | (1) 地 方 債 等 利 息 | (51) | 4,958,470 | 86,695 | 2,222 | 421 | 4,599 | 1,226 | 5,053,633 | |
| | 内訳 | 汚 水 処 理 費 | (52) | 2,881,934 | 20,263 | 2,222 | 0 | 1,698 | 0 | 2,906,117 |
| | | 雨 水 処 理 費 | (53) | 1,034,179 | 0 | 0 | 0 | 0 | 0 | 1,034,179 |
| | | 高 度 処 理 費 | (54) | 25,646 | 677 | 0 | 0 | 1,039 | 0 | 27,362 |
| | | 高 資 本 費 対 策 経 費 | (55) | 20,915 | 0 | 0 | 0 | 0 | 0 | 20,915 |
| | | 分 流 式 下 水 道 等 に 要 す る 経 費 | (56) | 731,156 | 63,394 | 0 | 421 | 1,862 | 863 | 797,696 |
| | | そ の 他 | (57) | 264,640 | 2,361 | 0 | 0 | 0 | 363 | 267,364 |
| | (2) 地 方 債 償 還 金 等 | (58) | 23,936,828 | 495,413 | 12,099 | 1,959 | 31,927 | 5,799 | 24,484,025 | |
| | 内訳 | 汚 水 処 理 費 | (59) | 13,088,832 | 122,003 | 4,539 | 0 | 5,761 | 0 | 13,221,135 |
| | | 雨 水 処 理 費 | (60) | 4,798,643 | 0 | 0 | 0 | 0 | 0 | 4,798,643 |
| | | 高 度 処 理 費 | 0 2 | (1) | 89,130 | 3,774 | 1,511 | 0 | 6,099 | 100,514 |
| | | 高 資 本 費 対 策 経 費 | (2) | 100,814 | 0 | 6,049 | 0 | 0 | 0 | 106,863 |
| | | 分 流 式 下 水 道 等 に 要 す る 経 費 | (3) | 4,405,424 | 361,996 | 0 | 1,959 | 20,067 | 4,060 | 4,793,506 |
| | そ の 他 | (4) | 1,453,985 | 7,640 | 0 | 0 | 0 | 1,739 | 1,463,364 | |
| (5) | (5) | | | | | | | | | |
| (3) 地 方 債 取 扱 諸 費 等 | (6) | 0 | 0 | 0 | 0 | 0 | 0 | 0 | | |
| 合 計 (1)+(2)+(3) | (7) | 28,895,298 | 582,108 | 14,321 | 2,380 | 36,526 | 7,025 | 29,537,658 | | |
| 合計の内訳 | 汚 水 処 理 費 | (8) | 15,970,766 | 142,266 | 6,761 | 0 | 7,459 | 0 | 16,127,252 | |
| | 雨 水 処 理 費 | (9) | 5,832,822 | 0 | 0 | 0 | 0 | 0 | 5,832,822 | |
| | 高 度 処 理 費 | (10) | 114,776 | 4,451 | 1,511 | 0 | 7,138 | 0 | 127,876 | |
| | 高 資 本 費 対 策 経 費 | (11) | 121,729 | 0 | 6,049 | 0 | 0 | 0 | 127,778 | |
| | 分 流 式 下 水 道 等 に 要 す る 経 費 | (12) | 5,136,580 | 425,390 | 0 | 2,380 | 21,929 | 4,923 | 5,591,202 | |
| | そ の 他 | (13) | 1,718,625 | 10,001 | 0 | 0 | 0 | 2,102 | 1,730,728 | |
| | (14) | (14) | | | | | | | | |
| 費 用 総 合 計 | (15) | 56,847,544 | 878,352 | 70,578 | 24,158 | 175,569 | 42,095 | 58,038,296 | | |
| 内 合 計 の 訳 | 汚 水 処 理 費 | (16) | 38,846,432 | 436,110 | 61,507 | 21,778 | 119,574 | 34,604 | 39,520,005 | |
| | 雨 水 処 理 費 | (17) | 9,974,333 | 0 | 0 | 0 | 0 | 0 | 9,974,333 | |
| | そ の 他 | (18) | 8,026,779 | 442,242 | 9,071 | 2,380 | 55,995 | 7,491 | 8,543,958 | |
| (19) | (19) | | | | | | | | | |
| (20) | (20) | | | | | | | | | |
| (21) | (21) | | | | | | | | | |
| (22) | (22) | | | | | | | | | |
| (23) | (23) | | | | | | | | | |
| (再掲) 下 水 道 使 用 料 | (24) | 38,829,163 | 116,154 | 38,878 | 6,333 | 44,967 | 3,308 | 39,038,803 | | |

令和元年度 公営企業（法非適用） 下水道事業
33表 経営分析に関する調（二）

（単位：千円）

| 項 目 | | 行 | 列 番 号 | 八王子市 (公共) | 八王子市 (特排) | 八王子市 計 | 立川市 | 武蔵野市 | 三鷹市 |
|----------------------------------|--|----------------|-------------|--------------|--------------|------------|-----------|-----------|-----------|
| 1. 下 水 道 使 用 料 | (1) 使用料対象経費 | 該 当 な し | 01 | | | | | | |
| | | ア 段階区分 | (1) | ● | | | ● | ● | ● |
| | | 維持管理費、資本費の全部 | | | ● | | | | |
| | | 維持管理費の一部 | | | | | | | |
| | イ 算 入 率 | (2) | | 0.0 | 80.0 | 0.0 | 0.0 | 0.0 | |
| | (2) 使用料体系 | 01 水道料金比例制 | (3) | | | | | | |
| | | 02 従 量 制 | | ● | | | ● | ● | ● |
| | | 03 累 進 制 | | ● | | | ● | ● | ● |
| | | 04 定 額 制 | | | ● | | | ● | |
| | | 05 水 質 使 用 料 制 | | | | | | | |
| | | 06 そ の 他 | | | | | | | |
| (3) 累 進 制 | ア 水 量 ラ ン ク 数 | (4) | | 8 | 0 | 8 | 8 | 10 | |
| | イ 最低ランク水量の1m ³ 超過使用料(円/m ³) | (5) | | 121 | 0 | 82 | 50 | 62 | |
| | ウ 最高ランク水量の1m ³ 超過使用料(円/m ³) | (6) | | 379 | 0 | 357 | 190 | 308 | |
| エ 累 進 度 | (7) | | 3.2 | 0.0 | 4.4 | 3.8 | 5.0 | | |
| (4) 徴 収 時 期 | 01 毎 月 | (8) | | | | | | | |
| | 02 隔 月 | | ● | ● | | ● | ● | ● | |
| | 03 そ の 他 | | | | | ● | | | |
| (5) 徴 収 方 法 | ア 01 集 金 制 | (9) | | | | | ● | ● | |
| | 02 納 付 制 | | ● | ● | | ● | ● | ● | |
| | 03 口 座 振 替 制 | | ● | ● | | ● | ● | ● | |
| | 04 コンビニエンスストア納付制 | | ● | | | ● | ● | ● | |
| | 05 クレジットカード制 | | ● | | | ● | ● | ● | |
| | 06 QRコード(バーコード)決済 | | ● | | | | ● | | |
| イ 01 直 営 | (10) | | | ● | | | | | |
| 02 団 体 内 部 委 託 | | | | | ● | | | | |
| 03 他 団 体 委 託 | | ● | | | ● | | ● | | |
| 04 そ の 他 委 託 | | | | | | | | | |
| (6) 現 行 使 用 料 施 行 年 月 日 | S. 昭 和 | (11) | | H10. 10. 1 | H16. 4. 1 | | H9. 6. 1 | H28. 4. 1 | H26. 4. 1 |
| | H. 平 成 | | | | | | | | |
| | R. 令 和 | | | | | | | | |
| (7) 前 回 使 用 料 改 定 年 月 日 | S. 昭 和 | (12) | | H6. 10. 1 | | | H7. 4. 1 | H23. 4. 1 | H12. 8. 1 |
| | H. 平 成 | | | | | | | | |
| | R. 令 和 | | | | | | | | |
| (8) 現 行 使 用 料 | ア 一 般 家 庭 用 20m ³ /月(円) | 税 込 み | (13) | 2,068 | 3,410 | 5,478 | 1,408 | 1,177 | 1,258 |
| | イ 業 務 用 100m ³ /月(円) | | (14) | 18,348 | 0 | 18,348 | 13,453 | 7,777 | 11,268 |
| | ウ 業 務 用 500m ³ /月(円) | | (15) | 132,748 | 0 | 132,748 | 116,303 | 54,527 | 94,428 |
| | エ 業 務 用 1,000m ³ /月(円) | | (16) | 303,248 | 0 | 303,248 | 273,053 | 128,777 | 229,178 |
| | オ 業 務 用 5,000m ³ /月(円) | | (17) | 1,821,248 | 0 | 1,821,248 | 1,703,053 | 964,777 | 1,556,878 |
| | カ 業 務 用 10,000m ³ /月(円) | | (18) | 3,718,748 | 0 | 3,718,748 | 3,490,553 | 2,009,777 | 3,250,878 |
| | ア 20m ³ /月以下 | | (19) | 24,051,227 | 57,597 | 24,108,824 | 8,449,519 | 6,608,281 | 8,660,955 |
| | イ 21m ³ /月～ 100m ³ /月 | | (20) | 24,901,901 | 46,647 | 24,948,548 | 7,797,636 | 6,891,439 | 8,099,291 |
| | ウ 101m ³ /月～ 200m ³ /月 | | (21) | 1,104,475 | 0 | 1,104,475 | 538,911 | 546,925 | 280,833 |
| | エ 201m ³ /月～ 500m ³ /月 | | (22) | 1,623,377 | 11,680 | 1,635,057 | 856,059 | 883,320 | 468,054 |
| | オ 501m ³ /月～ 1,000m ³ /月 | | (23) | 1,468,333 | 0 | 1,468,333 | 744,110 | 388,890 | 477,050 |
| | カ 1,001m ³ /月～ 5,000m ³ /月 | | (24) | 2,600,348 | 0 | 2,600,348 | 1,322,127 | 1,132,339 | 540,540 |
| | キ 5,001m ³ /月～ 10,000m ³ /月 | | (25) | 1,673,054 | 0 | 1,673,054 | 667,842 | 207,906 | 244,519 |
| ク 10,001m ³ /月以上 | (26) | 827,284 | 0 | 827,284 | 600,003 | 270,134 | 779,022 | | |
| | (27) | | | | | | | | |
| | (28) | | | | | | | | |
| | (29) | | | | | | | | |
| | (30) | | | | | | | | |
| | (31) | | | | | | | | |

令和元年度 公営企業（法非適用） 下水道事業
33表 経営分析に関する調（二）

（単位：千円）

| 項 目 | | 行 | 列 番 号 | 青梅市 (公共) | 青梅市 (特排) | 青梅市 計 | 府中市 | 昭島市 | 調布市 | | |
|----------------------------------|--|-------------------|-------------------------------------|-------------|-------------|-----------|-----------|------------|------------|-----------|------------|
| 1. 下 水 道 使 用 料 | (1) 使用料対象経費 ア 段階区分 | 該当なし | 01 | | | | | | | | |
| | | 維持管理費、資本費の全部 | (1) | ● | | | ● | ● | ● | | |
| | | 維持管理費の一部 | | | | | | | | | |
| | | 維持管理費の一部 | | | ● | | | | | | |
| | イ 算入率 | (2) | | 45.0 | 0.0 | | 40.0 | 99.5 | 40.0 | | |
| | (2) 使用料体系 | 01 水道料金比例制 | (3) | | ● | ● | | ● | ● | ● | |
| | | 02 従量制 | | | ● | ● | | ● | ● | ● | |
| | | 03 累進制 | | | ● | ● | | ● | ● | ● | |
| | | 04 定額制 | | | | | | | | | |
| | | 05 水質使用料制 | | | | | | | | | |
| | | 06 その他 | | | | | | | | | |
| (3) 累進制 | ア 水量ランク数 | (4) | | 8 | 8 | | 7 | 7 | 8 | | |
| | イ 最低ランク水量の1m ³ 超過使用料(円/m ³) | (5) | | 113 | 113 | | 56 | 76 | 81 | | |
| | ウ 最高ランク水量の1m ³ 超過使用料(円/m ³) | (6) | | 369 | 369 | | 192 | 324 | 227 | | |
| | エ 累進度 | (7) | | 3.3 | 3.3 | | 3.4 | 4.3 | 2.8 | | |
| | (4) 徴収時期 | 01 毎月 | (8) | | ● | ● | | ● | ● | ● | |
| | | 02 隔月 | | | | | | | | | |
| | | 03 その他 | | | | | | | | | |
| (5) 徴収方法 | ア 納付方法 | 01 集金制 | (9) | | ● | | | ● | ● | | |
| | | 02 納付制 | | | ● | ● | ● | ● | ● | | |
| | | 03 口座振替制 | | | ● | ● | ● | ● | ● | | |
| | | 04 コンビニエンスストア納付 | | | ● | ● | ● | ● | ● | | |
| | | 05 クレジットカード納付 | | | ● | ● | ● | ● | ● | | |
| | | 06 QRコード(バーコード)決済 | | | ● | ● | ● | ● | ● | | |
| | イ 委託状況 | 01 直営 | (10) | | | | | ● | | | |
| 02 団体内部委託 | | | | | | | ● | | | | |
| 03 他団体委託 | | | | ● | ● | ● | | ● | | | |
| 04 その他委託 | | | | | | | | | | | |
| (6) 現行使用料 施行年月日 | S. 昭和 | (11) | | H20. 6. 1 | H27. 4. 1 | | H17. 7. 1 | H16. 4. 1 | H12. 4. 1 | | |
| | H. 平成 | | | | | | | | | | |
| | R. 令和 | | | | | | | | | | |
| (7) 前回使用料 改定年月日 | S. 昭和 | (12) | | H18. 6. 1 | | | H10. 6. 1 | H12. 4. 1 | H5. 4. 1 | | |
| | H. 平成 | | | | | | | | | | |
| | R. 令和 | | | | | | | | | | |
| (8) 現行使用料 規模別水量 | ア 一般家庭用 20m ³ /月(円) | (13) | | 2,126 | 2,126 | 4,252 | 908 | 1,347 | 1,276 | | |
| | | | イ 業務用 100m ³ /月(円) | (14) | | 18,450 | 18,450 | 36,900 | 8,641 | 12,886 | 11,385 |
| | | | ウ 業務用 500m ³ /月(円) | (15) | | 132,850 | 132,850 | 265,700 | 67,931 | 110,236 | 83,985 |
| | | | エ 業務用 1,000m ³ /月(円) | (16) | | 309,950 | 309,950 | 619,900 | 159,231 | 264,236 | 194,535 |
| | | | オ 業務用 5,000m ³ /月(円) | (17) | | 1,933,550 | 1,933,550 | 3,867,100 | 1,004,031 | 1,689,836 | 1,193,335 |
| | | | カ 業務用 10,000m ³ /月(円) | (18) | | 3,963,050 | 3,963,050 | 7,926,100 | 2,060,031 | 3,471,836 | 2,441,835 |
| | | | イ 20m ³ /月以下 | (19) | | 5,309,799 | 19,691 | 5,329,490 | 11,411,347 | 4,515,725 | 11,194,063 |
| | ウ 21m ³ /月～100m ³ /月 | (20) | | | 6,174,141 | 28,411 | 6,202,552 | 11,409,179 | 5,373,133 | 9,732,856 | |
| | エ 101m ³ /月～200m ³ /月 | (21) | | | 263,453 | 0 | 263,453 | 469,260 | 214,025 | 441,660 | |
| | オ 201m ³ /月～500m ³ /月 | (22) | | | 383,588 | 0 | 383,588 | 722,072 | 365,873 | 684,491 | |
| | カ 501m ³ /月～1,000m ³ /月 | (23) | | | 220,652 | 0 | 220,652 | 572,469 | 403,309 | 589,257 | |
| | キ 1,001m ³ /月～5,000m ³ /月 | (24) | | | 1,340,915 | 0 | 1,340,915 | 3,837,794 | 1,028,218 | 1,584,834 | |
| | (9) キ 5,001m ³ /月～10,000m ³ /月 | (25) | | 10,985 | 0 | 10,985 | 0 | 603,740 | 0 | | |
| ク 10,001m ³ /月以上 | | (26) | | 31,728 | 0 | 31,728 | 0 | 714,511 | 0 | | |
| (27) | | | | | | | | | | | |
| (28) | | | | | | | | | | | |
| (29) | | | | | | | | | | | |
| (30) | | | | | | | | | | | |
| (31) | | | | | | | | | | | |

令和元年度 公営企業（法非適用） 下水道事業
33表 経営分析に関する調（二）

（単位：千円）

| 項 目 | | 行 | 列 番 号 | 町田市 | 小金井市 | 日野市 | 東村山市 | 国分寺市 | 国立市 | |
|----------------------------------|-----------------------------------|--|-------------------|------------|-----------|------------|------------|-----------|-----------|--|
| 1. 下 水 道 使 用 料 | (1) 使用料対象経費 ア 段階区分 | 該当なし | 01 | | | | | | | |
| | | 維持管理費、資本費の全部 | | | ● | | | | ● | |
| | | 維持管理費の全部 | | ● | | ● | ● | ● | | |
| | | 資本費の一部 | | | | | | | | |
| | | 維持管理費の一部 | | | | | | | | |
| | | イ 算入率 | (2) | 62.7 | 0.0 | 45.0 | 30.7 | 62.6 | 0.0 | |
| | (2) 使用料体系 | 01 水道料金比例制 | | | | | | | | |
| | | 02 従量制 | | ● | ● | ● | ● | ● | ● | |
| | | 03 累進制 | | ● | ● | ● | ● | ● | ● | |
| | | 04 定額制 | | | ● | | | | | |
| | | 05 水質使用料制 | | | | | | | | |
| | | 06 その他 | | | | | | | | |
| | (3) 累進制 | ア 水量ランク数 | (4) | 8 | 9 | 8 | 7 | 8 | 8 | |
| | | イ 最低ランク水量の1m ³ 超過使用料(円/m ³) | (5) | 110 | 70 | 110 | 110 | 100 | 110 | |
| | | ウ 最高ランク水量の1m ³ 超過使用料(円/m ³) | (6) | 345 | 290 | 345 | 379 | 330 | 335 | |
| | | エ 累進度 | (7) | 3.1 | 4.1 | 3.1 | 3.4 | 3.3 | 3.0 | |
| | (4) 徴収時期 | 01 毎月 | | | | | | | | |
| | | 02 隔月 | | ● | ● | ● | ● | ● | ● | |
| | | 03 その他 | | | | | | | | |
| | (5) 徴収方法 | ア 納付方法 | 01 集金制 | | | | | | | |
| | | | 02 納付制 | | ● | ● | ● | ● | ● | |
| | | | 03 口座振替制 | | ● | ● | ● | ● | ● | |
| | | | 04 コンビニエンスストア納付 | | ● | ● | ● | ● | ● | |
| | | | 05 クレジットカード納付 | | ● | ● | ● | ● | ● | |
| | | | 06 QRコード(バーコード)決済 | | | ● | ● | ● | ● | |
| | イ 委託状況 | 01 直営 | | | | | | | | |
| | | 02 団体内部委託 | | | | | | | | |
| | | 03 他団体委託 | | ● | ● | ● | ● | ● | ● | |
| | | 04 その他委託 | | | | | | | | |
| | (6) 現行使用料 施行年月日 | S. 昭和 | (11) | H11. 7. 1 | H12. 4. 1 | H16. 4. 1 | H28. 10. 1 | H16. 1. 1 | H11. 4. 1 | |
| | | H. 平成 | | | | | | | | |
| R. 令和 | | | | | | | | | | |
| (7) 前回使用料 改定年月日 | S. 昭和 | (12) | H7. 7. 1 | H10. 9. 1 | H12. 4. 1 | H12. 4. 1 | H8. 4. 1 | H10. 7. 1 | | |
| | H. 平成 | | | | | | | | | |
| | R. 令和 | | | | | | | | | |
| (8) 現行使用料 | ア 一般家庭用 20m ³ /月(円) | イ 業務用 100m ³ /月(円) | (13) | 2,068 | 1,309 | 2,068 | 1,936 | 1,699 | 1,804 | |
| | | ウ 業務用 500m ³ /月(円) | (14) | 18,348 | 12,529 | 18,348 | 17,941 | 15,064 | 16,654 | |
| | | エ 業務用 1,000m ³ /月(円) | (15) | 132,748 | 100,529 | 132,748 | 132,341 | 116,264 | 124,454 | |
| | | オ 業務用 5,000m ³ /月(円) | (16) | 303,248 | 238,029 | 303,248 | 302,841 | 270,264 | 286,704 | |
| | | カ 業務用 10,000m ³ /月(円) | (17) | 1,821,248 | 1,673,529 | 1,821,248 | 1,820,841 | 1,722,264 | 1,760,704 | |
| | | (18) | 3,718,748 | 3,268,529 | 3,718,748 | 3,718,341 | 3,537,264 | 3,603,204 | | |
| | | (19) | 17,570,097 | 5,494,176 | 7,936,923 | 11,051,169 | 5,773,153 | 3,618,379 | | |
| | (9) 規模別水量 | ア 20m ³ /月以下 | (20) | 18,518,296 | 5,229,459 | 7,420,041 | 2,352,791 | 5,335,322 | 3,242,632 | |
| | | イ 21m ³ /月～100m ³ /月 | (21) | 785,968 | 179,228 | 244,261 | 294,801 | 243,771 | 172,675 | |
| | | ウ 101m ³ /月～200m ³ /月 | (22) | 1,107,003 | 253,510 | 347,770 | 383,551 | 234,792 | 176,142 | |
| | | エ 201m ³ /月～500m ³ /月 | (23) | 880,492 | 205,835 | 308,664 | 257,425 | 220,012 | 136,624 | |
| | | オ 501m ³ /月～1,000m ³ /月 | (24) | 2,474,984 | 356,444 | 625,761 | 343,186 | 381,751 | 67,244 | |
| | | カ 1,001m ³ /月～5,000m ³ /月 | (25) | 0 | 12,360 | 216,422 | 127,437 | 125,426 | 253,477 | |
| (26) | 0 | 266,968 | 215,817 | 83,611 | 279,615 | 171,945 | | | | |
| (27) | | | | | | | | | | |
| (28) | | | | | | | | | | |
| (29) | | | | | | | | | | |
| (30) | | | | | | | | | | |
| (31) | | | | | | | | | | |

令和元年度 公営企業（法非適用） 下水道事業
33表 経営分析に関する調（二）

（単位：千円）

| 項 目 | | 行 | 列 番 号 | 狛江市 | 東大和市 | 東久留米市 | 武蔵村山市 | 羽村市 | あきる野市 | |
|----------------------------------|--|--|-------------------|-----------|-----------|-----------|------------|------------|------------|-----------|
| 1. 下 水 道 使 用 料 | (1) 使用料対象経費 ア 段階区分 | 該当なし | 01 | | | | | | | |
| | | 維持管理費、資本費の全部 | (1) | ● | | | ● | ● | | |
| | | 維持管理費の全部 | | | ● | ● | | | ● | |
| | | 維持管理費の一部 | | | | | | | | |
| | イ 算入率 | (2) | | 0.0 | 62.6 | 50.0 | 0.0 | 0.0 | 49.1 | |
| | (2) 使用料体系 | 01 水道料金比例制 | (3) | | | | | | | |
| | | 02 従量制 | | ● | ● | ● | ● | ● | ● | |
| | | 03 累進制 | | ● | ● | ● | ● | ● | ● | |
| | | 04 定額制 | | ● | | | | | | |
| | | 05 水質使用料制 | | | | | | | | |
| | | 06 その他 | | | | | | | | |
| | (3) 累進制 | ア 水量ランク数 | (4) | | 7 | 8 | 10 | 8 | 7 | 8 |
| | | イ 最低ランク水量の1m ³ 超過使用料(円/m ³) | (5) | | 94 | 102 | 125 | 78 | 72 | 130 |
| | | ウ 最高ランク水量の1m ³ 超過使用料(円/m ³) | (6) | | 392 | 410 | 363 | 334 | 253 | 345 |
| | | エ 累進度 | (7) | | 4.2 | 4.0 | 2.9 | 4.3 | 3.5 | 2.7 |
| | (4) 徴収時期 | 01 毎月 | (8) | | | | | | | |
| | | 02 隔月 | | ● | ● | ● | ● | ● | ● | |
| | | 03 その他 | | | | | | | | |
| | (5) 徴収方法 | ア 納付方法 | 01 集金制 | (9) | | | | | | |
| | | | 02 納付制 | | ● | ● | ● | ● | ● | ● |
| | | | 03 口座振替制 | | ● | ● | ● | ● | ● | ● |
| | | | 04 コンビニエンスストア納付 | | ● | ● | ● | ● | ● | ● |
| | | | 05 クレジットカード納付 | | ● | ● | ● | ● | ● | ● |
| | | | 06 QRコード(バーコード)決済 | | ● | ● | ● | ● | ● | ● |
| | イ 委託状況 | 01 直営 | (10) | | | | | | | |
| | | 02 団体内部委託 | | | | | | ● | | |
| | | 03 他団体委託 | | ● | ● | ● | ● | | ● | |
| | | 04 その他委託 | | | | | | | | |
| | (6) 現行使用料 施行年月日 | S. 昭和 | (11) | | H14. 4. 1 | H28. 7. 1 | H25. 4. 1 | H21. 10. 1 | H18. 4. 1 | H14. 4. 1 |
| | | H. 平成 | | | | | | | | |
| | | R. 令和 | | | | | | | | |
| (7) 前回使用料 改定年月日 | S. 昭和 | (12) | | H6. 6. 1 | H12. 7. 1 | H18. 7. 1 | H20. 10. 1 | H10. 4. 1 | H4. 11. 16 | |
| | H. 平成 | | | | | | | | | |
| | R. 令和 | | | | | | | | | |
| (8) 現行使用料 | ア 一般家庭用 20m ³ /月(円) | 税 込 み | (13) | 1,537 | 2,017 | 2,134 | 1,412 | 387 | 2,013 | |
| | イ 業務用 100m ³ /月(円) | | (14) | 15,441 | 20,607 | 19,030 | 12,126 | 4,347 | 18,348 | |
| | ウ 業務用 500m ³ /月(円) | | (15) | 126,431 | 159,207 | 141,240 | 95,066 | 37,677 | 132,748 | |
| | エ 業務用 1,000m ³ /月(円) | | (16) | 299,131 | 362,707 | 319,440 | 240,266 | 88,827 | 303,248 | |
| | オ 業務用 5,000m ³ /月(円) | | (17) | 1,896,331 | 2,166,707 | 1,916,640 | 1,709,866 | 621,227 | 1,821,248 | |
| | カ 業務用 10,000m ³ /月(円) | | (18) | 3,892,831 | 4,421,707 | 3,913,140 | 3,546,866 | 1,316,977 | 3,718,748 | |
| | ア 20m ³ /月以下 | | (19) | 4,007,871 | 3,511,087 | 4,834,013 | 2,783,136 | 2,173,251 | 2,857,340 | |
| | イ 21m ³ /月～ 100m ³ /月 | | (20) | 3,196,524 | 3,802,225 | 5,033,293 | 3,512,064 | 2,791,379 | 3,692,231 | |
| | ウ 101m ³ /月～ 200m ³ /月 | | (21) | 116,050 | 142,515 | 158,084 | 125,626 | 163,147 | 136,749 | |
| | エ 201m ³ /月～ 500m ³ /月 | | (22) | 184,878 | 218,950 | 277,167 | 258,501 | 212,751 | 151,144 | |
| | オ 501m ³ /月～ 1,000m ³ /月 | | (23) | 120,444 | 146,675 | 196,116 | 97,327 | 203,794 | 151,144 | |
| | カ 1,001m ³ /月～ 5,000m ³ /月 | | (24) | 90,267 | 311,335 | 891,932 | 474,743 | 342,414 | 137,701 | |
| | キ 5,001m ³ /月～ 10,000m ³ /月 | | (25) | 0 | 0 | 0 | 143,862 | 32,988 | 71,022 | |
| | ク 10,001m ³ /月以上 | | (26) | 138,132 | 461,323 | 0 | 832,837 | 497,021 | 0 | |
| | (27) | | | | | | | | | |
| | (28) | | | | | | | | | |
| | (29) | | | | | | | | | |
| | (30) | | | | | | | | | |
| | (31) | | | | | | | | | |

令和元年度 公営企業（法非適用） 下水道事業
33表 経営分析に関する調（二）

（単位：千円）

| 項 目 | | 行 | 列 番 号 | 瑞穂町 | 日の出町 | 檜原村 (特環) | 奥多摩町 (特環) | 奥多摩町 (特排) | 奥多摩町 計 | |
|----------------------------------|--|--|-------------------|-----------|------------|-------------|--------------|--------------|-----------|--|
| 1. 下 水 道 使 用 料 | (1) 使用料対象経費 ア 段階区分 | 該当なし | 01 | | | | | | | |
| | | 維持管理費、資本費の全部 | (1) | | | | | | | |
| | | 維持管理費の全部 | | ● | ● | | | | | |
| | | 資本費の一部 | | | | ● | ● | ● | | |
| | | 維持管理費の一部 | | | | | | | | |
| | イ 算入率 | (2) | | 62.1 | 48.8 | 0.0 | 0.0 | 0.0 | | |
| | (2) 使用料体系 | 01 水道料金比例制 | (3) | | | | | | | |
| | | 02 従量制 | | ● | ● | ● | ● | ● | | |
| | | 03 累進制 | | ● | ● | ● | ● | ● | | |
| | | 04 定額制 | | | | | | | | |
| | | 05 水質使用料制 | | | | | | | | |
| | | 06 その他 | | | | | | | | |
| | (3) 累進制 | ア 水量ランク数 | (4) | | 8 | 8 | 8 | 8 | 8 | |
| | | イ 最低ランク水量の1m ³ 超過使用料(円/m ³) | (5) | | 95 | 53 | 110 | 110 | 110 | |
| | | ウ 最高ランク水量の1m ³ 超過使用料(円/m ³) | (6) | | 355 | 345 | 345 | 345 | 345 | |
| | | エ 累進度 | (7) | | 3.7 | 6.5 | 3.1 | 3.1 | 3.1 | |
| | (4) 徴収時期 | 01 毎月 | (8) | | | | | | | |
| | | 02 隔月 | | ● | ● | ● | ● | ● | | |
| | | 03 その他 | | | | | | | | |
| | (5) 徴収方法 | ア 納付方法 | 01 集金制 | (9) | | | | | | |
| | | | 02 納付制 | | ● | ● | ● | ● | ● | |
| | | | 03 口座振替制 | | ● | ● | ● | ● | ● | |
| | | | 04 コンビニエンスストア納付 | | ● | ● | | | | |
| | | | 05 クレジットカード納付 | | ● | ● | | | | |
| | | | 06 QRコード(バーコード)決済 | | ● | | | | | |
| | イ 委託状況 | 01 直営 | (10) | | | ● | | ● | | |
| | | 02 団体内部委託 | | | | | ● | | | |
| | | 03 他団体委託 | | ● | ● | | ● | | | |
| | | 04 その他委託 | | | | | | | | |
| | (6) 現行使用料施行年月日 | S. 昭和 | (11) | | H14. 4. 1 | H19. 10. 1 | H18. 4. 1 | H16. 10. 1 | H26. 4. 1 | |
| | | H. 平成 | | | | | | | | |
| R. 令和 | | | | | | | | | | |
| (7) 前回使用料改定年月日 | S. 昭和 | (12) | | H10. 4. 1 | H4. 11. 16 | | H8. 12. 17 | H16. 10. 1 | | |
| | H. 平成 | | | | | | | | | |
| | R. 令和 | | | | | | | | | |
| (8) 現行使用料 | ア 一般家庭用 20m ³ /月(円) | 税込み | (13) | 1,600 | 2,013 | 2,068 | 2,068 | 1,331 | 3,399 | |
| | | | (14) | 12,930 | 18,348 | 0 | 18,348 | 17,611 | 35,959 | |
| | | | (15) | 103,680 | 132,748 | 0 | 132,748 | 132,011 | 264,759 | |
| | | | (16) | 257,680 | 303,248 | 0 | 303,248 | 302,511 | 605,759 | |
| | | | (17) | 1,819,680 | 1,821,248 | 0 | 1,821,248 | 1,820,511 | 3,641,759 | |
| | | | (18) | 3,772,180 | 3,718,748 | 0 | 3,718,748 | 3,718,011 | 7,436,759 | |
| | | | (19) | 1,245,898 | 631,422 | 78,192 | 150,665 | 16,091 | 166,756 | |
| | イ 業務用 100m ³ /月(円) | (20) | 1,594,928 | 852,823 | 89,217 | 228,385 | 13,556 | 241,941 | | |
| | | (21) | 105,443 | 34,995 | 3,309 | 20,011 | 210 | 20,221 | | |
| | | (22) | 162,915 | 55,834 | 18,094 | 18,134 | 497 | 18,631 | | |
| | | (23) | 114,285 | 30,445 | 22,241 | 8,755 | 0 | 8,755 | | |
| | | (24) | 254,952 | 399,048 | 23,612 | 2,314 | 0 | 2,314 | | |
| | | (25) | 132,350 | 182,227 | 0 | 0 | 0 | 0 | | |
| ウ 業務用 500m ³ /月(円) | (26) | 0 | 377,354 | 0 | 0 | 0 | 0 | | | |
| | (27) | | | | | | | | | |
| (9) 規模別水量 | ア 20m ³ /月以下 | (28) | | | | | | | | |
| | イ 21m ³ /月～100m ³ /月 | (29) | | | | | | | | |
| | ウ 101m ³ /月～200m ³ /月 | (30) | | | | | | | | |
| | エ 201m ³ /月～500m ³ /月 | (31) | | | | | | | | |
| | オ 501m ³ /月～1,000m ³ /月 | | | | | | | | | |
| | カ 1,001m ³ /月～5,000m ³ /月 | | | | | | | | | |
| | キ 5,001m ³ /月～10,000m ³ /月 | | | | | | | | | |
| | ク 10,001m ³ /月以上 | | | | | | | | | |

令和元年度 公営企業（法非適用） 下水道事業
33表 経営分析に関する調（二）

（単位：千円）

| 項 目 | | 行 | 列 番 号 | 利島村 (個排) | 新島村 (特環) | 新島村 (漁集) | 新島村 計 | |
|----------------------------------|--|--|------------------|-------------|-------------|-------------|-----------|--|
| 1. 下 水 道 使 用 料 | (1) 使用料対象経費 | 該当なし | 01 | | | | | |
| | | ア 段階区分 | (1) | | | | | |
| | | 維持管理費、資本費の全部 | | | | | | |
| | | 維持管理費の全部 | | | | | | |
| | | 資本費の一部 | | | | | | |
| | イ 算入率 | (2) | | 21.3 | 5.2 | 2.9 | | |
| | (2) 使用料体系 | 01 水道料金比例制 | (3) | | | | | |
| | | 02 従量制 | | | | | | |
| | | 03 累進制 | | | | | | |
| | | 04 定額制 | | | | | | |
| | | 05 水質使用料制 | | | | | | |
| | | 06 その他 | | | | | | |
| | (3) 累進制 | ア 水量ランク数 | (4) | | 0 | 0 | 0 | |
| | | イ 最低ランク水量の1m ³ 超過使用料(円/m ³) | (5) | | 0 | 0 | 0 | |
| | | ウ 最高ランク水量の1m ³ 超過使用料(円/m ³) | (6) | | 0 | 0 | 0 | |
| | | エ 累進度 | (7) | | 0.0 | 0.0 | 0.0 | |
| | (4) 徴収時期 | 01 毎月 | (8) | | | | | |
| | | 02 隔月 | | | | | | |
| | | 03 その他 | | | | | | |
| | (5) 徴収方法 | ア 納付方法 | 01 集金制 | (9) | | | | |
| | | | 02 納付制 | | | | | |
| | | | 03 口座振替制 | | | | | |
| | | | 04 コンビニエンスストア納付 | | | | | |
| | | | 05 クレジットカード制 | | | | | |
| | | | 06 QRコード(バーコード)制 | | | | | |
| | | イ 委託状況 | 01 直営 | (10) | | | | |
| | | | 02 団体内部委託 | | | | | |
| | | | 03 他団体委託 | | | | | |
| | | | 04 その他委託 | | | | | |
| | (6) 現行使用料 施行年月日 | S. 昭和 | (11) | H8. 10. 15 | H13. 11. 16 | H13. 11. 16 | | |
| | | H. 平成 | | | | | | |
| R. 令和 | | | | | | | | |
| (7) 前回使用料 改定年月日 | S. 昭和 | (12) | | | | | | |
| | H. 平成 | | | | | | | |
| | R. 令和 | | | | | | | |
| (8) 現行使用料 | ア 一般家庭用 20m ³ /月(円) | 税 込 み | (13) | 2,500 | 3,850 | 3,850 | 7,700 | |
| | イ 業務用 100m ³ /月(円) | | (14) | 6,500 | 23,100 | 23,100 | 46,200 | |
| | ウ 業務用 500m ³ /月(円) | | (15) | 0 | 115,500 | 115,500 | 231,000 | |
| | エ 業務用 1,000m ³ /月(円) | | (16) | 0 | 231,000 | 231,000 | 462,000 | |
| | オ 業務用 5,000m ³ /月(円) | | (17) | 0 | 1,155,000 | 1,155,000 | 2,310,000 | |
| | カ 業務用 10,000m ³ /月(円) | | (18) | 0 | 2,310,000 | 2,310,000 | 4,620,000 | |
| | ア 20m ³ /月以下 | | (19) | 17,081 | 37,416 | 9,704 | 47,120 | |
| | イ 21m ³ /月～100m ³ /月 | | (20) | 300 | 98,163 | 20,085 | 118,248 | |
| | ウ 101m ³ /月～200m ³ /月 | | (21) | 0 | 12,177 | 562 | 12,739 | |
| | エ 201m ³ /月～500m ³ /月 | | (22) | 0 | 8,463 | 0 | 8,463 | |
| | オ 501m ³ /月～1,000m ³ /月 | | (23) | 0 | 595 | 0 | 595 | |
| | カ 1,001m ³ /月～5,000m ³ /月 | | (24) | 0 | 0 | 0 | 0 | |
| | キ 5,001m ³ /月～10,000m ³ /月 | | (25) | 0 | 0 | 0 | 0 | |
| | ク 10,001m ³ /月以上 | | (26) | 0 | 0 | 0 | 0 | |
| | (27) | | | | | | | |
| | (28) | | | | | | | |
| | (29) | | | | | | | |
| | (30) | | | | | | | |
| | (31) | | | | | | | |

令和元年度 公営企業（法非適用） 下水道事業
33表 経営分析に関する調（二）

（単位：千円）

| 項 目 | | 行 | 列 番 号 | 神津島村 （農集） | 八丈町 （特排） | 青ヶ島村 （特排） | 小笠原村 （特排） | |
|----------------------------------|-------------------------------------|--|--|--------------|-------------|--------------|--------------|--------|
| 1. 下 水 道 使 用 料 | (1) 使用料対象経費 | 該当なし | 01 | | | | | |
| | | ア 段階区分 | (1) | | | | | |
| | | 維持管理費、資本費の全部 | | | | | | |
| | | 維持管理費の全部 | | ● | | | | |
| | | 維持管理費の一部 | | | ● | ● | ● | |
| | イ 算入率 | (2) | | 50.0 | 0.0 | 0.0 | 58.9 | |
| | (2) 使用料体系 | 01 水道料金比例制 | (3) | | | | | |
| | | 02 従量制 | | ● | | ● | ● | |
| | | 03 累進制 | | | | | | |
| | | 04 定額制 | | | ● | | ● | |
| | | 05 水質使用料制 | | | | | | |
| | | 06 その他 | | | | | | |
| | (3) 累進制 | ア 水量ランク数 | (4) | | 0 | 0 | 0 | 0 |
| | | イ 最低ランク水量の1m ³ 超過使用料(円/m ³) | (5) | | 0 | 0 | 0 | 0 |
| | | ウ 最高ランク水量の1m ³ 超過使用料(円/m ³) | (6) | | 0 | 0 | 0 | 0 |
| | | エ 累進度 | (7) | | 0.0 | 0.0 | 0.0 | 0.0 |
| | (4) 徴収時期 | 01 毎月 | (8) | ● | ● | ● | ● | |
| | | 02 隔月 | | | | | | |
| | | 03 その他 | | | | | | |
| | (5) 徴収方法 | ア 納付方法 | 01 集金制 | (9) | ● | | | |
| | | | 02 納付制 | | ● | ● | ● | ● |
| | | | 03 口座振替制 | | ● | ● | ● | ● |
| | | | 04 コンビニエンスストア納付 | | | | | |
| | | | 05 クレジットカード制 | | | | | |
| | | | 06 QRコード(バーコード)決済 | | | | | |
| | | イ 委託状況 | 01 直営 | (10) | ● | ● | ● | |
| | | | 02 団体内部委託 | | | | | |
| | | | 03 他団体委託 | | | | | |
| | | | 04 その他委託 | | | | | ● |
| | (6) 現行使用料 施行年月日 | S. 昭和 | (11) | H27. 7. 1 | H24. 4. 1 | H26. 4. 1 | H30. 4. 16 | |
| | | H. 平成 | | | | | | |
| R. 令和 | | | | | | | | |
| (7) 前回使用料 改定年月日 | S. 昭和 | (12) | H15. 4. 1 | | H24. 4. 1 | H27. 4. 16 | | |
| | H. 平成 | | | | | | | |
| | R. 令和 | | | | | | | |
| (8) 現行使用料 | ア 一般家庭用 20m ³ /月(円) | 税 込 み | (13) | 3,520 | 2,550 | 4,400 | 3,025 | |
| | イ 業務用 100m ³ /月(円) | | (14) | 18,480 | 0 | 22,000 | 26,730 | |
| | ウ 業務用 500m ³ /月(円) | | (15) | 93,280 | 0 | 110,000 | 207,130 | |
| | エ 業務用 1,000m ³ /月(円) | | (16) | 186,780 | 0 | 220,000 | 443,630 | |
| | オ 業務用 5,000m ³ /月(円) | | (17) | 934,780 | 0 | 1,100,000 | 2,335,630 | |
| | カ 業務用 10,000m ³ /月(円) | | (18) | 1,869,780 | 0 | 2,200,000 | 4,700,630 | |
| | (9) 規模別水量 | | ア 20m ³ /月以下 | (19) | 54,636 | 37,520 | 8,639 | 11,043 |
| | | | イ 21m ³ /月～100m ³ /月 | (20) | 117,929 | 17,879 | 13,084 | 11,891 |
| | | | ウ 101m ³ /月～200m ³ /月 | (21) | 3,738 | 0 | 2,145 | 0 |
| | | | エ 201m ³ /月～500m ³ /月 | (22) | 0 | 0 | 0 | 0 |
| | | | オ 501m ³ /月～1,000m ³ /月 | (23) | 0 | 0 | 0 | 0 |
| | | | カ 1,001m ³ /月～5,000m ³ /月 | (24) | 0 | 0 | 0 | 0 |
| | | | キ 5,001m ³ /月～10,000m ³ /月 | (25) | 0 | 0 | 0 | 0 |
| | | | ク 10,001m ³ /月以上 | (26) | 0 | 0 | 0 | 0 |
| | | (27) | | | | | | |
| | | (28) | | | | | | |
| | (29) | | | | | | | |
| | (30) | | | | | | | |
| | (31) | | | | | | | |

令和元年度 公営企業（法非適用） 下水道事業
33表 経営分析に関する調（二）

（単位：千円）

| 項 目 | | 行 | 列 番 号 | 合計 (公共) | 合計 (特環) | 合計 (農集) | 合計 (漁集) | 合計 (特排) | 合計 (個排) | 市町村 合計 | |
|----------------------------------|-------------------------------------|--|--|------------|-------------|------------|------------|------------|------------|------------|-------------|
| 1. 下 水 道 使 用 料 | (1) 当該なし | 0 | 1 | | | | | | | | |
| | | ア 段階区分 | | (1) | | | | | | | |
| | | | 維持管理費、資本費の全部 | | | | | | | | |
| | | | 維持管理費の全部 | | | | | | | | |
| | | | 資本費の一部 | | | | | | | | |
| | 維持管理費の全部 | | | | | | | | | | |
| | 維持管理費の一部 | | | | | | | | | | |
| | イ 算入率 | | (2) | | | | | | | | |
| | (2) 使用料体系 | 01 水道料金比例制 | | (3) | | | | | | | |
| | | 02 従量制 | | | | | | | | | |
| | | 03 累進制 | | | | | | | | | |
| | | 04 定額制 | | | | | | | | | |
| | | 05 水質使用料制 | | | | | | | | | |
| | | 06 その他 | | | | | | | | | |
| | (3) 累進制 | ア 水量ランク数 | | (4) | 176 | 16 | 0 | 0 | 16 | 0 | 208 |
| | | イ 最低ランク水量の1m ³ 超過使用料(円/m ³) | | | (5) | | | | | | |
| | | ウ 最高ランク水量の1m ³ 超過使用料(円/m ³) | | | (6) | | | | | | |
| | | エ 累進度 | | | (7) | | | | | | |
| | (4) 徴取時期 | 01 毎月 | | (8) | | | | | | | |
| | | 02 隔月 | | | | | | | | | |
| | | 03 その他 | | | | | | | | | |
| | (5) 徴取方法 | ア 納付方法 | 01 集金制 | (9) | | | | | | | |
| | | | 02 納付制 | | | | | | | | |
| | | | 03 口座振替制 | | | | | | | | |
| | | | 04 コンビエンスストア納付制 | | | | | | | | |
| | | | 05 クレジットカード納付制 | | | | | | | | |
| | | | 06 QRコード(バーコード)制 | | | | | | | | |
| | | イ 委託状況 | 01 直営 | (10) | | | | | | | |
| | | | 02 団体内部委託 | | | | | | | | |
| | | | 03 他団体委託 | | | | | | | | |
| | | | 04 その他委託 | | | | | | | | |
| (6) 現行使用料 施行年月日 | S. 昭和 | (11) | | | | | | | | | |
| | H. 平成 | | | | | | | | | | |
| | R. 令和 | | | | | | | | | | |
| (7) 前回使用料 改定年月日 | S. 昭和 | (12) | | | | | | | | | |
| | H. 平成 | | | | | | | | | | |
| | R. 令和 | | | | | | | | | | |
| (8) 現行使用料 | ア 一般家庭用 20m ³ /月(円) | 税 込 み | (13) | 35,565 | 7,986 | 3,520 | 3,850 | 16,842 | 2,500 | 70,263 | |
| | イ 業務用 100m ³ /月(円) | | (14) | 322,269 | 41,448 | 18,480 | 23,100 | 84,791 | 6,500 | 496,588 | |
| | ウ 業務用 500m ³ /月(円) | | (15) | 2,460,889 | 248,248 | 93,280 | 115,500 | 581,991 | 0 | 3,499,908 | |
| | エ 業務用 1,000m ³ /月(円) | | (16) | 5,741,089 | 534,248 | 186,780 | 231,000 | 1,276,091 | 0 | 7,969,208 | |
| | オ 業務用 5,000m ³ /月(円) | | (17) | 36,259,489 | 2,976,248 | 934,780 | 1,155,000 | 7,189,691 | 0 | 48,515,208 | |
| | カ 業務用 10,000m ³ /月(円) | | (18) | 74,272,739 | 6,028,748 | 1,869,780 | 2,310,000 | 14,581,691 | 0 | 99,062,958 | |
| | (9) 規模別水量 | | ア 20m ³ /月以下 | (19) | 153,688,831 | 266,273 | 54,636 | 9,704 | 150,581 | 17,081 | 154,187,106 |
| | | | イ 21m ³ /月～ 100m ³ /月 | (20) | 146,953,584 | 415,765 | 117,929 | 20,085 | 131,468 | 300 | 147,639,131 |
| | | | ウ 101m ³ /月～ 200m ³ /月 | (21) | 6,762,855 | 35,497 | 3,738 | 562 | 2,355 | 0 | 6,805,007 |
| | | | エ 201m ³ /月～ 500m ³ /月 | (22) | 10,011,742 | 44,691 | 0 | 0 | 12,177 | 0 | 10,068,610 |
| | | | オ 501m ³ /月～ 1,000m ³ /月 | (23) | 7,933,352 | 31,591 | 0 | 0 | 0 | 0 | 7,964,943 |
| | | | カ 1,001m ³ /月～ 5,000m ³ /月 | (24) | 20,538,877 | 25,926 | 0 | 0 | 0 | 0 | 20,564,803 |
| | | | キ 5,001m ³ /月～ 10,000m ³ /月 | (25) | 4,705,617 | 0 | 0 | 0 | 0 | 0 | 4,705,617 |
| | | | ク 10,001m ³ /月以上 | (26) | 6,547,305 | 0 | 0 | 0 | 0 | 0 | 6,547,305 |
| | | | | (27) | | | | | | | |
| | | | | (28) | | | | | | | |
| | | | (29) | | | | | | | | |
| | | | (30) | | | | | | | | |
| | (31) | | | | | | | | | | |

令和元年度 公営企業（法非適用） 下水道事業
33表 経営分析に関する調（二）

(単位：千円)

| 項 目 | | | 行 | 列 番 号 | 八王子市 (公共) | 八王子市 (特排) | 八王子市 計 | 立川市 | 武蔵野市 | 三鷹市 | | |
|----------------------|---|-------------------------------------|-------------------|-------------|--------------|--------------|-----------|-------|--------|-----------|---------|------|
| (10) 実改質使用料定 | ア 実質使用料改定率 | (ア) 一般家庭用 20m ³ /月(%) | (注) 単位 0.1% | (32) | 0.0 | 0.0 | | 0.0 | 0.0 | 0.0 | | |
| | | (イ) 平均 (%) | | (33) | 0.0 | 0.0 | | 0.0 | 0.0 | 0.0 | | |
| | イ 使用料算定期間(年) | (34) | | 0 | 0 | | 0 | 0 | 0 | | | |
| (11) 消費税及び地方消費税の転嫁状況 | 01 全部転嫁 | | | (35) | ● | ● | | ● | ● | ● | | |
| | 02 一部転嫁 | | | | | | | | | | | |
| | 03 未転嫁 | | | | | | | | | | | |
| 2. 流域下水道管理運営費負担金 | (1) 負担金対象経費 | 該 当 な し | | (36) | ● | | | ● | ● | ● | | |
| | | ア 段階区分 | | | | | | | | | | |
| | | 維持管理費、資本費の全部 | | | | | | | | | | |
| | | 維持管理費の全部 | | | | | | | | | | |
| | | 維持管理費の一部 | | | | | | | | | | |
| | イ 算 入 率 | | | (37) | 0.0 | 0.0 | | 0.0 | 0.0 | 0.0 | | |
| | (2) 負担体系 | 01 実排水従量制 | | | (38) | | | | | | | |
| | | 02 計画排水従量制 | | | | | | | | | | |
| | | 03 その他 | | | | | | | | | | |
| | (3) 現行負担金実施年月日 | S. 昭和 | | | (39) | | | | | | | |
| H. 平成 | | | | | | | | | | | | |
| R. 令和 | | | | | | | | | | | | |
| (4) 負担金改定 | ア 負担金率(%) | イ 算定期間(年) | | (40) | 0.0 | 0.0 | 0.0 | 0.0 | 0.0 | 0.0 | | |
| | | | | (41) | 0 | 0 | 0 | 0 | 0 | 0 | | |
| (5) 当年度収入額(千円) | | | | (42) | 0 | 0 | 0 | 0 | 0 | 0 | | |
| | | | | (43) | S47.7.10 | H16.3.26 | | | | S40.11.29 | | |
| 3. 工事者負担金 | (1) 受益者負担金 | ア 負担金制度採用年月日 | | (44) | | | | | | | | |
| | | | | | イ 負担率 | (ア) 省令・条例(%) | 25.0 | 10.0 | | 0.0 | 0.0 | 25.0 |
| | | | | | | (イ) 実質(%) | 0.6 | 0.8 | | 0.0 | 0.0 | 0.6 |
| | ウ 年賦期間(年) | (46) | 5 | 0 | | 0 | 0 | 5 | | | | |
| | エ m ² 当たり単価(円/m ²) | (47) | 440 | 0 | | 0 | 0 | 88 | | | | |
| | オ 戸当たり単価(円/戸) | (48) | 0 | 102,000 | | 0 | 0 | 0 | | | | |
| | カ 現行単価施行年月日 | S. 昭和 | | | (49) | H30.4.2 | H16.4.1 | | | | S41.3.1 | |
| | | H. 平成 | | | | | | | | | | |
| | | R. 令和 | | | | | | | | | | |
| | キ 当年度徴収額(千円) | | | | (50) | 5,078 | 102 | 5,180 | 0 | 0 | 512 | |
| (2) 流域下水道建設費負担金 | ア 負担率(%) | | (51) | | 0.0 | 0.0 | | 0.0 | 0.0 | 0.0 | | |
| | イ 当年度収入額(千円) | | (52) | 0 | 0 | 0 | 0 | 0 | 0 | | | |
| (3) その他の負担金(千円) | | | | (53) | 0 | 0 | 0 | 8,089 | 30,499 | 0 | | |
| (4) 工事者負担金(千円) | | | | (54) | 5,078 | 102 | 5,180 | 8,089 | 30,499 | 512 | | |
| | | | | (55) | | | | | | | | |
| | | | | (56) | | | | | | | | |
| | | | | (57) | | | | | | | | |
| | | | | (58) | | | | | | | | |
| | | | | (59) | | | | | | | | |
| | | | | (60) | | | | | | | | |
| | | | | (1) | | | | | | | | |
| | | | | (2) | | | | | | | | |
| | | | | (3) | | | | | | | | |
| | | | | (4) | | | | | | | | |
| 4. 建設中債の金(千円) | | | | (5) | 0 | 0 | 0 | 0 | 0 | 0 | | |
| | | | | | | | | | | | | |

令和元年度 公営企業（法非適用） 下水道事業
33表 経営分析に関する調（二）

（単位：千円）

| 項 目 | | | 行 | 列 番 号 | 青梅市 (公共) | 青梅市 (特排) | 青梅市 計 | 府中市 | 昭島市 | 調布市 | |
|------------------------------|---|-------------------------------------|-------------------|--------------|-------------|-------------|----------|---------|---------|----------|-----|
| (10) 実改質 使用料 使用料定 | ア 実質使用料 改定率 | (ア) 一般家庭用 20m ³ /月(%) | (注) 単位 0.1% | (32) | 0.0 | 0.0 | | 0.0 | 0.0 | 0.0 | |
| | | (イ) 平均 (%) | | (33) | 0.0 | 0.0 | | 0.0 | 0.0 | 0.0 | |
| | イ 使用料算定期間(年) | (34) | | 0 | 0 | | 0 | 0 | 0 | | |
| (11) 消費税及び 地方消費税 の転嫁状況 | 01 全部転嫁 | | | (35) | ● | ● | | ● | ● | ● | |
| | 02 一部転嫁 | | | | | | | | | | |
| | 03 未転嫁 | | | | | | | | | | |
| 2. 流域下水道 管理運営費負担金 | (1) 負担金対象 経費 | 該当なし | | (36) | ● | | | ● | ● | ● | |
| | | 維持管理費, 資本費の全部 | | | | | | | | | |
| | | 維持管理費の一部 | | | | | | | | | |
| | | 維持管理費の全部 | | | | | | | | | |
| | | 維持管理費の一部 | | | | | | | | | |
| | イ 算入率 | | (37) | 0.0 | 0.0 | | 0.0 | 0.0 | 0.0 | | |
| | (2) 負担金 系 | 01 実排水従量制 | | | (38) | | | | | | |
| | | 02 計画排水従量制 | | | | | | | | | |
| | | 03 その他 | | | | | | | | | |
| | (3) 現行負担金 施行年月日 | S. 昭和 | | | (39) | | | | | | |
| | | H. 平成 | | | | | | | | | |
| | | R. 令和 | | | | | | | | | |
| | (4) 負担金 改定 | ア 負担金率(%) | | | (40) | 0.0 | 0.0 | 0.0 | 0.0 | 0.0 | |
| | | イ 算定期間(年) | | | (41) | 0 | 0 | 0 | 0 | 0 | |
| | (5) 当年度収入額(千円) | | | | (42) | 0 | 0 | 0 | 0 | 0 | |
| | | | (43) | | S48.4.2 | H27.4.1 | | S44.3.3 | S49.4.1 | S48.2.10 | |
| 3. 工事負担 金 | (1) 受益者 負担金 | ア 負担金制度 採用年月日 | | (44) | 0.0 | 0.0 | | 0.0 | 20.0 | 25.0 | |
| | | イ 負担率 | | (イ) 省令・条例(%) | (45) | 5.0 | 3.9 | | 0.2 | 0.2 | 0.0 |
| | | (イ) 実質(%) | | (46) | 3 | 0 | | 5 | 0 | 5 | |
| | ウ 年賦期間(年) | | (47) | 165 | 0 | | 84 | 109 | 0 | | |
| | エ m ² 当たり単価 (円/m ²) | | (48) | 0 | 102,000 | | 0 | 0 | 0 | | |
| | オ 戸当たり単価 (円/戸) | | (49) | S53.4.1 | H27.4.1 | | S47.3.29 | S49.4.1 | | | |
| | カ 現行単価 施行年月日 | S. 昭和 | | (50) | 5,528 | 1,428 | 6,956 | 405 | 338 | 0 | |
| | | H. 平成 | | (51) | 0.0 | 0.0 | | 0.0 | 0.0 | 0.0 | |
| | | R. 令和 | | (52) | 0 | 0 | 0 | 0 | 0 | 0 | |
| | キ 当年度徴収額(千円) | | (53) | 0 | 0 | 0 | 0 | 0 | 0 | | |
| | (2) 流域下水道 建設費負担金 | ア 負担率(%) | | | (54) | 5,528 | 1,428 | 6,956 | 405 | 338 | 0 |
| | イ 当年度収入額(千円) | | (55) | | | | | | | | |
| | (3) その他の負担金 当年度徴収額 | | (56) | | | | | | | | |
| | (4) 工事負担金 当年度徴収額計 | | (57) | | | | | | | | |
| | | | (58) | | | | | | | | |
| | | (59) | | | | | | | | | |
| | | (60) | | | | | | | | | |
| | | (1) | | | | | | | | | |
| | | (2) | | | | | | | | | |
| | | (3) | | | | | | | | | |
| | | (4) | | | | | | | | | |
| 4. 建設中 地債償還 の金(千円) | | (5) | | 0 | 0 | 0 | 0 | 0 | 0 | | |

令和元年度 公営企業（法非適用） 下水道事業
33表 経営分析に関する調（二）

(単位：千円)

| 項 目 | | | 行 | 列 番 号 | 町田市 | 小金井市 | 日野市 | 東村山市 | 国分寺市 | 国立市 | |
|------------------------------|---|-------------------------------------|-------------------|-------------|-----------|-----------|---------|----------|----------|-----------|-----------|
| (10) 実改質 使用料定 料定 | ア 実質使用料 改 定 率 | (ア) 一般家庭用 20m ³ /月(%) | (注) 単位 0.1% | (32) | 0.0 | 0.0 | 0.0 | 0.0 | 0.0 | 0.0 | |
| | | (イ) 平均 (%) | | (33) | 0.0 | 0.0 | 0.0 | 0.0 | 0.0 | 0.0 | |
| | イ 使用料算定期間(年) | (34) | | 0 | 0 | 0 | 0 | 0 | 0 | 0 | |
| (11) 消費税及び 地方消費税 の転嫁状況 | 01 全部転嫁 | | | (35) | ● | ● | ● | ● | ● | ● | |
| | 02 一部転嫁 | | | | | | | | | | |
| | 03 未転嫁 | | | | | | | | | | |
| 2. 流域下水道 管理運営費負担金 | (1) 負担金対象 経費 | 該 当 な し | | (36) | ● | ● | ● | ● | ● | ● | |
| | | 維持管理費, 資本費の全部 | | | | | | | | | |
| | | 維持管理費の一部 | | | | | | | | | |
| | | 維持管理費の一部 | | | | | | | | | |
| | イ 算 入 率 | | (37) | 0.0 | 0.0 | 0.0 | 0.0 | 0.0 | 0.0 | | |
| | (2) 負担 金系 | 01 実排水従量制 | | | (38) | | | | | | |
| | | 02 計画排水従量制 | | | | | | | | | |
| | | 03 その他 | | | | | | | | | |
| | (3) 現 行 負 担 金 施 行 年 月 日 | S. 昭 和 | | | (39) | | | | | | |
| | | H. 平 成 | | | | | | | | | |
| R. 令 和 | | | | | | | | | | | |
| (4) 負 担 金 改 定 | ア 負担金率(%) | | | (40) | 0.0 | 0.0 | 0.0 | 0.0 | 0.0 | 0.0 | |
| | イ 算定期間(年) | | | (41) | 0 | 0 | 0 | 0 | 0 | 0 | |
| (5) 当 年 度 取 入 額 (千 円) | | | | (42) | 0 | 0 | 0 | 0 | 0 | 0 | |
| 3. 工 事 負 担 金 | (1) 受 益 者 負 担 金 | S. 昭 和 | | (43) | S50.12.13 | S44.4.30 | | S54.2.20 | S48.4.1 | S45.11.17 | |
| | | H. 平 成 | | | | | | | | | |
| | | R. 令 和 | | | | | | | | | |
| | イ 負 担 率 | (ア) 省令・条例(%) | | (44) | 6.8 | 25.0 | 0.0 | 0.0 | 25.0 | 25.0 | |
| | | (イ) 実 質(%) | | (45) | 6.7 | 0.0 | 0.0 | 1.9 | 3.6 | 5.0 | |
| | ウ 年 賦 期 間 (年) | | (46) | 5 | 5 | 0 | 5 | 5 | 5 | | |
| | エ m ² 当 たり 単 価 (円/m ²) | | (47) | 260 | 155 | 0 | 450 | 388 | 320 | | |
| | オ 戸 当 たり 単 価 (円/戸) | | (48) | 0 | 0 | 0 | 0 | 0 | 0 | | |
| | カ 現 行 単 価 施 行 年 月 日 | S. 昭 和 | | | (49) | S50.12.13 | S44.9.1 | | S63.12.7 | S63.7.15 | S63.12.23 |
| | | H. 平 成 | | | | | | | | | |
| R. 令 和 | | | | | | | | | | | |
| キ 当 年 度 徴 収 額 (千 円) | | | (50) | 19,752 | 0 | 0 | 7,263 | 1,889 | 882 | | |
| (2) 流域下水道 建設費負担金 | ア 負担率(%) | | | (51) | 0.0 | 0.0 | 0.0 | 0.0 | 0.0 | 0.0 | |
| | イ 当年度収入額(千円) | | | (52) | 0 | 0 | 0 | 0 | 0 | 0 | |
| (3) そ の 他 の 負 担 金 (千 円) | | | (53) | 0 | 0 | 0 | 0 | 0 | 0 | | |
| (4) 工 事 負 担 金 (千 円) | | | (54) | 19,752 | 0 | 0 | 7,263 | 1,889 | 882 | | |
| | | | | (55) | | | | | | | |
| | | | | (56) | | | | | | | |
| | | | | (57) | | | | | | | |
| | | | | (58) | | | | | | | |
| | | | | (59) | | | | | | | |
| | | | | (60) | | | | | | | |
| | | | 0 2 | (1) | | | | | | | |
| | | | | (2) | | | | | | | |
| | | | | (3) | | | | | | | |
| | | | | (4) | | | | | | | |
| 4. 建 設 中 債 施 設 の 金 (千 円) | | | | (5) | 0 | 0 | 0 | 0 | 0 | 0 | |

令和元年度 公営企業（法非適用） 下水道事業
33表 経営分析に関する調（二）

（単位：千円）

| 項 目 | | | 行 | 列 番 号 | 狛江市 | 東大和市 | 東久留米市 | 武蔵村山市 | 羽村市 | あきる野市 | | |
|----------------------------------|---|-------------------------------------|-------------------|-------------|--------------|---------|---------|---------|---------|-------|-----|-----|
| (10) 実改質 使用料定 料定 | ア 実質使用料 改 定 率 | (ア) 一般家庭用 20m ³ /月(%) | (注) 単位 0.1% | (32) | 0.0 | 0.0 | 0.0 | 0.0 | 0.0 | 0.0 | | |
| | | (イ) 平均 (%) | | (33) | 0.0 | 0.0 | 0.0 | 0.0 | 0.0 | 0.0 | | |
| | イ 使用料算定期間(年) | (34) | | 0 | 0 | 0 | 0 | 0 | 0 | 0 | | |
| (11) 消費税及び 地方消費税 の転嫁状況 | 01 全部転嫁 | | | (35) | ● | ● | ● | ● | ● | ● | | |
| | 02 一部転嫁 | | | | | | | | | | | |
| | 03 未転嫁 | | | | | | | | | | | |
| 2. 流域下水道 管理運営費負担金 | (1) 負担金対象 経費 | 該当なし | | (36) | ● | ● | ● | ● | ● | ● | | |
| | | 維持管理費, 資本費の全部 | | | | | | | | | | |
| | | 維持管理費の一部 | | | | | | | | | | |
| | | 維持管理費の全部 | | | | | | | | | | |
| | | 維持管理費の一部 | | | | | | | | | | |
| | イ 算入率 | | (37) | 0.0 | 0.0 | 0.0 | 0.0 | 0.0 | 0.0 | | | |
| | (2) 負担金 系 | 01 実排水従量制 | | | (38) | | | | | | | |
| | | 02 計画排水従量制 | | | | | | | | | | |
| | | 03 その他 | | | | | | | | | | |
| | (3) 現行負担金 施行年月日 | S. 昭和 | | | (39) | | | | | | | |
| | | H. 平成 | | | | | | | | | | |
| | | R. 令和 | | | | | | | | | | |
| | (4) 負担金 改 定 | ア 負担金率(%) | | | (40) | 0.0 | 0.0 | 0.0 | 0.0 | 0.0 | 0.0 | |
| | | イ 算定期間(年) | | | | (41) | 0 | 0 | 0 | 0 | 0 | 0 |
| | (5) 当年度収入額(千円) | | | | (42) | 0 | 0 | 0 | 0 | 0 | | |
| 3. 工 事 負 担 金 | (1) 受 益 者 負 担 金 | ア 負担金制度 採年月日 | | (43) | | S59.4.1 | | S53.4.1 | | | | |
| | | イ 負担率 | | | (ア) 省令・条例(%) | (44) | 0.0 | 16.2 | 0.0 | 20.0 | 0.0 | 0.0 |
| | | (イ) 実質(%) | | | (45) | 0.0 | 2.3 | 0.0 | 11.2 | 0.0 | 0.0 | |
| | ウ 年賦期間(年) | | (46) | 0 | 5 | 0 | 5 | 0 | 0 | | | |
| | エ m ² 当たり単価 (円/m ²) | | (47) | 0 | 300 | 0 | 355 | 0 | 0 | | | |
| | オ 戸当たり単価 (円/戸) | | (48) | 0 | 0 | 0 | 0 | 0 | 0 | | | |
| | カ 現行単価 施行年月日 | S. 昭和 | | | (49) | | S59.4.1 | | S57.4.1 | | | |
| | | H. 平成 | | | | | | | | | | |
| | | R. 令和 | | | | | | | | | | |
| | キ 当年度徴収額(千円) | | (50) | 0 | 1,067 | 0 | 2,955 | 0 | 0 | | | |
| | (2) 流域下水道 建設費負担金 | ア 負担率(%) | | | (51) | 0.0 | 0.0 | 0.0 | 0.0 | 0.0 | 0.0 | |
| | | イ 当年度収入額(千円) | | | | (52) | 0 | 0 | 0 | 0 | 0 | 0 |
| | (3) その他の負担金 当年度徴収額 | | (53) | 1,430 | 42 | 0 | 0 | 0 | 0 | | | |
| | (4) 工事負担金 当年度徴収額計 | | (54) | 1,430 | 1,109 | 0 | 2,955 | 0 | 0 | | | |
| | | | (55) | | | | | | | | | |
| | | (56) | | | | | | | | | | |
| | | (57) | | | | | | | | | | |
| | | (58) | | | | | | | | | | |
| | | (59) | | | | | | | | | | |
| | | (60) | | | | | | | | | | |
| | | (1) | | | | | | | | | | |
| | | (2) | | | | | | | | | | |
| | | (3) | | | | | | | | | | |
| | | (4) | | | | | | | | | | |
| 4. 建設中 地 方 債 施 設 選 金の (千円) | | (5) | 0 | 0 | 0 | 0 | 0 | 0 | | | | |

令和元年度 公営企業（法非適用） 下水道事業
33表 経営分析に関する調（二）

（単位：千円）

| 項 目 | | | 行 | 列 番 号 | 瑞穂町 | 日の出町 | 檜原村 (特環) | 奥多摩町 (特環) | 奥多摩町 (特排) | 奥多摩町 計 | |
|------------------------------|--|-------------------------------------|-------------------|-------------|------|------------|-------------|--------------|--------------|-----------|-----|
| (10) 実改質 使用料定 料定 | ア 実質使用料 改 定 率 | (ア) 一般家庭用 20m ³ /月(%) | (注) 単位 0.1% | (32) | 0.0 | 0.0 | 0.0 | 0.0 | 0.0 | | |
| | | (イ) 平均 (%) | | (33) | 0.0 | 0.0 | 0.0 | 0.0 | 0.0 | | |
| | イ 使用料算定期間(年) | (34) | | 0 | 0 | 0 | 0 | 0 | 0 | | |
| (11) 消費税及び 地方消費税 の転嫁状況 | 01 全部転嫁 | | | (35) | ● | ● | ● | ● | ● | | |
| | 02 一部転嫁 | | | | | | | | | | |
| | 03 未転嫁 | | | | | | | | | | |
| 2. 流域下水道 管理運営費負担金 | (1) 負担金対象 経費 | 該 当 な し | | (36) | ● | ● | ● | ● | | | |
| | | 維持管理費, 資本費の全部 | | | | | | | | | |
| | | 維持管理費の一部 | | | | | | | | | |
| | | 維持管理費の全部 | | | | | | | | | |
| | | 維持管理費の一部 | | | | | | | | | |
| | イ 算 入 率 | | (37) | 0.0 | 0.0 | 0.0 | 0.0 | 0.0 | | | |
| | (2) 負担金 系 | 01 実排水従量制 | | | (38) | | | | | | |
| | | 02 計画排水従量制 | | | | | | | | | |
| | | 03 その他 | | | | | | | | | |
| | (3) 現 行 負 担 金 施 行 年 月 日 | S. 昭 和 | | | (39) | | | | | | |
| | | H. 平 成 | | | | | | | | | |
| | | R. 令 和 | | | | | | | | | |
| | (4) 負 担 金 改 定 | ア 負担金率(%) | | | (40) | 0.0 | 0.0 | 0.0 | 0.0 | 0.0 | 0.0 |
| | | イ 算定期間(年) | | | | (41) | 0 | 0 | 0 | 0 | 0 |
| | (5) 当年度収入額(千円) | | | | (42) | 0 | 0 | 0 | 0 | 0 | 0 |
| | | | (43) | | | S53. 10. 2 | | H18. 4. 1 | | | |
| 3. 工 事 負 担 金 | (1) 受 益 者 負 担 金 | ア 負担金制度 採 用 年 月 日 | | (44) | | | | | | | |
| | | (ア) 省令・条例(%) | | | 20.0 | 0.0 | 0.0 | 0.0 | 0.0 | 0.0 | |
| | | (イ) 実 質(%) | | | 0.5 | 0.0 | 0.0 | 0.0 | 0.0 | 0.0 | |
| | ウ 年 賦 期 間 (年) | | (46) | 5 | 0 | 1 | 0 | 0 | | | |
| | エ m ² 当 たり 単 価 (円/m ²) | | (47) | 509 | 0 | 0 | 0 | 0 | | | |
| | オ 戸 当 たり 単 価 (円/戸) | | (48) | 0 | 0 | 50,000 | 0 | 0 | | | |
| | カ 現 行 単 価 施 行 年 月 日 | S. 昭 和 | | | (49) | H22. 6. 1 | | H18. 4. 1 | | | |
| | | H. 平 成 | | | | | | | | | |
| | | R. 令 和 | | | | | | | | | |
| | キ 当年度徴収額(千円) | | | | (50) | 968 | 0 | 900 | 0 | 0 | 0 |
| | | | | | | (51) | 0.0 | 0.0 | 0.0 | 0.0 | 0.0 |
| | (2) 流域下水道 建設費負担金 | | ア 負担率(%) | | (52) | 0 | 0 | 0 | 0 | 0 | 0 |
| | | | イ 当年度収入額(千円) | | | (53) | 0 | 0 | 0 | 0 | 0 |
| | (3) その他の負担金 当 年 度 徴 収 額 | | | | (54) | 968 | 0 | 900 | 0 | 0 | 0 |
| | (4) 工 事 負 担 金 当 年 度 徴 収 額 計 | | | | | (55) | | | | | |
| | | | | (56) | | | | | | | |
| | | | | (57) | | | | | | | |
| | | | | (58) | | | | | | | |
| | | | | (59) | | | | | | | |
| | | | 0 2 | (60) | | | | | | | |
| | | | | (1) | | | | | | | |
| | | | | (2) | | | | | | | |
| | | | | (3) | | | | | | | |
| | | | | (4) | | | | | | | |
| | | | | (5) | 0 | 0 | 0 | 0 | 0 | | |
| 4. 建 設 中 債 施 設 選 の 金 (千円) | | | | (5) | 0 | 0 | 0 | 0 | 0 | | |

令和元年度 公営企業（法非適用） 下水道事業
33表 経営分析に関する調（二）

（単位：千円）

| 項 目 | | | 行 | 列 番 号 | 利島村 (個排) | 新島村 (特環) | 新島村 (漁集) | 新島村 計 | |
|------------------------------|---|--------------------------------------|-------------------|-------------|-------------|-------------|-------------|----------|--|
| (10) 実改質使用料定 | ア 実質使用料 改 定 率 | (ア) 一般家庭用 2.0m ³ /月(%) | (注) 単位 0.1% | (32) | 0.0 | 0.0 | 0.0 | | |
| | | (イ) 平均 (%) | | (33) | 0.0 | 0.0 | 0.0 | | |
| | イ 使用料算定期間(年) | (34) | | 0 | 0 | 0 | | | |
| (11) 消費税及び 地方消費税 の転嫁状況 | 01 全部転嫁 | | | (35) | | ● | ● | | |
| | 02 一部転嫁 | | | | | | | | |
| | 03 未転嫁 | | | | ● | | | | |
| 2. 流域下水道管理運営費負担金 | (1) 該 当 な し | ア 段階区分 維持管理費、資本費の全部 | | (36) | | ● | ● | | |
| | | 維持管理費の全部 | | | | | | | |
| | | 資本費の一部 | | | | | | | |
| | | 維持管理費の一部 | | | | | | | |
| | イ 算 入 率 | (37) | 0.0 | 0.0 | 0.0 | | | | |
| | (2) 金 系 | 01 実排水従量制 | | | (38) | | | | |
| | | 02 計画排水従量制 | | | | | | | |
| | | 03 その他 | | | | | | | |
| | (3) 現 行 負 担 金 日 | S. 昭 和 | | | (39) | | | | |
| | | H. 平 成 | | | | | | | |
| R. 令 和 | | | | | | | | | |
| (4) 負 担 金 改 定 | ア 負 担 金 (%) | (40) | 0.0 | 0.0 | 0.0 | 0.0 | | | |
| | イ 算 定 期 間 (年) | (41) | 0 | 0 | 0 | 0 | | | |
| (5) 当 年 度 収 入 額 (千 円) | | | (42) | 0 | 0 | 0 | 0 | | |
| 3. 工 事 者 負 担 金 | (1) 受 益 者 負 担 金 | S. 昭 和 | | (43) | H8. 10. 15 | | | | |
| | | H. 平 成 | | | | | | | |
| | | R. 令 和 | | | | | | | |
| | イ 負 担 率 | (ア) 省令・条例(%) | (44) | 0.0 | 0.0 | 0.0 | | | |
| | | (イ) 実 質 (%) | (45) | 0.0 | 0.0 | 0.0 | | | |
| | ウ 年 賦 期 間 (年) | (46) | 0 | 0 | 0 | | | | |
| | エ m ² 当 たり 単 価 (円/m ²) | (47) | 176 | 0 | 0 | | | | |
| | オ 戸 当 たり 単 価 (円/戸) | (48) | 78,300 | 0 | 0 | | | | |
| | カ 現 行 単 価 日 | S. 昭 和 | | (49) | H8. 10. 15 | | | | |
| | | H. 平 成 | | | | | | | |
| R. 令 和 | | | | | | | | | |
| キ 当 年 度 徴 収 額 (千 円) | (50) | 0 | 0 | 0 | 0 | | | | |
| (2) 流 域 下 水 道 建 設 費 負 担 金 | ア 負 担 率 (%) | (51) | 0.0 | 0.0 | 0.0 | | | | |
| | イ 当 年 度 収 入 額 (千 円) | (52) | 0 | 0 | 0 | 0 | | | |
| (3) そ の 他 の 負 担 金 (千 円) | (53) | 0 | 0 | 0 | 0 | | | | |
| (4) 工 事 者 負 担 金 (千 円) | (54) | 0 | 0 | 0 | 0 | | | | |
| | | (55) | | | | | | | |
| | | (56) | | | | | | | |
| | | (57) | | | | | | | |
| | | (58) | | | | | | | |
| | | (59) | | | | | | | |
| | | (60) | | | | | | | |
| | | 0 2 | (1) | | | | | | |
| | | | (2) | | | | | | |
| | | | (3) | | | | | | |
| | | | (4) | | | | | | |
| 4. 建 設 中 施 設 の 金 (千 円) | | (5) | 0 | 0 | 0 | 0 | | | |

令和元年度 公営企業（法非適用） 下水道事業
33表 経営分析に関する調（二）

(単位：千円)

| 項 目 | | | 行 | 列 番 号 | 神津島村 (農集) | 八丈町 (特排) | 青ヶ島村 (特排) | 小笠原村 (特排) | |
|--|--|--------------------------------------|-------------------|-------------|--------------|-------------|--------------|--------------|--|
| (10) 実改質使用料定 | ア 実質使用料 改 定 率 | (ア) 一般家庭用 2.0m ³ /月(%) | (注) 単位 0.1% | (32) | 0.0 | 0.0 | 0.0 | 0.0 | |
| | | (イ) 平均 (%) | | (33) | 0.0 | 0.0 | 0.0 | 0.0 | |
| | イ 使用料算定期間(年) | (34) | | 0 | 0 | 0 | 0 | | |
| (11) 消費税及び 地方消費税 の転嫁状況 | 01 全部転嫁 | | | (35) | ● | ● | ● | ● | |
| | 02 一部転嫁 | | | | | | | | |
| | 03 未転嫁 | | | | | | | | |
| 2. 流域下水道 管理運営費負担金 | (1) 負担金対象 経費 | 該 当 な し | | (36) | ● | | | | |
| | | 維持管理費、資本費の全部 | | | | | | | |
| | | 維持管理費の全部 | | | | | | | |
| | | 維持管理費の一部 | | | | | | | |
| | イ 算 入 率 | | (37) | 0.0 | 0.0 | 0.0 | 0.0 | | |
| | (2) 負担 金系 | 01 実排水従量制 | | | (38) | | | | |
| | | 02 計画排水従量制 | | | | | | | |
| | | 03 その他 | | | | | | | |
| | (3) 現 行 負 担 金 施 行 年 月 日 | S. 昭 和 | | (39) | | | | | |
| | | H. 平 成 | | | | | | | |
| R. 令 和 | | | | | | | | | |
| (4) 負 担 金 改 定 | ア 負担金 改 定 率 (%) | (40) | 0.0 | 0.0 | 0.0 | 0.0 | | | |
| | イ 負担金 算 定 期 間 (年) | (41) | 0 | 0 | 0 | 0 | | | |
| (5) 当 年 度 収 入 額 (千 円) | | (42) | 0 | 0 | 0 | 0 | | | |
| 3. 工 事 者 負 担 金 | (1) 受 益 者 負 担 金 | S. 昭 和 | | (43) | | H24. 4. 1 | | | |
| | | H. 平 成 | | | | | | | |
| | | R. 令 和 | | | | | | | |
| | イ 負 担 率 | (ア) 省令・条例(%) | (44) | 0.0 | 0.0 | 0.0 | 0.0 | | |
| | | (イ) 実 質 (%) | (45) | 0.0 | 0.0 | 0.0 | 0.0 | | |
| | ウ 年 賦 期 間 (年) | | (46) | 0 | 0 | 0 | 0 | | |
| | エ m ² 当 た り 単 価 (円/m ²) | | (47) | 0 | 0 | 0 | 0 | | |
| | オ 戸 当 た り 単 価 (円/戸) | | (48) | 0 | 83,700 | 0 | 0 | | |
| | カ 現 行 単 価 施 行 年 月 日 | S. 昭 和 | | (49) | | H24. 4. 1 | | | |
| | | H. 平 成 | | | | | | | |
| | | R. 令 和 | | | | | | | |
| | キ 当 年 度 徴 収 額 (千 円) | | (50) | 0 | 1,379 | 0 | 0 | | |
| | (2) 流 域 下 水 道 建 設 費 負 担 金 | ア 負 担 率 (%) | (51) | 0.0 | 0.0 | 0.0 | 0.0 | | |
| イ 当 年 度 収 入 額 (千 円) | | (52) | 0 | 0 | 0 | 0 | | | |
| (3) そ の 他 の 負 担 金 (千 円) 当 年 度 徴 収 額 | | (53) | 0 | 0 | 0 | 0 | | | |
| (4) 工 事 者 負 担 金 (千 円) 当 年 度 徴 収 額 計 | | (54) | 0 | 1,379 | 0 | 0 | | | |
| | | (55) | | | | | | | |
| | | (56) | | | | | | | |
| | | (57) | | | | | | | |
| | | (58) | | | | | | | |
| | | (59) | | | | | | | |
| | | (60) | | | | | | | |
| | | | 0 | 2 | | | | | |
| | | | | | | | | | |
| | | | | | | | | | |
| | | | | | | | | | |
| 4. 建 設 中 施 設 の 金 (千 円) | | | (5) | 0 | 0 | 0 | 0 | | |

令和元年度 公営企業（法非適用） 下水道事業
33表 経営分析に関する調（二）

（単位：千円）

| 項 目 | | | 行 | 列 番 号 | 合計 (公共) | 合計 (特環) | 合計 (農集) | 合計 (漁集) | 合計 (特排) | 合計 (個排) | 市町村 合計 | |
|--------------------------|---|-------------------------------------|-------------------|-------------|------------|------------|------------|------------|------------|------------|-----------|--------|
| (10) 実改質使用料定 | ア 実質使用料 改 定 率 | (ア) 一般家庭用 20m ³ /月(%) | (注) 単位 0.1% | (32) | | | | | | | | |
| | | (イ) 平均 (%) | | (33) | | | | | | | | |
| | イ 使用料算定期間(年) | (34) | | | | | | | | | | |
| (11) 消費税及び地方消費税の転嫁状況 | 01 全部転嫁 | | | (35) | | | | | | | | |
| | 02 一部転嫁 | | | | | | | | | | | |
| | 03 未転嫁 | | | | | | | | | | | |
| 2. 流域下水道管理運営費負担金 | (1) 負担金対象経費 | 該 当 な し | | | (36) | | | | | | | |
| | | 維持管理費、資本費の全部 | | | | | | | | | | |
| | | 維持管理費の全部 | | | | | | | | | | |
| | | 維持管理費の一部 | | | | | | | | | | |
| | | 維持管理費の一部 | | | | | | | | | | |
| | イ 算 入 率 | | (37) | | | | | | | | | |
| | (2) 負担金系 | 01 実排水従量制 | | | (38) | | | | | | | |
| | | 02 計画排水従量制 | | | | | | | | | | |
| | | 03 その他 | | | | | | | | | | |
| | (3) 現行負担金 施行年月日 | S. 昭和 | | | (39) | | | | | | | |
| H. 平成 | | | | | | | | | | | | |
| R. 令和 | | | | | | | | | | | | |
| (4) 負担金 改 定 | ア 負担金率(%) | | | (40) | | | | | | | | |
| | イ 算定期間(年) | | | | (41) | | | | | | | |
| (5) 当年度収入額(千円) | | | 税込み | (42) | 0 | 0 | 0 | 0 | 0 | 0 | | |
| 3. 工事負担金 | (1) 受益者負担金 | S. 昭和 | | | (43) | | | | | | | |
| | | H. 平成 | | | | | | | | | | |
| | | R. 令和 | | | | | | | | | | |
| | イ 負担率 | (ア) 省令・条例(%) | | (44) | | | | | | | | |
| | | (イ) 実 質(%) | | | (45) | | | | | | | |
| | ウ 年賦期間(年) | | | (46) | | | | | | | | |
| | エ m ³ 当たり単価(円/m ³) | | | | (47) | | | | | | | |
| | オ 戸当たり単価(円/戸) | | | (48) | | | | | | | | |
| | カ 現行単価 施行年月日 | | | | S. 昭和 | (49) | | | | | | |
| | | | | | H. 平成 | | | | | | | |
| | | | R. 令和 | | | | | | | | | |
| | キ 当年度徴収額(千円) | | | | (50) | 46,637 | 900 | 0 | 0 | 2,909 | 0 | 50,446 |
| | (2) 流域下水道建設費負担金 | ア 負担率(%) | | (51) | | | | | | | | |
| | | イ 当年度収入額(千円) | | | (52) | 0 | 0 | 0 | 0 | 0 | 0 | 0 |
| | (3) その他の負担金(千円) 当年度徴収額 | | | | (53) | 40,060 | 0 | 0 | 0 | 0 | 0 | 40,060 |
| (4) 工事負担金(千円) 当年度徴収額計 | | | | (54) | 86,697 | 900 | 0 | 0 | 2,909 | 0 | 90,506 | |
| | | | | (55) | | | | | | | | |
| | | | | (56) | | | | | | | | |
| | | | | (57) | | | | | | | | |
| | | | | (58) | | | | | | | | |
| | | | | (59) | | | | | | | | |
| | | | | (60) | | | | | | | | |
| | | | 0 2 | (1) | | | | | | | | |
| | | | | (2) | | | | | | | | |
| | | | | (3) | | | | | | | | |
| | | | | (4) | | | | | | | | |
| 4. 建設中債の金(千円) | | | | (5) | 0 | 0 | 0 | 0 | 0 | 0 | 0 | |

令和元年度 公営企業（法非適用） 下水道事業
40表 繰入金に関する調

(単位：千円)

| 項 | | 目 | 行 | 列 番 号 | 八王子市 (公共) | 八王子市 (特排) | 八王子市 計 | 立川市 | 武蔵野市 | 三鷹市 | |
|----------------------------------|--------------------------------|--|-----------|-------------|--------------|--------------|-----------|-----------|-----------|---------|---------|
| 1. | (1) 営業収益 | ア 雨水処理負担金 (用地に係る元金償還金等以外のもの) (A) | 基準額 | 0 | (1) | 474,218 | 0 | 474,218 | 1,427,129 | 496,074 | 824,659 |
| | | | 実績入額 | 1 | (2) | 474,218 | 0 | 474,218 | 1,358,803 | 496,074 | 824,659 |
| | ア 他会計繰入金 (B) | 基準額 | (3) | 2,106,065 | 17,771 | 2,123,836 | 89,401 | 26,333 | 148,957 | | |
| | | 実績入額 | (4) | 3,430,864 | 60,919 | 3,491,783 | 127,630 | 80,515 | 168,267 | | |
| | (2) 営業勘定外繰入金 | (ア) 水質規制費 | 基準額 | (5) | 27,794 | 0 | 27,794 | 26,029 | 5,274 | 18,271 | |
| | | | 実績入額 | (6) | 27,794 | 0 | 27,794 | 26,029 | 5,274 | 18,271 | |
| | (イ) 水洗便所等普及費 | 基準額 | (7) | 0 | 0 | 0 | 8,354 | 0 | 414 | | |
| | | 実績入額 | (8) | 0 | 0 | 0 | 8,354 | 0 | 414 | | |
| | (ウ) 不明水処理費 | 基準額 | (9) | 58,580 | 0 | 58,580 | 0 | 0 | 50,339 | | |
| | | 実績入額 | (10) | 58,580 | 0 | 58,580 | 0 | 0 | 50,339 | | |
| | (エ) 高度処理費 (用地に係る元金償還金以外のもの) | 基準額 | (11) | 19,035 | 1,084 | 20,119 | 46,637 | 1,502 | 55,082 | | |
| | | 実績入額 | (12) | 19,035 | 1,084 | 20,119 | 46,637 | 1,502 | 55,082 | | |
| | (オ) 高資本費対策経費 | 基準額 | (13) | 0 | 0 | 0 | 0 | 0 | 0 | | |
| | | 実績入額 | (14) | 0 | 0 | 0 | 0 | 0 | 0 | | |
| | (カ) 災害復旧費 | 基準額 | (15) | 0 | 0 | 0 | 0 | 0 | 0 | | |
| | | 実績入額 | (16) | 0 | 0 | 0 | 0 | 0 | 0 | | |
| | (キ) 臨時財政特例債等 | 基準額 | (17) | 41,191 | 0 | 41,191 | 1,034 | 330 | 1,984 | | |
| | | 実績入額 | (18) | 41,191 | 0 | 41,191 | 1,034 | 330 | 1,984 | | |
| | (ク) 普及特別対策に経費 | 基準額 | (19) | 0 | 0 | 0 | 0 | 0 | 0 | | |
| | | 実績入額 | (20) | 0 | 0 | 0 | 0 | 0 | 0 | | |
| | (ケ) 緊急下水道整備特定事業等に要する経費 | 基準額 | (21) | 1,589 | 0 | 1,589 | 0 | 0 | 0 | | |
| | | 実績入額 | (22) | 1,589 | 0 | 1,589 | 0 | 0 | 0 | | |
| | (コ) 分流式下水道に要する経費 | 基準額 | (23) | 1,945,785 | 16,562 | 1,962,347 | 0 | 0 | 0 | | |
| | | 実績入額 | (24) | 1,854,887 | 16,562 | 1,871,449 | 0 | 0 | 0 | | |
| | (サ) 特別措置分 | 基準額 | (25) | 0 | 0 | 0 | 0 | 0 | 0 | | |
| | | 実績入額 | (26) | 0 | 0 | 0 | 0 | 0 | 0 | | |
| | (シ) その他 | 基準額 | (27) | 12,091 | 125 | 12,216 | 7,347 | 19,227 | 22,867 | | |
| | | 実績入額 | (28) | 1,427,788 | 43,273 | 1,471,061 | 45,576 | 73,409 | 42,177 | | |
| 2. 資本勘定繰入金 | (1) 他会計補助金 (C) | 基準額 | (29) | 525,401 | 0 | 525,401 | 78,188 | 211,369 | 25,241 | | |
| | | 実績入額 | (30) | 722,457 | 11,542 | 733,999 | 405,622 | 501,049 | 331,458 | | |
| (ア) 雨水処理費 (用地に係る元金償還金等) | 基準額 | (31) | 141,366 | 0 | 141,366 | 14,995 | 202,234 | 0 | | | |
| | 実績入額 | (32) | 141,366 | 0 | 141,366 | 14,995 | 202,234 | 0 | | | |
| (イ) 資本勘定他会計補助金等 | 基準額 | (33) | 96,267 | 0 | 96,267 | 41,065 | 6,436 | 12,637 | | | |
| | 実績入額 | (34) | 96,267 | 0 | 96,267 | 41,065 | 8,732 | 12,637 | | | |
| (ウ) 災害復旧費 | 基準額 | (35) | 0 | 0 | 0 | 0 | 0 | 0 | | | |
| | 実績入額 | (36) | 0 | 0 | 0 | 0 | 0 | 0 | | | |
| (エ) 臨時財政特例債等 | 基準額 | (37) | 287,768 | 0 | 287,768 | 22,128 | 2,699 | 12,604 | | | |
| | 実績入額 | (38) | 287,768 | 0 | 287,768 | 22,128 | 2,699 | 12,604 | | | |
| (オ) その他 | 実績入額 | (39) | 197,056 | 11,542 | 208,598 | 327,434 | 287,384 | 306,217 | | | |
| | 基準額 | (40) | 3,105,684 | 17,771 | 3,123,455 | 1,594,718 | 733,776 | 998,857 | | | |
| 3. 繰入金計 (A) + (B) + (C) + (D) | 実績入額 | (41) | 4,627,539 | 72,461 | 4,700,000 | 1,892,055 | 1,077,638 | 1,324,384 | | | |
| | 4. 実えの繰入事由額が及びの基準繰出額を基繰入額 | 収益勘定 | 雨水処理負担金 | (42) | 0 | 0 | 0 | 0 | 0 | | |
| 繰入金 | | 他会計繰入金 | (43) | 1,415,697 | 43,148 | 1,458,845 | 38,229 | 54,182 | 19,310 | | |
| 資本勘定 | | | (44) | | | | | | | | |
| 繰入金 | | 他会計補助金 | (45) | 197,056 | 11,542 | 208,598 | 327,434 | 289,680 | 306,217 | | |
| 合 | 計 | (46) | 1,612,753 | 54,690 | 1,667,443 | 365,663 | 343,862 | 325,527 | | | |

令和元年度 公営企業（法非適用） 下水道事業
40表 繰入金に関する調

(単位：千円)

| 項 | | 目 | 行 | 列 番 号 | 青梅市 (公共) | 青梅市 (特排) | 青梅市 計 | 府中市 | 昭島市 | 調布市 | | |
|---|----------------------------------|--|------|-------------|-------------|-------------|----------|-----------|-----------|---------|-----------|---------|
| 1. 収益勘定外収入益金 | (1) 営業収益 | ア 雨水処理負担金 (用地に係る元金償還金等以外のもの) (A) | 基準額 | 0 | 1 | (1) | 351,417 | 0 | 351,417 | 833,597 | 369,206 | 844,664 |
| | | | 実績入額 | | | (2) | 351,417 | 0 | 351,417 | 833,597 | 369,206 | 762,856 |
| | | ア 他会計繰入金 (B) | 基準額 | | | (3) | 462,840 | 13,106 | 475,946 | 23,223 | 22,997 | 34,480 |
| | | | 実績入額 | | | (4) | 553,203 | 18,791 | 571,994 | 23,223 | 35,887 | 34,480 |
| | (2) | 水質規制費 | 基準額 | | | (5) | 38,716 | 0 | 38,716 | 3,483 | 4,453 | 3,397 |
| | | | 実績入額 | | | (6) | 38,716 | 0 | 38,716 | 3,483 | 4,453 | 3,397 |
| | | (イ) 水洗便所等 普及費 | 基準額 | | | (7) | 5,275 | 0 | 5,275 | 0 | 3,461 | 0 |
| | | | 実績入額 | | | (8) | 5,275 | 0 | 5,275 | 0 | 3,461 | 0 |
| | | (ウ) 不明水処理費 | 基準額 | | | (9) | 93,146 | 0 | 93,146 | 0 | 0 | 0 |
| | | | 実績入額 | | | (10) | 93,146 | 0 | 93,146 | 0 | 0 | 0 |
| | | (エ) 高度処理費 (用地に係る元金償還金 以外のもの) | 基準額 | | | (11) | 6,661 | 11,847 | 18,508 | 8,616 | 9,984 | 10,291 |
| | | | 実績入額 | | | (12) | 6,661 | 11,847 | 18,508 | 8,616 | 9,984 | 10,291 |
| | | (オ) 高資本費 対策経費 | 基準額 | | | (13) | 0 | 0 | 0 | 0 | 0 | 0 |
| | | | 実績入額 | | | (14) | 0 | 0 | 0 | 0 | 0 | 0 |
| | | (カ) 災害復旧費 | 基準額 | | | (15) | 0 | 0 | 0 | 0 | 0 | 0 |
| | | | 実績入額 | | | (16) | 0 | 0 | 0 | 0 | 0 | 0 |
| | | (キ) 臨時財政 特例債等 | 基準額 | | | (17) | 1,056 | 0 | 1,056 | 0 | 2,195 | 0 |
| | | | 実績入額 | | | (18) | 1,056 | 0 | 1,056 | 0 | 2,195 | 0 |
| | | (ク) 普及特別 対策に要 する経費 | 基準額 | | | (19) | 0 | 0 | 0 | 0 | 0 | 0 |
| | | | 実績入額 | | | (20) | 0 | 0 | 0 | 0 | 0 | 0 |
| | | (ケ) 緊急下水道整備 特定事業等 に要する経費 | 基準額 | | | (21) | 0 | 0 | 0 | 0 | 0 | 0 |
| | | | 実績入額 | | | (22) | 0 | 0 | 0 | 0 | 0 | 0 |
| | | (コ) 分流式下水道 に要する経費 | 基準額 | | | (23) | 303,954 | 1,259 | 305,213 | 0 | 0 | 0 |
| | | | 実績入額 | | | (24) | 259,386 | 1,259 | 260,645 | 0 | 0 | 0 |
| | | (サ) 特別措置分 | 基準額 | | | (25) | 0 | 0 | 0 | 0 | 0 | 0 |
| | | | 実績入額 | | | (26) | 0 | 0 | 0 | 0 | 0 | 0 |
| | | (シ) そ の 他 | 基準額 | | | (27) | 14,032 | 0 | 14,032 | 11,124 | 2,904 | 20,792 |
| | | | 実績入額 | | | (28) | 148,963 | 5,685 | 154,648 | 11,124 | 15,794 | 20,792 |
| 2. 資本勘定外繰入金 | (1) 他会計補助金 (C) | 基準額 | | | (29) | 60,626 | 120 | 60,746 | 374,948 | 64,029 | 232,329 | |
| | | 実績入額 | | | (30) | 370,959 | 35,984 | 406,943 | 443,180 | 64,029 | 232,329 | |
| | (ア) 雨水処理費 〔 用地に係る 元金償還金等 〕 | 基準額 | | | (31) | 0 | 0 | 0 | 336,221 | 21,998 | 186,391 | |
| | | 実績入額 | | | (32) | 0 | 0 | 0 | 336,221 | 21,998 | 186,391 | |
| | (イ) 資本勘定 他会計補助金等 | 基準額 | | | (33) | 43,834 | 120 | 43,954 | 38,727 | 20,778 | 45,938 | |
| | | 実績入額 | | | (34) | 43,834 | 120 | 43,954 | 38,727 | 20,778 | 45,938 | |
| | (ウ) 災害復旧費 | 基準額 | | | (35) | 0 | 0 | 0 | 0 | 0 | 0 | |
| | | 実績入額 | | | (36) | 0 | 0 | 0 | 0 | 0 | 0 | |
| | (エ) 臨時財政 特例債等 | 基準額 | | | (37) | 16,792 | 0 | 16,792 | 0 | 21,253 | 0 | |
| | | 実績入額 | | | (38) | 16,792 | 0 | 16,792 | 0 | 21,253 | 0 | |
| | (オ) そ の 他 | 基準額 | | | (39) | 310,333 | 35,864 | 346,197 | 68,232 | 0 | 0 | |
| | | 実績入額 | | | (40) | 874,883 | 13,226 | 888,109 | 1,231,768 | 456,232 | 1,111,473 | |
| 3. 繰入金計 (A)+(B)+(C)+(D) | | 基準額 | | | (41) | 1,275,579 | 54,775 | 1,330,354 | 1,300,000 | 469,122 | 1,029,665 | |
| | | 実績入額 | | | (42) | 0 | 0 | 0 | 0 | 0 | 0 | |
| 4. 実えの繰入額が基準額を超過する事由以外及び繰入額が基準額を超過する事由を基に繰入額を超過する事由 | 繰入金 | 雨水処理負担金 | | | (43) | 90,363 | 5,685 | 96,048 | 0 | 12,890 | 0 | |
| | | 他会計繰入金 | | | (44) | | | | | | | |
| | 繰入金 | | | (45) | 310,333 | 35,864 | 346,197 | 68,232 | 0 | 0 | | |
| | 他会計補助金 | | | (46) | 400,696 | 41,549 | 442,245 | 68,232 | 12,890 | 0 | | |
| | 合 計 | | | | | | | | | | | |

令和元年度 公営企業（法非適用） 下水道事業
40表 繰入金に関する調

(単位：千円)

| 項 | | 目 | 行 | 列 番 号 | 町田市 | 小金井市 | 日野市 | 東村山市 | 国分寺市 | 国立市 | |
|--|-------------------------------|--|------|-------------|-----------|---------|-----------|-----------|-----------|-----------|---------|
| 1. 収益勘定外収入益金 | (1) 営業収益 | ア 雨水処理負担金 (用地に係る元金償還金等以外のもの) (A) | 基準額 | 0 1 | (1) | 914,991 | 354,415 | 144,767 | 127,684 | 959,068 | 815,324 |
| | | | 実績入額 | | (2) | 893,222 | 354,415 | 144,767 | 127,684 | 646,431 | 815,324 |
| | | ア 他会計繰入金 (B) | 基準額 | | (3) | 71,886 | 30,208 | 664,000 | 1,012,667 | 40,478 | 21,404 |
| | | | 実績入額 | | (4) | 995,321 | 30,208 | 664,015 | 1,063,569 | 40,478 | 65,144 |
| | (2) | 水質規制費 | 基準額 | | (5) | 18,644 | 8,528 | 14,739 | 1,877 | 10,734 | 3,564 |
| | | | 実績入額 | | (6) | 18,644 | 8,528 | 14,739 | 1,877 | 10,734 | 3,564 |
| | | イ) 水洗便所等 普及費 | 基準額 | | (7) | 7,834 | 7,084 | 4,946 | 7 | 6,936 | 3,232 |
| | | | 実績入額 | | (8) | 7,834 | 7,084 | 4,946 | 8 | 6,936 | 3,232 |
| | | ウ) 不明水処理費 | 基準額 | | (9) | 0 | 1,277 | 0 | 38,685 | 0 | 0 |
| | | | 実績入額 | | (10) | 0 | 1,277 | 0 | 38,685 | 0 | 0 |
| | | エ) 高度処理費 (用地に係る 元金償還金 以外のもの) | 基準額 | | (11) | 31,846 | 5,017 | 8,784 | 4,886 | 13,470 | 4,592 |
| | | | 実績入額 | | (12) | 31,846 | 5,017 | 8,784 | 4,886 | 13,470 | 4,592 |
| | | オ) 高資本費 対策経費 | 基準額 | | (13) | 0 | 0 | 0 | 0 | 0 | 0 |
| | | | 実績入額 | | (14) | 0 | 0 | 0 | 0 | 0 | 0 |
| | | カ) 災害復旧費 | 基準額 | | (15) | 0 | 0 | 0 | 0 | 0 | 0 |
| | | | 実績入額 | | (16) | 0 | 0 | 0 | 0 | 0 | 0 |
| | | キ) 臨時財政 特例債等 | 基準額 | | (17) | 8,412 | 543 | 17,636 | 2,248 | 2,556 | 3,498 |
| | | | 実績入額 | | (18) | 8,412 | 543 | 17,636 | 2,248 | 2,556 | 3,498 |
| | | ク) 普及特別 対策に要 する経費 | 基準額 | | (19) | 0 | 0 | 0 | 0 | 0 | 0 |
| | | | 実績入額 | | (20) | 0 | 0 | 0 | 0 | 0 | 0 |
| | | ケ) 緊急下水道整備 特定事業等 に要する経費 | 基準額 | | (21) | 1,381 | 0 | 0 | 0 | 0 | 0 |
| | | | 実績入額 | | (22) | 1,381 | 0 | 0 | 0 | 0 | 0 |
| | | コ) 分流式下水道 に要する経費 | 基準額 | | (23) | 0 | 0 | 605,611 | 960,908 | 0 | 0 |
| | | | 実績入額 | | (24) | 0 | 0 | 605,611 | 960,907 | 0 | 0 |
| | | サ) 特別措置分 | 基準額 | | (25) | 0 | 0 | 0 | 0 | 0 | 0 |
| | | | 実績入額 | | (26) | 0 | 0 | 0 | 0 | 0 | 0 |
| | | シ) そ の 他 | 基準額 | | (27) | 3,769 | 7,759 | 12,284 | 4,056 | 6,782 | 6,518 |
| | | | 実績入額 | | (28) | 927,204 | 7,759 | 12,299 | 54,958 | 6,782 | 50,258 |
| 2. 資本勘定外収入金 | (1) 他会計補助金 (C) | 基準額 | | (29) | 160,032 | 23,317 | 170,717 | 21,753 | 42,195 | 50,780 | |
| | | 実績入額 | | (30) | 160,032 | 23,317 | 855,094 | 341,525 | 182,058 | 173,938 | |
| | ア) 雨水処理費 〔用地に係る 元金償還金等〕 | 基準額 | | (31) | 76,478 | 0 | 0 | 0 | 405 | 0 | |
| | | 実績入額 | | (32) | 76,478 | 0 | 0 | 0 | 405 | 0 | |
| | イ) 資本勘定 他会計補助金等 | 基準額 | | (33) | 7,506 | 18,083 | 25,547 | 9,715 | 16,897 | 15,274 | |
| | | 実績入額 | | (34) | 7,506 | 18,083 | 25,547 | 9,715 | 16,897 | 15,274 | |
| | ウ) 災害復旧費 | 基準額 | | (35) | 0 | 0 | 0 | 0 | 0 | 0 | |
| | | 実績入額 | | (36) | 0 | 0 | 0 | 0 | 0 | 0 | |
| | エ) 臨時財政 特例債等 | 基準額 | | (37) | 76,048 | 5,234 | 145,170 | 12,038 | 24,893 | 35,506 | |
| | | 実績入額 | | (38) | 76,048 | 5,234 | 145,170 | 12,038 | 24,893 | 35,506 | |
| | オ) そ の 他 | 基準額 | | (39) | 0 | 0 | 684,377 | 319,772 | 139,863 | 123,158 | |
| | | 実績入額 | | (40) | 1,146,909 | 407,940 | 979,484 | 1,162,104 | 1,041,741 | 887,508 | |
| 3. 繰入金計 (A)+(B)+(C)+(D) | | 基準額 | | (41) | 2,048,575 | 407,940 | 1,663,876 | 1,532,778 | 868,967 | 1,054,406 | |
| | | 実績入額 | | (42) | 0 | 0 | 0 | 0 | 0 | 0 | |
| 4. 実える事由以外 の繰入額及び 基準繰出額を 基入額に算入 | 収益勘定 繰入金 | 雨水処理負担金 | | (43) | 923,435 | 0 | 15 | 50,902 | 0 | 43,740 | |
| | | 他会計繰入金 | | (44) | | | | | | | |
| | 資本勘定 繰入金 | 他会計補助金 | | (45) | 0 | 0 | 684,377 | 319,772 | 139,863 | 123,158 | |
| | | 合 計 | | (46) | 923,435 | 0 | 684,392 | 370,674 | 139,863 | 166,898 | |

令和元年度 公営企業（法非適用） 下水道事業
40表 繰入金に関する調

(単位：千円)

| 項 | | 目 | | 行 | 列 番 号 | 狛江市 | 東大和市 | 東久留米市 | 武蔵村山市 | 羽村市 | あきる野市 | |
|--|----------------------------|--|------|------|-------------|---------|---------|---------|---------|---------|-----------|---------|
| 1. 収益勘定外収入益金 | (1) 営業収益 | ア 雨水処理負担金 (用地に係る元金償還金等以外のもの) (A) | 基準額 | 0 | 1 | (1) | 417,619 | 0 | 259,175 | 12,516 | 331,855 | 0 |
| | | | 実績入額 | | | (2) | 417,619 | 0 | 259,175 | 12,516 | 331,855 | 0 |
| | | ア 他会計繰入金 (B) | 基準額 | | | (3) | 8,642 | 495,030 | 16,298 | 12,267 | 11,745 | 704,056 |
| | | | 実績入額 | | | (4) | 8,642 | 495,155 | 120,500 | 9,482 | 11,745 | 715,523 |
| | (2) | 水質規制費 | 基準額 | | | (5) | 571 | 1,178 | 1,130 | 4,051 | 1,363 | 2,828 |
| | | | 実績入額 | | | (6) | 571 | 1,178 | 1,130 | 4,051 | 1,363 | 2,828 |
| | | (イ) 水洗便所等 普及費 | 基準額 | | | (7) | 0 | 20 | 7 | 2,010 | 0 | 7,846 |
| | | | 実績入額 | | | (8) | 0 | 20 | 7 | 2,010 | 0 | 15,446 |
| | | (ウ) 不明水処理費 | 基準額 | | | (9) | 0 | 19,153 | 0 | 0 | 0 | 0 |
| | | | 実績入額 | | | (10) | 0 | 19,153 | 0 | 0 | 0 | 0 |
| | | (エ) 高度処理費 (用地に係る元金償還金 以外のもの) | 基準額 | | | (11) | 2,876 | 3,256 | 4,550 | 2,542 | 2,463 | 3,867 |
| | | | 実績入額 | | | (12) | 2,876 | 3,256 | 4,550 | 2,542 | 2,463 | 7,734 |
| | | (オ) 高資本費 対策経費 | 基準額 | | | (13) | 0 | 0 | 0 | 0 | 0 | 0 |
| | | | 実績入額 | | | (14) | 0 | 0 | 0 | 0 | 0 | 0 |
| | | (カ) 災害復旧費 | 基準額 | | | (15) | 0 | 0 | 0 | 0 | 0 | 0 |
| | | | 実績入額 | | | (16) | 0 | 0 | 0 | 0 | 0 | 0 |
| | | (キ) 臨時財政 特例債等 | 基準額 | | | (17) | 0 | 1,996 | 3,499 | 660 | 729 | 11,115 |
| | | | 実績入額 | | | (18) | 0 | 1,996 | 3,499 | 121 | 729 | 11,115 |
| | | (ク) 普及特別 対策に要 する経費 | 基準額 | | | (19) | 0 | 0 | 0 | 0 | 0 | 0 |
| | | | 実績入額 | | | (20) | 0 | 0 | 0 | 0 | 0 | 0 |
| | | (ケ) 緊急下水道整備 特定事業等 に要する経費 | 基準額 | | | (21) | 0 | 0 | 0 | 0 | 0 | 0 |
| | | | 実績入額 | | | (22) | 0 | 0 | 0 | 0 | 0 | 0 |
| | | (コ) 分流式下水道 に要する経費 | 基準額 | | | (23) | 0 | 451,163 | 0 | 0 | 0 | 664,198 |
| | | | 実績入額 | | | (24) | 0 | 451,163 | 0 | 0 | 0 | 664,198 |
| | | (サ) 特別措置分 | 基準額 | | | (25) | 0 | 0 | 0 | 0 | 0 | 9,210 |
| | | | 実績入額 | | | (26) | 0 | 0 | 0 | 0 | 0 | 9,210 |
| | | (シ) そ の 他 | 基準額 | | | (27) | 5,195 | 18,264 | 7,112 | 3,004 | 7,190 | 4,992 |
| | | | 実績入額 | | | (28) | 5,195 | 18,389 | 111,314 | 758 | 7,190 | 4,992 |
| 2. 資本勘定外繰入金 | (1) 他会計補助金 (C) | 基準額 | | | (29) | 6,089 | 18,370 | 216,783 | 15,038 | 31,892 | 219,122 | |
| | | 実績入額 | | | (30) | 6,089 | 114,815 | 291,328 | 3,346 | 49,037 | 658,751 | |
| | (ア) 雨水処理費 (用地に係る元金償還金等) | 基準額 | | | (31) | 894 | 0 | 171,547 | 0 | 0 | 0 | |
| | | 実績入額 | | | (32) | 894 | 0 | 171,547 | 0 | 0 | 0 | |
| | (イ) 資本勘定 他会計補助金等 | 基準額 | | | (33) | 5,195 | 5,533 | 19,521 | 9,823 | 24,773 | 139,821 | |
| | | 実績入額 | | | (34) | 5,195 | 16,272 | 19,521 | 2,386 | 24,773 | 139,821 | |
| | (ウ) 災害復旧費 | 基準額 | | | (35) | 0 | 0 | 0 | 0 | 0 | 0 | |
| | | 実績入額 | | | (36) | 0 | 0 | 0 | 0 | 0 | 0 | |
| | (エ) 臨時財政 特例債等 | 基準額 | | | (37) | 0 | 12,837 | 25,715 | 5,215 | 7,119 | 79,301 | |
| | | 実績入額 | | | (38) | 0 | 12,837 | 25,715 | 960 | 7,119 | 79,301 | |
| | (オ) そ の 他 | 基準額 | | | (39) | 0 | 85,706 | 74,545 | 0 | 17,145 | 439,629 | |
| | | 実績入額 | | | (40) | 432,350 | 513,400 | 492,256 | 39,821 | 375,492 | 923,178 | |
| 3. 繰入金計 (A)+(B)+(C)+(D) | | 基準額 | | | (41) | 432,350 | 609,970 | 671,003 | 25,344 | 392,637 | 1,374,274 | |
| | | 実績入額 | | | (42) | 0 | 0 | 0 | 0 | 0 | 0 | |
| 4. 実えの繰入額が基準額を超過する事由以外の実績出額を基に繰入額を超過する | 収益勘定繰入金 | 雨水処理負担金 | | | (43) | 0 | 125 | 104,202 | 0 | 0 | 11,467 | |
| | | 他会計繰入金 | | | (44) | | | | | | | |
| | 資本勘定繰入金 | | | (45) | 0 | 96,445 | 74,545 | 0 | 17,145 | 439,629 | | |
| | 他会計補助金 | | | (46) | 0 | 96,570 | 178,747 | 0 | 17,145 | 451,096 | | |
| | 合計 | | | | | | | | | | | |

令和元年度 公営企業（法非適用） 下水道事業
40表 繰入金に関する調

(単位：千円)

| 項 | | 目 | 行 | 列 番 号 | 利島村 (個排) | 新島村 (特環) | 新島村 (漁集) | 新島村 計 | | | |
|--|-------------------------------------|--|------------------------------------|-------------|-------------|-------------|-------------|----------|---------|--------|-------|
| 1. | (1) 営業 収益 | ア 雨水処理負担金 (用地に係る元金償 還金等以外のもの) (A) | 基準額 | 0 | 1 | (1) | 0 | 0 | 0 | | |
| | | | 実績入額 | | | (2) | 0 | 0 | 0 | 0 | |
| | (2) 営 業 外 収 入 益 金 | ア 他会計繰入金 (B) | 基準額 | | | (3) | 5,752 | 65,602 | 2,380 | 67,982 | |
| | | | 実績入額 | | | (4) | 36,526 | 65,602 | 15,008 | 80,610 | |
| | | (ア) | 水質規制費 | 基準額 | | | (5) | 0 | 0 | 0 | 0 |
| | | | | 実績入額 | | | (6) | 0 | 0 | 0 | 0 |
| | | (イ) | 水洗便所等 普及費 | 基準額 | | | (7) | 0 | 0 | 0 | 0 |
| | | | | 実績入額 | | | (8) | 0 | 0 | 0 | 0 |
| | | (ウ) | 不明水処理費 | 基準額 | | | (9) | 0 | 0 | 0 | 0 |
| | | | | 実績入額 | | | (10) | 0 | 0 | 0 | 0 |
| | | (エ) | 高度処理費 (用地に係る 元金償還金 以外のもの) | 基準額 | | | (11) | 466 | 0 | 0 | 0 |
| | | | | 実績入額 | | | (12) | 466 | 0 | 0 | 0 |
| | | (オ) | 高資本費 対策経費 | 基準額 | | | (13) | 0 | 6,342 | 0 | 6,342 |
| | | | | 実績入額 | | | (14) | 0 | 6,342 | 0 | 6,342 |
| | | (カ) | 災害復旧費 | 基準額 | | | (15) | 0 | 0 | 0 | 0 |
| | | | | 実績入額 | | | (16) | 0 | 0 | 0 | 0 |
| | | (キ) | 臨時財政 特別債等 | 基準額 | | | (17) | 0 | 0 | 0 | 0 |
| | | | | 実績入額 | | | (18) | 0 | 0 | 0 | 0 |
| | | (ク) | 普及特別 対策に経 費 | 基準額 | | | (19) | 0 | 0 | 0 | 0 |
| | | | | 実績入額 | | | (20) | 0 | 0 | 0 | 0 |
| | | (ケ) | 緊急下水道整備 特定事業等 に要する経費 | 基準額 | | | (21) | 363 | 0 | 0 | 0 |
| | | | | 実績入額 | | | (22) | 363 | 0 | 0 | 0 |
| | (コ) | 分流式下水道 に要する経費 | 基準額 | | | (23) | 4,923 | 58,880 | 2,380 | 61,260 | |
| | | | 実績入額 | | | (24) | 4,923 | 58,880 | 2,380 | 61,260 | |
| | (サ) | 特別措置分 | 基準額 | | | (25) | 0 | 0 | 0 | 0 | |
| | | | 実績入額 | | | (26) | 0 | 0 | 0 | 0 | |
| | (シ) そ の 他 | | 基準額 | | | (27) | 0 | 380 | 0 | 380 | |
| | | | 実績入額 | | | (28) | 30,774 | 380 | 12,628 | 13,008 | |
| 2. | (1) 他会計補助金 (C) | 基準額 | | | (29) | 1,739 | 0 | 0 | 0 | | |
| | | 実績入額 | | | (30) | 1,739 | 73,273 | 1,959 | 75,232 | | |
| (ア) | 雨水処理費 〔 用地に係る 〕 元金償還金等 | 基準額 | | | (31) | 0 | 0 | 0 | 0 | | |
| | | 実績入額 | | | (32) | 0 | 0 | 0 | 0 | | |
| (イ) | 資本勘定 他会計補助金等 | 基準額 | | | (33) | 1,739 | 0 | 0 | 0 | | |
| | | 実績入額 | | | (34) | 1,739 | 0 | 0 | 0 | | |
| (ウ) | 災害復旧費 | 基準額 | | | (35) | 0 | 0 | 0 | 0 | | |
| | | 実績入額 | | | (36) | 0 | 0 | 0 | 0 | | |
| (エ) | 臨時財政 特別債等 | 基準額 | | | (37) | 0 | 0 | 0 | 0 | | |
| | | 実績入額 | | | (38) | 0 | 0 | 0 | 0 | | |
| (オ) そ の 他 | | 基準額 | | | (39) | 0 | 73,273 | 1,959 | 75,232 | | |
| | | 実績入額 | | | (39) | 0 | 73,273 | 1,959 | 75,232 | | |
| 3. | 繰入金計 (A) + (B) + (C) + (D) | 基準額 | | | (40) | 7,491 | 65,602 | 2,380 | 67,982 | | |
| | | 実績入額 | | | (41) | 38,265 | 138,875 | 16,967 | 155,842 | | |
| 4. 実 え の 繰 入 部 分 以 外 の 基 準 繰 入 額 を 基 入 超 額 | 収益勘定 | 雨水処理負担金 | | | (42) | 0 | 0 | 0 | 0 | | |
| | | 他会計繰入金 | | | (43) | 30,774 | 0 | 12,628 | 12,628 | | |
| | 資本勘定 | | | | (44) | | | | | | |
| | | 他会計補助金 | | | (45) | 0 | 73,273 | 1,959 | 75,232 | | |
| | 合 計 | | | (46) | 30,774 | 73,273 | 14,587 | 87,860 | | | |

令和元年度 公営企業（法非適用） 下水道事業
40表 繰入金に関する調

(単位：千円)

| 項 | | 目 | | 行 | 列 番 号 | 神津島村 (農集) | 八丈町 (特排) | 青ヶ島村 (特排) | 小笠原村 (特排) | | |
|-----|--|--|------------------------------------|--------|-------------|--------------|-------------|--------------|--------------|--------|-----|
| 1. | (1) 営業 収益 | ア 雨水処理負担金 (用地に係る元金償 還金等以外のもの) (A) | 基準額 | 0 | 1 | (1) | 0 | 0 | 0 | | |
| | | | 実績入額 | | | (2) | 0 | 0 | 0 | | |
| | (2) 営 業 外 収 入 益 金 | ア 他会計繰入金 (B) | 基準額 | | | (3) | 7,560 | 0 | 2,443 | 1,692 | |
| | | | 実績入額 | | | (4) | 27,340 | 32,815 | 12,000 | 3,387 | |
| | | (ア) | 水質規制費 | 基準額 | | | (5) | 0 | 0 | 0 | 0 |
| | | | | 実績入額 | | | (6) | 0 | 0 | 0 | 0 |
| | | (イ) | 水洗便所等 普及費 | 基準額 | | | (7) | 0 | 0 | 0 | 0 |
| | | | | 実績入額 | | | (8) | 0 | 0 | 0 | 0 |
| | | (ウ) | 不明水処理費 | 基準額 | | | (9) | 0 | 0 | 0 | 0 |
| | | | | 実績入額 | | | (10) | 0 | 0 | 0 | 0 |
| | | (エ) | 高度処理費 (用地に係る 元金償還金 以外のもの) | 基準額 | | | (11) | 1,511 | 0 | 2,443 | 0 |
| | | | | 実績入額 | | | (12) | 1,511 | 0 | 12,000 | 0 |
| | | (オ) | 高資本費 対策経費 | 基準額 | | | (13) | 6,049 | 0 | 0 | 356 |
| | | | | 実績入額 | | | (14) | 6,049 | 0 | 0 | 356 |
| | | (カ) | 災害復旧費 | 基準額 | | | (15) | 0 | 0 | 0 | 0 |
| | | | | 実績入額 | | | (16) | 0 | 0 | 0 | 0 |
| | | (キ) | 臨時財政 特別債等 | 基準額 | | | (17) | 0 | 0 | 0 | 0 |
| | | | | 実績入額 | | | (18) | 0 | 0 | 0 | 0 |
| | | (ク) | 普及特別 対策に 経費 | 基準額 | | | (19) | 0 | 0 | 0 | 0 |
| | | | | 実績入額 | | | (20) | 0 | 0 | 0 | 0 |
| | | (ケ) | 緊急下水道 整備特定 事業等 に要する 経費 | 基準額 | | | (21) | 0 | 0 | 0 | 0 |
| | | | | 実績入額 | | | (22) | 0 | 0 | 0 | 0 |
| | (コ) | 分流式下水道 に要する 経費 | 基準額 | | | (23) | 0 | 0 | 0 | 1,336 | |
| | | | 実績入額 | | | (24) | 0 | 0 | 0 | 1,336 | |
| | (サ) | 特別措置分 | 基準額 | | | (25) | 0 | 0 | 0 | 0 | |
| | | | 実績入額 | | | (26) | 0 | 0 | 0 | 0 | |
| | (シ) | その他 | 基準額 | | | (27) | 0 | 0 | 0 | 0 | |
| | | | 実績入額 | | | (28) | 19,780 | 32,815 | 0 | 1,695 | |
| 2. | (1) 他会計補助金 (C) | 基準額 | | | (29) | 0 | 0 | 0 | 0 | | |
| | | 実績入額 | | | (30) | 6,049 | 8,473 | 0 | 6,398 | | |
| (ア) | 雨水処理費 〔 用地に係る 元金償還金等 〕 | 基準額 | | | (31) | 0 | 0 | 0 | 0 | | |
| | | 実績入額 | | | (32) | 0 | 0 | 0 | 0 | | |
| (イ) | 資本勘定 他会計補助金等 | 基準額 | | | (33) | 0 | 0 | 0 | 0 | | |
| | | 実績入額 | | | (34) | 0 | 0 | 0 | 0 | | |
| (ウ) | 災害復旧費 | 基準額 | | | (35) | 0 | 0 | 0 | 0 | | |
| | | 実績入額 | | | (36) | 0 | 0 | 0 | 0 | | |
| (エ) | 臨時財政 特別債等 | 基準額 | | | (37) | 0 | 0 | 0 | 0 | | |
| | | 実績入額 | | | (38) | 0 | 0 | 0 | 0 | | |
| (オ) | その他 | 基準額 | | | (39) | 6,049 | 8,473 | 0 | 6,398 | | |
| | | 実績入額 | | | (39) | 6,049 | 8,473 | 0 | 6,398 | | |
| 3. | 繰入金計 (A) + (B) + (C) + (D) | 基準額 | | | (40) | 7,560 | 0 | 2,443 | 1,692 | | |
| | | 実績入額 | | | (41) | 33,389 | 41,288 | 12,000 | 9,785 | | |
| 4. | 実 え の 繰 入 部 分 以 外 の 基 準 繰 入 額 を 基 入 超 額 | 収益勘定 | 雨水処理負担金 | | | (42) | 0 | 0 | 0 | 0 | |
| | | | 繰入金 | 他会計繰入金 | | (43) | 19,780 | 32,815 | 9,557 | 1,695 | |
| | | 資本勘定 | 繰入金 | 他会計補助金 | | (44) | | | | | |
| | | | 繰入金 | 他会計補助金 | | (45) | 6,049 | 8,473 | 0 | 6,398 | |
| | | 合 | 計 | | (46) | 25,829 | 41,288 | 9,557 | 8,093 | | |

令和元年度 公営企業（法非適用） 下水道事業
40表 繰入金に関する調

(単位：千円)

| 項 | 目 | 行 | 列 番号 | 合計 (公共) | 合計 (特環) | 合計 (農集) | 合計 (漁集) | 合計 (特排) | 合計 (個排) | 市町村 合計 | | |
|---------------------------------------|------------------------------------|--|------------|------------|------------|------------|------------|------------|------------|-----------|---|------------|
| 1. 収益勘定繰入金 | (1) 営業収益 | ア 雨水処理負担金 (用地に係る元金償還金等以外のもの) (A) | 基準額 | 0 | 1 | (1) | 10,065,216 | 0 | 0 | 0 | 0 | 10,065,216 |
| | | 実繰入額 | (2) | 9,580,676 | 0 | 0 | 0 | 0 | 0 | 9,580,676 | | |
| | ア 他会計繰入金 (B) | 基準額 | (3) | 6,439,594 | 445,423 | 7,560 | 2,380 | 46,774 | 5,752 | 6,947,483 | | |
| | | 実繰入額 | (4) | 9,117,474 | 342,130 | 27,340 | 15,008 | 144,733 | 36,526 | 9,683,211 | | |
| | (2) 水質規制費 | 基準額 | (5) | 210,458 | 0 | 0 | 0 | 0 | 0 | 210,458 | | |
| | | 実繰入額 | (6) | 210,302 | 0 | 0 | 0 | 0 | 0 | 210,302 | | |
| | (イ) 水洗便所等 普及費 | 基準額 | (7) | 59,355 | 0 | 0 | 0 | 0 | 0 | 59,355 | | |
| | | 実繰入額 | (8) | 66,759 | 0 | 0 | 0 | 0 | 0 | 66,759 | | |
| | (ウ) 不明水処理費 | 基準額 | (9) | 334,709 | 0 | 0 | 0 | 0 | 0 | 334,709 | | |
| | | 実繰入額 | (10) | 334,709 | 0 | 0 | 0 | 0 | 0 | 334,709 | | |
| | (エ) 高度処理費 (用地に係る元金償還金 以外のもの) | 基準額 | (11) | 248,849 | 6,851 | 1,511 | 0 | 24,364 | 466 | 282,041 | | |
| | | 実繰入額 | (12) | 252,549 | 7,214 | 1,511 | 0 | 33,921 | 466 | 295,661 | | |
| | (オ) 高資本費 対策経費 | 基準額 | (13) | 121,729 | 6,342 | 6,049 | 0 | 356 | 0 | 134,476 | | |
| | | 実繰入額 | (14) | 108,400 | 6,342 | 6,049 | 0 | 356 | 0 | 121,147 | | |
| | (カ) 災害復旧費 | 基準額 | (15) | 0 | 0 | 0 | 0 | 0 | 0 | 0 | | |
| | | 実繰入額 | (16) | 0 | 0 | 0 | 0 | 0 | 0 | 0 | | |
| | (キ) 臨時財政 特例債等 | 基準額 | (17) | 105,109 | 0 | 0 | 0 | 0 | 0 | 105,109 | | |
| | | 実繰入額 | (18) | 104,051 | 0 | 0 | 0 | 0 | 0 | 104,051 | | |
| | (ク) 普及特別 対策に要する経費 | 基準額 | (19) | 0 | 0 | 0 | 0 | 0 | 0 | 0 | | |
| | | 実繰入額 | (20) | 0 | 0 | 0 | 0 | 0 | 0 | 0 | | |
| | (ケ) 緊急下水道整備 特定事業等に要する経費 | 基準額 | (21) | 2,970 | 0 | 0 | 0 | 0 | 363 | 3,333 | | |
| | | 実繰入額 | (22) | 2,970 | 0 | 0 | 0 | 0 | 363 | 3,333 | | |
| | (コ) 分流式下水道 に要する経費 | 基準額 | (23) | 5,136,580 | 425,390 | 0 | 2,380 | 21,929 | 4,923 | 5,591,202 | | |
| | | 実繰入額 | (24) | 4,977,692 | 316,825 | 0 | 2,380 | 21,929 | 4,923 | 5,323,749 | | |
| | (サ) 特別措置分 | 基準額 | (25) | 9,210 | 0 | 0 | 0 | 0 | 0 | 9,210 | | |
| | | 実繰入額 | (26) | 9,210 | 0 | 0 | 0 | 0 | 0 | 9,210 | | |
| | (シ) その他 | 基準額 | (27) | 210,625 | 6,840 | 0 | 0 | 125 | 0 | 217,590 | | |
| | | 実繰入額 | (28) | 3,050,832 | 11,749 | 19,780 | 12,628 | 88,527 | 30,774 | 3,214,290 | | |
| 2. 資本勘定繰入金 | (1) 他会計補助金 (C) | 基準額 | (29) | 2,590,237 | 15,992 | 0 | 0 | 120 | 1,739 | 2,608,088 | | |
| | | 実繰入額 | (30) | 6,106,143 | 504,239 | 6,049 | 1,959 | 73,006 | 1,739 | 6,693,135 | | |
| (ア) 雨水処理費 〔用地に係る元金償還金等〕 | 基準額 | (31) | 1,152,529 | 0 | 0 | 0 | 0 | 0 | 1,152,529 | | | |
| | 実繰入額 | (32) | 1,152,529 | 0 | 0 | 0 | 0 | 0 | 1,152,529 | | | |
| (イ) 資本勘定 他会計補助金等 | 基準額 | (33) | 608,702 | 15,992 | 0 | 0 | 120 | 1,739 | 626,553 | | | |
| | 実繰入額 | (34) | 614,050 | 15,992 | 0 | 0 | 120 | 1,739 | 631,901 | | | |
| (ウ) 災害復旧費 | 基準額 | (35) | 3,660 | 0 | 0 | 0 | 0 | 0 | 3,660 | | | |
| | 実繰入額 | (36) | 3,660 | 0 | 0 | 0 | 0 | 0 | 3,660 | | | |
| (エ) 臨時財政 特例債等 | 基準額 | (37) | 825,346 | 0 | 0 | 0 | 0 | 0 | 825,346 | | | |
| | 実繰入額 | (38) | 817,345 | 0 | 0 | 0 | 0 | 0 | 817,345 | | | |
| (オ) その他 | 基準額 | (39) | 3,518,559 | 488,247 | 6,049 | 1,959 | 72,886 | 0 | 4,087,700 | | | |
| | 実繰入額 | (40) | 19,095,047 | 461,415 | 7,560 | 2,380 | 46,894 | 7,491 | 19,620,787 | | | |
| 3. 繰入金計 (A)+(B)+(C)+(D) | 基準額 | (41) | 24,804,293 | 846,369 | 33,389 | 16,967 | 217,739 | 38,265 | 25,957,022 | | | |
| | 実繰入額 | (42) | 0 | 0 | 0 | 0 | 0 | 0 | 0 | | | |
| 4. 実える事由以外 の繰入額及び 基準繰入額を 基入額 | 収益勘定 | 雨水処理負担金 | (43) | 2,809,505 | 5,272 | 19,780 | 12,628 | 97,959 | 30,774 | 2,975,918 | | |
| | 繰入金 | 他会計繰入金 | (44) | | | | | | | | | |
| | 資本勘定 | | (45) | 3,531,594 | 488,247 | 6,049 | 1,959 | 72,886 | 0 | 4,100,735 | | |
| | 繰入金 | 他会計補助金 | (46) | 6,341,099 | 493,519 | 25,829 | 14,587 | 170,845 | 30,774 | 7,076,653 | | |
| 合 計 | | | | | | | | | | | | |

令和元年度 公営企業（法非適用） 下水道事業
40表 繰入金に関する調

(単位：千円)

| 項 目 | 行 | 列 番号 | 八王子市 (公共) | 八王子市 (特排) | 八王子市 計 | 立川市 | 武蔵野市 | 三鷹市 | |
|---|-----------------------------------|---------|--------------|--------------|-----------|-----------|---------|---------|---------|
| 5.収益勘定 他会計借入金 | 繰出基準等に基づくもの | 0 1 | (47) 0 | 0 | 0 | 0 | 0 | 0 | |
| | その他 | (48) | 0 | 0 | 0 | 0 | 0 | 0 | |
| 6.資本勘定 他会計借入金 (D) | 繰出基準等に基づくもの | (49) | 0 | 0 | 0 | 0 | 0 | 0 | |
| | その他 | (50) | 0 | 0 | 0 | 0 | 0 | 0 | |
| 7. 基準外繰入金合計 (46)+(48)+(50) | | | (51) | 1,612,753 | 54,690 | 1,667,443 | 365,663 | 343,862 | 325,527 |
| 8. 雨水処理 負担金及び雨水処理 費の内訳 | 維持管理 | 基準額 | (52) | 192,620 | 0 | 192,620 | 472,864 | 432,781 | 445,178 |
| | 費 | 実繰入額 | (53) | 192,620 | 0 | 192,620 | 472,864 | 432,781 | 445,178 |
| | 資本費 | 基準額 | (54) | 422,964 | 0 | 422,964 | 969,260 | 265,527 | 379,481 |
| | | 実繰入額 | (55) | 422,964 | 0 | 422,964 | 900,934 | 265,527 | 379,481 |
| 9. 高度処理 費の内訳 | 維持管理 | 基準額 | (56) | 11,270 | 0 | 11,270 | 40,731 | 1,270 | 24,847 |
| | 費 | 実繰入額 | (57) | 11,270 | 0 | 11,270 | 40,731 | 1,270 | 24,847 |
| | 資本費 | 基準額 | (58) | 7,765 | 1,084 | 8,849 | 31,024 | 232 | 30,235 |
| | | 実繰入額 | (59) | 7,765 | 1,084 | 8,849 | 31,024 | 232 | 30,235 |
| 10. その他実繰入額のうち一般 会計が負担すべきもの | | | (60) | 0 | 0 | 0 | 54,182 | 19,310 | |
| 11. 補正子算債の 償還に要する経費 01行33・34列 資 本 勘 定 他 会 計 補 助 金 等 の うち 12. 01行27・28列 そ の 他 の うち | 広域化・共同化に要する経費 | 基準額 | (1) | 0 | 0 | 0 | 0 | 0 | |
| | | 実繰入額 | (2) | 0 | 0 | 0 | 0 | 0 | |
| | 流域下水道の 建設に要する経費 | 基準額 | (3) | 0 | 0 | 0 | 0 | 0 | |
| | | 実繰入額 | (4) | 0 | 0 | 0 | 0 | 0 | |
| | 高度処理費 (用地に係る元金償還金) | 基準額 | (5) | 89,100 | 0 | 89,100 | 15,947 | 6,436 | 12,293 |
| | | 実繰入額 | (6) | 89,100 | 0 | 89,100 | 15,947 | 8,732 | 12,293 |
| | 普及特別対策 に要する経費 | 基準額 | (7) | 0 | 0 | 0 | 25,118 | 0 | 0 |
| | | 実繰入額 | (8) | 0 | 0 | 0 | 25,118 | 0 | 0 |
| | 緊急下水道整備特 定事業等に要する経費 | 基準額 | (9) | 0 | 0 | 0 | 0 | 0 | 0 |
| | | 実繰入額 | (10) | 0 | 0 | 0 | 0 | 0 | 0 |
| | 児童手当に 要する経費 | 基準額 | (11) | 7,167 | 0 | 7,167 | 0 | 0 | 0 |
| | | 実繰入額 | (12) | 7,167 | 0 | 7,167 | 0 | 0 | 0 |
| | 小規模集合排水処 理事業に要する経費 | 基準額 | (13) | 0 | 0 | 0 | 0 | 0 | 344 |
| | | 実繰入額 | (14) | 0 | 0 | 0 | 0 | 0 | 344 |
| | 分流式下水道等に 要する経費 (用地に係る元金償還金) | 基準額 | (15) | 0 | 0 | 0 | 0 | 0 | 0 |
| | | 実繰入額 | (16) | 0 | 0 | 0 | 0 | 0 | 0 |
| | 地方公営企業法の 適用に要する経費 | 基準額 | (17) | 0 | 0 | 0 | 0 | 0 | 0 |
| | | 実繰入額 | (18) | 0 | 0 | 0 | 0 | 0 | 0 |
| | 経営戦略の策定に 要する経費 | 基準額 | (19) | 0 | 0 | 0 | 0 | 0 | 0 |
| | | 実繰入額 | (20) | 0 | 0 | 0 | 0 | 0 | 0 |
| 経営戦略の策定に 要する経費 | 基準額 | (21) | 0 | 0 | 0 | 0 | 0 | 0 | |
| | 実繰入額 | (22) | 0 | 0 | 0 | 0 | 0 | 0 | |
| 経営支援の活用 に要する経費 | 基準額 | (23) | | | | | | | |
| | 実繰入額 | (24) | | | | | | | |
| 特別措置 | 基準額 | (25) | 0 | 0 | 0 | 0 | 0 | 0 | |
| | 実繰入額 | (26) | 0 | 0 | 0 | 0 | 0 | 0 | |
| 広域化・共同化に 要する経費 | 基準額 | (27) | 0 | 0 | 0 | 0 | 0 | 0 | |
| | 実繰入額 | (28) | 0 | 0 | 0 | 0 | 0 | 0 | |
| 流域下水道の 建設に要する経費 | 基準額 | (29) | 10,840 | 0 | 10,840 | 6,381 | 2,777 | 5,310 | |
| | 実繰入額 | (30) | 10,840 | 0 | 10,840 | 6,381 | 2,777 | 5,310 | |
| 地方公営企業法の 適用に要する経費 | 基準額 | (31) | 0 | 0 | 0 | 966 | 16,450 | 16,696 | |
| | 実繰入額 | (32) | 0 | 0 | 0 | 966 | 16,450 | 16,696 | |
| 経営戦略の策定に 要する経費 | 基準額 | (33) | 0 | 0 | 0 | 0 | 0 | 0 | |
| | 実繰入額 | (34) | 0 | 0 | 0 | 0 | 0 | 0 | |
| 経営支援の活用 に要する経費 | 基準額 | (35) | 0 | 0 | 0 | 0 | 0 | 0 | |
| | 実繰入額 | (36) | 0 | 0 | 0 | 0 | 0 | 0 | |
| 児童手当に 要する経費 | 基準額 | (37) | 1,251 | 125 | 1,376 | 0 | 0 | 861 | |
| | 実繰入額 | (38) | 1,251 | 125 | 1,376 | 0 | 0 | 861 | |
| 補正子算債の 償還に要する経費 | 基準額 | (39) | 0 | 0 | 0 | 0 | 0 | 0 | |
| | 実繰入額 | (40) | 0 | 0 | 0 | 0 | 0 | 0 | |
| その他 | 基準額 | (41) | 0 | 0 | 0 | 0 | 0 | 0 | |
| | 実繰入額 | (42) | 1,415,697 | 43,148 | 1,458,845 | 38,229 | 54,182 | 19,310 | |

令和元年度 公営企業（法非適用） 下水道事業
40表 繰入金に関する調

(単位：千円)

| 項 目 | 行 | 列 番号 | 青梅市 (公共) | 青梅市 (特排) | 青梅市 計 | 府中市 | 昭島市 | 調布市 | |
|--|-----------------------------------|----------|-------------|-------------|----------|---------|---------|---------|---------|
| 5.収益勘定 他会計借入金 | 繰出基準等に基づくもの | 0 1 (47) | 0 | 0 | 0 | 0 | 0 | 0 | |
| | その他 | (48) | 0 | 0 | 0 | 0 | 0 | 0 | |
| 6.資本勘定 他会計借入金(D) | 繰出基準等に基づくもの | (49) | 0 | 0 | 0 | 0 | 0 | 0 | |
| | その他 | (50) | 0 | 0 | 0 | 0 | 0 | 0 | |
| 7. 基準外繰入金合計 (46)+(48)+(50) | | | (51) | 400,696 | 41,549 | 442,245 | 68,232 | 12,890 | 0 |
| 8. 雨水処理 負担金及び雨水処理 費の内訳 | 維持管理 | 基準額 | (52) | 10,608 | 0 | 10,608 | 526,671 | 10,333 | 685,312 |
| | 費 | 実績入額 | (53) | 10,608 | 0 | 10,608 | 526,671 | 10,333 | 603,504 |
| | 資本費 | 基準額 | (54) | 340,809 | 0 | 340,809 | 643,147 | 380,871 | 345,743 |
| | | 実績入額 | (55) | 340,809 | 0 | 340,809 | 643,147 | 380,871 | 345,743 |
| 9. 高度処理 費の内訳 | 維持管理 | 基準額 | (56) | 3,933 | 9,749 | 13,682 | 8,616 | 3,424 | 9,183 |
| | 費 | 実績入額 | (57) | 3,933 | 9,749 | 13,682 | 8,616 | 3,424 | 9,183 |
| | 資本費 | 基準額 | (58) | 2,728 | 2,098 | 4,826 | 0 | 6,560 | 1,108 |
| | | 実績入額 | (59) | 2,728 | 2,098 | 4,826 | 0 | 6,560 | 1,108 |
| 10. その他実績入額のうち一般 会計が負担すべきもの | | | (60) | 0 | 0 | 0 | 0 | 0 | 0 |
| 11. 補正子算債の 償還に要する経費 01行33・34列 資 本 勘 定 他 会 計 補 助 金 等 の うち 12. 01行27・28列 そ の 他 うち | 広域化・共同化に要する経費 | 基準額 | (1) | 0 | 0 | 0 | 0 | 0 | 0 |
| | | 実績入額 | (2) | 0 | 0 | 0 | 0 | 0 | 0 |
| | 流域下水道の 建設に要する経費 | 基準額 | (3) | 0 | 0 | 0 | 0 | 0 | 0 |
| | | 実績入額 | (4) | 0 | 0 | 0 | 0 | 0 | 0 |
| | 高度処理費 (用地に係る元金償還金) | 基準額 | (5) | 43,334 | 0 | 43,334 | 38,727 | 20,778 | 45,756 |
| | | 実績入額 | (6) | 43,334 | 0 | 43,334 | 38,727 | 20,778 | 45,756 |
| | 普及特別対策 に要する経費 | 基準額 | (7) | 0 | 0 | 0 | 0 | 0 | 0 |
| | | 実績入額 | (8) | 0 | 0 | 0 | 0 | 0 | 0 |
| | 緊急下水道整備特 定事業等に要する経費 | 基準額 | (9) | 0 | 0 | 0 | 0 | 0 | 0 |
| | | 実績入額 | (10) | 0 | 0 | 0 | 0 | 0 | 0 |
| | 児童手当に 要する経費 | 基準額 | (11) | 0 | 0 | 0 | 0 | 0 | 0 |
| | | 実績入額 | (12) | 0 | 0 | 0 | 0 | 0 | 0 |
| | 小規模集合排水処 理事業に要する経費 | 基準額 | (13) | 500 | 120 | 620 | 0 | 0 | 182 |
| | | 実績入額 | (14) | 500 | 120 | 620 | 0 | 0 | 182 |
| | 分流式下水道等に 要する経費 (用地に係る元金償還金) | 基準額 | (15) | 0 | 0 | 0 | 0 | 0 | 0 |
| | | 実績入額 | (16) | 0 | 0 | 0 | 0 | 0 | 0 |
| | 地方公営企業法の 適用に要する経費 | 基準額 | (17) | 0 | 0 | 0 | 0 | 0 | 0 |
| | | 実績入額 | (18) | 0 | 0 | 0 | 0 | 0 | 0 |
| | 経営戦略の策定に 要する経費 | 基準額 | (19) | 0 | 0 | 0 | 0 | 0 | 0 |
| | | 実績入額 | (20) | 0 | 0 | 0 | 0 | 0 | 0 |
| | 経営戦略の策定に 要する経費 | 基準額 | (21) | 0 | 0 | 0 | 0 | 0 | 0 |
| | | 実績入額 | (22) | 0 | 0 | 0 | 0 | 0 | 0 |
| | 経営支援の活用 に要する経費 | 基準額 | (23) | | | | | | |
| | | 実績入額 | (24) | | | | | | |
| 特別措置 | 基準額 | (25) | 0 | 0 | 0 | 0 | 0 | 0 | |
| | 実績入額 | (26) | 0 | 0 | 0 | 0 | 0 | 0 | |
| 広域化・共同化に 要する経費 | 基準額 | (27) | 0 | 0 | 0 | 0 | 0 | 0 | |
| | 実績入額 | (28) | 0 | 0 | 0 | 0 | 0 | 0 | |
| 流域下水道の 建設に要する経費 | 基準額 | (29) | 13,064 | 0 | 13,064 | 10,464 | 2,169 | 19,686 | |
| | 実績入額 | (30) | 13,064 | 0 | 13,064 | 10,464 | 2,169 | 19,686 | |
| 地方公営企業法の 適用に要する経費 | 基準額 | (31) | 728 | 0 | 728 | 0 | 0 | 0 | |
| | 実績入額 | (32) | 728 | 0 | 728 | 0 | 0 | 0 | |
| 経営戦略の策定に 要する経費 | 基準額 | (33) | 0 | 0 | 0 | 0 | 0 | 668 | |
| | 実績入額 | (34) | 0 | 0 | 0 | 0 | 0 | 668 | |
| 経営支援の活用 に要する経費 | 基準額 | (35) | 0 | 0 | 0 | 0 | 0 | 0 | |
| | 実績入額 | (36) | 0 | 0 | 0 | 0 | 0 | 0 | |
| 児童手当に 要する経費 | 基準額 | (37) | 240 | 0 | 240 | 660 | 735 | 438 | |
| | 実績入額 | (38) | 240 | 0 | 240 | 660 | 735 | 438 | |
| 補正子算債の 償還に要する経費 | 基準額 | (39) | 0 | 0 | 0 | 0 | 0 | 0 | |
| | 実績入額 | (40) | 0 | 0 | 0 | 0 | 0 | 0 | |
| その他 | 基準額 | (41) | 0 | 0 | 0 | 0 | 0 | 0 | |
| | 実績入額 | (42) | 134,931 | 5,685 | 140,616 | 0 | 12,890 | 0 | |

令和元年度 公営企業（法非適用） 下水道事業
40表 繰入金に関する調

(単位：千円)

| 項 目 | | 行 | 列 番 号 | 町田市 | 小金井市 | 日野市 | 東村山市 | 国分寺市 | 国立市 |
|---|-------------------------------|------|-------------|---------|---------|---------|---------|---------|---------|
| 5.収益勘定 他会計借入金 | 繰出基準等に基づくもの | 0 1 | (47) | 0 | 0 | 0 | 0 | 0 | 0 |
| | その他 | | (48) | 0 | 0 | 0 | 0 | 0 | 0 |
| 6.資本勘定 他会計借入金(D) | 繰出基準等に基づくもの | | (49) | 0 | 0 | 0 | 0 | 0 | 0 |
| | その他 | | (50) | 0 | 0 | 0 | 0 | 0 | 0 |
| 7. 基準外繰入金合計 (46)+(48)+(50) | | | (51) | 923,435 | 0 | 684,392 | 370,674 | 139,863 | 166,898 |
| 8. 雨水処理 負担金及び雨水処理 費の内訳 | 維持管理 費 | 基準額 | (52) | 444,914 | 297,629 | 14,438 | 6,882 | 273,052 | 170,260 |
| | | | 実繰入額 | (53) | 423,145 | 297,629 | 14,438 | 6,882 | 270,807 |
| | 資本費分 | 基準額 | (54) | 546,555 | 56,786 | 130,329 | 120,802 | 686,421 | 645,064 |
| | | 実繰入額 | (55) | 546,555 | 56,786 | 130,329 | 120,802 | 376,029 | 645,064 |
| 9. 高度処理 費の内訳 | 維持管理 費 | 基準額 | (56) | 18,823 | 3,306 | 4,730 | 2,510 | 8,910 | 2,425 |
| | | | 実繰入額 | (57) | 18,823 | 3,306 | 4,730 | 2,510 | 8,910 |
| | 資本費分 | 基準額 | (58) | 13,023 | 1,711 | 4,054 | 2,396 | 4,560 | 2,167 |
| | | 実繰入額 | (59) | 13,023 | 1,711 | 4,054 | 2,396 | 4,560 | 2,167 |
| 10. その他実繰入額のうち一般 会計が負担すべきもの | | | (60) | 85,741 | 0 | 0 | 74,431 | 0 | 0 |
| 11. 補正子算債の 償還に要する経費 01行33・34列 資 本 勘 定 他 会 計 補 助 金 等 の うち 12. 01行27・28列 そ の 他 の うち | 広域化・共同化に要する経費 | 基準額 | (1) | 0 | 0 | 0 | 0 | 0 | 0 |
| | | 実繰入額 | (2) | 0 | 0 | 0 | 0 | 0 | 0 |
| | 流域下水道の 建設に要する経費 | 基準額 | (3) | 0 | 0 | 0 | 0 | 0 | 0 |
| | | 実繰入額 | (4) | 0 | 0 | 0 | 0 | 0 | 0 |
| | 高度処理費 (用地に係る元金償還金) | 基準額 | (5) | 0 | 18,083 | 25,547 | 9,695 | 16,897 | 15,274 |
| | | 実繰入額 | (6) | 0 | 18,083 | 25,547 | 9,695 | 16,897 | 15,274 |
| | 普及特別対策 に要する経費 | 基準額 | (7) | 0 | 0 | 0 | 20 | 0 | 0 |
| | | 実繰入額 | (8) | 0 | 0 | 0 | 20 | 0 | 0 |
| | 緊急下水道整備特 定事業等に要する経費 | 基準額 | (9) | 0 | 0 | 0 | 0 | 0 | 0 |
| | | 実繰入額 | (10) | 0 | 0 | 0 | 0 | 0 | 0 |
| | 児童手当に 要する経費 | 基準額 | (11) | 6,709 | 0 | 0 | 0 | 0 | 0 |
| | | 実繰入額 | (12) | 6,709 | 0 | 0 | 0 | 0 | 0 |
| | 小規模集合排水処 理事業に要する経費 | 基準額 | (13) | 797 | 0 | 0 | 0 | 0 | 0 |
| | | 実繰入額 | (14) | 797 | 0 | 0 | 0 | 0 | 0 |
| | 分流式下水道等に要する経費 (用地に係る元金償還金) | 基準額 | (15) | 0 | 0 | 0 | 0 | 0 | 0 |
| | | 実繰入額 | (16) | 0 | 0 | 0 | 0 | 0 | 0 |
| | 地方公営企業法の 適用に要する経費 | 基準額 | (17) | 0 | 0 | 0 | 0 | 0 | 0 |
| | | 実繰入額 | (18) | 0 | 0 | 0 | 0 | 0 | 0 |
| | 経営戦略の策定に 要する経費 | 基準額 | (19) | 0 | 0 | 0 | 0 | 0 | 0 |
| | | 実繰入額 | (20) | 0 | 0 | 0 | 0 | 0 | 0 |
| | 経営戦略の策定に 要する経費 | 基準額 | (21) | 0 | 0 | 0 | 0 | 0 | 0 |
| | | 実繰入額 | (22) | 0 | 0 | 0 | 0 | 0 | 0 |
| 経営支援の活用 に要する経費 | 基準額 | (23) | | | | | | | |
| | 実繰入額 | (24) | | | | | | | |
| 特別措置分 | 基準額 | (25) | 0 | 0 | 0 | 0 | 0 | 0 | |
| | 実繰入額 | (26) | 0 | 0 | 0 | 0 | 0 | 0 | |
| 広域化・共同化に要する経費 | 基準額 | (27) | 0 | 0 | 0 | 0 | 0 | 0 | |
| | 実繰入額 | (28) | 0 | 0 | 0 | 0 | 0 | 0 | |
| 流域下水道の 建設に要する経費 | 基準額 | (29) | 0 | 7,759 | 11,595 | 4,056 | 6,567 | 6,398 | |
| | 実繰入額 | (30) | 0 | 7,759 | 11,610 | 4,056 | 6,567 | 6,398 | |
| 地方公営企業法の 適用に要する経費 | 基準額 | (31) | 0 | 0 | 689 | 0 | 0 | 0 | |
| | 実繰入額 | (32) | 0 | 0 | 689 | 0 | 0 | 0 | |
| 経営戦略の策定に 要する経費 | 基準額 | (33) | 0 | 0 | 0 | 0 | 0 | 0 | |
| | 実繰入額 | (34) | 0 | 0 | 0 | 0 | 0 | 0 | |
| 経営支援の活用 に要する経費 | 基準額 | (35) | 0 | 0 | 0 | 0 | 0 | 0 | |
| | 実繰入額 | (36) | 0 | 0 | 0 | 0 | 0 | 0 | |
| 児童手当に 要する経費 | 基準額 | (37) | 3,769 | 0 | 0 | 0 | 215 | 120 | |
| | 実繰入額 | (38) | 3,769 | 0 | 0 | 0 | 215 | 120 | |
| 補正子算債の 償還に要する経費 | 基準額 | (39) | 0 | 0 | 0 | 0 | 0 | 0 | |
| | 実繰入額 | (40) | 0 | 0 | 0 | 0 | 0 | 0 | |
| その他 | 基準額 | (41) | 0 | 0 | 0 | 0 | 0 | 0 | |
| | 実繰入額 | (42) | 923,435 | 0 | 0 | 50,902 | 0 | 43,740 | |

令和元年度 公営企業（法非適用） 下水道事業
40表 繰入金に関する調

(単位：千円)

| 項 目 | | 行 | 列 番 号 | 狛江市 | 東大和市 | 東久留米市 | 武蔵村山市 | 羽村市 | あきる野市 | | |
|--|-------------------------------|------|-------------|------|---------|--------|---------|--------|---------|---------|---------|
| 5.収益勘定 他会計借入金 | 繰出基準等に基づくもの | 0 | 1 | (47) | 0 | 0 | 0 | 0 | 0 | | |
| | その他 | | | (48) | 0 | 0 | 0 | 0 | 0 | 0 | |
| 6.資本勘定 他会計借入金(D) | 繰出基準等に基づくもの | | | (49) | 0 | 0 | 0 | 0 | 0 | | |
| | その他 | | | (50) | 0 | 0 | 0 | 0 | 0 | 0 | |
| 7. 基準外繰入金合計 (46)+(48)+(50) | | | | (51) | 0 | 96,570 | 178,747 | 0 | 17,145 | 451,096 | |
| 8. 雨水処理 負担金及び雨水処理 費の内訳 | 維持管理 費 | 基準額 | | (52) | 218,337 | 0 | 38,894 | 303 | 26,448 | 0 | |
| | | 実績入額 | | (53) | 218,337 | 0 | 38,894 | 303 | 26,448 | 0 | |
| | 資本費 | 基準額 | | (54) | 200,176 | 0 | 391,828 | 12,213 | 305,407 | 0 | |
| | | 実績入額 | | (55) | 200,176 | 0 | 391,828 | 12,213 | 305,407 | 0 | |
| 9. 高度処理 費の内訳 | 維持管理 費 | 基準額 | | (56) | 2,876 | 2,385 | 3,156 | 2,290 | 1,343 | 2,113 | |
| | | 実績入額 | | (57) | 2,876 | 2,385 | 3,156 | 2,290 | 1,343 | 4,226 | |
| | 資本費 | 基準額 | | (58) | 0 | 871 | 1,394 | 960 | 1,120 | 1,754 | |
| | | 実績入額 | | (59) | 0 | 871 | 1,394 | 960 | 1,120 | 3,508 | |
| 10. その他実績入額のうち一般 会計が負担すべきもの | | | | (60) | 0 | 0 | 0 | 0 | 0 | 0 | |
| 11. 補正予算債の 償還に要する経費 01行33・34列 資本 補助 金 等 の うち 12. 01行27・28列 その他 のうち | 償還に要する経費 | 基準額 | 0 | 2 | (1) | 0 | 0 | 0 | 0 | 0 | |
| | | 実績入額 | | | (2) | 0 | 0 | 0 | 0 | 0 | 0 |
| | 広域化・共同化に要する経費 | 基準額 | | | (3) | 0 | 0 | 0 | 0 | 0 | |
| | | 実績入額 | | | (4) | 0 | 0 | 0 | 0 | 0 | |
| | 流域下水道の 建設に要する経費 | 基準額 | | | (5) | 5,195 | 5,533 | 19,058 | 9,115 | 24,773 | 7,061 |
| | | 実績入額 | | | (6) | 5,195 | 16,272 | 19,058 | 1,678 | 24,773 | 7,061 |
| | 高度処理費 (用地に係る元金償還金) | 基準額 | | | (7) | 0 | 0 | 0 | 708 | 0 | 0 |
| | | 実績入額 | | | (8) | 0 | 0 | 0 | 708 | 0 | 0 |
| | 普及特別対策 に要する経費 | 基準額 | | | (9) | 0 | 0 | 0 | 0 | 0 | 0 |
| | | 実績入額 | | | (10) | 0 | 0 | 0 | 0 | 0 | 0 |
| | 緊急下水道整備特定 事業等に要する経費 | 基準額 | | | (11) | 0 | 0 | 0 | 0 | 0 | 0 |
| | | 実績入額 | | | (12) | 0 | 0 | 0 | 0 | 0 | 0 |
| | 児童手当に 要する経費 | 基準額 | | | (13) | 0 | 0 | 0 | 0 | 0 | 240 |
| | | 実績入額 | | | (14) | 0 | 0 | 0 | 0 | 0 | 0 |
| | 小規模集合排水処 理事業に要する経費 | 基準額 | | | (15) | 0 | 0 | 0 | 0 | 0 | 0 |
| | | 実績入額 | | | (16) | 0 | 0 | 0 | 0 | 0 | 0 |
| | 分流式下水道等に要する経費 (用地に係る元金償還金) | 基準額 | | | (17) | 0 | 0 | 0 | 0 | 0 | 0 |
| | | 実績入額 | | | (18) | 0 | 0 | 0 | 0 | 0 | 0 |
| | 地方公営企業法の 適用に要する経費 | 基準額 | | | (19) | 0 | 0 | 463 | 0 | 0 | 0 |
| | | 実績入額 | | | (20) | 0 | 0 | 463 | 0 | 0 | 0 |
| | 経営戦略の策定に 要する経費 | 基準額 | | | (21) | 0 | 0 | 0 | 0 | 0 | 0 |
| | | 実績入額 | | | (22) | 0 | 0 | 0 | 0 | 0 | 0 |
| 経営支援の活用 に要する経費 | 基準額 | | | (23) | | | | | | | |
| | 実績入額 | | | (24) | | | | | | | |
| 特別措置分 | 基準額 | | | (25) | 0 | 0 | 0 | 0 | 0 | 132,520 | |
| | 実績入額 | | | (26) | 0 | 0 | 0 | 0 | 0 | 0 | 132,520 |
| 広域化・共同化に要する経費 | 基準額 | | | (27) | 0 | 0 | 0 | 0 | 0 | 0 | |
| | 実績入額 | | | (28) | 0 | 0 | 0 | 0 | 0 | 0 | |
| 流域下水道の 建設に要する経費 | 基準額 | | | (29) | 5,195 | 2,674 | 7,111 | 2,752 | 7,190 | 3,681 | |
| | 実績入額 | | | (30) | 5,195 | 2,674 | 7,111 | 506 | 7,190 | 3,681 | |
| 地方公営企業法の 適用に要する経費 | 基準額 | | | (31) | 0 | 15,003 | 1 | 252 | 0 | 1,001 | |
| | 実績入額 | | | (32) | 0 | 15,003 | 1 | 252 | 0 | 1,001 | |
| 経営戦略の策定に 要する経費 | 基準額 | | | (33) | 0 | 0 | 0 | 0 | 0 | 0 | |
| | 実績入額 | | | (34) | 0 | 0 | 0 | 0 | 0 | 0 | |
| 経営支援の活用 に要する経費 | 基準額 | | | (35) | 0 | 0 | 0 | 0 | 0 | 0 | |
| | 実績入額 | | | (36) | 0 | 0 | 0 | 0 | 0 | 0 | |
| 児童手当に 要する経費 | 基準額 | | | (37) | 0 | 420 | 0 | 0 | 0 | 310 | |
| | 実績入額 | | | (38) | 0 | 420 | 0 | 0 | 0 | 0 | 310 |
| 補正予算債の 償還に要する経費 | 基準額 | | | (39) | 0 | 0 | 0 | 0 | 0 | 0 | |
| | 実績入額 | | | (40) | 0 | 0 | 0 | 0 | 0 | 0 | |
| その他 | 基準額 | | | (41) | 0 | 167 | 0 | 0 | 0 | 0 | |
| | 実績入額 | | | (42) | 0 | 292 | 104,202 | 0 | 0 | 0 | |

令和元年度 公営企業（法非適用） 下水道事業
40表 繰入金に関する調

(単位：千円)

| 項 目 | | 行 | 列 番 号 | 瑞穂町 | 日の出町 | 檜原村 (特環) | 奥多摩町 (特環) | 奥多摩町 (特排) | 奥多摩町 計 |
|--|-----------------------------------|------|-------------|---------|-------|-------------|--------------|--------------|-----------|
| 5.収 益 勘 定 他 会 計 借 入 金 | 繰出基準等に基づくもの | 0 1 | (47) | 0 | 0 | 0 | 0 | 0 | 0 |
| | そ の 他 | | (48) | 0 | 0 | 0 | 0 | 0 | 0 |
| 6.資 本 勘 定 他 会 計 借 入 金 (D) | 繰出基準等に基づくもの | | (49) | 0 | 0 | 0 | 0 | 0 | 0 |
| | そ の 他 | | (50) | 0 | 0 | 0 | 0 | 0 | 0 |
| 7. 基準外繰入金合計 (46)+(48)+(50) | | | (51) | 182,656 | 0 | 94,123 | 326,123 | 15,668 | 341,791 |
| 8. 雨水処理 負担金及 び雨水処理 費の内訳 | 維持管理 | | (52) | 10,983 | 0 | 0 | 0 | 0 | 0 |
| | 費 分 | | (53) | 10,983 | 0 | 0 | 0 | 0 | 0 |
| | 資本費分 | | (54) | 95,855 | 0 | 0 | 0 | 0 | 0 |
| | 費 分 | | (55) | 95,855 | 0 | 0 | 0 | 0 | 0 |
| 9. 高度処理 費の内訳 | 維持管理 | | (56) | 1,023 | 754 | 54 | 2,346 | 5,034 | 7,380 |
| | 費 分 | | (57) | 1,023 | 650 | 107 | 2,346 | 5,034 | 7,380 |
| | 資本費分 | | (58) | 660 | 455 | 310 | 4,141 | 3,956 | 8,097 |
| | 費 分 | | (59) | 660 | 392 | 620 | 4,141 | 3,956 | 8,097 |
| 10. その他実繰入額のうち一般 会計が負担すべきもの | | | (60) | 0 | 0 | 0 | 0 | 0 | 0 |
| 11. 補正子算債の 償還に要する経費 01行33・34列 資 本 勘 定 他 会 計 補 助 金 等 の うち そ の 他 うち | 広域化・共同化に要する経費 | 0 2 | (1) | 0 | 0 | 0 | 0 | 0 | 0 |
| | 費 分 | | (2) | 0 | 0 | 0 | 0 | 0 | 0 |
| | 流域下水道の 建設に要する経費 | | (3) | 0 | 0 | 0 | 0 | 0 | 0 |
| | 費 分 | | (4) | 0 | 0 | 0 | 0 | 0 | 0 |
| | 高度処理費 (用地に係る元金償還金) | | (5) | 3,524 | 1,808 | 7,640 | 8,352 | 0 | 8,352 |
| | 費 分 | | (6) | 3,524 | 1,558 | 7,640 | 8,352 | 0 | 8,352 |
| | 普及特別対策 に要する経費 | | (7) | 0 | 0 | 0 | 0 | 0 | 0 |
| | 費 分 | | (8) | 0 | 0 | 0 | 0 | 0 | 0 |
| | 緊急下水道整備特 定事業等に要する経費 | | (9) | 0 | 0 | 0 | 0 | 0 | 0 |
| | 費 分 | | (10) | 0 | 0 | 0 | 0 | 0 | 0 |
| | 児童手当に 要する経費 | | (11) | 0 | 0 | 0 | 0 | 0 | 0 |
| | 費 分 | | (12) | 0 | 0 | 0 | 0 | 0 | 0 |
| | 小規模集合排水処 理事業に要する経費 | | (13) | 0 | 0 | 0 | 0 | 0 | 0 |
| | 費 分 | | (14) | 0 | 0 | 0 | 0 | 0 | 0 |
| | 分流式下水道等に 要する経費 (用地に係る元金償還金) | | (15) | 0 | 0 | 0 | 0 | 0 | 0 |
| | 費 分 | | (16) | 0 | 0 | 0 | 0 | 0 | 0 |
| | 地方公営企業法の 適用に要する経費 | | (17) | 0 | 0 | 0 | 0 | 0 | 0 |
| | 費 分 | | (18) | 0 | 0 | 0 | 0 | 0 | 0 |
| | 経営戦略の策定に 要する経費 | | (19) | 0 | 0 | 0 | 0 | 0 | 0 |
| | 費 分 | | (20) | 0 | 0 | 0 | 0 | 0 | 0 |
| | 経営戦略の策定に 要する経費 | | (21) | 0 | 0 | 0 | 0 | 0 | 0 |
| | 費 分 | | (22) | 0 | 0 | 0 | 0 | 0 | 0 |
| 経営支援の活用 に要する経費 | | (23) | | | | | | | |
| 費 分 | | (24) | | | | | | | |
| 特別措置分 | | (25) | 0 | 0 | 0 | 0 | 0 | 0 | |
| 費 分 | | (26) | 0 | 0 | 0 | 0 | 0 | 0 | |
| 広域化・共同化に 要する経費 | | (27) | 0 | 0 | 0 | 0 | 0 | 0 | |
| 費 分 | | (28) | 0 | 0 | 0 | 0 | 0 | 0 | |
| 流域下水道の 建設に要する経費 | | (29) | 1,515 | 968 | 2,361 | 4,099 | 0 | 4,099 | |
| 費 分 | | (30) | 1,515 | 815 | 2,361 | 4,099 | 0 | 4,099 | |
| 地方公営企業法の 適用に要する経費 | | (31) | 10,693 | 0 | 0 | 0 | 0 | 0 | |
| 費 分 | | (32) | 10,693 | 0 | 0 | 0 | 0 | 0 | |
| 経営戦略の策定に 要する経費 | | (33) | 0 | 0 | 0 | 0 | 0 | 0 | |
| 費 分 | | (34) | 0 | 0 | 0 | 0 | 0 | 0 | |
| 経営支援の活用 に要する経費 | | (35) | 0 | 0 | 0 | 0 | 0 | 0 | |
| 費 分 | | (36) | 0 | 0 | 0 | 0 | 0 | 0 | |
| 児童手当に 要する経費 | | (37) | 0 | 140 | 0 | 0 | 0 | 0 | |
| 費 分 | | (38) | 0 | 140 | 0 | 0 | 0 | 0 | |
| 補正子算債の 償還に要する経費 | | (39) | 0 | 0 | 0 | 0 | 0 | 0 | |
| 費 分 | | (40) | 0 | 0 | 0 | 0 | 0 | 0 | |
| そ の 他 | | (41) | 0 | 0 | 0 | 0 | 0 | 0 | |
| 費 分 | | (42) | 44,948 | 0 | 4,909 | 0 | 5,059 | 5,059 | |

令和元年度 公営企業（法非適用） 下水道事業
40表 繰入金に関する調

(単位：千円)

| 項 目 | 行 | 列 番 号 | 利島村 (個排) | 新島村 (特環) | 新島村 (漁集) | 新島村 計 |
|---|-------------------------------|-------------|-------------|-------------|-------------|----------|
| 5. 収益勘定 他会計借入金 | 繰出基準等に基づくもの | 0 1 | (47) 0 | 0 | 0 | 0 |
| | その他 | | (48) 0 | 0 | 0 | 0 |
| 6. 資本勘定 他会計借入金 (D) | 繰出基準等に基づくもの | | (49) 0 | 0 | 0 | 0 |
| | その他 | | (50) 0 | 0 | 0 | 0 |
| 7. 基準外繰入金合計 (46)+(48)+(50) | | | (51) 30,774 | 73,273 | 14,587 | 87,860 |
| 8. 雨水処理 負担金及 び雨水処 理費の内 訳 | 維持管理 | 基準額 | (52) 0 | 0 | 0 | 0 |
| | 費分 | 実繰入額 | (53) 0 | 0 | 0 | 0 |
| | 資本費分 | 基準額 | (54) 0 | 0 | 0 | 0 |
| | | 実繰入額 | (55) 0 | 0 | 0 | 0 |
| 9. 高度処理 費の内訳 | 維持管理 | 基準額 | (56) 466 | 0 | 0 | 0 |
| | 費分 | 実繰入額 | (57) 466 | 0 | 0 | 0 |
| | 資本費分 | 基準額 | (58) 0 | 0 | 0 | 0 |
| | | 実繰入額 | (59) 0 | 0 | 0 | 0 |
| 10. その他実繰入額のうち一般 会計が負担すべきもの | | | (60) 466 | 0 | 0 | 0 |
| 11. 補正予算債の 償還に要する経費 01行33・34列 資本 勘定 他会 計 補助 金 等 の うち そ の 他 うち の うち | 広域化・共同化に要する経費 | 基準額 | (1) 0 | 0 | 0 | 0 |
| | | 実繰入額 | (2) 0 | 0 | 0 | 0 |
| | 流域下水道の 建設に要する経費 | 基準額 | (3) 0 | 0 | 0 | 0 |
| | | 実繰入額 | (4) 0 | 0 | 0 | 0 |
| | 高度処理費 (用地に係る元金償還金) | 基準額 | (5) 0 | 0 | 0 | 0 |
| | | 実繰入額 | (6) 0 | 0 | 0 | 0 |
| | 普及特別対策 に要する経費 | 基準額 | (7) 0 | 0 | 0 | 0 |
| | | 実繰入額 | (8) 0 | 0 | 0 | 0 |
| | 緊急下水道整備特 定事業等に要する経費 | 基準額 | (9) 0 | 0 | 0 | 0 |
| | | 実繰入額 | (10) 0 | 0 | 0 | 0 |
| | 児童手当に 要する経費 | 基準額 | (11) 1,739 | 0 | 0 | 0 |
| | | 実繰入額 | (12) 1,739 | 0 | 0 | 0 |
| | 小規模集合排水処 理事業に要する経費 | 基準額 | (13) 0 | 0 | 0 | 0 |
| | | 実繰入額 | (14) 0 | 0 | 0 | 0 |
| | 分流式下水道等に要する経費 (用地に係る元金償還金) | 基準額 | (15) 0 | 0 | 0 | 0 |
| | | 実繰入額 | (16) 0 | 0 | 0 | 0 |
| | 地方公営企業法の 適用に要する経費 | 基準額 | (17) 0 | 0 | 0 | 0 |
| | | 実繰入額 | (18) 0 | 0 | 0 | 0 |
| | 経営戦略の策定に 要する経費 | 基準額 | (19) 0 | 0 | 0 | 0 |
| | | 実繰入額 | (20) 0 | 0 | 0 | 0 |
| | 経営戦略の策定に 要する経費 | 基準額 | (21) 0 | 0 | 0 | 0 |
| | | 実繰入額 | (22) 0 | 0 | 0 | 0 |
| 経営支援の活用 に要する経費 | 基準額 | (23) | | | | |
| | 実繰入額 | (24) | | | | |
| 特別措置分 | 基準額 | (25) 0 | 0 | 0 | 0 | |
| | 実繰入額 | (26) 0 | 0 | 0 | 0 | |
| 12. 広域化・共同化に要する経費 01行27・28列 その他 のうち の うち の うち | 広域化・共同化に要する経費 | 基準額 | (27) 0 | 0 | 0 | 0 |
| | | 実繰入額 | (28) 0 | 0 | 0 | 0 |
| | 流域下水道の 建設に要する経費 | 基準額 | (29) 0 | 0 | 0 | 0 |
| | | 実繰入額 | (30) 0 | 0 | 0 | 0 |
| | 地方公営企業法の 適用に要する経費 | 基準額 | (31) 0 | 0 | 0 | 0 |
| | | 実繰入額 | (32) 0 | 0 | 0 | 0 |
| | 経営戦略の策定に 要する経費 | 基準額 | (33) 0 | 0 | 0 | 0 |
| | | 実繰入額 | (34) 0 | 0 | 0 | 0 |
| | 経営戦略の策定に 要する経費 | 基準額 | (35) 0 | 0 | 0 | 0 |
| | | 実繰入額 | (36) 0 | 0 | 0 | 0 |
| | 児童手当に 要する経費 | 基準額 | (37) 0 | 380 | 0 | 380 |
| | | 実繰入額 | (38) 0 | 380 | 0 | 380 |
| | 補正予算債の 償還に要する経費 | 基準額 | (39) 0 | 0 | 0 | 0 |
| | | 実繰入額 | (40) 0 | 0 | 0 | 0 |
| | その他 | 基準額 | (41) 0 | 0 | 0 | 0 |
| | | 実繰入額 | (42) 30,774 | 0 | 12,628 | 12,628 |

令和元年度 公営企業（法非適用） 下水道事業
40表 繰入金に関する調

(単位：千円)

| 項 目 | 行 | 列 番 号 | 神津島村 (農集) | 八丈町 (特排) | 青ヶ島村 (特排) | 小笠原村 (特排) | |
|--|-------------|-------------|--------------|-------------|--------------|--------------|-------|
| 5. 収益勘定 他会計借入金 | 繰出基準等に基づくもの | 0 1 (47) | 0 | 0 | 0 | 0 | |
| | その他 | (48) | 0 | 0 | 0 | 0 | |
| 6. 資本勘定 他会計借入金(D) | 繰出基準等に基づくもの | (49) | 0 | 0 | 0 | 0 | |
| | その他 | (50) | 0 | 0 | 0 | 0 | |
| 7. 基準外繰入金合計 (46)+(48)+(50) | | | (51) | 25,829 | 41,288 | 9,557 | 8,093 |
| 8. 雨水処理 負担金及び雨水処理 費の内訳 | 維持管理基準額 | (52) | 0 | 0 | 0 | 0 | |
| | 費分 実繰入額 | (53) | 0 | 0 | 0 | 0 | |
| | 資本費分 基準額 | (54) | 0 | 0 | 0 | 0 | |
| | 費分 実繰入額 | (55) | 0 | 0 | 0 | 0 | |
| 9. 高度処理 費の内訳 | 維持管理基準額 | (56) | 1,511 | 0 | 2,443 | 0 | |
| | 費分 実繰入額 | (57) | 1,511 | 0 | 12,000 | 0 | |
| | 資本費分 基準額 | (58) | 0 | 0 | 0 | 0 | |
| | 費分 実繰入額 | (59) | 0 | 0 | 0 | 0 | |
| 10. その他実繰入額のうち一般 会計が負担すべきもの | | | (60) | 0 | 0 | 0 | |
| 11. 補正予算債の 償還に要する経費 01行33・34列 資本 勘定 其他 会計 補助 金の 等 の うち そ の 他 | 基準額 | 0 2 (1) | 0 | 0 | 0 | 0 | |
| | 実繰入額 | (2) | 0 | 0 | 0 | 0 | |
| | 基準額 | (3) | 0 | 0 | 0 | 0 | |
| | 実繰入額 | (4) | 0 | 0 | 0 | 0 | |
| | 基準額 | (5) | 0 | 0 | 0 | 0 | |
| | 実繰入額 | (6) | 0 | 0 | 0 | 0 | |
| | 基準額 | (7) | 0 | 0 | 0 | 0 | |
| | 実繰入額 | (8) | 0 | 0 | 0 | 0 | |
| | 基準額 | (9) | 0 | 0 | 0 | 0 | |
| | 実繰入額 | (10) | 0 | 0 | 0 | 0 | |
| | 基準額 | (11) | 0 | 0 | 0 | 0 | |
| | 実繰入額 | (12) | 0 | 0 | 0 | 0 | |
| | 基準額 | (13) | 0 | 0 | 0 | 0 | |
| | 実繰入額 | (14) | 0 | 0 | 0 | 0 | |
| | 基準額 | (15) | 0 | 0 | 0 | 0 | |
| | 実繰入額 | (16) | 0 | 0 | 0 | 0 | |
| | 基準額 | (17) | 0 | 0 | 0 | 0 | |
| | 実繰入額 | (18) | 0 | 0 | 0 | 0 | |
| | 基準額 | (19) | 0 | 0 | 0 | 0 | |
| | 実繰入額 | (20) | 0 | 0 | 0 | 0 | |
| | 基準額 | (21) | 0 | 0 | 0 | 0 | |
| | 実繰入額 | (22) | 0 | 0 | 0 | 0 | |
| 基準額 | (23) | | | | | | |
| 実繰入額 | (24) | | | | | | |
| 基準額 | (25) | 0 | 0 | 0 | 0 | | |
| 実繰入額 | (26) | 0 | 0 | 0 | 0 | | |
| 基準額 | (27) | 0 | 0 | 0 | 0 | | |
| 実繰入額 | (28) | 0 | 0 | 0 | 0 | | |
| 基準額 | (29) | 0 | 0 | 0 | 0 | | |
| 実繰入額 | (30) | 0 | 0 | 0 | 0 | | |
| 基準額 | (31) | 0 | 0 | 0 | 0 | | |
| 実繰入額 | (32) | 0 | 0 | 0 | 0 | | |
| 基準額 | (33) | 0 | 0 | 0 | 0 | | |
| 実繰入額 | (34) | 0 | 0 | 0 | 0 | | |
| 基準額 | (35) | 0 | 0 | 0 | 0 | | |
| 実繰入額 | (36) | 0 | 0 | 0 | 0 | | |
| 基準額 | (37) | 0 | 0 | 0 | 0 | | |
| 実繰入額 | (38) | 0 | 0 | 0 | 0 | | |
| 基準額 | (39) | 0 | 0 | 0 | 0 | | |
| 実繰入額 | (40) | 0 | 0 | 0 | 0 | | |
| 基準額 | (41) | 0 | 0 | 0 | 0 | | |
| 実繰入額 | (42) | 19,780 | 32,815 | 0 | 1,695 | | |

令和元年度 公営企業（法非適用） 下水道事業
40表 繰入金に関する調

(単位：千円)

| 項 目 | 行 | 列 番号 | 合計 (公共) | 合計 (特環) | 合計 (農集) | 合計 (漁集) | 合計 (特排) | 合計 (個排) | 市町村 合計 |
|---|--|--------------|----------------|------------|------------|------------|------------|------------|-----------|
| 5.収 益 勘 定 他 会 計 借 入 金 | 繰出基準等に基づくもの そ の 他 | 0 1 | (47) 0 | 0 | 0 | 0 | 0 | 0 | 0 |
| | | (48) 0 | 0 | 0 | 0 | 0 | 0 | 0 | 0 |
| 6.資 本 勘 定 他 会 計 借 入 金 (D) | 繰出基準等に基づくもの そ の 他 | (49) | 0 | 0 | 0 | 0 | 0 | 0 | 0 |
| | | (50) | 0 | 0 | 0 | 0 | 0 | 0 | 0 |
| 7. 基準外繰入金合計 (46)+(48)+(50) | | | (51) 6,341,099 | 493,519 | 25,829 | 14,587 | 170,845 | 30,774 | 7,076,653 |
| 8. 雨水処理 負担金及 び雨水処 理費の内 訳 | 維 持 管 理 費 分 | 基準額 | (52) 4,278,507 | 0 | 0 | 0 | 0 | 0 | 4,278,507 |
| | | 実繰入額 | (53) 4,172,685 | 0 | 0 | 0 | 0 | 0 | 4,172,685 |
| | 資 本 費 分 | 基準額 | (54) 6,939,238 | 0 | 0 | 0 | 0 | 0 | 6,939,238 |
| | | 実繰入額 | (55) 6,560,520 | 0 | 0 | 0 | 0 | 0 | 6,560,520 |
| 9. 高度処理 費の内訳 | 維 持 管 理 費 分 | 基準額 | (56) 159,918 | 2,400 | 1,511 | 0 | 17,226 | 466 | 181,521 |
| | | 実繰入額 | (57) 161,927 | 2,453 | 1,511 | 0 | 26,783 | 466 | 193,140 |
| | 資 本 費 分 | 基準額 | (58) 114,777 | 4,451 | 0 | 0 | 7,138 | 0 | 126,366 |
| | | 実繰入額 | (59) 116,468 | 4,761 | 0 | 0 | 7,138 | 0 | 128,367 |
| 10. その他実繰入額のうち一般 会計が負担すべきもの | | | (60) 233,664 | 0 | 0 | 0 | 466 | 234,130 | |
| 11. 補正予算債の 償還に要する経費 01行33・34列 資 本 勘 定 他 会 計 補 助 金 等 の うち 12. 広域化・共同化に要する経費 01行27・28列 そ の 他 の うち | 補 正 予 算 債 の 償 還 に 要 す る 経 費 | 基準額 | (1) 0 | 0 | 0 | 0 | 0 | 0 | 0 |
| | | 実繰入額 | (2) 0 | 0 | 0 | 0 | 0 | 0 | 0 |
| | 広 域 化 ・ 共 同 化 に 要 す る 経 費 | 基準額 | (3) 0 | 0 | 0 | 0 | 0 | 0 | 0 |
| | | 実繰入額 | (4) 0 | 0 | 0 | 0 | 0 | 0 | 0 |
| | 流 域 下 水 道 の 建 設 に 要 す る 経 費 | 基準額 | (5) 433,934 | 15,992 | 0 | 0 | 0 | 0 | 449,926 |
| | | 実繰入額 | (6) 439,282 | 15,992 | 0 | 0 | 0 | 0 | 455,274 |
| | 高 度 処 理 費 (用 地 に 係 る 元 金 償 還 金) | 基準額 | (7) 25,846 | 0 | 0 | 0 | 0 | 0 | 25,846 |
| | | 実繰入額 | (8) 25,846 | 0 | 0 | 0 | 0 | 0 | 25,846 |
| | 普 及 特 別 対 策 に 要 す る 経 費 | 基準額 | (9) 0 | 0 | 0 | 0 | 0 | 0 | 0 |
| | | 実繰入額 | (10) 0 | 0 | 0 | 0 | 0 | 0 | 0 |
| | 緊 急 下 水 道 整 備 特 定 事 業 等 に 要 す る 経 費 | 基準額 | (11) 13,876 | 0 | 0 | 0 | 0 | 1,739 | 15,615 |
| | | 実繰入額 | (12) 13,876 | 0 | 0 | 0 | 0 | 1,739 | 15,615 |
| | 児 童 手 当 に 要 す る 経 費 | 基準額 | (13) 2,063 | 0 | 0 | 0 | 120 | 0 | 2,183 |
| | | 実繰入額 | (14) 2,063 | 0 | 0 | 0 | 120 | 0 | 2,183 |
| | 小 規 模 集 合 排 水 処 理 事 業 に 要 す る 経 費 | 基準額 | (15) 0 | 0 | 0 | 0 | 0 | 0 | 0 |
| | | 実繰入額 | (16) 0 | 0 | 0 | 0 | 0 | 0 | 0 |
| | 分 流 式 下 水 道 等 に 要 す る 経 費 (用 地 に 係 る 元 金 償 還 金) | 基準額 | (17) 0 | 0 | 0 | 0 | 0 | 0 | 0 |
| | | 実繰入額 | (18) 0 | 0 | 0 | 0 | 0 | 0 | 0 |
| | 地 方 公 営 企 業 法 の 適 用 に 要 す る 経 費 | 基準額 | (19) 463 | 0 | 0 | 0 | 0 | 0 | 463 |
| | | 実繰入額 | (20) 463 | 0 | 0 | 0 | 0 | 0 | 463 |
| | 経 営 戦 略 の 策 定 に 要 す る 経 費 | 基準額 | (21) 0 | 0 | 0 | 0 | 0 | 0 | 0 |
| | | 実繰入額 | (22) 0 | 0 | 0 | 0 | 0 | 0 | 0 |
| 経 営 支 援 の 活 用 に 要 す る 経 費 | 基準額 | (23) | | | | | | | |
| | 実繰入額 | (24) | | | | | | | |
| 特 別 措 置 分 | 基準額 | (25) 132,520 | 0 | 0 | 0 | 0 | 0 | 132,520 | |
| | 実繰入額 | (26) 132,520 | 0 | 0 | 0 | 0 | 0 | 132,520 | |
| 12. 広域化・共同化に要する経費 01行27・28列 そ の 他 の うち | 広 域 化 ・ 共 同 化 に 要 す る 経 費 | 基準額 | (27) 0 | 0 | 0 | 0 | 0 | 0 | 0 |
| | | 実繰入額 | (28) 0 | 0 | 0 | 0 | 0 | 0 | 0 |
| 流 域 下 水 道 の 建 設 に 要 す る 経 費 | 流 域 下 水 道 の 建 設 に 要 す る 経 費 | 基準額 | (29) 138,152 | 6,460 | 0 | 0 | 0 | 0 | 144,612 |
| | | 実繰入額 | (30) 135,768 | 6,460 | 0 | 0 | 0 | 0 | 142,228 |
| 地 方 公 営 企 業 法 の 適 用 に 要 す る 経 費 | 地 方 公 営 企 業 法 の 適 用 に 要 す る 経 費 | 基準額 | (31) 62,479 | 0 | 0 | 0 | 0 | 0 | 62,479 |
| | | 実繰入額 | (32) 62,479 | 0 | 0 | 0 | 0 | 0 | 62,479 |
| 経 営 戦 略 の 策 定 に 要 す る 経 費 | 経 営 戦 略 の 策 定 に 要 す る 経 費 | 基準額 | (33) 668 | 0 | 0 | 0 | 0 | 0 | 668 |
| | | 実繰入額 | (34) 668 | 0 | 0 | 0 | 0 | 0 | 668 |
| 経 営 支 援 の 活 用 に 要 す る 経 費 | 経 営 支 援 の 活 用 に 要 す る 経 費 | 基準額 | (35) 0 | 0 | 0 | 0 | 0 | 0 | 0 |
| | | 実繰入額 | (36) 0 | 0 | 0 | 0 | 0 | 0 | 0 |
| 児 童 手 当 に 要 す る 経 費 | 児 童 手 当 に 要 す る 経 費 | 基準額 | (37) 9,159 | 380 | 0 | 0 | 125 | 0 | 9,664 |
| | | 実繰入額 | (38) 9,159 | 380 | 0 | 0 | 125 | 0 | 9,664 |
| 補 正 予 算 債 の 償 還 に 要 す る 経 費 | 補 正 予 算 債 の 償 還 に 要 す る 経 費 | 基準額 | (39) 0 | 0 | 0 | 0 | 0 | 0 | 0 |
| | | 実繰入額 | (40) 0 | 0 | 0 | 0 | 0 | 0 | 0 |
| そ の 他 | そ の 他 | 基準額 | (41) 167 | 0 | 0 | 0 | 0 | 0 | 167 |
| | | 実繰入額 | (42) 2,842,758 | 4,909 | 19,780 | 12,628 | 88,402 | 30,774 | 2,999,251 |

令和元年度 公営企業（法非適用） 下水道事業
45表 地方債年度別償還状況調

(単位：千円)

| 行 | 列 | 項目 | 八王子市 (公共) | 八王子市 (特排) | 八王子市 計 | 立川市 | 武蔵野市 | 三鷹市 |
|---|----|----------------|--------------|--------------|-----------|-----------|---------|---------|
| 1 | 12 | 令和2年度 元金合計 | 6,047,510 | 16,957 | 6,064,467 | 1,392,198 | 321,180 | 667,821 |
| 1 | 1 | 政府資金 財政融資 元金 | 3,863,117 | 15,928 | 3,879,045 | 650,658 | 70,284 | 417,699 |
| 1 | 2 | 政府資金 郵貯 元金 | 0 | 0 | 0 | 0 | 0 | 0 |
| 1 | 3 | 政府資金 簡保 元金 | 338,210 | 0 | 338,210 | 237,404 | 8,041 | 15,438 |
| 1 | 4 | 地方公共団体金融機構 元金 | 1,776,731 | 1,029 | 1,777,760 | 482,722 | 237,069 | 232,529 |
| 1 | 5 | 市中銀行 元金 | 0 | 0 | 0 | 0 | 0 | 0 |
| 1 | 6 | 市中銀行以外の金融機関 元金 | 0 | 0 | 0 | 0 | 0 | 0 |
| 1 | 7 | 市場公募債 元金 | 0 | 0 | 0 | 0 | 0 | 0 |
| 1 | 8 | 共済組合 元金 | 0 | 0 | 0 | 0 | 0 | 0 |
| 1 | 9 | 政府保証付外債 元金 | 0 | 0 | 0 | 0 | 0 | 0 |
| 1 | 10 | 交付公債 元金 | 0 | 0 | 0 | 0 | 0 | 0 |
| 1 | 11 | その他 元金 | 69,452 | 0 | 69,452 | 21,414 | 5,786 | 2,155 |
| 1 | 16 | 元金合計のうち資本費平準化債 | 0 | 0 | 0 | 0 | 0 | 0 |
| 1 | 17 | 元金合計のうち更新事業分 | 5,432 | 0 | 5,432 | 13 | 39,518 | 24,105 |
| 1 | 18 | 元金合計のうち18年度以降分 | 842,022 | 12,096 | 854,118 | 255,079 | 213,247 | 219,386 |
| 2 | 12 | 令和2年度 利子合計 | 870,326 | 849 | 871,175 | 201,497 | 115,241 | 175,019 |
| 2 | 1 | 政府資金 財政融資 利子 | 564,367 | 829 | 565,196 | 74,739 | 23,135 | 108,684 |
| 2 | 2 | 政府資金 郵貯 利子 | 0 | 0 | 0 | 0 | 0 | 0 |
| 2 | 3 | 政府資金 簡保 利子 | 60,386 | 0 | 60,386 | 39,677 | 865 | 3,302 |
| 2 | 4 | 地方公共団体金融機構 利子 | 239,579 | 20 | 239,599 | 86,067 | 89,221 | 62,183 |
| 2 | 5 | 市中銀行 利子 | 0 | 0 | 0 | 311 | 0 | 0 |
| 2 | 6 | 市中銀行以外の金融機関 利子 | 0 | 0 | 0 | 0 | 0 | 0 |
| 2 | 7 | 市場公募債 利子 | 0 | 0 | 0 | 0 | 0 | 0 |
| 2 | 8 | 共済組合 利子 | 0 | 0 | 0 | 0 | 0 | 0 |
| 2 | 9 | 政府保証付外債 利子 | 0 | 0 | 0 | 0 | 0 | 0 |
| 2 | 10 | 交付公債 利子 | 0 | 0 | 0 | 0 | 0 | 0 |
| 2 | 11 | その他 利子 | 5,994 | 0 | 5,994 | 703 | 2,020 | 850 |
| 2 | 16 | 利子合計のうち資本費平準化債 | 0 | 0 | 0 | 0 | 0 | 0 |
| 2 | 17 | 利子合計のうち更新事業分 | 789 | 0 | 789 | 4 | 16,075 | 9,747 |
| 2 | 18 | 利子合計のうち18年度以降分 | 34,146 | 72 | 34,218 | 62,279 | 82,814 | 92,490 |
| 3 | 12 | 令和3年度 元金合計 | 5,783,675 | 17,138 | 5,800,813 | 1,203,160 | 330,135 | 741,807 |
| 3 | 1 | 政府資金 財政融資 元金 | 3,654,799 | 16,108 | 3,670,907 | 471,144 | 69,376 | 499,373 |
| 3 | 2 | 政府資金 郵貯 元金 | 0 | 0 | 0 | 0 | 0 | 0 |
| 3 | 3 | 政府資金 簡保 元金 | 347,460 | 0 | 347,460 | 241,522 | 3,320 | 15,967 |
| 3 | 4 | 地方公共団体金融機構 元金 | 1,721,396 | 1,030 | 1,722,426 | 453,413 | 251,869 | 224,266 |
| 3 | 5 | 市中銀行 元金 | 0 | 0 | 0 | 0 | 0 | 0 |
| 3 | 6 | 市中銀行以外の金融機関 元金 | 0 | 0 | 0 | 0 | 0 | 0 |
| 3 | 7 | 市場公募債 元金 | 0 | 0 | 0 | 0 | 0 | 0 |
| 3 | 8 | 共済組合 元金 | 0 | 0 | 0 | 0 | 0 | 0 |
| 3 | 9 | 政府保証付外債 元金 | 0 | 0 | 0 | 0 | 0 | 0 |
| 3 | 10 | 交付公債 元金 | 0 | 0 | 0 | 0 | 0 | 0 |
| 3 | 11 | その他 元金 | 60,020 | 0 | 60,020 | 37,081 | 5,570 | 2,201 |
| 3 | 16 | 元金合計のうち資本費平準化債 | 0 | 0 | 0 | 0 | 0 | 0 |
| 3 | 17 | 元金合計のうち更新事業分 | 5,483 | 0 | 5,483 | 13 | 40,432 | 24,663 |
| 3 | 18 | 元金合計のうち18年度以降分 | 978,608 | 12,231 | 990,839 | 260,524 | 229,667 | 300,277 |
| 4 | 12 | 令和3年度 利子合計 | 714,341 | 798 | 715,139 | 158,449 | 109,024 | 154,898 |
| 4 | 1 | 政府資金 財政融資 利子 | 459,831 | 780 | 460,611 | 44,610 | 21,265 | 95,421 |
| 4 | 2 | 政府資金 郵貯 利子 | 0 | 0 | 0 | 0 | 0 | 0 |
| 4 | 3 | 政府資金 簡保 利子 | 51,136 | 0 | 51,136 | 35,560 | 521 | 2,772 |
| 4 | 4 | 地方公共団体金融機構 利子 | 198,882 | 18 | 198,900 | 77,420 | 85,347 | 55,900 |
| 4 | 5 | 市中銀行 利子 | 0 | 0 | 0 | 316 | 0 | 0 |
| 4 | 6 | 市中銀行以外の金融機関 利子 | 0 | 0 | 0 | 0 | 0 | 0 |
| 4 | 7 | 市場公募債 利子 | 0 | 0 | 0 | 0 | 0 | 0 |
| 4 | 8 | 共済組合 利子 | 0 | 0 | 0 | 0 | 0 | 0 |
| 4 | 9 | 政府保証付外債 利子 | 0 | 0 | 0 | 0 | 0 | 0 |
| 4 | 10 | 交付公債 利子 | 0 | 0 | 0 | 0 | 0 | 0 |
| 4 | 11 | その他 利子 | 4,492 | 0 | 4,492 | 543 | 1,891 | 805 |
| 4 | 16 | 利子合計のうち資本費平準化債 | 0 | 0 | 0 | 0 | 0 | 0 |
| 4 | 17 | 利子合計のうち更新事業分 | 738 | 0 | 738 | 3 | 15,160 | 9,189 |
| 4 | 18 | 利子合計のうち18年度以降分 | 32,659 | 67 | 32,726 | 59,890 | 79,703 | 88,577 |
| 5 | 12 | 令和4年度 元金合計 | 5,403,465 | 17,189 | 5,420,654 | 974,123 | 342,859 | 722,826 |
| 5 | 1 | 政府資金 財政融資 元金 | 3,383,464 | 16,157 | 3,399,621 | 252,082 | 64,564 | 501,696 |
| 5 | 2 | 政府資金 郵貯 元金 | 0 | 0 | 0 | 0 | 0 | 0 |
| 5 | 3 | 政府資金 簡保 元金 | 357,023 | 0 | 357,023 | 245,734 | 3,427 | 16,515 |
| 5 | 4 | 地方公共団体金融機構 元金 | 1,614,067 | 1,032 | 1,615,099 | 433,029 | 269,349 | 202,368 |
| 5 | 5 | 市中銀行 元金 | 0 | 0 | 0 | 6,575 | 0 | 0 |
| 5 | 6 | 市中銀行以外の金融機関 元金 | 0 | 0 | 0 | 0 | 0 | 0 |
| 5 | 7 | 市場公募債 元金 | 0 | 0 | 0 | 0 | 0 | 0 |
| 5 | 8 | 共済組合 元金 | 0 | 0 | 0 | 0 | 0 | 0 |
| 5 | 9 | 政府保証付外債 元金 | 0 | 0 | 0 | 0 | 0 | 0 |
| 5 | 10 | 交付公債 元金 | 0 | 0 | 0 | 0 | 0 | 0 |
| 5 | 11 | その他 元金 | 48,911 | 0 | 48,911 | 36,703 | 5,519 | 2,247 |
| 5 | 16 | 元金合計のうち資本費平準化債 | 0 | 0 | 0 | 0 | 0 | 0 |
| 5 | 17 | 元金合計のうち更新事業分 | 5,535 | 0 | 5,535 | 14 | 41,367 | 25,233 |
| 5 | 18 | 元金合計のうち18年度以降分 | 983,330 | 12,235 | 995,565 | 275,611 | 247,703 | 344,932 |
| 6 | 12 | 令和4年度 利子合計 | 583,468 | 746 | 584,214 | 128,432 | 103,180 | 135,882 |
| 6 | 1 | 政府資金 財政融資 利子 | 374,100 | 729 | 374,829 | 26,738 | 19,543 | 82,676 |
| 6 | 2 | 政府資金 郵貯 利子 | 0 | 0 | 0 | 0 | 0 | 0 |
| 6 | 3 | 政府資金 簡保 利子 | 41,573 | 0 | 41,573 | 31,347 | 414 | 2,225 |
| 6 | 4 | 地方公共団体金融機構 利子 | 164,345 | 17 | 164,362 | 69,638 | 81,453 | 50,222 |
| 6 | 5 | 市中銀行 利子 | 0 | 0 | 0 | 306 | 0 | 0 |
| 6 | 6 | 市中銀行以外の金融機関 利子 | 0 | 0 | 0 | 0 | 0 | 0 |
| 6 | 7 | 市場公募債 利子 | 0 | 0 | 0 | 0 | 0 | 0 |
| 6 | 8 | 共済組合 利子 | 0 | 0 | 0 | 0 | 0 | 0 |
| 6 | 9 | 政府保証付外債 利子 | 0 | 0 | 0 | 0 | 0 | 0 |
| 6 | 10 | 交付公債 利子 | 0 | 0 | 0 | 0 | 0 | 0 |
| 6 | 11 | その他 利子 | 3,450 | 0 | 3,450 | 403 | 1,770 | 759 |
| 6 | 16 | 利子合計のうち資本費平準化債 | 0 | 0 | 0 | 0 | 0 | 0 |
| 6 | 17 | 利子合計のうち更新事業分 | 686 | 0 | 686 | 3 | 14,225 | 8,619 |
| 6 | 18 | 利子合計のうち18年度以降分 | 31,062 | 63 | 31,125 | 57,377 | 76,484 | 84,498 |

令和元年度 公営企業（法非適用） 下水道事業
45表 地方債年度別償還状況調

(単位：千円)

| 行 | 列 | 項目 | 八王子市 (公共) | 八王子市 (特排) | 八王子市 計 | 立川市 | 武蔵野市 | 三鷹市 |
|----|----|----------------|--------------|--------------|-----------|---------|---------|---------|
| 7 | 12 | 令和5年度 元金合計 | 4,982,928 | 17,242 | 5,000,170 | 918,896 | 349,246 | 678,378 |
| 7 | 1 | 政府資金 財政融資 元金 | 3,039,171 | 16,208 | 3,055,379 | 207,379 | 61,415 | 472,508 |
| 7 | 2 | 政府資金 郵貯 元金 | 0 | 0 | 0 | 0 | 0 | 0 |
| 7 | 3 | 政府資金 簡保 元金 | 366,909 | 0 | 366,909 | 250,044 | 3,538 | 17,081 |
| 7 | 4 | 地方公共団体金融機構 元金 | 1,539,321 | 1,034 | 1,540,355 | 418,816 | 278,884 | 186,495 |
| 7 | 5 | 市中銀行 元金 | 0 | 0 | 0 | 6,575 | 0 | 0 |
| 7 | 6 | 市中銀行以外の金融機関 元金 | 0 | 0 | 0 | 0 | 0 | 0 |
| 7 | 7 | 市場公募債 元金 | 0 | 0 | 0 | 0 | 0 | 0 |
| 7 | 8 | 共済組合 元金 | 0 | 0 | 0 | 0 | 0 | 0 |
| 7 | 9 | 政府保証付外債 元金 | 0 | 0 | 0 | 0 | 0 | 0 |
| 7 | 10 | 交付公債 元金 | 0 | 0 | 0 | 0 | 0 | 0 |
| 7 | 11 | その他 元金 | 37,527 | 0 | 37,527 | 36,082 | 5,409 | 2,294 |
| 7 | 16 | 元金合計のうち資本費平準化債 | 0 | 0 | 0 | 0 | 0 | 0 |
| 7 | 17 | 元金合計のうち更新事業分 | 5,588 | 0 | 5,588 | 14 | 42,324 | 25,817 |
| 7 | 18 | 元金合計のうち18年度以降分 | 1,031,217 | 12,240 | 1,043,457 | 278,211 | 258,005 | 361,497 |
| 8 | 12 | 令和5年度 利子合計 | 474,237 | 694 | 474,931 | 109,123 | 97,517 | 119,962 |
| 8 | 1 | 政府資金 財政融資 利子 | 304,740 | 679 | 305,419 | 18,694 | 18,093 | 72,069 |
| 8 | 2 | 政府資金 郵貯 利子 | 0 | 0 | 0 | 0 | 0 | 0 |
| 8 | 3 | 政府資金 簡保 利子 | 31,688 | 0 | 31,688 | 27,037 | 304 | 1,659 |
| 8 | 4 | 地方公共団体金融機構 利子 | 134,979 | 15 | 134,994 | 62,851 | 77,469 | 45,522 |
| 8 | 5 | 市中銀行 利子 | 0 | 0 | 0 | 267 | 0 | 0 |
| 8 | 6 | 市中銀行以外の金融機関 利子 | 0 | 0 | 0 | 0 | 0 | 0 |
| 8 | 7 | 市場公募債 利子 | 0 | 0 | 0 | 0 | 0 | 0 |
| 8 | 8 | 共済組合 利子 | 0 | 0 | 0 | 0 | 0 | 0 |
| 8 | 9 | 政府保証付外債 利子 | 0 | 0 | 0 | 0 | 0 | 0 |
| 8 | 10 | 交付公債 利子 | 0 | 0 | 0 | 0 | 0 | 0 |
| 8 | 11 | その他 利子 | 2,830 | 0 | 2,830 | 274 | 1,651 | 712 |
| 8 | 16 | 利子合計のうち資本費平準化債 | 0 | 0 | 0 | 0 | 0 | 0 |
| 8 | 17 | 利子合計のうち更新事業分 | 633 | 0 | 633 | 3 | 13,268 | 8,035 |
| 8 | 18 | 利子合計のうち18年度以降分 | 29,397 | 58 | 29,455 | 54,736 | 73,139 | 80,248 |
| 9 | 12 | 令和6年度 元金合計 | 4,864,498 | 17,045 | 4,881,543 | 870,177 | 359,831 | 616,678 |
| 9 | 1 | 政府資金 財政融資 元金 | 3,027,868 | 16,010 | 3,043,878 | 177,797 | 59,663 | 415,890 |
| 9 | 2 | 政府資金 郵貯 元金 | 0 | 0 | 0 | 0 | 0 | 0 |
| 9 | 3 | 政府資金 簡保 元金 | 377,128 | 0 | 377,128 | 254,454 | 3,651 | 17,667 |
| 9 | 4 | 地方公共団体金融機構 元金 | 1,421,702 | 1,035 | 1,422,737 | 396,654 | 290,994 | 180,779 |
| 9 | 5 | 市中銀行 元金 | 0 | 0 | 0 | 6,575 | 0 | 0 |
| 9 | 6 | 市中銀行以外の金融機関 元金 | 0 | 0 | 0 | 0 | 0 | 0 |
| 9 | 7 | 市場公募債 元金 | 0 | 0 | 0 | 0 | 0 | 0 |
| 9 | 8 | 共済組合 元金 | 0 | 0 | 0 | 0 | 0 | 0 |
| 9 | 9 | 政府保証付外債 元金 | 0 | 0 | 0 | 0 | 0 | 0 |
| 9 | 10 | 交付公債 元金 | 0 | 0 | 0 | 0 | 0 | 0 |
| 9 | 11 | その他 元金 | 37,800 | 0 | 37,800 | 34,697 | 5,523 | 2,342 |
| 9 | 16 | 元金合計のうち資本費平準化債 | 0 | 0 | 0 | 0 | 0 | 0 |
| 9 | 17 | 元金合計のうち更新事業分 | 5,642 | 0 | 5,642 | 14 | 43,303 | 26,414 |
| 9 | 18 | 元金合計のうち18年度以降分 | 1,033,034 | 11,995 | 1,045,029 | 280,856 | 269,801 | 375,939 |
| 10 | 12 | 令和6年度 利子合計 | 382,154 | 641 | 382,795 | 91,996 | 91,944 | 106,793 |
| 10 | 1 | 政府資金 財政融資 利子 | 247,692 | 627 | 248,319 | 12,156 | 16,793 | 63,597 |
| 10 | 2 | 政府資金 郵貯 利子 | 0 | 0 | 0 | 0 | 0 | 0 |
| 10 | 3 | 政府資金 簡保 利子 | 21,468 | 0 | 21,468 | 22,627 | 189 | 1,073 |
| 10 | 4 | 地方公共団体金融機構 利子 | 110,436 | 14 | 110,450 | 56,821 | 73,426 | 41,459 |
| 10 | 5 | 市中銀行 利子 | 0 | 0 | 0 | 227 | 0 | 0 |
| 10 | 6 | 市中銀行以外の金融機関 利子 | 0 | 0 | 0 | 0 | 0 | 0 |
| 10 | 7 | 市場公募債 利子 | 0 | 0 | 0 | 0 | 0 | 0 |
| 10 | 8 | 共済組合 利子 | 0 | 0 | 0 | 0 | 0 | 0 |
| 10 | 9 | 政府保証付外債 利子 | 0 | 0 | 0 | 0 | 0 | 0 |
| 10 | 10 | 交付公債 利子 | 0 | 0 | 0 | 0 | 0 | 0 |
| 10 | 11 | その他 利子 | 2,558 | 0 | 2,558 | 165 | 1,536 | 664 |
| 10 | 16 | 利子合計のうち資本費平準化債 | 0 | 0 | 0 | 0 | 0 | 0 |
| 10 | 17 | 利子合計のうち更新事業分 | 579 | 0 | 579 | 3 | 12,289 | 7,438 |
| 10 | 18 | 利子合計のうち18年度以降分 | 27,580 | 53 | 27,633 | 52,049 | 69,707 | 75,861 |
| 11 | 12 | 令和7年度 元金合計 | 4,253,574 | 17,099 | 4,270,673 | 836,610 | 365,128 | 575,195 |
| 11 | 1 | 政府資金 財政融資 元金 | 2,537,012 | 16,062 | 2,553,074 | 145,868 | 63,743 | 381,370 |
| 11 | 2 | 政府資金 郵貯 元金 | 0 | 0 | 0 | 0 | 0 | 0 |
| 11 | 3 | 政府資金 簡保 元金 | 387,692 | 0 | 387,692 | 227,069 | 1,917 | 18,272 |
| 11 | 4 | 地方公共団体金融機構 元金 | 1,290,795 | 1,037 | 1,291,832 | 423,370 | 293,943 | 173,161 |
| 11 | 5 | 市中銀行 元金 | 0 | 0 | 0 | 6,575 | 0 | 0 |
| 11 | 6 | 市中銀行以外の金融機関 元金 | 0 | 0 | 0 | 0 | 0 | 0 |
| 11 | 7 | 市場公募債 元金 | 0 | 0 | 0 | 0 | 0 | 0 |
| 11 | 8 | 共済組合 元金 | 0 | 0 | 0 | 0 | 0 | 0 |
| 11 | 9 | 政府保証付外債 元金 | 0 | 0 | 0 | 0 | 0 | 0 |
| 11 | 10 | 交付公債 元金 | 0 | 0 | 0 | 0 | 0 | 0 |
| 11 | 11 | その他 元金 | 38,075 | 0 | 38,075 | 33,728 | 5,525 | 2,392 |
| 11 | 16 | 元金合計のうち資本費平準化債 | 0 | 0 | 0 | 0 | 0 | 0 |
| 11 | 17 | 元金合計のうち更新事業分 | 5,697 | 0 | 5,697 | 14 | 44,305 | 27,025 |
| 11 | 18 | 元金合計のうち18年度以降分 | 1,034,866 | 12,000 | 1,046,866 | 335,051 | 276,906 | 386,638 |
| 12 | 12 | 令和7年度 利子合計 | 300,198 | 586 | 300,784 | 77,958 | 86,377 | 96,495 |
| 12 | 1 | 政府資金 財政融資 利子 | 196,915 | 574 | 197,489 | 7,724 | 15,565 | 57,775 |
| 12 | 2 | 政府資金 郵貯 利子 | 0 | 0 | 0 | 0 | 0 | 0 |
| 12 | 3 | 政府資金 簡保 利子 | 10,904 | 0 | 10,904 | 18,419 | 89 | 467 |
| 12 | 4 | 地方公共団体金融機構 利子 | 90,096 | 12 | 90,108 | 51,531 | 69,304 | 37,639 |
| 12 | 5 | 市中銀行 利子 | 0 | 0 | 0 | 187 | 0 | 0 |
| 12 | 6 | 市中銀行以外の金融機関 利子 | 0 | 0 | 0 | 0 | 0 | 0 |
| 12 | 7 | 市場公募債 利子 | 0 | 0 | 0 | 0 | 0 | 0 |
| 12 | 8 | 共済組合 利子 | 0 | 0 | 0 | 0 | 0 | 0 |
| 12 | 9 | 政府保証付外債 利子 | 0 | 0 | 0 | 0 | 0 | 0 |
| 12 | 10 | 交付公債 利子 | 0 | 0 | 0 | 0 | 0 | 0 |
| 12 | 11 | その他 利子 | 2,283 | 0 | 2,283 | 97 | 1,419 | 614 |
| 12 | 16 | 利子合計のうち資本費平準化債 | 0 | 0 | 0 | 0 | 0 | 0 |
| 12 | 17 | 利子合計のうち更新事業分 | 524 | 0 | 524 | 3 | 11,288 | 6,827 |
| 12 | 18 | 利子合計のうち18年度以降分 | 25,748 | 48 | 25,796 | 49,279 | 66,195 | 71,358 |

令和元年度 公営企業（法非適用） 下水道事業
45表 地方債年度別償還状況調

(単位：千円)

| 行 | 列 | 項目 | 八王子市 (公共) | 八王子市 (特排) | 八王子市 計 | 立川市 | 武蔵野市 | 三鷹市 |
|----|----|----------------|--------------|--------------|-----------|---------|---------|---------|
| 13 | 12 | 令和8年度 元金合計 | 3,859,481 | 17,154 | 3,876,635 | 791,422 | 368,623 | 558,747 |
| 13 | 1 | 政府資金 財政融資 元金 | 2,553,334 | 16,116 | 2,569,450 | 115,853 | 64,393 | 385,863 |
| 13 | 2 | 政府資金 郵貯 元金 | 0 | 0 | 0 | 0 | 0 | 0 |
| 13 | 3 | 政府資金 簡保 元金 | 80,023 | 0 | 80,023 | 229,623 | 1,967 | 0 |
| 13 | 4 | 地方公共団体金融機構 元金 | 1,190,058 | 1,038 | 1,191,096 | 406,095 | 296,622 | 170,442 |
| 13 | 5 | 市中銀行 元金 | 0 | 0 | 0 | 6,575 | 0 | 0 |
| 13 | 6 | 市中銀行以外の金融機関 元金 | 0 | 0 | 0 | 0 | 0 | 0 |
| 13 | 7 | 市場公募債 元金 | 0 | 0 | 0 | 0 | 0 | 0 |
| 13 | 8 | 共済組合 元金 | 0 | 0 | 0 | 0 | 0 | 0 |
| 13 | 9 | 政府保証付外債 元金 | 0 | 0 | 0 | 0 | 0 | 0 |
| 13 | 10 | 交付公債 元金 | 0 | 0 | 0 | 0 | 0 | 0 |
| 13 | 11 | その他 元金 | 36,066 | 0 | 36,066 | 33,276 | 5,641 | 2,442 |
| 13 | 16 | 元金合計のうち資本費平準化債 | 0 | 0 | 0 | 0 | 0 | 0 |
| 13 | 17 | 元金合計のうち更新事業分 | 5,753 | 0 | 5,753 | 15 | 45,329 | 27,660 |
| 13 | 18 | 元金合計のうち18年度以降分 | 1,036,713 | 12,004 | 1,048,717 | 337,943 | 280,481 | 391,240 |
| 14 | 12 | 令和8年度 利子合計 | 240,084 | 531 | 240,615 | 66,141 | 80,816 | 87,852 |
| 14 | 1 | 政府資金 財政融資 利子 | 162,356 | 520 | 162,876 | 4,108 | 14,330 | 53,282 |
| 14 | 2 | 政府資金 郵貯 利子 | 0 | 0 | 0 | 0 | 0 | 0 |
| 14 | 3 | 政府資金 簡保 利子 | 2,668 | 0 | 2,668 | 15,048 | 38 | 0 |
| 14 | 4 | 地方公共団体金融機構 利子 | 73,055 | 11 | 73,066 | 46,777 | 65,145 | 34,006 |
| 14 | 5 | 市中銀行 利子 | 0 | 0 | 0 | 148 | 0 | 0 |
| 14 | 6 | 市中銀行以外の金融機関 利子 | 0 | 0 | 0 | 0 | 0 | 0 |
| 14 | 7 | 市場公募債 利子 | 0 | 0 | 0 | 0 | 0 | 0 |
| 14 | 8 | 共済組合 利子 | 0 | 0 | 0 | 0 | 0 | 0 |
| 14 | 9 | 政府保証付外債 利子 | 0 | 0 | 0 | 0 | 0 | 0 |
| 14 | 10 | 交付公債 利子 | 0 | 0 | 0 | 0 | 0 | 0 |
| 14 | 11 | その他 利子 | 2,005 | 0 | 2,005 | 60 | 1,303 | 564 |
| 14 | 16 | 利子合計のうち資本費平準化債 | 0 | 0 | 0 | 0 | 0 | 0 |
| 14 | 17 | 利子合計のうち更新事業分 | 468 | 0 | 468 | 2 | 10,263 | 6,202 |
| 14 | 18 | 利子合計のうち18年度以降分 | 23,902 | 44 | 23,946 | 46,346 | 62,620 | 66,756 |
| 15 | 12 | 令和9年度 元金合計 | 3,537,862 | 17,211 | 3,555,073 | 681,781 | 367,707 | 539,069 |
| 15 | 1 | 政府資金 財政融資 元金 | 2,344,212 | 16,171 | 2,360,383 | 33,700 | 65,310 | 367,292 |
| 15 | 2 | 政府資金 郵貯 元金 | 0 | 0 | 0 | 0 | 0 | 0 |
| 15 | 3 | 政府資金 簡保 元金 | 80,389 | 0 | 80,389 | 233,033 | 0 | 0 |
| 15 | 4 | 地方公共団体金融機構 元金 | 1,079,620 | 1,040 | 1,080,660 | 378,135 | 296,637 | 169,284 |
| 15 | 5 | 市中銀行 元金 | 0 | 0 | 0 | 6,575 | 0 | 0 |
| 15 | 6 | 市中銀行以外の金融機関 元金 | 0 | 0 | 0 | 0 | 0 | 0 |
| 15 | 7 | 市場公募債 元金 | 0 | 0 | 0 | 0 | 0 | 0 |
| 15 | 8 | 共済組合 元金 | 0 | 0 | 0 | 0 | 0 | 0 |
| 15 | 9 | 政府保証付外債 元金 | 0 | 0 | 0 | 0 | 0 | 0 |
| 15 | 10 | 交付公債 元金 | 0 | 0 | 0 | 0 | 0 | 0 |
| 15 | 11 | その他 元金 | 33,641 | 0 | 33,641 | 30,338 | 5,760 | 2,493 |
| 15 | 16 | 元金合計のうち資本費平準化債 | 0 | 0 | 0 | 0 | 0 | 0 |
| 15 | 17 | 元金合計のうち更新事業分 | 5,810 | 0 | 5,810 | 15 | 46,378 | 28,290 |
| 15 | 18 | 元金合計のうち18年度以降分 | 1,038,573 | 12,009 | 1,050,582 | 338,369 | 280,552 | 395,928 |
| 16 | 12 | 令和9年度 利子合計 | 191,293 | 475 | 191,768 | 56,439 | 75,213 | 79,791 |
| 16 | 1 | 政府資金 財政融資 利子 | 129,133 | 466 | 129,599 | 2,214 | 13,086 | 48,857 |
| 16 | 2 | 政府資金 郵貯 利子 | 0 | 0 | 0 | 0 | 0 | 0 |
| 16 | 3 | 政府資金 簡保 利子 | 2,302 | 0 | 2,302 | 11,637 | 0 | 0 |
| 16 | 4 | 地方公共団体金融機構 利子 | 58,099 | 9 | 58,108 | 42,449 | 60,942 | 30,421 |
| 16 | 5 | 市中銀行 利子 | 0 | 0 | 0 | 109 | 0 | 0 |
| 16 | 6 | 市中銀行以外の金融機関 利子 | 0 | 0 | 0 | 0 | 0 | 0 |
| 16 | 7 | 市場公募債 利子 | 0 | 0 | 0 | 0 | 0 | 0 |
| 16 | 8 | 共済組合 利子 | 0 | 0 | 0 | 0 | 0 | 0 |
| 16 | 9 | 政府保証付外債 利子 | 0 | 0 | 0 | 0 | 0 | 0 |
| 16 | 10 | 交付公債 利子 | 0 | 0 | 0 | 0 | 0 | 0 |
| 16 | 11 | その他 利子 | 1,759 | 0 | 1,759 | 30 | 1,185 | 513 |
| 16 | 16 | 利子合計のうち資本費平準化債 | 0 | 0 | 0 | 0 | 0 | 0 |
| 16 | 17 | 利子合計のうち更新事業分 | 412 | 0 | 412 | 2 | 9,214 | 5,562 |
| 16 | 18 | 利子合計のうち18年度以降分 | 22,041 | 39 | 22,080 | 43,365 | 58,991 | 62,068 |
| 17 | 12 | 令和10年度 元金合計 | 3,231,318 | 17,268 | 3,248,586 | 590,891 | 370,702 | 521,862 |
| 17 | 1 | 政府資金 財政融資 元金 | 2,154,370 | 16,227 | 2,170,597 | 30,579 | 63,918 | 350,436 |
| 17 | 2 | 政府資金 郵貯 元金 | 0 | 0 | 0 | 0 | 0 | 0 |
| 17 | 3 | 政府資金 簡保 元金 | 80,763 | 0 | 80,763 | 200,510 | 0 | 0 |
| 17 | 4 | 地方公共団体金融機構 元金 | 965,121 | 1,041 | 966,162 | 336,291 | 300,903 | 168,881 |
| 17 | 5 | 市中銀行 元金 | 0 | 0 | 0 | 6,575 | 0 | 0 |
| 17 | 6 | 市中銀行以外の金融機関 元金 | 0 | 0 | 0 | 0 | 0 | 0 |
| 17 | 7 | 市場公募債 元金 | 0 | 0 | 0 | 0 | 0 | 0 |
| 17 | 8 | 共済組合 元金 | 0 | 0 | 0 | 0 | 0 | 0 |
| 17 | 9 | 政府保証付外債 元金 | 0 | 0 | 0 | 0 | 0 | 0 |
| 17 | 10 | 交付公債 元金 | 0 | 0 | 0 | 0 | 0 | 0 |
| 17 | 11 | その他 元金 | 31,064 | 0 | 31,064 | 16,936 | 5,881 | 2,545 |
| 17 | 16 | 元金合計のうち資本費平準化債 | 0 | 0 | 0 | 0 | 0 | 0 |
| 17 | 17 | 元金合計のうち更新事業分 | 5,868 | 0 | 5,868 | 15 | 47,451 | 28,944 |
| 17 | 18 | 元金合計のうち18年度以降分 | 1,040,449 | 12,013 | 1,052,462 | 308,561 | 284,237 | 391,175 |
| 18 | 12 | 令和10年度 利子合計 | 149,767 | 418 | 150,185 | 49,011 | 69,574 | 72,188 |
| 18 | 1 | 政府資金 財政融資 利子 | 101,101 | 411 | 101,512 | 1,921 | 11,834 | 44,877 |
| 18 | 2 | 政府資金 郵貯 利子 | 0 | 0 | 0 | 0 | 0 | 0 |
| 18 | 3 | 政府資金 簡保 利子 | 1,929 | 0 | 1,929 | 8,346 | 0 | 0 |
| 18 | 4 | 地方公共団体金融機構 利子 | 45,188 | 7 | 45,195 | 38,662 | 56,676 | 26,851 |
| 18 | 5 | 市中銀行 利子 | 0 | 0 | 0 | 69 | 0 | 0 |
| 18 | 6 | 市中銀行以外の金融機関 利子 | 0 | 0 | 0 | 0 | 0 | 0 |
| 18 | 7 | 市場公募債 利子 | 0 | 0 | 0 | 0 | 0 | 0 |
| 18 | 8 | 共済組合 利子 | 0 | 0 | 0 | 0 | 0 | 0 |
| 18 | 9 | 政府保証付外債 利子 | 0 | 0 | 0 | 0 | 0 | 0 |
| 18 | 10 | 交付公債 利子 | 0 | 0 | 0 | 0 | 0 | 0 |
| 18 | 11 | その他 利子 | 1,549 | 0 | 1,549 | 13 | 1,064 | 460 |
| 18 | 16 | 利子合計のうち資本費平準化債 | 0 | 0 | 0 | 0 | 0 | 0 |
| 18 | 17 | 利子合計のうち更新事業分 | 354 | 0 | 354 | 2 | 8,141 | 4,908 |
| 18 | 18 | 利子合計のうち18年度以降分 | 20,165 | 35 | 20,200 | 40,336 | 55,306 | 57,292 |

令和元年度 公営企業（法非適用） 下水道事業
45表 地方債年度別償還状況調

(単位：千円)

| 行 | 列 | 項目 | 八王子市 (公共) | 八王子市 (特排) | 八王子市 計 | 立川市 | 武蔵野市 | 三鷹市 |
|----|----|----------------|--------------|--------------|------------|------------|-----------|------------|
| 19 | 12 | 令和11年度 元金合計 | 3,129,057 | 17,326 | 3,146,383 | 523,337 | 375,049 | 454,093 |
| 19 | 1 | 政府資金 財政融資 元金 | 2,147,155 | 16,283 | 2,163,438 | 28,266 | 64,038 | 284,089 |
| 19 | 2 | 政府資金 郵貯 元金 | 0 | 0 | 0 | 0 | 0 | 0 |
| 19 | 3 | 政府資金 簡保 元金 | 81,143 | 0 | 81,143 | 179,020 | 0 | 0 |
| 19 | 4 | 地方公共団体金融機構 元金 | 871,249 | 1,043 | 872,292 | 308,846 | 305,007 | 167,405 |
| 19 | 5 | 市中銀行 元金 | 0 | 0 | 0 | 6,575 | 0 | 0 |
| 19 | 6 | 市中銀行以外の金融機関 元金 | 0 | 0 | 0 | 0 | 0 | 0 |
| 19 | 7 | 市場公募債 元金 | 0 | 0 | 0 | 0 | 0 | 0 |
| 19 | 8 | 共済組合 元金 | 0 | 0 | 0 | 0 | 0 | 0 |
| 19 | 9 | 政府保証付外債 元金 | 0 | 0 | 0 | 0 | 0 | 0 |
| 19 | 10 | 交付公債 元金 | 0 | 0 | 0 | 0 | 0 | 0 |
| 19 | 11 | その他 元金 | 29,510 | 0 | 29,510 | 630 | 6,004 | 2,599 |
| 19 | 16 | 元金合計のうち資本費平準化債 | 0 | 0 | 0 | 0 | 0 | 0 |
| 19 | 17 | 元金合計のうち更新事業分 | 5,927 | 0 | 5,927 | 15 | 48,548 | 29,614 |
| 19 | 18 | 元金合計のうち18年度以降分 | 1,042,339 | 12,018 | 1,054,357 | 285,682 | 287,978 | 334,065 |
| 20 | 12 | 令和11年度 利子合計 | 113,288 | 360 | 113,648 | 42,550 | 63,881 | 64,724 |
| 20 | 1 | 政府資金 財政融資 利子 | 75,962 | 354 | 76,316 | 1,686 | 10,601 | 41,033 |
| 20 | 2 | 政府資金 郵貯 利子 | 0 | 0 | 0 | 0 | 0 | 0 |
| 20 | 3 | 政府資金 簡保 利子 | 1,548 | 0 | 1,548 | 5,537 | 0 | 0 |
| 20 | 4 | 地方公共団体金融機構 利子 | 34,411 | 6 | 34,417 | 35,291 | 52,340 | 23,284 |
| 20 | 5 | 市中銀行 利子 | 0 | 0 | 0 | 30 | 0 | 0 |
| 20 | 6 | 市中銀行以外の金融機関 利子 | 0 | 0 | 0 | 0 | 0 | 0 |
| 20 | 7 | 市場公募債 利子 | 0 | 0 | 0 | 0 | 0 | 0 |
| 20 | 8 | 共済組合 利子 | 0 | 0 | 0 | 0 | 0 | 0 |
| 20 | 9 | 政府保証付外債 利子 | 0 | 0 | 0 | 0 | 0 | 0 |
| 20 | 10 | 交付公債 利子 | 0 | 0 | 0 | 0 | 0 | 0 |
| 20 | 11 | その他 利子 | 1,367 | 0 | 1,367 | 6 | 940 | 407 |
| 20 | 16 | 利子合計のうち資本費平準化債 | 0 | 0 | 0 | 0 | 0 | 0 |
| 20 | 17 | 利子合計のうち更新事業分 | 294 | 0 | 294 | 2 | 7,044 | 4,238 |
| 20 | 18 | 利子合計のうち18年度以降分 | 18,275 | 30 | 18,305 | 37,260 | 51,564 | 52,429 |
| 21 | 12 | 令和12年度以降 元金合計 | 14,015,164 | 103,750 | 14,118,914 | 4,354,306 | 4,556,201 | 4,111,732 |
| 21 | 1 | 政府資金 財政融資 元金 | 9,522,536 | 100,612 | 9,623,148 | 313,518 | 593,759 | 3,138,744 |
| 21 | 2 | 政府資金 郵貯 元金 | 0 | 0 | 0 | 0 | 0 | 0 |
| 21 | 3 | 政府資金 簡保 元金 | 495,851 | 0 | 495,851 | 378,362 | 0 | 0 |
| 21 | 4 | 地方公共団体金融機構 元金 | 3,732,275 | 3,138 | 3,735,413 | 3,662,426 | 3,923,674 | 956,208 |
| 21 | 5 | 市中銀行 元金 | 0 | 0 | 0 | 0 | 0 | 0 |
| 21 | 6 | 市中銀行以外の金融機関 元金 | 0 | 0 | 0 | 0 | 0 | 0 |
| 21 | 7 | 市場公募債 元金 | 0 | 0 | 0 | 0 | 0 | 0 |
| 21 | 8 | 共済組合 元金 | 0 | 0 | 0 | 0 | 0 | 0 |
| 21 | 9 | 政府保証付外債 元金 | 0 | 0 | 0 | 0 | 0 | 0 |
| 21 | 10 | 交付公債 元金 | 0 | 0 | 0 | 0 | 0 | 0 |
| 21 | 11 | その他 元金 | 264,502 | 0 | 264,502 | 0 | 38,768 | 16,780 |
| 21 | 16 | 元金合計のうち資本費平準化債 | 0 | 0 | 0 | 0 | 0 | 0 |
| 21 | 17 | 元金合計のうち更新事業分 | 27,442 | 0 | 27,442 | 84 | 269,762 | 162,004 |
| 21 | 18 | 元金合計のうち18年度以降分 | 8,876,872 | 73,622 | 8,950,494 | 3,931,529 | 4,081,018 | 3,637,114 |
| 22 | 12 | 令和12年度以降 利子合計 | 233,056 | 908 | 233,964 | 237,136 | 366,437 | 304,223 |
| 22 | 1 | 政府資金 財政融資 利子 | 132,222 | 900 | 133,122 | 12,869 | 45,945 | 236,701 |
| 22 | 2 | 政府資金 郵貯 利子 | 0 | 0 | 0 | 0 | 0 | 0 |
| 22 | 3 | 政府資金 簡保 利子 | 2,728 | 0 | 2,728 | 9,259 | 0 | 0 |
| 22 | 4 | 地方公共団体金融機構 利子 | 89,760 | 8 | 89,768 | 215,008 | 317,593 | 66,267 |
| 22 | 5 | 市中銀行 利子 | 0 | 0 | 0 | 0 | 0 | 0 |
| 22 | 6 | 市中銀行以外の金融機関 利子 | 0 | 0 | 0 | 0 | 0 | 0 |
| 22 | 7 | 市場公募債 利子 | 0 | 0 | 0 | 0 | 0 | 0 |
| 22 | 8 | 共済組合 利子 | 0 | 0 | 0 | 0 | 0 | 0 |
| 22 | 9 | 政府保証付外債 利子 | 0 | 0 | 0 | 0 | 0 | 0 |
| 22 | 10 | 交付公債 利子 | 0 | 0 | 0 | 0 | 0 | 0 |
| 22 | 11 | その他 利子 | 8,346 | 0 | 8,346 | 0 | 2,899 | 1,255 |
| 22 | 16 | 利子合計のうち資本費平準化債 | 0 | 0 | 0 | 0 | 0 | 0 |
| 22 | 17 | 利子合計のうち更新事業分 | 598 | 0 | 598 | 5 | 18,534 | 10,995 |
| 22 | 18 | 利子合計のうち18年度以降分 | 93,030 | 93 | 93,123 | 231,753 | 333,906 | 275,151 |
| 23 | 12 | 起債前借額 合計 | 0 | 0 | 0 | 0 | 0 | 0 |
| 23 | 1 | 政府資金 財政融資 | 0 | 0 | 0 | 0 | 0 | 0 |
| 23 | 2 | 政府資金 郵貯 | 0 | 0 | 0 | 0 | 0 | 0 |
| 23 | 3 | 政府資金 簡保 | 0 | 0 | 0 | 0 | 0 | 0 |
| 23 | 4 | 地方公共団体金融機構 | 0 | 0 | 0 | 0 | 0 | 0 |
| 23 | 5 | 市中銀行 | 0 | 0 | 0 | 0 | 0 | 0 |
| 23 | 6 | 市中銀行以外の金融機関 | 0 | 0 | 0 | 0 | 0 | 0 |
| 23 | 7 | 市場公募債 | 0 | 0 | 0 | 0 | 0 | 0 |
| 23 | 8 | 共済組合 | 0 | 0 | 0 | 0 | 0 | 0 |
| 23 | 9 | 政府保証付外債 | 0 | 0 | 0 | 0 | 0 | 0 |
| 23 | 10 | 交付公債 | 0 | 0 | 0 | 0 | 0 | 0 |
| 23 | 11 | その他 | 0 | 0 | 0 | 0 | 0 | 0 |
| 23 | 16 | 合計のうち資本費平準化債 | 0 | 0 | 0 | 0 | 0 | 0 |
| 23 | 17 | 合計のうち更新事業分 | 0 | 0 | 0 | 0 | 0 | 0 |
| 23 | 18 | 合計のうち18年度以降分 | 0 | 0 | 0 | 0 | 0 | 0 |
| 24 | 12 | 合計（元金計＋起債前借額） | 59,108,532 | 275,379 | 59,383,911 | 13,136,901 | 8,106,661 | 10,188,208 |
| 24 | 1 | 政府資金 財政融資 | 38,227,038 | 261,882 | 38,488,920 | 2,426,844 | 1,240,463 | 7,214,960 |
| 24 | 2 | 政府資金 郵貯 | 0 | 0 | 0 | 0 | 0 | 0 |
| 24 | 3 | 政府資金 簡保 | 2,992,591 | 0 | 2,992,591 | 2,676,775 | 25,861 | 100,940 |
| 24 | 4 | 地方公共団体金融機構 | 17,202,335 | 13,497 | 17,215,832 | 7,699,797 | 6,744,951 | 2,831,818 |
| 24 | 5 | 市中銀行 | 0 | 0 | 0 | 52,600 | 0 | 0 |
| 24 | 6 | 市中銀行以外の金融機関 | 0 | 0 | 0 | 0 | 0 | 0 |
| 24 | 7 | 市場公募債 | 0 | 0 | 0 | 0 | 0 | 0 |
| 24 | 8 | 共済組合 | 0 | 0 | 0 | 0 | 0 | 0 |
| 24 | 9 | 政府保証付外債 | 0 | 0 | 0 | 0 | 0 | 0 |
| 24 | 10 | 交付公債 | 0 | 0 | 0 | 0 | 0 | 0 |
| 24 | 11 | その他 | 686,568 | 0 | 686,568 | 280,885 | 95,386 | 40,490 |
| 24 | 16 | 合計のうち資本費平準化債 | 0 | 0 | 0 | 0 | 0 | 0 |
| 24 | 17 | 合計のうち更新事業分 | 84,177 | 0 | 84,177 | 226 | 708,717 | 429,759 |
| 24 | 18 | 合計のうち18年度以降分 | 18,938,023 | 194,463 | 19,132,486 | 6,887,416 | 6,709,595 | 7,138,191 |

令和元年度 公営企業（法非適用） 下水道事業
45表 地方債年度別償還状況調

(単位：千円)

| 行 | 列 | 項目 | 青梅市 (公共) | 青梅市 (特排) | 青梅市 計 | 府中市 | 昭島市 | 調布市 |
|---|----|----------------|-------------|-------------|-----------|---------|---------|---------|
| 1 | 12 | 令和2年度 元金合計 | 1,207,559 | 4,186 | 1,211,745 | 287,019 | 551,652 | 262,441 |
| 1 | 1 | 政府資金 財政融資 元金 | 660,764 | 1,311 | 662,075 | 125,357 | 121,585 | 50,267 |
| 1 | 2 | 政府資金 郵貯 元金 | 0 | 0 | 0 | 0 | 0 | 0 |
| 1 | 3 | 政府資金 簡保 元金 | 74,787 | 0 | 74,787 | 16,789 | 89,876 | 1,406 |
| 1 | 4 | 地方公共団体金融機構 元金 | 305,092 | 2,875 | 307,967 | 144,873 | 339,578 | 210,768 |
| 1 | 5 | 市中銀行 元金 | 64,174 | 0 | 64,174 | 0 | 0 | 0 |
| 1 | 6 | 市中銀行以外の金融機関 元金 | 70,989 | 0 | 70,989 | 0 | 0 | 0 |
| 1 | 7 | 市場公募債 元金 | 0 | 0 | 0 | 0 | 0 | 0 |
| 1 | 8 | 共済組合 元金 | 0 | 0 | 0 | 0 | 0 | 0 |
| 1 | 9 | 政府保証付外債 元金 | 0 | 0 | 0 | 0 | 0 | 0 |
| 1 | 10 | 交付公債 元金 | 0 | 0 | 0 | 0 | 0 | 0 |
| 1 | 11 | その他 元金 | 31,753 | 0 | 31,753 | 0 | 613 | 0 |
| 1 | 16 | 元金合計のうち資本費平準化債 | 0 | 0 | 0 | 0 | 0 | 0 |
| 1 | 17 | 元金合計のうち更新事業分 | 8,754 | 0 | 8,754 | 15,916 | 10,910 | 0 |
| 1 | 18 | 元金合計のうち18年度以降分 | 533,974 | 4,186 | 538,160 | 65,219 | 259,233 | 172,349 |
| 2 | 12 | 令和2年度 利子合計 | 268,578 | 667 | 269,245 | 61,430 | 50,740 | 105,296 |
| 2 | 1 | 政府資金 財政融資 利子 | 207,453 | 293 | 207,746 | 20,363 | 14,700 | 19,532 |
| 2 | 2 | 政府資金 郵貯 利子 | 0 | 0 | 0 | 0 | 0 | 0 |
| 2 | 3 | 政府資金 簡保 利子 | 12,352 | 0 | 12,352 | 3,142 | 6,103 | 526 |
| 2 | 4 | 地方公共団体金融機構 利子 | 43,167 | 374 | 43,541 | 37,925 | 29,919 | 85,238 |
| 2 | 5 | 市中銀行 利子 | 2,021 | 0 | 2,021 | 0 | 0 | 0 |
| 2 | 6 | 市中銀行以外の金融機関 利子 | 313 | 0 | 313 | 0 | 0 | 0 |
| 2 | 7 | 市場公募債 利子 | 0 | 0 | 0 | 0 | 0 | 0 |
| 2 | 8 | 共済組合 利子 | 0 | 0 | 0 | 0 | 0 | 0 |
| 2 | 9 | 政府保証付外債 利子 | 0 | 0 | 0 | 0 | 0 | 0 |
| 2 | 10 | 交付公債 利子 | 0 | 0 | 0 | 0 | 0 | 0 |
| 2 | 11 | その他 利子 | 3,272 | 0 | 3,272 | 0 | 18 | 0 |
| 2 | 16 | 利子合計のうち資本費平準化債 | 0 | 0 | 0 | 0 | 0 | 0 |
| 2 | 17 | 利子合計のうち更新事業分 | 2,939 | 0 | 2,939 | 6,145 | 1,015 | 0 |
| 2 | 18 | 利子合計のうち18年度以降分 | 146,122 | 667 | 146,789 | 28,300 | 24,139 | 72,392 |
| 3 | 12 | 令和3年度 元金合計 | 1,179,699 | 5,116 | 1,184,815 | 283,670 | 501,824 | 293,473 |
| 3 | 1 | 政府資金 財政融資 元金 | 710,374 | 2,229 | 712,603 | 112,761 | 103,517 | 51,354 |
| 3 | 2 | 政府資金 郵貯 元金 | 0 | 0 | 0 | 0 | 0 | 0 |
| 3 | 3 | 政府資金 簡保 元金 | 77,961 | 0 | 77,961 | 17,398 | 72,490 | 1,438 |
| 3 | 4 | 地方公共団体金融機構 元金 | 282,401 | 2,887 | 285,288 | 153,511 | 325,817 | 240,681 |
| 3 | 5 | 市中銀行 元金 | 65,322 | 0 | 65,322 | 0 | 0 | 0 |
| 3 | 6 | 市中銀行以外の金融機関 元金 | 9,096 | 0 | 9,096 | 0 | 0 | 0 |
| 3 | 7 | 市場公募債 元金 | 0 | 0 | 0 | 0 | 0 | 0 |
| 3 | 8 | 共済組合 元金 | 0 | 0 | 0 | 0 | 0 | 0 |
| 3 | 9 | 政府保証付外債 元金 | 0 | 0 | 0 | 0 | 0 | 0 |
| 3 | 10 | 交付公債 元金 | 0 | 0 | 0 | 0 | 0 | 0 |
| 3 | 11 | その他 元金 | 34,545 | 0 | 34,545 | 0 | 0 | 0 |
| 3 | 16 | 元金合計のうち資本費平準化債 | 0 | 0 | 0 | 0 | 0 | 0 |
| 3 | 17 | 元金合計のうち更新事業分 | 8,933 | 0 | 8,933 | 16,272 | 11,096 | 0 |
| 3 | 18 | 元金合計のうち18年度以降分 | 513,739 | 5,116 | 518,855 | 75,076 | 261,270 | 201,329 |
| 4 | 12 | 令和3年度 利子合計 | 241,920 | 648 | 242,568 | 55,072 | 40,743 | 100,302 |
| 4 | 1 | 政府資金 財政融資 利子 | 192,535 | 285 | 192,820 | 17,198 | 10,516 | 18,443 |
| 4 | 2 | 政府資金 郵貯 利子 | 0 | 0 | 0 | 0 | 0 | 0 |
| 4 | 3 | 政府資金 簡保 利子 | 9,178 | 0 | 9,178 | 2,533 | 4,584 | 495 |
| 4 | 4 | 地方公共団体金融機構 利子 | 36,236 | 363 | 36,599 | 35,341 | 25,643 | 81,364 |
| 4 | 5 | 市中銀行 利子 | 873 | 0 | 873 | 0 | 0 | 0 |
| 4 | 6 | 市中銀行以外の金融機関 利子 | 123 | 0 | 123 | 0 | 0 | 0 |
| 4 | 7 | 市場公募債 利子 | 0 | 0 | 0 | 0 | 0 | 0 |
| 4 | 8 | 共済組合 利子 | 0 | 0 | 0 | 0 | 0 | 0 |
| 4 | 9 | 政府保証付外債 利子 | 0 | 0 | 0 | 0 | 0 | 0 |
| 4 | 10 | 交付公債 利子 | 0 | 0 | 0 | 0 | 0 | 0 |
| 4 | 11 | その他 利子 | 2,975 | 0 | 2,975 | 0 | 0 | 0 |
| 4 | 16 | 利子合計のうち資本費平準化債 | 0 | 0 | 0 | 0 | 0 | 0 |
| 4 | 17 | 利子合計のうち更新事業分 | 2,760 | 0 | 2,760 | 5,789 | 829 | 0 |
| 4 | 18 | 利子合計のうち18年度以降分 | 139,244 | 648 | 139,892 | 27,153 | 21,987 | 69,451 |
| 5 | 12 | 令和4年度 元金合計 | 1,091,155 | 5,138 | 1,096,293 | 280,692 | 463,365 | 325,454 |
| 5 | 1 | 政府資金 財政融資 元金 | 725,755 | 2,239 | 727,994 | 103,399 | 89,331 | 52,466 |
| 5 | 2 | 政府資金 郵貯 元金 | 0 | 0 | 0 | 0 | 0 | 0 |
| 5 | 3 | 政府資金 簡保 元金 | 69,261 | 0 | 69,261 | 18,031 | 63,901 | 1,470 |
| 5 | 4 | 地方公共団体金融機構 元金 | 261,296 | 2,899 | 264,195 | 159,262 | 310,133 | 271,518 |
| 5 | 5 | 市中銀行 元金 | 0 | 0 | 0 | 0 | 0 | 0 |
| 5 | 6 | 市中銀行以外の金融機関 元金 | 0 | 0 | 0 | 0 | 0 | 0 |
| 5 | 7 | 市場公募債 元金 | 0 | 0 | 0 | 0 | 0 | 0 |
| 5 | 8 | 共済組合 元金 | 0 | 0 | 0 | 0 | 0 | 0 |
| 5 | 9 | 政府保証付外債 元金 | 0 | 0 | 0 | 0 | 0 | 0 |
| 5 | 10 | 交付公債 元金 | 0 | 0 | 0 | 0 | 0 | 0 |
| 5 | 11 | その他 元金 | 34,843 | 0 | 34,843 | 0 | 0 | 0 |
| 5 | 16 | 元金合計のうち資本費平準化債 | 0 | 0 | 0 | 0 | 0 | 0 |
| 5 | 17 | 元金合計のうち更新事業分 | 9,116 | 0 | 9,116 | 16,635 | 11,285 | 0 |
| 5 | 18 | 元金合計のうち18年度以降分 | 445,055 | 5,138 | 450,193 | 83,746 | 263,336 | 231,212 |
| 6 | 12 | 令和4年度 利子合計 | 216,168 | 625 | 216,793 | 49,564 | 32,301 | 95,115 |
| 6 | 1 | 政府資金 財政融資 利子 | 177,154 | 275 | 177,429 | 14,862 | 7,327 | 17,332 |
| 6 | 2 | 政府資金 郵貯 利子 | 0 | 0 | 0 | 0 | 0 | 0 |
| 6 | 3 | 政府資金 簡保 利子 | 6,027 | 0 | 6,027 | 1,900 | 3,219 | 463 |
| 6 | 4 | 地方公共団体金融機構 利子 | 30,312 | 350 | 30,662 | 32,802 | 21,755 | 77,320 |
| 6 | 5 | 市中銀行 利子 | 0 | 0 | 0 | 0 | 0 | 0 |
| 6 | 6 | 市中銀行以外の金融機関 利子 | 0 | 0 | 0 | 0 | 0 | 0 |
| 6 | 7 | 市場公募債 利子 | 0 | 0 | 0 | 0 | 0 | 0 |
| 6 | 8 | 共済組合 利子 | 0 | 0 | 0 | 0 | 0 | 0 |
| 6 | 9 | 政府保証付外債 利子 | 0 | 0 | 0 | 0 | 0 | 0 |
| 6 | 10 | 交付公債 利子 | 0 | 0 | 0 | 0 | 0 | 0 |
| 6 | 11 | その他 利子 | 2,675 | 0 | 2,675 | 0 | 0 | 0 |
| 6 | 16 | 利子合計のうち資本費平準化債 | 0 | 0 | 0 | 0 | 0 | 0 |
| 6 | 17 | 利子合計のうち更新事業分 | 2,578 | 0 | 2,578 | 5,626 | 640 | 0 |
| 6 | 18 | 利子合計のうち18年度以降分 | 132,514 | 625 | 133,139 | 25,952 | 19,791 | 66,362 |

令和元年度 公営企業（法非適用） 下水道事業
45表 地方債年度別償還状況調

(単位：千円)

| 行 | 列 | 項目 | 青梅市 (公共) | 青梅市 (特排) | 青梅市 計 | 府中市 | 昭島市 | 調布市 |
|----|----|----------------|-------------|-------------|-----------|---------|---------|---------|
| 7 | 12 | 令和5年度 元金合計 | 1,026,112 | 5,161 | 1,031,273 | 288,448 | 418,636 | 330,867 |
| 7 | 1 | 政府資金 財政融資 元金 | 685,053 | 2,249 | 687,302 | 105,315 | 76,122 | 53,603 |
| 7 | 2 | 政府資金 郵貯 元金 | 0 | 0 | 0 | 0 | 0 | 0 |
| 7 | 3 | 政府資金 簡保 元金 | 72,052 | 0 | 72,052 | 13,978 | 46,365 | 1,503 |
| 7 | 4 | 地方公共団体金融機構 元金 | 233,862 | 2,912 | 236,774 | 169,155 | 296,149 | 275,761 |
| 7 | 5 | 市中銀行 元金 | 0 | 0 | 0 | 0 | 0 | 0 |
| 7 | 6 | 市中銀行以外の金融機関 元金 | 0 | 0 | 0 | 0 | 0 | 0 |
| 7 | 7 | 市場公募債 元金 | 0 | 0 | 0 | 0 | 0 | 0 |
| 7 | 8 | 共済組合 元金 | 0 | 0 | 0 | 0 | 0 | 0 |
| 7 | 9 | 政府保証付外債 元金 | 0 | 0 | 0 | 0 | 0 | 0 |
| 7 | 10 | 交付公債 元金 | 0 | 0 | 0 | 0 | 0 | 0 |
| 7 | 11 | その他 元金 | 35,145 | 0 | 35,145 | 0 | 0 | 0 |
| 7 | 16 | 元金合計のうち資本費平準化債 | 0 | 0 | 0 | 0 | 0 | 0 |
| 7 | 17 | 元金合計のうち更新事業分 | 9,302 | 0 | 9,302 | 17,007 | 11,477 | 0 |
| 7 | 18 | 元金合計のうち18年度以降分 | 450,886 | 5,161 | 456,047 | 96,078 | 265,434 | 234,478 |
| 8 | 12 | 令和5年度 利子合計 | 192,901 | 603 | 193,504 | 44,581 | 25,224 | 89,701 |
| 8 | 1 | 政府資金 財政融資 利子 | 161,961 | 265 | 162,226 | 12,946 | 4,831 | 16,195 |
| 8 | 2 | 政府資金 郵貯 利子 | 0 | 0 | 0 | 0 | 0 | 0 |
| 8 | 3 | 政府資金 簡保 利子 | 3,236 | 0 | 3,236 | 1,294 | 2,051 | 429 |
| 8 | 4 | 地方公共団体金融機構 利子 | 25,331 | 338 | 25,669 | 30,341 | 18,342 | 73,077 |
| 8 | 5 | 市中銀行 利子 | 0 | 0 | 0 | 0 | 0 | 0 |
| 8 | 6 | 市中銀行以外の金融機関 利子 | 0 | 0 | 0 | 0 | 0 | 0 |
| 8 | 7 | 市場公募債 利子 | 0 | 0 | 0 | 0 | 0 | 0 |
| 8 | 8 | 共済組合 利子 | 0 | 0 | 0 | 0 | 0 | 0 |
| 8 | 9 | 政府保証付外債 利子 | 0 | 0 | 0 | 0 | 0 | 0 |
| 8 | 10 | 交付公債 利子 | 0 | 0 | 0 | 0 | 0 | 0 |
| 8 | 11 | その他 利子 | 2,373 | 0 | 2,373 | 0 | 0 | 0 |
| 8 | 16 | 利子合計のうち資本費平準化債 | 0 | 0 | 0 | 0 | 0 | 0 |
| 8 | 17 | 利子合計のうち更新事業分 | 2,391 | 0 | 2,391 | 5,054 | 448 | 0 |
| 8 | 18 | 利子合計のうち18年度以降分 | 126,683 | 603 | 127,286 | 24,683 | 17,565 | 63,096 |
| 9 | 12 | 令和6年度 元金合計 | 948,322 | 5,183 | 953,505 | 292,482 | 380,286 | 336,387 |
| 9 | 1 | 政府資金 財政融資 元金 | 696,107 | 2,259 | 698,366 | 97,761 | 56,963 | 54,764 |
| 9 | 2 | 政府資金 郵貯 元金 | 0 | 0 | 0 | 0 | 0 | 0 |
| 9 | 3 | 政府資金 簡保 元金 | 13,387 | 0 | 13,387 | 14,451 | 39,209 | 1,536 |
| 9 | 4 | 地方公共団体金融機構 元金 | 204,009 | 2,924 | 206,933 | 180,270 | 284,114 | 280,087 |
| 9 | 5 | 市中銀行 元金 | 0 | 0 | 0 | 0 | 0 | 0 |
| 9 | 6 | 市中銀行以外の金融機関 元金 | 0 | 0 | 0 | 0 | 0 | 0 |
| 9 | 7 | 市場公募債 元金 | 0 | 0 | 0 | 0 | 0 | 0 |
| 9 | 8 | 共済組合 元金 | 0 | 0 | 0 | 0 | 0 | 0 |
| 9 | 9 | 政府保証付外債 元金 | 0 | 0 | 0 | 0 | 0 | 0 |
| 9 | 10 | 交付公債 元金 | 0 | 0 | 0 | 0 | 0 | 0 |
| 9 | 11 | その他 元金 | 34,819 | 0 | 34,819 | 0 | 0 | 0 |
| 9 | 16 | 元金合計のうち資本費平準化債 | 0 | 0 | 0 | 0 | 0 | 0 |
| 9 | 17 | 元金合計のうち更新事業分 | 9,492 | 0 | 9,492 | 17,387 | 11,672 | 0 |
| 9 | 18 | 元金合計のうち18年度以降分 | 456,815 | 5,183 | 461,998 | 109,441 | 267,562 | 237,802 |
| 10 | 12 | 令和6年度 利子合計 | 172,867 | 581 | 173,448 | 39,833 | 19,297 | 84,182 |
| 10 | 1 | 政府資金 財政融資 利子 | 148,252 | 256 | 148,508 | 11,084 | 2,967 | 15,034 |
| 10 | 2 | 政府資金 郵貯 利子 | 0 | 0 | 0 | 0 | 0 | 0 |
| 10 | 3 | 政府資金 簡保 利子 | 985 | 0 | 985 | 822 | 1,018 | 396 |
| 10 | 4 | 地方公共団体金融機構 利子 | 21,562 | 325 | 21,887 | 27,927 | 15,312 | 68,752 |
| 10 | 5 | 市中銀行 利子 | 0 | 0 | 0 | 0 | 0 | 0 |
| 10 | 6 | 市中銀行以外の金融機関 利子 | 0 | 0 | 0 | 0 | 0 | 0 |
| 10 | 7 | 市場公募債 利子 | 0 | 0 | 0 | 0 | 0 | 0 |
| 10 | 8 | 共済組合 利子 | 0 | 0 | 0 | 0 | 0 | 0 |
| 10 | 9 | 政府保証付外債 利子 | 0 | 0 | 0 | 0 | 0 | 0 |
| 10 | 10 | 交付公債 利子 | 0 | 0 | 0 | 0 | 0 | 0 |
| 10 | 11 | その他 利子 | 2,068 | 0 | 2,068 | 0 | 0 | 0 |
| 10 | 16 | 利子合計のうち資本費平準化債 | 0 | 0 | 0 | 0 | 0 | 0 |
| 10 | 17 | 利子合計のうち更新事業分 | 2,201 | 0 | 2,201 | 4,674 | 253 | 0 |
| 10 | 18 | 利子合計のうち18年度以降分 | 120,753 | 581 | 121,334 | 23,340 | 15,309 | 59,771 |
| 11 | 12 | 令和7年度 元金合計 | 894,796 | 5,206 | 900,002 | 289,591 | 327,342 | 341,844 |
| 11 | 1 | 政府資金 財政融資 元金 | 651,141 | 2,268 | 653,409 | 99,360 | 47,018 | 55,951 |
| 11 | 2 | 政府資金 郵貯 元金 | 0 | 0 | 0 | 0 | 0 | 0 |
| 11 | 3 | 政府資金 簡保 元金 | 13,738 | 0 | 13,738 | 8,353 | 15,195 | 1,571 |
| 11 | 4 | 地方公共団体金融機構 元金 | 195,669 | 2,938 | 198,607 | 181,878 | 265,129 | 284,322 |
| 11 | 5 | 市中銀行 元金 | 0 | 0 | 0 | 0 | 0 | 0 |
| 11 | 6 | 市中銀行以外の金融機関 元金 | 0 | 0 | 0 | 0 | 0 | 0 |
| 11 | 7 | 市場公募債 元金 | 0 | 0 | 0 | 0 | 0 | 0 |
| 11 | 8 | 共済組合 元金 | 0 | 0 | 0 | 0 | 0 | 0 |
| 11 | 9 | 政府保証付外債 元金 | 0 | 0 | 0 | 0 | 0 | 0 |
| 11 | 10 | 交付公債 元金 | 0 | 0 | 0 | 0 | 0 | 0 |
| 11 | 11 | その他 元金 | 34,248 | 0 | 34,248 | 0 | 0 | 0 |
| 11 | 16 | 元金合計のうち資本費平準化債 | 0 | 0 | 0 | 0 | 0 | 0 |
| 11 | 17 | 元金合計のうち更新事業分 | 9,686 | 0 | 9,686 | 17,776 | 5,772 | 0 |
| 11 | 18 | 元金合計のうち18年度以降分 | 462,846 | 5,206 | 468,052 | 114,465 | 269,722 | 241,186 |
| 12 | 12 | 令和7年度 利子合計 | 155,963 | 558 | 156,521 | 35,442 | 14,599 | 78,554 |
| 12 | 1 | 政府資金 財政融資 利子 | 134,888 | 245 | 135,133 | 9,485 | 1,748 | 13,847 |
| 12 | 2 | 政府資金 郵貯 利子 | 0 | 0 | 0 | 0 | 0 | 0 |
| 12 | 3 | 政府資金 簡保 利子 | 635 | 0 | 635 | 401 | 228 | 362 |
| 12 | 4 | 地方公共団体金融機構 利子 | 18,664 | 313 | 18,977 | 25,556 | 12,623 | 64,345 |
| 12 | 5 | 市中銀行 利子 | 0 | 0 | 0 | 0 | 0 | 0 |
| 12 | 6 | 市中銀行以外の金融機関 利子 | 0 | 0 | 0 | 0 | 0 | 0 |
| 12 | 7 | 市場公募債 利子 | 0 | 0 | 0 | 0 | 0 | 0 |
| 12 | 8 | 共済組合 利子 | 0 | 0 | 0 | 0 | 0 | 0 |
| 12 | 9 | 政府保証付外債 利子 | 0 | 0 | 0 | 0 | 0 | 0 |
| 12 | 10 | 交付公債 利子 | 0 | 0 | 0 | 0 | 0 | 0 |
| 12 | 11 | その他 利子 | 1,776 | 0 | 1,776 | 0 | 0 | 0 |
| 12 | 16 | 利子合計のうち資本費平準化債 | 0 | 0 | 0 | 0 | 0 | 0 |
| 12 | 17 | 利子合計のうち更新事業分 | 2,007 | 0 | 2,007 | 4,285 | 78 | 0 |
| 12 | 18 | 利子合計のうち18年度以降分 | 114,722 | 558 | 115,280 | 21,946 | 13,020 | 56,388 |

令和元年度 公営企業（法非適用） 下水道事業
45表 地方債年度別償還状況調

(単位：千円)

| 行 | 列 | 項目 | 青梅市 (公共) | 青梅市 (特排) | 青梅市 計 | 府中市 | 昭島市 | 調布市 |
|----|----|----------------|-------------|-------------|----------|---------|---------|---------|
| 13 | 12 | 令和8年度 元金合計 | 861,242 | 5,228 | 866,470 | 277,525 | 290,306 | 343,988 |
| 13 | 1 | 政府資金 財政融資 元金 | 628,721 | 2,278 | 630,999 | 94,567 | 36,412 | 57,164 |
| 13 | 2 | 政府資金 郵貯 元金 | 0 | 0 | 0 | 0 | 0 | 0 |
| 13 | 3 | 政府資金 簡保 元金 | 14,097 | 0 | 14,097 | 8,580 | 0 | 1,606 |
| 13 | 4 | 地方公共団体金融機構 元金 | 184,443 | 2,950 | 187,393 | 174,378 | 253,894 | 285,218 |
| 13 | 5 | 市中銀行 元金 | 0 | 0 | 0 | 0 | 0 | 0 |
| 13 | 6 | 市中銀行以外の金融機関 元金 | 0 | 0 | 0 | 0 | 0 | 0 |
| 13 | 7 | 市場公募債 元金 | 0 | 0 | 0 | 0 | 0 | 0 |
| 13 | 8 | 共済組合 元金 | 0 | 0 | 0 | 0 | 0 | 0 |
| 13 | 9 | 政府保証付外債 元金 | 0 | 0 | 0 | 0 | 0 | 0 |
| 13 | 10 | 交付公債 元金 | 0 | 0 | 0 | 0 | 0 | 0 |
| 13 | 11 | その他 元金 | 33,981 | 0 | 33,981 | 0 | 0 | 0 |
| 13 | 16 | 元金合計のうち資本費平準化債 | 0 | 0 | 0 | 0 | 0 | 0 |
| 13 | 17 | 元金合計のうち更新事業分 | 9,884 | 0 | 9,884 | 18,173 | 0 | 0 |
| 13 | 18 | 元金合計のうち18年度以降分 | 468,980 | 5,228 | 474,208 | 115,889 | 271,914 | 244,630 |
| 14 | 12 | 令和8年度 利子合計 | 140,899 | 536 | 141,435 | 31,362 | 11,062 | 72,838 |
| 14 | 1 | 政府資金 財政融資 利子 | 123,103 | 236 | 123,339 | 7,908 | 774 | 12,634 |
| 14 | 2 | 政府資金 郵貯 利子 | 0 | 0 | 0 | 0 | 0 | 0 |
| 14 | 3 | 政府資金 簡保 利子 | 276 | 0 | 276 | 174 | 0 | 327 |
| 14 | 4 | 地方公共団体金融機構 利子 | 16,014 | 300 | 16,314 | 23,280 | 10,288 | 59,877 |
| 14 | 5 | 市中銀行 利子 | 0 | 0 | 0 | 0 | 0 | 0 |
| 14 | 6 | 市中銀行以外の金融機関 利子 | 0 | 0 | 0 | 0 | 0 | 0 |
| 14 | 7 | 市場公募債 利子 | 0 | 0 | 0 | 0 | 0 | 0 |
| 14 | 8 | 共済組合 利子 | 0 | 0 | 0 | 0 | 0 | 0 |
| 14 | 9 | 政府保証付外債 利子 | 0 | 0 | 0 | 0 | 0 | 0 |
| 14 | 10 | 交付公債 利子 | 0 | 0 | 0 | 0 | 0 | 0 |
| 14 | 11 | その他 利子 | 1,506 | 0 | 1,506 | 0 | 0 | 0 |
| 14 | 16 | 利子合計のうち資本費平準化債 | 0 | 0 | 0 | 0 | 0 | 0 |
| 14 | 17 | 利子合計のうち更新事業分 | 1,809 | 0 | 1,809 | 3,888 | 0 | 0 |
| 14 | 18 | 利子合計のうち18年度以降分 | 108,588 | 536 | 109,124 | 20,523 | 10,699 | 52,944 |
| 15 | 12 | 令和9年度 元金合計 | 795,510 | 5,251 | 800,761 | 263,503 | 254,095 | 347,857 |
| 15 | 1 | 政府資金 財政融資 元金 | 601,238 | 2,288 | 603,526 | 96,011 | 18,202 | 58,404 |
| 15 | 2 | 政府資金 郵貯 元金 | 0 | 0 | 0 | 0 | 0 | 0 |
| 15 | 3 | 政府資金 簡保 元金 | 0 | 0 | 0 | 0 | 0 | 1,297 |
| 15 | 4 | 地方公共団体金融機構 元金 | 161,850 | 2,963 | 164,813 | 167,492 | 235,893 | 288,156 |
| 15 | 5 | 市中銀行 元金 | 0 | 0 | 0 | 0 | 0 | 0 |
| 15 | 6 | 市中銀行以外の金融機関 元金 | 0 | 0 | 0 | 0 | 0 | 0 |
| 15 | 7 | 市場公募債 元金 | 0 | 0 | 0 | 0 | 0 | 0 |
| 15 | 8 | 共済組合 元金 | 0 | 0 | 0 | 0 | 0 | 0 |
| 15 | 9 | 政府保証付外債 元金 | 0 | 0 | 0 | 0 | 0 | 0 |
| 15 | 10 | 交付公債 元金 | 0 | 0 | 0 | 0 | 0 | 0 |
| 15 | 11 | その他 元金 | 32,422 | 0 | 32,422 | 0 | 0 | 0 |
| 15 | 16 | 元金合計のうち資本費平準化債 | 0 | 0 | 0 | 0 | 0 | 0 |
| 15 | 17 | 元金合計のうち更新事業分 | 10,087 | 0 | 10,087 | 18,579 | 0 | 0 |
| 15 | 18 | 元金合計のうち18年度以降分 | 475,218 | 5,251 | 480,469 | 117,335 | 254,095 | 248,135 |
| 16 | 12 | 令和9年度 利子合計 | 127,627 | 513 | 128,140 | 27,628 | 8,441 | 67,074 |
| 16 | 1 | 政府資金 財政融資 利子 | 112,717 | 226 | 112,943 | 6,463 | 223 | 11,394 |
| 16 | 2 | 政府資金 郵貯 利子 | 0 | 0 | 0 | 0 | 0 | 0 |
| 16 | 3 | 政府資金 簡保 利子 | 0 | 0 | 0 | 0 | 0 | 293 |
| 16 | 4 | 地方公共団体金融機構 利子 | 13,667 | 287 | 13,954 | 21,165 | 8,218 | 55,387 |
| 16 | 5 | 市中銀行 利子 | 0 | 0 | 0 | 0 | 0 | 0 |
| 16 | 6 | 市中銀行以外の金融機関 利子 | 0 | 0 | 0 | 0 | 0 | 0 |
| 16 | 7 | 市場公募債 利子 | 0 | 0 | 0 | 0 | 0 | 0 |
| 16 | 8 | 共済組合 利子 | 0 | 0 | 0 | 0 | 0 | 0 |
| 16 | 9 | 政府保証付外債 利子 | 0 | 0 | 0 | 0 | 0 | 0 |
| 16 | 10 | 交付公債 利子 | 0 | 0 | 0 | 0 | 0 | 0 |
| 16 | 11 | その他 利子 | 1,243 | 0 | 1,243 | 0 | 0 | 0 |
| 16 | 16 | 利子合計のうち資本費平準化債 | 0 | 0 | 0 | 0 | 0 | 0 |
| 16 | 17 | 利子合計のうち更新事業分 | 1,606 | 0 | 1,606 | 3,482 | 0 | 0 |
| 16 | 18 | 利子合計のうち18年度以降分 | 102,350 | 513 | 102,863 | 19,076 | 8,441 | 49,439 |
| 17 | 12 | 令和10年度 元金合計 | 754,097 | 5,274 | 759,371 | 245,611 | 236,308 | 347,315 |
| 17 | 1 | 政府資金 財政融資 元金 | 572,754 | 2,299 | 575,053 | 80,016 | 7,375 | 53,282 |
| 17 | 2 | 政府資金 郵貯 元金 | 0 | 0 | 0 | 0 | 0 | 0 |
| 17 | 3 | 政府資金 簡保 元金 | 0 | 0 | 0 | 0 | 0 | 1,324 |
| 17 | 4 | 地方公共団体金融機構 元金 | 153,933 | 2,975 | 156,908 | 165,595 | 228,933 | 292,709 |
| 17 | 5 | 市中銀行 元金 | 0 | 0 | 0 | 0 | 0 | 0 |
| 17 | 6 | 市中銀行以外の金融機関 元金 | 0 | 0 | 0 | 0 | 0 | 0 |
| 17 | 7 | 市場公募債 元金 | 0 | 0 | 0 | 0 | 0 | 0 |
| 17 | 8 | 共済組合 元金 | 0 | 0 | 0 | 0 | 0 | 0 |
| 17 | 9 | 政府保証付外債 元金 | 0 | 0 | 0 | 0 | 0 | 0 |
| 17 | 10 | 交付公債 元金 | 0 | 0 | 0 | 0 | 0 | 0 |
| 17 | 11 | その他 元金 | 27,410 | 0 | 27,410 | 0 | 0 | 0 |
| 17 | 16 | 元金合計のうち資本費平準化債 | 0 | 0 | 0 | 0 | 0 | 0 |
| 17 | 17 | 元金合計のうち更新事業分 | 10,294 | 0 | 10,294 | 18,994 | 0 | 0 |
| 17 | 18 | 元金合計のうち18年度以降分 | 467,976 | 5,274 | 473,250 | 118,807 | 236,308 | 251,702 |
| 18 | 12 | 令和10年度 利子合計 | 115,636 | 489 | 116,125 | 24,250 | 6,521 | 61,259 |
| 18 | 1 | 政府資金 財政融資 利子 | 102,917 | 215 | 103,132 | 5,079 | 78 | 10,159 |
| 18 | 2 | 政府資金 郵貯 利子 | 0 | 0 | 0 | 0 | 0 | 0 |
| 18 | 3 | 政府資金 簡保 利子 | 0 | 0 | 0 | 0 | 0 | 266 |
| 18 | 4 | 地方公共団体金融機構 利子 | 11,725 | 274 | 11,999 | 19,171 | 6,443 | 50,834 |
| 18 | 5 | 市中銀行 利子 | 0 | 0 | 0 | 0 | 0 | 0 |
| 18 | 6 | 市中銀行以外の金融機関 利子 | 0 | 0 | 0 | 0 | 0 | 0 |
| 18 | 7 | 市場公募債 利子 | 0 | 0 | 0 | 0 | 0 | 0 |
| 18 | 8 | 共済組合 利子 | 0 | 0 | 0 | 0 | 0 | 0 |
| 18 | 9 | 政府保証付外債 利子 | 0 | 0 | 0 | 0 | 0 | 0 |
| 18 | 10 | 交付公債 利子 | 0 | 0 | 0 | 0 | 0 | 0 |
| 18 | 11 | その他 利子 | 994 | 0 | 994 | 0 | 0 | 0 |
| 18 | 16 | 利子合計のうち資本費平準化債 | 0 | 0 | 0 | 0 | 0 | 0 |
| 18 | 17 | 利子合計のうち更新事業分 | 1,400 | 0 | 1,400 | 3,066 | 0 | 0 |
| 18 | 18 | 利子合計のうち18年度以降分 | 96,005 | 489 | 96,494 | 17,604 | 6,521 | 45,871 |

令和元年度 公営企業（法非適用） 下水道事業
45表 地方債年度別償還状況調

(単位：千円)

| 行 | 列 | 項目 | 青梅市 (公共) | 青梅市 (特排) | 青梅市 計 | 府中市 | 昭島市 | 調布市 |
|----|----|----------------|-------------|-------------|------------|-----------|-----------|-----------|
| 19 | 12 | 令和11年度 元金合計 | 700,698 | 5,297 | 705,995 | 228,990 | 227,374 | 350,339 |
| 19 | 1 | 政府資金 財政融資 元金 | 538,060 | 2,309 | 540,369 | 64,760 | 7,375 | 51,638 |
| 19 | 2 | 政府資金 郵貯 元金 | 0 | 0 | 0 | 0 | 0 | 0 |
| 19 | 3 | 政府資金 簡保 元金 | 0 | 0 | 0 | 0 | 0 | 1,352 |
| 19 | 4 | 地方公共団体金融機構 元金 | 142,173 | 2,988 | 145,161 | 164,230 | 219,999 | 297,349 |
| 19 | 5 | 市中銀行 元金 | 0 | 0 | 0 | 0 | 0 | 0 |
| 19 | 6 | 市中銀行以外の金融機関 元金 | 0 | 0 | 0 | 0 | 0 | 0 |
| 19 | 7 | 市場公募債 元金 | 0 | 0 | 0 | 0 | 0 | 0 |
| 19 | 8 | 共済組合 元金 | 0 | 0 | 0 | 0 | 0 | 0 |
| 19 | 9 | 政府保証付外債 元金 | 0 | 0 | 0 | 0 | 0 | 0 |
| 19 | 10 | 交付公債 元金 | 0 | 0 | 0 | 0 | 0 | 0 |
| 19 | 11 | その他 元金 | 20,465 | 0 | 20,465 | 0 | 0 | 0 |
| 19 | 16 | 元金合計のうち資本費平準化債 | 0 | 0 | 0 | 0 | 0 | 0 |
| 19 | 17 | 元金合計のうち更新事業分 | 10,505 | 0 | 10,505 | 19,419 | 0 | 0 |
| 19 | 18 | 元金合計のうち18年度以降分 | 474,428 | 5,297 | 479,725 | 120,303 | 227,373 | 255,334 |
| 20 | 12 | 令和11年度 利子合計 | 104,254 | 466 | 104,720 | 21,234 | 4,875 | 55,437 |
| 20 | 1 | 政府資金 財政融資 利子 | 93,529 | 205 | 93,734 | 4,018 | 71 | 9,006 |
| 20 | 2 | 政府資金 郵貯 利子 | 0 | 0 | 0 | 0 | 0 | 0 |
| 20 | 3 | 政府資金 簡保 利子 | 0 | 0 | 0 | 0 | 0 | 237 |
| 20 | 4 | 地方公共団体金融機構 利子 | 9,953 | 261 | 10,214 | 17,216 | 4,804 | 46,194 |
| 20 | 5 | 市中銀行 利子 | 0 | 0 | 0 | 0 | 0 | 0 |
| 20 | 6 | 市中銀行以外の金融機関 利子 | 0 | 0 | 0 | 0 | 0 | 0 |
| 20 | 7 | 市場公募債 利子 | 0 | 0 | 0 | 0 | 0 | 0 |
| 20 | 8 | 共済組合 利子 | 0 | 0 | 0 | 0 | 0 | 0 |
| 20 | 9 | 政府保証付外債 利子 | 0 | 0 | 0 | 0 | 0 | 0 |
| 20 | 10 | 交付公債 利子 | 0 | 0 | 0 | 0 | 0 | 0 |
| 20 | 11 | その他 利子 | 772 | 0 | 772 | 0 | 0 | 0 |
| 20 | 16 | 利子合計のうち資本費平準化債 | 0 | 0 | 0 | 0 | 0 | 0 |
| 20 | 17 | 利子合計のうち更新事業分 | 1,189 | 0 | 1,189 | 2,642 | 0 | 0 |
| 20 | 18 | 利子合計のうち18年度以降分 | 89,553 | 466 | 90,019 | 16,109 | 4,875 | 42,240 |
| 21 | 12 | 令和12年度以降 元金合計 | 7,537,328 | 101,138 | 7,638,466 | 1,752,714 | 1,092,848 | 3,762,722 |
| 21 | 1 | 政府資金 財政融資 元金 | 5,914,736 | 42,983 | 5,957,719 | 248,672 | 73,750 | 392,665 |
| 21 | 2 | 政府資金 郵貯 元金 | 0 | 0 | 0 | 0 | 0 | 0 |
| 21 | 3 | 政府資金 簡保 元金 | 0 | 0 | 0 | 0 | 0 | 10,300 |
| 21 | 4 | 地方公共団体金融機構 元金 | 1,530,326 | 58,155 | 1,588,481 | 1,504,042 | 1,019,098 | 3,359,757 |
| 21 | 5 | 市中銀行 元金 | 0 | 0 | 0 | 0 | 0 | 0 |
| 21 | 6 | 市中銀行以外の金融機関 元金 | 0 | 0 | 0 | 0 | 0 | 0 |
| 21 | 7 | 市場公募債 元金 | 0 | 0 | 0 | 0 | 0 | 0 |
| 21 | 8 | 共済組合 元金 | 0 | 0 | 0 | 0 | 0 | 0 |
| 21 | 9 | 政府保証付外債 元金 | 0 | 0 | 0 | 0 | 0 | 0 |
| 21 | 10 | 交付公債 元金 | 0 | 0 | 0 | 0 | 0 | 0 |
| 21 | 11 | その他 元金 | 92,266 | 0 | 92,266 | 0 | 0 | 0 |
| 21 | 16 | 元金合計のうち資本費平準化債 | 0 | 0 | 0 | 0 | 0 | 0 |
| 21 | 17 | 元金合計のうち更新事業分 | 50,123 | 0 | 50,123 | 103,764 | 0 | 0 |
| 21 | 18 | 元金合計のうち18年度以降分 | 6,945,582 | 101,138 | 7,046,720 | 1,454,902 | 1,092,848 | 3,260,298 |
| 22 | 12 | 令和12年度以降 利子合計 | 600,294 | 4,336 | 604,630 | 93,438 | 9,546 | 270,348 |
| 22 | 1 | 政府資金 財政融資 利子 | 536,394 | 1,914 | 538,308 | 12,143 | 349 | 32,699 |
| 22 | 2 | 政府資金 郵貯 利子 | 0 | 0 | 0 | 0 | 0 | 0 |
| 22 | 3 | 政府資金 簡保 利子 | 0 | 0 | 0 | 0 | 0 | 829 |
| 22 | 4 | 地方公共団体金融機構 利子 | 61,044 | 2,422 | 63,466 | 81,295 | 9,197 | 236,820 |
| 22 | 5 | 市中銀行 利子 | 0 | 0 | 0 | 0 | 0 | 0 |
| 22 | 6 | 市中銀行以外の金融機関 利子 | 0 | 0 | 0 | 0 | 0 | 0 |
| 22 | 7 | 市場公募債 利子 | 0 | 0 | 0 | 0 | 0 | 0 |
| 22 | 8 | 共済組合 利子 | 0 | 0 | 0 | 0 | 0 | 0 |
| 22 | 9 | 政府保証付外債 利子 | 0 | 0 | 0 | 0 | 0 | 0 |
| 22 | 10 | 交付公債 利子 | 0 | 0 | 0 | 0 | 0 | 0 |
| 22 | 11 | その他 利子 | 2,856 | 0 | 2,856 | 0 | 0 | 0 |
| 22 | 16 | 利子合計のうち資本費平準化債 | 0 | 0 | 0 | 0 | 0 | 0 |
| 22 | 17 | 利子合計のうち更新事業分 | 2,772 | 0 | 2,772 | 6,725 | 0 | 0 |
| 22 | 18 | 利子合計のうち18年度以降分 | 572,870 | 4,336 | 577,206 | 82,852 | 9,546 | 237,160 |
| 23 | 12 | 起債前借額 合計 | 0 | 0 | 0 | 0 | 0 | 0 |
| 23 | 1 | 政府資金 財政融資 | 0 | 0 | 0 | 0 | 0 | 0 |
| 23 | 2 | 政府資金 郵貯 | 0 | 0 | 0 | 0 | 0 | 0 |
| 23 | 3 | 政府資金 簡保 | 0 | 0 | 0 | 0 | 0 | 0 |
| 23 | 4 | 地方公共団体金融機構 | 0 | 0 | 0 | 0 | 0 | 0 |
| 23 | 5 | 市中銀行 | 0 | 0 | 0 | 0 | 0 | 0 |
| 23 | 6 | 市中銀行以外の金融機関 | 0 | 0 | 0 | 0 | 0 | 0 |
| 23 | 7 | 市場公募債 | 0 | 0 | 0 | 0 | 0 | 0 |
| 23 | 8 | 共済組合 | 0 | 0 | 0 | 0 | 0 | 0 |
| 23 | 9 | 政府保証付外債 | 0 | 0 | 0 | 0 | 0 | 0 |
| 23 | 10 | 交付公債 | 0 | 0 | 0 | 0 | 0 | 0 |
| 23 | 11 | その他 | 0 | 0 | 0 | 0 | 0 | 0 |
| 23 | 16 | 合計のうち資本費平準化債 | 0 | 0 | 0 | 0 | 0 | 0 |
| 23 | 17 | 合計のうち更新事業分 | 0 | 0 | 0 | 0 | 0 | 0 |
| 23 | 18 | 合計のうち18年度以降分 | 0 | 0 | 0 | 0 | 0 | 0 |
| 24 | 12 | 合計（元金計＋起債前借額） | 16,996,518 | 152,178 | 17,148,696 | 4,490,245 | 4,744,036 | 7,042,687 |
| 24 | 1 | 政府資金 財政融資 | 12,384,703 | 64,712 | 12,449,415 | 1,227,979 | 637,650 | 931,558 |
| 24 | 2 | 政府資金 郵貯 | 0 | 0 | 0 | 0 | 0 | 0 |
| 24 | 3 | 政府資金 簡保 | 335,283 | 0 | 335,283 | 97,580 | 327,036 | 24,803 |
| 24 | 4 | 地方公共団体金融機構 | 3,655,054 | 87,466 | 3,742,520 | 3,164,686 | 3,778,737 | 6,086,326 |
| 24 | 5 | 市中銀行 | 129,496 | 0 | 129,496 | 0 | 0 | 0 |
| 24 | 6 | 市中銀行以外の金融機関 | 80,085 | 0 | 80,085 | 0 | 0 | 0 |
| 24 | 7 | 市場公募債 | 0 | 0 | 0 | 0 | 0 | 0 |
| 24 | 8 | 共済組合 | 0 | 0 | 0 | 0 | 0 | 0 |
| 24 | 9 | 政府保証付外債 | 0 | 0 | 0 | 0 | 0 | 0 |
| 24 | 10 | 交付公債 | 0 | 0 | 0 | 0 | 0 | 0 |
| 24 | 11 | その他 | 411,897 | 0 | 411,897 | 0 | 613 | 0 |
| 24 | 16 | 合計のうち資本費平準化債 | 0 | 0 | 0 | 0 | 0 | 0 |
| 24 | 17 | 合計のうち更新事業分 | 146,176 | 0 | 146,176 | 279,922 | 62,212 | 0 |
| 24 | 18 | 合計のうち18年度以降分 | 11,695,499 | 152,178 | 11,847,677 | 2,471,261 | 3,669,095 | 5,578,455 |

令和元年度 公営企業（法非適用） 下水道事業
45表 地方債年度別償還状況調

(単位：千円)

| 行 | 列 | 項目 | 町田市 | 小金井市 | 日野市 | 東村山市 | 国分寺市 | 国立市 |
|---|----|----------------|-----------|--------|-----------|-----------|---------|-----------|
| 1 | 12 | 令和2年度 元金合計 | 2,840,926 | 92,002 | 1,906,578 | 1,940,929 | 838,412 | 1,049,849 |
| 1 | 1 | 政府資金 財政融資 元金 | 908,054 | 39,816 | 714,223 | 351,992 | 471,039 | 384,955 |
| 1 | 2 | 政府資金 郵貯 元金 | 0 | 0 | 0 | 0 | 0 | 0 |
| 1 | 3 | 政府資金 簡保 元金 | 457,714 | 5,005 | 482,951 | 196,750 | 152,274 | 194,679 |
| 1 | 4 | 地方公共団体金融機構 元金 | 1,475,158 | 44,577 | 478,493 | 466,645 | 202,419 | 188,684 |
| 1 | 5 | 市中銀行 元金 | 0 | 0 | 74,393 | 700,919 | 0 | 0 |
| 1 | 6 | 市中銀行以外の金融機関 元金 | 0 | 0 | 108,492 | 207,372 | 0 | 276,790 |
| 1 | 7 | 市場公募債 元金 | 0 | 0 | 0 | 0 | 0 | 0 |
| 1 | 8 | 共済組合 元金 | 0 | 0 | 2,750 | 0 | 2,513 | 0 |
| 1 | 9 | 政府保証付外債 元金 | 0 | 0 | 0 | 0 | 0 | 0 |
| 1 | 10 | 交付公債 元金 | 0 | 0 | 0 | 0 | 0 | 0 |
| 1 | 11 | その他 元金 | 0 | 2,604 | 45,276 | 17,251 | 10,167 | 4,741 |
| 1 | 16 | 元金合計のうち資本費平準化債 | 0 | 0 | 35,292 | 801,915 | 0 | 273,000 |
| 1 | 17 | 元金合計のうち更新事業分 | 17,091 | 21,808 | 424 | 14,822 | 1,426 | 0 |
| 1 | 18 | 元金合計のうち18年度以降分 | 802,421 | 13,616 | 333,129 | 1,030,239 | 42,257 | 346,166 |
| 2 | 12 | 令和2年度 利子合計 | 784,570 | 25,441 | 348,953 | 207,886 | 108,579 | 119,165 |
| 2 | 1 | 政府資金 財政融資 利子 | 197,159 | 10,329 | 166,179 | 70,865 | 60,877 | 62,447 |
| 2 | 2 | 政府資金 郵貯 利子 | 0 | 0 | 0 | 0 | 0 | 0 |
| 2 | 3 | 政府資金 簡保 利子 | 132,145 | 1,233 | 101,206 | 40,202 | 22,672 | 31,193 |
| 2 | 4 | 地方公共団体金融機構 利子 | 454,330 | 13,630 | 60,696 | 42,465 | 23,546 | 17,962 |
| 2 | 5 | 市中銀行 利子 | 0 | 0 | 2,110 | 38,195 | 0 | 0 |
| 2 | 6 | 市中銀行以外の金融機関 利子 | 55 | 0 | 14,343 | 13,738 | 0 | 6,896 |
| 2 | 7 | 市場公募債 利子 | 0 | 0 | 0 | 0 | 0 | 0 |
| 2 | 8 | 共済組合 利子 | 0 | 0 | 3 | 0 | 3 | 0 |
| 2 | 9 | 政府保証付外債 利子 | 0 | 0 | 0 | 0 | 0 | 0 |
| 2 | 10 | 交付公債 利子 | 0 | 0 | 0 | 0 | 0 | 0 |
| 2 | 11 | その他 利子 | 881 | 249 | 4,416 | 2,421 | 1,481 | 667 |
| 2 | 16 | 利子合計のうち資本費平準化債 | 295 | 0 | 4,248 | 54,171 | 0 | 6,781 |
| 2 | 17 | 利子合計のうち更新事業分 | 6,147 | 8,479 | 128 | 5,413 | 520 | 0 |
| 2 | 18 | 利子合計のうち18年度以降分 | 364,423 | 5,531 | 103,048 | 74,708 | 20,264 | 31,414 |
| 3 | 12 | 令和3年度 元金合計 | 2,973,941 | 87,728 | 1,766,648 | 1,788,089 | 645,330 | 936,799 |
| 3 | 1 | 政府資金 財政融資 元金 | 917,713 | 36,611 | 740,290 | 369,634 | 329,088 | 308,717 |
| 3 | 2 | 政府資金 郵貯 元金 | 0 | 0 | 0 | 0 | 0 | 0 |
| 3 | 3 | 政府資金 簡保 元金 | 471,226 | 5,151 | 496,039 | 204,056 | 158,700 | 202,833 |
| 3 | 4 | 地方公共団体金融機構 元金 | 1,558,087 | 43,826 | 408,307 | 436,730 | 143,110 | 143,674 |
| 3 | 5 | 市中銀行 元金 | 0 | 0 | 17,646 | 553,725 | 0 | 0 |
| 3 | 6 | 市中銀行以外の金融機関 元金 | 8,780 | 0 | 61,311 | 204,650 | 0 | 276,790 |
| 3 | 7 | 市場公募債 元金 | 0 | 0 | 0 | 0 | 0 | 0 |
| 3 | 8 | 共済組合 元金 | 0 | 0 | 4,375 | 0 | 4,300 | 0 |
| 3 | 9 | 政府保証付外債 元金 | 0 | 0 | 0 | 0 | 0 | 0 |
| 3 | 10 | 交付公債 元金 | 0 | 0 | 0 | 0 | 0 | 0 |
| 3 | 11 | その他 元金 | 18,135 | 2,140 | 38,680 | 19,294 | 10,132 | 4,785 |
| 3 | 16 | 元金合計のうち資本費平準化債 | 0 | 0 | 35,292 | 799,312 | 0 | 273,000 |
| 3 | 17 | 元金合計のうち更新事業分 | 17,457 | 22,301 | 432 | 15,143 | 1,457 | 0 |
| 3 | 18 | 元金合計のうち18年度以降分 | 912,906 | 13,902 | 234,333 | 988,708 | 51,338 | 347,131 |
| 4 | 12 | 令和3年度 利子合計 | 711,711 | 22,973 | 292,829 | 165,216 | 74,582 | 89,174 |
| 4 | 1 | 政府資金 財政融資 利子 | 171,049 | 9,086 | 140,176 | 58,472 | 40,118 | 48,305 |
| 4 | 2 | 政府資金 郵貯 利子 | 0 | 0 | 0 | 0 | 0 | 0 |
| 4 | 3 | 政府資金 簡保 利子 | 118,633 | 1,087 | 88,119 | 32,895 | 16,246 | 23,038 |
| 4 | 4 | 地方公共団体金融機構 利子 | 421,107 | 12,605 | 46,590 | 31,254 | 16,871 | 11,403 |
| 4 | 5 | 市中銀行 利子 | 0 | 0 | 1,463 | 29,148 | 0 | 0 |
| 4 | 6 | 市中銀行以外の金融機関 利子 | 50 | 0 | 13,218 | 11,347 | 0 | 5,805 |
| 4 | 7 | 市場公募債 利子 | 0 | 0 | 0 | 0 | 0 | 0 |
| 4 | 8 | 共済組合 利子 | 0 | 0 | 3 | 0 | 2 | 0 |
| 4 | 9 | 政府保証付外債 利子 | 0 | 0 | 0 | 0 | 0 | 0 |
| 4 | 10 | 交付公債 利子 | 0 | 0 | 0 | 0 | 0 | 0 |
| 4 | 11 | その他 利子 | 872 | 195 | 3,260 | 2,100 | 1,345 | 623 |
| 4 | 16 | 利子合計のうち資本費平準化債 | 302 | 0 | 3,392 | 44,019 | 0 | 5,704 |
| 4 | 17 | 利子合計のうち更新事業分 | 5,781 | 7,986 | 120 | 5,092 | 489 | 0 |
| 4 | 18 | 利子合計のうち18年度以降分 | 349,025 | 5,245 | 98,689 | 63,433 | 19,610 | 29,358 |
| 5 | 12 | 令和4年度 元金合計 | 3,058,176 | 85,692 | 1,583,404 | 1,613,839 | 472,722 | 814,418 |
| 5 | 1 | 政府資金 財政融資 元金 | 933,168 | 35,291 | 610,016 | 386,901 | 189,141 | 308,839 |
| 5 | 2 | 政府資金 郵貯 元金 | 0 | 0 | 0 | 0 | 0 | 0 |
| 5 | 3 | 政府資金 簡保 元金 | 485,174 | 5,302 | 509,551 | 211,636 | 165,400 | 122,107 |
| 5 | 4 | 地方公共団体金融機構 元金 | 1,597,353 | 43,206 | 346,875 | 432,822 | 103,732 | 101,852 |
| 5 | 5 | 市中銀行 元金 | 0 | 0 | 17,646 | 365,616 | 0 | 0 |
| 5 | 6 | 市中銀行以外の金融機関 元金 | 8,793 | 0 | 61,727 | 197,296 | 0 | 276,790 |
| 5 | 7 | 市場公募債 元金 | 0 | 0 | 0 | 0 | 0 | 0 |
| 5 | 8 | 共済組合 元金 | 0 | 0 | 6,625 | 0 | 4,300 | 0 |
| 5 | 9 | 政府保証付外債 元金 | 0 | 0 | 0 | 0 | 0 | 0 |
| 5 | 10 | 交付公債 元金 | 0 | 0 | 0 | 0 | 0 | 0 |
| 5 | 11 | その他 元金 | 33,688 | 1,893 | 30,964 | 19,568 | 10,149 | 4,830 |
| 5 | 16 | 元金合計のうち資本費平準化債 | 0 | 0 | 35,292 | 790,886 | 0 | 273,000 |
| 5 | 17 | 元金合計のうち更新事業分 | 17,831 | 22,804 | 441 | 15,471 | 1,489 | 0 |
| 5 | 18 | 元金合計のうち18年度以降分 | 1,013,339 | 14,195 | 249,287 | 835,895 | 60,552 | 348,112 |
| 6 | 12 | 令和4年度 利子合計 | 638,657 | 20,773 | 241,253 | 126,786 | 52,259 | 66,081 |
| 6 | 1 | 政府資金 財政融資 利子 | 145,030 | 8,051 | 115,285 | 45,537 | 28,638 | 38,212 |
| 6 | 2 | 政府資金 郵貯 利子 | 0 | 0 | 0 | 0 | 0 | 0 |
| 6 | 3 | 政府資金 簡保 利子 | 104,685 | 935 | 74,607 | 25,316 | 9,546 | 15,719 |
| 6 | 4 | 地方公共団体金融機構 利子 | 388,074 | 11,631 | 35,645 | 22,970 | 12,858 | 6,859 |
| 6 | 5 | 市中銀行 利子 | 0 | 0 | 1,013 | 22,189 | 0 | 0 |
| 6 | 6 | 市中銀行以外の金融機関 利子 | 36 | 0 | 12,396 | 8,991 | 0 | 4,713 |
| 6 | 7 | 市場公募債 利子 | 0 | 0 | 0 | 0 | 0 | 0 |
| 6 | 8 | 共済組合 利子 | 0 | 0 | 3 | 0 | 2 | 0 |
| 6 | 9 | 政府保証付外債 利子 | 0 | 0 | 0 | 0 | 0 | 0 |
| 6 | 10 | 交付公債 利子 | 0 | 0 | 0 | 0 | 0 | 0 |
| 6 | 11 | その他 利子 | 832 | 156 | 2,304 | 1,783 | 1,215 | 578 |
| 6 | 16 | 利子合計のうち資本費平準化債 | 302 | 0 | 2,536 | 35,232 | 0 | 4,627 |
| 6 | 17 | 利子合計のうち更新事業分 | 5,407 | 7,483 | 111 | 4,764 | 458 | 0 |
| 6 | 18 | 利子合計のうち18年度以降分 | 333,016 | 4,953 | 94,675 | 53,081 | 18,904 | 27,285 |

令和元年度 公営企業（法非適用） 下水道事業
45表 地方債年度別償還状況調

(単位：千円)

| 行 | 列 | 項目 | 町田市 | 小金井市 | 日野市 | 東村山市 | 国分寺市 | 国立市 |
|----|----|----------------|-----------|--------|-----------|-----------|---------|---------|
| 7 | 12 | 令和5年度 元金合計 | 3,061,375 | 80,905 | 1,364,310 | 1,429,860 | 343,426 | 689,610 |
| 7 | 1 | 政府資金 財政融資 元金 | 886,662 | 30,848 | 554,283 | 324,091 | 191,747 | 214,785 |
| 7 | 2 | 政府資金 郵貯 元金 | 0 | 0 | 0 | 0 | 0 | 0 |
| 7 | 3 | 政府資金 簡保 元金 | 499,573 | 5,459 | 413,939 | 219,497 | 48,387 | 126,055 |
| 7 | 4 | 地方公共団体金融機構 元金 | 1,632,645 | 42,903 | 287,057 | 369,346 | 88,408 | 67,105 |
| 7 | 5 | 市中銀行 元金 | 0 | 0 | 17,646 | 323,344 | 0 | 0 |
| 7 | 6 | 市中銀行以外の金融機関 元金 | 8,807 | 0 | 62,147 | 174,546 | 0 | 276,790 |
| 7 | 7 | 市場公募債 元金 | 0 | 0 | 0 | 0 | 0 | 0 |
| 7 | 8 | 共済組合 元金 | 0 | 0 | 6,625 | 0 | 4,300 | 0 |
| 7 | 9 | 政府保証付外債 元金 | 0 | 0 | 0 | 0 | 0 | 0 |
| 7 | 10 | 交付公債 元金 | 0 | 0 | 0 | 0 | 0 | 0 |
| 7 | 11 | その他 元金 | 33,688 | 1,695 | 22,613 | 19,036 | 10,584 | 4,875 |
| 7 | 16 | 元金合計のうち資本費平準化債 | 17,629 | 0 | 35,292 | 743,790 | 0 | 273,000 |
| 7 | 17 | 元金合計のうち更新事業分 | 18,213 | 23,319 | 449 | 15,806 | 1,521 | 0 |
| 7 | 18 | 元金合計のうち18年度以降分 | 1,139,721 | 14,493 | 266,986 | 794,195 | 66,140 | 349,109 |
| 8 | 12 | 令和5年度 利子合計 | 567,490 | 18,744 | 200,232 | 92,191 | 38,730 | 49,290 |
| 8 | 1 | 政府資金 財政融資 利子 | 119,389 | 7,140 | 97,234 | 32,194 | 23,114 | 29,288 |
| 8 | 2 | 政府資金 郵貯 利子 | 0 | 0 | 0 | 0 | 0 | 0 |
| 8 | 3 | 政府資金 簡保 利子 | 90,286 | 779 | 61,847 | 17,454 | 3,908 | 11,770 |
| 8 | 4 | 地方公共団体金融機構 利子 | 357,012 | 10,701 | 27,439 | 16,897 | 10,617 | 4,069 |
| 8 | 5 | 市中銀行 利子 | 0 | 0 | 561 | 17,427 | 0 | 0 |
| 8 | 6 | 市中銀行以外の金融機関 利子 | 23 | 0 | 11,567 | 6,753 | 0 | 3,630 |
| 8 | 7 | 市場公募債 利子 | 0 | 0 | 0 | 0 | 0 | 0 |
| 8 | 8 | 共済組合 利子 | 0 | 0 | 2 | 0 | 2 | 0 |
| 8 | 9 | 政府保証付外債 利子 | 0 | 0 | 0 | 0 | 0 | 0 |
| 8 | 10 | 交付公債 利子 | 0 | 0 | 0 | 0 | 0 | 0 |
| 8 | 11 | その他 利子 | 780 | 124 | 1,582 | 1,466 | 1,089 | 533 |
| 8 | 16 | 利子合計のうち資本費平準化債 | 298 | 0 | 1,675 | 27,775 | 0 | 3,558 |
| 8 | 17 | 利子合計のうち更新事業分 | 5,025 | 6,968 | 103 | 4,429 | 425 | 0 |
| 8 | 18 | 利子合計のうち18年度以降分 | 316,257 | 4,654 | 90,497 | 44,986 | 18,140 | 25,204 |
| 9 | 12 | 令和6年度 元金合計 | 3,023,210 | 77,811 | 1,177,494 | 1,170,869 | 243,876 | 539,019 |
| 9 | 1 | 政府資金 財政融資 元金 | 819,699 | 29,398 | 412,373 | 161,514 | 99,462 | 124,680 |
| 9 | 2 | 政府資金 郵貯 元金 | 0 | 0 | 0 | 0 | 0 | 0 |
| 9 | 3 | 政府資金 簡保 元金 | 514,439 | 3,900 | 423,474 | 227,652 | 48,703 | 130,141 |
| 9 | 4 | 地方公共団体金融機構 元金 | 1,646,564 | 43,195 | 246,501 | 318,222 | 80,981 | 42,487 |
| 9 | 5 | 市中銀行 元金 | 0 | 0 | 8,841 | 289,654 | 0 | 0 |
| 9 | 6 | 市中銀行以外の金融機関 元金 | 8,820 | 0 | 62,571 | 156,406 | 0 | 236,790 |
| 9 | 7 | 市場公募債 元金 | 0 | 0 | 0 | 0 | 0 | 0 |
| 9 | 8 | 共済組合 元金 | 0 | 0 | 6,625 | 0 | 4,300 | 0 |
| 9 | 9 | 政府保証付外債 元金 | 0 | 0 | 0 | 0 | 0 | 0 |
| 9 | 10 | 交付公債 元金 | 0 | 0 | 0 | 0 | 0 | 0 |
| 9 | 11 | その他 元金 | 33,688 | 1,318 | 17,109 | 17,421 | 10,430 | 4,921 |
| 9 | 16 | 元金合計のうち資本費平準化債 | 17,646 | 0 | 35,292 | 692,421 | 0 | 233,000 |
| 9 | 17 | 元金合計のうち更新事業分 | 18,604 | 23,846 | 458 | 16,149 | 1,554 | 0 |
| 9 | 18 | 元金合計のうち18年度以降分 | 1,218,227 | 14,798 | 282,093 | 753,839 | 73,664 | 310,124 |
| 10 | 12 | 令和6年度 利子合計 | 500,606 | 16,933 | 168,826 | 65,956 | 30,612 | 37,640 |
| 10 | 1 | 政府資金 財政融資 利子 | 95,570 | 6,403 | 83,126 | 23,936 | 18,496 | 24,359 |
| 10 | 2 | 政府資金 郵貯 利子 | 0 | 0 | 0 | 0 | 0 | 0 |
| 10 | 3 | 政府資金 簡保 利子 | 75,420 | 637 | 52,312 | 9,299 | 2,139 | 7,684 |
| 10 | 4 | 地方公共団体金融機構 利子 | 328,878 | 9,795 | 21,414 | 13,712 | 9,016 | 2,540 |
| 10 | 5 | 市中銀行 利子 | 0 | 0 | 114 | 13,006 | 0 | 0 |
| 10 | 6 | 市中銀行以外の金融機関 利子 | 10 | 0 | 10,745 | 4,830 | 0 | 2,569 |
| 10 | 7 | 市場公募債 利子 | 0 | 0 | 0 | 0 | 0 | 0 |
| 10 | 8 | 共済組合 利子 | 0 | 0 | 2 | 0 | 1 | 0 |
| 10 | 9 | 政府保証付外債 利子 | 0 | 0 | 0 | 0 | 0 | 0 |
| 10 | 10 | 交付公債 利子 | 0 | 0 | 0 | 0 | 0 | 0 |
| 10 | 11 | その他 利子 | 728 | 98 | 1,113 | 1,173 | 960 | 488 |
| 10 | 16 | 利子合計のうち資本費平準化債 | 280 | 0 | 830 | 20,969 | 0 | 2,512 |
| 10 | 17 | 利子合計のうち更新事業分 | 4,634 | 6,442 | 94 | 4,086 | 392 | 0 |
| 10 | 18 | 利子合計のうち18年度以降分 | 298,763 | 4,350 | 86,158 | 37,495 | 17,335 | 23,128 |
| 11 | 12 | 令和7年度 元金合計 | 2,762,894 | 76,191 | 1,028,182 | 948,695 | 209,638 | 426,083 |
| 11 | 1 | 政府資金 財政融資 元金 | 734,899 | 27,811 | 407,655 | 146,032 | 100,351 | 122,202 |
| 11 | 2 | 政府資金 郵貯 元金 | 0 | 0 | 0 | 0 | 0 | 0 |
| 11 | 3 | 政府資金 簡保 元金 | 355,318 | 3,992 | 330,553 | 88,055 | 20,616 | 71,548 |
| 11 | 4 | 地方公共団体金融機構 元金 | 1,638,989 | 43,113 | 207,917 | 311,922 | 74,015 | 30,576 |
| 11 | 5 | 市中銀行 元金 | 0 | 0 | 0 | 254,104 | 0 | 0 |
| 11 | 6 | 市中銀行以外の金融機関 元金 | 0 | 0 | 63,017 | 132,706 | 0 | 196,790 |
| 11 | 7 | 市場公募債 元金 | 0 | 0 | 0 | 0 | 0 | 0 |
| 11 | 8 | 共済組合 元金 | 0 | 0 | 6,625 | 0 | 4,300 | 0 |
| 11 | 9 | 政府保証付外債 元金 | 0 | 0 | 0 | 0 | 0 | 0 |
| 11 | 10 | 交付公債 元金 | 0 | 0 | 0 | 0 | 0 | 0 |
| 11 | 11 | その他 元金 | 33,688 | 1,275 | 12,415 | 15,876 | 10,356 | 4,967 |
| 11 | 16 | 元金合計のうち資本費平準化債 | 17,664 | 0 | 17,664 | 633,634 | 0 | 193,000 |
| 11 | 17 | 元金合計のうち更新事業分 | 19,002 | 24,384 | 467 | 16,499 | 1,588 | 0 |
| 11 | 18 | 元金合計のうち18年度以降分 | 1,260,585 | 15,109 | 295,985 | 702,719 | 78,888 | 271,155 |
| 12 | 12 | 令和7年度 利子合計 | 441,898 | 15,262 | 145,032 | 47,977 | 25,837 | 29,873 |
| 12 | 1 | 政府資金 財政融資 利子 | 77,032 | 5,741 | 74,042 | 20,584 | 16,560 | 21,962 |
| 12 | 2 | 政府資金 郵貯 利子 | 0 | 0 | 0 | 0 | 0 | 0 |
| 12 | 3 | 政府資金 簡保 利子 | 61,884 | 545 | 43,501 | 2,252 | 675 | 4,056 |
| 12 | 4 | 地方公共団体金融機構 利子 | 302,306 | 8,892 | 16,771 | 11,926 | 7,754 | 1,737 |
| 12 | 5 | 市中銀行 利子 | 0 | 0 | 0 | 8,993 | 0 | 0 |
| 12 | 6 | 市中銀行以外の金融機関 利子 | 0 | 0 | 9,906 | 3,285 | 0 | 1,676 |
| 12 | 7 | 市場公募債 利子 | 0 | 0 | 0 | 0 | 0 | 0 |
| 12 | 8 | 共済組合 利子 | 0 | 0 | 1 | 0 | 1 | 0 |
| 12 | 9 | 政府保証付外債 利子 | 0 | 0 | 0 | 0 | 0 | 0 |
| 12 | 10 | 交付公債 利子 | 0 | 0 | 0 | 0 | 0 | 0 |
| 12 | 11 | その他 利子 | 676 | 84 | 811 | 937 | 847 | 442 |
| 12 | 16 | 利子合計のうち資本費平準化債 | 262 | 0 | 305 | 14,949 | 0 | 1,635 |
| 12 | 17 | 利子合計のうち更新事業分 | 4,235 | 5,903 | 85 | 3,736 | 359 | 0 |
| 12 | 18 | 利子合計のうち18年度以降分 | 280,735 | 4,038 | 81,692 | 30,734 | 16,488 | 21,204 |

令和元年度 公営企業（法非適用） 下水道事業
45表 地方債年度別償還状況調

(単位：千円)

| 行 | 列 | 項目 | 町田市 | 小金井市 | 日野市 | 東村山市 | 国分寺市 | 国立市 |
|----|----|----------------|-----------|--------|---------|---------|---------|---------|
| 13 | 12 | 令和8年度 元金合計 | 2,663,476 | 76,039 | 974,138 | 765,983 | 182,418 | 319,296 |
| 13 | 1 | 政府資金 財政融資 元金 | 655,932 | 27,188 | 406,345 | 134,976 | 98,467 | 114,235 |
| 13 | 2 | 政府資金 郵貯 元金 | 0 | 0 | 0 | 0 | 0 | 0 |
| 13 | 3 | 政府資金 簡保 元金 | 363,763 | 4,086 | 333,532 | 0 | 2,090 | 33,239 |
| 13 | 4 | 地方公共団体金融機構 元金 | 1,610,093 | 43,477 | 170,300 | 306,092 | 67,636 | 20,119 |
| 13 | 5 | 市中銀行 元金 | 0 | 0 | 0 | 178,190 | 0 | 0 |
| 13 | 6 | 市中銀行以外の金融機関 元金 | 0 | 0 | 45,786 | 132,706 | 0 | 146,790 |
| 13 | 7 | 市場公募債 元金 | 0 | 0 | 0 | 0 | 0 | 0 |
| 13 | 8 | 共済組合 元金 | 0 | 0 | 6,625 | 0 | 4,300 | 0 |
| 13 | 9 | 政府保証付外債 元金 | 0 | 0 | 0 | 0 | 0 | 0 |
| 13 | 10 | 交付公債 元金 | 0 | 0 | 0 | 0 | 0 | 0 |
| 13 | 11 | その他 元金 | 33,688 | 1,288 | 11,550 | 14,019 | 9,925 | 4,913 |
| 13 | 16 | 元金合計のうち資本費平準化債 | 17,682 | 0 | 0 | 558,183 | 0 | 143,000 |
| 13 | 17 | 元金合計のうち更新事業分 | 19,410 | 24,935 | 476 | 16,857 | 1,623 | 0 |
| 13 | 18 | 元金合計のうち18年度以降分 | 1,278,956 | 15,426 | 300,552 | 628,037 | 79,757 | 222,104 |
| 14 | 12 | 令和8年度 利子合計 | 391,959 | 13,663 | 125,837 | 37,000 | 22,325 | 24,779 |
| 14 | 1 | 政府資金 財政融資 利子 | 60,984 | 5,146 | 65,471 | 17,999 | 14,676 | 19,739 |
| 14 | 2 | 政府資金 郵貯 利子 | 0 | 0 | 0 | 0 | 0 | 0 |
| 14 | 3 | 政府資金 簡保 利子 | 53,439 | 451 | 37,439 | 0 | 176 | 2,462 |
| 14 | 4 | 地方公共団体金融機構 利子 | 276,912 | 7,994 | 13,104 | 10,314 | 6,729 | 1,230 |
| 14 | 5 | 市中銀行 利子 | 0 | 0 | 0 | 5,884 | 0 | 0 |
| 14 | 6 | 市中銀行以外の金融機関 利子 | 0 | 0 | 9,169 | 2,052 | 0 | 953 |
| 14 | 7 | 市場公募債 利子 | 0 | 0 | 0 | 0 | 0 | 0 |
| 14 | 8 | 共済組合 利子 | 0 | 0 | 1 | 0 | 1 | 0 |
| 14 | 9 | 政府保証付外債 利子 | 0 | 0 | 0 | 0 | 0 | 0 |
| 14 | 10 | 交付公債 利子 | 0 | 0 | 0 | 0 | 0 | 0 |
| 14 | 11 | その他 利子 | 624 | 72 | 653 | 751 | 743 | 395 |
| 14 | 16 | 利子合計のうち資本費平準化債 | 245 | 0 | 0 | 10,144 | 0 | 926 |
| 14 | 17 | 利子合計のうち更新事業分 | 3,828 | 5,353 | 76 | 3,378 | 324 | 0 |
| 14 | 18 | 利子合計のうち18年度以降分 | 262,312 | 3,721 | 77,125 | 25,160 | 15,619 | 19,432 |
| 15 | 12 | 令和9年度 元金合計 | 2,452,545 | 74,980 | 802,069 | 670,046 | 159,859 | 234,657 |
| 15 | 1 | 政府資金 財政融資 元金 | 599,101 | 27,593 | 256,881 | 121,073 | 78,173 | 90,766 |
| 15 | 2 | 政府資金 郵貯 元金 | 0 | 0 | 0 | 0 | 0 | 0 |
| 15 | 3 | 政府資金 簡保 元金 | 239,204 | 2,390 | 336,493 | 0 | 2,115 | 33,848 |
| 15 | 4 | 地方公共団体金融機構 元金 | 1,580,552 | 43,696 | 147,005 | 300,759 | 66,451 | 15,281 |
| 15 | 5 | 市中銀行 元金 | 0 | 0 | 0 | 133,192 | 0 | 0 |
| 15 | 6 | 市中銀行以外の金融機関 元金 | 0 | 0 | 46,223 | 102,706 | 0 | 91,090 |
| 15 | 7 | 市場公募債 元金 | 0 | 0 | 0 | 0 | 0 | 0 |
| 15 | 8 | 共済組合 元金 | 0 | 0 | 5,250 | 0 | 3,575 | 0 |
| 15 | 9 | 政府保証付外債 元金 | 0 | 0 | 0 | 0 | 0 | 0 |
| 15 | 10 | 交付公債 元金 | 0 | 0 | 0 | 0 | 0 | 0 |
| 15 | 11 | その他 元金 | 33,688 | 1,301 | 10,217 | 12,316 | 9,545 | 3,672 |
| 15 | 16 | 元金合計のうち資本費平準化債 | 17,699 | 0 | 0 | 483,650 | 0 | 88,000 |
| 15 | 17 | 元金合計のうち更新事業分 | 19,826 | 25,497 | 485 | 17,222 | 1,658 | 0 |
| 15 | 18 | 元金合計のうち18年度以降分 | 1,297,671 | 15,751 | 303,826 | 554,284 | 79,914 | 167,470 |
| 16 | 12 | 令和9年度 利子合計 | 346,646 | 12,083 | 108,813 | 30,127 | 19,608 | 21,438 |
| 16 | 1 | 政府資金 財政融資 利子 | 48,218 | 4,569 | 58,047 | 15,813 | 12,997 | 17,895 |
| 16 | 2 | 政府資金 郵貯 利子 | 0 | 0 | 0 | 0 | 0 | 0 |
| 16 | 3 | 政府資金 簡保 利子 | 45,684 | 367 | 31,395 | 0 | 151 | 1,853 |
| 16 | 4 | 地方公共団体金融機構 利子 | 252,171 | 7,088 | 10,129 | 8,826 | 5,814 | 910 |
| 16 | 5 | 市中銀行 利子 | 0 | 0 | 0 | 3,986 | 0 | 0 |
| 16 | 6 | 市中銀行以外の金融機関 利子 | 0 | 0 | 8,732 | 908 | 0 | 432 |
| 16 | 7 | 市場公募債 利子 | 0 | 0 | 0 | 0 | 0 | 0 |
| 16 | 8 | 共済組合 利子 | 0 | 0 | 1 | 0 | 1 | 0 |
| 16 | 9 | 政府保証付外債 利子 | 0 | 0 | 0 | 0 | 0 | 0 |
| 16 | 10 | 交付公債 利子 | 0 | 0 | 0 | 0 | 0 | 0 |
| 16 | 11 | その他 利子 | 573 | 59 | 509 | 594 | 645 | 348 |
| 16 | 16 | 利子合計のうち資本費平準化債 | 227 | 0 | 0 | 6,636 | 0 | 419 |
| 16 | 17 | 利子合計のうち更新事業分 | 3,412 | 4,790 | 67 | 3,013 | 289 | 0 |
| 16 | 18 | 利子合計のうち18年度以降分 | 243,545 | 3,397 | 72,476 | 20,872 | 14,736 | 17,845 |
| 17 | 12 | 令和10年度 元金合計 | 2,342,804 | 73,748 | 708,855 | 578,998 | 141,146 | 164,452 |
| 17 | 1 | 政府資金 財政融資 元金 | 513,764 | 27,533 | 250,091 | 109,669 | 66,171 | 88,205 |
| 17 | 2 | 政府資金 郵貯 元金 | 0 | 0 | 0 | 0 | 0 | 0 |
| 17 | 3 | 政府資金 簡保 元金 | 244,441 | 2,132 | 279,521 | 0 | 2,140 | 18,814 |
| 17 | 4 | 地方公共団体金融機構 元金 | 1,550,911 | 42,907 | 120,829 | 294,549 | 62,324 | 13,906 |
| 17 | 5 | 市中銀行 元金 | 0 | 0 | 0 | 133,192 | 0 | 0 |
| 17 | 6 | 市中銀行以外の金融機関 元金 | 0 | 0 | 46,664 | 31,874 | 0 | 40,830 |
| 17 | 7 | 市場公募債 元金 | 0 | 0 | 0 | 0 | 0 | 0 |
| 17 | 8 | 共済組合 元金 | 0 | 0 | 3,875 | 0 | 1,787 | 0 |
| 17 | 9 | 政府保証付外債 元金 | 0 | 0 | 0 | 0 | 0 | 0 |
| 17 | 10 | 交付公債 元金 | 0 | 0 | 0 | 0 | 0 | 0 |
| 17 | 11 | その他 元金 | 33,688 | 1,176 | 7,875 | 9,714 | 8,724 | 2,697 |
| 17 | 16 | 元金合計のうち資本費平準化債 | 17,717 | 0 | 0 | 413,285 | 0 | 40,000 |
| 17 | 17 | 元金合計のうち更新事業分 | 20,251 | 26,073 | 495 | 17,595 | 1,694 | 0 |
| 17 | 18 | 元金合計のうち18年度以降分 | 1,316,737 | 16,082 | 307,184 | 484,712 | 79,023 | 118,294 |
| 18 | 12 | 令和10年度 利子合計 | 305,737 | 10,533 | 95,691 | 24,745 | 17,416 | 18,942 |
| 18 | 1 | 政府資金 財政融資 利子 | 36,694 | 3,987 | 53,827 | 13,966 | 11,799 | 16,531 |
| 18 | 2 | 政府資金 郵貯 利子 | 0 | 0 | 0 | 0 | 0 | 0 |
| 18 | 3 | 政府資金 簡保 利子 | 40,447 | 319 | 25,595 | 0 | 125 | 1,309 |
| 18 | 4 | 地方公共団体金融機構 利子 | 228,075 | 6,181 | 7,595 | 7,451 | 4,938 | 662 |
| 18 | 5 | 市中銀行 利子 | 0 | 0 | 0 | 2,682 | 0 | 0 |
| 18 | 6 | 市中銀行以外の金融機関 利子 | 0 | 0 | 8,291 | 186 | 0 | 121 |
| 18 | 7 | 市場公募債 利子 | 0 | 0 | 0 | 0 | 0 | 0 |
| 18 | 8 | 共済組合 利子 | 0 | 0 | 0 | 0 | 0 | 0 |
| 18 | 9 | 政府保証付外債 利子 | 0 | 0 | 0 | 0 | 0 | 0 |
| 18 | 10 | 交付公債 利子 | 0 | 0 | 0 | 0 | 0 | 0 |
| 18 | 11 | その他 利子 | 521 | 46 | 383 | 460 | 554 | 319 |
| 18 | 16 | 利子合計のうち資本費平準化債 | 209 | 0 | 0 | 4,144 | 0 | 118 |
| 18 | 17 | 利子合計のうち更新事業分 | 2,987 | 4,214 | 57 | 2,639 | 253 | 0 |
| 18 | 18 | 利子合計のうち18年度以降分 | 224,427 | 3,065 | 67,743 | 17,587 | 13,840 | 16,450 |

令和元年度 公営企業（法非適用） 下水道事業
45表 地方債年度別償還状況調

(単位：千円)

| 行 | 列 | 項目 | 町田市 | 小金井市 | 日野市 | 東村山市 | 国分寺市 | 国立市 |
|----|----|----------------|------------|-----------|------------|------------|-----------|-----------|
| 19 | 12 | 令和11年度 元金合計 | 2,228,304 | 73,623 | 667,707 | 475,013 | 130,318 | 114,780 |
| 19 | 1 | 政府資金 財政融資 元金 | 424,805 | 26,891 | 246,896 | 99,228 | 63,481 | 86,926 |
| 19 | 2 | 政府資金 郵貯 元金 | 0 | 0 | 0 | 0 | 0 | 0 |
| 19 | 3 | 政府資金 簡保 元金 | 249,793 | 2,177 | 261,364 | 0 | 2,166 | 12,343 |
| 19 | 4 | 地方公共団体金融機構 元金 | 1,520,018 | 43,458 | 103,665 | 276,675 | 56,093 | 12,795 |
| 19 | 5 | 市中銀行 元金 | 0 | 0 | 0 | 94,236 | 0 | 0 |
| 19 | 6 | 市中銀行以外の金融機関 元金 | 0 | 0 | 47,109 | 0 | 0 | 0 |
| 19 | 7 | 市場公募債 元金 | 0 | 0 | 0 | 0 | 0 | 0 |
| 19 | 8 | 共済組合 元金 | 0 | 0 | 2,250 | 0 | 0 | 0 |
| 19 | 9 | 政府保証付外債 元金 | 0 | 0 | 0 | 0 | 0 | 0 |
| 19 | 10 | 交付公債 元金 | 0 | 0 | 0 | 0 | 0 | 0 |
| 19 | 11 | その他 元金 | 33,688 | 1,097 | 6,423 | 4,874 | 8,578 | 2,716 |
| 19 | 16 | 元金合計のうち資本費平準化債 | 17,735 | 0 | 0 | 326,590 | 0 | 0 |
| 19 | 17 | 元金合計のうち更新事業分 | 20,685 | 26,662 | 504 | 17,976 | 1,731 | 0 |
| 19 | 18 | 元金合計のうち18年度以降分 | 1,336,161 | 16,420 | 310,377 | 396,859 | 78,146 | 78,567 |
| 20 | 12 | 令和11年度 利子合計 | 267,037 | 8,998 | 84,000 | 20,408 | 15,514 | 16,977 |
| 20 | 1 | 政府資金 財政融資 利子 | 26,893 | 3,407 | 49,725 | 12,337 | 10,794 | 15,214 |
| 20 | 2 | 政府資金 郵貯 利子 | 0 | 0 | 0 | 0 | 0 | 0 |
| 20 | 3 | 政府資金 簡保 利子 | 35,096 | 274 | 20,632 | 0 | 99 | 1,024 |
| 20 | 4 | 地方公共団体金融機構 利子 | 204,579 | 5,283 | 5,516 | 6,187 | 4,151 | 439 |
| 20 | 5 | 市中銀行 利子 | 0 | 0 | 0 | 1,515 | 0 | 0 |
| 20 | 6 | 市中銀行以外の金融機関 利子 | 0 | 0 | 7,845 | 0 | 0 | 0 |
| 20 | 7 | 市場公募債 利子 | 0 | 0 | 0 | 0 | 0 | 0 |
| 20 | 8 | 共済組合 利子 | 0 | 0 | 0 | 0 | 0 | 0 |
| 20 | 9 | 政府保証付外債 利子 | 0 | 0 | 0 | 0 | 0 | 0 |
| 20 | 10 | 交付公債 利子 | 0 | 0 | 0 | 0 | 0 | 0 |
| 20 | 11 | その他 利子 | 469 | 34 | 282 | 369 | 470 | 300 |
| 20 | 16 | 利子合計のうち資本費平準化債 | 192 | 0 | 0 | 2,322 | 0 | 0 |
| 20 | 17 | 利子合計のうち更新事業分 | 2,553 | 3,625 | 48 | 2,258 | 216 | 0 |
| 20 | 18 | 利子合計のうち18年度以降分 | 204,951 | 2,727 | 62,925 | 14,960 | 12,930 | 15,227 |
| 21 | 12 | 令和12年度以降 元金合計 | 18,124,426 | 365,584 | 5,454,820 | 2,284,674 | 1,303,841 | 1,204,684 |
| 21 | 1 | 政府資金 財政融資 元金 | 1,010,516 | 133,885 | 3,523,552 | 1,279,295 | 741,188 | 1,092,165 |
| 21 | 2 | 政府資金 郵貯 元金 | 0 | 0 | 0 | 0 | 0 | 0 |
| 21 | 3 | 政府資金 簡保 元金 | 1,413,469 | 11,518 | 914,009 | 0 | 6,656 | 52,490 |
| 21 | 4 | 地方公共団体金融機構 元金 | 15,415,380 | 217,385 | 206,652 | 832,065 | 496,294 | 15,818 |
| 21 | 5 | 市中銀行 元金 | 0 | 0 | 0 | 123,398 | 0 | 0 |
| 21 | 6 | 市中銀行以外の金融機関 元金 | 0 | 0 | 791,202 | 0 | 0 | 0 |
| 21 | 7 | 市場公募債 元金 | 0 | 0 | 0 | 0 | 0 | 0 |
| 21 | 8 | 共済組合 元金 | 0 | 0 | 0 | 0 | 0 | 0 |
| 21 | 9 | 政府保証付外債 元金 | 0 | 0 | 0 | 0 | 0 | 0 |
| 21 | 10 | 交付公債 元金 | 0 | 0 | 0 | 0 | 0 | 0 |
| 21 | 11 | その他 元金 | 285,061 | 2,796 | 19,405 | 49,916 | 59,703 | 44,221 |
| 21 | 16 | 元金合計のうち資本費平準化債 | 178,328 | 0 | 0 | 643,458 | 0 | 0 |
| 21 | 17 | 元金合計のうち更新事業分 | 102,832 | 140,726 | 2,051 | 90,256 | 10,067 | 0 |
| 21 | 18 | 元金合計のうち18年度以降分 | 15,697,140 | 118,890 | 4,558,332 | 2,063,249 | 1,221,325 | 1,127,834 |
| 22 | 12 | 令和12年度以降 利子合計 | 1,171,647 | 24,718 | 455,907 | 127,616 | 89,667 | 102,075 |
| 22 | 1 | 政府資金 財政融資 利子 | 34,276 | 9,487 | 335,493 | 97,637 | 60,996 | 96,800 |
| 22 | 2 | 政府資金 郵貯 利子 | 0 | 0 | 0 | 0 | 0 | 0 |
| 22 | 3 | 政府資金 簡保 利子 | 93,819 | 681 | 51,152 | 0 | 140 | 2,498 |
| 22 | 4 | 地方公共団体金融機構 利子 | 1,041,654 | 14,499 | 7,258 | 25,945 | 26,340 | 461 |
| 22 | 5 | 市中銀行 利子 | 0 | 0 | 0 | 1,581 | 0 | 0 |
| 22 | 6 | 市中銀行以外の金融機関 利子 | 0 | 0 | 61,321 | 0 | 0 | 0 |
| 22 | 7 | 市場公募債 利子 | 0 | 0 | 0 | 0 | 0 | 0 |
| 22 | 8 | 共済組合 利子 | 0 | 0 | 0 | 0 | 0 | 0 |
| 22 | 9 | 政府保証付外債 利子 | 0 | 0 | 0 | 0 | 0 | 0 |
| 22 | 10 | 交付公債 利子 | 0 | 0 | 0 | 0 | 0 | 0 |
| 22 | 11 | その他 利子 | 1,898 | 51 | 683 | 2,453 | 2,191 | 2,316 |
| 22 | 16 | 利子合計のうち資本費平準化債 | 938 | 0 | 0 | 2,328 | 0 | 0 |
| 22 | 17 | 利子合計のうち更新事業分 | 6,258 | 9,157 | 95 | 554 | 524 | 0 |
| 22 | 18 | 利子合計のうち18年度以降分 | 1,070,577 | 9,786 | 417,703 | 116,737 | 85,541 | 99,497 |
| 23 | 12 | 起債前借額 合計 | 0 | 0 | 0 | 0 | 0 | 0 |
| 23 | 1 | 政府資金 財政融資 | 0 | 0 | 0 | 0 | 0 | 0 |
| 23 | 2 | 政府資金 郵貯 | 0 | 0 | 0 | 0 | 0 | 0 |
| 23 | 3 | 政府資金 簡保 | 0 | 0 | 0 | 0 | 0 | 0 |
| 23 | 4 | 地方公共団体金融機構 | 0 | 0 | 0 | 0 | 0 | 0 |
| 23 | 5 | 市中銀行 | 0 | 0 | 0 | 0 | 0 | 0 |
| 23 | 6 | 市中銀行以外の金融機関 | 0 | 0 | 0 | 0 | 0 | 0 |
| 23 | 7 | 市場公募債 | 0 | 0 | 0 | 0 | 0 | 0 |
| 23 | 8 | 共済組合 | 0 | 0 | 0 | 0 | 0 | 0 |
| 23 | 9 | 政府保証付外債 | 0 | 0 | 0 | 0 | 0 | 0 |
| 23 | 10 | 交付公債 | 0 | 0 | 0 | 0 | 0 | 0 |
| 23 | 11 | その他 | 0 | 0 | 0 | 0 | 0 | 0 |
| 23 | 16 | 合計のうち資本費平準化債 | 0 | 0 | 0 | 0 | 0 | 0 |
| 23 | 17 | 合計のうち更新事業分 | 0 | 0 | 0 | 0 | 0 | 0 |
| 23 | 18 | 合計のうち18年度以降分 | 0 | 0 | 0 | 0 | 0 | 0 |
| 24 | 12 | 合計（元金計＋起債前借額） | 45,532,077 | 1,164,303 | 17,434,205 | 13,666,995 | 4,670,986 | 6,493,647 |
| 24 | 1 | 政府資金 財政融資 | 8,404,313 | 442,865 | 8,122,605 | 3,484,405 | 2,428,308 | 2,936,465 |
| 24 | 2 | 政府資金 郵貯 | 0 | 0 | 0 | 0 | 0 | 0 |
| 24 | 3 | 政府資金 簡保 | 5,294,114 | 51,112 | 4,781,426 | 1,147,646 | 609,247 | 998,097 |
| 24 | 4 | 地方公共団体金融機構 | 31,225,750 | 651,743 | 2,723,601 | 4,345,827 | 1,441,463 | 652,297 |
| 24 | 5 | 市中銀行 | 0 | 0 | 136,172 | 3,149,570 | 0 | 0 |
| 24 | 6 | 市中銀行以外の金融機関 | 35,200 | 0 | 1,396,249 | 1,340,262 | 0 | 1,819,450 |
| 24 | 7 | 市場公募債 | 0 | 0 | 0 | 0 | 0 | 0 |
| 24 | 8 | 共済組合 | 0 | 0 | 51,625 | 0 | 33,675 | 0 |
| 24 | 9 | 政府保証付外債 | 0 | 0 | 0 | 0 | 0 | 0 |
| 24 | 10 | 交付公債 | 0 | 0 | 0 | 0 | 0 | 0 |
| 24 | 11 | その他 | 572,700 | 18,583 | 222,527 | 199,285 | 158,293 | 87,338 |
| 24 | 16 | 合計のうち資本費平準化債 | 302,100 | 0 | 194,124 | 6,887,124 | 0 | 1,789,000 |
| 24 | 17 | 合計のうち更新事業分 | 291,202 | 382,355 | 6,682 | 253,796 | 25,808 | 0 |
| 24 | 18 | 合計のうち18年度以降分 | 27,273,864 | 268,682 | 7,442,084 | 9,232,736 | 1,911,004 | 3,686,066 |

令和元年度 公営企業（法非適用） 下水道事業
45表 地方債年度別償還状況調

(単位：千円)

| 行 | 列 | 項目 | 狛江市 | 東大和市 | 東久留米市 | 武蔵村山市 | 羽村市 | あきる野市 |
|---|----|----------------|---------|---------|---------|---------|---------|-----------|
| 1 | 12 | 令和2年度 元金合計 | 223,307 | 952,010 | 757,538 | 152,229 | 355,189 | 2,095,372 |
| 1 | 1 | 政府資金 財政融資 元金 | 84,114 | 408,673 | 314,011 | 62,182 | 152,626 | 490,287 |
| 1 | 2 | 政府資金 郵貯 元金 | 0 | 0 | 0 | 0 | 0 | 0 |
| 1 | 3 | 政府資金 簡保 元金 | 26,694 | 135,037 | 182,442 | 28,336 | 68,956 | 415,476 |
| 1 | 4 | 地方公共団体金融機構 元金 | 111,811 | 191,396 | 208,075 | 57,722 | 133,451 | 412,306 |
| 1 | 5 | 市中銀行 元金 | 0 | 213,496 | 0 | 0 | 0 | 1,240 |
| 1 | 6 | 市中銀行以外の金融機関 元金 | 0 | 0 | 25,263 | 0 | 0 | 731,490 |
| 1 | 7 | 市場公募債 元金 | 0 | 0 | 0 | 0 | 0 | 0 |
| 1 | 8 | 共済組合 元金 | 688 | 0 | 1,063 | 700 | 0 | 15,208 |
| 1 | 9 | 政府保証付外債 元金 | 0 | 0 | 0 | 0 | 0 | 0 |
| 1 | 10 | 交付公債 元金 | 0 | 0 | 0 | 0 | 0 | 0 |
| 1 | 11 | その他 元金 | 0 | 3,408 | 26,684 | 3,289 | 156 | 29,365 |
| 1 | 16 | 元金合計のうち資本費平準化債 | 0 | 286,135 | 25,263 | 0 | 0 | 476,454 |
| 1 | 17 | 元金合計のうち更新事業分 | 0 | 2,804 | 2,623 | 2,073 | 0 | 0 |
| 1 | 18 | 元金合計のうち18年度以降分 | 63,183 | 362,787 | 109,364 | 26,150 | 31,718 | 906,931 |
| 2 | 12 | 令和2年度 利子合計 | 48,926 | 139,689 | 138,698 | 22,532 | 78,543 | 272,317 |
| 2 | 1 | 政府資金 財政融資 利子 | 21,847 | 68,956 | 74,454 | 10,368 | 32,022 | 97,453 |
| 2 | 2 | 政府資金 郵貯 利子 | 0 | 0 | 0 | 0 | 0 | 0 |
| 2 | 3 | 政府資金 簡保 利子 | 4,767 | 28,165 | 27,058 | 2,326 | 16,635 | 86,509 |
| 2 | 4 | 地方公共団体金融機構 利子 | 22,310 | 20,917 | 28,898 | 9,421 | 29,836 | 51,504 |
| 2 | 5 | 市中銀行 利子 | 0 | 21,117 | 27 | 0 | 0 | 48 |
| 2 | 6 | 市中銀行以外の金融機関 利子 | 0 | 0 | 1,768 | 0 | 0 | 33,598 |
| 2 | 7 | 市場公募債 利子 | 0 | 0 | 0 | 0 | 0 | 0 |
| 2 | 8 | 共済組合 利子 | 2 | 135 | 2 | 2 | 0 | 239 |
| 2 | 9 | 政府保証付外債 利子 | 0 | 0 | 0 | 0 | 0 | 0 |
| 2 | 10 | 交付公債 利子 | 0 | 0 | 0 | 0 | 0 | 0 |
| 2 | 11 | その他 利子 | 0 | 399 | 6,491 | 415 | 50 | 2,966 |
| 2 | 16 | 利子合計のうち資本費平準化債 | 0 | 37,053 | 3,272 | 0 | 0 | 29,592 |
| 2 | 17 | 利子合計のうち更新事業分 | 0 | 1,034 | 1,079 | 715 | 0 | 0 |
| 2 | 18 | 利子合計のうち18年度以降分 | 15,670 | 50,449 | 35,827 | 5,564 | 15,179 | 79,562 |
| 3 | 12 | 令和3年度 元金合計 | 231,409 | 899,946 | 756,126 | 123,096 | 344,961 | 2,010,430 |
| 3 | 1 | 政府資金 財政融資 元金 | 86,431 | 428,388 | 338,161 | 61,766 | 139,698 | 548,102 |
| 3 | 2 | 政府資金 郵貯 元金 | 0 | 0 | 0 | 0 | 0 | 0 |
| 3 | 3 | 政府資金 簡保 元金 | 27,656 | 140,057 | 190,852 | 6,680 | 70,788 | 426,213 |
| 3 | 4 | 地方公共団体金融機構 元金 | 114,659 | 161,127 | 171,548 | 48,824 | 132,692 | 370,467 |
| 3 | 5 | 市中銀行 元金 | 0 | 163,196 | 0 | 0 | 0 | 1,240 |
| 3 | 6 | 市中銀行以外の金融機関 元金 | 0 | 0 | 25,263 | 0 | 0 | 603,603 |
| 3 | 7 | 市場公募債 元金 | 0 | 0 | 0 | 0 | 0 | 0 |
| 3 | 8 | 共済組合 元金 | 2,663 | 3,982 | 3,125 | 2,512 | 0 | 33,225 |
| 3 | 9 | 政府保証付外債 元金 | 0 | 0 | 0 | 0 | 0 | 0 |
| 3 | 10 | 交付公債 元金 | 0 | 0 | 0 | 0 | 0 | 0 |
| 3 | 11 | その他 元金 | 0 | 3,196 | 27,177 | 3,314 | 1,783 | 27,580 |
| 3 | 16 | 元金合計のうち資本費平準化債 | 0 | 301,156 | 25,263 | 0 | 0 | 488,942 |
| 3 | 17 | 元金合計のうち更新事業分 | 0 | 2,865 | 2,681 | 2,116 | 0 | 0 |
| 3 | 18 | 元金合計のうち18年度以降分 | 70,671 | 330,704 | 129,878 | 28,224 | 35,824 | 855,295 |
| 4 | 12 | 令和3年度 利子合計 | 43,453 | 112,992 | 113,339 | 17,525 | 69,121 | 224,800 |
| 4 | 1 | 政府資金 財政融資 利子 | 19,531 | 56,512 | 64,753 | 7,948 | 27,711 | 83,080 |
| 4 | 2 | 政府資金 郵貯 利子 | 0 | 0 | 0 | 0 | 0 | 0 |
| 4 | 3 | 政府資金 簡保 利子 | 3,805 | 23,144 | 18,648 | 1,070 | 14,802 | 75,772 |
| 4 | 4 | 地方公共団体金融機構 利子 | 20,115 | 14,350 | 22,330 | 8,115 | 26,561 | 39,175 |
| 4 | 5 | 市中銀行 利子 | 0 | 18,530 | 75 | 0 | 0 | 42 |
| 4 | 6 | 市中銀行以外の金融機関 利子 | 0 | 0 | 1,516 | 0 | 0 | 24,155 |
| 4 | 7 | 市場公募債 利子 | 0 | 0 | 0 | 0 | 0 | 0 |
| 4 | 8 | 共済組合 利子 | 2 | 133 | 1 | 1 | 0 | 227 |
| 4 | 9 | 政府保証付外債 利子 | 0 | 0 | 0 | 0 | 0 | 0 |
| 4 | 10 | 交付公債 利子 | 0 | 0 | 0 | 0 | 0 | 0 |
| 4 | 11 | その他 利子 | 0 | 323 | 6,016 | 391 | 47 | 2,349 |
| 4 | 16 | 利子合計のうち資本費平準化債 | 0 | 33,846 | 2,804 | 0 | 0 | 24,653 |
| 4 | 17 | 利子合計のうち更新事業分 | 0 | 973 | 1,021 | 672 | 0 | 0 |
| 4 | 18 | 利子合計のうち18年度以降分 | 14,954 | 46,251 | 34,224 | 5,306 | 14,560 | 68,565 |
| 5 | 12 | 令和4年度 元金合計 | 235,310 | 821,160 | 650,578 | 113,979 | 337,520 | 1,879,439 |
| 5 | 1 | 政府資金 財政融資 元金 | 80,526 | 377,943 | 347,150 | 55,851 | 134,268 | 612,513 |
| 5 | 2 | 政府資金 郵貯 元金 | 0 | 0 | 0 | 0 | 0 | 0 |
| 5 | 3 | 政府資金 簡保 元金 | 28,654 | 145,273 | 104,430 | 6,854 | 72,677 | 437,269 |
| 5 | 4 | 地方公共団体金融機構 元金 | 122,080 | 127,615 | 140,713 | 43,785 | 128,788 | 317,540 |
| 5 | 5 | 市中銀行 元金 | 0 | 163,196 | 2,337 | 0 | 0 | 1,240 |
| 5 | 6 | 市中銀行以外の金融機関 元金 | 0 | 0 | 25,263 | 0 | 0 | 441,417 |
| 5 | 7 | 市場公募債 元金 | 0 | 0 | 0 | 0 | 0 | 0 |
| 5 | 8 | 共済組合 元金 | 4,050 | 3,982 | 3,125 | 4,150 | 0 | 33,225 |
| 5 | 9 | 政府保証付外債 元金 | 0 | 0 | 0 | 0 | 0 | 0 |
| 5 | 10 | 交付公債 元金 | 0 | 0 | 0 | 0 | 0 | 0 |
| 5 | 11 | その他 元金 | 0 | 3,151 | 27,560 | 3,339 | 1,787 | 36,235 |
| 5 | 16 | 元金合計のうち資本費平準化債 | 0 | 309,031 | 25,263 | 0 | 0 | 501,685 |
| 5 | 17 | 元金合計のうち更新事業分 | 0 | 2,927 | 2,741 | 2,160 | 0 | 0 |
| 5 | 18 | 元金合計のうち18年度以降分 | 82,571 | 341,713 | 134,828 | 30,127 | 38,750 | 758,572 |
| 6 | 12 | 令和4年度 利子合計 | 38,101 | 88,631 | 90,152 | 14,118 | 60,685 | 180,777 |
| 6 | 1 | 政府資金 財政融資 利子 | 17,250 | 44,487 | 54,702 | 5,677 | 24,303 | 67,974 |
| 6 | 2 | 政府資金 郵貯 利子 | 0 | 0 | 0 | 0 | 0 | 0 |
| 6 | 3 | 政府資金 簡保 利子 | 2,806 | 17,928 | 11,120 | 895 | 12,914 | 64,716 |
| 6 | 4 | 地方公共団体金融機構 利子 | 18,044 | 9,394 | 17,449 | 7,179 | 23,425 | 28,925 |
| 6 | 5 | 市中銀行 利子 | 0 | 16,443 | 75 | 0 | 0 | 36 |
| 6 | 6 | 市中銀行以外の金融機関 利子 | 0 | 0 | 1,263 | 0 | 0 | 17,102 |
| 6 | 7 | 市場公募債 利子 | 0 | 0 | 0 | 0 | 0 | 0 |
| 6 | 8 | 共済組合 利子 | 1 | 125 | 1 | 1 | 0 | 207 |
| 6 | 9 | 政府保証付外債 利子 | 0 | 0 | 0 | 0 | 0 | 0 |
| 6 | 10 | 交付公債 利子 | 0 | 0 | 0 | 0 | 0 | 0 |
| 6 | 11 | その他 利子 | 0 | 254 | 5,542 | 366 | 43 | 1,817 |
| 6 | 16 | 利子合計のうち資本費平準化債 | 0 | 30,591 | 2,337 | 0 | 0 | 20,122 |
| 6 | 17 | 利子合計のうち更新事業分 | 0 | 910 | 962 | 628 | 0 | 0 |
| 6 | 18 | 利子合計のうち18年度以降分 | 14,222 | 42,482 | 32,529 | 5,041 | 13,921 | 59,607 |

令和元年度 公営企業（法非適用） 下水道事業
45表 地方債年度別償還状況調

(単位：千円)

| 行 | 列 | 項目 | 狛江市 | 東大和市 | 東久留米市 | 武蔵村山市 | 羽村市 | あきる野市 |
|----|----|----------------|---------|---------|---------|--------|---------|-----------|
| 7 | 12 | 令和5年度 元金合計 | 235,219 | 726,315 | 539,538 | 95,590 | 327,306 | 1,755,877 |
| 7 | 1 | 政府資金 財政融資 元金 | 82,537 | 315,009 | 266,534 | 38,472 | 128,909 | 563,241 |
| 7 | 2 | 政府資金 郵貯 元金 | 0 | 0 | 0 | 0 | 0 | 0 |
| 7 | 3 | 政府資金 簡保 元金 | 22,332 | 150,692 | 108,369 | 7,034 | 74,624 | 448,656 |
| 7 | 4 | 地方公共団体金融機構 元金 | 126,300 | 90,735 | 107,251 | 42,569 | 121,983 | 265,116 |
| 7 | 5 | 市中銀行 元金 | 0 | 163,196 | 2,337 | 0 | 0 | 1,240 |
| 7 | 6 | 市中銀行以外の金融機関 元金 | 0 | 0 | 25,263 | 0 | 0 | 397,771 |
| 7 | 7 | 市場公募債 元金 | 0 | 0 | 0 | 0 | 0 | 0 |
| 7 | 8 | 共済組合 元金 | 4,050 | 3,982 | 3,125 | 4,150 | 0 | 33,225 |
| 7 | 9 | 政府保証付外債 元金 | 0 | 0 | 0 | 0 | 0 | 0 |
| 7 | 10 | 交付公債 元金 | 0 | 0 | 0 | 0 | 0 | 0 |
| 7 | 11 | その他 元金 | 0 | 2,701 | 26,659 | 3,365 | 1,790 | 46,628 |
| 7 | 16 | 元金合計のうち資本費平準化債 | 0 | 313,195 | 25,263 | 0 | 0 | 508,723 |
| 7 | 17 | 元金合計のうち更新事業分 | 0 | 2,991 | 2,801 | 2,205 | 0 | 0 |
| 7 | 18 | 元金合計のうち18年度以降分 | 93,601 | 351,443 | 136,302 | 30,397 | 42,623 | 799,826 |
| 8 | 12 | 令和5年度 利子合計 | 33,236 | 68,945 | 72,765 | 11,361 | 52,896 | 142,090 |
| 8 | 1 | 政府資金 財政融資 利子 | 15,239 | 35,768 | 45,452 | 3,867 | 21,254 | 53,569 |
| 8 | 2 | 政府資金 郵貯 利子 | 0 | 0 | 0 | 0 | 0 | 0 |
| 8 | 3 | 政府資金 簡保 利子 | 1,850 | 12,509 | 7,180 | 715 | 10,966 | 53,329 |
| 8 | 4 | 地方公共団体金融機構 利子 | 16,146 | 6,049 | 13,991 | 6,438 | 20,636 | 21,121 |
| 8 | 5 | 市中銀行 利子 | 0 | 14,316 | 65 | 0 | 0 | 29 |
| 8 | 6 | 市中銀行以外の金融機関 利子 | 0 | 0 | 1,011 | 0 | 0 | 12,436 |
| 8 | 7 | 市場公募債 利子 | 0 | 0 | 0 | 0 | 0 | 0 |
| 8 | 8 | 共済組合 利子 | 1 | 117 | 1 | 1 | 0 | 186 |
| 8 | 9 | 政府保証付外債 利子 | 0 | 0 | 0 | 0 | 0 | 0 |
| 8 | 10 | 交付公債 利子 | 0 | 0 | 0 | 0 | 0 | 0 |
| 8 | 11 | その他 利子 | 0 | 186 | 5,065 | 340 | 40 | 1,420 |
| 8 | 16 | 利子合計のうち資本費平準化債 | 0 | 27,273 | 1,870 | 0 | 0 | 16,147 |
| 8 | 17 | 利子合計のうち更新事業分 | 0 | 847 | 901 | 582 | 0 | 0 |
| 8 | 18 | 利子合計のうち18年度以降分 | 13,473 | 38,621 | 30,802 | 4,770 | 13,254 | 52,861 |
| 9 | 12 | 令和6年度 元金合計 | 232,699 | 621,452 | 448,266 | 80,701 | 314,469 | 1,534,087 |
| 9 | 1 | 政府資金 財政融資 元金 | 74,719 | 316,891 | 259,250 | 25,373 | 133,474 | 526,814 |
| 9 | 2 | 政府資金 郵貯 元金 | 0 | 0 | 0 | 0 | 0 | 0 |
| 9 | 3 | 政府資金 簡保 元金 | 23,079 | 71,661 | 44,117 | 7,218 | 57,343 | 366,271 |
| 9 | 4 | 地方公共団体金融機構 元金 | 130,851 | 63,484 | 89,540 | 40,569 | 121,858 | 213,517 |
| 9 | 5 | 市中銀行 元金 | 0 | 163,196 | 2,337 | 0 | 0 | 1,240 |
| 9 | 6 | 市中銀行以外の金融機関 元金 | 0 | 0 | 25,263 | 0 | 0 | 348,564 |
| 9 | 7 | 市場公募債 元金 | 0 | 0 | 0 | 0 | 0 | 0 |
| 9 | 8 | 共済組合 元金 | 4,050 | 3,982 | 3,125 | 4,150 | 0 | 33,225 |
| 9 | 9 | 政府保証付外債 元金 | 0 | 0 | 0 | 0 | 0 | 0 |
| 9 | 10 | 交付公債 元金 | 0 | 0 | 0 | 0 | 0 | 0 |
| 9 | 11 | その他 元金 | 0 | 2,238 | 24,634 | 3,391 | 1,794 | 44,456 |
| 9 | 16 | 元金合計のうち資本費平準化債 | 0 | 314,265 | 25,263 | 0 | 0 | 472,227 |
| 9 | 17 | 元金合計のうち更新事業分 | 0 | 3,056 | 2,863 | 2,251 | 0 | 0 |
| 9 | 18 | 元金合計のうち18年度以降分 | 105,783 | 353,339 | 137,803 | 30,671 | 49,759 | 752,585 |
| 10 | 12 | 令和6年度 利子合計 | 28,914 | 53,975 | 60,086 | 9,393 | 45,843 | 111,195 |
| 10 | 1 | 政府資金 財政融資 利子 | 13,278 | 29,466 | 39,031 | 2,782 | 18,415 | 43,220 |
| 10 | 2 | 政府資金 郵貯 利子 | 0 | 0 | 0 | 0 | 0 | 0 |
| 10 | 3 | 政府資金 簡保 利子 | 1,103 | 7,774 | 3,812 | 531 | 9,164 | 42,586 |
| 10 | 4 | 地方公共団体金融機構 利子 | 14,532 | 4,151 | 11,808 | 5,765 | 18,227 | 15,569 |
| 10 | 5 | 市中銀行 利子 | 0 | 12,341 | 56 | 0 | 0 | 23 |
| 10 | 6 | 市中銀行以外の金融機関 利子 | 0 | 0 | 758 | 0 | 0 | 8,508 |
| 10 | 7 | 市場公募債 利子 | 0 | 0 | 0 | 0 | 0 | 0 |
| 10 | 8 | 共済組合 利子 | 1 | 110 | 1 | 1 | 0 | 166 |
| 10 | 9 | 政府保証付外債 利子 | 0 | 0 | 0 | 0 | 0 | 0 |
| 10 | 10 | 交付公債 利子 | 0 | 0 | 0 | 0 | 0 | 0 |
| 10 | 11 | その他 利子 | 0 | 133 | 4,620 | 314 | 37 | 1,123 |
| 10 | 16 | 利子合計のうち資本費平準化債 | 0 | 24,091 | 1,402 | 0 | 0 | 12,678 |
| 10 | 17 | 利子合計のうち更新事業分 | 0 | 781 | 839 | 536 | 0 | 0 |
| 10 | 18 | 利子合計のうち18年度以降分 | 12,707 | 34,865 | 29,048 | 4,496 | 12,552 | 46,702 |
| 11 | 12 | 令和7年度 元金合計 | 222,588 | 541,004 | 382,679 | 73,441 | 300,699 | 1,332,911 |
| 11 | 1 | 政府資金 財政融資 元金 | 76,415 | 252,672 | 198,573 | 22,342 | 116,689 | 440,421 |
| 11 | 2 | 政府資金 郵貯 元金 | 0 | 0 | 0 | 0 | 0 | 0 |
| 11 | 3 | 政府資金 簡保 元金 | 9,982 | 73,275 | 45,403 | 7,407 | 58,575 | 350,445 |
| 11 | 4 | 地方公共団体金融機構 元金 | 132,142 | 46,233 | 84,457 | 36,125 | 123,638 | 170,667 |
| 11 | 5 | 市中銀行 元金 | 0 | 163,196 | 2,337 | 0 | 0 | 1,240 |
| 11 | 6 | 市中銀行以外の金融機関 元金 | 0 | 0 | 25,263 | 0 | 0 | 294,007 |
| 11 | 7 | 市場公募債 元金 | 0 | 0 | 0 | 0 | 0 | 0 |
| 11 | 8 | 共済組合 元金 | 4,049 | 3,982 | 3,125 | 4,150 | 0 | 33,225 |
| 11 | 9 | 政府保証付外債 元金 | 0 | 0 | 0 | 0 | 0 | 0 |
| 11 | 10 | 交付公債 元金 | 0 | 0 | 0 | 0 | 0 | 0 |
| 11 | 11 | その他 元金 | 0 | 1,646 | 23,521 | 3,417 | 1,797 | 42,906 |
| 11 | 16 | 元金合計のうち資本費平準化債 | 0 | 315,347 | 25,263 | 0 | 0 | 430,634 |
| 11 | 17 | 元金合計のうち更新事業分 | 0 | 3,122 | 2,926 | 2,298 | 0 | 0 |
| 11 | 18 | 元金合計のうち18年度以降分 | 111,761 | 358,457 | 139,331 | 30,949 | 50,498 | 700,025 |
| 12 | 12 | 令和7年度 利子合計 | 25,184 | 43,017 | 51,018 | 7,975 | 39,640 | 87,864 |
| 12 | 1 | 政府資金 財政融資 利子 | 11,582 | 23,931 | 33,553 | 2,161 | 15,750 | 34,795 |
| 12 | 2 | 政府資金 郵貯 利子 | 0 | 0 | 0 | 0 | 0 | 0 |
| 12 | 3 | 政府資金 簡保 利子 | 461 | 5,617 | 2,526 | 342 | 7,932 | 34,842 |
| 12 | 4 | 地方公共団体金融機構 利子 | 13,140 | 3,090 | 10,146 | 5,183 | 15,925 | 11,687 |
| 12 | 5 | 市中銀行 利子 | 0 | 10,184 | 47 | 0 | 0 | 17 |
| 12 | 6 | 市中銀行以外の金融機関 利子 | 0 | 0 | 505 | 0 | 0 | 5,483 |
| 12 | 7 | 市場公募債 利子 | 0 | 0 | 0 | 0 | 0 | 0 |
| 12 | 8 | 共済組合 利子 | 1 | 102 | 1 | 1 | 0 | 146 |
| 12 | 9 | 政府保証付外債 利子 | 0 | 0 | 0 | 0 | 0 | 0 |
| 12 | 10 | 交付公債 利子 | 0 | 0 | 0 | 0 | 0 | 0 |
| 12 | 11 | その他 利子 | 0 | 93 | 4,240 | 288 | 33 | 894 |
| 12 | 16 | 利子合計のうち資本費平準化債 | 0 | 20,716 | 935 | 0 | 0 | 9,891 |
| 12 | 17 | 利子合計のうち更新事業分 | 0 | 715 | 776 | 489 | 0 | 0 |
| 12 | 18 | 利子合計のうち18年度以降分 | 11,929 | 30,898 | 27,268 | 4,217 | 11,813 | 41,415 |

令和元年度 公営企業（法非適用） 下水道事業
45表 地方債年度別償還状況調

(単位：千円)

| 行 | 列 | 項目 | 狛江市 | 東大和市 | 東久留米市 | 武蔵村山市 | 羽村市 | あきる野市 |
|----|----|----------------|---------|---------|---------|--------|---------|-----------|
| 13 | 12 | 令和8年度 元金合計 | 204,075 | 482,706 | 342,032 | 68,498 | 288,267 | 1,149,278 |
| 13 | 1 | 政府資金 財政融資 元金 | 61,777 | 252,371 | 193,354 | 17,571 | 115,823 | 335,711 |
| 13 | 2 | 政府資金 郵貯 元金 | 0 | 0 | 0 | 0 | 0 | 0 |
| 13 | 3 | 政府資金 簡保 元金 | 10,243 | 22,849 | 17,258 | 7,601 | 51,936 | 357,687 |
| 13 | 4 | 地方公共団体金融機構 元金 | 128,005 | 39,220 | 78,094 | 35,733 | 118,709 | 141,419 |
| 13 | 5 | 市中銀行 元金 | 0 | 163,152 | 2,337 | 0 | 0 | 1,240 |
| 13 | 6 | 市中銀行以外の金融機関 元金 | 0 | 0 | 25,266 | 0 | 0 | 237,738 |
| 13 | 7 | 市場公募債 元金 | 0 | 0 | 0 | 0 | 0 | 0 |
| 13 | 8 | 共済組合 元金 | 4,050 | 3,982 | 3,125 | 4,150 | 0 | 33,225 |
| 13 | 9 | 政府保証付外債 元金 | 0 | 0 | 0 | 0 | 0 | 0 |
| 13 | 10 | 交付公債 元金 | 0 | 0 | 0 | 0 | 0 | 0 |
| 13 | 11 | その他 元金 | 0 | 1,132 | 22,598 | 3,443 | 1,799 | 42,258 |
| 13 | 16 | 元金合計のうち資本費平準化債 | 0 | 316,398 | 25,266 | 0 | 0 | 387,367 |
| 13 | 17 | 元金合計のうち更新事業分 | 0 | 3,190 | 2,991 | 2,347 | 0 | 0 |
| 13 | 18 | 元金合計のうち18年度以降分 | 112,552 | 360,053 | 140,888 | 31,233 | 51,251 | 645,785 |
| 14 | 12 | 令和8年度 利子合計 | 22,045 | 35,078 | 44,367 | 6,795 | 34,142 | 70,404 |
| 14 | 1 | 政府資金 財政融資 利子 | 9,983 | 20,540 | 30,104 | 1,683 | 13,688 | 29,809 |
| 14 | 2 | 政府資金 郵貯 利子 | 0 | 0 | 0 | 0 | 0 | 0 |
| 14 | 3 | 政府資金 簡保 利子 | 200 | 3,848 | 1,448 | 149 | 6,738 | 27,600 |
| 14 | 4 | 地方公共団体金融機構 利子 | 11,861 | 2,426 | 8,627 | 4,700 | 13,686 | 8,836 |
| 14 | 5 | 市中銀行 利子 | 0 | 8,098 | 37 | 0 | 0 | 11 |
| 14 | 6 | 市中銀行以外の金融機関 利子 | 0 | 0 | 253 | 0 | 0 | 3,308 |
| 14 | 7 | 市場公募債 利子 | 0 | 0 | 0 | 0 | 0 | 0 |
| 14 | 8 | 共済組合 利子 | 1 | 94 | 0 | 1 | 0 | 126 |
| 14 | 9 | 政府保証付外債 利子 | 0 | 0 | 0 | 0 | 0 | 0 |
| 14 | 10 | 交付公債 利子 | 0 | 0 | 0 | 0 | 0 | 0 |
| 14 | 11 | その他 利子 | 0 | 72 | 3,898 | 262 | 30 | 714 |
| 14 | 16 | 利子合計のうち資本費平準化債 | 0 | 17,399 | 467 | 0 | 0 | 7,758 |
| 14 | 17 | 利子合計のうち更新事業分 | 0 | 647 | 711 | 441 | 0 | 0 |
| 14 | 18 | 利子合計のうち18年度以降分 | 11,138 | 26,975 | 25,461 | 3,934 | 11,060 | 36,947 |
| 15 | 12 | 令和9年度 元金合計 | 193,942 | 420,644 | 297,744 | 57,113 | 269,401 | 976,543 |
| 15 | 1 | 政府資金 財政融資 元金 | 62,996 | 219,343 | 182,974 | 15,678 | 110,243 | 332,539 |
| 15 | 2 | 政府資金 郵貯 元金 | 0 | 0 | 0 | 0 | 0 | 0 |
| 15 | 3 | 政府資金 簡保 元金 | 0 | 23,326 | 17,614 | 0 | 52,955 | 276,950 |
| 15 | 4 | 地方公共団体金融機構 元金 | 126,896 | 33,589 | 70,470 | 33,991 | 104,400 | 113,398 |
| 15 | 5 | 市中銀行 元金 | 0 | 139,640 | 2,337 | 0 | 0 | 1,240 |
| 15 | 6 | 市中銀行以外の金融機関 元金 | 0 | 0 | 0 | 0 | 0 | 178,159 |
| 15 | 7 | 市場公募債 元金 | 0 | 0 | 0 | 0 | 0 | 0 |
| 15 | 8 | 共済組合 元金 | 4,050 | 3,982 | 2,663 | 3,975 | 0 | 32,688 |
| 15 | 9 | 政府保証付外債 元金 | 0 | 0 | 0 | 0 | 0 | 0 |
| 15 | 10 | 交付公債 元金 | 0 | 0 | 0 | 0 | 0 | 0 |
| 15 | 11 | その他 元金 | 0 | 764 | 21,686 | 3,469 | 1,803 | 41,569 |
| 15 | 16 | 元金合計のうち資本費平準化債 | 0 | 293,994 | 0 | 0 | 0 | 341,020 |
| 15 | 17 | 元金合計のうち更新事業分 | 0 | 3,260 | 3,057 | 2,396 | 0 | 0 |
| 15 | 18 | 元金合計のうち18年度以降分 | 113,356 | 338,206 | 116,741 | 31,346 | 52,018 | 587,728 |
| 16 | 12 | 令和9年度 利子合計 | 19,418 | 28,933 | 38,838 | 5,815 | 29,053 | 57,303 |
| 16 | 1 | 政府資金 財政融資 利子 | 8,763 | 17,413 | 26,899 | 1,344 | 11,704 | 27,552 |
| 16 | 2 | 政府資金 郵貯 利子 | 0 | 0 | 0 | 0 | 0 | 0 |
| 16 | 3 | 政府資金 簡保 利子 | 0 | 3,371 | 1,092 | 0 | 5,720 | 20,773 |
| 16 | 4 | 地方公共団体金融機構 利子 | 10,655 | 1,898 | 7,249 | 4,235 | 11,603 | 6,567 |
| 16 | 5 | 市中銀行 利子 | 0 | 6,106 | 28 | 0 | 0 | 5 |
| 16 | 6 | 市中銀行以外の金融機関 利子 | 0 | 0 | 0 | 0 | 0 | 1,756 |
| 16 | 7 | 市場公募債 利子 | 0 | 0 | 0 | 0 | 0 | 0 |
| 16 | 8 | 共済組合 利子 | 0 | 86 | 0 | 0 | 0 | 105 |
| 16 | 9 | 政府保証付外債 利子 | 0 | 0 | 0 | 0 | 0 | 0 |
| 16 | 10 | 交付公債 利子 | 0 | 0 | 0 | 0 | 0 | 0 |
| 16 | 11 | その他 利子 | 0 | 59 | 3,570 | 236 | 26 | 545 |
| 16 | 16 | 利子合計のうち資本費平準化債 | 0 | 14,164 | 0 | 0 | 0 | 6,108 |
| 16 | 17 | 利子合計のうち更新事業分 | 0 | 577 | 645 | 392 | 0 | 0 |
| 16 | 18 | 利子合計のうち18年度以降分 | 10,334 | 23,123 | 23,626 | 3,645 | 10,293 | 33,070 |
| 17 | 12 | 令和10年度 元金合計 | 184,127 | 378,562 | 278,877 | 54,951 | 252,931 | 829,412 |
| 17 | 1 | 政府資金 財政融資 元金 | 54,548 | 207,960 | 180,373 | 14,399 | 103,244 | 330,347 |
| 17 | 2 | 政府資金 郵貯 元金 | 0 | 0 | 0 | 0 | 0 | 0 |
| 17 | 3 | 政府資金 簡保 元金 | 0 | 23,813 | 9,465 | 0 | 50,045 | 228,775 |
| 17 | 4 | 地方公共団体金融機構 元金 | 126,217 | 29,054 | 63,461 | 33,789 | 97,836 | 85,662 |
| 17 | 5 | 市中銀行 元金 | 0 | 113,164 | 2,337 | 0 | 0 | 0 |
| 17 | 6 | 市中銀行以外の金融機関 元金 | 0 | 0 | 0 | 0 | 0 | 116,823 |
| 17 | 7 | 市場公募債 元金 | 0 | 0 | 0 | 0 | 0 | 0 |
| 17 | 8 | 共済組合 元金 | 3,362 | 3,982 | 2,062 | 3,450 | 0 | 32,425 |
| 17 | 9 | 政府保証付外債 元金 | 0 | 0 | 0 | 0 | 0 | 0 |
| 17 | 10 | 交付公債 元金 | 0 | 0 | 0 | 0 | 0 | 0 |
| 17 | 11 | その他 元金 | 0 | 589 | 21,179 | 3,313 | 1,806 | 35,380 |
| 17 | 16 | 元金合計のうち資本費平準化債 | 0 | 268,638 | 0 | 0 | 0 | 292,498 |
| 17 | 17 | 元金合計のうち更新事業分 | 0 | 3,331 | 3,125 | 2,446 | 0 | 0 |
| 17 | 18 | 元金合計のうち18年度以降分 | 113,485 | 313,418 | 117,751 | 31,113 | 52,799 | 521,320 |
| 18 | 12 | 令和10年度 利子合計 | 17,040 | 23,892 | 34,006 | 5,060 | 24,380 | 47,185 |
| 18 | 1 | 政府資金 財政融資 利子 | 7,568 | 15,009 | 23,938 | 1,051 | 9,875 | 25,386 |
| 18 | 2 | 政府資金 郵貯 利子 | 0 | 0 | 0 | 0 | 0 | 0 |
| 18 | 3 | 政府資金 簡保 利子 | 0 | 2,884 | 771 | 0 | 4,701 | 15,789 |
| 18 | 4 | 地方公共団体金融機構 利子 | 9,472 | 1,469 | 6,024 | 3,800 | 9,782 | 4,803 |
| 18 | 5 | 市中銀行 利子 | 0 | 4,401 | 19 | 0 | 0 | 0 |
| 18 | 6 | 市中銀行以外の金融機関 利子 | 0 | 0 | 0 | 0 | 0 | 737 |
| 18 | 7 | 市場公募債 利子 | 0 | 0 | 0 | 0 | 0 | 0 |
| 18 | 8 | 共済組合 利子 | 0 | 78 | 0 | 0 | 0 | 85 |
| 18 | 9 | 政府保証付外債 利子 | 0 | 0 | 0 | 0 | 0 | 0 |
| 18 | 10 | 交付公債 利子 | 0 | 0 | 0 | 0 | 0 | 0 |
| 18 | 11 | その他 利子 | 0 | 51 | 3,254 | 209 | 22 | 385 |
| 18 | 16 | 利子合計のうち資本費平準化債 | 0 | 11,202 | 0 | 0 | 0 | 4,876 |
| 18 | 17 | 利子合計のうち更新事業分 | 0 | 506 | 578 | 342 | 0 | 0 |
| 18 | 18 | 利子合計のうち18年度以降分 | 9,517 | 19,534 | 22,017 | 3,353 | 9,512 | 29,695 |

令和元年度 公営企業（法非適用） 下水道事業
45表 地方債年度別償還状況調

(単位：千円)

| 行 | 列 | 項目 | 狛江市 | 東大和市 | 東久留米市 | 武蔵村山市 | 羽村市 | あきる野市 |
|----|----|----------------|-----------|-----------|-----------|-----------|-----------|------------|
| 19 | 12 | 令和11年度 元金合計 | 177,603 | 340,502 | 257,492 | 48,503 | 215,710 | 691,683 |
| 19 | 1 | 政府資金 財政融資 元金 | 51,453 | 199,120 | 167,661 | 10,699 | 84,104 | 329,536 |
| 19 | 2 | 政府資金 郵貯 元金 | 0 | 0 | 0 | 0 | 0 | 0 |
| 19 | 3 | 政府資金 簡保 元金 | 0 | 24,311 | 9,665 | 0 | 43,543 | 181,815 |
| 19 | 4 | 地方公共団体金融機構 元金 | 124,762 | 25,722 | 57,429 | 33,102 | 87,878 | 65,599 |
| 19 | 5 | 市中銀行 元金 | 0 | 87,000 | 2,341 | 0 | 0 | 0 |
| 19 | 6 | 市中銀行以外の金融機関 元金 | 0 | 0 | 0 | 0 | 0 | 51,151 |
| 19 | 7 | 市場公募債 元金 | 0 | 0 | 0 | 0 | 0 | 0 |
| 19 | 8 | 共済組合 元金 | 1,388 | 3,982 | 0 | 1,638 | 0 | 28,600 |
| 19 | 9 | 政府保証付外債 元金 | 0 | 0 | 0 | 0 | 0 | 0 |
| 19 | 10 | 交付公債 元金 | 0 | 0 | 0 | 0 | 0 | 0 |
| 19 | 11 | その他 元金 | 0 | 367 | 20,396 | 3,064 | 185 | 34,982 |
| 19 | 16 | 元金合計のうち資本費平準化債 | 0 | 243,608 | 0 | 0 | 0 | 240,284 |
| 19 | 17 | 元金合計のうち更新事業分 | 0 | 3,404 | 3,194 | 2,497 | 0 | 0 |
| 19 | 18 | 元金合計のうち18年度以降分 | 112,340 | 288,966 | 117,326 | 29,598 | 51,969 | 453,853 |
| 20 | 12 | 令和11年度 利子合計 | 14,819 | 19,476 | 29,524 | 4,351 | 20,111 | 39,142 |
| 20 | 1 | 政府資金 財政融資 利子 | 6,514 | 12,824 | 21,071 | 797 | 8,234 | 23,264 |
| 20 | 2 | 政府資金 郵貯 利子 | 0 | 0 | 0 | 0 | 0 | 0 |
| 20 | 3 | 政府資金 簡保 利子 | 0 | 2,386 | 572 | 0 | 3,758 | 11,728 |
| 20 | 4 | 地方公共団体金融機構 利子 | 8,305 | 1,122 | 4,930 | 3,370 | 8,101 | 3,533 |
| 20 | 5 | 市中銀行 利子 | 0 | 3,029 | 9 | 0 | 0 | 0 |
| 20 | 6 | 市中銀行以外の金融機関 利子 | 0 | 0 | 0 | 0 | 0 | 225 |
| 20 | 7 | 市場公募債 利子 | 0 | 0 | 0 | 0 | 0 | 0 |
| 20 | 8 | 共済組合 利子 | 0 | 70 | 0 | 0 | 0 | 65 |
| 20 | 9 | 政府保証付外債 利子 | 0 | 0 | 0 | 0 | 0 | 0 |
| 20 | 10 | 交付公債 利子 | 0 | 0 | 0 | 0 | 0 | 0 |
| 20 | 11 | その他 利子 | 0 | 45 | 2,942 | 184 | 18 | 327 |
| 20 | 16 | 利子合計のうち資本費平準化債 | 0 | 8,561 | 0 | 0 | 0 | 4,048 |
| 20 | 17 | 利子合計のうち更新事業分 | 0 | 434 | 508 | 291 | 0 | 0 |
| 20 | 18 | 利子合計のうち18年度以降分 | 8,687 | 16,253 | 20,378 | 3,055 | 8,716 | 26,894 |
| 21 | 12 | 令和12年度以降 元金合計 | 1,719,321 | 1,630,876 | 1,933,686 | 369,148 | 1,197,624 | 4,240,569 |
| 21 | 1 | 政府資金 財政融資 元金 | 288,145 | 1,217,516 | 1,478,735 | 33,538 | 520,120 | 3,261,462 |
| 21 | 2 | 政府資金 郵貯 元金 | 0 | 0 | 0 | 0 | 0 | 0 |
| 21 | 3 | 政府資金 簡保 元金 | 0 | 94,245 | 19,946 | 0 | 152,964 | 465,306 |
| 21 | 4 | 地方公共団体金融機構 元金 | 1,431,176 | 117,804 | 256,171 | 308,367 | 523,760 | 251,297 |
| 21 | 5 | 市中銀行 元金 | 0 | 165,566 | 0 | 0 | 0 | 0 |
| 21 | 6 | 市中銀行以外の金融機関 元金 | 0 | 0 | 0 | 0 | 0 | 19,210 |
| 21 | 7 | 市場公募債 元金 | 0 | 0 | 0 | 0 | 0 | 0 |
| 21 | 8 | 共済組合 元金 | 0 | 31,862 | 0 | 0 | 0 | 71,392 |
| 21 | 9 | 政府保証付外債 元金 | 0 | 0 | 0 | 0 | 0 | 0 |
| 21 | 10 | 交付公債 元金 | 0 | 0 | 0 | 0 | 0 | 0 |
| 21 | 11 | その他 元金 | 0 | 3,883 | 178,834 | 27,243 | 780 | 171,902 |
| 21 | 16 | 元金合計のうち資本費平準化債 | 0 | 911,254 | 0 | 0 | 0 | 1,671,424 |
| 21 | 17 | 元金合計のうち更新事業分 | 0 | 17,257 | 20,703 | 12,034 | 0 | 0 |
| 21 | 18 | 元金合計のうち18年度以降分 | 1,480,284 | 1,504,944 | 1,567,919 | 313,599 | 498,807 | 3,771,781 |
| 22 | 12 | 令和12年度以降 利子合計 | 56,749 | 65,773 | 134,266 | 17,239 | 70,450 | 166,103 |
| 22 | 1 | 政府資金 財政融資 利子 | 22,268 | 50,722 | 102,623 | 1,670 | 33,956 | 130,837 |
| 22 | 2 | 政府資金 郵貯 利子 | 0 | 0 | 0 | 0 | 0 | 0 |
| 22 | 3 | 政府資金 簡保 利子 | 0 | 6,601 | 526 | 0 | 8,876 | 22,040 |
| 22 | 4 | 地方公共団体金融機構 利子 | 34,481 | 2,253 | 17,032 | 14,748 | 27,579 | 11,400 |
| 22 | 5 | 市中銀行 利子 | 0 | 5,698 | 0 | 0 | 0 | 0 |
| 22 | 6 | 市中銀行以外の金融機関 利子 | 0 | 0 | 0 | 0 | 0 | 109 |
| 22 | 7 | 市場公募債 利子 | 0 | 0 | 0 | 0 | 0 | 0 |
| 22 | 8 | 共済組合 利子 | 0 | 271 | 0 | 0 | 0 | 77 |
| 22 | 9 | 政府保証付外債 利子 | 0 | 0 | 0 | 0 | 0 | 0 |
| 22 | 10 | 交付公債 利子 | 0 | 0 | 0 | 0 | 0 | 0 |
| 22 | 11 | その他 利子 | 0 | 228 | 14,085 | 821 | 39 | 1,640 |
| 22 | 16 | 利子合計のうち資本費平準化債 | 0 | 16,655 | 0 | 0 | 0 | 14,970 |
| 22 | 17 | 利子合計のうち更新事業分 | 0 | 1,074 | 1,510 | 685 | 0 | 0 |
| 22 | 18 | 利子合計のうち18年度以降分 | 43,219 | 59,857 | 117,296 | 14,784 | 30,643 | 148,905 |
| 23 | 12 | 起債前借額 合計 | 0 | 0 | 0 | 0 | 0 | 0 |
| 23 | 1 | 政府資金 財政融資 | 0 | 0 | 0 | 0 | 0 | 0 |
| 23 | 2 | 政府資金 郵貯 | 0 | 0 | 0 | 0 | 0 | 0 |
| 23 | 3 | 政府資金 簡保 | 0 | 0 | 0 | 0 | 0 | 0 |
| 23 | 4 | 地方公共団体金融機構 | 0 | 0 | 0 | 0 | 0 | 0 |
| 23 | 5 | 市中銀行 | 0 | 0 | 0 | 0 | 0 | 0 |
| 23 | 6 | 市中銀行以外の金融機関 | 0 | 0 | 0 | 0 | 0 | 0 |
| 23 | 7 | 市場公募債 | 0 | 0 | 0 | 0 | 0 | 0 |
| 23 | 8 | 共済組合 | 0 | 0 | 0 | 0 | 0 | 0 |
| 23 | 9 | 政府保証付外債 | 0 | 0 | 0 | 0 | 0 | 0 |
| 23 | 10 | 交付公債 | 0 | 0 | 0 | 0 | 0 | 0 |
| 23 | 11 | その他 | 0 | 0 | 0 | 0 | 0 | 0 |
| 23 | 16 | 合計のうち資本費平準化債 | 0 | 0 | 0 | 0 | 0 | 0 |
| 23 | 17 | 合計のうち更新事業分 | 0 | 0 | 0 | 0 | 0 | 0 |
| 23 | 18 | 合計のうち18年度以降分 | 0 | 0 | 0 | 0 | 0 | 0 |
| 24 | 12 | 合計（元金計＋起債前借額） | 3,859,600 | 7,815,177 | 6,644,556 | 1,237,249 | 4,204,077 | 18,495,601 |
| 24 | 1 | 政府資金 財政融資 | 1,003,661 | 4,195,886 | 3,926,776 | 357,871 | 1,739,198 | 7,770,973 |
| 24 | 2 | 政府資金 郵貯 | 0 | 0 | 0 | 0 | 0 | 0 |
| 24 | 3 | 政府資金 簡保 | 148,640 | 904,539 | 749,561 | 71,130 | 754,406 | 3,954,863 |
| 24 | 4 | 地方公共団体金融機構 | 2,674,899 | 925,979 | 1,327,209 | 714,576 | 1,694,993 | 2,406,988 |
| 24 | 5 | 市中銀行 | 0 | 1,697,998 | 18,700 | 0 | 0 | 9,920 |
| 24 | 6 | 市中銀行以外の金融機関 | 0 | 0 | 176,844 | 0 | 0 | 3,419,933 |
| 24 | 7 | 市場公募債 | 0 | 0 | 0 | 0 | 0 | 0 |
| 24 | 8 | 共済組合 | 32,400 | 67,700 | 24,538 | 33,025 | 0 | 379,663 |
| 24 | 9 | 政府保証付外債 | 0 | 0 | 0 | 0 | 0 | 0 |
| 24 | 10 | 交付公債 | 0 | 0 | 0 | 0 | 0 | 0 |
| 24 | 11 | その他 | 0 | 23,075 | 420,928 | 60,647 | 15,480 | 553,261 |
| 24 | 16 | 合計のうち資本費平準化債 | 0 | 3,873,021 | 176,844 | 0 | 0 | 5,811,258 |
| 24 | 17 | 合計のうち更新事業分 | 0 | 48,207 | 49,705 | 34,823 | 0 | 0 |
| 24 | 18 | 合計のうち18年度以降分 | 2,459,587 | 4,906,030 | 2,848,131 | 613,407 | 956,016 | 10,753,701 |

令和元年度 公営企業（法非適用） 下水道事業
45表 地方債年度別償還状況調

(単位：千円)

| 行 | 列 | 項目 | 瑞穂町 | 日の出町 | 檜原村 (特環) | 奥多摩町 (特環) | 奥多摩町 (特排) | 奥多摩町 計 |
|---|----|----------------|---------|---------|-------------|--------------|--------------|-----------|
| 1 | 12 | 令和2年度 元金合計 | 148,761 | 432,731 | 131,616 | 315,578 | 5,374 | 320,952 |
| 1 | 1 | 政府資金 財政融資 元金 | 63,495 | 70,354 | 106,343 | 291,238 | 5,374 | 296,612 |
| 1 | 2 | 政府資金 郵貯 元金 | 0 | 0 | 0 | 0 | 0 | 0 |
| 1 | 3 | 政府資金 簡保 元金 | 32,119 | 167,616 | 0 | 0 | 0 | 0 |
| 1 | 4 | 地方公共団体金融機構 元金 | 53,147 | 124,902 | 25,273 | 22,077 | 0 | 22,077 |
| 1 | 5 | 市中銀行 元金 | 0 | 64,414 | 0 | 0 | 0 | 0 |
| 1 | 6 | 市中銀行以外の金融機関 元金 | 0 | 0 | 0 | 0 | 0 | 0 |
| 1 | 7 | 市場公募債 元金 | 0 | 0 | 0 | 0 | 0 | 0 |
| 1 | 8 | 共済組合 元金 | 0 | 0 | 0 | 0 | 0 | 0 |
| 1 | 9 | 政府保証付外債 元金 | 0 | 0 | 0 | 0 | 0 | 0 |
| 1 | 10 | 交付公債 元金 | 0 | 0 | 0 | 0 | 0 | 0 |
| 1 | 11 | その他 元金 | 0 | 5,445 | 0 | 2,263 | 0 | 2,263 |
| 1 | 16 | 元金合計のうち資本費平準化債 | 0 | 11,905 | 0 | 0 | 0 | 0 |
| 1 | 17 | 元金合計のうち更新事業分 | 0 | 0 | 0 | 0 | 0 | 0 |
| 1 | 18 | 元金合計のうち18年度以降分 | 34,617 | 30,700 | 101,424 | 254,702 | 4,119 | 258,821 |
| 2 | 12 | 令和2年度 利子合計 | 38,285 | 80,510 | 22,151 | 47,418 | 1,239 | 48,657 |
| 2 | 1 | 政府資金 財政融資 利子 | 20,867 | 14,012 | 14,516 | 43,919 | 1,239 | 45,158 |
| 2 | 2 | 政府資金 郵貯 利子 | 0 | 0 | 0 | 0 | 0 | 0 |
| 2 | 3 | 政府資金 簡保 利子 | 5,578 | 43,422 | 0 | 0 | 0 | 0 |
| 2 | 4 | 地方公共団体金融機構 利子 | 11,840 | 21,039 | 7,635 | 3,032 | 0 | 3,032 |
| 2 | 5 | 市中銀行 利子 | 0 | 1,310 | 0 | 0 | 0 | 0 |
| 2 | 6 | 市中銀行以外の金融機関 利子 | 0 | 0 | 0 | 0 | 0 | 0 |
| 2 | 7 | 市場公募債 利子 | 0 | 0 | 0 | 0 | 0 | 0 |
| 2 | 8 | 共済組合 利子 | 0 | 0 | 0 | 0 | 0 | 0 |
| 2 | 9 | 政府保証付外債 利子 | 0 | 0 | 0 | 0 | 0 | 0 |
| 2 | 10 | 交付公債 利子 | 0 | 0 | 0 | 0 | 0 | 0 |
| 2 | 11 | その他 利子 | 0 | 727 | 0 | 467 | 0 | 467 |
| 2 | 16 | 利子合計のうち資本費平準化債 | 0 | 1,461 | 0 | 0 | 0 | 0 |
| 2 | 17 | 利子合計のうち更新事業分 | 0 | 0 | 0 | 0 | 0 | 0 |
| 2 | 18 | 利子合計のうち18年度以降分 | 17,789 | 10,250 | 13,893 | 37,018 | 739 | 37,757 |
| 3 | 12 | 令和3年度 元金合計 | 146,751 | 394,995 | 128,922 | 312,255 | 4,165 | 316,420 |
| 3 | 1 | 政府資金 財政融資 元金 | 68,783 | 75,184 | 103,151 | 287,320 | 4,165 | 291,485 |
| 3 | 2 | 政府資金 郵貯 元金 | 0 | 0 | 0 | 0 | 0 | 0 |
| 3 | 3 | 政府資金 簡保 元金 | 28,996 | 172,184 | 0 | 0 | 0 | 0 |
| 3 | 4 | 地方公共団体金融機構 元金 | 48,972 | 108,812 | 25,771 | 22,649 | 0 | 22,649 |
| 3 | 5 | 市中銀行 元金 | 0 | 33,916 | 0 | 0 | 0 | 0 |
| 3 | 6 | 市中銀行以外の金融機関 元金 | 0 | 0 | 0 | 0 | 0 | 0 |
| 3 | 7 | 市場公募債 元金 | 0 | 0 | 0 | 0 | 0 | 0 |
| 3 | 8 | 共済組合 元金 | 0 | 0 | 0 | 0 | 0 | 0 |
| 3 | 9 | 政府保証付外債 元金 | 0 | 0 | 0 | 0 | 0 | 0 |
| 3 | 10 | 交付公債 元金 | 0 | 0 | 0 | 0 | 0 | 0 |
| 3 | 11 | その他 元金 | 0 | 4,899 | 0 | 2,286 | 0 | 2,286 |
| 3 | 16 | 元金合計のうち資本費平準化債 | 0 | 14,285 | 0 | 0 | 0 | 0 |
| 3 | 17 | 元金合計のうち更新事業分 | 0 | 0 | 0 | 0 | 0 | 0 |
| 3 | 18 | 元金合計のうち18年度以降分 | 39,555 | 34,220 | 98,163 | 249,842 | 2,882 | 252,724 |
| 4 | 12 | 令和3年度 利子合計 | 33,653 | 69,537 | 20,598 | 43,452 | 1,155 | 44,607 |
| 4 | 1 | 政府資金 財政融資 利子 | 18,957 | 12,012 | 13,461 | 40,547 | 1,155 | 41,702 |
| 4 | 2 | 政府資金 郵貯 利子 | 0 | 0 | 0 | 0 | 0 | 0 |
| 4 | 3 | 政府資金 簡保 利子 | 4,303 | 38,854 | 0 | 0 | 0 | 0 |
| 4 | 4 | 地方公共団体金融機構 利子 | 10,393 | 17,655 | 7,137 | 2,461 | 0 | 2,461 |
| 4 | 5 | 市中銀行 利子 | 0 | 407 | 0 | 0 | 0 | 0 |
| 4 | 6 | 市中銀行以外の金融機関 利子 | 0 | 0 | 0 | 0 | 0 | 0 |
| 4 | 7 | 市場公募債 利子 | 0 | 0 | 0 | 0 | 0 | 0 |
| 4 | 8 | 共済組合 利子 | 0 | 0 | 0 | 0 | 0 | 0 |
| 4 | 9 | 政府保証付外債 利子 | 0 | 0 | 0 | 0 | 0 | 0 |
| 4 | 10 | 交付公債 利子 | 0 | 0 | 0 | 0 | 0 | 0 |
| 4 | 11 | その他 利子 | 0 | 609 | 0 | 444 | 0 | 444 |
| 4 | 16 | 利子合計のうち資本費平準化債 | 0 | 1,378 | 0 | 0 | 0 | 0 |
| 4 | 17 | 利子合計のうち更新事業分 | 0 | 0 | 0 | 0 | 0 | 0 |
| 4 | 18 | 利子合計のうち18年度以降分 | 17,151 | 9,795 | 12,907 | 34,588 | 682 | 35,270 |
| 5 | 12 | 令和4年度 元金合計 | 138,168 | 360,857 | 116,027 | 297,872 | 3,721 | 301,593 |
| 5 | 1 | 政府資金 財政融資 元金 | 63,624 | 80,316 | 89,748 | 272,629 | 3,721 | 276,350 |
| 5 | 2 | 政府資金 郵貯 元金 | 0 | 0 | 0 | 0 | 0 | 0 |
| 5 | 3 | 政府資金 簡保 元金 | 30,105 | 176,897 | 0 | 0 | 0 | 0 |
| 5 | 4 | 地方公共団体金融機構 元金 | 44,439 | 99,779 | 26,279 | 22,934 | 0 | 22,934 |
| 5 | 5 | 市中銀行 元金 | 0 | 0 | 0 | 0 | 0 | 0 |
| 5 | 6 | 市中銀行以外の金融機関 元金 | 0 | 0 | 0 | 0 | 0 | 0 |
| 5 | 7 | 市場公募債 元金 | 0 | 0 | 0 | 0 | 0 | 0 |
| 5 | 8 | 共済組合 元金 | 0 | 0 | 0 | 0 | 0 | 0 |
| 5 | 9 | 政府保証付外債 元金 | 0 | 0 | 0 | 0 | 0 | 0 |
| 5 | 10 | 交付公債 元金 | 0 | 0 | 0 | 0 | 0 | 0 |
| 5 | 11 | その他 元金 | 0 | 3,865 | 0 | 2,309 | 0 | 2,309 |
| 5 | 16 | 元金合計のうち資本費平準化債 | 0 | 16,691 | 0 | 0 | 0 | 0 |
| 5 | 17 | 元金合計のうち更新事業分 | 0 | 0 | 0 | 0 | 0 | 0 |
| 5 | 18 | 元金合計のうち18年度以降分 | 45,464 | 37,747 | 84,689 | 234,184 | 2,410 | 236,594 |
| 6 | 12 | 令和4年度 利子合計 | 29,510 | 59,505 | 19,158 | 39,644 | 1,084 | 40,728 |
| 6 | 1 | 政府資金 財政融資 利子 | 17,130 | 9,926 | 12,529 | 37,347 | 1,084 | 38,431 |
| 6 | 2 | 政府資金 郵貯 利子 | 0 | 0 | 0 | 0 | 0 | 0 |
| 6 | 3 | 政府資金 簡保 利子 | 3,193 | 34,141 | 0 | 0 | 0 | 0 |
| 6 | 4 | 地方公共団体金融機構 利子 | 9,187 | 14,944 | 6,629 | 1,877 | 0 | 1,877 |
| 6 | 5 | 市中銀行 利子 | 0 | 0 | 0 | 0 | 0 | 0 |
| 6 | 6 | 市中銀行以外の金融機関 利子 | 0 | 0 | 0 | 0 | 0 | 0 |
| 6 | 7 | 市場公募債 利子 | 0 | 0 | 0 | 0 | 0 | 0 |
| 6 | 8 | 共済組合 利子 | 0 | 0 | 0 | 0 | 0 | 0 |
| 6 | 9 | 政府保証付外債 利子 | 0 | 0 | 0 | 0 | 0 | 0 |
| 6 | 10 | 交付公債 利子 | 0 | 0 | 0 | 0 | 0 | 0 |
| 6 | 11 | その他 利子 | 0 | 494 | 0 | 420 | 0 | 420 |
| 6 | 16 | 利子合計のうち資本費平準化債 | 0 | 1,287 | 0 | 0 | 0 | 0 |
| 6 | 17 | 利子合計のうち更新事業分 | 0 | 0 | 0 | 0 | 0 | 0 |
| 6 | 18 | 利子合計のうち18年度以降分 | 16,442 | 9,313 | 12,046 | 32,355 | 640 | 32,995 |

令和元年度 公営企業（法非適用） 下水道事業
45表 地方債年度別償還状況調

(単位：千円)

| 行 | 列 | 項目 | 瑞穂町 | 日の出町 | 檜原村 (特環) | 奥多摩町 (特環) | 奥多摩町 (特排) | 奥多摩町 計 |
|----|----|----------------|---------|---------|-------------|--------------|--------------|-----------|
| 7 | 12 | 令和5年度 元金合計 | 135,601 | 316,552 | 107,647 | 275,730 | 3,591 | 279,321 |
| 7 | 1 | 政府資金 財政融資 元金 | 70,164 | 73,293 | 80,850 | 251,758 | 3,591 | 255,349 |
| 7 | 2 | 政府資金 郵貯 元金 | 0 | 0 | 0 | 0 | 0 | 0 |
| 7 | 3 | 政府資金 簡保 元金 | 25,317 | 151,198 | 0 | 0 | 0 | 0 |
| 7 | 4 | 地方公共団体金融機構 元金 | 40,120 | 89,032 | 26,797 | 21,639 | 0 | 21,639 |
| 7 | 5 | 市中銀行 元金 | 0 | 0 | 0 | 0 | 0 | 0 |
| 7 | 6 | 市中銀行以外の金融機関 元金 | 0 | 0 | 0 | 0 | 0 | 0 |
| 7 | 7 | 市場公募債 元金 | 0 | 0 | 0 | 0 | 0 | 0 |
| 7 | 8 | 共済組合 元金 | 0 | 0 | 0 | 0 | 0 | 0 |
| 7 | 9 | 政府保証付外債 元金 | 0 | 0 | 0 | 0 | 0 | 0 |
| 7 | 10 | 交付公債 元金 | 0 | 0 | 0 | 0 | 0 | 0 |
| 7 | 11 | その他 元金 | 0 | 3,029 | 0 | 2,333 | 0 | 2,333 |
| 7 | 16 | 元金合計のうち資本費平準化債 | 0 | 19,121 | 0 | 0 | 0 | 0 |
| 7 | 17 | 元金合計のうち更新事業分 | 0 | 0 | 0 | 0 | 0 | 0 |
| 7 | 18 | 元金合計のうち18年度以降分 | 52,559 | 41,735 | 75,719 | 212,318 | 2,250 | 214,568 |
| 8 | 12 | 令和5年度 利子合計 | 25,940 | 50,616 | 17,833 | 36,001 | 1,016 | 37,017 |
| 8 | 1 | 政府資金 財政融資 利子 | 15,722 | 7,897 | 11,722 | 34,298 | 1,016 | 35,314 |
| 8 | 2 | 政府資金 郵貯 利子 | 0 | 0 | 0 | 0 | 0 | 0 |
| 8 | 3 | 政府資金 簡保 利子 | 2,038 | 29,610 | 0 | 0 | 0 | 0 |
| 8 | 4 | 地方公共団体金融機構 利子 | 8,180 | 12,698 | 6,111 | 1,306 | 0 | 1,306 |
| 8 | 5 | 市中銀行 利子 | 0 | 0 | 0 | 0 | 0 | 0 |
| 8 | 6 | 市中銀行以外の金融機関 利子 | 0 | 0 | 0 | 0 | 0 | 0 |
| 8 | 7 | 市場公募債 利子 | 0 | 0 | 0 | 0 | 0 | 0 |
| 8 | 8 | 共済組合 利子 | 0 | 0 | 0 | 0 | 0 | 0 |
| 8 | 9 | 政府保証付外債 利子 | 0 | 0 | 0 | 0 | 0 | 0 |
| 8 | 10 | 交付公債 利子 | 0 | 0 | 0 | 0 | 0 | 0 |
| 8 | 11 | その他 利子 | 0 | 411 | 0 | 397 | 0 | 397 |
| 8 | 16 | 利子合計のうち資本費平準化債 | 0 | 1,190 | 0 | 0 | 0 | 0 |
| 8 | 17 | 利子合計のうち更新事業分 | 0 | 0 | 0 | 0 | 0 | 0 |
| 8 | 18 | 利子合計のうち18年度以降分 | 15,688 | 8,813 | 11,311 | 30,300 | 602 | 30,902 |
| 9 | 12 | 令和6年度 元金合計 | 124,097 | 289,216 | 100,851 | 260,650 | 3,025 | 263,675 |
| 9 | 1 | 政府資金 財政融資 元金 | 66,461 | 51,676 | 73,525 | 240,908 | 3,025 | 243,933 |
| 9 | 2 | 政府資金 郵貯 元金 | 0 | 0 | 0 | 0 | 0 | 0 |
| 9 | 3 | 政府資金 簡保 元金 | 20,164 | 154,856 | 0 | 0 | 0 | 0 |
| 9 | 4 | 地方公共団体金融機構 元金 | 37,472 | 80,022 | 27,326 | 17,386 | 0 | 17,386 |
| 9 | 5 | 市中銀行 元金 | 0 | 0 | 0 | 0 | 0 | 0 |
| 9 | 6 | 市中銀行以外の金融機関 元金 | 0 | 0 | 0 | 0 | 0 | 0 |
| 9 | 7 | 市場公募債 元金 | 0 | 0 | 0 | 0 | 0 | 0 |
| 9 | 8 | 共済組合 元金 | 0 | 0 | 0 | 0 | 0 | 0 |
| 9 | 9 | 政府保証付外債 元金 | 0 | 0 | 0 | 0 | 0 | 0 |
| 9 | 10 | 交付公債 元金 | 0 | 0 | 0 | 0 | 0 | 0 |
| 9 | 11 | その他 元金 | 0 | 2,662 | 0 | 2,356 | 0 | 2,356 |
| 9 | 16 | 元金合計のうち資本費平準化債 | 0 | 19,220 | 0 | 0 | 0 | 0 |
| 9 | 17 | 元金合計のうち更新事業分 | 0 | 0 | 0 | 0 | 0 | 0 |
| 9 | 18 | 元金合計のうち18年度以降分 | 59,143 | 44,028 | 68,321 | 200,763 | 1,655 | 202,418 |
| 10 | 12 | 令和6年度 利子合計 | 23,006 | 43,637 | 16,553 | 32,590 | 950 | 33,540 |
| 10 | 1 | 政府資金 財政融資 利子 | 14,419 | 6,430 | 10,971 | 31,396 | 950 | 32,346 |
| 10 | 2 | 政府資金 郵貯 利子 | 0 | 0 | 0 | 0 | 0 | 0 |
| 10 | 3 | 政府資金 簡保 利子 | 1,250 | 25,952 | 0 | 0 | 0 | 0 |
| 10 | 4 | 地方公共団体金融機構 利子 | 7,337 | 10,902 | 5,582 | 821 | 0 | 821 |
| 10 | 5 | 市中銀行 利子 | 0 | 0 | 0 | 0 | 0 | 0 |
| 10 | 6 | 市中銀行以外の金融機関 利子 | 0 | 0 | 0 | 0 | 0 | 0 |
| 10 | 7 | 市場公募債 利子 | 0 | 0 | 0 | 0 | 0 | 0 |
| 10 | 8 | 共済組合 利子 | 0 | 0 | 0 | 0 | 0 | 0 |
| 10 | 9 | 政府保証付外債 利子 | 0 | 0 | 0 | 0 | 0 | 0 |
| 10 | 10 | 交付公債 利子 | 0 | 0 | 0 | 0 | 0 | 0 |
| 10 | 11 | その他 利子 | 0 | 353 | 0 | 373 | 0 | 373 |
| 10 | 16 | 利子合計のうち資本費平準化債 | 0 | 1,091 | 0 | 0 | 0 | 0 |
| 10 | 17 | 利子合計のうち更新事業分 | 0 | 0 | 0 | 0 | 0 | 0 |
| 10 | 18 | 利子合計のうち18年度以降分 | 14,890 | 8,295 | 10,632 | 28,418 | 565 | 28,983 |
| 11 | 12 | 令和7年度 元金合計 | 122,980 | 267,162 | 96,954 | 233,550 | 3,090 | 236,640 |
| 11 | 1 | 政府資金 財政融資 元金 | 74,701 | 51,190 | 69,088 | 217,792 | 3,090 | 220,882 |
| 11 | 2 | 政府資金 郵貯 元金 | 0 | 0 | 0 | 0 | 0 | 0 |
| 11 | 3 | 政府資金 簡保 元金 | 11,996 | 137,894 | 0 | 0 | 0 | 0 |
| 11 | 4 | 地方公共団体金融機構 元金 | 36,283 | 75,775 | 27,866 | 13,378 | 0 | 13,378 |
| 11 | 5 | 市中銀行 元金 | 0 | 0 | 0 | 0 | 0 | 0 |
| 11 | 6 | 市中銀行以外の金融機関 元金 | 0 | 0 | 0 | 0 | 0 | 0 |
| 11 | 7 | 市場公募債 元金 | 0 | 0 | 0 | 0 | 0 | 0 |
| 11 | 8 | 共済組合 元金 | 0 | 0 | 0 | 0 | 0 | 0 |
| 11 | 9 | 政府保証付外債 元金 | 0 | 0 | 0 | 0 | 0 | 0 |
| 11 | 10 | 交付公債 元金 | 0 | 0 | 0 | 0 | 0 | 0 |
| 11 | 11 | その他 元金 | 0 | 2,303 | 0 | 2,380 | 0 | 2,380 |
| 11 | 16 | 元金合計のうち資本費平準化債 | 0 | 19,320 | 0 | 0 | 0 | 0 |
| 11 | 17 | 元金合計のうち更新事業分 | 0 | 0 | 0 | 0 | 0 | 0 |
| 11 | 18 | 元金合計のうち18年度以降分 | 68,394 | 45,830 | 63,810 | 179,901 | 1,689 | 181,590 |
| 12 | 12 | 令和7年度 利子合計 | 20,659 | 37,750 | 15,276 | 29,407 | 886 | 30,293 |
| 12 | 1 | 政府資金 財政融資 利子 | 13,417 | 5,642 | 10,234 | 28,581 | 886 | 29,467 |
| 12 | 2 | 政府資金 郵貯 利子 | 0 | 0 | 0 | 0 | 0 | 0 |
| 12 | 3 | 政府資金 簡保 利子 | 662 | 22,409 | 0 | 0 | 0 | 0 |
| 12 | 4 | 地方公共団体金融機構 利子 | 6,580 | 9,389 | 5,042 | 477 | 0 | 477 |
| 12 | 5 | 市中銀行 利子 | 0 | 0 | 0 | 0 | 0 | 0 |
| 12 | 6 | 市中銀行以外の金融機関 利子 | 0 | 0 | 0 | 0 | 0 | 0 |
| 12 | 7 | 市場公募債 利子 | 0 | 0 | 0 | 0 | 0 | 0 |
| 12 | 8 | 共済組合 利子 | 0 | 0 | 0 | 0 | 0 | 0 |
| 12 | 9 | 政府保証付外債 利子 | 0 | 0 | 0 | 0 | 0 | 0 |
| 12 | 10 | 交付公債 利子 | 0 | 0 | 0 | 0 | 0 | 0 |
| 12 | 11 | その他 利子 | 0 | 310 | 0 | 349 | 0 | 349 |
| 12 | 16 | 利子合計のうち資本費平準化債 | 0 | 991 | 0 | 0 | 0 | 0 |
| 12 | 17 | 利子合計のうち更新事業分 | 0 | 0 | 0 | 0 | 0 | 0 |
| 12 | 18 | 利子合計のうち18年度以降分 | 14,054 | 7,761 | 9,970 | 26,606 | 531 | 27,137 |

令和元年度 公営企業（法非適用） 下水道事業
45表 地方債年度別償還状況調

(単位：千円)

| 行 | 列 | 項目 | 瑞穂町 | 日の出町 | 檜原村 (特環) | 奥多摩町 (特環) | 奥多摩町 (特排) | 奥多摩町 計 |
|----|----|----------------|---------|---------|-------------|--------------|--------------|-----------|
| 13 | 12 | 令和8年度 元金合計 | 116,847 | 246,275 | 91,965 | 193,792 | 3,156 | 196,948 |
| 13 | 1 | 政府資金 財政融資 元金 | 74,885 | 50,531 | 63,548 | 184,759 | 3,156 | 187,915 |
| 13 | 2 | 政府資金 郵貯 元金 | 0 | 0 | 0 | 0 | 0 | 0 |
| 13 | 3 | 政府資金 簡保 元金 | 6,219 | 121,321 | 0 | 0 | 0 | 0 |
| 13 | 4 | 地方公共団体金融機構 元金 | 35,743 | 72,283 | 28,417 | 6,629 | 0 | 6,629 |
| 13 | 5 | 市中銀行 元金 | 0 | 0 | 0 | 0 | 0 | 0 |
| 13 | 6 | 市中銀行以外の金融機関 元金 | 0 | 0 | 0 | 0 | 0 | 0 |
| 13 | 7 | 市場公募債 元金 | 0 | 0 | 0 | 0 | 0 | 0 |
| 13 | 8 | 共済組合 元金 | 0 | 0 | 0 | 0 | 0 | 0 |
| 13 | 9 | 政府保証付外債 元金 | 0 | 0 | 0 | 0 | 0 | 0 |
| 13 | 10 | 交付公債 元金 | 0 | 0 | 0 | 0 | 0 | 0 |
| 13 | 11 | その他 元金 | 0 | 2,140 | 0 | 2,404 | 0 | 2,404 |
| 13 | 16 | 元金合計のうち資本費平準化債 | 0 | 19,420 | 0 | 0 | 0 | 0 |
| 13 | 17 | 元金合計のうち更新事業分 | 0 | 0 | 0 | 0 | 0 | 0 |
| 13 | 18 | 元金合計のうち18年度以降分 | 69,152 | 46,377 | 58,195 | 155,080 | 1,724 | 156,804 |
| 14 | 12 | 令和8年度 利子合計 | 18,657 | 32,776 | 13,989 | 26,585 | 820 | 27,405 |
| 14 | 1 | 政府資金 財政融資 利子 | 12,416 | 4,916 | 9,498 | 26,010 | 820 | 26,830 |
| 14 | 2 | 政府資金 郵貯 利子 | 0 | 0 | 0 | 0 | 0 | 0 |
| 14 | 3 | 政府資金 簡保 利子 | 386 | 19,592 | 0 | 0 | 0 | 0 |
| 14 | 4 | 地方公共団体金融機構 利子 | 5,855 | 7,990 | 4,491 | 250 | 0 | 250 |
| 14 | 5 | 市中銀行 利子 | 0 | 0 | 0 | 0 | 0 | 0 |
| 14 | 6 | 市中銀行以外の金融機関 利子 | 0 | 0 | 0 | 0 | 0 | 0 |
| 14 | 7 | 市場公募債 利子 | 0 | 0 | 0 | 0 | 0 | 0 |
| 14 | 8 | 共済組合 利子 | 0 | 0 | 0 | 0 | 0 | 0 |
| 14 | 9 | 政府保証付外債 利子 | 0 | 0 | 0 | 0 | 0 | 0 |
| 14 | 10 | 交付公債 利子 | 0 | 0 | 0 | 0 | 0 | 0 |
| 14 | 11 | その他 利子 | 0 | 278 | 0 | 325 | 0 | 325 |
| 14 | 16 | 利子合計のうち資本費平準化債 | 0 | 891 | 0 | 0 | 0 | 0 |
| 14 | 17 | 利子合計のうち更新事業分 | 0 | 0 | 0 | 0 | 0 | 0 |
| 14 | 18 | 利子合計のうち18年度以降分 | 13,184 | 7,213 | 9,309 | 24,885 | 496 | 25,381 |
| 15 | 12 | 令和9年度 元金合計 | 113,549 | 237,498 | 89,521 | 163,036 | 3,223 | 166,259 |
| 15 | 1 | 政府資金 財政融資 元金 | 71,840 | 39,675 | 60,542 | 159,870 | 3,223 | 163,093 |
| 15 | 2 | 政府資金 郵貯 元金 | 0 | 0 | 0 | 0 | 0 | 0 |
| 15 | 3 | 政府資金 簡保 元金 | 6,347 | 123,701 | 0 | 0 | 0 | 0 |
| 15 | 4 | 地方公共団体金融機構 元金 | 35,362 | 72,144 | 28,979 | 737 | 0 | 737 |
| 15 | 5 | 市中銀行 元金 | 0 | 0 | 0 | 0 | 0 | 0 |
| 15 | 6 | 市中銀行以外の金融機関 元金 | 0 | 0 | 0 | 0 | 0 | 0 |
| 15 | 7 | 市場公募債 元金 | 0 | 0 | 0 | 0 | 0 | 0 |
| 15 | 8 | 共済組合 元金 | 0 | 0 | 0 | 0 | 0 | 0 |
| 15 | 9 | 政府保証付外債 元金 | 0 | 0 | 0 | 0 | 0 | 0 |
| 15 | 10 | 交付公債 元金 | 0 | 0 | 0 | 0 | 0 | 0 |
| 15 | 11 | その他 元金 | 0 | 1,978 | 0 | 2,429 | 0 | 2,429 |
| 15 | 16 | 元金合計のうち資本費平準化債 | 0 | 19,522 | 0 | 0 | 0 | 0 |
| 15 | 17 | 元金合計のうち更新事業分 | 0 | 0 | 0 | 0 | 0 | 0 |
| 15 | 18 | 元金合計のうち18年度以降分 | 69,924 | 46,933 | 55,112 | 138,279 | 1,759 | 140,038 |
| 16 | 12 | 令和9年度 利子合計 | 16,840 | 28,397 | 12,680 | 24,247 | 753 | 25,000 |
| 16 | 1 | 政府資金 財政融資 利子 | 11,442 | 4,288 | 8,752 | 23,792 | 753 | 24,545 |
| 16 | 2 | 政府資金 郵貯 利子 | 0 | 0 | 0 | 0 | 0 | 0 |
| 16 | 3 | 政府資金 簡保 利子 | 258 | 17,212 | 0 | 0 | 0 | 0 |
| 16 | 4 | 地方公共団体金融機構 利子 | 5,140 | 6,648 | 3,928 | 154 | 0 | 154 |
| 16 | 5 | 市中銀行 利子 | 0 | 0 | 0 | 0 | 0 | 0 |
| 16 | 6 | 市中銀行以外の金融機関 利子 | 0 | 0 | 0 | 0 | 0 | 0 |
| 16 | 7 | 市場公募債 利子 | 0 | 0 | 0 | 0 | 0 | 0 |
| 16 | 8 | 共済組合 利子 | 0 | 0 | 0 | 0 | 0 | 0 |
| 16 | 9 | 政府保証付外債 利子 | 0 | 0 | 0 | 0 | 0 | 0 |
| 16 | 10 | 交付公債 利子 | 0 | 0 | 0 | 0 | 0 | 0 |
| 16 | 11 | その他 利子 | 0 | 249 | 0 | 301 | 0 | 301 |
| 16 | 16 | 利子合計のうち資本費平準化債 | 0 | 789 | 0 | 0 | 0 | 0 |
| 16 | 17 | 利子合計のうち更新事業分 | 0 | 0 | 0 | 0 | 0 | 0 |
| 16 | 18 | 利子合計のうち18年度以降分 | 12,300 | 6,657 | 8,640 | 23,248 | 461 | 23,709 |
| 17 | 12 | 令和10年度 元金合計 | 111,052 | 227,370 | 85,727 | 115,352 | 3,291 | 118,643 |
| 17 | 1 | 政府資金 財政融資 元金 | 72,403 | 39,076 | 56,300 | 112,145 | 3,291 | 115,436 |
| 17 | 2 | 政府資金 郵貯 元金 | 0 | 0 | 0 | 0 | 0 | 0 |
| 17 | 3 | 政府資金 簡保 元金 | 4,452 | 118,360 | 0 | 0 | 0 | 0 |
| 17 | 4 | 地方公共団体金融機構 元金 | 34,197 | 68,067 | 29,427 | 753 | 0 | 753 |
| 17 | 5 | 市中銀行 元金 | 0 | 0 | 0 | 0 | 0 | 0 |
| 17 | 6 | 市中銀行以外の金融機関 元金 | 0 | 0 | 0 | 0 | 0 | 0 |
| 17 | 7 | 市場公募債 元金 | 0 | 0 | 0 | 0 | 0 | 0 |
| 17 | 8 | 共済組合 元金 | 0 | 0 | 0 | 0 | 0 | 0 |
| 17 | 9 | 政府保証付外債 元金 | 0 | 0 | 0 | 0 | 0 | 0 |
| 17 | 10 | 交付公債 元金 | 0 | 0 | 0 | 0 | 0 | 0 |
| 17 | 11 | その他 元金 | 0 | 1,867 | 0 | 2,454 | 0 | 2,454 |
| 17 | 16 | 元金合計のうち資本費平準化債 | 0 | 19,624 | 0 | 0 | 0 | 0 |
| 17 | 17 | 元金合計のうち更新事業分 | 0 | 0 | 0 | 0 | 0 | 0 |
| 17 | 18 | 元金合計のうち18年度以降分 | 70,712 | 47,499 | 50,791 | 102,627 | 1,795 | 104,422 |
| 18 | 12 | 令和10年度 利子合計 | 15,107 | 24,262 | 11,347 | 22,232 | 684 | 22,916 |
| 18 | 1 | 政府資金 財政融資 利子 | 10,532 | 3,887 | 7,992 | 21,818 | 684 | 22,502 |
| 18 | 2 | 政府資金 郵貯 利子 | 0 | 0 | 0 | 0 | 0 | 0 |
| 18 | 3 | 政府資金 簡保 利子 | 137 | 14,823 | 0 | 0 | 0 | 0 |
| 18 | 4 | 地方公共団体金融機構 利子 | 4,438 | 5,330 | 3,355 | 138 | 0 | 138 |
| 18 | 5 | 市中銀行 利子 | 0 | 0 | 0 | 0 | 0 | 0 |
| 18 | 6 | 市中銀行以外の金融機関 利子 | 0 | 0 | 0 | 0 | 0 | 0 |
| 18 | 7 | 市場公募債 利子 | 0 | 0 | 0 | 0 | 0 | 0 |
| 18 | 8 | 共済組合 利子 | 0 | 0 | 0 | 0 | 0 | 0 |
| 18 | 9 | 政府保証付外債 利子 | 0 | 0 | 0 | 0 | 0 | 0 |
| 18 | 10 | 交付公債 利子 | 0 | 0 | 0 | 0 | 0 | 0 |
| 18 | 11 | その他 利子 | 0 | 222 | 0 | 276 | 0 | 276 |
| 18 | 16 | 利子合計のうち資本費平準化債 | 0 | 687 | 0 | 0 | 0 | 0 |
| 18 | 17 | 利子合計のうち更新事業分 | 0 | 0 | 0 | 0 | 0 | 0 |
| 18 | 18 | 利子合計のうち18年度以降分 | 11,400 | 6,090 | 7,959 | 21,635 | 425 | 22,060 |

令和元年度 公営企業（法非適用） 下水道事業
45表 地方債年度別償還状況調

(単位：千円)

| 行 | 列 | 項目 | 瑞穂町 | 日の出町 | 檜原村 (特環) | 奥多摩町 (特環) | 奥多摩町 (特排) | 奥多摩町 計 |
|----|----|----------------|-----------|-----------|-------------|--------------|--------------|-----------|
| 19 | 12 | 令和11年度 元金合計 | 109,327 | 224,700 | 81,509 | 106,555 | 3,361 | 109,916 |
| 19 | 1 | 政府資金 財政融資 元金 | 72,572 | 38,785 | 52,072 | 103,308 | 3,361 | 106,669 |
| 19 | 2 | 政府資金 郵貯 元金 | 0 | 0 | 0 | 0 | 0 | 0 |
| 19 | 3 | 政府資金 簡保 元金 | 3,242 | 118,691 | 0 | 0 | 0 | 0 |
| 19 | 4 | 地方公共団体金融機構 元金 | 33,513 | 65,332 | 29,437 | 769 | 0 | 769 |
| 19 | 5 | 市中銀行 元金 | 0 | 0 | 0 | 0 | 0 | 0 |
| 19 | 6 | 市中銀行以外の金融機関 元金 | 0 | 0 | 0 | 0 | 0 | 0 |
| 19 | 7 | 市場公募債 元金 | 0 | 0 | 0 | 0 | 0 | 0 |
| 19 | 8 | 共済組合 元金 | 0 | 0 | 0 | 0 | 0 | 0 |
| 19 | 9 | 政府保証付外債 元金 | 0 | 0 | 0 | 0 | 0 | 0 |
| 19 | 10 | 交付公債 元金 | 0 | 0 | 0 | 0 | 0 | 0 |
| 19 | 11 | その他 元金 | 0 | 1,892 | 0 | 2,478 | 0 | 2,478 |
| 19 | 16 | 元金合計のうち資本費平準化債 | 0 | 19,727 | 0 | 0 | 0 | 0 |
| 19 | 17 | 元金合計のうち更新事業分 | 0 | 0 | 0 | 0 | 0 | 0 |
| 19 | 18 | 元金合計のうち18年度以降分 | 71,515 | 48,076 | 46,484 | 104,242 | 1,832 | 106,074 |
| 20 | 12 | 令和11年度 利子合計 | 13,418 | 20,294 | 9,993 | 20,442 | 614 | 21,056 |
| 20 | 1 | 政府資金 財政融資 利子 | 9,613 | 3,499 | 7,219 | 20,069 | 614 | 20,683 |
| 20 | 2 | 政府資金 郵貯 利子 | 0 | 0 | 0 | 0 | 0 | 0 |
| 20 | 3 | 政府資金 簡保 利子 | 51 | 12,512 | 0 | 0 | 0 | 0 |
| 20 | 4 | 地方公共団体金融機構 利子 | 3,754 | 4,086 | 2,774 | 122 | 0 | 122 |
| 20 | 5 | 市中銀行 利子 | 0 | 0 | 0 | 0 | 0 | 0 |
| 20 | 6 | 市中銀行以外の金融機関 利子 | 0 | 0 | 0 | 0 | 0 | 0 |
| 20 | 7 | 市場公募債 利子 | 0 | 0 | 0 | 0 | 0 | 0 |
| 20 | 8 | 共済組合 利子 | 0 | 0 | 0 | 0 | 0 | 0 |
| 20 | 9 | 政府保証付外債 利子 | 0 | 0 | 0 | 0 | 0 | 0 |
| 20 | 10 | 交付公債 利子 | 0 | 0 | 0 | 0 | 0 | 0 |
| 20 | 11 | その他 利子 | 0 | 197 | 0 | 251 | 0 | 251 |
| 20 | 16 | 利子合計のうち資本費平準化債 | 0 | 584 | 0 | 0 | 0 | 0 |
| 20 | 17 | 利子合計のうち更新事業分 | 0 | 0 | 0 | 0 | 0 | 0 |
| 20 | 18 | 利子合計のうち18年度以降分 | 10,485 | 5,513 | 7,265 | 20,020 | 388 | 20,408 |
| 21 | 12 | 令和12年度以降 元金合計 | 1,075,293 | 1,058,192 | 590,572 | 1,322,511 | 26,921 | 1,349,432 |
| 21 | 1 | 政府資金 財政融資 元金 | 916,807 | 359,873 | 479,275 | 1,295,001 | 26,921 | 1,321,922 |
| 21 | 2 | 政府資金 郵貯 元金 | 0 | 0 | 0 | 0 | 0 | 0 |
| 21 | 3 | 政府資金 簡保 元金 | 0 | 528,473 | 0 | 0 | 0 | 0 |
| 21 | 4 | 地方公共団体金融機構 元金 | 158,486 | 157,509 | 111,297 | 5,127 | 0 | 5,127 |
| 21 | 5 | 市中銀行 元金 | 0 | 0 | 0 | 0 | 0 | 0 |
| 21 | 6 | 市中銀行以外の金融機関 元金 | 0 | 0 | 0 | 0 | 0 | 0 |
| 21 | 7 | 市場公募債 元金 | 0 | 0 | 0 | 0 | 0 | 0 |
| 21 | 8 | 共済組合 元金 | 0 | 0 | 0 | 0 | 0 | 0 |
| 21 | 9 | 政府保証付外債 元金 | 0 | 0 | 0 | 0 | 0 | 0 |
| 21 | 10 | 交付公債 元金 | 0 | 0 | 0 | 0 | 0 | 0 |
| 21 | 11 | その他 元金 | 0 | 12,337 | 0 | 22,383 | 0 | 22,383 |
| 21 | 16 | 元金合計のうち資本費平準化債 | 0 | 126,905 | 0 | 0 | 0 | 0 |
| 21 | 17 | 元金合計のうち更新事業分 | 0 | 0 | 0 | 0 | 0 | 0 |
| 21 | 18 | 元金合計のうち18年度以降分 | 957,285 | 448,223 | 480,042 | 1,196,954 | 17,840 | 1,214,794 |
| 22 | 12 | 令和12年度以降 利子合計 | 65,779 | 56,244 | 42,083 | 113,377 | 2,371 | 115,748 |
| 22 | 1 | 政府資金 財政融資 利子 | 56,222 | 18,292 | 35,934 | 111,871 | 2,371 | 114,242 |
| 22 | 2 | 政府資金 郵貯 利子 | 0 | 0 | 0 | 0 | 0 | 0 |
| 22 | 3 | 政府資金 簡保 利子 | 0 | 31,301 | 0 | 0 | 0 | 0 |
| 22 | 4 | 地方公共団体金融機構 利子 | 9,557 | 5,868 | 6,149 | 387 | 0 | 387 |
| 22 | 5 | 市中銀行 利子 | 0 | 0 | 0 | 0 | 0 | 0 |
| 22 | 6 | 市中銀行以外の金融機関 利子 | 0 | 0 | 0 | 0 | 0 | 0 |
| 22 | 7 | 市場公募債 利子 | 0 | 0 | 0 | 0 | 0 | 0 |
| 22 | 8 | 共済組合 利子 | 0 | 0 | 0 | 0 | 0 | 0 |
| 22 | 9 | 政府保証付外債 利子 | 0 | 0 | 0 | 0 | 0 | 0 |
| 22 | 10 | 交付公債 利子 | 0 | 0 | 0 | 0 | 0 | 0 |
| 22 | 11 | その他 利子 | 0 | 783 | 0 | 1,119 | 0 | 1,119 |
| 22 | 16 | 利子合計のうち資本費平準化債 | 0 | 1,537 | 0 | 0 | 0 | 0 |
| 22 | 17 | 利子合計のうち更新事業分 | 0 | 0 | 0 | 0 | 0 | 0 |
| 22 | 18 | 利子合計のうち18年度以降分 | 60,278 | 25,686 | 36,769 | 103,709 | 1,747 | 105,456 |
| 23 | 12 | 起債前借額 合計 | 0 | 0 | 0 | 0 | 0 | 0 |
| 23 | 1 | 政府資金 財政融資 | 0 | 0 | 0 | 0 | 0 | 0 |
| 23 | 2 | 政府資金 郵貯 | 0 | 0 | 0 | 0 | 0 | 0 |
| 23 | 3 | 政府資金 簡保 | 0 | 0 | 0 | 0 | 0 | 0 |
| 23 | 4 | 地方公共団体金融機構 | 0 | 0 | 0 | 0 | 0 | 0 |
| 23 | 5 | 市中銀行 | 0 | 0 | 0 | 0 | 0 | 0 |
| 23 | 6 | 市中銀行以外の金融機関 | 0 | 0 | 0 | 0 | 0 | 0 |
| 23 | 7 | 市場公募債 | 0 | 0 | 0 | 0 | 0 | 0 |
| 23 | 8 | 共済組合 | 0 | 0 | 0 | 0 | 0 | 0 |
| 23 | 9 | 政府保証付外債 | 0 | 0 | 0 | 0 | 0 | 0 |
| 23 | 10 | 交付公債 | 0 | 0 | 0 | 0 | 0 | 0 |
| 23 | 11 | その他 | 0 | 0 | 0 | 0 | 0 | 0 |
| 23 | 16 | 合計のうち資本費平準化債 | 0 | 0 | 0 | 0 | 0 | 0 |
| 23 | 17 | 合計のうち更新事業分 | 0 | 0 | 0 | 0 | 0 | 0 |
| 23 | 18 | 合計のうち18年度以降分 | 0 | 0 | 0 | 0 | 0 | 0 |
| 24 | 12 | 合計（元金計＋起債前借額） | 2,342,426 | 4,055,548 | 1,621,311 | 3,596,881 | 62,918 | 3,659,799 |
| 24 | 1 | 政府資金 財政融資 | 1,615,735 | 929,953 | 1,234,442 | 3,416,728 | 62,918 | 3,479,646 |
| 24 | 2 | 政府資金 郵貯 | 0 | 0 | 0 | 0 | 0 | 0 |
| 24 | 3 | 政府資金 簡保 | 168,957 | 1,971,191 | 0 | 0 | 0 | 0 |
| 24 | 4 | 地方公共団体金融機構 | 557,734 | 1,013,657 | 386,869 | 134,078 | 0 | 134,078 |
| 24 | 5 | 市中銀行 | 0 | 98,330 | 0 | 0 | 0 | 0 |
| 24 | 6 | 市中銀行以外の金融機関 | 0 | 0 | 0 | 0 | 0 | 0 |
| 24 | 7 | 市場公募債 | 0 | 0 | 0 | 0 | 0 | 0 |
| 24 | 8 | 共済組合 | 0 | 0 | 0 | 0 | 0 | 0 |
| 24 | 9 | 政府保証付外債 | 0 | 0 | 0 | 0 | 0 | 0 |
| 24 | 10 | 交付公債 | 0 | 0 | 0 | 0 | 0 | 0 |
| 24 | 11 | その他 | 0 | 42,417 | 0 | 46,075 | 0 | 46,075 |
| 24 | 16 | 合計のうち資本費平準化債 | 0 | 305,740 | 0 | 0 | 0 | 0 |
| 24 | 17 | 合計のうち更新事業分 | 0 | 0 | 0 | 0 | 0 | 0 |
| 24 | 18 | 合計のうち18年度以降分 | 1,538,320 | 871,368 | 1,182,750 | 3,028,892 | 39,955 | 3,068,847 |

令和元年度 公営企業（法非適用） 下水道事業
45表 地方債年度別償還状況調

(単位：千円)

| 行 | 列 | 項目 | 利島村 (個排) | 新島村 (特環) | 新島村 (漁集) | 新島村 計 |
|---|----|----------------|-------------|-------------|-------------|----------|
| 1 | 12 | 令和2年度 元金合計 | 5,909 | 45,203 | 1,996 | 47,199 |
| 1 | 1 | 政府資金 財政融資 元金 | 5,543 | 27,415 | 1,933 | 29,348 |
| 1 | 2 | 政府資金 郵貯 元金 | 0 | 0 | 0 | 0 |
| 1 | 3 | 政府資金 簡保 元金 | 0 | 0 | 0 | 0 |
| 1 | 4 | 地方公共団体金融機構 元金 | 366 | 17,788 | 63 | 17,851 |
| 1 | 5 | 市中銀行 元金 | 0 | 0 | 0 | 0 |
| 1 | 6 | 市中銀行以外の金融機関 元金 | 0 | 0 | 0 | 0 |
| 1 | 7 | 市場公募債 元金 | 0 | 0 | 0 | 0 |
| 1 | 8 | 共済組合 元金 | 0 | 0 | 0 | 0 |
| 1 | 9 | 政府保証付外債 元金 | 0 | 0 | 0 | 0 |
| 1 | 10 | 交付公債 元金 | 0 | 0 | 0 | 0 |
| 1 | 11 | その他 元金 | 0 | 0 | 0 | 0 |
| 1 | 16 | 元金合計のうち資本費平準化債 | 0 | 0 | 0 | 0 |
| 1 | 17 | 元金合計のうち更新事業分 | 0 | 0 | 0 | 0 |
| 1 | 18 | 元金合計のうち18年度以降分 | 0 | 28,660 | 0 | 28,660 |
| 2 | 12 | 令和2年度 利子合計 | 1,116 | 10,887 | 384 | 11,271 |
| 2 | 1 | 政府資金 財政融資 利子 | 1,069 | 5,225 | 376 | 5,601 |
| 2 | 2 | 政府資金 郵貯 利子 | 0 | 0 | 0 | 0 |
| 2 | 3 | 政府資金 簡保 利子 | 0 | 0 | 0 | 0 |
| 2 | 4 | 地方公共団体金融機構 利子 | 47 | 5,662 | 8 | 5,670 |
| 2 | 5 | 市中銀行 利子 | 0 | 0 | 0 | 0 |
| 2 | 6 | 市中銀行以外の金融機関 利子 | 0 | 0 | 0 | 0 |
| 2 | 7 | 市場公募債 利子 | 0 | 0 | 0 | 0 |
| 2 | 8 | 共済組合 利子 | 0 | 0 | 0 | 0 |
| 2 | 9 | 政府保証付外債 利子 | 0 | 0 | 0 | 0 |
| 2 | 10 | 交付公債 利子 | 0 | 0 | 0 | 0 |
| 2 | 11 | その他 利子 | 0 | 0 | 0 | 0 |
| 2 | 16 | 利子合計のうち資本費平準化債 | 0 | 0 | 0 | 0 |
| 2 | 17 | 利子合計のうち更新事業分 | 0 | 0 | 0 | 0 |
| 2 | 18 | 利子合計のうち18年度以降分 | 0 | 6,483 | 0 | 6,483 |
| 3 | 12 | 令和3年度 元金合計 | 6,020 | 45,699 | 2,034 | 47,733 |
| 3 | 1 | 政府資金 財政融資 元金 | 5,649 | 27,555 | 1,970 | 29,525 |
| 3 | 2 | 政府資金 郵貯 元金 | 0 | 0 | 0 | 0 |
| 3 | 3 | 政府資金 簡保 元金 | 0 | 0 | 0 | 0 |
| 3 | 4 | 地方公共団体金融機構 元金 | 371 | 18,144 | 64 | 18,208 |
| 3 | 5 | 市中銀行 元金 | 0 | 0 | 0 | 0 |
| 3 | 6 | 市中銀行以外の金融機関 元金 | 0 | 0 | 0 | 0 |
| 3 | 7 | 市場公募債 元金 | 0 | 0 | 0 | 0 |
| 3 | 8 | 共済組合 元金 | 0 | 0 | 0 | 0 |
| 3 | 9 | 政府保証付外債 元金 | 0 | 0 | 0 | 0 |
| 3 | 10 | 交付公債 元金 | 0 | 0 | 0 | 0 |
| 3 | 11 | その他 元金 | 0 | 0 | 0 | 0 |
| 3 | 16 | 元金合計のうち資本費平準化債 | 0 | 0 | 0 | 0 |
| 3 | 17 | 元金合計のうち更新事業分 | 0 | 0 | 0 | 0 |
| 3 | 18 | 元金合計のうち18年度以降分 | 0 | 28,857 | 0 | 28,857 |
| 4 | 12 | 令和3年度 利子合計 | 1,004 | 10,233 | 347 | 10,580 |
| 4 | 1 | 政府資金 財政融資 利子 | 962 | 4,927 | 340 | 5,267 |
| 4 | 2 | 政府資金 郵貯 利子 | 0 | 0 | 0 | 0 |
| 4 | 3 | 政府資金 簡保 利子 | 0 | 0 | 0 | 0 |
| 4 | 4 | 地方公共団体金融機構 利子 | 42 | 5,306 | 7 | 5,313 |
| 4 | 5 | 市中銀行 利子 | 0 | 0 | 0 | 0 |
| 4 | 6 | 市中銀行以外の金融機関 利子 | 0 | 0 | 0 | 0 |
| 4 | 7 | 市場公募債 利子 | 0 | 0 | 0 | 0 |
| 4 | 8 | 共済組合 利子 | 0 | 0 | 0 | 0 |
| 4 | 9 | 政府保証付外債 利子 | 0 | 0 | 0 | 0 |
| 4 | 10 | 交付公債 利子 | 0 | 0 | 0 | 0 |
| 4 | 11 | その他 利子 | 0 | 0 | 0 | 0 |
| 4 | 16 | 利子合計のうち資本費平準化債 | 0 | 0 | 0 | 0 |
| 4 | 17 | 利子合計のうち更新事業分 | 0 | 0 | 0 | 0 |
| 4 | 18 | 利子合計のうち18年度以降分 | 0 | 6,128 | 0 | 6,128 |
| 5 | 12 | 令和4年度 元金合計 | 6,134 | 46,225 | 2,072 | 48,297 |
| 5 | 1 | 政府資金 財政融資 元金 | 5,758 | 27,717 | 2,007 | 29,724 |
| 5 | 2 | 政府資金 郵貯 元金 | 0 | 0 | 0 | 0 |
| 5 | 3 | 政府資金 簡保 元金 | 0 | 0 | 0 | 0 |
| 5 | 4 | 地方公共団体金融機構 元金 | 376 | 18,508 | 65 | 18,573 |
| 5 | 5 | 市中銀行 元金 | 0 | 0 | 0 | 0 |
| 5 | 6 | 市中銀行以外の金融機関 元金 | 0 | 0 | 0 | 0 |
| 5 | 7 | 市場公募債 元金 | 0 | 0 | 0 | 0 |
| 5 | 8 | 共済組合 元金 | 0 | 0 | 0 | 0 |
| 5 | 9 | 政府保証付外債 元金 | 0 | 0 | 0 | 0 |
| 5 | 10 | 交付公債 元金 | 0 | 0 | 0 | 0 |
| 5 | 11 | その他 元金 | 0 | 0 | 0 | 0 |
| 5 | 16 | 元金合計のうち資本費平準化債 | 0 | 0 | 0 | 0 |
| 5 | 17 | 元金合計のうち更新事業分 | 0 | 0 | 0 | 0 |
| 5 | 18 | 元金合計のうち18年度以降分 | 0 | 29,078 | 0 | 29,078 |
| 6 | 12 | 令和4年度 利子合計 | 890 | 9,577 | 308 | 9,885 |
| 6 | 1 | 政府資金 財政融資 利子 | 853 | 4,634 | 302 | 4,936 |
| 6 | 2 | 政府資金 郵貯 利子 | 0 | 0 | 0 | 0 |
| 6 | 3 | 政府資金 簡保 利子 | 0 | 0 | 0 | 0 |
| 6 | 4 | 地方公共団体金融機構 利子 | 37 | 4,943 | 6 | 4,949 |
| 6 | 5 | 市中銀行 利子 | 0 | 0 | 0 | 0 |
| 6 | 6 | 市中銀行以外の金融機関 利子 | 0 | 0 | 0 | 0 |
| 6 | 7 | 市場公募債 利子 | 0 | 0 | 0 | 0 |
| 6 | 8 | 共済組合 利子 | 0 | 0 | 0 | 0 |
| 6 | 9 | 政府保証付外債 利子 | 0 | 0 | 0 | 0 |
| 6 | 10 | 交付公債 利子 | 0 | 0 | 0 | 0 |
| 6 | 11 | その他 利子 | 0 | 0 | 0 | 0 |
| 6 | 16 | 利子合計のうち資本費平準化債 | 0 | 0 | 0 | 0 |
| 6 | 17 | 利子合計のうち更新事業分 | 0 | 0 | 0 | 0 |
| 6 | 18 | 利子合計のうち18年度以降分 | 0 | 5,776 | 0 | 5,776 |

令和元年度 公営企業（法非適用） 下水道事業
45表 地方債年度別償還状況調

(単位：千円)

| 行 | 列 | 項目 | 利島村 (個排) | 新島村 (特環) | 新島村 (漁集) | 新島村 計 |
|----|----|----------------|-------------|-------------|-------------|----------|
| 7 | 12 | 令和5年度 元金合計 | 6,250 | 45,201 | 2,110 | 47,311 |
| 7 | 1 | 政府資金 財政融資 元金 | 5,869 | 26,322 | 2,044 | 28,366 |
| 7 | 2 | 政府資金 郵貯 元金 | 0 | 0 | 0 | 0 |
| 7 | 3 | 政府資金 簡保 元金 | 0 | 0 | 0 | 0 |
| 7 | 4 | 地方公共団体金融機構 元金 | 381 | 18,879 | 66 | 18,945 |
| 7 | 5 | 市中銀行 元金 | 0 | 0 | 0 | 0 |
| 7 | 6 | 市中銀行以外の金融機関 元金 | 0 | 0 | 0 | 0 |
| 7 | 7 | 市場公募債 元金 | 0 | 0 | 0 | 0 |
| 7 | 8 | 共済組合 元金 | 0 | 0 | 0 | 0 |
| 7 | 9 | 政府保証付外債 元金 | 0 | 0 | 0 | 0 |
| 7 | 10 | 交付公債 元金 | 0 | 0 | 0 | 0 |
| 7 | 11 | その他 元金 | 0 | 0 | 0 | 0 |
| 7 | 16 | 元金合計のうち資本費平準化債 | 0 | 0 | 0 | 0 |
| 7 | 17 | 元金合計のうち更新事業分 | 0 | 0 | 0 | 0 |
| 7 | 18 | 元金合計のうち18年度以降分 | 0 | 27,744 | 0 | 27,744 |
| 8 | 12 | 令和5年度 利子合計 | 774 | 8,917 | 270 | 9,187 |
| 8 | 1 | 政府資金 財政融資 利子 | 742 | 4,345 | 264 | 4,609 |
| 8 | 2 | 政府資金 郵貯 利子 | 0 | 0 | 0 | 0 |
| 8 | 3 | 政府資金 簡保 利子 | 0 | 0 | 0 | 0 |
| 8 | 4 | 地方公共団体金融機構 利子 | 32 | 4,572 | 6 | 4,578 |
| 8 | 5 | 市中銀行 利子 | 0 | 0 | 0 | 0 |
| 8 | 6 | 市中銀行以外の金融機関 利子 | 0 | 0 | 0 | 0 |
| 8 | 7 | 市場公募債 利子 | 0 | 0 | 0 | 0 |
| 8 | 8 | 共済組合 利子 | 0 | 0 | 0 | 0 |
| 8 | 9 | 政府保証付外債 利子 | 0 | 0 | 0 | 0 |
| 8 | 10 | 交付公債 利子 | 0 | 0 | 0 | 0 |
| 8 | 11 | その他 利子 | 0 | 0 | 0 | 0 |
| 8 | 16 | 利子合計のうち資本費平準化債 | 0 | 0 | 0 | 0 |
| 8 | 17 | 利子合計のうち更新事業分 | 0 | 0 | 0 | 0 |
| 8 | 18 | 利子合計のうち18年度以降分 | 0 | 5,427 | 0 | 5,427 |
| 9 | 12 | 令和6年度 元金合計 | 6,368 | 45,435 | 2,150 | 47,585 |
| 9 | 1 | 政府資金 財政融資 元金 | 5,981 | 26,178 | 2,083 | 28,261 |
| 9 | 2 | 政府資金 郵貯 元金 | 0 | 0 | 0 | 0 |
| 9 | 3 | 政府資金 簡保 元金 | 0 | 0 | 0 | 0 |
| 9 | 4 | 地方公共団体金融機構 元金 | 387 | 19,257 | 67 | 19,324 |
| 9 | 5 | 市中銀行 元金 | 0 | 0 | 0 | 0 |
| 9 | 6 | 市中銀行以外の金融機関 元金 | 0 | 0 | 0 | 0 |
| 9 | 7 | 市場公募債 元金 | 0 | 0 | 0 | 0 |
| 9 | 8 | 共済組合 元金 | 0 | 0 | 0 | 0 |
| 9 | 9 | 政府保証付外債 元金 | 0 | 0 | 0 | 0 |
| 9 | 10 | 交付公債 元金 | 0 | 0 | 0 | 0 |
| 9 | 11 | その他 元金 | 0 | 0 | 0 | 0 |
| 9 | 16 | 元金合計のうち資本費平準化債 | 0 | 0 | 0 | 0 |
| 9 | 17 | 元金合計のうち更新事業分 | 0 | 0 | 0 | 0 |
| 9 | 18 | 元金合計のうち18年度以降分 | 0 | 27,661 | 0 | 27,661 |
| 10 | 12 | 令和6年度 利子合計 | 656 | 8,249 | 231 | 8,480 |
| 10 | 1 | 政府資金 財政融資 利子 | 630 | 4,056 | 226 | 4,282 |
| 10 | 2 | 政府資金 郵貯 利子 | 0 | 0 | 0 | 0 |
| 10 | 3 | 政府資金 簡保 利子 | 0 | 0 | 0 | 0 |
| 10 | 4 | 地方公共団体金融機構 利子 | 26 | 4,193 | 5 | 4,198 |
| 10 | 5 | 市中銀行 利子 | 0 | 0 | 0 | 0 |
| 10 | 6 | 市中銀行以外の金融機関 利子 | 0 | 0 | 0 | 0 |
| 10 | 7 | 市場公募債 利子 | 0 | 0 | 0 | 0 |
| 10 | 8 | 共済組合 利子 | 0 | 0 | 0 | 0 |
| 10 | 9 | 政府保証付外債 利子 | 0 | 0 | 0 | 0 |
| 10 | 10 | 交付公債 利子 | 0 | 0 | 0 | 0 |
| 10 | 11 | その他 利子 | 0 | 0 | 0 | 0 |
| 10 | 16 | 利子合計のうち資本費平準化債 | 0 | 0 | 0 | 0 |
| 10 | 17 | 利子合計のうち更新事業分 | 0 | 0 | 0 | 0 |
| 10 | 18 | 利子合計のうち18年度以降分 | 0 | 5,076 | 0 | 5,076 |
| 11 | 12 | 令和7年度 元金合計 | 6,489 | 45,422 | 2,190 | 47,612 |
| 11 | 1 | 政府資金 財政融資 元金 | 6,097 | 25,778 | 2,122 | 27,900 |
| 11 | 2 | 政府資金 郵貯 元金 | 0 | 0 | 0 | 0 |
| 11 | 3 | 政府資金 簡保 元金 | 0 | 0 | 0 | 0 |
| 11 | 4 | 地方公共団体金融機構 元金 | 392 | 19,644 | 68 | 19,712 |
| 11 | 5 | 市中銀行 元金 | 0 | 0 | 0 | 0 |
| 11 | 6 | 市中銀行以外の金融機関 元金 | 0 | 0 | 0 | 0 |
| 11 | 7 | 市場公募債 元金 | 0 | 0 | 0 | 0 |
| 11 | 8 | 共済組合 元金 | 0 | 0 | 0 | 0 |
| 11 | 9 | 政府保証付外債 元金 | 0 | 0 | 0 | 0 |
| 11 | 10 | 交付公債 元金 | 0 | 0 | 0 | 0 |
| 11 | 11 | その他 元金 | 0 | 0 | 0 | 0 |
| 11 | 16 | 元金合計のうち資本費平準化債 | 0 | 0 | 0 | 0 |
| 11 | 17 | 元金合計のうち更新事業分 | 0 | 0 | 0 | 0 |
| 11 | 18 | 元金合計のうち18年度以降分 | 0 | 27,326 | 0 | 27,326 |
| 12 | 12 | 令和7年度 利子合計 | 535 | 7,571 | 191 | 7,762 |
| 12 | 1 | 政府資金 財政融資 利子 | 514 | 3,764 | 187 | 3,951 |
| 12 | 2 | 政府資金 郵貯 利子 | 0 | 0 | 0 | 0 |
| 12 | 3 | 政府資金 簡保 利子 | 0 | 0 | 0 | 0 |
| 12 | 4 | 地方公共団体金融機構 利子 | 21 | 3,807 | 4 | 3,811 |
| 12 | 5 | 市中銀行 利子 | 0 | 0 | 0 | 0 |
| 12 | 6 | 市中銀行以外の金融機関 利子 | 0 | 0 | 0 | 0 |
| 12 | 7 | 市場公募債 利子 | 0 | 0 | 0 | 0 |
| 12 | 8 | 共済組合 利子 | 0 | 0 | 0 | 0 |
| 12 | 9 | 政府保証付外債 利子 | 0 | 0 | 0 | 0 |
| 12 | 10 | 交付公債 利子 | 0 | 0 | 0 | 0 |
| 12 | 11 | その他 利子 | 0 | 0 | 0 | 0 |
| 12 | 16 | 利子合計のうち資本費平準化債 | 0 | 0 | 0 | 0 |
| 12 | 17 | 利子合計のうち更新事業分 | 0 | 0 | 0 | 0 |
| 12 | 18 | 利子合計のうち18年度以降分 | 0 | 4,720 | 0 | 4,720 |

令和元年度 公営企業（法非適用） 下水道事業
45表 地方債年度別償還状況調

(単位：千円)

| 行 | 列 | 項目 | 利島村 (個排) | 新島村 (特環) | 新島村 (漁集) | 新島村 計 |
|----|----|----------------|-------------|-------------|-------------|----------|
| 13 | 12 | 令和8年度 元金合計 | 6,612 | 44,354 | 2,231 | 46,585 |
| 13 | 1 | 政府資金 財政融資 元金 | 6,214 | 24,316 | 2,162 | 26,478 |
| 13 | 2 | 政府資金 郵貯 元金 | 0 | 0 | 0 | 0 |
| 13 | 3 | 政府資金 簡保 元金 | 0 | 0 | 0 | 0 |
| 13 | 4 | 地方公共団体金融機構 元金 | 398 | 20,038 | 69 | 20,107 |
| 13 | 5 | 市中銀行 元金 | 0 | 0 | 0 | 0 |
| 13 | 6 | 市中銀行以外の金融機関 元金 | 0 | 0 | 0 | 0 |
| 13 | 7 | 市場公募債 元金 | 0 | 0 | 0 | 0 |
| 13 | 8 | 共済組合 元金 | 0 | 0 | 0 | 0 |
| 13 | 9 | 政府保証付外債 元金 | 0 | 0 | 0 | 0 |
| 13 | 10 | 交付公債 元金 | 0 | 0 | 0 | 0 |
| 13 | 11 | その他 元金 | 0 | 0 | 0 | 0 |
| 13 | 16 | 元金合計のうち資本費平準化債 | 0 | 0 | 0 | 0 |
| 13 | 17 | 元金合計のうち更新事業分 | 0 | 0 | 0 | 0 |
| 13 | 18 | 元金合計のうち18年度以降分 | 0 | 25,930 | 0 | 25,930 |
| 14 | 12 | 令和8年度 利子合計 | 413 | 6,881 | 150 | 7,031 |
| 14 | 1 | 政府資金 財政融資 利子 | 397 | 3,468 | 147 | 3,615 |
| 14 | 2 | 政府資金 郵貯 利子 | 0 | 0 | 0 | 0 |
| 14 | 3 | 政府資金 簡保 利子 | 0 | 0 | 0 | 0 |
| 14 | 4 | 地方公共団体金融機構 利子 | 16 | 3,413 | 3 | 3,416 |
| 14 | 5 | 市中銀行 利子 | 0 | 0 | 0 | 0 |
| 14 | 6 | 市中銀行以外の金融機関 利子 | 0 | 0 | 0 | 0 |
| 14 | 7 | 市場公募債 利子 | 0 | 0 | 0 | 0 |
| 14 | 8 | 共済組合 利子 | 0 | 0 | 0 | 0 |
| 14 | 9 | 政府保証付外債 利子 | 0 | 0 | 0 | 0 |
| 14 | 10 | 交付公債 利子 | 0 | 0 | 0 | 0 |
| 14 | 11 | その他 利子 | 0 | 0 | 0 | 0 |
| 14 | 16 | 利子合計のうち資本費平準化債 | 0 | 0 | 0 | 0 |
| 14 | 17 | 利子合計のうち更新事業分 | 0 | 0 | 0 | 0 |
| 14 | 18 | 利子合計のうち18年度以降分 | 0 | 4,358 | 0 | 4,358 |
| 15 | 12 | 令和9年度 元金合計 | 6,352 | 43,806 | 2,273 | 46,079 |
| 15 | 1 | 政府資金 財政融資 元金 | 5,949 | 23,366 | 2,203 | 25,569 |
| 15 | 2 | 政府資金 郵貯 元金 | 0 | 0 | 0 | 0 |
| 15 | 3 | 政府資金 簡保 元金 | 0 | 0 | 0 | 0 |
| 15 | 4 | 地方公共団体金融機構 元金 | 403 | 20,440 | 70 | 20,510 |
| 15 | 5 | 市中銀行 元金 | 0 | 0 | 0 | 0 |
| 15 | 6 | 市中銀行以外の金融機関 元金 | 0 | 0 | 0 | 0 |
| 15 | 7 | 市場公募債 元金 | 0 | 0 | 0 | 0 |
| 15 | 8 | 共済組合 元金 | 0 | 0 | 0 | 0 |
| 15 | 9 | 政府保証付外債 元金 | 0 | 0 | 0 | 0 |
| 15 | 10 | 交付公債 元金 | 0 | 0 | 0 | 0 |
| 15 | 11 | その他 元金 | 0 | 0 | 0 | 0 |
| 15 | 16 | 元金合計のうち資本費平準化債 | 0 | 0 | 0 | 0 |
| 15 | 17 | 元金合計のうち更新事業分 | 0 | 0 | 0 | 0 |
| 15 | 18 | 元金合計のうち18年度以降分 | 0 | 25,046 | 0 | 25,046 |
| 16 | 12 | 令和9年度 利子合計 | 290 | 6,179 | 108 | 6,287 |
| 16 | 1 | 政府資金 財政融資 利子 | 280 | 3,169 | 106 | 3,275 |
| 16 | 2 | 政府資金 郵貯 利子 | 0 | 0 | 0 | 0 |
| 16 | 3 | 政府資金 簡保 利子 | 0 | 0 | 0 | 0 |
| 16 | 4 | 地方公共団体金融機構 利子 | 10 | 3,010 | 2 | 3,012 |
| 16 | 5 | 市中銀行 利子 | 0 | 0 | 0 | 0 |
| 16 | 6 | 市中銀行以外の金融機関 利子 | 0 | 0 | 0 | 0 |
| 16 | 7 | 市場公募債 利子 | 0 | 0 | 0 | 0 |
| 16 | 8 | 共済組合 利子 | 0 | 0 | 0 | 0 |
| 16 | 9 | 政府保証付外債 利子 | 0 | 0 | 0 | 0 |
| 16 | 10 | 交付公債 利子 | 0 | 0 | 0 | 0 |
| 16 | 11 | その他 利子 | 0 | 0 | 0 | 0 |
| 16 | 16 | 利子合計のうち資本費平準化債 | 0 | 0 | 0 | 0 |
| 16 | 17 | 利子合計のうち更新事業分 | 0 | 0 | 0 | 0 |
| 16 | 18 | 利子合計のうち18年度以降分 | 0 | 3,991 | 0 | 3,991 |
| 17 | 12 | 令和10年度 元金合計 | 5,238 | 43,271 | 2,171 | 45,442 |
| 17 | 1 | 政府資金 財政融資 元金 | 4,830 | 22,420 | 2,101 | 24,521 |
| 17 | 2 | 政府資金 郵貯 元金 | 0 | 0 | 0 | 0 |
| 17 | 3 | 政府資金 簡保 元金 | 0 | 0 | 0 | 0 |
| 17 | 4 | 地方公共団体金融機構 元金 | 408 | 20,851 | 70 | 20,921 |
| 17 | 5 | 市中銀行 元金 | 0 | 0 | 0 | 0 |
| 17 | 6 | 市中銀行以外の金融機関 元金 | 0 | 0 | 0 | 0 |
| 17 | 7 | 市場公募債 元金 | 0 | 0 | 0 | 0 |
| 17 | 8 | 共済組合 元金 | 0 | 0 | 0 | 0 |
| 17 | 9 | 政府保証付外債 元金 | 0 | 0 | 0 | 0 |
| 17 | 10 | 交付公債 元金 | 0 | 0 | 0 | 0 |
| 17 | 11 | その他 元金 | 0 | 0 | 0 | 0 |
| 17 | 16 | 元金合計のうち資本費平準化債 | 0 | 0 | 0 | 0 |
| 17 | 17 | 元金合計のうち更新事業分 | 0 | 0 | 0 | 0 |
| 17 | 18 | 元金合計のうち18年度以降分 | 0 | 24,170 | 0 | 24,170 |
| 18 | 12 | 令和10年度 利子合計 | 178 | 5,463 | 66 | 5,529 |
| 18 | 1 | 政府資金 財政融資 利子 | 174 | 2,864 | 65 | 2,929 |
| 18 | 2 | 政府資金 郵貯 利子 | 0 | 0 | 0 | 0 |
| 18 | 3 | 政府資金 簡保 利子 | 0 | 0 | 0 | 0 |
| 18 | 4 | 地方公共団体金融機構 利子 | 4 | 2,599 | 1 | 2,600 |
| 18 | 5 | 市中銀行 利子 | 0 | 0 | 0 | 0 |
| 18 | 6 | 市中銀行以外の金融機関 利子 | 0 | 0 | 0 | 0 |
| 18 | 7 | 市場公募債 利子 | 0 | 0 | 0 | 0 |
| 18 | 8 | 共済組合 利子 | 0 | 0 | 0 | 0 |
| 18 | 9 | 政府保証付外債 利子 | 0 | 0 | 0 | 0 |
| 18 | 10 | 交付公債 利子 | 0 | 0 | 0 | 0 |
| 18 | 11 | その他 利子 | 0 | 0 | 0 | 0 |
| 18 | 16 | 利子合計のうち資本費平準化債 | 0 | 0 | 0 | 0 |
| 18 | 17 | 利子合計のうち更新事業分 | 0 | 0 | 0 | 0 |
| 18 | 18 | 利子合計のうち18年度以降分 | 0 | 3,617 | 0 | 3,617 |

令和元年度 公営企業（法非適用） 下水道事業
45表 地方債年度別償還状況調

(単位：千円)

| 行 | 列 | 項目 | 利島村 (個排) | 新島村 (特環) | 新島村 (漁集) | 新島村 計 |
|----|----|----------------|-------------|-------------|-------------|----------|
| 19 | 12 | 令和11年度 元金合計 | 3,139 | 42,126 | 1,334 | 43,460 |
| 19 | 1 | 政府資金 財政融資 元金 | 3,139 | 20,856 | 1,334 | 22,190 |
| 19 | 2 | 政府資金 郵貯 元金 | 0 | 0 | 0 | 0 |
| 19 | 3 | 政府資金 簡保 元金 | 0 | 0 | 0 | 0 |
| 19 | 4 | 地方公共団体金融機構 元金 | 0 | 21,270 | 0 | 21,270 |
| 19 | 5 | 市中銀行 元金 | 0 | 0 | 0 | 0 |
| 19 | 6 | 市中銀行以外の金融機関 元金 | 0 | 0 | 0 | 0 |
| 19 | 7 | 市場公募債 元金 | 0 | 0 | 0 | 0 |
| 19 | 8 | 共済組合 元金 | 0 | 0 | 0 | 0 |
| 19 | 9 | 政府保証付外債 元金 | 0 | 0 | 0 | 0 |
| 19 | 10 | 交付公債 元金 | 0 | 0 | 0 | 0 |
| 19 | 11 | その他 元金 | 0 | 0 | 0 | 0 |
| 19 | 16 | 元金合計のうち資本費平準化債 | 0 | 0 | 0 | 0 |
| 19 | 17 | 元金合計のうち更新事業分 | 0 | 0 | 0 | 0 |
| 19 | 18 | 元金合計のうち18年度以降分 | 0 | 22,676 | 0 | 22,676 |
| 20 | 12 | 令和11年度 利子合計 | 92 | 4,734 | 29 | 4,763 |
| 20 | 1 | 政府資金 財政融資 利子 | 92 | 2,553 | 29 | 2,582 |
| 20 | 2 | 政府資金 郵貯 利子 | 0 | 0 | 0 | 0 |
| 20 | 3 | 政府資金 簡保 利子 | 0 | 0 | 0 | 0 |
| 20 | 4 | 地方公共団体金融機構 利子 | 0 | 2,181 | 0 | 2,181 |
| 20 | 5 | 市中銀行 利子 | 0 | 0 | 0 | 0 |
| 20 | 6 | 市中銀行以外の金融機関 利子 | 0 | 0 | 0 | 0 |
| 20 | 7 | 市場公募債 利子 | 0 | 0 | 0 | 0 |
| 20 | 8 | 共済組合 利子 | 0 | 0 | 0 | 0 |
| 20 | 9 | 政府保証付外債 利子 | 0 | 0 | 0 | 0 |
| 20 | 10 | 交付公債 利子 | 0 | 0 | 0 | 0 |
| 20 | 11 | その他 利子 | 0 | 0 | 0 | 0 |
| 20 | 16 | 利子合計のうち資本費平準化債 | 0 | 0 | 0 | 0 |
| 20 | 17 | 利子合計のうち更新事業分 | 0 | 0 | 0 | 0 |
| 20 | 18 | 利子合計のうち18年度以降分 | 0 | 3,235 | 0 | 3,235 |
| 21 | 12 | 令和12年度以降 元金合計 | 2,423 | 251,143 | 467 | 251,610 |
| 21 | 1 | 政府資金 財政融資 元金 | 2,423 | 162,266 | 467 | 162,733 |
| 21 | 2 | 政府資金 郵貯 元金 | 0 | 0 | 0 | 0 |
| 21 | 3 | 政府資金 簡保 元金 | 0 | 0 | 0 | 0 |
| 21 | 4 | 地方公共団体金融機構 元金 | 0 | 88,877 | 0 | 88,877 |
| 21 | 5 | 市中銀行 元金 | 0 | 0 | 0 | 0 |
| 21 | 6 | 市中銀行以外の金融機関 元金 | 0 | 0 | 0 | 0 |
| 21 | 7 | 市場公募債 元金 | 0 | 0 | 0 | 0 |
| 21 | 8 | 共済組合 元金 | 0 | 0 | 0 | 0 |
| 21 | 9 | 政府保証付外債 元金 | 0 | 0 | 0 | 0 |
| 21 | 10 | 交付公債 元金 | 0 | 0 | 0 | 0 |
| 21 | 11 | その他 元金 | 0 | 0 | 0 | 0 |
| 21 | 16 | 元金合計のうち資本費平準化債 | 0 | 0 | 0 | 0 |
| 21 | 17 | 元金合計のうち更新事業分 | 0 | 0 | 0 | 0 |
| 21 | 18 | 元金合計のうち18年度以降分 | 0 | 187,148 | 0 | 187,148 |
| 22 | 12 | 令和12年度以降 利子合計 | 52 | 15,800 | 10 | 15,810 |
| 22 | 1 | 政府資金 財政融資 利子 | 52 | 10,624 | 10 | 10,634 |
| 22 | 2 | 政府資金 郵貯 利子 | 0 | 0 | 0 | 0 |
| 22 | 3 | 政府資金 簡保 利子 | 0 | 0 | 0 | 0 |
| 22 | 4 | 地方公共団体金融機構 利子 | 0 | 5,176 | 0 | 5,176 |
| 22 | 5 | 市中銀行 利子 | 0 | 0 | 0 | 0 |
| 22 | 6 | 市中銀行以外の金融機関 利子 | 0 | 0 | 0 | 0 |
| 22 | 7 | 市場公募債 利子 | 0 | 0 | 0 | 0 |
| 22 | 8 | 共済組合 利子 | 0 | 0 | 0 | 0 |
| 22 | 9 | 政府保証付外債 利子 | 0 | 0 | 0 | 0 |
| 22 | 10 | 交付公債 利子 | 0 | 0 | 0 | 0 |
| 22 | 11 | その他 利子 | 0 | 0 | 0 | 0 |
| 22 | 16 | 利子合計のうち資本費平準化債 | 0 | 0 | 0 | 0 |
| 22 | 17 | 利子合計のうち更新事業分 | 0 | 0 | 0 | 0 |
| 22 | 18 | 利子合計のうち18年度以降分 | 0 | 12,946 | 0 | 12,946 |
| 23 | 12 | 起債前借額 合計 | 0 | 0 | 0 | 0 |
| 23 | 1 | 政府資金 財政融資 | 0 | 0 | 0 | 0 |
| 23 | 2 | 政府資金 郵貯 | 0 | 0 | 0 | 0 |
| 23 | 3 | 政府資金 簡保 | 0 | 0 | 0 | 0 |
| 23 | 4 | 地方公共団体金融機構 | 0 | 0 | 0 | 0 |
| 23 | 5 | 市中銀行 | 0 | 0 | 0 | 0 |
| 23 | 6 | 市中銀行以外の金融機関 | 0 | 0 | 0 | 0 |
| 23 | 7 | 市場公募債 | 0 | 0 | 0 | 0 |
| 23 | 8 | 共済組合 | 0 | 0 | 0 | 0 |
| 23 | 9 | 政府保証付外債 | 0 | 0 | 0 | 0 |
| 23 | 10 | 交付公債 | 0 | 0 | 0 | 0 |
| 23 | 11 | その他 | 0 | 0 | 0 | 0 |
| 23 | 16 | 合計のうち資本費平準化債 | 0 | 0 | 0 | 0 |
| 23 | 17 | 合計のうち更新事業分 | 0 | 0 | 0 | 0 |
| 23 | 18 | 合計のうち18年度以降分 | 0 | 0 | 0 | 0 |
| 24 | 12 | 合計(元金計+起債前借額) | 60,934 | 697,885 | 21,028 | 718,913 |
| 24 | 1 | 政府資金 財政融資 | 57,452 | 414,189 | 20,426 | 434,615 |
| 24 | 2 | 政府資金 郵貯 | 0 | 0 | 0 | 0 |
| 24 | 3 | 政府資金 簡保 | 0 | 0 | 0 | 0 |
| 24 | 4 | 地方公共団体金融機構 | 3,482 | 283,696 | 602 | 284,298 |
| 24 | 5 | 市中銀行 | 0 | 0 | 0 | 0 |
| 24 | 6 | 市中銀行以外の金融機関 | 0 | 0 | 0 | 0 |
| 24 | 7 | 市場公募債 | 0 | 0 | 0 | 0 |
| 24 | 8 | 共済組合 | 0 | 0 | 0 | 0 |
| 24 | 9 | 政府保証付外債 | 0 | 0 | 0 | 0 |
| 24 | 10 | 交付公債 | 0 | 0 | 0 | 0 |
| 24 | 11 | その他 | 0 | 0 | 0 | 0 |
| 24 | 16 | 合計のうち資本費平準化債 | 0 | 0 | 0 | 0 |
| 24 | 17 | 合計のうち更新事業分 | 0 | 0 | 0 | 0 |
| 24 | 18 | 合計のうち18年度以降分 | 0 | 454,296 | 0 | 454,296 |

令和元年度 公営企業（法非適用） 下水道事業
45表 地方債年度別償還状況調

(単位：千円)

| 行 | 列 | 項目 | 神津島村 (農集) | 八丈町 (特排) | 青ヶ島村 (特排) | 小笠原村 (特排) |
|---|----|----------------|--------------|-------------|--------------|--------------|
| 1 | 12 | 令和2年度 元金合計 | 12,283 | 1,946 | 0 | 4,119 |
| 1 | 1 | 政府資金 財政融資 元金 | 6,953 | 1,946 | 0 | 4,119 |
| 1 | 2 | 政府資金 郵貯 元金 | 0 | 0 | 0 | 0 |
| 1 | 3 | 政府資金 簡保 元金 | 0 | 0 | 0 | 0 |
| 1 | 4 | 地方公共団体金融機構 元金 | 4,224 | 0 | 0 | 0 |
| 1 | 5 | 市中銀行 元金 | 1,106 | 0 | 0 | 0 |
| 1 | 6 | 市中銀行以外の金融機関 元金 | 0 | 0 | 0 | 0 |
| 1 | 7 | 市場公募債 元金 | 0 | 0 | 0 | 0 |
| 1 | 8 | 共済組合 元金 | 0 | 0 | 0 | 0 |
| 1 | 9 | 政府保証付外債 元金 | 0 | 0 | 0 | 0 |
| 1 | 10 | 交付公債 元金 | 0 | 0 | 0 | 0 |
| 1 | 11 | その他 元金 | 0 | 0 | 0 | 0 |
| 1 | 16 | 元金合計のうち資本費平準化債 | 0 | 0 | 0 | 0 |
| 1 | 17 | 元金合計のうち更新事業分 | 0 | 0 | 0 | 0 |
| 1 | 18 | 元金合計のうち18年度以降分 | 0 | 1,946 | 0 | 3,571 |
| 2 | 12 | 令和2年度 利子合計 | 2,035 | 1,301 | 0 | 578 |
| 2 | 1 | 政府資金 財政融資 利子 | 1,550 | 1,301 | 0 | 578 |
| 2 | 2 | 政府資金 郵貯 利子 | 0 | 0 | 0 | 0 |
| 2 | 3 | 政府資金 簡保 利子 | 0 | 0 | 0 | 0 |
| 2 | 4 | 地方公共団体金融機構 利子 | 402 | 0 | 0 | 0 |
| 2 | 5 | 市中銀行 利子 | 83 | 0 | 0 | 0 |
| 2 | 6 | 市中銀行以外の金融機関 利子 | 0 | 0 | 0 | 0 |
| 2 | 7 | 市場公募債 利子 | 0 | 0 | 0 | 0 |
| 2 | 8 | 共済組合 利子 | 0 | 0 | 0 | 0 |
| 2 | 9 | 政府保証付外債 利子 | 0 | 0 | 0 | 0 |
| 2 | 10 | 交付公債 利子 | 0 | 0 | 0 | 0 |
| 2 | 11 | その他 利子 | 0 | 0 | 0 | 0 |
| 2 | 16 | 利子合計のうち資本費平準化債 | 0 | 0 | 0 | 0 |
| 2 | 17 | 利子合計のうち更新事業分 | 0 | 0 | 0 | 0 |
| 2 | 18 | 利子合計のうち18年度以降分 | 0 | 1,301 | 0 | 538 |
| 3 | 12 | 令和3年度 元金合計 | 12,475 | 2,647 | 0 | 4,179 |
| 3 | 1 | 政府資金 財政融資 元金 | 7,086 | 2,647 | 0 | 4,179 |
| 3 | 2 | 政府資金 郵貯 元金 | 0 | 0 | 0 | 0 |
| 3 | 3 | 政府資金 簡保 元金 | 0 | 0 | 0 | 0 |
| 3 | 4 | 地方公共団体金融機構 元金 | 4,274 | 0 | 0 | 0 |
| 3 | 5 | 市中銀行 元金 | 1,115 | 0 | 0 | 0 |
| 3 | 6 | 市中銀行以外の金融機関 元金 | 0 | 0 | 0 | 0 |
| 3 | 7 | 市場公募債 元金 | 0 | 0 | 0 | 0 |
| 3 | 8 | 共済組合 元金 | 0 | 0 | 0 | 0 |
| 3 | 9 | 政府保証付外債 元金 | 0 | 0 | 0 | 0 |
| 3 | 10 | 交付公債 元金 | 0 | 0 | 0 | 0 |
| 3 | 11 | その他 元金 | 0 | 0 | 0 | 0 |
| 3 | 16 | 元金合計のうち資本費平準化債 | 0 | 0 | 0 | 0 |
| 3 | 17 | 元金合計のうち更新事業分 | 0 | 0 | 0 | 0 |
| 3 | 18 | 元金合計のうち18年度以降分 | 0 | 2,647 | 0 | 3,623 |
| 4 | 12 | 令和3年度 利子合計 | 1,846 | 1,029 | 0 | 518 |
| 4 | 1 | 政府資金 財政融資 利子 | 1,419 | 1,029 | 0 | 518 |
| 4 | 2 | 政府資金 郵貯 利子 | 0 | 0 | 0 | 0 |
| 4 | 3 | 政府資金 簡保 利子 | 0 | 0 | 0 | 0 |
| 4 | 4 | 地方公共団体金融機構 利子 | 353 | 0 | 0 | 0 |
| 4 | 5 | 市中銀行 利子 | 74 | 0 | 0 | 0 |
| 4 | 6 | 市中銀行以外の金融機関 利子 | 0 | 0 | 0 | 0 |
| 4 | 7 | 市場公募債 利子 | 0 | 0 | 0 | 0 |
| 4 | 8 | 共済組合 利子 | 0 | 0 | 0 | 0 |
| 4 | 9 | 政府保証付外債 利子 | 0 | 0 | 0 | 0 |
| 4 | 10 | 交付公債 利子 | 0 | 0 | 0 | 0 |
| 4 | 11 | その他 利子 | 0 | 0 | 0 | 0 |
| 4 | 16 | 利子合計のうち資本費平準化債 | 0 | 0 | 0 | 0 |
| 4 | 17 | 利子合計のうち更新事業分 | 0 | 0 | 0 | 0 |
| 4 | 18 | 利子合計のうち18年度以降分 | 0 | 1,029 | 0 | 486 |
| 5 | 12 | 令和4年度 元金合計 | 12,446 | 3,163 | 0 | 4,241 |
| 5 | 1 | 政府資金 財政融資 元金 | 7,220 | 3,163 | 0 | 4,241 |
| 5 | 2 | 政府資金 郵貯 元金 | 0 | 0 | 0 | 0 |
| 5 | 3 | 政府資金 簡保 元金 | 0 | 0 | 0 | 0 |
| 5 | 4 | 地方公共団体金融機構 元金 | 4,323 | 0 | 0 | 0 |
| 5 | 5 | 市中銀行 元金 | 903 | 0 | 0 | 0 |
| 5 | 6 | 市中銀行以外の金融機関 元金 | 0 | 0 | 0 | 0 |
| 5 | 7 | 市場公募債 元金 | 0 | 0 | 0 | 0 |
| 5 | 8 | 共済組合 元金 | 0 | 0 | 0 | 0 |
| 5 | 9 | 政府保証付外債 元金 | 0 | 0 | 0 | 0 |
| 5 | 10 | 交付公債 元金 | 0 | 0 | 0 | 0 |
| 5 | 11 | その他 元金 | 0 | 0 | 0 | 0 |
| 5 | 16 | 元金合計のうち資本費平準化債 | 0 | 0 | 0 | 0 |
| 5 | 17 | 元金合計のうち更新事業分 | 0 | 0 | 0 | 0 |
| 5 | 18 | 元金合計のうち18年度以降分 | 0 | 3,163 | 0 | 3,676 |
| 6 | 12 | 令和4年度 利子合計 | 1,662 | 1,000 | 0 | 457 |
| 6 | 1 | 政府資金 財政融資 利子 | 1,285 | 1,000 | 0 | 457 |
| 6 | 2 | 政府資金 郵貯 利子 | 0 | 0 | 0 | 0 |
| 6 | 3 | 政府資金 簡保 利子 | 0 | 0 | 0 | 0 |
| 6 | 4 | 地方公共団体金融機構 利子 | 303 | 0 | 0 | 0 |
| 6 | 5 | 市中銀行 利子 | 74 | 0 | 0 | 0 |
| 6 | 6 | 市中銀行以外の金融機関 利子 | 0 | 0 | 0 | 0 |
| 6 | 7 | 市場公募債 利子 | 0 | 0 | 0 | 0 |
| 6 | 8 | 共済組合 利子 | 0 | 0 | 0 | 0 |
| 6 | 9 | 政府保証付外債 利子 | 0 | 0 | 0 | 0 |
| 6 | 10 | 交付公債 利子 | 0 | 0 | 0 | 0 |
| 6 | 11 | その他 利子 | 0 | 0 | 0 | 0 |
| 6 | 16 | 利子合計のうち資本費平準化債 | 0 | 0 | 0 | 0 |
| 6 | 17 | 利子合計のうち更新事業分 | 0 | 0 | 0 | 0 |
| 6 | 18 | 利子合計のうち18年度以降分 | 0 | 1,000 | 0 | 433 |

令和元年度 公営企業（法非適用） 下水道事業
45表 地方債年度別償還状況調

(単位：千円)

| 行 | 列 | 項目 | 神津島村 (農集) | 八丈町 (特排) | 青ヶ島村 (特排) | 小笠原村 (特排) |
|----|----|----------------|--------------|-------------|--------------|--------------|
| 7 | 12 | 令和5年度 元金合計 | 12,642 | 3,472 | 0 | 4,569 |
| 7 | 1 | 政府資金 財政融資 元金 | 7,356 | 3,472 | 0 | 4,569 |
| 7 | 2 | 政府資金 郵貯 元金 | 0 | 0 | 0 | 0 |
| 7 | 3 | 政府資金 簡保 元金 | 0 | 0 | 0 | 0 |
| 7 | 4 | 地方公共団体金融機構 元金 | 4,375 | 0 | 0 | 0 |
| 7 | 5 | 市中銀行 元金 | 911 | 0 | 0 | 0 |
| 7 | 6 | 市中銀行以外の金融機関 元金 | 0 | 0 | 0 | 0 |
| 7 | 7 | 市場公募債 元金 | 0 | 0 | 0 | 0 |
| 7 | 8 | 共済組合 元金 | 0 | 0 | 0 | 0 |
| 7 | 9 | 政府保証付外債 元金 | 0 | 0 | 0 | 0 |
| 7 | 10 | 交付公債 元金 | 0 | 0 | 0 | 0 |
| 7 | 11 | その他 元金 | 0 | 0 | 0 | 0 |
| 7 | 16 | 元金合計のうち資本費平準化債 | 0 | 0 | 0 | 0 |
| 7 | 17 | 元金合計のうち更新事業分 | 0 | 0 | 0 | 0 |
| 7 | 18 | 元金合計のうち18年度以降分 | 0 | 3,472 | 0 | 3,996 |
| 8 | 12 | 令和5年度 利子合計 | 1,466 | 968 | 0 | 394 |
| 8 | 1 | 政府資金 財政融資 利子 | 1,147 | 968 | 0 | 394 |
| 8 | 2 | 政府資金 郵貯 利子 | 0 | 0 | 0 | 0 |
| 8 | 3 | 政府資金 簡保 利子 | 0 | 0 | 0 | 0 |
| 8 | 4 | 地方公共団体金融機構 利子 | 253 | 0 | 0 | 0 |
| 8 | 5 | 市中銀行 利子 | 66 | 0 | 0 | 0 |
| 8 | 6 | 市中銀行以外の金融機関 利子 | 0 | 0 | 0 | 0 |
| 8 | 7 | 市場公募債 利子 | 0 | 0 | 0 | 0 |
| 8 | 8 | 共済組合 利子 | 0 | 0 | 0 | 0 |
| 8 | 9 | 政府保証付外債 利子 | 0 | 0 | 0 | 0 |
| 8 | 10 | 交付公債 利子 | 0 | 0 | 0 | 0 |
| 8 | 11 | その他 利子 | 0 | 0 | 0 | 0 |
| 8 | 16 | 利子合計のうち資本費平準化債 | 0 | 0 | 0 | 0 |
| 8 | 17 | 利子合計のうち更新事業分 | 0 | 0 | 0 | 0 |
| 8 | 18 | 利子合計のうち18年度以降分 | 0 | 968 | 0 | 379 |
| 9 | 12 | 令和6年度 元金合計 | 12,536 | 3,902 | 0 | 4,633 |
| 9 | 1 | 政府資金 財政融資 元金 | 7,495 | 3,902 | 0 | 4,633 |
| 9 | 2 | 政府資金 郵貯 元金 | 0 | 0 | 0 | 0 |
| 9 | 3 | 政府資金 簡保 元金 | 0 | 0 | 0 | 0 |
| 9 | 4 | 地方公共団体金融機構 元金 | 4,122 | 0 | 0 | 0 |
| 9 | 5 | 市中銀行 元金 | 919 | 0 | 0 | 0 |
| 9 | 6 | 市中銀行以外の金融機関 元金 | 0 | 0 | 0 | 0 |
| 9 | 7 | 市場公募債 元金 | 0 | 0 | 0 | 0 |
| 9 | 8 | 共済組合 元金 | 0 | 0 | 0 | 0 |
| 9 | 9 | 政府保証付外債 元金 | 0 | 0 | 0 | 0 |
| 9 | 10 | 交付公債 元金 | 0 | 0 | 0 | 0 |
| 9 | 11 | その他 元金 | 0 | 0 | 0 | 0 |
| 9 | 16 | 元金合計のうち資本費平準化債 | 0 | 0 | 0 | 0 |
| 9 | 17 | 元金合計のうち更新事業分 | 0 | 0 | 0 | 0 |
| 9 | 18 | 元金合計のうち18年度以降分 | 0 | 3,902 | 0 | 4,051 |
| 10 | 12 | 令和6年度 利子合計 | 1,267 | 935 | 0 | 330 |
| 10 | 1 | 政府資金 財政融資 利子 | 1,009 | 935 | 0 | 330 |
| 10 | 2 | 政府資金 郵貯 利子 | 0 | 0 | 0 | 0 |
| 10 | 3 | 政府資金 簡保 利子 | 0 | 0 | 0 | 0 |
| 10 | 4 | 地方公共団体金融機構 利子 | 200 | 0 | 0 | 0 |
| 10 | 5 | 市中銀行 利子 | 58 | 0 | 0 | 0 |
| 10 | 6 | 市中銀行以外の金融機関 利子 | 0 | 0 | 0 | 0 |
| 10 | 7 | 市場公募債 利子 | 0 | 0 | 0 | 0 |
| 10 | 8 | 共済組合 利子 | 0 | 0 | 0 | 0 |
| 10 | 9 | 政府保証付外債 利子 | 0 | 0 | 0 | 0 |
| 10 | 10 | 交付公債 利子 | 0 | 0 | 0 | 0 |
| 10 | 11 | その他 利子 | 0 | 0 | 0 | 0 |
| 10 | 16 | 利子合計のうち資本費平準化債 | 0 | 0 | 0 | 0 |
| 10 | 17 | 利子合計のうち更新事業分 | 0 | 0 | 0 | 0 |
| 10 | 18 | 利子合計のうち18年度以降分 | 0 | 935 | 0 | 324 |
| 11 | 12 | 令和7年度 元金合計 | 12,463 | 4,284 | 0 | 4,107 |
| 11 | 1 | 政府資金 財政融資 元金 | 7,639 | 4,284 | 0 | 4,107 |
| 11 | 2 | 政府資金 郵貯 元金 | 0 | 0 | 0 | 0 |
| 11 | 3 | 政府資金 簡保 元金 | 0 | 0 | 0 | 0 |
| 11 | 4 | 地方公共団体金融機構 元金 | 3,897 | 0 | 0 | 0 |
| 11 | 5 | 市中銀行 元金 | 927 | 0 | 0 | 0 |
| 11 | 6 | 市中銀行以外の金融機関 元金 | 0 | 0 | 0 | 0 |
| 11 | 7 | 市場公募債 元金 | 0 | 0 | 0 | 0 |
| 11 | 8 | 共済組合 元金 | 0 | 0 | 0 | 0 |
| 11 | 9 | 政府保証付外債 元金 | 0 | 0 | 0 | 0 |
| 11 | 10 | 交付公債 元金 | 0 | 0 | 0 | 0 |
| 11 | 11 | その他 元金 | 0 | 0 | 0 | 0 |
| 11 | 16 | 元金合計のうち資本費平準化債 | 0 | 0 | 0 | 0 |
| 11 | 17 | 元金合計のうち更新事業分 | 0 | 0 | 0 | 0 |
| 11 | 18 | 元金合計のうち18年度以降分 | 0 | 4,284 | 0 | 4,107 |
| 12 | 12 | 令和7年度 利子合計 | 1,067 | 786 | 0 | 268 |
| 12 | 1 | 政府資金 財政融資 利子 | 866 | 786 | 0 | 268 |
| 12 | 2 | 政府資金 郵貯 利子 | 0 | 0 | 0 | 0 |
| 12 | 3 | 政府資金 簡保 利子 | 0 | 0 | 0 | 0 |
| 12 | 4 | 地方公共団体金融機構 利子 | 153 | 0 | 0 | 0 |
| 12 | 5 | 市中銀行 利子 | 48 | 0 | 0 | 0 |
| 12 | 6 | 市中銀行以外の金融機関 利子 | 0 | 0 | 0 | 0 |
| 12 | 7 | 市場公募債 利子 | 0 | 0 | 0 | 0 |
| 12 | 8 | 共済組合 利子 | 0 | 0 | 0 | 0 |
| 12 | 9 | 政府保証付外債 利子 | 0 | 0 | 0 | 0 |
| 12 | 10 | 交付公債 利子 | 0 | 0 | 0 | 0 |
| 12 | 11 | その他 利子 | 0 | 0 | 0 | 0 |
| 12 | 16 | 利子合計のうち資本費平準化債 | 0 | 0 | 0 | 0 |
| 12 | 17 | 利子合計のうち更新事業分 | 0 | 0 | 0 | 0 |
| 12 | 18 | 利子合計のうち18年度以降分 | 0 | 786 | 0 | 268 |

令和元年度 公営企業（法非適用） 下水道事業
45表 地方債年度別償還状況調

(単位：千円)

| 行 | 列 | 項目 | 神津島村 (農集) | 八丈町 (特排) | 青ヶ島村 (特排) | 小笠原村 (特排) |
|----|----|----------------|--------------|-------------|--------------|--------------|
| 13 | 12 | 令和8年度 元金合計 | 12,157 | 4,321 | 0 | 4,164 |
| 13 | 1 | 政府資金 財政融資 元金 | 7,783 | 4,321 | 0 | 4,164 |
| 13 | 2 | 政府資金 郵貯 元金 | 0 | 0 | 0 | 0 |
| 13 | 3 | 政府資金 簡保 元金 | 0 | 0 | 0 | 0 |
| 13 | 4 | 地方公共団体金融機構 元金 | 3,438 | 0 | 0 | 0 |
| 13 | 5 | 市中銀行 元金 | 936 | 0 | 0 | 0 |
| 13 | 6 | 市中銀行以外の金融機関 元金 | 0 | 0 | 0 | 0 |
| 13 | 7 | 市場公募債 元金 | 0 | 0 | 0 | 0 |
| 13 | 8 | 共済組合 元金 | 0 | 0 | 0 | 0 |
| 13 | 9 | 政府保証付外債 元金 | 0 | 0 | 0 | 0 |
| 13 | 10 | 交付公債 元金 | 0 | 0 | 0 | 0 |
| 13 | 11 | その他 元金 | 0 | 0 | 0 | 0 |
| 13 | 16 | 元金合計のうち資本費平準化債 | 0 | 0 | 0 | 0 |
| 13 | 17 | 元金合計のうち更新事業分 | 0 | 0 | 0 | 0 |
| 13 | 18 | 元金合計のうち18年度以降分 | 0 | 4,321 | 0 | 4,164 |
| 14 | 12 | 令和8年度 利子合計 | 871 | 750 | 0 | 211 |
| 14 | 1 | 政府資金 財政融資 利子 | 720 | 750 | 0 | 211 |
| 14 | 2 | 政府資金 郵貯 利子 | 0 | 0 | 0 | 0 |
| 14 | 3 | 政府資金 簡保 利子 | 0 | 0 | 0 | 0 |
| 14 | 4 | 地方公共団体金融機構 利子 | 111 | 0 | 0 | 0 |
| 14 | 5 | 市中銀行 利子 | 40 | 0 | 0 | 0 |
| 14 | 6 | 市中銀行以外の金融機関 利子 | 0 | 0 | 0 | 0 |
| 14 | 7 | 市場公募債 利子 | 0 | 0 | 0 | 0 |
| 14 | 8 | 共済組合 利子 | 0 | 0 | 0 | 0 |
| 14 | 9 | 政府保証付外債 利子 | 0 | 0 | 0 | 0 |
| 14 | 10 | 交付公債 利子 | 0 | 0 | 0 | 0 |
| 14 | 11 | その他 利子 | 0 | 0 | 0 | 0 |
| 14 | 16 | 利子合計のうち資本費平準化債 | 0 | 0 | 0 | 0 |
| 14 | 17 | 利子合計のうち更新事業分 | 0 | 0 | 0 | 0 |
| 14 | 18 | 利子合計のうち18年度以降分 | 0 | 750 | 0 | 211 |
| 15 | 12 | 令和9年度 元金合計 | 11,241 | 4,358 | 0 | 4,222 |
| 15 | 1 | 政府資金 財政融資 元金 | 7,394 | 4,358 | 0 | 4,222 |
| 15 | 2 | 政府資金 郵貯 元金 | 0 | 0 | 0 | 0 |
| 15 | 3 | 政府資金 簡保 元金 | 0 | 0 | 0 | 0 |
| 15 | 4 | 地方公共団体金融機構 元金 | 2,902 | 0 | 0 | 0 |
| 15 | 5 | 市中銀行 元金 | 945 | 0 | 0 | 0 |
| 15 | 6 | 市中銀行以外の金融機関 元金 | 0 | 0 | 0 | 0 |
| 15 | 7 | 市場公募債 元金 | 0 | 0 | 0 | 0 |
| 15 | 8 | 共済組合 元金 | 0 | 0 | 0 | 0 |
| 15 | 9 | 政府保証付外債 元金 | 0 | 0 | 0 | 0 |
| 15 | 10 | 交付公債 元金 | 0 | 0 | 0 | 0 |
| 15 | 11 | その他 元金 | 0 | 0 | 0 | 0 |
| 15 | 16 | 元金合計のうち資本費平準化債 | 0 | 0 | 0 | 0 |
| 15 | 17 | 元金合計のうち更新事業分 | 0 | 0 | 0 | 0 |
| 15 | 18 | 元金合計のうち18年度以降分 | 0 | 4,358 | 0 | 4,222 |
| 16 | 12 | 令和9年度 利子合計 | 688 | 713 | 0 | 153 |
| 16 | 1 | 政府資金 財政融資 利子 | 576 | 713 | 0 | 153 |
| 16 | 2 | 政府資金 郵貯 利子 | 0 | 0 | 0 | 0 |
| 16 | 3 | 政府資金 簡保 利子 | 0 | 0 | 0 | 0 |
| 16 | 4 | 地方公共団体金融機構 利子 | 80 | 0 | 0 | 0 |
| 16 | 5 | 市中銀行 利子 | 32 | 0 | 0 | 0 |
| 16 | 6 | 市中銀行以外の金融機関 利子 | 0 | 0 | 0 | 0 |
| 16 | 7 | 市場公募債 利子 | 0 | 0 | 0 | 0 |
| 16 | 8 | 共済組合 利子 | 0 | 0 | 0 | 0 |
| 16 | 9 | 政府保証付外債 利子 | 0 | 0 | 0 | 0 |
| 16 | 10 | 交付公債 利子 | 0 | 0 | 0 | 0 |
| 16 | 11 | その他 利子 | 0 | 0 | 0 | 0 |
| 16 | 16 | 利子合計のうち資本費平準化債 | 0 | 0 | 0 | 0 |
| 16 | 17 | 利子合計のうち更新事業分 | 0 | 0 | 0 | 0 |
| 16 | 18 | 利子合計のうち18年度以降分 | 0 | 713 | 0 | 153 |
| 17 | 12 | 令和10年度 元金合計 | 9,964 | 4,395 | 0 | 3,031 |
| 17 | 1 | 政府資金 財政融資 元金 | 6,638 | 4,395 | 0 | 3,031 |
| 17 | 2 | 政府資金 郵貯 元金 | 0 | 0 | 0 | 0 |
| 17 | 3 | 政府資金 簡保 元金 | 0 | 0 | 0 | 0 |
| 17 | 4 | 地方公共団体金融機構 元金 | 2,373 | 0 | 0 | 0 |
| 17 | 5 | 市中銀行 元金 | 953 | 0 | 0 | 0 |
| 17 | 6 | 市中銀行以外の金融機関 元金 | 0 | 0 | 0 | 0 |
| 17 | 7 | 市場公募債 元金 | 0 | 0 | 0 | 0 |
| 17 | 8 | 共済組合 元金 | 0 | 0 | 0 | 0 |
| 17 | 9 | 政府保証付外債 元金 | 0 | 0 | 0 | 0 |
| 17 | 10 | 交付公債 元金 | 0 | 0 | 0 | 0 |
| 17 | 11 | その他 元金 | 0 | 0 | 0 | 0 |
| 17 | 16 | 元金合計のうち資本費平準化債 | 0 | 0 | 0 | 0 |
| 17 | 17 | 元金合計のうち更新事業分 | 0 | 0 | 0 | 0 |
| 17 | 18 | 元金合計のうち18年度以降分 | 0 | 4,395 | 0 | 3,031 |
| 18 | 12 | 令和10年度 利子合計 | 526 | 676 | 0 | 100 |
| 18 | 1 | 政府資金 財政融資 利子 | 442 | 676 | 0 | 100 |
| 18 | 2 | 政府資金 郵貯 利子 | 0 | 0 | 0 | 0 |
| 18 | 3 | 政府資金 簡保 利子 | 0 | 0 | 0 | 0 |
| 18 | 4 | 地方公共団体金融機構 利子 | 60 | 0 | 0 | 0 |
| 18 | 5 | 市中銀行 利子 | 24 | 0 | 0 | 0 |
| 18 | 6 | 市中銀行以外の金融機関 利子 | 0 | 0 | 0 | 0 |
| 18 | 7 | 市場公募債 利子 | 0 | 0 | 0 | 0 |
| 18 | 8 | 共済組合 利子 | 0 | 0 | 0 | 0 |
| 18 | 9 | 政府保証付外債 利子 | 0 | 0 | 0 | 0 |
| 18 | 10 | 交付公債 利子 | 0 | 0 | 0 | 0 |
| 18 | 11 | その他 利子 | 0 | 0 | 0 | 0 |
| 18 | 16 | 利子合計のうち資本費平準化債 | 0 | 0 | 0 | 0 |
| 18 | 17 | 利子合計のうち更新事業分 | 0 | 0 | 0 | 0 |
| 18 | 18 | 利子合計のうち18年度以降分 | 0 | 676 | 0 | 100 |

令和元年度 公営企業（法非適用） 下水道事業
45表 地方債年度別償還状況調

(単位：千円)

| 行 | 列 | 項目 | 神津島村 (農集) | 八丈町 (特排) | 青ヶ島村 (特排) | 小笠原村 (特排) |
|----|----|----------------|--------------|-------------|--------------|--------------|
| 19 | 12 | 令和11年度 元金合計 | 9,027 | 4,433 | 0 | 2,764 |
| 19 | 1 | 政府資金 財政融資 元金 | 5,769 | 4,433 | 0 | 2,764 |
| 19 | 2 | 政府資金 郵貯 元金 | 0 | 0 | 0 | 0 |
| 19 | 3 | 政府資金 簡保 元金 | 0 | 0 | 0 | 0 |
| 19 | 4 | 地方公共団体金融機構 元金 | 2,384 | 0 | 0 | 0 |
| 19 | 5 | 市中銀行 元金 | 874 | 0 | 0 | 0 |
| 19 | 6 | 市中銀行以外の金融機関 元金 | 0 | 0 | 0 | 0 |
| 19 | 7 | 市場公募債 元金 | 0 | 0 | 0 | 0 |
| 19 | 8 | 共済組合 元金 | 0 | 0 | 0 | 0 |
| 19 | 9 | 政府保証付外債 元金 | 0 | 0 | 0 | 0 |
| 19 | 10 | 交付公債 元金 | 0 | 0 | 0 | 0 |
| 19 | 11 | その他 元金 | 0 | 0 | 0 | 0 |
| 19 | 16 | 元金合計のうち資本費平準化債 | 0 | 0 | 0 | 0 |
| 19 | 17 | 元金合計のうち更新事業分 | 0 | 0 | 0 | 0 |
| 19 | 18 | 元金合計のうち18年度以降分 | 0 | 4,433 | 0 | 2,763 |
| 20 | 12 | 令和11年度 利子合計 | 386 | 638 | 0 | 66 |
| 20 | 1 | 政府資金 財政融資 利子 | 324 | 638 | 0 | 66 |
| 20 | 2 | 政府資金 郵貯 利子 | 0 | 0 | 0 | 0 |
| 20 | 3 | 政府資金 簡保 利子 | 0 | 0 | 0 | 0 |
| 20 | 4 | 地方公共団体金融機構 利子 | 47 | 0 | 0 | 0 |
| 20 | 5 | 市中銀行 利子 | 15 | 0 | 0 | 0 |
| 20 | 6 | 市中銀行以外の金融機関 利子 | 0 | 0 | 0 | 0 |
| 20 | 7 | 市場公募債 利子 | 0 | 0 | 0 | 0 |
| 20 | 8 | 共済組合 利子 | 0 | 0 | 0 | 0 |
| 20 | 9 | 政府保証付外債 利子 | 0 | 0 | 0 | 0 |
| 20 | 10 | 交付公債 利子 | 0 | 0 | 0 | 0 |
| 20 | 11 | その他 利子 | 0 | 0 | 0 | 0 |
| 20 | 16 | 利子合計のうち資本費平準化債 | 0 | 0 | 0 | 0 |
| 20 | 17 | 利子合計のうち更新事業分 | 0 | 0 | 0 | 0 |
| 20 | 18 | 利子合計のうち18年度以降分 | 0 | 638 | 0 | 66 |
| 21 | 12 | 令和12年度以降 元金合計 | 21,392 | 74,604 | 0 | 5,631 |
| 21 | 1 | 政府資金 財政融資 元金 | 13,502 | 74,604 | 0 | 5,631 |
| 21 | 2 | 政府資金 郵貯 元金 | 0 | 0 | 0 | 0 |
| 21 | 3 | 政府資金 簡保 元金 | 0 | 0 | 0 | 0 |
| 21 | 4 | 地方公共団体金融機構 元金 | 6,122 | 0 | 0 | 0 |
| 21 | 5 | 市中銀行 元金 | 1,768 | 0 | 0 | 0 |
| 21 | 6 | 市中銀行以外の金融機関 元金 | 0 | 0 | 0 | 0 |
| 21 | 7 | 市場公募債 元金 | 0 | 0 | 0 | 0 |
| 21 | 8 | 共済組合 元金 | 0 | 0 | 0 | 0 |
| 21 | 9 | 政府保証付外債 元金 | 0 | 0 | 0 | 0 |
| 21 | 10 | 交付公債 元金 | 0 | 0 | 0 | 0 |
| 21 | 11 | その他 元金 | 0 | 0 | 0 | 0 |
| 21 | 16 | 元金合計のうち資本費平準化債 | 0 | 0 | 0 | 0 |
| 21 | 17 | 元金合計のうち更新事業分 | 0 | 0 | 0 | 0 |
| 21 | 18 | 元金合計のうち18年度以降分 | 0 | 74,604 | 0 | 5,631 |
| 22 | 12 | 令和12年度以降 利子合計 | 529 | 4,806 | 0 | 71 |
| 22 | 1 | 政府資金 財政融資 利子 | 436 | 4,806 | 0 | 71 |
| 22 | 2 | 政府資金 郵貯 利子 | 0 | 0 | 0 | 0 |
| 22 | 3 | 政府資金 簡保 利子 | 0 | 0 | 0 | 0 |
| 22 | 4 | 地方公共団体金融機構 利子 | 82 | 0 | 0 | 0 |
| 22 | 5 | 市中銀行 利子 | 11 | 0 | 0 | 0 |
| 22 | 6 | 市中銀行以外の金融機関 利子 | 0 | 0 | 0 | 0 |
| 22 | 7 | 市場公募債 利子 | 0 | 0 | 0 | 0 |
| 22 | 8 | 共済組合 利子 | 0 | 0 | 0 | 0 |
| 22 | 9 | 政府保証付外債 利子 | 0 | 0 | 0 | 0 |
| 22 | 10 | 交付公債 利子 | 0 | 0 | 0 | 0 |
| 22 | 11 | その他 利子 | 0 | 0 | 0 | 0 |
| 22 | 16 | 利子合計のうち資本費平準化債 | 0 | 0 | 0 | 0 |
| 22 | 17 | 利子合計のうち更新事業分 | 0 | 0 | 0 | 0 |
| 22 | 18 | 利子合計のうち18年度以降分 | 0 | 4,806 | 0 | 71 |
| 23 | 12 | 起債前借額 合計 | 0 | 0 | 0 | 1,100 |
| 23 | 1 | 政府資金 財政融資 | 0 | 0 | 0 | 1,100 |
| 23 | 2 | 政府資金 郵貯 | 0 | 0 | 0 | 0 |
| 23 | 3 | 政府資金 簡保 | 0 | 0 | 0 | 0 |
| 23 | 4 | 地方公共団体金融機構 | 0 | 0 | 0 | 0 |
| 23 | 5 | 市中銀行 | 0 | 0 | 0 | 0 |
| 23 | 6 | 市中銀行以外の金融機関 | 0 | 0 | 0 | 0 |
| 23 | 7 | 市場公募債 | 0 | 0 | 0 | 0 |
| 23 | 8 | 共済組合 | 0 | 0 | 0 | 0 |
| 23 | 9 | 政府保証付外債 | 0 | 0 | 0 | 0 |
| 23 | 10 | 交付公債 | 0 | 0 | 0 | 0 |
| 23 | 11 | その他 | 0 | 0 | 0 | 0 |
| 23 | 16 | 合計のうち資本費平準化債 | 0 | 0 | 0 | 0 |
| 23 | 17 | 合計のうち更新事業分 | 0 | 0 | 0 | 0 |
| 23 | 18 | 合計のうち18年度以降分 | 0 | 0 | 0 | 1,100 |
| 24 | 12 | 合計(元金計+起債前借額) | 138,626 | 111,525 | 0 | 46,760 |
| 24 | 1 | 政府資金 財政融資 | 84,835 | 111,525 | 0 | 46,760 |
| 24 | 2 | 政府資金 郵貯 | 0 | 0 | 0 | 0 |
| 24 | 3 | 政府資金 簡保 | 0 | 0 | 0 | 0 |
| 24 | 4 | 地方公共団体金融機構 | 42,434 | 0 | 0 | 0 |
| 24 | 5 | 市中銀行 | 11,357 | 0 | 0 | 0 |
| 24 | 6 | 市中銀行以外の金融機関 | 0 | 0 | 0 | 0 |
| 24 | 7 | 市場公募債 | 0 | 0 | 0 | 0 |
| 24 | 8 | 共済組合 | 0 | 0 | 0 | 0 |
| 24 | 9 | 政府保証付外債 | 0 | 0 | 0 | 0 |
| 24 | 10 | 交付公債 | 0 | 0 | 0 | 0 |
| 24 | 11 | その他 | 0 | 0 | 0 | 0 |
| 24 | 16 | 合計のうち資本費平準化債 | 0 | 0 | 0 | 0 |
| 24 | 17 | 合計のうち更新事業分 | 0 | 0 | 0 | 0 |
| 24 | 18 | 合計のうち18年度以降分 | 0 | 111,525 | 0 | 43,935 |

令和元年度 公営企業（法非適用） 下水道事業
45表 地方債年度別償還状況調

(単位：千円)

| 行 | 列 | 項目 | 合計 (公共) | 合計 (特環) | 合計 (農集) | 合計 (漁集) | 合計 (特排) | 合計 (個排) | 市町村 合計 |
|---|----|----------------|------------|------------|------------|------------|------------|------------|------------|
| 1 | 12 | 令和2年度 元金合計 | 24,523,213 | 492,397 | 12,283 | 1,996 | 32,582 | 5,909 | 25,068,380 |
| 1 | 1 | 政府資金 財政融資 元金 | 10,475,552 | 424,996 | 6,953 | 1,933 | 28,678 | 5,543 | 10,943,655 |
| 1 | 2 | 政府資金 郵貯 元金 | 0 | 0 | 0 | 0 | 0 | 0 | 0 |
| 1 | 3 | 政府資金 簡保 元金 | 3,328,000 | 0 | 0 | 0 | 0 | 0 | 3,328,000 |
| 1 | 4 | 地方公共団体金融機構 元金 | 7,878,148 | 65,138 | 4,224 | 63 | 3,904 | 366 | 7,951,843 |
| 1 | 5 | 市中銀行 元金 | 1,118,636 | 0 | 1,106 | 0 | 0 | 0 | 1,119,742 |
| 1 | 6 | 市中銀行以外の金融機関 元金 | 1,420,396 | 0 | 0 | 0 | 0 | 0 | 1,420,396 |
| 1 | 7 | 市場公募債 元金 | 0 | 0 | 0 | 0 | 0 | 0 | 0 |
| 1 | 8 | 共済組合 元金 | 22,922 | 0 | 0 | 0 | 0 | 0 | 22,922 |
| 1 | 9 | 政府保証付外債 元金 | 0 | 0 | 0 | 0 | 0 | 0 | 0 |
| 1 | 10 | 交付公債 元金 | 0 | 0 | 0 | 0 | 0 | 0 | 0 |
| 1 | 11 | その他 元金 | 279,559 | 2,263 | 0 | 0 | 0 | 0 | 281,822 |
| 1 | 16 | 元金合計のうち資本費平準化債 | 1,909,964 | 0 | 0 | 0 | 0 | 0 | 1,909,964 |
| 1 | 17 | 元金合計のうち更新事業分 | 167,719 | 0 | 0 | 0 | 0 | 0 | 167,719 |
| 1 | 18 | 元金合計のうち18年度以降分 | 6,693,787 | 384,786 | 0 | 0 | 25,918 | 0 | 7,104,491 |
| 2 | 12 | 令和2年度 利子合計 | 4,262,221 | 80,456 | 2,035 | 384 | 4,634 | 1,116 | 4,350,846 |
| 2 | 1 | 政府資金 財政融資 利子 | 1,940,808 | 63,660 | 1,550 | 376 | 4,240 | 1,069 | 2,011,703 |
| 2 | 2 | 政府資金 郵貯 利子 | 0 | 0 | 0 | 0 | 0 | 0 | 0 |
| 2 | 3 | 政府資金 簡保 利子 | 669,464 | 0 | 0 | 0 | 0 | 0 | 669,464 |
| 2 | 4 | 地方公共団体金融機構 利子 | 1,481,693 | 16,329 | 402 | 8 | 394 | 47 | 1,498,873 |
| 2 | 5 | 市中銀行 利子 | 65,139 | 0 | 83 | 0 | 0 | 0 | 65,222 |
| 2 | 6 | 市中銀行以外の金融機関 利子 | 70,711 | 0 | 0 | 0 | 0 | 0 | 70,711 |
| 2 | 7 | 市場公募債 利子 | 0 | 0 | 0 | 0 | 0 | 0 | 0 |
| 2 | 8 | 共済組合 利子 | 386 | 0 | 0 | 0 | 0 | 0 | 386 |
| 2 | 9 | 政府保証付外債 利子 | 0 | 0 | 0 | 0 | 0 | 0 | 0 |
| 2 | 10 | 交付公債 利子 | 0 | 0 | 0 | 0 | 0 | 0 | 0 |
| 2 | 11 | その他 利子 | 34,020 | 467 | 0 | 0 | 0 | 0 | 34,487 |
| 2 | 16 | 利子合計のうち資本費平準化債 | 136,873 | 0 | 0 | 0 | 0 | 0 | 136,873 |
| 2 | 17 | 利子合計のうち更新事業分 | 60,229 | 0 | 0 | 0 | 0 | 0 | 60,229 |
| 2 | 18 | 利子合計のうち18年度以降分 | 1,372,360 | 57,394 | 0 | 0 | 3,317 | 0 | 1,433,071 |
| 3 | 12 | 令和3年度 元金合計 | 23,423,692 | 486,876 | 12,475 | 2,034 | 33,245 | 6,020 | 23,964,342 |
| 3 | 1 | 政府資金 財政融資 元金 | 10,121,264 | 418,026 | 7,086 | 1,970 | 29,328 | 5,649 | 10,583,323 |
| 3 | 2 | 政府資金 郵貯 元金 | 0 | 0 | 0 | 0 | 0 | 0 | 0 |
| 3 | 3 | 政府資金 簡保 元金 | 3,378,987 | 0 | 0 | 0 | 0 | 0 | 3,378,987 |
| 3 | 4 | 地方公共団体金融機構 元金 | 7,544,189 | 66,564 | 4,274 | 64 | 3,917 | 371 | 7,619,379 |
| 3 | 5 | 市中銀行 元金 | 835,045 | 0 | 1,115 | 0 | 0 | 0 | 836,160 |
| 3 | 6 | 市中銀行以外の金融機関 元金 | 1,189,493 | 0 | 0 | 0 | 0 | 0 | 1,189,493 |
| 3 | 7 | 市場公募債 元金 | 0 | 0 | 0 | 0 | 0 | 0 | 0 |
| 3 | 8 | 共済組合 元金 | 54,182 | 0 | 0 | 0 | 0 | 0 | 54,182 |
| 3 | 9 | 政府保証付外債 元金 | 0 | 0 | 0 | 0 | 0 | 0 | 0 |
| 3 | 10 | 交付公債 元金 | 0 | 0 | 0 | 0 | 0 | 0 | 0 |
| 3 | 11 | その他 元金 | 300,532 | 2,286 | 0 | 0 | 0 | 0 | 302,818 |
| 3 | 16 | 元金合計のうち資本費平準化債 | 1,937,250 | 0 | 0 | 0 | 0 | 0 | 1,937,250 |
| 3 | 17 | 元金合計のうち更新事業分 | 171,344 | 0 | 0 | 0 | 0 | 0 | 171,344 |
| 3 | 18 | 元金合計のうち18年度以降分 | 6,893,179 | 376,862 | 0 | 0 | 26,499 | 0 | 7,296,540 |
| 4 | 12 | 令和3年度 利子合計 | 3,615,654 | 74,283 | 1,846 | 347 | 4,148 | 1,004 | 3,697,282 |
| 4 | 1 | 政府資金 財政融資 利子 | 1,617,529 | 58,935 | 1,419 | 340 | 3,767 | 962 | 1,682,952 |
| 4 | 2 | 政府資金 郵貯 利子 | 0 | 0 | 0 | 0 | 0 | 0 | 0 |
| 4 | 3 | 政府資金 簡保 利子 | 567,195 | 0 | 0 | 0 | 0 | 0 | 567,195 |
| 4 | 4 | 地方公共団体金融機構 利子 | 1,294,657 | 14,904 | 353 | 7 | 381 | 42 | 1,310,344 |
| 4 | 5 | 市中銀行 利子 | 50,854 | 0 | 74 | 0 | 0 | 0 | 50,928 |
| 4 | 6 | 市中銀行以外の金融機関 利子 | 56,214 | 0 | 0 | 0 | 0 | 0 | 56,214 |
| 4 | 7 | 市場公募債 利子 | 0 | 0 | 0 | 0 | 0 | 0 | 0 |
| 4 | 8 | 共済組合 利子 | 369 | 0 | 0 | 0 | 0 | 0 | 369 |
| 4 | 9 | 政府保証付外債 利子 | 0 | 0 | 0 | 0 | 0 | 0 | 0 |
| 4 | 10 | 交付公債 利子 | 0 | 0 | 0 | 0 | 0 | 0 | 0 |
| 4 | 11 | その他 利子 | 28,836 | 444 | 0 | 0 | 0 | 0 | 29,280 |
| 4 | 16 | 利子合計のうち資本費平準化債 | 116,098 | 0 | 0 | 0 | 0 | 0 | 116,098 |
| 4 | 17 | 利子合計のうち更新事業分 | 56,602 | 0 | 0 | 0 | 0 | 0 | 56,602 |
| 4 | 18 | 利子合計のうち18年度以降分 | 1,294,830 | 53,623 | 0 | 0 | 2,912 | 0 | 1,351,365 |
| 5 | 12 | 令和4年度 元金合計 | 21,769,201 | 460,124 | 12,446 | 2,072 | 33,452 | 6,134 | 22,283,429 |
| 5 | 1 | 政府資金 財政融資 元金 | 9,388,304 | 390,094 | 7,220 | 2,007 | 29,521 | 5,758 | 9,822,904 |
| 5 | 2 | 政府資金 郵貯 元金 | 0 | 0 | 0 | 0 | 0 | 0 | 0 |
| 5 | 3 | 政府資金 簡保 元金 | 3,276,691 | 0 | 0 | 0 | 0 | 0 | 3,276,691 |
| 5 | 4 | 地方公共団体金融機構 元金 | 7,171,601 | 67,721 | 4,323 | 65 | 3,931 | 376 | 7,248,017 |
| 5 | 5 | 市中銀行 元金 | 556,610 | 0 | 903 | 0 | 0 | 0 | 557,513 |
| 5 | 6 | 市中銀行以外の金融機関 元金 | 1,011,286 | 0 | 0 | 0 | 0 | 0 | 1,011,286 |
| 5 | 7 | 市場公募債 元金 | 0 | 0 | 0 | 0 | 0 | 0 | 0 |
| 5 | 8 | 共済組合 元金 | 59,457 | 0 | 0 | 0 | 0 | 0 | 59,457 |
| 5 | 9 | 政府保証付外債 元金 | 0 | 0 | 0 | 0 | 0 | 0 | 0 |
| 5 | 10 | 交付公債 元金 | 0 | 0 | 0 | 0 | 0 | 0 | 0 |
| 5 | 11 | その他 元金 | 305,252 | 2,309 | 0 | 0 | 0 | 0 | 307,561 |
| 5 | 16 | 元金合計のうち資本費平準化債 | 1,951,848 | 0 | 0 | 0 | 0 | 0 | 1,951,848 |
| 5 | 17 | 元金合計のうち更新事業分 | 175,049 | 0 | 0 | 0 | 0 | 0 | 175,049 |
| 5 | 18 | 元金合計のうち18年度以降分 | 6,866,077 | 347,951 | 0 | 0 | 26,622 | 0 | 7,240,650 |
| 6 | 12 | 令和4年度 利子合計 | 3,051,398 | 68,379 | 1,662 | 308 | 3,912 | 890 | 3,126,549 |
| 6 | 1 | 政府資金 財政融資 利子 | 1,341,934 | 54,510 | 1,285 | 302 | 3,545 | 853 | 1,402,429 |
| 6 | 2 | 政府資金 郵貯 利子 | 0 | 0 | 0 | 0 | 0 | 0 | 0 |
| 6 | 3 | 政府資金 簡保 利子 | 465,689 | 0 | 0 | 0 | 0 | 0 | 465,689 |
| 6 | 4 | 地方公共団体金融機構 利子 | 1,134,431 | 13,449 | 303 | 6 | 367 | 37 | 1,148,593 |
| 6 | 5 | 市中銀行 利子 | 40,062 | 0 | 74 | 0 | 0 | 0 | 40,136 |
| 6 | 6 | 市中銀行以外の金融機関 利子 | 44,501 | 0 | 0 | 0 | 0 | 0 | 44,501 |
| 6 | 7 | 市場公募債 利子 | 0 | 0 | 0 | 0 | 0 | 0 | 0 |
| 6 | 8 | 共済組合 利子 | 340 | 0 | 0 | 0 | 0 | 0 | 340 |
| 6 | 9 | 政府保証付外債 利子 | 0 | 0 | 0 | 0 | 0 | 0 | 0 |
| 6 | 10 | 交付公債 利子 | 0 | 0 | 0 | 0 | 0 | 0 | 0 |
| 6 | 11 | その他 利子 | 24,441 | 420 | 0 | 0 | 0 | 0 | 24,861 |
| 6 | 16 | 利子合計のうち資本費平準化債 | 97,034 | 0 | 0 | 0 | 0 | 0 | 97,034 |
| 6 | 17 | 利子合計のうち更新事業分 | 53,100 | 0 | 0 | 0 | 0 | 0 | 53,100 |
| 6 | 18 | 利子合計のうち18年度以降分 | 1,219,511 | 50,177 | 0 | 0 | 2,761 | 0 | 1,272,449 |

令和元年度 公営企業（法非適用） 下水道事業
45表 地方債年度別償還状況調

(単位：千円)

| 行 | 列 | 項目 | 合計 (公共) | 合計 (特環) | 合計 (農集) | 合計 (漁集) | 合計 (特排) | 合計 (個排) | 市町村 合計 |
|----|----|----------------|------------|------------|------------|------------|------------|------------|------------|
| 7 | 12 | 令和5年度 元金合計 | 20,094,995 | 428,578 | 12,642 | 2,110 | 34,035 | 6,250 | 20,578,610 |
| 7 | 1 | 政府資金 財政融資 元金 | 8,441,141 | 358,930 | 7,356 | 2,044 | 30,089 | 5,869 | 8,845,429 |
| 7 | 2 | 政府資金 郵貯 元金 | 0 | 0 | 0 | 0 | 0 | 0 | 0 |
| 7 | 3 | 政府資金 簡保 元金 | 3,072,602 | 0 | 0 | 0 | 0 | 0 | 3,072,602 |
| 7 | 4 | 地方公共団体金融機構 元金 | 6,769,013 | 67,315 | 4,375 | 66 | 3,946 | 381 | 6,845,096 |
| 7 | 5 | 市中銀行 元金 | 514,338 | 0 | 911 | 0 | 0 | 0 | 515,249 |
| 7 | 6 | 市中銀行以外の金融機関 元金 | 945,324 | 0 | 0 | 0 | 0 | 0 | 945,324 |
| 7 | 7 | 市場公募債 元金 | 0 | 0 | 0 | 0 | 0 | 0 | 0 |
| 7 | 8 | 共済組合 元金 | 59,457 | 0 | 0 | 0 | 0 | 0 | 59,457 |
| 7 | 9 | 政府保証付外債 元金 | 0 | 0 | 0 | 0 | 0 | 0 | 0 |
| 7 | 10 | 交付公債 元金 | 0 | 0 | 0 | 0 | 0 | 0 | 0 |
| 7 | 11 | その他 元金 | 293,120 | 2,333 | 0 | 0 | 0 | 0 | 295,453 |
| 7 | 16 | 元金合計のうち資本費平準化債 | 1,936,013 | 0 | 0 | 0 | 0 | 0 | 1,936,013 |
| 7 | 17 | 元金合計のうち更新事業分 | 178,834 | 0 | 0 | 0 | 0 | 0 | 178,834 |
| 7 | 18 | 元金合計のうち18年度以降分 | 7,154,936 | 315,781 | 0 | 0 | 27,119 | 0 | 7,497,836 |
| 8 | 12 | 令和5年度 利子合計 | 2,577,772 | 62,751 | 1,466 | 270 | 3,675 | 774 | 2,646,708 |
| 8 | 1 | 政府資金 財政融資 利子 | 1,116,656 | 50,365 | 1,147 | 264 | 3,322 | 742 | 1,172,496 |
| 8 | 2 | 政府資金 郵貯 利子 | 0 | 0 | 0 | 0 | 0 | 0 | 0 |
| 8 | 3 | 政府資金 簡保 利子 | 371,939 | 0 | 0 | 0 | 0 | 0 | 371,939 |
| 8 | 4 | 地方公共団体金融機構 利子 | 999,906 | 11,989 | 253 | 6 | 353 | 32 | 1,012,539 |
| 8 | 5 | 市中銀行 利子 | 32,665 | 0 | 66 | 0 | 0 | 0 | 32,731 |
| 8 | 6 | 市中銀行以外の金融機関 利子 | 35,420 | 0 | 0 | 0 | 0 | 0 | 35,420 |
| 8 | 7 | 市場公募債 利子 | 0 | 0 | 0 | 0 | 0 | 0 | 0 |
| 8 | 8 | 共済組合 利子 | 310 | 0 | 0 | 0 | 0 | 0 | 310 |
| 8 | 9 | 政府保証付外債 利子 | 0 | 0 | 0 | 0 | 0 | 0 | 0 |
| 8 | 10 | 交付公債 利子 | 0 | 0 | 0 | 0 | 0 | 0 | 0 |
| 8 | 11 | その他 利子 | 20,876 | 397 | 0 | 0 | 0 | 0 | 21,273 |
| 8 | 16 | 利子合計のうち資本費平準化債 | 79,786 | 0 | 0 | 0 | 0 | 0 | 79,786 |
| 8 | 17 | 利子合計のうち更新事業分 | 49,112 | 0 | 0 | 0 | 0 | 0 | 49,112 |
| 8 | 18 | 利子合計のうち18年度以降分 | 1,147,567 | 47,038 | 0 | 0 | 2,610 | 0 | 1,197,215 |
| 9 | 12 | 令和6年度 元金合計 | 18,545,927 | 406,936 | 12,536 | 2,150 | 33,788 | 6,368 | 19,007,705 |
| 9 | 1 | 政府資金 財政融資 元金 | 7,688,597 | 340,611 | 7,495 | 2,083 | 29,829 | 5,981 | 8,074,596 |
| 9 | 2 | 政府資金 郵貯 元金 | 0 | 0 | 0 | 0 | 0 | 0 | 0 |
| 9 | 3 | 政府資金 簡保 元金 | 2,814,501 | 0 | 0 | 0 | 0 | 0 | 2,814,501 |
| 9 | 4 | 地方公共団体金融機構 元金 | 6,393,872 | 63,969 | 4,122 | 67 | 3,959 | 387 | 6,466,376 |
| 9 | 5 | 市中銀行 元金 | 471,843 | 0 | 919 | 0 | 0 | 0 | 472,762 |
| 9 | 6 | 市中銀行以外の金融機関 元金 | 838,414 | 0 | 0 | 0 | 0 | 0 | 838,414 |
| 9 | 7 | 市場公募債 元金 | 0 | 0 | 0 | 0 | 0 | 0 | 0 |
| 9 | 8 | 共済組合 元金 | 59,457 | 0 | 0 | 0 | 0 | 0 | 59,457 |
| 9 | 9 | 政府保証付外債 元金 | 0 | 0 | 0 | 0 | 0 | 0 | 0 |
| 9 | 10 | 交付公債 元金 | 0 | 0 | 0 | 0 | 0 | 0 | 0 |
| 9 | 11 | その他 元金 | 279,243 | 2,356 | 0 | 0 | 0 | 0 | 281,599 |
| 9 | 16 | 元金合計のうち資本費平準化債 | 1,809,334 | 0 | 0 | 0 | 0 | 0 | 1,809,334 |
| 9 | 17 | 元金合計のうち更新事業分 | 182,705 | 0 | 0 | 0 | 0 | 0 | 182,705 |
| 9 | 18 | 元金合計のうち18年度以降分 | 7,219,106 | 296,745 | 0 | 0 | 26,786 | 0 | 7,542,637 |
| 10 | 12 | 令和6年度 利子合計 | 2,185,688 | 57,392 | 1,267 | 231 | 3,437 | 656 | 2,248,671 |
| 10 | 1 | 政府資金 財政融資 利子 | 936,506 | 46,423 | 1,009 | 226 | 3,098 | 630 | 987,892 |
| 10 | 2 | 政府資金 郵貯 利子 | 0 | 0 | 0 | 0 | 0 | 0 | 0 |
| 10 | 3 | 政府資金 簡保 利子 | 288,241 | 0 | 0 | 0 | 0 | 0 | 288,241 |
| 10 | 4 | 地方公共団体金融機構 利子 | 889,341 | 10,596 | 200 | 5 | 339 | 26 | 900,507 |
| 10 | 5 | 市中銀行 利子 | 25,767 | 0 | 58 | 0 | 0 | 0 | 25,825 |
| 10 | 6 | 市中銀行以外の金融機関 利子 | 27,420 | 0 | 0 | 0 | 0 | 0 | 27,420 |
| 10 | 7 | 市場公募債 利子 | 0 | 0 | 0 | 0 | 0 | 0 | 0 |
| 10 | 8 | 共済組合 利子 | 282 | 0 | 0 | 0 | 0 | 0 | 282 |
| 10 | 9 | 政府保証付外債 利子 | 0 | 0 | 0 | 0 | 0 | 0 | 0 |
| 10 | 10 | 交付公債 利子 | 0 | 0 | 0 | 0 | 0 | 0 | 0 |
| 10 | 11 | その他 利子 | 18,131 | 373 | 0 | 0 | 0 | 0 | 18,504 |
| 10 | 16 | 利子合計のうち資本費平準化債 | 63,853 | 0 | 0 | 0 | 0 | 0 | 63,853 |
| 10 | 17 | 利子合計のうち更新事業分 | 45,241 | 0 | 0 | 0 | 0 | 0 | 45,241 |
| 10 | 18 | 利子合計のうち18年度以降分 | 1,075,154 | 44,126 | 0 | 0 | 2,458 | 0 | 1,121,738 |
| 11 | 12 | 令和7年度 元金合計 | 16,579,227 | 375,926 | 12,463 | 2,190 | 33,786 | 6,489 | 17,010,081 |
| 11 | 1 | 政府資金 財政融資 元金 | 6,753,416 | 312,658 | 7,639 | 2,122 | 29,811 | 6,097 | 7,111,743 |
| 11 | 2 | 政府資金 郵貯 元金 | 0 | 0 | 0 | 0 | 0 | 0 | 0 |
| 11 | 3 | 政府資金 簡保 元金 | 2,238,866 | 0 | 0 | 0 | 0 | 0 | 2,238,866 |
| 11 | 4 | 地方公共団体金融機構 元金 | 6,120,119 | 60,888 | 3,897 | 68 | 3,975 | 392 | 6,189,339 |
| 11 | 5 | 市中銀行 元金 | 427,452 | 0 | 927 | 0 | 0 | 0 | 428,379 |
| 11 | 6 | 市中銀行以外の金融機関 元金 | 711,783 | 0 | 0 | 0 | 0 | 0 | 711,783 |
| 11 | 7 | 市場公募債 元金 | 0 | 0 | 0 | 0 | 0 | 0 | 0 |
| 11 | 8 | 共済組合 元金 | 59,456 | 0 | 0 | 0 | 0 | 0 | 59,456 |
| 11 | 9 | 政府保証付外債 元金 | 0 | 0 | 0 | 0 | 0 | 0 | 0 |
| 11 | 10 | 交付公債 元金 | 0 | 0 | 0 | 0 | 0 | 0 | 0 |
| 11 | 11 | その他 元金 | 268,135 | 2,380 | 0 | 0 | 0 | 0 | 270,515 |
| 11 | 16 | 元金合計のうち資本費平準化債 | 1,652,526 | 0 | 0 | 0 | 0 | 0 | 1,652,526 |
| 11 | 17 | 元金合計のうち更新事業分 | 180,561 | 0 | 0 | 0 | 0 | 0 | 180,561 |
| 11 | 18 | 元金合計のうち18年度以降分 | 7,251,366 | 271,037 | 0 | 0 | 27,286 | 0 | 7,549,689 |
| 12 | 12 | 令和7年度 利子合計 | 1,864,572 | 52,254 | 1,067 | 191 | 3,084 | 535 | 1,921,703 |
| 12 | 1 | 政府資金 財政融資 利子 | 794,699 | 42,579 | 866 | 187 | 2,759 | 514 | 841,604 |
| 12 | 2 | 政府資金 郵貯 利子 | 0 | 0 | 0 | 0 | 0 | 0 | 0 |
| 12 | 3 | 政府資金 簡保 利子 | 219,209 | 0 | 0 | 0 | 0 | 0 | 219,209 |
| 12 | 4 | 地方公共団体金融機構 利子 | 794,284 | 9,326 | 153 | 4 | 325 | 21 | 804,113 |
| 12 | 5 | 市中銀行 利子 | 19,428 | 0 | 48 | 0 | 0 | 0 | 19,476 |
| 12 | 6 | 市中銀行以外の金融機関 利子 | 20,855 | 0 | 0 | 0 | 0 | 0 | 20,855 |
| 12 | 7 | 市場公募債 利子 | 0 | 0 | 0 | 0 | 0 | 0 | 0 |
| 12 | 8 | 共済組合 利子 | 253 | 0 | 0 | 0 | 0 | 0 | 253 |
| 12 | 9 | 政府保証付外債 利子 | 0 | 0 | 0 | 0 | 0 | 0 | 0 |
| 12 | 10 | 交付公債 利子 | 0 | 0 | 0 | 0 | 0 | 0 | 0 |
| 12 | 11 | その他 利子 | 15,844 | 349 | 0 | 0 | 0 | 0 | 16,193 |
| 12 | 16 | 利子合計のうち資本費平準化債 | 49,684 | 0 | 0 | 0 | 0 | 0 | 49,684 |
| 12 | 17 | 利子合計のうち更新事業分 | 41,310 | 0 | 0 | 0 | 0 | 0 | 41,310 |
| 12 | 18 | 利子合計のうち18年度以降分 | 1,002,902 | 41,296 | 0 | 0 | 2,191 | 0 | 1,046,389 |

令和元年度 公営企業（法非適用） 下水道事業
45表 地方債年度別償還状況調

(単位：千円)

| 行 | 列 | 項目 | 合計 (公共) | 合計 (特環) | 合計 (農集) | 合計 (漁集) | 合計 (特排) | 合計 (個排) | 市町村 合計 |
|----|----|----------------|------------|------------|------------|------------|------------|------------|------------|
| 13 | 12 | 令和8年度 元金合計 | 15,230,662 | 330,111 | 12,157 | 2,231 | 34,023 | 6,612 | 15,615,796 |
| 13 | 1 | 政府資金 財政融資 元金 | 6,475,473 | 272,623 | 7,783 | 2,162 | 30,035 | 6,214 | 6,794,290 |
| 13 | 2 | 政府資金 郵貯 元金 | 0 | 0 | 0 | 0 | 0 | 0 | 0 |
| 13 | 3 | 政府資金 簡保 元金 | 1,667,720 | 0 | 0 | 0 | 0 | 0 | 1,667,720 |
| 13 | 4 | 地方公共団体金融機構 元金 | 5,828,073 | 55,084 | 3,438 | 69 | 3,988 | 398 | 5,891,050 |
| 13 | 5 | 市中銀行 元金 | 351,494 | 0 | 936 | 0 | 0 | 0 | 352,430 |
| 13 | 6 | 市中銀行以外の金融機関 元金 | 588,286 | 0 | 0 | 0 | 0 | 0 | 588,286 |
| 13 | 7 | 市場公募債 元金 | 0 | 0 | 0 | 0 | 0 | 0 | 0 |
| 13 | 8 | 共済組合 元金 | 59,457 | 0 | 0 | 0 | 0 | 0 | 59,457 |
| 13 | 9 | 政府保証付外債 元金 | 0 | 0 | 0 | 0 | 0 | 0 | 0 |
| 13 | 10 | 交付公債 元金 | 0 | 0 | 0 | 0 | 0 | 0 | 0 |
| 13 | 11 | その他 元金 | 260,159 | 2,404 | 0 | 0 | 0 | 0 | 262,563 |
| 13 | 16 | 元金合計のうち資本費平準化債 | 1,467,316 | 0 | 0 | 0 | 0 | 0 | 1,467,316 |
| 13 | 17 | 元金合計のうち更新事業分 | 178,633 | 0 | 0 | 0 | 0 | 0 | 178,633 |
| 13 | 18 | 元金合計のうち18年度以降分 | 7,129,913 | 239,205 | 0 | 0 | 27,441 | 0 | 7,396,559 |
| 14 | 12 | 令和8年度 利子合計 | 1,610,881 | 47,455 | 871 | 150 | 2,848 | 413 | 1,662,618 |
| 14 | 1 | 政府資金 財政融資 利子 | 685,649 | 38,976 | 720 | 147 | 2,537 | 397 | 728,426 |
| 14 | 2 | 政府資金 郵貯 利子 | 0 | 0 | 0 | 0 | 0 | 0 | 0 |
| 14 | 3 | 政府資金 簡保 利子 | 172,459 | 0 | 0 | 0 | 0 | 0 | 172,459 |
| 14 | 4 | 地方公共団体金融機構 利子 | 708,706 | 8,154 | 111 | 3 | 311 | 16 | 717,301 |
| 14 | 5 | 市中銀行 利子 | 14,178 | 0 | 40 | 0 | 0 | 0 | 14,218 |
| 14 | 6 | 市中銀行以外の金融機関 利子 | 15,735 | 0 | 0 | 0 | 0 | 0 | 15,735 |
| 14 | 7 | 市場公募債 利子 | 0 | 0 | 0 | 0 | 0 | 0 | 0 |
| 14 | 8 | 共済組合 利子 | 224 | 0 | 0 | 0 | 0 | 0 | 224 |
| 14 | 9 | 政府保証付外債 利子 | 0 | 0 | 0 | 0 | 0 | 0 | 0 |
| 14 | 10 | 交付公債 利子 | 0 | 0 | 0 | 0 | 0 | 0 | 0 |
| 14 | 11 | その他 利子 | 13,930 | 325 | 0 | 0 | 0 | 0 | 14,255 |
| 14 | 16 | 利子合計のうち資本費平準化債 | 37,830 | 0 | 0 | 0 | 0 | 0 | 37,830 |
| 14 | 17 | 利子合計のうち更新事業分 | 37,390 | 0 | 0 | 0 | 0 | 0 | 37,390 |
| 14 | 18 | 利子合計のうち18年度以降分 | 931,659 | 38,552 | 0 | 0 | 2,037 | 0 | 972,248 |
| 15 | 12 | 令和9年度 元金合計 | 13,747,974 | 296,363 | 11,241 | 2,273 | 34,265 | 6,352 | 14,098,468 |
| 15 | 1 | 政府資金 財政融資 元金 | 5,793,244 | 243,778 | 7,394 | 2,203 | 30,262 | 5,949 | 6,082,830 |
| 15 | 2 | 政府資金 郵貯 元金 | 0 | 0 | 0 | 0 | 0 | 0 | 0 |
| 15 | 3 | 政府資金 簡保 元金 | 1,429,662 | 0 | 0 | 0 | 0 | 0 | 1,429,662 |
| 15 | 4 | 地方公共団体金融機構 元金 | 5,521,061 | 50,156 | 2,902 | 70 | 4,003 | 403 | 5,578,595 |
| 15 | 5 | 市中銀行 元金 | 282,984 | 0 | 945 | 0 | 0 | 0 | 283,929 |
| 15 | 6 | 市中銀行以外の金融機関 元金 | 418,178 | 0 | 0 | 0 | 0 | 0 | 418,178 |
| 15 | 7 | 市場公募債 元金 | 0 | 0 | 0 | 0 | 0 | 0 | 0 |
| 15 | 8 | 共済組合 元金 | 56,183 | 0 | 0 | 0 | 0 | 0 | 56,183 |
| 15 | 9 | 政府保証付外債 元金 | 0 | 0 | 0 | 0 | 0 | 0 | 0 |
| 15 | 10 | 交付公債 元金 | 0 | 0 | 0 | 0 | 0 | 0 | 0 |
| 15 | 11 | その他 元金 | 246,662 | 2,429 | 0 | 0 | 0 | 0 | 249,091 |
| 15 | 16 | 元金合計のうち資本費平準化債 | 1,243,885 | 0 | 0 | 0 | 0 | 0 | 1,243,885 |
| 15 | 17 | 元金合計のうち更新事業分 | 182,560 | 0 | 0 | 0 | 0 | 0 | 182,560 |
| 15 | 18 | 元金合計のうち18年度以降分 | 6,923,373 | 218,437 | 0 | 0 | 27,599 | 0 | 7,169,409 |
| 16 | 12 | 令和9年度 利子合計 | 1,396,818 | 43,106 | 688 | 108 | 2,607 | 290 | 1,443,617 |
| 16 | 1 | 政府資金 財政融資 利子 | 591,031 | 35,713 | 576 | 106 | 2,311 | 280 | 630,017 |
| 16 | 2 | 政府資金 郵貯 利子 | 0 | 0 | 0 | 0 | 0 | 0 | 0 |
| 16 | 3 | 政府資金 簡保 利子 | 142,108 | 0 | 0 | 0 | 0 | 0 | 142,108 |
| 16 | 4 | 地方公共団体金融機構 利子 | 629,281 | 7,092 | 80 | 2 | 296 | 10 | 636,761 |
| 16 | 5 | 市中銀行 利子 | 10,234 | 0 | 32 | 0 | 0 | 0 | 10,266 |
| 16 | 6 | 市中銀行以外の金融機関 利子 | 11,828 | 0 | 0 | 0 | 0 | 0 | 11,828 |
| 16 | 7 | 市場公募債 利子 | 0 | 0 | 0 | 0 | 0 | 0 | 0 |
| 16 | 8 | 共済組合 利子 | 193 | 0 | 0 | 0 | 0 | 0 | 193 |
| 16 | 9 | 政府保証付外債 利子 | 0 | 0 | 0 | 0 | 0 | 0 | 0 |
| 16 | 10 | 交付公債 利子 | 0 | 0 | 0 | 0 | 0 | 0 | 0 |
| 16 | 11 | その他 利子 | 12,143 | 301 | 0 | 0 | 0 | 0 | 12,444 |
| 16 | 16 | 利子合計のうち資本費平準化債 | 28,343 | 0 | 0 | 0 | 0 | 0 | 28,343 |
| 16 | 17 | 利子合計のうち更新事業分 | 33,463 | 0 | 0 | 0 | 0 | 0 | 33,463 |
| 16 | 18 | 利子合計のうち18年度以降分 | 861,690 | 35,879 | 0 | 0 | 1,879 | 0 | 899,448 |
| 17 | 12 | 令和10年度 元金合計 | 12,625,389 | 244,350 | 9,964 | 2,171 | 33,259 | 5,238 | 12,920,371 |
| 17 | 1 | 政府資金 財政融資 元金 | 5,370,513 | 190,865 | 6,638 | 2,101 | 29,243 | 4,830 | 5,604,190 |
| 17 | 2 | 政府資金 郵貯 元金 | 0 | 0 | 0 | 0 | 0 | 0 | 0 |
| 17 | 3 | 政府資金 簡保 元金 | 1,264,555 | 0 | 0 | 0 | 0 | 0 | 1,264,555 |
| 17 | 4 | 地方公共団体金融機構 元金 | 5,236,075 | 51,031 | 2,373 | 70 | 4,016 | 408 | 5,293,973 |
| 17 | 5 | 市中銀行 元金 | 255,268 | 0 | 953 | 0 | 0 | 0 | 256,221 |
| 17 | 6 | 市中銀行以外の金融機関 元金 | 236,191 | 0 | 0 | 0 | 0 | 0 | 236,191 |
| 17 | 7 | 市場公募債 元金 | 0 | 0 | 0 | 0 | 0 | 0 | 0 |
| 17 | 8 | 共済組合 元金 | 50,943 | 0 | 0 | 0 | 0 | 0 | 50,943 |
| 17 | 9 | 政府保証付外債 元金 | 0 | 0 | 0 | 0 | 0 | 0 | 0 |
| 17 | 10 | 交付公債 元金 | 0 | 0 | 0 | 0 | 0 | 0 | 0 |
| 17 | 11 | その他 元金 | 211,844 | 2,454 | 0 | 0 | 0 | 0 | 214,298 |
| 17 | 16 | 元金合計のうち資本費平準化債 | 1,051,762 | 0 | 0 | 0 | 0 | 0 | 1,051,762 |
| 17 | 17 | 元金合計のうち更新事業分 | 186,576 | 0 | 0 | 0 | 0 | 0 | 186,576 |
| 17 | 18 | 元金合計のうち18年度以降分 | 6,689,344 | 177,588 | 0 | 0 | 26,508 | 0 | 6,893,440 |
| 18 | 12 | 令和10年度 利子合計 | 1,212,202 | 39,042 | 526 | 66 | 2,367 | 178 | 1,254,381 |
| 18 | 1 | 政府資金 財政融資 利子 | 512,016 | 32,674 | 442 | 65 | 2,086 | 174 | 547,457 |
| 18 | 2 | 政府資金 郵貯 利子 | 0 | 0 | 0 | 0 | 0 | 0 | 0 |
| 18 | 3 | 政府資金 簡保 利子 | 117,441 | 0 | 0 | 0 | 0 | 0 | 117,441 |
| 18 | 4 | 地方公共団体金融機構 利子 | 555,570 | 6,092 | 60 | 1 | 281 | 4 | 562,008 |
| 18 | 5 | 市中銀行 利子 | 7,171 | 0 | 24 | 0 | 0 | 0 | 7,195 |
| 18 | 6 | 市中銀行以外の金融機関 利子 | 9,335 | 0 | 0 | 0 | 0 | 0 | 9,335 |
| 18 | 7 | 市場公募債 利子 | 0 | 0 | 0 | 0 | 0 | 0 | 0 |
| 18 | 8 | 共済組合 利子 | 163 | 0 | 0 | 0 | 0 | 0 | 163 |
| 18 | 9 | 政府保証付外債 利子 | 0 | 0 | 0 | 0 | 0 | 0 | 0 |
| 18 | 10 | 交付公債 利子 | 0 | 0 | 0 | 0 | 0 | 0 | 0 |
| 18 | 11 | その他 利子 | 10,506 | 276 | 0 | 0 | 0 | 0 | 10,782 |
| 18 | 16 | 利子合計のうち資本費平準化債 | 21,236 | 0 | 0 | 0 | 0 | 0 | 21,236 |
| 18 | 17 | 利子合計のうち更新事業分 | 29,447 | 0 | 0 | 0 | 0 | 0 | 29,447 |
| 18 | 18 | 利子合計のうち18年度以降分 | 793,330 | 33,211 | 0 | 0 | 1,725 | 0 | 828,266 |

令和元年度 公営企業（法非適用） 下水道事業
45表 地方債年度別償還状況調

(単位：千円)

| 行 | 列 | 項目 | 合計 (公共) | 合計 (特環) | 合計 (農集) | 合計 (漁集) | 合計 (特排) | 合計 (個排) | 市町村 合計 |
|----|----|----------------|-------------|------------|------------|------------|------------|------------|-------------|
| 19 | 12 | 令和11年度 元金合計 | 11,744,202 | 230,190 | 9,027 | 1,334 | 33,181 | 3,139 | 12,021,073 |
| 19 | 1 | 政府資金 財政融資 元金 | 5,087,538 | 176,236 | 5,769 | 1,334 | 29,150 | 3,139 | 5,303,166 |
| 19 | 2 | 政府資金 郵貯 元金 | 0 | 0 | 0 | 0 | 0 | 0 | 0 |
| 19 | 3 | 政府資金 簡保 元金 | 1,170,625 | 0 | 0 | 0 | 0 | 0 | 1,170,625 |
| 19 | 4 | 地方公共団体金融機構 元金 | 4,982,299 | 51,476 | 2,384 | 0 | 4,031 | 0 | 5,040,190 |
| 19 | 5 | 市中銀行 元金 | 190,152 | 0 | 874 | 0 | 0 | 0 | 191,026 |
| 19 | 6 | 市中銀行以外の金融機関 元金 | 98,260 | 0 | 0 | 0 | 0 | 0 | 98,260 |
| 19 | 7 | 市場公募債 元金 | 0 | 0 | 0 | 0 | 0 | 0 | 0 |
| 19 | 8 | 共済組合 元金 | 37,858 | 0 | 0 | 0 | 0 | 0 | 37,858 |
| 19 | 9 | 政府保証付外債 元金 | 0 | 0 | 0 | 0 | 0 | 0 | 0 |
| 19 | 10 | 交付公債 元金 | 0 | 0 | 0 | 0 | 0 | 0 | 0 |
| 19 | 11 | その他 元金 | 177,470 | 2,478 | 0 | 0 | 0 | 0 | 179,948 |
| 19 | 16 | 元金合計のうち資本費平準化債 | 847,944 | 0 | 0 | 0 | 0 | 0 | 847,944 |
| 19 | 17 | 元金合計のうち更新事業分 | 190,681 | 0 | 0 | 0 | 0 | 0 | 190,681 |
| 19 | 18 | 元金合計のうち18年度以降分 | 6,417,675 | 173,402 | 0 | 0 | 26,343 | 0 | 6,617,420 |
| 20 | 12 | 令和11年度 利子合計 | 1,044,312 | 35,169 | 386 | 29 | 2,144 | 92 | 1,082,132 |
| 20 | 1 | 政府資金 財政融資 利子 | 440,092 | 29,841 | 324 | 29 | 1,877 | 92 | 472,255 |
| 20 | 2 | 政府資金 郵貯 利子 | 0 | 0 | 0 | 0 | 0 | 0 | 0 |
| 20 | 3 | 政府資金 簡保 利子 | 95,454 | 0 | 0 | 0 | 0 | 0 | 95,454 |
| 20 | 4 | 地方公共団体金融機構 利子 | 486,849 | 5,077 | 47 | 0 | 267 | 0 | 492,240 |
| 20 | 5 | 市中銀行 利子 | 4,583 | 0 | 15 | 0 | 0 | 0 | 4,598 |
| 20 | 6 | 市中銀行以外の金融機関 利子 | 8,070 | 0 | 0 | 0 | 0 | 0 | 8,070 |
| 20 | 7 | 市場公募債 利子 | 0 | 0 | 0 | 0 | 0 | 0 | 0 |
| 20 | 8 | 共済組合 利子 | 135 | 0 | 0 | 0 | 0 | 0 | 135 |
| 20 | 9 | 政府保証付外債 利子 | 0 | 0 | 0 | 0 | 0 | 0 | 0 |
| 20 | 10 | 交付公債 利子 | 0 | 0 | 0 | 0 | 0 | 0 | 0 |
| 20 | 11 | その他 利子 | 9,129 | 251 | 0 | 0 | 0 | 0 | 9,380 |
| 20 | 16 | 利子合計のうち資本費平準化債 | 15,707 | 0 | 0 | 0 | 0 | 0 | 15,707 |
| 20 | 17 | 利子合計のうち更新事業分 | 25,342 | 0 | 0 | 0 | 0 | 0 | 25,342 |
| 20 | 18 | 利子合計のうち18年度以降分 | 726,006 | 30,520 | 0 | 0 | 1,588 | 0 | 758,114 |
| 21 | 12 | 令和12年度以降 元金合計 | 83,145,753 | 2,164,226 | 21,392 | 467 | 312,044 | 2,423 | 85,646,305 |
| 21 | 1 | 政府資金 財政融資 元金 | 36,055,167 | 1,936,542 | 13,502 | 467 | 250,751 | 2,423 | 38,258,852 |
| 21 | 2 | 政府資金 郵貯 元金 | 0 | 0 | 0 | 0 | 0 | 0 | 0 |
| 21 | 3 | 政府資金 簡保 元金 | 4,543,589 | 0 | 0 | 0 | 0 | 0 | 4,543,589 |
| 21 | 4 | 地方公共団体金融機構 元金 | 40,075,970 | 205,301 | 6,122 | 0 | 61,293 | 0 | 40,348,686 |
| 21 | 5 | 市中銀行 元金 | 288,964 | 0 | 1,768 | 0 | 0 | 0 | 290,732 |
| 21 | 6 | 市中銀行以外の金融機関 元金 | 810,412 | 0 | 0 | 0 | 0 | 0 | 810,412 |
| 21 | 7 | 市場公募債 元金 | 0 | 0 | 0 | 0 | 0 | 0 | 0 |
| 21 | 8 | 共済組合 元金 | 103,254 | 0 | 0 | 0 | 0 | 0 | 103,254 |
| 21 | 9 | 政府保証付外債 元金 | 0 | 0 | 0 | 0 | 0 | 0 | 0 |
| 21 | 10 | 交付公債 元金 | 0 | 0 | 0 | 0 | 0 | 0 | 0 |
| 21 | 11 | その他 元金 | 1,268,397 | 22,383 | 0 | 0 | 0 | 0 | 1,290,780 |
| 21 | 16 | 元金合計のうち資本費平準化債 | 3,531,369 | 0 | 0 | 0 | 0 | 0 | 3,531,369 |
| 21 | 17 | 元金合計のうち更新事業分 | 1,009,105 | 0 | 0 | 0 | 0 | 0 | 1,009,105 |
| 21 | 18 | 元金合計のうち18年度以降分 | 68,609,775 | 1,864,144 | 0 | 0 | 272,835 | 0 | 70,746,754 |
| 22 | 12 | 令和12年度以降 利子合計 | 4,718,711 | 171,260 | 529 | 10 | 12,492 | 52 | 4,903,054 |
| 22 | 1 | 政府資金 財政融資 利子 | 2,060,601 | 158,429 | 436 | 10 | 10,062 | 52 | 2,229,590 |
| 22 | 2 | 政府資金 郵貯 利子 | 0 | 0 | 0 | 0 | 0 | 0 | 0 |
| 22 | 3 | 政府資金 簡保 利子 | 230,450 | 0 | 0 | 0 | 0 | 0 | 230,450 |
| 22 | 4 | 地方公共団体金融機構 利子 | 2,316,059 | 11,712 | 82 | 0 | 2,430 | 0 | 2,330,283 |
| 22 | 5 | 市中銀行 利子 | 7,279 | 0 | 11 | 0 | 0 | 0 | 7,290 |
| 22 | 6 | 市中銀行以外の金融機関 利子 | 61,430 | 0 | 0 | 0 | 0 | 0 | 61,430 |
| 22 | 7 | 市場公募債 利子 | 0 | 0 | 0 | 0 | 0 | 0 | 0 |
| 22 | 8 | 共済組合 利子 | 348 | 0 | 0 | 0 | 0 | 0 | 348 |
| 22 | 9 | 政府保証付外債 利子 | 0 | 0 | 0 | 0 | 0 | 0 | 0 |
| 22 | 10 | 交付公債 利子 | 0 | 0 | 0 | 0 | 0 | 0 | 0 |
| 22 | 11 | その他 利子 | 42,544 | 1,119 | 0 | 0 | 0 | 0 | 43,663 |
| 22 | 16 | 利子合計のうち資本費平準化債 | 36,428 | 0 | 0 | 0 | 0 | 0 | 36,428 |
| 22 | 17 | 利子合計のうち更新事業分 | 59,486 | 0 | 0 | 0 | 0 | 0 | 59,486 |
| 22 | 18 | 利子合計のうち18年度以降分 | 4,136,777 | 153,424 | 0 | 0 | 11,053 | 0 | 4,301,254 |
| 23 | 12 | 起債前借額 合計 | 0 | 0 | 0 | 0 | 1,100 | 0 | 1,100 |
| 23 | 1 | 政府資金 財政融資 | 0 | 0 | 0 | 0 | 1,100 | 0 | 1,100 |
| 23 | 2 | 政府資金 郵貯 | 0 | 0 | 0 | 0 | 0 | 0 | 0 |
| 23 | 3 | 政府資金 簡保 | 0 | 0 | 0 | 0 | 0 | 0 | 0 |
| 23 | 4 | 地方公共団体金融機構 | 0 | 0 | 0 | 0 | 0 | 0 | 0 |
| 23 | 5 | 市中銀行 | 0 | 0 | 0 | 0 | 0 | 0 | 0 |
| 23 | 6 | 市中銀行以外の金融機関 | 0 | 0 | 0 | 0 | 0 | 0 | 0 |
| 23 | 7 | 市場公募債 | 0 | 0 | 0 | 0 | 0 | 0 | 0 |
| 23 | 8 | 共済組合 | 0 | 0 | 0 | 0 | 0 | 0 | 0 |
| 23 | 9 | 政府保証付外債 | 0 | 0 | 0 | 0 | 0 | 0 | 0 |
| 23 | 10 | 交付公債 | 0 | 0 | 0 | 0 | 0 | 0 | 0 |
| 23 | 11 | その他 | 0 | 0 | 0 | 0 | 0 | 0 | 0 |
| 23 | 16 | 合計のうち資本費平準化債 | 0 | 0 | 0 | 0 | 0 | 0 | 0 |
| 23 | 17 | 合計のうち更新事業分 | 0 | 0 | 0 | 0 | 0 | 0 | 0 |
| 23 | 18 | 合計のうち18年度以降分 | 0 | 0 | 0 | 0 | 1,100 | 0 | 1,100 |
| 24 | 12 | 合計（元金計＋起債前借額） | 261,430,235 | 5,916,077 | 138,626 | 21,028 | 648,760 | 60,934 | 268,215,660 |
| 24 | 1 | 政府資金 財政融資 | 111,650,209 | 5,065,359 | 84,835 | 20,426 | 547,797 | 57,452 | 117,426,078 |
| 24 | 2 | 政府資金 郵貯 | 0 | 0 | 0 | 0 | 0 | 0 | 0 |
| 24 | 3 | 政府資金 簡保 | 28,185,798 | 0 | 0 | 0 | 0 | 0 | 28,185,798 |
| 24 | 4 | 地方公共団体金融機構 | 103,520,420 | 804,643 | 42,434 | 602 | 100,963 | 3,482 | 104,472,544 |
| 24 | 5 | 市中銀行 | 5,292,786 | 0 | 11,357 | 0 | 0 | 0 | 5,304,143 |
| 24 | 6 | 市中銀行以外の金融機関 | 8,268,023 | 0 | 0 | 0 | 0 | 0 | 8,268,023 |
| 24 | 7 | 市場公募債 | 0 | 0 | 0 | 0 | 0 | 0 | 0 |
| 24 | 8 | 共済組合 | 622,626 | 0 | 0 | 0 | 0 | 0 | 622,626 |
| 24 | 9 | 政府保証付外債 | 0 | 0 | 0 | 0 | 0 | 0 | 0 |
| 24 | 10 | 交付公債 | 0 | 0 | 0 | 0 | 0 | 0 | 0 |
| 24 | 11 | その他 | 3,890,373 | 46,075 | 0 | 0 | 0 | 0 | 3,936,448 |
| 24 | 16 | 合計のうち資本費平準化債 | 19,339,211 | 0 | 0 | 0 | 0 | 0 | 19,339,211 |
| 24 | 17 | 合計のうち更新事業分 | 2,803,767 | 0 | 0 | 0 | 0 | 0 | 2,803,767 |
| 24 | 18 | 合計のうち18年度以降分 | 137,848,531 | 4,665,938 | 0 | 0 | 542,056 | 0 | 143,056,525 |

令和元年度 公営企業（法非適用） 下水道事業
52表 その他

(単位：千円)

| 項 目 | 行 | 列 番 号 | 八王子市 (公共) | 八王子市 (特排) | 八王子市 計 | 立川市 | 武蔵野市 | 三鷹市 | | |
|---|---|-----------------|--------------|--------------|-----------|-----------|-----------|---------|---------|---------|
| 1. 地方債償還金総合計 | 01 | (1) | 6,226,975 | 16,571 | 6,243,546 | 1,483,227 | 285,300 | 653,511 | | |
| うち | 公 害 防 止 事 業 債 分 更 新 事 業 分 普 及 特 別 対 策 債 分 臨 時 措 置 債 分 枠 外 債 等 分 借 換 債 収 入 分 臨 時 財 政 特 例 債 等 分 資 本 費 平 準 化 債 (~ H15) 分 資 本 費 平 準 化 債 (H16 ~) 分 未 稼 働 資 産 債 分 特 別 措 置 債 分 繰 上 償 還 債 分 01行02列のうち借換債収入分 | (2) | 5,649,710 | 0 | 5,649,710 | 1,156,790 | 78,647 | 443,248 | | |
| | | (3) | 5,382 | 0 | 5,382 | 12,654 | 38,624 | 23,560 | | |
| | | (4) | 0 | 0 | 0 | 0 | 0 | 0 | | |
| | | (5) | 96,267 | 0 | 96,267 | 15,947 | 6,436 | 12,293 | | |
| | | (6) | 103,596 | 0 | 103,596 | 0 | 6,142 | 2,111 | | |
| | | (7) | 0 | 0 | 0 | 0 | 0 | 0 | | |
| | | (8) | 287,768 | 0 | 287,768 | 22,128 | 2,699 | 12,604 | | |
| | | (9) | 0 | 0 | 0 | 0 | 0 | 0 | | |
| | | (10) | 0 | 0 | 0 | 0 | 0 | 0 | | |
| | | (11) | 0 | 0 | 0 | 0 | 0 | 0 | | |
| | | (12) | 0 | 0 | 0 | 0 | 0 | 0 | | |
| | | (13) | 84,252 | 0 | 84,252 | 0 | 0 | 0 | | |
| | | (14) | 0 | 0 | 0 | 0 | 0 | 0 | | |
| | | 2. 地方債利息総合計 | | (15) | 1,045,148 | 1,075 | 1,046,223 | 249,004 | 121,334 | 195,012 |
| うち | 公 害 防 止 事 業 債 分 更 新 事 業 分 普 及 特 別 対 策 債 分 臨 時 措 置 債 分 枠 外 債 等 分 臨 時 財 政 特 例 債 等 分 資 本 費 平 準 化 債 (~ H15) 分 資 本 費 平 準 化 債 (H16 ~) 分 未 稼 働 資 産 債 分 特 別 措 置 債 分 | (16) | 977,742 | 0 | 977,742 | 173,838 | 19,550 | 95,204 | | |
| | | (17) | 839 | 0 | 839 | 3,871 | 16,968 | 10,292 | | |
| | | (18) | 0 | 0 | 0 | 0 | 0 | 0 | | |
| | | (19) | 12,429 | 0 | 12,429 | 6,381 | 2,777 | 5,310 | | |
| | | (20) | 12,947 | 0 | 12,947 | 0 | 2,175 | 894 | | |
| | | (21) | 41,191 | 0 | 41,191 | 1,034 | 330 | 1,984 | | |
| | | (22) | 0 | 0 | 0 | 0 | 0 | 0 | | |
| | | (23) | 0 | 0 | 0 | 0 | 0 | 0 | | |
| | | (24) | 0 | 0 | 0 | 0 | 0 | 0 | | |
| | | (25) | 0 | 0 | 0 | 0 | 0 | 0 | | |
| 財政措置対象分(元金) (01行01列から、02列～13列の合計を控除) | | (26) | 0 | 16,571 | 16,571 | 275,708 | 152,752 | 159,695 | | |
| 財政措置対象分(利息) (01行15列から、16列～25列の合計を控除) | | (27) | 0 | 1,075 | 1,075 | 63,880 | 79,534 | 81,328 | | |
| 「01行02列」のうち、資本費平準化債収入分 | | (28) | 0 | 0 | 0 | 0 | 0 | 0 | | |
| 「01行16列」のうち、資本費平準化債収入分 | | (29) | 0 | 0 | 0 | 0 | 0 | 0 | | |
| 「01行26列」のうち、資本費平準化債収入分 | | (30) | 0 | 0 | 0 | 0 | 0 | 0 | | |
| 「01行27列」のうち、資本費平準化債収入分 | | (31) | 0 | 0 | 0 | 0 | 0 | 0 | | |
| | | (32) | 0 | 0 | 0 | 0 | 0 | 0 | | |
| 21表・26表 | 汚水に係る元利償還金 | 地方債償還金のうち汚水に係る分 | (33) | 5,962,100 | 16,571 | 5,978,671 | 555,735 | 90,667 | 344,539 | |
| | | うち | 弾力運用分等分 | (34) | 113,389 | 0 | 113,389 | 0 | 2,073 | 5,082 |
| | | | 資本費平準化債収入分 | (35) | 0 | 0 | 0 | 0 | 0 | 0 |
| | | | 特別措置収入分 | (36) | 0 | 0 | 0 | 0 | 0 | 0 |
| | | | 借換債収入分 | (37) | 0 | 0 | 0 | 0 | 0 | 0 |
| | | | 臨時財政特例債等分 | (38) | 275,254 | 0 | 275,254 | 8,851 | 858 | 8,127 |
| | | | 繰上償還分 | (39) | 84,252 | 0 | 84,252 | 0 | 0 | 0 |
| | | | 公害防止事業債分 | (40) | 5,399,950 | 0 | 5,399,950 | 0 | 0 | 0 |
| | | 地方債利息のうち汚水に係る分 | (41) | 1,014,404 | 1,075 | 1,015,479 | 91,397 | 37,967 | 99,960 | |
| | | うち | 弾力運用分等分 | (42) | 15,736 | 0 | 15,736 | 0 | 372 | 2,195 |
| | | | 資本費平準化債収入分 | (43) | 0 | 0 | 0 | 0 | 0 | 0 |
| | | | 特別措置収入分 | (44) | 0 | 0 | 0 | 0 | 0 | 0 |
| | | | 臨時財政特例債等分 | (45) | 39,981 | 0 | 39,981 | 414 | 103 | 1,315 |
| | | | 公害防止事業債分 | (46) | 948,305 | 0 | 948,305 | 0 | 0 | 0 |
| 4. その他 | | (47) | 0 | 0 | 0 | 0 | 0 | 0 | | |
| | (48) | 0 | 0 | 0 | 0 | 0 | 0 | | | |
| 「01行26列」のうち、雨水に係る分 | (49) | 0 | 0 | 0 | 0 | 0 | 90,119 | | | |
| 「01行27列」のうち、雨水に係る分 | (50) | 0 | 0 | 0 | 0 | 0 | 45,607 | | | |

令和元年度 公営企業（法非適用） 下水道事業
52表 その他

(単位：千円)

| 項 目 | 行 | 列 番 号 | 青梅市 (公共) | 青梅市 (特排) | 青梅市 計 | 府中市 | 昭島市 | 調布市 | | |
|------------------------|------------|---|-------------|-------------|-----------|---------|---------|---------|---------|---------|
| 1. 地方債償還金総合計 | 01 | (1) | 1,250,786 | 3,580 | 1,254,366 | 294,767 | 571,136 | 238,425 | | |
| うち | 地方債償還金のうち | 公害防止事業債分 | (2) | 599,078 | 0 | 599,078 | 240,172 | 362,736 | 38,404 | |
| | | 更新事業分 | (3) | 4,844 | 0 | 4,844 | 15,868 | 10,727 | 0 | |
| | | 普及特別対策債分 | (4) | 0 | 0 | 0 | 0 | 0 | 0 | |
| | | 臨時措置債分 | (5) | 43,334 | 0 | 43,334 | 38,727 | 20,778 | 45,756 | |
| | | 枠外債等分 | (6) | 28,101 | 0 | 28,101 | 0 | 1,822 | 0 | |
| | | 借換債収入分 | (7) | 0 | 0 | 0 | 0 | 0 | 0 | |
| | | 臨時財政特例債等分 | (8) | 16,792 | 0 | 16,792 | 0 | 21,253 | 0 | |
| | | 資本費平準化債(～H15)分 | (9) | 0 | 0 | 0 | 0 | 0 | 0 | |
| | | 資本費平準化債(H16～)分 | (10) | 0 | 0 | 0 | 0 | 0 | 0 | |
| | | 未稼働資産債分 | (11) | 0 | 0 | 0 | 0 | 0 | 0 | |
| | | 特別措置債分 | (12) | 0 | 0 | 0 | 0 | 0 | 0 | |
| | | 繰上償還分 | (13) | 0 | 0 | 0 | 0 | 0 | 0 | |
| | | 「01行02列」のうち、借換債収入分 | (14) | 0 | 0 | 0 | 0 | 0 | 0 | |
| | | 2. 地方債利息総合計 | | (15) | 295,080 | 616 | 295,696 | 68,523 | 62,252 | 109,179 |
| うち | 地方債利息のうち | 公害防止事業債分 | (16) | 73,587 | 0 | 73,587 | 51,566 | 45,409 | 12,036 | |
| | | 更新事業分 | (17) | 1,840 | 0 | 1,840 | 6,493 | 1,198 | 0 | |
| | | 普及特別対策債分 | (18) | 0 | 0 | 0 | 0 | 0 | 0 | |
| | | 臨時措置債分 | (19) | 13,064 | 0 | 13,064 | 10,464 | 2,169 | 19,686 | |
| | | 枠外債等分 | (20) | 3,562 | 0 | 3,562 | 0 | 73 | 0 | |
| | | 臨時財政特例債等分 | (21) | 1,056 | 0 | 1,056 | 0 | 2,195 | 0 | |
| | | 資本費平準化債(～H15)分 | (22) | 0 | 0 | 0 | 0 | 0 | 0 | |
| | | 資本費平準化債(H16～)分 | (23) | 0 | 0 | 0 | 0 | 0 | 0 | |
| | | 未稼働資産債分 | (24) | 0 | 0 | 0 | 0 | 0 | 0 | |
| | | 特別措置債分 | (25) | 0 | 0 | 0 | 0 | 0 | 0 | |
| | | 財政措置対象分(元金) (01行01列から、02列～13列の合計を控除) | (26) | 558,637 | 3,580 | 562,217 | 0 | 153,820 | 154,265 | |
| | | 財政措置対象分(利息) (01行15列から、16列～25列の合計を控除) | (27) | 201,971 | 616 | 202,587 | 0 | 11,208 | 77,457 | |
| | | 「01行02列」のうち、資本費平準化債収入分 | (28) | 0 | 0 | 0 | 0 | 0 | 0 | |
| | | 「01行16列」のうち、資本費平準化債収入分 | (29) | 0 | 0 | 0 | 0 | 0 | 0 | |
| 「01行26列」のうち、資本費平準化債収入分 | (30) | 0 | 0 | 0 | 0 | 0 | 0 | | | |
| 「01行27列」のうち、資本費平準化債収入分 | (31) | 0 | 0 | 0 | 0 | 0 | 0 | | | |
| | | (32) | 0 | 0 | 0 | 0 | 0 | 0 | | |
| 21表・26表 | 汚水に係る元利償還金 | 地方債償還金のうち汚水に係る分 | (33) | 935,561 | 3,580 | 939,141 | 144,084 | 238,974 | 84,354 | |
| | | うち | 弾力運用分等分 | (34) | 6,351 | 0 | 6,351 | 0 | 20,778 | 887 |
| | | | 資本費平準化債収入分 | (35) | 0 | 0 | 0 | 0 | 0 | 0 |
| | | | 特別措置収入分 | (36) | 0 | 0 | 0 | 0 | 0 | 0 |
| | | | 借換債収入分 | (37) | 0 | 0 | 0 | 0 | 0 | 0 |
| | | | 臨時財政特例債等分 | (38) | 11,708 | 0 | 11,708 | 0 | 11,355 | 0 |
| | | | 繰上償還分 | (39) | 0 | 0 | 0 | 0 | 0 | 0 |
| | | | 公害防止事業債分 | (40) | 502,093 | 0 | 502,093 | 0 | 143,162 | 15,362 |
| | | 地方債利息のうち汚水に係る分 | (41) | 233,308 | 616 | 233,924 | 34,077 | 24,449 | 37,348 | |
| | | うち | 弾力運用分等分 | (42) | 1,362 | 0 | 1,362 | 0 | 2,169 | 392 |
| | | | 資本費平準化債収入分 | (43) | 0 | 0 | 0 | 0 | 0 | 0 |
| | | | 特別措置収入分 | (44) | 0 | 0 | 0 | 0 | 0 | 0 |
| | | | 臨時財政特例債等分 | (45) | 560 | 0 | 560 | 0 | 1,001 | 0 |
| | | | 公害防止事業債分 | (46) | 59,766 | 0 | 59,766 | 0 | 15,593 | 4,814 |
| 4. その他 | | (47) | 0 | 0 | 0 | 0 | 0 | 0 | | |
| | | (48) | 0 | 0 | 0 | 0 | 0 | 0 | | |
| 「01行26列」のうち、雨水に係る分 | (49) | 168,984 | 0 | 168,984 | 0 | 102,695 | 84,501 | | | |
| 「01行27列」のうち、雨水に係る分 | (50) | 39,470 | 0 | 39,470 | 0 | 6,793 | 44,587 | | | |

令和元年度 公営企業（法非適用） 下水道事業
52表 その他

(単位：千円)

| 項 目 | 行 | 列 番 号 | 町田市 | 小金井市 | 日野市 | 東村山市 | 国分寺市 | 国立市 | |
|------------------------|------------|---|-----------|-----------|-----------|-----------|-----------|-----------|---------|
| 1. 地方債償還金総合計 | 01 | (1) | 2,813,271 | 97,200 | 1,973,893 | 2,037,136 | 1,048,454 | 1,163,168 | |
| うち | 地方債償還金のうち | 公害防止事業債分 | (2) | 2,411,681 | 48,155 | 1,662,829 | 811,160 | 969,870 | 836,973 |
| | | 更新事業分 | (3) | 16,733 | 21,327 | 416 | 14,822 | 1,396 | 0 |
| | | 普及特別対策債分 | (4) | 0 | 0 | 0 | 0 | 0 | 0 |
| | | 臨時措置債分 | (5) | 6,709 | 18,083 | 25,546 | 9,695 | 16,897 | 15,274 |
| | | 枠外債等分 | (6) | 0 | 1,494 | 104,640 | 440,827 | 14,681 | 2,415 |
| | | 借換債収入分 | (7) | 0 | 0 | 0 | 0 | 0 | 0 |
| | | 臨時財政特例債等分 | (8) | 76,048 | 5,234 | 145,170 | 12,038 | 24,893 | 35,506 |
| | | 資本費平準化債（～H15）分 | (9) | 0 | 0 | 0 | 0 | 0 | 0 |
| | | 資本費平準化債（H16～）分 | (10) | 302,100 | 0 | 35,292 | 748,594 | 0 | 273,000 |
| | | 未稼働資産債分 | (11) | 0 | 0 | 0 | 0 | 0 | 0 |
| | | 特別措置債分 | (12) | 0 | 0 | 0 | 0 | 0 | 0 |
| | | 繰上償還分 | (13) | 0 | 0 | 0 | 0 | 0 | 0 |
| | | 「01行02列」のうち、借換債収入分 | (14) | 0 | 0 | 0 | 0 | 0 | 0 |
| | | 2. 地方債利息総合計 | | (15) | 855,279 | 28,264 | 406,237 | 250,771 | 155,343 |
| うち | 地方債利息のうち | 公害防止事業債分 | (16) | 838,981 | 10,120 | 329,560 | 161,866 | 128,942 | 136,380 |
| | | 更新事業分 | (17) | 6,505 | 8,960 | 136 | 5,413 | 551 | 0 |
| | | 普及特別対策債分 | (18) | 0 | 0 | 0 | 0 | 0 | 0 |
| | | 臨時措置債分 | (19) | 1,381 | 7,759 | 11,595 | 4,056 | 6,568 | 6,398 |
| | | 枠外債等分 | (20) | 0 | 55 | 42,164 | 12,729 | 2,406 | 389 |
| | | 臨時財政特例債等分 | (21) | 8,412 | 543 | 17,636 | 2,248 | 2,556 | 3,498 |
| | | 資本費平準化債（～H15）分 | (22) | 0 | 0 | 0 | 0 | 0 | 0 |
| | | 資本費平準化債（H16～）分 | (23) | 0 | 0 | 5,146 | 64,459 | 0 | 7,922 |
| | | 未稼働資産債分 | (24) | 0 | 0 | 0 | 0 | 0 | 0 |
| | | 特別措置債分 | (25) | 0 | 0 | 0 | 0 | 0 | 0 |
| | | 財政措置対象分（元金） （01行01列から、02列～13列の合計を控除） | (26) | 0 | 2,907 | 0 | 0 | 20,717 | 0 |
| | | 財政措置対象分（利息） （01行15列から、16列～25列の合計を控除） | (27) | 0 | 827 | 0 | 0 | 14,320 | 0 |
| | | 「01行02列」のうち、資本費平準化債収入分 | (28) | 0 | 0 | 0 | 420,000 | 0 | 180,000 |
| | | 「01行16列」のうち、資本費平準化債収入分 | (29) | 0 | 0 | 0 | 0 | 0 | 0 |
| 「01行26列」のうち、資本費平準化債収入分 | (30) | 0 | 0 | 0 | 0 | 0 | 0 | | |
| 「01行27列」のうち、資本費平準化債収入分 | (31) | 0 | 0 | 0 | 0 | 0 | 0 | | |
| | | (32) | 0 | 0 | 0 | 0 | 0 | 0 | |
| 21表・26表 | 汚水に係る元利償還金 | 地方債償還金のうち汚水に係る分 | (33) | 2,452,787 | 36,158 | 1,882,530 | 1,940,919 | 419,382 | 391,187 |
| | | 弾力運用分等分 | (34) | 6,709 | 6,727 | 29,474 | 3,554 | 8,366 | 894 |
| | | 資本費平準化債収入分 | (35) | 302,100 | 0 | 0 | 420,000 | 0 | 101,010 |
| | | 特別措置収入分 | (36) | 0 | 0 | 0 | 0 | 0 | 0 |
| | | 借換債収入分 | (37) | 0 | 0 | 0 | 0 | 0 | 0 |
| | | 臨時財政特例債等分 | (38) | 76,048 | 1,947 | 145,043 | 12,038 | 9,957 | 13,137 |
| | | 繰上償還分 | (39) | 0 | 0 | 0 | 0 | 0 | 0 |
| | | 公害防止事業債分 | (40) | 2,051,198 | 0 | 0 | 726,233 | 0 | 0 |
| | | 地方債利息のうち汚水に係る分 | (41) | 745,687 | 10,514 | 366,259 | 224,152 | 62,137 | 61,914 |
| | | 弾力運用分等分 | (42) | 1,381 | 2,886 | 12,257 | 646 | 2,909 | 144 |
| | | 資本費平準化債収入分 | (43) | 0 | 0 | 0 | 0 | 0 | 2,931 |
| | | 特別措置収入分 | (44) | 0 | 0 | 0 | 0 | 0 | 0 |
| | | 臨時財政特例債等分 | (45) | 8,412 | 202 | 17,636 | 2,247 | 1,022 | 1,294 |
| | | 公害防止事業債分 | (46) | 729,389 | 0 | 0 | 143,062 | 0 | 0 |
| 4. その他 | | (47) | 0 | 0 | 0 | 0 | 0 | 0 | |
| | | (48) | 0 | 0 | 0 | 0 | 0 | 0 | |
| 「01行26列」のうち、雨水に係る分 | | (49) | 0 | 1,081 | 0 | 0 | 12,431 | 0 | |
| 「01行27列」のうち、雨水に係る分 | | (50) | 0 | 308 | 0 | 0 | 8,593 | 0 | |

令和元年度 公営企業（法非適用） 下水道事業
52表 その他

(単位：千円)

| 項 目 | 行 | 列 番 号 | 狛江市 | 東大和市 | 東久留米市 | 武蔵村山市 | 羽村市 | あきる野市 |
|---|--|-------------|---------|---------|---------|---------|---------|-----------|
| 1. 地方債償還金総合計 | 01 | (1) | 220,247 | 984,787 | 772,436 | 171,157 | 369,054 | 2,102,772 |
| うち 普及特別対策債分 臨時措置債分 枠外債等分 借換債収入分 臨時財政特例債等分 資本費平準化債（～H15）分 資本費平準化債（H16～）分 未稼働資産債分 特別措置債分 繰上償還分 01行02列のうち 借換債収入分 | | (2) | 153,611 | 597,108 | 632,375 | 136,551 | 299,707 | 657,883 |
| | | (3) | 10,693 | 3,815 | 2,566 | 2,030 | 0 | 0 |
| | | (4) | 0 | 0 | 0 | 0 | 0 | 0 |
| | | (5) | 12,874 | 5,533 | 19,058 | 9,115 | 24,773 | 7,061 |
| | | (6) | 0 | 99,440 | 67,459 | 18,246 | 0 | 1,594 |
| | | (7) | 472 | 0 | 0 | 0 | 0 | 0 |
| | | (8) | 0 | 12,837 | 25,715 | 5,215 | 7,119 | 79,301 |
| | | (9) | 0 | 0 | 0 | 0 | 0 | 0 |
| | | (10) | 0 | 266,054 | 25,263 | 0 | 0 | 445,542 |
| | | (11) | 0 | 0 | 0 | 0 | 0 | 0 |
| | | (12) | 0 | 0 | 0 | 0 | 0 | 132,520 |
| | | (13) | 0 | 0 | 0 | 0 | 0 | 0 |
| | | (14) | 0 | 0 | 0 | 0 | 0 | 0 |
| | 2. 地方債利息総合計 | | (15) | 56,666 | 169,096 | 165,354 | 28,899 | 88,624 |
| うち 普及特別対策債分 臨時措置債分 枠外債等分 臨時財政特例債等分 資本費平準化債（～H15）分 資本費平準化債（H16～）分 未稼働資産債分 特別措置債分 | | (16) | 33,085 | 110,975 | 120,073 | 20,621 | 64,070 | 99,205 |
| | | (17) | 4,599 | 1,555 | 1,136 | 757 | 0 | 0 |
| | | (18) | 0 | 0 | 0 | 0 | 0 | 0 |
| | | (19) | 5,195 | 2,674 | 7,111 | 2,752 | 7,190 | 3,681 |
| | | (20) | 0 | 11,241 | 29,796 | 4,109 | 0 | 290 |
| | | (21) | 0 | 1,996 | 3,499 | 660 | 729 | 11,115 |
| | | (22) | 0 | 0 | 0 | 0 | 0 | 0 |
| | | (23) | 0 | 40,655 | 3,739 | 0 | 0 | 34,110 |
| | | (24) | 0 | 0 | 0 | 0 | 0 | 0 |
| | | (25) | 0 | 0 | 0 | 0 | 0 | 9,210 |
| 財政措置対象分（元金） （01行01列から、02列～13列の合計を控除） | | (26) | 42,597 | 0 | 0 | 0 | 37,455 | 778,871 |
| 財政措置対象分（利息） （01行15列から、16列～25列の合計を控除） | | (27) | 13,787 | 0 | 0 | 0 | 16,635 | 161,640 |
| 「01行02列」のうち、資本費平準化債収入分 | | (28) | 0 | 45,118 | 0 | 0 | 0 | 204,264 |
| 「01行16列」のうち、資本費平準化債収入分 | | (29) | 0 | 0 | 0 | 0 | 0 | 0 |
| 「01行26列」のうち、資本費平準化債収入分 | | (30) | 0 | 0 | 0 | 0 | 0 | 241,462 |
| 「01行27列」のうち、資本費平準化債収入分 | | (31) | 0 | 0 | 0 | 0 | 0 | 0 |
| | | (32) | 0 | 0 | 0 | 0 | 0 | 0 |
| 3. 21表・26表 汚水に係る元利償還金 | 地方債償還金のうち汚水に係る分 | (33) | 54,566 | 984,787 | 602,289 | 161,028 | 103,325 | 2,102,772 |
| | うち 弾力運用分等分 資本費平準化債収入分 特別措置収入分 借換債収入分 臨時財政特例債等分 繰上償還分 | (34) | 0 | 6,207 | 12,077 | 9,401 | 6,998 | 141,175 |
| | | (35) | 0 | 52,800 | 0 | 0 | 0 | 652,600 |
| | | (36) | 0 | 0 | 0 | 0 | 0 | 162,000 |
| | | (37) | 9 | 0 | 0 | 0 | 0 | 0 |
| | | (38) | 0 | 12,837 | 25,715 | 5,215 | 4,809 | 79,301 |
| | | (39) | 0 | 0 | 0 | 0 | 0 | 0 |
| | 地方債利息のうち汚水に係る分 | (41) | 16,425 | 169,096 | 115,220 | 26,815 | 24,483 | 319,251 |
| | うち 弾力運用分等分 資本費平準化債収入分 特別措置収入分 臨時財政特例債等分 公害防止事業債分 | (42) | 0 | 2,786 | 5,043 | 2,809 | 3,128 | 13,181 |
| | | (43) | 0 | 0 | 0 | 0 | 0 | 0 |
| (44) | | 0 | 0 | 0 | 0 | 0 | 0 | |
| (45) | | 0 | 1,996 | 3,499 | 660 | 414 | 11,115 | |
| (46) | | 0 | 110,975 | 85,783 | 18,537 | 0 | 99,205 | |
| 4. その他 | | (47) | 0 | 0 | 0 | 0 | 0 | |
| | (48) | 0 | 0 | 0 | 0 | 0 | 0 | |
| 「01行26列」のうち、雨水に係る分 | (49) | 0 | 0 | 0 | 0 | 0 | 0 | |
| 「01行27列」のうち、雨水に係る分 | (50) | 0 | 0 | 0 | 0 | 0 | 0 | |

令和元年度 公営企業（法非適用） 下水道事業
52表 その他

(単位：千円)

| 項 目 | 行 | 列 番 号 | 瑞穂町 | 日の出町 | 檜原村 (特環) | 奥多摩町 (特環) | 奥多摩町 (特排) | 奥多摩町 計 | | |
|------------------------|------------|---|------------|---------|-------------|--------------|--------------|-----------|---------|--------|
| 1. 地方債償還金総合計 | 01 | (1) | 155,909 | 452,870 | 138,998 | 309,060 | 6,571 | 315,631 | | |
| うち | 地方債償還金 | 公害防止事業債分 | (2) | 119,899 | 0 | 0 | 0 | 0 | 0 | |
| | | 更新事業分 | (3) | 0 | 0 | 0 | 0 | 0 | 0 | |
| | | 普及特別対策債分 | (4) | 0 | 0 | 0 | 0 | 0 | 0 | |
| | | 臨時措置債分 | (5) | 3,524 | 1,808 | 7,640 | 8,352 | 0 | 8,352 | |
| | | 枠外債等分 | (6) | 65 | 6,052 | 0 | 523 | 0 | 523 | |
| | | 借換債収入分 | (7) | 0 | 0 | 0 | 0 | 0 | 0 | |
| | | 臨時財政特例債等分 | (8) | 5,851 | 27,175 | 0 | 0 | 0 | 0 | |
| | | 資本費平準化債(～H15)分 | (9) | 0 | 0 | 0 | 0 | 0 | 0 | |
| | | 資本費平準化債(H16～)分 | (10) | 0 | 9,533 | 0 | 0 | 0 | 0 | |
| | | 未稼働資産債分 | (11) | 0 | 0 | 0 | 0 | 0 | 0 | |
| | | 特別措置債分 | (12) | 0 | 0 | 0 | 0 | 0 | 0 | |
| | | 繰上償還分 | (13) | 0 | 0 | 0 | 0 | 0 | 0 | |
| | | 「01行02列」のうち、借換債収入分 | (14) | 0 | 0 | 0 | 0 | 0 | 0 | |
| | | 2. 地方債利息総合計 | | (15) | 42,707 | 91,860 | 23,800 | 51,370 | 1,341 | 52,711 |
| うち | 地方債利息 | 公害防止事業債分 | (16) | 25,734 | 0 | 0 | 0 | 0 | 0 | |
| | | 更新事業分 | (17) | 0 | 0 | 0 | 0 | 0 | 0 | |
| | | 普及特別対策債分 | (18) | 0 | 0 | 0 | 0 | 0 | 0 | |
| | | 臨時措置債分 | (19) | 1,515 | 968 | 2,361 | 4,099 | 0 | 4,099 | |
| | | 枠外債等分 | (20) | 13 | 926 | 0 | 91 | 0 | 91 | |
| | | 臨時財政特例債等分 | (21) | 662 | 3,765 | 0 | 0 | 0 | 0 | |
| | | 資本費平準化債(～H15)分 | (22) | 0 | 0 | 0 | 0 | 0 | 0 | |
| | | 資本費平準化債(H16～)分 | (23) | 0 | 1,495 | 0 | 0 | 0 | 0 | |
| | | 未稼働資産債分 | (24) | 0 | 0 | 0 | 0 | 0 | 0 | |
| | | 特別措置債分 | (25) | 0 | 0 | 0 | 0 | 0 | 0 | |
| | | 財政措置対象分(元金) (01行01列から、02列～13列の合計を控除) | (26) | 26,570 | 408,302 | 131,358 | 300,185 | 6,571 | 306,756 | |
| | | 財政措置対象分(利息) (01行15列から、16列～25列の合計を控除) | (27) | 14,783 | 84,706 | 21,439 | 47,180 | 1,341 | 48,521 | |
| | | 「01行02列」のうち、資本費平準化債収入分 | (28) | 0 | 0 | 0 | 0 | 0 | 0 | |
| | | 「01行16列」のうち、資本費平準化債収入分 | (29) | 0 | 0 | 0 | 0 | 0 | 0 | |
| 「01行26列」のうち、資本費平準化債収入分 | (30) | 0 | 40,000 | 0 | 0 | 0 | 0 | | | |
| 「01行27列」のうち、資本費平準化債収入分 | (31) | 0 | 0 | 0 | 0 | 0 | 0 | | | |
| | | (32) | 0 | 0 | 0 | 0 | 0 | 0 | | |
| 21表・26表 | 汚水に係る元利償還金 | 地方債償還金のうち汚水に係る分 | (33) | 76,680 | 452,870 | 138,998 | 309,060 | 6,571 | 315,631 | |
| | | うち | 弾力運用分等分 | (34) | 3,589 | 2,104 | 7,640 | 0 | 0 | 0 |
| | | | 資本費平準化債収入分 | (35) | 0 | 40,000 | 0 | 0 | 0 | 0 |
| | | | 特別措置収入分 | (36) | 0 | 0 | 0 | 0 | 0 | 0 |
| | | | 借換債収入分 | (37) | 0 | 0 | 0 | 0 | 0 | 0 |
| | | | 臨時財政特例債等分 | (38) | 2,360 | 27,175 | 0 | 0 | 0 | 0 |
| | | | 繰上償還分 | (39) | 0 | 0 | 0 | 0 | 0 | 0 |
| | | | 公害防止事業債分 | (40) | 56,534 | 0 | 0 | 0 | 0 | 0 |
| | | 地方債利息のうち汚水に係る分 | (41) | 22,128 | 91,860 | 23,800 | 51,370 | 1,341 | 52,711 | |
| | | うち | 弾力運用分等分 | (42) | 1,528 | 1,027 | 2,361 | 0 | 0 | 0 |
| | | | 資本費平準化債収入分 | (43) | 0 | 0 | 0 | 0 | 0 | 0 |
| | | | 特別措置収入分 | (44) | 0 | 0 | 0 | 0 | 0 | 0 |
| | | | 臨時財政特例債等分 | (45) | 200 | 3,765 | 0 | 0 | 0 | 0 |
| | | | 公害防止事業債分 | (46) | 11,947 | 0 | 0 | 0 | 0 | 0 |
| 4. その他 | | (47) | 0 | 0 | 0 | 0 | 0 | 0 | | |
| | | (48) | 0 | 0 | 0 | 0 | 0 | 0 | | |
| 「01行26列」のうち、雨水に係る分 | (49) | 12,372 | 0 | 0 | 0 | 0 | 0 | | | |
| 「01行27列」のうち、雨水に係る分 | (50) | 6,330 | 0 | 0 | 0 | 0 | 0 | | | |

令和元年度 公営企業（法非適用） 下水道事業
52表 その他

(単位：千円)

| 項 目 | 行 | 列 番 号 | 利島村 (個排) | 新島村 (特環) | 新島村 (漁集) | 新島村 計 | |
|------------------------|---|-------------|-------------|-------------|-------------|----------|--------|
| 1. 地方債償還金総合計 | 01 | (1) | 5,799 | 47,355 | 1,959 | 49,314 | |
| うち | 公害防止事業債分 | (2) | 0 | 0 | 0 | 0 | |
| | 更新事業分 | (3) | 0 | 0 | 0 | 0 | |
| | 普及特別対策債分 | (4) | 0 | 0 | 0 | 0 | |
| | 臨時措置分 | (5) | 1,739 | 0 | 0 | 0 | |
| | 枠外債等分 | (6) | 0 | 0 | 0 | 0 | |
| | 借換債収入分 | (7) | 0 | 0 | 0 | 0 | |
| | 臨時財政特例債等分 | (8) | 0 | 0 | 0 | 0 | |
| | 資本費平準化債(～H15)分 | (9) | 0 | 0 | 0 | 0 | |
| | 資本費平準化債(H16～)分 | (10) | 0 | 0 | 0 | 0 | |
| | 未稼働資産債分 | (11) | 0 | 0 | 0 | 0 | |
| | 特別措置分 | (12) | 0 | 0 | 0 | 0 | |
| | 繰上償還分 | (13) | 0 | 0 | 0 | 0 | |
| | 「01行02列のうち」借換債収入分 | (14) | 0 | 0 | 0 | 0 | |
| | 2. 地方債利息総合計 | | (15) | 1,226 | 11,525 | 421 | 11,946 |
| うち | 公害防止事業債分 | (16) | 0 | 0 | 0 | 0 | |
| | 更新事業分 | (17) | 0 | 0 | 0 | 0 | |
| | 普及特別対策債分 | (18) | 0 | 0 | 0 | 0 | |
| | 臨時措置分 | (19) | 363 | 0 | 0 | 0 | |
| | 枠外債等分 | (20) | 0 | 0 | 0 | 0 | |
| | 臨時財政特例債等分 | (21) | 0 | 0 | 0 | 0 | |
| | 資本費平準化債(～H15)分 | (22) | 0 | 0 | 0 | 0 | |
| | 資本費平準化債(H16～)分 | (23) | 0 | 0 | 0 | 0 | |
| | 未稼働資産債分 | (24) | 0 | 0 | 0 | 0 | |
| | 特別措置分 | (25) | 0 | 0 | 0 | 0 | |
| | 財政措置対象分(元金) (01行01列から、02列～13列の合計を控除) | (26) | 4,060 | 47,355 | 1,959 | 49,314 | |
| | 財政措置対象分(利息) (01行15列から、16列～25列の合計を控除) | (27) | 863 | 11,525 | 421 | 11,946 | |
| | 「01行02列」のうち、資本費平準化債収入分 | (28) | 0 | 0 | 0 | 0 | |
| | 「01行16列」のうち、資本費平準化債収入分 | (29) | 0 | 0 | 0 | 0 | |
| 「01行26列」のうち、資本費平準化債収入分 | (30) | 0 | 0 | 0 | 0 | | |
| 「01行27列」のうち、資本費平準化債収入分 | (31) | 0 | 0 | 0 | 0 | | |
| | | (32) | 0 | 0 | 0 | 0 | |
| 21表・26表 うち | 地方債償還金のうち汚水に係る分 | (33) | 5,799 | 47,355 | 1,959 | 49,314 | |
| | うち | 弾力運用分等分 | (34) | 0 | 0 | 0 | 0 |
| | | 資本費平準化債収入分 | (35) | 0 | 0 | 0 | 0 |
| | | 特別措置収入分 | (36) | 0 | 0 | 0 | 0 |
| | | 借換債収入分 | (37) | 0 | 0 | 0 | 0 |
| | | 臨時財政特例債等分 | (38) | 0 | 0 | 0 | 0 |
| | | 繰上償還分 | (39) | 0 | 0 | 0 | 0 |
| | | 公害防止事業債分 | (40) | 0 | 0 | 0 | 0 |
| | 地方債利息のうち汚水に係る分 | (41) | 1,226 | 11,525 | 421 | 11,946 | |
| | うち | 弾力運用分等分 | (42) | 0 | 0 | 0 | 0 |
| | | 資本費平準化債収入分 | (43) | 0 | 0 | 0 | 0 |
| | | 特別措置収入分 | (44) | 0 | 0 | 0 | 0 |
| | | 臨時財政特例債等分 | (45) | 0 | 0 | 0 | 0 |
| | | 公害防止事業債分 | (46) | 0 | 0 | 0 | 0 |
| 4. その他 | | (47) | 0 | 0 | 0 | 0 | |
| | | (48) | 0 | 0 | 0 | 0 | |
| 「01行26列」のうち、雨水に係る分 | (49) | 0 | 0 | 0 | 0 | | |
| 「01行27列」のうち、雨水に係る分 | (50) | 0 | 0 | 0 | 0 | | |

令和元年度 公営企業（法非適用） 下水道事業
52表 その他

(単位：千円)

| 項 目 | 行 | 列 番 号 | 神津島村 (農集) | 八丈町 (特排) | 青ヶ島村 (特排) | 小笠原村 (特排) | |
|------------------------|---|-------------|--------------|-------------|--------------|--------------|-----|
| 1. 地方債償還金総合計 | 01 | (1) | 12,099 | 1,401 | 0 | 3,804 | |
| うち | 公害防止事業債分 | (2) | 0 | 0 | 0 | 0 | |
| | 更新事業分 | (3) | 0 | 0 | 0 | 0 | |
| | 普及特別対策債分 | (4) | 0 | 0 | 0 | 0 | |
| | 臨時措置分 | (5) | 0 | 0 | 0 | 0 | |
| | 枠外債等分 | (6) | 0 | 0 | 0 | 0 | |
| | 借換債収入分 | (7) | 0 | 0 | 0 | 0 | |
| | 臨時財政特例債等分 | (8) | 0 | 0 | 0 | 0 | |
| | 資本費平準化債(～H15)分 | (9) | 0 | 0 | 0 | 0 | |
| | 資本費平準化債(H16～)分 | (10) | 0 | 0 | 0 | 0 | |
| | 未稼働資産債分 | (11) | 0 | 0 | 0 | 0 | |
| | 特別措置分 | (12) | 0 | 0 | 0 | 0 | |
| | 繰上償還分 | (13) | 0 | 0 | 0 | 0 | |
| | 「01行02列のうち」借換債収入分 | (14) | 0 | 0 | 0 | 0 | |
| | 2. 地方債利息総合計 | | (15) | 2,222 | 929 | 0 | 638 |
| うち | 公害防止事業債分 | (16) | 0 | 0 | 0 | 0 | |
| | 更新事業分 | (17) | 0 | 0 | 0 | 0 | |
| | 普及特別対策債分 | (18) | 0 | 0 | 0 | 0 | |
| | 臨時措置分 | (19) | 0 | 0 | 0 | 0 | |
| | 枠外債等分 | (20) | 0 | 0 | 0 | 0 | |
| | 臨時財政特例債等分 | (21) | 0 | 0 | 0 | 0 | |
| | 資本費平準化債(～H15)分 | (22) | 0 | 0 | 0 | 0 | |
| | 資本費平準化債(H16～)分 | (23) | 0 | 0 | 0 | 0 | |
| | 未稼働資産債分 | (24) | 0 | 0 | 0 | 0 | |
| | 特別措置分 | (25) | 0 | 0 | 0 | 0 | |
| | 財政措置対象分(元金) (01行01列から、02列～13列の合計を控除) | (26) | 12,099 | 1,401 | 0 | 3,804 | |
| | 財政措置対象分(利息) (01行15列から、16列～25列の合計を控除) | (27) | 2,222 | 929 | 0 | 638 | |
| | 「01行02列」のうち、資本費平準化債収入分 | (28) | 0 | 0 | 0 | 0 | |
| | 「01行16列」のうち、資本費平準化債収入分 | (29) | 0 | 0 | 0 | 0 | |
| 「01行26列」のうち、資本費平準化債収入分 | (30) | 0 | 0 | 0 | 0 | | |
| 「01行27列」のうち、資本費平準化債収入分 | (31) | 0 | 0 | 0 | 0 | | |
| | (32) | 0 | 0 | 0 | 0 | | |
| 21表・26表 うち | 地方債償還金のうち汚水に係る分 | (33) | 12,099 | 1,401 | 0 | 3,804 | |
| | うち | 弾力運用分等分 | (34) | 0 | 0 | 0 | 0 |
| | | 資本費平準化債収入分 | (35) | 0 | 0 | 0 | 0 |
| | | 特別措置収入分 | (36) | 0 | 0 | 0 | 0 |
| | | 借換債収入分 | (37) | 0 | 0 | 0 | 0 |
| | | 臨時財政特例債等分 | (38) | 0 | 0 | 0 | 0 |
| | | 繰上償還分 | (39) | 0 | 0 | 0 | 0 |
| | | 公害防止事業債分 | (40) | 0 | 0 | 0 | 0 |
| | 地方債利息のうち汚水に係る分 | (41) | 2,222 | 929 | 0 | 638 | |
| | うち | 弾力運用分等分 | (42) | 0 | 0 | 0 | 0 |
| | | 資本費平準化債収入分 | (43) | 0 | 0 | 0 | 0 |
| | | 特別措置収入分 | (44) | 0 | 0 | 0 | 0 |
| | | 臨時財政特例債等分 | (45) | 0 | 0 | 0 | 0 |
| | | 公害防止事業債分 | (46) | 0 | 0 | 0 | 0 |
| 4. その他 | | (47) | 0 | 0 | 0 | 0 | |
| | | (48) | 0 | 0 | 0 | 0 | |
| 「01行26列」のうち、雨水に係る分 | (49) | 0 | 0 | 0 | 0 | | |
| 「01行27列」のうち、雨水に係る分 | (50) | 0 | 0 | 0 | 0 | | |

令和元年度 公営企業（法非適用） 下水道事業
52表 その他

(単位：千円)

| 項 目 | 行 | 列 番 号 | 合計 (公共) | 合計 (特環) | 合計 (農集) | 合計 (漁集) | 合計 (特排) | 合計 (個排) | 市町村 合計 | | |
|--------------|--|-----------------|------------|------------|------------|------------|------------|------------|------------|------------|-----------|
| 1. 地方債償還金総合計 | 01 | (1) | 25,366,481 | 495,413 | 12,099 | 1,959 | 31,927 | 5,799 | 25,913,678 | | |
| うち | 公 害 防 止 事 業 債 分 更 新 事 業 分 普 及 特 別 対 策 債 分 臨 時 措 置 分 枠 外 債 等 分 借 換 債 収 入 分 臨 時 財 政 特 例 債 等 分 資 本 費 平 準 化 債 (~ H 1 5) 分 資 本 費 平 準 化 債 (H 1 6 ~) 分 未 稼 働 資 産 債 分 特 別 措 置 分 繰 上 償 還 分 「01行02列」のうち | (2) | 17,906,587 | 0 | 0 | 0 | 0 | 0 | 17,906,587 | | |
| | | (3) | 185,457 | 0 | 0 | 0 | 0 | 0 | 185,457 | | |
| | | (4) | 0 | 0 | 0 | 0 | 0 | 0 | 0 | | |
| | | (5) | 455,488 | 15,992 | 0 | 0 | 0 | 1,739 | 473,219 | | |
| | | (6) | 898,685 | 523 | 0 | 0 | 0 | 0 | 899,208 | | |
| | | (7) | 472 | 0 | 0 | 0 | 0 | 0 | 472 | | |
| | | (8) | 825,346 | 0 | 0 | 0 | 0 | 0 | 825,346 | | |
| | | (9) | 0 | 0 | 0 | 0 | 0 | 0 | 0 | | |
| | | (10) | 2,105,378 | 0 | 0 | 0 | 0 | 0 | 2,105,378 | | |
| | | (11) | 0 | 0 | 0 | 0 | 0 | 0 | 0 | | |
| | | (12) | 132,520 | 0 | 0 | 0 | 0 | 0 | 132,520 | | |
| | | (13) | 84,252 | 0 | 0 | 0 | 0 | 0 | 84,252 | | |
| | | (14) | 0 | 0 | 0 | 0 | 0 | 0 | 0 | | |
| | | 2. 地方債利息総合計 | | (15) | 4,958,470 | 86,695 | 2,222 | 421 | 4,599 | 1,226 | 5,053,633 |
| うち | 公 害 防 止 事 業 債 分 更 新 事 業 分 普 及 特 別 対 策 債 分 臨 時 措 置 分 枠 外 債 等 分 臨 時 財 政 特 例 債 等 分 資 本 費 平 準 化 債 (~ H 1 5) 分 資 本 費 平 準 化 債 (H 1 6 ~) 分 未 稼 働 資 産 債 分 特 別 措 置 分 財 政 措 置 対 象 分 (元 金) (0 1 行 0 1 列 か ら 、 0 2 列 ~ 1 3 列 の 合 計 を 控 除) 財 政 措 置 対 象 分 (利 息) (0 1 行 1 5 列 か ら 、 1 6 列 ~ 2 5 列 の 合 計 を 控 除) 「01行02列」のうち、資本費平準化債収入分 「01行16列」のうち、資本費平準化債収入分 「01行26列」のうち、資本費平準化債収入分 「01行27列」のうち、資本費平準化債収入分 | (16) | 3,528,544 | 0 | 0 | 0 | 0 | 0 | 3,528,544 | | |
| | | (17) | 71,113 | 0 | 0 | 0 | 0 | 0 | 71,113 | | |
| | | (18) | 0 | 0 | 0 | 0 | 0 | 0 | 0 | | |
| | | (19) | 141,123 | 6,460 | 0 | 0 | 0 | 363 | 147,946 | | |
| | | (20) | 123,769 | 91 | 0 | 0 | 0 | 0 | 123,860 | | |
| | | (21) | 105,109 | 0 | 0 | 0 | 0 | 0 | 105,109 | | |
| | | (22) | 0 | 0 | 0 | 0 | 0 | 0 | 0 | | |
| | | (23) | 157,526 | 0 | 0 | 0 | 0 | 0 | 157,526 | | |
| | | (24) | 0 | 0 | 0 | 0 | 0 | 0 | 0 | | |
| | | (25) | 9,210 | 0 | 0 | 0 | 0 | 0 | 9,210 | | |
| | | (26) | 2,772,296 | 478,898 | 12,099 | 1,959 | 31,927 | 4,060 | 3,301,239 | | |
| | | (27) | 822,076 | 80,144 | 2,222 | 421 | 4,599 | 863 | 910,325 | | |
| | | (28) | 849,382 | 0 | 0 | 0 | 0 | 0 | 849,382 | | |
| | | (29) | 0 | 0 | 0 | 0 | 0 | 0 | 0 | | |
| (30) | 281,462 | 0 | 0 | 0 | 0 | 0 | 281,462 | | | | |
| (31) | 0 | 0 | 0 | 0 | 0 | 0 | 0 | | | | |
| (32) | 0 | 0 | 0 | 0 | 0 | 0 | 0 | | | | |
| 21表・26表 | 汚水に係る元利償還金 | 地方債償還金のうち汚水に係る分 | (33) | 20,017,294 | 495,413 | 12,099 | 1,959 | 31,927 | 5,799 | 20,564,491 | |
| | | うち | 弾力運用分等分 | (34) | 385,835 | 7,640 | 0 | 0 | 0 | 0 | 393,475 |
| | | | 資本費平準化債収入分 | (35) | 1,568,510 | 0 | 0 | 0 | 0 | 0 | 1,568,510 |
| | | | 特別措置収入分 | (36) | 162,000 | 0 | 0 | 0 | 0 | 0 | 162,000 |
| | | | 借換債収入分 | (37) | 9 | 0 | 0 | 0 | 0 | 0 | 9 |
| | | | 臨時財政特例債等分 | (38) | 731,735 | 0 | 0 | 0 | 0 | 0 | 731,735 |
| | | | 繰上償還分 | (39) | 84,252 | 0 | 0 | 0 | 0 | 0 | 84,252 |
| | | 公害防止事業債分 | (40) | 10,721,919 | 0 | 0 | 0 | 0 | 0 | 10,721,919 | |
| | | 地方債利息のうち汚水に係る分 | (41) | 3,828,851 | 86,695 | 2,222 | 421 | 4,599 | 1,226 | 3,924,014 | |
| | | うち | 弾力運用分等分 | (42) | 71,951 | 2,361 | 0 | 0 | 0 | 0 | 74,312 |
| 資本費平準化債収入分 | (43) | | 2,931 | 0 | 0 | 0 | 0 | 0 | 2,931 | | |
| 特別措置収入分 | (44) | | 0 | 0 | 0 | 0 | 0 | 0 | 0 | | |
| 臨時財政特例債等分 | (45) | | 95,836 | 0 | 0 | 0 | 0 | 0 | 95,836 | | |
| 公害防止事業債分 | (46) | 2,227,376 | 0 | 0 | 0 | 0 | 0 | 2,227,376 | | | |
| その他 | | (47) | 0 | 0 | 0 | 0 | 0 | 0 | 0 | | |
| | | (48) | 0 | 0 | 0 | 0 | 0 | 0 | 0 | | |
| | 「01行26列」のうち、雨水に係る分 | (49) | 472,183 | 0 | 0 | 0 | 0 | 0 | 472,183 | | |
| | | (50) | 151,688 | 0 | 0 | 0 | 0 | 151,688 | | | |

(3) と畜場事業

令和元年度 公営企業（法非適用）と畜場事業
14表 施設及び業務概況に関する調

| 項 目 | | 行 | 新島村 | 列 番 号 | |
|----------------------|--------------|-------------|---------|-------------|------|
| 1. 事業開始年月日 | M. 明治 | 01 | S10.4.1 | (1) | |
| | T. 大正 | | | | |
| | S. 昭和 | | | | |
| | H. 平成 | | | | |
| | R. 令和 | | | | |
| | | | | (2) | |
| | | | | (3) | |
| | | | | (4) | |
| | | | | (5) | |
| 2. 事業規模 | (1) 施設面積 (㎡) | | 92 | (6) | |
| | (2) 年間処理実績 | (ア) 牛 (頭) | | 0 | (7) |
| | | (イ) 馬 (頭) | | 0 | (8) |
| | | (ウ) 豚 (頭) | | 0 | (9) |
| | | (エ) 子牛 (頭) | | 0 | (10) |
| | | (オ) その他 (頭) | | 0 | (11) |
| | | 計 (頭) | | 0 | (12) |
| | | 1日平均処理数 (頭) | | 0 | (13) |
| 3. 料金 (一頭当たり) | (1) と畜場使用料 | (ア) 牛 (円) | | 0 | (14) |
| | | (イ) 馬 (円) | | 0 | (15) |
| | | (ウ) 豚 (円) | 税込み | 1,400 | (16) |
| | | (エ) 子牛 (円) | | 1,400 | (17) |
| | | (オ) その他 (円) | | 860 | (18) |
| | (2) と殺解体料 | (ア) 牛 (円) | | 0 | (20) |
| | | (イ) 馬 (円) | | 0 | (21) |
| | | (ウ) 豚 (円) | 税込み | 1,400 | (22) |
| | | (エ) 子牛 (円) | | 1,400 | (23) |
| | | (オ) その他 (円) | | 860 | (24) |
| | (3) 冷蔵室使用料 | (ア) 牛 (円) | | 0 | (26) |
| | | (イ) 馬 (円) | | 0 | (27) |
| (ウ) 豚 (円) | | 税込み | 0 | (28) | |
| (エ) 子牛 (円) | | | 0 | (29) | |
| (オ) その他 (円) | | | 0 | (30) | |
| | | | | (31) | |
| 4. 職員数(人) | (1) 損益勘定所属職員 | | 0 | (32) | |
| | (2) 資本勘定所属職員 | | 0 | (33) | |
| | 計 | | 0 | (34) | |
| 5. 指定管理者制度 | 代行制 | | | (35) | |
| | 利用料金制 | | | | |
| | 無 | | ● | | |
| 6. 指定管理者制度導入施設(具体的に) | | | | (36) | |
| | | | | | |

令和元年度 公営企業（法非適用） と畜場事業
21表 費用構成表

(単位：千円)

| 項 目 | | 行 | | 新島村 | 列 番 号 |
|-----------------------------|-----------------------|---|---|-----|-------------|
| 1・ 職 員 給 与 費 | (1) 基 本 給 | 0 | 1 | 0 | (1) |
| | (2) 手 当 | | | 0 | (2) |
| | (3) 賃 金 | | | 0 | (3) |
| | (4) 退 職 給 与 金 | | | 0 | (4) |
| | (5) 法 定 福 利 費 | | | 0 | (5) |
| | (6) 計 | | | 0 | (6) |
| 2. 支 払 利 息 | | | | 0 | (7) |
| 内 訳 | (1) 地 方 債 利 息 | | | 0 | (8) |
| | (2) 一 時 借 入 金 利 息 | | | 0 | (9) |
| | (3) 他 会 計 借 入 金 等 利 息 | | | 0 | (10) |
| 3. 光 熱 水 費 | | | | 0 | (11) |
| 4. 通 信 運 搬 費 | | | | 0 | (12) |
| 5. 修 繕 費 | | | | 0 | (13) |
| 6. 委 託 料 | | | | 0 | (14) |
| 7. そ の 他 | | | | 0 | (15) |
| 8. 小 計 (1~7) | | | | 0 | (16) |
| | | | | | (17) |
| | | | | | (18) |
| | | | | | (19) |
| | | | | | (20) |
| | | | | | (21) |
| | | | | | (22) |
| | | | | | (23) |
| | | | | | (24) |
| | | | | | (25) |
| | | | | | (26) |
| | | | | | (27) |
| | | | | | (28) |
| | | | | | (29) |
| 9. 受 託 工 事 費 | | | | 0 | (30) |
| 10. 附 帯 事 業 費 | | | | 0 | (31) |
| 11. 費 用 合 計 | | | | 0 | (32) |

令和元年度 公営企業（法非適用）と畜場事業
24表 地方債に関する調

(単位：千円)

| 行 | 列 | 項 目 | 新島村 |
|----|----|--|-----|
| 1 | 12 | 地方債現在高 | 0 |
| 2 | 12 | 政府資金 財政融資 | 0 |
| 3 | 12 | 政府資金 郵貯 | 0 |
| 4 | 12 | 政府資金 簡保 | 0 |
| 5 | 12 | 地方公共団体金融機構 | 0 |
| 6 | 12 | 市中銀行 | 0 |
| 7 | 12 | 市中銀行以外の金融機関 | 0 |
| 8 | 12 | 市場公募債 | 0 |
| 9 | 12 | 共済組合 | 0 |
| 10 | 12 | 政府保証付外債 | 0 |
| 11 | 12 | 交付公債 | 0 |
| 12 | 12 | その他 | 0 |
| 1 | 13 | 建設改良費等以外の経費に対する地方債現在高 | 0 |
| 1 | 14 | 地方債現在高のうち 証書借入分 | 0 |
| 1 | 15 | 地方債現在高のうち 証券発行分 | 0 |
| 1 | 16 | 地方債の償還に要する資金の全部又は一部を一般会計等において負担することを定めている場合、その金額 | 0 |
| 1 | 1 | 起債前借 | 0 |
| 1 | 2 | 1. 0%未満 | 0 |
| 1 | 3 | 1. 0%以上 2. 0%未満 | 0 |
| 1 | 4 | 2. 0%以上 3. 0%未満 | 0 |
| 1 | 5 | 3. 0%以上 4. 0%未満 | 0 |
| 1 | 6 | 4. 0%以上 5. 0%未満 | 0 |
| 1 | 7 | 5. 0%以上 6. 0%未満 | 0 |
| 1 | 8 | 6. 0%以上 7. 0%未満 | 0 |
| 1 | 9 | 7. 0%以上 7. 5%未満 | 0 |
| 1 | 10 | 7. 5%以上 8. 0%未満 | 0 |
| 1 | 11 | 8. 0%以上 | 0 |

令和元年度 公営企業（法非適用）と畜場事業
26表 歳入歳出決算に関する調

(単位：千円)

| 項 目 | 行 | 新島村 | 列 番 号 |
|-------------------------------|----|-----|-------------|
| (1) 総 収 益 (B) + (C) (A) | 01 | 0 | (1) |
| ア. 営 業 収 益 (B) | | 0 | (2) |
| (ア) 料 金 収 入 | | 0 | (3) |
| | | | (4) |
| (イ) 受 託 工 事 収 益 | | 0 | (5) |
| (ウ) そ の 他 | | 0 | (6) |
| イ. 営 業 外 収 益 (C) | | 0 | (7) |
| (ア) 国 庫 補 助 金 | | 0 | (8) |
| (イ) 都 道 府 県 補 助 金 | | 0 | (9) |
| (ウ) 他 会 計 繰 入 金 | | 0 | (10) |
| (エ) そ の 他 | | 0 | (11) |
| (2) 総 費 用 (E) + (F) (D) | | 0 | (12) |
| ア. 営 業 費 用 (E) | | 0 | (13) |
| (ア) 職 員 給 与 費 | | 0 | (14) |
| (イ) 受 託 工 事 費 | | 0 | (15) |
| (ウ) そ の 他 | | 0 | (16) |
| イ. 営 業 外 費 用 (F) | | 0 | (17) |
| (ア) 支 払 利 息 | | 0 | (18) |
| i 地 方 債 利 息 | | 0 | (19) |
| ii そ の 他 借 入 金 利 息 | | 0 | (20) |
| (イ) そ の 他 | | 0 | (21) |
| (3) 収 支 差 引 (A) - (D) (G) | | 0 | (22) |
| (1) 資 本 的 収 入 (H) | | 0 | (23) |
| ア. 地 方 債 | | 0 | (24) |
| イ. 他 会 計 出 資 金 | | | (25) |
| ウ. 他 会 計 補 助 金 | | 0 | (26) |
| エ. 他 会 計 借 入 金 | | 0 | (27) |
| オ. 固 定 資 産 売 却 代 金 | | 0 | (28) |
| カ. 国 庫 補 助 金 | | 0 | (29) |
| キ. 都 道 府 県 補 助 金 | | 0 | (30) |
| ク. 工 事 負 担 金 | | 0 | (31) |
| ケ. そ の 他 | | 0 | (32) |
| (2) 資 本 的 支 出 (I) | | 0 | (33) |
| ア. 建 設 改 良 費 | | 0 | (34) |
| ウ. 職 員 給 与 費 | | 0 | (35) |
| エ. 建 設 利 息 | | 0 | (36) |
| 01 行 34 列 の 内 訳 | | 0 | (37) |
| 補助対象事業費 | | 0 | (37) |
| 上記に対する地方債 | | 0 | (38) |
| 単独事業費 | | 0 | (39) |
| 上記に対する地方債 | | 0 | (40) |
| 01 行 34 列 建 設 改 良 費 の 財 源 内 訳 | | 0 | (41) |
| 内訳 | | 0 | (41) |
| 財政融資資金 | | 0 | (42) |
| 地方公共団体 金融機構資金 | | 0 | (43) |
| その他 | | 0 | (43) |
| 国 庫 補 助 金 | | 0 | (44) |
| 都 道 府 県 補 助 金 | | 0 | (45) |
| 工 事 負 担 金 | | 0 | (46) |
| 他 会 計 繰 入 金 | | 0 | (47) |
| そ の 他 | | 0 | (48) |
| イ. 地 方 債 償 還 金 (J) | | 0 | (49) |
| ウ. 他 会 計 長 期 借 入 金 返 還 金 | | 0 | (53) |
| エ. 他 会 計 へ の 繰 出 金 | | 0 | (54) |
| オ. そ の 他 | | 0 | (55) |
| (3) 収 支 差 引 (H) - (I) (K) | | 0 | (56) |
| 3. 収 支 再 差 引 (G) + (K) (L) | | 0 | (57) |
| 4. 積 立 金 (M) | | 0 | (58) |
| 5. 前 年 度 か ら の 繰 越 金 (N) | | 0 | (59) |
| うち 地 方 債 | | 0 | (60) |

| 項 目 | 行 | 新島村 | 列 番 号 |
|--|----|-----|-------------|
| 6. 前 年 度 繰 上 充 用 金 (O) | 02 | 0 | (1) |
| 7. 形 式 収 支 (L) - (M) + (N) - (O) + (X) + (Y) (P) | | 0 | (2) |
| 8. 未 収 入 特 定 財 源 | | 0 | (3) |
| 内 訳 | | | (4) |
| 国 庫 (県) 支 出 金 | | 0 | (4) |
| 地 方 債 | | 0 | (5) |
| そ の 他 | | 0 | (6) |
| 9. 翌 年 度 に 繰 越 す べ き 財 源 (Q) | | 0 | (7) |
| 10. 実 質 収 支 黒 字 (P) - (Q) 赤 字 (Δ) | | 0 | (8) |
| | | 0 | (9) |
| 行政投資実績調 | | | (10) |
| 投資額 | | 0 | (10) |
| 財 源 内 訳 | | | (11) |
| 国 費 | | 0 | (11) |
| 都 道 府 県 費 | | 0 | (12) |
| 市 町 村 費 | | 0 | (13) |
| 11. 退 職 手 当 支 出 額 | | 0 | (14) |
| 内 訳 | | | (15) |
| 収 益 的 支 出 分 | | 0 | (15) |
| 資 本 的 支 出 分 | | 0 | (16) |
| 支 給 対 象 人 員 数 (人) | | 0 | (17) |
| 延 支 給 月 数 (月) | | 0 | (18) |
| 延 勤 続 年 数 (年) | | 0 | (19) |
| 12. 給 料 総 額 | | 0 | (20) |
| 収 益 的 支 出 に 充 て た 地 方 債 (X) | | 0 | (21) |
| 収 益 的 支 出 に 充 て た 他 会 計 借 入 金 (Y) | | 0 | (22) |
| | | | (28) |
| 「 01 行 34 列 」 の うち 用 地 取 得 費 | | 0 | (29) |
| 上記の内訳 | | | (30) |
| 補助対象事業分 | | 0 | (30) |
| 単独事業分 | | 0 | (31) |
| 「 02 行 29 列 」 の うち 先 行 取 得 用 地 分 | | 0 | (32) |
| 取 得 用 地 面 積 (㎡) | | 0 | (33) |
| 上記の内訳 | | | (34) |
| 補助対象事業分(㎡) | | 0 | (34) |
| 単独事業分(㎡) | | 0 | (35) |
| 「 02 行 33 列 」 の うち 先 行 取 得 用 地 面 積 (㎡) | | 0 | (36) |
| 建 設 改 良 費 の 翌 年 度 へ の 繰 越 額 | | 0 | (37) |
| 上記の内訳 | | | (38) |
| 補助対象事業分 | | 0 | (38) |
| 単独事業分 | | 0 | (39) |
| 「 02 行 37 列 」 の 内 訳 | | | (40) |
| 継続費通次繰越額 | | 0 | (40) |
| 繰越明許費繰越額 | | 0 | (41) |
| 事故繰越繰越額 | | 0 | (42) |
| 事業繰越額 | | 0 | (43) |
| 支払繰延額 | | 0 | (44) |
| | | | (45) |
| | | | (46) |
| 「 0 2 行 5 2 列 」 の うち 国 の 補 正 予 算 等 に 基 づ く 事 業 に 係 る 繰 入 | | 0 | (47) |
| 「 0 2 行 5 4 列 」 の うち 国 の 補 正 予 算 等 に 基 づ く 事 業 に 係 る 繰 入 | | 0 | (48) |
| 01 行 34 列 新 増 設 に 関 す る も の | | 0 | (49) |
| の内訳 | | | (50) |
| 改良に関するもの | | 0 | (50) |
| 収益的収支に関する繰入金のうち | | | (51) |
| 繰出基準に基づく繰入金 | | 0 | (51) |
| 繰出基準以外の繰入金 | | 0 | (52) |
| 資本的収支に関する繰入金のうち | | | (53) |
| 繰出基準に基づく繰入金 | | 0 | (53) |
| 繰出基準以外の繰入金 | | 0 | (54) |
| 元 金 償 還 金 分 に 対 し て 繰 入 れ た も の | | | (55) |
| 基準額 | | | (55) |
| 実繰入額 | | 0 | (56) |
| 利 息 支 払 い 分 に 対 し て 繰 入 れ た も の | | | (57) |
| 基準額 | | | (57) |
| 実繰入額 | | 0 | (58) |
| 繰 入 再 掲 元 利 償 還 金 に 対 し て 繰 入 れ た も の | | | (59) |
| 基準額 | | | (59) |
| 実繰入額 | | 0 | (60) |
| 13. 繰 上 充 用 金 | | 0 | (61) |
| 14. 「 02 行 43 列 ・ 44 列 」 に 係 る 未 収 入 特 定 財 源 | | 0 | (62) |

令和元年度 公営企業（法非適用）と畜場事業
45表 地方債年度別償還状況調

(単位：千円)

| 行 | 列 | 項 目 | 新島村 |
|---|----|----------------|-----|
| 1 | 12 | 令和2年度 元金合計 | 0 |
| 1 | 1 | 政府資金 財政融資 元金 | 0 |
| 1 | 2 | 政府資金 郵貯 元金 | 0 |
| 1 | 3 | 政府資金 簡保 元金 | 0 |
| 1 | 4 | 地方公共団体金融機構 元金 | 0 |
| 1 | 5 | 市中銀行 元金 | 0 |
| 1 | 6 | 市中銀行以外の金融機関 元金 | 0 |
| 1 | 7 | 市場公募債 元金 | 0 |
| 1 | 8 | 共済組合 元金 | 0 |
| 1 | 9 | 政府保証付外債 元金 | 0 |
| 1 | 10 | 交付公債 元金 | 0 |
| 1 | 11 | その他 元金 | 0 |
| 2 | 12 | 令和2年度 利子合計 | 0 |
| 2 | 1 | 政府資金 財政融資 利子 | 0 |
| 2 | 2 | 政府資金 郵貯 利子 | 0 |
| 2 | 3 | 政府資金 簡保 利子 | 0 |
| 2 | 4 | 地方公共団体金融機構 利子 | 0 |
| 2 | 5 | 市中銀行 利子 | 0 |
| 2 | 6 | 市中銀行以外の金融機関 利子 | 0 |
| 2 | 7 | 市場公募債 利子 | 0 |
| 2 | 8 | 共済組合 利子 | 0 |
| 2 | 9 | 政府保証付外債 利子 | 0 |
| 2 | 10 | 交付公債 利子 | 0 |
| 2 | 11 | その他 利子 | 0 |
| 3 | 12 | 令和3年度 元金合計 | 0 |
| 3 | 1 | 政府資金 財政融資 元金 | 0 |
| 3 | 2 | 政府資金 郵貯 元金 | 0 |
| 3 | 3 | 政府資金 簡保 元金 | 0 |
| 3 | 4 | 地方公共団体金融機構 元金 | 0 |
| 3 | 5 | 市中銀行 元金 | 0 |
| 3 | 6 | 市中銀行以外の金融機関 元金 | 0 |
| 3 | 7 | 市場公募債 元金 | 0 |
| 3 | 8 | 共済組合 元金 | 0 |
| 3 | 9 | 政府保証付外債 元金 | 0 |
| 3 | 10 | 交付公債 元金 | 0 |
| 3 | 11 | その他 元金 | 0 |
| 4 | 12 | 令和3年度 利子合計 | 0 |
| 4 | 1 | 政府資金 財政融資 利子 | 0 |
| 4 | 2 | 政府資金 郵貯 利子 | 0 |
| 4 | 3 | 政府資金 簡保 利子 | 0 |
| 4 | 4 | 地方公共団体金融機構 利子 | 0 |
| 4 | 5 | 市中銀行 利子 | 0 |
| 4 | 6 | 市中銀行以外の金融機関 利子 | 0 |
| 4 | 7 | 市場公募債 利子 | 0 |
| 4 | 8 | 共済組合 利子 | 0 |
| 4 | 9 | 政府保証付外債 利子 | 0 |
| 4 | 10 | 交付公債 利子 | 0 |
| 4 | 11 | その他 利子 | 0 |
| 5 | 12 | 令和4年度 元金合計 | 0 |
| 5 | 1 | 政府資金 財政融資 元金 | 0 |
| 5 | 2 | 政府資金 郵貯 元金 | 0 |
| 5 | 3 | 政府資金 簡保 元金 | 0 |
| 5 | 4 | 地方公共団体金融機構 元金 | 0 |
| 5 | 5 | 市中銀行 元金 | 0 |
| 5 | 6 | 市中銀行以外の金融機関 元金 | 0 |
| 5 | 7 | 市場公募債 元金 | 0 |
| 5 | 8 | 共済組合 元金 | 0 |
| 5 | 9 | 政府保証付外債 元金 | 0 |
| 5 | 10 | 交付公債 元金 | 0 |
| 5 | 11 | その他 元金 | 0 |
| 6 | 12 | 令和4年度 利子合計 | 0 |
| 6 | 1 | 政府資金 財政融資 利子 | 0 |
| 6 | 2 | 政府資金 郵貯 利子 | 0 |
| 6 | 3 | 政府資金 簡保 利子 | 0 |
| 6 | 4 | 地方公共団体金融機構 利子 | 0 |
| 6 | 5 | 市中銀行 利子 | 0 |
| 6 | 6 | 市中銀行以外の金融機関 利子 | 0 |
| 6 | 7 | 市場公募債 利子 | 0 |
| 6 | 8 | 共済組合 利子 | 0 |
| 6 | 9 | 政府保証付外債 利子 | 0 |
| 6 | 10 | 交付公債 利子 | 0 |
| 6 | 11 | その他 利子 | 0 |

令和元年度 公営企業（法非適用）と畜場事業
45表 地方債年度別償還状況調

(単位：千円)

| 行 | 列 | 項 目 | 新島村 |
|----|----|----------------|-----|
| 7 | 12 | 令和5年度 元金合計 | 0 |
| 7 | 1 | 政府資金 財政融資 元金 | 0 |
| 7 | 2 | 政府資金 郵貯 元金 | 0 |
| 7 | 3 | 政府資金 簡保 元金 | 0 |
| 7 | 4 | 地方公共団体金融機構 元金 | 0 |
| 7 | 5 | 市中銀行 元金 | 0 |
| 7 | 6 | 市中銀行以外の金融機関 元金 | 0 |
| 7 | 7 | 市場公募債 元金 | 0 |
| 7 | 8 | 共済組合 元金 | 0 |
| 7 | 9 | 政府保証付外債 元金 | 0 |
| 7 | 10 | 交付公債 元金 | 0 |
| 7 | 11 | その他 元金 | 0 |
| 8 | 12 | 令和5年度 利子合計 | 0 |
| 8 | 1 | 政府資金 財政融資 利子 | 0 |
| 8 | 2 | 政府資金 郵貯 利子 | 0 |
| 8 | 3 | 政府資金 簡保 利子 | 0 |
| 8 | 4 | 地方公共団体金融機構 利子 | 0 |
| 8 | 5 | 市中銀行 利子 | 0 |
| 8 | 6 | 市中銀行以外の金融機関 利子 | 0 |
| 8 | 7 | 市場公募債 利子 | 0 |
| 8 | 8 | 共済組合 利子 | 0 |
| 8 | 9 | 政府保証付外債 利子 | 0 |
| 8 | 10 | 交付公債 利子 | 0 |
| 8 | 11 | その他 利子 | 0 |
| 9 | 12 | 令和6年度 元金合計 | 0 |
| 9 | 1 | 政府資金 財政融資 元金 | 0 |
| 9 | 2 | 政府資金 郵貯 元金 | 0 |
| 9 | 3 | 政府資金 簡保 元金 | 0 |
| 9 | 4 | 地方公共団体金融機構 元金 | 0 |
| 9 | 5 | 市中銀行 元金 | 0 |
| 9 | 6 | 市中銀行以外の金融機関 元金 | 0 |
| 9 | 7 | 市場公募債 元金 | 0 |
| 9 | 8 | 共済組合 元金 | 0 |
| 9 | 9 | 政府保証付外債 元金 | 0 |
| 9 | 10 | 交付公債 元金 | 0 |
| 9 | 11 | その他 元金 | 0 |
| 10 | 12 | 令和6年度 利子合計 | 0 |
| 10 | 1 | 政府資金 財政融資 利子 | 0 |
| 10 | 2 | 政府資金 郵貯 利子 | 0 |
| 10 | 3 | 政府資金 簡保 利子 | 0 |
| 10 | 4 | 地方公共団体金融機構 利子 | 0 |
| 10 | 5 | 市中銀行 利子 | 0 |
| 10 | 6 | 市中銀行以外の金融機関 利子 | 0 |
| 10 | 7 | 市場公募債 利子 | 0 |
| 10 | 8 | 共済組合 利子 | 0 |
| 10 | 9 | 政府保証付外債 利子 | 0 |
| 10 | 10 | 交付公債 利子 | 0 |
| 10 | 11 | その他 利子 | 0 |
| 11 | 12 | 令和7年度 元金合計 | 0 |
| 11 | 1 | 政府資金 財政融資 元金 | 0 |
| 11 | 2 | 政府資金 郵貯 元金 | 0 |
| 11 | 3 | 政府資金 簡保 元金 | 0 |
| 11 | 4 | 地方公共団体金融機構 元金 | 0 |
| 11 | 5 | 市中銀行 元金 | 0 |
| 11 | 6 | 市中銀行以外の金融機関 元金 | 0 |
| 11 | 7 | 市場公募債 元金 | 0 |
| 11 | 8 | 共済組合 元金 | 0 |
| 11 | 9 | 政府保証付外債 元金 | 0 |
| 11 | 10 | 交付公債 元金 | 0 |
| 11 | 11 | その他 元金 | 0 |
| 12 | 12 | 令和7年度 利子合計 | 0 |
| 12 | 1 | 政府資金 財政融資 利子 | 0 |
| 12 | 2 | 政府資金 郵貯 利子 | 0 |
| 12 | 3 | 政府資金 簡保 利子 | 0 |
| 12 | 4 | 地方公共団体金融機構 利子 | 0 |
| 12 | 5 | 市中銀行 利子 | 0 |
| 12 | 6 | 市中銀行以外の金融機関 利子 | 0 |
| 12 | 7 | 市場公募債 利子 | 0 |
| 12 | 8 | 共済組合 利子 | 0 |
| 12 | 9 | 政府保証付外債 利子 | 0 |
| 12 | 10 | 交付公債 利子 | 0 |
| 12 | 11 | その他 利子 | 0 |

令和元年度 公営企業（法非適用）と畜場事業
45表 地方債年度別償還状況調

(単位：千円)

| 行 | 列 | 項 目 | 新島村 |
|----|----|----------------|-----|
| 13 | 12 | 令和8年度 元金合計 | 0 |
| 13 | 1 | 政府資金 財政融資 元金 | 0 |
| 13 | 2 | 政府資金 郵貯 元金 | 0 |
| 13 | 3 | 政府資金 簡保 元金 | 0 |
| 13 | 4 | 地方公共団体金融機構 元金 | 0 |
| 13 | 5 | 市中銀行 元金 | 0 |
| 13 | 6 | 市中銀行以外の金融機関 元金 | 0 |
| 13 | 7 | 市場公募債 元金 | 0 |
| 13 | 8 | 共済組合 元金 | 0 |
| 13 | 9 | 政府保証付外債 元金 | 0 |
| 13 | 10 | 交付公債 元金 | 0 |
| 13 | 11 | その他 元金 | 0 |
| 14 | 12 | 令和8年度 利子合計 | 0 |
| 14 | 1 | 政府資金 財政融資 利子 | 0 |
| 14 | 2 | 政府資金 郵貯 利子 | 0 |
| 14 | 3 | 政府資金 簡保 利子 | 0 |
| 14 | 4 | 地方公共団体金融機構 利子 | 0 |
| 14 | 5 | 市中銀行 利子 | 0 |
| 14 | 6 | 市中銀行以外の金融機関 利子 | 0 |
| 14 | 7 | 市場公募債 利子 | 0 |
| 14 | 8 | 共済組合 利子 | 0 |
| 14 | 9 | 政府保証付外債 利子 | 0 |
| 14 | 10 | 交付公債 利子 | 0 |
| 14 | 11 | その他 利子 | 0 |
| 15 | 12 | 令和9年度 元金合計 | 0 |
| 15 | 1 | 政府資金 財政融資 元金 | 0 |
| 15 | 2 | 政府資金 郵貯 元金 | 0 |
| 15 | 3 | 政府資金 簡保 元金 | 0 |
| 15 | 4 | 地方公共団体金融機構 元金 | 0 |
| 15 | 5 | 市中銀行 元金 | 0 |
| 15 | 6 | 市中銀行以外の金融機関 元金 | 0 |
| 15 | 7 | 市場公募債 元金 | 0 |
| 15 | 8 | 共済組合 元金 | 0 |
| 15 | 9 | 政府保証付外債 元金 | 0 |
| 15 | 10 | 交付公債 元金 | 0 |
| 15 | 11 | その他 元金 | 0 |
| 16 | 12 | 令和9年度 利子合計 | 0 |
| 16 | 1 | 政府資金 財政融資 利子 | 0 |
| 16 | 2 | 政府資金 郵貯 利子 | 0 |
| 16 | 3 | 政府資金 簡保 利子 | 0 |
| 16 | 4 | 地方公共団体金融機構 利子 | 0 |
| 16 | 5 | 市中銀行 利子 | 0 |
| 16 | 6 | 市中銀行以外の金融機関 利子 | 0 |
| 16 | 7 | 市場公募債 利子 | 0 |
| 16 | 8 | 共済組合 利子 | 0 |
| 16 | 9 | 政府保証付外債 利子 | 0 |
| 16 | 10 | 交付公債 利子 | 0 |
| 16 | 11 | その他 利子 | 0 |
| 17 | 12 | 令和10年度 元金合計 | 0 |
| 17 | 1 | 政府資金 財政融資 元金 | 0 |
| 17 | 2 | 政府資金 郵貯 元金 | 0 |
| 17 | 3 | 政府資金 簡保 元金 | 0 |
| 17 | 4 | 地方公共団体金融機構 元金 | 0 |
| 17 | 5 | 市中銀行 元金 | 0 |
| 17 | 6 | 市中銀行以外の金融機関 元金 | 0 |
| 17 | 7 | 市場公募債 元金 | 0 |
| 17 | 8 | 共済組合 元金 | 0 |
| 17 | 9 | 政府保証付外債 元金 | 0 |
| 17 | 10 | 交付公債 元金 | 0 |
| 17 | 11 | その他 元金 | 0 |
| 18 | 12 | 令和10年度 利子合計 | 0 |
| 18 | 1 | 政府資金 財政融資 利子 | 0 |
| 18 | 2 | 政府資金 郵貯 利子 | 0 |
| 18 | 3 | 政府資金 簡保 利子 | 0 |
| 18 | 4 | 地方公共団体金融機構 利子 | 0 |
| 18 | 5 | 市中銀行 利子 | 0 |
| 18 | 6 | 市中銀行以外の金融機関 利子 | 0 |
| 18 | 7 | 市場公募債 利子 | 0 |
| 18 | 8 | 共済組合 利子 | 0 |
| 18 | 9 | 政府保証付外債 利子 | 0 |
| 18 | 10 | 交付公債 利子 | 0 |
| 18 | 11 | その他 利子 | 0 |

令和元年度 公営企業（法非適用）と畜場事業
45表 地方債年度別償還状況調

(単位：千円)

| 行 | 列 | 項 目 | 新島村 |
|----|----|----------------|-----|
| 19 | 12 | 令和11年度 元金合計 | 0 |
| 19 | 1 | 政府資金 財政融資 元金 | 0 |
| 19 | 2 | 政府資金 郵貯 元金 | 0 |
| 19 | 3 | 政府資金 簡保 元金 | 0 |
| 19 | 4 | 地方公共団体金融機構 元金 | 0 |
| 19 | 5 | 市中銀行 元金 | 0 |
| 19 | 6 | 市中銀行以外の金融機関 元金 | 0 |
| 19 | 7 | 市場公募債 元金 | 0 |
| 19 | 8 | 共済組合 元金 | 0 |
| 19 | 9 | 政府保証付外債 元金 | 0 |
| 19 | 10 | 交付公債 元金 | 0 |
| 19 | 11 | その他 元金 | 0 |
| 20 | 12 | 令和11年度 利子合計 | 0 |
| 20 | 1 | 政府資金 財政融資 利子 | 0 |
| 20 | 2 | 政府資金 郵貯 利子 | 0 |
| 20 | 3 | 政府資金 簡保 利子 | 0 |
| 20 | 4 | 地方公共団体金融機構 利子 | 0 |
| 20 | 5 | 市中銀行 利子 | 0 |
| 20 | 6 | 市中銀行以外の金融機関 利子 | 0 |
| 20 | 7 | 市場公募債 利子 | 0 |
| 20 | 8 | 共済組合 利子 | 0 |
| 20 | 9 | 政府保証付外債 利子 | 0 |
| 20 | 10 | 交付公債 利子 | 0 |
| 20 | 11 | その他 利子 | 0 |
| 21 | 12 | 令和12年度以降 元金合計 | 0 |
| 21 | 1 | 政府資金 財政融資 元金 | 0 |
| 21 | 2 | 政府資金 郵貯 元金 | 0 |
| 21 | 3 | 政府資金 簡保 元金 | 0 |
| 21 | 4 | 地方公共団体金融機構 元金 | 0 |
| 21 | 5 | 市中銀行 元金 | 0 |
| 21 | 6 | 市中銀行以外の金融機関 元金 | 0 |
| 21 | 7 | 市場公募債 元金 | 0 |
| 21 | 8 | 共済組合 元金 | 0 |
| 21 | 9 | 政府保証付外債 元金 | 0 |
| 21 | 10 | 交付公債 元金 | 0 |
| 21 | 11 | その他 元金 | 0 |
| 22 | 12 | 令和12年度以降 利子合計 | 0 |
| 22 | 1 | 政府資金 財政融資 利子 | 0 |
| 22 | 2 | 政府資金 郵貯 利子 | 0 |
| 22 | 3 | 政府資金 簡保 利子 | 0 |
| 22 | 4 | 地方公共団体金融機構 利子 | 0 |
| 22 | 5 | 市中銀行 利子 | 0 |
| 22 | 6 | 市中銀行以外の金融機関 利子 | 0 |
| 22 | 7 | 市場公募債 利子 | 0 |
| 22 | 8 | 共済組合 利子 | 0 |
| 22 | 9 | 政府保証付外債 利子 | 0 |
| 22 | 10 | 交付公債 利子 | 0 |
| 22 | 11 | その他 利子 | 0 |
| 23 | 12 | 起債前借額 | 0 |
| 23 | 1 | 政府資金 財政融資 | 0 |
| 23 | 2 | 政府資金 郵貯 | 0 |
| 23 | 3 | 政府資金 簡保 | 0 |
| 23 | 4 | 地方公共団体金融機構 | 0 |
| 23 | 5 | 市中銀行 | 0 |
| 23 | 6 | 市中銀行以外の金融機関 | 0 |
| 23 | 7 | 市場公募債 | 0 |
| 23 | 8 | 共済組合 | 0 |
| 23 | 9 | 政府保証付外債 | 0 |
| 23 | 10 | 交付公債 | 0 |
| 23 | 11 | その他 | 0 |
| 24 | 12 | 合計 (元金計+起債前借額) | 0 |
| 24 | 1 | 政府資金 財政融資 | 0 |
| 24 | 2 | 政府資金 郵貯 | 0 |
| 24 | 3 | 政府資金 簡保 | 0 |
| 24 | 4 | 地方公共団体金融機構 | 0 |
| 24 | 5 | 市中銀行 | 0 |
| 24 | 6 | 市中銀行以外の金融機関 | 0 |
| 24 | 7 | 市場公募債 | 0 |
| 24 | 8 | 共済組合 | 0 |
| 24 | 9 | 政府保証付外債 | 0 |
| 24 | 10 | 交付公債 | 0 |
| 24 | 11 | その他 | 0 |

(4) 観光施設事業

令和元年度 公営企業（法非適用） 観光施設事業
16表 施設及び業務概況に関する調

| 項 | 目 | 行 | 御蔵島村 | 列 番 号 |
|-------------------------|---------------|----|------------|-------------|
| | | 01 | | (1) |
| | | | | |
| | | | | |
| | | | | |
| | | | | |
| | | | | |
| 1. 事業開始年月日 | M. 明治 | | H13. 7. 23 | (2) |
| | T. 大正 | | | |
| | S. 昭和 | | | |
| | H. 平成 | | | |
| | R. 令和 | | | |
| | | | | (3) |
| | | | | (4) |
| | | | | (5) |
| | | | | (6) |
| 2. 建物延面積 (㎡) | | | 889 | (7) |
| 3. 総建設費 (千円) | | | 506,100 | (8) |
| 4. 施設用地面積 (㎡) | | | 422 | (9) |
| 5. 客室数 (室) | | | 9 | (10) |
| 6. トイレ洋式化率 (%) | | | 100.0 | (11) |
| 7. Wi-Fi設備 | 有 | | ● | (12) |
| | 無 | | | |
| 8. バリアフリー化 | 有 | | ● | (13) |
| | 無 | | | |
| 9. 宿泊定員数 (人) | | | 31 | (14) |
| | | | | (15) |
| 10. 年間予約状況 | (1) インターネット経由 | | 0 | (16) |
| | (2) その他 | | 3,291 | (17) |
| | 計 | | 3,291 | (18) |
| 11. 年間利用状況 | (1) 延宿泊者数 | | 2,751 | (19) |
| | (2) 延休憩利用者数 | | 159 | (20) |
| | 計 | | 2,910 | (21) |
| 12. 休憩利用者消費額 (総額千円) 税込み | | | 195 | (22) |
| 13. 宿泊利用者消費額 (総額千円) 税込み | | | 27,930 | (23) |
| | | | | (24) |
| 14. 客単価(円) 税込み | (1) 宿泊 | | 10,800 | (25) |
| | (2) 休憩 | | 500 | (26) |
| | | | | (27) |
| | | | | (28) |
| | | | | (29) |
| 15. 職員数 (人) | (1) 損益勘定所属職員 | | 0 | (30) |
| | (2) 資本勘定所属職員 | | 0 | (31) |
| | 計 | | 0 | (32) |
| 16. 指定管理者制度 | 代行制 | | | (33) |
| | 利用料金制 | | | |
| | 無 | | ● | |

17. 事業許認可関係法令名

旅館業法第3条第1項 (34)

18. 事業内容(具体的に)

通年営業の宿泊施設 (35)

令和元年度 公営企業（法非適用） 観光施設事業
21表 費用構成表

(単位：千円)

| 項 目 | | 行 | | 御蔵島村 | 列 番 号 |
|-----------------------------|-----------------------|---|---|--------|-------------|
| 1・ 職 員 給 与 費 | (1) 基 本 給 | 0 | 1 | 0 | (1) |
| | (2) 手 当 | | | 0 | (2) |
| | (3) 賃 金 | | | 0 | (3) |
| | (4) 退 職 給 与 金 | | | 0 | (4) |
| | (5) 法 定 福 利 費 | | | 0 | (5) |
| | (6) 計 | | | 0 | (6) |
| 2. 支 払 利 息 | | | | 50 | (7) |
| 内 訳 | (1) 地 方 債 利 息 | | | 50 | (8) |
| | (2) 一 時 借 入 金 利 息 | | | 0 | (9) |
| | (3) 他 会 計 借 入 金 等 利 息 | | | 0 | (10) |
| 3. 光 熱 水 費 | | | | 3,702 | (11) |
| 4. 通 信 運 搬 費 | | | | 773 | (12) |
| 5. 修 繕 費 | | | | 115 | (13) |
| 6. 委 託 料 | | | | 18,224 | (14) |
| 7. そ の 他 | | | | 9,074 | (15) |
| 8. 小 計 (1~7) | | | | 31,938 | (16) |
| | | | | | (17) |
| | | | | | (18) |
| | | | | | (19) |
| | | | | | (20) |
| | | | | | (21) |
| | | | | | (22) |
| | | | | | (23) |
| | | | | | (24) |
| | | | | | (25) |
| | | | | | (26) |
| | | | | | (27) |
| | | | | | (28) |
| | | | | | (29) |
| 9. 受 託 工 事 費 | | | | 0 | (30) |
| 10. 附 帯 事 業 費 | | | | 0 | (31) |
| 11. 費 用 合 計 | | | | 31,938 | (32) |

令和元年度 公営企業（法非適用） 観光施設事業
24表 地方債に関する調

(単位：千円)

| 行 | 列 | 項 目 | 御蔵島村 |
|----|----|--|-------|
| 1 | 12 | 地方債現在高 | 3,132 |
| 2 | 12 | 政府資金 財政融資 | 0 |
| 3 | 12 | 政府資金 郵貯 | 0 |
| 4 | 12 | 政府資金 簡保 | 0 |
| 5 | 12 | 地方公共団体金融機構 | 0 |
| 6 | 12 | 市中銀行 | 0 |
| 7 | 12 | 市中銀行以外の金融機関 | 0 |
| 8 | 12 | 市場公募債 | 0 |
| 9 | 12 | 共済組合 | 0 |
| 10 | 12 | 政府保証付外債 | 0 |
| 11 | 12 | 交付公債 | 0 |
| 12 | 12 | その他 | 3,132 |
| 1 | 13 | 建設改良費等以外の経費に対する地方債現在高 | 0 |
| 1 | 14 | 地方債現在高のうち 証書借入分 | 3,132 |
| 1 | 15 | 地方債現在高のうち 証券発行分 | 0 |
| 1 | 16 | 地方債の償還に要する資金の全部又は一部を一般会計等において負担することを定めている場合、その金額 | 0 |

| | | | |
|---|----|-----------------|-------|
| 1 | 1 | 起債前借 | 0 |
| 1 | 2 | 1. 0%未満 | 3,132 |
| 1 | 3 | 1. 0%以上 2. 0%未満 | 0 |
| 1 | 4 | 2. 0%以上 3. 0%未満 | 0 |
| 1 | 5 | 3. 0%以上 4. 0%未満 | 0 |
| 1 | 6 | 4. 0%以上 5. 0%未満 | 0 |
| 1 | 7 | 5. 0%以上 6. 0%未満 | 0 |
| 1 | 8 | 6. 0%以上 7. 0%未満 | 0 |
| 1 | 9 | 7. 0%以上 7. 5%未満 | 0 |
| 1 | 10 | 7. 5%以上 8. 0%未満 | 0 |
| 1 | 11 | 8. 0%以上 | 0 |

令和元年度 公営企業（法非適用） 観光施設事業
26表 歳入歳出決算に関する調

(単位：千円)

| 項 目 | 行 | 御蔵島村 | 列 番 号 |
|--------------------|----|---------|-------------|
| (1) 総収益(B)+(C)(A) | 01 | 34,130 | (1) |
| ア. 営業収益(B) | | 32,628 | (2) |
| (ア) 料金収入 | | 32,628 | (3) |
| (イ) 受託工事収益 | | 0 | (5) |
| (ウ) その他 | | 0 | (6) |
| イ. 営業外収益(C) | | 1,502 | (7) |
| (ア) 国庫補助金 | | 0 | (8) |
| (イ) 都道府県補助金 | | 0 | (9) |
| (ウ) 他会計繰入金 | | 50 | (10) |
| (エ) その他 | | 1,452 | (11) |
| (2) 総費用(E)+(F)(D) | | 31,938 | (12) |
| ア. 営業費用(E) | | 31,888 | (13) |
| (ア) 職員給与費 | | 0 | (14) |
| (イ) 受託工事費 | | 0 | (15) |
| (ウ) その他 | | 31,888 | (16) |
| イ. 営業外費用(F) | | 50 | (17) |
| (ア) 支払利息 | | 50 | (18) |
| i 地方債利息 | | 50 | (19) |
| ii その他借入金利息 | | 0 | (20) |
| (イ) その他 | | 0 | (21) |
| (3) 収支差引(A)-(D)(G) | | 2,192 | (22) |
| (1) 資本的収入(H) | | 6,597 | (23) |
| ア. 地方債 | | 0 | (24) |
| イ. 他会計出資金 | | | (25) |
| ウ. 他会計補助金 | | 6,597 | (26) |
| エ. 他会計借入金 | | 0 | (27) |
| オ. 固定資産売却代金 | | 0 | (28) |
| カ. 国庫補助金 | | 0 | (29) |
| キ. 都道府県補助金 | | 0 | (30) |
| ク. 工事負担金 | | 0 | (31) |
| ケ. その他 | | 0 | (32) |
| (2) 資本的支出(I) | | 8,095 | (33) |
| ア. 建設改良費 | | 4,987 | (34) |
| うち 職員給与費 | | 0 | (35) |
| 建設利息 | | 0 | (36) |
| 01行34列の内訳 | | | |
| 補助対象事業費 | | 0 | (37) |
| 上記に対する財源債 | | 0 | (38) |
| 単独事業費 | | 4,987 | (39) |
| 上記に対する財源債 | | 0 | (40) |
| 「01行34列」建設改良費の財源内訳 | | | |
| 地方債 | 内 | | |
| 財政融資資金 | 財 | | (41) |
| 地方公共団体金 | 融 | 0 | (42) |
| 金融機関資金 | 資 | 0 | (43) |
| その他 | 金 | 0 | (44) |
| 国庫補助金 | 所 | 0 | (45) |
| 都道府県補助金 | 属 | 0 | (46) |
| 工事負担金 | の | 0 | (47) |
| 他会計繰入金 | 他 | 4,987 | (48) |
| その他 | の | 0 | (49) |
| イ. 地方債償還金(J) | | 3,108 | (50) |
| うち 政府資金に係る分 | | 0 | (51) |
| 地方公共団体金融機関資金に係る分 | | 0 | (52) |
| その他資金に係る分 | | 0 | (53) |
| ウ. 他会計長期借入金返還金 | | 0 | (54) |
| エ. 他会計への繰出金 | | 0 | (55) |
| オ. その他 | | 0 | (56) |
| (3) 収支差引(H)-(I)(K) | | △ 1,498 | (57) |
| 3. 収支再差引(G)+(K)(L) | | 694 | (58) |
| 4. 積立金(M) | | 0 | (59) |
| 5. 前年度からの繰越金(N) | | 2,057 | (60) |
| うち 地方債 | | 0 | (61) |

| 項 目 | 行 | 御蔵島村 | 列 番 号 |
|-----------------------------------|------|-------|-------------|
| 6. 前年度繰上充用金(O) | 02 | 0 | (1) |
| 7. 形式収支(L)-(M)+(N)-(O)+(X)+(Y)(P) | | 2,751 | (2) |
| 8. 未収入特定財源 | | 0 | (3) |
| 内 国庫(県)支出金 | | 0 | (4) |
| 地 方 債 | | 0 | (5) |
| 記 その 他 | | 0 | (6) |
| 9. 翌年度に繰越すべき財源(Q) | | 0 | (7) |
| 10. 実質収支 | | 2,751 | (8) |
| (P)-(Q) 黒 字 | | 0 | (9) |
| 赤 字(Δ) | | 5,102 | (10) |
| 行政投資実績調 | | | |
| 投資 額 | | 0 | (11) |
| 財源内訳 | | 0 | (12) |
| 国 庫 補 助 金 | | 5,102 | (13) |
| 都 道 府 県 費 | | 0 | (14) |
| 市 町 村 費 | | 0 | (15) |
| 11 退職手当支出額 | | 0 | (16) |
| 内 収 益 的 支 出 分 | | 0 | (17) |
| 記 資 本 的 支 出 分 | | 0 | (18) |
| 支 給 対 象 人 員 数(人) | | 0 | (19) |
| 延 支 給 月 数(月) | | 0 | (20) |
| 延 勤 続 年 数(年) | | 0 | (21) |
| 12. 給 料 総 額 | | 0 | (22) |
| 収益的支出に充てた地方債(X) | | 0 | (23) |
| 収益的支出に充てた他会計借入金(Y) | | 0 | (24) |
| | | | (25) |
| 「01行34列」のうち用地取得費 | | 0 | (26) |
| 上記の内訳 | | | |
| 補助対象事業分 | | 0 | (27) |
| 単独事業分 | | 0 | (28) |
| 「02行29列」のうち先行取得用地分 | | 0 | (29) |
| 取 得 用 地 面 積(㎡) | | 0 | (30) |
| 上記の内訳 | | | |
| 補助対象事業分(㎡) | | 0 | (31) |
| 単独事業分(㎡) | | 0 | (32) |
| 「02行33列」のうち先行取得地面積(㎡) | | 0 | (33) |
| 建設改良費の翌年度への繰越額 | | 0 | (34) |
| 上記の内訳 | | | |
| 補助対象事業分 | | 0 | (35) |
| 単独事業分 | | 0 | (36) |
| 「02行37列」の内訳 | | | |
| 継続費通次繰越額 | | 0 | (37) |
| 繰越明許費繰越額 | | 0 | (38) |
| 事故繰越繰越額 | | 0 | (39) |
| 事業繰越額 | | 0 | (40) |
| 支払繰延額 | | 0 | (41) |
| | | | (42) |
| | | | (43) |
| | | | (44) |
| | | | (45) |
| | | | (46) |
| 「02行52列」のうち国の補正予算等に基づく事業に係る繰入 | | 0 | (47) |
| 「02行54列」のうち国の補正予算等に基づく事業に係る繰入 | | 0 | (48) |
| 01行34列の内訳 | | | |
| 新増設に関するもの | | 0 | (49) |
| 改良に関するもの | | 4,987 | (50) |
| 収益的収支に関する繰入金のうち | | | |
| 繰越基準に基づく繰入金 | | 0 | (51) |
| 繰越基準以外の繰入金 | | 50 | (52) |
| 資本的収支に関する繰入金のうち | | | |
| 繰越基準に基づく繰入金 | | 0 | (53) |
| 繰越基準以外の繰入金 | | 6,597 | (54) |
| 元金償還金分に対して | | | |
| 繰入れたもの | 基準額 | | (55) |
| | 実繰入額 | 3,108 | (56) |
| 利息支払い分に対して | | | |
| 繰入れたもの | 基準額 | | (57) |
| | 実繰入額 | 50 | (58) |
| 繰入再掲 | | | |
| 元利償還金に対して | | | |
| 繰入れたもの | 基準額 | | (59) |
| | 実繰入額 | 3,158 | (60) |
| 13. 繰 上 充 用 金 | | 0 | (61) |
| 14. 「02行43列・44列」に係る未収入特定財源 | | 0 | (62) |

令和元年度 公営企業（法非適用） 観光施設事業
45表 地方債年度別償還状況調

(単位：千円)

| 行 | 列 | 項 目 | 御蔵島村 |
|---|----|----------------|-------|
| 1 | 12 | 令和2年度 元金合計 | 3,132 |
| 1 | 1 | 政府資金 財政融資 元金 | 0 |
| 1 | 2 | 政府資金 郵貯 元金 | 0 |
| 1 | 3 | 政府資金 簡保 元金 | 0 |
| 1 | 4 | 地方公共団体金融機構 元金 | 0 |
| 1 | 5 | 市中銀行 元金 | 0 |
| 1 | 6 | 市中銀行以外の金融機関 元金 | 0 |
| 1 | 7 | 市場公募債 元金 | 0 |
| 1 | 8 | 共済組合 元金 | 0 |
| 1 | 9 | 政府保証付外債 元金 | 0 |
| 1 | 10 | 交付公債 元金 | 0 |
| 1 | 11 | その他 元金 | 3,132 |
| 2 | 12 | 令和2年度 利子合計 | 25 |
| 2 | 1 | 政府資金 財政融資 利子 | 0 |
| 2 | 2 | 政府資金 郵貯 利子 | 0 |
| 2 | 3 | 政府資金 簡保 利子 | 0 |
| 2 | 4 | 地方公共団体金融機構 利子 | 0 |
| 2 | 5 | 市中銀行 利子 | 0 |
| 2 | 6 | 市中銀行以外の金融機関 利子 | 0 |
| 2 | 7 | 市場公募債 利子 | 0 |
| 2 | 8 | 共済組合 利子 | 0 |
| 2 | 9 | 政府保証付外債 利子 | 0 |
| 2 | 10 | 交付公債 利子 | 0 |
| 2 | 11 | その他 利子 | 25 |

| | | | |
|---|----|----------------|---|
| 3 | 12 | 令和3年度 元金合計 | 0 |
| 3 | 1 | 政府資金 財政融資 元金 | 0 |
| 3 | 2 | 政府資金 郵貯 元金 | 0 |
| 3 | 3 | 政府資金 簡保 元金 | 0 |
| 3 | 4 | 地方公共団体金融機構 元金 | 0 |
| 3 | 5 | 市中銀行 元金 | 0 |
| 3 | 6 | 市中銀行以外の金融機関 元金 | 0 |
| 3 | 7 | 市場公募債 元金 | 0 |
| 3 | 8 | 共済組合 元金 | 0 |
| 3 | 9 | 政府保証付外債 元金 | 0 |
| 3 | 10 | 交付公債 元金 | 0 |
| 3 | 11 | その他 元金 | 0 |
| 4 | 12 | 令和3年度 利子合計 | 0 |
| 4 | 1 | 政府資金 財政融資 利子 | 0 |
| 4 | 2 | 政府資金 郵貯 利子 | 0 |
| 4 | 3 | 政府資金 簡保 利子 | 0 |
| 4 | 4 | 地方公共団体金融機構 利子 | 0 |
| 4 | 5 | 市中銀行 利子 | 0 |
| 4 | 6 | 市中銀行以外の金融機関 利子 | 0 |
| 4 | 7 | 市場公募債 利子 | 0 |
| 4 | 8 | 共済組合 利子 | 0 |
| 4 | 9 | 政府保証付外債 利子 | 0 |
| 4 | 10 | 交付公債 利子 | 0 |
| 4 | 11 | その他 利子 | 0 |

| | | | |
|---|----|----------------|---|
| 5 | 12 | 令和4年度 元金合計 | 0 |
| 5 | 1 | 政府資金 財政融資 元金 | 0 |
| 5 | 2 | 政府資金 郵貯 元金 | 0 |
| 5 | 3 | 政府資金 簡保 元金 | 0 |
| 5 | 4 | 地方公共団体金融機構 元金 | 0 |
| 5 | 5 | 市中銀行 元金 | 0 |
| 5 | 6 | 市中銀行以外の金融機関 元金 | 0 |
| 5 | 7 | 市場公募債 元金 | 0 |
| 5 | 8 | 共済組合 元金 | 0 |
| 5 | 9 | 政府保証付外債 元金 | 0 |
| 5 | 10 | 交付公債 元金 | 0 |
| 5 | 11 | その他 元金 | 0 |
| 6 | 12 | 令和4年度 利子合計 | 0 |
| 6 | 1 | 政府資金 財政融資 利子 | 0 |
| 6 | 2 | 政府資金 郵貯 利子 | 0 |
| 6 | 3 | 政府資金 簡保 利子 | 0 |
| 6 | 4 | 地方公共団体金融機構 利子 | 0 |
| 6 | 5 | 市中銀行 利子 | 0 |
| 6 | 6 | 市中銀行以外の金融機関 利子 | 0 |
| 6 | 7 | 市場公募債 利子 | 0 |
| 6 | 8 | 共済組合 利子 | 0 |
| 6 | 9 | 政府保証付外債 利子 | 0 |
| 6 | 10 | 交付公債 利子 | 0 |
| 6 | 11 | その他 利子 | 0 |

令和元年度 公営企業（法非適用） 観光施設事業
45表 地方債年度別償還状況調

(単位：千円)

| 行 | 列 | 項 目 | 御蔵島村 |
|---|----|----------------|------|
| 7 | 12 | 令和5年度 元金合計 | 0 |
| 7 | 1 | 政府資金 財政融資 元金 | 0 |
| 7 | 2 | 政府資金 郵貯 元金 | 0 |
| 7 | 3 | 政府資金 簡保 元金 | 0 |
| 7 | 4 | 地方公共団体金融機構 元金 | 0 |
| 7 | 5 | 市中銀行 元金 | 0 |
| 7 | 6 | 市中銀行以外の金融機関 元金 | 0 |
| 7 | 7 | 市場公募債 元金 | 0 |
| 7 | 8 | 共済組合 元金 | 0 |
| 7 | 9 | 政府保証付外債 元金 | 0 |
| 7 | 10 | 交付公債 元金 | 0 |
| 7 | 11 | その他 元金 | 0 |
| 8 | 12 | 令和5年度 利子合計 | 0 |
| 8 | 1 | 政府資金 財政融資 利子 | 0 |
| 8 | 2 | 政府資金 郵貯 利子 | 0 |
| 8 | 3 | 政府資金 簡保 利子 | 0 |
| 8 | 4 | 地方公共団体金融機構 利子 | 0 |
| 8 | 5 | 市中銀行 利子 | 0 |
| 8 | 6 | 市中銀行以外の金融機関 利子 | 0 |
| 8 | 7 | 市場公募債 利子 | 0 |
| 8 | 8 | 共済組合 利子 | 0 |
| 8 | 9 | 政府保証付外債 利子 | 0 |
| 8 | 10 | 交付公債 利子 | 0 |
| 8 | 11 | その他 利子 | 0 |

| | | | |
|----|----|----------------|---|
| 9 | 12 | 令和6年度 元金合計 | 0 |
| 9 | 1 | 政府資金 財政融資 元金 | 0 |
| 9 | 2 | 政府資金 郵貯 元金 | 0 |
| 9 | 3 | 政府資金 簡保 元金 | 0 |
| 9 | 4 | 地方公共団体金融機構 元金 | 0 |
| 9 | 5 | 市中銀行 元金 | 0 |
| 9 | 6 | 市中銀行以外の金融機関 元金 | 0 |
| 9 | 7 | 市場公募債 元金 | 0 |
| 9 | 8 | 共済組合 元金 | 0 |
| 9 | 9 | 政府保証付外債 元金 | 0 |
| 9 | 10 | 交付公債 元金 | 0 |
| 9 | 11 | その他 元金 | 0 |
| 10 | 12 | 令和6年度 利子合計 | 0 |
| 10 | 1 | 政府資金 財政融資 利子 | 0 |
| 10 | 2 | 政府資金 郵貯 利子 | 0 |
| 10 | 3 | 政府資金 簡保 利子 | 0 |
| 10 | 4 | 地方公共団体金融機構 利子 | 0 |
| 10 | 5 | 市中銀行 利子 | 0 |
| 10 | 6 | 市中銀行以外の金融機関 利子 | 0 |
| 10 | 7 | 市場公募債 利子 | 0 |
| 10 | 8 | 共済組合 利子 | 0 |
| 10 | 9 | 政府保証付外債 利子 | 0 |
| 10 | 10 | 交付公債 利子 | 0 |
| 10 | 11 | その他 利子 | 0 |

| | | | |
|----|----|----------------|---|
| 11 | 12 | 令和7年度 元金合計 | 0 |
| 11 | 1 | 政府資金 財政融資 元金 | 0 |
| 11 | 2 | 政府資金 郵貯 元金 | 0 |
| 11 | 3 | 政府資金 簡保 元金 | 0 |
| 11 | 4 | 地方公共団体金融機構 元金 | 0 |
| 11 | 5 | 市中銀行 元金 | 0 |
| 11 | 6 | 市中銀行以外の金融機関 元金 | 0 |
| 11 | 7 | 市場公募債 元金 | 0 |
| 11 | 8 | 共済組合 元金 | 0 |
| 11 | 9 | 政府保証付外債 元金 | 0 |
| 11 | 10 | 交付公債 元金 | 0 |
| 11 | 11 | その他 元金 | 0 |
| 12 | 12 | 令和7年度 利子合計 | 0 |
| 12 | 1 | 政府資金 財政融資 利子 | 0 |
| 12 | 2 | 政府資金 郵貯 利子 | 0 |
| 12 | 3 | 政府資金 簡保 利子 | 0 |
| 12 | 4 | 地方公共団体金融機構 利子 | 0 |
| 12 | 5 | 市中銀行 利子 | 0 |
| 12 | 6 | 市中銀行以外の金融機関 利子 | 0 |
| 12 | 7 | 市場公募債 利子 | 0 |
| 12 | 8 | 共済組合 利子 | 0 |
| 12 | 9 | 政府保証付外債 利子 | 0 |
| 12 | 10 | 交付公債 利子 | 0 |
| 12 | 11 | その他 利子 | 0 |

令和元年度 公営企業（法非適用） 観光施設事業
45表 地方債年度別償還状況調

(単位：千円)

| 行 | 列 | 項 目 | 御蔵島村 |
|----|----|----------------|------|
| 13 | 12 | 令和8年度 元金合計 | 0 |
| 13 | 1 | 政府資金 財政融資 元金 | 0 |
| 13 | 2 | 政府資金 郵貯 元金 | 0 |
| 13 | 3 | 政府資金 簡保 元金 | 0 |
| 13 | 4 | 地方公共団体金融機構 元金 | 0 |
| 13 | 5 | 市中銀行 元金 | 0 |
| 13 | 6 | 市中銀行以外の金融機関 元金 | 0 |
| 13 | 7 | 市場公募債 元金 | 0 |
| 13 | 8 | 共済組合 元金 | 0 |
| 13 | 9 | 政府保証付外債 元金 | 0 |
| 13 | 10 | 交付公債 元金 | 0 |
| 13 | 11 | その他 元金 | 0 |
| 14 | 12 | 令和8年度 利子合計 | 0 |
| 14 | 1 | 政府資金 財政融資 利子 | 0 |
| 14 | 2 | 政府資金 郵貯 利子 | 0 |
| 14 | 3 | 政府資金 簡保 利子 | 0 |
| 14 | 4 | 地方公共団体金融機構 利子 | 0 |
| 14 | 5 | 市中銀行 利子 | 0 |
| 14 | 6 | 市中銀行以外の金融機関 利子 | 0 |
| 14 | 7 | 市場公募債 利子 | 0 |
| 14 | 8 | 共済組合 利子 | 0 |
| 14 | 9 | 政府保証付外債 利子 | 0 |
| 14 | 10 | 交付公債 利子 | 0 |
| 14 | 11 | その他 利子 | 0 |

| | | | |
|----|----|----------------|---|
| 15 | 12 | 令和9年度 元金合計 | 0 |
| 15 | 1 | 政府資金 財政融資 元金 | 0 |
| 15 | 2 | 政府資金 郵貯 元金 | 0 |
| 15 | 3 | 政府資金 簡保 元金 | 0 |
| 15 | 4 | 地方公共団体金融機構 元金 | 0 |
| 15 | 5 | 市中銀行 元金 | 0 |
| 15 | 6 | 市中銀行以外の金融機関 元金 | 0 |
| 15 | 7 | 市場公募債 元金 | 0 |
| 15 | 8 | 共済組合 元金 | 0 |
| 15 | 9 | 政府保証付外債 元金 | 0 |
| 15 | 10 | 交付公債 元金 | 0 |
| 15 | 11 | その他 元金 | 0 |
| 16 | 12 | 令和9年度 利子合計 | 0 |
| 16 | 1 | 政府資金 財政融資 利子 | 0 |
| 16 | 2 | 政府資金 郵貯 利子 | 0 |
| 16 | 3 | 政府資金 簡保 利子 | 0 |
| 16 | 4 | 地方公共団体金融機構 利子 | 0 |
| 16 | 5 | 市中銀行 利子 | 0 |
| 16 | 6 | 市中銀行以外の金融機関 利子 | 0 |
| 16 | 7 | 市場公募債 利子 | 0 |
| 16 | 8 | 共済組合 利子 | 0 |
| 16 | 9 | 政府保証付外債 利子 | 0 |
| 16 | 10 | 交付公債 利子 | 0 |
| 16 | 11 | その他 利子 | 0 |

| | | | |
|----|----|----------------|---|
| 17 | 12 | 令和10年度 元金合計 | 0 |
| 17 | 1 | 政府資金 財政融資 元金 | 0 |
| 17 | 2 | 政府資金 郵貯 元金 | 0 |
| 17 | 3 | 政府資金 簡保 元金 | 0 |
| 17 | 4 | 地方公共団体金融機構 元金 | 0 |
| 17 | 5 | 市中銀行 元金 | 0 |
| 17 | 6 | 市中銀行以外の金融機関 元金 | 0 |
| 17 | 7 | 市場公募債 元金 | 0 |
| 17 | 8 | 共済組合 元金 | 0 |
| 17 | 9 | 政府保証付外債 元金 | 0 |
| 17 | 10 | 交付公債 元金 | 0 |
| 17 | 11 | その他 元金 | 0 |
| 18 | 12 | 令和10年度 利子合計 | 0 |
| 18 | 1 | 政府資金 財政融資 利子 | 0 |
| 18 | 2 | 政府資金 郵貯 利子 | 0 |
| 18 | 3 | 政府資金 簡保 利子 | 0 |
| 18 | 4 | 地方公共団体金融機構 利子 | 0 |
| 18 | 5 | 市中銀行 利子 | 0 |
| 18 | 6 | 市中銀行以外の金融機関 利子 | 0 |
| 18 | 7 | 市場公募債 利子 | 0 |
| 18 | 8 | 共済組合 利子 | 0 |
| 18 | 9 | 政府保証付外債 利子 | 0 |
| 18 | 10 | 交付公債 利子 | 0 |
| 18 | 11 | その他 利子 | 0 |

令和元年度 公営企業（法非適用） 観光施設事業
45表 地方債年度別償還状況調

(単位：千円)

| 行 | 列 | 項 目 | 御蔵島村 |
|----|----|----------------|-------|
| 19 | 12 | 令和11年度 元金合計 | 0 |
| 19 | 1 | 政府資金 財政融資 元金 | 0 |
| 19 | 2 | 政府資金 郵貯 元金 | 0 |
| 19 | 3 | 政府資金 簡保 元金 | 0 |
| 19 | 4 | 地方公共団体金融機構 元金 | 0 |
| 19 | 5 | 市中銀行 元金 | 0 |
| 19 | 6 | 市中銀行以外の金融機関 元金 | 0 |
| 19 | 7 | 市場公募債 元金 | 0 |
| 19 | 8 | 共済組合 元金 | 0 |
| 19 | 9 | 政府保証付外債 元金 | 0 |
| 19 | 10 | 交付公債 元金 | 0 |
| 19 | 11 | その他 元金 | 0 |
| 20 | 12 | 令和11年度 利子合計 | 0 |
| 20 | 1 | 政府資金 財政融資 利子 | 0 |
| 20 | 2 | 政府資金 郵貯 利子 | 0 |
| 20 | 3 | 政府資金 簡保 利子 | 0 |
| 20 | 4 | 地方公共団体金融機構 利子 | 0 |
| 20 | 5 | 市中銀行 利子 | 0 |
| 20 | 6 | 市中銀行以外の金融機関 利子 | 0 |
| 20 | 7 | 市場公募債 利子 | 0 |
| 20 | 8 | 共済組合 利子 | 0 |
| 20 | 9 | 政府保証付外債 利子 | 0 |
| 20 | 10 | 交付公債 利子 | 0 |
| 20 | 11 | その他 利子 | 0 |
| 21 | 12 | 令和12年度以降 元金合計 | 0 |
| 21 | 1 | 政府資金 財政融資 元金 | 0 |
| 21 | 2 | 政府資金 郵貯 元金 | 0 |
| 21 | 3 | 政府資金 簡保 元金 | 0 |
| 21 | 4 | 地方公共団体金融機構 元金 | 0 |
| 21 | 5 | 市中銀行 元金 | 0 |
| 21 | 6 | 市中銀行以外の金融機関 元金 | 0 |
| 21 | 7 | 市場公募債 元金 | 0 |
| 21 | 8 | 共済組合 元金 | 0 |
| 21 | 9 | 政府保証付外債 元金 | 0 |
| 21 | 10 | 交付公債 元金 | 0 |
| 21 | 11 | その他 元金 | 0 |
| 22 | 12 | 令和12年度以降 利子合計 | 0 |
| 22 | 1 | 政府資金 財政融資 利子 | 0 |
| 22 | 2 | 政府資金 郵貯 利子 | 0 |
| 22 | 3 | 政府資金 簡保 利子 | 0 |
| 22 | 4 | 地方公共団体金融機構 利子 | 0 |
| 22 | 5 | 市中銀行 利子 | 0 |
| 22 | 6 | 市中銀行以外の金融機関 利子 | 0 |
| 22 | 7 | 市場公募債 利子 | 0 |
| 22 | 8 | 共済組合 利子 | 0 |
| 22 | 9 | 政府保証付外債 利子 | 0 |
| 22 | 10 | 交付公債 利子 | 0 |
| 22 | 11 | その他 利子 | 0 |
| 23 | 12 | 起債前借額 | 0 |
| 23 | 1 | 政府資金 財政融資 | 0 |
| 23 | 2 | 政府資金 郵貯 | 0 |
| 23 | 3 | 政府資金 簡保 | 0 |
| 23 | 4 | 地方公共団体金融機構 | 0 |
| 23 | 5 | 市中銀行 | 0 |
| 23 | 6 | 市中銀行以外の金融機関 | 0 |
| 23 | 7 | 市場公募債 | 0 |
| 23 | 8 | 共済組合 | 0 |
| 23 | 9 | 政府保証付外債 | 0 |
| 23 | 10 | 交付公債 | 0 |
| 23 | 11 | その他 | 0 |
| 24 | 12 | 合計（元金計＋起債前借額） | 3,132 |
| 24 | 1 | 政府資金 財政融資 | 0 |
| 24 | 2 | 政府資金 郵貯 | 0 |
| 24 | 3 | 政府資金 簡保 | 0 |
| 24 | 4 | 地方公共団体金融機構 | 0 |
| 24 | 5 | 市中銀行 | 0 |
| 24 | 6 | 市中銀行以外の金融機関 | 0 |
| 24 | 7 | 市場公募債 | 0 |
| 24 | 8 | 共済組合 | 0 |
| 24 | 9 | 政府保証付外債 | 0 |
| 24 | 10 | 交付公債 | 0 |
| 24 | 11 | その他 | 3,132 |

(5) 宅地造成事業

令和元年度 公営企業（法非適用） 宅地造成事業
18表 施設及び業務概況に関する調

| 項 目 | | 行 | 列 番 号 | 昭島市 | 町田市 | 国分寺市 | 東大和市 | 武蔵村山市 | 合計 | |
|------------|-------------------|--------------|-----------------|------------|------------|------------|-----------|------------|------------|------------|
| 1.事業開始年月日 | T.大正 | 01 | (1) | S39.4.1 | S40.8.24 | | H7.12.5 | H13.1.22 | | |
| | S.昭和 | | (2) | | | | | | | |
| | H.平成 | | (3) | | | | | | | |
| | R.令和 | | (4) | | | | | | | |
| | | | (5) | | | | | | | |
| 2.土地造成状況 | (1) 総事業費(千円) | | (6) | 21,376,090 | 36,565,473 | 0 | 4,575,901 | 12,892,441 | 75,409,905 | |
| | (2) 総面積(㎡) | | (7) | 1,445,003 | 715,307 | 0 | 147,040 | 164,910 | 2,472,260 | |
| | うち保留地面積(㎡) | | (8) | 21,210 | 79,150 | 0 | 7,683 | 13,000 | 121,043 | |
| | (3) ㎡当たり造成予定単価(円) | | (9) | 14,793 | 51,118 | 0 | 31,120 | 78,179 | 175,210 | |
| | (4) 完成分 | 事業費(千円) | | (10) | 10,923,327 | 36,536,231 | 0 | 4,566,530 | 9,077,785 | 61,103,873 |
| | | 面積(㎡) | | (11) | 806,134 | 715,307 | 0 | 147,040 | 86,350 | 1,754,831 |
| | うち当年度完成分 | 事業費(千円) | | (12) | 0 | 0 | 0 | 0 | 1,159,170 | 1,159,170 |
| | | 面積(㎡) | | (13) | 0 | 0 | 0 | 0 | 14,352 | 14,352 |
| | (5) 翌年度以降分 | 事業費(千円) | | (14) | 10,452,763 | 29,242 | 0 | 9,371 | 3,814,656 | 14,306,032 |
| | | 面積(㎡) | | (15) | 638,869 | 0 | 0 | 0 | 78,560 | 717,429 |
| | 3.造成地売却状況 | (1) 当年 | (ア) 売却面積(㎡) | (16) | 0 | 0 | 0 | 0 | 1,020 | 1,020 |
| | | | (イ) 売却代金(千円) | (17) | 0 | 0 | 0 | 0 | 164,399 | 164,399 |
| | | | (ウ) ㎡当たり売却単価(円) | (18) | 0 | 0 | 0 | 0 | 161,175 | 161,175 |
| | | (エ) 代金収納方法 | 01 予納 | | (19) | | | | | |
| | | | 02 即納 | | (20) | | | | ● | |
| 03 分納 | | | | | | | | ● | | |
| (2) 完成地の内訳 | | 非売却分(㎡) | (21) | 794,869 | 0 | 0 | 139,357 | 80,430 | 1,014,656 | |
| | | 売却済分(㎡) | (22) | 11,265 | 0 | 0 | 7,683 | 3,430 | 22,378 | |
| | | 未売却分(㎡) | (23) | 0 | 0 | 0 | 0 | 2,490 | 2,490 | |
| 4.職員数(人) | | (1) 損益勘定所属職員 | (24) | 1 | 0 | 0 | 0 | 2 | 3 | |
| | (2) 資本勘定所属職員 | (25) | 8 | 0 | 0 | 1 | 2 | 11 | | |
| | 計 | (26) | 9 | 0 | 0 | 1 | 4 | 14 | | |
| 1.事業開始年月日 | T.大正 | | (27) | | | | | | | |
| | S.昭和 | | (28) | | | | | | | |
| | H.平成 | | (29) | | | | | | | |
| | R.令和 | | (30) | | | | | | | |
| | | | (20) | | | | | | | |
| 2.土地造成状況 | (1) 総事業費(千円) | | (32) | 0 | 0 | 0 | 0 | 0 | 0 | |
| | (2) 総面積(㎡) | | (33) | 0 | 0 | 0 | 0 | 0 | 0 | |
| | (3) ㎡当たり造成予定単価(円) | | (34) | 0 | 0 | 0 | 0 | 0 | 0 | |
| | (4) 売却予定面積(㎡) | | (35) | 0 | 0 | 0 | 0 | 0 | 0 | |
| | (5) ㎡当たり売却予定単価(円) | | (36) | 0 | 0 | 0 | 0 | 0 | 0 | |
| | (6) 完成分 | 事業費(千円) | | (38) | 0 | 0 | 0 | 0 | 0 | 0 |
| | | 面積(㎡) | | (39) | 0 | 0 | 0 | 0 | 0 | 0 |
| | うち当年度完成分 | 事業費(千円) | | (40) | 0 | 0 | 0 | 0 | 0 | 0 |
| | | 面積(㎡) | | (41) | 0 | 0 | 0 | 0 | 0 | 0 |
| | (7) 翌年度以降分 | 事業費(千円) | | (42) | 0 | 0 | 0 | 0 | 0 | 0 |
| | | 面積(㎡) | | (43) | 0 | 0 | 0 | 0 | 0 | 0 |

土地区画整理事業

内陸工業用地等・流通業務団地・住宅用地造成

令和元年度 公営企業（法非適用） 宅地造成事業
18表 施設及び業務概況に関する調

| 項 目 | | 行 | 列 番 号 | 昭島市 | 町田市 | 国分寺市 | 東大和市 | 武蔵村山市 | 合計 | |
|--------------|-------------------|-----------------|-------------|------|------|----------|------------|--------|----|------------|
| 3. 造成地売却状況 | (1) 当年 | (ア) 売却面積(㎡) | 0 1 | (44) | 0 | 0 | 0 | 0 | 0 | |
| | | (イ) 売却代金(千円) | | (45) | 0 | 0 | 0 | 0 | 0 | |
| | | (ウ) ㎡当たり売却単価(円) | | (46) | 0 | 0 | 0 | 0 | 0 | |
| | 状況 | (エ) 代金取納方法 | 01 予納 | | (47) | | | | | |
| | | | 02 即納 | | (48) | | | | | |
| | | | 03 分納 | | | | | | | |
| | 状況 | (2) 完成地の内訳 | 非売却分(㎡) | | (49) | 0 | 0 | 0 | 0 | 0 |
| | | | 売却済分(㎡) | | (50) | 0 | 0 | 0 | 0 | 0 |
| | | | 未売却分(㎡) | | (51) | 0 | 0 | 0 | 0 | 0 |
| | 4. 職員数(人) | (1) 損益勘定所属職員 | | (52) | 0 | 0 | 0 | 0 | 0 | 0 |
| (2) 資本勘定所属職員 | | | (53) | 0 | 0 | 0 | 0 | 0 | 0 | |
| 計 | | | (54) | 0 | 0 | 0 | 0 | 0 | 0 | |
| 1. 事業開始年月日 | | T. 大正 | (55) | | | H21.5.14 | | | | |
| | | S. 昭和 | | | | | | | | |
| | | H. 平成 | | | | | | | | |
| | | R. 令和 | | | | | | | | |
| | | | (56) | | | | | | | |
| | | | (57) | | | | | | | |
| | | | (58) | | | | | | | |
| | | | (59) | | | | | | | |
| 2. 土地造成状況 | (1) 総事業費(千円) | | | (60) | 0 | 0 | 16,849,613 | 0 | 0 | 16,849,613 |
| | (2) 総面積(㎡) | | | (61) | 0 | 0 | 93,216 | 0 | 0 | 93,216 |
| | (3) ㎡当たり造成予定単価(円) | | | (62) | 0 | 0 | 180,759 | 0 | 0 | 180,759 |
| | (4) 売却予定面積(㎡) | | | (63) | 0 | 0 | 44,054 | 0 | 0 | 44,054 |
| | (5) ㎡当たり売却予定単価(円) | | | (64) | 0 | 0 | 674,202 | 0 | 0 | 674,202 |
| | | | | (65) | | | | | | |
| | (6) 完成分 | 事業費(千円) | | (66) | 0 | 0 | 16,849,613 | 0 | 0 | 16,849,613 |
| | | 面積(㎡) | | (67) | 0 | 0 | 93,216 | 0 | 0 | 93,216 |
| | うち当年 度完成分 | 事業費(千円) | | (68) | 0 | 0 | 0 | 0 | 0 | 0 |
| | | 面積(㎡) | 0 2 | (1) | 0 | 0 | 0 | 0 | 0 | 0 |
| (7) 翌年度以降分 | 事業費(千円) | | (2) | 0 | 0 | 0 | 0 | 0 | 0 | |
| | 面積(㎡) | | (3) | 0 | 0 | 0 | 0 | 0 | 0 | |
| 3. 造成地売却状況 | (1) 当年 | (ア) 売却面積(㎡) | | (4) | 0 | 0 | 0 | 0 | 0 | |
| | | (イ) 売却代金(千円) | | (5) | 0 | 0 | 0 | 0 | 0 | |
| | | (ウ) ㎡当たり売却単価(円) | | (6) | 0 | 0 | 0 | 0 | 0 | |
| | 状況 | (エ) 代金取納方法 | 01 予納 | | (7) | | | | | |
| | | | 02 即納 | | (8) | | | | | |
| | | | 03 分納 | | | | | | | |
| | 状況 | (2) 完成地の内訳 | 非売却分(㎡) | | (9) | 0 | 0 | 49,162 | 0 | 0 |
| 売却済分(㎡) | | | | (10) | 0 | 0 | 44,054 | 0 | 0 | 44,054 |
| 未売却分(㎡) | | | | (11) | 0 | 0 | 0 | 0 | 0 | 0 |
| 4. 職員数(人) | (1) 損益勘定所属職員 | | (12) | 0 | 0 | 0 | 0 | 0 | 0 | |
| | (2) 資本勘定所属職員 | | (13) | 0 | 0 | 7 | 0 | 0 | 7 | |
| | 計 | | (14) | 0 | 0 | 7 | 0 | 0 | 7 | |

市街地再開発事業

令和元年度 公営企業（法非適用） 宅地造成事業
21表 費用構成表

(単位：千円)

| 項 目 | | 行 | 列 番 号 | 昭島市 | 町田市 | 国分寺市 | 東大和市 | 武蔵村山市 | 合計 |
|-----------------------------|-----------------------|-----|-------------|--------|-----|-------|------|--------|--------|
| 1・ 職 員 給 与 費 | (1) 基 本 給 | 0 1 | (1) | 5,390 | 0 | 0 | 0 | 9,370 | 14,760 |
| | (2) 手 当 | | (2) | 2,637 | 0 | 0 | 0 | 4,661 | 7,298 |
| | (3) 賃 金 | | (3) | 0 | 0 | 0 | 0 | 1,814 | 1,814 |
| | (4) 退 職 給 与 金 | | (4) | 0 | 0 | 0 | 0 | 0 | 0 |
| | (5) 法 定 福 利 費 | | (5) | 1,524 | 0 | 0 | 0 | 3,032 | 4,556 |
| | (6) 計 | | (6) | 9,551 | 0 | 0 | 0 | 18,877 | 28,428 |
| 2. 支 払 利 息 | | | (7) | 0 | 0 | 5,397 | 0 | 11,367 | 16,764 |
| 内 訳 | (1) 地 方 債 利 息 | | (8) | 0 | 0 | 5,397 | 0 | 11,367 | 16,764 |
| | (2) 一 時 借 入 金 利 息 | | (9) | 0 | 0 | 0 | 0 | 0 | 0 |
| | (3) 他 会 計 借 入 金 等 利 息 | | (10) | 0 | 0 | 0 | 0 | 0 | 0 |
| 3. 光 熱 水 費 | | | (11) | 592 | 0 | 0 | 0 | 117 | 709 |
| 4. 通 信 運 搬 費 | | | (12) | 248 | 0 | 0 | 0 | 22 | 270 |
| 5. 修 繕 費 | | | (13) | 0 | 0 | 0 | 0 | 0 | 0 |
| 6. 委 託 料 | | | (14) | 14,010 | 0 | 0 | 0 | 0 | 14,010 |
| 7. そ の 他 | | | (15) | 1,074 | 0 | 0 | 0 | 1,486 | 2,560 |
| 8. 小 計 (1~7) | | | (16) | 25,475 | 0 | 5,397 | 0 | 31,869 | 62,741 |
| | | | (17) | | | | | | |
| | | | (18) | | | | | | |
| | | | (19) | | | | | | |
| | | | (20) | | | | | | |
| | | | (21) | | | | | | |
| | | | (22) | | | | | | |
| | | | (23) | | | | | | |
| | | | (24) | | | | | | |
| | | | (25) | | | | | | |
| | | | (26) | | | | | | |
| | | | (27) | | | | | | |
| | | | (28) | | | | | | |
| | | | (29) | | | | | | |
| 9. 受 託 工 事 費 | | | (30) | 0 | 0 | 0 | 0 | 0 | 0 |
| 10. 附 帯 事 業 費 | | | (31) | 0 | 0 | 0 | 0 | 0 | 0 |
| 11. 費 用 合 計 | | | (32) | 25,475 | 0 | 5,397 | 0 | 31,869 | 62,741 |

令和元年度 公営企業（法非適用） 宅地造成事業
24表 地方債に関する調

(単位：千円)

| 行 | 列 | 項 目 | 昭島市 | 町田市 | 国分寺市 | 東大和市 | 武蔵村山市 | 合計 |
|----|----|--|-----|-----|-----------|------|-----------|-----------|
| 1 | 12 | 地方債現在高 | 0 | 0 | 1,620,380 | 0 | 1,583,198 | 3,203,578 |
| 2 | 12 | 政府資金 財政融資 | 0 | 0 | 0 | 0 | 0 | 0 |
| 3 | 12 | 政府資金 郵貯 | 0 | 0 | 0 | 0 | 0 | 0 |
| 4 | 12 | 政府資金 簡保 | 0 | 0 | 0 | 0 | 0 | 0 |
| 5 | 12 | 地方公共団体金融機構 | 0 | 0 | 0 | 0 | 0 | 0 |
| 6 | 12 | 市中銀行 | 0 | 0 | 0 | 0 | 0 | 0 |
| 7 | 12 | 市中銀行以外の金融機関 | 0 | 0 | 0 | 0 | 724,460 | 724,460 |
| 8 | 12 | 市場公募債 | 0 | 0 | 0 | 0 | 0 | 0 |
| 9 | 12 | 共済組合 | 0 | 0 | 0 | 0 | 0 | 0 |
| 10 | 12 | 政府保証付外債 | 0 | 0 | 0 | 0 | 0 | 0 |
| 11 | 12 | 交付公債 | 0 | 0 | 0 | 0 | 0 | 0 |
| 12 | 12 | その他 | 0 | 0 | 1,620,380 | 0 | 858,738 | 2,479,118 |
| 1 | 13 | 建設改良費等以外の経費に対する地方債現在高 | 0 | 0 | 0 | 0 | 0 | 0 |
| 1 | 14 | 地方債現在高のうち 証書借入分 | 0 | 0 | 1,620,380 | 0 | 1,583,198 | 3,203,578 |
| 1 | 15 | 地方債現在高のうち 証券発行分 | 0 | 0 | 0 | 0 | 0 | 0 |
| 1 | 16 | 地方債の償還に要する資金の全部又は一部を一般会計等において負担することを定めている場合、その金額 | 0 | 0 | 0 | 0 | 0 | 0 |

| | | | | | | | | |
|---|----|-----------------|---|---|-----------|---|-----------|-----------|
| 1 | 1 | 起債前借 | 0 | 0 | 0 | 0 | 0 | 0 |
| 1 | 2 | 1. 0%未満 | 0 | 0 | 1,620,380 | 0 | 1,583,198 | 3,203,578 |
| 1 | 3 | 1. 0%以上 2. 0%未満 | 0 | 0 | 0 | 0 | 0 | 0 |
| 1 | 4 | 2. 0%以上 3. 0%未満 | 0 | 0 | 0 | 0 | 0 | 0 |
| 1 | 5 | 3. 0%以上 4. 0%未満 | 0 | 0 | 0 | 0 | 0 | 0 |
| 1 | 6 | 4. 0%以上 5. 0%未満 | 0 | 0 | 0 | 0 | 0 | 0 |
| 1 | 7 | 5. 0%以上 6. 0%未満 | 0 | 0 | 0 | 0 | 0 | 0 |
| 1 | 8 | 6. 0%以上 7. 0%未満 | 0 | 0 | 0 | 0 | 0 | 0 |
| 1 | 9 | 7. 0%以上 7. 5%未満 | 0 | 0 | 0 | 0 | 0 | 0 |
| 1 | 10 | 7. 5%以上 8. 0%未満 | 0 | 0 | 0 | 0 | 0 | 0 |
| 1 | 11 | 8. 0%以上 | 0 | 0 | 0 | 0 | 0 | 0 |

令和元年度 公営企業（法非適用） 宅地造成事業
26表 歳入歳出決算に関する調

(単位：千円)

| 項 目 | 行 | 列 番号 | 昭島市 | 町田市 | 国分寺市 | 東大和市 | 武蔵村山市 | 合計 | | |
|-----------------------------------|---------|---------------------------|-----------------------------------|-------------------|-----------|-----------|-----------|-----------|---------|-----------|
| 1. 収 益 的 収 支 | 01 | (1) 総 収 益 (B) + (C) (A) | 25,475 | 0 | 5,898 | 0 | 167,060 | 198,433 | | |
| | | ア. 営 業 収 益 (B) | 0 | 0 | 0 | 0 | 164,399 | 164,399 | | |
| | | (ア) 料 金 収 入 | 0 | 0 | 0 | 0 | 164,399 | 164,399 | | |
| | | (イ) 受 託 工 事 収 益 | 0 | 0 | 0 | 0 | 0 | 0 | | |
| | | (ウ) そ の 他 | 0 | 0 | 0 | 0 | 0 | 0 | | |
| | | イ. 営 業 外 収 益 (C) | 25,475 | 0 | 5,898 | 0 | 2,661 | 34,034 | | |
| | | (ア) 国 庫 補 助 金 | 0 | 0 | 0 | 0 | 0 | 0 | | |
| | | (イ) 都 道 府 県 補 助 金 | 0 | 0 | 0 | 0 | 0 | 0 | | |
| | | (ウ) 他 会 計 繰 入 金 | 22,338 | 0 | 5,397 | 0 | 0 | 27,735 | | |
| | | (エ) そ の 他 | 3,137 | 0 | 501 | 0 | 2,661 | 6,299 | | |
| | | (2) 総 費 用 (E) + (F) (D) | 25,475 | 0 | 5,397 | 0 | 31,869 | 62,741 | | |
| | | ア. 営 業 費 用 (E) | 25,475 | 0 | 0 | 0 | 20,385 | 45,860 | | |
| | | (ア) 職 員 給 与 費 | 9,551 | 0 | 0 | 0 | 18,877 | 28,428 | | |
| | | (イ) 受 託 工 事 費 | 0 | 0 | 0 | 0 | 0 | 0 | | |
| | | (ウ) そ の 他 | 15,924 | 0 | 0 | 0 | 1,508 | 17,432 | | |
| | | イ. 営 業 外 費 用 (F) | 0 | 0 | 5,397 | 0 | 11,484 | 16,881 | | |
| | | (ア) 支 払 利 息 | 0 | 0 | 5,397 | 0 | 11,367 | 16,764 | | |
| | | i 地 方 債 利 息 | 0 | 0 | 5,397 | 0 | 11,367 | 16,764 | | |
| | | ii そ の 他 借 入 金 利 息 | 0 | 0 | 0 | 0 | 0 | 0 | | |
| | | (イ) そ の 他 | 0 | 0 | 0 | 0 | 117 | 117 | | |
| | | (3) 収 支 差 引 (A) - (D) (G) | 0 | 0 | 501 | 0 | 135,191 | 135,692 | | |
| | | 2. 資 本 的 収 支 | 01 行 34 列 の 内 訳 | (1) 資 本 的 収 入 (H) | 262,946 | 2,519 | 66,114 | 37,394 | 947,514 | 1,316,487 |
| | | | | ア. 地 方 債 | 0 | 0 | 0 | 0 | 479,100 | 479,100 |
| イ. 他 会 計 出 資 金 | | | | | | | | | | |
| ウ. 他 会 計 補 助 金 | 251,389 | | | 0 | 66,114 | 11,705 | 468,414 | 797,622 | | |
| エ. 他 会 計 借 入 金 | 0 | | | 0 | 0 | 0 | 0 | 0 | | |
| オ. 固 定 資 産 売 却 代 金 | | | | | | | | | | |
| カ. 国 庫 補 助 金 | 7,700 | | | 0 | 0 | 0 | 0 | 7,700 | | |
| キ. 都 道 府 県 補 助 金 | 3,850 | | | 0 | 0 | 0 | 0 | 3,850 | | |
| ク. 工 事 負 担 金 | 0 | | | 0 | 0 | 0 | 0 | 0 | | |
| ケ. そ の 他 | 7 | | | 2,519 | 0 | 25,689 | 0 | 28,215 | | |
| (2) 資 本 的 支 出 (I) | 263,052 | | | 0 | 66,615 | 38,113 | 1,159,170 | 1,526,950 | | |
| ア. 建 設 改 良 費 | 263,052 | | | 0 | 4,279 | 38,113 | 686,990 | 992,434 | | |
| ウ 職 員 給 与 費 | 130,409 | | | 0 | 4,279 | 11,665 | 16,802 | 163,155 | | |
| チ 建 設 利 息 | 0 | | | 0 | 0 | 0 | 0 | 0 | | |
| 01 補 助 対 象 事 業 費 | 15,400 | | | 0 | 0 | 0 | 0 | 15,400 | | |
| 34 上 記 に 対 す る 財 源 債 | 0 | | | 0 | 0 | 0 | 0 | 0 | | |
| 列 の 単 独 事 業 費 | 247,652 | | | 0 | 4,279 | 38,113 | 686,990 | 977,034 | | |
| 内 訳 上 記 に 対 す る 財 源 債 | 0 | | | 0 | 0 | 0 | 142,000 | 142,000 | | |
| 01 内 財 政 融 資 資 金 | | | | | | | | | | |
| 34 地 方 債 | | | | | | | | | | |
| 列 内 地 方 公 共 団 体 金 融 機 構 資 金 | | | | | | | | | | |
| の 訳 所 の 他 | 0 | | | 0 | 0 | 0 | 142,000 | 142,000 | | |
| 内 庫 補 助 金 | 7,700 | | | 0 | 0 | 0 | 0 | 7,700 | | |
| 内 都 道 府 県 補 助 金 | 3,850 | | | 0 | 0 | 0 | 0 | 3,850 | | |
| 内 工 事 負 担 金 | 0 | | | 0 | 0 | 0 | 0 | 0 | | |
| 内 他 会 計 繰 入 金 | 250,007 | | | 0 | 4,279 | 11,705 | 468,414 | 734,405 | | |
| 内 所 の 他 | 1,495 | | | 0 | 0 | 26,408 | 76,576 | 104,479 | | |
| イ. 地 方 債 償 還 金 (J) | 0 | | | 0 | 62,336 | 0 | 472,180 | 534,516 | | |
| ウ 政 府 資 金 に 係 る 分 | 0 | | | 0 | 0 | 0 | 0 | 0 | | |
| チ 地 方 公 共 団 体 金 融 機 構 資 金 に 係 る 分 | 0 | | | 0 | 0 | 0 | 0 | 0 | | |
| の 内 所 の 他 資 金 に 係 る 分 | 0 | | | 0 | 0 | 0 | 0 | 0 | | |
| 内 上 償 還 金 | 0 | | | 0 | 0 | 0 | 0 | 0 | | |
| ウ. 他 会 計 長 期 借 入 金 返 還 金 | 0 | 0 | 0 | 0 | 0 | 0 | | | | |
| エ. 他 会 計 へ の 繰 出 金 | 0 | 0 | 0 | 0 | 0 | 0 | | | | |
| オ. そ の 他 | 0 | 0 | 0 | 0 | 0 | 0 | | | | |
| (3) 収 支 差 引 (H) - (I) (K) | △ 106 | 2,519 | △ 501 | △ 719 | △ 211,656 | △ 210,463 | | | | |
| 3. 収 支 再 差 引 (G) + (K) (L) | △ 106 | 2,519 | 0 | △ 719 | △ 76,465 | △ 74,771 | | | | |
| 4. 積 立 金 (M) | 0 | 0 | 0 | 15 | 0 | 15 | | | | |
| 5. 前 年 度 か ら の 繰 越 金 (N) | 1,488 | 0 | 0 | 5,983 | 83,320 | 90,791 | | | | |
| うち 地 方 債 | 0 | 0 | 0 | 0 | 0 | 0 | | | | |

令和元年度 公営企業（法非適用） 宅地造成事業
26表 歳入歳出決算に関する調

(単位：千円)

| 項 目 | 行 | 列 番号 | 昭島市 | 町田市 | 国分寺市 | 東大和市 | 武蔵村山市 | 合計 |
|--------------------------------------|---|---------|---------|-------|--------|--------|---------|---------|
| 6. 前年度繰上充用金(O) | 0 | 2 | 0 | 0 | 0 | 0 | 0 | 0 |
| 7. 形式収支(L)-(M)+(N)-(O)+(X)+(Y)(P) | | (2) | 1,382 | 2,519 | 0 | 5,249 | 6,855 | 16,005 |
| 8. 未収入特定財源 | | (3) | 0 | 0 | 0 | 0 | 0 | 0 |
| 内 国庫(県)支出金 | | (4) | 0 | 0 | 0 | 0 | 0 | 0 |
| 地 方 債 | | (5) | 0 | 0 | 0 | 0 | 0 | 0 |
| 訳 その他 | | (6) | 0 | 0 | 0 | 0 | 0 | 0 |
| 9. 翌年度に繰越すべき財源(Q) | | (7) | 0 | 0 | 0 | 0 | 0 | 0 |
| 10. 実質収支 | | (8) | 1,382 | 2,519 | 0 | 5,249 | 6,855 | 16,005 |
| (P)-(Q) 黒 字 | | (9) | 0 | 0 | 0 | 0 | 0 | 0 |
| 行政投資実績 | | (10) | 263,052 | 0 | 4,279 | 38,113 | 686,990 | 992,434 |
| 内 国 費 | | (11) | 7,700 | 0 | 0 | 0 | 0 | 7,700 |
| 財源内訳 都道府県費 | | (12) | 3,850 | 0 | 0 | 0 | 0 | 3,850 |
| 市町村費 | | (13) | 251,502 | 0 | 4,279 | 38,113 | 686,990 | 980,884 |
| 11. 退職手当支出額 | | (14) | 60,367 | 0 | 0 | 0 | 0 | 60,367 |
| 内 収益的支出分 | | (15) | 0 | 0 | 0 | 0 | 0 | 0 |
| 訳 資本的支出分 | | (16) | 60,367 | 0 | 0 | 0 | 0 | 60,367 |
| 内 支給対象人員数(人) | | (17) | 3 | 0 | 0 | 0 | 0 | 3 |
| 延支給月数(月) | | (18) | 146 | 0 | 0 | 0 | 0 | 146 |
| 延勤続年数(年) | | (19) | 107 | 0 | 0 | 0 | 0 | 107 |
| 12. 給料総額 | | (20) | 36,088 | 0 | 1,876 | 4,661 | 16,095 | 58,720 |
| 収益的支出に充てた地方債(X) | | (21) | 0 | 0 | 0 | 0 | 0 | 0 |
| 収益的支出に充てた他会計借入金(Y) | | (22) | 0 | 0 | 0 | 0 | 0 | 0 |
| | | (28) | | | | | | |
| 「01行34列」のうち用地取得費 | | (29) | 80,791 | 0 | 0 | 0 | 0 | 80,791 |
| 上記の内訳 補助対象事業分 | | (30) | 0 | 0 | 0 | 0 | 0 | 0 |
| 単独事業分 | | (31) | 80,791 | 0 | 0 | 0 | 0 | 80,791 |
| 「02行29列」のうち先行取得用地分 | | (32) | 0 | 0 | 0 | 0 | 0 | 0 |
| 取得用地面積(m ²) | | (33) | 717 | 0 | 0 | 0 | 0 | 717 |
| 上記の内訳 補助対象事業分(m ²) | | (34) | 0 | 0 | 0 | 0 | 0 | 0 |
| 単独事業分(m ²) | | (35) | 717 | 0 | 0 | 0 | 0 | 717 |
| 「02行33列」のうち先行取得用地面積(m ²) | | (36) | 0 | 0 | 0 | 0 | 0 | 0 |
| 建設改良費の翌年度への繰越額 | | (37) | 0 | 0 | 0 | 0 | 0 | 0 |
| 上記の内訳 補助対象事業分 | | (38) | 0 | 0 | 0 | 0 | 0 | 0 |
| 単独事業分 | | (39) | 0 | 0 | 0 | 0 | 0 | 0 |
| 「02行37列」の内訳 継続費通次繰越額 | | (40) | 0 | 0 | 0 | 0 | 0 | 0 |
| 繰越明許費繰越額 | | (41) | 0 | 0 | 0 | 0 | 0 | 0 |
| 事故繰越繰越額 | | (42) | 0 | 0 | 0 | 0 | 0 | 0 |
| 事業繰越額 | | (43) | 0 | 0 | 0 | 0 | 0 | 0 |
| 支払繰延額 | | (44) | 0 | 0 | 0 | 0 | 0 | 0 |
| 「01行24列」のうち元利金債等 | | (45) | 0 | 0 | 0 | 0 | 0 | 0 |
| 「01行49列」のうち元利金債等 | | (30) | 0 | 0 | 0 | 0 | 0 | 0 |
| 「02行52列」のうち国の補正予算等に基づく事業に係る繰入金 | | (30) | 0 | 0 | 0 | 0 | 0 | 0 |
| 「02行54列」のうち国の補正予算等に基づく事業に係る繰入金 | | (48) | 0 | 0 | 0 | 0 | 0 | 0 |
| 01行34列 新增設に関するもの | | (49) | 263,052 | 0 | 4,279 | 38,113 | 635,082 | 940,526 |
| の内訳 改良に関するもの | | (50) | 0 | 0 | 0 | 0 | 51,908 | 51,908 |
| 収益的収支に関する繰入金のうち | | (51) | 0 | 0 | 0 | 0 | 0 | 0 |
| 繰出基準に基づく繰入金 | | (52) | 22,338 | 0 | 5,397 | 0 | 0 | 27,735 |
| 繰出基準以外の繰入金 | | (53) | 360 | 0 | 0 | 0 | 0 | 360 |
| 資本的収支に関する繰入金のうち | | (54) | 251,029 | 0 | 66,114 | 11,705 | 468,414 | 797,262 |
| | | (55) | | | | | | |
| 元金償還金分に対して | | (56) | 0 | 0 | 61,835 | 0 | 0 | 61,835 |
| 繰入れたもの | | (57) | | | | | | |
| 利息支払い分に対して | | (58) | 0 | 0 | 5,397 | 0 | 0 | 5,397 |
| 繰入れたもの | | (59) | | | | | | |
| 繰入再掲 元利償還金に対して | | (60) | 0 | 0 | 67,232 | 0 | 0 | 67,232 |
| 繰入れたもの | | (61) | 0 | 0 | 0 | 0 | 0 | 0 |
| 13. 繰上充用金 | | (62) | 0 | 0 | 0 | 0 | 0 | 0 |
| 14. 「02行43列・44列」に係る未収入特定財源 | | (62) | 0 | 0 | 0 | 0 | 0 | 0 |

令和元年度 公営企業（法非適用） 宅地造成事業
34表 施設及び業務概況に関する調（付表）

| 項 目 | | 行 | 列 番 号 | 昭島市 | 町田市 | 国分寺市 | 東大和市 | 武蔵村山市 | 合計 | |
|-------------------|-------------------------|----------------------------------|--------------|------------|------------|---------|-----------|------------|------------|-----------|
| 1. 造成地区の建設着手年月日 | | T. 大正 S. 昭和 H. 平成 R. 令和 | 011 | S39.4.1 | S40.8.24 | | H7.12.5 | H13.1.22 | | |
| 2. 土地造成状況 | (1) 総事業費 (千円) | | (2) | 21,376,090 | 36,565,473 | 0 | 4,575,901 | 12,892,441 | 75,409,905 | |
| | (2) 総面積 (㎡) | | (3) | 1,445,003 | 715,307 | 0 | 147,040 | 164,910 | 2,472,260 | |
| | (3) ㎡当たり造成予定単価 (円) | | (4) | 14,793 | 51,118 | 0 | 31,120 | 78,179 | 175,210 | |
| | (4) 売却予定面積 (㎡) | | (5) | 21,210 | 79,150 | 0 | 7,683 | 13,000 | 121,043 | |
| | (5) ㎡当たり売却予定単価 (円) | | (6) | 233,543 | 196,000 | 0 | 183,483 | 132,000 | 745,026 | |
| | (1) 完成分 | 事業費 (千円) | (8) | 10,923,327 | 36,536,231 | 0 | 4,566,530 | 9,077,785 | 61,103,873 | |
| | うち 当年度 完成分 | 面積 (㎡) | (9) | 806,134 | 715,307 | 0 | 147,040 | 86,350 | 1,754,831 | |
| | | 事業費 (千円) | (10) | 0 | 0 | 0 | 0 | 1,159,170 | 1,159,170 | |
| | うち保有期間5年以上の土地の事業費 (千円) | 面積 (㎡) | (11) | 0 | 0 | 0 | 0 | 14,352 | 14,352 | |
| | | 事業費 (千円) | (12) | 22,173,095 | 36,536,231 | 0 | 4,566,530 | 9,077,785 | 72,353,641 | |
| | 未売却分事業費 (千円) | | (13) | 0 | 0 | 0 | 0 | 200,827 | 200,827 | |
| | うち保有期間10年以上の土地の事業費 (千円) | | (14) | 0 | 0 | 0 | 0 | 72,873 | 72,873 | |
| | うち保有期間10年以上の土地の事業費 (千円) | | (15) | 0 | 0 | 0 | 0 | 40,532 | 40,532 | |
| | 3. 造成地売却状況 | 造成計画における前年度までの売却予定面積 (㎡) | | (16) | 806,134 | 0 | 0 | 7,683 | 0 | 813,817 |
| | | (1) 造成計画における売却予定面積 (㎡) | (ア) 売却面積 (㎡) | (17) | 0 | 0 | 0 | 0 | 0 | 0 |
| (イ) 売却代金 (千円) | | | (18) | 0 | 0 | 0 | 0 | 1,020 | 1,020 | |
| (ウ) ㎡当たり売却単価 (円) | | | (19) | 0 | 0 | 0 | 0 | 164,399 | 164,399 | |
| (エ) 代金取 | | | 01 予納 | (20) | 0 | 0 | 0 | 0 | 161,175 | 161,175 |
| 納方法 | | | 02 即納 | (21) | | | | | ● | |
| | | 03 分納 | (22) | | | | | ● | | |
| | | (2) 完成地の内訳 | 非売却分 (㎡) | (23) | 794,869 | 636,157 | 0 | 139,357 | 80,430 | 1,650,813 |
| 売却済分 (㎡) | | (24) | 11,265 | 79,150 | 0 | 7,683 | 3,430 | 101,528 | | |
| 未売却分 (㎡) | | (25) | 0 | 0 | 0 | 0 | 2,490 | 2,490 | | |
| うち保有期間5年以上の土地(㎡) | (26) | 0 | 0 | 0 | 0 | 938 | 938 | | | |
| うち保有期間10年以上の土地(㎡) | (27) | 0 | 0 | 0 | 0 | 470 | 470 | | | |
| (28) | | | | | | | | | | |
| 1. 造成地区の建設着手年月日 | | T. 大正 S. 昭和 H. 平成 R. 令和 | | | | | | | | |
| 2. 土地造成状況 | (1) 総事業費 (千円) | | (29) | 0 | 0 | 0 | 0 | 0 | 0 | |
| | (2) 総面積 (㎡) | | (30) | 0 | 0 | 0 | 0 | 0 | 0 | |
| | (3) ㎡当たり造成予定単価 (円) | | (31) | 0 | 0 | 0 | 0 | 0 | 0 | |
| | (4) 売却予定面積 (㎡) | | (32) | 0 | 0 | 0 | 0 | 0 | 0 | |
| | (5) ㎡当たり売却予定単価 (円) | | (33) | 0 | 0 | 0 | 0 | 0 | 0 | |
| | (1) 完成分 | 事業費 (千円) | (35) | 0 | 0 | 0 | 0 | 0 | 0 | |
| | うち 当年度 完成分 | 面積 (㎡) | (36) | 0 | 0 | 0 | 0 | 0 | 0 | |
| | | 事業費 (千円) | (37) | 0 | 0 | 0 | 0 | 0 | 0 | |
| | うち保有期間5年以上の土地の事業費 (千円) | 面積 (㎡) | (38) | 0 | 0 | 0 | 0 | 0 | 0 | |
| | | 事業費 (千円) | (39) | 0 | 0 | 0 | 0 | 0 | 0 | |
| | 未売却分事業費 (千円) | | (40) | 0 | 0 | 0 | 0 | 0 | 0 | |
| | うち保有期間10年以上の土地の事業費 (千円) | | (41) | 0 | 0 | 0 | 0 | 0 | 0 | |
| | うち保有期間10年以上の土地の事業費 (千円) | | (42) | 0 | 0 | 0 | 0 | 0 | 0 | |
| | 3. 造成地売却状況 | 造成計画における前年度までの売却予定面積 (㎡) | | (43) | 0 | 0 | 0 | 0 | 0 | 0 |
| | | (1) 造成計画における売却予定面積 (㎡) | (ア) 売却面積 (㎡) | (44) | 0 | 0 | 0 | 0 | 0 | 0 |
| (イ) 売却代金 (千円) | | | (45) | 0 | 0 | 0 | 0 | 0 | 0 | |
| (ウ) ㎡当たり売却単価 (円) | | | (46) | 0 | 0 | 0 | 0 | 0 | 0 | |
| (エ) 代金取 | | | 01 予納 | (47) | 0 | 0 | 0 | 0 | 0 | |
| 納方法 | | | 02 即納 | (48) | | | | | | |
| | | 03 分納 | (49) | | | | | | | |
| | | (2) 完成地の内訳 | 非売却分 (㎡) | (50) | 0 | 0 | 0 | 0 | 0 | 0 |
| 売却済分 (㎡) | | (51) | 0 | 0 | 0 | 0 | 0 | 0 | | |
| 未売却分 (㎡) | | (52) | 0 | 0 | 0 | 0 | 0 | 0 | | |
| うち保有期間5年以上の土地(㎡) | (53) | 0 | 0 | 0 | 0 | 0 | 0 | | | |
| うち保有期間10年以上の土地(㎡) | (54) | 0 | 0 | 0 | 0 | 0 | 0 | | | |

土地区画整理事業

内陸工業用地等・流通業務団地・住宅用地造成

令和元年度 公営企業（法非適用） 宅地造成事業
34表 施設及び業務概況に関する調（付表）

| 項 目 | 行 | 列 番 号 | 昭島市 | 町田市 | 国分寺市 | 東大和市 | 武蔵村山市 | 合計 | |
|------------------------------|---------------------|------------------------|------------|------------|------------|-----------|-----------|------------|--------|
| 1. 造成地区の 建設着手年月日 | T. 大正 | (55) | | | H21. 5. 14 | | | | |
| | S. 昭和 | | | | | | | | |
| H. 平成 | | | | | | | | | |
| R. 令和 | | | | | | | | | |
| 2. 土地 造成 状況 | (1) 総事業費 (千円) | (56) | 0 | 0 | 16,849,613 | 0 | 0 | 16,849,613 | |
| | (2) 総面積 (㎡) | (57) | 0 | 0 | 93,216 | 0 | 0 | 93,216 | |
| | (3) ㎡当たり造成予定単価 (円) | (58) | 0 | 0 | 180,759 | 0 | 0 | 180,759 | |
| | (4) 売却予定面積 (㎡) | (59) | 0 | 0 | 44,054 | 0 | 0 | 44,054 | |
| | (5) ㎡当たり売却予定単価 (円) | (60) | 0 | 0 | 674,202 | 0 | 0 | 674,202 | |
| | (6) 完成分 | (61) | | | | | | | |
| | 事業費 (千円) | (62) | 0 | 0 | 16,849,613 | 0 | 0 | 16,849,613 | |
| | 面積 (㎡) | (63) | 0 | 0 | 93,216 | 0 | 0 | 93,216 | |
| | うち 当年度 完成分 | 事業費 (千円) | (64) | 0 | 0 | 0 | 0 | 0 | 0 |
| | | 面積 (㎡) | (65) | 0 | 0 | 0 | 0 | 0 | 0 |
| | 当年度までの累計事業費 (千円) | (66) | 0 | 0 | 16,849,613 | 0 | 0 | 16,849,613 | |
| 未売却分事業費 (千円) | (67) | 0 | 0 | 0 | 0 | 0 | 0 | | |
| うち保有期間5年以上の土地の事業費 (千円) | (68) | 0 | 0 | 0 | 0 | 0 | 0 | | |
| うち保有期間10年以上の土地の事業費 (千円) | (69) | 0 | 0 | 0 | 0 | 0 | 0 | | |
| 造成計画における前年度 までの売却予定面積 (㎡) | (70) | 0 | 0 | 0 | 0 | 0 | 0 | | |
| 3. 造成地 売却 状況 | (1) 当年 度状 況 | 造成計画における 売却予定面積 (㎡) | 0 | 2 | (1) | 0 | 0 | 0 | 0 |
| | | (ア) 売却面積 (㎡) | (2) | 0 | 0 | 0 | 0 | 0 | 0 |
| | | (イ) 売却代金 (千円) | (3) | 0 | 0 | 0 | 0 | 0 | 0 |
| | | (ウ) ㎡当たり売却単価 (円) | (4) | 0 | 0 | 0 | 0 | 0 | 0 |
| | | (エ) 代金収 納方法 | (5) | | | | | | |
| | | 01 予納 | (6) | | | | | | |
| | | 02 即納 | | | | | | | |
| | | 03 分納 | | | | | | | |
| | (2) 完成地 の内訳 | 非売却分 (㎡) | (7) | 0 | 0 | 49,162 | 0 | 0 | 49,162 |
| | | 売却済分 (㎡) | (8) | 0 | 0 | 44,054 | 0 | 0 | 44,054 |
| | | 未売却分 (㎡) | (9) | 0 | 0 | 0 | 0 | 0 | 0 |
| うち保有期間5年以上の土地 (㎡) | | (10) | 0 | 0 | 0 | 0 | 0 | 0 | |
| うち保有期間10年以上の土地 (㎡) | | (11) | 0 | 0 | 0 | 0 | 0 | 0 | |
| 1. 地方債残高 (千円) | (12) | 0 | 0 | 1,620,380 | 0 | 1,583,198 | 3,203,578 | | |
| | 他会計借入金残高 (千円) | (13) | 0 | 0 | 0 | 0 | 0 | | |
| | 他会計繰入金累計額 (千円) | (14) | 16,501,112 | 20,892,702 | 3,233,493 | 2,347,930 | 5,948,813 | 48,924,050 | |
| | 分納代金未収金残高 (千円) | (15) | 0 | 0 | 0 | 0 | 0 | 0 | |
| | 予納金等納付累計額 (千円) | (16) | 0 | 0 | 0 | 0 | 0 | 0 | |
| | 積立金残高 (千円) | (17) | 0 | 0 | 0 | 0 | 0 | 0 | |
| | 周辺の地価 (主たる用途) (円/㎡) | (18) | 220,000 | 140,000 | 1,480,000 | 177,000 | 113,000 | 2,130,000 | |
| 1 内陸工業用地等造成 | (19) | | | | | | | | |
| 2 流通業務団地造成 | | | | | | | | | |
| 3 土地区画整理事業 | | ● | ● | | ● | ● | | | |
| 4 市街地再開発事業 | | | | ● | | | | | |
| 5 住宅用地造成事業 | | | | | | | | | |

2. 会計名

| | |
|-------------------|------|
| 昭島市中神区画整理事業特別会計 | (20) |
| 東大和市土地区画整理事業特別会計 | |
| 都市核地区土地区画整理事業特別会計 | |

令和元年度 公営企業（法非適用） 宅地造成事業
45表 地方債年度別償還状況調

(単位：千円)

| 行 | 列 | 項 目 | 昭島市 | 町田市 | 国分寺市 | 東大和市 | 武蔵村山市 | 合計 |
|---|----|----------------|-----|-----|---------|------|---------|---------|
| 1 | 12 | 令和2年度 元金合計 | 0 | 0 | 73,015 | 0 | 165,615 | 238,630 |
| 1 | 1 | 政府資金 財政融資 元金 | 0 | 0 | 0 | 0 | 0 | 0 |
| 1 | 2 | 政府資金 郵貯 元金 | 0 | 0 | 0 | 0 | 0 | 0 |
| 1 | 3 | 政府資金 簡保 元金 | 0 | 0 | 0 | 0 | 0 | 0 |
| 1 | 4 | 地方公共団体金融機構 元金 | 0 | 0 | 0 | 0 | 0 | 0 |
| 1 | 5 | 市中銀行 元金 | 0 | 0 | 0 | 0 | 0 | 0 |
| 1 | 6 | 市中銀行以外の金融機関 元金 | 0 | 0 | 0 | 0 | 84,890 | 84,890 |
| 1 | 7 | 市場公募債 元金 | 0 | 0 | 0 | 0 | 0 | 0 |
| 1 | 8 | 共済組合 元金 | 0 | 0 | 0 | 0 | 0 | 0 |
| 1 | 9 | 政府保証付外債 元金 | 0 | 0 | 0 | 0 | 0 | 0 |
| 1 | 10 | 交付公債 元金 | 0 | 0 | 0 | 0 | 0 | 0 |
| 1 | 11 | その他 元金 | 0 | 0 | 73,015 | 0 | 80,725 | 153,740 |
| 1 | 14 | うち定時償還の額 元金 | 0 | 0 | 73,015 | 0 | 165,615 | 238,630 |
| 1 | 15 | うち満期一括償還の額 元金 | 0 | 0 | 0 | 0 | 0 | 0 |
| 1 | 16 | うち元利金債等 元金 | 0 | 0 | 0 | 0 | 0 | 0 |
| 2 | 12 | 令和2年度 利子合計 | 0 | 0 | 5,121 | 0 | 3,390 | 8,511 |
| 2 | 1 | 政府資金 財政融資 利子 | 0 | 0 | 0 | 0 | 0 | 0 |
| 2 | 2 | 政府資金 郵貯 利子 | 0 | 0 | 0 | 0 | 0 | 0 |
| 2 | 3 | 政府資金 簡保 利子 | 0 | 0 | 0 | 0 | 0 | 0 |
| 2 | 4 | 地方公共団体金融機構 利子 | 0 | 0 | 0 | 0 | 0 | 0 |
| 2 | 5 | 市中銀行 利子 | 0 | 0 | 0 | 0 | 0 | 0 |
| 2 | 6 | 市中銀行以外の金融機関 利子 | 0 | 0 | 0 | 0 | 3,223 | 3,223 |
| 2 | 7 | 市場公募債 利子 | 0 | 0 | 0 | 0 | 0 | 0 |
| 2 | 8 | 共済組合 利子 | 0 | 0 | 0 | 0 | 0 | 0 |
| 2 | 9 | 政府保証付外債 利子 | 0 | 0 | 0 | 0 | 0 | 0 |
| 2 | 10 | 交付公債 利子 | 0 | 0 | 0 | 0 | 0 | 0 |
| 2 | 11 | その他 利子 | 0 | 0 | 5,121 | 0 | 167 | 5,288 |
| 2 | 14 | うち定時償還の額 利子 | 0 | 0 | 5,121 | 0 | 3,390 | 8,511 |
| 2 | 15 | うち満期一括償還の額 利子 | 0 | 0 | 0 | 0 | 0 | 0 |
| 2 | 16 | うち元利金債等 利子 | 0 | 0 | 0 | 0 | 0 | 0 |
| 3 | 12 | 令和3年度 元金合計 | 0 | 0 | 102,891 | 0 | 184,365 | 287,256 |
| 3 | 1 | 政府資金 財政融資 元金 | 0 | 0 | 0 | 0 | 0 | 0 |
| 3 | 2 | 政府資金 郵貯 元金 | 0 | 0 | 0 | 0 | 0 | 0 |
| 3 | 3 | 政府資金 簡保 元金 | 0 | 0 | 0 | 0 | 0 | 0 |
| 3 | 4 | 地方公共団体金融機構 元金 | 0 | 0 | 0 | 0 | 0 | 0 |
| 3 | 5 | 市中銀行 元金 | 0 | 0 | 0 | 0 | 0 | 0 |
| 3 | 6 | 市中銀行以外の金融機関 元金 | 0 | 0 | 0 | 0 | 84,890 | 84,890 |
| 3 | 7 | 市場公募債 元金 | 0 | 0 | 0 | 0 | 0 | 0 |
| 3 | 8 | 共済組合 元金 | 0 | 0 | 0 | 0 | 0 | 0 |
| 3 | 9 | 政府保証付外債 元金 | 0 | 0 | 0 | 0 | 0 | 0 |
| 3 | 10 | 交付公債 元金 | 0 | 0 | 0 | 0 | 0 | 0 |
| 3 | 11 | その他 元金 | 0 | 0 | 102,891 | 0 | 99,475 | 202,366 |
| 3 | 14 | うち定時償還の額 元金 | 0 | 0 | 102,891 | 0 | 184,365 | 287,256 |
| 3 | 15 | うち満期一括償還の額 元金 | 0 | 0 | 0 | 0 | 0 | 0 |
| 3 | 16 | うち元利金債等 元金 | 0 | 0 | 0 | 0 | 0 | 0 |
| 4 | 12 | 令和3年度 利子合計 | 0 | 0 | 4,829 | 0 | 2,974 | 7,803 |
| 4 | 1 | 政府資金 財政融資 利子 | 0 | 0 | 0 | 0 | 0 | 0 |
| 4 | 2 | 政府資金 郵貯 利子 | 0 | 0 | 0 | 0 | 0 | 0 |
| 4 | 3 | 政府資金 簡保 利子 | 0 | 0 | 0 | 0 | 0 | 0 |
| 4 | 4 | 地方公共団体金融機構 利子 | 0 | 0 | 0 | 0 | 0 | 0 |
| 4 | 5 | 市中銀行 利子 | 0 | 0 | 0 | 0 | 0 | 0 |
| 4 | 6 | 市中銀行以外の金融機関 利子 | 0 | 0 | 0 | 0 | 2,832 | 2,832 |
| 4 | 7 | 市場公募債 利子 | 0 | 0 | 0 | 0 | 0 | 0 |
| 4 | 8 | 共済組合 利子 | 0 | 0 | 0 | 0 | 0 | 0 |
| 4 | 9 | 政府保証付外債 利子 | 0 | 0 | 0 | 0 | 0 | 0 |
| 4 | 10 | 交付公債 利子 | 0 | 0 | 0 | 0 | 0 | 0 |
| 4 | 11 | その他 利子 | 0 | 0 | 4,829 | 0 | 142 | 4,971 |
| 4 | 14 | うち定時償還の額 利子 | 0 | 0 | 4,829 | 0 | 2,974 | 7,803 |
| 4 | 15 | うち満期一括償還の額 利子 | 0 | 0 | 0 | 0 | 0 | 0 |
| 4 | 16 | うち元利金債等 利子 | 0 | 0 | 0 | 0 | 0 | 0 |
| 5 | 12 | 令和4年度 元金合計 | 0 | 0 | 103,229 | 0 | 202,115 | 305,344 |
| 5 | 1 | 政府資金 財政融資 元金 | 0 | 0 | 0 | 0 | 0 | 0 |
| 5 | 2 | 政府資金 郵貯 元金 | 0 | 0 | 0 | 0 | 0 | 0 |
| 5 | 3 | 政府資金 簡保 元金 | 0 | 0 | 0 | 0 | 0 | 0 |
| 5 | 4 | 地方公共団体金融機構 元金 | 0 | 0 | 0 | 0 | 0 | 0 |
| 5 | 5 | 市中銀行 元金 | 0 | 0 | 0 | 0 | 0 | 0 |
| 5 | 6 | 市中銀行以外の金融機関 元金 | 0 | 0 | 0 | 0 | 84,890 | 84,890 |
| 5 | 7 | 市場公募債 元金 | 0 | 0 | 0 | 0 | 0 | 0 |
| 5 | 8 | 共済組合 元金 | 0 | 0 | 0 | 0 | 0 | 0 |
| 5 | 9 | 政府保証付外債 元金 | 0 | 0 | 0 | 0 | 0 | 0 |
| 5 | 10 | 交付公債 元金 | 0 | 0 | 0 | 0 | 0 | 0 |
| 5 | 11 | その他 元金 | 0 | 0 | 103,229 | 0 | 117,225 | 220,454 |
| 5 | 14 | うち定時償還の額 元金 | 0 | 0 | 103,229 | 0 | 202,115 | 305,344 |
| 5 | 15 | うち満期一括償還の額 元金 | 0 | 0 | 0 | 0 | 0 | 0 |
| 5 | 16 | うち元利金債等 元金 | 0 | 0 | 0 | 0 | 0 | 0 |
| 6 | 12 | 令和4年度 利子合計 | 0 | 0 | 4,491 | 0 | 2,563 | 7,054 |
| 6 | 1 | 政府資金 財政融資 利子 | 0 | 0 | 0 | 0 | 0 | 0 |
| 6 | 2 | 政府資金 郵貯 利子 | 0 | 0 | 0 | 0 | 0 | 0 |
| 6 | 3 | 政府資金 簡保 利子 | 0 | 0 | 0 | 0 | 0 | 0 |
| 6 | 4 | 地方公共団体金融機構 利子 | 0 | 0 | 0 | 0 | 0 | 0 |
| 6 | 5 | 市中銀行 利子 | 0 | 0 | 0 | 0 | 0 | 0 |
| 6 | 6 | 市中銀行以外の金融機関 利子 | 0 | 0 | 0 | 0 | 2,447 | 2,447 |
| 6 | 7 | 市場公募債 利子 | 0 | 0 | 0 | 0 | 0 | 0 |
| 6 | 8 | 共済組合 利子 | 0 | 0 | 0 | 0 | 0 | 0 |
| 6 | 9 | 政府保証付外債 利子 | 0 | 0 | 0 | 0 | 0 | 0 |
| 6 | 10 | 交付公債 利子 | 0 | 0 | 0 | 0 | 0 | 0 |
| 6 | 11 | その他 利子 | 0 | 0 | 4,491 | 0 | 116 | 4,607 |
| 6 | 14 | うち定時償還の額 利子 | 0 | 0 | 4,491 | 0 | 2,563 | 7,054 |
| 6 | 15 | うち満期一括償還の額 利子 | 0 | 0 | 0 | 0 | 0 | 0 |
| 6 | 16 | うち元利金債等 利子 | 0 | 0 | 0 | 0 | 0 | 0 |

令和元年度 公営企業（法非適用） 宅地造成事業
45表 地方債年度別償還状況調

(単位：千円)

| 行 | 列 | 項 目 | 昭島市 | 町田市 | 国分寺市 | 東大和市 | 武蔵村山市 | 合計 |
|----|----|----------------|-----|-----|---------|------|---------|---------|
| 7 | 12 | 令和5年度 元金合計 | 0 | 0 | 103,568 | 0 | 202,115 | 305,683 |
| 7 | 1 | 政府資金 財政融資 元金 | 0 | 0 | 0 | 0 | 0 | 0 |
| 7 | 2 | 政府資金 郵貯 元金 | 0 | 0 | 0 | 0 | 0 | 0 |
| 7 | 3 | 政府資金 簡保 元金 | 0 | 0 | 0 | 0 | 0 | 0 |
| 7 | 4 | 地方公共団体金融機構 元金 | 0 | 0 | 0 | 0 | 0 | 0 |
| 7 | 5 | 市中銀行 元金 | 0 | 0 | 0 | 0 | 0 | 0 |
| 7 | 6 | 市中銀行以外の金融機関 元金 | 0 | 0 | 0 | 0 | 84,890 | 84,890 |
| 7 | 7 | 市場公募債 元金 | 0 | 0 | 0 | 0 | 0 | 0 |
| 7 | 8 | 共済組合 元金 | 0 | 0 | 0 | 0 | 0 | 0 |
| 7 | 9 | 政府保証付外債 元金 | 0 | 0 | 0 | 0 | 0 | 0 |
| 7 | 10 | 交付公債 元金 | 0 | 0 | 0 | 0 | 0 | 0 |
| 7 | 11 | その他 元金 | 0 | 0 | 103,568 | 0 | 117,225 | 220,793 |
| 7 | 14 | うち定時償還の額 元金 | 0 | 0 | 103,568 | 0 | 202,115 | 305,683 |
| 7 | 15 | うち満期一括償還の額 元金 | 0 | 0 | 0 | 0 | 0 | 0 |
| 7 | 16 | うち元利金債等 元金 | 0 | 0 | 0 | 0 | 0 | 0 |
| 8 | 12 | 令和5年度 利子合計 | 0 | 0 | 4,152 | 0 | 2,155 | 6,307 |
| 8 | 1 | 政府資金 財政融資 利子 | 0 | 0 | 0 | 0 | 0 | 0 |
| 8 | 2 | 政府資金 郵貯 利子 | 0 | 0 | 0 | 0 | 0 | 0 |
| 8 | 3 | 政府資金 簡保 利子 | 0 | 0 | 0 | 0 | 0 | 0 |
| 8 | 4 | 地方公共団体金融機構 利子 | 0 | 0 | 0 | 0 | 0 | 0 |
| 8 | 5 | 市中銀行 利子 | 0 | 0 | 0 | 0 | 0 | 0 |
| 8 | 6 | 市中銀行以外の金融機関 利子 | 0 | 0 | 0 | 0 | 2,066 | 2,066 |
| 8 | 7 | 市場公募債 利子 | 0 | 0 | 0 | 0 | 0 | 0 |
| 8 | 8 | 共済組合 利子 | 0 | 0 | 0 | 0 | 0 | 0 |
| 8 | 9 | 政府保証付外債 利子 | 0 | 0 | 0 | 0 | 0 | 0 |
| 8 | 10 | 交付公債 利子 | 0 | 0 | 0 | 0 | 0 | 0 |
| 8 | 11 | その他 利子 | 0 | 0 | 4,152 | 0 | 89 | 4,241 |
| 8 | 14 | うち定時償還の額 利子 | 0 | 0 | 4,152 | 0 | 2,155 | 6,307 |
| 8 | 15 | うち満期一括償還の額 利子 | 0 | 0 | 0 | 0 | 0 | 0 |
| 8 | 16 | うち元利金債等 利子 | 0 | 0 | 0 | 0 | 0 | 0 |
| 9 | 12 | 令和6年度 元金合計 | 0 | 0 | 103,909 | 0 | 202,115 | 306,024 |
| 9 | 1 | 政府資金 財政融資 元金 | 0 | 0 | 0 | 0 | 0 | 0 |
| 9 | 2 | 政府資金 郵貯 元金 | 0 | 0 | 0 | 0 | 0 | 0 |
| 9 | 3 | 政府資金 簡保 元金 | 0 | 0 | 0 | 0 | 0 | 0 |
| 9 | 4 | 地方公共団体金融機構 元金 | 0 | 0 | 0 | 0 | 0 | 0 |
| 9 | 5 | 市中銀行 元金 | 0 | 0 | 0 | 0 | 0 | 0 |
| 9 | 6 | 市中銀行以外の金融機関 元金 | 0 | 0 | 0 | 0 | 84,890 | 84,890 |
| 9 | 7 | 市場公募債 元金 | 0 | 0 | 0 | 0 | 0 | 0 |
| 9 | 8 | 共済組合 元金 | 0 | 0 | 0 | 0 | 0 | 0 |
| 9 | 9 | 政府保証付外債 元金 | 0 | 0 | 0 | 0 | 0 | 0 |
| 9 | 10 | 交付公債 元金 | 0 | 0 | 0 | 0 | 0 | 0 |
| 9 | 11 | その他 元金 | 0 | 0 | 103,909 | 0 | 117,225 | 221,134 |
| 9 | 14 | うち定時償還の額 元金 | 0 | 0 | 103,909 | 0 | 202,115 | 306,024 |
| 9 | 15 | うち満期一括償還の額 元金 | 0 | 0 | 0 | 0 | 0 | 0 |
| 9 | 16 | うち元利金債等 元金 | 0 | 0 | 0 | 0 | 0 | 0 |
| 10 | 12 | 令和6年度 利子合計 | 0 | 0 | 3,811 | 0 | 1,734 | 5,545 |
| 10 | 1 | 政府資金 財政融資 利子 | 0 | 0 | 0 | 0 | 0 | 0 |
| 10 | 2 | 政府資金 郵貯 利子 | 0 | 0 | 0 | 0 | 0 | 0 |
| 10 | 3 | 政府資金 簡保 利子 | 0 | 0 | 0 | 0 | 0 | 0 |
| 10 | 4 | 地方公共団体金融機構 利子 | 0 | 0 | 0 | 0 | 0 | 0 |
| 10 | 5 | 市中銀行 利子 | 0 | 0 | 0 | 0 | 0 | 0 |
| 10 | 6 | 市中銀行以外の金融機関 利子 | 0 | 0 | 0 | 0 | 1,674 | 1,674 |
| 10 | 7 | 市場公募債 利子 | 0 | 0 | 0 | 0 | 0 | 0 |
| 10 | 8 | 共済組合 利子 | 0 | 0 | 0 | 0 | 0 | 0 |
| 10 | 9 | 政府保証付外債 利子 | 0 | 0 | 0 | 0 | 0 | 0 |
| 10 | 10 | 交付公債 利子 | 0 | 0 | 0 | 0 | 0 | 0 |
| 10 | 11 | その他 利子 | 0 | 0 | 3,811 | 0 | 60 | 3,871 |
| 10 | 14 | うち定時償還の額 利子 | 0 | 0 | 3,811 | 0 | 1,734 | 5,545 |
| 10 | 15 | うち満期一括償還の額 利子 | 0 | 0 | 0 | 0 | 0 | 0 |
| 10 | 16 | うち元利金債等 利子 | 0 | 0 | 0 | 0 | 0 | 0 |
| 11 | 12 | 令和7年度 元金合計 | 0 | 0 | 104,251 | 0 | 188,605 | 292,856 |
| 11 | 1 | 政府資金 財政融資 元金 | 0 | 0 | 0 | 0 | 0 | 0 |
| 11 | 2 | 政府資金 郵貯 元金 | 0 | 0 | 0 | 0 | 0 | 0 |
| 11 | 3 | 政府資金 簡保 元金 | 0 | 0 | 0 | 0 | 0 | 0 |
| 11 | 4 | 地方公共団体金融機構 元金 | 0 | 0 | 0 | 0 | 0 | 0 |
| 11 | 5 | 市中銀行 元金 | 0 | 0 | 0 | 0 | 0 | 0 |
| 11 | 6 | 市中銀行以外の金融機関 元金 | 0 | 0 | 0 | 0 | 71,380 | 71,380 |
| 11 | 7 | 市場公募債 元金 | 0 | 0 | 0 | 0 | 0 | 0 |
| 11 | 8 | 共済組合 元金 | 0 | 0 | 0 | 0 | 0 | 0 |
| 11 | 9 | 政府保証付外債 元金 | 0 | 0 | 0 | 0 | 0 | 0 |
| 11 | 10 | 交付公債 元金 | 0 | 0 | 0 | 0 | 0 | 0 |
| 11 | 11 | その他 元金 | 0 | 0 | 104,251 | 0 | 117,225 | 221,476 |
| 11 | 14 | うち定時償還の額 元金 | 0 | 0 | 104,251 | 0 | 188,605 | 292,856 |
| 11 | 15 | うち満期一括償還の額 元金 | 0 | 0 | 0 | 0 | 0 | 0 |
| 11 | 16 | うち元利金債等 元金 | 0 | 0 | 0 | 0 | 0 | 0 |
| 12 | 12 | 令和7年度 利子合計 | 0 | 0 | 3,469 | 0 | 1,340 | 4,809 |
| 12 | 1 | 政府資金 財政融資 利子 | 0 | 0 | 0 | 0 | 0 | 0 |
| 12 | 2 | 政府資金 郵貯 利子 | 0 | 0 | 0 | 0 | 0 | 0 |
| 12 | 3 | 政府資金 簡保 利子 | 0 | 0 | 0 | 0 | 0 | 0 |
| 12 | 4 | 地方公共団体金融機構 利子 | 0 | 0 | 0 | 0 | 0 | 0 |
| 12 | 5 | 市中銀行 利子 | 0 | 0 | 0 | 0 | 0 | 0 |
| 12 | 6 | 市中銀行以外の金融機関 利子 | 0 | 0 | 0 | 0 | 1,306 | 1,306 |
| 12 | 7 | 市場公募債 利子 | 0 | 0 | 0 | 0 | 0 | 0 |
| 12 | 8 | 共済組合 利子 | 0 | 0 | 0 | 0 | 0 | 0 |
| 12 | 9 | 政府保証付外債 利子 | 0 | 0 | 0 | 0 | 0 | 0 |
| 12 | 10 | 交付公債 利子 | 0 | 0 | 0 | 0 | 0 | 0 |
| 12 | 11 | その他 利子 | 0 | 0 | 3,469 | 0 | 34 | 3,503 |
| 12 | 14 | うち定時償還の額 利子 | 0 | 0 | 3,469 | 0 | 1,340 | 4,809 |
| 12 | 15 | うち満期一括償還の額 利子 | 0 | 0 | 0 | 0 | 0 | 0 |
| 12 | 16 | うち元利金債等 利子 | 0 | 0 | 0 | 0 | 0 | 0 |

令和元年度 公営企業（法非適用） 宅地造成事業
45表 地方債年度別償還状況調

(単位：千円)

| 行 | 列 | 項 目 | 昭島市 | 町田市 | 国分寺市 | 東大和市 | 武蔵村山市 | 合計 |
|----|----|----------------|-----|-----|---------|------|---------|---------|
| 13 | 12 | 令和8年度 元金合計 | 0 | 0 | 104,594 | 0 | 159,643 | 264,237 |
| 13 | 1 | 政府資金 財政融資 元金 | 0 | 0 | 0 | 0 | 0 | 0 |
| 13 | 2 | 政府資金 郵貯 元金 | 0 | 0 | 0 | 0 | 0 | 0 |
| 13 | 3 | 政府資金 簡保 元金 | 0 | 0 | 0 | 0 | 0 | 0 |
| 13 | 4 | 地方公共団体金融機構 元金 | 0 | 0 | 0 | 0 | 0 | 0 |
| 13 | 5 | 市中銀行 元金 | 0 | 0 | 0 | 0 | 0 | 0 |
| 13 | 6 | 市中銀行以外の金融機関 元金 | 0 | 0 | 0 | 0 | 71,380 | 71,380 |
| 13 | 7 | 市場公募債 元金 | 0 | 0 | 0 | 0 | 0 | 0 |
| 13 | 8 | 共済組合 元金 | 0 | 0 | 0 | 0 | 0 | 0 |
| 13 | 9 | 政府保証付外債 元金 | 0 | 0 | 0 | 0 | 0 | 0 |
| 13 | 10 | 交付公債 元金 | 0 | 0 | 0 | 0 | 0 | 0 |
| 13 | 11 | その他 元金 | 0 | 0 | 104,594 | 0 | 88,263 | 192,857 |
| 13 | 14 | うち定時償還の額 元金 | 0 | 0 | 104,594 | 0 | 159,643 | 264,237 |
| 13 | 15 | うち満期一括償還の額 元金 | 0 | 0 | 0 | 0 | 0 | 0 |
| 13 | 16 | うち元利金債等 元金 | 0 | 0 | 0 | 0 | 0 | 0 |
| 14 | 12 | 令和8年度 利子合計 | 0 | 0 | 3,126 | 0 | 999 | 4,125 |
| 14 | 1 | 政府資金 財政融資 利子 | 0 | 0 | 0 | 0 | 0 | 0 |
| 14 | 2 | 政府資金 郵貯 利子 | 0 | 0 | 0 | 0 | 0 | 0 |
| 14 | 3 | 政府資金 簡保 利子 | 0 | 0 | 0 | 0 | 0 | 0 |
| 14 | 4 | 地方公共団体金融機構 利子 | 0 | 0 | 0 | 0 | 0 | 0 |
| 14 | 5 | 市中銀行 利子 | 0 | 0 | 0 | 0 | 0 | 0 |
| 14 | 6 | 市中銀行以外の金融機関 利子 | 0 | 0 | 0 | 0 | 987 | 987 |
| 14 | 7 | 市場公募債 利子 | 0 | 0 | 0 | 0 | 0 | 0 |
| 14 | 8 | 共済組合 利子 | 0 | 0 | 0 | 0 | 0 | 0 |
| 14 | 9 | 政府保証付外債 利子 | 0 | 0 | 0 | 0 | 0 | 0 |
| 14 | 10 | 交付公債 利子 | 0 | 0 | 0 | 0 | 0 | 0 |
| 14 | 11 | その他 利子 | 0 | 0 | 3,126 | 0 | 12 | 3,138 |
| 14 | 14 | うち定時償還の額 利子 | 0 | 0 | 3,126 | 0 | 999 | 4,125 |
| 14 | 15 | うち満期一括償還の額 利子 | 0 | 0 | 0 | 0 | 0 | 0 |
| 14 | 16 | うち元利金債等 利子 | 0 | 0 | 0 | 0 | 0 | 0 |
| 15 | 12 | 令和9年度 元金合計 | 0 | 0 | 104,939 | 0 | 138,505 | 243,444 |
| 15 | 1 | 政府資金 財政融資 元金 | 0 | 0 | 0 | 0 | 0 | 0 |
| 15 | 2 | 政府資金 郵貯 元金 | 0 | 0 | 0 | 0 | 0 | 0 |
| 15 | 3 | 政府資金 簡保 元金 | 0 | 0 | 0 | 0 | 0 | 0 |
| 15 | 4 | 地方公共団体金融機構 元金 | 0 | 0 | 0 | 0 | 0 | 0 |
| 15 | 5 | 市中銀行 元金 | 0 | 0 | 0 | 0 | 0 | 0 |
| 15 | 6 | 市中銀行以外の金融機関 元金 | 0 | 0 | 0 | 0 | 71,380 | 71,380 |
| 15 | 7 | 市場公募債 元金 | 0 | 0 | 0 | 0 | 0 | 0 |
| 15 | 8 | 共済組合 元金 | 0 | 0 | 0 | 0 | 0 | 0 |
| 15 | 9 | 政府保証付外債 元金 | 0 | 0 | 0 | 0 | 0 | 0 |
| 15 | 10 | 交付公債 元金 | 0 | 0 | 0 | 0 | 0 | 0 |
| 15 | 11 | その他 元金 | 0 | 0 | 104,939 | 0 | 67,125 | 172,064 |
| 15 | 14 | うち定時償還の額 元金 | 0 | 0 | 104,939 | 0 | 138,505 | 243,444 |
| 15 | 15 | うち満期一括償還の額 元金 | 0 | 0 | 0 | 0 | 0 | 0 |
| 15 | 16 | うち元利金債等 元金 | 0 | 0 | 0 | 0 | 0 | 0 |
| 16 | 12 | 令和9年度 利子合計 | 0 | 0 | 2,781 | 0 | 675 | 3,456 |
| 16 | 1 | 政府資金 財政融資 利子 | 0 | 0 | 0 | 0 | 0 | 0 |
| 16 | 2 | 政府資金 郵貯 利子 | 0 | 0 | 0 | 0 | 0 | 0 |
| 16 | 3 | 政府資金 簡保 利子 | 0 | 0 | 0 | 0 | 0 | 0 |
| 16 | 4 | 地方公共団体金融機構 利子 | 0 | 0 | 0 | 0 | 0 | 0 |
| 16 | 5 | 市中銀行 利子 | 0 | 0 | 0 | 0 | 0 | 0 |
| 16 | 6 | 市中銀行以外の金融機関 利子 | 0 | 0 | 0 | 0 | 670 | 670 |
| 16 | 7 | 市場公募債 利子 | 0 | 0 | 0 | 0 | 0 | 0 |
| 16 | 8 | 共済組合 利子 | 0 | 0 | 0 | 0 | 0 | 0 |
| 16 | 9 | 政府保証付外債 利子 | 0 | 0 | 0 | 0 | 0 | 0 |
| 16 | 10 | 交付公債 利子 | 0 | 0 | 0 | 0 | 0 | 0 |
| 16 | 11 | その他 利子 | 0 | 0 | 2,781 | 0 | 5 | 2,786 |
| 16 | 14 | うち定時償還の額 利子 | 0 | 0 | 2,781 | 0 | 675 | 3,456 |
| 16 | 15 | うち満期一括償還の額 利子 | 0 | 0 | 0 | 0 | 0 | 0 |
| 16 | 16 | うち元利金債等 利子 | 0 | 0 | 0 | 0 | 0 | 0 |
| 17 | 12 | 令和10年度 元金合計 | 0 | 0 | 105,286 | 0 | 88,660 | 193,946 |
| 17 | 1 | 政府資金 財政融資 元金 | 0 | 0 | 0 | 0 | 0 | 0 |
| 17 | 2 | 政府資金 郵貯 元金 | 0 | 0 | 0 | 0 | 0 | 0 |
| 17 | 3 | 政府資金 簡保 元金 | 0 | 0 | 0 | 0 | 0 | 0 |
| 17 | 4 | 地方公共団体金融機構 元金 | 0 | 0 | 0 | 0 | 0 | 0 |
| 17 | 5 | 市中銀行 元金 | 0 | 0 | 0 | 0 | 0 | 0 |
| 17 | 6 | 市中銀行以外の金融機関 元金 | 0 | 0 | 0 | 0 | 52,160 | 52,160 |
| 17 | 7 | 市場公募債 元金 | 0 | 0 | 0 | 0 | 0 | 0 |
| 17 | 8 | 共済組合 元金 | 0 | 0 | 0 | 0 | 0 | 0 |
| 17 | 9 | 政府保証付外債 元金 | 0 | 0 | 0 | 0 | 0 | 0 |
| 17 | 10 | 交付公債 元金 | 0 | 0 | 0 | 0 | 0 | 0 |
| 17 | 11 | その他 元金 | 0 | 0 | 105,286 | 0 | 36,500 | 141,786 |
| 17 | 14 | うち定時償還の額 元金 | 0 | 0 | 105,286 | 0 | 88,660 | 193,946 |
| 17 | 15 | うち満期一括償還の額 元金 | 0 | 0 | 0 | 0 | 0 | 0 |
| 17 | 16 | うち元利金債等 元金 | 0 | 0 | 0 | 0 | 0 | 0 |
| 18 | 12 | 令和10年度 利子合計 | 0 | 0 | 2,435 | 0 | 367 | 2,802 |
| 18 | 1 | 政府資金 財政融資 利子 | 0 | 0 | 0 | 0 | 0 | 0 |
| 18 | 2 | 政府資金 郵貯 利子 | 0 | 0 | 0 | 0 | 0 | 0 |
| 18 | 3 | 政府資金 簡保 利子 | 0 | 0 | 0 | 0 | 0 | 0 |
| 18 | 4 | 地方公共団体金融機構 利子 | 0 | 0 | 0 | 0 | 0 | 0 |
| 18 | 5 | 市中銀行 利子 | 0 | 0 | 0 | 0 | 0 | 0 |
| 18 | 6 | 市中銀行以外の金融機関 利子 | 0 | 0 | 0 | 0 | 364 | 364 |
| 18 | 7 | 市場公募債 利子 | 0 | 0 | 0 | 0 | 0 | 0 |
| 18 | 8 | 共済組合 利子 | 0 | 0 | 0 | 0 | 0 | 0 |
| 18 | 9 | 政府保証付外債 利子 | 0 | 0 | 0 | 0 | 0 | 0 |
| 18 | 10 | 交付公債 利子 | 0 | 0 | 0 | 0 | 0 | 0 |
| 18 | 11 | その他 利子 | 0 | 0 | 2,435 | 0 | 3 | 2,438 |
| 18 | 14 | うち定時償還の額 利子 | 0 | 0 | 2,435 | 0 | 367 | 2,802 |
| 18 | 15 | うち満期一括償還の額 利子 | 0 | 0 | 0 | 0 | 0 | 0 |
| 18 | 16 | うち元利金債等 利子 | 0 | 0 | 0 | 0 | 0 | 0 |

令和元年度 公営企業（法非適用） 宅地造成事業
45表 地方債年度別償還状況調

(単位：千円)

| 行 | 列 | 項 目 | 昭島市 | 町田市 | 国分寺市 | 東大和市 | 武蔵村山市 | 合計 |
|----|----|----------------|-----|-----|-----------|------|-----------|-----------|
| 19 | 12 | 令和11年度 元金合計 | 0 | 0 | 105,633 | 0 | 51,460 | 157,093 |
| 19 | 1 | 政府資金 財政融資 元金 | 0 | 0 | 0 | 0 | 0 | 0 |
| 19 | 2 | 政府資金 郵貯 元金 | 0 | 0 | 0 | 0 | 0 | 0 |
| 19 | 3 | 政府資金 簡保 元金 | 0 | 0 | 0 | 0 | 0 | 0 |
| 19 | 4 | 地方公共団体金融機構 元金 | 0 | 0 | 0 | 0 | 0 | 0 |
| 19 | 5 | 市中銀行 元金 | 0 | 0 | 0 | 0 | 0 | 0 |
| 19 | 6 | 市中銀行以外の金融機関 元金 | 0 | 0 | 0 | 0 | 33,710 | 33,710 |
| 19 | 7 | 市場公募債 元金 | 0 | 0 | 0 | 0 | 0 | 0 |
| 19 | 8 | 共済組合 元金 | 0 | 0 | 0 | 0 | 0 | 0 |
| 19 | 9 | 政府保証付外債 元金 | 0 | 0 | 0 | 0 | 0 | 0 |
| 19 | 10 | 交付公債 元金 | 0 | 0 | 0 | 0 | 0 | 0 |
| 19 | 11 | その他 元金 | 0 | 0 | 105,633 | 0 | 17,750 | 123,383 |
| 19 | 14 | うち定時償還の額 元金 | 0 | 0 | 105,633 | 0 | 51,460 | 157,093 |
| 19 | 15 | うち満期一括償還の額 元金 | 0 | 0 | 0 | 0 | 0 | 0 |
| 19 | 16 | うち元利金債等 元金 | 0 | 0 | 0 | 0 | 0 | 0 |
| 20 | 12 | 令和11年度 利子合計 | 0 | 0 | 2,087 | 0 | 127 | 2,214 |
| 20 | 1 | 政府資金 財政融資 利子 | 0 | 0 | 0 | 0 | 0 | 0 |
| 20 | 2 | 政府資金 郵貯 利子 | 0 | 0 | 0 | 0 | 0 | 0 |
| 20 | 3 | 政府資金 簡保 利子 | 0 | 0 | 0 | 0 | 0 | 0 |
| 20 | 4 | 地方公共団体金融機構 利子 | 0 | 0 | 0 | 0 | 0 | 0 |
| 20 | 5 | 市中銀行 利子 | 0 | 0 | 0 | 0 | 0 | 0 |
| 20 | 6 | 市中銀行以外の金融機関 利子 | 0 | 0 | 0 | 0 | 126 | 126 |
| 20 | 7 | 市場公募債 利子 | 0 | 0 | 0 | 0 | 0 | 0 |
| 20 | 8 | 共済組合 利子 | 0 | 0 | 0 | 0 | 0 | 0 |
| 20 | 9 | 政府保証付外債 利子 | 0 | 0 | 0 | 0 | 0 | 0 |
| 20 | 10 | 交付公債 利子 | 0 | 0 | 0 | 0 | 0 | 0 |
| 20 | 11 | その他 利子 | 0 | 0 | 2,087 | 0 | 1 | 2,088 |
| 20 | 14 | うち定時償還の額 利子 | 0 | 0 | 2,087 | 0 | 127 | 2,214 |
| 20 | 15 | うち満期一括償還の額 利子 | 0 | 0 | 0 | 0 | 0 | 0 |
| 20 | 16 | うち元利金債等 利子 | 0 | 0 | 0 | 0 | 0 | 0 |
| 21 | 12 | 令和12年度以降 元金合計 | 0 | 0 | 609,065 | 0 | 0 | 609,065 |
| 21 | 1 | 政府資金 財政融資 元金 | 0 | 0 | 0 | 0 | 0 | 0 |
| 21 | 2 | 政府資金 郵貯 元金 | 0 | 0 | 0 | 0 | 0 | 0 |
| 21 | 3 | 政府資金 簡保 元金 | 0 | 0 | 0 | 0 | 0 | 0 |
| 21 | 4 | 地方公共団体金融機構 元金 | 0 | 0 | 0 | 0 | 0 | 0 |
| 21 | 5 | 市中銀行 元金 | 0 | 0 | 0 | 0 | 0 | 0 |
| 21 | 6 | 市中銀行以外の金融機関 元金 | 0 | 0 | 0 | 0 | 0 | 0 |
| 21 | 7 | 市場公募債 元金 | 0 | 0 | 0 | 0 | 0 | 0 |
| 21 | 8 | 共済組合 元金 | 0 | 0 | 0 | 0 | 0 | 0 |
| 21 | 9 | 政府保証付外債 元金 | 0 | 0 | 0 | 0 | 0 | 0 |
| 21 | 10 | 交付公債 元金 | 0 | 0 | 0 | 0 | 0 | 0 |
| 21 | 11 | その他 元金 | 0 | 0 | 609,065 | 0 | 0 | 609,065 |
| 21 | 14 | うち定時償還の額 元金 | 0 | 0 | 609,065 | 0 | 0 | 609,065 |
| 21 | 15 | うち満期一括償還の額 元金 | 0 | 0 | 0 | 0 | 0 | 0 |
| 21 | 16 | うち元利金債等 元金 | 0 | 0 | 0 | 0 | 0 | 0 |
| 22 | 12 | 令和12年度以降 利子合計 | 0 | 0 | 5,492 | 0 | 0 | 5,492 |
| 22 | 1 | 政府資金 財政融資 利子 | 0 | 0 | 0 | 0 | 0 | 0 |
| 22 | 2 | 政府資金 郵貯 利子 | 0 | 0 | 0 | 0 | 0 | 0 |
| 22 | 3 | 政府資金 簡保 利子 | 0 | 0 | 0 | 0 | 0 | 0 |
| 22 | 4 | 地方公共団体金融機構 利子 | 0 | 0 | 0 | 0 | 0 | 0 |
| 22 | 5 | 市中銀行 利子 | 0 | 0 | 0 | 0 | 0 | 0 |
| 22 | 6 | 市中銀行以外の金融機関 利子 | 0 | 0 | 0 | 0 | 0 | 0 |
| 22 | 7 | 市場公募債 利子 | 0 | 0 | 0 | 0 | 0 | 0 |
| 22 | 8 | 共済組合 利子 | 0 | 0 | 0 | 0 | 0 | 0 |
| 22 | 9 | 政府保証付外債 利子 | 0 | 0 | 0 | 0 | 0 | 0 |
| 22 | 10 | 交付公債 利子 | 0 | 0 | 0 | 0 | 0 | 0 |
| 22 | 11 | その他 利子 | 0 | 0 | 5,492 | 0 | 0 | 5,492 |
| 22 | 14 | うち定時償還の額 利子 | 0 | 0 | 5,492 | 0 | 0 | 5,492 |
| 22 | 15 | うち満期一括償還の額 利子 | 0 | 0 | 0 | 0 | 0 | 0 |
| 22 | 16 | うち元利金債等 利子 | 0 | 0 | 0 | 0 | 0 | 0 |
| 23 | 12 | 起債前借額 | 0 | 0 | 0 | 0 | 0 | 0 |
| 23 | 1 | 政府資金 財政融資 | 0 | 0 | 0 | 0 | 0 | 0 |
| 23 | 2 | 政府資金 郵貯 | 0 | 0 | 0 | 0 | 0 | 0 |
| 23 | 3 | 政府資金 簡保 | 0 | 0 | 0 | 0 | 0 | 0 |
| 23 | 4 | 地方公共団体金融機構 | 0 | 0 | 0 | 0 | 0 | 0 |
| 23 | 5 | 市中銀行 | 0 | 0 | 0 | 0 | 0 | 0 |
| 23 | 6 | 市中銀行以外の金融機関 | 0 | 0 | 0 | 0 | 0 | 0 |
| 23 | 7 | 市場公募債 | 0 | 0 | 0 | 0 | 0 | 0 |
| 23 | 8 | 共済組合 | 0 | 0 | 0 | 0 | 0 | 0 |
| 23 | 9 | 政府保証付外債 | 0 | 0 | 0 | 0 | 0 | 0 |
| 23 | 10 | 交付公債 | 0 | 0 | 0 | 0 | 0 | 0 |
| 23 | 11 | その他 | 0 | 0 | 0 | 0 | 0 | 0 |
| 23 | 14 | うち定時償還の額 | 0 | 0 | 0 | 0 | 0 | 0 |
| 23 | 15 | うち満期一括償還の額 | 0 | 0 | 0 | 0 | 0 | 0 |
| 23 | 16 | うち元利金債等 | 0 | 0 | 0 | 0 | 0 | 0 |
| 24 | 12 | 合計（元金計＋起債前借額） | 0 | 0 | 1,620,380 | 0 | 1,583,198 | 3,203,578 |
| 24 | 1 | 政府資金 財政融資 | 0 | 0 | 0 | 0 | 0 | 0 |
| 24 | 2 | 政府資金 郵貯 | 0 | 0 | 0 | 0 | 0 | 0 |
| 24 | 3 | 政府資金 簡保 | 0 | 0 | 0 | 0 | 0 | 0 |
| 24 | 4 | 地方公共団体金融機構 | 0 | 0 | 0 | 0 | 0 | 0 |
| 24 | 5 | 市中銀行 | 0 | 0 | 0 | 0 | 0 | 0 |
| 24 | 6 | 市中銀行以外の金融機関 | 0 | 0 | 0 | 0 | 724,460 | 724,460 |
| 24 | 7 | 市場公募債 | 0 | 0 | 0 | 0 | 0 | 0 |
| 24 | 8 | 共済組合 | 0 | 0 | 0 | 0 | 0 | 0 |
| 24 | 9 | 政府保証付外債 | 0 | 0 | 0 | 0 | 0 | 0 |
| 24 | 10 | 交付公債 | 0 | 0 | 0 | 0 | 0 | 0 |
| 24 | 11 | その他 | 0 | 0 | 1,620,380 | 0 | 858,738 | 2,479,118 |
| 24 | 14 | うち定時償還の額 | 0 | 0 | 1,620,380 | 0 | 1,583,198 | 3,203,578 |
| 24 | 15 | うち満期一括償還の額 | 0 | 0 | 0 | 0 | 0 | 0 |
| 24 | 16 | うち元利金債等 | 0 | 0 | 0 | 0 | 0 | 0 |

(6) 駐車場整備事業

令和元年度 公営企業（法非適用） 駐車場整備事業
19表 施設及び業務概況に関する調

| 項 目 | | 行 | 列 番 号 | 八王子駅 北口地下 駐車場 | 八王子市 旭町 駐車場 | 八王子市 南大沢 駐車場 | 八王子市 計 | 立川市 緑川 駐車場 | 立川市北口 第一駐車場 | 立川市 計 | |
|------------------------|-----------------------------|-----------------|-------------|---------------------|-------------------|--------------------|-------------|------------------|----------------|-----------|-----------|
| 1. 供用開始年月日 | S. 昭和 | 0 1 | (1) | H11. 4. 1 | H9. 3. 17 | H8. 4. 1 | | S47. 6. 1 | H6. 10. 17 | | |
| | H. 平成 | | (2) | | | | | | | | |
| | R. 令和 | | (3) | | | | | | | | |
| | | | (4) | | | | | | | | |
| | | | (5) | | | | | | | | |
| 2. 駐車場 種 別 | (1) 01 都市計画駐車場 | 6 | (6) | ● | | | | | | | |
| | 02 届出駐車場 | | | ● | ● | | ● | ● | | | |
| | 03 附置義務駐車施設 | | | ● | ● | | | ● | | | |
| | 04 その他 | | | | | | | | | | |
| | (2) 構 造 | | 01 立体式 | | | | | | | ● | |
| | | | 02 地下式 | | ● | ● | ● | | | | |
| | | | 03 広場式 | | | | | | ● | | |
| | (3) 階 層 (階) | | ア 地 上 | (7) | 0 | 0 | 0 | | 0 | 7 | |
| | | | イ 地 下 | (8) | 2 | 3 | 1 | | 0 | 0 | |
| | (4) 敷 地 面 積 (㎡) | | | (9) | 13,100 | 4,297 | 12,186 | 29,583 | 4,888 | 7,314 | 12,202 |
| | (5) 敷 地 地 価 (円) | | | (10) | 15,144 | 15,144 | 1,729 | 32,017 | 310,000 | 1,000,000 | 1,310,000 |
| | (6) 駐 車 場 使 用 面 積 (㎡) | | | (11) | 20,932 | 4,778 | 3,214 | 28,924 | 4,888 | 6,968 | 11,856 |
| | (7) 収 容 台 数 (台) | | | (12) | 430 | 148 | 107 | 685 | 142 | 220 | 362 |
| | (8) 営業時間 | | 開 始 | (13) | 6:00 | 0:00 | 8:00 | | 0:00 | 0:00 | |
| | | | 終 了 | (14) | 24:00 | 24:00 | 22:30 | | 24:00 | 24:00 | |
| | | | (15) | | | | | | | | |
| 3. 事業費（千円） | 総 事 業 費 | | (16) | 11,002,615 | 1,749,021 | 0 | 12,751,636 | 56,849 | 4,021,565 | 4,078,414 | |
| | (1) 工 事 費 | ア 工 費 | (17) | 10,149,500 | 1,749,021 | 0 | 11,898,521 | 56,849 | 0 | 56,849 | |
| | | イ 用地及び補償費 | (18) | 141,360 | 0 | 0 | 141,360 | 0 | 0 | 0 | |
| | | ウ その他 | (19) | 476,135 | 0 | 0 | 476,135 | 0 | 4,021,565 | 4,021,565 | |
| | (2) 事 務 費 | (20) | 1,148 | 0 | 0 | 1,148 | 0 | 0 | 0 | | |
| (3) 建 設 利 息 | (21) | 234,472 | 0 | 0 | 234,472 | 0 | 0 | 0 | | | |
| 4. 財源内訳（千円） | (1) 無 利 子 貸 付 金 | | (22) | 4,400,000 | 0 | 0 | 4,400,000 | 0 | 0 | 0 | |
| | (2) 地 方 公 共 団 体 金 融 機 構 資 金 | | (23) | 976,500 | 1,748,100 | 0 | 2,724,600 | 0 | 0 | 0 | |
| | (3) 銀 行 等 引 受 資 金 | | (24) | 0 | 0 | 0 | 0 | 0 | 0 | 0 | |
| | (4) そ の 他 | | (25) | 5,626,115 | 921 | 0 | 5,627,036 | 56,849 | 4,021,565 | 4,078,414 | |
| 5. 料 金 の 徴 収 期 間 (年) | | (26) | 25 | 0 | 0 | | 47 | 25 | | | |
| 6. 許認可等年月日 | (1) 都市計画決定 | S. 昭和 | (27) | H7. 3. 22 | H2. 7. 23 | | | | | | |
| | | H. 平成 | | | | | | | | | |
| | | R. 令和 | | | | | | | | | |
| | (2) 都市計画可 | S. 昭和 | (28) | | H3. 8. 20 | | | | | | |
| | | H. 平成 | | | | | | | | | |
| | | R. 令和 | | | | | | | | | |
| | (3) 着 工 | S. 昭和 | (29) | H7. 9. 27 | H9. 2. 24 | H5. 12. 21 | | S47. 1. 31 | H4. 3. 28 | | |
| | | H. 平成 | | | | | | | | | |
| (4) 竣 工 | S. 昭和 | (30) | H11. 2. 26 | H9. 2. 24 | H8. 3. 15 | | S49. 10. 01 | H6. 10. 17 | | | |
| | H. 平成 | | | | | | | | | | |
| R. 令和 | | | | | | | | | | | |
| 7. 平均駐車時間（分） | | (31) | 72 | 12 | 48 | | 159 | 90 | | | |
| 8. 料 金 (円) | (1) 1時間当たりの基本料金 | | (32) | 400 | 400 | 240 | | 200 | 500 | | |
| | | (2) 1時間当たりの平均料金 | (33) | 221 | 219 | 180 | | 1,250 | 12,442 | | |
| | | (3) 1台当たりの平均料金 | (34) | 530 | 1,124 | 255 | | 533 | 752 | | |
| | (4) 現行料金 実施年月日 | S. 昭和 | (35) | H12. 11. 1 | H14. 2. 1 | H8. 4. 1 | | H29. 11. 1 | H28. 9. 21 | | |
| H. 平成 | | | | | | | | | | | |
| R. 令和 | | | | | | | | | | | |
| 9. 経 過 年 数 (年) | | (36) | 21 | 23 | 24 | | 47 | 25 | | | |
| 10. 需給調査実施の有無 | 有 | (37) | ● | ● | | | ● | ● | | | |
| | 無 | (38) | | | ● | | ● | ● | | | |
| | | | (38) | | | | | | | | |
| | | 0 2 | (1) | | | | | | | | |

令和元年度 公営企業（法非適用） 駐車場整備事業
19表 施設及び業務概況に関する調

| 項 目 | | 行 | 列 番号 | 町田市 原町田 一丁目 駐車場 | 町田市 原町田 一丁目 第2駐車場 | 町田市 計 | 福生市 福生駅 西口駐車場 | 狛江市 狛江駅 北口駐車場 | 清瀬市 クレア 市営駐車場 | 西東京市 アスタ 市営駐車場 | 合計 | | |
|------------------------------------|-----------------------------|-----------|---------|--------------------------|----------------------------|------------|---------------------|---------------------|---------------------|----------------------|------------|---|---|
| 1. 供用開始年月日 | S. 昭和 | 0 | 1 | (1) | S55. 4. 1 | H18. 12. 8 | | H14. 4. 1 | H7. 10. 4 | H7. 9. 28 | H7. 3. 10 | | |
| | H. 平成 | | | (2) | | | | | | | | | |
| | R. 令和 | | | (3) | | | | | | | | | |
| | | | | (4) | | | | | | | | | |
| | | | | (5) | | | | | | | | | |
| 2. 駐車場 種 別 | (1) 都市計画駐車場 | 01 | 6 | (6) | ● | | | ● | ● | | | | |
| | | | | | 02 届出駐車場 | | ● | | | | ● | | |
| | | | | | 03 附置義務駐車施設 | | | | | | | ● | |
| | | | | | 04 その他 | | | | | | | | ● |
| | (2) 構 造 | 01 立体式 | ● | (7) | (7) | | | | | ● | | | |
| | | | | | | 02 地下式 | | | | ● | | ● | |
| | | | | | | 03 広場式 | | ● | | ● | | | |
| | (3) 階 層 (階) | ア 地上 | 4 | 0 | | | 1 | 0 | 7 | 0 | | | |
| | | イ 地下 | 0 | 0 | | | 0 | 1 | 2 | 2 | | | |
| | (4) 敷 地 面 積 (㎡) | | (9) | 2,883 | 1,170 | 4,053 | 746 | 3,100 | 133 | 9,221 | 59,038 | | |
| | (5) 敷 地 地 価 (円) | | (10) | 85,420,166 | 0 | 85,420,166 | 130,000 | 261,100 | 298,290 | 50,179 | 87,501,752 | | |
| | (6) 駐 車 場 使 用 面 積 (㎡) | | (11) | 6,989 | 1,170 | 8,159 | 637 | 4,112 | 8,219 | 8,116 | 70,023 | | |
| | (7) 収 容 台 数 (台) | | (12) | 250 | 36 | 286 | 23 | 103 | 265 | 295 | 2,019 | | |
| | (8) 営業時間 (刻) | 開 始 | (13) | 6:00 | 0:00 | | 0 | 7:00 | 0:00 | 9:00 | | | |
| | | 終 了 | (14) | 23:00 | 24:00 | | 2400 | 26:00 | 24:00 | 23:00 | | | |
| 3. 事業費 (千円) | 総 事 業 費 | | (16) | 524,113 | 21,223 | 545,336 | 247,891 | 2,013,718 | 1,783,082 | 731,821 | 22,151,898 | | |
| | (1) 工 事 費 | ア 工 費 | (17) | 437,611 | 21,223 | 458,834 | 235,861 | 1,934,855 | 0 | 731,821 | 15,316,741 | | |
| | | イ 用地及び補償費 | (18) | 79,639 | 0 | 79,639 | 0 | 0 | 0 | 0 | 220,999 | | |
| | | ウ その他 | (19) | 0 | 0 | 0 | 12,010 | 67,548 | 1,102,967 | 0 | 5,680,225 | | |
| | (2) 事 務 費 | (20) | 6,863 | 0 | 6,863 | 20 | 0 | 680,115 | 0 | 688,146 | | | |
| (3) 建 設 利 息 | (21) | 0 | 0 | 0 | 0 | 11,315 | 0 | 0 | 245,787 | | | | |
| 4. 財源内訳 (千円) | (1) 無 利 子 貸 付 金 | | (22) | 73,500 | 0 | 73,500 | 0 | 0 | 0 | 0 | 4,473,500 | | |
| | (2) 地 方 公 共 団 体 金 融 機 構 資 金 | | (23) | 230,000 | 0 | 230,000 | 0 | 378,000 | 4,000 | 537,400 | 3,874,000 | | |
| | (3) 銀 行 等 引 受 資 金 | | (24) | 202,400 | 0 | 202,400 | 0 | 0 | 0 | 0 | 202,400 | | |
| | (4) そ の 他 | | (25) | 18,213 | 21,223 | 39,436 | 247,891 | 1,635,718 | 1,779,082 | 194,421 | 13,601,998 | | |
| 5. 料 金 の 徴 収 期 間 (年) | | (26) | 25 | 0 | | 0 | 0 | 0 | 0 | | | | |
| 6. 許 認 可 等 年 月 日 | (1) 都 市 計 画 決 定 | S. 昭和 | (27) | (27) | S54. 3. 30 | | | H4. 12. 25 | H6. 3. 4 | S49. 12. 25 | | | |
| | | H. 平成 | | | | | | | | | | | |
| | | R. 令和 | | | | | | | | | | | |
| | (2) 都 市 計 画 可 事 業 認 可 | S. 昭和 | (28) | (28) | S54. 8. 16 | | | H5. 10. 19 | H6. 7. 4 | H1. 3. 13 | | | |
| | | H. 平成 | | | | | | | | | | | |
| | | R. 令和 | | | | | | | | | | | |
| | (3) 着 工 | S. 昭和 | (29) | (29) | S54. 9. 1 | H18. 9. 28 | | H14. 5. 13 | H5. 12. 13 | H7. 3. 28 | H4. 4. 1 | | |
| | | H. 平成 | | | | | | | | | | | |
| (4) 竣 工 | S. 昭和 | (30) | (30) | S55. 3. 10 | H18. 11. 30 | | H14. 6. 28 | H7. 8. 30 | H7. 8. 31 | H6. 12. 16 | | | |
| | H. 平成 | | | | | | | | | | | | |
| | R. 令和 | | | | | | | | | | | | |
| 7. 平均駐車時間 (分) | | (31) | 156 | 274 | | 124 | 132 | 0 | 71 | | | | |
| 8. 料 金 (円) | (1) 1時間当たりの基本料金 | | (32) | 300 | 300 | | 200 | 400 | 300 | 400 | | | |
| | (2) 1時間当たりの平均料金 | | (33) | 219 | 150 | | 150 | 3,002 | 300 | 400 | | | |
| | (3) 1台当たりの平均料金 | | (34) | 573 | 687 | | 335 | 465 | 300 | 398 | | | |
| | (4) 現 行 料 金 実 施 年 月 日 | S. 昭和 | (35) | (35) | H25. 2. 1 | H25. 2. 1 | | H21. 4. 1 | R1. 10. 1 | H7. 9. 28 | H21. 4. 1 | | |
| H. 平成 | | | | | | | | | | | | | |
| R. 令和 | | | | | | | | | | | | | |
| 9. 経 過 年 数 (年) | | (36) | 39 | 12 | | 17 | 24 | 24 | 25 | | | | |
| 10. 需給調査実施の有無 | 有 | (37) | (37) | | | | | | ● | | | | |
| | 無 | | | ● | ● | | ● | ● | ● | | | | |
| | | (38) | (38) | | | | | | | | | | |
| | | 0 | 2 | (1) | | | | | | | | | |

令和元年度 公営企業（法非適用） 駐車場整備事業
19表 施設及び業務概況に関する調

| 項 目 | | 行 | 列 番 号 | 八王子駅 北口地下 駐車場 | 八王子市 旭町 駐車場 | 八王子市 南大沢 駐車場 | 八王子市 計 | 立川市 緑川 駐車場 | 立川市北口 第一駐車場 | 立川市 計 | |
|------------------|---------------------|----------------|-------------|---------------------|-------------------|--------------------|------------|------------------|----------------|-----------|---------|
| 11. 事業計画上の数値 | (1) 当年度(千円) | ア 収入 | (2) | 431,716 | 56,507 | 220,734 | 708,957 | 0 | 88,777 | 88,777 | |
| | | うち 他会計繰入金 | (3) | 72,367 | 0 | 195,555 | 267,922 | 0 | 0 | 0 | |
| | | イ 支出 | (4) | 414,394 | 73,829 | 220,734 | 708,957 | 0 | 88,777 | 88,777 | |
| | | うち 職員給与費 | (5) | 0 | 0 | 0 | 0 | 0 | 8,505 | 8,505 | |
| | | ウ 収支差(ア-イ) | (6) | 17,322 | △ 17,322 | 0 | 0 | 0 | 0 | 0 | |
| | | ア 収入 | (7) | 16,515,966 | 5,114,697 | 5,157,146 | 26,787,809 | 4,066,932 | 4,291,795 | 8,358,727 | |
| | (2) 供用開始以降累計(千円) | うち 他会計繰入金 | (8) | 9,102,232 | 2,614,086 | 4,399,632 | 16,115,950 | 0 | 0 | 0 | |
| | | イ 支出 | (9) | 15,641,857 | 5,934,134 | 5,157,146 | 26,733,137 | 2,713,541 | 5,124,816 | 7,838,357 | |
| | | うち 職員給与費 | (10) | 0 | 0 | 0 | 0 | 1,696,313 | 156,957 | 1,853,270 | |
| | (3) 駐台数 | ア 一日平均(台) | (11) | 874,109 | △ 819,437 | 0 | 54,672 | 1,353,391 | △ 833,021 | 520,370 | |
| | | イ 供用開始以降累計(千台) | (12) | 1,799 | 114 | 276 | 2,189 | 56 | 397 | 453 | |
| | | | | (13) | 12,159 | 1,598 | 2,782 | 16,539 | 7,004 | 6,993 | 13,997 |
| | | | | (14) | | | | | | | |
| | 12. 実績 | (1) 当年度(千円) | ア 収入 | (15) | 417,084 | 53,441 | 220,442 | 690,967 | 14,434 | 89,531 | 103,965 |
| うち 他会計繰入金 | | | (16) | 77,354 | 0 | 195,556 | 272,910 | 0 | 0 | 0 | |
| イ 支出 | | | (17) | 400,647 | 69,878 | 220,442 | 690,967 | 11,413 | 70,796 | 82,209 | |
| うち 職員給与費 | | | (18) | 0 | 0 | 0 | 0 | 976 | 6,059 | 7,035 | |
| ウ 収支差(ア-イ) | | | (19) | 16,437 | △ 16,437 | 0 | 0 | 3,021 | 18,735 | 21,756 | |
| (2) 供用開始以降累計(千円) | | ア 収入 | (20) | 16,227,458 | 3,567,778 | 5,119,634 | 24,914,870 | 4,363,938 | 4,122,543 | 8,486,481 | |
| | | うち 他会計繰入金 | (21) | 8,887,719 | 1,964,339 | 4,340,080 | 15,192,138 | 0 | 0 | 0 | |
| | | イ 支出 | (22) | 15,453,530 | 4,294,951 | 5,119,634 | 24,868,115 | 2,616,970 | 4,695,050 | 7,312,020 | |
| | | うち 職員給与費 | (23) | 0 | 0 | 0 | 0 | 1,652,882 | 136,869 | 1,789,751 | |
| (3) 駐台数 | | ウ 収支差(ア-イ) | (24) | 773,928 | △ 727,173 | 0 | 46,755 | 1,746,968 | △ 572,507 | 1,174,461 | |
| | | ア 一日平均(台) | (25) | 1,751 | 100 | 289 | 2,140 | 56 | 397 | 453 | |
| | | イ 供用開始以降累計(千台) | (26) | 12,170 | 1,602 | 2,829 | 16,601 | 6,979 | 7,230 | 14,209 | |
| | | | | (27) | | | | | | | |
| 13. 料金の徴収委託の状況 | | (1) 委託年月日 | S. 昭和 | (28) | H30. 4. 1 | H30. 4. 1 | H30. 4. 1 | | | | |
| | H. 平成 | | | | | | | | | | |
| | R. 令和 | | | | | | | | | | |
| | (2) 委託先 | 1. 駐車場公社 | (29) | | | | | | | | |
| | | 2. その他公社 | | | | | | | | | |
| | | 3. 他の地方公共団体 | | | | | | | | | |
| (3) 委託料(千円) | 4. その他 | (30) | ● | ● | ● | | | | | | |
| | | (31) | 82,995 | 33,999 | 12,990 | 129,984 | 0 | 0 | 0 | | |
| | | | (32) | | | | | | | | |
| 14. 職員数(人) | (1) 損益勘定所属職員 | (32) | 0 | 0 | 0 | 0 | 1 | 0 | 1 | | |
| | (2) 資本勘定所属職員 | (33) | 0 | 0 | 0 | 0 | 0 | 0 | 0 | | |
| | 計 | (34) | 0 | 0 | 0 | 0 | 1 | 0 | 1 | | |
| | | (35) | | | | | | | | | |
| | | | (36) | | | | | | | | |
| 15. 合併施行の状況 | (1) 一般会計との合併施行実施の有無 | 有 | (37) | ● | ● | | | | | | |
| | | 無 | | | ● | | ● | ● | | | |
| | (2) 全体事業費(千円) | ア 工事費 | (38) | 13,512,531 | 2,555,257 | 0 | 16,067,788 | 0 | 0 | 0 | |
| | | (ア) 工費 | (39) | 12,513,000 | 2,545,488 | 0 | 15,058,488 | 0 | 0 | 0 | |
| | | (イ) 用地及び補償費 | (40) | 141,360 | 0 | 0 | 141,360 | 0 | 0 | 0 | |
| | | (ウ) その他 | (41) | 476,135 | 0 | 0 | 476,135 | 0 | 0 | 0 | |
| | | イ 事務費 | (42) | 147,564 | 9,769 | 0 | 157,333 | 0 | 0 | 0 | |
| | | ウ 建設利息 | (43) | 234,472 | 0 | 0 | 234,472 | 0 | 0 | 0 | |
| 16. 指定管理者制度 | 代行制 | (44) | ● | ● | ● | | | | | | |
| | 利用料金制 | | | | | | ● | ● | | | |
| | 無 | | | | | | | | | | |

令和元年度 公営企業（法非適用） 駐車場整備事業
19表 施設及び業務概況に関する調

| 項 | 目 | 行 | 列 番 号 | 町田市 原町田 一丁目 駐車場 | 町田市 原町田 一丁目 第2駐車場 | 町田市 計 | 福生市 福生駅 西口駐車場 | 狛江市 狛江駅 北口駐車場 | 清瀬市 クレア 市営駐車場 | 西東京市 アスタ 市営駐車場 | 合計 | |
|--|---|--------------------|-------------|--------------------------|----------------------------|------------|---------------------|---------------------|---------------------|----------------------|------------|-----------|
| 11. 事業 計 画 上 の 数 値 | (1) 当年度 (千円) | ア 収 入 | 0 2 | (2) 80,306 | 11,876 | 92,182 | 27,950 | 161,403 | 78,000 | 127,043 | 1,284,312 | |
| | | うち 他会計繰入金 | | (3) 8,069 | 0 | 8,069 | 27,950 | 0 | 0 | 0 | 303,941 | |
| | | イ 支 出 | | (4) 76,068 | 18,825 | 94,893 | 27,950 | 110,826 | 78,000 | 123,016 | 1,232,419 | |
| | | うち 職員給与費 | | (5) 0 | 0 | 0 | 0 | 0 | 0 | 0 | 8,505 | |
| | | ウ 収支差(ア-イ) | | (6) 4,238 | △ 6,949 | △ 2,711 | 0 | 50,577 | 0 | 4,027 | 51,893 | |
| | | ア 収 入 | | (7) 4,787,567 | 137,920 | 4,925,487 | 297,019 | 3,216,027 | 3,654,890 | 4,576,236 | 51,816,195 | |
| | (2) 供用開始以降 累計 (千円) | うち 他会計繰入金 | | (8) 283,670 | 0 | 283,670 | 247,001 | 425,803 | 0 | 14,979 | 17,087,403 | |
| | | イ 支 出 | | (9) 3,684,877 | 252,803 | 3,937,680 | 289,305 | 3,073,986 | 3,518,758 | 4,217,884 | 49,609,107 | |
| | | うち 職員給与費 | | (10) 0 | 0 | 0 | 0 | 0 | 0 | 0 | 1,853,270 | |
| | | ウ 収支差(ア-イ) | | (11) 1,102,690 | △ 114,883 | 987,807 | 7,714 | 142,041 | 136,132 | 358,352 | 2,207,088 | |
| | (3) 駐 車 台 数 | ア 一日平均(台) | | (12) 323 | 46 | 369 | 122 | 361 | 617 | 911 | 5,022 | |
| | | イ 供用開始以降 累計(千台) | | (13) 9,773 | 238 | 10,011 | 635 | 3,211 | 7,107 | 8,321 | 59,821 | |
| | | | | (14) | | | | | | | | |
| | 12. 実 績 | (1) 当年度 (千円) | ア 収 入 | | (15) 77,647 | 14,679 | 92,326 | 27,950 | 24,119 | 78,000 | 125,046 | 1,142,373 |
| うち 他会計繰入金 | | | | (16) 12,884 | 0 | 12,884 | 27,950 | 0 | 0 | 0 | 313,744 | |
| イ 支 出 | | | | (17) 71,482 | 20,844 | 92,326 | 27,950 | 24,119 | 78,676 | 114,503 | 1,110,750 | |
| うち 職員給与費 | | | | (18) 0 | 0 | 0 | 0 | 0 | 0 | 0 | 7,035 | |
| ウ 収支差(ア-イ) | | | | (19) 6,165 | △ 6,165 | 0 | 0 | 0 | △ 676 | 10,543 | 31,623 | |
| (2) 供用開始以降 累計 (千円) | | ア 収 入 | | (20) 5,169,889 | 29,969 | 5,199,858 | 298,457 | 1,395,445 | 3,654,890 | 4,250,160 | 48,200,161 | |
| | | うち 他会計繰入金 | | (21) 336,733 | 0 | 336,733 | 243,220 | 744,596 | 9,000 | 14,979 | 16,540,666 | |
| | | イ 支 出 | | (22) 3,637,358 | 45,015 | 3,682,373 | 290,743 | 1,395,445 | 3,519,434 | 4,069,320 | 45,137,450 | |
| | | うち 職員給与費 | | (23) 0 | 0 | 0 | 0 | 0 | 0 | 0 | 1,789,751 | |
| (3) 駐 車 台 数 | | ア 一日平均(台) | | (24) 1,532,531 | △ 15,046 | 1,517,485 | 7,714 | 0 | 135,456 | 180,840 | 3,062,711 | |
| | | イ 供用開始以降 累計(千台) | | (25) 309 | 54 | 363 | 73 | 143 | 587 | 918 | 4,677 | |
| | | | | (26) 8,354 | 209 | 8,563 | 622 | 1,669 | 7,096 | 8,384 | 57,144 | |
| | | | | (27) | | | | | | | | |
| 13. 料 金 の 徴 収 委 託 の 状 況 | | (1) 委託年月日 | S. 昭和 | (28) | S55. 4. 1 | H18. 12. 1 | | | H7. 10. 1 | | H7. 3. 10 | |
| | H. 平成 | | | | | | | | | | | |
| | R. 令和 | | | | | | | | | | | |
| | (2) 委 託 先 | 1. 駐 車 場 公 社 | | (29) | | | | | | | | |
| | | 2. そ の 他 公 社 | | | | | | | | | | |
| (3) 委 託 料 (千 円) | 3. 他 の 地 方 公 共 団 体 | | | | | | | | | | | |
| | 4. そ の 他 | | | ● | ● | | | ● | | ● | | |
| | | | (30) 38,501 | 8,809 | 47,310 | 0 | 13,126 | 0 | 64,362 | 254,782 | | |
| | | | (31) | | | | | | | | | |
| 14. 職 員 数 (人) | (1) 損益勘定所属職員 | | (32) 0 | 0 | 0 | 0 | 0 | 0 | 0 | 0 | 1 | |
| | (2) 資本勘定所属職員 | | (33) 0 | 0 | 0 | 0 | 0 | 0 | 0 | 0 | 0 | |
| | 計 | | (34) 0 | 0 | 0 | 0 | 0 | 0 | 0 | 0 | 1 | |
| | | | (35) | | | | | | | | | |
| | | | (36) | | | | | | | | | |
| 15. 合 併 施 行 の 状 況 | (1) 一 般 会 計 と の 合 併 施 行 実 施 の 有 無 | 有 | (37) | ● | ● | | ● | ● | ● | ● | | |
| | | 無 | | | | | | | | | | |
| | (2) 全 体 事 業 費 (千 円) | ア 工 事 費 | | (38) 0 | 0 | 0 | 0 | 0 | 0 | 0 | 16,067,788 | |
| | | (ア) 工 費 | | (39) 0 | 0 | 0 | 0 | 0 | 0 | 0 | 15,058,488 | |
| | | (イ) 用 地 及 び 補 償 費 | | (40) 0 | 0 | 0 | 0 | 0 | 0 | 0 | 141,360 | |
| | | (ウ) そ の 他 | | (41) 0 | 0 | 0 | 0 | 0 | 0 | 0 | 476,135 | |
| | | イ 事 務 費 | | (42) 0 | 0 | 0 | 0 | 0 | 0 | 0 | 157,333 | |
| ウ 建 設 利 息 | | (43) 0 | 0 | 0 | 0 | 0 | 0 | 0 | 234,472 | | | |
| 16. 指 定 管 理 者 制 度 | 代行制 | | (44) | ● | ● | | | | | | | |
| | 利用料金制 | | | | | | ● | | ● | | | |
| | 無 | | | | | | | ● | | ● | | |

令和元年度 公営企業（法非適用） 駐車場整備事業
21表 費用構成表

（単位：千円）

| 項 目 | | 行 | 列 番 号 | 八王子市 | 立川市 | 町田市 | 福生市 | 狛江市 | 清瀬市 | 西東京市 | 合計 |
|-------------------------|---------------|---|-------------|---------|--------|--------|-----|--------|--------|---------|---------|
| 1・職 員 給 与 費 | (1) 基本給 | 0 | 1 | (1) | 0 | 3,984 | 0 | 0 | 0 | 0 | 3,984 |
| | (2) 手当 | | | (2) | 0 | 1,845 | 0 | 0 | 0 | 0 | 1,845 |
| | (3) 賃金 | | | (3) | 0 | 0 | 0 | 0 | 0 | 0 | 0 |
| | (4) 退職給与金 | | | (4) | 0 | 0 | 0 | 0 | 0 | 0 | 0 |
| | (5) 法定福利費 | | | (5) | 0 | 1,206 | 0 | 0 | 0 | 0 | 1,206 |
| | (6) 計 | | | (6) | 0 | 7,035 | 0 | 0 | 0 | 0 | 7,035 |
| 2. 支払利息 | | | (7) | 5,138 | 0 | 0 | 0 | 0 | 0 | 5,138 | |
| 内 訳 | (1) 地方債利息 | | (8) | 5,138 | 0 | 0 | 0 | 0 | 0 | 0 | 5,138 |
| | (2) 一時借入金利息 | | (9) | 0 | 0 | 0 | 0 | 0 | 0 | 0 | 0 |
| | (3) 他会計借入金等利息 | | (10) | 0 | 0 | 0 | 0 | 0 | 0 | 0 | 0 |
| 3. 光熱水費 | | | (11) | 20,071 | 0 | 0 | 0 | 3,521 | 0 | 6,126 | 29,718 |
| 4. 通信運搬費 | | | (12) | 25 | 1 | 0 | 0 | 0 | 0 | 0 | 26 |
| 5. 修繕費 | | | (13) | 2,991 | 0 | 33,028 | 0 | 2,473 | 14,245 | 14,666 | 67,403 |
| 6. 委託料 | | | (14) | 156,867 | 0 | 47,110 | 0 | 13,126 | 44 | 64,362 | 281,509 |
| 7. その他 | | | (15) | 267,313 | 32,268 | 12,188 | 0 | 2,008 | 18,066 | 29,349 | 361,192 |
| 8. 小計 (1~7) | | | (16) | 452,405 | 39,304 | 92,326 | 0 | 21,128 | 32,355 | 114,503 | 752,021 |
| | | | (17) | | | | | | | | |
| | | | (18) | | | | | | | | |
| | | | (19) | | | | | | | | |
| | | | (20) | | | | | | | | |
| | | | (21) | | | | | | | | |
| | | | (22) | | | | | | | | |
| | | | (23) | | | | | | | | |
| | | | (24) | | | | | | | | |
| | | | (25) | | | | | | | | |
| | | | (26) | | | | | | | | |
| | | | (27) | | | | | | | | |
| | | | (28) | | | | | | | | |
| | | | (29) | | | | | | | | |
| 9. 受託工事費 | | | (30) | 0 | 0 | 0 | 0 | 0 | 0 | 0 | 0 |
| 10. 附帯事業費 | | | (31) | 0 | 0 | 0 | 0 | 0 | 0 | 0 | 0 |
| 11. 費用合計 | | | (32) | 452,405 | 39,304 | 92,326 | 0 | 21,128 | 32,355 | 114,503 | 752,021 |

令和元年度 公営企業（法非適用） 駐車場整備事業
24表 地方債に関する調

(単位：千円)

| 行 | 列 | 項 目 | 八王子市 | 立川市 | 町田市 | 福生市 | 狛江市 | 清瀬市 | 西東京市 | 合計 |
|----|----|--|---------|-----|-----|-----|-----|-----|------|---------|
| 1 | 12 | 地方債現在高 | 107,951 | 0 | 0 | 0 | 0 | 0 | 0 | 107,951 |
| 2 | 12 | 政府資金 財政融資 | 0 | 0 | 0 | 0 | 0 | 0 | 0 | 0 |
| 3 | 12 | 政府資金 郵貯 | 0 | 0 | 0 | 0 | 0 | 0 | 0 | 0 |
| 4 | 12 | 政府資金 簡保 | 107,951 | 0 | 0 | 0 | 0 | 0 | 0 | 107,951 |
| 5 | 12 | 地方公共団体金融機構 | 0 | 0 | 0 | 0 | 0 | 0 | 0 | 0 |
| 6 | 12 | 市中銀行 | 0 | 0 | 0 | 0 | 0 | 0 | 0 | 0 |
| 7 | 12 | 市中銀行以外の金融機関 | 0 | 0 | 0 | 0 | 0 | 0 | 0 | 0 |
| 8 | 12 | 市場公券債 | 0 | 0 | 0 | 0 | 0 | 0 | 0 | 0 |
| 9 | 12 | 共済組合 | 0 | 0 | 0 | 0 | 0 | 0 | 0 | 0 |
| 10 | 12 | 政府保証付外債 | 0 | 0 | 0 | 0 | 0 | 0 | 0 | 0 |
| 11 | 12 | 交付公債 | 0 | 0 | 0 | 0 | 0 | 0 | 0 | 0 |
| 12 | 12 | その他 | 0 | 0 | 0 | 0 | 0 | 0 | 0 | 0 |
| 1 | 13 | 建設改良費等以外の経費に対する地方債現在高 | 0 | 0 | 0 | 0 | 0 | 0 | 0 | 0 |
| 1 | 14 | 地方債現在高のうち 証書借入分 | 107,951 | 0 | 0 | 0 | 0 | 0 | 0 | 107,951 |
| 1 | 15 | 地方債現在高のうち 証券発行分 | 0 | 0 | 0 | 0 | 0 | 0 | 0 | 0 |
| 1 | 16 | 地方債の償還に要する資金の全部又は一部を一般会計等において負担することを定めている場合、その金額 | 0 | 0 | 0 | 0 | 0 | 0 | 0 | 0 |
| 1 | 1 | 起債前借 | 0 | 0 | 0 | 0 | 0 | 0 | 0 | 0 |
| 1 | 2 | 1. 0%未満 | 0 | 0 | 0 | 0 | 0 | 0 | 0 | 0 |
| 1 | 3 | 1. 0%以上2. 0%未満 | 107,951 | 0 | 0 | 0 | 0 | 0 | 0 | 107,951 |
| 1 | 4 | 2. 0%以上3. 0%未満 | 0 | 0 | 0 | 0 | 0 | 0 | 0 | 0 |
| 1 | 5 | 3. 0%以上4. 0%未満 | 0 | 0 | 0 | 0 | 0 | 0 | 0 | 0 |
| 1 | 6 | 4. 0%以上5. 0%未満 | 0 | 0 | 0 | 0 | 0 | 0 | 0 | 0 |
| 1 | 7 | 5. 0%以上6. 0%未満 | 0 | 0 | 0 | 0 | 0 | 0 | 0 | 0 |
| 1 | 8 | 6. 0%以上7. 0%未満 | 0 | 0 | 0 | 0 | 0 | 0 | 0 | 0 |
| 1 | 9 | 7. 0%以上7. 5%未満 | 0 | 0 | 0 | 0 | 0 | 0 | 0 | 0 |
| 1 | 10 | 7. 5%以上8. 0%未満 | 0 | 0 | 0 | 0 | 0 | 0 | 0 | 0 |
| 1 | 11 | 8. 0%以上 | 0 | 0 | 0 | 0 | 0 | 0 | 0 | 0 |

令和元年度 公営企業（法非適用） 駐車場整備事業
26表 歳入歳出決算に関する調

(単位：千円)

| 項 目 | 行 | 列 番 号 | 八王子市 | 立川市 | 町田市 | 福生市 | 狛江市 | 清瀬市 | 西東京市 | 合計 |
|-----------------------|---|-------------|-----------|----------|----------|--------|---------|----------|---------|-----------|
| (1) 総収益(B) + (C) (A) | 0 | 1 | 613,613 | 103,965 | 78,825 | 0 | 24,119 | 78,000 | 125,046 | 1,023,568 |
| ア. 営業収益(B) | | (2) | 416,300 | 0 | 78,825 | 0 | 24,119 | 0 | 124,225 | 643,469 |
| (ア) 料金収入 | | (3) | 416,300 | 0 | 78,825 | 0 | 24,119 | 0 | 124,225 | 643,469 |
| | | (4) | | | | | | | | |
| (イ) 受託工事収益 | | (5) | 0 | 0 | 0 | 0 | 0 | 0 | 0 | 0 |
| (ウ) その他 | | (6) | 0 | 0 | 0 | 0 | 0 | 0 | 0 | 0 |
| イ. 営業外収益(C) | | (7) | 197,313 | 103,965 | 0 | 0 | 0 | 78,000 | 821 | 380,099 |
| (ア) 国庫補助金 | | (8) | 0 | 0 | 0 | 0 | 0 | 0 | 0 | 0 |
| (イ) 都道府県補助金 | | (9) | 0 | 0 | 0 | 0 | 0 | 0 | 0 | 0 |
| (ウ) 他会計繰入金 | | (10) | 195,556 | 0 | 0 | 0 | 0 | 0 | 0 | 195,556 |
| (エ) その他 | | (11) | 1,757 | 103,965 | 0 | 0 | 0 | 78,000 | 821 | 184,543 |
| (2) 総費用(E) + (F) (D) | | (12) | 452,405 | 39,304 | 92,326 | 0 | 21,128 | 32,355 | 114,503 | 752,021 |
| ア. 営業費用(E) | | (13) | 447,267 | 38,652 | 92,326 | 0 | 21,128 | 27,514 | 111,528 | 738,415 |
| (ア) 職員給与費 | | (14) | 0 | 7,035 | 0 | 0 | 0 | 0 | 0 | 7,035 |
| (イ) 受託工事費 | | (15) | 0 | 0 | 0 | 0 | 0 | 0 | 0 | 0 |
| (ウ) その他 | | (16) | 447,267 | 31,617 | 92,326 | 0 | 21,128 | 27,514 | 111,528 | 731,380 |
| イ. 営業外費用(F) | | (17) | 5,138 | 652 | 0 | 0 | 0 | 4,841 | 2,975 | 13,606 |
| (ア) 支払利息 | | (18) | 5,138 | 0 | 0 | 0 | 0 | 0 | 0 | 5,138 |
| i 地方債利息 | | (19) | 5,138 | 0 | 0 | 0 | 0 | 0 | 0 | 5,138 |
| ii その他借入金利息 | | (20) | 0 | 0 | 0 | 0 | 0 | 0 | 0 | 0 |
| (イ) その他 | | (21) | 0 | 652 | 0 | 0 | 0 | 4,841 | 2,975 | 8,468 |
| (3) 収支差引(A) - (D) (G) | | (22) | 161,208 | 64,661 | △ 13,501 | 0 | 2,991 | 45,645 | 10,543 | 271,547 |
| (1) 資本的収入(H) | | (23) | 77,354 | 0 | 13,501 | 27,950 | 0 | 0 | 0 | 118,805 |
| ア. 地方債 | | (24) | 0 | 0 | 0 | 0 | 0 | 0 | 0 | 0 |
| イ. 他会計出資金 | | (25) | | | | | | | | |
| ウ. 他会計補助金 | | (26) | 77,354 | 0 | 13,501 | 27,950 | 0 | 0 | 0 | 118,805 |
| エ. 他会計借入金 | | (27) | 0 | 0 | 0 | 0 | 0 | 0 | 0 | 0 |
| オ. 固定資産売却代金 | | (28) | 0 | 0 | 0 | 0 | 0 | 0 | 0 | 0 |
| カ. 国庫補助金 | | (29) | 0 | 0 | 0 | 0 | 0 | 0 | 0 | 0 |
| キ. 都道府県補助金 | | (30) | 0 | 0 | 0 | 0 | 0 | 0 | 0 | 0 |
| ク. 工事負担金 | | (31) | 0 | 0 | 0 | 0 | 0 | 0 | 0 | 0 |
| ケ. その他 | | (32) | 0 | 0 | 0 | 0 | 0 | 0 | 0 | 0 |
| (2) 資本的支出(I) | | (33) | 238,562 | 42,904 | 0 | 27,950 | 2,991 | 46,321 | 0 | 358,728 |
| ア. 建設改良費 | | (34) | 2,840 | 0 | 0 | 27,950 | 0 | 7,679 | 0 | 38,469 |
| うち 職員給与費 | | (35) | 0 | 0 | 0 | 678 | 0 | 0 | 0 | 678 |
| ち 建設利息 | | (36) | 0 | 0 | 0 | 0 | 0 | 0 | 0 | 0 |
| 01 補助対象事業費 | | (37) | 0 | 0 | 0 | 0 | 0 | 0 | 0 | 0 |
| 34 上記に対する財源債 | | (38) | 0 | 0 | 0 | 0 | 0 | 0 | 0 | 0 |
| 列の内訳として | | (39) | 2,840 | 0 | 0 | 27,950 | 0 | 7,679 | 0 | 38,469 |
| 単独事業費 | | (40) | 0 | 0 | 0 | 0 | 0 | 0 | 0 | 0 |
| 01 上記に対する財源債 | | (41) | | | | | | | | |
| 34 列の内訳として | | (42) | 0 | 0 | 0 | 0 | 0 | 0 | 0 | 0 |
| 01 地方債 | | (43) | 0 | 0 | 0 | 0 | 0 | 0 | 0 | 0 |
| 34 列の内訳として | | (44) | 0 | 0 | 0 | 0 | 0 | 0 | 0 | 0 |
| 01 内 財政融資資金 | | (45) | 0 | 0 | 0 | 0 | 0 | 0 | 0 | 0 |
| 34 列の内訳として | | (46) | 0 | 0 | 0 | 0 | 0 | 0 | 0 | 0 |
| 01 地方債 | | (47) | 0 | 0 | 0 | 0 | 0 | 0 | 0 | 0 |
| 34 列の内訳として | | (48) | 0 | 0 | 0 | 0 | 0 | 0 | 0 | 0 |
| 01 内 地方公共団体金融機構資金 | | (49) | 0 | 0 | 0 | 0 | 0 | 0 | 0 | 0 |
| 34 列の内訳として | | (50) | 0 | 0 | 0 | 0 | 0 | 0 | 0 | 0 |
| 01 内 地方公共団体金融機構資金 | | (51) | 0 | 0 | 0 | 0 | 0 | 0 | 0 | 0 |
| 34 列の内訳として | | (52) | 0 | 0 | 0 | 0 | 0 | 0 | 0 | 0 |
| 01 内 地方公共団体金融機構資金 | | (53) | 0 | 0 | 0 | 0 | 0 | 0 | 0 | 0 |
| 34 列の内訳として | | (54) | 0 | 0 | 0 | 0 | 0 | 0 | 0 | 0 |
| 01 内 地方公共団体金融機構資金 | | (55) | 0 | 0 | 0 | 0 | 0 | 0 | 0 | 0 |
| 34 列の内訳として | | (56) | 0 | 0 | 0 | 0 | 0 | 0 | 0 | 0 |
| 01 内 地方公共団体金融機構資金 | | (57) | 0 | 0 | 0 | 0 | 0 | 0 | 0 | 0 |
| 34 列の内訳として | | (58) | 0 | 0 | 0 | 0 | 0 | 0 | 0 | 0 |
| 01 内 地方公共団体金融機構資金 | | (59) | 0 | 0 | 0 | 0 | 0 | 0 | 0 | 0 |
| 34 列の内訳として | | (60) | 0 | 0 | 0 | 0 | 0 | 0 | 0 | 0 |
| ウ. 他会計長期借入金返還金 | | (53) | 0 | 0 | 0 | 0 | 2,991 | 0 | 0 | 2,991 |
| エ. 他会計への繰出金 | | (54) | 0 | 0 | 0 | 0 | 0 | 38,642 | 0 | 38,642 |
| オ. その他 | | (55) | 0 | 42,904 | 0 | 0 | 0 | 0 | 0 | 42,904 |
| (3) 収支差引(H) - (I) (K) | | (56) | △ 161,208 | △ 42,904 | 13,501 | 0 | △ 2,991 | △ 46,321 | 0 | △ 239,923 |
| 3. 収支再差引(G) + (K) (L) | | (57) | 0 | 21,757 | 0 | 0 | 0 | △ 676 | 10,543 | 31,624 |
| 4. 積立金(M) | | (58) | 0 | 6,518 | 0 | 0 | 0 | 0 | 15,694 | 22,212 |
| 5. 前年度からの繰越金(N) | | (59) | 0 | 8,092 | 0 | 0 | 0 | 4,641 | 14,179 | 26,912 |
| うち 地方債 | | (60) | 0 | 0 | 0 | 0 | 0 | 0 | 0 | 0 |

令和元年度 公営企業（法非適用） 駐車場整備事業
26表 歳入歳出決算に関する調

(単位：千円)

| 項 目 | 行 | 列 番 号 | 八王子市 | 立川市 | 町田市 | 福生市 | 狛江市 | 清瀬市 | 西東京市 | 合計 |
|--------------------------------------|---|-------------|---------|--------|--------|--------|-------|-------|--------|---------|
| 6. 前年度繰上充用金 (O) | 0 | 2 | 0 | 0 | 0 | 0 | 0 | 0 | 0 | 0 |
| 7. 形式収支(L)-(M)+(N)-(O)+(X)+(Y) (P) | | (2) | 0 | 23,331 | 0 | 0 | 0 | 3,965 | 9,028 | 36,324 |
| 8. 未収入特定財源 | | (3) | 0 | 0 | 0 | 0 | 0 | 0 | 0 | 0 |
| 内 国庫(県)支出金 | | (4) | 0 | 0 | 0 | 0 | 0 | 0 | 0 | 0 |
| 内 地方債 | | (5) | 0 | 0 | 0 | 0 | 0 | 0 | 0 | 0 |
| 内 その他 | | (6) | 0 | 0 | 0 | 0 | 0 | 0 | 0 | 0 |
| 9. 翌年度に繰越すべき財源 (Q) | | (7) | 0 | 0 | 0 | 0 | 0 | 0 | 0 | 0 |
| 10. 実質収支 | | (8) | 0 | 23,331 | 0 | 0 | 0 | 3,965 | 9,028 | 36,324 |
| (P) - (Q) | | (9) | 0 | 0 | 0 | 0 | 0 | 0 | 0 | 0 |
| 行政投資実績額 | | (10) | 5,831 | 0 | 0 | 0 | 2,473 | 0 | 14,666 | 22,970 |
| 内 国費 | | (11) | 0 | 0 | 0 | 0 | 0 | 0 | 0 | 0 |
| 内 都道府県費 | | (12) | 0 | 0 | 0 | 0 | 0 | 0 | 0 | 0 |
| 内 市町村費 | | (13) | 5,831 | 0 | 0 | 0 | 2,473 | 0 | 14,666 | 22,970 |
| 11. 退職手当支出額 | | (14) | 0 | 0 | 0 | 0 | 0 | 0 | 0 | 0 |
| 内 収益的支出分 | | (15) | 0 | 0 | 0 | 0 | 0 | 0 | 0 | 0 |
| 内 資本的支出分 | | (16) | 0 | 0 | 0 | 0 | 0 | 0 | 0 | 0 |
| 内 支給対象人員数(人) | | (17) | 0 | 0 | 0 | 0 | 0 | 0 | 0 | 0 |
| 内 延支給月数(月) | | (18) | 0 | 0 | 0 | 0 | 0 | 0 | 0 | 0 |
| 内 延勤続年数(年) | | (19) | 0 | 0 | 0 | 0 | 0 | 0 | 0 | 0 |
| 12. 給料総額 | | (20) | 0 | 3,983 | 0 | 0 | 0 | 0 | 0 | 3,983 |
| 収益的支出に充てた地方債(X) | | (21) | 0 | 0 | 0 | 0 | 0 | 0 | 0 | 0 |
| 収益的支出に充てた他会計借入金(Y) | | (22) | 0 | 0 | 0 | 0 | 0 | 0 | 0 | 0 |
| | | (28) | | | | | | | | |
| 「01行34列」のうち用地取得費 | | (29) | 0 | 0 | 0 | 0 | 0 | 0 | 0 | 0 |
| 上記の内 補助対象事業分 | | (30) | 0 | 0 | 0 | 0 | 0 | 0 | 0 | 0 |
| 内 単独事業分 | | (31) | 0 | 0 | 0 | 0 | 0 | 0 | 0 | 0 |
| 「02行29列」のうち先行取得用地分 | | (32) | 0 | 0 | 0 | 0 | 0 | 0 | 0 | 0 |
| 取得用地面積(m ²) | | (33) | 0 | 0 | 0 | 0 | 0 | 0 | 0 | 0 |
| 上記の内 補助対象事業分(m ²) | | (34) | 0 | 0 | 0 | 0 | 0 | 0 | 0 | 0 |
| 内 単独事業分(m ²) | | (35) | 0 | 0 | 0 | 0 | 0 | 0 | 0 | 0 |
| 「02行33列」のうち先行取得用地面積(m ²) | | (36) | 0 | 0 | 0 | 0 | 0 | 0 | 0 | 0 |
| 建設改良費の翌年度への繰越額 | | (37) | 0 | 0 | 0 | 0 | 0 | 0 | 0 | 0 |
| 上記の内 補助対象事業分 | | (38) | 0 | 0 | 0 | 0 | 0 | 0 | 0 | 0 |
| 内 単独事業分 | | (39) | 0 | 0 | 0 | 0 | 0 | 0 | 0 | 0 |
| 02行37列の内 継続費通次繰越額 | | (40) | 0 | 0 | 0 | 0 | 0 | 0 | 0 | 0 |
| 繰越明許費繰越額 | | (41) | 0 | 0 | 0 | 0 | 0 | 0 | 0 | 0 |
| 事故繰越繰越額 | | (42) | 0 | 0 | 0 | 0 | 0 | 0 | 0 | 0 |
| 事業繰越繰越額 | | (43) | 0 | 0 | 0 | 0 | 0 | 0 | 0 | 0 |
| 支払繰延額 | | (44) | 0 | 0 | 0 | 0 | 0 | 0 | 0 | 0 |
| | | (45) | | | | | | | | |
| | | (46) | | | | | | | | |
| 「02行52列」のうち国の補正予算等に基づく事業に係る繰入 | | (47) | 0 | 0 | 0 | 0 | 0 | 0 | 0 | 0 |
| 「02行54列」のうち国の補正予算等 | | (48) | 0 | 0 | 0 | 0 | 0 | 0 | 0 | 0 |
| 01行34列の内 新增設に関するもの | | (49) | 0 | 0 | 0 | 0 | 0 | 6,880 | 0 | 6,880 |
| 内 改良に関するもの | | (50) | 2,840 | 0 | 0 | 27,950 | 0 | 799 | 0 | 31,589 |
| 収益的収支に関する繰入金のうち | | (51) | 0 | 0 | 0 | 0 | 0 | 0 | 0 | 0 |
| 繰出基準に基づく繰入金 | | (52) | 195,556 | 0 | 0 | 0 | 0 | 0 | 0 | 195,556 |
| 繰出基準以外の繰入金 | | (53) | 0 | 0 | 0 | 0 | 0 | 0 | 0 | 0 |
| 資本的収支に関する繰入金のうち | | (54) | 77,354 | 0 | 13,501 | 27,950 | 0 | 0 | 0 | 118,805 |
| 繰出基準以外の繰入金 | | (55) | | | | | | | | |
| 元金償還金分に対して繰入れたもの | | (56) | 77,354 | 0 | 0 | 0 | 0 | 0 | 0 | 77,354 |
| 基準額 | | (57) | 0 | 0 | 0 | 0 | 0 | 0 | 0 | 0 |
| 実繰入額 | | (58) | 0 | 0 | 0 | 0 | 0 | 0 | 0 | 0 |
| 繰入再掲 | | (59) | 0 | 0 | 0 | 0 | 0 | 0 | 0 | 0 |
| 元利償還金に対して繰入れたもの | | (60) | 77,354 | 0 | 0 | 0 | 0 | 0 | 0 | 77,354 |
| 基準額 | | (61) | 0 | 0 | 0 | 0 | 0 | 0 | 0 | 0 |
| 実繰入額 | | (62) | 0 | 0 | 0 | 0 | 0 | 0 | 0 | 0 |
| 13. 繰上充用金 | | (61) | 0 | 0 | 0 | 0 | 0 | 0 | 0 | 0 |
| 14. 「02行43列・44列」に係る未収入特定財源 | | (62) | 0 | 0 | 0 | 0 | 0 | 0 | 0 | 0 |

令和元年度 公営企業（法非適用） 駐車場整備事業
45表 地方債年度別償還状況調

(単位：千円)

| 行 | 列 | 項 目 | 八王子市 | 立川市 | 町田市 | 福生市 | 狛江市 | 清瀬市 | 西東京市 | 合計 |
|---|----|----------------|---------|-----|-----|-----|-----|-----|------|---------|
| 1 | 12 | 令和2年度 元金合計 | 107,951 | 0 | 0 | 0 | 0 | 0 | 0 | 107,951 |
| 1 | 1 | 政府資金 財政融資 元金 | 0 | 0 | 0 | 0 | 0 | 0 | 0 | 0 |
| 1 | 2 | 政府資金 郵貯 元金 | 0 | 0 | 0 | 0 | 0 | 0 | 0 | 0 |
| 1 | 3 | 政府資金 簡保 元金 | 107,951 | 0 | 0 | 0 | 0 | 0 | 0 | 107,951 |
| 1 | 4 | 地方公共団体金融機構 元金 | 0 | 0 | 0 | 0 | 0 | 0 | 0 | 0 |
| 1 | 5 | 市中銀行 元金 | 0 | 0 | 0 | 0 | 0 | 0 | 0 | 0 |
| 1 | 6 | 市中銀行以外の金融機関 元金 | 0 | 0 | 0 | 0 | 0 | 0 | 0 | 0 |
| 1 | 7 | 市場公募債 元金 | 0 | 0 | 0 | 0 | 0 | 0 | 0 | 0 |
| 1 | 8 | 共済組合 元金 | 0 | 0 | 0 | 0 | 0 | 0 | 0 | 0 |
| 1 | 9 | 政府保証付外債 元金 | 0 | 0 | 0 | 0 | 0 | 0 | 0 | 0 |
| 1 | 10 | 交付公債 元金 | 0 | 0 | 0 | 0 | 0 | 0 | 0 | 0 |
| 1 | 11 | その他 元金 | 0 | 0 | 0 | 0 | 0 | 0 | 0 | 0 |
| 2 | 12 | 令和2年度 利子合計 | 1,378 | 0 | 0 | 0 | 0 | 0 | 0 | 1,378 |
| 2 | 1 | 政府資金 財政融資 利子 | 0 | 0 | 0 | 0 | 0 | 0 | 0 | 0 |
| 2 | 2 | 政府資金 郵貯 利子 | 0 | 0 | 0 | 0 | 0 | 0 | 0 | 0 |
| 2 | 3 | 政府資金 簡保 利子 | 1,378 | 0 | 0 | 0 | 0 | 0 | 0 | 1,378 |
| 2 | 4 | 地方公共団体金融機構 利子 | 0 | 0 | 0 | 0 | 0 | 0 | 0 | 0 |
| 2 | 5 | 市中銀行 利子 | 0 | 0 | 0 | 0 | 0 | 0 | 0 | 0 |
| 2 | 6 | 市中銀行以外の金融機関 利子 | 0 | 0 | 0 | 0 | 0 | 0 | 0 | 0 |
| 2 | 7 | 市場公募債 利子 | 0 | 0 | 0 | 0 | 0 | 0 | 0 | 0 |
| 2 | 8 | 共済組合 利子 | 0 | 0 | 0 | 0 | 0 | 0 | 0 | 0 |
| 2 | 9 | 政府保証付外債 利子 | 0 | 0 | 0 | 0 | 0 | 0 | 0 | 0 |
| 2 | 10 | 交付公債 利子 | 0 | 0 | 0 | 0 | 0 | 0 | 0 | 0 |
| 2 | 11 | その他 利子 | 0 | 0 | 0 | 0 | 0 | 0 | 0 | 0 |
| 3 | 12 | 令和3年度 元金合計 | 0 | 0 | 0 | 0 | 0 | 0 | 0 | 0 |
| 3 | 1 | 政府資金 財政融資 元金 | 0 | 0 | 0 | 0 | 0 | 0 | 0 | 0 |
| 3 | 2 | 政府資金 郵貯 元金 | 0 | 0 | 0 | 0 | 0 | 0 | 0 | 0 |
| 3 | 3 | 政府資金 簡保 元金 | 0 | 0 | 0 | 0 | 0 | 0 | 0 | 0 |
| 3 | 4 | 地方公共団体金融機構 元金 | 0 | 0 | 0 | 0 | 0 | 0 | 0 | 0 |
| 3 | 5 | 市中銀行 元金 | 0 | 0 | 0 | 0 | 0 | 0 | 0 | 0 |
| 3 | 6 | 市中銀行以外の金融機関 元金 | 0 | 0 | 0 | 0 | 0 | 0 | 0 | 0 |
| 3 | 7 | 市場公募債 元金 | 0 | 0 | 0 | 0 | 0 | 0 | 0 | 0 |
| 3 | 8 | 共済組合 元金 | 0 | 0 | 0 | 0 | 0 | 0 | 0 | 0 |
| 3 | 9 | 政府保証付外債 元金 | 0 | 0 | 0 | 0 | 0 | 0 | 0 | 0 |
| 3 | 10 | 交付公債 元金 | 0 | 0 | 0 | 0 | 0 | 0 | 0 | 0 |
| 3 | 11 | その他 元金 | 0 | 0 | 0 | 0 | 0 | 0 | 0 | 0 |
| 4 | 12 | 令和3年度 利子合計 | 0 | 0 | 0 | 0 | 0 | 0 | 0 | 0 |
| 4 | 1 | 政府資金 財政融資 利子 | 0 | 0 | 0 | 0 | 0 | 0 | 0 | 0 |
| 4 | 2 | 政府資金 郵貯 利子 | 0 | 0 | 0 | 0 | 0 | 0 | 0 | 0 |
| 4 | 3 | 政府資金 簡保 利子 | 0 | 0 | 0 | 0 | 0 | 0 | 0 | 0 |
| 4 | 4 | 地方公共団体金融機構 利子 | 0 | 0 | 0 | 0 | 0 | 0 | 0 | 0 |
| 4 | 5 | 市中銀行 利子 | 0 | 0 | 0 | 0 | 0 | 0 | 0 | 0 |
| 4 | 6 | 市中銀行以外の金融機関 利子 | 0 | 0 | 0 | 0 | 0 | 0 | 0 | 0 |
| 4 | 7 | 市場公募債 利子 | 0 | 0 | 0 | 0 | 0 | 0 | 0 | 0 |
| 4 | 8 | 共済組合 利子 | 0 | 0 | 0 | 0 | 0 | 0 | 0 | 0 |
| 4 | 9 | 政府保証付外債 利子 | 0 | 0 | 0 | 0 | 0 | 0 | 0 | 0 |
| 4 | 10 | 交付公債 利子 | 0 | 0 | 0 | 0 | 0 | 0 | 0 | 0 |
| 4 | 11 | その他 利子 | 0 | 0 | 0 | 0 | 0 | 0 | 0 | 0 |
| 5 | 12 | 令和4年度 元金合計 | 0 | 0 | 0 | 0 | 0 | 0 | 0 | 0 |
| 5 | 1 | 政府資金 財政融資 元金 | 0 | 0 | 0 | 0 | 0 | 0 | 0 | 0 |
| 5 | 2 | 政府資金 郵貯 元金 | 0 | 0 | 0 | 0 | 0 | 0 | 0 | 0 |
| 5 | 3 | 政府資金 簡保 元金 | 0 | 0 | 0 | 0 | 0 | 0 | 0 | 0 |
| 5 | 4 | 地方公共団体金融機構 元金 | 0 | 0 | 0 | 0 | 0 | 0 | 0 | 0 |
| 5 | 5 | 市中銀行 元金 | 0 | 0 | 0 | 0 | 0 | 0 | 0 | 0 |
| 5 | 6 | 市中銀行以外の金融機関 元金 | 0 | 0 | 0 | 0 | 0 | 0 | 0 | 0 |
| 5 | 7 | 市場公募債 元金 | 0 | 0 | 0 | 0 | 0 | 0 | 0 | 0 |
| 5 | 8 | 共済組合 元金 | 0 | 0 | 0 | 0 | 0 | 0 | 0 | 0 |
| 5 | 9 | 政府保証付外債 元金 | 0 | 0 | 0 | 0 | 0 | 0 | 0 | 0 |
| 5 | 10 | 交付公債 元金 | 0 | 0 | 0 | 0 | 0 | 0 | 0 | 0 |
| 5 | 11 | その他 元金 | 0 | 0 | 0 | 0 | 0 | 0 | 0 | 0 |
| 6 | 12 | 令和4年度 利子合計 | 0 | 0 | 0 | 0 | 0 | 0 | 0 | 0 |
| 6 | 1 | 政府資金 財政融資 利子 | 0 | 0 | 0 | 0 | 0 | 0 | 0 | 0 |
| 6 | 2 | 政府資金 郵貯 利子 | 0 | 0 | 0 | 0 | 0 | 0 | 0 | 0 |
| 6 | 3 | 政府資金 簡保 利子 | 0 | 0 | 0 | 0 | 0 | 0 | 0 | 0 |
| 6 | 4 | 地方公共団体金融機構 利子 | 0 | 0 | 0 | 0 | 0 | 0 | 0 | 0 |
| 6 | 5 | 市中銀行 利子 | 0 | 0 | 0 | 0 | 0 | 0 | 0 | 0 |
| 6 | 6 | 市中銀行以外の金融機関 利子 | 0 | 0 | 0 | 0 | 0 | 0 | 0 | 0 |
| 6 | 7 | 市場公募債 利子 | 0 | 0 | 0 | 0 | 0 | 0 | 0 | 0 |
| 6 | 8 | 共済組合 利子 | 0 | 0 | 0 | 0 | 0 | 0 | 0 | 0 |
| 6 | 9 | 政府保証付外債 利子 | 0 | 0 | 0 | 0 | 0 | 0 | 0 | 0 |
| 6 | 10 | 交付公債 利子 | 0 | 0 | 0 | 0 | 0 | 0 | 0 | 0 |
| 6 | 11 | その他 利子 | 0 | 0 | 0 | 0 | 0 | 0 | 0 | 0 |

令和元年度 公営企業（法非適用） 駐車場整備事業
45表 地方債年度別償還状況調

(単位：千円)

| 行 | 列 | 項 目 | 八王子市 | 立川市 | 町田市 | 福生市 | 狛江市 | 清瀬市 | 西東京市 | 合計 |
|----|----|----------------|------|-----|-----|-----|-----|-----|------|----|
| 7 | 12 | 令和5年度 元金合計 | 0 | 0 | 0 | 0 | 0 | 0 | 0 | 0 |
| 7 | 1 | 政府資金 財政融資 元金 | 0 | 0 | 0 | 0 | 0 | 0 | 0 | 0 |
| 7 | 2 | 政府資金 郵貯 元金 | 0 | 0 | 0 | 0 | 0 | 0 | 0 | 0 |
| 7 | 3 | 政府資金 簡保 元金 | 0 | 0 | 0 | 0 | 0 | 0 | 0 | 0 |
| 7 | 4 | 地方公共団体金融機構 元金 | 0 | 0 | 0 | 0 | 0 | 0 | 0 | 0 |
| 7 | 5 | 市中銀行 元金 | 0 | 0 | 0 | 0 | 0 | 0 | 0 | 0 |
| 7 | 6 | 市中銀行以外の金融機関 元金 | 0 | 0 | 0 | 0 | 0 | 0 | 0 | 0 |
| 7 | 7 | 市場公募債 元金 | 0 | 0 | 0 | 0 | 0 | 0 | 0 | 0 |
| 7 | 8 | 共済組合 元金 | 0 | 0 | 0 | 0 | 0 | 0 | 0 | 0 |
| 7 | 9 | 政府保証付外債 元金 | 0 | 0 | 0 | 0 | 0 | 0 | 0 | 0 |
| 7 | 10 | 交付公債 元金 | 0 | 0 | 0 | 0 | 0 | 0 | 0 | 0 |
| 7 | 11 | その他 元金 | 0 | 0 | 0 | 0 | 0 | 0 | 0 | 0 |
| 8 | 12 | 令和5年度 利子合計 | 0 | 0 | 0 | 0 | 0 | 0 | 0 | 0 |
| 8 | 1 | 政府資金 財政融資 利子 | 0 | 0 | 0 | 0 | 0 | 0 | 0 | 0 |
| 8 | 2 | 政府資金 郵貯 利子 | 0 | 0 | 0 | 0 | 0 | 0 | 0 | 0 |
| 8 | 3 | 政府資金 簡保 利子 | 0 | 0 | 0 | 0 | 0 | 0 | 0 | 0 |
| 8 | 4 | 地方公共団体金融機構 利子 | 0 | 0 | 0 | 0 | 0 | 0 | 0 | 0 |
| 8 | 5 | 市中銀行 利子 | 0 | 0 | 0 | 0 | 0 | 0 | 0 | 0 |
| 8 | 6 | 市中銀行以外の金融機関 利子 | 0 | 0 | 0 | 0 | 0 | 0 | 0 | 0 |
| 8 | 7 | 市場公募債 利子 | 0 | 0 | 0 | 0 | 0 | 0 | 0 | 0 |
| 8 | 8 | 共済組合 利子 | 0 | 0 | 0 | 0 | 0 | 0 | 0 | 0 |
| 8 | 9 | 政府保証付外債 利子 | 0 | 0 | 0 | 0 | 0 | 0 | 0 | 0 |
| 8 | 10 | 交付公債 利子 | 0 | 0 | 0 | 0 | 0 | 0 | 0 | 0 |
| 8 | 11 | その他 利子 | 0 | 0 | 0 | 0 | 0 | 0 | 0 | 0 |
| 9 | 12 | 令和6年度 元金合計 | 0 | 0 | 0 | 0 | 0 | 0 | 0 | 0 |
| 9 | 1 | 政府資金 財政融資 元金 | 0 | 0 | 0 | 0 | 0 | 0 | 0 | 0 |
| 9 | 2 | 政府資金 郵貯 元金 | 0 | 0 | 0 | 0 | 0 | 0 | 0 | 0 |
| 9 | 3 | 政府資金 簡保 元金 | 0 | 0 | 0 | 0 | 0 | 0 | 0 | 0 |
| 9 | 4 | 地方公共団体金融機構 元金 | 0 | 0 | 0 | 0 | 0 | 0 | 0 | 0 |
| 9 | 5 | 市中銀行 元金 | 0 | 0 | 0 | 0 | 0 | 0 | 0 | 0 |
| 9 | 6 | 市中銀行以外の金融機関 元金 | 0 | 0 | 0 | 0 | 0 | 0 | 0 | 0 |
| 9 | 7 | 市場公募債 元金 | 0 | 0 | 0 | 0 | 0 | 0 | 0 | 0 |
| 9 | 8 | 共済組合 元金 | 0 | 0 | 0 | 0 | 0 | 0 | 0 | 0 |
| 9 | 9 | 政府保証付外債 元金 | 0 | 0 | 0 | 0 | 0 | 0 | 0 | 0 |
| 9 | 10 | 交付公債 元金 | 0 | 0 | 0 | 0 | 0 | 0 | 0 | 0 |
| 9 | 11 | その他 元金 | 0 | 0 | 0 | 0 | 0 | 0 | 0 | 0 |
| 10 | 12 | 令和6年度 利子合計 | 0 | 0 | 0 | 0 | 0 | 0 | 0 | 0 |
| 10 | 1 | 政府資金 財政融資 利子 | 0 | 0 | 0 | 0 | 0 | 0 | 0 | 0 |
| 10 | 2 | 政府資金 郵貯 利子 | 0 | 0 | 0 | 0 | 0 | 0 | 0 | 0 |
| 10 | 3 | 政府資金 簡保 利子 | 0 | 0 | 0 | 0 | 0 | 0 | 0 | 0 |
| 10 | 4 | 地方公共団体金融機構 利子 | 0 | 0 | 0 | 0 | 0 | 0 | 0 | 0 |
| 10 | 5 | 市中銀行 利子 | 0 | 0 | 0 | 0 | 0 | 0 | 0 | 0 |
| 10 | 6 | 市中銀行以外の金融機関 利子 | 0 | 0 | 0 | 0 | 0 | 0 | 0 | 0 |
| 10 | 7 | 市場公募債 利子 | 0 | 0 | 0 | 0 | 0 | 0 | 0 | 0 |
| 10 | 8 | 共済組合 利子 | 0 | 0 | 0 | 0 | 0 | 0 | 0 | 0 |
| 10 | 9 | 政府保証付外債 利子 | 0 | 0 | 0 | 0 | 0 | 0 | 0 | 0 |
| 10 | 10 | 交付公債 利子 | 0 | 0 | 0 | 0 | 0 | 0 | 0 | 0 |
| 10 | 11 | その他 利子 | 0 | 0 | 0 | 0 | 0 | 0 | 0 | 0 |
| 11 | 12 | 令和7年度 元金合計 | 0 | 0 | 0 | 0 | 0 | 0 | 0 | 0 |
| 11 | 1 | 政府資金 財政融資 元金 | 0 | 0 | 0 | 0 | 0 | 0 | 0 | 0 |
| 11 | 2 | 政府資金 郵貯 元金 | 0 | 0 | 0 | 0 | 0 | 0 | 0 | 0 |
| 11 | 3 | 政府資金 簡保 元金 | 0 | 0 | 0 | 0 | 0 | 0 | 0 | 0 |
| 11 | 4 | 地方公共団体金融機構 元金 | 0 | 0 | 0 | 0 | 0 | 0 | 0 | 0 |
| 11 | 5 | 市中銀行 元金 | 0 | 0 | 0 | 0 | 0 | 0 | 0 | 0 |
| 11 | 6 | 市中銀行以外の金融機関 元金 | 0 | 0 | 0 | 0 | 0 | 0 | 0 | 0 |
| 11 | 7 | 市場公募債 元金 | 0 | 0 | 0 | 0 | 0 | 0 | 0 | 0 |
| 11 | 8 | 共済組合 元金 | 0 | 0 | 0 | 0 | 0 | 0 | 0 | 0 |
| 11 | 9 | 政府保証付外債 元金 | 0 | 0 | 0 | 0 | 0 | 0 | 0 | 0 |
| 11 | 10 | 交付公債 元金 | 0 | 0 | 0 | 0 | 0 | 0 | 0 | 0 |
| 11 | 11 | その他 元金 | 0 | 0 | 0 | 0 | 0 | 0 | 0 | 0 |
| 12 | 12 | 令和7年度 利子合計 | 0 | 0 | 0 | 0 | 0 | 0 | 0 | 0 |
| 12 | 1 | 政府資金 財政融資 利子 | 0 | 0 | 0 | 0 | 0 | 0 | 0 | 0 |
| 12 | 2 | 政府資金 郵貯 利子 | 0 | 0 | 0 | 0 | 0 | 0 | 0 | 0 |
| 12 | 3 | 政府資金 簡保 利子 | 0 | 0 | 0 | 0 | 0 | 0 | 0 | 0 |
| 12 | 4 | 地方公共団体金融機構 利子 | 0 | 0 | 0 | 0 | 0 | 0 | 0 | 0 |
| 12 | 5 | 市中銀行 利子 | 0 | 0 | 0 | 0 | 0 | 0 | 0 | 0 |
| 12 | 6 | 市中銀行以外の金融機関 利子 | 0 | 0 | 0 | 0 | 0 | 0 | 0 | 0 |
| 12 | 7 | 市場公募債 利子 | 0 | 0 | 0 | 0 | 0 | 0 | 0 | 0 |
| 12 | 8 | 共済組合 利子 | 0 | 0 | 0 | 0 | 0 | 0 | 0 | 0 |
| 12 | 9 | 政府保証付外債 利子 | 0 | 0 | 0 | 0 | 0 | 0 | 0 | 0 |
| 12 | 10 | 交付公債 利子 | 0 | 0 | 0 | 0 | 0 | 0 | 0 | 0 |
| 12 | 11 | その他 利子 | 0 | 0 | 0 | 0 | 0 | 0 | 0 | 0 |

令和元年度 公営企業（法非適用） 駐車場整備事業
45表 地方債年度別償還状況調

(単位：千円)

| 行 | 列 | 項 目 | 八王子市 | 立川市 | 町田市 | 福生市 | 狛江市 | 清瀬市 | 西東京市 | 合計 |
|----|----|----------------|------|-----|-----|-----|-----|-----|------|----|
| 13 | 12 | 令和8年度 元金合計 | 0 | 0 | 0 | 0 | 0 | 0 | 0 | 0 |
| 13 | 1 | 政府資金 財政融資 元金 | 0 | 0 | 0 | 0 | 0 | 0 | 0 | 0 |
| 13 | 2 | 政府資金 郵貯 元金 | 0 | 0 | 0 | 0 | 0 | 0 | 0 | 0 |
| 13 | 3 | 政府資金 簡保 元金 | 0 | 0 | 0 | 0 | 0 | 0 | 0 | 0 |
| 13 | 4 | 地方公共団体金融機構 元金 | 0 | 0 | 0 | 0 | 0 | 0 | 0 | 0 |
| 13 | 5 | 市中銀行 元金 | 0 | 0 | 0 | 0 | 0 | 0 | 0 | 0 |
| 13 | 6 | 市中銀行以外の金融機関 元金 | 0 | 0 | 0 | 0 | 0 | 0 | 0 | 0 |
| 13 | 7 | 市場公募債 元金 | 0 | 0 | 0 | 0 | 0 | 0 | 0 | 0 |
| 13 | 8 | 共済組合 元金 | 0 | 0 | 0 | 0 | 0 | 0 | 0 | 0 |
| 13 | 9 | 政府保証付外債 元金 | 0 | 0 | 0 | 0 | 0 | 0 | 0 | 0 |
| 13 | 10 | 交付公債 元金 | 0 | 0 | 0 | 0 | 0 | 0 | 0 | 0 |
| 13 | 11 | その他 元金 | 0 | 0 | 0 | 0 | 0 | 0 | 0 | 0 |
| 14 | 12 | 令和8年度 利子合計 | 0 | 0 | 0 | 0 | 0 | 0 | 0 | 0 |
| 14 | 1 | 政府資金 財政融資 利子 | 0 | 0 | 0 | 0 | 0 | 0 | 0 | 0 |
| 14 | 2 | 政府資金 郵貯 利子 | 0 | 0 | 0 | 0 | 0 | 0 | 0 | 0 |
| 14 | 3 | 政府資金 簡保 利子 | 0 | 0 | 0 | 0 | 0 | 0 | 0 | 0 |
| 14 | 4 | 地方公共団体金融機構 利子 | 0 | 0 | 0 | 0 | 0 | 0 | 0 | 0 |
| 14 | 5 | 市中銀行 利子 | 0 | 0 | 0 | 0 | 0 | 0 | 0 | 0 |
| 14 | 6 | 市中銀行以外の金融機関 利子 | 0 | 0 | 0 | 0 | 0 | 0 | 0 | 0 |
| 14 | 7 | 市場公募債 利子 | 0 | 0 | 0 | 0 | 0 | 0 | 0 | 0 |
| 14 | 8 | 共済組合 利子 | 0 | 0 | 0 | 0 | 0 | 0 | 0 | 0 |
| 14 | 9 | 政府保証付外債 利子 | 0 | 0 | 0 | 0 | 0 | 0 | 0 | 0 |
| 14 | 10 | 交付公債 利子 | 0 | 0 | 0 | 0 | 0 | 0 | 0 | 0 |
| 14 | 11 | その他 利子 | 0 | 0 | 0 | 0 | 0 | 0 | 0 | 0 |
| 15 | 12 | 令和9年度 元金合計 | 0 | 0 | 0 | 0 | 0 | 0 | 0 | 0 |
| 15 | 1 | 政府資金 財政融資 元金 | 0 | 0 | 0 | 0 | 0 | 0 | 0 | 0 |
| 15 | 2 | 政府資金 郵貯 元金 | 0 | 0 | 0 | 0 | 0 | 0 | 0 | 0 |
| 15 | 3 | 政府資金 簡保 元金 | 0 | 0 | 0 | 0 | 0 | 0 | 0 | 0 |
| 15 | 4 | 地方公共団体金融機構 元金 | 0 | 0 | 0 | 0 | 0 | 0 | 0 | 0 |
| 15 | 5 | 市中銀行 元金 | 0 | 0 | 0 | 0 | 0 | 0 | 0 | 0 |
| 15 | 6 | 市中銀行以外の金融機関 元金 | 0 | 0 | 0 | 0 | 0 | 0 | 0 | 0 |
| 15 | 7 | 市場公募債 元金 | 0 | 0 | 0 | 0 | 0 | 0 | 0 | 0 |
| 15 | 8 | 共済組合 元金 | 0 | 0 | 0 | 0 | 0 | 0 | 0 | 0 |
| 15 | 9 | 政府保証付外債 元金 | 0 | 0 | 0 | 0 | 0 | 0 | 0 | 0 |
| 15 | 10 | 交付公債 元金 | 0 | 0 | 0 | 0 | 0 | 0 | 0 | 0 |
| 15 | 11 | その他 元金 | 0 | 0 | 0 | 0 | 0 | 0 | 0 | 0 |
| 16 | 12 | 令和9年度 利子合計 | 0 | 0 | 0 | 0 | 0 | 0 | 0 | 0 |
| 16 | 1 | 政府資金 財政融資 利子 | 0 | 0 | 0 | 0 | 0 | 0 | 0 | 0 |
| 16 | 2 | 政府資金 郵貯 利子 | 0 | 0 | 0 | 0 | 0 | 0 | 0 | 0 |
| 16 | 3 | 政府資金 簡保 利子 | 0 | 0 | 0 | 0 | 0 | 0 | 0 | 0 |
| 16 | 4 | 地方公共団体金融機構 利子 | 0 | 0 | 0 | 0 | 0 | 0 | 0 | 0 |
| 16 | 5 | 市中銀行 利子 | 0 | 0 | 0 | 0 | 0 | 0 | 0 | 0 |
| 16 | 6 | 市中銀行以外の金融機関 利子 | 0 | 0 | 0 | 0 | 0 | 0 | 0 | 0 |
| 16 | 7 | 市場公募債 利子 | 0 | 0 | 0 | 0 | 0 | 0 | 0 | 0 |
| 16 | 8 | 共済組合 利子 | 0 | 0 | 0 | 0 | 0 | 0 | 0 | 0 |
| 16 | 9 | 政府保証付外債 利子 | 0 | 0 | 0 | 0 | 0 | 0 | 0 | 0 |
| 16 | 10 | 交付公債 利子 | 0 | 0 | 0 | 0 | 0 | 0 | 0 | 0 |
| 16 | 11 | その他 利子 | 0 | 0 | 0 | 0 | 0 | 0 | 0 | 0 |
| 17 | 12 | 令和10年度 元金合計 | 0 | 0 | 0 | 0 | 0 | 0 | 0 | 0 |
| 17 | 1 | 政府資金 財政融資 元金 | 0 | 0 | 0 | 0 | 0 | 0 | 0 | 0 |
| 17 | 2 | 政府資金 郵貯 元金 | 0 | 0 | 0 | 0 | 0 | 0 | 0 | 0 |
| 17 | 3 | 政府資金 簡保 元金 | 0 | 0 | 0 | 0 | 0 | 0 | 0 | 0 |
| 17 | 4 | 地方公共団体金融機構 元金 | 0 | 0 | 0 | 0 | 0 | 0 | 0 | 0 |
| 17 | 5 | 市中銀行 元金 | 0 | 0 | 0 | 0 | 0 | 0 | 0 | 0 |
| 17 | 6 | 市中銀行以外の金融機関 元金 | 0 | 0 | 0 | 0 | 0 | 0 | 0 | 0 |
| 17 | 7 | 市場公募債 元金 | 0 | 0 | 0 | 0 | 0 | 0 | 0 | 0 |
| 17 | 8 | 共済組合 元金 | 0 | 0 | 0 | 0 | 0 | 0 | 0 | 0 |
| 17 | 9 | 政府保証付外債 元金 | 0 | 0 | 0 | 0 | 0 | 0 | 0 | 0 |
| 17 | 10 | 交付公債 元金 | 0 | 0 | 0 | 0 | 0 | 0 | 0 | 0 |
| 17 | 11 | その他 元金 | 0 | 0 | 0 | 0 | 0 | 0 | 0 | 0 |
| 18 | 12 | 令和10年度 利子合計 | 0 | 0 | 0 | 0 | 0 | 0 | 0 | 0 |
| 18 | 1 | 政府資金 財政融資 利子 | 0 | 0 | 0 | 0 | 0 | 0 | 0 | 0 |
| 18 | 2 | 政府資金 郵貯 利子 | 0 | 0 | 0 | 0 | 0 | 0 | 0 | 0 |
| 18 | 3 | 政府資金 簡保 利子 | 0 | 0 | 0 | 0 | 0 | 0 | 0 | 0 |
| 18 | 4 | 地方公共団体金融機構 利子 | 0 | 0 | 0 | 0 | 0 | 0 | 0 | 0 |
| 18 | 5 | 市中銀行 利子 | 0 | 0 | 0 | 0 | 0 | 0 | 0 | 0 |
| 18 | 6 | 市中銀行以外の金融機関 利子 | 0 | 0 | 0 | 0 | 0 | 0 | 0 | 0 |
| 18 | 7 | 市場公募債 利子 | 0 | 0 | 0 | 0 | 0 | 0 | 0 | 0 |
| 18 | 8 | 共済組合 利子 | 0 | 0 | 0 | 0 | 0 | 0 | 0 | 0 |
| 18 | 9 | 政府保証付外債 利子 | 0 | 0 | 0 | 0 | 0 | 0 | 0 | 0 |
| 18 | 10 | 交付公債 利子 | 0 | 0 | 0 | 0 | 0 | 0 | 0 | 0 |
| 18 | 11 | その他 利子 | 0 | 0 | 0 | 0 | 0 | 0 | 0 | 0 |

令和元年度 公営企業（法非適用） 駐車場整備事業
45表 地方債年度別償還状況調

(単位：千円)

| 行 | 列 | 項 目 | 八王子市 | 立川市 | 町田市 | 福生市 | 狛江市 | 清瀬市 | 西東京市 | 合計 |
|----|----|----------------|---------|-----|-----|-----|-----|-----|------|---------|
| 19 | 12 | 令和11年度 元金合計 | 0 | 0 | 0 | 0 | 0 | 0 | 0 | 0 |
| 19 | 1 | 政府資金 財政融資 元金 | 0 | 0 | 0 | 0 | 0 | 0 | 0 | 0 |
| 19 | 2 | 政府資金 郵貯 元金 | 0 | 0 | 0 | 0 | 0 | 0 | 0 | 0 |
| 19 | 3 | 政府資金 簡保 元金 | 0 | 0 | 0 | 0 | 0 | 0 | 0 | 0 |
| 19 | 4 | 地方公共団体金融機構 元金 | 0 | 0 | 0 | 0 | 0 | 0 | 0 | 0 |
| 19 | 5 | 市中銀行 元金 | 0 | 0 | 0 | 0 | 0 | 0 | 0 | 0 |
| 19 | 6 | 市中銀行以外の金融機関 元金 | 0 | 0 | 0 | 0 | 0 | 0 | 0 | 0 |
| 19 | 7 | 市場公募債 元金 | 0 | 0 | 0 | 0 | 0 | 0 | 0 | 0 |
| 19 | 8 | 共済組合 元金 | 0 | 0 | 0 | 0 | 0 | 0 | 0 | 0 |
| 19 | 9 | 政府保証付外債 元金 | 0 | 0 | 0 | 0 | 0 | 0 | 0 | 0 |
| 19 | 10 | 交付公債 元金 | 0 | 0 | 0 | 0 | 0 | 0 | 0 | 0 |
| 19 | 11 | その他 元金 | 0 | 0 | 0 | 0 | 0 | 0 | 0 | 0 |
| 20 | 12 | 令和11年度 利子合計 | 0 | 0 | 0 | 0 | 0 | 0 | 0 | 0 |
| 20 | 1 | 政府資金 財政融資 利子 | 0 | 0 | 0 | 0 | 0 | 0 | 0 | 0 |
| 20 | 2 | 政府資金 郵貯 利子 | 0 | 0 | 0 | 0 | 0 | 0 | 0 | 0 |
| 20 | 3 | 政府資金 簡保 利子 | 0 | 0 | 0 | 0 | 0 | 0 | 0 | 0 |
| 20 | 4 | 地方公共団体金融機構 利子 | 0 | 0 | 0 | 0 | 0 | 0 | 0 | 0 |
| 20 | 5 | 市中銀行 利子 | 0 | 0 | 0 | 0 | 0 | 0 | 0 | 0 |
| 20 | 6 | 市中銀行以外の金融機関 利子 | 0 | 0 | 0 | 0 | 0 | 0 | 0 | 0 |
| 20 | 7 | 市場公募債 利子 | 0 | 0 | 0 | 0 | 0 | 0 | 0 | 0 |
| 20 | 8 | 共済組合 利子 | 0 | 0 | 0 | 0 | 0 | 0 | 0 | 0 |
| 20 | 9 | 政府保証付外債 利子 | 0 | 0 | 0 | 0 | 0 | 0 | 0 | 0 |
| 20 | 10 | 交付公債 利子 | 0 | 0 | 0 | 0 | 0 | 0 | 0 | 0 |
| 20 | 11 | その他 利子 | 0 | 0 | 0 | 0 | 0 | 0 | 0 | 0 |
| 21 | 12 | 令和12年度以降 元金合計 | 0 | 0 | 0 | 0 | 0 | 0 | 0 | 0 |
| 21 | 1 | 政府資金 財政融資 元金 | 0 | 0 | 0 | 0 | 0 | 0 | 0 | 0 |
| 21 | 2 | 政府資金 郵貯 元金 | 0 | 0 | 0 | 0 | 0 | 0 | 0 | 0 |
| 21 | 3 | 政府資金 簡保 元金 | 0 | 0 | 0 | 0 | 0 | 0 | 0 | 0 |
| 21 | 4 | 地方公共団体金融機構 元金 | 0 | 0 | 0 | 0 | 0 | 0 | 0 | 0 |
| 21 | 5 | 市中銀行 元金 | 0 | 0 | 0 | 0 | 0 | 0 | 0 | 0 |
| 21 | 6 | 市中銀行以外の金融機関 元金 | 0 | 0 | 0 | 0 | 0 | 0 | 0 | 0 |
| 21 | 7 | 市場公募債 元金 | 0 | 0 | 0 | 0 | 0 | 0 | 0 | 0 |
| 21 | 8 | 共済組合 元金 | 0 | 0 | 0 | 0 | 0 | 0 | 0 | 0 |
| 21 | 9 | 政府保証付外債 元金 | 0 | 0 | 0 | 0 | 0 | 0 | 0 | 0 |
| 21 | 10 | 交付公債 元金 | 0 | 0 | 0 | 0 | 0 | 0 | 0 | 0 |
| 21 | 11 | その他 元金 | 0 | 0 | 0 | 0 | 0 | 0 | 0 | 0 |
| 22 | 12 | 令和12年度以降 利子合計 | 0 | 0 | 0 | 0 | 0 | 0 | 0 | 0 |
| 22 | 1 | 政府資金 財政融資 利子 | 0 | 0 | 0 | 0 | 0 | 0 | 0 | 0 |
| 22 | 2 | 政府資金 郵貯 利子 | 0 | 0 | 0 | 0 | 0 | 0 | 0 | 0 |
| 22 | 3 | 政府資金 簡保 利子 | 0 | 0 | 0 | 0 | 0 | 0 | 0 | 0 |
| 22 | 4 | 地方公共団体金融機構 利子 | 0 | 0 | 0 | 0 | 0 | 0 | 0 | 0 |
| 22 | 5 | 市中銀行 利子 | 0 | 0 | 0 | 0 | 0 | 0 | 0 | 0 |
| 22 | 6 | 市中銀行以外の金融機関 利子 | 0 | 0 | 0 | 0 | 0 | 0 | 0 | 0 |
| 22 | 7 | 市場公募債 利子 | 0 | 0 | 0 | 0 | 0 | 0 | 0 | 0 |
| 22 | 8 | 共済組合 利子 | 0 | 0 | 0 | 0 | 0 | 0 | 0 | 0 |
| 22 | 9 | 政府保証付外債 利子 | 0 | 0 | 0 | 0 | 0 | 0 | 0 | 0 |
| 22 | 10 | 交付公債 利子 | 0 | 0 | 0 | 0 | 0 | 0 | 0 | 0 |
| 22 | 11 | その他 利子 | 0 | 0 | 0 | 0 | 0 | 0 | 0 | 0 |
| 23 | 12 | 起債前借額 | 0 | 0 | 0 | 0 | 0 | 0 | 0 | 0 |
| 23 | 1 | 政府資金 財政融資 | 0 | 0 | 0 | 0 | 0 | 0 | 0 | 0 |
| 23 | 2 | 政府資金 郵貯 | 0 | 0 | 0 | 0 | 0 | 0 | 0 | 0 |
| 23 | 3 | 政府資金 簡保 | 0 | 0 | 0 | 0 | 0 | 0 | 0 | 0 |
| 23 | 4 | 地方公共団体金融機構 | 0 | 0 | 0 | 0 | 0 | 0 | 0 | 0 |
| 23 | 5 | 市中銀行 | 0 | 0 | 0 | 0 | 0 | 0 | 0 | 0 |
| 23 | 6 | 市中銀行以外の金融機関 | 0 | 0 | 0 | 0 | 0 | 0 | 0 | 0 |
| 23 | 7 | 市場公募債 | 0 | 0 | 0 | 0 | 0 | 0 | 0 | 0 |
| 23 | 8 | 共済組合 | 0 | 0 | 0 | 0 | 0 | 0 | 0 | 0 |
| 23 | 9 | 政府保証付外債 | 0 | 0 | 0 | 0 | 0 | 0 | 0 | 0 |
| 23 | 10 | 交付公債 | 0 | 0 | 0 | 0 | 0 | 0 | 0 | 0 |
| 23 | 11 | その他 | 0 | 0 | 0 | 0 | 0 | 0 | 0 | 0 |
| 24 | 12 | 合計（元金計＋起債前借額） | 107,951 | 0 | 0 | 0 | 0 | 0 | 0 | 107,951 |
| 24 | 1 | 政府資金 財政融資 | 0 | 0 | 0 | 0 | 0 | 0 | 0 | 0 |
| 24 | 2 | 政府資金 郵貯 | 0 | 0 | 0 | 0 | 0 | 0 | 0 | 0 |
| 24 | 3 | 政府資金 簡保 | 107,951 | 0 | 0 | 0 | 0 | 0 | 0 | 107,951 |
| 24 | 4 | 地方公共団体金融機構 | 0 | 0 | 0 | 0 | 0 | 0 | 0 | 0 |
| 24 | 5 | 市中銀行 | 0 | 0 | 0 | 0 | 0 | 0 | 0 | 0 |
| 24 | 6 | 市中銀行以外の金融機関 | 0 | 0 | 0 | 0 | 0 | 0 | 0 | 0 |
| 24 | 7 | 市場公募債 | 0 | 0 | 0 | 0 | 0 | 0 | 0 | 0 |
| 24 | 8 | 共済組合 | 0 | 0 | 0 | 0 | 0 | 0 | 0 | 0 |
| 24 | 9 | 政府保証付外債 | 0 | 0 | 0 | 0 | 0 | 0 | 0 | 0 |
| 24 | 10 | 交付公債 | 0 | 0 | 0 | 0 | 0 | 0 | 0 | 0 |
| 24 | 11 | その他 | 0 | 0 | 0 | 0 | 0 | 0 | 0 | 0 |

(7) 介護サービス事業

令和元年度 公営企業（法非適用） 介護サービス事業
21表 費用構成表

(単位：千円)

| 項 目 | 行 | 列 番号 | 八王子市 老人デイサービス センター | 武蔵野市 老人デイサービス センター | 三鷹市 指定介護老人 福祉施設 | 三鷹市 介護老人 保健施設 | 三鷹市 老人デイサービス センター | 三鷹市 計 |
|-------------------------|-------|----------------------------|--------------------------|--------------------------|-----------------------|---------------------|-------------------------|----------|
| 1・職 員 給 与 費 | 0 1 | (1) 基 本 給 | 0 | 0 | 0 | 0 | 0 | 0 |
| | | (2) 手 当 | 0 | 0 | 0 | 0 | 0 | 0 |
| | | (3) 賃 金 | 0 | 0 | 0 | 0 | 0 | 0 |
| | | (4) 退 職 給 与 金 | 0 | 0 | 0 | 0 | 0 | 0 |
| | | (5) 法 定 福 利 費 | 0 | 0 | 0 | 0 | 0 | 0 |
| | | (6) 計 | 0 | 0 | 0 | 0 | 0 | 0 |
| 2. 支 払 利 息 | | (7) | 553 | 0 | 42 | 5,341 | 20 | 5,403 |
| 内 訳 | | (8) (1) 地 方 債 利 息 | 553 | 0 | 42 | 5,326 | 20 | 5,388 |
| | | (9) (2) 一 時 借 入 金 利 息 | 0 | 0 | 0 | 15 | 0 | 15 |
| | | (10) (3) 他 会 計 借 入 金 等 利 息 | 0 | 0 | 0 | 0 | 0 | 0 |
| | | (11) | | | | | | |
| | | (12) | | | | | | |
| 3. 光 熱 水 費 | | (13) | 0 | 6,809 | 0 | 0 | 0 | 0 |
| 4. 通 信 運 搬 費 | | (14) | 0 | 422 | 20 | 0 | 0 | 20 |
| 5. 修 繕 費 | | (15) | 0 | 1,413 | 44 | 2,036 | 695 | 2,775 |
| | | (16) | | | | | | |
| | | (17) | | | | | | |
| 6. 研 究 研 修 費 | | (18) | 0 | 0 | 0 | 0 | 0 | 0 |
| 7. 委 託 料 | | (19) | 0 | 29,603 | 230,195 | 391,970 | 164,919 | 787,084 |
| | | (20) | | | | | | |
| 8. 材 料 費 | | (21) (1) 介 護 材 料 費 | 0 | 0 | 0 | 0 | 0 | 0 |
| | | (22) (2) 医 療 材 料 費 | 0 | 0 | 0 | 0 | 0 | 0 |
| | | (23) (3) 給 食 材 料 費 | 0 | 0 | 0 | 0 | 0 | 0 |
| | | (24) (4) 計 | 0 | 0 | 0 | 0 | 0 | 0 |
| | | (25) | | | | | | |
| | | (26) | | | | | | |
| 9. 附 帯 事 業 費 | | (27) | 0 | 0 | 0 | 0 | 0 | 0 |
| 10. そ の 他 | | (28) | 0 | 1,327 | 4,752 | 109 | 84 | 4,945 |
| 11. 費 用 合 計 | | (29) | 553 | 39,574 | 235,053 | 399,456 | 165,718 | 800,227 |
| 12. 職 員 数 等 | | (30) 年 間 延 職 員 数 | 0 | 0 | 0 | 0 | 0 | 0 |
| | | (31) 年 度 末 職 員 数 | 0 | 0 | 0 | 0 | 0 | 0 |
| | | (32) 延 年 齢 | 0 | 0 | 0 | 0 | 0 | 0 |
| | | (33) 延 経 験 年 数 | 0 | 0 | 0 | 0 | 0 | 0 |

令和元年度 公営企業（法非適用） 介護サービス事業
21表 費用構成表

(単位：千円)

| 項 目 | 行 | 列 番 号 | 府中市 指定介護老人 福祉施設 | 府中市 老人短期 入所施設 | 府中市 老人デイサービス センター | 府中市 計 | 調布市 指定介護老人 福祉施設 | 調布市 老人デイサービス センター | 調布市 計 |
|-------------------------|-------|-------------|-----------------------|---------------------|-------------------------|----------|-----------------------|-------------------------|-----------|
| 1・職 員 給 与 費 | 0 1 | (1) | 0 | 0 | 0 | 0 | 3,877 | 0 | 3,877 |
| | | (2) | 0 | 0 | 0 | 0 | 1,837 | 0 | 1,837 |
| | | (3) | 0 | 0 | 0 | 0 | 0 | 0 | 0 |
| | | (4) | 0 | 0 | 0 | 0 | 0 | 0 | 0 |
| | | (5) | 0 | 0 | 0 | 0 | 1,225 | 0 | 1,225 |
| | | (6) | 0 | 0 | 0 | 0 | 6,939 | 0 | 6,939 |
| 2. 支 払 利 息 | | (7) | 0 | 0 | 0 | 0 | 1,211 | 276 | 1,487 |
| 内 訳 | | (8) | 0 | 0 | 0 | 0 | 1,211 | 276 | 1,487 |
| | | (9) | 0 | 0 | 0 | 0 | 0 | 0 | 0 |
| | | (10) | 0 | 0 | 0 | 0 | 0 | 0 | 0 |
| | | (11) | | | | | | | |
| | | (12) | | | | | | | |
| 3. 光 熱 水 費 | | (13) | 0 | 0 | 0 | 0 | 0 | 0 | 0 |
| 4. 通 信 運 搬 費 | | (14) | 0 | 0 | 0 | 0 | 0 | 0 | 0 |
| 5. 修 繕 費 | | (15) | 0 | 0 | 0 | 0 | 1,283 | 2,314 | 3,597 |
| | | (16) | | | | | | | |
| | | (17) | | | | | | | |
| 6. 研 究 研 修 費 | | (18) | 0 | 0 | 0 | 0 | 0 | 0 | 0 |
| 7. 委 託 料 | | (19) | 150,805 | 10,443 | 82,593 | 243,841 | 776,193 | 390,803 | 1,166,996 |
| | | (20) | | | | | | | |
| 8. 材 料 費 | | (21) | 0 | 0 | 0 | 0 | 0 | 0 | 0 |
| | | (22) | 0 | 0 | 0 | 0 | 0 | 0 | 0 |
| | | (23) | 0 | 0 | 0 | 0 | 0 | 0 | 0 |
| | | (24) | 0 | 0 | 0 | 0 | 0 | 0 | 0 |
| | | (25) | | | | | | | |
| | | (26) | | | | | | | |
| 9. 附 帯 事 業 費 | | (27) | 0 | 0 | 0 | 0 | 0 | 0 | 0 |
| 10. そ の 他 | | (28) | 0 | 0 | 0 | 0 | 19,925 | 1,980 | 21,905 |
| 11. 費 用 合 計 | | (29) | 150,805 | 10,443 | 82,593 | 243,841 | 805,551 | 395,373 | 1,200,924 |
| 12. 職 員 数 等 | | (30) | 0 | 0 | 0 | 0 | 12 | 0 | 12 |
| | | (31) | 0 | 0 | 0 | 0 | 1 | 0 | 1 |
| | | (32) | 0 | 0 | 0 | 0 | 26 | 0 | 26 |
| | | (33) | 0 | 0 | 0 | 0 | 4 | 0 | 4 |

令和元年度 公営企業（法非適用） 介護サービス事業
21表 費用構成表

(単位：千円)

| 項 目 | 行 | 列 番号 | 町田市 | 小金井市 | 小平市 | 国分寺市 | 国分寺市 | 国分寺市 |
|-------------------------|-------|---------|------------------|------------------|------------------|--------------|------------------|--------|
| | | | 老人デイサービス センター | 老人デイサービス センター | 老人デイサービス センター | 介護老人 保健施設 | 老人デイサービス センター | 計 |
| 1・職 員 給 与 費 | 0 1 | (1) | 0 | 0 | 0 | 0 | 0 | 0 |
| | | (2) | 0 | 0 | 0 | 0 | 0 | 0 |
| | | (3) | 0 | 0 | 0 | 0 | 0 | 0 |
| | | (4) | 0 | 0 | 0 | 0 | 0 | 0 |
| | | (5) | 0 | 0 | 0 | 0 | 0 | 0 |
| | | (6) | 0 | 0 | 0 | 0 | 0 | 0 |
| 2. 支 払 利 息 | | (7) | 1,190 | 0 | 0 | 8,653 | 220 | 8,873 |
| 内 訳 | | (8) | 1,190 | 0 | 0 | 8,653 | 220 | 8,873 |
| | | (9) | 0 | 0 | 0 | 0 | 0 | 0 |
| | | (10) | 0 | 0 | 0 | 0 | 0 | 0 |
| | | (11) | | | | | | |
| | | (12) | | | | | | |
| 3. 光 熱 水 費 | | (13) | 0 | 0 | 763 | 0 | 0 | 0 |
| 4. 通 信 運 搬 費 | | (14) | 0 | 0 | 0 | 0 | 0 | 0 |
| 5. 修 繕 費 | | (15) | 0 | 5,970 | 0 | 0 | 0 | 0 |
| | | (16) | | | | | | |
| | | (17) | | | | | | |
| 6. 研 究 研 修 費 | | (18) | 0 | 0 | 0 | 0 | 0 | 0 |
| 7. 委 託 料 | | (19) | 0 | 281 | 0 | 0 | 0 | 0 |
| | | (20) | | | | | | |
| 8. 材 料 費 | | (21) | 0 | 0 | 0 | 0 | 0 | 0 |
| | | (22) | 0 | 0 | 0 | 0 | 0 | 0 |
| | | (23) | 0 | 0 | 0 | 0 | 0 | 0 |
| | | (24) | 0 | 0 | 0 | 0 | 0 | 0 |
| | | (25) | | | | | | |
| | | (26) | | | | | | |
| 9. 附 帯 事 業 費 | | (27) | 0 | 0 | 0 | 0 | 0 | 0 |
| 10. そ の 他 | | (28) | 0 | 0 | 0 | 29,125 | 0 | 29,125 |
| 11. 費 用 合 計 | | (29) | 1,190 | 6,251 | 763 | 37,778 | 220 | 37,998 |
| 12. 職 員 数 等 | | (30) | 0 | 0 | 0 | 0 | 0 | 0 |
| | | (31) | 0 | 0 | 0 | 0 | 0 | 0 |
| | | (32) | 0 | 0 | 0 | 0 | 0 | 0 |
| | | (33) | 0 | 0 | 0 | 0 | 0 | 0 |

令和元年度 公営企業（法非適用） 介護サービス事業
21表 費用構成表

(単位：千円)

| 項 目 | 行 | 列 番 号 | 東大和市 老人デイサービス センター | 東久留米市 老人デイサービス センター | 武蔵村山市 老人デイサービス センター | 武蔵村山市 指定訪問看護 ステーション | 武蔵村山市 計 |
|-------------------------|-----------------------|-------------|--------------------------|---------------------------|---------------------------|---------------------------|------------|
| 1・職 員 給 与 費 | (1) 基 本 給 | 0 1 | 0 | 0 | 0 | 0 | 0 |
| | (2) 手 当 | | 0 | 0 | 0 | 0 | 0 |
| | (3) 賃 金 | | 0 | 0 | 0 | 0 | 0 |
| | (4) 退 職 給 与 金 | | 0 | 0 | 0 | 0 | 0 |
| | (5) 法 定 福 利 費 | | 0 | 0 | 0 | 0 | 0 |
| | (6) 計 | | 0 | 0 | 0 | 0 | 0 |
| 2. 支 払 利 息 | | (7) | 238 | 309 | 103 | 0 | 103 |
| 内 訳 | (1) 地 方 債 利 息 | | 238 | 309 | 103 | 0 | 103 |
| | (2) 一 時 借 入 金 利 息 | | 0 | 0 | 0 | 0 | 0 |
| | (3) 他 会 計 借 入 金 等 利 息 | | 0 | 0 | 0 | 0 | 0 |
| | | (11) | | | | | |
| | | (12) | | | | | |
| 3. 光 熱 水 費 | | (13) | 0 | 0 | 0 | 218 | 218 |
| 4. 通 信 運 搬 費 | | (14) | 0 | 0 | 0 | 31 | 31 |
| 5. 修 繕 費 | | (15) | 0 | 0 | 0 | 52 | 52 |
| | | (16) | | | | | |
| | | (17) | | | | | |
| 6. 研 究 研 修 費 | | (18) | 0 | 0 | 0 | 0 | 0 |
| 7. 委 託 料 | | (19) | 5,827 | 0 | 0 | 510 | 510 |
| | | (20) | | | | | |
| 8. 材 料 費 | (1) 介 護 材 料 費 | | 0 | 0 | 0 | 0 | 0 |
| | (2) 医 療 材 料 費 | | 0 | 0 | 0 | 0 | 0 |
| | (3) 給 食 材 料 費 | | 0 | 0 | 0 | 0 | 0 |
| | (4) 計 | | 0 | 0 | 0 | 0 | 0 |
| | | (25) | | | | | |
| | | (26) | | | | | |
| 9. 附 帯 事 業 費 | | (27) | 0 | 0 | 0 | 0 | 0 |
| 10. そ の 他 | | (28) | 2,868 | 0 | 0 | 52 | 52 |
| 11. 費 用 合 計 | | (29) | 8,933 | 309 | 103 | 863 | 966 |
| 12. 職 員 数 等 | 年 間 延 職 員 数 | | 0 | 0 | 0 | 0 | 0 |
| | 年 度 末 職 員 数 | | 0 | 0 | 0 | 0 | 0 |
| | 延 年 齢 | | 0 | 0 | 0 | 0 | 0 |
| | 延 経 験 年 数 | | 0 | 0 | 0 | 0 | 0 |

令和元年度 公営企業（法非適用） 介護サービス事業
21表 費用構成表

(単位：千円)

| 項 目 | 行 | 列 番 号 | 羽村市 老人デイサービス センター | 西東京市 老人デイサービス センター | 檜原村 老人デイサービス センター | 奥多摩町 老人デイサービス センター | 青ヶ島村 老人デイサービス センター |
|-------------------------|-----------------------|-------------|-------------------------|--------------------------|-------------------------|--------------------------|--------------------------|
| 1・職 員 給 与 費 | (1) 基 本 給 | 0 1 | 0 | 2,805 | 0 | 0 | 0 |
| | (2) 手 当 | | 0 | 2,291 | 0 | 0 | 0 |
| | (3) 賃 金 | | 0 | 0 | 0 | 0 | 0 |
| | (4) 退 職 給 与 金 | | 0 | 0 | 0 | 0 | 0 |
| | (5) 法 定 福 利 費 | | 0 | 1,045 | 0 | 0 | 0 |
| | (6) 計 | | 0 | 6,141 | 0 | 0 | 0 |
| 2. 支 払 利 息 | | (7) | 0 | 117 | 0 | 35 | 0 |
| 内 訳 | (1) 地 方 債 利 息 | | 0 | 117 | 0 | 35 | 0 |
| | (2) 一 時 借 入 金 利 息 | | 0 | 0 | 0 | 0 | 0 |
| | (3) 他 会 計 借 入 金 等 利 息 | | 0 | 0 | 0 | 0 | 0 |
| | | (11) | | | | | |
| | | (12) | | | | | |
| 3. 光 熱 水 費 | | (13) | 0 | 10,423 | 0 | 0 | 0 |
| 4. 通 信 運 搬 費 | | (14) | 0 | 3 | 0 | 0 | 0 |
| 5. 修 繕 費 | | (15) | 0 | 1,229 | 0 | 77 | 0 |
| | | (16) | | | | | |
| | | (17) | | | | | |
| 6. 研 究 研 修 費 | | (18) | 0 | 0 | 0 | 0 | 0 |
| 7. 委 託 料 | | (19) | 59,124 | 177,175 | 54,527 | 1,574 | 0 |
| | | (20) | | | | | |
| 8. 材 料 費 | (1) 介 護 材 料 費 | | 0 | 0 | 0 | 0 | 0 |
| | (2) 医 療 材 料 費 | | 0 | 0 | 0 | 0 | 0 |
| | (3) 給 食 材 料 費 | | 0 | 0 | 0 | 0 | 0 |
| | (4) 計 | | 0 | 0 | 0 | 0 | 0 |
| | | (25) | | | | | |
| | | (26) | | | | | |
| 9. 附 帯 事 業 費 | | (27) | 0 | 0 | 0 | 0 | 0 |
| 10. そ の 他 | | (28) | 35 | 374 | 0 | 326 | 0 |
| 11. 費 用 合 計 | | (29) | 59,159 | 195,462 | 54,527 | 2,012 | 0 |
| 12. 職 員 数 等 | 年 間 延 職 員 数 | | 0 | 12 | 0 | 0 | 0 |
| | 年 度 末 職 員 数 | | 0 | 1 | 0 | 0 | 0 |
| | 延 年 齢 | | 0 | 52 | 0 | 0 | 0 |
| | 延 経 験 年 数 | | 0 | 26 | 0 | 0 | 0 |

令和元年度 公営企業（法非適用） 介護サービス事業
21表 費用構成表

(単位：千円)

| 項 目 | 行 | 列 番 号 | 合計 指定介護老人 福祉施設 | 合計 介護老人 保健施設 | 合計 老人短期 入所施設 | 合計 老人デイサービス センター | 合計 指定訪問看護 ステーション | 合計 |
|-------------------------|-----------------------|-------------|----------------------|--------------------|--------------------|------------------------|------------------------|-----------|
| 1・職 員 給 与 費 | (1) 基 本 給 | 0 1 | 3,877 | 0 | 0 | 2,805 | 0 | 6,682 |
| | (2) 手 当 | | 1,837 | 0 | 0 | 2,291 | 0 | 4,128 |
| | (3) 賃 金 | | 0 | 0 | 0 | 0 | 0 | 0 |
| | (4) 退 職 給 与 金 | | 0 | 0 | 0 | 0 | 0 | 0 |
| | (5) 法 定 福 利 費 | | 1,225 | 0 | 0 | 1,045 | 0 | 2,270 |
| | (6) 計 | | 6,939 | 0 | 0 | 6,141 | 0 | 13,080 |
| 2. 支 払 利 息 | | (7) | 1,253 | 13,994 | 0 | 3,061 | 0 | 18,308 |
| 内 訳 | (1) 地 方 債 利 息 | | 1,253 | 13,979 | 0 | 3,061 | 0 | 18,293 |
| | (2) 一 時 借 入 金 利 息 | | 0 | 15 | 0 | 0 | 0 | 15 |
| | (3) 他 会 計 借 入 金 等 利 息 | | 0 | 0 | 0 | 0 | 0 | 0 |
| | | (11) | | | | | | |
| | | (12) | | | | | | |
| 3. 光 熱 水 費 | | (13) | 0 | 0 | 0 | 17,995 | 218 | 18,213 |
| 4. 通 信 運 搬 費 | | (14) | 20 | 0 | 0 | 425 | 31 | 476 |
| 5. 修 繕 費 | | (15) | 1,327 | 2,036 | 0 | 11,698 | 52 | 15,113 |
| | | (16) | | | | | | |
| | | (17) | | | | | | |
| 6. 研 究 研 修 費 | | (18) | 0 | 0 | 0 | 0 | 0 | 0 |
| 7. 委 託 料 | | (19) | 1,157,193 | 391,970 | 10,443 | 966,426 | 510 | 2,526,542 |
| | | (20) | | | | | | |
| 8. 材 料 費 | (1) 介 護 材 料 費 | | 0 | 0 | 0 | 0 | 0 | 0 |
| | (2) 医 療 材 料 費 | | 0 | 0 | 0 | 0 | 0 | 0 |
| | (3) 給 食 材 料 費 | | 0 | 0 | 0 | 0 | 0 | 0 |
| | (4) 計 | | 0 | 0 | 0 | 0 | 0 | 0 |
| | | (25) | | | | | | |
| | | (26) | | | | | | |
| 9. 附 帯 事 業 費 | | (27) | 0 | 0 | 0 | 0 | 0 | 0 |
| 10. そ の 他 | | (28) | 24,677 | 29,234 | 0 | 6,994 | 52 | 60,957 |
| 11. 費 用 合 計 | | (29) | 1,191,409 | 437,234 | 10,443 | 1,012,740 | 863 | 2,652,689 |
| 12. 職 員 数 等 | 年 間 延 職 員 数 | | 12 | 0 | 0 | 12 | 0 | 24 |
| | 年 度 末 職 員 数 | | 1 | 0 | 0 | 1 | 0 | 2 |
| | 延 年 齢 | | 26 | 0 | 0 | 52 | 0 | 78 |
| | 延 経 験 年 数 | | 4 | 0 | 0 | 26 | 0 | 30 |

令和元年度 公営企業（法非適用） 介護サービス事業
24表 地方債に関する調

(単位：千円)

| 行 | 列 | 項 目 | 八王子市 | 武蔵野市 | 三鷹市 | 府中市 | 調布市 |
|----|----|--|--------|------|---------|-----|---------|
| 1 | 12 | 地方債現在高 | 38,532 | 0 | 277,971 | 0 | 221,190 |
| 2 | 12 | 政府資金 財政融資 | 3,131 | 0 | 265,371 | 0 | 0 |
| 3 | 12 | 政府資金 郵貯 | 0 | 0 | 0 | 0 | 0 |
| 4 | 12 | 政府資金 簡保 | 0 | 0 | 0 | 0 | 0 |
| 5 | 12 | 地方公共団体金融機構 | 9,451 | 0 | 0 | 0 | 0 |
| 6 | 12 | 市中銀行 | 0 | 0 | 0 | 0 | 0 |
| 7 | 12 | 市中銀行以外の金融機関 | 0 | 0 | 0 | 0 | 0 |
| 8 | 12 | 市場公募債 | 0 | 0 | 0 | 0 | 0 |
| 9 | 12 | 共済組合 | 0 | 0 | 0 | 0 | 0 |
| 10 | 12 | 政府保証付外債 | 0 | 0 | 0 | 0 | 0 |
| 11 | 12 | 交付公債 | 0 | 0 | 0 | 0 | 0 |
| 12 | 12 | その他 | 25,950 | 0 | 12,600 | 0 | 221,190 |
| 1 | 13 | 建設改良費等以外の経費に対する地方債現在高 | 0 | 0 | 0 | 0 | 0 |
| 1 | 14 | 地方債現在高のうち 証書借入分 | 38,532 | 0 | 277,971 | 0 | 221,190 |
| 1 | 15 | 地方債現在高のうち 証券発行分 | 0 | 0 | 0 | 0 | 0 |
| 1 | 16 | 地方債の償還に要する資金の全部又は一部を一般会計等において負担することを定めている場合、その金額 | 0 | 0 | 0 | 0 | 0 |

| | | | | | | | |
|---|----|-----------------|--------|---|---------|---|---------|
| 1 | 1 | 起債前借 | 0 | 0 | 0 | 0 | 0 |
| 1 | 2 | 1. 0%未満 | 9,451 | 0 | 12,600 | 0 | 221,190 |
| 1 | 3 | 1. 0%以上 2. 0%未満 | 29,081 | 0 | 112,010 | 0 | 0 |
| 1 | 4 | 2. 0%以上 3. 0%未満 | 0 | 0 | 153,361 | 0 | 0 |
| 1 | 5 | 3. 0%以上 4. 0%未満 | 0 | 0 | 0 | 0 | 0 |
| 1 | 6 | 4. 0%以上 5. 0%未満 | 0 | 0 | 0 | 0 | 0 |
| 1 | 7 | 5. 0%以上 6. 0%未満 | 0 | 0 | 0 | 0 | 0 |
| 1 | 8 | 6. 0%以上 7. 0%未満 | 0 | 0 | 0 | 0 | 0 |
| 1 | 9 | 7. 0%以上 7. 5%未満 | 0 | 0 | 0 | 0 | 0 |
| 1 | 10 | 7. 5%以上 8. 0%未満 | 0 | 0 | 0 | 0 | 0 |
| 1 | 11 | 8. 0%以上 | 0 | 0 | 0 | 0 | 0 |

令和元年度 公営企業（法非適用） 介護サービス事業
24表 地方債に関する調

(単位：千円)

| 行 | 列 | 項 目 | 町田市 | 小金井市 | 小平市 | 国分寺市 | 東大和市 |
|----|----|--|--------|------|-----|---------|--------|
| 1 | 12 | 地方債現在高 | 40,363 | 0 | 0 | 423,702 | 11,653 |
| 2 | 12 | 政府資金 財政融資 | 23,680 | 0 | 0 | 223,612 | 10,841 |
| 3 | 12 | 政府資金 郵貯 | 0 | 0 | 0 | 0 | 0 |
| 4 | 12 | 政府資金 簡保 | 3,145 | 0 | 0 | 0 | 0 |
| 5 | 12 | 地方公共団体金融機構 | 13,538 | 0 | 0 | 200,090 | 812 |
| 6 | 12 | 市中銀行 | 0 | 0 | 0 | 0 | 0 |
| 7 | 12 | 市中銀行以外の金融機関 | 0 | 0 | 0 | 0 | 0 |
| 8 | 12 | 市場公募債 | 0 | 0 | 0 | 0 | 0 |
| 9 | 12 | 共済組合 | 0 | 0 | 0 | 0 | 0 |
| 10 | 12 | 政府保証付外債 | 0 | 0 | 0 | 0 | 0 |
| 11 | 12 | 交付公債 | 0 | 0 | 0 | 0 | 0 |
| 12 | 12 | その他 | 0 | 0 | 0 | 0 | 0 |
| 1 | 13 | 建設改良費等以外の経費に対する地方債現在高 | 0 | 0 | 0 | 0 | 0 |
| 1 | 14 | 地方債現在高のうち 証書借入分 | 40,363 | 0 | 0 | 423,702 | 11,653 |
| 1 | 15 | 地方債現在高のうち 証券発行分 | 0 | 0 | 0 | 0 | 0 |
| 1 | 16 | 地方債の償還に要する資金の全部又は一部を一般会計等において負担することを定めている場合、その金額 | 0 | 0 | 0 | 0 | 0 |

| | | | | | | | |
|---|----|-----------------|--------|---|---|---------|--------|
| 1 | 1 | 起債前借 | 0 | 0 | 0 | 0 | 0 |
| 1 | 2 | 1. 0%未満 | 2,533 | 0 | 0 | 0 | 0 |
| 1 | 3 | 1. 0%以上 2. 0%未満 | 24,037 | 0 | 0 | 223,612 | 11,653 |
| 1 | 4 | 2. 0%以上 3. 0%未満 | 13,793 | 0 | 0 | 200,090 | 0 |
| 1 | 5 | 3. 0%以上 4. 0%未満 | 0 | 0 | 0 | 0 | 0 |
| 1 | 6 | 4. 0%以上 5. 0%未満 | 0 | 0 | 0 | 0 | 0 |
| 1 | 7 | 5. 0%以上 6. 0%未満 | 0 | 0 | 0 | 0 | 0 |
| 1 | 8 | 6. 0%以上 7. 0%未満 | 0 | 0 | 0 | 0 | 0 |
| 1 | 9 | 7. 0%以上 7. 5%未満 | 0 | 0 | 0 | 0 | 0 |
| 1 | 10 | 7. 5%以上 8. 0%未満 | 0 | 0 | 0 | 0 | 0 |
| 1 | 11 | 8. 0%以上 | 0 | 0 | 0 | 0 | 0 |

令和元年度 公営企業（法非適用） 介護サービス事業
24表 地方債に関する調

(単位：千円)

| 行 | 列 | 項 目 | 東久留米市 | 武蔵村山市 | 羽村市 | 西東京市 |
|----|----|--|--------|-------|-----|------|
| 1 | 12 | 地方債現在高 | 15,025 | 8,045 | 0 | 0 |
| 2 | 12 | 政府資金 財政融資 | 0 | 0 | 0 | 0 |
| 3 | 12 | 政府資金 郵貯 | 0 | 0 | 0 | 0 |
| 4 | 12 | 政府資金 簡保 | 0 | 8,045 | 0 | 0 |
| 5 | 12 | 地方公共団体金融機構 | 0 | 0 | 0 | 0 |
| 6 | 12 | 市中銀行 | 0 | 0 | 0 | 0 |
| 7 | 12 | 市中銀行以外の金融機関 | 0 | 0 | 0 | 0 |
| 8 | 12 | 市場公募債 | 0 | 0 | 0 | 0 |
| 9 | 12 | 共済組合 | 0 | 0 | 0 | 0 |
| 10 | 12 | 政府保証付外債 | 0 | 0 | 0 | 0 |
| 11 | 12 | 交付公債 | 0 | 0 | 0 | 0 |
| 12 | 12 | その他 | 15,025 | 0 | 0 | 0 |
| 1 | 13 | 建設改良費等以外の経費に対する地方債現在高 | 0 | 0 | 0 | 0 |
| 1 | 14 | 地方債現在高のうち 証書借入分 | 15,025 | 8,045 | 0 | 0 |
| 1 | 15 | 地方債現在高のうち 証券発行分 | 0 | 0 | 0 | 0 |
| 1 | 16 | 地方債の償還に要する資金の全部又は一部を一般会計等において負担することを定めている場合、その金額 | 0 | 8,045 | 0 | 0 |
| 1 | 1 | 起債前借 | 0 | 0 | 0 | 0 |
| 1 | 2 | 1. 0%未満 | 0 | 0 | 0 | 0 |
| 1 | 3 | 1. 0%以上2. 0%未満 | 15,025 | 5,742 | 0 | 0 |
| 1 | 4 | 2. 0%以上3. 0%未満 | 0 | 2,303 | 0 | 0 |
| 1 | 5 | 3. 0%以上4. 0%未満 | 0 | 0 | 0 | 0 |
| 1 | 6 | 4. 0%以上5. 0%未満 | 0 | 0 | 0 | 0 |
| 1 | 7 | 5. 0%以上6. 0%未満 | 0 | 0 | 0 | 0 |
| 1 | 8 | 6. 0%以上7. 0%未満 | 0 | 0 | 0 | 0 |
| 1 | 9 | 7. 0%以上7. 5%未満 | 0 | 0 | 0 | 0 |
| 1 | 10 | 7. 5%以上8. 0%未満 | 0 | 0 | 0 | 0 |
| 1 | 11 | 8. 0%以上 | 0 | 0 | 0 | 0 |

令和元年度 公営企業（法非適用） 介護サービス事業
24表 地方債に関する調

(単位：千円)

| 行 | 列 | 項 目 | 檜原村 | 奥多摩町 | 青ヶ島村 | 合計 |
|----|----|--|-----|-------|------|-----------|
| 1 | 12 | 地方債現在高 | 0 | 3,334 | 0 | 1,039,815 |
| 2 | 12 | 政府資金 財政融資 | 0 | 0 | 0 | 526,635 |
| 3 | 12 | 政府資金 郵貯 | 0 | 0 | 0 | 0 |
| 4 | 12 | 政府資金 簡保 | 0 | 0 | 0 | 11,190 |
| 5 | 12 | 地方公共団体金融機構 | 0 | 0 | 0 | 223,891 |
| 6 | 12 | 市中銀行 | 0 | 0 | 0 | 0 |
| 7 | 12 | 市中銀行以外の金融機関 | 0 | 0 | 0 | 0 |
| 8 | 12 | 市場公募債 | 0 | 0 | 0 | 0 |
| 9 | 12 | 共済組合 | 0 | 0 | 0 | 0 |
| 10 | 12 | 政府保証付外債 | 0 | 0 | 0 | 0 |
| 11 | 12 | 交付公債 | 0 | 0 | 0 | 0 |
| 12 | 12 | その他 | 0 | 3,334 | 0 | 278,099 |
| 1 | 13 | 建設改良費等以外の経費に対する地方債現在高 | 0 | 0 | 0 | 0 |
| 1 | 14 | 地方債現在高のうち 証書借入分 | 0 | 3,334 | 0 | 1,039,815 |
| 1 | 15 | 地方債現在高のうち 証券発行分 | 0 | 0 | 0 | 0 |
| 1 | 16 | 地方債の償還に要する資金の全部又は一部を一般会計等において負担することを定めている場合、その金額 | 0 | 0 | 0 | 8,045 |

| | | | | | | |
|---|----|----------------|---|-------|---|---------|
| 1 | 1 | 起債前借 | 0 | 0 | 0 | 0 |
| 1 | 2 | 1. 0%未満 | 0 | 3,334 | 0 | 249,108 |
| 1 | 3 | 1. 0%以上2. 0%未満 | 0 | 0 | 0 | 421,160 |
| 1 | 4 | 2. 0%以上3. 0%未満 | 0 | 0 | 0 | 369,547 |
| 1 | 5 | 3. 0%以上4. 0%未満 | 0 | 0 | 0 | 0 |
| 1 | 6 | 4. 0%以上5. 0%未満 | 0 | 0 | 0 | 0 |
| 1 | 7 | 5. 0%以上6. 0%未満 | 0 | 0 | 0 | 0 |
| 1 | 8 | 6. 0%以上7. 0%未満 | 0 | 0 | 0 | 0 |
| 1 | 9 | 7. 0%以上7. 5%未満 | 0 | 0 | 0 | 0 |
| 1 | 10 | 7. 5%以上8. 0%未満 | 0 | 0 | 0 | 0 |
| 1 | 11 | 8. 0%以上 | 0 | 0 | 0 | 0 |

令和元年度 公営企業（法非適用） 介護サービス事業
25表 職種別給与に関する調

(単位：千円)

| 項 目 | | 行 | 列 番 号 | 八王子市 老人デイサービス センター | 武蔵野市 老人デイサービス センター | 三鷹市 指定介護 老人福祉施設 | 三鷹市 介護老人 保健施設 | 三鷹市 老人デイサービス センター | 三鷹市 計 | |
|-----|----------------------------------|----|-------------|--------------------------|--------------------------|-----------------------|---------------------|-------------------------|----------|---|
| (1) | 年間延職員数(人) | 01 | (1) | 0 | 0 | 0 | 0 | 0 | 0 | |
| | 年度末職員数(人) | | (2) | 0 | 0 | 0 | 0 | 0 | 0 | |
| | 基本給 | | (3) | 0 | 0 | 0 | 0 | 0 | 0 | |
| | 手当 | | (4) | 0 | 0 | 0 | 0 | 0 | 0 | |
| | 医師 内 | | 時間外勤務手当 | (5) | 0 | 0 | 0 | 0 | 0 | 0 |
| | | | 特殊勤務手当 | (6) | 0 | 0 | 0 | 0 | 0 | 0 |
| | | | 期末勤勉手当 | (7) | 0 | 0 | 0 | 0 | 0 | 0 |
| | | | その他 | (8) | 0 | 0 | 0 | 0 | 0 | 0 |
| | 計 | | (9) | 0 | 0 | 0 | 0 | 0 | 0 | |
| | 延年齢(歳) | | (10) | 0 | 0 | 0 | 0 | 0 | 0 | |
| | 延経過年数(年) | | (11) | 0 | 0 | 0 | 0 | 0 | 0 | |
| (2) | 年間延職員数(人) | | (12) | 0 | 0 | 0 | 0 | 0 | 0 | |
| | 年度末職員数(人) | | (13) | 0 | 0 | 0 | 0 | 0 | 0 | |
| | 基本給 | | (14) | 0 | 0 | 0 | 0 | 0 | 0 | |
| | 手当 | | (15) | 0 | 0 | 0 | 0 | 0 | 0 | |
| | 看護職員 内 | | 時間外勤務手当 | (16) | 0 | 0 | 0 | 0 | 0 | 0 |
| | | | 特殊勤務手当 | (17) | 0 | 0 | 0 | 0 | 0 | 0 |
| | | | 期末勤勉手当 | (18) | 0 | 0 | 0 | 0 | 0 | 0 |
| | | | その他 | (19) | 0 | 0 | 0 | 0 | 0 | 0 |
| | 計 | | (20) | 0 | 0 | 0 | 0 | 0 | 0 | |
| | 延年齢(歳) | | (21) | 0 | 0 | 0 | 0 | 0 | 0 | |
| | 延経過年数(年) | | (22) | 0 | 0 | 0 | 0 | 0 | 0 | |
| (3) | 年間延職員数(人) | | (23) | 0 | 0 | 0 | 0 | 0 | 0 | |
| | 年度末職員数(人) | | (24) | 0 | 0 | 0 | 0 | 0 | 0 | |
| | 基本給 | | (25) | 0 | 0 | 0 | 0 | 0 | 0 | |
| | 手当 | | (26) | 0 | 0 | 0 | 0 | 0 | 0 | |
| | 介護職員 内 | | 時間外勤務手当 | (27) | 0 | 0 | 0 | 0 | 0 | 0 |
| | | | 特殊勤務手当 | (28) | 0 | 0 | 0 | 0 | 0 | 0 |
| | | | 期末勤勉手当 | (29) | 0 | 0 | 0 | 0 | 0 | 0 |
| | | | その他 | (30) | 0 | 0 | 0 | 0 | 0 | 0 |
| | 計 | | (31) | 0 | 0 | 0 | 0 | 0 | 0 | |
| | 延年齢(歳) | | (32) | 0 | 0 | 0 | 0 | 0 | 0 | |
| | 延経過年数(年) | | (33) | 0 | 0 | 0 | 0 | 0 | 0 | |
| (4) | 年間延職員数(人) | | (34) | 0 | 0 | 0 | 0 | 0 | 0 | |
| | 年度末職員数(人) | | (35) | 0 | 0 | 0 | 0 | 0 | 0 | |
| | 基本給 | | (36) | 0 | 0 | 0 | 0 | 0 | 0 | |
| | 手当 | | (37) | 0 | 0 | 0 | 0 | 0 | 0 | |
| | 介護 支 援 専 門 員 内 | | 時間外勤務手当 | (38) | 0 | 0 | 0 | 0 | 0 | 0 |
| | | | 特殊勤務手当 | (39) | 0 | 0 | 0 | 0 | 0 | 0 |
| | | | 期末勤勉手当 | (40) | 0 | 0 | 0 | 0 | 0 | 0 |
| | | | その他 | (41) | 0 | 0 | 0 | 0 | 0 | 0 |
| | 計 | | (42) | 0 | 0 | 0 | 0 | 0 | 0 | |
| | 延年齢(歳) | | (43) | 0 | 0 | 0 | 0 | 0 | 0 | |
| | 延経過年数(年) | | (44) | 0 | 0 | 0 | 0 | 0 | 0 | |

令和元年度 公営企業（法非適用） 介護サービス事業
25表 職種別給与に関する調

(単位：千円)

| 項 目 | | 行 | 列 番 号 | 府中市 指定介護 老人福祉施設 | 府中市 老人短期 入所施設 | 府中市 老人デイサービス センター | 府中市 計 | 調布市 指定介護 老人福祉施設 | 調布市 老人デイサービス センター | 調布市 計 |
|--|-----------------|----|-------------|-----------------------|---------------------|-------------------------|----------|-----------------------|-------------------------|----------|
| (1) 医 師 | 年 間 延 職 員 数 (人) | 01 | (1) | 0 | 0 | 0 | 0 | 0 | 0 | 0 |
| | 年 度 末 職 員 数 (人) | | (2) | 0 | 0 | 0 | 0 | 0 | 0 | 0 |
| | 基 本 給 | | (3) | 0 | 0 | 0 | 0 | 0 | 0 | 0 |
| | 手 当 | | (4) | 0 | 0 | 0 | 0 | 0 | 0 | 0 |
| | 内 時 間 外 勤 務 手 当 | | (5) | 0 | 0 | 0 | 0 | 0 | 0 | 0 |
| | 特 殊 勤 務 手 当 | | (6) | 0 | 0 | 0 | 0 | 0 | 0 | 0 |
| | 期 末 勤 勉 手 当 | | (7) | 0 | 0 | 0 | 0 | 0 | 0 | 0 |
| | そ の 他 | | (8) | 0 | 0 | 0 | 0 | 0 | 0 | 0 |
| | 計 | | (9) | 0 | 0 | 0 | 0 | 0 | 0 | 0 |
| | 延 年 齢 (歳) | | (10) | 0 | 0 | 0 | 0 | 0 | 0 | 0 |
| | 延 経 験 年 数 (年) | | (11) | 0 | 0 | 0 | 0 | 0 | 0 | 0 |
| (2) 看 護 職 員 | 年 間 延 職 員 数 (人) | | (12) | 0 | 0 | 0 | 0 | 0 | 0 | 0 |
| | 年 度 末 職 員 数 (人) | | (13) | 0 | 0 | 0 | 0 | 0 | 0 | 0 |
| | 基 本 給 | | (14) | 0 | 0 | 0 | 0 | 0 | 0 | 0 |
| | 手 当 | | (15) | 0 | 0 | 0 | 0 | 0 | 0 | 0 |
| | 内 時 間 外 勤 務 手 当 | | (16) | 0 | 0 | 0 | 0 | 0 | 0 | 0 |
| | 特 殊 勤 務 手 当 | | (17) | 0 | 0 | 0 | 0 | 0 | 0 | 0 |
| | 期 末 勤 勉 手 当 | | (18) | 0 | 0 | 0 | 0 | 0 | 0 | 0 |
| | そ の 他 | | (19) | 0 | 0 | 0 | 0 | 0 | 0 | 0 |
| | 計 | | (20) | 0 | 0 | 0 | 0 | 0 | 0 | 0 |
| | 延 年 齢 (歳) | | (21) | 0 | 0 | 0 | 0 | 0 | 0 | 0 |
| | 延 経 験 年 数 (年) | | (22) | 0 | 0 | 0 | 0 | 0 | 0 | 0 |
| (3) 介 護 職 員 | 年 間 延 職 員 数 (人) | | (23) | 0 | 0 | 0 | 0 | 0 | 0 | 0 |
| | 年 度 末 職 員 数 (人) | | (24) | 0 | 0 | 0 | 0 | 0 | 0 | 0 |
| | 基 本 給 | | (25) | 0 | 0 | 0 | 0 | 0 | 0 | 0 |
| | 手 当 | | (26) | 0 | 0 | 0 | 0 | 0 | 0 | 0 |
| | 内 時 間 外 勤 務 手 当 | | (27) | 0 | 0 | 0 | 0 | 0 | 0 | 0 |
| | 特 殊 勤 務 手 当 | | (28) | 0 | 0 | 0 | 0 | 0 | 0 | 0 |
| | 期 末 勤 勉 手 当 | | (29) | 0 | 0 | 0 | 0 | 0 | 0 | 0 |
| | そ の 他 | | (30) | 0 | 0 | 0 | 0 | 0 | 0 | 0 |
| | 計 | | (31) | 0 | 0 | 0 | 0 | 0 | 0 | 0 |
| | 延 年 齢 (歳) | | (32) | 0 | 0 | 0 | 0 | 0 | 0 | 0 |
| | 延 経 験 年 数 (年) | | (33) | 0 | 0 | 0 | 0 | 0 | 0 | 0 |
| (4) 介 護 支 援 専 門 員 | 年 間 延 職 員 数 (人) | | (34) | 0 | 0 | 0 | 0 | 0 | 0 | 0 |
| | 年 度 末 職 員 数 (人) | | (35) | 0 | 0 | 0 | 0 | 0 | 0 | 0 |
| | 基 本 給 | | (36) | 0 | 0 | 0 | 0 | 0 | 0 | 0 |
| | 手 当 | | (37) | 0 | 0 | 0 | 0 | 0 | 0 | 0 |
| | 内 時 間 外 勤 務 手 当 | | (38) | 0 | 0 | 0 | 0 | 0 | 0 | 0 |
| | 特 殊 勤 務 手 当 | | (39) | 0 | 0 | 0 | 0 | 0 | 0 | 0 |
| | 期 末 勤 勉 手 当 | | (40) | 0 | 0 | 0 | 0 | 0 | 0 | 0 |
| | そ の 他 | | (41) | 0 | 0 | 0 | 0 | 0 | 0 | 0 |
| | 計 | | (42) | 0 | 0 | 0 | 0 | 0 | 0 | 0 |
| | 延 年 齢 (歳) | | (43) | 0 | 0 | 0 | 0 | 0 | 0 | 0 |
| | 延 経 験 年 数 (年) | | (44) | 0 | 0 | 0 | 0 | 0 | 0 | 0 |

令和元年度 公営企業（法非適用） 介護サービス事業
25表 職種別給与に関する調

(単位：千円)

| 項 目 | | 行 | 列 番 号 | 町田市 老人デイサービス センター | 小金井市 老人デイサービス センター | 小平市 老人デイサービス センター | 国分寺市 介護老人 保健施設 | 国分寺市 老人デイサービス センター | 国分寺市 計 |
|--|-----------------|---|-------------|-------------------------|--------------------------|-------------------------|----------------------|--------------------------|-----------|
| (1) 医 師 | 年 間 延 職 員 数 (人) | 0 | 1 | 0 | 0 | 0 | 0 | 0 | 0 |
| | 年 度 末 職 員 数 (人) | | (2) | 0 | 0 | 0 | 0 | 0 | 0 |
| | 基 本 給 | | (3) | 0 | 0 | 0 | 0 | 0 | 0 |
| | 手 当 | | (4) | 0 | 0 | 0 | 0 | 0 | 0 |
| | 内 時 間 外 勤 務 手 当 | | (5) | 0 | 0 | 0 | 0 | 0 | 0 |
| | 特 殊 勤 務 手 当 | | (6) | 0 | 0 | 0 | 0 | 0 | 0 |
| | 期 末 勤 勉 手 当 | | (7) | 0 | 0 | 0 | 0 | 0 | 0 |
| | そ の 他 | | (8) | 0 | 0 | 0 | 0 | 0 | 0 |
| | 計 | | (9) | 0 | 0 | 0 | 0 | 0 | 0 |
| | 延 年 齢 (歳) | | (10) | 0 | 0 | 0 | 0 | 0 | 0 |
| | 延 経 験 年 数 (年) | | (11) | 0 | 0 | 0 | 0 | 0 | 0 |
| (2) 看 護 職 員 | 年 間 延 職 員 数 (人) | | (12) | 0 | 0 | 0 | 0 | 0 | 0 |
| | 年 度 末 職 員 数 (人) | | (13) | 0 | 0 | 0 | 0 | 0 | 0 |
| | 基 本 給 | | (14) | 0 | 0 | 0 | 0 | 0 | 0 |
| | 手 当 | | (15) | 0 | 0 | 0 | 0 | 0 | 0 |
| | 内 時 間 外 勤 務 手 当 | | (16) | 0 | 0 | 0 | 0 | 0 | 0 |
| | 特 殊 勤 務 手 当 | | (17) | 0 | 0 | 0 | 0 | 0 | 0 |
| | 期 末 勤 勉 手 当 | | (18) | 0 | 0 | 0 | 0 | 0 | 0 |
| | そ の 他 | | (19) | 0 | 0 | 0 | 0 | 0 | 0 |
| | 計 | | (20) | 0 | 0 | 0 | 0 | 0 | 0 |
| | 延 年 齢 (歳) | | (21) | 0 | 0 | 0 | 0 | 0 | 0 |
| | 延 経 験 年 数 (年) | | (22) | 0 | 0 | 0 | 0 | 0 | 0 |
| (3) 介 護 職 員 | 年 間 延 職 員 数 (人) | | (23) | 0 | 0 | 0 | 0 | 0 | 0 |
| | 年 度 末 職 員 数 (人) | | (24) | 0 | 0 | 0 | 0 | 0 | 0 |
| | 基 本 給 | | (25) | 0 | 0 | 0 | 0 | 0 | 0 |
| | 手 当 | | (26) | 0 | 0 | 0 | 0 | 0 | 0 |
| | 内 時 間 外 勤 務 手 当 | | (27) | 0 | 0 | 0 | 0 | 0 | 0 |
| | 特 殊 勤 務 手 当 | | (28) | 0 | 0 | 0 | 0 | 0 | 0 |
| | 期 末 勤 勉 手 当 | | (29) | 0 | 0 | 0 | 0 | 0 | 0 |
| | そ の 他 | | (30) | 0 | 0 | 0 | 0 | 0 | 0 |
| | 計 | | (31) | 0 | 0 | 0 | 0 | 0 | 0 |
| | 延 年 齢 (歳) | | (32) | 0 | 0 | 0 | 0 | 0 | 0 |
| | 延 経 験 年 数 (年) | | (33) | 0 | 0 | 0 | 0 | 0 | 0 |
| (4) 介 護 支 援 専 門 員 | 年 間 延 職 員 数 (人) | | (34) | 0 | 0 | 0 | 0 | 0 | 0 |
| | 年 度 末 職 員 数 (人) | | (35) | 0 | 0 | 0 | 0 | 0 | 0 |
| | 基 本 給 | | (36) | 0 | 0 | 0 | 0 | 0 | 0 |
| | 手 当 | | (37) | 0 | 0 | 0 | 0 | 0 | 0 |
| | 内 時 間 外 勤 務 手 当 | | (38) | 0 | 0 | 0 | 0 | 0 | 0 |
| | 特 殊 勤 務 手 当 | | (39) | 0 | 0 | 0 | 0 | 0 | 0 |
| | 期 末 勤 勉 手 当 | | (40) | 0 | 0 | 0 | 0 | 0 | 0 |
| | そ の 他 | | (41) | 0 | 0 | 0 | 0 | 0 | 0 |
| | 計 | | (42) | 0 | 0 | 0 | 0 | 0 | 0 |
| | 延 年 齢 (歳) | | (43) | 0 | 0 | 0 | 0 | 0 | 0 |
| | 延 経 験 年 数 (年) | | (44) | 0 | 0 | 0 | 0 | 0 | 0 |

令和元年度 公営企業（法非適用） 介護サービス事業
25表 職種別給与に関する調

(単位：千円)

| 項 目 | | 行 | 列 番 号 | 東大和市 老人デイサービス センター | 東久留米市 老人デイサービス センター | 武蔵村山市 老人デイサービス センター | 武蔵村山市 指定訪問看護 ステーション | 武蔵村山市 計 | | |
|-----|---------------------------------|-----------|-------------|--------------------------|---------------------------|---------------------------|---------------------------|------------|---|---|
| (1) | 医 師 | 年間延職員数(人) | 01 | (1) | 0 | 0 | 0 | 0 | 0 | |
| | | 年度末職員数(人) | | (2) | 0 | 0 | 0 | 0 | 0 | |
| | | 基本給 | | (3) | 0 | 0 | 0 | 0 | 0 | |
| | | 手当 | | (4) | 0 | 0 | 0 | 0 | 0 | |
| | | 内 訳 | 時間外勤務手当 | | (5) | 0 | 0 | 0 | 0 | 0 |
| | | | 特殊勤務手当 | | (6) | 0 | 0 | 0 | 0 | 0 |
| | | | 期末勤勉手当 | | (7) | 0 | 0 | 0 | 0 | 0 |
| | | | その他 | | (8) | 0 | 0 | 0 | 0 | 0 |
| | | 計 | | (9) | 0 | 0 | 0 | 0 | 0 | |
| | | 延年齢(歳) | | (10) | 0 | 0 | 0 | 0 | 0 | |
| | | 延経過年数(年) | | (11) | 0 | 0 | 0 | 0 | 0 | |
| (2) | 看 護 職 員 | 年間延職員数(人) | | (12) | 0 | 0 | 0 | 0 | 0 | |
| | | 年度末職員数(人) | | (13) | 0 | 0 | 0 | 0 | 0 | |
| | | 基本給 | | (14) | 0 | 0 | 0 | 0 | 0 | |
| | | 手当 | | (15) | 0 | 0 | 0 | 0 | 0 | |
| | | 内 訳 | 時間外勤務手当 | | (16) | 0 | 0 | 0 | 0 | 0 |
| | | | 特殊勤務手当 | | (17) | 0 | 0 | 0 | 0 | 0 |
| | | | 期末勤勉手当 | | (18) | 0 | 0 | 0 | 0 | 0 |
| | | | その他 | | (19) | 0 | 0 | 0 | 0 | 0 |
| | | 計 | | (20) | 0 | 0 | 0 | 0 | 0 | |
| | | 延年齢(歳) | | (21) | 0 | 0 | 0 | 0 | 0 | |
| | | 延経過年数(年) | | (22) | 0 | 0 | 0 | 0 | 0 | |
| (3) | 介 護 職 員 | 年間延職員数(人) | | (23) | 0 | 0 | 0 | 0 | 0 | |
| | | 年度末職員数(人) | | (24) | 0 | 0 | 0 | 0 | 0 | |
| | | 基本給 | | (25) | 0 | 0 | 0 | 0 | 0 | |
| | | 手当 | | (26) | 0 | 0 | 0 | 0 | 0 | |
| | | 内 訳 | 時間外勤務手当 | | (27) | 0 | 0 | 0 | 0 | 0 |
| | | | 特殊勤務手当 | | (28) | 0 | 0 | 0 | 0 | 0 |
| | | | 期末勤勉手当 | | (29) | 0 | 0 | 0 | 0 | 0 |
| | | | その他 | | (30) | 0 | 0 | 0 | 0 | 0 |
| | | 計 | | (31) | 0 | 0 | 0 | 0 | 0 | |
| | | 延年齢(歳) | | (32) | 0 | 0 | 0 | 0 | 0 | |
| | | 延経過年数(年) | | (33) | 0 | 0 | 0 | 0 | 0 | |
| (4) | 介 護 支 援 専 門 員 | 年間延職員数(人) | | (34) | 0 | 0 | 0 | 0 | 0 | |
| | | 年度末職員数(人) | | (35) | 0 | 0 | 0 | 0 | 0 | |
| | | 基本給 | | (36) | 0 | 0 | 0 | 0 | 0 | |
| | | 手当 | | (37) | 0 | 0 | 0 | 0 | 0 | |
| | | 内 訳 | 時間外勤務手当 | | (38) | 0 | 0 | 0 | 0 | 0 |
| | | | 特殊勤務手当 | | (39) | 0 | 0 | 0 | 0 | 0 |
| | | | 期末勤勉手当 | | (40) | 0 | 0 | 0 | 0 | 0 |
| | | | その他 | | (41) | 0 | 0 | 0 | 0 | 0 |
| | | 計 | | (42) | 0 | 0 | 0 | 0 | 0 | |
| | | 延年齢(歳) | | (43) | 0 | 0 | 0 | 0 | 0 | |
| | | 延経過年数(年) | | (44) | 0 | 0 | 0 | 0 | 0 | |

令和元年度 公営企業（法非適用） 介護サービス事業
25表 職種別給与に関する調

(単位：千円)

| 項 目 | | 行 | 列 番 号 | 羽村市 老人デイサービス センター | 西東京市 老人デイサービス センター | 檜原村 老人デイサービス センター | 奥多摩町 老人デイサービス センター | 青ヶ島村 老人デイサービス センター | | |
|-----|---------------------------------|-----------|-------------|-------------------------|--------------------------|-------------------------|--------------------------|--------------------------|---|---|
| (1) | 医 師 | 年間延職員数(人) | 01 | (1) | 0 | 0 | 0 | 0 | 0 | |
| | | 年度末職員数(人) | | (2) | 0 | 0 | 0 | 0 | 0 | |
| | | 基本給 | | (3) | 0 | 0 | 0 | 0 | 0 | |
| | | 手当 | | (4) | 0 | 0 | 0 | 0 | 0 | |
| | | 内 訳 | 時間外勤務手当 | | (5) | 0 | 0 | 0 | 0 | 0 |
| | | | 特殊勤務手当 | | (6) | 0 | 0 | 0 | 0 | 0 |
| | | | 期末勤勉手当 | | (7) | 0 | 0 | 0 | 0 | 0 |
| | | | その他 | | (8) | 0 | 0 | 0 | 0 | 0 |
| | | 計 | | (9) | 0 | 0 | 0 | 0 | 0 | |
| | | 延年齢(歳) | | (10) | 0 | 0 | 0 | 0 | 0 | |
| | | 延経過年数(年) | | (11) | 0 | 0 | 0 | 0 | 0 | |
| (2) | 看 護 職 員 | 年間延職員数(人) | | (12) | 0 | 0 | 0 | 0 | 0 | |
| | | 年度末職員数(人) | | (13) | 0 | 0 | 0 | 0 | 0 | |
| | | 基本給 | | (14) | 0 | 0 | 0 | 0 | 0 | |
| | | 手当 | | (15) | 0 | 0 | 0 | 0 | 0 | |
| | | 内 訳 | 時間外勤務手当 | | (16) | 0 | 0 | 0 | 0 | 0 |
| | | | 特殊勤務手当 | | (17) | 0 | 0 | 0 | 0 | 0 |
| | | | 期末勤勉手当 | | (18) | 0 | 0 | 0 | 0 | 0 |
| | | | その他 | | (19) | 0 | 0 | 0 | 0 | 0 |
| | | 計 | | (20) | 0 | 0 | 0 | 0 | 0 | |
| | | 延年齢(歳) | | (21) | 0 | 0 | 0 | 0 | 0 | |
| | | 延経過年数(年) | | (22) | 0 | 0 | 0 | 0 | 0 | |
| (3) | 介 護 職 員 | 年間延職員数(人) | | (23) | 0 | 0 | 0 | 0 | 0 | |
| | | 年度末職員数(人) | | (24) | 0 | 0 | 0 | 0 | 0 | |
| | | 基本給 | | (25) | 0 | 0 | 0 | 0 | 0 | |
| | | 手当 | | (26) | 0 | 0 | 0 | 0 | 0 | |
| | | 内 訳 | 時間外勤務手当 | | (27) | 0 | 0 | 0 | 0 | 0 |
| | | | 特殊勤務手当 | | (28) | 0 | 0 | 0 | 0 | 0 |
| | | | 期末勤勉手当 | | (29) | 0 | 0 | 0 | 0 | 0 |
| | | | その他 | | (30) | 0 | 0 | 0 | 0 | 0 |
| | | 計 | | (31) | 0 | 0 | 0 | 0 | 0 | |
| | | 延年齢(歳) | | (32) | 0 | 0 | 0 | 0 | 0 | |
| | | 延経過年数(年) | | (33) | 0 | 0 | 0 | 0 | 0 | |
| (4) | 介 護 支 援 専 門 員 | 年間延職員数(人) | | (34) | 0 | 0 | 0 | 0 | 0 | |
| | | 年度末職員数(人) | | (35) | 0 | 0 | 0 | 0 | 0 | |
| | | 基本給 | | (36) | 0 | 0 | 0 | 0 | 0 | |
| | | 手当 | | (37) | 0 | 0 | 0 | 0 | 0 | |
| | | 内 訳 | 時間外勤務手当 | | (38) | 0 | 0 | 0 | 0 | 0 |
| | | | 特殊勤務手当 | | (39) | 0 | 0 | 0 | 0 | 0 |
| | | | 期末勤勉手当 | | (40) | 0 | 0 | 0 | 0 | 0 |
| | | | その他 | | (41) | 0 | 0 | 0 | 0 | 0 |
| | | 計 | | (42) | 0 | 0 | 0 | 0 | 0 | |
| | | 延年齢(歳) | | (43) | 0 | 0 | 0 | 0 | 0 | |
| | | 延経過年数(年) | | (44) | 0 | 0 | 0 | 0 | 0 | |

令和元年度 公営企業（法非適用） 介護サービス事業
25表 職種別給与に関する調

(単位：千円)

| 項 目 | | 行 | 列 番 号 | 合計 指定介護 老人福祉施設 | 合計 介護老人 保健施設 | 合計 老人短期 入所施設 | 合計 老人デイサービス センター | 合計 指定訪問看護 ステーション | 合計 |
|-----|---|----|-------------|----------------------|--------------------|--------------------|------------------------|------------------------|----|
| (1) | 年間延職員数(人) | 01 | (1) | 0 | 0 | 0 | 0 | 0 | 0 |
| | 年度末職員数(人) | | (2) | 0 | 0 | 0 | 0 | 0 | 0 |
| | 基本給 | | (3) | 0 | 0 | 0 | 0 | 0 | 0 |
| | 手当 | | (4) | 0 | 0 | 0 | 0 | 0 | 0 |
| | 内 時 間 外 勤 務 手 当 特 殊 勤 務 手 当 期 末 勤 勉 手 当 そ の 他 | | (5) | 0 | 0 | 0 | 0 | 0 | 0 |
| | | | (6) | 0 | 0 | 0 | 0 | 0 | 0 |
| | | | (7) | 0 | 0 | 0 | 0 | 0 | 0 |
| | | | (8) | 0 | 0 | 0 | 0 | 0 | 0 |
| | 計 | | (9) | 0 | 0 | 0 | 0 | 0 | 0 |
| | 延 年 齢(歳) | | (10) | 0 | 0 | 0 | 0 | 0 | 0 |
| | 延 経 験 年 数(年) | | (11) | 0 | 0 | 0 | 0 | 0 | 0 |
| (2) | 年間延職員数(人) | | (12) | 0 | 0 | 0 | 0 | 0 | 0 |
| | 年度末職員数(人) | | (13) | 0 | 0 | 0 | 0 | 0 | 0 |
| | 基本給 | | (14) | 0 | 0 | 0 | 0 | 0 | 0 |
| | 手当 | | (15) | 0 | 0 | 0 | 0 | 0 | 0 |
| | 内 時 間 外 勤 務 手 当 特 殊 勤 務 手 当 期 末 勤 勉 手 当 そ の 他 | | (16) | 0 | 0 | 0 | 0 | 0 | 0 |
| | | | (17) | 0 | 0 | 0 | 0 | 0 | 0 |
| | | | (18) | 0 | 0 | 0 | 0 | 0 | 0 |
| | | | (19) | 0 | 0 | 0 | 0 | 0 | 0 |
| | 計 | | (20) | 0 | 0 | 0 | 0 | 0 | 0 |
| | 延 年 齢(歳) | | (21) | 0 | 0 | 0 | 0 | 0 | 0 |
| | 延 経 験 年 数(年) | | (22) | 0 | 0 | 0 | 0 | 0 | 0 |
| (3) | 年間延職員数(人) | | (23) | 0 | 0 | 0 | 0 | 0 | 0 |
| | 年度末職員数(人) | | (24) | 0 | 0 | 0 | 0 | 0 | 0 |
| | 基本給 | | (25) | 0 | 0 | 0 | 0 | 0 | 0 |
| | 手当 | | (26) | 0 | 0 | 0 | 0 | 0 | 0 |
| | 内 時 間 外 勤 務 手 当 特 殊 勤 務 手 当 期 末 勤 勉 手 当 そ の 他 | | (27) | 0 | 0 | 0 | 0 | 0 | 0 |
| | | | (28) | 0 | 0 | 0 | 0 | 0 | 0 |
| | | | (29) | 0 | 0 | 0 | 0 | 0 | 0 |
| | | | (30) | 0 | 0 | 0 | 0 | 0 | 0 |
| | 計 | | (31) | 0 | 0 | 0 | 0 | 0 | 0 |
| | 延 年 齢(歳) | | (32) | 0 | 0 | 0 | 0 | 0 | 0 |
| | 延 経 験 年 数(年) | | (33) | 0 | 0 | 0 | 0 | 0 | 0 |
| (4) | 年間延職員数(人) | | (34) | 0 | 0 | 0 | 0 | 0 | 0 |
| | 年度末職員数(人) | | (35) | 0 | 0 | 0 | 0 | 0 | 0 |
| | 基本給 | | (36) | 0 | 0 | 0 | 0 | 0 | 0 |
| | 手当 | | (37) | 0 | 0 | 0 | 0 | 0 | 0 |
| | 内 時 間 外 勤 務 手 当 特 殊 勤 務 手 当 期 末 勤 勉 手 当 そ の 他 | | (38) | 0 | 0 | 0 | 0 | 0 | 0 |
| | | | (39) | 0 | 0 | 0 | 0 | 0 | 0 |
| | | | (40) | 0 | 0 | 0 | 0 | 0 | 0 |
| | | | (41) | 0 | 0 | 0 | 0 | 0 | 0 |
| | 計 | | (42) | 0 | 0 | 0 | 0 | 0 | 0 |
| | 延 年 齢(歳) | | (43) | 0 | 0 | 0 | 0 | 0 | 0 |
| | 延 経 験 年 数(年) | | (44) | 0 | 0 | 0 | 0 | 0 | 0 |

令和元年度 公営企業（法非適用） 介護サービス事業
25表 職種別給与に関する調

(単位：千円)

| 項 | 目 | 行 | 列 番 号 | 八王子市 老人デイサービス センター | 武蔵野市 老人デイサービス センター | 三鷹市 指定介護 老人福祉施設 | 三鷹市 介護老人 保健施設 | 三鷹市 老人デイサービス センター | 三鷹市 計 |
|---------|--------------|-----------|-------------|--------------------------|--------------------------|-----------------------|---------------------|-------------------------|----------|
| (5) | 理学療法士又は作業療法士 | 年間延職員数(人) | 02 | (1) | 0 | 0 | 0 | 0 | 0 |
| | | 年度末職員数(人) | | (2) | 0 | 0 | 0 | 0 | 0 |
| | | 基本給 | | (3) | 0 | 0 | 0 | 0 | 0 |
| | | 手当 | | (4) | 0 | 0 | 0 | 0 | 0 |
| | | 内 | 時間外勤務手当 | (5) | 0 | 0 | 0 | 0 | 0 |
| | | 内 | 特殊勤務手当 | (6) | 0 | 0 | 0 | 0 | 0 |
| | | 内 | 期末勤勉手当 | (7) | 0 | 0 | 0 | 0 | 0 |
| | | 内 | その他 | (8) | 0 | 0 | 0 | 0 | 0 |
| | | 計 | (9) | 0 | 0 | 0 | 0 | 0 | 0 |
| | | 延年齢(歳) | (10) | 0 | 0 | 0 | 0 | 0 | 0 |
| | | 延経年数(年) | (11) | 0 | 0 | 0 | 0 | 0 | 0 |
| (6) | 事務職員 | 年間延職員数(人) | | (12) | 0 | 0 | 0 | 0 | 0 |
| | | 年度末職員数(人) | | (13) | 0 | 0 | 0 | 0 | 0 |
| | | 基本給 | | (14) | 0 | 0 | 0 | 0 | 0 |
| | | 手当 | | (15) | 0 | 0 | 0 | 0 | 0 |
| | | 内 | 時間外勤務手当 | (16) | 0 | 0 | 0 | 0 | 0 |
| | | 内 | 特殊勤務手当 | (17) | 0 | 0 | 0 | 0 | 0 |
| | | 内 | 期末勤勉手当 | (18) | 0 | 0 | 0 | 0 | 0 |
| | | 内 | その他 | (19) | 0 | 0 | 0 | 0 | 0 |
| | | 計 | (20) | 0 | 0 | 0 | 0 | 0 | 0 |
| | | 延年齢(歳) | (21) | 0 | 0 | 0 | 0 | 0 | 0 |
| | | 延経年数(年) | (22) | 0 | 0 | 0 | 0 | 0 | 0 |
| (7) | その他職員 | 年間延職員数(人) | | (23) | 0 | 0 | 0 | 0 | 0 |
| | | 年度末職員数(人) | | (24) | 0 | 0 | 0 | 0 | 0 |
| | | 基本給 | | (25) | 0 | 0 | 0 | 0 | 0 |
| | | 手当 | | (26) | 0 | 0 | 0 | 0 | 0 |
| | | 内 | 時間外勤務手当 | (27) | 0 | 0 | 0 | 0 | 0 |
| | | 内 | 特殊勤務手当 | (28) | 0 | 0 | 0 | 0 | 0 |
| | | 内 | 期末勤勉手当 | (29) | 0 | 0 | 0 | 0 | 0 |
| | | 内 | その他 | (30) | 0 | 0 | 0 | 0 | 0 |
| | | 計 | (31) | 0 | 0 | 0 | 0 | 0 | 0 |
| | | 延年齢(歳) | (32) | 0 | 0 | 0 | 0 | 0 | 0 |
| | | 延経年数(年) | (33) | 0 | 0 | 0 | 0 | 0 | 0 |
| (1)~(7) | 計 | 年間延職員数(人) | | (34) | 0 | 0 | 0 | 0 | 0 |
| | | 年度末職員数(人) | | (35) | 0 | 0 | 0 | 0 | 0 |
| | | 基本給 | | (36) | 0 | 0 | 0 | 0 | 0 |
| | | 手当 | | (37) | 0 | 0 | 0 | 0 | 0 |
| | | 内 | 時間外勤務手当 | (38) | 0 | 0 | 0 | 0 | 0 |
| | | 内 | 特殊勤務手当 | (39) | 0 | 0 | 0 | 0 | 0 |
| | | 内 | 期末勤勉手当 | (40) | 0 | 0 | 0 | 0 | 0 |
| | | 内 | その他 | (41) | 0 | 0 | 0 | 0 | 0 |
| | | 計 | (42) | 0 | 0 | 0 | 0 | 0 | 0 |
| | | 延年齢(歳) | (43) | 0 | 0 | 0 | 0 | 0 | 0 |
| | | 延経年数(年) | (44) | 0 | 0 | 0 | 0 | 0 | 0 |

令和元年度 公営企業（法非適用） 介護サービス事業
25表 職種別給与に関する調

(単位：千円)

| 項 目 | | 行 | 列 番 号 | 府中市 指定介護 老人福祉施設 | 府中市 老人短期 入所施設 | 府中市 老人デイサービス センター | 府中市 計 | 調布市 指定介護 老人福祉施設 | 調布市 老人デイサービス センター | 調布市 計 |
|---------|--------------|--------------|-------------|-----------------------|---------------------|-------------------------|----------|-----------------------|-------------------------|----------|
| (5) | 理学療法士又は作業療法士 | 年間延職員数(人) | 02 | (1) | 0 | 0 | 0 | 0 | 0 | 0 |
| | | 年度末職員数(人) | | (2) | 0 | 0 | 0 | 0 | 0 | 0 |
| | | 基本給 | | (3) | 0 | 0 | 0 | 0 | 0 | 0 |
| | | 手当 | | (4) | 0 | 0 | 0 | 0 | 0 | 0 |
| | | 内 | 時間外勤務手当 | (5) | 0 | 0 | 0 | 0 | 0 | 0 |
| | | 内 | 特殊勤務手当 | (6) | 0 | 0 | 0 | 0 | 0 | 0 |
| | | 内 | 期末勤勉手当 | (7) | 0 | 0 | 0 | 0 | 0 | 0 |
| | | 内 | その他 | (8) | 0 | 0 | 0 | 0 | 0 | 0 |
| | | 計 | (9) | 0 | 0 | 0 | 0 | 0 | 0 | 0 |
| | | 延 年 齢(歳) | (10) | 0 | 0 | 0 | 0 | 0 | 0 | 0 |
| | | 延 経 験 年 数(年) | (11) | 0 | 0 | 0 | 0 | 0 | 0 | 0 |
| (6) | 事務職員 | 年間延職員数(人) | | (12) | 0 | 0 | 0 | 0 | 12 | 12 |
| | | 年度末職員数(人) | | (13) | 0 | 0 | 0 | 0 | 1 | 1 |
| | | 基本給 | | (14) | 0 | 0 | 0 | 0 | 3,877 | 3,877 |
| | | 手当 | | (15) | 0 | 0 | 0 | 0 | 1,842 | 1,842 |
| | | 内 | 時間外勤務手当 | (16) | 0 | 0 | 0 | 0 | 172 | 172 |
| | | 内 | 特殊勤務手当 | (17) | 0 | 0 | 0 | 0 | 0 | 0 |
| | | 内 | 期末勤勉手当 | (18) | 0 | 0 | 0 | 0 | 1,558 | 1,558 |
| | | 内 | その他 | (19) | 0 | 0 | 0 | 0 | 112 | 112 |
| | | 計 | (20) | 0 | 0 | 0 | 0 | 5,719 | 0 | 5,719 |
| | | 延 年 齢(歳) | (21) | 0 | 0 | 0 | 0 | 26 | 0 | 26 |
| | | 延 経 験 年 数(年) | (22) | 0 | 0 | 0 | 0 | 4 | 0 | 4 |
| (7) | その他職員 | 年間延職員数(人) | | (23) | 0 | 0 | 0 | 0 | 0 | 0 |
| | | 年度末職員数(人) | | (24) | 0 | 0 | 0 | 0 | 0 | 0 |
| | | 基本給 | | (25) | 0 | 0 | 0 | 0 | 0 | 0 |
| | | 手当 | | (26) | 0 | 0 | 0 | 0 | 0 | 0 |
| | | 内 | 時間外勤務手当 | (27) | 0 | 0 | 0 | 0 | 0 | 0 |
| | | 内 | 特殊勤務手当 | (28) | 0 | 0 | 0 | 0 | 0 | 0 |
| | | 内 | 期末勤勉手当 | (29) | 0 | 0 | 0 | 0 | 0 | 0 |
| | | 内 | その他 | (30) | 0 | 0 | 0 | 0 | 0 | 0 |
| | | 計 | (31) | 0 | 0 | 0 | 0 | 0 | 0 | 0 |
| | | 延 年 齢(歳) | (32) | 0 | 0 | 0 | 0 | 0 | 0 | 0 |
| | | 延 経 験 年 数(年) | (33) | 0 | 0 | 0 | 0 | 0 | 0 | 0 |
| (1)~(7) | 計 | 年間延職員数(人) | | (34) | 0 | 0 | 0 | 0 | 12 | 12 |
| | | 年度末職員数(人) | | (35) | 0 | 0 | 0 | 0 | 1 | 1 |
| | | 基本給 | | (36) | 0 | 0 | 0 | 0 | 3,877 | 3,877 |
| | | 手当 | | (37) | 0 | 0 | 0 | 0 | 1,842 | 1,842 |
| | | 内 | 時間外勤務手当 | (38) | 0 | 0 | 0 | 0 | 172 | 172 |
| | | 内 | 特殊勤務手当 | (39) | 0 | 0 | 0 | 0 | 0 | 0 |
| | | 内 | 期末勤勉手当 | (40) | 0 | 0 | 0 | 0 | 1,558 | 1,558 |
| | | 内 | その他 | (41) | 0 | 0 | 0 | 0 | 112 | 112 |
| | | 計 | (42) | 0 | 0 | 0 | 0 | 5,719 | 0 | 5,719 |
| | | 延 年 齢(歳) | (43) | 0 | 0 | 0 | 0 | 26 | 0 | 26 |
| | | 延 経 験 年 数(年) | (44) | 0 | 0 | 0 | 0 | 4 | 0 | 4 |

令和元年度 公営企業（法非適用） 介護サービス事業
25表 職種別給与に関する調

(単位：千円)

| 項 | 目 | 行 | 列 番号 | 町田市 | 小金井市 | 小平市 | 国分寺市 | 国分寺市 | 国分寺市 | |
|---------|--------------|-----------|---------|----------------------|----------------------|----------------------|--------------|----------------------|------|---|
| | | | | 老人 デイサービス センター | 老人 デイサービス センター | 老人 デイサービス センター | 介護老人 保健施設 | 老人 デイサービス センター | 計 | |
| (5) | 理学療法士又は作業療法士 | 年間延職員数(人) | 02 | (1) | 0 | 0 | 0 | 0 | 0 | 0 |
| | | 年度末職員数(人) | | (2) | 0 | 0 | 0 | 0 | 0 | 0 |
| | | 基本給 | | (3) | 0 | 0 | 0 | 0 | 0 | 0 |
| | | 手当 | | (4) | 0 | 0 | 0 | 0 | 0 | 0 |
| | | 内 | 時間外勤務手当 | (5) | 0 | 0 | 0 | 0 | 0 | 0 |
| | | 内 | 特殊勤務手当 | (6) | 0 | 0 | 0 | 0 | 0 | 0 |
| | | 内 | 期末勤勉手当 | (7) | 0 | 0 | 0 | 0 | 0 | 0 |
| | | 内 | その他 | (8) | 0 | 0 | 0 | 0 | 0 | 0 |
| | | 計 | (9) | 0 | 0 | 0 | 0 | 0 | 0 | 0 |
| | | 延年齢(歳) | (10) | 0 | 0 | 0 | 0 | 0 | 0 | 0 |
| | | 延経年数(年) | (11) | 0 | 0 | 0 | 0 | 0 | 0 | 0 |
| (6) | 事務職員 | 年間延職員数(人) | | (12) | 0 | 0 | 0 | 0 | 0 | 0 |
| | | 年度末職員数(人) | | (13) | 0 | 0 | 0 | 0 | 0 | 0 |
| | | 基本給 | | (14) | 0 | 0 | 0 | 0 | 0 | 0 |
| | | 手当 | | (15) | 0 | 0 | 0 | 0 | 0 | 0 |
| | | 内 | 時間外勤務手当 | (16) | 0 | 0 | 0 | 0 | 0 | 0 |
| | | 内 | 特殊勤務手当 | (17) | 0 | 0 | 0 | 0 | 0 | 0 |
| | | 内 | 期末勤勉手当 | (18) | 0 | 0 | 0 | 0 | 0 | 0 |
| | | 内 | その他 | (19) | 0 | 0 | 0 | 0 | 0 | 0 |
| | | 計 | (20) | 0 | 0 | 0 | 0 | 0 | 0 | 0 |
| | | 延年齢(歳) | (21) | 0 | 0 | 0 | 0 | 0 | 0 | 0 |
| | | 延経年数(年) | (22) | 0 | 0 | 0 | 0 | 0 | 0 | 0 |
| (7) | その他職員 | 年間延職員数(人) | | (23) | 0 | 0 | 0 | 0 | 0 | 0 |
| | | 年度末職員数(人) | | (24) | 0 | 0 | 0 | 0 | 0 | 0 |
| | | 基本給 | | (25) | 0 | 0 | 0 | 0 | 0 | 0 |
| | | 手当 | | (26) | 0 | 0 | 0 | 0 | 0 | 0 |
| | | 内 | 時間外勤務手当 | (27) | 0 | 0 | 0 | 0 | 0 | 0 |
| | | 内 | 特殊勤務手当 | (28) | 0 | 0 | 0 | 0 | 0 | 0 |
| | | 内 | 期末勤勉手当 | (29) | 0 | 0 | 0 | 0 | 0 | 0 |
| | | 内 | その他 | (30) | 0 | 0 | 0 | 0 | 0 | 0 |
| | | 計 | (31) | 0 | 0 | 0 | 0 | 0 | 0 | 0 |
| | | 延年齢(歳) | (32) | 0 | 0 | 0 | 0 | 0 | 0 | 0 |
| | | 延経年数(年) | (33) | 0 | 0 | 0 | 0 | 0 | 0 | 0 |
| (1)~(7) | 計 | 年間延職員数(人) | | (34) | 0 | 0 | 0 | 0 | 0 | 0 |
| | | 年度末職員数(人) | | (35) | 0 | 0 | 0 | 0 | 0 | 0 |
| | | 基本給 | | (36) | 0 | 0 | 0 | 0 | 0 | 0 |
| | | 手当 | | (37) | 0 | 0 | 0 | 0 | 0 | 0 |
| | | 内 | 時間外勤務手当 | (38) | 0 | 0 | 0 | 0 | 0 | 0 |
| | | 内 | 特殊勤務手当 | (39) | 0 | 0 | 0 | 0 | 0 | 0 |
| | | 内 | 期末勤勉手当 | (40) | 0 | 0 | 0 | 0 | 0 | 0 |
| | | 内 | その他 | (41) | 0 | 0 | 0 | 0 | 0 | 0 |
| | | 計 | (42) | 0 | 0 | 0 | 0 | 0 | 0 | 0 |
| | | 延年齢(歳) | (43) | 0 | 0 | 0 | 0 | 0 | 0 | 0 |
| | | 延経年数(年) | (44) | 0 | 0 | 0 | 0 | 0 | 0 | 0 |

令和元年度 公営企業（法非適用） 介護サービス事業
25表 職種別給与に関する調

(単位：千円)

| 項 目 | | 行 | 列 番 号 | 東大和市 老人デイサービス センター | 東久留米市 老人デイサービス センター | 武蔵村山市 老人デイサービス センター | 武蔵村山市 指定訪問看護 ステーション | 武蔵村山市 計 | |
|----------|--------------|-----------|-------------|--------------------------|---------------------------|---------------------------|---------------------------|------------|---|
| (5) | 理学療法士又は作業療法士 | 年間延職員数(人) | 02 | (1) | 0 | 0 | 0 | 0 | 0 |
| | | 年度末職員数(人) | | (2) | 0 | 0 | 0 | 0 | 0 |
| | | 基本給 | | (3) | 0 | 0 | 0 | 0 | 0 |
| | | 手当 | | (4) | 0 | 0 | 0 | 0 | 0 |
| | | 内 | | (5) | 0 | 0 | 0 | 0 | 0 |
| | | 時間外勤務手当 | | (6) | 0 | 0 | 0 | 0 | 0 |
| | | 特殊勤務手当 | | (7) | 0 | 0 | 0 | 0 | 0 |
| | | 期末勤勉手当 | | (8) | 0 | 0 | 0 | 0 | 0 |
| | | その他 | | (9) | 0 | 0 | 0 | 0 | 0 |
| | | 計 | | (10) | 0 | 0 | 0 | 0 | 0 |
| | | 延年齢(歳) | | (11) | 0 | 0 | 0 | 0 | 0 |
| 延経歴年数(年) | | (12) | 0 | 0 | 0 | 0 | 0 | | |
| (6) | 事務職員 | 年間延職員数(人) | | (13) | 0 | 0 | 0 | 0 | 0 |
| | | 年度末職員数(人) | | (14) | 0 | 0 | 0 | 0 | 0 |
| | | 基本給 | | (15) | 0 | 0 | 0 | 0 | 0 |
| | | 手当 | | (16) | 0 | 0 | 0 | 0 | 0 |
| | | 内 | | (17) | 0 | 0 | 0 | 0 | 0 |
| | | 時間外勤務手当 | | (18) | 0 | 0 | 0 | 0 | 0 |
| | | 特殊勤務手当 | | (19) | 0 | 0 | 0 | 0 | 0 |
| | | 期末勤勉手当 | | (20) | 0 | 0 | 0 | 0 | 0 |
| | | その他 | | (21) | 0 | 0 | 0 | 0 | 0 |
| | | 計 | | (22) | 0 | 0 | 0 | 0 | 0 |
| | | 延年齢(歳) | | (23) | 0 | 0 | 0 | 0 | 0 |
| 延経歴年数(年) | | (24) | 0 | 0 | 0 | 0 | 0 | | |
| (7) | その他職員 | 年間延職員数(人) | | (25) | 0 | 0 | 0 | 0 | 0 |
| | | 年度末職員数(人) | | (26) | 0 | 0 | 0 | 0 | 0 |
| | | 基本給 | | (27) | 0 | 0 | 0 | 0 | 0 |
| | | 手当 | | (28) | 0 | 0 | 0 | 0 | 0 |
| | | 内 | | (29) | 0 | 0 | 0 | 0 | 0 |
| | | 時間外勤務手当 | | (30) | 0 | 0 | 0 | 0 | 0 |
| | | 特殊勤務手当 | | (31) | 0 | 0 | 0 | 0 | 0 |
| | | 期末勤勉手当 | | (32) | 0 | 0 | 0 | 0 | 0 |
| | | その他 | | (33) | 0 | 0 | 0 | 0 | 0 |
| | | 計 | | (34) | 0 | 0 | 0 | 0 | 0 |
| | | 延年齢(歳) | | (35) | 0 | 0 | 0 | 0 | 0 |
| 延経歴年数(年) | | (36) | 0 | 0 | 0 | 0 | 0 | | |
| (1)~(7) | 計 | 年間延職員数(人) | | (37) | 0 | 0 | 0 | 0 | 0 |
| | | 年度末職員数(人) | | (38) | 0 | 0 | 0 | 0 | 0 |
| | | 基本給 | | (39) | 0 | 0 | 0 | 0 | 0 |
| | | 手当 | | (40) | 0 | 0 | 0 | 0 | 0 |
| | | 内 | | (41) | 0 | 0 | 0 | 0 | 0 |
| | | 時間外勤務手当 | | (42) | 0 | 0 | 0 | 0 | 0 |
| | | 特殊勤務手当 | | (43) | 0 | 0 | 0 | 0 | 0 |
| | | 期末勤勉手当 | | (44) | 0 | 0 | 0 | 0 | 0 |
| | | その他 | | (45) | 0 | 0 | 0 | 0 | 0 |
| | | 計 | | (46) | 0 | 0 | 0 | 0 | 0 |
| | | 延年齢(歳) | | (47) | 0 | 0 | 0 | 0 | 0 |
| 延経歴年数(年) | | (48) | 0 | 0 | 0 | 0 | 0 | | |

令和元年度 公営企業（法非適用） 介護サービス事業
25表 職種別給与に関する調

(単位：千円)

| 項 目 | 行 | 列 番号 | 羽村市 | 西東京市 | 檜原村 | 奥多摩町 | 青ヶ島村 | |
|------------------|--------------|---------|--------------------|--------------------|--------------------|--------------------|--------------------|---|
| | | | 老人 サービス センター | 老人 サービス センター | 老人 サービス センター | 老人 サービス センター | 老人 サービス センター | |
| (5) 理学療法士又は作業療法士 | 年間延職員数(人) | 02 | (1) | 0 | 0 | 0 | 0 | 0 |
| | 年度末職員数(人) | | (2) | 0 | 0 | 0 | 0 | 0 |
| | 基本給 | | (3) | 0 | 0 | 0 | 0 | 0 |
| | 手当 | | (4) | 0 | 0 | 0 | 0 | 0 |
| | 内 時間外勤務手当 | | (5) | 0 | 0 | 0 | 0 | 0 |
| | 内 特殊勤務手当 | | (6) | 0 | 0 | 0 | 0 | 0 |
| | 内 期末勤勉手当 | | (7) | 0 | 0 | 0 | 0 | 0 |
| | 内 その他 | | (8) | 0 | 0 | 0 | 0 | 0 |
| | 計 | | (9) | 0 | 0 | 0 | 0 | 0 |
| | 延 年 齢(歳) | | (10) | 0 | 0 | 0 | 0 | 0 |
| | 延 経 験 年 数(年) | | (11) | 0 | 0 | 0 | 0 | 0 |
| (6) 事務職員 | 年間延職員数(人) | | (12) | 0 | 12 | 0 | 0 | 0 |
| | 年度末職員数(人) | | (13) | 0 | 1 | 0 | 0 | 0 |
| | 基本給 | | (14) | 0 | 2,805 | 0 | 0 | 0 |
| | 手当 | | (15) | 0 | 2,291 | 0 | 0 | 0 |
| | 内 時間外勤務手当 | | (16) | 0 | 1,025 | 0 | 0 | 0 |
| | 内 特殊勤務手当 | | (17) | 0 | 0 | 0 | 0 | 0 |
| | 内 期末勤勉手当 | | (18) | 0 | 1,195 | 0 | 0 | 0 |
| | 内 その他 | | (19) | 0 | 71 | 0 | 0 | 0 |
| | 計 | | (20) | 0 | 5,096 | 0 | 0 | 0 |
| | 延 年 齢(歳) | | (21) | 0 | 52 | 0 | 0 | 0 |
| | 延 経 験 年 数(年) | | (22) | 0 | 26 | 0 | 0 | 0 |
| (7) その他職員 | 年間延職員数(人) | | (23) | 0 | 0 | 0 | 0 | 0 |
| | 年度末職員数(人) | | (24) | 0 | 0 | 0 | 0 | 0 |
| | 基本給 | | (25) | 0 | 0 | 0 | 0 | 0 |
| | 手当 | | (26) | 0 | 0 | 0 | 0 | 0 |
| | 内 時間外勤務手当 | | (27) | 0 | 0 | 0 | 0 | 0 |
| | 内 特殊勤務手当 | | (28) | 0 | 0 | 0 | 0 | 0 |
| | 内 期末勤勉手当 | | (29) | 0 | 0 | 0 | 0 | 0 |
| | 内 その他 | | (30) | 0 | 0 | 0 | 0 | 0 |
| | 計 | | (31) | 0 | 0 | 0 | 0 | 0 |
| | 延 年 齢(歳) | | (32) | 0 | 0 | 0 | 0 | 0 |
| | 延 経 験 年 数(年) | | (33) | 0 | 0 | 0 | 0 | 0 |
| (1) ~ (7) 計 | 年間延職員数(人) | | (34) | 0 | 12 | 0 | 0 | 0 |
| | 年度末職員数(人) | | (35) | 0 | 1 | 0 | 0 | 0 |
| | 基本給 | | (36) | 0 | 2,805 | 0 | 0 | 0 |
| | 手当 | | (37) | 0 | 2,291 | 0 | 0 | 0 |
| | 内 時間外勤務手当 | | (38) | 0 | 1,025 | 0 | 0 | 0 |
| | 内 特殊勤務手当 | | (39) | 0 | 0 | 0 | 0 | 0 |
| | 内 期末勤勉手当 | | (40) | 0 | 1,195 | 0 | 0 | 0 |
| | 内 その他 | | (41) | 0 | 71 | 0 | 0 | 0 |
| | 計 | | (42) | 0 | 5,096 | 0 | 0 | 0 |
| | 延 年 齢(歳) | | (43) | 0 | 52 | 0 | 0 | 0 |
| | 延 経 験 年 数(年) | | (44) | 0 | 26 | 0 | 0 | 0 |

令和元年度 公営企業（法非適用） 介護サービス事業
25表 職種別給与に関する調

(単位：千円)

| 項 | 目 | 行 | 列 番 号 | 合計 指定介護 老人福祉施設 | 合計 介護老人 保健施設 | 合計 老人短期 入所施設 | 合計 老人デイサービ スセンター | 合計 指定訪問看護 ステーション | 合計 | | |
|---------|--------------|-----------|-------------|----------------------|--------------------|--------------------|------------------------|------------------------|-------|--------|-------|
| (5) | 理学療法士又は作業療法士 | 年間延職員数(人) | 02 | (1) | 0 | 0 | 0 | 0 | 0 | 0 | |
| | | 年度末職員数(人) | | (2) | 0 | 0 | 0 | 0 | 0 | 0 | |
| | | 基本給 | | (3) | 0 | 0 | 0 | 0 | 0 | 0 | |
| | | 手当 | | (4) | 0 | 0 | 0 | 0 | 0 | 0 | |
| | | 内 | 時間外勤務手当 | | (5) | 0 | 0 | 0 | 0 | 0 | 0 |
| | | 内 | 特殊勤務手当 | | (6) | 0 | 0 | 0 | 0 | 0 | 0 |
| | | 内 | 期末勤勉手当 | | (7) | 0 | 0 | 0 | 0 | 0 | 0 |
| | | 内 | その他 | | (8) | 0 | 0 | 0 | 0 | 0 | 0 |
| | | 計 | | (9) | 0 | 0 | 0 | 0 | 0 | 0 | 0 |
| | | 延年 | 年齢(歳) | | (10) | 0 | 0 | 0 | 0 | 0 | 0 |
| | | 延年 | 経験年数(年) | | (11) | 0 | 0 | 0 | 0 | 0 | 0 |
| (6) | 事務職員 | 年間延職員数(人) | | (12) | 12 | 0 | 0 | 12 | 0 | 24 | |
| | | 年度末職員数(人) | | (13) | 1 | 0 | 0 | 1 | 0 | 2 | |
| | | 基本給 | | (14) | 3,877 | 0 | 0 | 2,805 | 0 | 6,682 | |
| | | 手当 | | (15) | 1,842 | 0 | 0 | 2,291 | 0 | 4,133 | |
| | | 内 | 時間外勤務手当 | | (16) | 172 | 0 | 0 | 1,025 | 0 | 1,197 |
| | | 内 | 特殊勤務手当 | | (17) | 0 | 0 | 0 | 0 | 0 | 0 |
| | | 内 | 期末勤勉手当 | | (18) | 1,558 | 0 | 0 | 1,195 | 0 | 2,753 |
| | | 内 | その他 | | (19) | 112 | 0 | 0 | 71 | 0 | 183 |
| | | 計 | | (20) | 5,719 | 0 | 0 | 5,096 | 0 | 10,815 | |
| | | 延年 | 年齢(歳) | | (21) | 26 | 0 | 0 | 52 | 0 | 78 |
| | | 延年 | 経験年数(年) | | (22) | 4 | 0 | 0 | 26 | 0 | 30 |
| (7) | その他職員 | 年間延職員数(人) | | (23) | 0 | 0 | 0 | 0 | 0 | 0 | |
| | | 年度末職員数(人) | | (24) | 0 | 0 | 0 | 0 | 0 | 0 | |
| | | 基本給 | | (25) | 0 | 0 | 0 | 0 | 0 | 0 | |
| | | 手当 | | (26) | 0 | 0 | 0 | 0 | 0 | 0 | |
| | | 内 | 時間外勤務手当 | | (27) | 0 | 0 | 0 | 0 | 0 | 0 |
| | | 内 | 特殊勤務手当 | | (28) | 0 | 0 | 0 | 0 | 0 | 0 |
| | | 内 | 期末勤勉手当 | | (29) | 0 | 0 | 0 | 0 | 0 | 0 |
| | | 内 | その他 | | (30) | 0 | 0 | 0 | 0 | 0 | 0 |
| | | 計 | | (31) | 0 | 0 | 0 | 0 | 0 | 0 | |
| | | 延年 | 年齢(歳) | | (32) | 0 | 0 | 0 | 0 | 0 | 0 |
| | | 延年 | 経験年数(年) | | (33) | 0 | 0 | 0 | 0 | 0 | 0 |
| (1)~(7) | 計 | 年間延職員数(人) | | (34) | 12 | 0 | 0 | 12 | 0 | 24 | |
| | | 年度末職員数(人) | | (35) | 1 | 0 | 0 | 1 | 0 | 2 | |
| | | 基本給 | | (36) | 3,877 | 0 | 0 | 2,805 | 0 | 6,682 | |
| | | 手当 | | (37) | 1,842 | 0 | 0 | 2,291 | 0 | 4,133 | |
| | | 内 | 時間外勤務手当 | | (38) | 172 | 0 | 0 | 1,025 | 0 | 1,197 |
| | | 内 | 特殊勤務手当 | | (39) | 0 | 0 | 0 | 0 | 0 | 0 |
| | | 内 | 期末勤勉手当 | | (40) | 1,558 | 0 | 0 | 1,195 | 0 | 2,753 |
| | | 内 | その他 | | (41) | 112 | 0 | 0 | 71 | 0 | 183 |
| | | 計 | | (42) | 5,719 | 0 | 0 | 5,096 | 0 | 10,815 | |
| | | 延年 | 年齢(歳) | | (43) | 26 | 0 | 0 | 52 | 0 | 78 |
| | | 延年 | 経験年数(年) | | (44) | 4 | 0 | 0 | 26 | 0 | 30 |

令和元年度 公営企業（法非適用） 介護サービス事業
26表 歳入歳出決算に関する調

(単位：千円)

| 項 目 | 行 番 号 | 列 番 号 | 八王子市 老人デイサービス センター | 武蔵野市 老人デイサービス センター | 三鷹市 指定介護 老人福祉施設 | 三鷹市 介護老人 保健施設 | 三鷹市 老人デイサービス センター | 三鷹市 計 |
|------------------------|-------|-------|--------------------------|--------------------------|-----------------------|---------------------|-------------------------|----------|
| 1. 収益的収入 | 01 | (1) | 553 | 39,574 | 233,780 | 399,017 | 166,731 | 799,528 |
| ア. 介護サービス収益 (B) | | (2) | 0 | 0 | 97,738 | 379,099 | 115,100 | 591,937 |
| (ア) 料金収入 | | (3) | 0 | 0 | 97,738 | 379,099 | 115,100 | 591,937 |
| (イ) その他 | | (6) | 0 | 0 | 0 | 0 | 0 | 0 |
| イ. 介護サービス外収益 (C) | | (7) | 553 | 39,574 | 136,042 | 19,918 | 51,631 | 207,591 |
| (ア) 国庫補助金 | | (8) | 0 | 0 | 0 | 0 | 0 | 0 |
| (イ) 都道府県補助金 | | (9) | 0 | 0 | 0 | 0 | 0 | 0 |
| (ウ) 他会計繰入金 | | (10) | 553 | 39,574 | 136,042 | 19,918 | 51,020 | 206,980 |
| (エ) その他 | | (11) | 0 | 0 | 0 | 0 | 611 | 611 |
| (2) 総費用 (E) + (F) (D) | | (12) | 553 | 39,574 | 235,053 | 399,456 | 165,718 | 800,227 |
| ア. 介護サービス費用 (E) | | (13) | 0 | 39,574 | 230,292 | 394,006 | 165,614 | 789,912 |
| (ア) 職員給与費 | | (14) | 0 | 0 | 0 | 0 | 0 | 0 |
| (イ) 材料費 | | (15) | 0 | 0 | 0 | 0 | 0 | 0 |
| (ウ) その他 | | (16) | 0 | 39,574 | 230,292 | 394,006 | 165,614 | 789,912 |
| イ. 介護サービス外費用 (F) | | (17) | 553 | 0 | 4,761 | 5,450 | 104 | 10,315 |
| (ア) 支払利息 | | (18) | 553 | 0 | 42 | 5,341 | 20 | 5,403 |
| i 地方債利息 | | (19) | 553 | 0 | 42 | 5,326 | 20 | 5,388 |
| ii その他借入金利息 | | (20) | 0 | 0 | 0 | 15 | 0 | 15 |
| (イ) その他 | | (21) | 0 | 0 | 4,719 | 109 | 84 | 4,912 |
| (3) 収支差引 (A) - (D) (G) | | (22) | 0 | 0 | △ 1,273 | △ 439 | 1,013 | △ 699 |
| 2. 資本的収入 | | (23) | 14,669 | 0 | 2,121 | 29,219 | 998 | 32,338 |
| ア. 地方債 | | (24) | 0 | 0 | 0 | 0 | 0 | 0 |
| イ. 他会計出資金 | | (25) | | | | | | |
| ウ. 他会計補助金 | | (26) | 14,669 | 0 | 2,121 | 29,219 | 998 | 32,338 |
| エ. 他会計借入金 | | (27) | 0 | 0 | 0 | 0 | 0 | 0 |
| オ. 固定資産売却代金 | | (28) | 0 | 0 | 0 | 0 | 0 | 0 |
| カ. 国庫補助金 | | (29) | 0 | 0 | 0 | 0 | 0 | 0 |
| キ. 都道府県補助金 | | (30) | 0 | 0 | 0 | 0 | 0 | 0 |
| ク. 工事負担金 | | (31) | 0 | 0 | 0 | 0 | 0 | 0 |
| ケ. その他 | | (32) | 0 | 0 | 0 | 0 | 0 | 0 |
| (2) 資本的支出 (I) | | (33) | 14,669 | 0 | 2,121 | 29,219 | 998 | 32,338 |
| ア. 建設改良費 | | (34) | 0 | 0 | 0 | 3,910 | 0 | 3,910 |
| うち 職員給与 | | (35) | 0 | 0 | 0 | 0 | 0 | 0 |
| ち 建設利息 | | (36) | 0 | 0 | 0 | 0 | 0 | 0 |
| 01 補助対象事業費 | | (37) | 0 | 0 | 0 | 0 | 0 | 0 |
| 34 上記に対する財源債 | | (38) | 0 | 0 | 0 | 0 | 0 | 0 |
| 内訳 単独事業費 | | (39) | 0 | 0 | 0 | 3,910 | 0 | 3,910 |
| 01 上記に対する財源債 | | (40) | 0 | 0 | 0 | 0 | 0 | 0 |
| 34 内 財政融資資金 | | (41) | 0 | 0 | 0 | 0 | 0 | 0 |
| 内訳 地方公共団体 | | (42) | 0 | 0 | 0 | 0 | 0 | 0 |
| 内訳 金融機関 | | (43) | 0 | 0 | 0 | 0 | 0 | 0 |
| 内訳 その他 | | (44) | 0 | 0 | 0 | 0 | 0 | 0 |
| 国庫補助金 | | (45) | 0 | 0 | 0 | 0 | 0 | 0 |
| 都道府県補助金 | | (46) | 0 | 0 | 0 | 0 | 0 | 0 |
| 工事負担金 | | (47) | 0 | 0 | 0 | 0 | 0 | 0 |
| 他会計繰入金 | | (48) | 0 | 0 | 0 | 3,910 | 0 | 3,910 |
| その他 | | (49) | 14,669 | 0 | 2,121 | 25,309 | 998 | 28,428 |
| イ. 地方債償還金 (J) | | (50) | 0 | 0 | 0 | 0 | 0 | 0 |
| うち 政府資金に係る分 | | (51) | 0 | 0 | 0 | 0 | 0 | 0 |
| ち 地方公共団体金融機関 | | (52) | 0 | 0 | 0 | 0 | 0 | 0 |
| に 係る繰上償還金 | | (53) | 0 | 0 | 0 | 0 | 0 | 0 |
| うち その他資金に係る分 | | (54) | 0 | 0 | 0 | 0 | 0 | 0 |
| に 係る繰上償還金 | | (55) | 0 | 0 | 0 | 0 | 0 | 0 |
| ウ. 他会計長期借入金返還金 | | (56) | 0 | 0 | 0 | 0 | 0 | 0 |
| エ. 他会計への繰出金 | | (57) | 0 | 0 | △ 1,273 | △ 439 | 1,013 | △ 699 |
| オ. その他 | | (58) | 0 | 0 | 0 | 0 | 0 | 0 |
| (3) 収支差引 (H) - (I) (K) | | (59) | 0 | 0 | 2,978 | 1,263 | 141 | 4,382 |
| 3. 収支再差引 (G) + (K) (L) | | (60) | 0 | 0 | 0 | 0 | 0 | 0 |
| 4. 積立金 (M) | | | | | | | | |
| 5. 前年度からの繰越金 (N) | | | | | | | | |
| うち 地方債 | | | | | | | | |

令和元年度 公営企業（法非適用） 介護サービス事業
26表 歳入歳出決算に関する調

(単位：千円)

| 項 目 | 行 番 号 | 列 番 号 | 府中市 指定介護 老人福祉施設 | 府中市 老人短期 入所施設 | 府中市 老人デイサービス センター | 府中市 計 | 調布市 指定介護 老人福祉施設 | 調布市 老人デイサービス センター | 調布市 計 |
|------------------------|-------|-------|-----------------------|---------------------|-------------------------|----------|-----------------------|-------------------------|-----------|
| 1. 収益的収入 | 01 | (1) | 150,805 | 10,443 | 82,593 | 243,841 | 805,551 | 395,373 | 1,200,924 |
| ア. 介護サービス収益 (B) | | (2) | 42,229 | 0 | 0 | 42,229 | 489,933 | 244,632 | 734,565 |
| (ア) 料金収入 | | (3) | 0 | 0 | 0 | 0 | 489,933 | 244,632 | 734,565 |
| | | (4) | | | | | | | |
| | | (5) | | | | | | | |
| (イ) その他 | | (6) | 42,229 | 0 | 0 | 42,229 | 0 | 0 | 0 |
| イ. 介護サービス外収益 (C) | | (7) | 108,576 | 10,443 | 82,593 | 201,612 | 315,618 | 150,741 | 466,359 |
| (ア) 国庫補助金 | | (8) | 0 | 0 | 0 | 0 | 0 | 0 | 0 |
| (イ) 都道府県補助金 | | (9) | 621 | 5,642 | 26,168 | 32,431 | 0 | 364 | 364 |
| (ウ) 他会計繰入金 | | (10) | 107,955 | 4,801 | 56,425 | 169,181 | 216,831 | 150,377 | 367,208 |
| (エ) その他 | | (11) | 0 | 0 | 0 | 0 | 98,787 | 0 | 98,787 |
| (2) 総費用 (E) + (F) (D) | | (12) | 150,805 | 10,443 | 82,593 | 243,841 | 805,551 | 395,373 | 1,200,924 |
| ア. 介護サービス費用 (E) | | (13) | 150,805 | 10,443 | 82,593 | 243,841 | 794,216 | 395,097 | 1,189,313 |
| (ア) 職員給与費 | | (14) | 0 | 0 | 0 | 0 | 6,939 | 0 | 6,939 |
| (イ) 材料費 | | (15) | 0 | 0 | 0 | 0 | 0 | 0 | 0 |
| (ウ) その他 | | (16) | 150,805 | 10,443 | 82,593 | 243,841 | 787,277 | 395,097 | 1,182,374 |
| イ. 介護サービス外費用 (F) | | (17) | 0 | 0 | 0 | 0 | 11,335 | 276 | 11,611 |
| (ア) 支払利息 | | (18) | 0 | 0 | 0 | 0 | 1,211 | 276 | 1,487 |
| i 地方債利息 | | (19) | 0 | 0 | 0 | 0 | 1,211 | 276 | 1,487 |
| ii その他借入金利息 | | (20) | 0 | 0 | 0 | 0 | 0 | 0 | 0 |
| (イ) その他 | | (21) | 0 | 0 | 0 | 0 | 10,124 | 0 | 10,124 |
| (3) 収支差引 (A) - (D) (G) | | (22) | 0 | 0 | 0 | 0 | 0 | 0 | 0 |
| 2. 資本的収入 | | (23) | 0 | 0 | 0 | 0 | 21,205 | 4,835 | 26,040 |
| ア. 地方債 | | (24) | 0 | 0 | 0 | 0 | 0 | 0 | 0 |
| イ. 他会計出資金 | | (25) | | | | | | | |
| ウ. 他会計補助金 | | (26) | 0 | 0 | 0 | 0 | 16,744 | 4,835 | 21,579 |
| エ. 他会計借入金 | | (27) | 0 | 0 | 0 | 0 | 0 | 0 | 0 |
| オ. 固定資産売却代金 | | (28) | 0 | 0 | 0 | 0 | 0 | 0 | 0 |
| カ. 国庫補助金 | | (29) | 0 | 0 | 0 | 0 | 0 | 0 | 0 |
| キ. 都道府県補助金 | | (30) | 0 | 0 | 0 | 0 | 0 | 0 | 0 |
| ク. 工事負担金 | | (31) | 0 | 0 | 0 | 0 | 4,461 | 0 | 4,461 |
| ケ. その他 | | (32) | 0 | 0 | 0 | 0 | 0 | 0 | 0 |
| (2) 資本的支出 (I) | | (33) | 0 | 0 | 0 | 0 | 21,205 | 4,835 | 26,040 |
| ア. 建設改良費 | | (34) | 0 | 0 | 0 | 0 | 10,122 | 2,308 | 12,430 |
| うち | | (35) | 0 | 0 | 0 | 0 | 0 | 0 | 0 |
| 職 員 給 与 費 | | (36) | 0 | 0 | 0 | 0 | 0 | 0 | 0 |
| 建 設 利 息 | | (37) | 0 | 0 | 0 | 0 | 0 | 0 | 0 |
| 01 補助対象事業費 | | (38) | 0 | 0 | 0 | 0 | 0 | 0 | 0 |
| 34 上記に対する財源債 | | (39) | 0 | 0 | 0 | 0 | 10,122 | 2,308 | 12,430 |
| 列の 単 独 事 業 費 | | (40) | 0 | 0 | 0 | 0 | 0 | 0 | 0 |
| 内 訳 上 記 に 対 す る 財 源 債 | | (41) | 0 | 0 | 0 | 0 | 0 | 0 | 0 |
| 01 内 財 政 融 資 資 金 | | (42) | 0 | 0 | 0 | 0 | 0 | 0 | 0 |
| 34 地方債 | | (43) | 0 | 0 | 0 | 0 | 0 | 0 | 0 |
| 内 財 政 融 資 資 金 | | (44) | 0 | 0 | 0 | 0 | 0 | 0 | 0 |
| 地方債 | | (45) | 0 | 0 | 0 | 0 | 0 | 0 | 0 |
| 内 財 政 融 資 資 金 | | (46) | 0 | 0 | 0 | 0 | 4,461 | 0 | 4,461 |
| 地方債 | | (47) | 0 | 0 | 0 | 0 | 5,661 | 2,308 | 7,969 |
| 内 財 政 融 資 資 金 | | (48) | 0 | 0 | 0 | 0 | 0 | 0 | 0 |
| 地方債 | | (49) | 0 | 0 | 0 | 0 | 11,083 | 2,527 | 13,610 |
| 内 財 政 融 資 資 金 | | (50) | 0 | 0 | 0 | 0 | 0 | 0 | 0 |
| 地方債 | | (51) | 0 | 0 | 0 | 0 | 0 | 0 | 0 |
| 内 財 政 融 資 資 金 | | (52) | 0 | 0 | 0 | 0 | 0 | 0 | 0 |
| 地方債 | | (53) | 0 | 0 | 0 | 0 | 0 | 0 | 0 |
| 内 財 政 融 資 資 金 | | (54) | 0 | 0 | 0 | 0 | 0 | 0 | 0 |
| 地方債 | | (55) | 0 | 0 | 0 | 0 | 0 | 0 | 0 |
| (3) 収支差引 (H) - (I) (K) | | (56) | 0 | 0 | 0 | 0 | 0 | 0 | 0 |
| 3. 収支再差引 (G) + (K) (L) | | (57) | 0 | 0 | 0 | 0 | 0 | 0 | 0 |
| 4. 積立金 (M) | | (58) | 0 | 0 | 0 | 0 | 0 | 0 | 0 |
| 5. 前年度からの繰越金 (N) | | (59) | 0 | 0 | 0 | 0 | 0 | 0 | 0 |
| うち 地方債 | | (60) | 0 | 0 | 0 | 0 | 0 | 0 | 0 |

令和元年度 公営企業（法非適用） 介護サービス事業
26表 歳入歳出決算に関する調

(単位：千円)

| 項 目 | 行 番 号 | 列 番 号 | 町田市 老人デイサービス センター | 小金井市 老人デイサービス センター | 小平市 老人デイサービス センター | 国分寺市 介護老人 保健施設 | 国分寺市 老人デイサービス センター | 国分寺市 計 |
|----------------------------|--------------------------|-------|-------------------------|--------------------------|-------------------------|----------------------|--------------------------|-----------|
| 1. 収 益 的 取 得 | (1) 総 収 益 (B) + (C) (A) | 01 | 1,190 | 6,251 | 763 | 37,778 | 220 | 37,998 |
| | ア. 介 護 サ ー ビ ス 収 益 (B) | (2) | 0 | 0 | 763 | 0 | 0 | 0 |
| | (ア) 料 金 収 入 | (3) | 0 | 0 | 0 | 0 | 0 | 0 |
| | (イ) そ の 他 | (6) | 0 | 0 | 763 | 0 | 0 | 0 |
| | イ. 介 護 サ ー ビ ス 外 収 益 (C) | (7) | 1,190 | 6,251 | 0 | 37,778 | 220 | 37,998 |
| | (ア) 国 庫 補 助 金 | (8) | 0 | 0 | 0 | 0 | 0 | 0 |
| | (イ) 都 道 府 県 補 助 金 | (9) | 0 | 0 | 0 | 0 | 0 | 0 |
| | (ウ) 他 会 計 繰 入 金 | (10) | 1,190 | 6,251 | 0 | 37,778 | 220 | 37,998 |
| | (エ) そ の 他 | (11) | 0 | 0 | 0 | 0 | 0 | 0 |
| | (2) 総 費 用 (E) + (F) (D) | (12) | 1,190 | 6,251 | 763 | 37,778 | 220 | 37,998 |
| | ア. 介 護 サ ー ビ ス 費 用 (E) | (13) | 0 | 6,251 | 763 | 29,125 | 0 | 29,125 |
| (ア) 職 員 給 与 費 | (14) | 0 | 0 | 0 | 0 | 0 | 0 | |
| (イ) 材 料 費 | (15) | 0 | 0 | 0 | 0 | 0 | 0 | |
| (ウ) そ の 他 | (16) | 0 | 6,251 | 763 | 29,125 | 0 | 29,125 | |
| イ. 介 護 サ ー ビ ス 外 費 用 (F) | (17) | 1,190 | 0 | 0 | 8,653 | 220 | 8,873 | |
| (ア) 支 払 利 息 | (18) | 1,190 | 0 | 0 | 8,653 | 220 | 8,873 | |
| i 地 方 債 利 息 | (19) | 1,190 | 0 | 0 | 8,653 | 220 | 8,873 | |
| ii そ の 他 借 入 金 利 息 | (20) | 0 | 0 | 0 | 0 | 0 | 0 | |
| (イ) そ の 他 | (21) | 0 | 0 | 0 | 0 | 0 | 0 | |
| (3) 収 支 差 引 (A) - (D) (G) | (22) | 0 | 0 | 0 | 0 | 0 | 0 | |
| 2. 資 本 的 収 入 (H) | (1) 資 本 的 収 入 (H) | (23) | 37,465 | 0 | 0 | 45,548 | 10,976 | 56,524 |
| | ア. 地 方 債 | (24) | 0 | 0 | 0 | 0 | 0 | 0 |
| | イ. 他 会 計 出 資 金 | (25) | | | | | | |
| | ウ. 他 会 計 補 助 金 | (26) | 37,465 | 0 | 0 | 45,548 | 10,976 | 56,524 |
| | エ. 他 会 計 借 入 金 | (27) | 0 | 0 | 0 | 0 | 0 | 0 |
| | オ. 固 定 資 産 売 却 代 金 | (28) | 0 | 0 | 0 | 0 | 0 | 0 |
| | カ. 国 庫 補 助 金 | (29) | 0 | 0 | 0 | 0 | 0 | 0 |
| | キ. 都 道 府 県 補 助 金 | (30) | 0 | 0 | 0 | 0 | 0 | 0 |
| | ク. 工 事 負 担 金 | (31) | 0 | 0 | 0 | 0 | 0 | 0 |
| | ケ. そ の 他 | (32) | 0 | 0 | 0 | 0 | 0 | 0 |
| | (2) 資 本 的 支 出 (I) | (33) | 37,465 | 0 | 0 | 45,548 | 10,976 | 56,524 |
| | ア. 建 設 改 良 費 | (34) | 0 | 0 | 0 | 0 | 0 | 0 |
| | ウ. 職 員 給 与 費 | (35) | 0 | 0 | 0 | 0 | 0 | 0 |
| | エ. 建 設 利 息 | (36) | 0 | 0 | 0 | 0 | 0 | 0 |
| | 01 行 34 列 の 内 訳 | (37) | 0 | 0 | 0 | 0 | 0 | 0 |
| | 補助対象事業費 | (38) | 0 | 0 | 0 | 0 | 0 | 0 |
| | 上記に対する財源債として | (39) | 0 | 0 | 0 | 0 | 0 | 0 |
| | 単独事業費 | (40) | 0 | 0 | 0 | 0 | 0 | 0 |
| | 上記に対する財源債として | (41) | 0 | 0 | 0 | 0 | 0 | 0 |
| | 内 財政融資資金 | (42) | 0 | 0 | 0 | 0 | 0 | 0 |
| | 地方債 | (43) | 0 | 0 | 0 | 0 | 0 | 0 |
| | 地方公共団体金融機構資金 | (44) | 0 | 0 | 0 | 0 | 0 | 0 |
| | その他 | (45) | 0 | 0 | 0 | 0 | 0 | 0 |
| | 国庫補助金 | (46) | 0 | 0 | 0 | 0 | 0 | 0 |
| | 都道府県補助金 | (47) | 0 | 0 | 0 | 0 | 0 | 0 |
| | 工事負担金 | (48) | 0 | 0 | 0 | 0 | 0 | 0 |
| | 他会計繰入金 | (49) | 0 | 0 | 0 | 0 | 0 | 0 |
| | その他 | (50) | 0 | 0 | 0 | 0 | 0 | 0 |
| | イ. 地 方 債 償 還 金 (J) | (51) | 37,465 | 0 | 0 | 45,548 | 10,976 | 56,524 |
| ウ. 政 府 資 金 に 係 る 繰 上 償 還 金 | (52) | 0 | 0 | 0 | 0 | 0 | 0 | |
| 地方公共団体金融機構資金に | (53) | 0 | 0 | 0 | 0 | 0 | 0 | |
| 係る繰上償還金 | (54) | 0 | 0 | 0 | 0 | 0 | 0 | |
| その他資金に | (55) | 0 | 0 | 0 | 0 | 0 | 0 | |
| 係る繰上償還金 | (56) | 0 | 0 | 0 | 0 | 0 | 0 | |
| ウ. 他 会 計 長 期 借 入 金 返 還 金 | (57) | 0 | 0 | 0 | 0 | 0 | 0 | |
| エ. 他 会 計 へ の 繰 出 金 | (58) | 0 | 0 | 0 | 0 | 0 | 0 | |
| オ. そ の 他 | (59) | 0 | 0 | 0 | 0 | 0 | 0 | |
| (3) 収 支 差 引 (H) - (I) (K) | (60) | 0 | 0 | 0 | 0 | 0 | 0 | |
| 3. 収 支 再 差 引 (G) + (K) (L) | (57) | 0 | 0 | 0 | 0 | 0 | 0 | |
| 4. 積 立 金 (M) | (58) | 0 | 0 | 0 | 0 | 0 | 0 | |
| 5. 前 年 度 か ら の 繰 越 金 (N) | (59) | 0 | 0 | 0 | 0 | 0 | 0 | |
| ウ. ち 地 方 債 | (60) | 0 | 0 | 0 | 0 | 0 | 0 | |

令和元年度 公営企業（法非適用） 介護サービス事業
26表 歳入歳出決算に関する調

(単位：千円)

| 項 目 | 行 | 列 番 号 | 東大和市 老人デイサービス センター | 東久留米市 老人デイサービス センター | 武蔵村山市 老人デイサービス センター | 武蔵村山市 指定訪問看護 ステーション | 武蔵村山市 計 | |
|-----------------------------|---------------------------|-------------------|--------------------------|---------------------------|---------------------------|---------------------------|------------|-------|
| 1. 収 益 的 取 支 | (1) 総 収 益 (B) + (C) (A) | 01 | 8,933 | 309 | 103 | 863 | 966 | |
| | ア. 介 護 サービス 収 益 (B) | | 0 | 0 | 0 | 0 | 0 | |
| | (ア) 料 金 取 入 | | 0 | 0 | 0 | 0 | 0 | |
| | (イ) そ の 他 | | 0 | 0 | 0 | 0 | 0 | |
| | イ. 介 護 サービス 外 収 益 (C) | | 8,933 | 309 | 103 | 863 | 966 | |
| | (ア) 国 庫 補 助 金 | | 0 | 0 | 0 | 0 | 0 | |
| | (イ) 都 道 府 県 補 助 金 | | 0 | 0 | 0 | 0 | 0 | |
| | (ウ) 他 会 計 繰 入 金 | | 8,933 | 309 | 103 | 522 | 625 | |
| | (エ) そ の 他 | | 0 | 0 | 0 | 341 | 341 | |
| | (2) 総 費 用 (E) + (F) (D) | | 8,933 | 309 | 103 | 863 | 966 | |
| | ア. 介 護 サービス 費 用 (E) | | 8,695 | 0 | 0 | 810 | 810 | |
| | (ア) 職 員 給 与 費 | | 0 | 0 | 0 | 0 | 0 | |
| | (イ) 材 料 費 | | 0 | 0 | 0 | 0 | 0 | |
| | (ウ) そ の 他 | | 8,695 | 0 | 0 | 810 | 810 | |
| | イ. 介 護 サービス 外 費 用 (F) | | 238 | 309 | 103 | 53 | 156 | |
| | (ア) 支 払 利 息 | | 238 | 309 | 103 | 0 | 103 | |
| | i 地 方 債 利 息 | | 238 | 309 | 103 | 0 | 103 | |
| | ii そ の 他 借 入 金 利 息 | | 0 | 0 | 0 | 0 | 0 | |
| | (イ) そ の 他 | | 0 | 0 | 0 | 53 | 53 | |
| | (3) 取 支 差 引 (A) - (D) (G) | | 0 | 0 | 0 | 0 | 0 | |
| | 2. 資 本 的 取 支 | (1) 資 本 的 取 入 (H) | | 10,522 | 2,569 | 3,010 | 106 | 3,116 |
| | | ア. 地 方 債 | | 0 | 0 | 0 | 0 | 0 |
| イ. 他 会 計 出 資 金 | | | | | | | | |
| ウ. 他 会 計 補 助 金 | | | 10,522 | 2,569 | 3,010 | 106 | 3,116 | |
| エ. 他 会 計 借 入 金 | | | 0 | 0 | 0 | 0 | 0 | |
| オ. 固 定 資 産 売 却 代 金 | | | 0 | 0 | 0 | 0 | 0 | |
| カ. 国 庫 補 助 金 | | | 0 | 0 | 0 | 0 | 0 | |
| キ. 都 道 府 県 補 助 金 | | | 0 | 0 | 0 | 0 | 0 | |
| ク. 工 事 負 担 金 | | | 0 | 0 | 0 | 0 | 0 | |
| ケ. そ の 他 | | | 0 | 0 | 0 | 0 | 0 | |
| (2) 資 本 的 支 出 (I) | | | 10,522 | 2,569 | 3,010 | 106 | 3,116 | |
| ア. 建 設 改 良 費 | | | 0 | 0 | 0 | 106 | 106 | |
| う 職 員 給 与 費 | | | 0 | 0 | 0 | 0 | 0 | |
| ち 建 設 利 息 | | | 0 | 0 | 0 | 0 | 0 | |
| 01 補 助 対 象 事 業 費 | | | 0 | 0 | 0 | 0 | 0 | |
| 34 上 記 に 対 す る 財 源 債 | | | 0 | 0 | 0 | 0 | 0 | |
| 列 の 内 訳 | | | 0 | 0 | 0 | 106 | 106 | |
| 01 上 記 に 対 す る 財 源 債 | | | 0 | 0 | 0 | 0 | 0 | |
| 34 列 の 内 訳 | | | 0 | 0 | 0 | 0 | 0 | |
| 内 財 政 融 資 資 金 | | | 0 | 0 | 0 | 0 | 0 | |
| 地方債 | | | 0 | 0 | 0 | 0 | 0 | |
| 内 地 方 公 共 団 体 金 融 機 構 資 金 | | | 0 | 0 | 0 | 0 | 0 | |
| 内 所 の 他 | | | 0 | 0 | 0 | 0 | 0 | |
| 国 庫 補 助 金 | | | 0 | 0 | 0 | 0 | 0 | |
| 都 道 府 県 補 助 金 | | | 0 | 0 | 0 | 0 | 0 | |
| 工 事 負 担 金 | | | 0 | 0 | 0 | 0 | 0 | |
| 他 会 計 繰 入 金 | | | 0 | 0 | 0 | 106 | 106 | |
| そ の 他 | | | 0 | 0 | 0 | 0 | 0 | |
| イ. 地 方 債 償 還 金 (J) | | | 10,522 | 2,569 | 3,010 | 0 | 3,010 | |
| う 政 府 資 金 に 係 る 債 還 金 分 | | | 0 | 0 | 0 | 0 | 0 | |
| ち 地 方 公 共 団 体 金 融 機 構 資 金 分 | | | 0 | 0 | 0 | 0 | 0 | |
| に 係 る 債 還 金 分 | | | 0 | 0 | 0 | 0 | 0 | |
| そ の 他 資 金 に 係 る 債 還 金 分 | | | 0 | 0 | 0 | 0 | 0 | |
| ウ. 他 会 計 長 期 借 入 金 返 還 金 | | 0 | 0 | 0 | 0 | 0 | | |
| エ. 他 会 計 へ の 繰 出 金 | | 0 | 0 | 0 | 0 | 0 | | |
| オ. そ の 他 | | 0 | 0 | 0 | 0 | 0 | | |
| (3) 取 支 差 引 (H) - (I) (K) | | 0 | 0 | 0 | 0 | 0 | | |
| 3. 取 支 再 差 引 (G) + (K) (L) | | 0 | 0 | 0 | 0 | 0 | | |
| 4. 積 立 金 (M) | | 0 | 0 | 0 | 0 | 0 | | |
| 5. 前 年 度 か ら の 繰 越 金 (N) | | 0 | 0 | 0 | 0 | 0 | | |
| う ち 地 方 債 | | 0 | 0 | 0 | 0 | 0 | | |

令和元年度 公営企業（法非適用） 介護サービス事業
26表 歳入歳出決算に関する調

(単位：千円)

| 項 目 | 行 号 | 列 番 号 | 羽村市 老人デイサービス センター | 西東京市 老人デイサービス センター | 檜原村 老人デイサービス センター | 奥多摩町 老人デイサービス センター | 青ヶ島村 老人デイサービス センター |
|----------------------------|-------------------------|-------|-------------------------|--------------------------|-------------------------|--------------------------|--------------------------|
| 1. 収 益 的 収 支 | (1) 総 収 益 (B) + (C) (A) | 01 | 59,159 | 195,462 | 54,527 | 2,012 | 0 |
| | ア. 介 護 サービス 収 益 (B) | | 59,041 | 102,644 | 30,708 | 0 | 0 |
| | (ア) 料 金 収 入 | | 59,041 | 102,644 | 30,708 | 0 | 0 |
| | (イ) そ の 他 | | 0 | 0 | 0 | 0 | 0 |
| | イ. 介 護 サービス 外 収 益 (C) | | 118 | 92,818 | 23,819 | 2,012 | 0 |
| | (ア) 国 庫 補 助 金 | | 0 | 0 | 0 | 0 | 0 |
| | (イ) 都 道 府 県 補 助 金 | | 0 | 7,800 | 0 | 0 | 0 |
| | (ウ) 他 会 計 繰 入 金 | | 118 | 84,316 | 23,819 | 2,012 | 0 |
| | (エ) そ の 他 | | 0 | 702 | 0 | 0 | 0 |
| | (2) 総 費 用 (E) + (F) (D) | | 59,159 | 195,462 | 54,527 | 2,012 | 0 |
| | ア. 介 護 サービス 費 用 (E) | | 59,124 | 195,345 | 54,527 | 1,651 | 0 |
| | (ア) 職 員 給 与 費 | | 0 | 6,141 | 0 | 0 | 0 |
| | (イ) 材 料 費 | | 0 | 0 | 0 | 0 | 0 |
| | (ウ) そ の 他 | | 59,124 | 189,204 | 54,527 | 1,651 | 0 |
| | イ. 介 護 サービス 外 費 用 (F) | | 35 | 117 | 0 | 361 | 0 |
| | (ア) 支 払 利 息 | | 0 | 117 | 0 | 35 | 0 |
| | i 地 方 債 利 息 | | 0 | 117 | 0 | 35 | 0 |
| | ii そ の 他 借 入 金 利 息 | | 0 | 0 | 0 | 0 | 0 |
| (イ) そ の 他 | | 35 | 0 | 0 | 326 | 0 | |
| (3) 収 支 差 引 (A) - (D) (G) | | 0 | 0 | 0 | 0 | 0 | |
| 2. 資 本 的 収 支 | (1) 資 本 的 収 入 (H) | | 0 | 16,445 | 0 | 967 | 0 |
| | ア. 地 方 債 | | 0 | 0 | 0 | 0 | 0 |
| | イ. 他 会 計 出 資 金 | | | | | | |
| | ウ. 他 会 計 補 助 金 | | 0 | 16,445 | 0 | 967 | 0 |
| | エ. 他 会 計 借 入 金 | | 0 | 0 | 0 | 0 | 0 |
| | オ. 固 定 資 産 売 却 代 金 | | 0 | 0 | 0 | 0 | 0 |
| | カ. 国 庫 補 助 金 | | 0 | 0 | 0 | 0 | 0 |
| | キ. 都 道 府 県 補 助 金 | | 0 | 0 | 0 | 0 | 0 |
| | ク. 工 事 負 担 金 | | 0 | 0 | 0 | 0 | 0 |
| | ケ. そ の 他 | | 0 | 0 | 0 | 0 | 0 |
| | (2) 資 本 的 支 出 (I) | | 0 | 16,445 | 0 | 967 | 0 |
| | ア. 建 設 改 良 費 | | 0 | 8,681 | 0 | 429 | 0 |
| | ウ. 職 員 給 与 費 | | 0 | 0 | 0 | 0 | 0 |
| | エ. 建 設 利 息 | | 0 | 0 | 0 | 0 | 0 |
| | 01 行 34 列 の 内 訳 | | | | | | |
| | 補助対象事業費 | | 0 | 0 | 0 | 0 | 0 |
| | 上記に対する財源債 | | 0 | 0 | 0 | 0 | 0 |
| | 単独事業費 | | 0 | 8,681 | 0 | 429 | 0 |
| | 上記に対する財源債 | | 0 | 0 | 0 | 0 | 0 |
| | 01 行 34 列 建設改良費の財源内 | | | | | | |
| | 内 財政融資資金 | | 0 | 0 | 0 | 0 | 0 |
| | 地方債 | | 0 | 0 | 0 | 0 | 0 |
| | 地方公共団体 | | 0 | 0 | 0 | 0 | 0 |
| | 金融機構 | | 0 | 0 | 0 | 0 | 0 |
| | その他 | | 0 | 0 | 0 | 0 | 0 |
| | 国庫補助金 | | 0 | 0 | 0 | 0 | 0 |
| | 都道府県補助金 | | 0 | 7,800 | 0 | 0 | 0 |
| | 工事負担金 | | 0 | 0 | 0 | 0 | 0 |
| | 他会計繰入金 | | 0 | 881 | 0 | 429 | 0 |
| | その他 | | 0 | 0 | 0 | 0 | 0 |
| | イ. 地方債償還金 (J) | | 0 | 7,764 | 0 | 538 | 0 |
| | ウ. 政府資金に係る | | 0 | 0 | 0 | 0 | 0 |
| 地方公共団体 | | 0 | 0 | 0 | 0 | 0 | |
| 金融機構 | | 0 | 0 | 0 | 0 | 0 | |
| その他 | | 0 | 0 | 0 | 0 | 0 | |
| ウ. 他会計長期借入金返還金 | | 0 | 0 | 0 | 0 | 0 | |
| エ. 他会計への繰出金 | | 0 | 0 | 0 | 0 | 0 | |
| オ. その他 | | 0 | 0 | 0 | 0 | 0 | |
| (3) 収 支 差 引 (H) - (I) (K) | | 0 | 0 | 0 | 0 | 0 | |
| 3. 収 支 再 差 引 (G) + (K) (L) | | 0 | 0 | 0 | 0 | 0 | |
| 4. 積 立 金 (M) | | 0 | 0 | 0 | 0 | 0 | |
| 5. 前 年 度 か ら の 繰 越 金 (N) | | 0 | 0 | 0 | 0 | 534 | |
| うち 地 方 債 | | 0 | 0 | 0 | 0 | 0 | |

令和元年度 公営企業（法非適用） 介護サービス事業
26表 歳入歳出決算に関する調

(単位：千円)

| 項 目 | 行 番 号 | 列 番 号 | 合計 指定介護 老人福祉施設 | 合計 介護老人 保健施設 | 合計 老人短期 入所施設 | 合計 老人デイサービス センター | 合計 指定訪問看護 ステーション | 合計 |
|-----------------------|-------|-------|----------------------|--------------------|--------------------|------------------------|------------------------|-----------|
| 1. 収 益 的 収 入 | 01 | (1) | 1,190,136 | 436,795 | 10,443 | 1,013,753 | 863 | 2,651,990 |
| ア. 介護サービス収益(B) | | (2) | 629,900 | 379,099 | 0 | 552,888 | 0 | 1,561,887 |
| (ア) 料金収入 | | (3) | 587,671 | 379,099 | 0 | 552,125 | 0 | 1,518,895 |
| | | (4) | | | | | | |
| | | (5) | | | | | | |
| (イ) その他 | | (6) | 42,229 | 0 | 0 | 763 | 0 | 42,992 |
| イ. 介護サービス外収益(C) | | (7) | 560,236 | 57,696 | 10,443 | 460,865 | 863 | 1,090,103 |
| (ア) 国庫補助金 | | (8) | 0 | 0 | 0 | 0 | 0 | 0 |
| (イ) 都道府県補助金 | | (9) | 621 | 0 | 5,642 | 34,332 | 0 | 40,595 |
| (ウ) 他会計繰入金 | | (10) | 460,828 | 57,696 | 4,801 | 425,220 | 522 | 949,067 |
| (エ) その他 | | (11) | 98,787 | 0 | 0 | 1,313 | 341 | 100,441 |
| (2) 総費用(E) + (F) (D) | | (12) | 1,191,409 | 437,234 | 10,443 | 1,012,740 | 863 | 2,652,689 |
| ア. 介護サービス費用(E) | | (13) | 1,175,313 | 423,131 | 10,443 | 1,009,234 | 810 | 2,618,931 |
| (ア) 職員給与費 | | (14) | 6,939 | 0 | 0 | 6,141 | 0 | 13,080 |
| (イ) 材料費 | | (15) | 0 | 0 | 0 | 0 | 0 | 0 |
| (ウ) その他 | | (16) | 1,168,374 | 423,131 | 10,443 | 1,003,093 | 810 | 2,605,851 |
| イ. 介護サービス外費用(F) | | (17) | 16,096 | 14,103 | 0 | 3,506 | 53 | 33,758 |
| (ア) 支払利息 | | (18) | 1,253 | 13,994 | 0 | 3,061 | 0 | 18,308 |
| i 地方債利息 | | (19) | 1,253 | 13,979 | 0 | 3,061 | 0 | 18,293 |
| ii その他借入金利息 | | (20) | 0 | 15 | 0 | 0 | 0 | 15 |
| (イ) その他 | | (21) | 14,843 | 109 | 0 | 445 | 53 | 15,450 |
| (3) 収支差引(A) - (D) (G) | | (22) | △ 1,273 | △ 439 | 0 | 1,013 | 0 | △ 699 |
| 2. 資 本 的 収 入 | | (23) | 23,326 | 74,767 | 0 | 102,456 | 106 | 200,655 |
| ア. 地方債 | | (24) | 0 | 0 | 0 | 0 | 0 | 0 |
| イ. 他会計出資金 | | (25) | | | | | | |
| ウ. 他会計補助金 | | (26) | 18,865 | 74,767 | 0 | 102,456 | 106 | 196,194 |
| エ. 他会計借入金 | | (27) | 0 | 0 | 0 | 0 | 0 | 0 |
| オ. 固定資産売却代金 | | (28) | 0 | 0 | 0 | 0 | 0 | 0 |
| カ. 国庫補助金 | | (29) | 0 | 0 | 0 | 0 | 0 | 0 |
| キ. 都道府県補助金 | | (30) | 0 | 0 | 0 | 0 | 0 | 0 |
| ク. 工事負担金 | | (31) | 4,461 | 0 | 0 | 0 | 0 | 4,461 |
| ケ. その他 | | (32) | 0 | 0 | 0 | 0 | 0 | 0 |
| (2) 資本的支出(I) | | (33) | 23,326 | 74,767 | 0 | 102,456 | 106 | 200,655 |
| ア. 建設改良費 | | (34) | 10,122 | 3,910 | 0 | 11,418 | 106 | 25,556 |
| ウ. 職員給与費 | | (35) | 0 | 0 | 0 | 0 | 0 | 0 |
| ウ. 建設利息 | | (36) | 0 | 0 | 0 | 0 | 0 | 0 |
| 01行34列の内訳 | | (37) | 0 | 0 | 0 | 0 | 0 | 0 |
| 補助対象事業費 | | (38) | 0 | 0 | 0 | 0 | 0 | 0 |
| 上記に対する財源債として | | (39) | 10,122 | 3,910 | 0 | 11,418 | 106 | 25,556 |
| 単独事業費 | | (40) | 0 | 0 | 0 | 0 | 0 | 0 |
| 上記に対する財源債として | | (41) | 0 | 0 | 0 | 0 | 0 | 0 |
| 内 財政融資資金 | | (42) | 0 | 0 | 0 | 0 | 0 | 0 |
| 地方債 | | (43) | 0 | 0 | 0 | 0 | 0 | 0 |
| 地方公共団体金融機構資金 | | (44) | 0 | 0 | 0 | 0 | 0 | 0 |
| その他 | | (45) | 0 | 0 | 0 | 0 | 0 | 0 |
| 国庫補助金 | | (46) | 0 | 0 | 0 | 0 | 0 | 0 |
| 都道府県補助金 | | (47) | 0 | 0 | 0 | 7,800 | 0 | 7,800 |
| 工事負担金 | | (48) | 4,461 | 0 | 0 | 0 | 0 | 4,461 |
| 他会計繰入金 | | (49) | 5,661 | 0 | 0 | 3,618 | 106 | 9,385 |
| その他 | | (50) | 0 | 3,910 | 0 | 0 | 0 | 3,910 |
| イ. 地方債償還金(J) | | (51) | 13,204 | 70,857 | 0 | 91,038 | 0 | 175,099 |
| ウ. 政府資金に係る繰上償還金 | | (52) | 0 | 0 | 0 | 0 | 0 | 0 |
| 地方公共団体金融機構資金に係る繰上償還金 | | (53) | 0 | 0 | 0 | 0 | 0 | 0 |
| その他資金に係る繰上償還金 | | (54) | 0 | 0 | 0 | 0 | 0 | 0 |
| ウ. 他会計長期借入金返還金 | | (55) | 0 | 0 | 0 | 0 | 0 | 0 |
| エ. 他会計への繰出金 | | (56) | 0 | 0 | 0 | 0 | 0 | 0 |
| オ. その他 | | (57) | 0 | 0 | 0 | 0 | 0 | 0 |
| (3) 収支差引(H) - (I) (K) | | (58) | 0 | 0 | 0 | 0 | 0 | 0 |
| 3. 収支再差引(G) + (K) (L) | | (59) | △ 1,273 | △ 439 | 0 | 1,013 | 0 | △ 699 |
| 4. 積 立 金 (M) | | (60) | 0 | 0 | 0 | 0 | 0 | 0 |
| 5. 前年度からの繰越金(N) | | | 2,978 | 1,263 | 0 | 675 | 0 | 4,916 |
| うち地方債 | | | 0 | 0 | 0 | 0 | 0 | 0 |

令和元年度 公営企業（法非適用） 介護サービス事業
26表 歳入歳出決算に関する調

(単位：千円)

| 項 目 | 行 | 列 番 号 | 八王子市 老人デイサービス センター | 武蔵野市 老人デイサービス センター | 三鷹市 指定介護老人 福祉施設 | 三鷹市 介護老人 保健施設 | 三鷹市 老人デイサービス センター | 三鷹市 計 |
|--------------------------------------|----|-------------|--------------------------|--------------------------|-----------------------|---------------------|-------------------------|----------|
| 6. 前年度繰上充用金(O) | 02 | (1) | 0 | 0 | 0 | 0 | 0 | 0 |
| 7. 形式収支(L)-(M)+(N)-(O)+(X)+(Y)(P) | | (2) | 0 | 0 | 1,705 | 824 | 1,154 | 3,683 |
| 8. 未収入特定財源 | | (3) | 0 | 0 | 0 | 0 | 0 | 0 |
| 内 国庫(県)支出金 | | (4) | 0 | 0 | 0 | 0 | 0 | 0 |
| 地 方 債 | | (5) | 0 | 0 | 0 | 0 | 0 | 0 |
| 訳 その 他 | | (6) | 0 | 0 | 0 | 0 | 0 | 0 |
| 9. 翌年度に繰越すべき財源(Q) | | (7) | 0 | 0 | 0 | 0 | 0 | 0 |
| 10. 実質収支 | | (8) | 0 | 0 | 1,705 | 824 | 1,154 | 3,683 |
| (P) - (Q) | | (9) | 0 | 0 | 0 | 0 | 0 | 0 |
| 行政投資実績調 | | (10) | 0 | 0 | 0 | 5,946 | 695 | 6,641 |
| 投資 額 | | (11) | 0 | 0 | 0 | 0 | 0 | 0 |
| 財源内訳 | | (12) | 0 | 0 | 0 | 0 | 0 | 0 |
| 国 費 | | (13) | 0 | 0 | 0 | 5,946 | 695 | 6,641 |
| 都道府県費 | | (14) | 0 | 0 | 0 | 0 | 0 | 0 |
| 市町村費 | | (15) | 0 | 0 | 0 | 0 | 0 | 0 |
| 11. 退職手当支出額 | | (16) | 0 | 0 | 0 | 0 | 0 | 0 |
| 内 収 益 的 支 出 分 | | (17) | 0 | 0 | 0 | 0 | 0 | 0 |
| 訳 資 本 的 支 出 分 | | (18) | 0 | 0 | 0 | 0 | 0 | 0 |
| 支給対象人員数(人) | | (19) | 0 | 0 | 0 | 0 | 0 | 0 |
| 延 支 給 月 数(月) | | (20) | 0 | 0 | 0 | 0 | 0 | 0 |
| 延 勤 続 年 数(年) | | (21) | 0 | 0 | 0 | 0 | 0 | 0 |
| 12. 給 料 総 額 | | (22) | 0 | 0 | 0 | 0 | 0 | 0 |
| 収益的支出に充てた地方債(X) | | (23) | 0 | 0 | 0 | 0 | 0 | 0 |
| 収益的支出に充てた他会計借入金(Y) | | (24) | 0 | 0 | 0 | 0 | 0 | 0 |
| | | (25) | 0 | 0 | 0 | 0 | 0 | 0 |
| 「01行34列」のうち用地取得費 | | (26) | 0 | 0 | 0 | 0 | 0 | 0 |
| 上記の内訳 | | (27) | 0 | 0 | 0 | 0 | 0 | 0 |
| 補助対象事業分 | | (28) | 0 | 0 | 0 | 0 | 0 | 0 |
| 単 独 事 業 分 | | (29) | 0 | 0 | 0 | 0 | 0 | 0 |
| 「02行29列」のうち先行取得用地分 | | (30) | 0 | 0 | 0 | 0 | 0 | 0 |
| 取 得 用 地 面 積(m ²) | | (31) | 0 | 0 | 0 | 0 | 0 | 0 |
| 上記の内訳 | | (32) | 0 | 0 | 0 | 0 | 0 | 0 |
| 補助対象事業分(m ²) | | (33) | 0 | 0 | 0 | 0 | 0 | 0 |
| 単 独 事 業 分(m ²) | | (34) | 0 | 0 | 0 | 0 | 0 | 0 |
| 「02行33列」のうち先行取得用地面積(m ²) | | (35) | 0 | 0 | 0 | 0 | 0 | 0 |
| 建設改良費の翌年度への繰越額 | | (36) | 0 | 0 | 0 | 0 | 0 | 0 |
| 上記の内訳 | | (37) | 0 | 0 | 0 | 0 | 0 | 0 |
| 補助対象事業分 | | (38) | 0 | 0 | 0 | 0 | 0 | 0 |
| 単 独 事 業 分 | | (39) | 0 | 0 | 0 | 0 | 0 | 0 |
| 「02行37列」の内訳 | | (40) | 0 | 0 | 0 | 0 | 0 | 0 |
| 継続費通次繰越額 | | (41) | 0 | 0 | 0 | 0 | 0 | 0 |
| 繰越明許費繰越額 | | (42) | 0 | 0 | 0 | 0 | 0 | 0 |
| 事故繰越繰越額 | | (43) | 0 | 0 | 0 | 0 | 0 | 0 |
| 事業繰越額 | | (44) | 0 | 0 | 0 | 0 | 0 | 0 |
| 支 払 繰 延 額 | | (45) | 0 | 0 | 0 | 0 | 0 | 0 |
| 料 金 収 入 内 訳 | | (46) | 0 | 0 | 0 | 130,670 | 115,100 | 245,770 |
| ア 居 宅 サ ー ビ ス 収 益 | | (47) | 0 | 0 | 97,738 | 248,429 | 0 | 346,167 |
| イ 施 設 サ ー ビ ス 収 益 | | (48) | 0 | 0 | 0 | 0 | 0 | 0 |
| ウ 居 宅 介 護 支 援 等 収 益 | | (49) | 0 | 0 | 0 | 0 | 0 | 0 |
| エ その 他 収 益 | | (50) | 0 | 0 | 0 | 0 | 0 | 0 |
| 01行34列の内訳 | | (51) | 0 | 0 | 0 | 3,910 | 0 | 3,910 |
| 増 設 に 関 す る も の | | (52) | 0 | 0 | 0 | 0 | 0 | 0 |
| 改 良 に 関 す る も の | | (53) | 0 | 0 | 0 | 0 | 0 | 0 |
| 収益的収支に関する繰入金のうち | | (54) | 553 | 39,574 | 136,042 | 19,918 | 51,020 | 206,980 |
| 繰出基準に基づく繰入金 | | (55) | | | | | | |
| 繰出基準以外の繰入金 | | (56) | 14,669 | 0 | 2,121 | 29,219 | 998 | 32,338 |
| 資本的収支に関する繰入金のうち | | (57) | | | | | | |
| 繰出基準以外の繰入金 | | (58) | | | | | | |
| 元金償還金分に対して繰入れたもの | | (59) | | | | | | |
| 基準額 | | (60) | 14,669 | 0 | 2,121 | 25,309 | 998 | 28,428 |
| 実繰入額 | | (61) | | | | | | |
| 利息支払い分に対して繰入れたもの | | (62) | | | | | | |
| 基準額 | | (63) | 553 | 0 | 42 | 5,326 | 20 | 5,388 |
| 実繰入額 | | (64) | | | | | | |
| 繰入再還 | | (65) | | | | | | |
| 元利償還金に対して繰入れたもの | | (66) | 15,222 | 0 | 2,163 | 30,635 | 1,018 | 33,816 |
| 基準額 | | (67) | | | | | | |
| 実繰入額 | | (68) | | | | | | |
| 13. 繰 上 充 用 金 | | (69) | 0 | 0 | 0 | 0 | 0 | 0 |
| 14. 「02行43列・44列」に係る未収入特定財源 | | (70) | 0 | 0 | 0 | 0 | 0 | 0 |
| 「02行52列」のうち国の補正予算等 | | (71) | 0 | 0 | 0 | 0 | 0 | 0 |
| 「02行54列」のうち国の補正予算等 | | (72) | 0 | 0 | 0 | 0 | 0 | 0 |
| | | (73) | 0 | 0 | 0 | 0 | 0 | 0 |
| 01行24列の内訳 | | (74) | 0 | 0 | 0 | 0 | 0 | 0 |
| 民間資金による借換にかかるもの | | (75) | 0 | 0 | 0 | 0 | 0 | 0 |
| 市 中 銀 行 | | (76) | 0 | 0 | 0 | 0 | 0 | 0 |
| 市 中 銀 行 以 外 の 金 融 機 関 | | (77) | 0 | 0 | 0 | 0 | 0 | 0 |
| 市 場 公 募 債 | | (78) | 0 | 0 | 0 | 0 | 0 | 0 |
| そ の 他 | | (79) | 0 | 0 | 0 | 0 | 0 | 0 |

令和元年度 公営企業（法非適用） 介護サービス事業
26表 歳入歳出決算に関する調

(単位：千円)

| 項 目 | 行 | 列 番号 | 府中市 指定介護 老人福祉施設 | 府中市 老人短期 入所施設 | 府中市 老人デイサービス センター | 府中市 計 | 調布市 指定介護 老人福祉施設 | 調布市 老人デイサービス センター | 調布市 計 |
|--------------------------------------|--------------------------|---------|-----------------------|---------------------|-------------------------|----------|-----------------------|-------------------------|----------|
| 6. 前年度繰上充用金(0) | 02 | (1) | 0 | 0 | 0 | 0 | 0 | 0 | 0 |
| 7. 形式収支(L)-(M)+(N)-(O)+(X)+(Y)(P) | | (2) | 0 | 0 | 0 | 0 | 0 | 0 | 0 |
| 8. 未収入特定財源 | | (3) | 0 | 0 | 0 | 0 | 0 | 0 | 0 |
| 内 訳 | 国庫(県)支出金 | (4) | 0 | 0 | 0 | 0 | 0 | 0 | 0 |
| | 地方債 | (5) | 0 | 0 | 0 | 0 | 0 | 0 | 0 |
| | その他 | (6) | 0 | 0 | 0 | 0 | 0 | 0 | 0 |
| 9. 翌年度に繰越すべき財源(Q) | | (7) | 0 | 0 | 0 | 0 | 0 | 0 | |
| 10. 実質収支 (P)-(Q) | 黒字 | (8) | 0 | 0 | 0 | 0 | 0 | 0 | |
| | 赤字(Δ) | (9) | 0 | 0 | 0 | 0 | 0 | 0 | |
| 行政 投資 実績 内訳 | 投資額 | (10) | 0 | 0 | 0 | 0 | 11,405 | 4,623 | 16,028 |
| | 国費 | (11) | 0 | 0 | 0 | 0 | 0 | 0 | 0 |
| | 都道府県費 | (12) | 0 | 0 | 0 | 0 | 0 | 0 | 0 |
| | 市町村費 | (13) | 0 | 0 | 0 | 0 | 11,405 | 4,623 | 16,028 |
| 11. 退職手当支出 内訳 | 退職手当支出額 | (14) | 0 | 0 | 0 | 0 | 0 | 0 | 0 |
| | 収益的支出分 | (15) | 0 | 0 | 0 | 0 | 0 | 0 | 0 |
| | 資本的支出分 | (16) | 0 | 0 | 0 | 0 | 0 | 0 | 0 |
| | 支給対象人員数(人) | (17) | 0 | 0 | 0 | 0 | 0 | 0 | 0 |
| | 延支給月数(月) | (18) | 0 | 0 | 0 | 0 | 0 | 0 | 0 |
| 延勤続年数(年) | (19) | 0 | 0 | 0 | 0 | 0 | 0 | 0 | |
| 12. 給料総額 | | (20) | 0 | 0 | 0 | 0 | 3,877 | 0 | 3,877 |
| 収益的支出に充てた地方債(X) | | (21) | 0 | 0 | 0 | 0 | 0 | 0 | 0 |
| 収益的支出に充てた他会計借入金(Y) | | (22) | 0 | 0 | 0 | 0 | 0 | 0 | 0 |
| | | (28) | | | | | | | |
| 「01行34列」のうち用地取得費 | | (29) | 0 | 0 | 0 | 0 | 0 | 0 | 0 |
| 上記の 内訳 | 補助対象事業分 | (30) | 0 | 0 | 0 | 0 | 0 | 0 | 0 |
| | 単独事業分 | (31) | 0 | 0 | 0 | 0 | 0 | 0 | 0 |
| 「02行29列」のうち先行取得用地分 | | (32) | 0 | 0 | 0 | 0 | 0 | 0 | |
| 取得用地面積(m ²) | | (33) | 0 | 0 | 0 | 0 | 0 | 0 | |
| 上記の 内訳 | 補助対象事業分(m ²) | (34) | 0 | 0 | 0 | 0 | 0 | 0 | 0 |
| | 単独事業分(m ²) | (35) | 0 | 0 | 0 | 0 | 0 | 0 | 0 |
| 「02行33列」のうち先行取得用地面積(m ²) | | (36) | 0 | 0 | 0 | 0 | 0 | 0 | |
| 建設改良費の翌年度への繰越額 | | (37) | 0 | 0 | 0 | 0 | 0 | 0 | |
| 上記の 内訳 | 補助対象事業分 | (38) | 0 | 0 | 0 | 0 | 0 | 0 | 0 |
| | 単独事業分 | (39) | 0 | 0 | 0 | 0 | 0 | 0 | 0 |
| 「02 行 37 列 の 内 訳 | 継続費運次繰越額 | (40) | 0 | 0 | 0 | 0 | 0 | 0 | 0 |
| | 繰越明許費繰越額 | (41) | 0 | 0 | 0 | 0 | 0 | 0 | 0 |
| | 事故繰越繰越額 | (42) | 0 | 0 | 0 | 0 | 0 | 0 | 0 |
| | 事業繰越額 | (43) | 0 | 0 | 0 | 0 | 0 | 0 | 0 |
| 料金 収入 内訳 | 支払繰延額 | (44) | 0 | 0 | 0 | 0 | 0 | 0 | 0 |
| | ア 居宅サービス収益 | (45) | 0 | 0 | 0 | 0 | 71,162 | 244,632 | 315,794 |
| | イ 施設サービス収益 | (46) | 0 | 0 | 0 | 0 | 418,771 | 0 | 418,771 |
| | ウ 居宅介護支援等収益 | (47) | 0 | 0 | 0 | 0 | 0 | 0 | 0 |
| 01行34列 の内訳 | エ その他収益 | (48) | 0 | 0 | 0 | 0 | 0 | 0 | 0 |
| | 01行34列の内訳 | (49) | 0 | 0 | 0 | 0 | 0 | 0 | 0 |
| 収益的収支に関する繰入金のうち | 繰出基準に基づく繰入金 | (50) | 0 | 0 | 0 | 0 | 10,122 | 2,308 | 12,430 |
| | 繰出基準以外の繰入金 | (51) | 0 | 0 | 0 | 0 | 0 | 0 | 0 |
| 資本的収支に関する繰入金のうち | 繰出基準に基づく繰入金 | (52) | 107,955 | 4,801 | 56,425 | 169,181 | 216,831 | 150,377 | 367,208 |
| | 繰出基準以外の繰入金 | (53) | 0 | 0 | 0 | 0 | 16,744 | 4,835 | 21,579 |
| 元金償還金分に対して繰入れたもの | 基準額 | (54) | 0 | 0 | 0 | 0 | 0 | 0 | 0 |
| | 実績入額 | (55) | 0 | 0 | 0 | 0 | 11,083 | 2,527 | 13,610 |
| 利息支払い分に対して繰入れたもの | 基準額 | (56) | 0 | 0 | 0 | 0 | 0 | 0 | 0 |
| | 実績入額 | (57) | 0 | 0 | 0 | 0 | 1,211 | 276 | 1,487 |
| 繰入再掲 | 元金償還金に対して繰入れたもの | (58) | 0 | 0 | 0 | 0 | 0 | 0 | 0 |
| | 基準額 | (59) | 0 | 0 | 0 | 0 | 12,294 | 2,803 | 15,097 |
| 繰入再掲 | 実績入額 | (60) | 0 | 0 | 0 | 0 | 0 | 0 | 0 |
| 13. 繰上充用金 | | (61) | 0 | 0 | 0 | 0 | 0 | 0 | 0 |
| 14. 「02行43列・44列」に係る未収入特定財源 | | (62) | 0 | 0 | 0 | 0 | 0 | 0 | 0 |
| 「02行52列」のうち国の補正予算等 | | (63) | 0 | 0 | 0 | 0 | 0 | 0 | 0 |
| 「02行54列」のうち国の補正予算等 | | (64) | 0 | 0 | 0 | 0 | 0 | 0 | 0 |
| | | (65) | | | | | | | |
| 01行24列 のうち | 民間資金による借換にかかるもの | (66) | 0 | 0 | 0 | 0 | 0 | 0 | 0 |
| | 市中銀行 | (67) | 0 | 0 | 0 | 0 | 0 | 0 | 0 |
| | 市中銀行以外の金融機関 | (68) | 0 | 0 | 0 | 0 | 0 | 0 | 0 |
| | 市場公募債 | (69) | 0 | 0 | 0 | 0 | 0 | 0 | 0 |
| その他 | | (70) | 0 | 0 | 0 | 0 | 0 | 0 | |

令和元年度 公営企業（法非適用） 介護サービス事業
26表 歳入歳出決算に関する調

(単位：千円)

| 項 目 | 行 番 号 | 町田市 老人デイサービス センター | 小金井市 老人デイサービス センター | 小平市 老人デイサービス センター | 国分寺市 介護老人 保健施設 | 国分寺市 老人デイサービス センター | 国分寺市 計 |
|--------------------------------------|-------|-------------------------|--------------------------|-------------------------|----------------------|--------------------------|-----------|
| 6. 前年度繰上充用金(O) | 02 | (1) | 0 | 0 | 0 | 0 | 0 |
| 7. 形式収支(L)-(M)+(N)-(O)+(X)+(Y)(P) | | (2) | 0 | 0 | 0 | 0 | 0 |
| 8. 未収入特定財源 | | (3) | 0 | 0 | 0 | 0 | 0 |
| 内 国庫(県)支出金 | | (4) | 0 | 0 | 0 | 0 | 0 |
| 地 方 債 | | (5) | 0 | 0 | 0 | 0 | 0 |
| 訳 そ の 他 | | (6) | 0 | 0 | 0 | 0 | 0 |
| 9. 翌年度に繰越すべき財源(Q) | | (7) | 0 | 0 | 0 | 0 | 0 |
| 10. 実質収支 | | (8) | 0 | 0 | 0 | 0 | 0 |
| (P)-(Q) | | (9) | 0 | 0 | 0 | 0 | 0 |
| 行政投資実績調 | | (10) | 0 | 0 | 0 | 0 | 0 |
| 財源内訳 | | (11) | 0 | 0 | 0 | 0 | 0 |
| 国 道 府 県 費 | | (12) | 0 | 0 | 0 | 0 | 0 |
| 市 町 村 費 | | (13) | 0 | 0 | 0 | 0 | 0 |
| 11. 退職手当支出額 | | (14) | 0 | 0 | 0 | 0 | 0 |
| 内 収 益 的 支 出 分 | | (15) | 0 | 0 | 0 | 0 | 0 |
| 訳 資 本 的 支 出 分 | | (16) | 0 | 0 | 0 | 0 | 0 |
| 支 給 対 象 人 員 数(人) | | (17) | 0 | 0 | 0 | 0 | 0 |
| 延 支 給 月 数(月) | | (18) | 0 | 0 | 0 | 0 | 0 |
| 延 勤 続 年 数(年) | | (19) | 0 | 0 | 0 | 0 | 0 |
| 12. 給料総額 | | (20) | 0 | 0 | 0 | 0 | 0 |
| 収益的支出に充てた地方債(X) | | (21) | 0 | 0 | 0 | 0 | 0 |
| 収益的支出に充てた他会計借入金(Y) | | (22) | 0 | 0 | 0 | 0 | 0 |
| | | (28) | | | | | |
| 「01行34列」のうち用地取得費 | | (29) | 0 | 0 | 0 | 0 | 0 |
| 上記の内訳 | | (30) | 0 | 0 | 0 | 0 | 0 |
| 補助対象事業分 | | (31) | 0 | 0 | 0 | 0 | 0 |
| 単 独 事 業 分 | | (32) | 0 | 0 | 0 | 0 | 0 |
| 「02行29列」のうち先行取得用地分 | | (33) | 0 | 0 | 0 | 0 | 0 |
| 取 得 用 地 面 積(m ²) | | (34) | 0 | 0 | 0 | 0 | 0 |
| 上記の内訳 | | (35) | 0 | 0 | 0 | 0 | 0 |
| 補助対象事業分(m ²) | | (36) | 0 | 0 | 0 | 0 | 0 |
| 単 独 事 業 分(m ²) | | (37) | 0 | 0 | 0 | 0 | 0 |
| 「02行33列」のうち先行取得用地面積(m ²) | | (38) | 0 | 0 | 0 | 0 | 0 |
| 建設改良費の翌年度への繰越額 | | (39) | 0 | 0 | 0 | 0 | 0 |
| 上記の内訳 | | (40) | 0 | 0 | 0 | 0 | 0 |
| 補助対象事業分 | | (41) | 0 | 0 | 0 | 0 | 0 |
| 単 独 事 業 分 | | (42) | 0 | 0 | 0 | 0 | 0 |
| 「02行37列」の内訳 | | (43) | 0 | 0 | 0 | 0 | 0 |
| 継 続 費 通 次 繰 越 額 | | (44) | 0 | 0 | 0 | 0 | 0 |
| 繰 越 明 許 費 繰 越 額 | | (45) | 0 | 0 | 0 | 0 | 0 |
| 事 故 繰 越 繰 越 額 | | (46) | 0 | 0 | 0 | 0 | 0 |
| 事 業 繰 越 繰 越 額 | | (47) | 0 | 0 | 0 | 0 | 0 |
| 支 払 繰 延 額 | | (48) | 0 | 0 | 0 | 0 | 0 |
| 料 金 収 入 内 訳 | | (49) | 0 | 0 | 0 | 0 | 0 |
| ア 居 宅 サ ー ビ ス 収 益 | | (50) | 0 | 0 | 0 | 0 | 0 |
| イ 施 設 サ ー ビ ス 収 益 | | (51) | 0 | 0 | 0 | 0 | 0 |
| ウ 居 宅 介 護 支 援 等 収 益 | | (52) | 0 | 0 | 0 | 0 | 0 |
| エ そ の 他 収 益 | | (53) | 0 | 0 | 0 | 0 | 0 |
| 01行34列の内訳 | | (54) | 0 | 0 | 0 | 0 | 0 |
| 新 増 設 に 関 す る も の | | (55) | 0 | 0 | 0 | 0 | 0 |
| 改 良 に 関 す る も の | | (56) | 0 | 0 | 0 | 0 | 0 |
| 収益的収支に関する繰入金のうち | | (57) | 0 | 0 | 0 | 0 | 0 |
| 繰 出 基 準 に 基 づ く 繰 入 金 | | (58) | 1,190 | 6,251 | 0 | 37,778 | 220 |
| 繰 出 基 準 以 外 の 繰 入 金 | | (59) | | | | | 37,998 |
| 資本的収支に関する繰入金のうち | | (60) | 37,465 | 0 | 0 | 45,548 | 10,976 |
| 繰 出 基 準 に 基 づ く 繰 入 金 | | (61) | | | | | 56,524 |
| 繰 出 基 準 以 外 の 繰 入 金 | | (62) | | | | | |
| 元 金 償 還 金 分 に 対 し て | | (63) | | | | | |
| 繰 入 れ た も の | | (64) | 37,465 | 0 | 0 | 45,548 | 10,976 |
| 実 繰 入 額 | | (65) | | | | | 56,524 |
| 利 息 支 払 分 に 対 し て | | (66) | | | | | |
| 繰 入 れ た も の | | (67) | 1,190 | 0 | 0 | 8,653 | 220 |
| 実 繰 入 額 | | (68) | | | | | 8,873 |
| 繰 入 再 遣 | | (69) | | | | | |
| 元 利 償 還 金 に 対 し て | | (70) | 38,655 | 0 | 0 | 54,201 | 11,196 |
| 繰 入 れ た も の | | | | | | | 65,397 |
| 実 繰 入 額 | | | | | | | |
| 13. 繰上充用金 | | (71) | 0 | 0 | 0 | 0 | 0 |
| 14. 「02行43列・44列」に係る未収入特定財源 | | (72) | 0 | 0 | 0 | 0 | 0 |
| 「02行52列」のうち国の補正予算等 | | (73) | 0 | 0 | 0 | 0 | 0 |
| 「02行54列」のうち国の補正予算等 | | (74) | 0 | 0 | 0 | 0 | 0 |
| | | (75) | | | | | |
| 01行24列の内訳 | | (76) | 0 | 0 | 0 | 0 | 0 |
| 民間資金による借換にかかるもの | | (77) | 0 | 0 | 0 | 0 | 0 |
| 市 中 銀 行 | | (78) | 0 | 0 | 0 | 0 | 0 |
| 市 中 銀 行 以 外 の 金 融 機 関 | | (79) | 0 | 0 | 0 | 0 | 0 |
| 市 場 公 募 債 | | (80) | 0 | 0 | 0 | 0 | 0 |
| そ の 他 | | (81) | 0 | 0 | 0 | 0 | 0 |

令和元年度 公営企業（法非適用） 介護サービス事業
26表 歳入歳出決算に関する調

(単位：千円)

| 項 目 | 行 | 列 番 号 | 東大和市 老人デイサービス センター | 東久留米市 老人デイサービス センター | 武蔵村山市 老人デイサービス センター | 武蔵村山市 指定訪問看護 ステーション | 武蔵村山市 計 |
|--------------------------------------|----|-------------|--------------------------|---------------------------|---------------------------|---------------------------|------------|
| 6. 前年度繰上充用金 (O) | 02 | (1) | 0 | 0 | 0 | 0 | 0 |
| 7. 形式収支(L)-(M)+(N)-(O)+(X)+(Y) (P) | | (2) | 0 | 0 | 0 | 0 | 0 |
| 8. 未収入特定財源 | | (3) | 0 | 0 | 0 | 0 | 0 |
| 内 国庫(県)支出金 | | (4) | 0 | 0 | 0 | 0 | 0 |
| 地 方 債 | | (5) | 0 | 0 | 0 | 0 | 0 |
| 訳 そ の 他 | | (6) | 0 | 0 | 0 | 0 | 0 |
| 9. 翌年度に繰越すべき財源(Q) | | (7) | 0 | 0 | 0 | 0 | 0 |
| 10. 実質収支 | | (8) | 0 | 0 | 0 | 0 | 0 |
| (P) - (Q) | | (9) | 0 | 0 | 0 | 0 | 0 |
| 行政投資実績調 | | (10) | 0 | 0 | 0 | 158 | 158 |
| 財 源 内 訳 | | (11) | 0 | 0 | 0 | 0 | 0 |
| 国 費 | | (12) | 0 | 0 | 0 | 0 | 0 |
| 都 道 府 県 費 | | (13) | 0 | 0 | 0 | 158 | 158 |
| 市 町 村 費 | | (14) | 0 | 0 | 0 | 0 | 0 |
| 11. 退職手当支出額 | | (15) | 0 | 0 | 0 | 0 | 0 |
| 内 取 益 的 支 出 分 | | (16) | 0 | 0 | 0 | 0 | 0 |
| 訳 資 本 的 支 出 分 | | (17) | 0 | 0 | 0 | 0 | 0 |
| 支 給 対 象 人 員 数(人) | | (18) | 0 | 0 | 0 | 0 | 0 |
| 延 支 給 月 数(月) | | (19) | 0 | 0 | 0 | 0 | 0 |
| 延 勤 続 年 数(年) | | (20) | 0 | 0 | 0 | 0 | 0 |
| 12. 給料総額 | | (21) | 0 | 0 | 0 | 0 | 0 |
| 収益的支出に充てた地方債(X) | | (22) | 0 | 0 | 0 | 0 | 0 |
| 収益的支出に充てた他会計借入金(Y) | | (23) | 0 | 0 | 0 | 0 | 0 |
| | | (24) | 0 | 0 | 0 | 0 | 0 |
| 「01行34列」のうち用地取得費 | | (25) | 0 | 0 | 0 | 0 | 0 |
| 上記の内訳 | | (26) | 0 | 0 | 0 | 0 | 0 |
| 補助対象事業分 | | (27) | 0 | 0 | 0 | 0 | 0 |
| 単 独 事 業 分 | | (28) | 0 | 0 | 0 | 0 | 0 |
| 「02行29列」のうち先行取得用地分 | | (29) | 0 | 0 | 0 | 0 | 0 |
| 取 得 用 地 面 積(m ²) | | (30) | 0 | 0 | 0 | 0 | 0 |
| 上記の内訳 | | (31) | 0 | 0 | 0 | 0 | 0 |
| 補助対象事業分(m ²) | | (32) | 0 | 0 | 0 | 0 | 0 |
| 単 独 事 業 分(m ²) | | (33) | 0 | 0 | 0 | 0 | 0 |
| 「02行33列」のうち先行取得用地面積(m ²) | | (34) | 0 | 0 | 0 | 0 | 0 |
| 建設改良費の翌年度への繰越額 | | (35) | 0 | 0 | 0 | 0 | 0 |
| 上記の内訳 | | (36) | 0 | 0 | 0 | 0 | 0 |
| 補助対象事業分 | | (37) | 0 | 0 | 0 | 0 | 0 |
| 単 独 事 業 分 | | (38) | 0 | 0 | 0 | 0 | 0 |
| 「02行37列」の内訳 | | (39) | 0 | 0 | 0 | 0 | 0 |
| 継 続 費 通 次 繰 越 額 | | (40) | 0 | 0 | 0 | 0 | 0 |
| 繰 越 明 許 費 繰 越 額 | | (41) | 0 | 0 | 0 | 0 | 0 |
| 事 故 繰 越 繰 越 額 | | (42) | 0 | 0 | 0 | 0 | 0 |
| 事 業 繰 越 繰 越 額 | | (43) | 0 | 0 | 0 | 0 | 0 |
| 支 払 繰 越 繰 越 額 | | (44) | 0 | 0 | 0 | 0 | 0 |
| 料 金 収 入 内 訳 | | (45) | 0 | 0 | 0 | 0 | 0 |
| ア 居 宅 サ ー ビ ス 収 益 | | (46) | 0 | 0 | 0 | 0 | 0 |
| イ 施 設 サ ー ビ ス 収 益 | | (47) | 0 | 0 | 0 | 0 | 0 |
| ウ 居 宅 介 護 支 援 等 収 益 | | (48) | 0 | 0 | 0 | 0 | 0 |
| エ そ の 他 収 益 | | (49) | 0 | 0 | 0 | 0 | 0 |
| 01行34列の内訳 | | (50) | 0 | 0 | 0 | 106 | 106 |
| 改 良 に 関 す る も の | | (51) | 0 | 0 | 0 | 0 | 0 |
| 収益的収支に関する繰入金のうち | | (52) | 8,933 | 309 | 103 | 522 | 625 |
| 繰 出 基 準 に 基 づ く 繰 入 金 | | (53) | | | | | |
| 繰 出 基 準 以 外 の 繰 入 金 | | (54) | 10,522 | 2,569 | 3,010 | 106 | 3,116 |
| 資本的収支に関する繰入金のうち | | (55) | | | | | |
| 繰 出 基 準 に 基 づ く 繰 入 金 | | (56) | | | | | |
| 繰 出 基 準 以 外 の 繰 入 金 | | (57) | | | | | |
| 元 金 償 還 金 分 に 対 し て 繰 入 れ た も の | | (58) | 10,522 | 2,569 | 3,010 | 0 | 3,010 |
| 基 準 額 | | (59) | | | | | |
| 実 繰 入 額 | | (60) | | | | | |
| 利 息 支 払 い 分 に 対 し て 繰 入 れ た も の | | (61) | 238 | 309 | 103 | 0 | 103 |
| 基 準 額 | | (62) | | | | | |
| 実 繰 入 額 | | (63) | | | | | |
| 繰 入 再 指 | | (64) | 10,760 | 2,878 | 3,113 | 0 | 3,113 |
| 元 利 償 還 金 に 対 し て 繰 入 れ た も の | | (65) | | | | | |
| 基 準 額 | | (66) | | | | | |
| 実 繰 入 額 | | (67) | | | | | |
| 13. 繰上充用金 | | (68) | 0 | 0 | 0 | 0 | 0 |
| 14. 「02行43列・44列」に係る未収入特定財源 | | (69) | 0 | 0 | 0 | 0 | 0 |
| 「02行52列」のうち国の補正予算等 | | (70) | 0 | 0 | 0 | 0 | 0 |
| 「02行54列」のうち国の補正予算等 | | (71) | 0 | 0 | 0 | 0 | 0 |
| | | (72) | | | | | |
| 01行24列の内訳 | | (73) | 0 | 0 | 0 | 0 | 0 |
| 民間資金による借換にかかるとの | | (74) | 0 | 0 | 0 | 0 | 0 |
| 市 中 銀 行 | | (75) | 0 | 0 | 0 | 0 | 0 |
| 市 中 銀 行 以 外 の 金 融 機 関 | | (76) | 0 | 0 | 0 | 0 | 0 |
| 市 場 公 募 債 | | (77) | 0 | 0 | 0 | 0 | 0 |
| そ の 他 | | (78) | 0 | 0 | 0 | 0 | 0 |

令和元年度 公営企業（法非適用） 介護サービス事業
26表 歳入歳出決算に関する調

(単位：千円)

| 項 目 | 行 | 列 番 号 | 羽村市 老人デイサービス センター | 西東京市 老人デイサービス センター | 檜原村 老人デイサービス センター | 奥多摩町 老人デイサービス センター | 青ヶ島村 老人デイサービス センター |
|--------------------------------------|----|-------------|-------------------------|--------------------------|-------------------------|--------------------------|--------------------------|
| 6. 前年度繰上充用金 (O) | 02 | (1) | 0 | 0 | 0 | 0 | 0 |
| 7. 形式収支(L)-(M)+(N)-(O)+(X)+(Y) (P) | | (2) | 0 | 0 | 0 | 0 | 534 |
| 8. 未収入特定財源 | | (3) | 0 | 0 | 0 | 0 | 0 |
| 内 国庫(県)支出金 | | (4) | 0 | 0 | 0 | 0 | 0 |
| 地 方 債 | | (5) | 0 | 0 | 0 | 0 | 0 |
| 訳 そ の 他 | | (6) | 0 | 0 | 0 | 0 | 0 |
| 9. 翌年度に繰越すべき財源(Q) | | (7) | 0 | 0 | 0 | 0 | 0 |
| 10. 実質収支 | | (8) | 0 | 0 | 0 | 0 | 534 |
| (P) - (Q) | | (9) | 0 | 0 | 0 | 0 | 0 |
| 行政投資実績調 | | (10) | 0 | 9,910 | 0 | 506 | 0 |
| 財 源 内 訳 | | (11) | 0 | 0 | 0 | 0 | 0 |
| 国 費 | | (12) | 0 | 0 | 0 | 0 | 0 |
| 都 道 府 県 費 | | (13) | 0 | 9,910 | 0 | 506 | 0 |
| 市 町 村 費 | | (14) | 0 | 0 | 0 | 0 | 0 |
| 11. 退職手当支出額 | | (15) | 0 | 0 | 0 | 0 | 0 |
| 内 取 益 的 支 出 分 | | (16) | 0 | 0 | 0 | 0 | 0 |
| 訳 資 本 的 支 出 分 | | (17) | 0 | 0 | 0 | 0 | 0 |
| 支 給 対 象 人 員 数(人) | | (18) | 0 | 0 | 0 | 0 | 0 |
| 延 支 給 月 数(月) | | (19) | 0 | 0 | 0 | 0 | 0 |
| 延 勤 続 年 数(年) | | (20) | 0 | 2,805 | 0 | 0 | 0 |
| 12. 給料総額 | | (21) | 0 | 0 | 0 | 0 | 0 |
| 収益的支出に充てた地方債(X) | | (22) | 0 | 0 | 0 | 0 | 0 |
| 収益的支出に充てた他会計借入金(Y) | | (23) | 0 | 0 | 0 | 0 | 0 |
| | | (24) | 0 | 0 | 0 | 0 | 0 |
| 「01行34列」のうち用地取得費 | | (25) | 0 | 0 | 0 | 0 | 0 |
| 上記の内訳 | | (26) | 0 | 0 | 0 | 0 | 0 |
| 補 助 対 象 事 業 分 | | (27) | 0 | 0 | 0 | 0 | 0 |
| 単 独 事 業 分 | | (28) | 0 | 0 | 0 | 0 | 0 |
| 「02行29列」のうち先行取得用地分 | | (29) | 0 | 0 | 0 | 0 | 0 |
| 取 得 用 地 面 積(m ²) | | (30) | 0 | 0 | 0 | 0 | 0 |
| 上記の内訳 | | (31) | 0 | 0 | 0 | 0 | 0 |
| 補 助 対 象 事 業 分(m ²) | | (32) | 0 | 0 | 0 | 0 | 0 |
| 単 独 事 業 分(m ²) | | (33) | 0 | 0 | 0 | 0 | 0 |
| 「02行33列」のうち先行取得用地面積(m ²) | | (34) | 0 | 0 | 0 | 0 | 0 |
| 建設改良費の翌年度への繰越額 | | (35) | 0 | 0 | 0 | 0 | 0 |
| 上記の内訳 | | (36) | 0 | 0 | 0 | 0 | 0 |
| 補 助 対 象 事 業 分 | | (37) | 0 | 0 | 0 | 0 | 0 |
| 単 独 事 業 分 | | (38) | 0 | 0 | 0 | 0 | 0 |
| 「02行37列」の内訳 | | (39) | 0 | 0 | 0 | 0 | 0 |
| 継 続 費 通 次 繰 越 額 | | (40) | 0 | 0 | 0 | 0 | 0 |
| 繰 越 明 許 費 繰 越 額 | | (41) | 0 | 0 | 0 | 0 | 0 |
| 事 故 繰 越 繰 越 額 | | (42) | 0 | 0 | 0 | 0 | 0 |
| 事 業 繰 越 繰 越 額 | | (43) | 0 | 0 | 0 | 0 | 0 |
| 支 払 繰 越 繰 越 額 | | (44) | 0 | 0 | 0 | 0 | 0 |
| 料 金 収 入 内 訳 | | (45) | 59,041 | 102,644 | 30,708 | 0 | 0 |
| ア 居 宅 サ ー ビ ス 収 益 | | (46) | 0 | 0 | 0 | 0 | 0 |
| イ 施 設 サ ー ビ ス 収 益 | | (47) | 0 | 0 | 0 | 0 | 0 |
| ウ 居 宅 介 護 支 援 等 収 益 | | (48) | 0 | 0 | 0 | 0 | 0 |
| エ そ の 他 収 益 | | (49) | 0 | 0 | 0 | 0 | 0 |
| 01行34列の内訳 | | (50) | 0 | 8,681 | 0 | 429 | 0 |
| 改 良 に 関 す る も の | | (51) | 0 | 0 | 0 | 0 | 0 |
| 収益的収支に関する繰入金のうち | | (52) | 118 | 84,316 | 23,819 | 2,012 | 0 |
| 繰 出 基 準 に 基 づ く 繰 入 金 | | (53) | | | | | |
| 繰 出 基 準 以 外 の 繰 入 金 | | (54) | 0 | 16,445 | 0 | 967 | 0 |
| 資本的収支に関する繰入金のうち | | (55) | | | | | |
| 繰 出 基 準 に 基 づ く 繰 入 金 | | (56) | 0 | 7,764 | 0 | 538 | 0 |
| 繰 出 基 準 以 外 の 繰 入 金 | | (57) | | | | | |
| 元 金 償 還 金 分 に 対 し て 繰 入 れ た も の | | (58) | 0 | 117 | 0 | 35 | 0 |
| 基 準 額 | | (59) | | | | | |
| 実 繰 入 額 | | (60) | 0 | 7,881 | 0 | 573 | 0 |
| 13. 繰上充用金 | | (61) | 0 | 0 | 0 | 0 | 0 |
| 14. 「02行43列・44列」に係る未収入特定財源 | | (62) | 0 | 0 | 0 | 0 | 0 |
| 「02行52列」のうち国の補正予算等 | | (63) | 0 | 0 | 0 | 0 | 0 |
| 「02行54列」のうち国の補正予算等 | | (64) | 0 | 0 | 0 | 0 | 0 |
| | | (65) | | | | | |
| 01行24列の内訳 | | (66) | 0 | 0 | 0 | 0 | 0 |
| 民 間 資 金 に よ る 借 換 に か か る も の | | (67) | 0 | 0 | 0 | 0 | 0 |
| 市 中 銀 行 | | (68) | 0 | 0 | 0 | 0 | 0 |
| 市 中 銀 行 以 外 の 金 融 機 関 | | (69) | 0 | 0 | 0 | 0 | 0 |
| 市 場 公 募 債 | | (70) | 0 | 0 | 0 | 0 | 0 |
| そ の 他 | | (71) | 0 | 0 | 0 | 0 | 0 |

令和元年度 公営企業（法非適用） 介護サービス事業
26表 歳入歳出決算に関する調

(単位：千円)

| 項 目 | 行 | 列 番 号 | 合計 指定介護 老人福祉施設 | 合計 介護老人 保健施設 | 合計 老人短期 入所施設 | 合計 老人デイサービス センター | 合計 指定訪問看護 ステーション | 合計 |
|--------------------------------------|----|-------------|----------------------|--------------------|--------------------|------------------------|------------------------|---------|
| 6. 前年度繰上充用金(O) | 02 | (1) | 0 | 0 | 0 | 0 | 0 | 0 |
| 7. 形式収支(L)-(M)+(N)-(O)+(X)+(Y)(P) | | (2) | 1,705 | 824 | 0 | 1,688 | 0 | 4,217 |
| 8. 未収入特定財源 | | (3) | 0 | 0 | 0 | 0 | 0 | 0 |
| 内 国庫(県)支出金 | | (4) | 0 | 0 | 0 | 0 | 0 | 0 |
| 地 方 債 | | (5) | 0 | 0 | 0 | 0 | 0 | 0 |
| 訳 そ の 他 | | (6) | 0 | 0 | 0 | 0 | 0 | 0 |
| 9. 翌年度に繰越すべき財源(Q) | | (7) | 0 | 0 | 0 | 0 | 0 | 0 |
| 10. 実質収支 | | (8) | 1,705 | 824 | 0 | 1,688 | 0 | 4,217 |
| (P)-(Q) | | (9) | 0 | 0 | 0 | 0 | 0 | 0 |
| 行政投資実績調 | | (10) | 11,405 | 5,946 | 0 | 15,734 | 158 | 33,243 |
| 財源内訳 | | (11) | 0 | 0 | 0 | 0 | 0 | 0 |
| 国 道 府 県 費 | | (12) | 0 | 0 | 0 | 0 | 0 | 0 |
| 市 町 村 費 | | (13) | 11,405 | 5,946 | 0 | 15,734 | 158 | 33,243 |
| 11. 退職手当支出額 | | (14) | 0 | 0 | 0 | 0 | 0 | 0 |
| 内 収 益 的 支 出 分 | | (15) | 0 | 0 | 0 | 0 | 0 | 0 |
| 訳 資 本 的 支 出 分 | | (16) | 0 | 0 | 0 | 0 | 0 | 0 |
| 支 給 対 象 人 員 数(人) | | (17) | 0 | 0 | 0 | 0 | 0 | 0 |
| 延 支 給 月 数(月) | | (18) | 0 | 0 | 0 | 0 | 0 | 0 |
| 延 勤 続 年 数(年) | | (19) | 0 | 0 | 0 | 0 | 0 | 0 |
| 12. 給料総額 | | (20) | 3,877 | 0 | 0 | 2,805 | 0 | 6,682 |
| 収益的支出に充てた地方債(X) | | (21) | 0 | 0 | 0 | 0 | 0 | 0 |
| 収益的支出に充てた他会計借入金(Y) | | (22) | 0 | 0 | 0 | 0 | 0 | 0 |
| | | (28) | | | | | | |
| 「01行34列」のうち用地取得費 | | (29) | 0 | 0 | 0 | 0 | 0 | 0 |
| 上記の内訳 | | (30) | 0 | 0 | 0 | 0 | 0 | 0 |
| 補助対象事業分 | | (31) | 0 | 0 | 0 | 0 | 0 | 0 |
| 単 独 事 業 分 | | (32) | 0 | 0 | 0 | 0 | 0 | 0 |
| 「02行29列」のうち先行取得用地分 | | (33) | 0 | 0 | 0 | 0 | 0 | 0 |
| 取 得 用 地 面 積(m ²) | | (34) | 0 | 0 | 0 | 0 | 0 | 0 |
| 上記の内訳 | | (35) | 0 | 0 | 0 | 0 | 0 | 0 |
| 補助対象事業分(m ²) | | (36) | 0 | 0 | 0 | 0 | 0 | 0 |
| 単 独 事 業 分(m ²) | | (37) | 0 | 0 | 0 | 0 | 0 | 0 |
| 「02行33列」のうち先行取得用地面積(m ²) | | (38) | 0 | 0 | 0 | 0 | 0 | 0 |
| 建設改良費の翌年度への繰越額 | | (39) | 0 | 0 | 0 | 0 | 0 | 0 |
| 上記の内訳 | | (40) | 0 | 0 | 0 | 0 | 0 | 0 |
| 補助対象事業分 | | (41) | 0 | 0 | 0 | 0 | 0 | 0 |
| 単 独 事 業 分 | | (42) | 0 | 0 | 0 | 0 | 0 | 0 |
| 「02行37列」の内訳 | | (43) | 0 | 0 | 0 | 0 | 0 | 0 |
| 継続費通次繰越額 | | (44) | 0 | 0 | 0 | 0 | 0 | 0 |
| 繰越明許費繰越額 | | (45) | 0 | 0 | 0 | 0 | 0 | 0 |
| 事故繰越繰越額 | | (46) | 0 | 0 | 0 | 0 | 0 | 0 |
| 事業繰越額 | | (47) | 0 | 0 | 0 | 0 | 0 | 0 |
| 支払繰延額 | | (48) | 0 | 0 | 0 | 0 | 0 | 0 |
| 料金収入内訳 | | (49) | 71,162 | 130,670 | 0 | 552,125 | 0 | 753,957 |
| ア 居宅サービス収益 | | (50) | 516,509 | 248,429 | 0 | 0 | 0 | 764,938 |
| イ 施設サービス収益 | | (51) | 0 | 0 | 0 | 0 | 0 | 0 |
| ウ 居宅介護支援等収益 | | (52) | 0 | 0 | 0 | 0 | 0 | 0 |
| エ その他収益 | | (53) | 0 | 0 | 0 | 0 | 0 | 0 |
| 01行34列の内訳 | | (54) | 0 | 0 | 0 | 0 | 0 | 0 |
| 新增設に関するもの | | (55) | 10,122 | 3,910 | 0 | 11,418 | 106 | 25,556 |
| 改良に関するもの | | (56) | 0 | 0 | 0 | 0 | 0 | 0 |
| 収益的収支に関する繰入金のうち | | (57) | 460,828 | 57,696 | 4,801 | 425,220 | 522 | 949,067 |
| 繰越基準に基づく繰入金 | | (58) | | | | | | |
| 繰越基準以外の繰入金 | | (59) | | | | | | |
| 資本的収支に関する繰入金のうち | | (60) | 18,865 | 74,767 | 0 | 102,456 | 106 | 196,194 |
| 繰越基準に基づく繰入金 | | (61) | | | | | | |
| 繰越基準以外の繰入金 | | (62) | | | | | | |
| 元金償還金分に対して繰入れたもの | | (63) | 13,204 | 70,857 | 0 | 91,038 | 0 | 175,099 |
| 基準額 | | (64) | | | | | | |
| 実繰入額 | | (65) | | | | | | |
| 利息支払い分に対して繰入れたもの | | (66) | 1,253 | 13,979 | 0 | 3,061 | 0 | 18,293 |
| 基準額 | | (67) | | | | | | |
| 実繰入額 | | (68) | | | | | | |
| 繰入再送 | | (69) | 14,457 | 84,836 | 0 | 94,099 | 0 | 193,392 |
| 繰入再送 | | (70) | | | | | | |
| 13. 繰上充用金 | | (71) | 0 | 0 | 0 | 0 | 0 | 0 |
| 14. 「02行43列・44列」に係る未収入特定財源 | | (72) | 0 | 0 | 0 | 0 | 0 | 0 |
| 「02行52列」のうち国の補正予算等 | | (73) | 0 | 0 | 0 | 0 | 0 | 0 |
| 「02行54列」のうち国の補正予算等 | | (74) | 0 | 0 | 0 | 0 | 0 | 0 |
| | | (75) | | | | | | |
| 01行24列の内訳 | | (76) | 0 | 0 | 0 | 0 | 0 | 0 |
| 民間資金による借換にかかるもの | | (77) | 0 | 0 | 0 | 0 | 0 | 0 |
| 市 中 銀 行 | | (78) | 0 | 0 | 0 | 0 | 0 | 0 |
| 市 中 銀 行 以 外 の 金 融 機 関 | | (79) | 0 | 0 | 0 | 0 | 0 | 0 |
| 市 場 公 募 債 | | (80) | 0 | 0 | 0 | 0 | 0 | 0 |
| そ の 他 | | (81) | 0 | 0 | 0 | 0 | 0 | 0 |

令和元年度 公営企業（法非適用） 介護サービス事業
45表 地方債年度別償還状況調

(単位：千円)

| 行 | 列 | 項 目 | 八王子市 | 武蔵野市 | 三鷹市 | 府中市 | 調布市 | 町田市 | 小金井市 | 小平市 | 国分寺市 | 東大和市 |
|---|----|----------------|--------|------|--------|-----|--------|--------|------|-----|--------|-------|
| 1 | 12 | 令和2年度 元金合計 | 12,017 | 0 | 28,914 | 0 | 19,712 | 15,612 | 0 | 0 | 46,418 | 5,853 |
| 1 | 1 | 政府資金 財政融資 元金 | 3,131 | 0 | 25,783 | 0 | 0 | 9,533 | 0 | 0 | 23,197 | 5,041 |
| 1 | 2 | 政府資金 郵貯 元金 | 0 | 0 | 0 | 0 | 0 | 0 | 0 | 0 | 0 | 0 |
| 1 | 3 | 政府資金 簡保 元金 | 0 | 0 | 0 | 0 | 0 | 610 | 0 | 0 | 0 | 0 |
| 1 | 4 | 地方公共団体金融機構 元金 | 1,350 | 0 | 0 | 0 | 0 | 5,469 | 0 | 0 | 23,221 | 812 |
| 1 | 5 | 市中銀行 元金 | 0 | 0 | 0 | 0 | 0 | 0 | 0 | 0 | 0 | 0 |
| 1 | 6 | 市中銀行以外の金融機関 元金 | 0 | 0 | 0 | 0 | 0 | 0 | 0 | 0 | 0 | 0 |
| 1 | 7 | 市場公募債 元金 | 0 | 0 | 0 | 0 | 0 | 0 | 0 | 0 | 0 | 0 |
| 1 | 8 | 共済組合 元金 | 0 | 0 | 0 | 0 | 0 | 0 | 0 | 0 | 0 | 0 |
| 1 | 9 | 政府保証付外債 元金 | 0 | 0 | 0 | 0 | 0 | 0 | 0 | 0 | 0 | 0 |
| 1 | 10 | 交付公債 元金 | 0 | 0 | 0 | 0 | 0 | 0 | 0 | 0 | 0 | 0 |
| 1 | 11 | その他 元金 | 7,536 | 0 | 3,131 | 0 | 19,712 | 0 | 0 | 0 | 0 | 0 |
| 2 | 12 | 令和2年度 利子合計 | 370 | 0 | 4,902 | 0 | 1,384 | 632 | 0 | 0 | 7,784 | 105 |
| 2 | 1 | 政府資金 財政融資 利子 | 38 | 0 | 4,852 | 0 | 0 | 391 | 0 | 0 | 3,703 | 101 |
| 2 | 2 | 政府資金 郵貯 利子 | 0 | 0 | 0 | 0 | 0 | 0 | 0 | 0 | 0 | 0 |
| 2 | 3 | 政府資金 簡保 利子 | 0 | 0 | 0 | 0 | 0 | 45 | 0 | 0 | 0 | 0 |
| 2 | 4 | 地方公共団体金融機構 利子 | 1 | 0 | 0 | 0 | 0 | 196 | 0 | 0 | 4,081 | 4 |
| 2 | 5 | 市中銀行 利子 | 0 | 0 | 0 | 0 | 0 | 0 | 0 | 0 | 0 | 0 |
| 2 | 6 | 市中銀行以外の金融機関 利子 | 0 | 0 | 0 | 0 | 0 | 0 | 0 | 0 | 0 | 0 |
| 2 | 7 | 市場公募債 利子 | 0 | 0 | 0 | 0 | 0 | 0 | 0 | 0 | 0 | 0 |
| 2 | 8 | 共済組合 利子 | 0 | 0 | 0 | 0 | 0 | 0 | 0 | 0 | 0 | 0 |
| 2 | 9 | 政府保証付外債 利子 | 0 | 0 | 0 | 0 | 0 | 0 | 0 | 0 | 0 | 0 |
| 2 | 10 | 交付公債 利子 | 0 | 0 | 0 | 0 | 0 | 0 | 0 | 0 | 0 | 0 |
| 2 | 11 | その他 利子 | 331 | 0 | 50 | 0 | 1,384 | 0 | 0 | 0 | 0 | 0 |
| 3 | 12 | 令和3年度 元金合計 | 8,978 | 0 | 29,410 | 0 | 19,816 | 6,453 | 0 | 0 | 47,304 | 3,587 |
| 3 | 1 | 政府資金 財政融資 元金 | 0 | 0 | 26,266 | 0 | 0 | 2,846 | 0 | 0 | 23,593 | 3,587 |
| 3 | 2 | 政府資金 郵貯 元金 | 0 | 0 | 0 | 0 | 0 | 0 | 0 | 0 | 0 | 0 |
| 3 | 3 | 政府資金 簡保 元金 | 0 | 0 | 0 | 0 | 0 | 619 | 0 | 0 | 0 | 0 |
| 3 | 4 | 地方公共団体金融機構 元金 | 1,350 | 0 | 0 | 0 | 0 | 2,988 | 0 | 0 | 23,711 | 0 |
| 3 | 5 | 市中銀行 元金 | 0 | 0 | 0 | 0 | 0 | 0 | 0 | 0 | 0 | 0 |
| 3 | 6 | 市中銀行以外の金融機関 元金 | 0 | 0 | 0 | 0 | 0 | 0 | 0 | 0 | 0 | 0 |
| 3 | 7 | 市場公募債 元金 | 0 | 0 | 0 | 0 | 0 | 0 | 0 | 0 | 0 | 0 |
| 3 | 8 | 共済組合 元金 | 0 | 0 | 0 | 0 | 0 | 0 | 0 | 0 | 0 | 0 |
| 3 | 9 | 政府保証付外債 元金 | 0 | 0 | 0 | 0 | 0 | 0 | 0 | 0 | 0 | 0 |
| 3 | 10 | 交付公債 元金 | 0 | 0 | 0 | 0 | 0 | 0 | 0 | 0 | 0 | 0 |
| 3 | 11 | その他 元金 | 7,628 | 0 | 3,144 | 0 | 19,816 | 0 | 0 | 0 | 0 | 0 |
| 4 | 12 | 令和3年度 利子合計 | 239 | 0 | 4,406 | 0 | 1,279 | 435 | 0 | 0 | 6,897 | 45 |
| 4 | 1 | 政府資金 財政融資 利子 | 0 | 0 | 4,368 | 0 | 0 | 268 | 0 | 0 | 3,307 | 45 |
| 4 | 2 | 政府資金 郵貯 利子 | 0 | 0 | 0 | 0 | 0 | 0 | 0 | 0 | 0 | 0 |
| 4 | 3 | 政府資金 簡保 利子 | 0 | 0 | 0 | 0 | 0 | 36 | 0 | 0 | 0 | 0 |
| 4 | 4 | 地方公共団体金融機構 利子 | 1 | 0 | 0 | 0 | 0 | 131 | 0 | 0 | 3,590 | 0 |
| 4 | 5 | 市中銀行 利子 | 0 | 0 | 0 | 0 | 0 | 0 | 0 | 0 | 0 | 0 |
| 4 | 6 | 市中銀行以外の金融機関 利子 | 0 | 0 | 0 | 0 | 0 | 0 | 0 | 0 | 0 | 0 |
| 4 | 7 | 市場公募債 利子 | 0 | 0 | 0 | 0 | 0 | 0 | 0 | 0 | 0 | 0 |
| 4 | 8 | 共済組合 利子 | 0 | 0 | 0 | 0 | 0 | 0 | 0 | 0 | 0 | 0 |
| 4 | 9 | 政府保証付外債 利子 | 0 | 0 | 0 | 0 | 0 | 0 | 0 | 0 | 0 | 0 |
| 4 | 10 | 交付公債 利子 | 0 | 0 | 0 | 0 | 0 | 0 | 0 | 0 | 0 | 0 |
| 4 | 11 | その他 利子 | 238 | 0 | 38 | 0 | 1,279 | 0 | 0 | 0 | 0 | 0 |
| 5 | 12 | 令和4年度 元金合計 | 9,073 | 0 | 29,914 | 0 | 19,922 | 6,572 | 0 | 0 | 48,208 | 2,213 |
| 5 | 1 | 政府資金 財政融資 元金 | 0 | 0 | 26,758 | 0 | 0 | 2,902 | 0 | 0 | 23,996 | 2,213 |
| 5 | 2 | 政府資金 郵貯 元金 | 0 | 0 | 0 | 0 | 0 | 0 | 0 | 0 | 0 | 0 |
| 5 | 3 | 政府資金 簡保 元金 | 0 | 0 | 0 | 0 | 0 | 629 | 0 | 0 | 0 | 0 |
| 5 | 4 | 地方公共団体金融機構 元金 | 1,350 | 0 | 0 | 0 | 0 | 3,041 | 0 | 0 | 24,212 | 0 |
| 5 | 5 | 市中銀行 元金 | 0 | 0 | 0 | 0 | 0 | 0 | 0 | 0 | 0 | 0 |
| 5 | 6 | 市中銀行以外の金融機関 元金 | 0 | 0 | 0 | 0 | 0 | 0 | 0 | 0 | 0 | 0 |
| 5 | 7 | 市場公募債 元金 | 0 | 0 | 0 | 0 | 0 | 0 | 0 | 0 | 0 | 0 |
| 5 | 8 | 共済組合 元金 | 0 | 0 | 0 | 0 | 0 | 0 | 0 | 0 | 0 | 0 |
| 5 | 9 | 政府保証付外債 元金 | 0 | 0 | 0 | 0 | 0 | 0 | 0 | 0 | 0 | 0 |
| 5 | 10 | 交付公債 元金 | 0 | 0 | 0 | 0 | 0 | 0 | 0 | 0 | 0 | 0 |
| 5 | 11 | その他 元金 | 7,723 | 0 | 3,156 | 0 | 19,922 | 0 | 0 | 0 | 0 | 0 |
| 6 | 12 | 令和4年度 利子合計 | 145 | 0 | 3,902 | 0 | 1,174 | 317 | 0 | 0 | 5,994 | 12 |
| 6 | 1 | 政府資金 財政融資 利子 | 0 | 0 | 3,877 | 0 | 0 | 212 | 0 | 0 | 2,904 | 12 |
| 6 | 2 | 政府資金 郵貯 利子 | 0 | 0 | 0 | 0 | 0 | 0 | 0 | 0 | 0 | 0 |
| 6 | 3 | 政府資金 簡保 利子 | 0 | 0 | 0 | 0 | 0 | 26 | 0 | 0 | 0 | 0 |
| 6 | 4 | 地方公共団体金融機構 利子 | 1 | 0 | 0 | 0 | 0 | 79 | 0 | 0 | 3,090 | 0 |
| 6 | 5 | 市中銀行 利子 | 0 | 0 | 0 | 0 | 0 | 0 | 0 | 0 | 0 | 0 |
| 6 | 6 | 市中銀行以外の金融機関 利子 | 0 | 0 | 0 | 0 | 0 | 0 | 0 | 0 | 0 | 0 |
| 6 | 7 | 市場公募債 利子 | 0 | 0 | 0 | 0 | 0 | 0 | 0 | 0 | 0 | 0 |
| 6 | 8 | 共済組合 利子 | 0 | 0 | 0 | 0 | 0 | 0 | 0 | 0 | 0 | 0 |
| 6 | 9 | 政府保証付外債 利子 | 0 | 0 | 0 | 0 | 0 | 0 | 0 | 0 | 0 | 0 |
| 6 | 10 | 交付公債 利子 | 0 | 0 | 0 | 0 | 0 | 0 | 0 | 0 | 0 | 0 |
| 6 | 11 | その他 利子 | 144 | 0 | 25 | 0 | 1,174 | 0 | 0 | 0 | 0 | 0 |

令和元年度 公営企業（法非適用） 介護サービス事業
45表 地方債年度別償還状況調

(単位：千円)

| 行 | 列 | 項 目 | 八王子市 | 武蔵野市 | 三鷹市 | 府中市 | 調布市 | 町田市 | 小金井市 | 小平市 | 国分寺市 | 東大和市 |
|----|----|----------------|-------|------|--------|-----|--------|-------|------|-----|--------|------|
| 7 | 12 | 令和5年度 元金合計 | 4,413 | 0 | 30,428 | 0 | 20,028 | 5,639 | 0 | 0 | 49,128 | 0 |
| 7 | 1 | 政府資金 財政融資 元金 | 0 | 0 | 27,259 | 0 | 0 | 2,960 | 0 | 0 | 24,405 | 0 |
| 7 | 2 | 政府資金 郵貯 元金 | 0 | 0 | 0 | 0 | 0 | 0 | 0 | 0 | 0 | 0 |
| 7 | 3 | 政府資金 簡保 元金 | 0 | 0 | 0 | 0 | 0 | 639 | 0 | 0 | 0 | 0 |
| 7 | 4 | 地方公共団体金融機構 元金 | 1,350 | 0 | 0 | 0 | 0 | 2,040 | 0 | 0 | 24,723 | 0 |
| 7 | 5 | 市中銀行 元金 | 0 | 0 | 0 | 0 | 0 | 0 | 0 | 0 | 0 | 0 |
| 7 | 6 | 市中銀行以外の金融機関 元金 | 0 | 0 | 0 | 0 | 0 | 0 | 0 | 0 | 0 | 0 |
| 7 | 7 | 市場公募債 元金 | 0 | 0 | 0 | 0 | 0 | 0 | 0 | 0 | 0 | 0 |
| 7 | 8 | 共済組合 元金 | 0 | 0 | 0 | 0 | 0 | 0 | 0 | 0 | 0 | 0 |
| 7 | 9 | 政府保証付外債 元金 | 0 | 0 | 0 | 0 | 0 | 0 | 0 | 0 | 0 | 0 |
| 7 | 10 | 交付公債 元金 | 0 | 0 | 0 | 0 | 0 | 0 | 0 | 0 | 0 | 0 |
| 7 | 11 | その他 元金 | 3,063 | 0 | 3,169 | 0 | 20,028 | 0 | 0 | 0 | 0 | 0 |
| 8 | 12 | 令和5年度 利子合計 | 50 | 0 | 3,388 | 0 | 1,068 | 200 | 0 | 0 | 5,074 | 0 |
| 8 | 1 | 政府資金 財政融資 利子 | 0 | 0 | 3,375 | 0 | 0 | 154 | 0 | 0 | 2,495 | 0 |
| 8 | 2 | 政府資金 郵貯 利子 | 0 | 0 | 0 | 0 | 0 | 0 | 0 | 0 | 0 | 0 |
| 8 | 3 | 政府資金 簡保 利子 | 0 | 0 | 0 | 0 | 0 | 17 | 0 | 0 | 0 | 0 |
| 8 | 4 | 地方公共団体金融機構 利子 | 1 | 0 | 0 | 0 | 0 | 29 | 0 | 0 | 2,579 | 0 |
| 8 | 5 | 市中銀行 利子 | 0 | 0 | 0 | 0 | 0 | 0 | 0 | 0 | 0 | 0 |
| 8 | 6 | 市中銀行以外の金融機関 利子 | 0 | 0 | 0 | 0 | 0 | 0 | 0 | 0 | 0 | 0 |
| 8 | 7 | 市場公募債 利子 | 0 | 0 | 0 | 0 | 0 | 0 | 0 | 0 | 0 | 0 |
| 8 | 8 | 共済組合 利子 | 0 | 0 | 0 | 0 | 0 | 0 | 0 | 0 | 0 | 0 |
| 8 | 9 | 政府保証付外債 利子 | 0 | 0 | 0 | 0 | 0 | 0 | 0 | 0 | 0 | 0 |
| 8 | 10 | 交付公債 利子 | 0 | 0 | 0 | 0 | 0 | 0 | 0 | 0 | 0 | 0 |
| 8 | 11 | その他 利子 | 49 | 0 | 13 | 0 | 1,068 | 0 | 0 | 0 | 0 | 0 |
| 9 | 12 | 令和6年度 元金合計 | 1,350 | 0 | 27,770 | 0 | 20,135 | 3,666 | 0 | 0 | 50,067 | 0 |
| 9 | 1 | 政府資金 財政融資 元金 | 0 | 0 | 27,770 | 0 | 0 | 3,018 | 0 | 0 | 24,822 | 0 |
| 9 | 2 | 政府資金 郵貯 元金 | 0 | 0 | 0 | 0 | 0 | 0 | 0 | 0 | 0 | 0 |
| 9 | 3 | 政府資金 簡保 元金 | 0 | 0 | 0 | 0 | 0 | 648 | 0 | 0 | 0 | 0 |
| 9 | 4 | 地方公共団体金融機構 元金 | 1,350 | 0 | 0 | 0 | 0 | 0 | 0 | 0 | 25,245 | 0 |
| 9 | 5 | 市中銀行 元金 | 0 | 0 | 0 | 0 | 0 | 0 | 0 | 0 | 0 | 0 |
| 9 | 6 | 市中銀行以外の金融機関 元金 | 0 | 0 | 0 | 0 | 0 | 0 | 0 | 0 | 0 | 0 |
| 9 | 7 | 市場公募債 元金 | 0 | 0 | 0 | 0 | 0 | 0 | 0 | 0 | 0 | 0 |
| 9 | 8 | 共済組合 元金 | 0 | 0 | 0 | 0 | 0 | 0 | 0 | 0 | 0 | 0 |
| 9 | 9 | 政府保証付外債 元金 | 0 | 0 | 0 | 0 | 0 | 0 | 0 | 0 | 0 | 0 |
| 9 | 10 | 交付公債 元金 | 0 | 0 | 0 | 0 | 0 | 0 | 0 | 0 | 0 | 0 |
| 9 | 11 | その他 元金 | 0 | 0 | 0 | 0 | 20,135 | 0 | 0 | 0 | 0 | 0 |
| 10 | 12 | 令和6年度 利子合計 | 0 | 0 | 2,864 | 0 | 961 | 103 | 0 | 0 | 4,135 | 0 |
| 10 | 1 | 政府資金 財政融資 利子 | 0 | 0 | 2,864 | 0 | 0 | 96 | 0 | 0 | 2,078 | 0 |
| 10 | 2 | 政府資金 郵貯 利子 | 0 | 0 | 0 | 0 | 0 | 0 | 0 | 0 | 0 | 0 |
| 10 | 3 | 政府資金 簡保 利子 | 0 | 0 | 0 | 0 | 0 | 7 | 0 | 0 | 0 | 0 |
| 10 | 4 | 地方公共団体金融機構 利子 | 0 | 0 | 0 | 0 | 0 | 0 | 0 | 0 | 2,057 | 0 |
| 10 | 5 | 市中銀行 利子 | 0 | 0 | 0 | 0 | 0 | 0 | 0 | 0 | 0 | 0 |
| 10 | 6 | 市中銀行以外の金融機関 利子 | 0 | 0 | 0 | 0 | 0 | 0 | 0 | 0 | 0 | 0 |
| 10 | 7 | 市場公募債 利子 | 0 | 0 | 0 | 0 | 0 | 0 | 0 | 0 | 0 | 0 |
| 10 | 8 | 共済組合 利子 | 0 | 0 | 0 | 0 | 0 | 0 | 0 | 0 | 0 | 0 |
| 10 | 9 | 政府保証付外債 利子 | 0 | 0 | 0 | 0 | 0 | 0 | 0 | 0 | 0 | 0 |
| 10 | 10 | 交付公債 利子 | 0 | 0 | 0 | 0 | 0 | 0 | 0 | 0 | 0 | 0 |
| 10 | 11 | その他 利子 | 0 | 0 | 0 | 0 | 961 | 0 | 0 | 0 | 0 | 0 |
| 11 | 12 | 令和7年度 元金合計 | 1,350 | 0 | 28,291 | 0 | 20,242 | 2,421 | 0 | 0 | 51,024 | 0 |
| 11 | 1 | 政府資金 財政融資 元金 | 0 | 0 | 28,291 | 0 | 0 | 2,421 | 0 | 0 | 25,246 | 0 |
| 11 | 2 | 政府資金 郵貯 元金 | 0 | 0 | 0 | 0 | 0 | 0 | 0 | 0 | 0 | 0 |
| 11 | 3 | 政府資金 簡保 元金 | 0 | 0 | 0 | 0 | 0 | 0 | 0 | 0 | 0 | 0 |
| 11 | 4 | 地方公共団体金融機構 元金 | 1,350 | 0 | 0 | 0 | 0 | 0 | 0 | 0 | 25,778 | 0 |
| 11 | 5 | 市中銀行 元金 | 0 | 0 | 0 | 0 | 0 | 0 | 0 | 0 | 0 | 0 |
| 11 | 6 | 市中銀行以外の金融機関 元金 | 0 | 0 | 0 | 0 | 0 | 0 | 0 | 0 | 0 | 0 |
| 11 | 7 | 市場公募債 元金 | 0 | 0 | 0 | 0 | 0 | 0 | 0 | 0 | 0 | 0 |
| 11 | 8 | 共済組合 元金 | 0 | 0 | 0 | 0 | 0 | 0 | 0 | 0 | 0 | 0 |
| 11 | 9 | 政府保証付外債 元金 | 0 | 0 | 0 | 0 | 0 | 0 | 0 | 0 | 0 | 0 |
| 11 | 10 | 交付公債 元金 | 0 | 0 | 0 | 0 | 0 | 0 | 0 | 0 | 0 | 0 |
| 11 | 11 | その他 元金 | 0 | 0 | 0 | 0 | 20,242 | 0 | 0 | 0 | 0 | 0 |
| 12 | 12 | 令和7年度 利子合計 | 0 | 0 | 2,344 | 0 | 853 | 38 | 0 | 0 | 3,178 | 0 |
| 12 | 1 | 政府資金 財政融資 利子 | 0 | 0 | 2,344 | 0 | 0 | 38 | 0 | 0 | 1,654 | 0 |
| 12 | 2 | 政府資金 郵貯 利子 | 0 | 0 | 0 | 0 | 0 | 0 | 0 | 0 | 0 | 0 |
| 12 | 3 | 政府資金 簡保 利子 | 0 | 0 | 0 | 0 | 0 | 0 | 0 | 0 | 0 | 0 |
| 12 | 4 | 地方公共団体金融機構 利子 | 0 | 0 | 0 | 0 | 0 | 0 | 0 | 0 | 1,524 | 0 |
| 12 | 5 | 市中銀行 利子 | 0 | 0 | 0 | 0 | 0 | 0 | 0 | 0 | 0 | 0 |
| 12 | 6 | 市中銀行以外の金融機関 利子 | 0 | 0 | 0 | 0 | 0 | 0 | 0 | 0 | 0 | 0 |
| 12 | 7 | 市場公募債 利子 | 0 | 0 | 0 | 0 | 0 | 0 | 0 | 0 | 0 | 0 |
| 12 | 8 | 共済組合 利子 | 0 | 0 | 0 | 0 | 0 | 0 | 0 | 0 | 0 | 0 |
| 12 | 9 | 政府保証付外債 利子 | 0 | 0 | 0 | 0 | 0 | 0 | 0 | 0 | 0 | 0 |
| 12 | 10 | 交付公債 利子 | 0 | 0 | 0 | 0 | 0 | 0 | 0 | 0 | 0 | 0 |
| 12 | 11 | その他 利子 | 0 | 0 | 0 | 0 | 853 | 0 | 0 | 0 | 0 | 0 |

令和元年度 公営企業（法非適用） 介護サービス事業
45表 地方債年度別償還状況調

(単位：千円)

| 行 | 列 | 項 目 | 八王子市 | 武蔵野市 | 三鷹市 | 府中市 | 調布市 | 町田市 | 小金井市 | 小平市 | 国分寺市 | 東大和市 |
|----|----|----------------|-------|------|--------|-----|--------|-----|------|-----|--------|------|
| 13 | 12 | 令和8年度 元金合計 | 1,351 | 0 | 28,821 | 0 | 20,351 | 0 | 0 | 0 | 51,999 | 0 |
| 13 | 1 | 政府資金 財政融資 元金 | 0 | 0 | 28,821 | 0 | 0 | 0 | 0 | 0 | 25,677 | 0 |
| 13 | 2 | 政府資金 郵貯 元金 | 0 | 0 | 0 | 0 | 0 | 0 | 0 | 0 | 0 | 0 |
| 13 | 3 | 政府資金 簡保 元金 | 0 | 0 | 0 | 0 | 0 | 0 | 0 | 0 | 0 | 0 |
| 13 | 4 | 地方公共団体金融機構 元金 | 1,351 | 0 | 0 | 0 | 0 | 0 | 0 | 0 | 26,322 | 0 |
| 13 | 5 | 市中銀行 元金 | 0 | 0 | 0 | 0 | 0 | 0 | 0 | 0 | 0 | 0 |
| 13 | 6 | 市中銀行以外の金融機関 元金 | 0 | 0 | 0 | 0 | 0 | 0 | 0 | 0 | 0 | 0 |
| 13 | 7 | 市場公募債 元金 | 0 | 0 | 0 | 0 | 0 | 0 | 0 | 0 | 0 | 0 |
| 13 | 8 | 共済組合 元金 | 0 | 0 | 0 | 0 | 0 | 0 | 0 | 0 | 0 | 0 |
| 13 | 9 | 政府保証付外債 元金 | 0 | 0 | 0 | 0 | 0 | 0 | 0 | 0 | 0 | 0 |
| 13 | 10 | 交付公債 元金 | 0 | 0 | 0 | 0 | 0 | 0 | 0 | 0 | 0 | 0 |
| 13 | 11 | その他 元金 | 0 | 0 | 0 | 0 | 20,351 | 0 | 0 | 0 | 0 | 0 |
| 14 | 12 | 令和8年度 利子合計 | 0 | 0 | 1,813 | 0 | 745 | 0 | 0 | 0 | 2,203 | 0 |
| 14 | 1 | 政府資金 財政融資 利子 | 0 | 0 | 1,813 | 0 | 0 | 0 | 0 | 0 | 1,223 | 0 |
| 14 | 2 | 政府資金 郵貯 利子 | 0 | 0 | 0 | 0 | 0 | 0 | 0 | 0 | 0 | 0 |
| 14 | 3 | 政府資金 簡保 利子 | 0 | 0 | 0 | 0 | 0 | 0 | 0 | 0 | 0 | 0 |
| 14 | 4 | 地方公共団体金融機構 利子 | 0 | 0 | 0 | 0 | 0 | 0 | 0 | 0 | 980 | 0 |
| 14 | 5 | 市中銀行 利子 | 0 | 0 | 0 | 0 | 0 | 0 | 0 | 0 | 0 | 0 |
| 14 | 6 | 市中銀行以外の金融機関 利子 | 0 | 0 | 0 | 0 | 0 | 0 | 0 | 0 | 0 | 0 |
| 14 | 7 | 市場公募債 利子 | 0 | 0 | 0 | 0 | 0 | 0 | 0 | 0 | 0 | 0 |
| 14 | 8 | 共済組合 利子 | 0 | 0 | 0 | 0 | 0 | 0 | 0 | 0 | 0 | 0 |
| 14 | 9 | 政府保証付外債 利子 | 0 | 0 | 0 | 0 | 0 | 0 | 0 | 0 | 0 | 0 |
| 14 | 10 | 交付公債 利子 | 0 | 0 | 0 | 0 | 0 | 0 | 0 | 0 | 0 | 0 |
| 14 | 11 | その他 利子 | 0 | 0 | 0 | 0 | 745 | 0 | 0 | 0 | 0 | 0 |
| 15 | 12 | 令和9年度 元金合計 | 0 | 0 | 29,362 | 0 | 14,458 | 0 | 0 | 0 | 52,993 | 0 |
| 15 | 1 | 政府資金 財政融資 元金 | 0 | 0 | 29,362 | 0 | 0 | 0 | 0 | 0 | 26,115 | 0 |
| 15 | 2 | 政府資金 郵貯 元金 | 0 | 0 | 0 | 0 | 0 | 0 | 0 | 0 | 0 | 0 |
| 15 | 3 | 政府資金 簡保 元金 | 0 | 0 | 0 | 0 | 0 | 0 | 0 | 0 | 0 | 0 |
| 15 | 4 | 地方公共団体金融機構 元金 | 0 | 0 | 0 | 0 | 0 | 0 | 0 | 0 | 26,878 | 0 |
| 15 | 5 | 市中銀行 元金 | 0 | 0 | 0 | 0 | 0 | 0 | 0 | 0 | 0 | 0 |
| 15 | 6 | 市中銀行以外の金融機関 元金 | 0 | 0 | 0 | 0 | 0 | 0 | 0 | 0 | 0 | 0 |
| 15 | 7 | 市場公募債 元金 | 0 | 0 | 0 | 0 | 0 | 0 | 0 | 0 | 0 | 0 |
| 15 | 8 | 共済組合 元金 | 0 | 0 | 0 | 0 | 0 | 0 | 0 | 0 | 0 | 0 |
| 15 | 9 | 政府保証付外債 元金 | 0 | 0 | 0 | 0 | 0 | 0 | 0 | 0 | 0 | 0 |
| 15 | 10 | 交付公債 元金 | 0 | 0 | 0 | 0 | 0 | 0 | 0 | 0 | 0 | 0 |
| 15 | 11 | その他 元金 | 0 | 0 | 0 | 0 | 14,458 | 0 | 0 | 0 | 0 | 0 |
| 16 | 12 | 令和9年度 利子合計 | 0 | 0 | 1,273 | 0 | 636 | 0 | 0 | 0 | 1,209 | 0 |
| 16 | 1 | 政府資金 財政融資 利子 | 0 | 0 | 1,273 | 0 | 0 | 0 | 0 | 0 | 785 | 0 |
| 16 | 2 | 政府資金 郵貯 利子 | 0 | 0 | 0 | 0 | 0 | 0 | 0 | 0 | 0 | 0 |
| 16 | 3 | 政府資金 簡保 利子 | 0 | 0 | 0 | 0 | 0 | 0 | 0 | 0 | 0 | 0 |
| 16 | 4 | 地方公共団体金融機構 利子 | 0 | 0 | 0 | 0 | 0 | 0 | 0 | 0 | 424 | 0 |
| 16 | 5 | 市中銀行 利子 | 0 | 0 | 0 | 0 | 0 | 0 | 0 | 0 | 0 | 0 |
| 16 | 6 | 市中銀行以外の金融機関 利子 | 0 | 0 | 0 | 0 | 0 | 0 | 0 | 0 | 0 | 0 |
| 16 | 7 | 市場公募債 利子 | 0 | 0 | 0 | 0 | 0 | 0 | 0 | 0 | 0 | 0 |
| 16 | 8 | 共済組合 利子 | 0 | 0 | 0 | 0 | 0 | 0 | 0 | 0 | 0 | 0 |
| 16 | 9 | 政府保証付外債 利子 | 0 | 0 | 0 | 0 | 0 | 0 | 0 | 0 | 0 | 0 |
| 16 | 10 | 交付公債 利子 | 0 | 0 | 0 | 0 | 0 | 0 | 0 | 0 | 0 | 0 |
| 16 | 11 | その他 利子 | 0 | 0 | 0 | 0 | 636 | 0 | 0 | 0 | 0 | 0 |
| 17 | 12 | 令和10年度 元金合計 | 0 | 0 | 29,025 | 0 | 14,567 | 0 | 0 | 0 | 26,561 | 0 |
| 17 | 1 | 政府資金 財政融資 元金 | 0 | 0 | 29,025 | 0 | 0 | 0 | 0 | 0 | 26,561 | 0 |
| 17 | 2 | 政府資金 郵貯 元金 | 0 | 0 | 0 | 0 | 0 | 0 | 0 | 0 | 0 | 0 |
| 17 | 3 | 政府資金 簡保 元金 | 0 | 0 | 0 | 0 | 0 | 0 | 0 | 0 | 0 | 0 |
| 17 | 4 | 地方公共団体金融機構 元金 | 0 | 0 | 0 | 0 | 0 | 0 | 0 | 0 | 0 | 0 |
| 17 | 5 | 市中銀行 元金 | 0 | 0 | 0 | 0 | 0 | 0 | 0 | 0 | 0 | 0 |
| 17 | 6 | 市中銀行以外の金融機関 元金 | 0 | 0 | 0 | 0 | 0 | 0 | 0 | 0 | 0 | 0 |
| 17 | 7 | 市場公募債 元金 | 0 | 0 | 0 | 0 | 0 | 0 | 0 | 0 | 0 | 0 |
| 17 | 8 | 共済組合 元金 | 0 | 0 | 0 | 0 | 0 | 0 | 0 | 0 | 0 | 0 |
| 17 | 9 | 政府保証付外債 元金 | 0 | 0 | 0 | 0 | 0 | 0 | 0 | 0 | 0 | 0 |
| 17 | 10 | 交付公債 元金 | 0 | 0 | 0 | 0 | 0 | 0 | 0 | 0 | 0 | 0 |
| 17 | 11 | その他 元金 | 0 | 0 | 0 | 0 | 14,567 | 0 | 0 | 0 | 0 | 0 |
| 18 | 12 | 令和10年度 利子合計 | 0 | 0 | 727 | 0 | 526 | 0 | 0 | 0 | 339 | 0 |
| 18 | 1 | 政府資金 財政融資 利子 | 0 | 0 | 727 | 0 | 0 | 0 | 0 | 0 | 339 | 0 |
| 18 | 2 | 政府資金 郵貯 利子 | 0 | 0 | 0 | 0 | 0 | 0 | 0 | 0 | 0 | 0 |
| 18 | 3 | 政府資金 簡保 利子 | 0 | 0 | 0 | 0 | 0 | 0 | 0 | 0 | 0 | 0 |
| 18 | 4 | 地方公共団体金融機構 利子 | 0 | 0 | 0 | 0 | 0 | 0 | 0 | 0 | 0 | 0 |
| 18 | 5 | 市中銀行 利子 | 0 | 0 | 0 | 0 | 0 | 0 | 0 | 0 | 0 | 0 |
| 18 | 6 | 市中銀行以外の金融機関 利子 | 0 | 0 | 0 | 0 | 0 | 0 | 0 | 0 | 0 | 0 |
| 18 | 7 | 市場公募債 利子 | 0 | 0 | 0 | 0 | 0 | 0 | 0 | 0 | 0 | 0 |
| 18 | 8 | 共済組合 利子 | 0 | 0 | 0 | 0 | 0 | 0 | 0 | 0 | 0 | 0 |
| 18 | 9 | 政府保証付外債 利子 | 0 | 0 | 0 | 0 | 0 | 0 | 0 | 0 | 0 | 0 |
| 18 | 10 | 交付公債 利子 | 0 | 0 | 0 | 0 | 0 | 0 | 0 | 0 | 0 | 0 |
| 18 | 11 | その他 利子 | 0 | 0 | 0 | 0 | 526 | 0 | 0 | 0 | 0 | 0 |

令和元年度 公営企業（法非適用） 介護サービス事業
45表 地方債年度別償還状況調

(単位：千円)

| 行 | 列 | 項 目 | 八王子市 | 武蔵野市 | 三鷹市 | 府中市 | 調布市 | 町田市 | 小金井市 | 小平市 | 国分寺市 | 東大和市 |
|----|----|----------------|--------|------|---------|-----|---------|--------|------|-----|---------|--------|
| 19 | 12 | 令和11年度 元金合計 | 0 | 0 | 16,036 | 0 | 8,488 | 0 | 0 | 0 | 0 | 0 |
| 19 | 1 | 政府資金 財政融資 元金 | 0 | 0 | 16,036 | 0 | 0 | 0 | 0 | 0 | 0 | 0 |
| 19 | 2 | 政府資金 郵貯 元金 | 0 | 0 | 0 | 0 | 0 | 0 | 0 | 0 | 0 | 0 |
| 19 | 3 | 政府資金 簡保 元金 | 0 | 0 | 0 | 0 | 0 | 0 | 0 | 0 | 0 | 0 |
| 19 | 4 | 地方公共団体金融機構 元金 | 0 | 0 | 0 | 0 | 0 | 0 | 0 | 0 | 0 | 0 |
| 19 | 5 | 市中銀行 元金 | 0 | 0 | 0 | 0 | 0 | 0 | 0 | 0 | 0 | 0 |
| 19 | 6 | 市中銀行以外の金融機関 元金 | 0 | 0 | 0 | 0 | 0 | 0 | 0 | 0 | 0 | 0 |
| 19 | 7 | 市場公募債 元金 | 0 | 0 | 0 | 0 | 0 | 0 | 0 | 0 | 0 | 0 |
| 19 | 8 | 共済組合 元金 | 0 | 0 | 0 | 0 | 0 | 0 | 0 | 0 | 0 | 0 |
| 19 | 9 | 政府保証付外債 元金 | 0 | 0 | 0 | 0 | 0 | 0 | 0 | 0 | 0 | 0 |
| 19 | 10 | 交付公債 元金 | 0 | 0 | 0 | 0 | 0 | 0 | 0 | 0 | 0 | 0 |
| 19 | 11 | その他 元金 | 0 | 0 | 0 | 0 | 8,488 | 0 | 0 | 0 | 0 | 0 |
| 20 | 12 | 令和11年度 利子合計 | 0 | 0 | 241 | 0 | 416 | 0 | 0 | 0 | 0 | 0 |
| 20 | 1 | 政府資金 財政融資 利子 | 0 | 0 | 241 | 0 | 0 | 0 | 0 | 0 | 0 | 0 |
| 20 | 2 | 政府資金 郵貯 利子 | 0 | 0 | 0 | 0 | 0 | 0 | 0 | 0 | 0 | 0 |
| 20 | 3 | 政府資金 簡保 利子 | 0 | 0 | 0 | 0 | 0 | 0 | 0 | 0 | 0 | 0 |
| 20 | 4 | 地方公共団体金融機構 利子 | 0 | 0 | 0 | 0 | 0 | 0 | 0 | 0 | 0 | 0 |
| 20 | 5 | 市中銀行 利子 | 0 | 0 | 0 | 0 | 0 | 0 | 0 | 0 | 0 | 0 |
| 20 | 6 | 市中銀行以外の金融機関 利子 | 0 | 0 | 0 | 0 | 0 | 0 | 0 | 0 | 0 | 0 |
| 20 | 7 | 市場公募債 利子 | 0 | 0 | 0 | 0 | 0 | 0 | 0 | 0 | 0 | 0 |
| 20 | 8 | 共済組合 利子 | 0 | 0 | 0 | 0 | 0 | 0 | 0 | 0 | 0 | 0 |
| 20 | 9 | 政府保証付外債 利子 | 0 | 0 | 0 | 0 | 0 | 0 | 0 | 0 | 0 | 0 |
| 20 | 10 | 交付公債 利子 | 0 | 0 | 0 | 0 | 0 | 0 | 0 | 0 | 0 | 0 |
| 20 | 11 | その他 利子 | 0 | 0 | 0 | 0 | 416 | 0 | 0 | 0 | 0 | 0 |
| 21 | 12 | 令和12年度 以降 元金合計 | 0 | 0 | 0 | 0 | 43,471 | 0 | 0 | 0 | 0 | 0 |
| 21 | 1 | 政府資金 財政融資 元金 | 0 | 0 | 0 | 0 | 0 | 0 | 0 | 0 | 0 | 0 |
| 21 | 2 | 政府資金 郵貯 元金 | 0 | 0 | 0 | 0 | 0 | 0 | 0 | 0 | 0 | 0 |
| 21 | 3 | 政府資金 簡保 元金 | 0 | 0 | 0 | 0 | 0 | 0 | 0 | 0 | 0 | 0 |
| 21 | 4 | 地方公共団体金融機構 元金 | 0 | 0 | 0 | 0 | 0 | 0 | 0 | 0 | 0 | 0 |
| 21 | 5 | 市中銀行 元金 | 0 | 0 | 0 | 0 | 0 | 0 | 0 | 0 | 0 | 0 |
| 21 | 6 | 市中銀行以外の金融機関 元金 | 0 | 0 | 0 | 0 | 0 | 0 | 0 | 0 | 0 | 0 |
| 21 | 7 | 市場公募債 元金 | 0 | 0 | 0 | 0 | 0 | 0 | 0 | 0 | 0 | 0 |
| 21 | 8 | 共済組合 元金 | 0 | 0 | 0 | 0 | 0 | 0 | 0 | 0 | 0 | 0 |
| 21 | 9 | 政府保証付外債 元金 | 0 | 0 | 0 | 0 | 0 | 0 | 0 | 0 | 0 | 0 |
| 21 | 10 | 交付公債 元金 | 0 | 0 | 0 | 0 | 0 | 0 | 0 | 0 | 0 | 0 |
| 21 | 11 | その他 元金 | 0 | 0 | 0 | 0 | 43,471 | 0 | 0 | 0 | 0 | 0 |
| 22 | 12 | 令和12年度以降 利子合計 | 0 | 0 | 0 | 0 | 1,049 | 0 | 0 | 0 | 0 | 0 |
| 22 | 1 | 政府資金 財政融資 利子 | 0 | 0 | 0 | 0 | 0 | 0 | 0 | 0 | 0 | 0 |
| 22 | 2 | 政府資金 郵貯 利子 | 0 | 0 | 0 | 0 | 0 | 0 | 0 | 0 | 0 | 0 |
| 22 | 3 | 政府資金 簡保 利子 | 0 | 0 | 0 | 0 | 0 | 0 | 0 | 0 | 0 | 0 |
| 22 | 4 | 地方公共団体金融機構 利子 | 0 | 0 | 0 | 0 | 0 | 0 | 0 | 0 | 0 | 0 |
| 22 | 5 | 市中銀行 利子 | 0 | 0 | 0 | 0 | 0 | 0 | 0 | 0 | 0 | 0 |
| 22 | 6 | 市中銀行以外の金融機関 利子 | 0 | 0 | 0 | 0 | 0 | 0 | 0 | 0 | 0 | 0 |
| 22 | 7 | 市場公募債 利子 | 0 | 0 | 0 | 0 | 0 | 0 | 0 | 0 | 0 | 0 |
| 22 | 8 | 共済組合 利子 | 0 | 0 | 0 | 0 | 0 | 0 | 0 | 0 | 0 | 0 |
| 22 | 9 | 政府保証付外債 利子 | 0 | 0 | 0 | 0 | 0 | 0 | 0 | 0 | 0 | 0 |
| 22 | 10 | 交付公債 利子 | 0 | 0 | 0 | 0 | 0 | 0 | 0 | 0 | 0 | 0 |
| 22 | 11 | その他 利子 | 0 | 0 | 0 | 0 | 1,049 | 0 | 0 | 0 | 0 | 0 |
| 23 | 12 | 起債前借額 | 0 | 0 | 0 | 0 | 0 | 0 | 0 | 0 | 0 | 0 |
| 23 | 1 | 政府資金 財政融資 | 0 | 0 | 0 | 0 | 0 | 0 | 0 | 0 | 0 | 0 |
| 23 | 2 | 政府資金 郵貯 | 0 | 0 | 0 | 0 | 0 | 0 | 0 | 0 | 0 | 0 |
| 23 | 3 | 政府資金 簡保 | 0 | 0 | 0 | 0 | 0 | 0 | 0 | 0 | 0 | 0 |
| 23 | 4 | 地方公共団体金融機構 | 0 | 0 | 0 | 0 | 0 | 0 | 0 | 0 | 0 | 0 |
| 23 | 5 | 市中銀行 | 0 | 0 | 0 | 0 | 0 | 0 | 0 | 0 | 0 | 0 |
| 23 | 6 | 市中銀行以外の金融機関 | 0 | 0 | 0 | 0 | 0 | 0 | 0 | 0 | 0 | 0 |
| 23 | 7 | 市場公募債 | 0 | 0 | 0 | 0 | 0 | 0 | 0 | 0 | 0 | 0 |
| 23 | 8 | 共済組合 | 0 | 0 | 0 | 0 | 0 | 0 | 0 | 0 | 0 | 0 |
| 23 | 9 | 政府保証付外債 | 0 | 0 | 0 | 0 | 0 | 0 | 0 | 0 | 0 | 0 |
| 23 | 10 | 交付公債 | 0 | 0 | 0 | 0 | 0 | 0 | 0 | 0 | 0 | 0 |
| 23 | 11 | その他 | 0 | 0 | 0 | 0 | 0 | 0 | 0 | 0 | 0 | 0 |
| 24 | 12 | 合計（元金計＋起債前借額） | 38,532 | 0 | 277,971 | 0 | 221,190 | 40,363 | 0 | 0 | 423,702 | 11,653 |
| 24 | 1 | 政府資金 財政融資 | 3,131 | 0 | 265,371 | 0 | 0 | 23,680 | 0 | 0 | 223,612 | 10,841 |
| 24 | 2 | 政府資金 郵貯 | 0 | 0 | 0 | 0 | 0 | 0 | 0 | 0 | 0 | 0 |
| 24 | 3 | 政府資金 簡保 | 0 | 0 | 0 | 0 | 0 | 3,145 | 0 | 0 | 0 | 0 |
| 24 | 4 | 地方公共団体金融機構 | 9,451 | 0 | 0 | 0 | 0 | 13,538 | 0 | 0 | 200,090 | 812 |
| 24 | 5 | 市中銀行 | 0 | 0 | 0 | 0 | 0 | 0 | 0 | 0 | 0 | 0 |
| 24 | 6 | 市中銀行以外の金融機関 | 0 | 0 | 0 | 0 | 0 | 0 | 0 | 0 | 0 | 0 |
| 24 | 7 | 市場公募債 | 0 | 0 | 0 | 0 | 0 | 0 | 0 | 0 | 0 | 0 |
| 24 | 8 | 共済組合 | 0 | 0 | 0 | 0 | 0 | 0 | 0 | 0 | 0 | 0 |
| 24 | 9 | 政府保証付外債 | 0 | 0 | 0 | 0 | 0 | 0 | 0 | 0 | 0 | 0 |
| 24 | 10 | 交付公債 | 0 | 0 | 0 | 0 | 0 | 0 | 0 | 0 | 0 | 0 |
| 24 | 11 | その他 | 25,950 | 0 | 12,600 | 0 | 221,190 | 0 | 0 | 0 | 0 | 0 |

令和元年度 公営企業（法非適用） 介護サービス事業
45表 地方債年度別償還状況調

(単位：千円)

| 行 | 列 | 項 目 | 東久留米市 | 武蔵村山市 | 羽村市 | 西東京市 | 檜原村 | 奥多摩町 | 青ヶ島村 | 合計 |
|---|----|----------------|-------|-------|-----|------|-----|------|------|---------|
| 1 | 12 | 令和2年度 元金合計 | 2,614 | 3,043 | 0 | 0 | 0 | 544 | 0 | 134,727 |
| 1 | 1 | 政府資金 財政融資 元金 | 0 | 0 | 0 | 0 | 0 | 0 | 0 | 66,685 |
| 1 | 2 | 政府資金 郵貯 元金 | 0 | 0 | 0 | 0 | 0 | 0 | 0 | 0 |
| 1 | 3 | 政府資金 簡保 元金 | 0 | 3,043 | 0 | 0 | 0 | 0 | 0 | 3,653 |
| 1 | 4 | 地方公共団体金融機構 元金 | 0 | 0 | 0 | 0 | 0 | 0 | 0 | 30,852 |
| 1 | 5 | 市中銀行 元金 | 0 | 0 | 0 | 0 | 0 | 0 | 0 | 0 |
| 1 | 6 | 市中銀行以外の金融機関 元金 | 0 | 0 | 0 | 0 | 0 | 0 | 0 | 0 |
| 1 | 7 | 市場公募債 元金 | 0 | 0 | 0 | 0 | 0 | 0 | 0 | 0 |
| 1 | 8 | 共済組合 元金 | 0 | 0 | 0 | 0 | 0 | 0 | 0 | 0 |
| 1 | 9 | 政府保証付外債 元金 | 0 | 0 | 0 | 0 | 0 | 0 | 0 | 0 |
| 1 | 10 | 交付公債 元金 | 0 | 0 | 0 | 0 | 0 | 0 | 0 | 0 |
| 1 | 11 | その他 元金 | 2,614 | 0 | 0 | 0 | 544 | 0 | 0 | 33,537 |
| 2 | 12 | 令和2年度 利子合計 | 264 | 71 | 0 | 0 | 30 | 0 | 0 | 15,542 |
| 2 | 1 | 政府資金 財政融資 利子 | 0 | 0 | 0 | 0 | 0 | 0 | 0 | 9,085 |
| 2 | 2 | 政府資金 郵貯 利子 | 0 | 0 | 0 | 0 | 0 | 0 | 0 | 0 |
| 2 | 3 | 政府資金 簡保 利子 | 0 | 71 | 0 | 0 | 0 | 0 | 0 | 116 |
| 2 | 4 | 地方公共団体金融機構 利子 | 0 | 0 | 0 | 0 | 0 | 0 | 0 | 4,282 |
| 2 | 5 | 市中銀行 利子 | 0 | 0 | 0 | 0 | 0 | 0 | 0 | 0 |
| 2 | 6 | 市中銀行以外の金融機関 利子 | 0 | 0 | 0 | 0 | 0 | 0 | 0 | 0 |
| 2 | 7 | 市場公募債 利子 | 0 | 0 | 0 | 0 | 0 | 0 | 0 | 0 |
| 2 | 8 | 共済組合 利子 | 0 | 0 | 0 | 0 | 0 | 0 | 0 | 0 |
| 2 | 9 | 政府保証付外債 利子 | 0 | 0 | 0 | 0 | 0 | 0 | 0 | 0 |
| 2 | 10 | 交付公債 利子 | 0 | 0 | 0 | 0 | 0 | 0 | 0 | 0 |
| 2 | 11 | その他 利子 | 264 | 0 | 0 | 0 | 30 | 0 | 0 | 2,059 |
| 3 | 12 | 令和3年度 元金合計 | 2,661 | 3,075 | 0 | 0 | 0 | 548 | 0 | 121,832 |
| 3 | 1 | 政府資金 財政融資 元金 | 0 | 0 | 0 | 0 | 0 | 0 | 0 | 56,292 |
| 3 | 2 | 政府資金 郵貯 元金 | 0 | 0 | 0 | 0 | 0 | 0 | 0 | 0 |
| 3 | 3 | 政府資金 簡保 元金 | 0 | 3,075 | 0 | 0 | 0 | 0 | 0 | 3,694 |
| 3 | 4 | 地方公共団体金融機構 元金 | 0 | 0 | 0 | 0 | 0 | 0 | 0 | 28,049 |
| 3 | 5 | 市中銀行 元金 | 0 | 0 | 0 | 0 | 0 | 0 | 0 | 0 |
| 3 | 6 | 市中銀行以外の金融機関 元金 | 0 | 0 | 0 | 0 | 0 | 0 | 0 | 0 |
| 3 | 7 | 市場公募債 元金 | 0 | 0 | 0 | 0 | 0 | 0 | 0 | 0 |
| 3 | 8 | 共済組合 元金 | 0 | 0 | 0 | 0 | 0 | 0 | 0 | 0 |
| 3 | 9 | 政府保証付外債 元金 | 0 | 0 | 0 | 0 | 0 | 0 | 0 | 0 |
| 3 | 10 | 交付公債 元金 | 0 | 0 | 0 | 0 | 0 | 0 | 0 | 0 |
| 3 | 11 | その他 元金 | 2,661 | 0 | 0 | 0 | 548 | 0 | 0 | 33,797 |
| 4 | 12 | 令和3年度 利子合計 | 217 | 38 | 0 | 0 | 25 | 0 | 0 | 13,581 |
| 4 | 1 | 政府資金 財政融資 利子 | 0 | 0 | 0 | 0 | 0 | 0 | 0 | 7,988 |
| 4 | 2 | 政府資金 郵貯 利子 | 0 | 0 | 0 | 0 | 0 | 0 | 0 | 0 |
| 4 | 3 | 政府資金 簡保 利子 | 0 | 38 | 0 | 0 | 0 | 0 | 0 | 74 |
| 4 | 4 | 地方公共団体金融機構 利子 | 0 | 0 | 0 | 0 | 0 | 0 | 0 | 3,722 |
| 4 | 5 | 市中銀行 利子 | 0 | 0 | 0 | 0 | 0 | 0 | 0 | 0 |
| 4 | 6 | 市中銀行以外の金融機関 利子 | 0 | 0 | 0 | 0 | 0 | 0 | 0 | 0 |
| 4 | 7 | 市場公募債 利子 | 0 | 0 | 0 | 0 | 0 | 0 | 0 | 0 |
| 4 | 8 | 共済組合 利子 | 0 | 0 | 0 | 0 | 0 | 0 | 0 | 0 |
| 4 | 9 | 政府保証付外債 利子 | 0 | 0 | 0 | 0 | 0 | 0 | 0 | 0 |
| 4 | 10 | 交付公債 利子 | 0 | 0 | 0 | 0 | 0 | 0 | 0 | 0 |
| 4 | 11 | その他 利子 | 217 | 0 | 0 | 0 | 25 | 0 | 0 | 1,797 |
| 5 | 12 | 令和4年度 元金合計 | 2,707 | 1,927 | 0 | 0 | 0 | 553 | 0 | 121,089 |
| 5 | 1 | 政府資金 財政融資 元金 | 0 | 0 | 0 | 0 | 0 | 0 | 0 | 55,869 |
| 5 | 2 | 政府資金 郵貯 元金 | 0 | 0 | 0 | 0 | 0 | 0 | 0 | 0 |
| 5 | 3 | 政府資金 簡保 元金 | 0 | 1,927 | 0 | 0 | 0 | 0 | 0 | 2,556 |
| 5 | 4 | 地方公共団体金融機構 元金 | 0 | 0 | 0 | 0 | 0 | 0 | 0 | 28,603 |
| 5 | 5 | 市中銀行 元金 | 0 | 0 | 0 | 0 | 0 | 0 | 0 | 0 |
| 5 | 6 | 市中銀行以外の金融機関 元金 | 0 | 0 | 0 | 0 | 0 | 0 | 0 | 0 |
| 5 | 7 | 市場公募債 元金 | 0 | 0 | 0 | 0 | 0 | 0 | 0 | 0 |
| 5 | 8 | 共済組合 元金 | 0 | 0 | 0 | 0 | 0 | 0 | 0 | 0 |
| 5 | 9 | 政府保証付外債 元金 | 0 | 0 | 0 | 0 | 0 | 0 | 0 | 0 |
| 5 | 10 | 交付公債 元金 | 0 | 0 | 0 | 0 | 0 | 0 | 0 | 0 |
| 5 | 11 | その他 元金 | 2,707 | 0 | 0 | 0 | 553 | 0 | 0 | 34,061 |
| 6 | 12 | 令和4年度 利子合計 | 171 | 10 | 0 | 0 | 20 | 0 | 0 | 11,745 |
| 6 | 1 | 政府資金 財政融資 利子 | 0 | 0 | 0 | 0 | 0 | 0 | 0 | 7,005 |
| 6 | 2 | 政府資金 郵貯 利子 | 0 | 0 | 0 | 0 | 0 | 0 | 0 | 0 |
| 6 | 3 | 政府資金 簡保 利子 | 0 | 10 | 0 | 0 | 0 | 0 | 0 | 36 |
| 6 | 4 | 地方公共団体金融機構 利子 | 0 | 0 | 0 | 0 | 0 | 0 | 0 | 3,170 |
| 6 | 5 | 市中銀行 利子 | 0 | 0 | 0 | 0 | 0 | 0 | 0 | 0 |
| 6 | 6 | 市中銀行以外の金融機関 利子 | 0 | 0 | 0 | 0 | 0 | 0 | 0 | 0 |
| 6 | 7 | 市場公募債 利子 | 0 | 0 | 0 | 0 | 0 | 0 | 0 | 0 |
| 6 | 8 | 共済組合 利子 | 0 | 0 | 0 | 0 | 0 | 0 | 0 | 0 |
| 6 | 9 | 政府保証付外債 利子 | 0 | 0 | 0 | 0 | 0 | 0 | 0 | 0 |
| 6 | 10 | 交付公債 利子 | 0 | 0 | 0 | 0 | 0 | 0 | 0 | 0 |
| 6 | 11 | その他 利子 | 171 | 0 | 0 | 0 | 20 | 0 | 0 | 1,534 |

令和元年度 公営企業（法非適用） 介護サービス事業
45表 地方債年度別償還状況調

(単位：千円)

| 行 | 列 | 項 目 | 東久留米市 | 武蔵村山市 | 羽村市 | 西東京市 | 檜原村 | 奥多摩町 | 青ヶ島村 | 合計 |
|----|----|----------------|-------|-------|-----|------|-----|------|------|---------|
| 7 | 12 | 令和5年度 元金合計 | 2,754 | 0 | 0 | 0 | 0 | 558 | 0 | 112,948 |
| 7 | 1 | 政府資金 財政融資 元金 | 0 | 0 | 0 | 0 | 0 | 0 | 0 | 54,624 |
| 7 | 2 | 政府資金 郵貯 元金 | 0 | 0 | 0 | 0 | 0 | 0 | 0 | 0 |
| 7 | 3 | 政府資金 簡保 元金 | 0 | 0 | 0 | 0 | 0 | 0 | 0 | 639 |
| 7 | 4 | 地方公共団体金融機構 元金 | 0 | 0 | 0 | 0 | 0 | 0 | 0 | 28,113 |
| 7 | 5 | 市中銀行 元金 | 0 | 0 | 0 | 0 | 0 | 0 | 0 | 0 |
| 7 | 6 | 市中銀行以外の金融機関 元金 | 0 | 0 | 0 | 0 | 0 | 0 | 0 | 0 |
| 7 | 7 | 市場公募債 元金 | 0 | 0 | 0 | 0 | 0 | 0 | 0 | 0 |
| 7 | 8 | 共済組合 元金 | 0 | 0 | 0 | 0 | 0 | 0 | 0 | 0 |
| 7 | 9 | 政府保証付外債 元金 | 0 | 0 | 0 | 0 | 0 | 0 | 0 | 0 |
| 7 | 10 | 交付公債 元金 | 0 | 0 | 0 | 0 | 0 | 0 | 0 | 0 |
| 7 | 11 | その他 元金 | 2,754 | 0 | 0 | 0 | 558 | 0 | 0 | 29,572 |
| 8 | 12 | 令和5年度 利子合計 | 124 | 0 | 0 | 0 | 15 | 0 | 0 | 9,919 |
| 8 | 1 | 政府資金 財政融資 利子 | 0 | 0 | 0 | 0 | 0 | 0 | 0 | 6,024 |
| 8 | 2 | 政府資金 郵貯 利子 | 0 | 0 | 0 | 0 | 0 | 0 | 0 | 0 |
| 8 | 3 | 政府資金 簡保 利子 | 0 | 0 | 0 | 0 | 0 | 0 | 0 | 17 |
| 8 | 4 | 地方公共団体金融機構 利子 | 0 | 0 | 0 | 0 | 0 | 0 | 0 | 2,609 |
| 8 | 5 | 市中銀行 利子 | 0 | 0 | 0 | 0 | 0 | 0 | 0 | 0 |
| 8 | 6 | 市中銀行以外の金融機関 利子 | 0 | 0 | 0 | 0 | 0 | 0 | 0 | 0 |
| 8 | 7 | 市場公募債 利子 | 0 | 0 | 0 | 0 | 0 | 0 | 0 | 0 |
| 8 | 8 | 共済組合 利子 | 0 | 0 | 0 | 0 | 0 | 0 | 0 | 0 |
| 8 | 9 | 政府保証付外債 利子 | 0 | 0 | 0 | 0 | 0 | 0 | 0 | 0 |
| 8 | 10 | 交付公債 利子 | 0 | 0 | 0 | 0 | 0 | 0 | 0 | 0 |
| 8 | 11 | その他 利子 | 124 | 0 | 0 | 0 | 15 | 0 | 0 | 1,269 |
| 9 | 12 | 令和6年度 元金合計 | 2,802 | 0 | 0 | 0 | 0 | 563 | 0 | 106,353 |
| 9 | 1 | 政府資金 財政融資 元金 | 0 | 0 | 0 | 0 | 0 | 0 | 0 | 55,610 |
| 9 | 2 | 政府資金 郵貯 元金 | 0 | 0 | 0 | 0 | 0 | 0 | 0 | 0 |
| 9 | 3 | 政府資金 簡保 元金 | 0 | 0 | 0 | 0 | 0 | 0 | 0 | 648 |
| 9 | 4 | 地方公共団体金融機構 元金 | 0 | 0 | 0 | 0 | 0 | 0 | 0 | 26,595 |
| 9 | 5 | 市中銀行 元金 | 0 | 0 | 0 | 0 | 0 | 0 | 0 | 0 |
| 9 | 6 | 市中銀行以外の金融機関 元金 | 0 | 0 | 0 | 0 | 0 | 0 | 0 | 0 |
| 9 | 7 | 市場公募債 元金 | 0 | 0 | 0 | 0 | 0 | 0 | 0 | 0 |
| 9 | 8 | 共済組合 元金 | 0 | 0 | 0 | 0 | 0 | 0 | 0 | 0 |
| 9 | 9 | 政府保証付外債 元金 | 0 | 0 | 0 | 0 | 0 | 0 | 0 | 0 |
| 9 | 10 | 交付公債 元金 | 0 | 0 | 0 | 0 | 0 | 0 | 0 | 0 |
| 9 | 11 | その他 元金 | 2,802 | 0 | 0 | 0 | 563 | 0 | 0 | 23,500 |
| 10 | 12 | 令和6年度 利子合計 | 76 | 0 | 0 | 0 | 10 | 0 | 0 | 8,149 |
| 10 | 1 | 政府資金 財政融資 利子 | 0 | 0 | 0 | 0 | 0 | 0 | 0 | 5,038 |
| 10 | 2 | 政府資金 郵貯 利子 | 0 | 0 | 0 | 0 | 0 | 0 | 0 | 0 |
| 10 | 3 | 政府資金 簡保 利子 | 0 | 0 | 0 | 0 | 0 | 0 | 0 | 7 |
| 10 | 4 | 地方公共団体金融機構 利子 | 0 | 0 | 0 | 0 | 0 | 0 | 0 | 2,057 |
| 10 | 5 | 市中銀行 利子 | 0 | 0 | 0 | 0 | 0 | 0 | 0 | 0 |
| 10 | 6 | 市中銀行以外の金融機関 利子 | 0 | 0 | 0 | 0 | 0 | 0 | 0 | 0 |
| 10 | 7 | 市場公募債 利子 | 0 | 0 | 0 | 0 | 0 | 0 | 0 | 0 |
| 10 | 8 | 共済組合 利子 | 0 | 0 | 0 | 0 | 0 | 0 | 0 | 0 |
| 10 | 9 | 政府保証付外債 利子 | 0 | 0 | 0 | 0 | 0 | 0 | 0 | 0 |
| 10 | 10 | 交付公債 利子 | 0 | 0 | 0 | 0 | 0 | 0 | 0 | 0 |
| 10 | 11 | その他 利子 | 76 | 0 | 0 | 0 | 10 | 0 | 0 | 1,047 |
| 11 | 12 | 令和7年度 元金合計 | 1,487 | 0 | 0 | 0 | 0 | 568 | 0 | 105,383 |
| 11 | 1 | 政府資金 財政融資 元金 | 0 | 0 | 0 | 0 | 0 | 0 | 0 | 55,958 |
| 11 | 2 | 政府資金 郵貯 元金 | 0 | 0 | 0 | 0 | 0 | 0 | 0 | 0 |
| 11 | 3 | 政府資金 簡保 元金 | 0 | 0 | 0 | 0 | 0 | 0 | 0 | 0 |
| 11 | 4 | 地方公共団体金融機構 元金 | 0 | 0 | 0 | 0 | 0 | 0 | 0 | 27,128 |
| 11 | 5 | 市中銀行 元金 | 0 | 0 | 0 | 0 | 0 | 0 | 0 | 0 |
| 11 | 6 | 市中銀行以外の金融機関 元金 | 0 | 0 | 0 | 0 | 0 | 0 | 0 | 0 |
| 11 | 7 | 市場公募債 元金 | 0 | 0 | 0 | 0 | 0 | 0 | 0 | 0 |
| 11 | 8 | 共済組合 元金 | 0 | 0 | 0 | 0 | 0 | 0 | 0 | 0 |
| 11 | 9 | 政府保証付外債 元金 | 0 | 0 | 0 | 0 | 0 | 0 | 0 | 0 |
| 11 | 10 | 交付公債 元金 | 0 | 0 | 0 | 0 | 0 | 0 | 0 | 0 |
| 11 | 11 | その他 元金 | 1,487 | 0 | 0 | 0 | 568 | 0 | 0 | 22,297 |
| 12 | 12 | 令和7年度 利子合計 | 27 | 0 | 0 | 0 | 5 | 0 | 0 | 6,445 |
| 12 | 1 | 政府資金 財政融資 利子 | 0 | 0 | 0 | 0 | 0 | 0 | 0 | 4,036 |
| 12 | 2 | 政府資金 郵貯 利子 | 0 | 0 | 0 | 0 | 0 | 0 | 0 | 0 |
| 12 | 3 | 政府資金 簡保 利子 | 0 | 0 | 0 | 0 | 0 | 0 | 0 | 0 |
| 12 | 4 | 地方公共団体金融機構 利子 | 0 | 0 | 0 | 0 | 0 | 0 | 0 | 1,524 |
| 12 | 5 | 市中銀行 利子 | 0 | 0 | 0 | 0 | 0 | 0 | 0 | 0 |
| 12 | 6 | 市中銀行以外の金融機関 利子 | 0 | 0 | 0 | 0 | 0 | 0 | 0 | 0 |
| 12 | 7 | 市場公募債 利子 | 0 | 0 | 0 | 0 | 0 | 0 | 0 | 0 |
| 12 | 8 | 共済組合 利子 | 0 | 0 | 0 | 0 | 0 | 0 | 0 | 0 |
| 12 | 9 | 政府保証付外債 利子 | 0 | 0 | 0 | 0 | 0 | 0 | 0 | 0 |
| 12 | 10 | 交付公債 利子 | 0 | 0 | 0 | 0 | 0 | 0 | 0 | 0 |
| 12 | 11 | その他 利子 | 27 | 0 | 0 | 0 | 5 | 0 | 0 | 885 |

令和元年度 公営企業（法非適用） 介護サービス事業
45表 地方債年度別償還状況調

(単位：千円)

| 行 | 列 | 項 目 | 東久留米市 | 武蔵村山市 | 羽村市 | 西東京市 | 檜原村 | 奥多摩町 | 青ヶ島村 | 合計 |
|----|----|----------------|-------|-------|-----|------|-----|------|------|---------|
| 13 | 12 | 令和8年度 元金合計 | 0 | 0 | 0 | 0 | 0 | 0 | 0 | 102,522 |
| 13 | 1 | 政府資金 財政融資 元金 | 0 | 0 | 0 | 0 | 0 | 0 | 0 | 54,498 |
| 13 | 2 | 政府資金 郵貯 元金 | 0 | 0 | 0 | 0 | 0 | 0 | 0 | 0 |
| 13 | 3 | 政府資金 簡保 元金 | 0 | 0 | 0 | 0 | 0 | 0 | 0 | 0 |
| 13 | 4 | 地方公共団体金融機構 元金 | 0 | 0 | 0 | 0 | 0 | 0 | 0 | 27,673 |
| 13 | 5 | 市中銀行 元金 | 0 | 0 | 0 | 0 | 0 | 0 | 0 | 0 |
| 13 | 6 | 市中銀行以外の金融機関 元金 | 0 | 0 | 0 | 0 | 0 | 0 | 0 | 0 |
| 13 | 7 | 市場公募債 元金 | 0 | 0 | 0 | 0 | 0 | 0 | 0 | 0 |
| 13 | 8 | 共済組合 元金 | 0 | 0 | 0 | 0 | 0 | 0 | 0 | 0 |
| 13 | 9 | 政府保証付外債 元金 | 0 | 0 | 0 | 0 | 0 | 0 | 0 | 0 |
| 13 | 10 | 交付公債 元金 | 0 | 0 | 0 | 0 | 0 | 0 | 0 | 0 |
| 13 | 11 | その他 元金 | 0 | 0 | 0 | 0 | 0 | 0 | 0 | 20,351 |
| 14 | 12 | 令和8年度 利子合計 | 0 | 0 | 0 | 0 | 0 | 0 | 0 | 4,761 |
| 14 | 1 | 政府資金 財政融資 利子 | 0 | 0 | 0 | 0 | 0 | 0 | 0 | 3,036 |
| 14 | 2 | 政府資金 郵貯 利子 | 0 | 0 | 0 | 0 | 0 | 0 | 0 | 0 |
| 14 | 3 | 政府資金 簡保 利子 | 0 | 0 | 0 | 0 | 0 | 0 | 0 | 0 |
| 14 | 4 | 地方公共団体金融機構 利子 | 0 | 0 | 0 | 0 | 0 | 0 | 0 | 980 |
| 14 | 5 | 市中銀行 利子 | 0 | 0 | 0 | 0 | 0 | 0 | 0 | 0 |
| 14 | 6 | 市中銀行以外の金融機関 利子 | 0 | 0 | 0 | 0 | 0 | 0 | 0 | 0 |
| 14 | 7 | 市場公募債 利子 | 0 | 0 | 0 | 0 | 0 | 0 | 0 | 0 |
| 14 | 8 | 共済組合 利子 | 0 | 0 | 0 | 0 | 0 | 0 | 0 | 0 |
| 14 | 9 | 政府保証付外債 利子 | 0 | 0 | 0 | 0 | 0 | 0 | 0 | 0 |
| 14 | 10 | 交付公債 利子 | 0 | 0 | 0 | 0 | 0 | 0 | 0 | 0 |
| 14 | 11 | その他 利子 | 0 | 0 | 0 | 0 | 0 | 0 | 0 | 745 |
| 15 | 12 | 令和9年度 元金合計 | 0 | 0 | 0 | 0 | 0 | 0 | 0 | 96,813 |
| 15 | 1 | 政府資金 財政融資 元金 | 0 | 0 | 0 | 0 | 0 | 0 | 0 | 55,477 |
| 15 | 2 | 政府資金 郵貯 元金 | 0 | 0 | 0 | 0 | 0 | 0 | 0 | 0 |
| 15 | 3 | 政府資金 簡保 元金 | 0 | 0 | 0 | 0 | 0 | 0 | 0 | 0 |
| 15 | 4 | 地方公共団体金融機構 元金 | 0 | 0 | 0 | 0 | 0 | 0 | 0 | 26,878 |
| 15 | 5 | 市中銀行 元金 | 0 | 0 | 0 | 0 | 0 | 0 | 0 | 0 |
| 15 | 6 | 市中銀行以外の金融機関 元金 | 0 | 0 | 0 | 0 | 0 | 0 | 0 | 0 |
| 15 | 7 | 市場公募債 元金 | 0 | 0 | 0 | 0 | 0 | 0 | 0 | 0 |
| 15 | 8 | 共済組合 元金 | 0 | 0 | 0 | 0 | 0 | 0 | 0 | 0 |
| 15 | 9 | 政府保証付外債 元金 | 0 | 0 | 0 | 0 | 0 | 0 | 0 | 0 |
| 15 | 10 | 交付公債 元金 | 0 | 0 | 0 | 0 | 0 | 0 | 0 | 0 |
| 15 | 11 | その他 元金 | 0 | 0 | 0 | 0 | 0 | 0 | 0 | 14,458 |
| 16 | 12 | 令和9年度 利子合計 | 0 | 0 | 0 | 0 | 0 | 0 | 0 | 3,118 |
| 16 | 1 | 政府資金 財政融資 利子 | 0 | 0 | 0 | 0 | 0 | 0 | 0 | 2,058 |
| 16 | 2 | 政府資金 郵貯 利子 | 0 | 0 | 0 | 0 | 0 | 0 | 0 | 0 |
| 16 | 3 | 政府資金 簡保 利子 | 0 | 0 | 0 | 0 | 0 | 0 | 0 | 0 |
| 16 | 4 | 地方公共団体金融機構 利子 | 0 | 0 | 0 | 0 | 0 | 0 | 0 | 424 |
| 16 | 5 | 市中銀行 利子 | 0 | 0 | 0 | 0 | 0 | 0 | 0 | 0 |
| 16 | 6 | 市中銀行以外の金融機関 利子 | 0 | 0 | 0 | 0 | 0 | 0 | 0 | 0 |
| 16 | 7 | 市場公募債 利子 | 0 | 0 | 0 | 0 | 0 | 0 | 0 | 0 |
| 16 | 8 | 共済組合 利子 | 0 | 0 | 0 | 0 | 0 | 0 | 0 | 0 |
| 16 | 9 | 政府保証付外債 利子 | 0 | 0 | 0 | 0 | 0 | 0 | 0 | 0 |
| 16 | 10 | 交付公債 利子 | 0 | 0 | 0 | 0 | 0 | 0 | 0 | 0 |
| 16 | 11 | その他 利子 | 0 | 0 | 0 | 0 | 0 | 0 | 0 | 636 |
| 17 | 12 | 令和10年度 元金合計 | 0 | 0 | 0 | 0 | 0 | 0 | 0 | 70,153 |
| 17 | 1 | 政府資金 財政融資 元金 | 0 | 0 | 0 | 0 | 0 | 0 | 0 | 55,586 |
| 17 | 2 | 政府資金 郵貯 元金 | 0 | 0 | 0 | 0 | 0 | 0 | 0 | 0 |
| 17 | 3 | 政府資金 簡保 元金 | 0 | 0 | 0 | 0 | 0 | 0 | 0 | 0 |
| 17 | 4 | 地方公共団体金融機構 元金 | 0 | 0 | 0 | 0 | 0 | 0 | 0 | 0 |
| 17 | 5 | 市中銀行 元金 | 0 | 0 | 0 | 0 | 0 | 0 | 0 | 0 |
| 17 | 6 | 市中銀行以外の金融機関 元金 | 0 | 0 | 0 | 0 | 0 | 0 | 0 | 0 |
| 17 | 7 | 市場公募債 元金 | 0 | 0 | 0 | 0 | 0 | 0 | 0 | 0 |
| 17 | 8 | 共済組合 元金 | 0 | 0 | 0 | 0 | 0 | 0 | 0 | 0 |
| 17 | 9 | 政府保証付外債 元金 | 0 | 0 | 0 | 0 | 0 | 0 | 0 | 0 |
| 17 | 10 | 交付公債 元金 | 0 | 0 | 0 | 0 | 0 | 0 | 0 | 0 |
| 17 | 11 | その他 元金 | 0 | 0 | 0 | 0 | 0 | 0 | 0 | 14,567 |
| 18 | 12 | 令和10年度 利子合計 | 0 | 0 | 0 | 0 | 0 | 0 | 0 | 1,592 |
| 18 | 1 | 政府資金 財政融資 利子 | 0 | 0 | 0 | 0 | 0 | 0 | 0 | 1,066 |
| 18 | 2 | 政府資金 郵貯 利子 | 0 | 0 | 0 | 0 | 0 | 0 | 0 | 0 |
| 18 | 3 | 政府資金 簡保 利子 | 0 | 0 | 0 | 0 | 0 | 0 | 0 | 0 |
| 18 | 4 | 地方公共団体金融機構 利子 | 0 | 0 | 0 | 0 | 0 | 0 | 0 | 0 |
| 18 | 5 | 市中銀行 利子 | 0 | 0 | 0 | 0 | 0 | 0 | 0 | 0 |
| 18 | 6 | 市中銀行以外の金融機関 利子 | 0 | 0 | 0 | 0 | 0 | 0 | 0 | 0 |
| 18 | 7 | 市場公募債 利子 | 0 | 0 | 0 | 0 | 0 | 0 | 0 | 0 |
| 18 | 8 | 共済組合 利子 | 0 | 0 | 0 | 0 | 0 | 0 | 0 | 0 |
| 18 | 9 | 政府保証付外債 利子 | 0 | 0 | 0 | 0 | 0 | 0 | 0 | 0 |
| 18 | 10 | 交付公債 利子 | 0 | 0 | 0 | 0 | 0 | 0 | 0 | 0 |
| 18 | 11 | その他 利子 | 0 | 0 | 0 | 0 | 0 | 0 | 0 | 526 |

令和元年度 公営企業（法非適用） 介護サービス事業
45表 地方債年度別償還状況調

(単位：千円)

| 行 | 列 | 項 目 | 東久留米市 | 武蔵村山市 | 羽村市 | 西東京市 | 檜原村 | 奥多摩町 | 青ヶ島村 | 合計 |
|----|----|----------------|--------|-------|-----|------|-----|-------|------|-----------|
| 19 | 12 | 令和11年度 元金合計 | 0 | 0 | 0 | 0 | 0 | 0 | 0 | 24,524 |
| 19 | 1 | 政府資金 財政融資 元金 | 0 | 0 | 0 | 0 | 0 | 0 | 0 | 16,036 |
| 19 | 2 | 政府資金 郵貯 元金 | 0 | 0 | 0 | 0 | 0 | 0 | 0 | 0 |
| 19 | 3 | 政府資金 簡保 元金 | 0 | 0 | 0 | 0 | 0 | 0 | 0 | 0 |
| 19 | 4 | 地方公共団体金融機構 元金 | 0 | 0 | 0 | 0 | 0 | 0 | 0 | 0 |
| 19 | 5 | 市中銀行 元金 | 0 | 0 | 0 | 0 | 0 | 0 | 0 | 0 |
| 19 | 6 | 市中銀行以外の金融機関 元金 | 0 | 0 | 0 | 0 | 0 | 0 | 0 | 0 |
| 19 | 7 | 市場公募債 元金 | 0 | 0 | 0 | 0 | 0 | 0 | 0 | 0 |
| 19 | 8 | 共済組合 元金 | 0 | 0 | 0 | 0 | 0 | 0 | 0 | 0 |
| 19 | 9 | 政府保証付外債 元金 | 0 | 0 | 0 | 0 | 0 | 0 | 0 | 0 |
| 19 | 10 | 交付公債 元金 | 0 | 0 | 0 | 0 | 0 | 0 | 0 | 0 |
| 19 | 11 | その他 元金 | 0 | 0 | 0 | 0 | 0 | 0 | 0 | 8,488 |
| 20 | 12 | 令和11年度 利子合計 | 0 | 0 | 0 | 0 | 0 | 0 | 0 | 657 |
| 20 | 1 | 政府資金 財政融資 利子 | 0 | 0 | 0 | 0 | 0 | 0 | 0 | 241 |
| 20 | 2 | 政府資金 郵貯 利子 | 0 | 0 | 0 | 0 | 0 | 0 | 0 | 0 |
| 20 | 3 | 政府資金 簡保 利子 | 0 | 0 | 0 | 0 | 0 | 0 | 0 | 0 |
| 20 | 4 | 地方公共団体金融機構 利子 | 0 | 0 | 0 | 0 | 0 | 0 | 0 | 0 |
| 20 | 5 | 市中銀行 利子 | 0 | 0 | 0 | 0 | 0 | 0 | 0 | 0 |
| 20 | 6 | 市中銀行以外の金融機関 利子 | 0 | 0 | 0 | 0 | 0 | 0 | 0 | 0 |
| 20 | 7 | 市場公募債 利子 | 0 | 0 | 0 | 0 | 0 | 0 | 0 | 0 |
| 20 | 8 | 共済組合 利子 | 0 | 0 | 0 | 0 | 0 | 0 | 0 | 0 |
| 20 | 9 | 政府保証付外債 利子 | 0 | 0 | 0 | 0 | 0 | 0 | 0 | 0 |
| 20 | 10 | 交付公債 利子 | 0 | 0 | 0 | 0 | 0 | 0 | 0 | 0 |
| 20 | 11 | その他 利子 | 0 | 0 | 0 | 0 | 0 | 0 | 0 | 416 |
| 21 | 12 | 令和12年度 以降 元金合計 | 0 | 0 | 0 | 0 | 0 | 0 | 0 | 43,471 |
| 21 | 1 | 政府資金 財政融資 元金 | 0 | 0 | 0 | 0 | 0 | 0 | 0 | 0 |
| 21 | 2 | 政府資金 郵貯 元金 | 0 | 0 | 0 | 0 | 0 | 0 | 0 | 0 |
| 21 | 3 | 政府資金 簡保 元金 | 0 | 0 | 0 | 0 | 0 | 0 | 0 | 0 |
| 21 | 4 | 地方公共団体金融機構 元金 | 0 | 0 | 0 | 0 | 0 | 0 | 0 | 0 |
| 21 | 5 | 市中銀行 元金 | 0 | 0 | 0 | 0 | 0 | 0 | 0 | 0 |
| 21 | 6 | 市中銀行以外の金融機関 元金 | 0 | 0 | 0 | 0 | 0 | 0 | 0 | 0 |
| 21 | 7 | 市場公募債 元金 | 0 | 0 | 0 | 0 | 0 | 0 | 0 | 0 |
| 21 | 8 | 共済組合 元金 | 0 | 0 | 0 | 0 | 0 | 0 | 0 | 0 |
| 21 | 9 | 政府保証付外債 元金 | 0 | 0 | 0 | 0 | 0 | 0 | 0 | 0 |
| 21 | 10 | 交付公債 元金 | 0 | 0 | 0 | 0 | 0 | 0 | 0 | 0 |
| 21 | 11 | その他 元金 | 0 | 0 | 0 | 0 | 0 | 0 | 0 | 43,471 |
| 22 | 12 | 令和12年度以降 利子合計 | 0 | 0 | 0 | 0 | 0 | 0 | 0 | 1,049 |
| 22 | 1 | 政府資金 財政融資 利子 | 0 | 0 | 0 | 0 | 0 | 0 | 0 | 0 |
| 22 | 2 | 政府資金 郵貯 利子 | 0 | 0 | 0 | 0 | 0 | 0 | 0 | 0 |
| 22 | 3 | 政府資金 簡保 利子 | 0 | 0 | 0 | 0 | 0 | 0 | 0 | 0 |
| 22 | 4 | 地方公共団体金融機構 利子 | 0 | 0 | 0 | 0 | 0 | 0 | 0 | 0 |
| 22 | 5 | 市中銀行 利子 | 0 | 0 | 0 | 0 | 0 | 0 | 0 | 0 |
| 22 | 6 | 市中銀行以外の金融機関 利子 | 0 | 0 | 0 | 0 | 0 | 0 | 0 | 0 |
| 22 | 7 | 市場公募債 利子 | 0 | 0 | 0 | 0 | 0 | 0 | 0 | 0 |
| 22 | 8 | 共済組合 利子 | 0 | 0 | 0 | 0 | 0 | 0 | 0 | 0 |
| 22 | 9 | 政府保証付外債 利子 | 0 | 0 | 0 | 0 | 0 | 0 | 0 | 0 |
| 22 | 10 | 交付公債 利子 | 0 | 0 | 0 | 0 | 0 | 0 | 0 | 0 |
| 22 | 11 | その他 利子 | 0 | 0 | 0 | 0 | 0 | 0 | 0 | 1,049 |
| 23 | 12 | 起債前借額 | 0 | 0 | 0 | 0 | 0 | 0 | 0 | 0 |
| 23 | 1 | 政府資金 財政融資 | 0 | 0 | 0 | 0 | 0 | 0 | 0 | 0 |
| 23 | 2 | 政府資金 郵貯 | 0 | 0 | 0 | 0 | 0 | 0 | 0 | 0 |
| 23 | 3 | 政府資金 簡保 | 0 | 0 | 0 | 0 | 0 | 0 | 0 | 0 |
| 23 | 4 | 地方公共団体金融機構 | 0 | 0 | 0 | 0 | 0 | 0 | 0 | 0 |
| 23 | 5 | 市中銀行 | 0 | 0 | 0 | 0 | 0 | 0 | 0 | 0 |
| 23 | 6 | 市中銀行以外の金融機関 | 0 | 0 | 0 | 0 | 0 | 0 | 0 | 0 |
| 23 | 7 | 市場公募債 | 0 | 0 | 0 | 0 | 0 | 0 | 0 | 0 |
| 23 | 8 | 共済組合 | 0 | 0 | 0 | 0 | 0 | 0 | 0 | 0 |
| 23 | 9 | 政府保証付外債 | 0 | 0 | 0 | 0 | 0 | 0 | 0 | 0 |
| 23 | 10 | 交付公債 | 0 | 0 | 0 | 0 | 0 | 0 | 0 | 0 |
| 23 | 11 | その他 | 0 | 0 | 0 | 0 | 0 | 0 | 0 | 0 |
| 24 | 12 | 合計（元金計＋起債前借額） | 15,025 | 8,045 | 0 | 0 | 0 | 3,334 | 0 | 1,039,815 |
| 24 | 1 | 政府資金 財政融資 | 0 | 0 | 0 | 0 | 0 | 0 | 0 | 526,635 |
| 24 | 2 | 政府資金 郵貯 | 0 | 0 | 0 | 0 | 0 | 0 | 0 | 0 |
| 24 | 3 | 政府資金 簡保 | 0 | 8,045 | 0 | 0 | 0 | 0 | 0 | 11,190 |
| 24 | 4 | 地方公共団体金融機構 | 0 | 0 | 0 | 0 | 0 | 0 | 0 | 223,891 |
| 24 | 5 | 市中銀行 | 0 | 0 | 0 | 0 | 0 | 0 | 0 | 0 |
| 24 | 6 | 市中銀行以外の金融機関 | 0 | 0 | 0 | 0 | 0 | 0 | 0 | 0 |
| 24 | 7 | 市場公募債 | 0 | 0 | 0 | 0 | 0 | 0 | 0 | 0 |
| 24 | 8 | 共済組合 | 0 | 0 | 0 | 0 | 0 | 0 | 0 | 0 |
| 24 | 9 | 政府保証付外債 | 0 | 0 | 0 | 0 | 0 | 0 | 0 | 0 |
| 24 | 10 | 交付公債 | 0 | 0 | 0 | 0 | 0 | 0 | 0 | 0 |
| 24 | 11 | その他 | 15,025 | 0 | 0 | 0 | 0 | 3,334 | 0 | 278,099 |

令和元年度 公営企業（法非適用） 介護サービス事業
51表 施設及び概況に関する調

| 項 目 | | 行 | 列 番 号 | 八王子市 老人デイサービス センター | 武蔵野市 老人デイサービス センター | 三鷹市 指定介護 老人福祉施設 | 三鷹市 介護老人 保健施設 | 三鷹市 老人デイサービス センター | 三鷹市 計 | |
|----------------------------|-----------------|------------------|------------------|--------------------------|--------------------------|-----------------------|---------------------|-------------------------|----------|---|
| 1. 事業開始年月日 | M. 明治 | 01 | (1) | H12.4.1 | H12.4.1 | H12.4.1 | H12.4.1 | H12.4.1 | | |
| | T. 大正 | | | | | | | | | |
| | S. 昭和 | | | | | | | | | |
| | H. 平成 | | | | | | | | | |
| | R. 令和 | | | | | | | | | |
| 2. 指定管理者制度 | 1. 代行制 | } | (2) | | | | ● | ● | | |
| | 2. 利用料金制 | | ● | ● | | | | | | |
| | 3. 無 | | | | ● | | | | | |
| 3. 施設 | (1) 施設数 | | (3) | 4 | 3 | 1 | 1 | 1 | 3 | |
| | (2) ア指定介護老人福祉施設 | | (4) | 0 | 0 | 57 | 0 | 0 | 57 | |
| | イ介護老人保健施設 | | (5) | 0 | 0 | 0 | 61 | 0 | 61 | |
| | ウ通所介護 | | (6) | 206 | 85 | 0 | 0 | 62 | 62 | |
| | エ通所リハビリテーション | | (7) | 0 | 0 | 0 | 30 | 0 | 30 | |
| オ短期入所生活介護 | | (8) | 0 | 0 | 0 | 0 | 0 | 0 | | |
| (3) 介護医療院(床) | | (9) | 0 | 0 | 0 | 0 | 0 | 0 | | |
| (4) 延床面積(m ²) | | (10) | 2,837 | 1,719 | 3,219 | 2,823 | 1,343 | 7,385 | | |
| (5) 居室床面積(m ²) | | (11) | 0 | 0 | 751 | 660 | 0 | 1,411 | | |
| 4. 業務 | (1) 施設サービス日数 | | (12) | 0 | 0 | 335 | 366 | 0 | 701 | |
| | | イ年延施設サービス利用者数 | (13) | 0 | 0 | 8,013 | 16,397 | 0 | 24,410 | |
| | | ウ年延入所定員 | (14) | 0 | 0 | 19,095 | 22,326 | 0 | 41,421 | |
| | | | | | | | | | | |
| | (2) 居宅サービス | ア訪問介護 | (ア) 居宅サービス日数 | (15) | 0 | 0 | 0 | 0 | 0 | 0 |
| | | | (イ) 年延居宅サービス利用者数 | (16) | 0 | 0 | 0 | 0 | 0 | 0 |
| | | イ訪問介護入浴 | (ア) 居宅サービス日数 | (17) | 0 | 0 | 0 | 0 | 0 | 0 |
| | | | (イ) 年延居宅サービス利用者数 | (18) | 0 | 0 | 0 | 0 | 0 | 0 |
| | | ウ訪問看護 | (ア) 居宅サービス日数 | (19) | 0 | 0 | 0 | 0 | 0 | 0 |
| | | | (イ) 年延居宅サービス利用者数 | (20) | 0 | 0 | 0 | 0 | 0 | 0 |
| | | エ訪問リハビリテーション | (ア) 居宅サービス日数 | (21) | 0 | 0 | 0 | 0 | 0 | 0 |
| | | | (イ) 年延居宅サービス利用者数 | (22) | 0 | 0 | 0 | 0 | 0 | 0 |
| | | オ管理指導 | 年延居宅サービス利用者数 | (23) | 0 | 0 | 0 | 0 | 0 | 0 |
| | | | | | | | | | | |
| | カ通所介護 | (ア) 居宅サービス日数 | (24) | 1,396 | 881 | 0 | 0 | 293 | 293 | |
| | | (イ) 年延居宅サービス利用者数 | (25) | 47,067 | 18,691 | 0 | 0 | 12,011 | 12,011 | |
| | キ通所リハビリテーション | (ア) 居宅サービス日数 | (26) | 0 | 0 | 0 | 243 | 0 | 243 | |
| | | (イ) 年延居宅サービス利用者数 | (27) | 0 | 0 | 0 | 6,047 | 0 | 6,047 | |
| | ク生活期介護 | (ア) 居宅サービス日数 | (28) | 0 | 0 | 0 | 0 | 0 | 0 | |
| | | (イ) 年延居宅サービス利用者数 | (29) | 0 | 0 | 0 | 0 | 0 | 0 | |
| | | (ウ) 年延入所定員 | (30) | 0 | 0 | 0 | 0 | 0 | 0 | |
| | ケ短期入所療養介護 | (ア) 居宅サービス日数 | (31) | 0 | 0 | 0 | 366 | 0 | 366 | |
| | | (イ) 年延居宅サービス利用者数 | (32) | 0 | 0 | 0 | 3,839 | 0 | 3,839 | |
| | コ福祉用具貸与 | 年延居宅サービス利用者数 | (33) | 0 | 0 | 0 | 0 | 0 | 0 | |
| | | | | | | | | | | |
| | (3) 介護居宅支援 | 年延居宅介護支援利用者数 | (34) | 0 | 0 | 0 | 0 | 0 | 0 | |

令和元年度 公営企業（法非適用） 介護サービス事業
51表 施設及び概況に関する調

| 項 目 | 行 | 列 番号 | 府中市 指定介護 老人福祉施設 | 府中市 老人短期 入所施設 | 府中市 老人デイサービス センター | 府中市 計 | 調布市 指定介護 老人福祉施設 | 調布市 老人デイサービス センター | 調布市 計 | | |
|----------------------------|-----------------|------------------|-----------------------|---------------------|-------------------------|----------|-----------------------|-------------------------|----------|--------|--------|
| 1. 事業開始年月日 | M. 明治 | 01 | (1) | H12.4.1 | H12.4.1 | H12.4.1 | | H12.4.1 | H12.4.1 | | |
| | T. 大正 | | | | | | | | | | |
| | S. 昭和 | | | | | | | | | | |
| | H. 平成 | | | | | | | | | | |
| | R. 令和 | | | | | | | | | | |
| 2. 指定管理者制度 | 1. 代行制 | } | (2) | | | | | | | | |
| | 2. 利用料金制 | | ● | ● | ● | | | | | | |
| | 3. 無 | | | | | | ● | ● | | | |
| 3. 施設 | (1) 施設数 | (3) | 2 | 2 | 3 | 7 | 1 | 3 | 4 | | |
| | (2) ア指定介護老人福祉施設 | (4) | 180 | 0 | 0 | 180 | 100 | 0 | 100 | | |
| | イ介護老人保健施設 | (5) | 0 | 0 | 0 | 0 | 0 | 0 | 0 | | |
| | ウ通所介護 | (6) | 0 | 0 | 172 | 172 | 0 | 164 | 164 | | |
| | エ通所リハビリテーション | (7) | 0 | 0 | 0 | 0 | 0 | 0 | 0 | | |
| オ短期入所生活介護 | (8) | 0 | 20 | 0 | 20 | 20 | 0 | 20 | | | |
| (3) 介護医療院(床) | (9) | 0 | 0 | 0 | 0 | 0 | 0 | 0 | | | |
| (4) 延床面積(m ²) | (10) | 7,988 | 562 | 2,930 | 11,480 | 6,086 | 2,595 | 8,681 | | | |
| (5) 居室床面積(m ²) | (11) | 1,798 | 245 | 0 | 2,043 | 1,420 | 0 | 1,420 | | | |
| 4. 業務 | (1) 施設サービス | ア施設サービス日数 | (12) | 732 | 0 | 0 | 732 | 366 | 0 | 366 | |
| | | イ年延施設サービス利用者数 | (13) | 63,691 | 0 | 0 | 63,691 | 33,786 | 0 | 33,786 | |
| | | ウ年延入所定員 | (14) | 65,880 | 0 | 0 | 65,880 | 36,600 | 0 | 36,600 | |
| | | エ施設サービス利用者数 | (15) | 0 | 0 | 0 | 0 | 0 | 0 | 0 | |
| | (2) 居宅 | ア訪問介護 | (イ) 居宅サービス日数 | (15) | 0 | 0 | 0 | 0 | 0 | 0 | |
| | | (イ) 年延居宅サービス利用者数 | (16) | 0 | 0 | 0 | 0 | 0 | 0 | 0 | |
| | | イ浴訪問介護 | (ア) 居宅サービス日数 | (17) | 0 | 0 | 0 | 0 | 0 | 0 | |
| | | (イ) 年延居宅サービス利用者数 | (18) | 0 | 0 | 0 | 0 | 0 | 0 | 0 | |
| | ウ訪問看護 | (ア) 居宅サービス日数 | (19) | 0 | 0 | 0 | 0 | 0 | 0 | 0 | |
| | | (イ) 年延居宅サービス利用者数 | (20) | 0 | 0 | 0 | 0 | 0 | 0 | 0 | |
| | | エ訪問リハビリテーション | (ア) 居宅サービス日数 | (21) | 0 | 0 | 0 | 0 | 0 | 0 | |
| | | (イ) 年延居宅サービス利用者数 | (22) | 0 | 0 | 0 | 0 | 0 | 0 | 0 | |
| | オ管理指導 | 年延居宅サービス利用者数 | (23) | 0 | 0 | 0 | 0 | 0 | 0 | 0 | |
| | | カ通所介護 | (ア) 居宅サービス日数 | (24) | 0 | 0 | 928 | 928 | 0 | 859 | 859 |
| | | | (イ) 年延居宅サービス利用者数 | (25) | 0 | 0 | 34,357 | 34,357 | 0 | 27,577 | 27,577 |
| | キ通所リハビリテーション | (ア) 居宅サービス日数 | (26) | 0 | 0 | 0 | 0 | 0 | 0 | 0 | |
| | | (イ) 年延居宅サービス利用者数 | (27) | 0 | 0 | 0 | 0 | 0 | 0 | 0 | |
| | ク生活期介護 | (ア) 居宅サービス日数 | (28) | 0 | 732 | 0 | 732 | 366 | 0 | 366 | |
| | | (イ) 年延居宅サービス利用者数 | (29) | 0 | 7,220 | 0 | 7,220 | 5,945 | 0 | 5,945 | |
| | | (ウ) 年延入所定員 | (30) | 0 | 7,320 | 0 | 7,320 | 7,320 | 0 | 7,320 | |
| | ケ療養介護 | (ア) 居宅サービス日数 | (31) | 0 | 0 | 0 | 0 | 0 | 0 | 0 | |
| | | (イ) 年延居宅サービス利用者数 | (32) | 0 | 0 | 0 | 0 | 0 | 0 | 0 | |
| | | 年延居宅サービス利用者数 | (33) | 0 | 0 | 0 | 0 | 0 | 0 | 0 | |
| | コ福祉用具貸与 | 年延居宅サービス利用者数 | (33) | 0 | 0 | 0 | 0 | 0 | 0 | 0 | |
| | | (3) 介護支援 | 年延居宅介護支援利用者数 | (34) | 0 | 0 | 0 | 0 | 0 | 0 | |

令和元年度 公営企業（法非適用） 介護サービス事業
51表 施設及び概況に関する調

| 項 目 | 行 | 列 番 号 | 町田市 老人デイサービス センター | 小金井市 老人デイサービス センター | 小平市 老人デイサービス センター | 国分寺市 介護老人 保健施設 | 国分寺市 老人デイサービス センター | 国分寺市 計 | |
|----------------------------|------------------|------------------|-------------------------|--------------------------|-------------------------|----------------------|--------------------------|-----------|--------|
| 1. 事業開始年月日 | M. 明治 | 01 | (1) | H6. 6. 1 | H10. 10. 1 | H14. 4. 1 | H12. 4. 1 | H12. 4. 1 | |
| | T. 大正 | | | | | | | | |
| | S. 昭和 | | | | | | | | |
| | H. 平成 | | | | | | | | |
| | R. 令和 | | | | | | | | |
| 2. 指定管理者制度 | 1. 代行制 | } | (2) | | | | | | |
| | 2. 利用料金制 | | ● | ● | ● | ● | ● | | |
| | 3. 無 | | | | | | | | |
| 3. 施設 | (1) 施設数 | (3) | 12 | 1 | 1 | 1 | 1 | 2 | |
| | (2) ア 指定介護老人福祉施設 | (4) | 0 | 0 | 0 | 0 | 0 | 0 | |
| | イ 介護老人保健施設 | (5) | 0 | 0 | 0 | 50 | 0 | 50 | |
| | ウ 通所介護 | (6) | 449 | 35 | 25 | 0 | 24 | 24 | |
| | エ 通所リハビリテーション | (7) | 0 | 0 | 0 | 15 | 0 | 15 | |
| オ 短期入所生活介護 | (8) | 0 | 0 | 0 | 0 | 0 | 0 | | |
| (3) 介護医療院(床) | (9) | 0 | 0 | 0 | 0 | 0 | 0 | | |
| (4) 延床面積(m ²) | (10) | 6,535 | 748 | 200 | 2,304 | 766 | 3,070 | | |
| (5) 居室床面積(m ²) | (11) | 0 | 0 | 0 | 554 | 0 | 554 | | |
| 4. 業務 | (1) 施設サービス日数 | ア 施設サービス日数 | (12) | 0 | 0 | 0 | 366 | 0 | 366 |
| | | イ 年延施設サービス利用者数 | (13) | 0 | 0 | 0 | 14,870 | 0 | 14,870 |
| | | ウ 年延入所定員 | (14) | 0 | 0 | 0 | 18,300 | 0 | 18,300 |
| | (2) ア 訪問介護 | (ア) 居宅サービス日数 | (15) | 0 | 0 | 0 | 0 | 0 | 0 |
| | | (イ) 年延居宅サービス利用者数 | (16) | 0 | 0 | 0 | 0 | 0 | 0 |
| | | イ 浴訪問介護 | (ア) 居宅サービス日数 | (17) | 0 | 0 | 0 | 0 | 0 |
| | | (イ) 年延居宅サービス利用者数 | (18) | 0 | 0 | 0 | 0 | 0 | 0 |
| | | ウ 訪問看護 | (ア) 居宅サービス日数 | (19) | 0 | 0 | 0 | 0 | 0 |
| | | (イ) 年延居宅サービス利用者数 | (20) | 0 | 0 | 0 | 0 | 0 | 0 |
| | エ 訪問リハビリテーション | (ア) 居宅サービス日数 | (21) | 0 | 0 | 0 | 0 | 0 | 0 |
| | | (イ) 年延居宅サービス利用者数 | (22) | 0 | 0 | 0 | 0 | 0 | 0 |
| | | オ 居宅指導員 | (イ) 年延居宅サービス利用者数 | (23) | 0 | 0 | 0 | 0 | 0 |
| | カ 通所介護 | (ア) 居宅サービス日数 | (24) | 3,648 | 306 | 309 | 0 | 292 | 292 |
| | | (イ) 年延居宅サービス利用者数 | (25) | 89,597 | 10,243 | 5,668 | 0 | 5,069 | 5,069 |
| | | キ 通所リハビリテーション | (ア) 居宅サービス日数 | (26) | 0 | 0 | 0 | 292 | 0 |
| | ク 生活期介護 | (イ) 年延居宅サービス利用者数 | (27) | 0 | 0 | 0 | 3,424 | 0 | 3,424 |
| | | (ア) 居宅サービス日数 | (28) | 0 | 0 | 0 | 0 | 0 | 0 |
| | | (イ) 年延居宅サービス利用者数 | (29) | 0 | 0 | 0 | 0 | 0 | 0 |
| | ケ 療養介護 | ウ 年延入所定員 | (30) | 0 | 0 | 0 | 0 | 0 | 0 |
| | | (ア) 居宅サービス日数 | (31) | 0 | 0 | 0 | 366 | 0 | 366 |
| | | (イ) 年延居宅サービス利用者数 | (32) | 0 | 0 | 0 | 1,495 | 0 | 1,495 |
| | コ 福祉用具貸与 | 年延居宅サービス利用者数 | (33) | 0 | 0 | 0 | 0 | 0 | 0 |
| | | (3) 介護支援 | 年延居宅介護支援利用者数 | (34) | 0 | 0 | 0 | 0 | 0 |

令和元年度 公営企業（法非適用） 介護サービス事業
51表 施設及び概況に関する調

| 項 | 目 | 行 | 列 番号 | 東大和市 老人デイサービス センター | 東久留米市 老人デイサービス センター | 武蔵村山市 老人デイサービス センター | 武蔵村山市 指定訪問看護 ステーション | 武蔵村山市 計 | 羽村市 老人デイサービス センター | 西東京市 老人デイサービス センター | 檜原村 老人デイサービス センター | |
|--------------|------------------|------------------|------------------|--------------------------|---------------------------|---------------------------|---------------------------|------------|-------------------------|--------------------------|-------------------------|-------|
| 1. 事業開始年月日 | M. 明治 | 01 | (1) | H12. 6. 1 | H18. 7. 1 | H14. 4. 1 | H14. 4. 1 | | H12. 4. 1 | H12. 4. 1 | H12. 4. 1 | |
| | T. 大正 | | | | | | | | | | | |
| | S. 昭和 | | | | | | | | | | | |
| | H. 平成 | | | | | | | | | | | |
| | R. 令和 | | | | | | | | | | | |
| 2. 指定管理者制度 | 1. 代行制 | } | (2) | | | | | | | | ● | |
| | 2. 利用料金制 | | ● | ● | ● | ● | | | | | | |
| | 3. 無 | | | | | | | | ● | ● | | |
| 3. 施設 | (1) 施設数 | (3) | 2 | 1 | 1 | 1 | 2 | 1 | 2 | 1 | | |
| | (2) ア 指定介護老人福祉施設 | (4) | 0 | 0 | 0 | 0 | 0 | 0 | 0 | 0 | | |
| | イ 介護老人保健施設 | (5) | 0 | 0 | 0 | 0 | 0 | 0 | 0 | 0 | | |
| | ウ 通所介護 | (6) | 65 | 29 | 40 | 0 | 40 | 55 | 72 | 28 | | |
| | エ 通所リハビリテーション | (7) | 0 | 0 | 0 | 0 | 0 | 0 | 0 | 0 | | |
| | オ 短期入所生活介護 | (8) | 0 | 0 | 0 | 0 | 0 | 0 | 0 | 0 | | |
| | (3) 介護医療院(床) | (9) | 0 | 0 | 0 | 0 | 0 | 0 | 0 | 0 | | |
| | (4) 延床面積(㎡) | (10) | 912 | 350 | 596 | 89 | 685 | 1,093 | 1,747 | 1,214 | | |
| (5) 居室床面積(㎡) | (11) | 0 | 0 | 0 | 0 | 0 | 0 | 0 | 0 | | | |
| 4. 事業 | i 施設サービス | (1) ア 施設サービス日数 | (12) | 0 | 0 | 0 | 0 | 0 | 0 | 0 | 0 | |
| | | イ 年延施設サービス利用者数 | (13) | 0 | 0 | 0 | 0 | 0 | 0 | 0 | 0 | |
| | | ウ 年延入所定員 | (14) | 0 | 0 | 0 | 0 | 0 | 0 | 0 | 0 | |
| | 居宅 | (2) ア 訪問介護 | (ア) 居宅サービス日数 | (15) | 0 | 0 | 0 | 0 | 0 | 0 | 0 | 0 |
| | | | (イ) 年延居宅サービス利用者数 | (16) | 0 | 0 | 0 | 0 | 0 | 0 | 0 | 0 |
| | | イ 浴訪問介護 | (ア) 居宅サービス日数 | (17) | 0 | 0 | 0 | 0 | 0 | 0 | 0 | 0 |
| | | | (イ) 年延居宅サービス利用者数 | (18) | 0 | 0 | 0 | 0 | 0 | 0 | 0 | 0 |
| | | ウ 訪問看護 | (ア) 居宅サービス日数 | (19) | 0 | 0 | 0 | 245 | 245 | 0 | 0 | 0 |
| | | | (イ) 年延居宅サービス利用者数 | (20) | 0 | 0 | 0 | 6,428 | 6,428 | 0 | 0 | 0 |
| | 在宅 | エ ショールーム | (ア) 居宅サービス日数 | (21) | 0 | 0 | 0 | 0 | 0 | 0 | 0 | 0 |
| | | | (イ) 年延居宅サービス利用者数 | (22) | 0 | 0 | 0 | 0 | 0 | 0 | 0 | 0 |
| | | オ 居宅指導事業 | 年延居宅サービス利用者数 | (23) | 0 | 0 | 0 | 0 | 0 | 0 | 0 | 0 |
| | | | | | | | | | | | | |
| | | カ 通所介護 | (ア) 居宅サービス日数 | (24) | 619 | 257 | 367 | 0 | 367 | 290 | 605 | 240 |
| | | | (イ) 年延居宅サービス利用者数 | (25) | 16,430 | 8,000 | 9,131 | 0 | 9,131 | 6,502 | 13,191 | 3,914 |
| | キ ショールーム | (ア) 居宅サービス日数 | (26) | 0 | 0 | 0 | 0 | 0 | 0 | 0 | 0 | |
| | | (イ) 年延居宅サービス利用者数 | (27) | 0 | 0 | 0 | 0 | 0 | 0 | 0 | 0 | |
| | ク 生活期介護 | (ア) 居宅サービス日数 | (28) | 0 | 0 | 0 | 0 | 0 | 0 | 0 | 0 | |
| | | (イ) 年延居宅サービス利用者数 | (29) | 0 | 0 | 0 | 0 | 0 | 0 | 0 | 0 | |
| | | (ウ) 年延入所定員 | (30) | 0 | 0 | 0 | 0 | 0 | 0 | 0 | 0 | |
| | ケ 療養介護 | (ア) 居宅サービス日数 | (31) | 0 | 0 | 0 | 0 | 0 | 0 | 0 | 0 | |
| | | (イ) 年延居宅サービス利用者数 | (32) | 0 | 0 | 0 | 0 | 0 | 0 | 0 | 0 | |
| | | 年延居宅サービス利用者数 | (33) | 0 | 0 | 0 | 0 | 0 | 0 | 0 | 0 | |
| | コ 福祉用具貸与 | 年延居宅サービス利用者数 | (33) | 0 | 0 | 0 | 0 | 0 | 0 | 0 | 0 | |
| | | | | | | | | | | | | |
| | ク 介護支援 | (3) 年延居宅介護支援利用者数 | (34) | 0 | 0 | 0 | 0 | 0 | 0 | 0 | 0 | |
| | | | | | | | | | | | | |

令和元年度 公営企業（法非適用） 介護サービス事業
51表 施設及び概況に関する調

| 項 | 目 | 行 | 列 番号 | 奥多摩町 老人デイサービス センター | 青ヶ島村 老人デイサービス センター | 合計 指定介護 老人福祉施設 | 合計 介護老人 保健施設 | 合計 老人短期 入所施設 | 合計 老人デイサービス センター | 合計 指定訪問看護 ステーション | 合計 | |
|--------------|--------------|------------------|------------------|--------------------------|--------------------------|----------------------|--------------------|--------------------|------------------------|------------------------|---------|---------|
| 1. 事業開始年月日 | M. 明治 | 01 | (1) | H12. 4. 1 | H12. 4. 1 | | | | | | | |
| | T. 大正 | | | | | | | | | | | |
| | S. 昭和 | | | | | | | | | | | |
| | H. 平成 | | | | | | | | | | | |
| | R. 令和 | | | | | | | | | | | |
| 2. 指定管理者制度 | 1. 代行制 | } | (2) | | | | | | | | | |
| | 2. 利用料金制 | | | | | | | | | | | |
| | 3. 無 | | | | | | | | | | | |
| 3. 施設 | (1) 施設数 | | (3) | 2 | 1 | 4 | 2 | 2 | 40 | 1 | 49 | |
| | (2) 定員 | ア 指定介護老人福祉施設 | (4) | 0 | 0 | 337 | 0 | 0 | 0 | 0 | 0 | 337 |
| | | イ 介護老人保健施設 | (5) | 0 | 0 | 0 | 111 | 0 | 0 | 0 | 0 | 111 |
| | | ウ 通所介護 | (6) | 28 | 3 | 0 | 0 | 0 | 1,542 | 0 | 0 | 1,542 |
| | | エ 通所リハビリテーション | (7) | 0 | 0 | 0 | 45 | 0 | 0 | 0 | 0 | 45 |
| | | オ 短期入所生活介護 | (8) | 0 | 0 | 20 | 0 | 20 | 0 | 0 | 0 | 40 |
| | (3) 介護医療院(床) | (9) | 0 | 0 | 0 | 0 | 0 | 0 | 0 | 0 | 0 | |
| | (4) 延床面積(㎡) | (10) | 1,421 | 426 | 17,293 | 5,127 | 562 | 27,432 | 89 | | 50,503 | |
| (5) 居室床面積(㎡) | (11) | 0 | 0 | 3,969 | 1,214 | 245 | 0 | 0 | 0 | 5,428 | | |
| 4. 事業 | (1) 施設サービス日数 | 施設サービス日数 | (12) | 0 | 0 | 1,433 | 732 | 0 | 0 | 0 | 2,165 | |
| | | イ 年延施設サービス利用者数 | (13) | 0 | 0 | 105,490 | 31,267 | 0 | 0 | 0 | 136,757 | |
| | | ウ 年延入所定員 | (14) | 0 | 0 | 121,575 | 40,626 | 0 | 0 | 0 | 162,201 | |
| | (2) 訪問介護 | ア 訪問介護 | (ア) 居宅サービス日数 | (15) | 0 | 0 | 0 | 0 | 0 | 0 | 0 | 0 |
| | | | (イ) 年延居宅サービス利用者数 | (16) | 0 | 0 | 0 | 0 | 0 | 0 | 0 | 0 |
| | | イ 浴訪問介護 | (ア) 居宅サービス日数 | (17) | 0 | 0 | 0 | 0 | 0 | 0 | 0 | 0 |
| | | | (イ) 年延居宅サービス利用者数 | (18) | 0 | 0 | 0 | 0 | 0 | 0 | 0 | 0 |
| | | ウ 訪問看護 | (ア) 居宅サービス日数 | (19) | 0 | 0 | 0 | 0 | 0 | 0 | 245 | 245 |
| | | | (イ) 年延居宅サービス利用者数 | (20) | 0 | 0 | 0 | 0 | 0 | 0 | 6,428 | 6,428 |
| | エ ショールーム | 訪問リハビリ | (ア) 居宅サービス日数 | (21) | 0 | 0 | 0 | 0 | 0 | 0 | 0 | 0 |
| | | | (イ) 年延居宅サービス利用者数 | (22) | 0 | 0 | 0 | 0 | 0 | 0 | 0 | 0 |
| | | 管理指導業務 | 年延居宅サービス利用者数 | (23) | 0 | 0 | 0 | 0 | 0 | 0 | 0 | 0 |
| | カ 通所介護 | (ア) 居宅サービス日数 | (24) | 461 | 0 | 0 | 0 | 0 | 11,751 | 0 | 11,751 | |
| | | | (イ) 年延居宅サービス利用者数 | (25) | 5,716 | 0 | 0 | 0 | 0 | 313,164 | 0 | 313,164 |
| | | キ ショールーム | (ア) 居宅サービス日数 | (26) | 0 | 0 | 0 | 535 | 0 | 0 | 0 | 535 |
| | ク 生活期介護所 | (イ) 年延居宅サービス利用者数 | (27) | 0 | 0 | 0 | 9,471 | 0 | 0 | 0 | 9,471 | |
| | | | (ア) 居宅サービス日数 | (28) | 0 | 0 | 366 | 0 | 732 | 0 | 0 | 1,098 |
| | | (ウ) 年延入所定員 | (29) | 0 | 0 | 5,945 | 0 | 7,220 | 0 | 0 | 13,165 | |
| | ケ 療養介護所 | (イ) 年延居宅サービス利用者数 | (30) | 0 | 0 | 7,320 | 0 | 7,320 | 0 | 0 | 14,640 | |
| | | | (ア) 居宅サービス日数 | (31) | 0 | 0 | 0 | 732 | 0 | 0 | 0 | 732 |
| | | (イ) 年延居宅サービス利用者数 | (32) | 0 | 0 | 0 | 5,334 | 0 | 0 | 0 | 5,334 | |
| | コ 福祉用具貸与 | 年延居宅サービス利用者数 | (33) | 0 | 0 | 0 | 0 | 0 | 0 | 0 | 0 | |
| | (3) 介護支援 | 年延居宅介護支援利用者数 | (34) | 0 | 0 | 0 | 0 | 0 | 0 | 0 | 0 | |

令和元年度 公営企業（法非適用） 介護サービス事業
51表 施設及び概況に関する調

| 項 目 | | 行 | 列 番 号 | 八王子市 老人デイサービス センター | 武蔵野市 老人デイサービス センター | 三鷹市 指定介護 老人福祉施設 | 三鷹市 介護老人 保健施設 | 三鷹市 老人デイサービス センター | 三鷹市 計 |
|--------------|----------------|---------|-------------|--------------------------|--------------------------|-----------------------|---------------------|-------------------------|----------|
| (4)その他 | ア 介護サービス日数 | 01 | (35) | 0 | 0 | 0 | 0 | 0 | 0 |
| | イ 年延介護サービス利用者数 | | (36) | 0 | 0 | 0 | 0 | 0 | 0 |
| | | | (37) | | | | | | |
| | | | (38) | 0 | 0 | 0 | 0 | 0 | 0 |
| (5)うち医療分 | 訪問看護 | 年延外来患者数 | (38) | 0 | 0 | 0 | 0 | 0 | 0 |
| | 訪問リハビリテーション | 年延外来患者数 | (39) | 0 | 0 | 0 | 0 | 0 | 0 |
| | 居宅療養管理指導 | 年延外来患者数 | (40) | 0 | 0 | 0 | 0 | 0 | 0 |
| 5. 職員数 | (1) 医師 | | (41) | 0 | 0 | 0 | 0 | 0 | 0 |
| | イ 看護職員 | | (42) | 0 | 0 | 0 | 0 | 0 | 0 |
| | ウ 介護職員 | | (43) | 0 | 0 | 0 | 0 | 0 | 0 |
| | エ 介護支援専門員 | | (44) | 0 | 0 | 0 | 0 | 0 | 0 |
| | オ 理学療法士又は作業療法士 | | (45) | 0 | 0 | 0 | 0 | 0 | 0 |
| | カ 事務職員 | | (46) | 0 | 0 | 0 | 0 | 0 | 0 |
| | キ その他職員 | | (47) | 0 | 0 | 0 | 0 | 0 | 0 |
| | ク 計 | | (48) | 0 | 0 | 0 | 0 | 0 | 0 |
| | (2) 職員数 | 計 | (49) | 0 | 0 | 0 | 0 | 0 | 0 |
| | (1) 損益勘定職員数 | | (50) | 0 | 0 | 0 | 0 | 0 | 0 |
| (2) 資本勘定職員数 | | (51) | 0 | 0 | 0 | 0 | 0 | 0 | |
| 6. 特別会計設置の有無 | 有 無 | | (52) | ● | ● | ● | ● | | |

令和元年度 公営企業（法非適用） 介護サービス事業
51表 施設及び概況に関する調

| 項 目 | | 行 | 列 番 号 | 府中市 指定介護 老人福祉施設 | 府中市 老人短期 入所施設 | 府中市 老人デイサービス センター | 府中市 計 | 調布市 指定介護 老人福祉施設 | 調布市 老人デイサービス センター | 調布市 計 | |
|-------------------------------|---------------------|----|-------------|-----------------------|---------------------|-------------------------|----------|-----------------------|-------------------------|----------|--|
| (4) そ の 他 | ア 介護サービス日数 | 01 | (35) | 0 | 0 | 0 | 0 | 0 | 0 | 0 | |
| | イ 年延介護サービス利用者数 | | (36) | 0 | 0 | 0 | 0 | 0 | 0 | 0 | |
| | | | (37) | | | | | | | | |
| | | | (37) | | | | | | | | |
| (5) う ち 医 療 分 | 訪問看護 年延外来患者数 | | (38) | 0 | 0 | 0 | 0 | 0 | 0 | 0 | |
| | 訪問リハビリテーション 年延外来患者数 | | (39) | 0 | 0 | 0 | 0 | 0 | 0 | 0 | |
| | 居宅療養管理指導 年延外来患者数 | | (40) | 0 | 0 | 0 | 0 | 0 | 0 | 0 | |
| 5. 職 種 別 職 員 数 | (1) ア 医師 | | (41) | 0 | 0 | 0 | 0 | 0 | 0 | 0 | |
| | イ 看護職員 | | (42) | 0 | 0 | 0 | 0 | 0 | 0 | 0 | |
| | ウ 介護職員 | | (43) | 0 | 0 | 0 | 0 | 0 | 0 | 0 | |
| | エ 介護支援専門員 | | (44) | 0 | 0 | 0 | 0 | 0 | 0 | 0 | |
| | オ 理学療法士又は作業療法士 | | (45) | 0 | 0 | 0 | 0 | 0 | 0 | 0 | |
| | カ 事務職員 | | (46) | 0 | 0 | 0 | 0 | 1 | 0 | 1 | |
| | キ その他職員 | | (47) | 0 | 0 | 0 | 0 | 0 | 0 | 0 | |
| | ク 計 | | (48) | 0 | 0 | 0 | 0 | 1 | 0 | 1 | |
| | (2) 職員数 | | (49) | 0 | 0 | 0 | 0 | 1 | 0 | 1 | |
| | (1) 損益勘定職員数 | | (50) | 0 | 0 | 0 | 0 | 1 | 0 | 1 | |
| | (2) 資本勘定職員数 | | (51) | 0 | 0 | 0 | 0 | 0 | 0 | 0 | |
| 6. 特別会計設置の有無 | 有 無 | | (52) | | | | | | | | |
| | | | | ● | ● | ● | | ● | ● | | |

令和元年度 公営企業（法非適用） 介護サービス事業
51表 施設及び概況に関する調

| 項 目 | | 行 | 列 番 号 | 町田市 老人デイサービス センター | 小金井市 老人デイサービス センター | 小平市 老人デイサービス センター | 国分寺市 介護老人 保健施設 | 国分寺市 老人デイサービス センター | 国分寺市 計 |
|--------------|----------------|---------|-------------|-------------------------|--------------------------|-------------------------|----------------------|--------------------------|-----------|
| (4)その他 | ア 介護サービス日数 | 01 | (35) | 0 | 0 | 0 | 0 | 0 | 0 |
| | イ 年延介護サービス利用者数 | | (36) | 0 | 0 | 0 | 0 | 0 | 0 |
| | | | (37) | | | | | | |
| | | | (37) | | | | | | |
| (5)うち医療分 | 訪問看護 | 年延外来患者数 | (38) | 0 | 0 | 0 | 0 | 0 | 0 |
| | 訪問リハビリテーション | 年延外来患者数 | (39) | 0 | 0 | 0 | 0 | 0 | 0 |
| | 居宅療養管理指導 | 年延外来患者数 | (40) | 0 | 0 | 0 | 0 | 0 | 0 |
| 5. 職員数 | (1)ア 医師 | | (41) | 0 | 0 | 0 | 0 | 0 | 0 |
| | イ 看護職員 | | (42) | 0 | 0 | 0 | 0 | 0 | 0 |
| | ウ 介護職員 | | (43) | 0 | 0 | 0 | 0 | 0 | 0 |
| | エ 介護支援専門員 | | (44) | 0 | 0 | 0 | 0 | 0 | 0 |
| | オ 理学療法士又は作業療法士 | | (45) | 0 | 0 | 0 | 0 | 0 | 0 |
| | カ 事務職員 | | (46) | 0 | 0 | 0 | 0 | 0 | 0 |
| | キ その他職員 | | (47) | 0 | 0 | 0 | 0 | 0 | 0 |
| | ク 計 | | (48) | 0 | 0 | 0 | 0 | 0 | 0 |
| | (2)職員数 | 計 | (49) | 0 | 0 | 0 | 0 | 0 | 0 |
| | (1) 損益勘定職員数 | | (50) | 0 | 0 | 0 | 0 | 0 | 0 |
| (2) 資本勘定職員数 | | (51) | 0 | 0 | 0 | 0 | 0 | 0 | |
| 6. 特別会計設置の有無 | 有 無 | | (52) | ● | ● | ● | ● | ● | |

令和元年度 公営企業（法非適用） 介護サービス事業
51表 施設及び概況に関する調

| 項 目 | | 行 | 列 番 号 | 東大和市 老人デイサービス センター | 東久留米市 老人デイサービス センター | 武蔵村山市 老人デイサービス センター | 武蔵村山市 指定訪問看護 ステーション | 武蔵村山市 計 | 羽村市 老人デイサービス センター | 西東京市 老人デイサービス センター | 檜原村 老人デイサービス センター |
|--------------|----------------|------|-------------|--------------------------|---------------------------|---------------------------|---------------------------|------------|-------------------------|--------------------------|-------------------------|
| (4)その他 | ア 介護サービス日数 | 01 | (35) | 0 | 0 | 0 | 0 | 0 | 0 | 0 | 0 |
| | イ 年延介護サービス利用者数 | | (36) | 0 | 0 | 0 | 0 | 0 | 0 | 0 | 0 |
| | | | (37) | | | | | | | | |
| | (5)うち医療分 | | | | | | | | | | |
| 訪問看護 | 年延外来患者数 | (38) | 0 | 0 | 0 | 0 | 0 | 0 | 0 | 0 | |
| 訪問リハビリテーション | 年延外来患者数 | (39) | 0 | 0 | 0 | 0 | 0 | 0 | 0 | 0 | |
| 居宅療養管理指導 | 年延外来患者数 | (40) | 0 | 0 | 0 | 0 | 0 | 0 | 0 | 0 | |
| 5.職員数 | (1)ア 医師 | | (41) | 0 | 0 | 0 | 0 | 0 | 0 | 0 | 0 |
| | イ 看護職員 | | (42) | 0 | 0 | 0 | 0 | 0 | 0 | 0 | 0 |
| | ウ 介護職員 | | (43) | 0 | 0 | 0 | 0 | 0 | 0 | 0 | 0 |
| | エ 介護支援専門員 | | (44) | 0 | 0 | 0 | 0 | 0 | 0 | 0 | 0 |
| | オ 理学療法士又は作業療法士 | | (45) | 0 | 0 | 0 | 0 | 0 | 0 | 0 | 0 |
| | カ 事務職員 | | (46) | 0 | 0 | 0 | 0 | 0 | 0 | 1 | 0 |
| | キ その他職員 | | (47) | 0 | 0 | 0 | 0 | 0 | 0 | 0 | 0 |
| | ク 計 | | (48) | 0 | 0 | 0 | 0 | 0 | 0 | 1 | 0 |
| | (2)職員数 | 計 | (49) | 0 | 0 | 0 | 0 | 0 | 0 | 1 | 0 |
| | (1) 損益勘定職員数 | | (50) | 0 | 0 | 0 | 0 | 0 | 0 | 1 | 0 |
| | (2) 資本勘定職員数 | | (51) | 0 | 0 | 0 | 0 | 0 | 0 | 0 | 0 |
| 6. 特別会計設置の有無 | 有 | | (52) | | | | | | | | ● |
| | 無 | | | ● | ● | ● | ● | | ● | ● | |

令和元年度 公営企業（法非適用） 介護サービス事業
51表 施設及び概況に関する調

| 項 目 | | 行 | 列 番 号 | 奥多摩町 老人デイサービス センター | 青ヶ島村 老人デイサービス センター | 合計 指定介護 老人福祉施設 | 合計 介護老人 保健施設 | 合計 老人短期 入所施設 | 合計 老人デイサービス センター | 合計 指定訪問看護 ステーション | 合計 |
|---------------------|----------------|--------------|-------------|--------------------------|--------------------------|----------------------|--------------------|--------------------|------------------------|------------------------|----|
| (4)その他 | ア 介護サービス日数 | 01 | (35) | 0 | 0 | 0 | 0 | 0 | 0 | 0 | 0 |
| | イ 年延介護サービス利用者数 | | (36) | 0 | 0 | 0 | 0 | 0 | 0 | 0 | 0 |
| | | | (37) | | | | | | | | |
| | (5)うち医療分 | 訪問看護 年延外来患者数 | (38) | 0 | 0 | 0 | 0 | 0 | 0 | 0 | 0 |
| 訪問リハビリテーション 年延外来患者数 | | (39) | 0 | 0 | 0 | 0 | 0 | 0 | 0 | 0 | |
| 居宅療養管理指導 年延外来患者数 | | (40) | 0 | 0 | 0 | 0 | 0 | 0 | 0 | 0 | |
| 5.職員数 | (1)ア 医師 | | (41) | 0 | 0 | 0 | 0 | 0 | 0 | 0 | 0 |
| | イ 看護職員 | | (42) | 0 | 0 | 0 | 0 | 0 | 0 | 0 | 0 |
| | ウ 介護職員 | | (43) | 0 | 0 | 0 | 0 | 0 | 0 | 0 | 0 |
| | エ 介護支援専門員 | | (44) | 0 | 0 | 0 | 0 | 0 | 0 | 0 | 0 |
| | オ 理学療法士又は作業療法士 | | (45) | 0 | 0 | 0 | 0 | 0 | 0 | 0 | 0 |
| | カ 事務職員 | | (46) | 0 | 0 | 1 | 0 | 0 | 1 | 0 | 2 |
| | キ その他職員 | | (47) | 0 | 0 | 0 | 0 | 0 | 0 | 0 | 0 |
| | ク 計 | | (48) | 0 | 0 | 1 | 0 | 0 | 1 | 0 | 2 |
| | (2)職員数 | | (49) | 0 | 0 | 1 | 0 | 0 | 1 | 0 | 2 |
| | (1) 損益勘定職員数 | | (50) | 0 | 0 | 1 | 0 | 0 | 1 | 0 | 2 |
| (2) 資本勘定職員数 | | (51) | 0 | 0 | 0 | 0 | 0 | 0 | 0 | 0 | |
| 6. 特別会計設置の有無 | 有 無 | | (52) | ● | ● | | | | | | |

令和2年12月発行

登録番号(2)72

令和元年度市町村公営企業決算状況調査の結果

編集・発行 東京都総務局行政部市町村課
東京都新宿区西新宿二丁目8番1号
電話 03(5388)2432 (ダイヤルイン)

印刷所 有限会社 雄久社
東京都世田谷区世田谷1丁目24-7
電話 03(5451)7030



古紙配合率70%再生紙を使用しています



この印刷物は、印刷用の紙へ
リサイクルできます。